

This is a digital copy of a book that was preserved for generations on library shelves before it was carefully scanned by Google as part of a project to make the world's books discoverable online.

It has survived long enough for the copyright to expire and the book to enter the public domain. A public domain book is one that was never subject to copyright or whose legal copyright term has expired. Whether a book is in the public domain may vary country to country. Public domain books are our gateways to the past, representing a wealth of history, culture and knowledge that's often difficult to discover.

Marks, notations and other marginalia present in the original volume will appear in this file - a reminder of this book's long journey from the publisher to a library and finally to you.

Usage guidelines

Google is proud to partner with libraries to digitize public domain materials and make them widely accessible. Public domain books belong to the public and we are merely their custodians. Nevertheless, this work is expensive, so in order to keep providing this resource, we have taken steps to prevent abuse by commercial parties, including placing technical restrictions on automated querying.

We also ask that you:

- + *Make non-commercial use of the files* We designed Google Book Search for use by individuals, and we request that you use these files for personal, non-commercial purposes.
- + *Refrain from automated querying* Do not send automated queries of any sort to Google's system: If you are conducting research on machine translation, optical character recognition or other areas where access to a large amount of text is helpful, please contact us. We encourage the use of public domain materials for these purposes and may be able to help.
- + *Maintain attribution* The Google "watermark" you see on each file is essential for informing people about this project and helping them find additional materials through Google Book Search. Please do not remove it.
- + Keep it legal Whatever your use, remember that you are responsible for ensuring that what you are doing is legal. Do not assume that just because we believe a book is in the public domain for users in the United States, that the work is also in the public domain for users in other countries. Whether a book is still in copyright varies from country to country, and we can't offer guidance on whether any specific use of any specific book is allowed. Please do not assume that a book's appearance in Google Book Search means it can be used in any manner anywhere in the world. Copyright infringement liability can be quite severe.

About Google Book Search

Google's mission is to organize the world's information and to make it universally accessible and useful. Google Book Search helps readers discover the world's books while helping authors and publishers reach new audiences. You can search through the full text of this book on the web at http://books.google.com/



Это цифровая коиия книги, хранящейся для иотомков на библиотечных иолках, ирежде чем ее отсканировали сотрудники комиании Google в рамках ироекта, цель которого - сделать книги со всего мира достуиными через Интернет.

Прошло достаточно много времени для того, чтобы срок действия авторских ирав на эту книгу истек, и она иерешла в свободный достуи. Книга иереходит в свободный достуи, если на нее не были иоданы авторские ирава или срок действия авторских ирав истек. Переход книги в свободный достуи в разных странах осуществляется ио-разному. Книги, иерешедшие в свободный достуи, это наш ключ к ирошлому, к богатствам истории и культуры, а также к знаниям, которые часто трудно найти.

В этом файле сохранятся все иометки, иримечания и другие заииси, существующие в оригинальном издании, как наиоминание о том долгом иути, который книга ирошла от издателя до библиотеки и в конечном итоге до Bac.

Правила использования

Комиания Google гордится тем, что сотрудничает с библиотеками, чтобы иеревести книги, иерешедшие в свободный достуи, в цифровой формат и сделать их широкодостуиными. Книги, иерешедшие в свободный достуи, иринадлежат обществу, а мы лишь хранители этого достояния. Тем не менее, эти книги достаточно дорого стоят, иоэтому, чтобы и в дальнейшем иредоставлять этот ресурс, мы иредириняли некоторые действия, иредотвращающие коммерческое исиользование книг, в том числе установив технические ограничения на автоматические заиросы.

Мы также иросим Вас о следующем.

• Не исиользуйте файлы в коммерческих целях.

Мы разработали ирограмму Поиск книг Google для всех иользователей, иоэтому исиользуйте эти файлы только в личных, некоммерческих целях.

• Не отиравляйте автоматические заиросы.

Не отиравляйте в систему Google автоматические заиросы любого вида. Если Вы занимаетесь изучением систем машинного иеревода, оитического расиознавания символов или других областей, где достуи к большому количеству текста может оказаться иолезным, свяжитесь с нами. Для этих целей мы рекомендуем исиользовать материалы, иерешедшие в свободный достуи.

• Не удаляйте атрибуты Google.

В каждом файле есть "водяной знак" Google. Он иозволяет иользователям узнать об этом ироекте и иомогает им найти доиолнительные материалы ири иомощи ирограммы Поиск книг Google. Не удаляйте его.

• Делайте это законно.

Независимо от того, что Вы исиользуйте, не забудьте ироверить законность своих действий, за которые Вы несете иолную ответственность. Не думайте, что если книга иерешла в свободный достуи в США, то ее на этом основании могут исиользовать читатели из других стран. Условия для иерехода книги в свободный достуи в разных странах различны, иоэтому нет единых иравил, иозволяющих оиределить, можно ли в оиределенном случае исиользовать оиределенную книгу. Не думайте, что если книга иоявилась в Поиске книг Google, то ее можно исиользовать как угодно и где угодно. Наказание за нарушение авторских ирав может быть очень серьезным.

О программе Поиск кпиг Google

Миссия Google состоит в том, чтобы организовать мировую информацию и сделать ее всесторонне достуиной и иолезной. Программа Поиск книг Google иомогает иользователям найти книги со всего мира, а авторам и издателям - новых читателей. Полнотекстовый иоиск ио этой книге можно выиолнить на странице http://books.google.com/













ВРАЧЪ ГОМЕОПАТЪ

CAMPUSS PARAMANS

ł

ЕЖЕМЪСЯЧНЫЙ ПОПУЛЯРНЫЙ ЖУРНАЛЪ

подъ редакціей

Д-ра А. Ф. Флемминга.

Similia similibus curantur.

1896 (годъ шестой).

С.-ПЕТЕРБУРГЪ. Типо-Литографія К. Пинтковокаго, Екатерин. кан., уг. Казнач., № 6-71. 1896.

•

.

-

Содержаніе журнала

٠

ŗ,

•

за 1896⊈годъ.

№ 1.			Стр.
Еще къ вопросу о динамизмъ. Д-ра Ч. Р. Мостовича			. 1
Інфтерить и сывороточная терапія. Д-ра А. Ф. Флемминга.			. 10
«Les Morticoles». Сообщение В. Я. Герда		•	. 22
Гомеопатія въ Россін и ся современное положеніе			
Новости медицины.	•	•	. 41
Хроника			
Объявленія.			

№ 2.

Духь гоне	юпаті	H.	(1	[3Ъ	бр	ош	юрл	5 «	Fo	Meo	па:	гиче	eck	a ro	Co	01033))	•		•	•	47
Тожлестве	енное	Д	ЪØ	ств	ie	яда	LИ	кр	OBI	X 3	мŤi	đ. ,	Д-р	a	M.	Жус	ce	•	•	•	•	64
Жельзо н	COLLE	M	аге	is.	И	[3Ъ	ле	ĸцi	ā i	.II	HN	IOD	юй	фа	ърм	aroj	10 Г	iø	про	οф.		
Э.	Фарр	ИНГ	TO	на.	•	•	•		•	•	•	•	•	•	•	•	•	•		•	•	68
Новости	медні	TAB	ы	•	•	•		•	•			•		•	•	•		•	•	•	•	73
En triorpa	фія.	•	•	•				•					•			•		•		•	•	76
Хроника																						
Некрологъ																						
Отчеть П																						
Объявлени	•																					

№ 3.

Гомеопатія нли принципъ лѣченія
Задушевные разговоры о гомеопатии. Запоріжского характерныка 95
Жельзо и магній. Изъ лекцій клинической фармакологіи проф.
3. Фаррингтона (<i>Окончаніе</i>).
Новости медицины
Хроника
Отчеть о движени денежныхъ суммъ Виленскаго Общества послъдо-
вателей гомеонатія
Объявленія.

№ 4.

Гонеопатія или принципъ лъченія (Продолженіе.)			. 125
Отврытіе Рентгена и гомеонатія. Д-ра Ч. Р. Мостовича .		•	. 135
залушевные разговоры о гомеопатии. Запоріжского харантер)нык	a.	. 141
ellinsonia canadensis. Докладъ д-ра Кгепега Берлинскому	гом	eon	a-
тическому обществу.		•	. 147
спости медицины		•	. 153
NING.			

,	Стр
Корреспонденція. Отчеть Правленія СПетербургскаго Общества послѣдователей гомео	
патіи за 1895 г	

№ 5.

Гомеопатія или принципъ лёченія (Продолженіе.)	•		. 173
Величашій чудодъй нашего стольтія. Д-ра Ч. Р. Мостовича		•	. 186
Изъ наблюдений въ пріемной врача. Д-ра Н. В. Прозина.			. 190
Хроника.			

№ 6.

Гомеопатія или принципъ лѣченія (Продолженіе.)			•	. 221
Новыя промблемы иксовыхъ лучей. Д-ра Ч. Р. Мистовича.	•		•	. 231
Новости медицины	•		•	. 234
Хроника.		•	•	. 238
Корреспонденція. Д-ра К. Боянуса (старшаго).				
Письмо въ редакцію. Д-ра И. М. Луценко	•	•	•	. 250
Отъредавции				
Объявленія.				

№ 7.

Гомеопатія или принципъ лёченія (Продолженіе)	•	•	. 267
Необыкновенный рость мистицизма въ концѣ нашего вѣка.			. 273
Изъ наблюденій въ пріемной врача. Д-ра Н. В. Прозина	•	•	. 277
Задушевные разговоры о гомеопатія. Запоріжского характерни	aka.	•	. 282
Препараты сюрьмы (Antimonium). Изъ лекцій клинической ф	þapı	arc)-
логіи проф. Э. Фаррингтона	•	•	. 286
Новости медицины	•	•	. 296
Хроника.	•		. 305
Объявленія.			

№ 8.

.

Гомеопатія или принципь лѣченія (Окончаніе)	•	3 07
Діэта при личеніи гомеопатическими ликарствами. Д-ра Н. В. Прози Задушевные разговоры о гомеопатіи. Запоріжского характернына	Ha	314
Задушевные разговоры о гомеопатии. Запоріжского характернына .	•	320
Новости медицины	•	328
Хроника.	•	333
Корреспонденція. Д-ра К. Н. Боянуса (старшаго).	•	341
Объявленія.		

Nº:9.

3apa:	женіе к	рови.	Д-ра	мед.	Alfre	d	He	ath.	•	•	•	•	•	•	•	345
Изъ	практия	ки вра	ача.—	-Скир	розное	387	гвер	двніе	Man	г ки ,	1	азл]	STE	нно	e	
	гомеоца	тичесн	Rum 1	средс	твами.	B.	H.	Mypa	BOBA.	•	•	٠	•	•	•	352

С.

	JTP.
Вліяніе луны на челов'яческій организмъ. Д-ра Гуллона	855
Отношение лекарственныхъ симптомовъ въ болъзненнымъ. Д-ра	-
Konrad Wesselhoeft.	360
Углекислыя соли барія, строцція и литія. Изъ лекцій клинической	
фармавологіп проф. Э. Фаррингтона	865
Новости медицины	
Хроннка.	
Обытьенія.	JUT
₩ 10.	
Красная терапія. Д-ра Ч. Р. Мостовича.	OCK
Изъ наблюденій въ пріемной врача. Д-ра Прозина	
Изонатія и гомеопатія, ихъ сущность и научное значеніе. Д-ра	592
Wanler	894
Wapler. Вавивсијиз bulbosus. Семейство лютиковыхъ (Banunculaceae). Д-ра	074
Dyce Brown.	100
Новости медицины	±04
Хроннка.	
Officeretig.	£19
Nº 11.	
Объ организаціи народной самопомощи въ борьбѣ съ болѣзнями.	
Н. Ф. Федоровскаго.	425
Отранения мышьякомъ. Д-ра Ж. П. Тессье.	4 48
Ните острой бронхо-пнеймоніи у дітей. Д.ра П. Жуссе	453
бекліат (Селенъ). Изъ лекцій клинической фармакологіи проф.	
З. Фаррингтона	
Болости медицины	
Хроника.	463
Ochanienia.	
₩ 12.	
Могила Ганемана. Д-ра Брадфорда	469
Случай хроническаго воспаленія легкихъ послё кори. Д-ра В. А. фонъ-	
Дитиана.	480
Изонатія и гомеопатія, ихъ сущность и научное значеніе. Д.ра W a pler.	
(Окончанів).	
О дыяствін сёры и сёрныхъ водъ. Докладъ, читанный на 17 конгрессё	
бальнеологовъ въ Берлинѣ проф. Hugo Schulz, въ Грейф-	
	496
	509
	505 512
	514
second	014
Second R.	

. .

Замъченныя опечатки

въ журналѣ "Врачъ-Гомеопатъ" за 1896 годъ.

Стр.	Строка сверху.	Строка снизу.	Напечатано.	Должно быть.					
258	_	17	OHR	послъдніе					
26 0		16	11 сентября	11 октября					
262	8		инциндентъ	инцидентъ					
263	19		говорилосъ	говорилось					
—	1		послёдователей гомеона-	обществу послёдователей					
			тін обществу	гомеопатіи					
286	10		Antimoninm	Antimonium					
	въ колон	циорѣ.	286	289					
291	-	15	Autimonium	Antimonium					
340	въ колон	цворъ	403	840					
367	3		поретическіе	паретическіе					
368	10		воботныхъ	зобат ых ъ					
—			0Ъ	СЪ					
373	6	_	рѣдко	ръзко					
424	_	8	Qhus	Rhus					
433	З (въ прияв	4.).—	нѣсколько	нѣсколько сотъ					
434		2	фальшу	фальшь					
445	5	—	однимъ	къ нимъ					
446	5		утады	уъздныя					
472	13	-	изоброженіе	изображеніе					
482		5	Phosphor,	Phosphor.					
494	-	13	жиботныхъ	животныхъ					
505		٤	бляже	ближе					
513		4	успѣха гомеопатовъ	успѣха у гомеопатовъ					
514	9		предслѣдуютъ	преслѣдуютъ					
	_	7	вдвоойнъ	вдвойнѣ					

АЛФАВИТНЫЙ УКАЗАТЕЛЬ

за 1896 годъ.

_	٠

			/	C	TD.
İm	B. HOBOA 76	ลสสสต้อย	ціонное средство		158
		_	для лёченія всякаго рода ранъ, зажива-		200
T			зованіемъ грануляцій		154
			оядів карболовой кислоты		832
			опатическій способы ліченія, сравненіе		
					SO
	альроој Кл-ръ	abrato			332
		K. Wen	ниговскій губернаторъ.		86
				420,	
			оотка, свёдёнія о вредё ся.	1209	17
			(Antimonium crudum). Проф. Фаррингтона	286	
]~]=0	дополнительное его средство—Scilla		288
	•	7	дъйствіе его на женскіе половые органы		200
	•	7	291;—на кожу 290;—на ногти		290
		_	желудочные симптомы его		288
		"	при воспалении глазъ 291;-подагръ 291;-		
	-	7			289
		7	различіе между нимъ и Aethusa cynapium		289
,		-	Ipecacuanha		290
		7	сходство его съ Бріоніей 290;-съ Пуль-		
		я	сатилой		290
	•	7	тартарикумъ (Antimon. tartar.). Проф. Фар-		
		ה	рингтона	256.	292
t	•	•	въ болѣзняхъ старческаго возраста		294
1	•	-	дополнительное средство для Барита .		365
	•	•	при асфиксіи у новорожденныхъ 295;-бо-		
		~	лёзняхъ кишечнаго тракта 295;-грудныхъ		
			болѣзняхъ 293;-желчной пневмоніи 295;-		
			пустулахъ 295;-скрытыхъ сыпяхъ 298;-		
k			угрожающемъ параличѣ дегкихъ		294
			противоядіе сго-Коніумъ		296
			СЕМПТОМЫ СГО		292
		-			

		Стр.
Антимоніумъ крудуми	ь, сравнение его съ Lachesis при угрожаю-	
	щемъ параличъ легкихъ	294
77 77	сходныя съ нимъ средства	294
Антисептическое среде	ство-Серебро	460
Антитермическія меди	цинскія средства	454
Антитовсинъ	- • • • • • • • • • • • • • • • • • • •	847
Антитоксическая спос	обность крови предохраненныхъ животныхъ	15
Аптеки гомеопатическ	ія, число ихъ въ Россіи	38
Аргентумъ нитрикуми	ь (Argent. nitr.) при поносѣ	73
Арлонгъ (Arlong), д-рт	ь, бактеріологъ.	389
	· · · · · · · · · · · · · · · · · · ·	417
Арника (Arnica) при т	равматическихъ страданияхъ	284
), лёкарственное отравленіе имъ	330
	······································	810
A 1		

Б.

Баженовъ, д-ръ	887
Базилевскій А. А	3, 265
Бакоди (Bakody), проф	494
Бактеріологія оказала гомеопатіи видныя услуги	487
Бактерія дифтерита, открытіе ся Клебсомъ и Лефлёромъ въ 1884 г.	11
Барита карбоника (Baryta carbonica)	365
, въ брюшной сухоткъ (tabes mesenterica)	368
при воспалении миндалевидныхъ железъ (tonsil-	
litis)	367
" жировых ь опухолях ь 368; — катаррах ь 367; —	
катарръ задней части полости носа 868;-недо-	
статочномъ развити головного и спининого моз-	
га 367;—одышкъ 368;—параличъ 368;—хрониче-	
скомъ кашлѣ	368
" СИМПТОМЫ ӨГО	36 6
" сравненіе его съ Силицеей	369
" сходныя съ ней средства при tabes mesenterica	369
" п муріатика (Baryta muriatica) при множествен-	
номъ склеровъ головного и спинного мозга	3 67
Барій, стронцій и литій. Проф. Фаррингтона	365
Барро, д-ръ	268
Безконечно малая доза	180
Безсонница, гомеопатическия дёкарства, полезныя при ней	303
лъчение ся	2 99
Безсонницы боязнь-одна изъ главнайшихъ причинъ ся	300
Белладонна (Bell.) и Нитроглицеринъ (Glonoin) при головной боли	92
Бенеке (Beneke), д.ръ	, 497
Беременность, сахарное мочеизнурение при ней	237
Берингъ (Behring), проф. 15, 16, 18, 20, 21, 249, 377, 379, 396, 397, 398, 399, 400, 460, 46	6,493
Бернетть (Burnett), д-ръ	350
Бертранъ (Bertrand), д-ръ	5, 66
Беотужева. С. И., д.ръ	906
Бешродъ (Bushrod), д-ръ	, 464

	Стр.
Библіографія	67
Бижель, одинъ изъ піонеровъ гомеопатіи въ Россіи	26, 27
Благодарность Высочайшая Московскому обществу послёдова-	
телей гомеопати	21 8
Близорукіе, наставленіе для нихъ	157
Блистательно доказанныя проф. Шульцемъ необходимость опытовъ	
на здоровыхъ и дъйствіе малыхъ дозъ	499, 509
Больница гомеона в ческая въ СПБ., проволочки, затягивающія	
отврытіе ед	266
Больные съ сердечными пороками могуть жить долго	424
"Болъзненныя точки (Schmerzpunkte)" д-ра А. Вейге (Weihe)	518
Болъзни, доступныя вліянію луны	858
Болёзни кожныя совпадають съ лунными фазами	358
Болізнь есть разрушеніе жизненнной силы посредствомъ нервна-	
го раздражения	863
Бонно (Bonino), д-ръ	418

Бонвно (Bonino), д-ръ 418
Ботсфельдъ (Bothfeld), д-ръ
Боянусъ, Н. К., д-ръ
Боянусъ К. К., старшій
Бразоль, Л. Е., д-ръ 238, 239, 241, 243, 251, 260, 333, 334, 402, 414, 415, 433, 489, 509, 510.
Браунъ (Dyce Brown), д-ръ 467
Брадфордъ (Bradford) д-ръ
Брейтунгъ (Breitung), д.ръ 304
Брентонъ (Brunton), д.ръ 164
Бретонно (Bretonneau), д.ръ
Брасто
Бріолія и Русь, конкретный примёрь употребленія ихъ 94
Бракопневнонія у дётей, гомеопатическія средства для лёчевія ся 453
острая у дѣтей, лѣченіе ся
Брошть (Brosch), д-ръ
Бука (Buka), проф
Бурыгардъ (Burckhardt), д-ръ 19, 299
Буткевичъ
Бэкъ, д.ръ

В.

Важное значение хорошо обставленныхъ гом	еоцатическихъ боль-
ницъ	
Вакцинація	
Ванъ-деръ-Гевель, д.ръ.	470
Вапдеръ (Wapler), д-ръ	
.Вашных добромъ-Вамъ челомъ"	
Веберъ (Weber), д-ръ	
Вейге (Weihe), Августь, д-ръ, некрологъ его	513
Вейгевскія «болѣзненныя точки»	
Величайшій чудодъй нашего стольтія. Д-ра	Ч. Р. Мостовича 186
Велосипедный спорть, вліяніе его на женщ	инъ 305
Велосипедъ, послёдствія ізды на немъ	412
Венать (Wendt), д-ръ	

						Стр.
Антимоніумъ крудумъ, сравненіе его съ Lachesis пр	и	уг	po	жа	ю-	-
щемъ параличъ логкихъ						294
" сходныя съ нимъ средства.		•		•		294
Антисептическое средство-Серебро		•				460
Антитермическія медицинскія средства						454
Антитоксинъ						847
Антитоксическая способность крови предохраненныхъ	ж	aB	OTE	ы	съ	15
Аптеки гомеопатическія, число ихъ въ Россіи						38
Аргентумъ нитрикумъ (Argent. nitr.) при поносъ						78
Арлонгъ (Arlong), д-ръ, бактеріологъ.		_				389
Арндть (Arndt), д-ръ		•				417
Арника (Arnica) при травматическихъ страданіяхъ .						284
Атропинъ (Atropinum), лъкарственное отравление ими			••	Ċ		330
Афоризмы гомеопатіи	,	•	•••	·	•	310
	•	•	• •	•	•	010

Б.

Баженовъ,	д-ръ.	• • • • • • • • • • • • • • • • • • •	337
Базилевскій	i A. A		3, 265
Бакоди (Bal	kody),	проф	494
Бактеріолог	ія ока	зала гомеопатіи видныя услугп	487
Бактерія ди	фтери	та, открытіе ся Клебсомъ и Лефлёромъ въ 1884 г.	11
		(Baryta carbonica)	365
7	7	въ брюшной сухоткъ (tabes mesenterica)	368
7	7	при воспаления миндалевидныхъ железъ (tonsil-	
		litis)	367
,	-	"жировыхъ опухоляхъ 368; – катаррахъ 367; –	
-		катарръ задней части полости носа 868;-недо-	
		статочномъ развитіи годовного и спиннного моз-	
		га 367;-одышкѣ 368;-параличѣ 368;-хрониче-	
		скомъ кащаѣ	368
7	,	СИМПТОМЫ ӨГО	36 6
7	77	сравненіе его съ Силицеей	369
7	7	сходныя съ ней средства при tabes mesenterica	369
7	7	и муріатика (Baryta muriatica) при множествен-	
		номъ склеровъ головного и спивного мозга	367
Барій, стро	нцій и	литій. Проф. Фаррингтона	365
Барро, д-ръ	• • •		268
Безконечно	малая	цоза	180
Безсонница,	romeo	риатическія дъкарства, полезныя при ней	303
		ніе ея	299
Безсонняцы	боязн	ньодна изъ главнѣйшихъ причинъ ея	300
Белладонна	(Bell.)) и Нитроглицеринъ (Glonoin) при головной боли	92
Бенеке (Вел	ieke), j	д-ръ	, 497
Беременнос	ть, сах	сарное мочензнурение при ней	237
Берингъ/Ве	hring)	, npop. 15, 16, 18, 20, 21, 249, 377, 379, 396, 397, 398, 399, 400, 460, 48	6,498
), д-ръ	850
Бертранъ (Н	Bertran	id), д-ръ	5 , 6 8
Бестужева,	С. И.,	д-ръ	306
Бешродъ (В	ushrod	1), д-ръ	, 464

	Стр.
Библіографія	67
Бижель, одинъ изъ піонеровъ гомеопатіи въ Россіи	26, 27
Благодарность Высочайшая Московскому обществу послёдова-	
телей гомеоцати	218
Близорукіе, наставленіе для нихъ	157
Банстательно доказанныя проф. Шульцемъ необходимость опытовъ	
на вдоровыхъ и дъйствіе малыхъ дозъ	199, 509
Больница гомеопа ическая въ СПБ., проволочки, затягивающія	
отврытіе ед	266
Больные съ сердечными пороками могуть жить долго	424
"Болѣзненныя точки (Schmerzpunkte)" д-ра А. Beйre (Weihe)	518
Болѣзни, доступныя вліянію луны	858
Болѣзни кожныя совпадають съ лунными фазами	358
Болѣзнь есть разрушеніе жизненнной силы посредствомъ нервна-	
го раздраженія	863
Бонино (Bonino), д-ръ	418
Ботсфельдъ (Bothfeld), д-ръ	41, 43
Боянусъ, Н. К., д-ръ	218
Боянусъ К. К., старшій	
Бразоль, Л. Е., д-ръ 238, 239, 241, 243, 251, 260, 838, 334, 402, 414, 415, 433, 489,	
Браунъ (Dyce Brown), д-ръ	467
Брадфордъ (Bradford) д-ръ	466, 469
Брейтунгь (Breitung), д-ръ	304
Брентонъ (Brunton), д ръ	164
Бретонно (Bretonneau), д-ръ	11
	268, 296
Бріонія и Русъ, конкретный примёръ употребленія ихъ	94
Бронхопневмонія у дѣтей, гомеопатическія средства для лѣчевія ея	458
острая у дётей, лёченіе ся	455
Брошъ (Brosch), д-ръ	235, 237
Бука (Buka), проф	412, 413
Буркгардъ (Burckhardt), д-ръ	19, 299
Буткевичъ	78
Бакъ, д.ръ	19, 20

. }

į

ļ

В.

Важное значение хорошо обставленныхъ гомеоцатическихъ боль-	
ницъ	209
Вавцинація	845
Ванъ-деръ-Гевель, д-ръ	470
Ваплеръ (Wapler), д-ръ	194, 4 8 3
"Вашимъ добромъ-Вамъ челомъ"	244, 541
Веберъ (Weber), д-ръ	291
Beure (Weihe), Августь, д-ръ, некрологъ его	518
Вейгевскія «болёзненныя точки»	519
Величайщій чудодби нашего столётія. Д-ра Ч. Р. Мостовича	186
Велосипедный спорть, вліяніе его на женщинъ	305
Велосипедъ, послёдствія ёзды на немъ	412
Вендть (Wendt), д-ръ	

	Crp.
Антимоніумъ крудумъ, сравненіе его съ Lachesis при угрожаю-	
щемъ параличѣ легкихъ	294
" сходныя съ нимъ средства	294
Антисептическое средство-Серебро	460
Антитермическія медицинскія средства	454
Антитоконнъ	347
Антитоксическая способность крови предохраненныхъ животныхъ	15
Аптеки гомеопатическія, число ихъ въ Россіи	36
Аргентумъ нитрикумъ (Argent. nitr.) при поносѣ	73
Арлонгъ (Arlong), д-ръ, бактеріологъ.	389
Арндтъ (Arndt), д-ръ	417
Арника (Arnica) при травматическихъ страданіяхъ	284
Атропинъ (Atropinum), лъкарственное отравление имъ	330
Афоризны гомеопатіи	310

Б.

Баженовъ,	д-ръ	l
Базилевскі	й А. А	j
Бакоди (Ва	skody), проф	ł
Бактеріоло	гія оказала гомеоцатія видныя услуги 485	i
Бактерія д	ифтерита, открытіє ся Клебсомъ и Лефлёромъ въ 1884 г. 👘 🚺	ł
Барита кар	обоныка (Baryta carbonica)	;
7	, въ брютной сухотки (tabes mesenterica) 368	3
7	, при воспалении миндалевидныхъ железъ (tonsil-	
	litis)	ľ
-	, жировых ъ опухоляхъ 368;катаррахъ 367;	
	катаррѣ задней части полости носа 368;—недо-	
	статочномъ развити головного и спининого моз-	
	га 367;—одышкѣ 368;—параличѣ 368;—хрониче-	
	скомъ каппаѣ	3
7	" СИМПТОМЫ ЕГО	;
7	, сравнение его съ Силицеей 369)
7	" сходныя съ ней средства при tabes mesenterica 369)
7	" и муріатика (Baryta muriatica) при множествен-	
	номъ склеровъ головного и спивного мозга 367	1
	онцій и литій. Проф. Фаррингтона	5
Барро, д-р-	ъ	3
	омалая доза)
Безсонница	а, гомеопатическія дікарства, полезныя при ней 300	3
,	лфченіе ея 299)
Безсонници	ы боязнь-одна изъ главићи ихъ причинъ ея 300)
Белладонна	а (Bell.) и Питроглицеринъ (Glonoin) при головной боли 92)
Бенеке (Ве	eneke), д-ръ	l
Беременно	сть, сахарное мочензнурение при ней 237	
Берингъ/В	chring), upoo. 15, 16, 18, 20, 21, 249, 377, 379, 396, 397, 398, 399, 400, 460, 486, 498	3
Бернетть (Burnett), д-ръ)
	(Bertrand), д-ръ	;
Бестужева,	. С. И., д-ръ	;
Бешродъ, (1	Bushrod), д-ру	L

____III

. | .

	Стр.
Библіографія	67
Бежель, одинъ изъ піонеровъ гомеопатія въ Россія	26, 27
Благодарность Высочайшая Московскому обществу послёдова-	
телей гомеопатін	21 8
Близорукіе, наставленіе для нихъ	157
Блистательно доказанныя проф. Шульцемъ необходимость опытовъ	
на вдоровыхъ и дъйствіе малыхъ дозъ	499, 509
Больница гомеона вческая въ СПБ., проволочки, затягивающія	
открытіе ея	266
Больные съ сердечными пороками могутъ жить долго	424
"Болізненныя точки (Schmerzpunkte)" д-ра А. Вейге (Weihe)	513
Болѣзни, доступныя вліянію луны	35 8
Болѣзни кожныя совпадають съ лунными фазами	35 8
Болтзнь есть разрушение жизненнной силы посредствомъ нервна-	
го раздражения	863
Бонино (Bonino), д-ръ	418
Ботсфельдъ (Bothfeld), д-ръ	41, 43
Боянусъ, Н. К., д-ръ	218
Боянусъ К. К., старшій	
Бразоль, Л. Е., д-ръ 288, 239, 241, 243, 251, 260, 838, 334, 402, 414, 415, 433, 489	
Браунъ (Dyce Brown), д-ръ	467
Брадфордъ (Bradford) д-ръ	
Брейтунгъ (Breitung), деръ	304
Брентонъ (Brunton), д.ръ	164
Бретонно (Bretonneau), д.ръ	11
Брасто	
Брюнія и Русъ, конкретный примёръ употребленія ихъ	94
Бронходневмонія у дътей, гомеопатическія средства для лёченія ся	
острая у дётей, лёченіе ся	455
Ерошъ (Brosch), д-ръ	235, 237
Бука (Buka), проф	412, 413
Бурыгардъ (Burckhardt), д-ръ	19, 299
Буткевичъ	78
Бэкъ, д.ръ	19, 20

В.

Важное значение хорошо обставленныхъ гомеонатическихъ боль-	
	209
	845
Ванъ-деръ-Гевель, д-ръ	470
Ваплеръ (Wapler), д-ръ	488
.Вашимъ добромъ-Вамъ челомъ"	341
Веберъ (Weber), д-ръ	297
Вейге (Weihe), Августь, д-ръ. некрологъ сго	513
Вейгевскія «болѣзненныя точки»	513
Венгевския соотваненный точкая	186
Велосипедный спорть, вліяніе его на женщлиъ	305
Велосипедный спорть, вліяние его на женщинь.	412
Велосипедъ, послъдствія тады на немъ	411
Вендть (Wendt), д-ръ	

	Стр.
	467
Вещества, уничтожающія дъйствіе гомеопатическихъ лъкарствъ	318
Виллерсъ (Villers), д-ръ	472
	153
Винь, врестьянинъ	276
Витте, С. Ю., Министръ финансовъ	85
Вліяніе возраста родителей на жизнеспособность дѣтей	805
" луны на человъческій организмъ	355
Воды Геттисбергскаго источника содержать литій (Lithium)	3 78
Возражение 1-ое: Гомеопатия стёсняеть своихъ приверженцевъ.	270
" 2-ое: Гомеопатія слишкомъ безвредна, чтобы быть по-	
дезной	271
" 3-ье: Въ гомеонатіи нѣть тоническихъ средствъ .	307
" 4-ое: Въ гомеоцатія нёть слабительныхъ	308
Возраженія противъ гомеопатіи, отвёты на нихъ	270
Возрасть родителей, вліяніе его на жизнеспособность дітей	305
Волосъ выпадение и преждевременное съдение, средство противъ	
него	304
" отъ Рентгеновскихъ иксъ-дучей	412
Вольскій, С., Лейбъ-медикъ, и его сужденія о гомеопатіи	, 166
Вольфе (Wolfe), д-ръ	3 29
Вопрось о сохранении цёлебной силы гомеопатическихълъкарствъ	203
" о сравнительной долговѣчности людей въ разныхъ стра-	
нахъ	34 0
Воспаленіе гнойное средняго уха, прим'євеніе мятнаго масла про-	
ТИВЪ НОГО	74
" перемежное глаза, лѣченіе его	393
" тяжелое почекъ отъ приложенія мушки	409
" хроническое легкихъ послё кори	480
Внечатлительность живаго организма къ естественнымъ болѣз-	
нямъ несравненно слабъе, чъмъ къ лъкарственнымъ болъз-	
нямъ	59
Врангель, баронесса	339
Врачей, практикующихъ гомеопатію, насчитывается 15000	268
Врачи женскіе не увлекаются теперь въ такой мѣрѣ, какъ прежде	
оперативнымъ дѣченіемъ	467
"испанскіе XVII вѣка о дифтерить́	11
"количество ихъ въ Россіи	420
" хвалящіе примѣненіе ціанистаго меркурія при дифтеритѣ	19
"Врачъ", газета, ея комментаріи къ исцѣленію сикоза молитвой	5
Вредоносность змѣинаго яда сохраняется очень долго	462
Вредъ отъ антидифтеритной сыворотки	17
"Всепроницающій динамидъ"	139
Второе общее собрание Виленскаго Общества послъдователей го-	
меопатія	195
Выпаденіе волось и преждевременное ихъ съдъніе, средство про-	
тивънего	304
Высочайшая благодарность Московскому Обществу послёдовате-	
TAK DOMOOTONIN	018

v

,

- -

•

-

-

1		
	_	٠

Таоридовичъ, Е. О., д-ръ	245
, H.E. ,	509
Газета "Будьте здоровы" и ся премія читателямъ	44
Гайаръ (Gailliard), д-ръ	, 471
Гамамелисъ (Hamamelis), дъйствіе его на нервную систему	151
Ганеманъ, два важныхъ сочинения его.	128
, литературная дёятельность его	126
, очеркъ его дѣятельности	125
, памятникъ его въ Вашингтонъ	83
, похороны его въ іюлѣ 1843 года	471
. статья, писанная имъ въ 1813 году	47
что онъ сдълалъ для врачебнаго искусства и человъ-	
чества	8 8
Ганзенъ (Hansen), д-ръ	148
Гартунгъ (Hartung), д-ръ	228
Гаупть (Haupt), д-ръ	, 494
Гдъ правда?	95
Гегерштедть (Högerstedt), д-ръ	330
Геглеръ (Hägler), д-ръ	154
Геккеръ (Hecker), д-ръ	299
Геникъ, Д. А., д-ръ	, 264
Гераніучь макулатумь (Geran. macul.) противь кровохарканья .	411
Гердъ, В. Я	, 418
Герикуръ (Héricourt), проф	5, 74
Герингъ (Hering), д-ръ	394
Германъ, д-ръ	27
Гетчинсонъ	, 269
Гигіеническая система дізченія	815
Гидрофобинъ	34 9
Глаза воспаленіе перемежное, лѣченіе его	393
Голенищевъ-Кутузовъ, И. Т., Харьковский городской голова 78, 2	19, 80
Гадсборо (Goldsborough), д-ръ	467
Гомеопатическая литература въ ея теперешнемъ состоянии и ея	
требованія въбудущемъ	465
Гомеонатический международный конгрессъ	, 414
" способъ ліченія дифтерита, преимущество его	
передъ дъченіемъ сывороткой	19
• и аллопатическій способы личенія, сравненіе ихъ	
розультатовъ	30
Гомеонатическія лёкарства, полезныя при безсонниці	303
, общества, именитые члены ихъ	
	37
" новыя три, основанныя Н. Ф. Федо-	37
, новыя три, основанныя Н. Ф. Федо- ровскимъ.	37 510
, новыя три, основанныя Н. Ф. Федо- ровскимъ , средства, діэта при нихъ	510 314
, новыя три, основанныя Н. Ф. Федо- ровскимъ.	510

		-
		Стр.
	современное положение. Н. Ф. Федо-	
F	••••••••••••••••••••••••••••••••••••••	25
	зтота ея примѣненія	433
" единственно въ	рная основа врачебнаго искусства	385
" единственное о	бщее ученіе	89
	не ся признасть одни только факты.	179
, исцёляеть ради	IКАЛ ЬНО	309
	ссто, скоро и пріятно"	35 .
" дѣчитъ не болі	звни, а больныхъ	94
" научное обоснов	ваніе ся	487
" необходимое уз	аконеніе ся	167
" ОСНОВНОЕ ПОЛОЖ	сеніе ся: отношеніе лікарства къ бо-	
лёзни по закон	у подобія	26
	вю въ настоящее время два фазиса .	159
	олётія существованія ея	413
	ифв	221
" развитіе ся въ	Австралія	419
	Австро-Венгрін 416;—Англін 416;—	
	льгін 416; — Германін 417; — Голландін	
	;— Даніи 418;—Индіи 418;—Италіи	
	; — Канадѣ 420; — Португалін 418;—	
	ссіи 196;—Франціи.	418
Det	Соед. Штатахъ Съв. Америки	245
	осод mininin cauvenin	178
	способа изученія дѣйствія лѣкарствъ	91 🕺
	•	4, 489
	у сущноств у научное значение	485
	и теорія болёзней	178
	лъченія	
	пордиться своей литературой	467
	TOPATECA CEDEN INTEPATYPON	356
	· · · · · · · · · · · · · · · · · · ·	359 j
		32, 33
	B	305
		381
	ь	201
		21
	ыхъболѣзняхъ	145
		1
	•••••••••	151
тушлонъ (Groution), д-ръ .	•••••••	355
		50, 152
пооснетъ, А. м., д-ръ	••••••	242

.

Д.

÷

,

Даль, д-ръ, его отрицаніе гомеопатія и послёдовательный	пер	96-
ходъкъней		. 29
Данныя о лёченіи дифтерита ціанистымъ меркуріемъ		
Два важныхъ сочинения Ганемана	••	. 128



A TT	γ	I	E
------	---	---	---

.

	Стр.
Іва случая тажелаго свинцоваго отравления, интересные въ этіо-	
логическомъ отношения	874
Імгубскій, членъ Харьковской управы	79, 80
Lario (Dehio), проф	245
Деджонъ (Dudgeon), д-ръ	66, 475
Jazza (Dudley), профессоръ Ганемановской коллегіи въ Фила-	
дельфіц	474
Денгам ъ (Dunham), д-ръ	466
. Деревня" сельскохозяйственный журналь	76
Цитманъ, В. А., д-ръ	80, 509
Інфтерить, данныя о лёченія его ціанистымъ меркуріемъ. .	440
"Динамидъ всепроницающій" барона Рейхенбаха	139
Дифтерить въ Поволжьё	201
Цифтерить, гомеоцатическое специфическое средство противъ	
hero-Mercurius cyanatus	19
пренія въ королевскомъ медиц. Обществѣ въ Буда-	
пешть о льчение его	19
, различные способы лёченія его	13
сущность его	11
- удачное его лъченіе въ с. Голубичахъ	89
эпидемія его въ каваллерійской казармѣ въ Христіанін	75
п сывороточная терапія. Д.ра А. Ф. Флемминга.	101
Діэта при лѣченіи гомеопатическими средствами.	314
Додэ. Леонъ, его книга "Les Morticoles"	22
Дози малыя, доказательство ихъ дъйствія	278
Доказательства, приводимыя проф. Шульцемъ въ пользу необхо-	
димости опытовъ съ лёкарствами на здоровыхъ	4^9
Іслазательство дбиствія малыхъ дозъ.	278
вамѣчательности патогонозовъ Ганемана	452
Іскладъ А. С. Долинскаго Виленскому Обществу послѣдователей	108
	196
. д-ра Л. Е. Бразоля "О причинахъ замедляющихъ всеобщее	200
распространение гомеопати"	509
Н. Е. Габриловича "Кратій очеркъ развитія гомео-	000
патін за первое столётіе ея существованія"	509
А. В. фонъ Дитмана "О дъйстви минимальныхъ го-	000
меопатическихъ дозъ	509
- Вессельгефта въ засъдани Берлинскихъ врачей-го-	000
	360
. Кренера Берлинскому гомеопатическому Обществу	147
	14/
	205
меопатія	200 496
	490
- д-ра Флемминга о дифтерить и сывороточной тераніи Обществу врачей-гомеопатовъ	OF
	25
- Н. Ф. Федоровскаго общему собранию Кіевскаго	
Общества послѣдователей гомеопати о гомеопати	~
въ Россіи и ся современномъ положеніи	25
Н. Ф. Федоровскаго общему собранию Одесскаго	
Общества послёдователей гомеонати	117

докласт т ов 11. 4. Филоровскато очереднымо гуссрискими, уже, HIM: IS BOMPKING & COUDARING. • • очереаноу соорание Полтавска Сощесть. последов TORES COMPONENTS. logvarues obministration a MORILL FRIENDE. domontane states continues. доанольное суммаланая с с порокожу серы: Juanna (Doter) doamment, A. . JOWN MY, HADRIGHT & BARRIER PRICEMAL Annobura is joneu. Themseller and Thomas (Droson, and as industriants) has sheet 130BHHOL TVM / XANSKOBOKAR OVIAL OF ALSSEDROR Oumeer: noe. Лако ромовнати. И се внанка с Гомернатическа с Сою. Туптоница обланая состоящая вортами обранизого призрания 1.1 Набативностью со аватизалидствийна семьскота с челована та " nonconconversion of a matrix a Thilden and a second ATTACASES NOW TO BE A DEPENDENT OF A THROP DORTO deficiency acceleration of a factoring to attracting to damance is a second

ł

Press, See States and Stat States and Sta

≯.

There is a transmission 111000 . .. and the second 4. . . 1 • • inter and aneral in Second and the . . . 40. A 1 . . • .. ··· ··· ·· .. : ÷ . : . • • • . ٠. • •

	Стр.
Коллинсопія канадензисъ, родственныя ей средства	151
Колоцинтисъ (Colocynthis) при схватывающихъ боляхъ въ киш-	
какъ	108
Комаровъ, В. В	155
Комби (Comby), д-ръ	448, 452
Конгрессъ международный гомеопатический	414, 463
Коніумъ (Conium) при увеличеній миндалинъ	369
Консиліумъ двухъ врачей и безпристрастное милие, слышанное	
больнымъ о своемъ состояния	174
Константинъ Павловичъ, Великій Князь	27
Корреспонденція	214, 841
Корсаковъ, проф.	836, 838
Коссель (Kossel), д-ръ	17, 18
Коф реннъ (Coffein) противоастматическое средство	155
Кохъ, проф	486, 491
Краннскій, д-ръ.	
Кранцъ-Бушъ (Krantz-Busch), д-ръ.	467
Красная терапія. Д-ра Ч. Р. Мостовича	385
Краткій очеркъ развитія гомеопатіи за первое столътіе ся суще-	
ствованія. Докладъ д.ра Н. Е. Габриловича	509
	460, 461
Кренеръ (Krener), д-ръ	417, 487
Критический разборъ результатовъ примънения сывороточной те-	•
рапи	10
Крови заражение	345
Кровохарканье, Гераніумъ макулатумъ (Geran. macul.) при немъ	411
Брокманъ (Krückmann), д-ръ	380
Гурціусь, Карль, проф.	356
Бь казуистикь отравлений рыбнымъ ядомь	235
· · · · · · · · · · · · · · · · · · ·	

Л.

Лабордъ (Laborde), д-ръ	461,	462
Лавуазье, памятникъ ему		422
Ламбрехтъ (Lambreght), д-ръ		417
.Іангергансь (Langerhans), проф	879,	380
.Пансро (Lancereaux), д-ръ	451,	452
Лассаръ (Lassar), проф		3
Дебонъ , физикъ	135,	276
Леви, Ю	212,	211
.Пе-Жандръ (Le Gendre), д-ръ	453,	455
Леонардъ (Leonard), д-ръ		43
Летьеръ (Lethière), д-ръ	476,	479
Лефлеръ (Löffler), д-ръ	13,	19
Лигинъ, проф., Одесский Городской Голова		119
Листонъ, знаменитый профессоръ хирурги о гомеопатии		134
Литература гомеопатическая въ ел теперешлемъ состояни и ел		
требованія въ будущемъ		465
Литіунъ карбоникумъ (Lithium carbonicum). Проф. Фаррингтона		871
вліяніе его на кишки		872

,

-

											C	тр.
Лятіум	ъ карбон	нвумт	ь, джйсл	гвіе его	HAC	ТИЗИ С	гыя о	болоч	KH.	• •		872
77	7		кругъ	дъйст.	вія ег	ю.	•••	• •	•	•••		871
77	7			астрали								372
,,	7			апазды								
			щинъ	872;—P	сашлЪ	872;-	-ревь	атизь	ſЪ́			371
-	,		ревма	тическ	іе сим	IITOME	a ero	•••	•			878
,			CHMIN	юмы еі	· 0		• •		•	•••		371
,	,		7	,	тЪл	онное	суст	ввовъ	и	чле-		
			новъ							• •		872
71	7		сходн	ыя съ	нимъ	средс	TBA B	ь рев	мати	змұ		
			и под	arpž.								374
n	,	,	сходс	тво его	съ К	ali bi	chr or	п. и С	orall	lium		
		-	rubru	m								873
Лихора	адка арсе	никал	ьная .	· • •								450
Лобета	ль (Lobe	hal), J	д-ръ .									5 04
	Love), д-1		-									418
	ь (Logan)	-										420
												249
	вліяніе е											355
	изма рѣдн											357
Лупен	ко, И. М.	л-ръ	•	68, 108	. 119.	120, 12	21, 129	2, 123,	205,	261.	286,	434
	IRCOBHE I										,	123
j »		-F-X.	7		8.011031							
~	7	77	7		ей.							3 81
7	7	7	7		ніе их							
π	π	7	7		əpi n .							154
_	-	_	7		деніе							412
7	77 77	77 97	7 9		я про							231
7	7	"	7		н съ					• •		156
"	"RD&CHE	ле. бл	arotbor							пь.		890
Лъкар	ства гоме											309
**************************************		7		олезны								303
77			мыя а									
77	ствующія											428
	ственныя											330
arpuop	(OIDCHILLIN)		оства с									
	лъзни .											1'/6
Лфчеб	ница вра	4a-rom	еопата	И. К.	Миши	на. сн	эблбн	iar o	лвия	сеніи		
	больныхл											45
	ніе безсон											299
	бѣлой											142
77 77		-	L	-		• •						355
"	•		ское, п	пеллаг				а.				411
			ыхъ бо.						יייי	ивка-		
7			аетъ и:									15
_	MOJHT				· Boro							274
77			 нервня							•••		144
7			хопней									453
7			ствую									430
7			трення Трення									350
77	JUANTI	DO]	PODE		rorber	- ICHIG	~~ ~ ~ ~ ~ ~ ~ ~ ~ ~ ~ ~ ~ ~ ~ ~ ~ ~ ~ ~	oobu)	*******	- • •		
		•		•								



XIII	
viii	

i

_

Лёченія случай хроническаго воспаленія легкихъ послё кори.	Стр. 480
Люннингъ (Lünning), д-ръ	424

M.

Магендра даръ Сиркаръ (Mahendra lar Sircar), д-ръ		419
Магнезія карбоника (Magnes. carb.). Углекислая магнезія .		108
"дъйствіе ея на желудочно-кишечные ор	ланы	109
- , при дътской сухоткъ (marasmus infant	ilis).	109
. " зубной боли у беремен. женщинъ		110
" кислотной диспенсіи		110
- семптомы ся		110
		108
- <u>сходство ея съ Калькареей</u>		110
- ", съ Колоцинтисомъ 109;—съ F		
109;съ Сангвинаріей 111;съ Хамоми		110
- муріатика (Magnesia muriatica). Хлористая магнез		111
- " главный характеристическій симптом		113
—сердцебіеніе		115
- при болѣзни печени		112
истерическихъ припадкахъ у жен		112
- симитомы ся		112
		118
Actea racemosa		110
съ Силицеей.		113
Изгній и желёзо. Проф. Фаррингтона	• •	108
Макъ-Дугаллъ (Mc. Dougal), д-ръ.	• •	
. Бленландъ (Mc. Clelland), д-ръ.		
Марзали, Г. Г., б. Одесскій Городской Голова		119
Маршаль де Кальви, д-ръ		89
Масло мятное, примѣненіе его противъ гнойнаго воспаленія		00
няго уха		74
Матки скиррозное затвердѣніе, излѣченное гомеоцатиче		
средствами		352
Иедицина гомеопатическая, открытіе факультста ся въ Ме	конкъ	45
консервативная		309
самая безпринципная изъ наукъ		87
Мезовневъ (Maisonneuve), д-ръ		462
Мейзсонье, знаменитый художникъ, свидътельство его въ п		
Меланхолія случай излёченія гомеопатическими средствами		42
Менюре (Menuret), д-ръ		358
Меркель (Merkel), д-ръ		153
Инкробъ-жандариъ, про.р. Лелуара		386
Инстицизыть, необыкновенный рость его въ концу нашего		273
Илттенцвейгъ (Mittenzweig), проф.		379
Илтчель (Mitchell), д-ръ		41
Инханлъ Павловичъ, Великій Князь.		27

2

	стр.
Мишинъ, И. К., д-ръ	45, 198
Міазма-заразное начало, могущее возбулить специфическую бо	-
лъзнь	177
Могила Ганемана	469
Мокрецъ или подсёдъ	850
Молока скопленіе, средство противъ него	
Моръ, профессоръ Ганемановской коллеги въ Филадельфіи	
Moccé (Mossé), д-ръ	298
Мостовичъ, Ч. Р., д-ръ 1, 135, 186, 231, 248, 249	
Мочеизнурение сахарное при беременности	
Мочи ночное недержание	
Мошусъ (Moschus) при параличъ легкихъ	
Муравовъ, В. Н.	
Мышьякъ, отравленія имъ	
Мѣсто, гдѣ покоится прахъ Ганемана	

H.

ι

Наблюденія о сывороточномъ льченія рака	74
Насвътовъ, Г. А	99
Наставленія для близорукихъ	157
"Научность гомеопатін", брошюра Бюнста Пакена.	181
"Наши знанія объ истинной патологіи большинства бользней сще	
очень неопредѣлены", слова Гиппократа	175
Невральгія сідалищная, лічсніе ея пальцевымъ прижатіемъ бо-	
лёзненныхъ точекъ	75
Неврастенія—хроническое отравленіе мозга веществами утомленія	301
Негеля, проф	, 439
	, 76
Недержание ночное мочи.	44
-	3, 51 2 .
Необходимость поддержанія интереса и энергія къдѣлу гомеопа-	
тів, кратчайшій способъ для достиженія намѣчен-	
ной цълн	168
" созданія контингента молодыхъ врачей-гомеонатовъ	258
Необыкновенный рость мистицизма къ концу нашего въка.	278
Немного статистики	221
Несогласіе врача примёнять антисептическія средства.	340
Новое питательное средство—Somatose	296 🞚
Еовости медицины 41, 73, 114, 153, 234, 296, 328, 374, 40), 460
Новыя проблемы иксовыхъ лучей. Д-ра Ч. Р. Мостовича.	291
Ноорденъ (van Noorden), проф.	297
Нуксъ вомика (Nux vom.) при ухудшении запора	108
"мощата (Nux moschata) при ревматизмѣ дельтовидной	5
	111 ;
Нуссбаумъ (Nussbaum), д-ръ	602 '

ыланын соматозы на выдбленіе грудных железъ у кормилицъ	328
103 ¹ 5	812
дъйствіи минемальныхъ гсмеопатическихъ дозъ". Докладъ	
д-ра В. А. фонъ-Дитиана	509
дъйствін съры и сърныхъ водъ". Докладъ проф. Шульца	496
железахъ ужей, отдъляющихъ ядъ, и о ядовитости ихъ крови	64
необходимости включать душевныя болёзни въ число закон-	
ныхъ причинъ расторжения брака	335
вовомъ способъ оживления новорожденныхъ путемъ ритмиче-	
Скихъ вытягиваний языка	461
причинахъ, замедляющихъ всеобщее распространение гомесца-	
тів". Докладъ д-ра Л. Е. Бразоля	509
ядовитости cobra capel	65
, крови ехидны	64
, ядѣ ужа	65
Из открытии новой гомеонатической антеки въ Одессв 119,	•
, организаціи народной самопомощи въ борьбѣ съ болѣзнями	425
бщее собраніе членовъ варшавскаго общ. послёдователей гомео-	
патіп	217
бщее собраніе членовъ одесскаго общ. послёдователей гомео-	
патін	1[9
пее собрание членовъ СПетербургскаго общ. врачей-гомсопа-	
Ковъ	195
Сисс собраніе членовъ СПетербургскаго обш. послѣдователей	
гомеопатіи	116
бщества послѣдователей гомеонатии, число ихъ въ Россия	37
бщество врачей-гомеопатовъ, протоколъ годичнаго общаго соб-	
ранія его	238
, послъдователей гомеонати Варшавское, общее собра-	
ніе его	217
• послѣдсвателей гомеопатіи Впленское, 2-е общее соб-	
раніе его	117
послѣдователей гомеоцатіи Кіевское, ходатайство его	
въ мѣстной Думѣ	82
, послёдователей гомеонатіи Московское, общее собраніе	
ero	217
• послѣдователей гомеопатія Одесское, общее собраніе его	117
, полтавское, члены Правлонія	85
, "СПетербургское, годичное	
общее собрание его	116
. Харьковское, обращение его въ Харьковскую Думу за	
субсидіей	77
вонъ, свойство его уничтожать микроорганизмы	382
ныполлеръ (Olmüller), д-ръ	382, 38J
предбление присутствия пуль въ мозгу посредствомъ Рентгенов-	
скихъ дучей	412

Ст	. р.
Мишинъ, И. К., д-ръ 45, 1	98
Міазма-заразное начало, могущее возбудить специфическую бо-	
лѣзнь	77
Могила Ганемана	69
Мокрецъ вли подсъдъ	50
Молока скопленіе, средство противъ него	04
	74
Моссе́ (Мовве́), д-ръ	98
Мостовичъ, Ч. Р., д-ръ	85
	37
	44
Мошусъ (Moschus) при параличъ логкихъ	94
	52
	48
	69

Ħ.

Наблюденія о сывороточномъ льченім рака	74
Насвѣтовъ, Г. А	99
Наставленія для близорукихъ	157
"Научность гомеопатіи", брошюра Бюнста Пакена.	181
"Наши знанія объ истинной патологіи большинства болѣзней сще	
очень неопредѣлены", слова Гиппократа	175
Невральгія съдалищная, лъченіе ся пальцевымъ прижатісмъ бо-	
лёзненныхъ точекъ	75
Неврастенія—хроническое отравленіе мозга веществами утомленія	801
Негели, проф	439
Herpo (Negro), д-ръ	76
Недержание ночное мочи.	44
Некрологъ	512
Необходимость поддержанія интереса и энергія къ дѣлу гомеопа-	
тія, кратчайшій способъ для достиженія намъчен-	
ной цѣди	163
" созданія контингента молодыхъ врачей-гомеопатовъ	253
Необыкновенный ростъ мистицизма къ концу нашего въка	273
Немного статистики	221
Несогласіе врача примѣнять ангисептическія средства	340
Новое питательное средство-Somatose	296
Новости медицины 41, 73, 114, 153, 294, 296, 328, 374, 409,	460
	231
Ноорденъ (van Noorden), проф.	297
Нуксъ вомика (Nux vom.) при ухудшени запора	108
"мошата (Nux moschata) при ревматизит дельтовидной	
	111
Нуссбаумъ (Nussbaum), л-ръ	502

XV

ł

·

Cfp.

1

О.

О вліянія соматозы на выдбленіе грудныхъ железъ у кормилицъ	328
0 дозѣ	812
,0 дъйствія минемальныхъ гсмеопатическихъ дозъ". Докладъ	
д-ра В. А. фонъ-Дитиана	509
"О дъйствін съры и сърныхъ водъ". Докладъ проф. Шульца	496
О железахъ ужей, отдёляющихъ ядъ, п о ядовитости ихъ крови	64
, необходимости включать душевныя болёзни въ число закон-	
ных причинъ расторжения брака	335
, носомъ способъ оживления новорожденныхъ путемъ ритмиче-	
скихъ вытягиваний языка	461
, причинахъ, замедляющихъ всеобщее распространение гомесца-	
тів". Докладь д-ра Л. Е. Бразоля	509
"ядовитости cobra capel	65
• • крови ехидны · · · · · · · · · · · · · · · · · · ·	64
, ядѣ ужа	65
Объ открыти новой гомеонатической аптеки въ Одессъ 119,	120, 121
• организаціи народной самопомощи въ борьбѣ съ болѣзнями	425
Общее собрание членовъ варшавскаго общ. послѣдователей гомео-	
патіп	217
Общее собраніе членовъ одесскаго общ. послѣдователей гомео-	
патін	1 I 9
Общее собрание членовъ СПетербургскаго общ. врачей-гомеона-	
ТСВЪ	195
Общее собрание членовъ СПетербургскаго обш. послъдователей	
	116
Общества послѣдователей гомеопатіи, число ихъ въ Россія	37
Общество врачей-гомеопатовъ, протоколъ годичнаго общаго соб-	
ранія его	238
послёдователей гомеопати Варшавское, общее собра-	
ніе его	217
послёдоватслей гомеопатіи Виленское, 2-е общее соб-	
раніе его	117
послѣдователей гомеонати Кіевскос, ходатайство его	
въ мъстной Думъ	82
послѣдователей гомеонатін Московское, общее собраніе	
ero	217
 послѣдователей гомеопатія Одесское, общее собраніе его 	117
Полтавское, члены Правленія	85
, СПетербургское, годичное	
общее собраніе его	116
. Харьковское, обращение его въ Харьковскую Думу за	
субсидіей	77
Озонъ, свойство его уничтожать микроорганизмы	382
Ольмюллеръ (Olmüller), д-ръ	382, 38,
Определение присутствия пуль въ мозгу посредствомъ Рентгенов-	
скихъ дучей	412

C.

"Сама болёзнь должна дать средства для уничтоженія болёзни".
Сахарное мочензнурение при беременности
Свёть, вліяніе его на всю органическую природу.
Селенъ (Selenium). Проф. Фаррингтона
, въ нервныхъ болѣзняхъ
" въ хронической болъзни печени
"дъйствіе его на гортань и легкія
у у накожу
" при головной боли нервнаго происхожденія
" особой формъ запора
противъ послёдствій тифозной лихорадки.
противоядія его
, сходство его съ Арумъ трифиллюмъ (Arum triph.)
9 9 9 Суль фуръ (Sulfur)
" характеръ сна при немъ
Серебро, какъ антисептическое средство съ хирургической и бак-
теріологической точекъ зрвнія
Серензенъ (Sörensen), проф
Сикозъ, болѣзнь, доступная вліянію луны
излѣченіе его московской баньщицей
приписываемое д-ромъ Казнавъ происхождение его
у сущность его
Силицея (Silicea) при судорогахъ во время новолунія
Сильнъйщая динамизація бользни прочно уничтожаеть въ жи-
выхъ организмахъ слабъйшую, если первая подобна послъд-
Симонъ, Леонъ (Léon Simon), д-ръ
Симптомъ характеристический кокаина
Симптомы лёкарственные, отношение ихъ къ болёзненнымъ
Система "гигіеническая" діченія
Скиррозное затвердёніе матки, излёченное гомеопатическими
оредствами. В. Н. Муравова
Слово "Гомеопатія". Выгоды гомеопатическаго метода изученія
лёкарствъ. (Примёры)
Случай дифтеріи, излѣченіе съ Антимон. круд. (Antim. crud.)
доказывающій дѣйствіе высокихъ гомеопатическихъ дозъ
"лъченія увеличенія печени съ геморроемъ Коллинсоніей.
" одного загадочнаго исцъленія
"перемежнаго воспаленія глаза
" сильнъйшей iодистой идіосинкразіи
, хроническаго воспаленія легкихъ послъкори. Д-ра В. А.
фонъ Дитиана
Случай хроническаго катарра желудка и кишечнаго канала, излъ-
чение гомеопатическими средствами
Смертности проценть при лёчения дифтерита сыворотной
Смертность въ деревняхъ

,

	A A A A A A A A	ď	тp.
	Панятникъ Лавуазье		422 \
	, И. И. Пирогову	1	881
	Папиросъ курение вредно для лицъ, страдавшихъ инфлуенцой.	1	304
	Параличи врееникальные		450
:	восходящіе или токсическіе		449
F.	"периферическіе		449
	токоическ іе		451
	Пастеръ (Pasteur)	88, 1	849
Б. 1	Пастридтжъ (Pastridge), д-ръ	-	237
	Патогеневы превосходные, составленные Ганеманомъ	,	452
-	Папутинъ, проф		81
	Пезаровіусъ, учредитель "Русскаго Инвалида"		167
	Пельцерь (Pelzer), д-ръ.		297
	Пентковский, д-ръ		74
L	Перитонить или воспаление брюшины, сравнительная статистика		
÷.	ачлопатическаго и гомеопатическаго лёченія его	9	229
	Пикриновая кислота-противугнилостное и болеутоляющее сред-		
			116
	Пильчевовъ, проф		
	Письмо въ редакцію	•	250
	Письмо д-ра Зусъ-Ганемана съ подробностями о погребени Гане-		
	MaHa	,	475
	Питательное средство новое—Somatose.		296
	· · · · · · · · · · · · · · · · · · ·		
	Платть, проф. Ганемановской коллегия въ Филадельфия 472, 474, 4		
		77.	
	Плеврать или воспаление серозной оболочки легкихъ, сравни-	,	100
	тельная статистика аллопатическаго и гомеопатическаго		
			229
	Иневмонія или воспаленіе легкихъ, сравнительная статистика		
	аллонатическаго и гомеонатическаго лёченія его	ç	229
	Подробности о погребении Ганемана	-	471
	Пожертвование крупное въ пользу 3 гомеопатическихъ обществъ		116
	Поленическая литература гомеопатическая		465
k.	Полемическая литература гонеопатическая	-	43
	Иодлавъ (Pollak), д-ръ	ſ	3 32
r			415
•	Попъ (Роре), д-ръ		412
	Послёдствіе бады на велосипедё		-12
i	Поспѣловъ, А. И., проф	(369
	Поть ногъ вонючій, средство противъ него		409
	Почекъ воспаление тяжелое отъ приложения мушки		
Ł	Празднозание столѣтняго юбилея гомеопати въ СПетербургъ .		509
Í	Предложение д-ра Луценко о подняти престижа гомеопати .	:	257
	Предостережение отъ слишкомъ довърчиваго отношения къ пользъ		
	прививокъ		448
ł	Представители разныхъ отраслей науки, перешедшие къ гомео-		
	патін		443
	Прейеръ (Preyer), д.ръ	1	803
I	Прелль (Pröll), д-ръ		46
	• неврологъего		88

луш.

	Стр.
Пренія въ Харьковской Думъ по поводу субсидіи Харьковскому	
Обществу послъдователей гомеопати	77
Препараты сюрьмы. Проф. Фаррингтона	28 6
Прибыль, И. А., д-ръ	30
Прививки модныя	429
Приговоръ сельскаго схода Истобенскаго сельскаго общества.	243
Приготовление Фармацевтическихъ препаратовъ изъ ядовъ змъй	67
Признаки токсическаго паралича	449
Приливъ и отливъ, происхождение его	369
Примѣненіе иксъ-лучей Рентгена въ хирургін	124
" мятнаго масла противъ гнойнаго воспаленія средняго	• \$
уха	74
, щитовидной железы	298
Примъръ забавный неустойчивости мнъній	268
Примъры гомеопатической практики Ганемана и другихъ	2 21
увствительности къ извёстнымъ лёкарственнымъ ве-	
	272
Принципы основные ученія Ганемана по Бакоди	494
Причина главнъй шая безсонницы — боязнь.ея	300
Проволочки, затягивающія открытіе гомеопатаческой больницы	
въ СПетербургѣ	266
Проекть д-ра Луценко объ устройствѣ гомеонатической аптеки и	
лъчебницы въ Одессъ	209
Проекть редакція "Врача Гомеопата", имѣющій въ виду сплоченіе	
Гомеоцатовъ	166
Прозинъ, Н. В., д-ръ	
Прокаженные, убъжища ихъ близъ Ташкента	332
Противоядів карболовой кислоты	582
Протоколъ годичнаго общаго собранія Сиб. Общества врачей- го-	
меоцатовъ.	238
Протоколъ очереднаго собранія Полтавскаго общества послѣдо-	200
вателей гомеопати	3 33
Профессора патологів, знаменитъйшіе послёдователи Ганемана	174
Пти (Petit), д-ръ	471
Па (тепл), дрв	344
Пуль присутствіе, опредѣленное посредствомъ Ренгтеновскихъ	011
	<1 2
Пульманъ (Puhlmann) д-ръ.	471
Пульсатилла (Pulsatilla), антидотъ Цинхоны (Cinchona)	68
	68
"противондле жельза (геггип) противъ послъдствій злоупотребленія магнезіей	108
сильнаго скопленія молока у некормящихъ	
	8 04
Путешестве въ чревъ кита.	277
Пфаундлеръ (Pfaundler), проф.	124
B	
P . `	

Радецкій, графъ				•	•	•	•	•	•	•	•	•	•	227,	228
Разноръчія о мі															470

	orp.
Разстройства умственныя, результаты дъченія ихъ гомеопати-	-
ческими средствами	41
Разстройства умотвенныя, средства гомеопатическія противъ нихъ	42
Ракъ, сывороточное лѣченіе его	78
Ранункулюсъ бульбозусъ (Ranunc. bulbos.). Д-ра Dyce Brown .	402
, вліяніе его на брюшную полость	404
" " на верхнія конечности 407;	
на глаза 403;—на голову 403;—на горло и желудокъ 404,—на	
кожу 402, 407, — на мышцы в нервы 402; — на нижнія конеч-	
ности 407;—на носъ 404; на общее состояніе организма 407; пря-	
ную кишку, задній проходъ и испражненія;—на роть 406;—	
на сонъ	409
Ранункулюсь, психическое состояние при немъ	408
Рапорты о якобы благополучія земской медицины	426
Раппопортъ, д.ръ	44 8
Распространяется ли гомеопатія?	267
Ратанья (Ratanhia) при зубной боли	110
Рауе, д-ръ, некрологъ его.	512
Рауть, д-ръ, его статистика сравнительной смертности въ раз-	
ныхъ больницахъ	228
Ре (Ray), д-ръ.	419
Рейеръ (Веуег), д-ръ, употребляетъ исключительно ціанистый мер-	
курій при дифтерить	20
Результатовъ лёченія сравненіе по аллопатическому и гомеопа-	
тическому методамъ	441
Результаты, добытые примёненіемъ сыворотки при дифтерить	16
, льченія умственныхь разстройствь въ гомеопати-	41
ческихъ больницахъ города Wertborough	41
	353, 354
Рейхенбахъ, баронъ, его открытіе овѣченія человѣческаго тѣла	100 100
136, 137, Рентгеновскіе лучи въ распознаванія внутреннихъ болёзней.	•
	881
Рентгенъ, проф 123, 124, 135, 136, 139, 156, 157, 164, 189, 231,	
Реумъ (Bheum) противъ послёдствій злоупотребленія магнезіей.	108 119
Ржаницынъ, А. М., д-ръ	268, 264
	200, 204
Рискованные опыты съ противоцъппочнококковой сывороткой. "Рицинъ" и "Абринъ" растительные яды	440 15
"Рицинъ" и "Абринъ" растительные яды	15, 74
Рише (лепер, проф	305
Розенбергъ, д-ръ	441
Ру (Koux Charles), д-ръ	14, 18
Руководства, въ которыхъ приведены патогенезы разныхъ средствъ	465
Руссель, Томасъ, проф., кончина его	46
Руссель, томась, проф., кончина его	424
Русъ (Bhus) и Бріонія (Bryonia), конкретный примъръ употреб-	741
ленія этихъ средствъ.	94
Рідная болізнь. Д-ра Н. В. Прозина	892
Ръдкий случай лунатизма.	857

TTD.

4 8 0 P

"Сама болёзнь должна дать средства для уничтоженія болёзни".	3 95
Сахарное мочеизнурение при беременности	2 37
Свёть, вліяніе его на всю органическую природу	388
Селенъ (Selenium). Проф. Фаррингтона	456
, въ нервныхъ болёзняхъ	4 56
" въ хронической болтзии печени	4 59
"дбиствіе его на гортань и легкія	459
, , на кожу	458
, при головной боли нервнаго происхождения	457
" особой фор ж і запора	458
, противъ послёдствій тифозной лихорадки.	456
"противоядія его	460
" сходство его съ Арумъ трифилломъ (Arum triph.)	460
" " " " Сульфуръ (Sulfur) 455, 456,	457
" характеръ сна при немъ	458
Серебро, какъ антисептическое средство съ хирургической и бак-	
теріологической точекъ зрѣнія	466
Серензенъ (Sörensen), проф	875
Сикозъ, болѣзнь, доступная вліянію луны	3 58
"излѣченіе его московской баньщицей	248
"приписываемое д-ромъ Казнавъ происхождение его	2
"сущность его	1
Сикорскій, проф	3 36
Силицея (Silicea) при судорогахъ во время новолунія	35
Сильнъйшая динамизація болъзни прочно уничтожаеть въ жи-	
выхъ организмахъ слабъйшую, если первая подобна послёд-	
ней,	60
Симонъ, Леонъ (Léon Simon), д-ръ 374, 416, 466,	
Симптомъ характеристический кованна	254
Симптомы лёкарственные, отношение ихъ къ болёзненнымъ	360
Сиотема "гигіеническая" лёченія	915
Скиррозное затвердёніе матки, излёченное гомеопатическими	
средствами. В. Н. Муравова	352
Слово "Гомеопатія". Выгоды гомеопатическаго метода ивученія	
лѣкарствъ. (Примёры)	96
Случай дифтеріи, излъченіе съ Антимон. круд. (Antim. crud.)	291
" доказывающій действіє высокихъ гомеопатическихъ дозъ	489
"лѣченія увеличенія печени съ геморроемъ Коллинсоніей.	159
" Одного загадочнаго исцёления	9
"перемежнаго воспаления глаза	898
"спльнъйшей юдистой идіосинкразіи	3 29
" хроническаго воспаденія легкихъ послѣ кори. Д-ра В. А.	100
фонъ Дитмана	480
Случай хроническаго катарра желудка и кишечнаго канала, излъ-	100
ченів голеопатическими средствами	190
Смертности проценть при ліченія дифтерита сыворотной	375
Смертность въ деревняхъ	497

	Стр.
Снарядъ для утилизированія озона въ санитарныхъ цёляхъ	888
Сновидения у истеричныхъ	114
Современные женскіе врачи не увлекаются въ такой мёрё, какъ	
прежде оперативнымъ лѣченіемъ	467
Совѣты письменные больнымъ	. 44
Содержаніе могилы Ганемана на средства Ганемановской коллегіи	
въ Филадельфіи	48 0
Содовьевъ, В. В. д-ръ	263
, П. В. ,	265, 266
Соматоза (Somatose) благотворное вліяніе ся на грудныя железы	
у кормелецъ	
Соматоза новое цитательное средство	296
" при англійской болѣзни	297
, анемія 297;—слабомъ развитія питанія у дѣтей	297
Сочава, д-ръ	78
"Союзъ творить, а рознь мертвить"	159
Спортъ велосипедный, вліяніе его на женщинъ	805
Способъ новый оживленія мнимоумершихъ путемъ ритмическихъ	
потягиваній языка	461
Сравнительная статистика	228
Средства гомеоцатическія, употребляемыя при умственныхъ раз-	40
отройствахъ	42
, медицинскія аллопатическія, характеристика ихъ "Меди-	428
цинскимъ Обозрѣніемъ"	
	153 869
 употребляемыя при вонючемъ потъ ногъ тоническія гомеопатическія	309 307
, тоническия гомеопатическия	507 155
Статистика результатовъ примёненія антидифтеритной сыворотки	100
Статья, написанная Ганеманомъ въ 1818 году	47
Стемсонъ (Stimson), д-ръ	43
Столътіе со дня открытія закона подобія	469
Столътній юбилей гомеопатів, празднованіе его въ Петербургъ.	±00 509
Стронціана карбоника (Stront. carbon.). Проф. Фаррингтона	370
	371
влиние ен на хронические вывили вызываеть сыпь, похожую на сикозъ	871
	870
	870
р р при поносв	870
сходство ея съ Силицеей (Silicea)	870
Стуковенковъ, проф.	8
Сульфуръ (Sulfur) вызываетъ симптомы, схожіе съ тёми, какіе	•
бывають у псорныхъ больныхъ	180
" и Селенъ (Selenium) при головной боли у пьяницъ	457
Стонъ (Swan), д-ръ	849
Счонтагъ (Szontagh), д-ръ, его довладъ о гомеопатическомъ лъчении	
дифтерита въ королевскомъ медицинскомъ обществѣ въ	
Будалештв	19
Сыворотка антидифтеритная, свёдёнія о вредё ся	17

i

	Стр.
Сыворотка предохранительная, добывание ея	16
Сывороточная терація и дифтерить. Д-ра А. Ф. Флемминга	10
Сывороточное дѣченіе рака	78
Сыпь оспенная, благотворное вліяніе красныхъ лучей на нее.	39 0
Съра и сърныя воды. Докладъ проф. Шульца	496
"бозъ нея нѣть жизни"	497
воличество ея въ нъкоторыхъ минеральныхъ водахъ.	506
" постоянная составная часть бълковинной молекулы	49 6
Сюрьма (Antimonium). Проф. Фаррингтона	286
вліяніе ся на сердце	286
" вызываеть судороги	287
"поражаеть кожу	287
"производить эмфивему	287
	287

т.

Таубе (Taube), д-ръ	329
Тепловъ, Н. М	334
Тессье, Ж. П. (Tessier) д-ръ	448
Тиндаль, проф	182
Типы учрежденій для душевно-больныхъ	337
Товсѣевъ, А. А., д-ръ	386
Тождественное дъйствіе яда и крови змъй. Д-ра Жуссе	64
Тоническія средства гомеопатическія	307
Топпъ (Торр), д-ръ	329
Трифановскій, Д. С., д-ръ	218
Тролдъ, д-ръ	315
Тромпеттеръ (Trompetter), д-ръ	157
Труссо, проф	8
Туя-средство противъ бородавокъ	91
Терапертическое могушество стры	500

У.

Учение единственное об	щее – гомеопатія .	• •		•	•	• •	. 89
Углекислыя соли барія,	стронція и литія.	Проф.	Фарр	инг	тон	а.	. 365

Ф.

Фаррингтон	(Farrington), проф
Федоровскі	Η. Φ
Феррумъ (Н	rum) въ перемежныхъ типахъ лихорадки 73
7	"дополнительныя средства къ нему 68
~	абйствіе его
,	при кровохарканыи
2	
7	
7	средство противъ блъдной немочи
2	, сходство его съ Белладонной
	CAUGOIBU GIU OB DOGRAGONAROE

ххш

	Стр.
Феррумъ, металликумъ (Ferr. metall.). Проф. Фаррингтона	68
• • при поносѣ	72
» , сравнение его съ Цинхона и Арсеникумъ	78
, фосфорикумъ (Ferr. phosph.) замѣщаеть аконить	71
при переполнении кровью кровеносныхъ	
сосудовъ	72
Физалинсь (Phisalix), д-ръ	65, 66
Флеммингъ, А. Ф., д-ръ	58. 261
Фольбедингъ (Volbeding), д-ръ	.0, 511

X.

Характеристика медицинскихъ аллопатическихъ средствъ жур-	
наломъ «Медицинское Обозрѣніе»	428
Характерное описание настоящаго состояния медицины Лсономъ	
Додэ	22
ціація	`268
Хининъ въ большихъ дозахъ вызываеть симптомы Меньеровой	
болъзни	838
Холера и камфора	230
Холера, результаты лёченія ся въ гомеопатической и аллопати-	
ческой больницахъ Мельбурна	231
Хроматофоръ	388
Хроника 77, 116, 155, 195, 238, 305, 338, 351, 418,	463, 509

Ц.

Ціанистый	меркурій	въ дифте	ритв	• • • • • • • • •	· • • • •	440
7	*	(Mercur.	c ya nat.)	специфическое	средство	
проти	івъ дифте	рита			• • • • •	202

Ч.

Чахотка, лѣченіе ся внутреннимъ употребленіемъ туберкулина.	850					
Чермакъ, д-ръ	124					
Чесотка-внутренняя болёзнь по опредёленію Ганемана	197					
" во время полнолунія	358					
Чижъ, проф	86, 888					
Число членовъ американскаго гомеопатическаго Института	246					
Члены именитые русскихъ гомеопатическихъ обществъ	87, 38					
Правленія Полтавскаго Общества послёдователей гомео-						
патін	85					
Чувствительность къ извъстнымъ лъкаротвеннымъ веществамъ .	272					
Чудеса «красной тераціи»	390					
«Чудеса» Франсиса Шляттера	188					

III.

Шарріе (Charrier), проф., объ оперативномъ лёченія.	•		•	٠	467
Швпимеръ (Schwimmer), проф	•	•	•	٠	8

XXIV

Шепенсь (Schepens), д-ръ, его донладъ о развити гонсопити въ	0-91
Голландів	416
Шериданъ-Делепинъ (Scheridan-Délépine), проф.	154
Шляттеръ, Франсисъ, новый американскій «пророкъ» 186, 188, 189, 2	74, 275
Шперянить (Sperling), д.ръ 81, 256, 257, 258, 417, 434, 435, 437, 4	
Шистеманъ, одинъ изъ піонеровъ гомеопатія въ Россія	26
Шгроссманъ (Strossmann), проф	3 79
Штруппъ, д-ръ	218
Щуяьнъ (Schulz), проф	87, 509
Штейвбергъ, д.ръ	335
Шустеръ (Schuster), д-ръ	154
Шюсслеръ (Schüssler), д-ръ	71, 72

Э.

Эвальдъ, проф	341
Эйленбургь, проф	412
Эйхгоффъ (Eichhoff), д-ръ	297
Энберъ-Гурбейръ (Imbert-Gourbeyre), д-ръ	452
Эрянхъ (Ehrlich) и его учение объ антитовсинахъ	15
Эскаллів (Escalier), д-ръ	452
Эскандъ де Мейссіеръ (Escande de Meissières), д-ръ 1	14, 115
Этуза цинапіумъ (Aethusa cynap.) раздичіє между ней и Антимон.	
крудумъ	209

Ю.

.

.

Юзъ (Hughes)	• • • • • • • • • • • • • • • • • • •	
Юбялей столттий гомеопатия	празднованіе его въ	Петербургѣ. 509

Я.

Ягевскій-гомеопать, божій цілитель	•	•	. 9, 10
Яды растительные "Рицинъ" и "Абринъ"		•	. 15
Ядъ змћиный, вредоносность его сохраняется очень долго			. 462
Ядъ и кровь змъй, тождественное дъйствіе ихъ			. 64
• рыбный, къ казуистикъ отравлений имъ			. 255
"Язвы спрійсвія"	•		. 11
Яновский, д-ръ			
Яръ (Jahr), д-ръ.			

Crp.

ВРАЧЪ-ГОМЕОПАТЪ

ЕЖЕМЪСЯЧНЫЙ ПОПУЛЯРНЫЙ ЖУРНАЛЪ.

Еще къ вопросу о динамизмѣ въ медицинѣ. Сила молитвы

Д-ра Ч. Р. Мостовича.

Мы не ноженъ быть хорошими судьями тамъ, гдъ были плохими совътниками. Дюма-сынз.

Въ Обществѣ московскихъ невропатологовъ и психіатровъ, въ засѣданіи 22 сентября минувшаго года, проф. А. Я. Кожевниковъ сдѣлалъ докладъ объ исирьеніи сикоза молитвой.

Весною нынѣшняго года въ Москвѣ, говорилъ профессоръ, совершилось исцѣленіе одного больного, который долгое время страдалъ сикозомъ бороды¹) въ очень рѣзкой степени. Этотъ случай представляетъ исключительный интересъ (еще-бы!) въ научномъ отношеніи, и потому проф. Кожевниковъ счелъ своимъ иравственнымъ долгомъ⁸) описать его, хотя онъ никогда не лѣ-

²) Курсивъ нашъ.

1

¹) Сущность сикоза (sycosis) состоить въ воспадения волосныхъ ийшковъ, съ послядовательнымъ нагносниемъ, нерядно весьма обнаьнымъ, зловоннымъ и даже болёзненнымъ. Сикозъ встрячается только на опредёленныхъ волосныхъ участвахъ кожи: волосистыхъ частахъ лица, нижней челюсти и шен, въ носовой полости (въ предёлахъ роста волосъ), на вёказъ, бровяхъ, и въ рёдкихъ случаяхъ въ волосахъ височной области. Плиний, однаво, разсиязываетъ, что въ его время болёзнь поражала не только лицо, но шею, грудь и конечвости, встрёчаясъ у людей достаточныхъ влассовъ. Эта болёзнь, казъ въ древности (Павелъ Этислій, Аэцій), такъ и въ наше время (Жабертъ, Райеръ, Девержи, Гебра, Казнавъ), считются болёзнію наружною, зависящею исплючительно отв механическихъ причинъ.

одни изъ нихъ гноились, другіе были покрыты корками; нагноеніе было очень обильно; нижняя губа значительно опухла. Въ такомъ видё его увидала прачка, и посовётовала полёчиться у простыхъ лёкарей, прибавивъ, что ея дёда, у котораго была тоже сыпь на лицё и пухли губы, вылёчила простая женщина; она при этомъ указала, что въ баняхъ, сосёднихъ съ его квартирой, есть женщина, которая многимъ помогастъ. Доробецъ сейчасъ-же послалъ за этой женщиною; когда она пришла и осмотрёла сыпь, то заявила, что противъ этой болёзни помогаютъ только молитвы, "я помолюсь и, Богъ дастъ, болёзни пройдетъ", прибавила она покойно. Д. выразилъ свое согласіе на это лёченіе, и баньщица Ө. предложила ему завтра-жс, въ 5 часовъ утра, придти на площадку храма Спасителя.

На другой день, въ назначенное время Д. быль на указанномъ мѣстѣ и нашелъ тамъ Ө. Они вошли въ храмъ, въ которомъ шла служба (это было на святой недёлё), и стали въ стороні. "Что-же я должень ділать?" спросиль Д.—Да ничего, — отвічала Ө. -- стойте здёсь, а я буду молиться, -- и начала про себя читать молитву. Это продолжалось минуты 3-4. - Теперь, баринъ, ступайте домой, а ужо вечеромъ приходите опять; я опять помолюсь, Богъ дасть, бользнь Ваша пройдеть.- Вь течение того же дия припухлость кожи лица стала уменьшаться, новыхъ прыщей не являлось, прежніе увядали, нагносніе стало гораздо меньше, такъ что вечеромъ, въ назначенный часъ, Д. въ первый разь решился выйти на улицу безь повязки. Опять они были въ храмѣ, опять Ө. модилась не болѣе 3--4 минуть и преддожила снова придти завтра утромъ. На другой день, послѣ колитвы, которая продолжалась тоже 3-4 минуты, перемёна къ лучшему была уже ръзкая; нагноение превратилось, припухлость кожи исчезла, и началось обильное шелушение вожицы, такъ что Д. постоянно долженъ былъ очищать свое платье. На 3-й день, послѣ подобной же молитвы, Д. чувствовалъ себя уже здоровымъ и прямо изъ церкви рѣшилъ отправиться къ парикмахеру, который обриль его, и замѣтилъ только, что кожица на бородѣ очень шелушится.

Затёмъ, почтенный докладчикъ старается, въ клчествё пред-

которой вскор' являлись новые прыщи. Видъ больныхъ местъ быть такъ непріятень, что Д. никуда не ръшался показываться безь повязки; нагноеніе было такъ обильно, что требовалось нівсколько рядовъ полотна, чтобы гной не прошелъ наружу; Д. складывалъ иногда полотенца въ 4-6 разъ и защищалъ еще вощеною бунагой. Постельное бѣлье приходилось мѣнять почти ежедневно, потому что за ночь и наволочки, простыня и од вяло обыкновенно очень сильно пачкались. Въ течепіе всей зимы Д. не только нигдъ не быль въ обществъ, но даже въ упиверситетъ н въ самымъ близкимъ людямъ онъ крайне стёснялся являться; если же и являлся, то только тщательно закрывъ себѣ лицо и не па долго, изъ опасенія, чтобы повязка не промокла. Въ теченіе 9 ивсяцевь больной обращался более чемь въ 10 врачамь, въ томъ числѣ въ извѣстнѣйшимъ современнымъ дерматологамъ; его видван проф. Schwimmer въ Буда-Пештв, проф. Lassar въ Берлинв, ироф. А. И. Поспълова въ Москвъ, проф. Kaposi въ Вънъ н проф. Стуковенков въ Кіевѣ; всѣ они единогласно признавали болѣзнь за сикозъ. Микроскопическое изслѣдованіе, произведенное докторомъ Кишенскимъ, показало въ чешуйкахъ, удаленныхъ витсть съ волосами, много микробовъ, преимущественно кокковъ; поствоить удалось выдёлить въ чистой разводкт коккъ, по виду очень похожій на золотистый гроздекоккъ. Больной тщательно выполнялъ все, что ему предписывалось. Не видя успѣха отъ лі;ченія извѣстныхъ спеціалистовъ, онъ рѣшилъ испытать прикладываніе нашатырнаю спирта, который, по сов'ту какого то отставного солдата, оказаль въ одномъ случав очень благопріятное дъйствіе. Вначаль успехь быль очень хорошій прыщи исчезли, оставалась только красная обнаженная кожа, но, KAKL только послёдняя стала подживать, прыщи появились снова. Д. лѣчился, кромѣ того, у одного аптекаря, обращался и къ гомеопатіи, но безъ всякаго успѣха; 3-го апрѣля Д., на возвратномъ пути изъ Вѣны, остановился въ Кіевѣ и обратялся къ проф. Стуковенкову, который тоже призналь его болѣзиь за сиюзъ, и, помимо наружныхъ средствъ, назначилъ ему еще и брожъ. 5 апрѣля Д. вернулся въ Москву, при чемъ его сыпь была въ прежнемъ состояніи: вся борода была покрыта прыщами;

justitia! сказаль бы и имъль бы, хотя логическое, большее основаніе Оома Аквинатскій, чёмъ редакція "Врача" это имёла. съузивъ значение науки до крохотныхъ рамокъ своей исключительной догматики. Обыкновению въ числё прерогативъ "науви" считають ея борьбу съ невёжествомъ, суевёріемъ, но только мало думають о какой науки, о какомь суевиріп идеть ричь? Будеть ли то наука Платона, Оомы, или Бэкона? Когда ученики Сократа, желая удивить учителя, уговорили его посётить въ Пирейской гавани выставку всевозможныхъ произведеній роскоши, то послёдній, осмотрёвъ все, сказаль: "изумляюсь, изумляюсь тому, до какой степени всё эти вещи мий не нужны!" Праотецъ современной утилитарной науки, Бэконъ Веруланский, обозвалъ такое міросозерцаніе idola specus; наступаеть моменть, когда н біомеханика переполнится своими собственными идолами, вслёдствіе ограниченнаго упрямства своихъ послёдователей. Хорошо говорить людямъ, чтобы они остерегались отъ предразсудковъ, не давали вѣры фактамъ мало освѣщеннымъ и не довольствовались скуднымъ ихъ собираніемъ, --- но до какихъ поръ недовърчивость продолжаеть быть спасительною и осторожною недовёрчивостью? Когда она становится idolum specus, неразумныхъ упорствонъ слишкомъ скептическаго духа? Современные ученые, изъ врачей, не слишкомъ ли усердно примвняють правило учителя --- что "науки вместо крыльевъ следуеть подвешивать камни?". Прискорбный опыть целаго столетія достаточно нась убеждаеть, вакого рода были эти кампи и съ какимъ усердіемъ ихъ подвізшивали г.г. ученые академики, хотя бы къ вопросу о животномъ магнетизмѣ! Пе говоря уже о преслѣдованіяхъ Месмера, Фарін и друг., еще въ 1825 году (засъд. медиц. акад. 11 октября) Ренодена, одинъ изъ назначенныхъ членовъ коминссін для обсужденія, стоитъ и возможно ли академіи зани-ЛИ маться вопросомъ о магнетизмѣ, отказался отъ этого назначенія, сказавъ, что самый фактъ обсужденія вопроса о магнетизмѣ "не достоинъ академін". А когда коммиссія сочла паконець уместнымь заняться вопросами о магнетизме, то настолько смутила г.г. академивовъ, что одинъ изъ нихъ, Деженета (Desgenettes) прямо заявиль, "что самое завлючение коминссин, приз-

пощее возможность заниматься магнетизмомь, можеть дурно ныять на молодые умы. Если мы начнемь говорить о магнето студенты перестануть учиться, и намъ останется mente. тыко заврыть курсы и школы, не дожидаясь бунта". Развѣ это не idola Бэвона? Не то же ли случилось и съ опытами Врэда, **давшими основание современному гипнотизму**, когда его сочинение Neurohipnology только черезъ 41 годъ дождалось перевода на французскій языкь, а д-ръ Durand de Gros (подъ псевдонимомъ д-ра Philips'а) въ течение семи л'втъ (1853-1860) безуспѣшно старался ввести методъ Брэда во Франціи, хотя онъ подтверднів, что пісихическимъ вліяніемъ мысли на тёло можно вызывать симптомы, свойственные разнымь болёзнямь, и замёнить изиствіе всякихъ спецификовъ, т. е. лічнть болізни, не оставия вредных послыдствий ото дыйствія лыкарство". Вёдь, наконець, только заинтересовавшие публику опыты Доната (Donate) склонным въ 1878 г. проф. Шарко заняться этимъ вопросомъ.

Какъ бы то ни было, случай съ г. Доробцомъ требуетъ не объясненія, въ наше время и невозможнаго пока, а разъясненія болёе обстоятельнаго, чёмъ простую ссылку на первную систему. Нѣть никакого сомнѣнія, что всѣ функціи въ организмі зависять оть послёдней --- существень лишь путь, какимъ произопило воздъйствіе въ данномъ случаѣ молитвы, не только на самую нервную систему, но и на наружный органический процессь боизненнаго изићненія волосныхъ мізшечковъ 1). До сихъ поръ, по **грайней мёрь, нивто не приписывалъ** происхождение этой наружной болёзпи разстройству нервной системы: она и лёчилась поэтому исключительно наружными средствами. Въ послёднемъ случав получилось, чисто динамическима путемъ, какое-то внушене особаго характера, изъ числа тёхъ, называемыхъ иногда симпатическими, какихъ набралось не мало въ исторіи медицины, во до снять поръ оставляемыхъ почему то безъ попытки къ натному освѣщенію и даже почти безъ всякаго вниманія. Сюла ир. могуть быть отнесены случаи паблюдавшихся заболтваній,

¹) Извъстны иногіе случан, когда отъ страха волосы становятся дыбомь у людей, или Флить въ одну ночь, какъ у несчастной королевы Марін-Антуанеты подъ вліянісмъ гори и въ случаять были горички (Лендуа), но при этомъ хромотофоры и пигментъ сохраняются, в памо заслоняются безчисленными воздушвыми пузырьками.

между членами одной и той-же семьи, живущими въ раздичныхъ местностяхъ, невоторыми контагіозными болезнями, изъ которыхъ въ одной не было контагія. Аналогичный случай приводится и знаменитымъ Труссо. Онъ лѣчилъ двухъ братьсвъ-близнецовъ, весьма сильно походившихъ лицомъ другъ на друга, но еще болёе, такъ сказать "патологическимъ сходствомъ"; одинъ изъ нихъ, котораго Труссо видёлъ въ Парижё страдавшинъ офтальміей, сказаль ему: "въ эту минуту у брата моего должна быть такъ же офтальмія, какъ и у меня". Двиствительно, вскорѣ изъ Вѣны, гдѣ находился другой брать, было получено письмо, въ которомъ между прочимъ значилось "у меня болять глаза, съ тобой, должно быть, тоже самое". Какъ бы ни казался страннымъ этотъ случай, говоритъ Труссо,--но онъ въренъ; мнъ не разсвазывали о немъ, а я видълъ его самъ, а также наблюдалъ въ своей практикъ много другихъ подобныхъ же случаевъ"¹). Нужно-ли прибавить, что если такое внушеніе къ заболіванію возможно и дийствительно, даже на большихь разстояніяхь, то отчего же, тёмь же динамическимь путемъ, не допустимо и изл'вченіе? Очевидно, что туть мы имвемъ двло не съ раздраженіемъ только, или усповоеніемъ нервной системы, а съ какимъ то инымъ, пока таниственнымъ факторомъ динамизма, о которомъ ничего не знаемъ. Это н проще и научные всявихъ другихъ шаблонныхъ толвованій.

Само собою разумёется, что чудесное излёченіе сикоза у г. Доробца—факть не единичный, а только совершившійся при исключительно благопріятныхъ условіяхъ, относительно всенародной извёстности, которую не считаеть себя вправё игнорировать и положительная наука. А то въ той же Москвё, а вёроятно и во многихъ другихъ мёстахъ и въ разное время бывали случаи не менёе загадочныхъ и удачныхъ исцёленій разныхъ наружныхъ недуговъ, только не столь дёлавшихся извёстными.

¹) Объ этонъ унонинается и въ докторской диссертація П. В. Модестова: "Матеріалы из вопросу о значенім насл'ядственности въ инфекціонных заболѣваніять".

Объ одномъ изъ этихъ, я позволю себе разсказать, по личнымъ воспоминаниямъ.

Авть соровъ тому назадъ, въ бытность мою студентомъ Московскаго университета, одинъ изъ товарищей И-ра заболёль сявозонь бороды. Въ течение всей зимы, онь безуспёшно лёчился у разныхъ врачей, въ томъ числъ у врача студентовъ Летунова, и столь извѣстныхъ, въ то время, профессоровъ Овера и Полунина. Воспаление продолжалось, отдёление гноя, какъ и у г. Доробца, было весьма обильное, и несчастный все время ходиль сь толстой ватной повязкой, сверху покрытой клеенкой. Въ таконъ состояния увидёль его бывший тогда инспекторомъ студентовъ Весенаго, когда И-ра явился къ нему весною за отпускнымъ билетомъ на время каникулъ домой. Добръйшій инспекторъ, съ участіемъ распроснвъ больного о его недугѣ, посовѣтовалъ попробовать обратиться за совётомъ, до отъйзда домой, къ извыстному, въ то время, во всей Москвѣ, врачу-гомеопату Ягевскону, прозванному въ народъ -божыма цъмителена, увъряя, что послёдній вылёчних и одного знакомаго ему моряка-товарища.

На другой же день, я побхаль съ товарищемъ въ названному гомеонату. Несмотря на человѣкъ 20, толнившихся въ пріемной, г. Ягевскій своро насъ приняль въ другой комнаткъ, гдъ онъ сидъль въ кожаномъ кресль. Мы увидъли человъка съ просъдью, одътаго въ черный длинополый сюртукъ, съ чрезвычайно добродушнымъ выраженіемъ лица. Приветливо улыбаясь, онъ пододвинуль больному простую деревянную табуретку и такъ близко къ себѣ, что ихъ колѣни соприкасались. Онъ взялъ его за обѣ руки и въ теченіе нісколькихъ минуть, разспрашивая о богізни, все время ихъ поглаживалъ своими. Наконецъ сказалъ, что надвется, что болевнь, если дасть Богь, пройдеть черезъ недбано, хотя и запущена, - и затвиъ, взявъ со стола пузырекъ сь какнии то крупинками, онъ ихъ отсыпалъ нёсколько въ бунажку, приказавъ принимать 3 раза въ день по 3 крупинки съ юдою; еще разъ взяль больного за объ же руки, а потомъ перекрестивъ отпустилъ, предложивъ заходить въ себв черезъ день. Черезъ недёлю, дёйствительно, сикоза какъ будто и не существовало, --- а когда больной, при послёднемь посёщении доктора, счелъ нужнымъ благодарить его деньгами (50-60 р.), то Ягевскій, спросивъ, не стѣсняетъ ли онъ себя этимъ гонораромъ, роздалъ, тутъ-же, бѣднѣйшимъ изъ толпившихся въ пріемной паціентовъ.

Помогли-ли въ данномъ случай крупинки гомеопата, или быть можетъ таинственныя поглаживанія — пассы магнетизера, судить не берусь, тёмъ болёе, что въ то время объ обоихъ методахъ лёченія, едва-ли и имѣлъ какое либо понятіе, — но самый фактъ исцёленія помню отлично до сихъ поръ, какъ и сенсацію, произведенную имъ въ средё студентовъ.

Дифтеритъ и сывороточная терапія ¹).

Д-ра А. Ф. Флемминга.

Въ послъдние два года вопросъ о лъчении дифтерита сывороткой приняль такіе размфры, возродиль такую громадную литературу и, благодаря отзывамъ прессы, такъ заинтересовалъ весь цивилизованный міръ, что я считаю не безъинтереснымъ критически разсмотрѣть важнѣйшіе труды по этому вопросу и постараться рѣшить, дѣйствительно-ли упомянутый методъ приносить столь много выгодъ, какъ это увѣряютъ его горячіе и увлекающіеся поклонники. Я увѣренъ, что если бы каждый изъ насъ убѣдился въ пользѣ и превосходствѣ новаго лѣченія, то, конечно, не замедлиль бы примёнить его на практике для пользи человѣчества. Но одинаково необходимо остерегаться отъ увлеченія нововведеніями въ медицинской наукѣ безъ надлежащей критической одёнки, безъ разбора и сравненія результатовъ, добытыхъ старыми способами, безъ вопроса-что достигли мы раньше и что даеть намь лучшаго новый способъ. Поэтому, уважаемые товарищи, я рѣшился по возможности вкратцѣ сообщить вамъ результаты, добытые лёченіемъ кровяной сывороткой и сравнить ихъ съ результатами нѣкоторыхъ другихъ способовъ лѣченія.

¹⁾ Допладъ, читанный въ засёданія Общества врачей-гонеопатовъ отъ 19 декабря 1895 г.

Раньше, чёмъ описать лёченіе, считаю нелишнимъ сказать нёсколько словъ о самой болёзни-дифтеритё.

Уже въ древнія времена обратили вниманіе на язвы горла. У Aretaeus'а находится довольно типичное описание болёзни подъ названіемъ "сирійскія язвы", гдѣ говорится о бѣлыхъ и черноватыхъ налетахъ въ горлѣ, окруженныхъ яркой краснотой, онуханіи шен, лихорадкв, дурномъ запахв изо рта и невозможности глотать. Замъчательно правдиво передаютъ подробности о дифтерить жившіе въ XVII въкъ испанскіе врачи de Villa Real (1611), Fontecha, Herrera (1615), которые, по примъру испанскаго врача Guttieres (жившаго во 2-й половинѣ XV столѣтія), называють эту болёзнь "Garrotillo" — что обозначаеть инструменть, употребляющійся еще и понынь въ Испаніи для казни посредствомъ задушенія. Эти авторы различають уже и вторую форму дифтеритасептическую, описывають поражение слизистыхъ оболочекъ vaginae и упоминають о послёдующихъ параличахъ. Въ 1826 году Brétonneau впервые даеть этой бользни название дифтерить (отъ цифтера, по гречески изхъ (Fell) въ своемъ трудъ "Des inflammations spéciales du tissu muqueux et en particulier de la diphtérie*. Oertel путемъ опыта доказалъ, что эта болѣзнь заразная и переносится отъ одного животнаго на другое. Въ 1884 г. Klcbs отврылъ, а въ 1885 г. Löffler изолировалъ въ чистыхъ разводкахъ бактерію дифтерита. Эти бавтеріи находятся только въ мѣстахъ заболѣванія п въ пленкахъ подъ покрывающими поверхность другими бактеріями, значить глубже встхъ, не обладають самостоятельнымъ движеніень, не дають спорь, хотя не погибають оть высыханія даже въ теченіе нёсколькихъ мёсяцевъ; величина ихъ одинакова съ туберкулезной бациллой, но вдвое толще послъдней. Нахожденіе Klebs-Löffler'овской бактеріи возбудило не мало ученыхъ споровь объ опредѣленіи дифтерита. Между тѣмъ какъ раньше клиническая картина достаточно ярко характеризовала болѣзнь, теперь существование дифтерита ставять въ зависимость отъ присутствія Klebs-Löffler'овской бациллы. Діагнозъ затруднился еще и тімъ, что въ посліднее время нашли бактерію, совершенно похожую на дифтеритную, но не вызывающую у животныхъ боизненныхъ сниптомовъ, т. е. не вирулентную, которую и назвали Pseudo-Diphteriebacillus. Эта бавтерія, значить, шла не въ счеть и, напр., Troje 1) требоваль, чтобы при нахождении настоящей дифтеритной бактеріи для опреділенія ся ядовитости производились бы еще непремённо опыты надъ животными. Нашли еще на пленкахъ бациллы: Streptococcus pyogenes и Staphylococcus pyogenes aureus²) и приписывали имъ особенно тяжкіе случан съ заражениемъ крови, но Baginsky³) очень решительно высказался за существование двухь формь дифтерита, а именно: однатолько съ настоящей Klebs-Löffler'овской бактеріей, очень опасная и въ 50 случаяхъ изъ ста смертельная и другая форма съ Streptococcus и Staphylococcus, совсёмъ невинная и не опасная для жизни. Такое мнёніе не оправдывается ни практикой, ни опытами. На послёднемъ международномъ медицинскомъ конгрессѣ въ Римѣ Муа сообщилъ о слѣдующихъ результатахъ прививки животнымъ дифтеритной бактеріи, Staphylococcus'a, Streptococcus'a, Pneumoccocus'a: 1) Съ дифтеритной бактеріей Муа получиль тѣ же результаты, какъ и другіе экспериментаторы; 2) при впрыскивании Streptococus + Diphteriebacillus получились болье ядовитыя явленія, чемъ съ одной только дифтеритной бациллой; 3) Staphylococcus + Diphteriebacillus усилиль только налеты фибринознаго эвссудата.

Изъ изложеннаго видно, что представители науки никакъ не могутъ придти къ соглашенію въ фундаментальныхъ вопросахъ о самой сущности дифтеріи, такъ какъ, по личному усмотрѣнію, нѣкоторые пазываютъ дифтеритомъ только тѣ заболѣванія, при которыхъ обнаружены Klebs-Löffler'овскія палочки и, какъ Löffler, требуютъ полной новой обработки этого вопроса съ бактеріологической точки зрѣнія, нѣкоторые же придаютъ разнымъ бактеріямъ извѣстное физіологическое значеніе. Такая постановка вопроса крайне затрудняетъ врачебную практику, такъ какъ немыслимо, чтобы врачъ въ каждомъ отдѣльномъ случаѣ могъ констатировать ядовитость Klebs-Löffler'овскихъ бацилъ — для этого необходимы лабораторные опыты, а пока они дадутъ ясные результаты—па-

¹⁾ Berl. med. Gesellsch., 1892, 10, 17 Febr.

²) Баятерія, вызывающія нагноеніе.

^{*)} Festschrift für Virchow. Stuttgart, 1891. Baginsky "Diphterie".

ціенть, въ ожиданій научнаго діагноза, можеть умереть. По моему, ди практическаго врача важна только клиническая, хорошо ему извістная картина болізни, тімъ боліе, что нахожденіе Löfler'овскихъ бациллъ случается по Flügge и у совершенно здоровыхъ. Uhthoff въ своихъ бактеріологическихъ изслідованіяхъ глаза находилъ часто Pseudo-Diptheriebacillus, по мнівнію Löffler'а невинной бактеріи, все же могущей при симбіозів съ другими, какъ напр. съ Streptococcus достигнуть большой вирулентности.

При личени дифтерита врачи давно уже главнымъ образомъ старались уничтожать пленки, имъ казалось идеальнымъ лёченіе, быстро уничтожавшее экссудать и потому энергичная терапія была часто местной. Результаты, добытые некоторыми врачами, слёдуеть назвать хорошнин. Такъ, Letsterich ¹) смазывалъ язвы, предварительно обмытые квасцовой водой, растворомъ Argenti nitrici 1,0-0,5 на 15 --- 20 грамиъ дистиллированной воды и въ 300 случанхъ получилъ только 5,97% смертности. Andresse примънялъ иористую известь съ водой, приготовленную въ видѣ тѣста, которое посредствомъ ваты • прикладывалось къ заболёвшимъ мёстажь, отчего пленки сразу отдёлялись, а также исчезаль сильный запахь изо рта. Употреблянись еще: 5% -ый растворь уксусной кислоты, молочная кислота, бромоформъ, хлористый натрій, іодъ, полуторохлористое желёво, но полученные не особенно блестящіе результаты и страхъ, что общая инфекція слизистой оболочки при пораненіяхь сосудовь произойдеть скорье, заставили большинство врачей перейти къ полосканіямъ, спринцованіямъ, т. е. къ дезинфекцін горла съ растворами карболовой кислоты, лизоля, сулемы, салицелововислаго натра, который по Espine'y ⁸) въ растворѣ 1:2000 въ пять минуть убиваетъ Löffler'овскую бациля. При этомъ давли внутрь Kali chloricum, по Seeligmüller'у специфическое средство при дифтерить, Natr. benzoicum, Pilocarpin, Papayotin и др. **І-рь** Brasch (Киссингенъ) составилъ маленькую сравнительную спатастику и получиль при чисто мёстномъ лёченіи въ 63 случихъ (все дѣти отъ 1 до 6 лѣть) 55,5% смертности, при

F

¹⁾ Berl. klin. Wochenschrift, 1878.

³) La Módecine mederne, 1891 r., № 40.

дезинфекціи же рта сулемой и внутреннемь употребленіи пилокарпина—34,92% смертности. Въ 91 случав (двти 7—13 лвть) при первомъ лвченіи — 31,16%, въ 177 случаяхъ при второмъ лвченіи только 10% смертности. Эти сравнительно удовлетворительные результаты находятся въ твсной связи съ употребленіемъ сулемоваго раствора. Такъ, *Pillière* изъ 98 больныхъ вылвчилъ 94 смачиваніемъ, каждые 2—3 часа, зва ватой, пропитанной растворомъ сулемы 1:1000 у двтей моложе 2 лвтъ, и растворомъ 1:500 у двтей старше двухъ лвтъ; отравленія ни въ одномъ случав не замвчалось.

Послѣ того какъ было окончательно установлено, что инфекціонныя болѣзни обусловливаются развитіемъ бактерій и другихъ микроорганизмовъ Pasteur и его ученики Roux и Chamberland воспользовались этимъ открытіемъ съ цёлью найти способы доставленія крови искусственной невоспріимчивости посредствомь предохранительныхъ прививовъ. Въ виду этого они установили пріемы, при помощи которыхъ можно легко и вѣрно ослаблять патогенные микробы, а затёмъ доказали, что прививки такимъ ослабленнымъ ядомъ предохраняють организмъ отъ заболѣванія послѣ введенія въ него самой сильной заразы. Pasteur высказаль при этомъ предположение, что организмъ, сдълавшийся невоспріимчивымъ помощью предохранительныхъ прививокъ, представляетъ собой почву, неблагопріятную для жизни даннаго микроба-или вслёдствіе того, что послёдній оставиль послё себя вакіе нибудь вредные для него продукты, или же потому, что онъ отнялъ какіе нибудь существенныя для его жизни питательныя вещества. Раньше всего въ 1880 году Pasteur и его учениви нашли способъ предохранить куръ отъ куриной холеры, затёмъ они установили приовець, рогатаго скота отъ сибирской В**ИВКИ** язвы и свиней отъ свиной краснухи. Позже въ 1884 году они открыли способъ предохранять собакъ отъ водобоязни, который затёмъ былъ распространенъ и на людей. Въ то время какъ ослабленіс культурь бактерій куриной холеры и сибирской язвы достигается вліяніемъ кислорода въ связи съ дъйствіемъ повышенной температуры (42-43° для сибиреязвенной бациллы) или слабыми дозами антисептическихъ веществъ, ядъ водобоязни ослабляется высушиваниемъ въ продолжение 1 до 14 дней сциннаго мозга

кролявовъ, погибшихъ отъ этой болёзни. При лёченіи впрыскивается частица растертаго сушенаго спиннаго мозга въ бульопнонъ растворь. Этоть последний способъ совершенно наноминеть изопатію встеринара Lux'a, изложившаго свои взгляды на такое личение въ его труди "Isopathie der Contagien" въ 1823 году. Иня Іма за должно всегда быть упомянуто при разбор' трудовъ о прививкахъ, такъ какъ несомивнио ему принадлежитъ та идея, за которую такъ возноснии имя Pastour'a. Практическій успёхъ прививовъ противъ водобоязни превзошли ожиданія многихъ ученыхъ. До ихъ открытія общій проценть смертности выражался слёдующнии цифрами: отъ укусовъ бѣшеныхъ волковъ 80 - 100, отъ укусовъ бъщеныхъ собакъ или кощекъ 10-20; если же укусы были на лиць, то 80%. Сравните эти цифры съ результатами, полученными теперь надъ 2682 больними: общій проценть смертности равняется 1,15, а при укусахъ въ лицо 5,18; отъ укусовъ бъшеныхъ волковъ - 14%. До 1889 года было 1077 случаевъ, гдѣ водобоязнь (Lyssa) опреитиена научными опытами надъ каждымъ животнымъ-и тутъ спертность была не боле 1,39°/о.

При изслёдовании причинъ такого излёченія и вообще естественной невоспріничности въ болізнямъ Richet и Héricourt замѣтнин, что кровь животныхъ, предохраненная отъ какого либо инкроба, сама способна предохранять новыхъ животныхъ отъ той же бактерін. Изслёдованія эти получили громкую извёстность, когда Behring и Kitasato повазали существование антитоксической способности крови предохраненныхъ животныхъ. Свойство это било сначала доказано посредствомъ кровяной сыворотки животныхъ, предохраненныхъ отъ столбняка и дифтерита. Жидкости эти, привития виёстё сь токсинами двухъ только что названныхъ болёзней, какъ оказалось, предохрапяють новыхъ животнихъ. Объясняется это тёмъ, что съ сывороткой вводятся процукты, такъ называемые антитоксины, которые образуются въ крови при нормальномъ излёчении, но только медленно, и часто в недостаточновъ количествъ. Это учение объ антитовсинахъ чио впослёдствія распространено Ehrlich'омъ на растительные ци подъ названіенъ "Ricin" и "Abrin".

E

Добывание предохранительной сыворотки связано съ большимъ трудомъ. Необходимо сперва ослаблять вирулентныя культуры бактерій, дабы животныя могли перенести искусственную болёзнь. Переживъ первую болёзнь, они могуть уже переносить болёе сильную дозу яда и такимъ образомъ можно было достигнуть довольно большой невоспріимчивости. Такъ, чтобы спасти мышь (вѣсомъ 20 грм.) отъ вѣрной смерти при столбнявѣ, нужно вспрыснуть ей лишь 0,000001-0,000002 сыворотки. Чтобы имѣть какую нибудь мѣру для дозировки, Behring принялъ за нормальный ядъ (Normalgift) ядъ отъ культуры Löffler'овскихъ бактерій, 1 кубическій сантиметрь котораго убиваеть въ извёстный срокъ морскую свинку. Нормальной сывороткой (Normalserum) называется та сыворотка, 0,1 куб. сант. которой нейтрализуеть въ пробиркѣ въ десять разъ большее количество, т. е. 1 куб. сант. яда. Одинъ кубическій сантиметръ нормальной сыворотки содержитъ одну единицу (Immunisirungseinheit) антитоксина. Сыворотка, 0,01 куб. сант. которой достаточно для нейтрализаціи яда, представляеть въ 10 разъ болёв сильную сыворотку; обыкновенно же употребляють сыворотку, содержащую въ 1 куб. сант. 100 единицъ антитовсина. При употреблении этой сыворотки, къ которой для лучшаго сохраненія прибавляють 0,5% карболовой кислоты, большинство экспериментаторовъ замётно весьма благопріятное теченіе дифтерита, особенно у твхъ двтей, у которыхъ сыворотка примънялась съ перваго же дня заболъванія. Смертность при этомъ равнялась отъ 0 до 90/0, налеты въ горль, зъвъ и въ носу по мнънію Schubert'a 1) исчезали быстрве, чемъ при какомъ либо другомъ способе лечения. После впрыскиванія у больныхъ замѣчалось прекрасное самочувствіе.

Я не хочу васъ утомлять перечисленіемъ результатовъ, добытыхъ разными авторами (Kats, Schubert, Ritter, Aronsohn, Ranke, Rauchfuss и т. д.)—у всёхъ ихъ имѣется недостаточно большое количество наблюденій, хотя почти всё утверждають, что смертность понизилась на 25°/0. Интересны данныя, собранныя въ Германіи по распоряженію правительства въ 1894 году.

^{&#}x27;) Münch. med. Woch., 1894 r., № 43.

Всіять окружнымъ врачамъ были разосланы карточки съ вопросми о примѣненія сыворотки при дифтеритѣ, при чемъ получились свѣдѣнія о 6,626 больныхъ (2,460 больничныхъ и 4,166 частныхъ). Помино случаевъ пораженія зѣва, въ 1822 случаяхъ, т. е. 27%/о общаго числа констатированъ дифтеритъ дихательнаго горла. Операція горлосѣченія (tracheotomia) была сдѣлана въ 886 случаяхъ (13,3%), а появленіе бѣлка въ мочѣ (albumiпигія) замѣтно было въ 626 случаяхъ, т. е. 9,7%. Общій нроцентъ смертности равнялся 13, при чемъ замѣчалась значительная разница въ результатахъ частной и больничной практики: въ больницахъ умирало 20%, а въ частной практики менѣе 9%.

О вредѣ сыворотки имѣются точныя указанія въ 60 случаяхъ, а въ 82 вредное дѣйствіе ся не совсѣмъ ясно опредѣлено. Побочныя явленія заключались: 1) въ альбуминуріи, 2) неправильности сердечной дѣятельности, 3) въ сыпяхъ, 4) боляхъ суставовъ, 5) водянкѣ, 6) параличахъ, 7) токсической рвотѣ (вслѣдствіе отравленія), 8) гематуріи, 9) въ большой слабости. Тѣмъ не менѣе д-ръ Kossel утверждаетъ въ своей брошюрѣ¹), что главное преимущество сыворотки заключается въ ся совершенной безвредности.

Познакомивъ васъ, ради безпристрастія, съ наибольшей изъ существующихъ статистикъ о результатахъ примѣненія сыворотки при дифтеритѣ, укажу теперь на ея слабыя стороны. Сама по себѣ статистика часто способна вводить въ заблужденіе читателя, особенно если она не основана на почти равныхъ цифровыхъ данныхъ. Дѣйствительно, сравните цифру 6,626 больныхъ, польвованныхъ сывороткой, съ тѣмъ дифтеритнымъ больнымъ, доставленнымъ нѣкогда ради опыта въ гомеопатическую больницу въ таковъ тажкомъ состояніи, что онъ умеръ въ тотъ же день. Въ результатѣ получится 87% выздоровленій противъ 0%. Такое соноставленіе, конечно, неосновательно, а потому отъ хорошей

¹) "Ліченіе дифтерита провяной сывороткой", переводъ д-ра Дроздовскаго, стр. 25.

оравлительной статистики должно требовать результание наблиценій нада равника количествона больниха. При дифиорані огранную роль играсть сне нозрасть больного (у ділей до 5 лінь снеднь HACTVILLOTT HECHABINET TALLE. THENE Y GOLTE HERBELIKE). HE BER navala l'évenir, takis mans lipit saksaris Corferen de lippens dur почти всела достисност бысовратный исходь. Ин. всяха 6,626 случаени транко нь 660 опродалено присутствие дибискитной был-TOPER, & STO CREAT MERICETS SHARESHE BELLERING COMMANY CONTRACTS Technics American III yntopenito Behring a. Bour H. Kasselar, Mart-HIO CHEODOTEON ADURED ONTE IIDANERIMA TOJEKO HE CAVINEKE, HER-BARHELTS LUMTEP'ORSERNME GARRELIENE, TREE ERSE SETEROREMENT CONцифически видноть на дифтеритный ядь, на формаль же, ная-BARRENTE IDVIERNE GALTEDIANE, CHESPOTER GREEDARDER XORDINE DE-SYJETRIE MORERO, SHETHIE, IDMINISTRATE & DEVINE, OGTORICALESTHME, кака: честое полоскание горля, десинфонностичные средствения, хоне-III VXOIT H HOOT. THEOR BECOME BECOME BECOME BECOME HERE pase comme ropavie nonaonnam alvenia compoundi Einich, Wassermann, Koesel HE: 233 COALINES AND IN 23. / CHEDRINGTH, & HOUR. Martini, Chaillon B5 300 CLYVERKS -26%/0. TEKin: me: Decylerates SELLE DOTERTHYTE BE GODDENES BE GODDENESS MADE & Friedrichstrage: Не нужно еще упустить изъ виду, кака върно заначаеть Консеinis 1), что всладство общаго энтузіання, вся несколь при дийтерить: напробовать чудодъйственную силу сыворотны и прис порвыхъ признакахъ дифтерита у детей отправлянтъ, ихъ, въ боленины, гдф прекликуется этоть способь, трань болье, что нрани VCRICHHO BALBHTAKTE HA HOBENT HARE BOSMONRO CROCO HEREN нение сыворотки. Такъ, проф. Нама приводить 23; случен, тыв плъекція были сделяны въ порвый день-въ ресультать получи-JOCD (9") CMEPTHOGTH, B5-16 THE CAYTORXE, BE ROTOPHICA: BEDALETTE-BANIA IDONSBOARANES INHIS HA. 3-4. Jens, "/o CMOBTROCTAL DARвлася 31. Неудивительно, повтому, что въ отчетахъ посатичнить цеть проценть смортность получится моньшый, чемь вы пронине COAN. ROEAS LOCTOBASAR BS. COALHSHIN, LEWIS COMMAND TEMPERATE COARныхъ. Но даже ссан-бы врачи-алдонаты применениемъ, склопотние

¹⁾ illio stait es mit d. Serambahandlung d. Diphterie. 1886.

достиган лишь 13⁰/о смертности, то насъ врачей-гомеонатовъ и эта цифра не удовлетворила бы, такъ какъ при нашемъ способѣ лъченія достигается еще меньшій процентъ смертности.

Въ февралѣ 1892 года въ Будапештѣ въ королевскомъ меанцинсковъ обществѣ были назначены пренія о лѣченім дифтерита. Между 24 ораторами находился одинъ гомеопать, д-ръ Stoniagh, изложившій въ обстоятельной річи результаты и воззрвнія вречей-гомеонатовь на лёченіе дифтерита. Специфическимь **ивкарствоиъ со времени** д-ровъ Бона и Виллерса считается у насть Mercurius cyanatus, но при септической форм' прим'внялись TARE Lachesis, Arsenicum, Acid. nitricum, Phosphor. Результаты, приведенные Szontagh'онъ, поразительно хороши. Такъ, д-ръ Sulsor-Верлинъ въ 260 случалхъ дифтерита (между ними 28 случаевъ со съужениемъ дыхательнаго горла (Laryngostenosis) имълъ 12 смертныхъ, т. е, 4,6% (о. Д-ръ Windelband изъ 491 больного (21 случай съ Laryngostenosis и 10 съ воспалениемъ почекъ) потеряль только 13, т. е. 2,6%. Д-ръ Burkhardt изъ 257 больныхъ потеряять 12, т. е. 4,6%. Въ это же время въ Берлинв въ аллопатическомъ лёченіи находились 8621 больной съ 35% смертности. Самъ Szontagh представилъ весьма добросовѣстно составленный имъ отчетъ о пользования 106 случаевъ дифтерита, въ продолжение своей 22-лётней практики. Изъ этого числа онъ потеряль тольво 7 больныхъ, т. е. 6.8%. Личение ціанистой ртутью, дающее столь блестящіе результаты, гомеопатами неодновратно предлагалось врачамъ старой школы, но послѣдніе по обыкновенію игнорировали такіе, однако, яркіе факты, какъ только что приведенные ¹). Только въ послъднее время нъкоторые врачи-аллопаты стали открывать прекрасное действие ціанистаго меркурія, особенно когда Löffler доказаль, что дифтеритныя бациллы быстро гибнуть въ растворѣ Mercurius cyanatus 1:10000, или четвертомъ десятнчнонь разведении. Strübing, Edlefson, Roth, Erichsen, Mosler, Peiper, Neumann, Ritter, всё хвалять благопріятное дёйствіе Nercur. cyanat., а въ 1894 году на събздв по гигіенв и демо-

¹) См. объ этомъ тавже статью д-ра К. К. Боянуса (старшаго) во "Врачё Гомеопате" за 1893 г., стр. 234.

графіи въ Будапештѣ¹) д-ръ Reger, старшій военный врачъ, громогласно объявиль, что съ 1882 года всё дифтеритные случан какъ въ кадетскомъ корпусв, такъ и въ частной практики онъпользуеть исключительно ціанистой ртутью, и сь твхъ поръ почти не имѣлъ смертныхъ случаевъ, если только лѣченіе начиналось въ первыхъ дняхъ заболвванія. Дозы онъ употребляль довольно сильныя: Merc. cyan. 0,2, Aq. destill. 190,0, Sirupus rubi Idaei25,0,01. Menth. gtt. j, для малолётнихъ же дётей 0,01-0,05 на 200,0 воды. Примёненіе аллопатами ціанистой ртути, средства, впервые предложеннаго Бэкома и Виллерсома въ 1863-64 гг. является заибчательнымъ тріум фомъ закона подобія, но сколько труда предстоить еще, чтобы уб'ёдить всю массу врачей въ превосходстве гонеопатическаго метода! Нетерпимость, внушенная имъ представителями ращональной медицины, такъ велика, что одно упоминание о гожеонатия коробить даже образованнаго врача, а полное незнакомство съ гомеопатическими принципами выдвигаеть для него непреодолимыя трудности для пониманія дъйствія нашихъ лэкарствъ. Сь другой же стороны медицинскій міръ слёпо вёрнть въ силу мистическихъ прививовъ, по самоувѣренному заявленію Behring'a имѣющихъ даже предохранительную силу. Но что такое эти антитовсины, вакъ они действують на организмъ, никто не ножеть объяснить и, Боже сохрани, если врачь насибшливо улыбнется при упоминания о предохранительныхъ свойствахъ прививовъ противъ холеры или дифтерита. Такого смъльчака сочтуть за врача, находящагося не на высотъ современной медицинской науки, ничего не смыслящаго въ бактеріологін. На чемъ основаны, въ самомъ дёлё, работы и выводы Behring'a, какое онъ имѣлъ основаніе утверждать, что съ примѣценіемъ сыворотки дифтерить станеть такою же неопасною болезнью, какъ осна въ тёхъ враяхъ, гдё строго проведена система оспопрививанія. Какъ уже выше сказано, Behring основывался на опытахъ, проивведенныхъ имъ надъ морскими свинками; результаты этихъ опытовъ напечатаны въ трудѣ ero: Ueber Immunisirung und Heilung von Versuchstieren bei der Diphterie, von Behring, Wernicke (r. XII

¹) Bacteriologische Section. Diphterie-Debatte.

Zeitschrift für Hygiene, 1893). Всего сдёлано надъ животными 44 оныта, подраздёленные на 3 отдёла.

Первая группа опытов. Антитоксическая жидкость впрыскивнась до отравленія для предохраненія животныхъ отъ яда. Изъ 12 морскихъ свинокъ погибло 8, вопросъ же о томъ, какъ долго у 4 пережившихъ организмъ сохранилъ невоспріимчивость такъ и остался неразъясненнымъ. Behring неопредѣленно выражается, что навѣрное на нѣкоторое время и что по крайней мърѣ каждыя 10 недѣль слѣдовало бы сдѣлать прививку, Kossel ке утверждаетъ, что невоспріимчивость организма прекращается уже послѣ 2 — 3 недѣль. Такимъ образомъ, чтобы навѣрное предохранить ребенка отъ болѣзни, приходится каждыя 3 недѣли впрыскивать ему жидкость, стоющую намъ здѣсь по 5 рублей флакончикъ. Извѣстны, кромѣ того, въ литературѣ, случаи, когда дѣти, которымъ сдѣланыбыли предохранительныя прививки, все-таки заболѣвали. Такъ, д-ръ Perl сообщаетъ ¹), что изъ 67 привитихъ дѣтей заболѣво 13 и умерло двое.

Вторая группа опытост. Антитоксинъ впрыскивался вмёстё съ ядомъ; изъ 21 животнаго погибло 12; тутъ интересно нейтрализующее вліяніе сыворотки на ядъ, но все-таки это не имёстъ прямого отношенія къ лёченію, такъ какъ лёчатъ обыкновенно случан, гдё болёзнь уже объявилась, т. е. ядъ произвелъ свое дёйствіе.

Третъя ируппа опытоез самая интересная для насъ, но туть произведено всего 7 опытовъ: впрыскивался сперва ядъ, а потомъ уже антитоксанъ; изъ 7 морскихъ свинокъ 6 погибли еслодстойе отравления и только одно животное уцёлёло. На основаніи такого-то якобы блестящаго результата Behring и рёшился лёчить людей своей сывороткой. Но допустивъ даже, что морскія свинки предохраняются и излёчиваются прививкой, можноин надёлться достигнуть тёхъ же успёховъ у людей. И тутъ опытъ не въ пользу бактеріологовъ, такъ какъ прекрасные результаты, добытые проф. Kitasato при прививкахъ столбняка животнымъ, не помёшали ему потерпёть полное фіаско при иопыткахъ примёнить ихъ у людей. Тёмъ не менёе всё эти

¹) "Wiener klin. Wochenschrift", 1895, № 8.

ученые самаго высоваго мивнія о своихъ трудахъ и свысова относятся въ тёмъ правтическимъ врачамъ, которые изъ любви въ ближнему избрали себё тернистый путь собственнаго убёжденія и не превлоняются слёпо передъ авторитетами. А между тёмъ весьма не мёшало бы этимъ свётиламъ познакомиться и съ правтической терапіей и испытать гомеопатическій способъ на дёлѣ. Гомеопаты зорко слёдятъ за успёхами медицины, но пока не найдется лучшей истины, мы, для блага человёчества, будемъ продолжать держаться нашего закона: similious curentur.

"LES MORTICOLES".

(Сообщение В. Я. Герда).

Подъ этимъ заглавіемъ вышла въ пропломъ году, въ Парижѣ, интересная книга, написанная сыномъ извѣстнаго Альфонса Додэ, Леономъ А. Додэ. Въ ней авторъ яркими красками рисуетъ ужасныя іпослѣдствія, которыя возникали бы для общества отъ полнаго подчиненія себя игу медицинскихъ факультетовъ. Современные экскулапы употребляютъ всѣ усилія, чтобы окончательно поработитъ насъ своему владычеству и установить надъ нами строгій режимъ. Желая познакомить читателя съ содержаніемъ этого сочиненія, возбудившаго уже не мало толковъ, пользуюсь статвею, недавно помѣщенною въ англійскомъ журналѣ "The Chemist and Druggist".

Повёсть не замысловата. Ее разсказываеть старикъ, который въ молодости своей отправился на коммерческомъ суднё въ дальній порть съ экинажемъ человёкъ въ тридцать. Противные вётры пригнали корабль въ неизвёстному берегу. Экипажъ страдалъ отънедостатка провизіи и уже считалъ себя погибшимъ. Поэтому онъ очень обрадовался, когда изъ города, населеннаго Morticoles, въ нему на встрёчу, съ предложеніемъ помощи, вышло судно, на которомъ развёвался флагъ съ изображеніемъ мертвой головы. Однакоже матросы должны были подчиниться весьма тяжкимъ условіамъ. Ихъ окуривали. карболовою кислотою, заставили въ ви-

нить предупрежденія инфекціи, бросить за борть или сжечь свою одежду и всё свои пожитки. Ихъ одёли въ уродливое гигіеническое платье, расчитанное на стерилизование воздуха предварительно доступа въ тёлу. Имъ сдёлали прививки отъ различныхъ болёзней и долгое время вормили жесткими, запыленными черными сухарями, которые во рту обращались въ песокъ, отзываясь лаврицею и карболкою. По окончании карантина, ихъ отвезли на берегь и распредёлили по разнымъ больницамъ. Сопутствовавшій ниъ медниъ съ гордостью указывалъ на украшавшіе улицы длинные ряды статуй, изображавшихъ знаменитыхъ врачей. "У насъ", сказаль онь, "всё должности находятся исключительно въ рукахъ врачей; публика состоить только изъ паціентовъ. Тѣ, у которыхъ неопасныя болёзни, пользуются свободою, всёхъ остальныхъ же мы содержимъ въ больницахъ, пріютахъ и убѣжищахъ, и на досугѣ изучаемъ ихъ. Городъ этотъ построенъ по планамъ, составленнымъ тъми знаменитостями, статуи которыхъ вы видите вовругь себя. Полиція, управленіе, университеть, все находится во власти докторовъ". "А здоровые люди? "спросили его. "Здоровыхъ здёсь нётъ," отвёчалъ нашъ проводникъ, "здоровы только ны и наша прислуга. Всѣ остальные больны, а того, кто не допускаеть этого, мы строго наказываемъ, потому что онъ опасенъ для общества".

Затёмъ, на нёсколькихъ стахъ страницахъ, авторъ рисуетъ картины больничной жизна. Онъ въ мельчайшихъ подробностяхъ описываетъ ужаснёйшія болёзни, но еще страшнёе звёрства, совершаемыя хирургами, и циническіе опыты, производимые передъ студентами профессорами, стремящимися доказать основательность своихъ теорій, и ложность теорій противниковъ.

Курьезно слёдующее опредёленіе болёзни: "Что у меня?" спрашиваеть больной, высовывая громадныхъ размёровъ красный языкъ. "Какъ по гречески языкъ?" спрашиваетъ докторъ у своего ассистента. "Глоссе", отвёчаетъ тотъ. "У васъ глосситъ", говоритъ докторъ.

Въ внигѣ очерчены типы врачей, пользующихся извѣстностью. Воть Вабангеймъ, еврейскаго происхожденія, съ грознымъ челомъ, ввалившимися глазами и короткою рѣчью, гонящійся за богатствомъ,

ł

почестями и удовольствіями. Онъ ежедневно изобрѣтаеть новня лѣкарства, совмѣстно съ аптекаремъ Банаррита, къ которому посылаеть своихъ вліентовъ, получая значительные барыши. Онъ рекомендуеть студентамъ свои сочиненія, "знакомство съ которыми необходимо для кандидатовъ". Эти сочиненія пишутся бѣдними молодыми врачами.

Воть Тартегръ. "Онъ рѣдко производить операціи, на за то всегда со всѣми утонченностями антисептциеской науки, и ведеть борьбу съ микроскопическими животными, которыя, въ бытность мою тамъ, считались источникомъ всѣхъ золъ. Послѣ нѣкоторыхъ препирательствъ, теоріи эти сдѣлались догматомъ, отвергать который значило быть осломъ и еретикомъ". Тартегръ предостерегаеть своихъ паціентовъ отъ воды, воздуха, дерева, бѣлья, бунаги, камия и всѣхъ металловъ, такъ какъ всѣ эти вещества имѣють способность поглощать микробы. Онъ изолируетъ больныхъ въ стеклянныхъ клѣткахъ, и пульверизируетъ ихъ кислотами.

Д-ръ Фетъ, не придавая особаго значенія микробамъ, понагается на крупинки. Одна крупинка распускалась въ ведри воды, и двинадцать капель этого раствора опускались въ двинадцать стакановъ оршада, который больные должны были пить маленькими глотками. "Коллеги д-ра Фета страшно завидовали ему, такъ какъ у него была очень богатая clientèle, которую онъ пріобрилъ себи ласковою манерой, добрымъ лицомъ, длинною сидою бородою и простотою своего личенія".

Предёлы не позволяють представить портреты другихъ типовъ, яркимъ контрастомъ которымъ являются добродушный врачъ Шармидъ и благородный хирургъ Дабессъ. Въ книгѣ приведенъ также разсказъ о молодомъ врачѣ, который геройски жертвуетъ собою, чтобы спасти рабочаго, умиравшаго отъ дифтерита. Но затѣмъ слѣдуетъ отчетъ о засѣданіи въ Академіи, на которомъ профессоръ Бондъ читаетъ длинную и скучную записку "О странныхъ свойствахъ Vanica rubicans" а послѣ него профессоръ Брадилинъ демонстрируетъ случай искусственнаго рака, вызваннаго у четырнадцатилѣтняго мальчика. Шармидъ и Дабессъ сильно протестуютъ противъ этого возмутительнаго научнаго убійства, но Брадилинъ спокойно отвѣчаетъ, что права науки выше правъ **ичностей.** Г-да Дабессъ и Шармидъ, презрительно замѣчаетъ онъ, поттенные практики, но они не физіодоги. Куда дѣвался бы прогрессъ, еслибы его стали тормовитъ неумѣстною сантиментальностью и узкою теоріею о нравственныхъ правахъ?

Аптекарь Банаррита того же поля ягода, какъ и его патроны. У него великолъпная аптека, ярко освъщенная по вечеранъ цвътными бутылями. Онъ выдумаетъ какой нибудь составъ и представитъ его Вабангейму, который распишетъ объ немъ, а затъмъ они подълятъ между собою полученные барыши.

Приведено краткое описаніе физіологической лабораторіи. Здъсь мы видимъ клётку съ надписью "Холера", гдё заключены кролнки. Морскія свинки кусають другъ друга въ бѣшеной агоніи. Нѣкоторыя изъ нихъ страдаютъ отъ искусственной эпилепсіи, испуская громкіе и жалобные крики. Собаки, лишенныя мозговъ, безпрерывно кружатся, и т. д.

Излишне было бы прибавлять, что жители этого города атеисты. Они ежегодно справляють праздникь во славу матеріи, при чемь произносять рёчи, свидётельствующія объ изумительныхь успёхахь науки. Они вполнё изъясняють существованіе вселенной помощью эволюціи, микробовь и наслёдственности. И богатый и бёдный корыстолюбивы и эгоистичны, и всё одинаково несчастны; самыми выгодными предпріятіями у нихь являются пріюты, въ которыхь преподаются и практикуются наиболёв утонченные способы самоубійства.

Гомеопатія въ Россіи и ея современное положеніе.

(Докладъ предспдателя правленія Н. Ф. Федоровскаго общему собранію членовъ Кіевскаго общества послыдователей гомеопатіи 15 октября 1895 г.).

Къ числу вопросовъ, намѣченныхъ правленіемъ къ обсужжнію въ сегодняшнемъ собраніи общества, относится и вопросъ объ изысканіи средствъ. Нерѣдко приходится слышать, что обчество наше, ничего не дѣлая, существуетъ праздно. Но что же

ľ

можно сдѣлать безъ средствъ? Очень немного — и это немногое по мъръ силъ дълается. Но и то, что дълается, далеко не всегда публикуется, опять таки по недостатку средствъ и потому, что редавціи періодической прессы, въ большинствъ случаевъ, печатая рѣшительно обо всемъ, упрямо отказываются печатать, что мало-мальски свидётельствуеть въ пользу новой медицинской школы. Мало того, даже офиціальные органы, по какому-то печальному недоразумёнію, считають себя вправё становиться въ этомъ отношения въ оппозицию съ правительственными мъропріятіями: охотно вышучивая при удобномъ случав гомеопатію, онн ни за что не соглашаются публиковать завёдомо извёстные факты въ интересахъ гомеопатическаго метода. Все это не можеть не отразиться на провинціальной публикь, которая хотя лично и пользуется уже въ значительномъ числё гомеопатическими средствами, и съ каждымъ годомъ все больше и больше, но никакого автивнаго участія не принимаеть въ раскрытіи величайшей изъ истинъ, направленной исключительно во благу человѣчества. Не то мы видимъ въ центръ русскаго просвъщенія — въ Петербургѣ.

Но прежде чёмъ перейти въ положенію гомеонатіи въ Петербургё и отношенію въ ней петербургскаго общества, я позволю себё, въ чертахъ весьма краткихъ, напомнить о положенія гомеонатіи въ Россіи^{*}) со времени ся появленія на нашихъ западныхъ окраинахъ, въ Лифляндіи въ лицё Штегеманна, а въ Польшё—Бижеля. Успёшная практика врача-гомеоната Штегемана обратила на себя вниманіе не только образованной публики, но и врача при деритской клиникё д-ра Замена. Не ограничиваясь теоретическимъ изученіемъ терапіи новой медицинской школы. Заменъ счелъ необходимымъ испытать ее и провёрить при лёченіи своихъ больныхъ, а затёмъ, въ сочиненіи своемъ (Ueber die gegenwärtige Stellung der Homoeopathie zur biesherigen Heilkunde), высказалъ свой взглядъ на новое ученіе. Онъ говоритъ: Основное положеніе гомеопатіи: отношеніе локарства къ бользни по закону подобія не удостонлось должной оцёнки по при-

^{*)} Св. Гонеонатія въ Россія, д-ра Боянуса в «Жури. Об-ва Вр. Гонеонатовъ».

чина вражды, раздаляющей два школы, а это обстоятельство нало новодъ въ стремленію опровергнуть путемъ теоріи практикоюнеопровержимо доказанное дъйствіе минимальныхъ пріемовъ..." "Предположение, что это подобіе послужить руководящимъ началовъ въ отврытию большаго воличества средствъ, соотвётствуюнихь (специфическихь) такому же большому числу болёзней, становится весьма вёроятнымъ, а при быстромъ, удобномъ и необременительномъ для больного дёйствіи гомеопатическаго лёварства врачебная наука усвоила бы себѣ значительныя преимущества. Изъ этого слёдуеть, что ны (т. е., аллопаты) путемъ изсявдованія и распознаванія отношенія, о которомъ идеть рёчь, иоган бы достигнуть результатовъ весьма важныхъ для правтической медицины". Одновременно съ испытаніемъ гомеопатическаго метода лёченія докторомъ Заменомъ при влиники Дерптскаго университета, въ Варшавъ занялся темъ же лейбъ-медикъ-В. К. Константина Павловича д-ръ Бижель. Получивъ те-же результаты, что и Заменъ, д-ръ Бижель напечаталъ въ 1827 году замѣчательный трудъ (Examen théorétique et pratique de la méthode curative du Dr. Hahnemann), доставившій автору ордень Почетнаго Легіона. Сочиненіе это, разойдясь по Европь, не мало способствовало распространению въ ней гомеопатия. Въ 1829 году В. К. Константинъ Павловичъ поручилъ Бижелю санитарный надзоръ въ школѣ кантонистовъ (500 чел.), гдѣ практиковалась исключительно гомеопатія. Въ это же время (1827 г.) успѣшное изчение д-роиз Германоиз эпидемической дизентерии въ окрестностяхъ Ораніенбауна и не менте усптиное лаченіе тамъ же докторовъ Шеринговъ египетскаго воспаленія глазъ — обратили на себя вниманіе Императорскаго Двора и столицы. Великій Князь-Миханлъ Павловичь во ввёренномъ ему гвардейскомъ корпусёи Императоръ Николай I въ дъйствующей армін пытались "датьходъ лечению", по выражению Государя, но, очевидно, имъ припьвось считаться съ косностью медицинскихъ чиновниковъ. Въ этовремя и дейбъ-медикъ Триніусъ, членъ Академіи Наукъ и преводаватель естествовнанія Наслёднику престола, оставиль старую нюлу и отврыто объявиль себя гомеопатомъ, а редакторъ "Враченыхъ Записовъ" Марвусъ (Москва, 1827 г., т. Ш), помъ-

стиль въ нихъ статью свою, въ которой между прочниъ говоритъ: "Сужденія о гомеонатіи тогда только могутъ быть точны, когда примется въ разсчеть отношеніе ся къ господствующей медицинъ, нбо тогда выяснится, что соотношеніе ся основанія съ открытіемъ Дженнера возводить гомеонатію не только на стенень продукта новаго развитія медицины, но и ставить се на ряду съ тёми двигателями, которые доводять науку до совершенства.

"Гомеоцатія, несмотря на свои недостатки, очевидно, и теперь уже оказываеть благотворное вліяніе на медицину: эминризиъ, какъ одна изъ основъ новаго ученія, препятствуетъ построенію гипотевь и переносить борьбу на почву опыта; его динамизиь ограндаеть науку оть объяснений, построенныхъ исключительно на началахъ физики, химіи, вообще натеріализна; испытаніе лёкарствъ на здоровыхъ людяхъ вносить свётъ въ понятія объ ихъ действія и вводить порядокъ въ фармакологію; значение и важность, придаваемыя патогенстическимъ, повидимому, ничтожнымъ признакамъ, совершенствують семіотику 1), физіологію, объявленную Ганеманомъ несостоятельною, побуждають въ созяданію прочнаго основанія путемъ опыта; употребленіе малыхъ пріемовъ ограничиваеть зло, причиняемое общеупотребительными массивными дозами лекарственныхъ веществъ, а строгая діэта гомеопатіи поставить діэтетных на степень раціональной науки"²). Вслёдъ за такимъ сравнительно блестящимъ отзывомъ въ пользу метода новой медицинской школы, въ интересахъ безпристрастія, нельзя не упомянуть о сочиненія почетнаго лейбъ-медика Двора Его Величества, действительного члена медицинскато совъта С. Вольскаго "О Ганежанъ и гонеонатін". Посл'в заявленія г. Вольскаго, что онъ изучаль гомеонитію 28 лёть, достаточно привесть изъ его ученаю труда нёсколько строкъ, чтобы имъть полное понятіе о достоинствъ его: "Накенець, для повазанія рішительной несообразности гонеоцатиче-

¹) Мед. наука о наружныхъ призвавахъ и инленияхъ челевъческаго тваа, по поторынъ судятъ о внутренновъ здоровьт или болтанизма.

²) Тънъ: не менйе, въ 1856 г. уже президентъ медицинскаго совъта Маркусъ ин за что не хотълъ допустить нечатания гомеснатическаго яв чебщина.

скаго ученія, утверждающаго, будто подобная, искусственная, болёзнь излёчиваеть натуральную, я приведу слёдующій приивръ", говоритъ г. Вольскій: "для излёченія самой чисто динаинческой болёзни, т. с. умопомёшательства на самоубійстве, должно по гомеонатія дать больному такое гомеонатическое гекарство, которое бы въ больномъ произвело подобную болёзнь, сходную съ натуральною по всёмъ своимъ припадкамъ въ совокупности, т. е. если больной себё надрёзаль горао или нанесь раны въ животъ, то по принятіи гомеопатическаго лекарства онъ долженъ себя ранить и болёс, и сильнёс, и только въ такомъ случав онь будто бы наявнится гомеопатически скоро, лежо и надежно, т. е. умреть". И цёлая внижка въ такомъ родё. Чрезвычайно характерно, что въ предисловія въ своему сочиненію Вольскій говорить: "Вибліотека для Чтенія"и, Северная Пчела" нанбояве способствовали въ распространению въ публики точнаго и безпристрастнаго понятія о гомеонатів. И такія "точныя и безпристрастныя понятія" преподносились публикѣ даже толстыми журналами послё холерной эпидемія 1830 и 1831 г.г., когда въ "Журналь Мин. Вн. Дэль" опубликованы были сравнительныя статистическія данныя по ліченію холеры аллопатическими средствами (63[°]/° смертн.) в гожеопатическими ($11^{1}/_{2}^{\circ}$ /° смертн.). Въ это время, по повелёнію Государя, отврыты были двё центральныя гонеопатическія аптеки въ Петербургь и Москвь (существують н до сихъ поръ), долженствовавшія снабжать всю Россію гомеопатическими средствами, и состоялось постановление Государственнаго Совѣта (26 сентября 1833 года), которымъ частная практика гомеонатическими средствами разръшалась.

Нельзя пройти молчаніемъ, даже въ этомъ бѣгломъ очеркѣ, о Далѣ, Прибылѣ, Зубовѣ и Савенко.

Докторь медицины Даль, авторь Толковаго словаря, одно время ординаторь Кіевскаго госпиталя, утверждаль ("Сынь Отеч." 1833 г.): "Вь основаніи своемь гомеопатія есть бредь, доказательства и ссылки ся — ложь и неправда". Но какъ только Даль пересталь, подобно всёмь коллегамь своимь, повторять чужія слова и рёшился, благодаря случаю, приступить къ провёркё гомеопатіи у постели больного, тогда иногократный и разительный опыть сдълать Даля горячимъ защитникомъ гомеопатіи. Въ ст. "Вёрующіе и невѣрующіе" Даль уже писаль: "Есть случаи, когда гомеонатія приносить изумительную помощь тамь, гдѣ аллопатія безсильна". "Опыть, несомнѣнный и неоспоримый опыть рѣшить спорь и непростительно, непонятно, непостижимо, какъ можно спорить и торговаться о явленіи, которое подлежить нашимъ чувствамъ. Въ особенности это обязанность каждаго добросовѣстнаго и благомыслящаго врача".

Главный врачь Тифлисскаго военнаго госпиталя И. А. Прибыль, пользовавшійся европейскою извістностью, высоко уважаемый Ермоловымь и Л. М. Арндтомь, сопутствовавшій Императору Николаю І по Кавказу, въ своей общирной и многолітней практикі держался гомеоп. ліченія не только въ частной практикі, но нерідко и въ госпиталі. Корпусный врачь Зубовь, отъявленный врагь гомеопатіи, подобно Далю, благодаря выходящей изъ ряду практикі Прибыля, сділался горячимъ приверженцемъ новой медшколы. Проф. мед.-хир. академіи д-ръ Савенко изучиль гомеопатію и практиковаль ее.

Въ 1847 году, по распоряженію министра внутреннихъ дѣлъ графа Перовскаго, при С.-Петерб. больницѣ чернорабочихъ отврыто было женское отдѣленіе на 50 кроватей для лѣченія исключительно гомеопатическими средствами, а для лучшаго сравненія лѣченія этого съ аллопатическимъ открыто было на 50 кроватей другое параллельное женское аллопатическое отдѣленіе. Пріемъ больныхъ въ то и другое отдѣленія былъ безвыборный, очередный, четными и нечетными нумерами, по мѣрѣ вступленія въ больницу. Оба отдѣленія поставлены были подъ контроль д-ра Розенбергера. Гомеопатическое отдѣленіе поручено было д-ру Штендеру. Оба отдѣленія сохраняли свое положеніе въ теченіе восьми лѣть з(1847—1855). Результатъ лѣченія:

Отд.	аллоп	• поступил	о больн	ыхъ	•	•	•	•	•	• •	2782	;
77	n	выздоров	њло · •	•••	•	•	•	•	•	•	2369);
71	"	⁰∕₀ смертн	ости	• •	•	•	•	•	•	•	. 14%/);
Pace	кодъ на	медикаме	нты .	•	•	•	•	•	. 8	5,66	50 py6	j.
Въ	гомеона	тич. отд.	пост. б	олы	њ	ъ	•	•	•	•	. 590	0
	"	" B	ызд		•	•	•	•	•	•	. 511	4
	7											
Pacxe	одъ н а	медикаме	нты .	•	•	•	•	•	•	. 96	Dyg Di	j.

Сравнивая эти результаты, находимъ: 1) Смертность при гонеопатическомъ лечение самыхъ разнообразныхъ болезней оказа**лась на** 2⁰/о меньше. Знакомые съ условіями гомеопатическаго. изченія легко пойнуть, что ⁰/о этоть быль-бы еще несравненно выгоднёйшимъ при лёченіи въ самомъ началё заболёванія оргаинимовъ, не пропитанныхъ насквозь латинской и знахарской кухней. Чернорабочіе избъгають больниць; они идуть туда въ врайности, испробовавши все. 2) Личеніе происходило несравненно быстрее въ гомеонатическомъ отделения, чемъ въ аллонатическомъ, что дало возможность гомеопатическому отдёленію принять больныхъ на 3.118 чел. болёе, т. е. болёе чёмъ вдвое противъ аллоизтическаго отделенія. 3) Расходь на медикаменты оказался значительно меньшимъ: при аллопатическомъ лъчении свыше 2 р., а при гонеопатическомъ около 16 коп. на человѣка. Нечего говорить, что при лечении своевременномъ, и особенно при условія организованной народной самопомощи въ болёзняхъ, расходъ на медикаменты долженъ быть несравненно меньшимъ. Принимая во вниканіе платежныя силы народа, крайнюю необходимость въ средствахъ для образованія и экономическаго развитія его, ужъ одна эта дешевизна дучения должна обратить на себя внимание зеиства. Продолжая разсматривать выгоды гомеопатическаго лёченія съ экономической точки зренія, мы видимь, что, благодаря скорвишему излёченію больныхъ, эти больные выиграли 16.225 дней. Считая столовое довольствіе больного въ 10 к. въ день-получнить экономіи для вазны 1.080 руб., а если предположить, что эти 16.225 дней у рабочаго народа были заняты работой по 30 в. въ день, мы получимъ 3.245 р. заработной платы на содержаніе ихъ и семействъ ихъ, помимо того значенія, какое могуть нить эти 16.225 дней, проведенные матерями или членами семьи----въ семьё, а не въ больницё.

И при всемъ этомъ 2⁰/0, т. е. въ данномъ случав 118 чел., благодаря только тому, что случайно попали въ отдвление гомеопатическое, а не алдопатическое — сохранили жизнь свою для себя и семействъ своихъ. Несмотря на такие блестящие результаты, полученные въ гомеопатическомъ отдвлении, при официальномъ сравнительномъ испытании методовъ лечения старой и во-

31

4

вой медицинской школы, отделение это было тотчась-же закрыто, бавъ только умеръ министръ внутреннихъ дёлъ графъ Перовскій. Это, тъмъ не менъе, единственный опыть болье или ненъе безпристрастнаго ришения вопроса, благодаря условию очередного, безвыборнаю, вступленія больныхь въ больныцу. Подтасовна устранялась сама собою. Съ какой ненавистью относилась стврая школа въ новой, легко судить по послёдней попытке Инператора Нилая I, при содвиствіи лейбъ-медика Мандта, ввести въ двиствующей врымской армін подъ названіемъ атомистической системы гожеопатическое лечение. Ни воля Монарха, ни авторитеть Его лейбъ-медика не заставили медицинскихъ чиновниковъ "дань 2005 .тчению", не разъ уже выдержавшену блестящее испытание. И здёсь, въ Севастополё, высланныя по повелёнію горячо любившаго армію Государя аптечки были отобраны и публично сожжены, какъ только пришла въсть о безвременной кончинъ Инператора, вакъ свидътельствуеть о тонъ въ своихъ "Запискахъ" нашъ геніальний хирургъ Н. И. Пироговъ, встати сказать, какъ и Императоръ Николай I, не разстававшійся въ путешествіять съ гомеоналической аптечкой. Очевидно, тв-же отношения медяцинскихъ чиновниковъ сказались и при опыть съ Высочайнаго соязволенія (съ 1 января по 25 іюля 1872 г.) въ Финляндія. Известный въ гомеопатическомъ медицинскомъ міре д-ръ Грауфогль иншеть, между прочимъ, по этому поводу: "При этомъ я долженъ указать на три обстоятельства, которыя подвергали терпъніе мое тяжкому испытанію, а именно: 1) Всв безь исключенія больные нижніе чины страдали хроническимъ меркуріализмомъ. воторый такъ обывновененъ въ русской армін. 2) Вскорѣ послё того, какъ мнё были отведены палаты, въ нихъ развинись тяжкія повальныя больничныя заразы, на которыя. впрочень, назначенные во мић ординаторы аллопаты смотрвли совершенно хладнокровно, вакъ на явленія весьма обыкновенныя. 3) Вь керіодическихъ изданіяхъ Гельсингфорса гомеопатія, мон слушатели и я самъ стали предметами самыхъ грубыхъ нападовъ, насившекъ и ругательствъ, вромъ того, я встръчалъ всевозможния препятствія во всемь, что только я ни желаль предпринять, H T. J.

Непредвидённый случай прерваль и лёченіе гомеопатичесним средствами въ Гельсингфорскомъ госпиталъ, и чтеніе по гонеонатін лекцій д-ромъ Грауфоглемъ въ Гельсингфорскомъ университеть. Случай этоть-внезапная тяжкая бользнь, - ревиатическій параднуь графа Аддерберга. Больной не могь ни двигаться, ин говорить. Надежды на спасение не было. Государю Императору Александру II угодно было довѣрить лѣченіе своего любимца гонеопату Грауфогию. Черезъ шесть недёль графъ Адлербергъ настолько оправился оть болёвни, что могъ выбхать въ сопровождения Грауфогля на нёсколько мёсяцевь за границу. За успёшное изчение Грауфогль награжденъ быль орденомъ Анны 2-й стеиени. Въ коротное время пребыванія въ Финляндіи Грауфогль пріобрёль извёстность и большую правтику въ образованномъ влассв оть Гельсингфорса вилоть до Петербурга, а опыты его явчения въ госпитать, по конфиденциальному сообщению окружнаго инспектора, оказались неудовлетворительными.

Воть при какихъ условіяхъ въ теченіе слишкомъ 50 лёть принуждена была новая медицинская школа пролагать дорогу въ общество и факультеть въ отечествё нашемъ. Какой же несокруинкой внутренней силой должна была обладать она, чтобы устоять и вырости въ этой неравной борьбё?! Въ 1870 году утвержденъ быть горячимъ приверженцемъ гомеопатіи, министромъ внутреннихъ дёлъ, ген.-ад. Тимашевымъ, уставъ Общества С.-Петербургскихъ врачей гомеонатовъ. Иниціатива общества принадлежитъ Дериверу, ревностному стороннику гомеопатіи. Къ сожалёнію, общество врачей, не заручившись надлежащими средствами, поспѣшило отврыть больницу въ 1873 г., и она должна была вскорё закрыться.

Общество положило основание журналу Спб. общ. врачей гомеонатовъ¹) на средства всегда отзывчиваго къ нуждамъ гонеонатин и такъ много поработавшаго для нея въ России аптекаря первой въ России центральной гомеонатической аптеки г. Флемминга. Въ 1881 году организовалось, наконецъ, Спб. общество послъд. гомеонатии. Съ этого времени начинается новый

¹⁾ Нынв нонул. нед. мурн. «Врачъ-Гонсопатъ».

періодъ гомеопатіи въ Россіи. Апостолы веливаго ученія, испытавши все его могущество на себъ, дътяхъ своихъ и ближникъ, сплотились въ общество въ интересахъ самосохранения и христіанской любви въ ближнему. Охранлемое закономъ, даровавшинъ ему право гласной самозащиты, охраняемое Всемнлостив в пинкъ вниманіемъ Царственной Семьи, общество быстро выросло и окрбило. Печать молчанія снята, и нибющіе уши слышать, что такое гомеопатія--услышать. Торжество гомеопатін въ распрытін истины; благо общества и народа-въ томъ же: это и есть первая задача общества гомеопатовъ. Въ настоящее время главное внимание благотворительнаго Спб. об-ва п. гомеопати обращено на возможно лучшее устройство больницы въ память въ Бозъ почившаго Императора Александра П-го, основной капиталь для которой въ 60 тысячъ былъ собранъ инженерами путей сообщенія. Въ Бозѣ почившій Императоръ Алевсандрь III сонзводняь: передать вапиталь этоть обществу, уступить подъ постройку больницы землю (7,806 кв. саж. на Лицейск. ул.) и выдать пять тысячь рублей. Въ приходё общества въ 1894 г. числилось: членскихъ взносовъ 1214 р.; пожертвованій 34,341 р. (въ тонъ числѣ графиней Гейденъ 15 т., полвовникомъ Ө. В. Тарловсвимъ 10 тыс., неизвёстнымъ лицомъ 5 тыс., отцомъ І. Сергіевымъ 200 р., г-жей Фокиной тысяча р.); отъ платы за 15.335 посъщ. лъчебницы общества 4,600 руб. 50 к.¹); продано лёкарствъ изъ аптеки общества на 42,530 руб. 35 к.; нолучено процентовъ на процентныя бумаги 8,476 руб. 93 к., а всего прихода за 1894 г. 91,162 р. 78 в. Имущество общества оцвнивается приблизительно въ 300,000 р. (208,000 въ проц. бум., 75,000 больница и тысячъ на 20 въ лёкарствахъ, книгахъ и мебели).

Благополучно царствующій Государь Императоръ по всеподданнъйшему докладу г. министра С. Ю. Витте, Всемилостивъйше повелъть соизволиль отпустить С.-Петербургскому благотворительному обществу послъдователей гомеонатін, въ

¹) Сверхъ того, сдълано 12,485 носъщеній нениущими больными, которынъ было отпущено лъкарствъ на сумму 5,483 р. 50 к.

видахь его человёволюбивой дёятельности, двё тысячи рублей. Такому положению деля въ Петербурге гомеопатия обязана достаточно распространенному въ обществъ правильному взгляду на нес. Танъ не менъс, и въ Петербургъ и у насъ нерёдно ножно слынать: "я не сочувствую гомеопатіи", другими словами: а не сочувствую солнечному свёту, что можеть сказать только слёпой оть рождения. Какъ можно не сочувствовать методу, моторый представляеть столько поразительныхъ преимунествъ и столько удобствъ во всёхъ отношенияхъ? Лёчение это "скоро, прочно и пріятно". Благодаря отврытому закону, оно настольно просто, что доступно даже для народной самопомощи и бельзикат, и особенно въ эпидеміять холеры и дифтерита, а также въ тифи, снарлатрий, кори и друг. заразныхъ болизнихъ. Развиниъ образонъ морущественно въ лечени домашнихъ животныть и энезоотіяхь. Діченіе это вполий безвредно и потому инкогда не производить лекарственныхъ болезней. Оно жилочаеть отравление по ошибий врача, аптекаря, завода, на вноромь неготовлялось сильнодействующее средство, по ошибке больного или сиделки при немъ и, навонецъ, въ силу особой воспріничности, вогда доза лікарства, вполні безвредная для одного организиа, становится смертельною для другого, особенно воспріничнваго въ нему. Приготовленіе и употребленіе лёварствъ просто и доступно каждому. Лекарства необыкновенно дешевы, такъ какъ употребляются въ минимальныхъ дозахъ, не портятся и потому служать долго. Для дѣтей это лѣченіе во всёхъ отно**меніяхь безцённо. Какая мать можеть остаться в**ъ нему глухою, если только она внаеть объ его достоинстве и полной при немъ возможности, въ каждую минуту, прійти къ ребенку на помощь, вакъ бы бёдна она ни была? Какая мать семейства не пожелаеть замвнить лвченіе, нервдво по истинв инквизиціонное, лучениемъ пріятнымъ и желаннымъ ребенку? Какая мать семейства не пожелаетъ замёнить вёчную душевную тревогу, вёчный страхъ возможнымъ душевнымъ спокойствіемъ?.. Лишь бы знала она, что это не фантазія, а факть, свидётельствуемый сотнями тысячь послёдователей гомеопатія, людей образованныхъ и ученыхъ, и по меньшей мёрё четырнадцатью тысячами врачей го-8*

- 35

меопатовъ, получившихъ высшее медицинское образованіе. Можно изумляться генію ученія и можно сомнѣваться въ немъ; но въ послѣднемъ случаѣ сомнѣніе, какъ основа внанія — нешзбѣжно, во имя благоразумія и самосохраненія ведеть въ ивслѣдованію и рѣшенію этой величайшей изъ истинъ въ интересахъ человѣколюбія. Только совершенно превратное понятіе объ этомъ геніальномъ ученіи можеть отталкивать отъ него людей здравомыслящихъ. Самое широкое распространеніе въ публикѣ истиннаго взгляда на сущность и пользу гомеопатіи является поэтому насущнымъ вопросомъ каждаго общества гомеопатовъ.

Что теряеть земство вслёдствіе превратнаго сужденія его представителей о гомеопатии и ся законности, этого не выразить ни цифрами, ни словами. Что теристь милліонная армія-н говорить нечего. Какъ только общество узнаеть сущность нашего дёла, оно прійдеть въ намъ на помощь и со свонин средствами. и со своимъ трудомъ, и со своимъ вліяніемъ. Только благодаря основательному и просв'ященному взгляду на дело, мы имели удовольствіе прочесть на страницахь "Черниговскихъ Губериск. Вѣдомостей" (5 сент. 1895 г.) письмо начальника губерния Е. К. Андреевскаго слёдующаго содержанія: "Очень жалёю, что по случаю отъйзда на станцію Круты я буду лишенъ возможности принять участіе въ засёданіи Общества послёдователей гомеопатіи въ Черниговъ. Прошу върить и передать всъмъ сотоварищамъ по обществу, что я, вполнѣ сочувствуя принятымъ ими на себя задачамъ, буду всегда по мъръ силъ овазывать полное содействіе развитію его деятельности, для чего прошу обрашаться во мнё со всёми вопросами, васающимися интересовъ этого общества".

Желающимъ ознакомиться "Что такое гомеопатія?" -репомендуемъ подъ этимъ названіемъ брошкору, составленную онытнымъ врачемъ-гомеопатомъ Е. Я. Дюковымъ и изданную Харьковскимъ обществомъ гомеопатовъ (Харьковъ, 1895, ц. 25 коп.). И для правительства, и для общества, и для народа, и для врачей чрезвычайно важно знать, что такое гомеопатія. Гомеопатія ех-cathedra преподается уже въ 34 высшихъ медицинскихъ заве-

дениять, во всёхъ бельгійскихъ университетахъ, въ университетать воролевства Виртенбергскаго и въ Австро-Венгрія, въ Пештя. Генеснатін, какъ величайшей изъ наукъ, предстоить безконечное совершенствование. Она нуждается въ факультетахъ, какъ и въ плиникахъ. Чтобы послужить должнымъ образомъ человъчеству, она нуждается и во всенародномъ преподавании, начало которену, по завъту повойнаго митрополита Платона, должны полонить духовныя семинарія. Врачи оть этого ничего не потеряють. Примиръ тому Соединенные Штаты Сиверной Америки, гди 14 тисячь врачей, окончившихь высшее и сравнительно болёе солидное медицинское образование въ гожеопатическихъ медицинснить факультетахь, -- находять себк работы вдоволь. Публика запасается руководстважи и аптечками только въ крайности, за недостатьовъ врачей-гомеопатовъ. Не будеть врачей-гомеопатовъ, публика по необходимости должна будеть создать общирный вонтеленть неврачей-гонсопатовь.

Въ настоящее время, вромъ С.-Петербургскаго общества посибдователей гомеонатія, существують: С.-Петербургское общество врачей-гомеонатовъ съ своей аптекой и двумя лъчебницами, затикъ по времени основанія: Кіевское, Одесское, Черниговское, Харьковское, Полтавское, Варшавское, Виленское, Московское.

Въ спискахъ членовъ гомеопатическихъ обществъ числятся: членъ Государственнаго Совѣта т. с. А. К. Афанасьевъ, д. с. с. Е. К. Андреевскій, д. с. с. А. Я. Антоновичъ, т. с. Ө. И. Базалевскій предводитель дворянства С. Л. Бразоль, министръ финансовъ С. Ю. Витте, генералъ-фельдиаршалъ Гурко, предсѣдатель Комитета Министровъ, д. т. с. Дурново, д. с. с. П. В. Евстафьевъ, генералъ-лейтенантъ П. А. Зеленой, генералъ-адъютитъ, графъ Н. П. Игнатьевъ, генералъ-лейтенантъ, графъ А. П. Игнатьевъ, генералъ-дейтенантъ, свѣтлѣйшій князь А. К. Инеретинскій, д. т. с. С. В. Кербедзъ, профессоръ В. Н. Лигинъ, ч. с. Г. Г. Маразли, д. т. с. В. А. Ратьковъ-Рожновъ, д. т. с. К. Ренненкампфъ, членъ Государственнаго Совѣта Х. Х. Рюнъ, генералъ-майоръ, графъ Н. Я. Ростовцевъ, профессоръ т. с. Г. С. Рындовскій, профессоръ С. М. Сольскій, генеральлейтенанть Н. Н. Тепловъ, т. с. Л. П. Томара, д. т. с. Т. И. Филипповъ, т. с., внязь М. И. Хилковъ, редакторъ газеты "Свётъ", В. В. Комаровъ, генералъ отъ инфантеріи А. В. Комаровъ и друг.

Говорять, высокопоставленныя лица не компетентны въ данномъ вопросѣ; но ужъ, конечно, компетентиѣе тѣхъ врачеѣ и профессоровъ, которые не знають и знать не хотять метода новой школы. Списокъ же свѣтилъ старой медицинской школы, успѣвшихъ убѣдиться въ геніальности ученія новой школы и засвидѣтельствовать о томъ, слишкомъ великъ, чтобы: приводить его здѣсь, какъ велико и позаимствованіе старой школой новыхъ лѣкарствъ съ назначеніемъ ихъ по закону similia similibus cufantur, хотя и не въ полезныхъ дозахъ, установленныхъ многолѣтнимъ опытомъ новой школы.

Обществу и администраціи слёдуеть знать лиць, принимающихь участіе въ раскрытія благотворнёйшей для человѣчества истины, чтобы открыто и смёло прійти на помощь государству и народу въ самомъ дорогомъ для него дёлё — сохраненія здоровья и жизни.

Спеціальныхъ гомеопатическихъ аптекъ въ Россіи 16. Изъ трехъ петербургскихъ въ 1894 году отпущено было явяарствъ болёе чёмъ на сто тысячъ рублей. Изъ этихъ же трехъ аптекъ получали лекарства 1172 священняка, благодаря, конечно, краткому личебнику, разосланному при "Церковныхъ Видомостяхъ" съ разрѣшенія оберъ-прокурора Святѣйшаго Синода К. П. Побѣдоносцева. Его высокопреосвященство почетный членъ Одессваго общества митрополить московский Сергий, покойный архіепископь херсонскій и одесскій Никанорь (членъ учредитель Одесскаго общества), епископъ полтавскій Илларіонъ, покойный епископъ черниговскій Сергій и епископь новгородсьверскій Питиримь, протіерей І. Сергіевъ, вступая въ общество, конечно, имвли въ виду и особенное значение гомеопатии для духовенства и егопаствы, разсѣянной на необозримомъ пространствѣ святой Руси. А до какой степени духовенству, народу, да и всёмъ живущимъвнь большихъ городовъ нужна дъльная самопомощь съ бользняхъ

и пиенно гомеопатическими средствами, такъ какъ они единстерно только годны и способны для этой цёли, можно судить хотя изъ слёдующихъ примёровъ. Въ "Черниговскихъ Губернскихъ В'едомостяхъ" (1886 г.) сообщалось, по заявлению настоятеля прихода, о чрезвычайно удачномъ лёчения дифтерита въ с. Голубичи, псалонщикомъ Реибаловиченъ, который на глазахъ земскаго врача, у котораго всё маленькіе паціенты умирали, ня 33 больных дифтеритомъ спасъ 30. Случай, конечно, не единичный. Профессорь военно-медицинской академіи въ Петербургѣ Анрепъ, въ своемъ справочномъ календарѣ для врачей, противъ дифтерита указываеть на меркурій ціанать — это важнівйтее гомеопатическое средство. Німецкій профессорь Гуго Шульць, также на основания опыта, прославляеть это средство. Наконець, пользующійся всемірной известностью аллопатическій аурнадъ въ Лондонѣ "Ланцетъ" ("The Lancet") передаетъ набивденія довтора Сельденъ изъ Швеція: "Въ теченіе четырехъ ить, съ 1879 г. по 1883 г., изъ 564 больныхъ дифтеритомъ, воторихъ не пользовали ціанистой ртутью, умерло 532, т. е. 94,3 проц. Въ слёдующихъ затёмъ четырехъ годахъ изъ 132 больныхъ лефтеритонь, леченныхъ піанистой ртутью, умеръ только одинъ. Сельденъ и его товарищи насчитывають 1400 случаевъ примѣненія ціанистой ртути при дифтерить; изъ нихъ лишь 69, около 5 проц., окончились смертью". Гомеопатія имветь цёлый рядъ превосходныхъ противодифтеритныхъ средствъ, прим'вняемыхъ, смотря по характеру эпидеміи или свойству обнаруженныхъ въ больномъ органнзий сныптомовъ. Вопросъ о превосходномъ действіи гомеопатическихъ специфическихъ въ дифтеритв средствъ выяснено всёми, кто только примёняль ихъ; вопросъ объ антидифтеритнихъ прививкахъ далеко не выясненъ. Но если бы прививки и ноган соперничать по успёху въ лёчении дифтерита съ гомеопапискным средствами, то ужъ одна удобоприменимость ихъ на нобъятномъ пространстве России и необычайная дешевизна, въ силнения съ неприманимостью бевъ врача, способностью въ порча и дороговизной прививокъ, должны побудить всёхъ, кому дёйсинтельно дорого благополучіе и счастіе людей — найти средна для организации народной самопомощи во бользняхо гомеопатическими средствами. Изъ доклада, напримѣръ, врачебнаго инспектора І. Брунса въ Житомірѣ о положеніи холерной эпидеміи въ губерніи видно, что только съ 19—26 августа 1895 г. заболѣло 4,273 человѣка въ 326 пунктахъ. По телеграфнымъ свѣдѣніямъ, полученнымъ 24 минувшаго сентября изъ 9 уѣздовъ, за послѣднюю недѣлю заболѣло 843, умерло 344. Сколько же ихъ погибло съ 1892 года въ Подольской и Волынской губерніяхъ? Тогда какъ по сосѣдству, на границѣ Уманскаго и Бердичевскаго уѣзда, лѣченіе холерныхъ больныхъ гомеопатическими средствами въ лѣчебницѣ генералъ-адъютанта графа Н. П. Игнатьева дало такіе поразительно-успѣшные результаты.

Россія потеряла до 300 тысячь челов'явь, - холера въ Подольской и Волынской губерніи въ теченіе послёднихъ четирехъ лѣтъ не прекращается. Если принять во вниманіе, что до сихъ поръ холерныя эпидеміи не продолжались болёе двухъ лётъ, (1830 - 31, 1847-48, 1865 - 66, 1870 - 71), то, пожалуй, придется заключить, что asiatckaя холера у насъ аклиматизировалась, какъ и дифтеритъ, и въ благопріятные для нея, по неизвёстнымъ для насъ причинамъ, годы можетъ надёлать большихъ бѣдъ. Было время, когда малыя гомеопатическія дозы давали поводъ къ дешевому остроумію даже медицинскимъ факультетамъ in corpore, но со времени безусловнаго признанія наукой величайшаго изъ открытій профессора К. Негели поводъ этотъ ...уничтожень; Негели фактически и неспоримо доказаль могущественное біологическое дъйствіе необычайно-слабыхъ растворовъ даже на организмъ растеній. Отврытіе Негеля торжество науви, торжество генія Ганемана и его новой медицинской шволы. Отврытіе Пастеромъ новаго міра микроскопическихъ существъ со~ ставляеть торжество науки, торжество новой медицинской школы. Его теорія прививокъ противъ оспы — ядомъ оспы, противъ бъшенства — ядомъ бѣшенства, противъ дифтерита — ягомъ дифтерита — законъ тождества — такъ близко напоминае, тъ открытый Ганеманомъ законъ подобія "подобное излъчивается подобныма", что не даеть больше права старой школь сомнываться въ законь новой школы. Геній Пастера, какъ и геній Ган емана, встрётилъ массу безпощадныхъ противниковъ въ самомъ высшемъ ученомъ ирѣ; эти же могущественные противники всего больше споспѣнествовали славѣ Пастера, какъ и Ганемана. И если строго-безпистрастная критика, умаливъ значеніе открытыхъ Пастеромъ привнвокъ, даже признаеть вредъ ихъ, то открытый Пастеромъ ковый міръ микроскопическихъ существъ и одержанная имъ блистательная побѣда надъ болѣзнью шелковичнаго червя и винограда все же создали ему безсмертную славу, какъ создала новая медицинская школа въ 14 тысячъ врачей съ милліонами послѣдователей безсмертную славу генія Ганемана.

Новости медицины.

Въ "New England medical Gazette" помѣщенъ слѣдующій весьна интересный отчет д-ра Bothfeld о результатах льченія умственных разстройство во гомеопатической больниць города Westborough.

При разсмотрѣніи статистическихъ данныхъ о результатахъ гомеопатическаго лѣченія умственныхъ растройствъ можно замѣтить, что нѣкоторыя формы ихъ, какъ манія, меланхолія и бѣлая горячка (delirium tremens) даютъ довольно значительный процентъ издѣченій.

Въ послѣднія 5 лѣть въ гомеопатической больницѣ г. Westborough принято такихъ больныхъ всего 782 чел., изъ коихъ выздоровѣло 409, т. е. около 52%. Въ 4 аллопатическихъ заведеніяхъ для умалишенныхъ городовъ Worcester, Danvers, Taunton и Northampton изъ 3515 больныхъ выздоровѣло 866—около 24, 64%.

Больныхъ, страдающихъ острымъ помѣшательствомъ, при поступленіи въ больницу, немедленно кладутъ въ кровать, гдѣ онъ проводитъ большую часть дня въ продолженіе 1—2—3 мѣспцевъ, смотря по необходимости. Это такъ называемое лѣченіе спокойствіемъ (Ruhe-Kur), предложенное д-ромъ *Mitchell*. Въ пищу больные употребляютъ легко переваримыя вещества, какъ яица, илѣбъ, много молока, мясной экстрактъ. Вначалѣ пищеварительный аппаратъ часто разстроенъ и приходится имѣтъ за этимъ внимательное наблюденіе. Если желудочныя функціи въ порядкѣ, то. больной быстро поправляется, вѣсъ тѣла увеличивается, что служитъ весьма хорошимъ признакомъ при умственныхъ разстройствахъ. Если больные отказываются принимать пищу, то ее вводятъ посредствомъ зонда.

Въ большинствъ случаевъ при острыхъ умственныхъ разстройствахъ употреблялись слъдующія средства: Belladonna, Hyoscyamus, Stramonium, Veratrum viride.

При меланходін: Belladonna, Ignatia, Nux vomica, Aurum, Xanthoxyllum, Platina и др. Каждое изъ этихъ средствъ дается въ теченіе довольно прододжительнаго времени и перемѣняется только съ появленіемъ новыхъ симптомовъ. Каждый больной имѣетъ свою отдѣльную комнату и пользуется всѣми гигіеническими удобствами.

Въ методъ явченія этой бользни въ гомеонатической больниць г. Westborough особенно замъчательно полное пренебреженіе наркотическими средствами. Между тъмъ какъ въ аллопатическихъ заведеніяхъ для умалишенныхъ лъченіе состоитъ въ примъненіи бромистыхъ препаратовъ, хлорала, сульфонала и проч., въ гомеопатическихъ, вмъсто нихъ, въ качествъ естественныхъ мъръ, употребляются ванны (холодныя), пользованіе свъжимъ воздухомъ, пребываніе въ темной комнать. Приводимъ 2 клиническихъ наблюденія:

Острый случай помпиательства. 31-лётній молодой человёкъ въ теченіе 4 дней показываль явные признаки умственнаго разстройства. Поступивъ въ больницу, онъ быль въ сильномъ возбужденіи, кричаль и пёлъ днемъ и ночью. Рёчь была несвязная, глаза блестящіе, зрачки расширены, движенія рёзки. Возбужденіе достигало иногда крайней степени и повело къ усмиренію горячечной рубашкой (значить не вполнё примёненъ принципъ: по restrain, *Pegb.*) Нёсколько дней его продержали въ кровати и давали Belladonna. Черезъ 48 часовъ паціентъ значительно успоконася, а черезъ 3 недёли покинулъ больницу совершенно здоровымъ.

Меланссолія. 51-лѣтній господинъ съ нѣкотораго времени сталъ страдать меланхоліей. Причина: боязнь за неуспѣшность предпринятаго коммерческаго дѣла, хотя обстоятельства вовсе не справдывали такого пессимизма. Ухудшеніе этого состоянія вынулно родныхъ помѣстить его на излѣченіе въ гомеопатическую бальницу г. Westborough. Здѣсь онъ соблюдалъ полный покой и строгую діэту. Ивъ лѣкарствъ онъ получалъ Ignatia. Послѣ нѣсколькихъ недѣль такого лѣченія, состояніе его значительно улучшиюсь. Печаль и безпокойство сдѣлались менѣе выраженными и онъ началъ убѣждаться, что пессимизмъ его не имѣетъ основанія. Черевъ 6 недѣль онъ совершенно выздоровѣлъ.

Д-ръ Bothfeld въ заключение говорить: При страданияхъ маніей, меланхолией прогновъ въ особенности благоприятенъ, если бодъзни эти развились внезапно, причина можетъ быть удалена, idée fixe, судорожные припадки, прогрессивное исхудание отсутствуютъ и больной регулярно удовлетворяетъ свои потребности. Чътъ моложе больной и чътъ раньше приступлено въ лъчению, тъть результаты его успъщнъе.

Calcarea carbonica при носовома помиль. Въ "Наһпешаппіан Nonthly" (1895 г., № 12) д-ръ Stimson приводить одинъ случай польяго излѣченія застарѣлаго носоваго полипа у одной дамы послѣ принятія 6 дозъ Calcarea carbonica 12, каждый 4-ый день но пріему въ теченіе одного мѣсяца. Съ того времени прошло уже 6 мѣсяцевъ безъ новаго появленія полипа. Симптомы, приведшіе къ навначенію этого средства, были слѣдующіе: Раннее появленіе обильныхъ и продолжительныхъ мѣсячныхъ, увеличивавшіяся послѣ малѣйшаго возбужденія; внутренній холодъ, усиливавшійся по ночамъ; сердцебіеніе послѣ каждаго волненія, слабое пищевареніе; холодныя и влажныя ноги.

Eryngium aquaticum при почечныхъ коликахъ. Д-ръ Leonard давалъ это средство одному молодому методистскому священнику, у котораго въ промежуткѣ отъ 2 до 4 недѣль случилось 12 припадковъ этой болѣзни, продолжавшихся отъ 1 до 3 дней каждый. Eryngium aquaticum было дано въ тинктурѣ 3 раза въ девь по 5 капель; припадки болѣе не повторялись. ("The Hahbemannian Monthly", 1895 г., № 12). тельное наблюденіе. Если желудочныя функціи въ порядкі, то. больной быстро поправляется, вісь тіла увеличивается, что скужить весьма хорошимъ признакомъ при умственныхъ разстройствахъ. Если больные отказываются принимать пищу, то ее вводятъ посредствомъ зонда.

Въ большинствъ случаевъ при острыхъ уиственныхъ разстройствахъ употреблялисъ слъдующія средства: Belladonna, Hyoscyamus, Stramonium, Veratrum viride.

При меланхолін: Belladonna, Ignatia, Nux vomica, Aurum, Xanthoxyllum, Platina и др. Каждое изъ этихъ средствъ дается въ теченіе довольно продолжительнаго времени и перемѣняется только съ появленіемъ новыхъ симптомовъ. Каждый больной имѣетъ свою отдѣльную комнату и пользуется всѣми гигiеническими удобствами.

Въ методъ лъченія этой бользин въ гомеонатической больниць г. Westborough особенно замъчательно полное пренебреженіе наркотическими средствани. Между тъмъ какъ въ аллопатическихъ заведеніяхъ для умалищенныхъ лъченіе состоить въ примъненія бромистыхъ препаратовъ, хлорала, сульфонала и проч., въ гомеонатическихъ, вмъсто нихъ, въ качествъ естественныхъ мъръ, употребляются ванны (холодныя), пользованіе свъжимъ воздухомъ, пребываніе въ темной комнать. Приводимъ 2 клиническихъ наблюденія:

Острый случай помпиательства. 31-лётній молодой человёвь вь теченіе 4 дней повазываль явные признаки умственнаго разстройства. Поступивь вь больницу, онь быль въ сильновь возбужденіи, вричаль и пёль днемь и ночью. Рёчь была несвязная, глаза блестящіе, зрачки расширены, движенія рёзки. Возбужденіе достигало иногда врайней степени и повело въ усмиренію горячечной рубашкой (значить не вполнё примёнень принципь: по restrain, *Pegi.*) Нёсколько дней его продержали въ вровати и давали Belladonna. Черезъ 48 часовъ паціенть значительно усповонися, а черезъ 3 недёли повинуль больницу совершенно здоровымъ.

Меланколія. 51-лётній господинъ съ нёкотораго времени сталь страдать меланхоліей. Причина: боязнь за неуспёшность предпринятаго воимерческаго дёла, хотя обстоятельства вовсе не оправдывали такого пессимизма. Ухудшеніе этого состоянія вынудно родныхъ помѣстить его на излѣченіе въ гомеопатическую больницу г. Westborough. Здѣсь онъ соблюдалъ полный покой и строгую діэту. Изъ лѣкарствъ онъ получалъ. Ignatia. Послѣ нѣсколькихъ недѣль такого лѣченія, состояніе его значительно улучшилось. Печаль и безпокойство сдѣлались менѣе выраженными и онъ началъ убѣждаться, что пессимизмъ его не имѣетъ основанія. Черезъ 6. недѣль онъ совершенно выздоровѣлъ.

Д-ръ Bothfeld въ заключение говорить: При страданіяхъ маніей, меланхоліей прогнозъ въ особенности благопріятенъ, если болѣзни эти развились внезапно, причина можетъ быть удалена, i dée fixe, судорожные припадки, прогрессивное исхуданіе отсутствуютъ и больной регулярно удовлетворяетъ свои потребности. Чѣмъ моложе больной и чѣмъ раньше приступлено къ лѣченію, тѣмъ результати его успѣшнѣе.

Calcarea carbonica при носовома помиль. Въ "Hahnemannian Monthly" (1895 г., № 12) д-ръ Stimson приводить одинъ случай. полваго излёченія застарёлаго носоваго полипа у одной дамы послё принятія 6 дозъ Calcarea carbonica 12, каждый 4-ый день. по пріему въ теченіе одного мёсяца. Съ того времени прошло уже 6 мёсяцевъ бевъ новаго появленія полипа. Симптомы, приведшіе къ назначенію этого средства, были слёдующіе: Раннее появленіе обильныхъ и продолжительныхъ мёсячныхъ, увеличивавшіяся послё малёйшаго возбужденія; внутренній холодъ, усиливавшійся по ночамъ; сердцебіеніе послё каждаго волненія, слабое пищевареніе; холодныя и влажныя ноги.

Eryngium aquaticum при почечныхъ коликахъ. Д-ръ Leonard давалъ это средство одному молодому методистскому священнику, у котораго въ промежуткъ отъ 2 до 4 недъль случилось 12 припадковъ этой болъзни, продолжавшихся отъ 1 до 3 дней каждий. Eryngium aquaticum было дано въ тинктуръ 3 раза въ день по 5 канель; припадки болъе не повторялись. ("The Hahnemannian Monthly", 1895 г., № 12). Ночное недержаніе мочи. Д-ръ Mendelsohn рекомендуеть слёдующія мёры при ночномъ недержаніи мочи: 1) запрещеніе пріема жидкостей послё обёда; 2) высокое положеніе изголовия; 3) назначеніе Rhus aromaticum. Это лёкарство обладаеть такних вёрнымъ дёйствіемъ, что можетъ быть принято за специфическое средство. Назначають Tinct. Rhus aromat. по 10 — 15 капель нёсколько разъ въ день. Въ случаяхъ частой Enuresis постигпа даютъ по 15 капель послё обёда и 1 разъ вечеромъ передъ сномъ. Въ большинствё случаевъ описанный способъ лёченія ведетъ къ цёли. ("Еженедёльникъ"; 1895 г., № 19).

Хроника.

Наши противники, врачи современной медицинской школы любять упрекать нась, гомеопатовь, за то, что им иногда переписываемся съ больными и подаемъ имъ соввты письменно, не видя больного. Но если это и делается, то лишь по той причинь, что желающему льчиться гомеонатіей, особенно заброшенному гав либо въ глухой деревив, ивть никакой возможности посовѣтоваться съ знающних гомеопатію враченъ нначе какъ письменно. Также недостатокъ врачей - спеціалистовъ по гомеопатія служить причиною большого распространения донашнихъ гонеоцатическихъ лёчебниковъ. Гораздо счастливе поставлена публика относительно современнаго (аллопатическаго) метода лёченія. такъ какъ совёть врача-аллопата доступень для лица даже живущаго въ глухой деревиъ. Можду твиъ врачи-аллопаты прибигають къ твиъ же прісмань, которые они порицають у нась, гомеонатовъ, и прибъгаютъ къ нимъ не по необходиности, навъ мы, а безъ всякой надобности и даже больше-съ явнымъ ущербонъ для медицинскаго дёла. Такъ, популярный медицинскій журналь "Будьте Здоровы" предлагаеть своимь читателямь вь видь премія: безплатные совѣты каждому подписчику въ случай заболёванія письменно и устно, указанія надлежащаго мотода леченія и даже высылку леворствъ наложенныхъ платеженъ (Южно-русская Мед. Газета 1895 г., № 47, огдаль "Мелкихъ Известій" № 1129).

Это ли не профанація медицинскаго искусства (если не ивчто большее)! Нашимъ противникамъ слёдовало бы почаще вспоминать извёстное мёсто изъ басенъ Крылова: "чёмъ кумушекъ считать трудиться, не лучше-ль на себя, кума, оборотиться"?

Открытіе факультета юмеопатической медицины въ Мексикъ. Это весьма важное для развитія гомеопатіи въ южно-американской республики событие совершилось въ іюли 1895 года по иниціатный президента республики Порфиріо Діацъ (Porfirio Diaz). Съ 1889 г. существовала уже въ Мексикъ на частныя средства гомеопатическая медицинская школа, которая теперь возведена въ факультетъ, при чемъ лица, кончившія въ ней курсь, сравнены въ правахъ съ воспитанниками аллопатическаго медицинскаго факультета. Въ своемъ exposé des motifs президентъ весьма лестно отзывается о дбятельности этой шволы и находить нужнымъ узаконить ся существование съ цёлью дать полную гарантію больнымъ, обращающимся за медицинской помощью и уберечь наз оть тёхъ лицъ, которые лёчать, не имёя на то ни права, ни необходимыхъ медицинскихъ знаній. Программа наукъ утверждена слёдующая: описательная анатомія, гистологія, физіоюгія, диссевція, внутренняя патологія, общая патологія, наружная патологія, оперативная хирургія, акушерство, гигіена, судебная медицина; гомеопатическое лъкарствовъдъніе, терапія, основные принципы гомеопатіи, клиника внутренняя, наружная и гинекологическая. Срокъ ученія пятилітній. При переході съ одного курса на другой студенты подвергаются экзамену, выпускной же экзаменъпроисходить передъ коммиссией изъ 5 профессоровь. Поступающіе въ гомеопатическій медицинскій факультеть обязаны имъть тотъ же образовательный цензъ, какъ и студенты аллопатической медицинской школы. ("Revue homéop. française", 1895 г., № 8).

Д-ръ И. К. Мишинъ сообщаеть намъ слѣдующія свѣдѣнія о движеніи больныхъ въ основанной имъ въ Москвѣ гомеопатической лѣчебницѣ (Мало-Знаменскій пер., соб. д.), за время отъ 1 января по 1 декабря 1895 года: Всѣхъ посѣщеній было 3138, безплатныхъ—1166; число больныхъ 2543, изъ коихъ мужчинъ 932, женщинъ 1257, дѣтей 354.

Гомеопатическія общества или отдёльныхъ послёдователей гомеопатія, могущихъ указать, гдё требуется врачъ-гомеопать, просятъ сообщить объ этомъ въ редакцію нашего журнала. Отъ обществъ желательно было бы также знать, можеть ли врачъ, хотя бы на первыхъ порахъ, надёяться на какую либо субсидію съ ихъ стороны.

Д-ръ Преддь (Pröll), статън котораго Брюненны и блондины помѣщена въ декабрьской книжкѣ нашего журнала за пронини годъ, внезапно скончался 5 декабря въ Грацѣ. Подробный неврологъ отлагаемъ до будущей книжки.

Изъ Филадельфіи сообщають также о кончинѣ профессора д-ра Amos Rusell Thomas'а, декана гомеопатической медицинской коллегіи въ Филадельфіи.

Съ этой книжкой прошлогоднимъ подписчикамъ разсылается алфавитный указатель и оглавленіе статей, помѣщенныхъ въ журналѣ въ 1895 году.

Въ отвѣтъ на запросы редакція честь имѣеть извѣстить, что Гомеопатическій Календарь на 1896 годъ печататься не будеть.

Кіевское Общество послѣдователей гомеопатіи покорнѣйше проситъ всѣхъ сочувствующихъ дѣлу ерганизаціи народной самопомощи въ болѣзияхъ гомеепатическими средствами, пожертвованія свои направлять въ редакцію "Врача-Гомеопата".

1.11

ВРАЧЪ-ГОМЕОПАТЪ

ЕЖЕМЪСЯЧНЫЙ ПОПУЛЯРНЫЙ ЖУРНАЛЪ.

Духъ гошеопатіи ¹).

(Изъ брошюръ Гомеопанническаго Союза).

Невозможно знать внутреннюю, существенную природу боявзней и тё изийненія, которыя онё производять въ сокрытыхъ отъ насъ частяхъ организма, и нелёпо основывать систему лёченія ишь на гадательныхъ предположеніяхъ. Невозможно знать лёкарственныя свойства средствъ по какой либо химической гипотезё или по ихъ запаху, цвёту или вкусу и нелёпо пытаться, основываясь на такихъ гадательныхъ предположеніяхъ, примёнять при лёченіи болёзней вещества, которыя при невёрномъ назначеніи причиняють сильный вредъ. Какъ бы обычна и общепринята ни была подобная практика, если-бы даже она была единственною въ употребленіи въ теченіе тысячи лёть, все-таки было бы безсмысленно и вредно основывать наше понятіе о

¹) Эта статья, написанная Ганеманомъ еще въ 1818 году, почти три года послё изданія Оризнома, и инёвшая цёлью популярное изложеніе его сотамы, и въ наотоящее время заолуживаеть прочтенія, такъ какъ въ существенныхъ пунктахъ гомеопатическая система и понынё остается ткою же, какою она была въ то время, когда Ганеманъ, послё 17-ти лётию ревноотнаго изученія и тщательнаго опыта, окончательно вырабоакъ се. Только въ практикё гомеопатія съ тёхъ норъ сдёлала громадий шагъ впередъ, благодаря трудамъ Ганемана и его учениковъ, пополвилихъ лёкаротвовёдёніе и увеличившихъ число средствъ, которыми аральзуется.

L

болёзненномъ состояніи внутренности организма на пустыхъ догадкахъ и бороться съ нимъ посредствомъ мнимыхъ свойствъ лёкарствъ.

Мы должны вполнё ясно совнавать нашими чувствами, что именно въ каждой болёзни требуеть удаленія для возстановленія здоровья, и каждое лёкарство должно совершенно ясно указывать намъ на то, что оно способно вылёчить. Только въ такомъ случаё перестанетъ врачебное искусство быть неправильною азартною игрою человёческою жизнью и сдёлается вёрнымъ избавителемъ отъ болёзни.

Я теперь укажу на то, что именно въ болёзняхъ несомнѣнно подлежить излѣченію и какимъ образомъ мы можемъ ясно познать цёлебныя свойства лѣкарствъ и пользоваться ими для врачебныхъ цёлей.

Что такое жизнь, мы можемъ знать лишь эмпирически, по ея проявленіямь, и никакого понятія о ней не можеть быть составлено помощью однихъ только метафизическихъ умозрѣній а priori; что такое жизнь въ ея действительной существенной природѣ нивогда не можеть быть постигнуто смертнымъ, ни узнано по теоретическимъ заключеніямъ. Принципы, которыни мы объясняемъ другія явленія, совершенно непримѣнимы къ объясненію человёческой жизни и ся двоякаго состоянія, здоровья и болёзни. Мы не можемъ сравнивать жизнь ни съ чёнь въ цёломъ мірѣ, исвлючая ся самой, ни съ часовымъ механизмомъ, ни съ гидравлическою машиною, ни съ химическими процессами, ни съ разложениемъ и соединениемъ газовъ, ни съ гальваническою батареею, однимъ словомъ ни съ чъмъ, что не одарено жизнью. Человъческая жизнь ни въ какомъ случав не регулируется чисто физическими законами, могущими вліять лишь на неорганическія вещества. Матерін, изъ которыхъ состонть человѣческій организмъ, въ своемъ жизненномъ сочетанія не сявдують завонамь, которымь подлежать матерін, находящіяся въ неодушевленномъ состоянін; онѣ управляются законами, присущими лишь жизни; онѣ сами одушевлены и оживотворены, такъ какъ весь организмъ одушевленъ и оживотворень. Здёсь

48

всевлястно царить неизвёстная основная сила, уничтожающая всявое стреиленіе составныхь частей тёла подчиниться законамь таготёнія, скорости движенія, vis inertiae, броженія, разложенія в т. п. и подчиняющая ихъ исключительно чудеснымь законамь жизни; другими словами, поддерживающая ихъ въ состояніи чуссковности и длятельности, состояніи, необходимомъ для жизни и почти духовно динамическомъ.

Такъ какъ состояніе организма и его здоровье зависять исключительно отъ здоровья одушевляющей его жизни, то изъ этого слёдуетъ, что и измёненное здоровье, то, что мы назыиенъ болёзнью, есть состояніе, первоначально измёненное лишь въ его жизненныхъ ощущеніяхъ и отправленіяхъ, независимо отъ какихъ либо химическихъ или механическихъ сообраденій, т. е. оно должно быть динамически измёненнымъ состояніенъ, измёненнымъ образомъ бытія, за которымъ слёдуетъ имъйненіе въ свойствахъ вещественныхъ составныхъ частей тёла, что въ каждомъ индивидуальномъ случаё является неизбёжнымъ испёдствіемъ болёзненно измёненнаго состоянія живаго цёлаго.

Кром'я того, бол'язнетворныя, вредоносныя вліянія, являюдіяся но пренмуществу извн'я и причиняющія различныя бол'язни, обниновенно невиднимы и такъ невещественны¹), что они никакимъ образомъ не могутъ непосредственно механически разстроить составныя части организма въ ихъ форм'я и веществ'я, или сообщить вровеноснымъ сосудамъ вакую либо вредную 'ядкую жидность, которая была бы способна химически изм'внить и испортить вс'ё наши соки; это-понятіе грубыхъ механическихъ уновъ, не выносящее доказательствъ. Причины, возбуждающія бол'явнь, своимъ сврытымъ свойствомъ д'яйствуютъ на состояніе инией жизни (на наше здоровье) скор'е лишь динамически, ночти духовно; он'ё прежде разстраивають органы высшаго разрида и жизненной силы, а сл'ядствіемъ этого разстройства, этого динамическаго изм'ёненія живого ц'ёлаго является видоизм'ёнен-

7

⁹) За новлюченіемь немногихь страданій, подлежащихь хирургія, и мже непріятнаго дёйствія неудобоваримыхь постороннихь веществь, мина попадающихь въ *шищевой каналь*.

нан чувствительность (безповойство, боли) и видоизмёненная дёятельность (ненормальныя отправленія) важдаго отдёльнаго органа и всёхъ органовъ въ совокупности, что, въ свою очередь, вызываеть видоизмёненіе соковъ въ ихъ сосудахъ и выдёленіе ненормальныхъ матерій — неизбёжное послёдствіе видоизмёненнаго жизненнаго характера, отличающагося отъ здороваго состоянія.

Следовательно, те ненормальныя матерія, которыя появляются въ болёзняхъ, суть лишь продукты самой болёзни и, пока болёзнь сохраняеть свой характерь, необходимо должны выдёляться; значить, он' составляють часть болезненныхь явленій (симптомовъ); онѣ суть лишь слёдствія, и потому проявленія существующей внутренней бользни и вовсе не воздействують (хотя часто заключають въ себе заразное начало для другихъ, здоровыхъ индивидуумовъ) на вызвавшій ихъ больной организмъ, какъ вещества, возбуждающія или поддерживающія болёзнь, то есть какъ матеріальныя болёзнетворныя причины¹), подобно тому, какъ человѣкъ не можетъ одновременно зарадругія частисвоего тела ядомь собственнаго TBEDIARO зить шанкра, ни усилить имъ свою болъзнь, или подобно тому, какъ вампиръ не можетъ отравитьсебя своимъ собственнымъ ядомъ.

Изъ этого очевидно, что болѣзни, вызванныя динамическимъ и сврытымъ вліяніемъ вредныхъ ядовъ, могутъ быть вначалѣ лишь динамическими разстройствами нашего организма, причиненными почти исключительно духовнымъ процессомъ.

Легко понять, что эти динамическія разстройства жизневнаго характера нашего организма, которыя мы называемь болёзнями, не будучи ничёмъ инымъ какъ измёненными ощущеніями и отправленіями, могутъ выражаться лишь совокупностью симптомовъ, и только какъ таковыя подлежать нашимъ наблюденіямъ.

¹) Поэтому то выскабливаніе и механическое удаленіе этихъ ненормальныхъ матерій, ёдкихъ жидкостей и болёзненныхъ веществъ не можетъ излёчить ихъ источникъ, самую болёзнь, точно такъ какъ нельзя вылёчить насморкъ частымъ сморканіемъ; насморкъ не продлится ни единымъ днемъ дольше, если мы не будемъ вовсе сморкаться.

Такъ какъ въ столь важной для человѣческой жизни профессія, какъ медицина, предметомъ лѣченія не можетъ быть признано ничто, кромѣ того состоянія больнаго организма, которое ясно познается нашими способностями и должно служить намъ указаніемъ (отдавать предпочтеніе догадкамъ и недоказанимъ указаніемъ (отдавать предпочтеніе догадкамъ и недоказанимъ гипотезамъ было бы опаснымъ безуміемъ, даже преступленіемъ противъ человѣчества)—то, если болѣзни, какъ динамическія разстройства жизненнаго харавтера, выражаются исключимелню въ изиѣненныхъ ощущеніяхъ и отправленіяхъ нашего ортанизма, т. е. исключимелню въ совокупности явныхъ симптоковъ, только это во всѣхъ случаяхъ и можетъ быть предметомъ лѣченія. Потому что, конда есъ болъзненные симптомы удалены, остается здороне.

Болѣзни суть лишь динамическія разстройства нашего здоровья и нашего жизненнаго характера, и потому не могуть быть удалены человѣкомъ иначе, какъ посредствомъ агентовъ и силъ, способныхъ вызывать динамическія разстройства человѣческаго здоровья,т. е. болѣзни излѣчиваются лѣкарствами динамически ¹).

Новѣйшія школы, правда, начали до нѣкоторой отепени смотрѣть на болѣзни, какъ на динамическія разстройства и вдобавокъ стремятся удалить ихъ посредствомъ лѣкаротвъ какимъ либо динамическимъ способомъ. Но онѣ упускають изъ виду, что чувствительная, раздражительная и воспроизводительная жизнедѣятельность in modo et qualitate доступна безконечному числу видовзмѣненій и не считають это безчисленное разнообразіе болѣзненныхъ признаковъ (эту безконечность внутреннихъ изиѣненій, о которыхъ мы узнаемъ только по ихъ рефлексу) тѣмъ, что оно на самомъ дѣлѣ есть, т. е. единственнымъ вѣрнымъ объектомъ лѣченія, а только умозрительно признають ненормальное увеличеніе или уменьненіе ихъ размѣра quo ad quantitatem и одинаково произволно возлагаютъ на употребляемыя ими лѣкарства задачу привести въ нормальное состояне это одностороннее увеличеніе и уменьшеніе и тѣмъ уничтожить ботынь. Поэтому то понятія этихъ школъ какъ о цѣли лѣченія, такъ и о койствахъ лѣкарства совершенно ошибочны.

¹) А никакъ не посредствомъ мнимыхъ разрѣшающихъ или механически разсѣевающихъ, очищающихъ и изгоняющихъ свойствъ врачебныхъ веществъ; ни посредствомъ способности (очищающей кровь и исправляющей соки), которою они обладаютъ избирательно изгонять воображамыя болѣзненныя начала; ни посредствомъ какой либо ихъ антисептической сили (дѣйствительной лишь для мертваго разлагающагося тѣла); ни посредствомъ какого бы то ни было химическаго или физическаго дѣйствія, имѣющаго мѣсто въ мертвыхъ вещественныхъ предметахъ, какъ это до сихъ поръ ошибочно соображали различныя медицинскія школы.

Эти авятельныя вещества и силы (лекарства), находящіяся въ нашемъ распоряжения, излёчивають посредствоиъ той же динамической способности видоизивнять состояние здоровья, посредствомъ той же способности разстранвать жизненный характерь нашего организма въ его ощущенияхъ и отправленияхъ, благодаря которой они способны вліять и на здороваго человйка, производить въ немь динамическія видонзмёненія и визывать извёстные болёзненные симитоны, знавонство съ которыни, какъ ны увиднить дальше, даеть намъ самыя надежныя свёдёнія относительно того, вакія болёзненныя состоянія когуть быть нанейрнъйшниъ способонъ излъчены извъстными лъкарствани. Слъдовательно, ничёмъ въ свёте нельзя достичь излёченія, нивакое вещество, никакая сила не могуть произвести такого рода видоизивненія въ человвческомъ организив, которое уничтожило бы болёзнь, помино той силы, которая способна абсолютно (динаинчески) разстроить здоровье человёка, а слёдовательно, также и болёзненно видоизиёнить здоровое состояніе 1).

Съ другой стороны не существуеть въ природѣ агента или силы, способной болѣзненно вліять на здороваго человѣка, которая въ то же время не обладала бы способностью излѣчивать извѣстныя болѣзненныя состоянія.

Такъ какъ объ способности, т. е. способность излёчивать болёзни и способность болёзнетворно вліять на здоровнях, встрёчаются нераздёльно во всёхъ лёкарствахъ, такъ какъ оба эти свойства явно проистекають изъ одного и того же источника, а именно изъ ихъ способности динамически разстранвать здороже человёка, и такъ какъ невозможно, чтобы оба эти свойства дъйствовали на больныхъ согласно иному закону, чёмъ тоть, согласно которому они дъйствують на здоровыхъ — то слёдуеть, что одна и та же сила лёкарства излёчиваетъ болёзнь у больныхъ и вызываетъ болёзненные симптомы у здоровыхъ²).

Изъ этого ны видинъ, что цёлебная сила лёкарствъ и ихъ свойства въ болёзняхъ ни въ чемъ не выражаются такъ вёрно

¹) Напр. нивакое чисто питательное вещество.

²) Различные результаты въ этихъ двухъ случаяхъ зависятъ единственно отъ различія объекта, подлежащаго изийненію.

и тых онцутительно и не познаются нами такь совершенно, какь и тых болёзненных явленіяхь и симптомахь (искусственных болёзнаях), которые лёнарства развивають въ вдоровыхъ индиндуумахъ. Коль скоро им имфемъ: передъ глазами особенные (искусственные) ониптомы, вызванные разнообразными лёкарствами и адоровыхъ индивидуумахъ, мы, нуждаемся линь въ рядё чистихъ опытовъ, читобы рёнинтьу какіе лёкарственные симптомы всегда быстро и прочно налёчать не удалять навёстные симптомы осятая быстро и прочно налёчать не удалять навёстные симптомы болёвни для тодо, члобы въ каждоми слунай: внать заранёе, которое наъ всёхъ разнообразныхъ дёжарстве, уже извёстныхъ и вноянё испытанныхъ, въ ихъ раздичныхъ симптомахъ, должно быть саминъ вёрнымъ средствомъ въ каждомъ отдёдьномъ слунаё болёзни ¹).

- ---- and - Rappins - many and the one - North 1996 O ME - R. B. L.

1) Правнио вто такъ просто, върно и сотественно, что, казалось бы, уже давно должны были пользоваться имъ для ознакомления съ цёлебными свойствами лёкарствъ, а между тёмъ ничего подобнаго не прихоguao BE FOROBY. BE indediments These HECROBERENS THORAS ANTE, O BOTOрыхъ говорить исторія, накто не каналь на ртобь сстественный методъ унавать цёлебныя силы лёкарствъ раньше употребленія ихъ въ болёзнихь. Во вой вика вплоть до настоящаго времени воображали, что цёлебния силы лекарствъ могуть быть узнаны не иначе, какъ по результатамъ, полученнымъ отъ употребления ихъ въ болъзни (ab usu in morbis); силы эти изучались по тёмъ случанмъ, въ которыхъ извёстное лёкарство (чаще сибшение разнообразныхъ дъкарствъ) оказывалось полезнымъ. Но по хорошему результату одного лъкарства, даннаго въ извёстномъ случаъ болёвни, который быль тщательно наблюдаемь и описань (что бываеть рёдко), мы никогда не можемъ знать, въ какомъ именно случав это лёкарство опять окажется пригоднымъ, потому что (за исключениемъ болёзней, вызванныхъ извёстными міазмами, напр. оспы, кори, сифилиса, чесотки и т. п. и происходящихъ отъ разныхъ вредоносныхъ причинъ, всегда остающихся неизмёнными, напр. ревматическая подагра и т. п.) вся другіе случая бользни суть индивидуальности, т. с. всё являются съ различными комбинаціями симптомовъ, никогда раньше не были и никогда онять не повторятся въ совершенно такомъ же видъ. Слъдовательно изъ того, что лъкарство налѣчило одинъ случай болѣзни, мы не можемъ заключить, что оно излёчить другой (различный). Искусственное подраздёление случаевъ бользней (которыя природа по своей мудрости производить въ безконечномъ разнообрази) на извёстныя носологическія рубрики, какъ это практикуется въ патологіи, ведеть къ постояннымъ ошибкамъ и къ сибшению очень раличныхъ между собою состояний.

Одинавово ненадежно и ведеть къ такимъ же заблужденіямъ покоду принятое опредёленіе общихъ (цёлебныхъ) свойствъ лёкарствъ по результатамъ, полученнымъ оть употребленія ихъ въ болёзняхъ. Если Какія же искусственныя болёзни, вызываемыя лёкарствами, могуть быть употребляемы съ пользою при извёстныхь болёзненныхь состояніяхь? оть употребленія какихь лёкарствь можемь мы ожидать самое вёрное и прочное излёченіе? Оть тёхь ли лёкарствь, которыя способны производить въ здоровомь организмё болёзнь различную оть той, которая подлежить излёченію (аллопатическій способь), или оть тёхь, которыя способны возбудить въ здоровомъ индивидуумё состояніе противоположное тому, которое желають излёчить антипатическій способь), или, наконець, оть тёхь, которыя способны вызвать состояніе подобное естественной болёзни (гомеопатическій способь)? Возможны только эти три способа употребленія лёкарствь. Опыть несомнённо говорить вь пользу послёдняго изъ нихь.

Кромѣ того очевидно, что лѣкарства, которыя дѣйствують разнородно и аллопатически, которыя стремятся развить въ здоровомъ человѣкѣ симптомы, различные отъ тѣхъ, какiе являются въ болѣзни, подлежащей лѣченію, по самой природѣ вещей никогда не могутъ быть пригодными и дѣйствительными для

напримѣръ, въ нѣкоторыхъ случаяхъ во время употребленія лѣкарства (обыкновенно смѣшаннаго съ другими) иногда появлялось болѣе обильное выдѣленіе мочи или испарины, наступали регулы, прекращались судороги, являлось ибчто въ родѣ сна, отхаркиваніе и т. д., лѣкарство (которому изъ всёхъ другихъ, находившихся въ микстурё, отдавалось предпочтение) получало м'Есто въ лёкарствовёдёнии какъ мочегонное, потогонное, вызывающее регулы, противосудорожное, снотворное, отхаркивающее, и при этомъ не только дѣлался fallacium causae благодаря смѣшенію выраженія во время Съ выражениемъ посредствома, но и выводилось совершенно оникбочное заключение о particulari ad universale, противное всякому здравому смыслу: условное принималось за безусловное. Вещество, которое не во всёхъ болёзняхъ усиливаеть выдёление мочи и испарины и не въ наждомъ случай вызываеть регулы и сонъ, которое прекращаеть не всъ судороги и смягчаеть не всякій кашель, не можеть быть здравомыслящимъ человѣкомъ названо безусловно мочегоннымъ, потогоннымъ, вызывающимъ регулы, снотворнымъ, протявосудорожнымъ или отхаркиваюшимъ. А между тёмъ именно это и дълаетъ лёкарствовъдёніе. Невозможно, чтобы въ сложныхъ явленіяхъ нашего здоровья, въ многочисленныхъ комбинаціяхъ различныхъ симптомовъ, являющихся въ безчисленномъ разнообразіи людскихъ болізней, лікарство могло выказать свое чистое, ему свойственное лёкарственное дёйствіе и показать намъ, что именно мы можемъ ожидать отъ него для разстройства нашего здоровья. Узнать это можно только въ томъ случай, если дикарство будетъ дано Людямъ здоровымъ.

этей белёвни; вначе всё болёвни непремённо ввлёчивались бы бистро, вёрно в прочно всёми лёкарствами, какъ бы онё не отличание отъ нандаго друга. Но каждое лёкарство дёйствуетъ различно отъ нандаго другаго в, по неизмённымъ естественнымъ законовтъ, каждая болёвнь внаываетъ въ здоровьё человёка разстройство, отличное отъ разстройства, вызываемаго всёми друнияя болёвняни, а нотому положение это заключаетъ въ себё анное противорёчие (contradictionem in abjecto) и само доказываетъ невозножность корошаго результата; всякая перемёна молетъ бинъ вызвана соотвётствующей причиною, а не per quamlibit сонзов. Ежедневный опытъ также доказываетъ, что обычный способъ прописывать сложные рецепты, заключающе въ себё разпия неязвёстныя лёкарства, очень рёдко ивлёчиваетъ.

Втерой способъ лёчить болёзын лёкарствами состоить въ уютребления дёятеля, могущаго видонзыёнить существующее разстройство здоровья (болёзнь или ся самые выдающіеся симптомы) эментіонатическимъ, антинатическимъ или противоположнымъ образонъ (палліативное употребленіе лёкарства). Такое употреблейе, какъ это летко доказать, не можеть дать прочнаго излёченія болёзни, потому что разстройство неизбёжно вскорё опять неявляется и даже въ ожесточенной степени. Совершающійся при этонъ процессъ таковъ: Согласно чудесной предусмотрительности природы, живыя органическія существа не подчиняются законамъ, которымъ подлежитъ неорганическая (мертвая) физическая матерія; они не воспринимаютъ, подобно ей, пассивно вліянія визнивать дёятелей и не поддаются, подобно ей, безъ борьбы визинитъ впечатлёніямъ, а стремятся возбудитъ противоноложный имъ эффектъ ¹). Живое человёческое тёло вначаль,

55

:

²) Вижатый зеленый сокъ растенія, не будучи въ такомъ состоянія инвынъ, очень окоро теряеть свой цвёть подъ вліяніемъ солнца, тогда имъ живое растеніе, одёлавшееся безцвётнымъ отъ пребыванія въ темюмъ погребё, подъ тёмъ же вліяніемъ солнца вокорё возвращается къ своему ярне веленому цвёту.--Сухой (неживой) корень, зарытый въ тепюй, онгрой ночвё, быстро подвергается полному разложению и уничтожеию, тогда какъ живой корень въ той же теплой, сырой почвё даеть вевение нобёги.--Ийнящееся солодовое пиво въ полномъ брожени въ кувиють боютро дёлаетон уксусомъ ири температурё 96° по Фар., а въ здораюнъ человёчесномъ желудкё при той же температурё брожение пре-

духъ гомеонатия.

правда, измѣняется отъ дѣйствія физическихъ силъ, но это измѣненіе не бываетъ въ немъ постояннымъ, подобно измѣненію въ неорганическихъ веществахъ (какимъ оно должно бы было быть, еслибы лѣкарственная сила, дѣйствующая противоположно болѣзни, могла произвести постоянное вліяніе, прочную пользу); наоборотъ, живой человѣческій организмъ по антагонизму стремится развить въ себѣ какъ разъ противоположное разстройству, первоначально вызванному извиѣ¹). Такъ напр. рука, которую довольно долго продержали въ ледяной водѣ, будучи вынута, не остается холодною, и не только принимаетъ температуру окружающаго ее воздуха, какъ сдѣлалъ бы каменный (мертвый) шаръ, или возвращается къ температурѣ остального тѣла, нѣтъ, чѣмъ холоднѣе была вода и чѣмъ дольше она вліяла на здоровую кожу руки, тѣмъ воспаленнѣе и горячѣе становится рука.

Поэтому лёкарство, имёющее дёйствіе противоположное симптомамъ болёзни, измёнить эти симптомы лишь на очень короткое время²) и очень скоро должно поддаться скрытому въ живомъ

кращается и оно скоро дѣлается питательнымъ сокомъ.—Полуразложившанся, сильно пахнущая дичь, также и говядина и всякое мясо, съ̀вденное здоровымъ человѣкомъ, даютъ экскрементъ съ очень незначительнымъ запахомъ, тогда какъ хинная корка, предохраняющая отъ разложенія безжизненныя животныя вещества, въ кишечникѣ развиваетъ отвратительно пахучіе газы.—Слабая углекислая известь отнимаетъ всякую кислоту у неорганической матеріи, а принятая въ здоровый желудокъ обыкновенно вызываетъ кислый потъ.—Ничто такъ вѣрно и хорошо не сохраняетъ мертвую животную фибру, какъ таннинъ, а между тѣмъ въ живомъ индивидуумѣ чистыя язвы отъ частаго употребленія таннина дѣлаются нечистыми, зелеными и гнилостными.—Рука, погружевная на нѣкоторое время въ горячую воду, потомъ становится холоднѣе другой руки, не бывшей въ горячей водѣ, и притомъ тѣмъ холоднѣе, чѣмъ горячѣе была вода.

¹) Это законъ природы, въ силу котораго употребленіе всякаго лѣкарства вызываетъ въ живомъ организмѣ сначала извѣстныя динамическія измѣненія и болѣзненные симптомы (первичное дѣйствіе лѣкарствъ); но съ другой стороны оно посредствомъ особеннаго антагонизма (которое во многихъ случаяхъ можетъ быть названо усиліемъ самосохраненія) производитъ состояніе противоложное первому (вторичное дѣйствіе), какъ папр. при употребленіи наркотическихъ веществъ первичнымъ дѣйствіемъ возбуждается нечувствительность, а вторичнымъ — чувствительность къ боли.

²) Боль въ обожженной рукѣ утихаетъ и жаръ въ ней уменьшается только пока она остается въ холодной водѣ, послѣ же боль отъ обжога чувствуется гораздо сильнѣе. ткий антагонизму, который производить обратное состояніе, т. е. состояніе прямо противоположное тому временному обманчивому состоянію здоровья, какое получилось оть палліатива, состояніе, соотвётствующее первоначальной болёвзни и составляющее прибавленіе къ возвратившемуся неискорененному первоначальному разстройству н, слёдовательно, представляющее усиленную степень первоначальной болёвзни. Итакъ, болёвзнь непремънно ожесточается послё того какъ палліативъ, лёкарство, дёйствующее противоположнымъ способомъ, истощило свое вліяніе¹).

Вь хроническихъ болѣзняхъ, настоящемъ пробномъ камнѣ врачебнаго искусства, вредъ противоположно дѣйствующаго лѣкарства (палліатива) проявляется съ особенною силою, такъ какъ, чтобы получить отъ него его обманчивое дѣйствіе (лишь кратковременное подобіе здоровья), приходится назначать это средство все въ бо́льшихъ и бо́льшихъ дозахъ, часто очень опасныхъ для жизни, а иногда даже смертельныхъ³).

Слёдовательно, для полученія дёйствительно благотворнаго результата остается только третій способъ, а именно: назначать въ каждомъ случаё такое средство, которое само по себё склонно визвать въ организмё искусственную болёзнь, подобную (гомеопатичную), лучше очень подобную данному случаю болёзни. Что

ŀ

ł

¹) Такъ, боль въ обожженной рукѣ быстро облегчается отъ холодной воды, но только на нѣсколько менутъ; затёмъ боль отъ обжога и воспаленіе становятся сильнѣе, чѣмъ были; къ первоначальному воспаленію отъ обжога, которое нельзя уничтожить холодною водой, прибавляется еще воспаленіе, явившееся какъ вторичное дѣйствіе холодной воды. Непріятная тяжесть въ животѣ при обычномъ запорѣ какъ бы волшеботвомъ удаляется дѣйствіемъ проноснаго; но на другой же день болѣзненная тякесть возвращается вмѣстѣ съ запоромъ и становится хуже прежней. За одуряющимъ сномъ, вызваннымъ опіумомъ, слѣдуеть еще болѣе безсонвм ночь. Что послѣдующее состояніе есть настоящее ожесточеніе болѣзни доказывается тѣмъ, что, если мы опять прибѣгнемъ къ палліативу (напр. данить опіумъ противъ безсонницы или хроническаго разслабленія кишечника), то, чтобы получить отъ него обманчивое улучшеніе, хотя бы на такой же нороткій срокъ, необходимо дать его уже въ болѣе сильной докѣ.

⁹) Напр. въ тёхъ случаяхъ, когда опіумъ повторяется все въ сильнішняхъ и сильнёйщихъ дозахъ для подавленія нёкоторыхъ симптомовъ кронической болёвни.

такой способь употребленія лѣкарствъ есть, и необходимо долженъ быть, единственный лучшій способь, можетъ быть легко доказано разсужденіемъ и было уже подтверждено какъ результатами, полученными врачами, практиковавшими согласно моему ученію, такъ и повседневнымъ опытомъ ¹).

Поэтому нетрудно познать тѣ законы природы, на основаніи

¹) Я приведу лишь нѣсколько примѣровъ изъ повседневнаго опыта. Жгучая боль, вызванная прикосновениемъ кипятка къ кожѣ, пересиливается и уничтожается (какъ это хорошо знають кухарки) посредствомъ приближенія ошпаренной руки къ огню или посредствомъ безпрерывнаго примачиванія нагрѣтымъ алкоголемъ (или скипидаромъ), что вызываетъ еще болье жгучее ощущение. Этимъ върнымъ способомъ льчения успъшно пользуются лакировщики и другіе, имѣющіе подобныя занятія. Тогда остается только другая боль, вызванная этимъ сильнымъ спиртомъ и его возвышенною температурою, и то лишь на нѣсколько минуть, тогда какъ организмъ, гомеопатически освобожденный оть воспаленія, вызваннаго обжогомъ, быстро возстановляетъ повреждение кожи и образуетъ новый эпидермисъ, чрезъ который спиртъ больше не можетъ проникнуть. Такимъ образомъ въ инсколько часовъ повреждение, причиненное обжогомъ, излёчивается средствомъ, вызывающимъ подобную же жгучую боль (нагрѣтый алкоголь или скипидаръ), тогда какъ при лъчени обыкновенными прохлаждающими палліативами и мазями, оно часто переходить въ язву, которая продолжаеть болёзненно гнонться цёлыя недёли, даже мёсяцы. Опытные танцоры хорошо знають, что тѣ, которые, будучи очень разгорячены танцами, пьють холодную воду, лишь въ первую минуту чувствують облегчение, впослъдстви же непремънно смертельно заболъвають; и потому они не позволяють очень разгоряченнымъ людямъ охлаждаться на холодномъ воздухѣ, а разумно рекомендуютъ имъ разгорячающее кровь питье, напр. пуншъ или горячій чай съ ромомъ, и заставляютъ въ то же время, медленно прохаживаться взадъ и впередъ по комнать; при такомъ образъ дъйствія сильно разгоряченное состояніе, вызванное танцами, скоро проходить. Точно такъ и опытный жнепъ, послѣ сильнато напряженія подъ жгучимъ солнцемъ, чтобы прохладиться не пьеть ничего иного какъ рюмку водки, и черезъ часъ онъ уже не ощущаетъ ни жара, ни жажды и чувствуетъ себя вполнъ хорошо. Ни одинъ сколько нибудь опытный человёкь не положить замороженный членъ въ теплую воду и не станетъ лёчить его, приближая къ огню или горячей печка; сићгъ и растирание холодной водой извѣстное гомеопатическое средство въ этомъ случая. Бользнь, вызванная чрезмърною радостью (неестественная веселость, дрожаніе, безпокойство, біеніе сердца, безсонняца), быстро и прочно уничтожается посредствомъ кофе, который вызываеть схожее состояние у непривычныхъ къ нему людей. Въ жизни можно найти много подобныхъ подтверждений той великой истины, что природа предназначила, чтобы люди излёчивались отъ своихъ длительныхъ болёзней посредствомъ подобныхъ же кратковременныхъ болѣзней.

которыть совершается и необходимо должно совершаться настоищее изл'ячение бол'язней---гомеопатическое.

Первый изъ этихъ несомнѣнныхъ законовъ природы слѣдуищій: онечатлительность живого организма къ естественнымъ бомынямъ несравненно слабъе, чъмъ къ лъкарственнымъ болъзнямъ.

Множество порождающихь болёзнь причинь ежедневно и ежечасно вліяють на нась, но онё не вь силахь разстроить равновёсіе здоровья или сдёлать здороваго больнымь; жизнедёятельная сила внутри нась обыкновенно противодёйствуеть имь, и человёкь остается эдоровымь. Мы заболёваемь только вь томь случаё, когда эти внёшнія вредныя вліянія очень сильны, и мы особенно подвержены имь, но даже и въ такомъ случаё мы заболёваемъ серьезно лишь тогда, когда въ нашемъ организмё есть особенно внечатлительная, слабая сторона (предрасположеніе), дёлающая нась болёе склонными заболёть оть существующей болёзнетворной (простой или сложной) причины.

Если-бы враждебныя физическія и психическія силы въ природ'я, называемыя бол'язнетворными вліяніями, обладали безусмивною способностью разстраивать здоровье челов'яка, то, будучи разс'янны повсюду, он'я не оставили бы никого здоровыть; вс'я были бы больны, и мы не им'яли бы понятія о здоровь'я. Но такъ какъ бол'язнь въ сущности лишь исключительное состояние челов'яческаго здоровья, и чтобы вызвать ее, необходнию соединение столькихъ условій и состояній какъ въ отношеніи къ бол'язнетворнымъ силамъ, такъ и въ отношении къ индивидууму, на котораго эти бол'язнетворныя силы должны д'я ствовать, то сл'ядуетъ, что подобныя оредоносныя причины такъ маю вліяють на индивидуума, что оню никогда не могутъ безусооно причинить ему бользнь, и что человическій организмо способена бользненно разстроиться лишь вслидствіе особеннаго предрасноложенія.

Совсёнь не то бываеть при искусственныхь динамическихь спихъ, называемыхъ нами лёкарствами. Всякое настоящее лёнарство дёйствуеть ессида и при еслого обстоятельствахъ на кажна живой организиъ и возбуждаеть въ немъ свойственные ему чинтомы, такъ что очевидно, еслого живой человъческий организмо должено неизбъжно подвергаться лъкарственной бользни и како бы заражаться, что, какъ хорошо извёстно, не случается при естественныхъ болёзняхъ¹).

Опыть безспорно доказываеть, что человѣческій организмъ гораздо болѣе склоненъ подчиняться вліянію лѣкарственныхъ силъ и разстраиваться отъ нихъ, чѣмъ вліянію вредоносныхъ и заразныхъ міазмовъ, или, что то же самое, что лѣкарственныя силы обладаютъ абсолютною способностью разстраивать человѣческое здоровье, тогда какъ болѣзнетворные агенты обладаютъ лишь весьма условною способностью, подъ которою первыя могутъ оказать господствующее вліяніе.

Этому то обстоятельству мы и обязаны темь, что лекарства способны вылѣчивать болѣзни (т. е. мы видимъ, что болѣзнь можеть быть искоренена въ больномъ организмѣ, если онъ будеть подвергнуть посредствомъ лѣкарства соотвѣтствующему измѣненію). Но для того, чтобы получить изл'вченіе, необходимо слёдовать и второму естественному закону, по которому сильныйшая динамическая бользнь прочно уничтожаеть въ живомъ организми слабийшую, если первая подобна послидней. Динамическое видоизмѣненіе здоровья, ожидаемое оть лѣкарства, какъ я, кажется, уже доказаль, не должно по роду своему различаться отъ болѣзненнаго разстройства, т. е. быть по отношенію къ нему аллопатическима, дабы, какъ это часто случается на практикѣ, не послѣдовало еще большаго разстройства; ни быть противоположныма ему, дабы посл'в палліативнаго, обманчиваго улучшенія не наступило неизбѣжнаго ожесточенія первоначальной болёзни. Необходимо, чтобы наблюденіями было доказано, что лёкарство обладаеть склонностью само по себ'й вызывать состояние здоровья, подобное болѣзни (что оно способно возбуждать подобные симптомы въ здоровомъ организмѣ), и тогда оно будеть прочно излѣчивающимъ средствомъ.

Такъ какъ динамическія разстройства организма (вызванныя болѣзнью или лѣкарствомъ) познаются лишь по видоизмѣненному

¹) Даже чумныя болёзни не заражають всёхъ безусловно. Другія же оставляють большинство незатронутыми, хотя всё люди подвержены вліянію погоды, временъ года и многимъ другимъ вреднымъ вліяніямъ.

отновлению и ощущению, то, слёдовательно, сходство его динаинескихь разстройствь можеть выразиться лишь въ сходствъ спинтомовъ. Но такъ какъ организмъ, который гораздо скорће разстранвается от лёкарства, чёнъ отъ болёзни, долженъ больше поднаванься авкарственной бользни, т. е. долженъ быть болье склоненъ воспринимать всякія лёкарства и разстраиваться оть него сворне, учени оть подобной же естественной болезни, то изъ этого неопровержимо слёдуеть, что онъ будеть избавленъ оть сстественнаго болёзненнаго разстройства, если мы подвергнень сго дійствію лікарства, которое котя и различается по своей природу отъ болизина 1), тумъ не мение очень сходно съ нею но вызываенных симптомань, т. с. гомсопатично ей; потому что организиь, какъ живая индивидуальная единица, не можеть одновременно воспринять два подобныхъ одно другому динамичеснихь разстройства безъ того, чтобы слабвищее изъ нихъ не нодчинилось подобному ему сильныйшему. Слыдовательно, такъ ныть организить свлонень сильнёе разстраиваться отъ лёкарственню двиствія, то другое двиствіе, подобное ему, но слабвищее, т. е. естественная болёзнь, должно по необходимости уступить слу, и этимъ путемъ организмъ излёчивается отъ болёзни.

Не слёдуеть воображать, что, если мы въ существующему въ живомъ организмѣ разстройству прибавимъ посредствомъ дозы гомеонатическаго лёкарства новое подобное же разстройство, то организмъ отъ этого разстроится сильнѣе, т. е. въ его страданіямъ прибаватся новыя, подобно тому какъ оловянная тарелка, на которую уже давитъ желѣзная тяжесть, испытываетъ еще большее давленіе, если мы прибавимъ въ тяжести камень, или какъ кусокъ мѣди, разгоряченный треніемъ, долженъ сдѣлаться еще горячѣе, если мы будемъ поливать е́го водою болѣе высокой температури. Нѣтъ, нашъ живой организмъ не дѣйствуетъ пасспено, онъ не подчиняется законамъ, управляющимъ мертвою

¹) Безъ такого различія между природою болёзненнаго состоянія и природою лёкарственной болёзни излёченіе было бы немыслимо; если оба совтоянія не только схожи, но и однородны, слёдовательно тождественны, то не посийдуеть никакого результата, или же результатомъ явится ожесочиніе болёзни, какъ напр. если мы прикоснемся къ шанкру другимъ заплернымъ ядомъ, то мы его этимъ не излёчимъ.

матеріею; онъ возд'вйствуеть посредствонь жизненнаго антагонизма такъ, чтобы поддаться бол'взненному разстройству, накъ индивидуальное живое ц'влое, и допустить это разстройство уничтожиться въ немъ, когда бол'ве сильное разстройство подобнаго же рода, вызванное гонеопатическиять генарствонъ, овнад'вваетъ имъ.

Нашъ живой человѣческій органиенъ есть духовно вездійствующее существо, которое съ автонатическою скимо интоннетъ изъ себя болѣе слабое разстройство (болѣзнь), вань скоре большая сила гомеопатическаго лѣварства вызываеть въ нинъ другос, но очень подобное разстройство; другими словани, существо, которое по причинѣ единства сноей живни не монетъ одновременно страдать отъ двухъ схожихъ общихъ разстройствъ и должно изгнать первоначальное динамическое разстройство (болѣзнь), если на него дѣйствуетъ вторая динамическая сима (лѣкврство), болѣе способная разстроить его и по своему вліянію на состояніе здоровья (по своимъ симптомамъ) очень поножая на первую. Нѣчто подобное мы встрѣчаемъ и въ душевномъ состоянія человѣка¹).

¹⁾ Напримъръ, дъвочку, погруженную въ скорбь после смерти подруги, ведуть въ семью, гдъ бъдныя полунагія дъти только что лишились отца, единственной ихъ поддержки; при видѣ такого горя она не ділается печальніе, а, наобороть, утішается въ своемъ меніе значительномъ несчастия; она излъчивается отъ скорби по своей подруга потону, что на единство ся души не могуть одновременно вліять два схожнив между собою душевныхъ движенія, одно изъ нихъ должно уничножитын, когда лидибное, но болёе сильное душевное движение охватываеть си дис и действуеть, какъ гомеопатическое средство, уничтожая первое. Девсим не успоконлась бы и не излёчилась бы отъ своей скорби по умершей подругъ, еслибы ея мать сердито бранила се (разноредная, аллонаничения сила); наобороть, она еще больше разстроилась бы оть приступа изутего рода душевнаго движения; точно такъ же, еслибы посредствоиъ увеселений дали минмов и только налиативное облегчение горю тоскурнией двесяки, то впослёдствіи, оставшись одна, она впала бы въ еще болёе гаубокую госку и гораздо больше, чемъ прежде, оплакивала бы смерть своей цодруги (потому что въ данномъ случай было бы липь проживонанские, ликточническое действіе. Мы видимъ одно и то же и въ психичаской жизни и въ органической. Единство вашей жизни не можетъ сразт воспринимать два общихъ однородныхъ динамическихъ разстройства, потому что, если второе подобно первому и если оно энергичнъе дъйскътеть ва олганизмъ, то оно замъщаеть собою первое.

Человеческий организить (какъ я указалъ выше) даже въ состояния здоровья сильнёе подчиняется вліянию лёкарства, чёмъ белёзни; находясь же въ состояни болёзни, онъ несравненно бовыне поддается вліянію гомеонатическаго лёкарства, чёмъ какого но другого и, действительно, онъ въ высшей степени чувствитены. Будучи уже расположень болёзныю въ извёстнымъ симптоныть, онь должень быть более воспріимчивь къ видоизмёняющему выянию подобныхь же симптомовь (посредствомь гоме опатическаго **гінарства), точно такъ, какъ душевныя разстройства д**ѣлаютъ душу очень чувствительною въ подобнымъ же душевнымъ движеніямъ. Изэтону то лишь самая малая доза необходима и полезна для изничения, т. е. для обращения больного организма въ подобную гварственную бользнь; большая доза не нужна, потому что духовная сила гёкарства въ данномъ случаё достигаеть цёли не количествоить, а потенціальностью и качествомъ (динамическая пригодность); большая доза не только не полезна, но даже вредна, иотому что съ одной стороны она не върнъе динамически иобъдаеть бользнь, чемъ наименьшая доза самаго пригоднаго лыварства, и, съ другой стороны, вызываеть сложное лёкарственное разстройство, которое, хотя и проходить черезъ извѣстное вреня, тёмъ не менёе все-таки болёзнь.

Итакъ, на организмъ сильно дъйствуетъ даже очень малая доза пъкарственнаго вещества, которое своею способностью вынивать подобные симптомы можетъ пересилить и уничтожить совокупность симптомовъ болъзни, и, какъ я уже свазалъ, органимъ освобождается отъ болъзни въ тотъ самый моментъ, какъ ибо пъваетъ лъкарственною болъзнью, которая гораздо болъе способна видоизмънить его.

Но такъ какъ лёкарственныя силы сами по себё, даже въ Салинихъ дозахъ, только въ теченіе нёсколькихъ дней подчиняютъ мбѣ вдоровый организмъ, то легко понять, что малая доза, а в острыхъ болёзняхъ очень малая доза (необходимая при гомеоченескомъ лёченіи) можетъ вліять на организмъ лишь коротв время; самыя малыя дозы въ острыхъ болёзняхъ вліяють пь въ теченіе нёсколькихъ часовъ; затёмъ лёкарственное раз-

2

64 тождественное дъйствие яда и врови змъй.

стройство, замѣстившее болѣзнь, незамѣтно и очень быстро переходитъ въ полное здоровье.

Въ прочномъ излёченіи болёзней живыхъ организмовъ посредствомъ лёкарствъ природа, повидимому, никогда не уклоняется отъ этихъ ен явныхъ законовъ, и, если можно такъ выразиться, дёйствуетъ съ математическою точностью. Не существуетъ случая динамической бользми (исключан предсмертной борьбы, старости, если можно ее считать болёзнью, и разрушенія какого либо необходимаго органа), симптомы которой съ большимъ подобіемъ проявляются въ положительновъ джіствіи ликарства, которая не могла бы быть быстро и прочно изличена этимъ ликарствомъ. Больной индивидуумъ не можетъ быть освобожденъ отъ своей болёзни легче, быстрёе, вёрнёе, надежнёе и прочнёе никакимъ другимъ способомъ лёченія ¹), кромѣ лёченія гомеонатическимъ лёкарствомъ въ малыхъ довахъ.

Тождественное дъйствіе яда и крови змъй.

L-pa M. Hycce (M. Jousset).

Съ девабря иёсяца въ Парижскомъ біологическомъ обществё были сдёланы четыре важныя сообщенія объ этомъ предметё:

1) О ядовитости крови ехидны (Phisalix и Bertrand, Séance du 9 décembre). 2) О железах ужей, отдъляющих ядь, и о ядовитости их прови (id., Séance du 13 janvier). 3) О ядовитости

¹) Даже тё поразительныя излёченія, какія изрёдка вотрёчаются нъ обыкновенной практикё, являются лишь благодаря гомеопатичному лёкарству, главному дёятелю, случайно попавшему въ рецептъ. До сихъ поръ врачи не могли гомеопатично собирань лёкарства для болёзней, такъ какъ положительныя дёйствія лёкарствъ (наблюдаемыя при дачё ихъ здоровымъ людямъ) не были ими изслёдованы и оставались неизвёстнымя; даже тё, которыя быля знакомы имъ помимо монхъ сочиненій, не считались ими годными для употребленія при лёченіи. Бромё того, было также неизвёстно соотношеніе между дёйствіемъ лёкарствъ и спинтомами болёзни, на которую они похожи (гомеопатическое терапевтаческое правило), необходимое для достиженія радикальнаго излёченія.

spons cobra capel (Calmettes, Séance du 13 janvier). 4) О ядъ ужа (Blanchard, Séance du 20 janvier).

Phisalix и Bertrand въ сообщеніи, сдёланномъ еще раньше, запѣтили, что въ крови жабы находятся тѣ же ядовитыя начала, что и въ ядѣ ся. Дальнѣйшіе свои опыты эти авторы производили надъ змѣсй.

Они впрыснули корской свинкѣ сухой ядъ и кровяную сыворотку вмѣн. Результаты получились тождественные. Опыты производились слѣдующимъ образомъ:

Опыта I. 14 ноября въ 10 ч. и 5 м. было впрыснуто въ правое бедро морской свинки (самцу) вѣсомъ въ 470 грам. ³/10 ининграмма сухого яда. Колебанія температуры были слёдующія: Температура передъ впрыскиваніемъ въ 10 ч. 3 м... 39⁰,55

-	••	•							-
7	послф	,,	n	10	7)	27	7)		37°,9
70	7	ħ	"	10	77	50	7)	••	37 ⁰
	7		70	11	"	4 0	7)	••	3 5°,2
"		7							34°,5
									32 ⁰ ,6
7	7	*							
3	Π	7	7)	4	*	5	n	••	27 ⁰
2	*	70	7	4	70	30	7	. •	26°
		.,							

Свинка погибла въ 5 ч. 10 м. При вскрытіи, которое было немедленно произведено, констатировали слѣдующее: сердце не бялось, лѣвое предсердье и правый желудочекъ были еще возбудимы, сердце было расширено, вяло, стѣнки его были инъщированы. Лѣвое предсердье наполнено было красною кровью. Желудокъ растянутъ жьдкообразной вашицей, которая была ситипана съ свертками крови. Кишки инъицированы, слизистая оболочка красна. Легкія, печень и почки также инъицированы. Брюминна гиперемирована, красна. Въ мъстъ впрыскиванія набиодался геморрагическій отекъ, который распространялся на сизики живота. Мышцы бедра инфильтрованы черной кровью, вуды и кожа также переполнены кровью.

Припадки, наблюдавшіеся посл'й инъекціи, немногочисленны; инічены рвотныя движенія, которыя быстро исчезли, вялость, а гінъ постепенное охлажденіе.

F

. Опыны II. 15 ноября въ 9 ч. 42 мян. впрыснуто было въ

брюшной области морской свинки 480 куб. сант. розоватой сыворотки крови змён.

Сейчасъ послѣ впрыскиванія появились рвотныя движенія, которыя черезъ 20 минутъ исчевли, животное сдѣлалось все болѣе и болѣе вялымъ. Вотъ кривая температуры:

Температура	передъ	впрыскиваніемъ	ВЪ	9	Ч.	38	M.	. •	40 ⁰
ກ	послѣ	7	70						38 ⁰ ,6
'n	'n	77	"	10	7)	8	17	••	37°,5
7	7	n	77	10	1	18	*		36° ,2
ת	11	7	מ	10	n	30	n	••	34 ⁰ ,7
7	n	*	n	10	7)	4 0	"	• •	33°,4
n	7)	n	"	10	ħ	50	7)		31°,9
π	n	7	,,,,,,,,,,,,,,,,,,,,,,,,,,,,,,,,,,,,,,,	11	n	10	77	••	29°,5
. 7	"	*	n	11	*	35	*	••	26°,5
a	~		D						

Свинка погибла въ 11 ч. 35 м. Вскрытіе: сердце неподвижное, вялое, расширено кровью; стёнки его сильно инъицированы; слегка возбудимо. Желудокъ и кишки инъицированы, слизистая оболочка красна. Въ толстой кишкё наблюдались многочисленныя геморрагическія пятна. Легкія, печень и почки гиперемированы. Брюшина красная, въ полости ся находится серознокровянистое изліяніе.

Такъ какъ извёстно, что укушеніе ехидны не опасно для ужа, то *Physalix* и *Bertirand* предположили, что кровь послёдняго содержить ядъ аналогичный тому, который содержится въ крови ехидны.

Опыты съ вровью двухъ видовъ ужа дали результаты тождественные съ тёми, которые получаются съ кровью ехидны. Тё же судороги вначалё, та же вялость впослёдствіи; конгестивныя явленія были тоже одинавовыя; смерть послёдовала отъ охлажденія.

Желая опредѣлать, какіе органы вырабатывають ядовитыя начала въ крови ужа, *Physalix* и *Bertrand* приготовили вытяжки изъ различныхъ органовъ, именно изъ печени, поджелудочной железы, селезенки, зобной железы, щитовидной железы и слюнныхъ железъ. Впрыскиваніе жидкости, добытой изъ первыхъ 5 органовъ, ничего особеннаго не дало; исключеніе представляеть

66

иечень, селезенка и щитовидная железа, которыя вызвали легкое понижение температуры. 2 куб. см. водно-глицериновой вытяжки верхнихъ губныхъ железъ трехъ ужей (couleuvres vipérines) вызвын смерть съ характерными явленіями и пораженіями.

Такимъ образомъ у ужа имѣются такія же железы какъ у ехидны; въ крови его содержится то же ядовитое начало. Если ужъ не опасенъ, то это объясняется тѣмъ, что у него нѣтъ того же приспособленія для нападенія, что у ехидны.

Calmettes произвель въ Сайгонъ цёлый рядь опытовъ съ ядомъ cobra capel или паја tripudians и констатировалъ также, что ядъ этой змён весьма ядовитъ. Достаточно впрыснуть 2 куб. см. свежей крови этой змён въ брюшную полость кролика вёсомъ въ 1¹/з килогр., чтобы вызвать смерть его въ 6 часовъ. Внутривенное впрыскивание той же дозы дефибринированной крови убиваетъ кролика въ 3 минуты.

Подкожное впрыскиваніе тоже смертельно, и явленія точно такія же, какія получаются оть впрыскиванія чистаго яда: одышка, параличъ задней части туловища, паденіе температуры, рвота, неправильное сердцебіеніе и смерть оть задушенія.

Calmettes замѣтилъ, что чистая сыворотка, лишенная свертка, дѣйствуетъ сильнѣе, чѣмъ плазма, содержащая также кровяные шарики.

Blanchard напомнилъ, что нѣсколько лѣть тому назадъ онъ впрыснулъ воробьямъ жидкость, отдѣляемую верхними губными железами ужа (couleuvre à collier); птицы погибли при несомвкнныхъ явленіяхъ отравленія.

Въ заключеніе укажемъ на важность этихъ опытовъ для приготовленія фармацевтическихъ препаратовъ: Vipera, Lachesis, Naja и т. д. Часто намъ очень трудно получить свёжій ядъ, побы приготовлять оффицинальные препараты—растиранія какъ ю Франціи или глицериновые растворы какъ въ Англіи. Гораздо итче будетъ получать извёстныя количества крови, чаще возобповлять запасъ препаратовъ и въ случаё надобности прописыитъ эти лёкарства въ большихъ дозахъ.

ЖЕЛѢЗО И СОЛИ МАГНІЯ.

Изъ лекцій клинической фарманологія проф. Э. Фаррингтона.

Переводъ д-ра мед. И. М. Луценко.

Ferrum metallicum (*Hemso*). Ferrum Ferrum Jodium. Cuprum. Fulsatilla. Jodium. Cuprum. Cuprum. Ferrum Cuprum. Cuprum

Ferrum (Желёзо) имёсть два дополнительныхъ средства, Cinchona или China и Alumina. Ferrum и Alumina дополняють другъ друга въ хлорозѣ, а Ferrum и Cinchona — въ анеміи вслёдствіе потери жизненныхъ сововъ.

Наилучшимъ противоядіемъ для желёза, какое я знаю, является *Pulsatilla*. По счастливой случайности Pulsatilla является также антидотомъ для Cinchona, которая такъ часто назначается въ комбинаціи съ желёзомъ врачами старой школы.

Ferrum действуеть лучше всего на лиць молодыхь, вакь мужчинъ, такъ и женщинъ, которые страдають неправильнымъ распредѣленіемъ крови. Щеки, вслѣдствіе прилива крови, темнокраснаго цвёта, что придаетъ подобнымъ лицамъ видъ цвётущаго здоровья; но это лишь маскированное полнокровіе (plethora). Когда подобныя лица бывають невозбуждены и спокойны, они обыкновенно блёдныя, а лица ихъ землистаго цвёта. Въ зачествѣ явленій этого неправильнаго распредѣленія крови ин имбемъ слёдующіе симптомы: сильная, стучащая вакъ бы иолотками головная боль, обыкновенно періодически возвращающаяся и ухудшающаяся послё 12 часовъ ночи; вровотеченія изъ носу, при чемъ щеки отъ прилива врови бывають темновраснаго цвёта; во время приступа насморка носъ наполненъ темною, запекшеюся кровью; одышка, сопровождаемая снльнымъ волненіемъ врови въ груди и ухудшающаяся послѣ 12 часовъ ночи, и въ это время больной долженъ състь и раскрыть грудь. Грудь онъ раскрываеть, чтобы освѣжиться, а садится---для облег-

ченія дыханія. Ferrum пригодно также при кровохарьканьи, въ особенности у молодыхъ мальчиковъ и дѣвочекъ, подверженныхъ чахотвъ и какъ разъ въ начальныхъ стадіяхъ скоротечной чахотки (phthisis florida). Почти всё эти симптомы возбуждаются всякимъ душевнымъ волненіемъ и сопровождаются сильною усталостью, вопреки кажущемуся здоровью. Даже невралгія, которую можеть излёчнымъ Ferrum, сопровождается, какъ непремённымъ условіемъ, полнотой вровеносныхь сосудовь. Эта невралгія вызывается умыванісить холодною водою, в'т особенности послів разгоряченнаго состоянія. Боли пульсирующаго харавтера и хуже ночью. Почти всё эти симптомы, вакъ конгестия, такъ и боли, облегчаются иедленнымъ прохаживаніемъ. Вы можете понять это д'вйствіе Ferrum'a, если вспомните сл'язующее свойство этого средства. Оно обладаеть способностью расширять вровеносные сосуды, вёроатно вслёдствіе ослабленія вліянія сосудодвигательныхъ нервовъ; всябяствіе этого вы не находите полнаго свачущаго пульса, вавъ при Aconit'ь, а лишь полный, но мягвій (легко уступающій давнению) пульсь. Въ тёхъ случаяхъ, вогда показано Ferrum, вы будете находить, что стёнки живота болёзненны, какъ будто всябдствіе ушиба. Это зависить не отъ воспаленія ихъ, а отъ расширенія вровеносныхъ сосудовъ. Это ставить Ferrum рядомъ съ Gelseminum и служить для него отличіемь отъ Aconitum.

Теперь мы займемся FeITum, какъ средствомъ противъ блѣдной немочи (chlorosis). Мы не употребляемъ желѣза, или покрайней мѣрѣ не должны употреблять, въ хлорозѣ, подобно врачамъаллопатамъ, вслѣдствіе недостаточнаго количества желѣза въ крови при этой болѣзни. Это не гомеопатическій принципъ для назначенія лѣкарства. Гомеопатическій принципъ исправить недостаточное пополненіе гэматина, которое лежить позади недостатка желѣза въ крови. Эта недостаточность гэматина зависить не отъ недостатка желѣза въ принимаемой пищѣ, а отъ недостатка со стороны организма способности ассимилировать его. Поэтому Feitum не сомъ лѣкарство хлороза. Оно можеть однако быть показаннымъ въ этой болѣзни при наличности слѣдующихъ симптомовъ: на первомъ планѣ, оно требуется, вообще при эретическомъ хлорозѣ, т. е. хкорозѣ, сопровеждающемси эретизмомъ крови. Онъ обнкновенно ухудшается во время холодной погоды, меньше однако, чёмъ во время жаркой. Лицо обыкновенно блёднаго, восковаго или землистаго цебта и подвергается приливамъ врови при всякомъ незначительномъ душевномъ волненіи. Малѣйшее волненіе вслёдствіе радости или печали, когда кто нибудь внезапно входить въ комнату, встръча съ незнакомымъ лицомъ или дъйствительно съ чёмъ нибудь такимъ, что способно смутить умъ, вызыприливъ врови въ дицу. Щеви поврываются ярвимъ ваетъ румянцемъ. Но это не есть истинное полновровіе, а лишь маскированная форма его. Въ дъйствительности лицо землистаго цвъта, но покрывается румянцемъ всяватовсякаго незначительнаго душевнаго волненія. Желудокъ всегда бываеть разстроенъ; больной подверженъ гастралгіямъ и чувству давленія тяжести въ области желудка. Вмёстё съ этимъ бываетъ ощущеніе, какъ будто что-то вкатидось въ гордо и запердо его какъ бы заслонвой. При этомъ бываетъ сильное отвращение въ мясу, а также во всему, что действительно питательно. Пища кажется имеющей мало вкуса или совсёмъ безвкусной. Больной страдаетъ частыми приступами тошноты, которые являются какъ только больной поъстъ, или же періодически въ 12 часовъ ночи. Здъсь Ferrum напоминаеть Arsenicum. Слизистыя оболочки ненормально блёдны. Напр., румянецъ губъ измѣняется въ простую блѣдно-розовую окраску. У больныхъ мужчинъ glans penis сморщенъ и бълъ, почти также блёдень, какь и praeputium. Точно также полость рта и десны почти совершенно бёлы, обнаруживая этимъ недостаточность врови въ нихъ. Месячныя обильны, состоять изъ водянистой, комковатой крови и сопровождаются болями въ животъ, похожими на родовыя. Больная очень вялаго характера; только съ большимъ трудомъ ее можно вывести изъ себя. Она получаеть облегчение оть упражнения. Большую часть дня она чувствуеть знобь, по вечерамъ же щеви ся поврываются яркимъ румянцемъ. При этомъ бываетъ сердцебіеніе, съ ясно выраженнымъ журчаніемъ въ области сердечныхъ заслоновъ. Кровеносные сосуды сильно пульсирують по всему тёлу. Иногда анемія развивается до такой степени, что у больного являются отеки ногь.

Больной Ferrum'a подверженъ частымъ приливамъ врови въ

70

головѣ, съ пульсирующею болью въ ней, ухудшающеюся обывновенно послё полуночи. Лицо во время приступа огненно красное, а ноги холодныя. Здёсь Ferrum имёеть очень много сходства съ Belladonna, но оно показуется въ классѣ болѣзней весьма отличножь оть тёхь, въ которыхъ требуется это послёднее средство. Подобные больные всегда жалуются на головокружение или дурноту, которая ухудшается, когда они переходять изъ лежачаго положенія въ сидячее. Переходъ черезъ мость, соверцаніе текущей воды или Азда въ повозка или въ экипажа также вызываетъ подобное головокружение. Вотъ случан, въ которыхъ примѣненіе Ferrum будеть успѣшнымъ. Одинъ англійскій врачь совѣтоваль назначать Желёзо послё пищи, а не до нея. Онъ полагаеть, что тогда оно действуеть лучше. Я не знаю, такъ ли это, или нётъ. Другая боябень, въ которой мы можемъ назначать Ferrum, исходя нзъ его наклонности производить волнение крови, — скоротечная чахотка (phthisis florida). Оно показуется у молодыхъ людей, подверженныхъ бугорчаткъ, соперничая здъсь съ хорошо извъстнымъ Phosphor'омъ. Оно показано болъе Phosphor'a, если при этомъ инвется характерное для него кажущееся полнокровіе, съ сильныть стёсненіемъ въ груди оть всякаго незначительнаго напряженія. Усилія дышать сопровождаются расширеніемъ ноздрей и снаьною работою ихъ. Частыя вровотеченія изъ носу, а также вровохарканья, при чемъ вровь темнокраснаго цвѣта и свернувтаяся. Кашель сухаго надобдливаго харавтера, ухудшающійся после теплаго питья. Онъ обывновенно сопровождается чувствомъ разбитости, боли въ груди и тупою болью въ затылкѣ. Кромѣ этой эретическаго характера чахотки, мы можемъ имъть Ferrum показаннымъ также въ томъ случаф, когда мокрота бываетъ гнойна, зеленоватаго цвѣта, съ очень дурнымъ запахомъ и съ прожилками врови.

Это напоминаеть мнѣ соль желѣза, Ferrum phosphoricum. Это — средство, которое Schüssler совѣтовалъ давать во всѣхъ случаяхъ воспаленія, пока еще не образовался экссудать. Онъ основывалъ его назначеніе на комбинированномъ дѣйствіи Жегѣза и Фосфора. Ferrum phosph, стоитъ по срединѣ между Aconitum и Gelseminum. Дѣйствительно, оно развиваеть ту стадію воспаленія, которую патологи описывають, какъ обусловленную расширеніемъ сосудовь, вслёдствіе паралича сосудодвигательныхъ нервовъ.

Schüssler предлагаль Ferrum phosph. вакъ средство, замъщающее Aconitum. Оно назначалось столько разъ, что я предлагаю его теперь важь со слёдующими указаніями. Показанія для Ferrum phosph. слёдующія: пульсь полный, круглый и мягвій; воспаленіе не перешло еще въ стадію выпотвнія; отдёленіе если поражена слизистая оболочка-съ полосками врови. Другими словами: состояние, требующее Ferrum phosph., это - переполненіе кровью кровеносныхъ сосудовъ. Если бы чахоточный больной простудился и всябдствіе этого у него явился бы большой упадовъ силъ, моврота его оказалась съ полосками крови, то Ferrum phosph., даже въ 200-й потенція, скоро успокоить эту легочную конгестію. Точно также при вторичной конгестіи, наступающей за воспаленіемъ легкихъ. Напр., правое легкое воспалено, и вдругъ дѣлается приливъ крови къ лѣвому. Здѣсь снова будетъ дъйствительно Ferrum phosph. Или же, напр., если въ жаркій лѣтній день ребенокъ, вспотѣвши, подвергается вдругъ какому либо неблагопріятному вліянію и потоотдёленіе прекращается. Всябдствіе этого является воспаленіе кишекъ. Испражненія водянисты и съ вровью. Здёсь снова будеть показано Ferrum phosph. Въ началъ дизентерія Ferrum phosph. никогда не дасть хорошихъ результатовъ, если при этомъ бываютъ тенезмы (жиленье). Въ этомъ случав давайте Mercurius или какое либое другое средство.

При поносѣ мы можемъ примѣнять и само Ferrum metallicum. Испражненія содержатъ непереваренную пищу и появляются, какъ только больной попробуеть поѣсть. Въ дѣтской лѣтней болѣзни, дѣтской холерѣ, мы находимъ эти симптомы повторяющимися весьма правильно, періодически, тотчасъ послѣ полуночи, когда поносныя изверженія могутъ сопровождаться періодическою рвотою. Эти симптомы Желѣза помѣщаютъ его вмѣстѣ съ Сinchona и Arsenicum въ небольшую группу поносныхъ средствъ и при томъ впереди Oleander'а, такъ какъ это послѣднее средство показуется въ тѣхъ случаяхъ, когда поносныя изверженія являются спустя нѣсколько часовъ послѣ ѣды. Напр., когда въ изверженіяхь ребенка появляется то, что онъ съёль наканунё. При *Сіяскопа и Arsenicum* испражненія появляются скорёе послё, чёмь во время ёды.

Объ Argentum nitricum также слёдуетъ помнить въ этихъ случаяхъ поноса. При немъ получается впечатлёніе, какъ будто ребенокъ имёетъ одну только кишку, которая тянется отъ рта до задняго прохода.

При маточныхъ кровотеченіяхъ Ferrum полезно въ тѣхъ случанхъ, когда бываетъ истеченіе темнокрасной крови, часто смѣшанной со свертками ся, при чемъ это истеченіе сопровождается сняьнымъ приливомъ крови къ лицу. Лицо, обыкновенно блѣдное, землистаго цвѣта, покрывается темнокраснымъ румянцемъ, дыханіе становится скорымъ и слегка затрудненнымъ, точъ въ точъ какъ и при *Іресасиопћа*. Пульсъ также очень сильно учащается и въ той же мѣрѣ возрастаетъ его напряженіе. Въ кровотеченіяхъ Ferrum стоитъ повидимому между Cinchona и Ipecacuanha. Подобно *Сіпсћопа*, оно пригодно въ случаяхъ очень сильнаго ущадка силъ у лицъ, малокровныхъ отъ природы. Оно родственно Іресасиаnh'ѣ по обильному истеченію яркокрасной крови и затрудненію дыханія.

Іресасианћа подходить въ гэморрагіяхъ, когда кровь "льется рѣкою." Это кровотеченіе можетъ сопровождаться тошнотою или же нѣтъ, но оно очень часто сопровождается шумнымъ частымъ дыханіемъ.

Наконецъ, Ferrum показуется въ перемежающихся типахъ лихорадки, въ особенности послъ злоупотребленія хининомъ. Въ періодъ жара вы находите расширеніе сосудовъ на вискахъ и лицъ, пульсирующую головную боль, увеличеніе селезенки и даже водянку.

(Продолжение слъдуетъ).

Новости медицины.

Сывороточное люченіе рака. Въ Парижской Академін наукъ Richet и Héricourt сдёлали недавно дальнёйшее сообщеніе о лёченін рака сывороткой. Они прослёдили дёйствіе ся на большенъ чисят случаевъ. Собственныя и чужія набаюденія (Reclas,

Pinard, Terrier, Faure, Hallopeau, Tuffier H gp.), BCETO OBORO 50 случаевъ, приводять ихъ въ настоящее время къ слъдующимъ выводамъ: 1) Впрыскивание сыворотки значительно уменьшаетъ боль; 2) раковыя язвы очищаются, принимають видь чистой грануляціонной поверхности и могуть зажить даже на большомъ протяжении; 3) замѣтно рубцевание не только по сосѣдству, но и въ самой опухоли. Въ нѣкоторыхъ случаяхъ развитіе опухоли пріостанавливалось и общее состояніе улучшалось. Общій выводъ таковъ, что въ 4/5 всёхъ случаевъ наблюдалось замётное и несомнѣнное улучшеніе, но полнаго исцѣленія нельзя было достигнуть. Авторы затрудняются отвётить на вопрось, представляетьли сыворотка специфическое средство или нъть. Результаты лъченія въ двухъ случанхъ склоняють ихъ къ тому мнёнію, что сыворотка иммунизированныхъ животныхъ болёе дёйствительна, чёмь нормальная. Въ двухъ случаяхъ, кажется, сыворотка предотвратила возврать. Richet и Héricourt сов'тують хирургань комбинировать сыворотку съ операціей. ("Archives gén. de méd."; "Еженедѣльникъ", № 3, 1896 г.).

Примъненіе мятнаю масла противъ інойнаю воспаленія средняю уха. По изслёдованію д-ра Пентковскаю (изъ Радома) иятное масло является лучшить антисептическимъ средствомъ противъ гноетеченія изъ средняго уха: оно уменьшаеть нагноеніе, не раздражаеть слизистой оболочки, дезодорируеть истеченіе, оно пріятно больному и безвредно даже при продолжительной употребленіи. По вдуваніи воздуха черезъ Евстахіеву трубу баллономъ авторъ промываеть среднее ухо сначала 5% тепловатымъ растворомъ сёрнокислаго натра, потомъ слёдующей смёсью, нагрѣтой до 33-35%:

> Ol. menthae piper. 0,25 Solve in Alcohol absol. 5,00 Aq. destill. 500,0. MDS. Hapyæhoe.

По вытираніи наружного слухового прохода туда вводять мятную вату, которая приготовляется погруженіемъ ассплической иты въ эфирный ¹/2—1⁰/о растворъ мяты. Послѣ 10—15 проинваній уха гноетеченіе значительно уменьшается или совершенно ирекращается. Тогда ограничиваются вдуваніемъ борнаго порошка, содержащаго 1⁰/о оl. menthae сначала черезъ 3 дня, потомъ еженедѣльно. ("Еженедѣльникъ" № 3, 1896 г.).

Въ кавалерійской казарив въ Христіанія въ іюнв 1894 г. началась эпидемія дифтеріи. Первый, очень тяжелый больной немедленно быль отдёлень оть всёхь остальныхь. Комната, въ которой онъ жилъ, и вся одежда были обеззаражены. Тѣмъ не иенъе, послёдовали 3 новыя заболёванія. Послё этого незаболёвпихъ еще солдать перевели въ новое помѣщеніе и дали имъ всѣ новыя вещи. Однако, эпидемія продолжала развиваться. Обстоятельство это навело на мысль, что зародыши бользни должны были быть не во комнатахо и не во вещахо, а во модяхо; и дийствительно, бактеріолопическое изсладованіе зава у 89 солдата, живинст въ казармъ, дало у 17 чистыя разводки Loeffler'овской палочки. Палочка эта, полученная оть совершенно здоровыхъ людей, оказалась, тёмъ не менёе, сильно вредоносною, ибо 0,5 к. с. 2-дневной разводки ся было достаточно, чтобы убить морскую свинку средней величины. Всё 17 солдать, отъ которыхъ получены были разводки, были тотчасъ-же отдёлены; изъ нихъ въ слъдующіе дни 3 забольли жабой, при чемъ у одного жаба была тяжелая; остальные же 14 ничёмъ не захворали; только все время, пова у нихъ получались еще палочки изъ зъва, слизистая оболочка послёдняго представлялась красною. Съ отдёленіемъ 17 солдать эпидемія тотчасъ-же превратилась. ("Journ. de méd. et de chir. prat."; "Врачь", № 3, 1896 г.).

Ч. пр. С. Negro (въ Turin'ь) успъшно лъчита невралніи сполищнаю нерва пальцевыма прижатіема бользненныха точека. Онъ поступаетъ слёдующимъ образомъ. Кладетъ больнаго въ строго горизонтальное положеніе, на животь. Ноги должны быть изтануты и соприкасаться одна съ другой. При такомъ положенія атодичныя мышцы совершенно разслабляются. Ощупываніемъ нетрудно отыскать большую сёдалищную вырёзку, изъ которой

75

выходить сёдалищный нервь. Какъ извёстно, мёсто его выхода при съдалищной невральгіи одно изъ наиболье бользненныхъ. Именно въ этомъ мѣстѣ слѣдуеть предпочтительно производить прижатіе больнаго нерва. Для такого прижатія Negro владеть на нервный стволъ конецъ праваго большаго пальца, а надъ погтемъ послёдняго помёщаеть лёвый большой палець и затёмь лежащими такимъ образомъ другъ надъ другомъ пальцами давить въ течение 15-20 секундъ непосредственно сверху внизъ, какъ можно сильнье, производя въ тоже время небольшія боковыя движенія, по такъ, чтобы пальцы не смѣщались. Послѣ промежутка въ нѣсколько минуть, повторяють придавливаніе нерва, которое на этотъ разъ уже менве болезненно. После такого втораго прижатія больной обыкновенно чувствуеть себя уже способнымъ ходить безъ особеннаго труда и освобождается отъ болей на время отъ нёсколькихъ часовъ до цёлыхъ сутокъ. Сеансы прижатія повторяють каждые 2 дня. Обыкновенно достаточно 2-хъ сеансовъ, чтобы совершенно излёчить сёдалищную невральгію, какъ это было въ громадномъ большинствѣ случаевъ, пользованныхъ д-ромъ Negro (въ 100 случаяхъ изъ 113). ("La Semaine médicale," 8 января; "Врачъ", № 3, 1896 г.).

Библіографія.

Намъ доставлена первая внижка новаго иллюстрированнаго ежемѣсячнаго сельскохозяйственнаго журнала "Деревня" имѣющаго задачей, какъ говоритъ редакція, "распространять практячески-полезныя по сельскому хозяйству свѣдѣнія, пригодныя главнымъ образомъ для небольшихъ хозяевъ средней и сѣверной Россіи, не исключая и восточной части ея." Позволяемъ себѣ смѣло рекомендовать это почтенное изданіе читателямъ нашимъ, имѣющимъ какое либо отношеніе къ сельскому хозяйству. Не смотря на весьма низкую подписную цѣну (3 рубля въ годъ съ пересылкой) журналъ даетъ 6—7 печатныхъ листовъ ежемѣсячно на хорошей бумагѣ съ большимъ количествомъ чертежей и рисунковъ и хромолитографированными приложеніями. Весьма удобить и полезенъ для подписчиковъ отдёль вопросовъ и отвётовъ, в которомъ читатели находять отвёты на всё интересующіе ихъ сельско-хозяйственные вопросы. Имена редактора журнала П. Н. Елагина, получившаго спеціальное агропомическое образованіе и изкомаго практически съ веденіемъ русскихъ хозяйствъ, а также его сотрудниковъ, изъ которыхъ назовемъ профессоровъ А. А. Баталина и К. А. Вернера, инженера князя К. И. Гедройца, иагистра М. А. Игнатьева и многихъ другихъ лицъ, извёстныхъ своими трудами въ этой области, служатъ ручательствомъ, что курналъ оправдаетъ возлагаемыя на него надежды и восполнитъ пробълъ, существующій на такого рода полезныя ивданія. Желаенъ нашему новому собрату полнаго успѣха и процвѣтанія.

Хроника.

Харьвовское Общество послёд. гомеоцатія въ ноябрё мёсщё прошлаго 1895 года обратилось въ Харьковскую Городскую Управу съ просьбой оказать матеріальную помощь Обществу для устройства гомеопатической личебницы. Городская Управа въ своемъ докладъ Думъ поддержала ходатайство гомеопатическаго Общества, мотнвируя свое завлючение о выдачѣ Обществу 200 рублей ежегоднаго пособія тёми соображеніями, что гомеопатическое Общество, имъющее цълью доставлять врачебную помощь той части жителей г. Харькова, которая лёчится средствами гонеоцатін, тёмъ самымъ облегчаетъ заботы городскаго Управленія по организація медицинской помощи населенія города вообще. Городская Дуна, въ засёданія 28 ноября 1895 г., громаднымъ большинствожь докладъ Управы утвердила, постановивши выдать гожеопатическому Обществу г. Харькова субсидію въ 200 руб. для веденія лічебницы. Нельзя не отмітить, что Харьковская Городская Управа вышла съ честью при ришении столь щекот**инваго вопроса, какъ вопросъ о пособін гоме**опатическому Обществу. Ставши ивсколько выше господствующихъ въ Обществъ предразсудковь по поводу гомеопатін, Городская Управа взглянула и вопросъ съ надлежащей точки зрвнія, съ точки зрвнія ховыходить сёдалищный нервь. Какъ извёстно, мёсто его выхода при съдалищной невральгіи одно изъ наиболье бользненныхъ. Именно въ этомъ мѣстѣ слѣдуетъ предпочтительно производить прижатіе больнаго нерва. Для такого прижатія Negro владеть на нервный стволь конець праваго большаго пальца, а надъ ногтемь послёдняго помёщаеть лёвый большой палець и затёмь лежащими такимъ образомъ другъ надъ другомъ пальцами давить въ теченіе 15-20 севундъ непосредственно сверху внизъ, какъ можно сильнье, производя въ тоже время небольшія боковыя движенія, но тавъ, чтобы пальцы не смѣщались. Послѣ промежутка въ нѣсколько минутъ, повторяютъ придавливаніе нерва, которое на этотъ разъ уже менве болвзненно. Послв тавого втораго прижатія больной обывновенно чувствуеть себя уже способнымъ ходить бевъ особеннаго труда и освобождается отъ бодей на время отъ нѣсколькихъ часовъ до цѣлыхъ сутокъ. Сеансы прижатія повторяють каждые 2 дня. Обывновенно достаточно 2-хъ сеацсовь, чтобы совершению излѣчить сѣдалищную невральгію, какъ это было въ громадномъ большинстве случаевъ, пользованныхъ д-ромъ Negro (въ 100 случаяхъ изъ 113). ("La Semaine médicale," 8 января; "Врачъ", № 3, 1896 г.).

Библіографія.

Намъ доставлена первая книжка новаго иллюстрированнаго ежемъсячнаго сельскохозяйственнаго журнала "Деревня" имъющаго задачей, какъ говоритъ редакція, "распространять практячески-полезныя по сельскому хозяйству свъдёнія, пригодныя главнымъ образомъ для небольшихъ хозяевъ средней и съверной Россіи, не исключая и восточной части ея." Позволяемъ себъ смъло рекомендовать это почтенное изданіе читателямъ нащимъ, имѣющимъ какое либо отношеніе въ сельскому хозяйству. Не смотря на весьма низкую подписную цёну (3 рубля въ годъ съ пересылкой) журналъ даетъ 6—7 печатныхъ листовъ ежемъсячно на хорошей бумагъ съ большимъ количествомъ чертежей и рисунковъ и хромолитографированными приложеніями. Весьма удобекъ и полезенъ для подписчиковъ отдёль вопросовъ и отвётовъ, въ которомъ читатели находятъ отвёты на всё интересующіе ихъ сельско-хозяйственные вопросы. Имена редактора журнала П. Н. Елагина, получившаго спеціальное агропомическое образованіе и знакомаго практически съ веденіемъ русскихъ хозяйствъ, а также его сотрудниковъ, изъ которыхъ назовемъ профессоровъ А. А. Баталина и К. А. Вернера, инженера князя К. И. Гедройца, магистра М. А. Игнатьева и многихъ другихъ лицъ, извёстныхъ своими трудами въ этой области, служатъ ручательствомъ, что журналъ оправдаетъ возлагаемыя на него надежды и восполнитъ пробёлъ, существующій на такого рода полезныя ивданія. Желаенъ нашему новому собрату полнаго успёха и процвётанія.

Хроника.

Харьвовское Общество послёд. гомеоцатія въ поябрё мё-* сяцё прошлаго 1895 года обратилось въ Харьковскую Городскую Управу съ просьбой оказать матеріальную помощь Обществу для устройства гомеонатической лёчебницы. Городская Управа въ своемъ докладъ Думъ поддержала ходатайство гомеопатическаго Общества, мотнвируя свое завлючение о выдачь Обществу 200 рублей ежегодиаго пособія тёми соображеніями, что гомеопатическое Общество, имъющее цёлью доставлять врачебную помощь той части жителей г. Харькова, которая лёчится средствами гонеопатін, темь самымь облегчаеть заботы городскаго Управленія но организація медицинской помощи населенія города вообще. Городская Дуна, въ засёданія 28 ноября 1895 г., громаднымъ болышинствомъ докладъ Управы утвердила, постановивши выдать гожеопатическому Обществу г. Харькова субсидію въ 200 руб. для веденія лёчебницы. Нельзя не отибтить, что Харьковская Городская Управа вышла съ честью при ришения столь щевотиваго вопроса, какъ вопросъ о пособін гомеопатическому Обществу. Ставния нёсколько выше господствующихъ въ Обществе предизсудвовь по поводу гомеопатів, Городская Управа взглянула н вопрось сълнадлежащей точки зрёнія, сълточки срёнія хо-

Ŀ

зяина внимательно и добросовъстно вникающаго въ нужды своего общирнаго городскаго хозяйства.

Въ своемъ докладѣ Городской Думѣ Управа говорить: "Управа не намфрена входить въ обсуждение вопроса, кто правъ и лулёчить — аллопаты или гомеопаты; Управа смотрить на дело только съ хозяйственной стороны, т. е., съ той точки зрения, что гомеопатическая лѣчебница служитъ интересамъ извѣстной части горожанъ, по тёмъ или инымъ причинамъ обращающихся къ ней за медицинской помощью, и что, поэтому, Городская Управа не можетъ считать себя вправѣ игнорировать интересы этой части горожань". Повторяемъ, нельзя не подивиться столь ясному и простому взгляду на дёло. Само собою разумёется, что докладъ Управы встрѣтилъ въ Думѣ возраженія со стороны поборниковъ "истинной медицинской науки". Гласный Буткевичь, депутать отъ духовнаго сословія, профессорь богословія въ Харьковскомъ Университетъ, потребовалъ занести въ протоколъ его милніе, что гомеопатія не заслуживаеть пособія, такъ какъ университетской наукой она признана суевърјемъ и предразсудкомъ, родственнымъ "типнотизму" и лѣчебнымъ пріемамъ сумской бабки-знахарки. Въ добавление къ этому "ученому" мнѣнію университетскаго профессора другой гласный д-ръ Сочава доказываль, что гомеопатія, кром'в ложности сь точки зр'внія "науки" своего основнаго положенія лічить болізни "клинъ клиномъ", приносить обществу большой вредь, во 1-хъ, темь, что "отравляеть" больныхъ, какъ это свидётельствують два гдё-то вычитанныхъ имъ случая отравленія морфіемъ и белладонной, а, во 2-хъ, гомеопатія зловредна тімь, что своими до безсмыслицы малыми дозами лькарствъ "затягиваетъ" бользни и мъшаетъ больному своевременно получить исцёленіе отъ научной медицины. Гласнымъ Буткевичу и Сочавѣ отвѣчали городской голова И. Т. Голенищевъ-Кутузовъ и членъ Управы Двигубский. Городской Голова указываль на то, что Управа въ своемъ докладѣ не входила въ разсмотрѣніе вопроса по существу возникающихъ споровъ между гомеонатами и аллонатами, а смотрёла на вопросъ съ чисто хозяйственной точки зрѣнія, которая выше представлена и съ которой только этоть вопрось и можеть быть разсматриваемъ въ Аунь. Но что если зашла уже речь объ "отравленіяхъ" лекарствани, то, какъ извёстно, честь введенія въ медицину различныхъ лыкарственныхъ отравленій, затягивающихъ и осложняющихъ бстазни, принадлежить безспорно медицина аллопатической. Кромы того гомеопатія не признается только нашими университетами, но въ заграничныхъ университетахъ, особенно американскихъ, она преподается и имбетъ казедры. Членъ Управы Двигубскій въ своемъ возраженіи указаль, что разговоры о "зловредности" гожеопатическаго лёченія не имёють серьезнаго значенія потому, что это не вяжется съ здоровой догикой: гомеопатическія Общества и гомеопатическія лічебницы иміноть уставы, подписанные и утвержденные министромъ внутреннихъ д**ВЛ**Ъ, прямымъ начальникомъ, въдающимъ медицинское дёло въ Имперіи; спрашивается, какимъ образомъ прямой и главный начальникъ могъ утвердить и подписать "зловредное" для общества медицинское учреждение? Что же васается "ненаучности" гомеонатия съ точки зрении той "науки", которая считаеть себя истинною, то, какъ извъстно, наука не представляетъ изъ себя какой либо неподвижной горы знаній; напротивъ, уровень этой горы представляется колеблющимся и измёняющимся постоянно и то, что сегодня составляло повидимому непоколебничю верхушку этой горы, принуждено будетъ завтра уступать свое мъсто лежащему у ея подножія и отвергаемому раньше, какъ ненаучное и предразсудовъ; подобное обстоятельство именно имело место въ отношении гипнотизма, прежде отрицаемато наукою, а теперь его признаваемаго...

Въ добавленіе въ сказанному въ защиту гомеопатіи почтенными Городскимъ Головою г. Харькова И. Т. Голенищевымъ-Кутузовымъ и членомъ Управы Двигубскимъ можно было бы прибавить еще нъскольно важныхъ возраженій, но, какъ видно изъ результатовъ баллотировки, и представленныхъ Думѣ доводовъ было достаточно, чтобы вопросъ былъ рѣшенъ въ благопріятную для ходатайства гомеопатическаго Общества сторону. Не лишнимъ будетъ замѣтить, что въ Россіи это первый примѣръ субсидіи дѣлу гомеопатіи со стороны общественнаго управленія. И тѣмъ болѣе чести почтеннымъ общественнымъ дѣятелямъ г. Харькова-

8

Городскому Головѣ И. Т. Голенищеву-Кутузову и члену Управы Двигубскому, что, не взирая на всю неблагопріятную для гомеопатіи атмосферу общественнаго миѣнія г. Харькова, они не постѣснялись открыто, гласно и съ убѣжденіемъ подать свой голосъ въ защиту гомеопатіи. А какова эта общественная атмосфера, отчасти можно судить изъ того, что обѣ мѣстныя газеты вообще отказываются печатать замѣтки, имѣющія цѣлью разъяснять все ученое певѣжество и всѣ ученые предразсудки лицъ, берущихся отъ имени науки публично обвинять гомеопатію въ невѣжествѣ, суевѣріи, зловредности и т. п.

Въ "Кіевскомъ Словѣ" (отъ 10 января) находимъ слѣдующее "открытое письмо" въ редакцію, которое съ удовольствіемъ воспроизводимъ:

"Предсъдатель правления Киевск. общества послъд. гомеопатии особымъ письмомъ просилъ г. Городского Голову разрѣшить пріемъ пожертвованій въ городской кассь въ пользу организаціи народной самопомощи въ болёзняхъ, на имя Городскаго Головы, какъ члепа общества. Городской Голова, признавая вопросъ о самопомощи для совершенно безпомощнаго въ болъзняхъ народа вопросомъ чрезвычайной важности, не только изъявиль свое согласіе, но и рѣшилъ предложить вопросъ этоть вниманію 1 гуманному участію гг. гласныхъ въ засёданіи Думы 11 января. "Кіевское Слово" (14 декабря) по поводу вполнѣ доступныхъ народу по своей дешевизнѣ, простотѣ лѣченія и безвредности гомеопатическихъ средствъ, вскользь, замѣчаетъ: безвредныхъ, но и безполезныхъ, очевидно, предполагая однимъ словомъ дисяредитировать въ глазахъ гг. гласныхъ и своихъ читателей методъ новой медицинской школы, занявшей такое солидное положение уже во многихъ университетахъ. Можно было бы представить почтенной редакціи "Кіевскаго Слова" массу статистическихъ данныхъ сравнительнаго лѣченія, по аллопатическому и гомеопатическому методу, съ разительнымъ превосходствомъ послѣдняго, но достаточно напомнить опубликованныя недавно цифры сравнительнаго лёченія въ двухъ петербургскихъ больницахъ для черно-

рыбочнать женскаго пола, на 50 кроватей каждая. Результать 8-ми изтняго леченія (1847—1855 гг.), на глазахъ всего Петербурга и подъ контролемъ министра внутреннихъ дёлъ, далъ слёдующія нелицепріятныя цифры: въ отд. алдопатическое поступило больныхъ 2,782, выздоровѣло 2,369; ⁰/о смертности 14⁰/о: расходъ на медикаменты 5,660 р. Въ гомеопатическое отдѣленіе постуинло 5,900 ч.; выздоровѣло 5,114, ⁰/о смертности 12⁰/о; расходъ на медикаменты 960 руб. Конечно, бумага все терпитъ, и потону стоить только виёсто словь "въ отдёленіе аллопатическое" сказать , въ отделение гонеопатическое" и обратно, и вопросъ о безполезности гонеопатическихъ средствъ будетъ фавтически рѣшенъ. Въ такомъ родѣ, на дняхъ еще, поступилъ извѣстный профессорь Пашутинъ. Такъ, въ № 5 "Библіотеки медицин. наукъ" (Bibliothek der gesammten medicinischen Wissenschaften), издаваемой вѣнскимъ проф. Драше (Drasche), помѣщена была недавно статья взвёстнаго берлинскаго спеціалиста по нервнымъ болёзнямъ и электротеранія, д-ра Шперлинга (Sperling). Въ стать в этой Шперлингъ, на основанию своихъ научныхъ изслёдований, не инъвнихъ никакого отношенія въ гомеопатін, даетъ съ своей точки зрвнія теоретическое объясненіе принципамъ, васающимся закона подобія и малыхъ дозъ. Эти объясненія онъ подкрёпляеть и "современными научными воззрвніями". "Я радъ, говорить Шперлингь, что эти мои электротерапевтическія наблюденія были сдёланы еще въ то время, когда я смотрёль на гомеопатію и притязанія гомеопатовъ съ такимъ же величественнымъ презрѣніемъ, съ какимъ на нихъ смотрить еще и теперь большинство моихъ товарищей". "Библіотека медицинскихъ наукъ" нереводнаясь дословно. И вдругь въ нее вошла обстоятельная статья извёстнаго въ Берлинё ученаго въ пользу гомеопатіи?!! Русскій профессоръ читаеть 2×2=4. Возможно-ли? И не долго дуная, редавторъ "Библіотеки", г. Пашутинъ, находить другого ученаго нёмца, которому заказываеть доказать почтеннымъ читаелямъ "Библіотеки медицинскихъ наукъ", что 2×2=стеариновой свѣчкѣ",--и статью эту помѣщаетъ въ "Биб. мед. наукъ", ванёнъ статьи Шперлинга.

Въ увъренности, что почтенная редакція "Кіевскаго Слова"

ХРОНИКА.

по отношенію къ истинѣ, пользѣ народа и интересу своихъ читателей, и изъ уваженія къ нимъ, не станеть слѣдовать примѣру проф. Пашутина, правленіе покорнѣйше просить редакцію перенечатать открытое письмо это въ своей газетѣ."

Предспдатель правленія Н. Федоровскій.

Въ засядания Кіевской Думы 11 января 1896 года при участін 53 гласныхъ, между прочниъ обсуждалось ходатайство правленія Кіевскаго Общества послёдователей гомеонатія о томь, чтобы городской кассё разрёшено было принимать поступающія на имя Городскаго Головы пожертвованія для увеличенія средствъ этого Общества. Гласный Проценко (врачъ) замѣтилъ, что это Общество не имъетъ подъ собою научной почвы и поддерживать его п'ять основаній; а потому не сл'ядуеть допускать, чтобы Общество это рекламировало себя путемъ собиранія пожертвованій чрезъ Городскаго Голову. Гласный Якубенко сказаль, что въ данномъ случав не партійность нужно защищать, а пользу Общества; говорить о безпочвенности гомеопатіи въ сравненіи съ алдонатіей нельзя въ то время, когда медицина вообще не стоить пока на незыблемыхъ началахъ. Гл. Добрынинъ заявилъ, что желание Общества послѣдователей гомеонатии на столько маленькое, что даже странно поднимать противъ него дебаты; такая любезность, какъ просить Общество, всегда должна быть оказана, темъ более, что Городской Голова ничего не имъетъ противъ того, чтобы пожертвованія Обществу поступали на его имя. Гл. Ясирскій признаваль неудобнымь, чтобы пожертвованія, предназначаемыя названному Обществу, хранились въ городской кассь. Гл. Гвоздикъ заявилъ, что онъ не вфритъ гомеонатамъ. Гл. Якимовичъ предлагалъ отказать въ удовлетворении ходатайства Общества гомеопатовъ, такъ какъ гомеопаты не равняются алдопатамъ; они не пользуются гражданствомъ въ Россіи, и ни военное, ни гражданское в'ядомство ихъ не приглашаетъ въ свои больницы: Городской Голова предложилъ рѣшить этоть вопросъ вставаньемъ. при этомъ за отклонение ходатайства высказалось 17 голосовъ, а большинство признало возможнымъ удовлетворить ходатайство.

Отчеть объ этомъ засёданіи напечатанъ въ газетё "Кіевлянянъ" 1896 года № 13, откуда и заимствовано это сообщеніе. *J. N.*

Читатели наши знають уже, что въ г. Вашингтонѣ на пожертвованія иногочисленныхъ послѣдователей гомеопатіи будеть сооруженъ памятникъ творцу гомеопатіи Самуилу Ганеману. Въ объявленномъ съ этой цѣлью конкурсѣ приняли участіе 19 художниковъ изъ всѣхъ странъ свѣта; модели и планы были выставлены для обозрѣнія публикой въ Вашингтонскомъ дворцѣ изящныхъ искусствъ. Первой преміи удостоился проектъ художника *Ch. Niсhaus*'а. Въ послѣдней книжкѣ журнала "Medical Century" помѣщено изображеніе этого монумента, представляющаго грандіозное сооруженіе, вполнѣ достойное столицы великой Сѣверо-американской республики.

Некрологъ.

+ Д-ръ Густавъ Прель (Pröll).

Печальное извъстіе о его кончинъ дошло до насъ слишкомъ поздно, чтобы возможно было помѣстить подробный некрологъ въ январьской книжет. Покойный родился 17 августа 1817 года и умерь внезапно на 79 году жизни. Смерть его большая потеря для насъ гомеопатовъ, во 1-ыхъ, потому, что въ Австріи вообще мало врачей-гомеопатовъ и, во 2-ыхъ, вслёдствіе того, что гомеопатія въ лицѣ покойнаго, занимавшаго въ теченіе 44 лѣтъ видное иоложение врача въ Гаштейнѣ, а зимою въ Ниццѣ и Меранѣ, куда ежегодно стекаются представители высшаго общества всёхъ странъ, имѣла достойнѣйшаго представителя, своимъ высокимъ авторитетомъ способствовавшаго искорененію заблужденій относительно нашего метода. О наблюдательности и блестящемъ умѣ покойнаго, что частью объясняется его продолжительными, путешествіями по многимъ странамъ, читатели могли уже судить по пом'вщенной въ декабрьской книжкъ журнала за прошлый годъ статьн его "Брюнеты и блондины", Наше лъкарствовъдъніе онъ зналь въ совершенствѣ. Вообще эрудиція его была изумнтельна — ни одна отрасль медицинской науки не была чуждой для него, несмотря на то, что обширная практика поглощала большую часть его времени. Тѣмъ не менѣе онъ находилъ время для литературныхъ работъ и многіе гомеопатическіе журналы, какъ германскіе, такъ и французскіе, считали его въ числѣ своихъ сотрудниковъ. Трудъ его о Гаштейнскихъ водахъ переведенъ на многіе языки.

Въ 1891 г. покойный имълъ счастіе праздновать 50-льтній юбилей своей врачебной дъятельности, въ которомъ приняли участіе многочисленные друзья и послёдователи гомеопатіи. По случаю этого торжества онъ былъ награжденъ нёсколькими орденами.

Смерть д-ра Прелль вызвала искреннее сожалёніе у всёхъ знавшихъ его. Миръ его праху!

I. ОТЧЕТЪ (первый)

Правленія Полтавскаго Общества послёдователей гомеопатическаго лёченія, съ 31-го января 1893 по 1-е января 1895 г.

ПРИХОДЪ ДЕНЕЖНЫХЪ СУММЪ.	РАСХОДЪ ДЕНЕЖНЫХЪ СУММЪ.
 Поступило членскихъ взно- совъ (3 р.) отъ 105 членовъ 315 р. Тоже добровольныхъ по- жертвованій отъ 7 членовъ 32 . 	Израсходовано и выписано быв- шимъ Казначеемъ Общества Т. П. Цетрушевскимъ по 10 статьямъ, по- дробно поясненнымъ въ шнуровой книгѣ Правленія при открытіи Об- щества, на разныя типографскія ра- боты, публикаціи, выписку разныхъ лѣчебниковъ и другихъ журналовъ и книгъ, аптечекъ и проч. всего на сумму 101 р. 67 к.
Всего прихода 347 p.	Затёмъ къ 1 января 1895 г. оста- лось наличныхъ 245 р. 33 к.
	Деньги находятся въ Полт. Отд. Государ. Банка по сберегательной книжкъ № 8696, и въ Кассъ Правле- нія 3 р. 46 к.
Правленія Общества	Предсѣдатель С. Бразоль. Севретарь А. Шатуновь

11. Извлеченіе изъ доклада бывшаго Члена Правленія Т. П. Петрушевскаго Общему Собранію Членовъ 5 мая 1895 г.

Первая мысль объ учрежденіи въ Полтавѣ Общества послѣдователей гомеонатіи возникла въ средѣ бывшихъ воспитанниковъ Полтавскаго Петровскаго Кадетскаго Корпуса, собравшихся для празднованія 50-ти лѣтняго юбилея воспитавшаго ихъ заведенія. Будучи особенно ревностно поддержана воспитателемъ Кіевскаго Корпуса полковникомъ (нынѣ Генераломъ-Маіоромъ) Н. Ф. Федоровскимъ, она получила осуществленіе въ слѣдующемъ же 1893-мъ году, благодаря неутомимой энергіи и неустаннымъ трудамъ покойнаго Начальника Полтавскаго Жандармскаго Управленія Г. В. Рекъ. Уставъ Общества утвержденъ 31 января 1893 года.

Дёлами Общества завёдывали, согласно § 16-му Устава, шесть членовъ Правленія, избранные въ 1-мъ общемъ собраніи Общества 30-го апрёля 1893 года, а именно: Г. В. Рекъ (Предсъдатель Правленія), О. Ректоръ Семинаріи І. Х. Пичета, С. Е. Бразоль, В. П. Трегубовъ, П. Д. Шкляревичъ и Т. П. Петрушевскій (Секретарь Правленія и Казначей).

Дѣятельность членовъ Правленія направлялась, главнымъ образомъ, на облегченіе возможности полученія для всякого желающаго врачебной помощи доступными средствами гомеопатіи, для чего, съ первыхъ же дней отврытія Общества, оно обзавелось значительнымъ запасомъ какъ наиболѣе употребительныхъ гомеопатическихъ лѣкарствъ, такъ и скляночекъ (для отпуска лѣкарствъ больнымъ) и руководствъ въ гомеопатическому лѣченію. Всѣ эти средства и пособія сначала были въ распоряженіи и постоянно въ услугамъ публики у Предсѣдателя Правленія Г. В. Рекъ, весьма охотно и, конечно, совершенно безвозмездно снабжавшаго ими всѣхъ обращавшихся къ помощи гомеопатіи; послѣ ке смерти Г. В. Рекъ они находились у Секретаря Правленія и Казначея, также не отказывавшаго желающимъ въ отпускѣ гомеопатическихъ средствъ и пособій, имѣющихся въ его распоряженіи.

Озабочиваясь цёлями вполнё солидной постановки въ Пол-

тавѣ гомеопатическаго метода лѣченія, Правленіе Общества пригласило въ Полтаву, для практики спеціалиста врача-гомеопата Е. Я. Дюкова, который впродолженіи почти годичнаго пребыванія въ Полтавѣ пріобрѣлъ было, благодаря усердному и умѣлому отношенію въ своему дѣлу, всеобщее расположеніе паціентовъ. Дѣло развитія въ публикѣ гомеопатическаго метода лѣченія обѣщало установиться прочно, но, въ сожалѣнію, по нѣкоторымъ обстоятельствамъ, докторъ Дюковъ долженъ былъ переѣхать на жительство въ г. Харьковъ, что, вмѣстѣ со смертью иниціатора и главнаго дѣятеля Общества Г. В. Ревъ, нужно считать тяжелыми, подавляющими утратами для недавно только еще открывшагося, молодого Общества послѣдователей гомеопатическаго лѣченія въ Полтавѣ.

III. Выписка изъ Протокола Общаго Собранія Членовъ Общества 5 мая 1895 года.

Въ собраніе въ залѣ Городской Управы прибыло 9 членовъ; подъ предсёдательствомъ С. Е. Бразоля и секретаря А. С. Шатунова былъ прочитанъ отчетъ Правленія Общества, который единогласно утвержденъ. Избраны: на мѣсто умершаго Члена Правленія Г. В. Рекъ бывшій кандидатъ Д. К. Квитка, а на мѣсто бывшаго Т. П. Петрушевскаго А. С. Шатуновъ съ назначеніемъ въ должности Казначея и Секретаря Правленія Общества, а въ должность Предсёдателя Правленія Общества, а въ должность Предсёдателя Правленія Общества избранъ С. Е. Бразоль. Затѣмъ Предсёдателемъ объявлено Собраніе закрытымъ.

Кіевское Общество посл'єдователей гомеопатіи покорн'єйше просить вс'єхь сочувствующихь д'єлу организаціи народной самопомощи въ болізняхъ гомеопатическими средствами, пожертвованія свои направлять въ редакцію "Врача-Гомеопата".



ВРАЧЪ-ГОМЕОПАТЪ

ЕЖЕМЪСЯЧНЫЙ ПОПУЛЯРНЫЙ ЖУРНАЛЪ.

Гомеопатія или принципъ лѣченія.

Д-ра медицины Клараъ, редактора журнала «The Homoeopathic World».

Переводъ В. Я. Герда.

ПРЕДИСЛОВІЕ.

Въ лекція, изданной вскорё послё его смерти, д-ръ сэръ Андру Кларкъ¹) выразился, по поводу одной болёзни, такъ: "Для лёченія этой болёзни нётъ установленныхъ правилъ" и тотчасъ же прибавилъ: "*Медицина — самая безпринципная изъ* наукъ."

Заявленіе это представляеть собою такую несправедливость по отношенію къ Ганеману и его трудамъ, что оно требуеть санаго сильнаго возраженія, какъ бы оно ни было высказано, а тѣмъ болѣе, когда его позволяетъ себѣ лицо, занимавшее такое отвѣтственное положеніе, какъ покойный сэръ Андру Кларкъ. Лѣтъ сто тому назадъ оно было бы справедливо, но съ того времени какъ сознаніе недостатка принципа въ медицинѣ такъ исно озарило великій умъ Ганемана, и побудило его предпринять ту исполинскую работу, помощью которой онъ вывелъ поря-

¹) Недавно скончавшійся лейбъ-медикъ королевы Викторіи.

докъ изъ хаоса, упрекъ въ безпринципности относится только къ той части профессіи, которая упорно отказывается отъ принятія дара, принесеннаго имъ міру. Когда это будеть, не знаю, но рано ли поздно ли школа сэра Андру Кларкъ должна будетъ раскрыть глаза передъ фактомъ, что медицина не есть та безначальная анархія, какою ее любятъ выставлять.

На этихъ страницахъ я хочу показать, какъ бы съ птичьяго полета, что сдѣлалъ Ганеманъ для врачебнаго искусства и для человѣчества. Мои друзья и паціенты часто обращаются ко инѣ съ просъбою указать имъ на какое нибудь краткое сочиненіе по гомеопатіи, которое давало бы имъ возможность отвѣчать на презрительныя выраженія, которыми пытаются подавить гомеопатію. "Мы знаемъ", говорять они, "что ученіе Ганемана вѣрно, потому что испытали его благотворные результаты на себѣ, и этого довода должно бы быть достаточно, но намъ хотѣлось ј бы быть въ состояніи опровергать всѣ ошибочныя заявленія, постоянно дѣлаемыя алдопатами по отношенію къ гомеопатіи." Чтобы удовлетворить это желаніе, я задался цѣлью составить сжатый обзоръ вопроса, при чемъ имѣлъ въ виду не только друзей и враговъ гомеопатіи, но и тѣхъ, которые никогда не имѣли случая познакомиться съ новою системою лѣченія.

Нѣкоторые говорять, что такъ какъ, благодаря гомеонатів, врачи отвергли кровоизвлеченія и другія смертоносныя мерзости, то между практикою обѣихъ школъ въ настоящее время очень мало разницы. Я съ этимъ не согласенъ. Отравленіе лѣкарствами господствуеть въ прежней силѣ и въ такихъ же размѣрахъ. Чтобы убѣдиться въ этомъ, стоитъ только взглянуть на рекламы о всякихъ пилюляхъ, которыми испещрены газеты. Аптекаря ухищряются приготовлять опасныя снадобья въ родѣ антимирина въ самыхъ заманчивыхъ формахъ, и больные пичкаютъ себя вволю этими вредными веществами. Изобрѣтеніе подкожнаго шприца также даетъ удобный случай отравлять себя ядовитыми лѣкарственными веществами.

Наконецъ, жестокій и ложный способъ испытывать дъйствіе лъкарствъ на животныхъ, помощью вивисекціи, считается вождями старой школы верхомъ научности. Ганеманъ показаль, какъ

88

безполезенъ этотъ способъ, но онъ будетъ господствовать пока не распространится система Ганемана. Въ виду всего этого, я считаю слабостью, трусостью и ложною политикою со стороны гомеонатовъ пренебрегать громадною разницею, существующею между гон ео патiей и аллопатiей, даже въ наши дни fin de siècle.

Въ завлючение считаю не лишнимъ привести другое заявление, также высказанное представителемъ старой школы.

Во время преній объ отвлекающихъ средствахъ, происходившихъ въ Парижской медицинской академіи въ 1853 г., д-ръ Маршаль-де-Кальви прочелъ рефератъ, въ которомъ осторожно предупреждая, что онъ "не выдаетъ себя за защитника гомеопатін", такъ описываетъ недостатокъ принципа въ своей школъ съ одной стороны и ученіе гомеопатіи съ другой стороны.

"Въ медицинѣ нѣтъ, и давно уже не было, ни принципа, ям опры, ни закона. Мы строимъ вавилонскую башню, или, вѣрнѣе, мы ничего не строимъ. Мы стоимъ посреди обширной равинны, гдѣ масса людей снуетъ взадъ и впередъ; нѣкоторые изъ инъ несутъ кирпичъ, другіе камешки, третьи песчинки, но нитю не думаетъ о цементю; фундаментъ зданія еще не заложенъ и общій планъ его еще не начерченъ. Щругими словами, медициская литература кишитъ фактами, которые періодически пренодносятся съ утомительною монотонностью; мы ихъ называемъ наблюденіями и клиническими фактами. Нѣкоторые пересматриваютъ отдѣльные вопросы патологіи и терапіи, и называютъ это оригиналенымъ трудомъ. Этихъ трудовъ и фактовъ такая масса, что среди ихъ не разберешься, а между тѣмъ общаю ученія нютъ. Единственное общее ученіе — юмеопатія. Это странно и жалко, позоръ для медицины, но — таковъ факта».

Этоть позорь для старой школы медицины вь 1853 г. становится еще большимъ позоромъ, когда ся безпринципность беззастѣнчиво возвѣщается въ 1893 г. однимъ изъ ся вождей, и на этотъ разъ безъ всякаго указанія въ пользу единственной сисисмы — гомеопатіи.

ГЛАВА I.

Какъ я сдёлался гомеоцатомъ.

Быть можетъ читателю не будетъ безинтересно прежде всегоузнать, какимъ образомъ я сталъ гомеопатомъ. Какъ обыкновенно бываеть въ подобныхъ случаяхъ, я ничего о гомеопатіи не зналъ, когда получилъ свой дипломъ, такъ какъ объ ней рѣдко упоминають въ медицинскихъ школахъ, да и тогда только для того, чтобы представить ее въ искаженномъ видѣ. Окончивъ курсъ наукъ въ Эдинбургскомъ университетѣ, я, по совѣту д-ра Ангуса Макдональда (одного изъ лучшихъ моихъ друзей) отправился въ Новую Зеландію, при чемъ находившіеся на пароходѣ эмигранты были подъ моимъ попеченіемъ. Возвратившись въ Англію, я ръшился поселиться для правтики въ Ливерпулъ, и просилъ д-ра Макдональда снабдить меня рекомендательными письмами къ лучшимъ врачамъ этого города. Онъ исполнилъ мою просьбу и егописьма хранятся у меня и теперь еще, такъ какъ, по причинамъ, которыя будутъ изложены, мнѣ не пришлось представлять ихъ. Родственники, у которыхъ я остановился, были гомеопаты, и по ихъ совёту я отправился посмотрёть, что дёлается въ гомеопатической лечебниць. Подобно Цезарю я "пошель" и "увидѣлъ", но тутъ параллель заканчивается-я не побѣдилъ; гомеопатія меня побѣдила.

Я долженъ сказать, что изучивъ основательно лёкарствовёдёніе, преподаваемое сэромъ Робертомъ Кристисономъ, и имёвъ достаточно случаевъ примёнать его ученіе на практикё, я пришелъ почти къ тому же заключенію, какъ Оливеръ Уэндель Голязъ:— "Если бы всё лёкарства были брошены въ море, то было бы гораздо лучше человёку, и гораздо хуже рыбамъ". Я тогда полагалъ (и мнёніе это сдёлалось теперь довольно моднымъ), что главная обязанность врача узнать (если онъ можетъ) чёмъ боленъ человёкъ, и снабдить паціента здравымъ смысломъ — если онъ самъ имъ обладаетъ. Онъ обязанъ лючить людей; объ излюченіи не можетъ быть и рёчи, и честному врачу нечего на это претендовать.

Послё нёсколькихъ недёль наблюденія въ Ливерпульской томеопатической лёчебницё, мнё представился частный случай. Мальчикъ лётъ пяти, мой родственникъ, былъ приведенъ ко мнё его матерью. За два года передъ твиъ его сильно оцарапала на лбу кошка, и когда царапины зажили, на ихъ мъстъ появились бородавки, которыя оставались и по настоящее время, несмотря на усердное лёченіе домашняго врача. Какъ аллопать, я также не могь ничего подёлать, и потому я обратился въ гомеопатіи, чтобъ узнать не можеть ли она пособить мнв. Я узналь, что гивное средство, вызывающее бородавки-Туя (Thuja occidentalis). Я прописаль это средство, болье въ виде опыта, чемъ съ надеждою на успёхъ, хотя я и говорилъ себе, что если гомеопатія вёрна, то Туя должна вылёчить мальчива. Черезъ нёсволько дней наступило замѣтное улучшеніе, а спустя три недѣли всѣ бородавки исчезли. Справедливо ли или нѣтъ, но я приписаль, и теперь еще принисываю, счастливый результать Тур, хотя мнѣ, конечно, скажуть, что и "чары" производили то же саное. Прекрасно; если мнѣ дадуть систему чаръ, которую я жну употреблять съ точностью и получать такіе же опредѣленные результаты, я буду очень радъ испытать ее. Но я порѣшилъ принять гомеопатію, и со всею скромностью могу сказать, что она оказываеть мий подобныя же услуги почти восемнадцать лёть. Оставляю теперь личные вопросы, и перехожу къ своему предмету.

ГЛАВА П.

Гомеопатія и Аллопатія. Три способа изученія дъйствія лъкарствъ.

Замѣчательно, что когда врачъ примется за новый способъ лѣченія, и въ особенности когда онъ сдѣлается гомеопатомъ (и сознается въ этомъ), онъ лишается не только касты, но и положенія. Всѣ его младшіе и низшіе, относившіеся къ нему прежде съ уваженіемъ, теперь смотрятъ на него какъ бы съ неизиѣримой высоты.

Непонятно также, за что аллопатическая секція профессіи такъ сердится на Ганемана; вѣдь онъ открылъ не только гомео-

91

патію, но и аллопатію. Аллопатія, какъ и гомеопатія въ изв'єстной формѣ, существовала до него, но не сознавала своего существованія. Профессія практиковала аллопатію всю свою жизнь — какъ мосьё Журдэнъ говорилъ прозою — сама этого не зная. Названіе ей далъ Ганеманъ, и если онъ родной отецъ гомеопатіи, онъ во всякомъ случаѣ врестный отецъ аллопатіи, и поэтому заслуживаетъ, чтобъ его бюстъ былъ поставленъ во всѣхъ медицинскихъ школахъ.

Ганеманъ сказалъ, что лѣкарствами можно пользоваться тремя главными способами: гомеопатическимь, аллопатическимь и антипатическимъ. Гомеопатическій методъ это тоть, когда лёкарство дается больному, потому что оно способно вызывать у здороваго подобное болѣзненное состояніе—similia similibus. При аллопатическомъ методѣ дается лѣкарство, которое "не имѣя никакого патологическаго отношенія въ естественной болфзии, аттакуетъ часть организма, наиболёе свободную отъ болёзни". Антипатическій методъ противоположенъ гомеопатическому и состоить въ лѣченіи противоположными средствами. Это лѣченіе только пальятивно. Когда противъ безсонницы даютъ большую дозу опія, или когда горячечнаго больнаго сажають въ холодную ванну, чтобъ понизить температуру твла-то это антипатическое лёченіе. Между тёмъ многія болёзни, каковы воспаленія, имѣють противоположнаго состоянія, кромѣ здоровья, а потоку ихъ лѣчить этимъ способомъ нельзя и тогда приходится прибъгнуть въ одному изъ другихъ двухъ способовъ.

Когда для излёченія головной боли въ подошвамъ погъ прикладывается горчичникъ, то вызывается дёйствіе въ другомъ мѣстё и иного рода, чёмъ лёчимая болёзнь — и это аллопатія. Точно также когда головная боль лёчится слабительнымъ, или когда врачъ прикладываетъ больному за ухомъ мушку, чтобы вылёчить воспаленіе глаза. Когда же мы при головной боли даемъ такія лёкарства какъ Белладонна или Нитроплисеринз (Глоноинз), которыя у здороваго человёка производятъ разнообразныя и сильныя головныя боли, то мы практикуемъ гомеопатію.

Я знаю, что есть врачи, которые и слышать не хотять о какомъ нибудь руководящемъ правилю и въроятно по этой причинѣ, на основаніи принципа lucus a non lucendo, требують, чтобъ ихъ называли правильными, регулярными. Если бы такіе врачи не пренебрегали логивою столько же, сколько правилами, то они именовали бы себя медицинскими анархистами.

ГЛАВА Ш.

Слово «Гомеопатія». Выгоды гомеопатическаго метода изученія лёкарствъ. Примёры.

Здѣсь не мѣшаетъ объяснить, что слово "Гомеопатія" отнюдь не включаетъ въ своемъ значеніи понятіе о "безконечно маломъ". Оно происходитъ съ греческаго и буквально значитъ "подобное страданіе". Въ своей прилагательной формѣ оно попадается дважды въ Новомъ Завѣтѣ, и въ обоихъ случаяхъ переводится "подобострастный".

Довольно зам'ячательно, что въ одномъ случай слово это уютребляется евангелистомъ Св. Лукой, который быль врачемъ. Кантиъ образомъ съ этимъ словомъ связалось понятіе о безконечномаломъ просл'ядить не трудно, и мы дал'яе поговоримъ о важности открытія безконечномалыхъ Ганеманомъ. Онъ остановился на названіи "гомеопатія", какъ выражающемъ однимъ словомъ латинскую формулу его терапевтическаго правила: similia similibus curentur, подобнымъ подобное лёчи. Вотъ точный этимологический смыслъ слова. Что касается идеи, то Ганеманъ вовсе не присвоивалъ ее себѣ; напротивъ, онъ тщательно собралъ нът прежнихъ авторовъ всѣхъ вѣковъ массу свидѣтельствъ въ доказательство того, что и до него другіе признавали соотношеніе между болѣзнетворнымъ дѣйствіемъ лѣкарствъ на здоровыхъ, н ихъ цѣлебнымъ дѣйствіемъ на больныхъ.

Другой способъ изученія лёкарствъ, практикуемый съ самыхъ раннихъ временъ, состоитъ въ испытаніи ихъ на больныхъ. Нужно сознаться, что этимъ путемъ пріобрётено не мало важныхъ свёдёній, но, до установленія Ганеманомъ испытаній на здоровыхъ, свёдёнія эти оставались болёе или менёе неопредёленными. Далье, старая система породила въ медицинской мысли нёчто въ родѣ ложнаго вруга. Напримёръ, леварство а оказалось способнымъ въ извёстномъ случаё облегчить спазмы, и на этомъ основании получило название "антиспазмодическаго", которое яко бы объясняеть его силу. Оно дается противь спазыь, потому что оно антиспазмодическое, хотя въ сущности название это сообщаетъ намъ ровно столько же о действительныхъ свойствахъ лёкарства, сколько мольеровское "quia est in eo virtus dormitiva" о снотворныхъ свойствахъ опія. Опыты Ганемана пополнили эти свѣ-Авнія, показавъ, что лёкарства, обладающія способностью облегчать спазмы у больныхъ, виёстё съ тёмъ могуть вызывать спазмы у здоровыхъ. Онъ доказалъ также, что каждое лъкарство, производящее спазмы, имъетъ свои особенности, воторыя могутъ служить руководствомъ при выборт его въ данномъ случай болёзни. Мы лёчимъ не отвлеченныя "болёзни", а только больныхъ субъектовъ, и каждый отдѣльный болѣзненный случаѣ долженъ быть обособленъ и пользуемъ самъ по себѣ, а не по названію какого нибудь лёкарства съ приставкою "анти". Возьмемъ конвретный прим'тръ и взглянемъ на два лъкарства: Бріонію и Русз. Оба эти лёкарства, будучи приняты здоровымъ человёкомъ, причиняють жестовія ревматическія боли въ суставахъ, связкахъ и мышцахъ, но Ганеманъ замътилъ у себя и другихъ испытателей слёдующее отличіе: ревматическія боли Бріоніи заставляли испытателя держаться какъ можно спокойнее, потому что всякое двяженіе усиливало ихъ, боли же Руса, напротивъ, дёлали испытателя чрезвычайно безповойнымъ, тогда кавъ движеніе временно облегчало ихъ. Это и дало Ганеману влючъ въ употребленію этихъ двухъ лѣкарствъ въ болѣзни: Бріонія излѣчиваетъ въ такихъ случаяхъ, гдѣ боли ухудшаются отъ движенія, а Русз — гдѣ <u>движеніе</u> облегчаеть. Было бы безполезно назвать эти два средства "антиревматическими", поэтому онъ отказался отъ подобобманчивыхъ названій, и довольствовался записываніемь ныхъ положительныхъ дъйствій лъварствъ.

(Продолжение слъдуетъ).

Задушевные разговоры о гомеопатіи.

Запоріжского характерныка.

Хуторъ Горішні-Млины, Кобелякскаго убзда, Полтавской губ.

-, Скажи мнѣ, кудесникъ, любимецъ боговъ Что сбудетоя въ жизни со мною,
И скоро-ль, на радость сосѣдей—враговъ Могильной засыплюсь землею?...
Открой мнѣ всю правду, не бойся меня:
Въ награду любого возьмешь ты коня."
-, Волхвы не боятся могучихъ владыкъ,
А княжескій даръ имъ не нуженъ;
Правдивъ и свободенъ ихъ вѣщій языкъ И съ волей небесною друженъ.
Грядущіе годы таятся во мглѣ;
Но вижу твой жребій на свѣтломъ челѣ." (Пушиннъ. "Ижскъ о епщемъ Олент").

ГДѢ ПРАВДА?...

Въроятно большинству читателей нашего единственнаго и поттеннаго журнала по гомеопатіи, живущимъ въ столицахъ и населенныхъ центрахъ, почти неизвъстны коренные очень условія нашего провинціальнаго хуторскаго быта. Вамъ, читатеиямъ населенныхъ центровъ, совершенно незнакома ни наша разобщенность, ни убожество мысли, ни подъ часъ гнетущая насъ до мозга костей мысль искательства идейной правды! Въ нашихъ украинскихъ народныхъ пѣсняхъ мы даже часто поемъ: "Правда де ты обізвыся?!..." Всю нашу жизнь часто стреинися въ правдъ и, несмотря на то, только въ нашъ послъдній смертный част, видимъ и познаемъ наконецъ самую правду-не будучи уже тогда въ состояния подблиться съ окружающими насъ о томъ что мы увидѣли и познали и въ чемъ состоитъ правда! Выстій дарь, данный Господомъ Богомъ человѣкуэто жизнь и здоровье; - крайній предблъ жизни и здоровья это смерть; но между этими предълами врайними, какъ извъстно,

существують сотни недомоганій и бользней, которыя, всегда въ особенности для насъ провинціальныхъ хуторскихъ жителей, далеко страшнѣе самой смерти; а между тѣмъ, мы бываемъ принуждены часто бороться съ этимъ нашимъ страшнымъ врагомъ, помощью чего? Да хоть-бы помощью нашей аллопатической медицины, всё болевни лечащей, почти ничею намъ не помогающей, и въ случаяхъ частой смертности насъ утвшающей,что молъ наша наука о личения болизней — безсильна! Вотъ если бы дёло шло о хирургическомъ случаё заболёванія — тамъ мы могли-бы многое сделать!" И только. Кроме того и те немногіе выздоравливающіе при аллопатическомъ лёченіи больные, которые были въ состоянии только пережить болъзнь, плюсъ лечение, являются нашимъ глазамъ до того захирввшими, измученными и обезсиленными, что часто потомъ въ теченіе долила льта, бывають не въ состояние оправиться и нередко потомъ умирають уже отъ лъкарственныхъ болъзней. А въдь иногда просто больно бываетъ слушать какъ сильно ругаютъ представители научной медицины нашихъ знахарей народныхъ, лёчащихъ многія болёзни наговорами, нашептываніями, непочатой водой и домашними средствами, рёдко вредящими больному. Между тёмъ какъ тв-же самые "представители научной медицины", лвчать разными своими отвлекающими, противувоспалительными, слабительными и рвотными средствами, тоже иногда не безвредными для паціентовъ. Гдѣ же правда?! Спрошу я опять!

Въ навсегда памятномъ мнѣ 1889 году, врайне тяжело на мнѣ отозвавшемся, заболѣли у меня дифтеритомъ горла разновременно, съ 4-го по 8 октября, пятеро моихъ дѣтокъ возрастомъ отъ 3—11 лѣтъ. Ровно уже чрезъ сутки, послѣ начала заболѣванія дѣтокъ, двое младшихъ — сынъ Григорій и дочъ Надежда, лежали уже въ гробу. Еще чрезъ три дня скончался сынъ Александръ, еще чрезъ 2 дня сынъ Сергій и въ тотъ же день умерла въ 25-ти верстахъ отъ моего имѣнія покойная мачиха моя, добрѣйшая женщина, и двое дѣтокъ сиротъ призрѣваемыхъ ею; всѣ трое послѣднія умерли также отъ дифтерита горлаСъ перваго-же момента заболѣванія дѣтей дифтеритомъ, четыре нашихъ аллопатическихъ врача и два фельдшера дѣдали все что подсказывалъ имъ ихъ клиническій опыть и ихнее профессіональное знаніе, но тѣмъ не менѣе изъ 8 душъ заболѣвшихъ дифтеритомъ уцѣлѣлъ у меня лишь одинъ сынъ Владиміръ 7 лѣтъ. А вѣдъ лѣчившіе больныхъ дѣтокъ моихъ 4 врача аллопата были очень хорошими врачами, людьми добраго сердца и вполнѣ самоотверженной души. По смерти моихъ дѣтокъ всѣ четыре аллопата отвровенно сознали предо мной полное безсиліе ими представляемой науки въ борьбѣ съ дифтеритомъ.

Понесенный мною въ 1889 году цёлый рядъ невознаградимыхъ утратъ и горькихъ разочарованій сильно на меня повліялъ, и я сталъ ипохондрикомъ. Были моменты моей жизни когда я, несмотря на двоихъ сыновей моихъ, старшаго Василія и меньшаго Владиміра, оставшихся живыми, чаще и чаще задуинвался о смерти. Несмотря на невознаградимую утрату вслёдствіе смертной разлуки съ нѣжно и безгранично любимыми мною монин дѣтками, я вообще извѣрился какъ-то въ жизнь и если-бы только не моя искренняя религіозность и чувство благовоспитиной порядочности, то всѣ разсчеты мои съ земной жизнью моган-бы легко быть покончены помощью одного лишь боеваго патрона моего Кольтовскаго револьвера.

Болёе всего въ данномъ случаё меня угнетало сознаніе полнаго безсилія всёхъ раціоналистическихъ пріемовъ якобы научной медицины въ борьбё съ злымъ началомъ смертельныхъ заболёваній вообще, а также въ полной физической невозможности сознательно и вполнё разумно (какъ я думалъ тогда!!...) бороться помощью позитивныхъ знаній съ непроницаемой тайной причины смертельныхъ заболёваній. Какая тамъ уже жизнь безъ сознательной борьбы и даже надежды когда либо въ будущемъ познать раціонально—*не познаваемое*! Я впалъ въ полное медицинское безвёріе. Въ то время, неосторожно произнесенное слово "медицина" или "терапія" заставляло меня подчасъ спѣшно схватывать мою шапку и уходить подальше отъ общества людей, такъ невозбранно трактовавшихъ о такихъ страшныхъ для меня вещахъ какъ нынѣшняя "медицина" и "терапія".

97

Прошло такимъ образомъ еще 2 года. За это время я вромѣ холодной и теплой воды нивакой другой медицины не признаваль и не правтиковаль; а между тёмь чаще и чаще повторявшіеся у меня приступы невральгической *Нетісгаліае* давали себя сильно чувствовать, мнё необходимо слёдовало-бы полёчиться, но я молча терпбль, перемогался и все-таки, кромк теплой и холодной воды, ничего другого не предпринималь. Какъ-то въ мартѣ мѣсяцѣ 1891 года у меня появилась невральгическая боль верхней челюсти, сопряженная съ страданіемь уха; промучившись съ этимъ заболіваніемъ дней двадцать, не спавши по ночамъ и не будучи въ состояніи ничего ѣсть, я наконець совершенно ослабёль и духомь и тёломь и принуждень быль наконець пригласить врачей аллопатовь. Посмотрёли, пощупали, пром'врили температуру, прописали наконецъ микстуру г-да аллопаты, я приняль лёкарство — мне стало хуже. Еще прівхали аллопаты, еще посмотрели, подумали, прописали, я приняль, еще мив стало хуже. Тогда, лучше сказать затемь уже, моя ротовая полость была превращена г-ми аллопатами въ вакое-то отдѣленіе физіологической лабораторіи и чего тамъ не перебывало только! Въ концѣ концовъ слизистая оболочка моего рта сродировалась, певральгическія боли еще болье усилились, я уже ръшительно не могъ ни спать, ни ъсть и цълые дни и ночи просиживаль въ какомъ-то полузабытьи, мало сознавая что со мной и не зная что слёдуеть мнё предпринять далёе. Сколько мив теперь помнится, кажется на 25-й день моего заболѣванія, зашелъ во мнѣ по дѣлу учитель ближайшей народной школы Гр. Ал. Насвѣтовъ и, освѣдомившись о причинахъ моихъ страданій, великодушно предложилъ мнѣ испытать еще гомеопатическое 'лѣченіе.

Сознаюсь въ стыду моему, съ полной отвровенностью, что я, несмотря на великодушную готовность помочь моимъ страданіямъ, вскипѣлъ полнымъ негодованіемъ на предложеніе уважаемаго мною Г. А. Насвѣтова. При чемъ главнымъ, какъ теперь помню, мотивомъ моего негодованія было сознаніе во мнѣ извѣрившагося человѣка въ цѣлебную мощь раціональной медицины, взамѣнъ которой мнѣ предлагали прибѣгнуть къ помощи какой-то спиртной дребедени, продуктомъ лжемудрствованій Ганемана! Это недостойно даже, согласитесь сами, каждаго мало мальски мыслящаго человёка, кипёлъ я!

Но, несмотря на крайне суровый и ужъ совсёмъ неделикатный отпоръ мойпр-ибъгнуть къ помощи гомеопатіи, --Г. А. Насвътовъ, съ искренней христіанской кротостью и неотразимой логикой своего свътлаго природнаго ума, съумълъ въ данномъ случай достойно оцёнить болъзненный аффектъ, подъ вліяніемъ котораго я тогда находился, и наконецъ меня убъдилъ ръшиться принять гомеопатическое лъкарство.

Чрезъ полчаса, принадлежащая г. Насвётову гомеопатическая аптечка была инъ любезно принесена имъ и рядомъ сь нею быль положень на столь лечебникь Руддока. Какъ разъ въ то самое время, какъ теперь помню, страшныя невральгическія боли мои какъ будто нісколько стихли, было об'вденное вреня и на столь быль подань супь. Вкусный запахь хорошо свареннаго супа до такой степени заманчиво возбудиль мой аппетить, что я страшно голодный и въ конецъ измучившійся страдалецъ настойчиво рёшиль во чтобы то ни стало отвёдать супу. Супь быль налить въ тарелку и жена моя начала остужать его. Въ это-же саное время Г. А. Насвътовъ, вынувъ изъ своей аптечки пузырекъ съ пекарствонъ Arsenicum 3, откапалъ въ полъ-рюмки воды 2 капли и далъ мнѣ ихъ выпить. Хорошо помню, что въ моментъ пріема лъкарства у меня вовсе не ощущалось невральгическихъ болей; прошло минуты три-не болѣе четырехъ-и вотъ въ тотъ самый моженть, когда я поднесъ къ губамъ первую ложку остуженнаго супа, меня хватили внезапныя невральгическія боли, до такой степени стръляющія, жгучія и ръшительно невыносимыя, что я, вскочивь изъ за стола, чтобы выйдти изъ комнаты, не иопаль въ дверь, а началь буквально "лёзть на стёнку"! Чрезъ какихъ нибудь 5 — 6 минутъ мои страшныя боли постепенно стихли; об'вдать я уже не могъ, а, с'ввши подъ печкой въ кресло, какъ-то забылся; мнъ говорили, что я уснуль и сидя проспаль 2 часа; это быль первый мой здоровой сонь, за три съ половиною недёли моихъ невыносимыхъ страданій! Проснувшись и почувствовавъ себя почти здоровымъ, я почти невольно бросился

первымъ дѣдомъ къ бутыдочкѣ съ дѣкарствомъ Arsenicum 3 и, осмотрѣвъ ее внимательно почти съ какимъ-то суевѣрнымъ страхомъ, рѣшился принять опять того-же дѣкарства, но уже не 2, а только одну каплю. Опять также, не далѣе 4 минутъ съ момента пріема лѣкарства ощущалъ я сильныя невральгическія боли, чрезъ 2—3 минуты совершенно прекратившіяся. Того же дня вечеромъ, я могъ уже съѣсть разогрѣтый супъ. Ту-же ночь проспалъ здоровымъ сномъ. Весь слѣдующій день былъ вдоровъ совершенно, и не ощущалъ ничего кромѣ слегка болѣзненнаго слущиванія всей слизистой оболочки рта, обозженной прежде примѣненными аллопатическими лѣкарствами. Чрезъ еще два дня я былъ совершенно здоровъ и могъ мирно заняться неводной ловлей рыбы по лѣснымъ озерамъ.

Противупоставимъ теперь слѣдующія соображенія:

Три недѣли съ половиною невыносимыхъ невральгическихъ страданій, противъ которыхъ примѣнялись въ аллопатическихъ дозахъ: Natrum salycilicum, Chininum bisulfuricum, Morphium aceticum, чуть не съ полдюжины различныхъ патентованныхъ зубныхъ капель, эликсировъ, полосканій и проч., даже были употреблены Emplastr. cantharidi, и ничто не дъйствовало! Между тѣмъ какъ всего два пріема гомеопатическаго лѣкарства, въ общемъ 3 капли Arseniсит 3, сдѣлали свое дѣло въ 5 — 6 минутъ! Это было первов чудо, мною на себъ испытанное!...

Извѣрившіеся въ жизнь люди склонны бывають вѣрить только чудесамъ, но для того, чтобы я повѣрилъ совершенно и вполнѣ убѣжденно, мнѣ необходимо было видѣть и переиспытать еще болѣе чудесъ! Вы, можетъ быть, подумаете, уважаемые читатели, что я послѣ описаннаго мною случая немедленно сталъ гомеопатомъ?.. И не думалъ, отвѣчу я вамъ. Я немедленно-же прочелъ "отъ доски — до доски" да еще 2 раза "Vade mecum" Руддока, — потомъ цѣлую серію купленныхъ мною брошюръ по гомеопатіи, страшно озлился при этомъ на всѣхъ пропагандистовъ и послѣдователей гомеопатіи за радикальное изоращение моего позитивнаго міросозерцанія и цѣлыхъ 9 мѣсяцевъ посвятилъ исключительно литературному ознакомленію съ гомеопатической доктриной вообще, вслёдствіе чего и составиль себё довольно обстоятельную библіотеку по гомеопатіи на трехь языкахь, задавшись прямо цёлью (не скрою оть вась!) такъ сказать систематически и документально разоблачить всё ихъ подвохи и, путемъ настойчиваго критическаго анализа, обличить въ моемъ мнёніи всё ихъ заблужденія.

Въ 45 явть жизни трудно бываеть стать добросовъстнымъ студентомъ; но я съ Божіей помощью сталь опять таковымъ, и посвящая въ теченіе цёлыхъ 9 мъсяцевъ по 4—5 часовъ почти каждый день на знакомство съ литературой предмета, между прочнии моими прямыми обязанностями, съумълъ наконецъ, или смога, лучше сказать, оріентироваться во всей этой (какъ мнъ тогда казалось) путаницъ общепринятыхъ человъчествомъ понятій.

Ознакомившись по возможности обстоятельно съ литературой заннтересовавшей меня доктрины, я наконець могь пересилить себя на столько, что сталъ смотрѣть на порядокъ вещей "гомеопатическимь окомь" и теперь исвренно сознаюсь, что я тогда-же сразу увидёль такое многое въ совершенно новомъ для меня вика, чего мнё до тёхъ поръ нивогда видать не приходилось! Но тёмъ не менёе, стойко преслёдуя принятый мною въ рувоводству девизъ: "Гдф правда?!" я не могъ быть подкупленъ одними словами и разсужденіями, мив необходимо было, — до душевной боли, --- видёть дёло. Цёлый годъ я молча практиковаль гомеопатію, цізлый первый годъ, постоянно ошибьясь, вслідствіе невозкожности полнаго отрёшенія для меня отъ антагонистическихъ аллопатическихъ принциповъ, назначалъ я гомеопатическія авкарства, большею частію не впопада, но наконець тави. иало по малу, я началь налаживать, зорво наблюдать, самымъ решительнымъ образомъ обдумывать совершающіяся у меня на глазахъ явленія и... возможно-ли подумать-я сталъ вдругъ самымъ убъжденнымъ и искреннимъ гомеопатомъ!

Простите меня за нѣсколько восторженный тонъ; увѣряю васъ, читатели, словомъ—что онъ искрененъ! Онъ вытекаетъ прямо изъ моего субъективнаго особеннаго взгляда на жизнь вообще! По моему мнѣнію жизнь въ цѣлой природѣ есть самая совершенная истинно Божественная *драма* и обратно, самая совершенная драма есть жизнь. Жизнь безъ драматическихъ побужденій и моментовъ есть удѣлъ такъ называемой мертвой природы, неорганической, проявленіе которой мы видимъ: въ кристаллизаціи, химикофизическихъ реакціяхъ и плавленіи тѣлъ. Все-же то, что періодически ростетъ, дышетъ, движется, множится и умираетъ— есть природа органическая. Разъ, по моему мнѣнію, есть жизнь и смерть, то тамъ есть и *драма*, какъ высшее функціональное проявленіе взаимноотношеній и распоридка вещей всей одухотворенной природы.

Я повторяю, что это мой личный взглядь; и никому его не навязываю!

II.

Господа! Случалось-ли вамъ когда-либо въ жизни смотрѣть въ глаза смерти?!

Я мою собственную смерть видаль три раза, въ моей жизни. Откровенно сознаюсь, что видёть свою собственную смерть, вблизи себя, — какъ рукой подать, куда жутко!

Но видать цёлый рядъ смертей близкихъ вамъ людей, вашихъ кровныхъ, — это никакими земными выраженіями непередаваемая картина...

Къ смерти каждаю человѣка я питаю самое глубокое уваженіе, — но теперь съ помощью гомеопатіи... всегда охотно вступаю съ нею *въ бой*! Вѣрьте моему слову — это не фраза; и чтобы не быть голословнымъ, передамъ вамъ цѣлый рядъ случаевъ изъ моей гомеопатической практики.

Въ 1894 году, приблизительно въ началѣ мая мѣсяца, работая въ моемъ садикѣ, расположенномъ рядомъ съ нашей приходской церковью,—я въ не служебный день замѣтилъ нашего священника, направлявшагося повидимому со Св. Дарами по улицѣ нашей деревни.

Зная близко быть всёхъ обывателей нашего селенія, меня особено поразило то обстоятельство, что нашь священникъ на-

правнися въ ближайшую избу — третью отъ моей усадьбы. Насколько я былъ освёдомленъ, не только въ указанной избё, но даже въ цёлой деревнё нашей не было тяжко больного.

Интересуясь узнать, что-бы это значило, я отправился вся в священникомъ.

Вошедши въ избу, я засталъ нашего батюшку пріобщавнимъ Св. Причастіенъ, повидимому тяжко больного, моего бинжайшаго сосёда, отставного николаевскаго солдата. Здёсь-же и въ немалому моему изумленію узналъ, что мой ближайшій сосёдъ боленъ уже около 2-хъ недёль и что теперь, чувствуя приближеніе своей смерти, онъ пожелалъ исполнить свой послёдній христіанскій долгъ.

Я выждаль конець совершенія Таинства, перекрестился и иодча вышель.

Вышель я оть больного съ крайне тяжелымъ чувствомъ на душѣ! Около 2-хъ недѣль, или болѣе 2-хъ недѣль, — боленъ мой сосѣдъ и меня о томъ даже не оповѣстили! Вѣдь я то живу всего въ какихъ нибудь 100 шагахъ отъ него, почему-же меня о томъ не извѣстили?! Неужели это фактъ недовѣрія ко мнѣ?! Вернувшись въ свой садикъ, я при всемъ моемъ желаніи не мотъ снова приняться за работу и повозившись немного въ саду, зашелъ къ себѣ въ домъ, захватилъ съ собой на всякій случай стетоскопъ и отправился опять къ больному.

Въ избѣ больного находились: батюшка, жена больного и самъ больной. Первое впечатлѣніе, меня поразившее—какая-то тихая торжественность настроенія. Вся окружающая обстановка больного, образцовая малороссійская опрятность всей избы и даже бѣлья больного указывали мнѣ ясно, что не далеко уже, во инѣніи окружавшихъ больного лицъ, та минута, откуда нѣтъ возврата.

Приступивъ вплотную въ больному, я попросилъ у него разрътения выслушать его; больной только утвердительно кивнулъ мнъ головой.

Больной лежаль на спинѣ, съ высоко приподнятой головой. Сильное хрипяще-свистящее дыханіе, съ постоянными перемежками перхотнаго кашля ни минуты не давали ему покоя. Грудь

103

сильно была вздута. Лёвая половина груди на цёлый сантимстрь выдавалась выше правой. Глаза выкатившіеся, съ полуостеклившимся взглядонь, съ техно-обведенными вругами (взглядъ удавленника). ищо блёдное, со втянутыми щевами. Больной дышеть верхушкой лёваго легкаго, и малой частью праваго. Пульсь нитевидный, съ частыми переболин, работа сердца, если ножно такъ выразиться, какая то "растрепанная". Подвздонье — несколько выпяченное. Въ области лёваго легваго — громадный выпоть, нижняя половина иравато деткаго и нижная половина геваго легкаго нёмы. Общее состояние больного въ его возраств — боле 70 леть нэъ рукъ вонъ плохое. Единственной моей пова надеждой --на возможность принять хотя нёкоторыя лёкарственныя мёры,служнан ине несколько чистыхъ звуковъ работы сердца, которые, какъ казалось тогда, -- удалось инв подивтить. Планъ ноего боя со смертью быль совершенно условный и строился на следующихъ конбинаціяхь: Если виноть въ области легкихъ не распростра. нится далбе и не увеличится въ объемѣ (отсутствіе лихорадочнаго состоянія) и сердце въ своемъ, очевидно сдавленномъ выпотомъ состоянів, выдержить еще хоть полсутки свою трудную работу, то дийствовать слидуеть, а если нить, то на то воля Божья! И воть съ согласія больного мною въ 10 часовъ утра ему было дано Вгуоніа 6 (въ виду его опаснаго состоянія) чриз чась по одной вапль. Часовь въ 12 того-же дня у больного ноявилось первое обильное отхаркиванье. Чрезъ четыре часа дыханіе лучше. Пульсь-меньше перебоевь в нісколько поляне. Вечеронъ-короткій возстановляющій сонь в первый ноть. Утрень слёдующаго дня значительное улучшение, но большая слабость--ивкарство оставить. Къ вечеру 2-го дня--рідкими приступами, но сильный потрясающій кашель, пульсь полный и легкая лихорадка. Дано Phosphor. 15. Къ утру 3-го дня кашель гораздо меньше, лихорадки нѣть; при стетоскопированіи груди-площадь уплотивнія легкихь гораздо меньше, но за то демаркаціонная линія опечентвнія твани легкихъ — выдается по слуху р'взче. Въ груди ивстани влажные хрипы. Phospher. 15 оставленъ вовсе. Оцять назначено 2 пріема Вгуопіас 6. Къ утру 3-го дня больному значительно лучине. Больной уже два дня йсть

инщу. Грудные хрипы почти исчезли, но опять появился потрясамий кашель. Дано опять Phosphor. 15 чрезъ три часа по 1 капя́н. Къ утру 5-го дня — кашель значительно рѣже, но такой-же потрясающій. Пульсъ—очень хорошъ. Больной просится встать съ постели. Общее состояніе очень удовлетворительное. Разрѣнено ему встать съ постели и назначено опять Phosphor. 15 только 2 раза въ день.

На. 6-й день, больной сидёль уже на дворё подъ своей тебой въ полушубкё.

На 7-й день--- кашляетъ очень ръдко; больной повидимому -совсъмъ здоровъ и ходитъ по двору безъ полушубка.

На 8-й день больному дано-ради очистви гомеопатичесвой совъсти, одинъ пріемъ Sulfur 6.

9-й день—бывшій тяжко больнымъ съ топоромъ въ рукахъ дадить свой сарай.

На 11-й день, я, рано утромъ, опять работалъ въ своемъ -садикѣ, а мой бывшій тяжко больной черезъ улицу зычнымъ -толо сомъ велъ перебранку съ какой-то непокорной бабой.

Было ясное майское утро; на безоблачномъ синемъ небѣ ярко сверкалъ врестъ нашей церкви, вся природа вокругъ меня кила и радовалась! Я глянулъ на горѣвшій въ синемъ небѣ врестъ и истово перекрестился. Велика твоя сила, Всемогущій Богъ, въ нашей маленькой гомеопатіи,—произнесъ я!

Если вы спросите, можеть быть, а что-же дальше стало съ вашнить больнымъ, я вамъ съ удовольствіемъ отвѣчу. Онъ живъ и соверошенно здоровъ, по настоящій день (1895 г., 15 декабря), большой мастеръ до сихъ поръ вести перебранку съ уличными бабами. Только, какъ я замѣтилъ, всегда избѣгаетъ встрѣчъ со иною. Онъ очень вѣжливъ въ обращеніи со мной, но я по его глазамъ вижу ясно, что онъ меня почему-то боится и вѣроятно -считаетъ знахаремъ.

Года три назадъ близъ меня живущій малороссійскій казакъ Наумъ Галь, имѣя усыновленнаго имъ-же женатаго работника, послалъ его въ мартовскую ростепель забрать изъ лёсу и перененти докой нарубленный лёсть. Работникъ Галя, нийханъна волоной поднодё въ указанное мёсто, быль винчанно экстетнуть на лёсу весенникъ водополненъ рёки. Желая спасти отъпочопленё водой ховайское добро, работникъ полурнидъки иброде по холоцной маратиский водё, чуть не по саное горая, нерегасналь изъ воды до подноды на ской все то, что надиекало ету перененти допой. Мало того, провозниканъ из холодной водё, чуть не до вечера, онъ, патрузних подноду, пойхаль кружной дорогой допой и во време своего возвращение спредел ной дорогой допой и во време своего возвращение спредел узавершенъ состояна, сис быль из состояния войдок нь холу и, раздённыхъ, заколиться на печь-

Сладствиенть подобной безийрной проступа быль странный ревлясиенть вонечностей (спрт въ счастина, чов не сыволить тиба. или воспаления летехск), уножиний больного на последь на то-алиналическите фезилистик, но безь Кай јибните и Хайлин salycilingun. Be to spense eme mos conconsciences manyлариоть была не велика, меня мын знали. Вь одник "преврасный день" мене приклам просокаь посёснов эконо большее на доку на ближайшена ота вене хуюрф. Держанского принцип. ни въ вону не взрать съ посвщения, — я спразаль и потреб-BREN. TEMER COMBHIDE DERBERER DE MER. MACHE MANERS DEPENворовъ в безнонечнихъ просъбъ, з рёшжися наненець, наслё падробнаго опроса типа спраднийе, даль лёкарство знезнано. Кака теперь понина, мнон было еслушено 12 канель Влучка 6, HA THE VERIA FORE, REPRESENTATE THE PASA BE ACHE. IN VALUE mast, west 7 met man web man-

Въ назначенный срокъ прйенный осного больного приклать на мий вернуть ини внаничую скланку аймарства и сообщаль ини, что больному горазано лучше, но что, кроий резиксическить спраданай, у больного есть еще разъйдающий лишай на верхией губік и что кроий того, "Знаете що, Выс. Вас.! Ваше ликарство добре, що и внажны! Такъ по носку, колибъ ни дали слу, аке нибудь стираные для нать якъ шъмбинарь з бо добрено дётто, то смубъ вонно ще дучше помоскисть!

Я по моему темпераменту сангвиникъ, и, выслушивая отъ нашего простого народа очень часто подобныя требованія, на этоть разъ, решился, такъ сказать съ демонстративною цёлью, дать ему лёкарство. Постой, подумаль я себь, "буде тобі и шкибинарь (Ol. Terebenthini) буде тобі и деготь (Pix liquida)" и сейчасъ-же отпустиль ему Bryonia alba x 1-е, 15 капель на три унца зоды, принимать по чайной ложкъ три раза въ день. Дать мнъ знать, опять чрезъ недёлю. Прошло приблизительно три дня, какъ въ одно утро я замътилъ изъ окна моего дома, что какая-то повидимому больная подъбхала въ моимъ воротамъ и имбетъ ко инъ дъло. Я лично вышелъ во дворъ и изъ разспросовъ прі-**-тхавшей женщины узналь слёдующее:** "Я, бачте мате, оттого нездорового чодовіка. Такъ значить оце Ваше ликарство послідне намъ такого репету наробыло, що хоть съ хаты тікай! Больный лежыть теперь на лаві горы-дрыга, та одно тріпа рукамы та ногами, та не врычыть або стогне-а вовкомъ вые! Усіхъ квочовъ то гусей съ підъ лавы зъ гніздъ располохавъ (дёло было весной)! Неначе не самотепный! Та оце не знаю чи мині по высь, чи мині по попа, чи мині по знахарку бигти"!

Предъявленная мнѣ этой женщиной склянка съ растворомъ Bryonia alba x 1 была пуста. Больной очевидно дублировалъ пріемы отпущеннаго лѣкарства и тѣмъ вызвалъ сильное ожесточеніе. Я постарался усповоить мать больного, убѣдилъ ее ничего не предпринимать и далъ ей, пользуясь моментомъ ожесточенія, 6 капель Sulfur 6 на три унца воды, принимать 2 раза въ день.

Вы спросите, можеть быть, что сталось потомъ съ этимъ больнымъ? Я вамъ съ удовольствіемъ отвѣчу: черезъ недѣлю больной, лежавшій свыше 2-хъ лѣтъ въ постели, совершенно оправился и всталъ; въ настоящее время это цвѣтущій видомъ человѣвъ, очень сильный и старательный рабочій; мы съ нимъ большіе пріятели.

Сопоставимъ время теченія страданій, затёмъ время лёченія чиолнаго выздоровленія больного количество потребленнаго больчить лёкарства: 2 раза было дано Bryonia—всего 27 капель, да це 6 капель Sulfur 6,—итого 33 капли лёкарства! Мнё интесите всего въ данномъ случаё, полное излёченіе разъёдающаго лишая на губѣ больного, помощью Bryonia в Sulfur. Къ моему крайнему сожалѣнію, я не видалъ этого лишая, а потому в не знаю, къ какому виду и даже роду его можно было-бы отнести.

ЖЕЛЪЗО И МАГНІЙ.

Изъ лекцій влинической фарманологія проф. Э. Фаррингтона.

Переводъ д-ра мед. И. М. Луценко. (Окончание).

Magnesia carbonica (Углекислая магнезія).

Arsenicum, Phosphorus.

Magnesia carb. Belladonna, Camphora, Pulsatilla, Mercur., Colocynth-Ratanhia, Sepia, Cocculus.

>Pulsatilla.
>Rheum.
>Chamomilla.
>Belladonna.

Магнезія въ той или другой формё часто употребляется аллопатами, какъ слабительное средство. Поэтому можно наблюдать много послёдствій злоупотребленія ею. Запоръ, противъ котораго она прописывается, можеть ухудшиться, и въ этомъ случав слёдуеть навначать Nux vomica.

Rheum также дается противъ послъдствій злоупотребленія Магнезіей, когда бываеть поносъ съ вислыми, слизистыми испражненіями и тенезмами (жиленьемъ).

Pulsatilla также можеть употребляться при этихъ же симптомахъ,

Colocynthis требуется въ томъ случав, когда результатомъ злоупотребленія Мыгнезіей являются схватывающія боли въ вишкахъ.

Спатотила показуется, когда Магнезія вызываеть невралгію. Почти всѣ симптомы Magnesia carb. концентрируются, по вндиному, вокругь действія этого средства на желудочно-кишечные органы. Всѣ другіе его симптомы зависять болѣе или менѣе оть этого его действія или же они являются по своей важности второстепенными. Чтобы описать вамъ больного Magnesia carb., я долженъ сназать, что это средство действуеть на взрослыхъ и двтей. Если больной — ребенова, то вы найдете его слабымъ и хилымъ вслёдствіе недостаточнаго питанія; отъ молова онъ отвазывается; если же пьеть его, то оно вызываеть боли въ желудет или проходить черезъ кишечникъ неперевареннымъ. Ребеновъ подверженъ частымъ схватывающимъ, коликообразнымъ болянъ, весьма похожинъ на боли Colocynthis'a. Ребеновъ притягиваеть ноги въ животу, чтобы облегчить эти боли. Испражненія каравтеризуются тёмъ, что они вислы, зеленаго цвёта и слизисты и имъ предшествуютъ схватки и бурчанье въ кишкахъ; ниъ весьма удачно сравнивали по наружному виду съ пѣною изгушечьяго прудка. Иногда, когда испражнения бывають не вполнъ поносны, они имеють видь, какъ будто они состоять изъ комковъ студня. Въ тяжелыхъ случаяхъ вы будете находить ребенка шохо упитаннымъ, а ротъ его покрытымъ афтозными язвами, которыя служать просто указаніемъ на истощенное состояніе организма вслёдствіе недостаточнаго питанія. По этимъ симптоианъ вы можете видъть, что Magnesia carb. можно употреблять при дътской сухоткъ (marasmus infantilis). Есть много средствъ, которыя весьма сходны здёсь съ Magnesia carb., и для насъ будеть полезно разсмотръть ихъ здъсь.

На первоиъ планъ, Colocynthis, съ которымъ Magnesia carb. сходна въ тоиъ отношения, что она имъетъ схватывающія, коликообразныя боли, заставляющія ребенка перегибаться вдвое, но отличается отъ этого средства зелеными, слизистыми испражвеніями.

Еще болёе сходства между Magnesia carb. и Rheum. Здёсь сходство завлючается въ вислыхъ, слизистыхъ испражненіяхъ. Первая—болёе глубоко дёйствующее средство; если же вы сомиёваетесь, которое изъ этихъ двухъ средствъ слёдуетъ назначить, то надо начинать съ Rheum. Я долженъ сказать, что Rheum довольно предательское средство. Вмёстё съ вислыми, слизистыми, пёнистыми испражненіями, онъ имёеть сопровождающуюся схватками колику и подергиванія въ мыщцахъ лица и пальцевъ во время сна.

Сhamomilla сходна съ Magnesia carb. въ нѣсколькихъ случаяхъ, въ особенности въ дѣтскихъ болѣзняхъ. У обоихъ средствъ рѣзко выражены безпокойство и безсонница. Но Chamomilla имѣетъ желтовато-зеленыя испражненія, похожія на рубленныя яйца. Оба средства имѣютъ облегченіе отъ движенія, оба имѣютъ схватывающія боли передъ стуломъ и оба же имѣютъ, какъ причину болѣзни, неправильность въ питаніи.

Magnesia carb. имѣетъ сходство также и съ *Calcarea ostrearum*. Обѣ онѣ имѣютъ кислыя испражненія, отвращеніе къ молоку и недостаточное питаніе тѣла. Но Calcarea можетъ быть легко отличаема отъ другого средства по поту на головѣ (на лицѣ и волосистой части головы), по влажнымъ и холоднымъ ногамъ и по увеличенному объему живота.

Если больной Magnesia carb. — взрослый человѣкъ, то мы можемъ руководиться слёдующими симптомами: гастрическіе и печеночные симптомы преобладають. Больной страдаеть тёмъ, что обозначается терминомъ "кислотной диспепсіи". Пища, такая какъ капуста и картофель, и вообще крахмалистая, остается въ этихъ случаяхъ непереваренной. Для беременныхъ женщинъ можетъ потребоваться Magnesia carb., котда онѣ страдаютъ зубною болью и когда эта боль ухудшается ночью и заставляетъ больную встать съ постели и ходить.

Еще одно средство, о которомъ я здёсь упомяну вмёстё съ другими, средство, о которомъ вамъ слёдуетъ твердо помнить. Нёсколько лётъ тому назадъ, быть можетъ лётъ 20, одинъ врачъ этого города лёчилъ нёкую даму, страдавшую въ первые мёсяцы беременности ужасною зубною болью. Онъ давалъ ей Magnesia carb. и другія средства. Тёмъ не менёе боль продолжалась. На консультацію былъ позванъ д-ръ Lippe и онъ вспомнилъ о Ratanhia, которая также имёетъ зубиую боль по ночамъ, заставляющую больного вставать и ходить. Слёдовательно, вы можете ионнить эти два средства, вы можете пом'естить ихъ вм'есте съ *Chamomilla*, воторая служить дополненiемъ для Magnesia carb.

Мѣсачныя обыкновенно запаздывають, бывають въ скудномъ количествѣ и отличаются слѣдующею особенностью: они текуть болѣе по ночамъ или сейчасъ же послѣ вставанія утромъ съ постеди. Это остается справедливымъ, будутъ ли они обильными или скудными. При всѣхъ соляхъ Магнезіи мѣсячныя истеченія бываютъ темнаго или чернаго, почти какъ смола, цвѣта.

Magnesia carb. имѣетъ также нѣкоторое отношеніе въ ревиктизму, поражающему мышцы и суставы. Она подходяща въ ревиатизмѣ праваго плеча. Она имѣетъ также ревматическія боли въ членахъ, которыя ухудшаются послѣ продолжительной ходьбы, улучшаются отъ теплоты и ухудшаются въ постели.

Sanguinaria сходна съ Magnesia carb. въ томъ отношенія, что она имѣетъ ревматизмъ, поражающій правую дельтовидную мышцу. Нѣсколько лѣтъ тому назадъ я употреблялъ Sanguinari'ю въ теченіе довольно продолжительнаго времени безъ всякаго успѣха, и я подучилъ въ ней такое отвращеніе, что объявилъ себа принадлежащимъ въ классу врачей, не вѣрящихъ въ нее. Недѣлю спустя послѣ этого, я имѣлъ два случая, быстро излѣтенныхъ ею.

Nux moschata показуется въ ревматизмѣ, поражающемъ лѣвую дельтовидную мышцу.

Въ литературѣ описаны два случая катаракты, излѣченныхъ посредствомъ Magnesia carb.

Magnesia muriatica (Xлористая магнезія).

Magnesia mur.	Caulophyllum, Actea racemosa. Chamomilla, Pulsatilla, Mercurius. Sulphur, Lycopodium, Sepia. Phosphorus, Ignatia.
	Schamomilla.

Слѣдующее средство, о которомъ буду говорить, Хлористая гнезія или Magnesia muriatica. Это средство дѣйствуетъ главнымъ образонъ на женщинъ и дътей, въ особенности на истеричныхъ женщинъ и золотушныхъ дътей.

Она показуется у женщинь, страдающихъ истерическими принадками, слёдующими симптонами: послё об'ёда у больной являются тошнота, дрожание в обморочные припадки. Являются они послё об'ёда потому, что это-главное время принятія пищи, когда събдается больше, чёнъ во всякое другое вреня. Больная безпокойна, теряеть сонь и ей всегда дълается хуже оть унственнаго напряженія. Головная боль овазывается конгестивнаго характера, съ ощущеніемъ, какъ будто въ полости черена кинитъ вода. Боли сосредоточиваются въ вискахъ и, кажется, облегчаются оть сильнаго сжатія висковь руками. Онъ улучшаются также оть теплаго закутыванія головы. Больная жалуется также на ощущение, какъ будто наъ желудка въ глотку поднимается какой то шарь. Это ощущение облегчается отрыжвой. Это доказываеть, что причиною этого рефлекторнаго симптома является скопление газовъ въ желудев. У больной бывають также нашираніе внизъ въ области матки и судороги матки. Мѣсячныя чернаго цвёта, похожи на смолу и сопровождаются болью въ поясницѣ, при ходьбѣ, и въ бедрахъ, при сидѣніи. У нея бивають также бели после каждаго испражнения или вслёдъ за маточныме спазмаме. Почти при всёхъ этихъ симптомахъ, въ которыхъ показуется Magnesia mur., ны буденъ находить харихтерный запоръ, при которомъ испражнения выходять съ большимъ трудомъ, состоять изъ твердыхъ комьевъ или же настольво сухи, что врошатся, проходя чрезъ задній проходъ. Если вы имвете на лицо этоть симптомъ вместе съ маточными симптомами, вы можете быть увёренны, что Magnesia mur. поможеть вашей больной.

Въ другихъ случаяхъ вы находите пораженною печень. Маgnesia mur. одно изъ нашихъ лучшихъ средствъ для больной печени. Печень увеличена, а животъ вздутъ. При этомъ боли въ печени, которыя ухудшаются отъ дотрогиванья или отъ лежанія на правомъ боку. Языкъ широкъ, покрытъ желтымъ налетомъ и воситъ отпечатки зубовъ. Изъ этого вы видите, на сколько Magnesia mur. сходна съ Mercurius. Ноги часто бываютъ ны, всл'вдствіе затрудненія циркуляціи въ воротной вен'я, и этомъ сердцебіеніе и одышка; оба этихъ посл'яднихъ симпв являются рефлекторными всл'ядствіе разстройства печени. будете находить также вышеупомянутыя крошащіяся испражне-

Часто вы находите Magnesia mur. показанной при увелиіи печения у дѣтей, запаздывающихъ въ своемъ ростѣ и раячныхъ. Они страдаютъ также кожными болѣзнями. У нихъ ветъ такъ называемая tinea ciliaris, сыпь, являющаяся у корј волосъ (вслѣдствіе внѣдренія особыхъ грибковъ. Пер.), въ кътности, у корней рѣсницъ. Волосы (рѣсницы? Пер.) при этомъ кщадаютъ. Вокругъ волосъ является чешуйчатая сыпь, кожа изъкъвнается и волосы выпадаютъ. Кромѣ этой сыпи (tinea) бывавъ прыщи на лицѣ и ѣдкій насморкъ, съ краснотою, припукакіемъ и шероховатостью носа. Эти симптомы сопровождаются идомъ ногъ.

Главнымъ характеристическимъ симптомомъ Magnesia mur., присущимъ какъ мужчинамъ, такъ и женщинамъ, является сердцебіеніе, ухудшающееся, когда больной спокоенъ, и улучшающееся отъ движенія. Этотъ симптомъ подтверждался нѣсколько разъ. Другой симптомъ, часто наблюдающійся у женщинъ, — невозможность испустить мочу, не нажимая брюшныхъ стёнокъ.

Здѣсь нужно изучить аналоги Magnesia mur., иначе вы не будете въ состояніи дифференцировать ее отъ сходно-дъйствующихъ средствъ. При маточныхъ спазмахъ вы находите дъйствующими, подобно Magnesia mur., Caulophyllum и Actea racemosa. Я долженъ сказать, что, по моему мнѣнію, Caulophyllum долженъ быть поставленъ во главѣ этого списка. Я не знаю ни одного другого средства, которое вызывало бы такое продолжительное спазмодическое состояніе матки за исключеніемъ только Secale.

О Silicea слёдуеть упомянуть какъ о сходной съ Magnesia пыт. въ лёченіи золотушныхъ дётей. Оба средства имёютъ потѣніе ногъ, увеличенную печень, рахитизмъ и насморкъ. Разинца заключается въ слёдующемъ: больной Silicea имёетъ потъ твратительнаго запаха, какъ ногъ, такъ и головы. Это одно орошее различіе. Есть еще нёсколько другихъ. Есть сходство и между головными болями обонхъ этихъ средствъ. Silicea и Magnesia mur. объ имъютъ головную боль, облегчаемую теплымъ закутываніемъ головы.

Mercurius схожъ съ Magnesia mur. въ болёзняхъ печени. Онъ отличается отъ этого послёдняго средства своимъ поносомъ съ тенезмами, или, еще болёе исключительно, сёрыми или пепельнаго цвёта изверженіями.

Съ Magnesia mur. сходна также Ptelea, которая употребляется при конгестін печени, когда бываеть ощущеніе какъ бы тяжести или давленія въ правомъ подреберьи. Печень оказывается увеличенной. Больной получаеть облегченіе, лежа на правомъ боку. Я могу сказать, что соли Магнія слёдуеть помѣстить рядомъ съ Цинкомъ, какъ средства, дъйствующія на нервную систему. Этоть фактъ руководнять Schüssler'омъ, когда онъ считалъ Magnesia phosph. нервнымъ тоническимъ средствомъ.

Новости медицины.

Д-ръ Escande de Meissières въ своей, недавно вышедшей. Bordeaux'ской диссертаціи, разбираеть весьма интересный вопрось о сновидныях у истеричных. По инвнію автора, нвкоторыя явленія у истеричныхъ очень часто составляють послёдствія сновидений. Обстоятельство, мешающее выяснению этой зависимости, завлючается въ томъ, что больныя весьма часто забывають при пробуждении виденные ими сны. Но во многихъ случаяхъ указываемую связь можно довазать при помощи гипнотизма: засыпающія гипнотическимь сномь больныя вспоминають и разсказывають, что онь видели во время обывновеннаго сна. По своимъ свойствамъ сновидёнія истеричныхъ приближаются къ бреду при нёкоторыхъ отравленіяхъ. Дёло въ томъ, что у отравленнаго временно уменьшается способность понимать и оценивать-способность, которая у истерическихъ въ большинствъ случаевъ тоже уменьшена. Характерность истерическаго сновидения именно въ томъ и завлючается, что вліяніе его продолжается

еще и долго послѣ пробужденія. Meissières приводить примѣръ больной, у воторой развилось сведение кисти послё сновидёния, состоявшаго въ томъ, что она долго играла на фортепіано. Другая въ состоянии бдёнія постоянно производила сочетанныя движенія, нужныя для той работы, которою, какъ ей казалось, она занималась во снё. Третья больная видёла во снё, что въ нее ударния молнія, и у нея осталась постоянная боль въ мёстё, куда будто бы ударила молнія. Четвертая больная почувствовала отвращение въ отцу и готова была позволить себт насилие относительно одной изъ своихъ подругъ, и все это только потому, что она видѣла сонъ, въ которомъ она была жертвой отца и этой подруги. Истеричныя поддаются вліянію сновиденій совершенно также, какъ и вліянію внушеній. Д-ръ Janet наблюдаль больную, дошедшую до врайней степени истощенія. Въ теченіе 6 недѣль она рѣшительно отказывалась оть всякой ѣды: ни увѣщанія, ни просьбы, ни угрозы не помогали. Между тѣмъ ей хотблось бсть, но, какъ только она начинала бсть, у нея появлялись удушье и отвращение. Janet загипнотизироваль больную; въ состояніи гипноза она разсказала, что видитъ по ночамъ свою повойную мать, которая упрекаеть ее за какой-то проступовъ и увѣряеть, что она недостойна жить и должна умереть съ голоду. У другой больной того-же Janet каждое утро шла кровь изъ носа. Въ гипнотическомъ снѣ она объяснила, что видѣла сонъ, будто бы попада между дравшихся на улицѣ, при чемъ подъ вліяніемъ сильнаго потрясенія у нея повазалась вровь изъ носа; съ тѣхъ поръ каждое утро она видитъ тотъ-же сонъ, и дъло заканчивается кровотеченіемъ изъ носа. Путемъ внушенія удалось остановить вровотечение. Понятно, что, при такомъ вліяніи на истеричныхъ, сновидѣнія могутъ возбуждать и судебноиедицинские вопросы. 2 больныя Escande de Meissières относиинсь съ отвращеніемъ къ лицемъ, которыя въ ихъ сновидёніяхъ играли непріятную для нихъ роль. Сновидёніями, быть можеть, объясняются и иныя внезапныя и, повидимому, необъяснимыя перемёны въ характере истеричныхъ. Одна больная, живя въ Biarritz'h, увидала сонъ, будто бы мужъ приказываеть ей вернуться въ сыну, находившемуся въ пансіонъ Bordeaux. Проснув-

115

полсь. чил рогнись-же отправились из свину. Шонленно, что шунбние поступки, совершение из знаножности отв сноитсяной, мотурь жится такисься и преступными. ("Лоппал de madasing et de chicuryne pratiques". 10 яни...».

І-ръ Раразодіон на своей, кольно-что нашедшей, Парилской рассертація (Тайнешени des brillures per Famile pintique): приворать 5 собственныхъ наблю денй, доказанающихъ, что америсоона послота за развойствоте растворъ, дане и при мяжение оссоната, пойствуется не толко нас проторъщиналистова, на в паст болеутоляющее. Вийсти съ типь она содийствуеть и былие быстропу рубщеванию обоспесиенныхъ писть ("L'Indépendence médicale": "Вратъ", N 3, 1896 г.).

Хроннка.

Оть Н. Н. Т., каз'йстныго своичи шедрыми полертвонынсии въ пользу гонеопатическить обществъ, въ редакцио нашу поступило семесния клическима (750) рублей съ поручениенъ раздать или поровну Обществанъ: Кленскому, Полтанскому и Харковскому. Во исполнение воли мертнонателя выздому изъ эних Обществъ 24 февраля отправлено по 254) рублей, въ чекъ у имъ изъелотся росписки почтанта за ХХ 1316, 1317, 1318.

Приносить великодушному жертнователю оть импено имени и оть имени вышенальзанныхь. Обществъ почтительную и глубокую благодарность за достойное уважения и подражания столь отзывчивое из нуждань гожеопатии отношение.

Въ Воскресенье, 25-го февраля. въ два часа дня, въ поизвщения С.-Пету-бургской Городской Дуны (подъблъ № 3, по Дунской улицъ) состоялось юдичное Общее Собрание С.-Петербургскаю блаюторительнаю Общества посладованелей юженати.

Предметами заяятій были: Разсмотрівніе голичнаго отчета о дійствіямъ Правленія Общества за 1895 г. Разсмотрѣніе и утвержденіе смѣты на 1896 г.

Избраніе двухъ новыхъ членовъ Правленія на мѣсто выбы-

Избраніе членовъ Ревизіонной Коммиссіи.

Разсмотрѣніе и утвержденіе проекта измѣненія § 15 устава.

Подробности и отчетъ за 1895 г. будутъ помѣщены въ слѣдующей книжкѣ.

29-го февраля, въ четвергъ, въ 8 часовъ вечера, въ г. Вильнъ, въ залъ Городской Думы состоялось второв обыкновенное Общее Собрание членово Виленскаго Общества послъдователей гомеопати.

Предметами занятій были: 1) Чтеніе отчета за 1895 г. и см'ёты на 1896 годъ. 2) Утвержденіе отчета и см'ёты или назначеніе Ревизіонной Коммиссіи и 3) Докладъ Предсёдателя Правленія А. С. Долинскаго: а) О развитіи нашего Общества, б) о настоященъ положеніи гомеопатіи, какъ въ Россіи, такъ и въ другихъ странахъ Европы и Америки и в) о необходимости пополненія одного важнаго пробёла въ гомеопатической фармакопе'ь.

27 января состоялось общее собраніе членовъ Одесскаго Общества послёдователей гомеопатіи, на которомъ, между прочимъ, быль прочитанъ слёдующій докладъ Н. Ф. Федоровскаго:

"Открытіе геніальнымъ Ганеманомъ закона "подобія" мало по малу привело его къ цёлому ряду изумительныхъ открытій, создавшихъ геніальный методъ лёченія: простой при назначеніи лёкарствъ въ болёзняхъ и простой въ приготовленіи лёкарствъ; къ тому же совершенно безвредныхъ и необыкновенно дешевыхъ, благодаря минимальнымъ дозамъ, дёйствительность которыхъ современной наукой вполнё установлена, методъ единственно и вполнё доступный страждущему человёчеству для "самопомощи въ болёзняхъ" и особенно эпидемическихъ, въ которыхъ старая алюпатическая школа такъ безсильна. Это обстоятельство налагасть на насъ, пользующихся благодёяніемъ новой медицинской

школы, безусловную правственную обезанность не только открыто свидетельствовать о величайшей изв истинь, но и принесть извёстную долю санопожертвованія въ интересать народа, въ болёзняхь совершенно безпононного. Милостивне Государи! перенесекся выслы из вітловаветной исторія и вообразних себя въ знойной Аравійской нустыни, бигущини отъ стинстскито рабсива, невыразние страдклющими и укерперирине отъ жажди: что сказали бы им, единоплененику нашену, утолнышену жажду нов здороваго источника вывчевой воды и скрывшену его оть бидствующаго варода?!. Такъ в ны, утоляющие жажду изъ источника здоровья и жизни, открытаго пророконъ недицины Ганенанонъ, не инбенъ права скрывать его, подъ страхонь новора, дуневныхъ нукъ н правосудія. Мало того, ни должни по мара нанних сига уголить жажду нестастныхъ, истожныенися въ напрасныхъ нонскатъ живительнаго ключа и ожидающихъ линь конца своихъ страданій. Гомеонания в самономощь ез бользии-спионении; в потому ни одно общество последователей гожеопатія не ножеть обойти вопросъ: "организація народной самономощи въ болізнать гонеопатическими средствани".

"Въ вопросъ государственной экономія и народнаго хозяйства Россійской Инперін (какъ говорнать я при открытіи Московскато Общества), нанболее крупный дефицить представляють эпидения и эпивоотіи. Безсиліе народа въ борьбе съ эпиденіяни и эпивотіяни, а равнымъ образонъ и въ борьбъ съ другнии болъзняни, инражается въ такихъ тратахъ, которыя сунинруются въ ежегодний дефицить не на десятки, а, по неньшей ибръ, на сотни инліоновъ рублей. Выйдти изъ этого, по истині, фатальниго ноложенія можно только при условін широко организованной народной самономощи въ болізняхъ. Такая самономощь вполнів возможна и, полагаю, что отказаться оть ея организація каждому, вто сколько нибудь дорожить благосостояніемъ государства, ---не мыслимо. Это участіе вызывается наконець самымь настоятельнымь образомъ, нашимъ благоразуміемъ-изъ чувства самосохраненія. Мы не можемъ быть строги въ врачамъ старой школы за пассивное отношение въ гомеоцатия, если сами относнися въ ней пассивно. Вь Одессё ны нивенъ всё средства, чтобы положить

прочное основание "*самопомощи"*; темъ более, что такие опытные в почтенные врачи, какъ И. М. Луценко и А. М. Ржаницынъ ниражають горячее участие къ этому делу. Средства найдутся, нить только Общество наше порёшить открыть Общественную личебницу и аптеку при ней. Средства дасть сама аптека и ужъ внечно не въ ущербъ частной аптека г. Лёви. Едва-ли когда реботала такъ энергично Центральная антека г. Флемминга въ Петенбургѣ, какъ она работаетъ теперь, послѣ открытія двухъ новыхъ общественныхъ алтекъ въ Петербургѣ, съ оборотомъ до 80 тыс. въ годъ. Аптека Варшавскаго Общества за первый годъ существованія имёда обороть на 11,312 р. Положеніе Одессы не менње выгодно. Въ лёто 1894 г. я имёль честь бесёдовать съ членовъ-учредителенъ нашего Общества, нынѣ Городскимъ Головой, проф. Лигинымъ о необходимости отврыть лёчебницу для бёднёйшаго населенія Одессы. Почтенный профессорь высказаль уверенность, что какъ только Членъ-учредитель и Почетный Членъ нашего Общества (бывшій въ то время заграницей) Т. Сов. Гр. Гр. Маразли убъдится въ возможности прочнаго существовнія лічебницы, то не откажется оть своего намівренія дать приличныя средства на устройство гомеопатической лёчебницы въ Одессѣ. Воспользовавшись предложеніемъ уважаемыхъ сочленовъ нашихъ, И. М. Луценво и А. М. Ржаницына, Собранію остается только избрать комписсію для окончательной редакціи проекта лёчебницы съ аптекой при ней, и въ тоже время избрать депутацію во главѣ со спеціалистомъ д-ромъ медицины И. М. Лупенко съ полномочіемъ ходатайствовать передъ. извѣстнымъ Россін и особенно Одессе меценатомъ, Его Превосходительствомъ Гр. Гр. Маразли о содействи Обществу по учреждению гомеопатической личебницы съ аптекой при ней."

Нѣкоторыя подробности объ этомъ засёданія находимъ въ "Новороссійскомъ Телеграфѣ" отъ 31 января 1896 г., которыя и приводимъ:

"27 января сего года, въ вабинетѣ г. городского головы сотоляось общее собрание общества послъдователей гомеопатик. Въ

началъ засъданія, на вопросъ предсъдателя собранія, принимаетсяли отчетъ правленія за два 10да, уб'вдительныхъ и ясныхъ причинъ и доводовъ о несоблюденіи устава правленіе не дало, но, тёмъ не менёе, отчеть принять. Далёе приступлено было въ баллотировкѣ новыхъ членовъ правленія и ревизіонной комиссіи. при чемъ, сейчасъ-же, присутствующіе члены собранія разділились на двъ, почти равныя части, одна часть одесную консервативная, вторая часть ошую — опповиціонная. Послѣ довольно странной, если не сказать больше, баллотировки, консерваторы восторжествовали и въ новое правление не приняты члены оппозиціи бывшаго правленія. Резюмируя результать баллотировки, одинъ изъ членовъ собранія назвалъ эту баллотировку домашней, что вызвало протесть со стороны одного изъ избранныхъ членовъ, но, однако, подобное название (вполнѣ, впрочемъ, правильное) было многими членами признано обиднымъ. Перехожу въ довладу довтора Луценко объ отврыти въ Одессъ обществомъ послёдователей гомеопатіи второй аптеки съ лёчебницей. He буду подробно описывать суть этого доклада, потому что онъ. т. е. докладъ, всякому здравомыслящему и безпристрастному члену общаго собранія весьма понятенъ и ясенъ и приносящій, кромѣ того, нашему обществу доходъ и славу. Довторъ Луценко предлагаеть открыть вторую аптеку съ лёчебницей, не требуя еть общества, что называется, поломанной копъйки, предоставляя обществу вакой угодно контроль надъ дъйствіями этого учрежденія. Запасшись (громаднымъ) статистическимъ матеріаломъ, д-ръ Луценко доказаль, что отврытие второй аптеки ничуть не уменьшить денежный обороть существующей аптеки. Къ несчастью и въ стыду, члены собранія одесную начали пронически возражать на этотъ докладъ, защищая грудью владѣльца существующей аптеки, а также и знамя, фирму и печать общества до такой степени, что самъ предсъдатель собранія, котораго роль должна быть совершенно пассивная и который долженъ только руководить преніями, смѣшными анекдотами ясно защищаль существующую аптеку и ея владѣльца особенно. Однимъ изъ главныхъ поводовъ къ непринятію довлада д-ра Луценко, это рискъ, это возможность, такъ сказать, прогорѣть; эти возраженія, положительно,

не основательны, ни на чемъ не основаны, а дёлались только въ угоду и защиту владёльца существующей аптеки, что ясно высказалъ и самъ предсёдатель собранія. Но, господа, рискуете не вы, а лица, вложившія въ это дёло свой капиталь; что же касается возможности прогорёть, то здёсь, все-таки, въ выигрышё свой человёкъ, владёлецъ существующей аптеки. Остается вопросъ о фирмё, знамени, печати и другихъ высокопарныхъ эмблемахъ, упомянутыхъ гг. предсёдателями собранія и правленія; на это могу сказать, что истекшіе два года ясно показали, до какой стенени правленіе общества пеклось объ этихъ эмблемахъ. Благодаря бездёятельности общества, многіе приверженцы гомеопатіи забыли о существованіи общества и крайне удивились, когда имъ было предложено записываться въ члены общества. Одесское общество послёдователей гомеопатіи не преслёдуетъ своей цёли, а всячески старается поддержать существующую аптеку.

"Многіе жалуются на холодное отношеніе общества ко всёмъ нововведеніямъ, а коль скоро является благонамёренное дёло, то интересь одного частнаго лица ставится выше общественнаго интереса. Докладъ доктора Луценко былъ поставленъ на баллотяровку и, къ стыду, не принять большинствомъ трехъ голосовъ, въ числё которыхъ находились владёльцы существующей аптеки, ища уже очень въ этомъ заинтересованныя и которымъ, мнё кажется, слёдовало воздержаться отъ баллотировки. Судя по такой баллотировкё, вопросъ о принятіи доклада д-ра Луценко остается открытымъ.—Увы!

"Такъ проваливаются у насъ благія симпатичныя идеи!"

Кром'й этого въ "Одесскихъ Новостяхъ" отъ 31 января находниъ сл'ядующее "письмо въ редакцію" за подписью Безпристрастный:

«М. г. г. редакторъ! Не откажите помѣстить въ видахъ безпристраотія настоящее письмо въ вашей уважаемой газетѣ.

«Состоявшееся 27 января собраніе членовъ Одесскаго общества посяйдователей гомеонатіи наводить на мысли, которыми я и хочу подёанться съ читателемъ. Въ собраніи этомъ, въ числё другихъ дѣлъ, обсуждался докладъ д-ра Луценко объ открытіи лѣчебницы и аптеки. Въ докладѣ указывается на болёе чѣмъ скромную дѣятельность Общества, выразнышуюся въ томъ, что за время своего цятидътняго существования оно могло собрать только тысячу съ небольшимъ рублей. Нельзя лиспрашиваеть г. Луценко-найти діятельность для Общества, діятельность разумную, пелесообразную, полезную массе местнаго населения? Такою дѣятельностью будеть – открытіе лѣчебницы Общества сначала для приходящихъ больныхъ, а впослёдствін, съ расширеніемъ средствъ, и лёчебницы съ постоянными кроватями. Но гдё же валиталь, нужный для этого? Онъ малъ теперь, онъ можетъ накопиться въ очень отдаленномъ будущемъ, если касса Общества будетъ прогрессировать тёми; же скромными шагами, какими она прогрессировала до настоящаго времени,нельзя же серьезно говорить о пожертвованиять и другихъ случайныхъ поступленіяхъ въ пользу Общества, гуманитарной дбятельности котораго не можеть видёть, осязать каждый. Добыть средства для лёчебницы возможно, по мнёнію г. Луценко, открывъ аптеку. Опыть Петербурговаго общества послёдователей гомеопатия говорить, что до открытия своей аптеки это Общество также влачило существование; приходъ отъ аптеки настолько и такъ быстро росъ, что С.-Петербургское Общество могло безбоязненно открыть больницу съ постоянными кроватями. Эти больницы полезны: для публики, вообще, имъющей возможность видёть плодотворную работу Общества; для небогатаго люда, могущаго за весьма умъренную плату пользоваться услугами спеціалистовъ-врачей, а не выдающихъ себя за таковыхъ; для врачей, имбющихъ возможность прослёдить на больномъ способы лёченія, действіе лёкарствъ. Итакъ, виз сомнёній устанавливается фактъ, что аптека можетъ содержать лёчебницу. Но, опять-таки, гдё же средства, и средства еще болёе солидныя-до 8000 р.для открытія аптеки?--это разъ, а во-вторыхъ скажутъ: открытіе второй аптеки въ Одессе не подорветъ ли доходности теперь существующейг. Деви, явившагося у насъ въ числѣ піснеровъ гомеопатія? Насколько важенъ, существененъ, капиталенъ первый вопросъ, настолько поразняз всёхъ постановка второго вопроса. Сознаюсь откровенно, эта часть доклана меня удивила, ощеломила. Въ самомъ дёлё, можно ли вести серьеню рёчь о выгодё или невыгодё частному лицу оть извёстнаго предпріятія, разъ это предпріятіе полезно обществу, массь? Между тёмъ, отъ того или иного разръшения этого вопроса зависъда участь больницы, а съ нею и аптеки. Такъ гдъ же найти средства для содержания лъчебницы и аптеки? Д.ръ Луценко, глубоко убъжденный указанными фактами С.-Петербургскаго Общества въ томъ, что аптека съ лихвой покроетъ расходы по больницъ, предлагаетъ обратиться къ частному займу; онъ самъ даетъ 1000 руб., онъ навърно знаетъ, что необходимый капиталъ соберется и заемщики получать свой проценть. Второй вопросъ, по мнёнію докладчика, также разръшается цыфровыми данными не во вредъ г. Леви, такъ какъ опытъ Петербургскихъ гомеопатическихъ аптекъ указываеть, что по мёрѣ увеличенія количества ихъ, позднѣе открывшіяся не подрывали доходности существующихъ, --- напротивъ, приходъ и въ твхъ и въ другихъ увеличивался. Докладъ заканчивается предложеніемъ собранію рёшить въ утвердительномъ смыслё вопросъ о желании Одесскаго общества послёдователей гомеопатіи открыть свою лёчебницу и аптеку, а для подробнаго обсуждения и изыскания средствъ, которыми можно было бы привести въ исполнение это желание, избрать коммиссию, обязавъ ее проектъ овой представить на обсуждение экстреннаго общаго собрания. Казалось бы

чего дучине? Можно вести рёчь о непрактичности дёлать заемъ отъ имени Общества, -- хотя докладъ ничего не говорить о подробностяхъ проектируемой операции и мы не знаемъ, удобенъ или неудобенъ такой заемъ, вигоденъ или невыгоденъ, -- можно предложить другія, болёе практическія и болбе подходящія операція; но каково было наше удивленіе, когда въ первую же голову отавится вопросъ не о томъ, желательны или автъ, нужны или ненужны лёчебница и аптека, а о томъ, что эта-де аптекабевъ которой и лъчебница не мыслима-не подорветъ ли существование теперешней? Конечно, несомнённо, подорветь, отвёчають сторонники лицъ, завитересованныхъ въ доходности аптеки на Пушкинской улицё. Возраженія другихь на тему, что личные интересы должны отступать на второй планъ передъ интересами общественными, что коммиссія займется и, the moments, supedoraerts oneganino, snown's nogxogamyo gas orkputis u существованія дічебницы, не приведи въ жеданнымъ результатамъ, и сплиатичное предложение д-ра Дуценко разбито большинствомъ голосовъ. При чемъ же задачи Общества, его цъли? Увы, онъ упущены изъ виду-Грустно! Но неужели надеждамъ добрымъ, полезнымъ не суждено осущеотвиться въ близкомъ будущемъ? Неужели тъ, которые были противъ этихь надеждь, обсудивь, не сознаются, что они впали въ ошибку, заблунались? Что они тормозили симпатичное, гуманное дёло? Посмотримъ.

О надёлавшенъ много шуму въ публике и ученомъ мірѣ открытін проф. W. C. Röntgen'а въ Вюрцбурге пишуть:

Это открытіе заключается въ слёдующемъ: если чрезъ покрытую непрозрачнымъ экраномъ Гейслерову трубку пропускать искры отъ сперани Румкорба, то на поставленномъ въ нёкоторомъ разотояние (даже до 2-хъ метровъ) кусочкъ бумаги, смазанной синеродисто-баріевой платиной появляется фосфорический свъть. Подобный опыть указаль Рёмииму, что лучи, исходящие изъ Гейслеровской трубки проходятъ чрезъ непроврачныя тёла. Онъ попробовалъ поставить фотографическую бумагу и увидёль, что на ней остаются слёды, что дало ему поводъ анаться фотографированиемъ непрозрачныхъ, тёлъ различной толщины и плотности; при этомъ сиъ замътилъ, что не всъ непрозрачныя тъла пропускають лучи одинаково-одии лучше, другія хуже такъ, напримёръ, если лучи падають на человёческую руку, то черезь мягкія, части ея они проходять легко, а черезъ кости гораздо трудиће. Если, значить, руку совѣтить такими лучами и за нею поставить фотографическую пластинку, то лучи черезъ руку пройдутъ, но въ тъхъ мъстахъ, гдъ натолкнутся на кость, задержатся и до пластинки не дойдутъ. Стало быть, на пластинкъ получится потемпъние въ мъстахъ, соотвътствующихъ нускуламъ руки, и останотся свётлое мёсто, соотвётствующее костямъ. Этамъ опособомъ Рёничену удалось сфотографировать сколоть съ живой руки. Понятно, что открытие это еще находится пока въ первой стадии своего развитія, но и въ настоящее уже время нёкоторые клиницистыхирурги ими пользовались съ діагностическою цёлью. Профессоръ Можинь, въ Вънб, попробовалъ въ двухъ случаяхъ принёнить это открытіе ть оперативными цёлями: была снята фотографія посредствомъ аппарата.

123

Крукса съ больной руки паціента, который быль раненъ выстрёдомъ изъ револьвера. На фотографическомъ снимкъ ясно отпечаталось мъсто поврежденія кости и нахожденіе пули. На другомъ снимкъ, сдъланномъ съ ноги одной молодой девушки, можно было съ большою ясностью различить мёсто нахожленія и характеръ новообразованія на кости большого пальца. Въ Лондонъ въ одной больницъ нъсколько изсяцевъ лежалъ больной матросъ, куда его доставили мертвенки пьянымъ. На спинъ у него въ области позвоночнаго столба находилась очень маленькая вровоточащая ранка, которая зажила очень быстро. Больной, однако, оказался совершенно парализованнымъ и никакія средства ему не помогали. Главному врачу пришло въ голову примёнить рентгеновское открытие, чтобы узнать въ чемъ дъло. Онъ снялъ фотографію при помощи аппарата Крукса съ разныхъ частей спины папіента и открыль, что какъ разъ между послёднимъ спиннымъ и первымъ крестцовымъ позвонкомъ находится какое-то постороннее тёло. При ближайшемъ разсмотрёнии это тёло оказалось обломкомъ ножа, который внёдрился между позвонками. Въ соотвётствующемъ мёстё быль слёдань разрёзъ и извлечень кончикъ ножа, вызывавшій своимъ присутствіемъ параличъ, который немелленно исчезъ по удалении причины и матросъ выписался изъ госпиталя совершенно здоровымъ. Въ физическомъ институтъ Грацокаго университета доктора Чермакъ и Пфаундлеръ произвели также чрезвы чайно интересный опыть. У маленькой дочери одного учителя три года тому назадъ вошла иголка въ руку. Иголку эту никакъ не могли найти и извлечь изъ раны и такъ какъ, повидимому, присутствіе иглы въ рукѣ не причиняло девушке никакихе особенныхе страданий, то поиски были оставлены и рана скоро зажила. Дбвочка продолжала брать уроки музыки и играла безпрепятственно на фортепіано. Вдругъ недавно у нея снова спёлалась сильнёйшая боль въ рукё и она совершенно не могла ею двигать, конечно тотчасъ же вопомнили объ иголкъ и врачи приписали ей появление болей. Однако, старания открыть мъстонахождение иглы оставались безуспѣшными. Когда прошелъ слухъ объ отврытія Рёминена, то профессоръ Пфаундмерь рёшилъ немедленно сдёлать опыть надъ этою больною. Опыть увёнчался блестящимъ успёхомъ. На фотографическомъ снимкъ больной руки, одъланномъ при помощи аппарата Крукса, можно было ясно разглядёть иглу, находившуюся между пястными востями указательнаго и большого пальца; остріе иглы упиралось въ кость уназательнаго пальца. Тотчасъ же произведена была операція удаленія иглы, не представлявшая никакихъ затруднений и боли въ рукъ прекратились совершенно.

Кіевское Общество послѣдователей гомеонатіи покорнѣйше проситъ всѣхъ сочувствующихъ дѣлу организаціи народной самопомощи въ болѣзняхъ гомеопатическими средствами, пожертвованія свои направлять въ редакцію "Врача-Гомеопата".



ВРАЧЪ-ГОМЕОПАТЪ

ЕЖЕМЪСЯЧНЫЙ ПОПУЛЯРНЫЙ ЖУРНАЛЪ.

Гомеопатія или принципъ лѣченія.

Д-ра медицины Кларкь, редактора журнала «The Homoeopathic World».

Переводъ В. Я. Герда.

(Продолжение).

ГЛАВА IV.

Очеркъ дѣятельности Ганемана. Поиски за принципомъ въ медицинѣ.

Теперь пора сказать нёсколько словь о самомъ Ганеманё н о томъ, какъ онъ открылъ этотъ систематическій методъ изученія свойствъ лёкарствъ — тотъ принципъ въ медицинё, который, по заявленію сэра Андру Кларкъ (какъ я упомянулъ въ предисловіи), не существуетъ и по настоящее время.

Самуиль Фридрихь Христіань Ганемань родился въ Мейссенѣ, въ Саксоніи, 10-го апрѣля 1755 г. Двадцати лѣть онъ началь изучать медицинскія науки въ Лейпцигѣ, зарабатывая въ то же время себѣ пропитаніе переводами на нѣмецкій языкь иностранныхъ научныхъ сочиненій. Спустя два года онъ переѣхаль въ Вѣну для пріобрѣтенія практическихъ познаній въ тамошнихъ больницахъ. Онъ получилъ степень доктора въ Эрлангенѣ въ 1779 г.

ŝ

Ганеманъ былъ превосходный лингвисть и зналъ въ совершенствѣ языки англійскій, итальянскій, французскій, греческій, латинскій и арабскій.

Будучи еще студентомъ, онъ перевель съ англійскаго между прочимъ Опыты о водобоязни Нюжента (Nugent), Физіолопические опыты Стедмана (Stedman) и Новпйшую медицинскую практику Баля (Ball). Съ 1779 года онъ постоянно помѣщалъ статьи въ періодической литературѣ, а въ 1784 г., имѣя двадцать девять лѣтъ отъ роду, онъ издалъ свое первое оригинальное сочинение "О лѣченіи хроническихъ язвъ". Въ этомъ сочиненіи онъ выражаетъ почти ту же самую мысль, какъ и сэръ Андру Кларкъ, о недостаткѣ принципа въ медицинѣ. Онъ жалуется на отсутстве какою либо основнаю правила для опредъленія цълебныхъ силъ апкарствъ. Онъ не отрицалъ, что они обладаютъ цѣлебными силами, но ему хотѣлось имѣть какое нибудь опредѣленное правило, которое могло бы служить руководствомъ къ открытію этихъ силъ и указаніемъ къ употребленію лѣкарствъ.

Ганеманъ много занимался химическими изслёдованіями. Его книга "Объ отравленіи мышьякомъ", вышедшая въ 1786 году, признается авторитетною Кристисономъ въ его сочиненіи "О ядахъ". Ганеманъ открылъ лучшую пробу на мышьякъ вина, ужзавъ па пенадежность находившейся тогда въ употребленіи такъ называемой виртембергской винной пробы. Въ 1788 г. онъ обнародовалъ новый препаратъ извёстный и въ настоящее время въ фармакопеѣ подъ названіемъ растворимой ртути Ганемана. Его основательныя знанія лёкарствъ и способовъ ихъ приготовленія дали ему возможность составить "Аптекарскій словарь", который вышелъ въ нёсколькихъ томахъ въ 1793 — 1799 годахъ и много лётъ считался лучшимъ сочиненіемъ по этой части.

Въ 1792 г. Ганеманъ предпринялъ пользованіе знаменитаго ганноверскаго государственнаго мужа, Клокенбринга, который, сошелъ съ ума и котораго лёчили въ пріютѣ обычнымъ варварскимъ способомъ безъ малѣйшей пользы. Ганеманъ пользовалъ этого опасного больного по непринудительному методу, безъ употребленія цёлей и тёлеснаго наказанія, повсемѣстно господство-

ť

навшихъ въ то время. Лѣченіе оказалось вполнѣ успѣшнымъ и Клокенбрингъ былъ возвращенъ семьѣ и друзьямъ вполнѣ излѣченнымъ. Описывая этотъ случай, Ганеманъ говоритъ: "Я никогда не позволяю наказывать сумасшедшаго ударами или друими болѣзненными тѣлесными наказаніями, такъ какъ за неумышленность наказанія не существуетъ, и потому что эти больные заслуживаютъ только сожалѣнія и отъ такого дурного обраценія постоянно становятся хуже и врядъ ли когда нибудь исправляются^{« 1}). Клокенбрингъ часто со слезами показывалъ своему спасителю остатки мозолей отъ веревокъ, которыя прежне его сидѣльцы употребляли для того, чтобы сдерживать его въ границахъ.

Вернемся теперь нѣсколько назадъ. Въ 1788 г. Ганеманъ, повидимому, съ отвращеніемъ бросилъ практику. Въ письмѣ къ Гуфеланду, Нестору медицины того времени, въ журналѣ котораго Ганеманъ былъ постояннымъ сотрудникомъ, онъ объясняетъ свое удаленіе отъ практики тѣмъ, что медицина мишена осякихъ основныхъ правилъ для назначенія ликарствъ въ болъзняхъ. Онъ посвятилъ себя химическимъ изслѣдованіямъ и переводу сочиненій по химіи, земледѣлію и медицинѣ съ англійскаго, французскаго и итальянскаго.

Переводя въ 1790 г. Лькарствоовъдније Куллена, онъ сдѣладъ свое классическое наблюденіе, которое для лѣкарствовѣдѣнія было тѣмъ же, что замѣченное мальчикомъ Ньютономъ паденіе яблока для физики. Постоянно занятый мыслью о какомъ нибудь руководящемъ принципѣ для выбора лѣкарствъ, онъ былъ пораженъ неудовлетворительностью объяспенія Кулленомъ дѣйствія хинной корки въ перемежной лихорадкѣ. Онъ не могъ отрицать того, что хина въ многихъ случаяхъ излѣчиваетъ лихорадку, но ему впало на мысль, не удастся ли ему отыскать имочъ въ объясненію ея цѣлебнаго свойства, если онъ приметъ во лѣкарство, находясь въ совершенно здоровомъ состояніи. Онъ дѣйствительно принялъ значительное количество хины и замѣинъ въ себѣ всѣ признаки приступа обыкновенной перемежной

¹⁾ Deutsche Monatsschrift, Februarheft, 1796. Stapf II. S. 245.

лихорадки. Такимъ образомъ Ганеманъ имѣлъ передъ собою два соотвѣтственныхъ факта: хинная корка излѣчиваетъ перемежную лихорадку и она же вызываетъ у чувствительнаго здороваго человѣка симптомы, не отличимые отъ лихорадочнаго приступа.

Подобное наблюденіе не могло оставаться безплоднымъ въ такомъ умѣ, какъ Ганемана. Въ слѣдующемъ 1791 году онъ перевелъ съ англійскаго Люкарствоополоніе Монро, и въ одной выноскѣ опять ссылается на свой опытъ съ хиной. Пять лѣтъ спустя, а именно въ 1796 году, будучи тогда сорова одного года, онъ опубликовалъ въ журналѣ Гуфеланда свой "Опытъ о новоитъ принципѣ для открытія цѣлебныхъ свойствъ лѣкарствъ". Въ этой статъѣ онъ разбиралъ существовавшіе до него способы изученія и примѣненія лѣкарствъ, и затѣмъ объясняетъ гомеопатическій методъ, въ первый разъ формулируя правило подобное подобнымъ такъ:

"Всякое лікарственное вещество возбуждаеть въ человіческомъ тілі особаго рода болізнь, и чімъ сильніе лікарство, тімъ особенніе, опреділенніе и сильніе бываеть болізнь. Намъ нужно подражать природі, которая иногда излічиваеть хроническую болізнь присовокупленіемъ къ ней другой болізни, и употреблять для изліченія лікарство, способное возбуждать другую болізнь—sitilia similibus."

Въ этой же статъй онъ ссылается на свое примѣчаніе къ Куллену, и говоритъ, что зрѣлый опытъ позволяетъ ему теперь заявить, что не только *впроятно*, но и совершенно достовпрно, что хинная корка вылѣчиваетъ перемежную лихорадку, потому что она обладаетъ способностью вызывать лихорадку. Въ подкрѣпленіе своего положенія онъ приводитъ примѣры дѣйствія хорошо извѣстныхъ лѣкарствъ и мастерски очерчиваетъ ихъ характеристику.

Въ 1805 г., когда Ганеману было 50 лёть отъ роду, появнлись его два весьма важныхъ сочиненія: первое Эскулапа на оъсаха, въ которомъ онъ даетъ общій обзоръ традиціонной медицины и произносить надъ нею вердиктъ "взвёшена на въсахъ и найдена очень легкою" — вердиктъ, который съ того времени получилъ полное подтвержденіе. Другое сочиненіе, на

интинскомъ языкъ, Fragmenta de viribus medicamentorum positivis sive in sano corpore observatis (Отрывки о положительныхъ дъйствіякъ лъкарствъ, т. е. о ихъ дъйствіяхъ, наблюденныхъ въ здоровомъ тълъ). Эта книга представляетъ первую попытку къ нересозданію лъкарствовъдънія на раціональномъ основаніи чистаго опыта на здоровомъ человъческомъ организмъ.

Въ 1806 г. появилась его Опытная медицина, содержащая въ себѣ изложеніе гомеопатическаго метода, вполнѣ выработаннаго имъ послѣ шестнадцатилѣтнихъ усиленныхъ трудовъ — пабиоденій, опытовъ и изысканій. Эта статья была напечатана въ курналѣ Гуфеланда. Въ томъ же году онъ издалъ свою послѣдною переводную книгу—Люкарствооводоние Галлера, который былъ однимъ изъ предшественниковъ Ганемана, и рекомендовалъ испытаніе лѣкарствъ на здоровомъ тѣлѣ, но самъ Галлеръ такихъ испытаній не предпринималъ.

Въ 1807 г. Ганеманъ впервые употребилъ слово "гомеопатический" въ заглавии статьи, сообщенной имъ въ журналъ Гуфеланда: "О показаніяхъ въ гомеопатическому употребленію лѣварствъ въ обыкновенной практикъ".

1810 годъ можно считать годомъ рожденія гомеонатіи, такъ какъ въ этомъ году вышло въ свътъ первое изданіе Орпанона, который представляетъ собою распространеніе Опытной медицины и заключаетъ въ себъ подробное изложеніе гомеопатическаго мегода. Это сочиненіе имъло еще четыре изданія, изъ коихъ послѣднее вышло въ 1833 г. Въ слѣдующемъ году (1811) была напечатана первая часть Чистаю мъкарствовиданія, третье изданіе котораго появилось въ 1830 г.

Понятно, что въ теченіе этихъ многихъ лѣтъ независимаго импленія и самостоятельной дѣятельности Ганеману приплось испытать не мало нападокъ со стороны какъ своихъ коллегъ, которыхъ понятія онъ ниспровергалъ, такъ и аптекарей, ремесю которыхъ онъ подрывалъ. Аптекаря получали плату соразпърно количеству отпускаемыхъ имп по реценту лѣкарствъ, а Ганеманъ всегда прописывалъ только одно лѣкарство за разъ и въ незначительномъ количествѣ. Въ виду этого его гнали съ вста на мѣсто, такъ что, потерявъ всякую надежду пъ возможность склонить на свою сторону старыхь врачей, онь рёшился въ 1812 г. отправиться въ Лейпцигъ и посвятить себя преподаванію студентамъ тамошняго университета. Для этого ему необходимо было защищать диссертацію передъ факультетомъ, съ уплатою пятидесяти талеровъ. Диссертація его озаглавлена "De helleborismo veterum" (О геллеборизмѣ древнихъ) и онъ въ такой мѣрѣ изумилъ слушателей глубокимъ знаніемъ предмета и громадною ученостью, что факультетъ публично поздравилъ его и немедленно разрѣшилъ ему преподаваніе. Онъ продолжалъ читать по двѣ лекціи въ недѣлю, давая два курса въ теченіе года, по 1821 годъ. За это время онъ успѣлъ окружить себя усердною и преданною дружиною учениковъ, увѣковѣчившихъ свои имена въ гомеопатическомъ лѣкарствовѣдѣніи, произведенными ими на себѣ изслѣдованіями различныхъ лѣкарствъ.

Вь 1819 году началось преслѣдованіе со стороны аптекарей, подавшихъ на него жалобу въ судъ за приготовленіе имъ своихъ лѣкарствъ, которыхъ она приготовлять не умѣли. Имъ удалось достигнуть цѣли и Ганеманъ въ 1821 г. былъ изгнанъ изъ Лейпцига и нашелъ себѣ убѣжище у прежняго своего паціента герцога Фридриха Фердинанда Ангальтскаго, который сдѣлалъ его своимъ лейбъ-медикомъ и дозволилъ ему заниматься практикою въ своей столицѣ Кётенъ. Тамъ онъ написалъ свое сочиненіе: Хроническія болюзни. Въ 1834 г. онъ переселился въ Парижъ, гдѣ пріобрѣлъ себѣ громадную практику и скончался въ 1843 г. на 88-мъ году отъ роду.

Разсказавъ кое-что о самомъ Ганеманѣ, и показавъ какимъ образомъ онъ открылъ и развилъ гомеопатическій методъ изученія дѣйствія лѣкарствъ и назначенія ихъ больнымъ, я хочу привести здѣсь извлеченіе изъ двухъ написапныхъ имъ въ молодости критическихъ статей, которыя дадутъ понятіе какъ о современномъ ему положеніи медицинской практики, такъ и о мужествѣ и самостоятельности Ганемана.

Современники Ганемана всего болёе осуждали его за пренебреженіе вровопусканіемъ. "Seignare, purgare, clysterium donare" какъ при Мольерѣ, такъ и при Ганеманѣ, было правиломъ дня, п за несоблюденіе господствующаго обычая его награждали

эпятетами "глупецъ", "преступникъ", "убійца". Безъ кровопусканія не было спасенія для больныхъ того времени, но это не удерживало Ганемана отъ выраженія своего мивнія.

Австрійскій императоръ Леопольдъ II умеръ отъ повторныхъ провопусканій 1-го марта 1792 года. Критикуя этотъ случай, Ганеманъ пишетъ. "Его врачъ Лагузіусъ 28-го февраля утромъ нашелъ сильную лихорадку и нижнюю часть живота вспухшею. Онъ употребилъ противъ этого одно кровопусканіе, а такъ какъ оно не произвело облегченія, то еще *три* кровопусканія безъ облегченія. Наука спрашиваетъ: на основаніи какихъ принциповъ мы имѣемъ право предписывать второе кровопусканіе, когда первое не оказало никакого облегченія; какъ возможно въ третій и, о Боже, въ четвертый разъ пускать кровь, когда отъ предидущихъ не послѣдовало облегченія? Отнимать у исхудалаго человѣка, ослабленнаго отъ напряженія ума и продолжительнаго поноса, четыре раза въ теченіе 24 часовъ жизненный сокъ, и все, все безъ облегченія. Наука умолкаетъ."

Другой обычай, противъ котораго вооружался Ганеманъ, и которий далеко не оставленъ и по настоящее время это — проинсывание различныхъ лѣкарствъ въ одной и той же микстурѣ. Въ каждомъ предписании были: "основание", "принимающее", "исправляющее", "помогающее", "направляющее" и другия средства, и чѣмъ ихъ было больше, тѣмъ большее значение имъ приписывалось по крайней мѣрѣ аптекарями, если не паціентами, которымъ приходилось глотать такия смѣси.

Въ 1797 г., т. е. годъ спустя послё выхода "Опыта о новомъ принципё" Ганеманъ напечаталъ въ журналё Гуфеланда другую замёчательную статью подъ заглавіемъ: "Преодолимы ли препятствія въ достовёрности и простотё въ практической медицинѣ". Въ этой статьё онъ выражается такъ:

"Кто намъ скажетъ не дъйствуетъ ли вспомогательное (adjuvans) или исправляющее средство (corrigens) въ многосложномъ рецептъ какъ основание (basis) и не придаетъ ли форму дающее средство (constituens) другого направления всей смъси? Если имвное средство естъ настоящее, нуждается ли оно еще въ мюмогательномъ средствъ? Не появляются ли большия сомнёния

r

въ его соотвѣтствіи, если оно требуеть еще исправительнаго средства? Или не требуется ли еще направляющаго средства (dirigens)?... Чѣмъ сложнѣе наши рецепты, тѣмъ темнѣе становится во врачебномъ искусствѣ.... Какъ же намъ жаловаться на то, что наше искусство темно, когда мы сами его затемняемъ и запутываемъ?"

Въ заключение приведу отзывы, высказанные о Ганеманъ́ и его трудахъ тремя извъстными представителями старой школы, во 1-хъ, самого Гуфеланда, во 2-хъ, сэра Джона Форбзъ, редактора Medical Review и, въ 3-хъ, знаменитаго хирурга Листона.

Гуфеландъ, близко знавшій Ганемана постоянно выражаль свое высокое мнѣніе о его таланть. Еще въ 1800 году (первая статья Ганемана о гомеопатическомъ принципѣ появилась, вакъ мы уже сказали, въ 1796 г.) онъ говорить: "Принципъ, возвѣщенный Ганеманомъ, безъ сомнѣнія можеть послужить руководствомъ въ отврытію полезныхъ средствъ." Въ 1826 г. онъ писаль о гомеопатін¹): "Вопрось становится тымь важные, что основателемъ его является человѣкъ, которому мы не можемъ отказать въ уважении. И врядъ ли кто нибудь въ состоянии отрицать, что это имфетъ мѣсто по отношенію въ Ганеману, всего же менће тотъ, кто знаетъ его не со вчерашняго дня, какъ напримёрь авторь этой статьи, болёе тридцати лёть связанный сь нимъ дружбою и литературными отношеніями, и всегда признававшій его за одного изъ самыхъ выдающихся, умнёйшихъ и самостоятельнѣйшихъ нашихъ врачей." Четыре года спустя Гуфеландъ пишетъ²): Къ этому присоединилось уважение, которое я искони питалъ въ автору, и въ которомъ я не могъ ему отказать въ виду его прежнихъ сочиненій и значительныхъ заслугь но части врачебной пауки.... Впослёдствіи я самь имёль случай наблюдать нёвоторые счастливые результаты примёненія гомеопатическихъ средствъ, которые должны были безусловно возбудить мое внимание къ этому предмету, и уб'ёдить меня, что нельзя съ презрѣніемъ отодвигать его въ сторону, а что онъ, на-

^{&#}x27;) Journal für prakt. Arzneikunde, 1826. St. I. S. 7.

[&]quot;) L. c. 1830. St. 2, S. 4.

противъ того, заслуживаеть точнаго изслёдованія. Неужели нужно еще упоминать о томъ, что медицина обязана ему открытіемъ винной пробы и растворимой ртути, по моему мнёнію все-таки самого дёйствительнаго меркуріальнаго препарата, какъ многаго другаго, и что во многихъ изъ его прежнихъ сочиненій существуетъ достаточно доказательствъ его обширнаго философскаго, проницательнаго ума и рёдкаго дара изслёдованія".

Сэрь Джонь Форбзь, въ своемъ знаменитомъ разборѣ гомеопатія, пишеть о Ганемань, въ 1846 году: "Ни одинъ внимательный наблюдатель его поступковъ, ни одинъ добросовѣстный читатель его сочинений не поколеблется признать его весьма занѣчательнымъ человѣкомъ, имя котораго перейдетъ къ потомству, какъ основателя оригинальной и искусной системы медицины, которой вёроятно суждено быть, если не ближайшей, то отдаленной причиной более важныхъ и глубовихъ переменъ въ практикѣ врачебнаго искусства, чѣмъ послѣдовали отъ какой либо другой системы со временъ самаго Галена. — Ганеманъ былъ пссомнѣнно человѣвъ геніальный и ученый, человѣвъ неутомимаго трудолюбія п пеустрашимой энергіп. Въ исторіп медицины онъ займеть мёсто на ряду съ величайшими систематиками и теоретиками, изъ воихъ не многіе превосходили его самостоятельностыю воззрѣній и большинство которыхъ онъ провзошелъ тѣмъ, что успёль осуществить свое ученіе п ввести его въ действительную и облирную практику. Большинство врачей предполагали, что система эта основана исключительно на умозрѣніи, составляя результать только фантастической гипотезы, чуждой всякихъ фактовъ, и не подкрѣпляемой пикакими процессами логическаго мышленія; основателя же ся и его учениковь и послёдователей считали мистиками или шарлатанами, или же и тын и другими вмёстё. Между тёмъ ничто не можеть быть дальше отъ истины, чёмъ подобное мибніе. Всякій, кто возьметь на себя трудъ разсмотрѣть гомеопатическое ученіе, какъ оно изюжено въ твореніяхъ Ганемана и многихъ пзъ его учениковъ, колженъ будетъ сознаться, что система эта не только геніальна, во опирается на весьма значительномъ количествѣ фактовъ и читовъ, собранныхъ въ полный сводъ съ замфчательнымъ искус-

ствоить и повидимому вполнѣ добросовѣстно. Многіе изъ его послѣдователей люди искренніе, честные и ученые."

Любопытно, что эти лишь вѣжливыя и справедливыя выраженія о гомеопатіи и ея правтикахъ оказались гибельными для журнала, который Форбзъ редактировалъ такъ успѣшно въ теченіе двѣнадцати лѣтъ. Его подписчики не захотѣли имѣть никакого дѣла съ журналомъ, который относился сколько нибудь безпристрастно къ гомеопатіи и допускалъ, что врачи гомеопаты могутъ быть людьми искренними, честными и учеными; такимъ образомъ "Medical Review", черезъ годъ послѣ этого, вынужденъ былъ, за недостаткомъ поддержки, прекратить свою полезную и честную дѣятельность.

Профессоръ Листонъ, извѣстный хирургъ, въ одной лекціи, помѣщенной въ журналѣ "Lancet" отъ 16-го апрѣля 1836 г., описавъ подробно успѣшное излѣченіе имъ нѣсколькихъ случаевъ рожи помощью гомеопатическихъ средствъ, говоритъ: "Конечно, мы не въ состояни сказать положительно, какимъ образомъ совершается такое действіе, но оно происходить какъ бы по волшебству; однакоже, если иы вылѣчиваемъ нашихъ больныхъ, то мы не вправѣ осуждать основанія лѣченія. Вамъ извѣстно, что гомеопаты при рожѣ рекомендуютъ белладонну, потому что она вызываеть на кожѣ огненную высыпь, сопровоядаемую воспалительною лихорадкою. — Я до извёстной стецени върю въ гомеопатическое ученіе, но не могу еще, по недостатку опыта, вполнѣ примириться съ врайне малыми пріемами, въ воторыхъ гомеонаты прописываютъ нѣкоторыя лѣкарства. Въ данныхъ случаяхъ лѣкарства были назначены въ гораздо меньшихъ дозахъ, чёмъ обывновенно дёлается; ихъ благотворное действіе, вакъ вы сами видёли, не подлежить сомнёнію. Такіе же хорошіе результаты я видёль оть белладонны, приготовленной по гомеопатическому способу, въ одномъ очень тяжкомъ случаѣ рожи головы и лица, который пользоваль мой другь д-рь Куинь¹). Воспалительные симптомы и мѣстные признаки исчезли весьма

⁹ Д-ръ Куинъ (Quin) былъ основателемъ гомеопатіи въ Англіи.

бистро. Не принимая теоріи этой медицинской секты, вы тёмъ не менте не должны отвергать ся ученіе безъ надлежащаго изслёдованія.

(Продолжение слъдуетъ).

Открытіе Рентгена и гомеопатія.

Д-ра Ч. Р. Мостовича.

«Вѣрнть всему-безуміе, изучать же все-мудрость.»

Ньютонг.

На первый взглядъ открытіе вюрцбургскаго физика Рентгена (Roentgen) никакого не имѣетъ отношенія къ гомеопатіи, такъ какъ практическая польза, которую можетъ извлечь вообще медицина отъ фотографированія катодическими лучами невидимаго, касается въ сущности одной хирургіи, — на самомъ же дѣлѣ, въ отношеніи принципіальномъ, это открытіе освѣщаетъ во иногомъ существенныя стороны новѣйшей медицинской школы Ганемана.

Въ сущности открытіе Рентгена не ново, такъ какъ его первенство уже оспаривають многіе извѣстные ученые — венгерскій физикъ Ленардъ, пражскій Цейгеръ и профессоръ Э. Дреэръ изъ Галле, — да и сама техника фотографированія сквозь непрозрачныя среды не ограничена всецѣло лучами катодическаго свѣта, — такъ какъ французскій физикъ Лебонъ еще на дняхъ представилъ парижской академін наукъ записку (Comptes rendues № 4), въ которой указываетъ, что онъ при продолжительной экспозиція получалъ фотографическіе снимки сквозь темныя преграды и при свѣтѣ керосиновой лампы, слѣдовательно лучами обыкновеннаго свѣта, а ліонскій физикъ Боркладъ пробовалъ, по сообщенію газ. Тетря, не безъ успѣха фотографировать темныя тѣла при помощи вольтовой дуги; при ея посредствѣ онъ получилт фотографію ножницъ, находившихся въ деревянномъ ящикъ. Главная же и неоцёнимая заслуга Рентгена заключается въ безспорномъ открытіи такихъ лучей, такого свёта, который, будучи электрически извёстнымъ съ древнёйшихъ временъ, не только не признавался офиціальной наукой, но и отвергался ею съ крайней враждебностью. Къ послёдней категоріи должно быть отнесено свёченіе человёческаго и другихъ тёлъ, о которомъ намъ повётствуетъ Библія и Гомеръ, Парацельсъ и ванъ-Гельмонтъ, и въ наше столётіе баронъ Рейхенбахъ. Послё открытія Рентгена, наука, Volens-nolens, должна будетъ заняться тщательнымъ изслёдованіемъ, какъ тёхъ, такъ и другихъ Х— свётовыхъ явленій; а изучая послёднія, она вынуждена будетъ остановиться на неизвёстномъ "динамидъ", проницающемъ всю вселенную, даже почти въ безвоздушномъ пространствё, составляющемъ одну изъ основъ ганемановскаго ученія.

Чтобы сопоставить открытіе Рентгена съ ближайшимъ и, по-времени, послѣднимъ открытіемъ Рейхенбаха, я, въ предстоящей статьѣ, позволю себѣ подробнѣе остановиться на обоихъ.

Открытіе Рентгена, какъ многимъ читателямъ візроятно уже извѣстно, состоить въ следующемъ. Экспериментируя съ пропусканіемь электрическаго свёта сквозь стеклянный балонь Крукса, въ которомъ воздухъ разръженъ до 20 милл. части своего обыкновепнаго состава, д-ръ Рентгенъ замътилъ, что такой свъть проницаеть многіе непрозрачные предметы, остающіеся непроницаемыми для лучей обывновеннаго свёта. Особенность его состоить еще въ томъ, что, проходя черезъ призму, онъ не раздагается и не измёняется магнитной силой, и вполнё не видёнь обывновенному глазу, а появляется только въ видѣ отраженія отъ стъны, покрытой слоемъ платиноціанистаго барія, распространяясь лучами до двухъ метровъ въ темной комнатв. Фотографируя, при его посредствъ, Рентгенъ пряталъ безвоздушную трубку, съ проведеннымъ черезъ нее электрическимъ токомъ, подъ толстую внигу, или деревянную доску и свёть проходиль сквозь эти препятстія. Такимъ образомъ ему удалось фотографировать нѣкоторыя металлическія вещи-часы съ цбпочками, очки, или деньги, находившіеся въ закрытыхъ ящикахъ и футлярахъ, а у живыхъ людей части костяка, даже изъ другой комнаты черезъ

двери, или ствну. Это происходить оть того, что кости и металан не проходимы для этихъ лучей, въ то время, какъ мясо, кожа, картонъ, дерево и проч. вполнѣ проницаемы. Какъ бы то ни было, но свойства новаго свёта, схватываемыя чувствительными пластинками фотографіи, обратили вниманіе, на этотъ разь, всего ученаго міра, заинтересовавь и публику, между тёмь, какъ сорокъ лётъ назадъ открытый Рейхенбахомъ естественный свёть, издаваемый человёкомь, растеніями, животными и другими предметами неорганическаго міра, вызваль одни насмѣшки, или глумленія, вродё того, которое допустиль извёстный физіологь Аюбуа-Реймонъ, назвавъ открытія Рейхенбаха лиечальнымъ заблужденіемъ, баснями, которыя заслуживають лишь того, чтобы ихъ бросить въ огонь." И сколько такихъ презрительныхъ приговоровъ надъ величайшими умами раздавалось постоянно съ офиціальныхъ вафедръ! но mutantur tempora.... и рано, или позно, приходится сдаваться передъ неоспоримою очевидностью фактовъ. Такимъ и было отврытіе Рейхенбаха, въ изложенію вотораго мы и переходимъ.

Карль Рейхенбахъ, возведенный въ 1839 году, за свои ученые труды, королемъ Виртембергскимъ въ баронское достоинство, быль выдающимся естествоиспытателемь и химикомь и именно трудившимся по преимуществу въ практической области. Онъ впервые сталъ строить въ Моравіи большіе заводы для производства желѣза и угля и, между прочимъ, извъстенъ открытіемъ парафина, вреозота и другихъ побочныхъ продуктовъ сухой перегонки дерева. Около 50-хъ годовъ, любознательный ученый, совивстно со своимъ другомъ, извёстнымъ ботаникомъ профессоромъ Эндлихеромъ, занялся провёркой опытовъ надъ магнетизированіемъ растеній, которыми занимались, еще въ 20-хъ годахъ, проф. Эннемозеръ съ проф. Россомъ изъ Эзенбаха. Эти опыты остановили, по аналогіи, его вниманіе на сомнамбулахъ и видикомъ послёдними истечении свётовыхъ волнъ изъ человёческаго тыя, --- при чемъ Рейхенбахъ доказалъ, что не одни людп, но и еть животныя и некоторые металлы обладають этимъ свойствомъ, и что нёть необходимости быть въ сомнабулизмё, чтобы видёть этоть свёть, а достаточно пробыть въ глубокой темноть нъ-

F

сколько часовъ. Правда, что и при этомъ условія не всѣ одннавово впечатлительны къ этому свёту, и потому такихъ лицъ Рейхенбахъ назвалъ "сенситивыми". Къ числу таковыхъ принадлежаль и упомянутый ботаникь Эндлихерь. Сь нимь Рейхенбахь сдёлаль, между прочимь, слёдующій опыть: въ совершенно темную компату и со всѣми предосторожностями онъ внесъ и поставиль въ двухъ метрахъ отъ Эндлихера, горшовъ съ цвѣтущимъ растеніемъ; по прошествія нёкотораго времени, Эндлихеръ испуганнымъ голосомъ восвливнулъ: "я вижу горшовъ съ растеніемь, — это цвётовь голубой — это гловсинія!" Действительно, это было Gloxinia speciosa var. eserulea, говорить Рейхенбахъ¹). Дальнёйшими изысканіями нашь ученый установиль, что животные организмы и, какъ свазано, нёкоторые металлы окружены истекающею изъ нихъ свътовою эманаціею, которая особенно ярка у рта, ушей, ноздрей, глазъ и конечностей. Кажется, будто свёть выдёляется на подобіе волнь, которыя постоянно колеблются. У человѣка, кромѣ того, цвѣть этого свѣтоваго выдѣленія на правой сторонь голубоватый, а на львой-врасный; его отличають сенситивы даже по вкусу и въ темнотъ, --- стоитъ только подержать въ объихъ рукахъ два стакана съ водою, и вода насыщенная эманаціей правой стороны даеть сенситивать вкусь пріятный и прохлаждающій, и наобороть, подержанная въ лівой рукв-противна. Эту свётовую эманацію Рейхенбахъ назваль "одомз", иначе говоря "динамидомь, который все проникаеть и пульсируеть во всей природѣ съ безпрерывной силой ^{* 2}).

Несмотря на признаніе дъйствительности одическаго свъта такими химиками, какъ Либихъ и Берцеліусъ, — большинство ученыхъ отнеслось къ изысканіямъ Рейхенбаха крайне недоброжелательно, вродъ упомянутаго отзыва Дюбуа-Реймона; только въ 1883 году, лондонское общество психическихъ изслъдованій подтвердило, тщательнымъ путемъ провърки, реальность описанныхъ Рейхенбахомъ явленій. Затъмъ недавніе опыты проф. Льюиса и полковника Роша, произведенные надъ загипнотизированными

⁾ Odisch-magnet. Briefe. Stuttgardt, 1856. Br. 5.

^{*) 1.} c. Briefe 16.

субъектами, установили, что въ то время, какъ сенситивы Рейкенбаха видѣли одическія истеченія только въ темнотѣ, послѣдніе, во время гипнотическаго сна, различаютъ оныя при полномъ дневномъ свѣтѣ. Извѣстно изъ послѣднихъ опытовъ, произведенныхъ докторами Бергсономъ и Робинэ, до какой степени, въ гипнотическомъ снѣ, обостряются всѣ чувства и особенно острота зрѣнія, которая при ихъ экспериментахъ съ микроскопической фотографіей дала увеличеніе зрѣнія противъ нормы—въ 50,000 разъ! А потому нѣтъ ничего удивительнаго, что для гипнотиковъ и дневной свѣтъ не мѣшаетъ различать и одическія истеченія свѣта.

Непосредственно же для практическихъ врачебныхъ цёлей имъетъ, повидимому, громадное значение замъченное еще Рейхенбахомъ явленіе измѣняемость яркости окраски одическихъ истеченій пропорціонально съ состояніемъ здоровья выдѣляющаго нхъ человѣка. Паціенты д-ра Льюиса различають различныя аноналіи въ окраскѣ и силѣ свѣтовыхъ излученій, въ зависимости оть характера и степени болёзни наблюдаемыхъ лицъ: положительныя волны, напримёръ, правой стороны, окраска нормальная воторыхъ голубая, представляются имѣющими фіолетовый оттёнокъ, — въ то время, какъ отрицательныя, красныя лёвой стороны замёчаются съ болёе или менёе многочисленными желтыми, или черными пятнами, соотвётственно патологическимъ особенностямъ изслёдуемыхъ лицъ. Такъ, было замёчено, что фіолетовый отгѣновъ голубого цвѣта совпадаеть съ истеріей, --черныя пятна указывали на мозговыя поврежденія, а ослабленіс яркости окраски — на общую усталость, большую, или меньшую анемію и неврастенію. Въ истеченіяхъ изъ магнитовъ никакихъ подобныхъ измёненій въ окраскё, или интенсивности одическаго свѣта не замѣчалось.

Тавниъ образомъ мы видимъ, что сопоставляя одическіе свѣтовые лучи Рейхенбаха со вновь отврытыми Х—лучами Рентгена, ны находимъ не только аналогію, но и вѣроятное тождество иежду ними. Для гомеопатіи же "всепроницающій динамидъ" Рейкенбаха, уловленный и фотографическими пластинками Рентгена, только наглядно реализованный "динамизмъ" Ганемана, который

東部にいたい

онъ положиль въ основу своего ученія. Да, и почему знать? можеть быть одовая эманація играеть не послёднюю роль въ столь тщательныхъ манипуляціяхъ, завѣщанныхъ Ганеманомъ, въ измельченіяхъ и многочисленныхъ взбалтываніяхъ гомеонатами лёкарственныхъ веществъ, которыя и придають послёднимъ ту чудодъйственную и таинственную силу, которую мы такъ охотно относимъ на загадочную vis medicatrix naturae? Вёдь всёмъ извъстна, болье, или менъе легкая рука у цирюльнивовъ и даже хирурговъ. Я помию, какъ вдумчивый и нёсколько болёзненный, искуснъйшій хирургъ Иноземцевъ, прочитавъ лекцію въ московской клиникѣ надъ больнымъ, нерѣдко брался немедленно за шляпу, говоря: "ну, а чтобы больной не умеръ, то пусть операцію сдёлаеть Матюшенковъ" — его помощникъ, добрёйшій, но окончательно неуклюжій хирургь. И довольпо странно, что въ большинстве случаевъ операціи последняго оканчивались благополучно, а самого Иноземцева -- летально. И нътъ сомнънія, что скоро могутъ оправдаться слова извѣстнаго магнетизера д-ра Рикарда, который писаль¹): "Я думаю, что не пришло еще время сказать все, что узнали изъ практики магнетизма; но придеть день и, въроятно, ждать его не долго, когда люди, серьезно изучавшіе науку, которой мы занимались, предъявять ученому міру вещи, которыя перевернуть отжившіе принципы, повергнуть въ прахъ рутинныя системы." Тоже, и почти слово въ слово, пророчествоваль двёсти лёть ранёе Рикарда и знаменитый вань-Гельмонть²). Ихъ пророчества, мало по малу, начинаютъ сбываться.

г. Гори, 8 февраля.

¹) «Traité théorique et pratique de magnétisme». p. 318. ⁹) I. B. van Helmont. Opera omnia. Frankfurt. 1682, p. 781.

Задушевные разговоры о гомеопатіи.

Запоріжского характерныка.

Хуторъ Горішні-Млины, Кобелякскаго убяда, Полтавской губ.

П.

Года два назадъ, — помню хорошо, было это въ май мйсяцѣ, пасовъ въ 9 утра собирался я выѣхать изъ дому по дѣламъ моей службы земству, — ко мнѣ явился малоросъ, казакъ Б. моей волости и, встрѣтивъ меня уже на крыльцѣ моего дома, обратился съ просьбой дать ему "вовчого жиру".

"На віщо тоби земляче вовчій жирь? "осв'ядомился я у него.

"Відъ болячки на нозі у моей дочки!" было мнѣ отвѣтомъ.

Здёсь-же рядомъ съ нимъ, ухватившись ручкой за "каптакъ" своего батька, стояла дёвочка, его дочь, черноокая Тытьнна лётъ одиннадцати.

Приступивъ къ подробному осмотру больной дивочки, я нателъ слидующее:

Дёвочкё 11 лёть. Сложена она правильно, но въ лицё и вообще во всей фигурё ребенка запечатлёно тяжкое и видно долговременное страданіе. Правая ножка короче лёвой вершка на полтора, кромё того начиная отъ колёна вплоть до большого пальца ступни страдалицы больная ножка значительно худёе лёвой, какая-то "полувысохшая". Подъ правымъ колёнкомъ видна гноеточащая фистула, колёнко плоско, припухло и холодно. Выдёляемый фистулой гной безъ запаха. Зпачительное давленіе пальцами на опухоль колёнка особой боли не вызываетъ. Подчелюстныя железы больного ребенка уплотнены и затекши нёсколько. Все тёло какое-то дряблое, полустарческое, въ немъ мало жизпенной энергіи. Болёетъ ногой болёе 2-хъ лётъ. Больная долго лёчилась у земскихъ врачей и фельдшеровъ и при послёднемъ посёщеніи ею больницы завёдываюцій больницей врачъ, со словъ отца больной, посовётовалъ ему

дать время больной поправиться тёломъ и затёщь ампутировать по колёно больную ногу.

Жалёя окалёчить ребенка, отецъ просилъ меня полёчить его дочь.

Распрашивая долго и подробно отца и самую больную о причинахъ первоначальнаго заболѣванія ребенка, я между прочимъ узналъ, что въ роду матери дѣвочки были страдавшіе чахоткой легкихъ, и что самая дѣвочка заболѣла съ того времени, какъ у нея скрылась какая-то сыпь по тѣлу. Усадивъ на стулъ больную и внимательно прощупывая больное колѣнко, мнѣ особенно бросилось въ глаза слѣдующее обстоятельство: наложивши два пальца на больное колѣнко, слышны въ колѣнкѣ характерные скрипы, какъ-бы шелковой ткани о шерстяную, что по мнѣнію Jousset (Elements de médecine pratique) составляетъ капитальное указаніе на страданіе "*Tumor alba genu*", такъ называемую бѣлую опухоль колѣна. Взвѣсивъ внимательно и добросовѣстно всѣ мною добытыя указанія, я немедленно стпустилъ больной:

Bryoniae albae 3, 12 вапель на три унца воды и

Sulfur 6, 12 капель на 3 унца воды. Принимать по четверть рюмки поперемённо 2 раза въ день. Явиться ко мнё черезъ 2 недёли.

Чрезъ 2 недёли явившійся ко мнё съ больной дочкой отепть сообщиль мнё, что ей значительно лучше и что больная даже можеть слегка ступать больной ногой. Выдёленіе гноя почти прекратилось, опухоль колёнка значительно уменьшилась.

Я назначиль вновь:

Silicea 6, 12 капель на три унца воды. Принимать по 2 раза въ день по четвертъ рюмки; явиться ко мнѣ черезъ недѣлю.

Ровно черезъ недѣлю явившійся ко мнѣ отецъ больной сообщилъ мнѣ, что его дочь совершенно выздоровѣла и не только свободно ходитъ, но даже бѣгаетъ.

Помогай ей Господь Богъ, отвѣтилъ я и, принимая отъ него пустую склянку отъ лѣкарства, повернулся, чтобы выйдти въ другую комнату, по въ это время я услышалъ возгласъ казака Б.:

"Та вы пане хоть бы подивились на мою дочку", — двери передней отврылись и больная, весело вбѣжавъ въ комнату, принала губами къ моей рукѣ. Она была совершенно здорова и жизнерадостна.

"Чимъ-же мині теперь Вамъ дякувати пане, скилки мині вамъ по серцю грошей платыти?" спрашивалъ меня отецъ.

На мой отказъ отъ полученія платы за лѣченіе, онъ всетаки продолжалъ настаивать:

"Чи може Вамъ годованного підсвинка або свиню привезти, чи вамъ бажалось-бы качекъ та гусей або хоть гусячого пуху та пирья!...

Въ прошломъ году лѣтомъ, въ одинъ изъ пріемныхъ моихъ дней (по воскресеніямъ и средамъ отъ 6 до 9 часовъ утра), во время моего амбулаторнаго пріема больныхъ, мнѣ показалось, что вто-то плачетъ и причитаетъ у меня на врыльцѣ. Покончивъ съ пріемомъ очередной больной, я вышелъ на крыльцо дома освёдомиться о томъ, вто тамъ плачетъ. Въ ряду 11 или 12-ти больныхъ, еще не принятыхъ мною, сгорбившись, у стёны дома стояла старушка бёдно одётая, съ закутанной головой и спущеннымъ на глаза платвомъ, громко плача и причитая, какъ оказалось отъ невыносимой глазно-головной боли. Не считая себя вправѣ нарушить чью либо очередь пріема, я просиль старушку немного потерпѣть и обѣщаль ее затѣмъ сейчасъ-же принять. Но, несмотря на мон увъщанія, старушка не унималась п все время пріема мною другой очередной больной, выла благимъ иатомъ. Присуствовавшіе на крыльцѣ очередные больные наконець сжалились надъ причитаніями старушки, уступили ей очередь, и она была впущена въ комнату. Послѣ очень труднаго осмотра и опроса больной, прерываемаго постоянно плачемъ, причитаніемъ и качаніемъ со стороны на сторону головы больной, оказалось слёдующее: У больной полгода назадь была снята катарракта съ лёваго глаза. Вслёдствіе внезапной простуды и затёмъ работы на яркомъ солнцепекъ, больная получила 3 недъли на-

задъ сильное воспаленіе праваго глаза, была пользована затёмъ въ земской больнице и, не будучи наконець въ состояни выдерживать далёе невыносимаго страданія глаза, "узяла та утекла изъ больниці" ко мнѣ за помощью. Насколько я въ состояніи быль опредёлить страданіе ея, это быль такъ называемое общее воспаление бълковины глаза, сопряженное и сильными нев ральгическими надглазничными страданіями (Neuralgia supraorbitalis dextra). Весь правый глазъ значительно опухъ и помутнѣлъ. Болѣе подробнаго осмотра и изслѣдованія больного глаза въ данномъ случав я произвести не могъ за крайней чувствительностью къ привосновенію больногооргана, и мнѣ поэтому предстояла врайне трудная и неблагодарная задача, руководствоваться исключительно субъективными симптомами самой больной, но вмёстё съ тёмъ, во чтобы то ни стало, помочь страдалиць. Здъсь было мало умалить воспаление или даже въ близкомъ будущемъ облегчить самую болёвнь. Здёсь требовалась немедленная помощь, что называется "съ мёста въ карьеръ", такъ какъ вподнё очевидныя страданія были очень сильными, доводившими больную прямо до изступленія!

Что мнѣ было дѣлать?!...

Первой мыслью моей было — наркотизирование больной! При всемъ моемъ самомъ исвреннемъ презрѣніи къ аллопатическому принципу "contraria contrariis", я почти готовъ быль прибъгнуть въ данномъ случав въ помощи шприца Prawatz'a и морфію, но осторожно прощупывая "regionem supraorbitalem", я нащупаль нёсколько подкожныхь мелкихь бугорковь H лучше присмотрѣвшись, увидаль 2 — 3 еле замѣтныхъ мѣста укола кожи. Со словъ больной оказалось, что въ больницъ ей уже было произведено нёсколько повидимому морфійныхъ впрыскиваний, по по словамъ больной "голова не наче у мене сдуріла, не знаю чи я спала, чи не спала, а тильки моему окові, то що підь шкуру мині пускали, ничего не помогло, тильки гіршь розболилось!" Значить сама судьба очевидно меня оберегала отъ проступка противъ моей "гомеопатической" совъсти, и я теперь твмъ болве долженъ былъ спасать "честь моеговнамени "!

Но на чемъ мнѣ въ данномъ случай слѣдовало остановиться, какое средство я долженъ былъ выбрать изъ всего богатаго ассортимента нашихъ гомеонатическихъ усповоивающихъ лёкарствъ?!.. Саные субъективные симптомы старушки-страдалицы были крайне для меня сбивчивы: въ поков-хуже, въ мюрнома и легкома дви**денін** — кака будто легче, холодные компрессы — хуже, горячіе припарки — невыносимо хуже!... Извольте-ка здёсь разобраться! Можно-бы было применить и Aconitum, и Belladonna, и Arsenicum, и Zincum, и Apis — да мало-ли чего еще, но суммируя въ общемъ, какимъ-то болѣе внутреннимъ чувствомъ, чѣмъ латогенетическима анализома, я окорбе чуяль сердцемь, чёмъ головой, что въ данномъ случав должна находиться одна какаято выдающаяся характерная черта страданій, несвойственная, сколько я могъ помнить, ни одному изъ нанболће или наичаще употребляемыхъ гомеопатическихъ декарствъ! Больная старушка, держась рукой за больной глазь, постоянно причитая и плача, все твердила: "Не наче мині око вырывають!" У какого лѣкарства этоть симитомъ наиболее рельефно выражень? Пресвятый Макола, помоги мнѣ припомнить! И судорожно перелистывая фармакологію Дерикера, я какимъ-то внутреннимъ безсознательнымъ чувствомъ разворачиваю литеру G-читаю Guarea (стр. 241) — "боль, какъ будто глазъ выдираютъ." Немедленно-же, я приготовляю лёкарство:

Guarea 6, 12 вапель на 3 унца воды, черезъ полчаса по четверть рюмки, и затёмъ

Guarea же 3, 12 капель на 3 унца воды, въ видѣ наружной примочки.

Лѣкарство немедленно дано внутрь, а смоченная примочкой повязка наложена на глазъ и больная посажена на диванъ на нѣкоторое время. Увлекшись пріемомъ монхъ остальныхъ очередныхъ больныхъ, я принялъ всѣхъ до послѣдняго, и тогда только вспомнилъ о больной старушкѣ. Къ моему удивленію ея уже не было въ комнатѣ и мнѣ сообщили, что она около получаса какъ ушла, при чемъ проводникомъ ея былъ нищій, приведшій се ко мнѣ.

Ровно чрезъ недѣлю, въ мой пріемный день, я рано утромъ яншелъ на врыльцо моего дома освѣдомиться, много-ли собра-

A STATE AND A STATE

3.

лось больныхъ въ ожиданій отврытія иріема, какъ въ первоиъ ряду сидевшихъ больныхъ женщинъ я заметилъ благообразную, просто, но чисто одътую, повиденому, мнъ незнавомую старушку, державшую въ рукахъ курицу и платочекъ съ чѣмъ-то. Я какъ-то невольно улыбнулся и шутя ее спросиль: "Невже у тебе бабо и курка захворала?" "Здоровісенька, паночку, ей-же ты Богу здоровісенька! Це я тобі паночку, мій голубе сивый, найврашченьку и выбрала на гостинець, за твою ласку, та за твою ліку а оце на додачу и пьятеро крошаночокъ, що вона нанесла! Прыймы не по геньбай!" Благообразная старушка, не узнанная иною, была моя пацiентка съ больнымъ глазомъ-*meneps совер*шенно здоровая. По словамъ выздоровѣвшей съ момента дачи ей Guarea 6-не болёе "такъ якъ съ півъ гінъ прійти" 10-12 минуть приблизительно, страшныя глазныя и головныя боли стали стихать; въ вечеру того же дня боли совершенно утихли; къ вечеру слёдующаго дня опухоль глаза опала и зрёніе начало возстановляться. Чрезъ слёдующіе два дня она уже совершенно была здорова! При тщательномъ осмотре выздоровевшаго глаза мною было обнаружено очень легкое помутнение роговины, чрезъ недѣлю совершенно очистившееся подъ вліяніемъ пріемовъ Belladonnae 6. Невольно, какъ-то самъ собою, при этомъ напраниявается вопросъ: Чьи наркотики (болеутоляющіе) сильнье, --- нашили гомеопатические или аллопатические?! А вѣдь ариеметическая разница-то дозированія лёкарствъ громадная!

Употребленіе морфіума при подкожномъ вспрыскиваніи равняется отъ 0,1—0,25 грана; а *Guarea*, данная мною въ 6 сотенномъ дѣленіи, равнялась всего 0,00000000000 1 грана?!...

(Продолжение слъдуетъ).

COLLINSONIA CANADENSIS.

Довладъ д-ра Krener'а Берлинскому гомеопатическому обществу.

Это растеніе на родинѣ на народномъ языкѣ называется Stoneroot (каменный корень), принадлежить къ семейству губоцвѣтныхъ а по Линнею-къ первому разряду II власса. Высота его доходить до метра; листья большія, съ длинными корешками, явцевидныя или сердцевидныя съ большими зубцами и толстыя. Цвѣта расположены въ противоположномъ порядвѣ и образуютъ неправильную кисть. Чашечка желтаго цвёта, длина ея приблизительно ²/з дюйма, у основанія она имѣетъ трубчатую форжу; верхняя губа очень коротка, нижняя длинне. Запахь пахучій, напоминающій запахъ лимона. Корень узловатый и очень твердый, отсюда происходить его народное название-долголётній. Листья противнаго запаха и непріятнаго, остраго, горысосоленаго вкуса. Растение это родомъ изъ Сфверной Америки, цвѣтетъ отъ іюля до сентября. Ее научное названіе пронсходить оть англійскаго натуралиста Peter Collinson, который въ 1735 г. привезъ ее въ Англію.

Въ медицинъ употребляются корень и листья (Radix et Herba Collinsoniae). Въ гомеопатической фармакопеъ примъняють все растеніе, когда оно въ цвъту, настаиваютъ вмъстъ съ виннымъ спиртомъ и образуется настой. Послъдній желтоватовраснаго цвъта, прозрачный, съ запахомъ опія, вкусъ непріятный горько соленый, тоже напоминающій опій.

Существенной составной частью является эеирное масло и горькое вещество, свойства которыхъ еще мало разработаны.

Физіологическія свойства этого растенія еще недостаточно извѣстны, испытанія немногочисленны и часто противорѣчивы. Къ счастью о терапевтическомъ примѣненіи между авторами существуетъ больше согласія.

На родинѣ это растеніе употребляется какъ у насъ арникадня примочекъ при кровотеченіяхъ, язвахъ; отваръ ея примѣняется съ нѣкоторымъ успѣхомъ при укушеніяхъ змѣй. *Linné* въ своей Materia medica разсматриваетъ Collinsonia какъ средство противъ Colica lochialis. *Hooker* нашелъ, что корень обладаетъ тонизирующимъ и мочегоннымъ свойствами; при водянкѣ онъ даетъ хорошiе результаты.

Это растеніе, покуда недостаточно еще изученное, даеть слѣдующую клиническую картину.

Нервная система.

Головная боль въ области лба. Ощущение полноты и біеніе въ головѣ.

Ощущение усталости и клонение ко сну.

Пищеварительный аппарать.

Горечь во рту.

Отсутствіе аппетита.

Языкъ въ серединѣ или у основанія обложенъ желтыть налетомъ.

Тошнота и рвота.

Ощущеніе жара въ желудкѣ.

Непріятное ощущеніе подъ ложечкой, судорожныя боли въ области желудка, постоянное чувство тяжести въ желудкъ.

Сильныя коликообразныя боли въ подчревной области, сильныя рѣжущія боли въ кишечникѣ съ позывомъ и ощущеніе обморока; ежеминутныя повторныя боли въ животѣ, которыя заставляютъ ходить на низъ.

Сильное вздутіе живота и выдъленіе газовъ.

Запоръ и выдбленіе газовъ.

Передъ и послѣ испражненій сильныя боли въ подчревной области.

Свътлыя испражнения выдъляются комками.

Жаръ и колотье въ проходѣ.

Вызываются также противоположные симптомы: Поносъ.

Понось со слизью или водянистымъ испражненіемъ съ судорожными болями въ кишечникъ; обильный стулъ со слизью, женчью и вровью.

Сильное жиленье.

Мочевые органы.

Мочеотдѣленіе увеличено.

Половые органы.

Приливъ крови къ малому тазу, гиперэмія матки, аменоррея п дисменоррея.

У мужчинъ увеличение венъ мошонки.

Органы кровообращенія.

Кромѣ нѣкоторыхъ незначительныхъ симптомовъ, это средство нало вліяетъ на сердце; напротивъ того, на венозное кровообращеніе она рѣзче вліяетъ, особенно на систему воротной вены. Констатируются слѣдующіе симптомы:

Жаръ и колотье въ заднемъ проходъ (уже выше приведено).

Приливъ къ органамъ малаго таза (сюда относятся также различные симптомы, описанные при пищеварительномъ каналѣ).

Геморрой.

Кровь въ испражненіяхъ.

Увеличение венъ мошонки.

Вообще данныя испытанія не вполнѣ достаточны, но они дополняются клиническими наблюденіями, которыя пополняють свѣдѣнія о физіологическомъ дѣйствіи Collinsonia. Всѣ авторы соглашаются, что это средство оказывается цѣлебнымъ противъ земорроя, все равно кровоточить ли онъ или нѣть. При томъ наблюдаются запоры, хотя случаются и поносы. Къ сожагѣнію, болѣе точныя показанія до сихъ поръ еще неизвѣстны.

Дъйствіе на геморрой даеть также ключь въ уразумѣнію лачебнаго дъйствія этого растенія вообще. Вездь, гдъ Collinsonia

à

приносила пользу, больные жаловались одновременно на геморройныя страданія. Головная боль часто наблюдается у лиць, страдающихь геморроемь.

Сообщають случай, гдё кровохарканье появилось вслёдь за прекращеніемь обычнаго геморроидальнаго кровотеченія и исчезло, когда послёднее подъ вліяніемъ Collinsonia возобновилось. Въ другомъ случаё кровохарканью предшествовали не геморрои, а упорный запоръ съ кровавымъ стуломъ. Далёе извёстно, что боль въ груди, смёнявшаяся геморроемъ, также была излёчена Коллинсоніей.

Коллинсонія полезна также иногда при страданіяхъ женской половой сферы, по всей въроятности она вліяеть тогда на пассивную гиперэмію. Извъстно, что нельзя достигнуть излъченія маточнаго инфаркта или хроническаго эндометрита, не урегулировавши предварительно стулъ больныхъ. Иногда подобныя страданія зависять прямо отъ пораженія прямой кишки. Указывають на то, что Коллинсоніей были излъчены слёдующія больвни:

Дисменоррея съ запоромъ и геморроемъ.

Выпаденіе матки съ упорнымъ запоромъ, дисменорреей и зудомъ входа во влагалище.

Зудъ входа во влагалище у беременныхъ. Половые органи опухшіе, темнокрасные, выдаются впередъ. Это состояніе танже указываетъ на приливъ крови къ тазовымъ органамъ. Зудъ часто бываетъ прямымъ послёдствіемъ расширенія венъ входа во влагалище.

Hale сдёлалъ вполнё вёрное замёчаніе: Collinsonia оказывается для острыхъ болёзней такимъ же средствомъ, какимъ Sepia служитъ для хроническихъ болёзней (женской половой сферы).

У мужчинъ Collinsonia полезна при Varicocele, особенно если одновременно существуютъ геморрой и запоръ, точно также она полезна при сперматорреѣ при наличности тѣхъ же страданій.

Хотя испытанія обнаружили маловажные симптомы со стороны сердца, тёмъ не менёе и при страданіяхъ этого органа нельзя пренебрегать Коллинсоніей. Особенно это средство полезно при функціональныхъ страданіяхъ сердца преимущественно у полнокровныхъ и геморроидальныхъ субъектовъ. Однако присутствіе геморроидальныхъ узловъ небезусловно необходимо. Д-ръ Fonner хвалить дёйствіе Коллинсоніи при неврозё сердца съ частымъ (130—140) правильнымъ или неправильнымъ пульсомъ, когда ухудшеніе является при самомъ легкомъ движеніи и набиодаются періодическіе приступы обморока, стёсненія въ груди, пвленія упадка силъ съ чувствомъ полноты въ груди, одышкой и тяжелымъ состояніемъ угнетенія.

Hooker говорить, что это растеніе обладаеть тонизирующими свойствами и является весьма полезнымъ мочегоннымъ при водянкѣ. Къ сожалѣнію, нѣтъ никакихъ указаній на характеръ страданія и нѣтъ никакихъ спеціальныхъ показаній.

Даже при порокахъ сердца это средство съ пользой примѣняется. Shepherd отмѣтилъ случай порока двустворчатаго клапана, гдѣ при употребленіи Коллинсоніи уменьшились шумы и наступило субъективное улучшеніе.

Коллинсонія дѣйствуеть также благопріятно при различныхъ страданіяхъ мочеваго пузыря (катарръ его особенно, если онъ связанъ съ геморроями); далёе она весьма полезна при выдѣленіи мочеваго песка.

Если ближе всмотрѣться въ дѣйствіе Коллинсоніи, можно убѣдиться, что характернымъ для нея является дѣйствіе на вровяную сосудистую систему, спеціально на вену, особенно же на систему воротной вены, хотя этимъ однимъ ея дѣйствіе не ограничивается. О способѣ дѣйствія этого средства на вены ничего не знаемъ: оно увеличиваетъ силу сердца и этимъ путемъ усиинваетъ vis a tergo, или же оно тонизируетъ венную мускулатуру и съуживаетъ ихъ просвѣтъ. Коллинсонія считается также средствомъ ускоряющимъ всасываніе при экстравазатахъ; это доназываетъ, что дѣятельность ея не ограничивается одними только венами и капиллярами.

Средства, родственныя Коллинсонія, слёдующія: Арника также ускоряеть всасываніе экстравазатовь. Болье точныхь отличительныхъ признаковъ между обоими средствами я не могъ найти. Hamamelis также дёйствуеть на венную систему, но дѣйтвіе этого растенія общирнье, не ограничивается одной системой юротной вены. На геморрой одинаково съ Коллинсоніей дѣйствуеть Sulfur, Nux vomica, Aesculus, Aloe, Lycopodium и др. Точныхъ дифференціально-діагностическихъ данныхъ, какими обладаютъ другія средства, я, къ сожалѣнію, не могу сообщить, поэтому совѣтую употреблять Коллинсонію тамъ, гдѣ нѣтъ спеціальныхъ показаній для другихъ средствъ. Катарръ прямой кишки, вызываемый Коллинсоніей, наиболѣе похожъ на тотъ, который наблюдается при Aloe, но при послѣднемъ парезъ сфинктера рѣзче выраженъ, между тѣмъ какъ для Коллинсоніи характерны коликообразныя, рѣжущія боли въ подчревной области и тенезмы до и послѣ дефекаціи (Aloe вызываеть ошущеніе тяжести, покоющейся на днѣ таза и давящей на низъ).

Изъ страданій печени показаніемъ для Коллинсоніи служать: иперэмія печени, запоръ, геморрой; стуль блёднаго цвёта (отличіе оть опія) или даже наблюдаются поносныя, богатыя желг чью испражненія съ примёсью крови, горькій вкусъ во рту, желтоватый налеть на основаніи языка.

Что касается дозировки, то до сихъ поръ примѣнялись высшія потенціи. *Hale* пытается и здѣсь примѣнить свой законъ но удачно-ли, этого не знаю; самъ онъ также выражается весьма осторожно. Онъ считаетъ колику, поносъ, желчные симптомы, тошноту и т. д. первичнымъ дѣйствіемъ и для подобнаго страданія онъ предлагаетъ низкія дозы: венный же застой, геморрой, запоръ онъ считаетъ вторичнымъ дѣйствіемъ, здѣсь онъ рекомендуетъ высшія разведенія.

Мић остается сообщить свой личный опыть о разбираемонь средствѣ. Въ общемъ я подтвердаю дъйствіе его, хотя часто мои надежды на него не оправдывались. Въ одномъ случаѣ хроническаго увеличенія печени съ геморроемъ, желудочными припадками, горькимъ вкусомъ, мучительной отрыжкой и вздутіемъ живота это средство оказалось весьма полезнымъ. О пользѣ его при геморроѣ я не рѣшаюсь высказать свое миѣнie, такъ чакъ одновременно я пзмѣпилъ діэту и назначилъ холодныя сидячія ванны. Опытъ показываетъ, что одни эти терапевтическіе факторы достаточны для того, чтобы подвергнуть геморрой въ вначительной мѣрѣ обратному развитію; хорошія услуги оказывала миѣ Коллинсонія при привычныхъ запорахъ большею частью

у женщинъ. Особенно замѣчателенъ случай, гдѣ Natrum muriaticum Opium, Plumbum, Graphites и нѣкоторыя другія средства были совершенно недѣйствительны. Больная получила Collinsonia 1, когорая немедленно принесла пользу. Даже теперь, спустя 5 мѣспцевъ по превращеніи пріема этого средства дѣятельность кишевъ настолько урегулировалась, что одни только домашнія средства (овощи, холодная вода и т. д.) вызывають правильный стуль, что прежде было невозможно.

При другихъ страданіяхъ мнё не пришлось прибѣгнуть въ этому средству.

Въ послёдовавшихъ преніяхъ всё обращали вниманіе на корошее дѣйствіе Коллинсоніи при привычныхъ запорахъ. Одинъ только г. Borchmann думалъ, что Коллинсонія похожа на обыкновенныя слабительныя и съ прекращеніемъ пріема средства дѣйствіе его также прекращается. Въ нѣкоторыхъ случаяхъ успѣхъ этого лѣкарства оказался также скоропроходящимъ, но я наблюдалъ также и продолжительные результаты.

Г. Windelband хвалить Коллинсонію при pruritus vulvae и счинаеть даже эту больсть показаніемь для примененія ея.

Изъ всего сказаннаго явствуетъ слъдующее: испытание Коллинсонии недостаточное, физіологическое дъйствие ен во многихъ отношенияхъ темное, лъчебное дъйствие не вездъ ясное. Тъмъ не менъе Коллинсония — средство, которое неръдко даетъ прекрасные результаты, поэтому она заслуживаетъ того, чтобы ее изслъдовали и примъняли въ подходящихъ случаяхъ.

Новости медицины.

За послѣдніе годы въ продажѣ появился цѣлый рядъ средствъ для замѣны іодоформа: дерматолъ, аристолъ, тіолъ, эйрофенъ, лозофанъ и, накопецъ, въ недавнее время апролъ (Airol— Wismuthoxydiodidgallat). По мнѣнію д-ра Merkel'я изъ всѣхъ перечисленныхъ средствъ апролъ заслуживаетъ наибольшаго внинанія. Айролъ—зеленовато-сѣрый порошокъ, безъ вкуса и запаха.

F.

Благодаря врайней мелкости его частицъ, онъ весьма удобенъ для распыленія. Въ сухомъ воздухѣ айролъ не измѣияется, но въ сырости или непосредственномъ смачивания водой враснъетъ. Пригодность айрола для лёчебныхъ цёлей до сихъ поръ была испытана только д-ромъ Hägler'омъ. Прежде чёмъ примёнить его на людяхъ, послёдній произвель нёсколько пробныхъ опытовъ на животныхъ, при чемъ для сравненія бралъ іодоформъ и дерматолъ. Оказалось, что для отравленія животнаго при подкожномъ или внутрибрюшинномъ введеніи этихъ веществъ айрода требуется втрое или вчетверо больше, чёмъ іодоформа и вдвое больше, чёмъ дерматола. За то при введеніи въ желудовъ айролъ вызываль припадки висмутоваго отравленія несравненно скорѣе, чёмъ дерматолъ. При изслёдованіи тёмъ же авторомъ обеззараживающихъ свойствъ айрола, оказалось, что онъ не только не уступаеть въ этомъ отношенія іодоформу, но даже нъсколько превосходить его (такъ, рость микробовъ онъ задерживаеть сильние, чёмъ іодоформъ). Своими обеззараживающими свойствами айролъ обязанъ, конечно, тому іоду, который выдѣляется изъ него при разложении; благодаря же входящему въ его составъ висмуту, айроль обладаеть способностью прекрасно сушить язвы (уменьшать отдёленіе съ ихъ поверхности). На больныхъ д-ръ Hägler примѣнялъ айролъ или per se въ видѣ присыпки, или же въ видѣ айроловой марли и наилучшія данныя получаль при лѣченіи поверхностныхъ язвъ и ожоговъ. Д-ръ Merkel точно также примѣнялъ айролъ въ своей практикѣ неоднократно и вынесъ убъждение, что онъ наиболье пригоденз для льчения всякаго рода ранз, заживление которых должно происходить съ образованиемъ *грануляцій*; особенно же хорошія услуги оказываеть присынка айроломъ при лѣченіи хроническихъ язвъ голени: отдѣленіе изъ язвы значительно уменьшается, появляются отличныя грануляція и наступаеть быстрое заживление ("Münchener medic. Wochenschrift," 18 февраля).

Профессоръ Sheridan-Delepine и Schuster (Owen's College), изучая сліяніе Roentgen'овскихъ лучей на жизнедьятельность бак**терій**, въ свою очередь нашли, что дѣйствіе лучей въ теченіе 15—20 минутъ не сопровождается рѣшительно никакими измѣненіями въ ростѣ микробовъ. Авторы дѣлали свои опыты надъ чистыми разводками холерной, брюшно-тифозной, сибиреязвенной и обыкновенной кишечной палочки. ("The Britisch Medical Journal"; "Врачъ", 1896 г., № 11).

Коффеина, кака противоастматическое средство, предлагается Skeritt'омъ. По наблюденіямъ автора, коффеинъ особенно дѣйствителенъ въ тѣхъ случаяхъ, когда припадки астмы бываютъ по утрамъ. Skeritt даетъ лимоннокислый коффеинъ въ порошкахъ или въ растворѣ: 0,3 на пріемъ, принимать черезъ каждые 4 часа. Если астма появляется регулярно раннимъ утромъ, то для предупрежденія припадка достаточно принять съ вечера 0,3— 0,6 коффеина. Если припадки не регулярны, то больному прописывается принять первый порошокъ тотчасъ же, какъ только онъ почувствуетъ стѣсненіе въ груди, и затѣмъ повторять пріемы въ правильные промежутки, которые длятся отъ одного до нѣсколько часовъ. Рекомендуется также продолжать пріемы коффенна на нѣкоторое время и послѣ того, какъ припадки уже прекратились. ("Wien. med. Presse"; "Еженедѣльникъ", 1896 г., № 11).

Хроника.

25-го февраля, подъ предсъдательствомъ В. В. Комарова состоялось юдичное собрание С.-Пстербургскаю блаютворительнаю Общества послъдователей гомеопатии.

Изъ отчета за 1895 годъ, доложеннаго собранію, видно, что дѣла Общества съ каждымъ годомъ улучшаются. Въ истекшемъ году врачами Общества была оказана помощь 19.000 амбулаторнымъ и 13.000 безплатнымъ больнымъ. Капиталъ Общества въ 8 лѣтъ увеличился на 80 проц.

По провёркё суммъ оказалось, что Обществу принадлежитъ напиталъ въ 71.550 руб., а больницё, строющейся въ память Императора Александра Втораго, 135.450 руб. Въ остатъё наличными деньгами въ 1 января 1896 года было 2.331 р. 60 к. На приходѣ за 1895 годъ было 54.868 р. и въ расходѣ 39.906 р. 88 к. Кромѣ канитала въ 71.550 р. и остатка въ 2.331 р. 60 к., Общество имѣетъ: 1) участокъ земли въ 7806¹/з кв. саж., составляющій цѣнность съ возведеннымъ на немъ каменнымъ двухъэтажнымъ зданіемъ больницы и со включеніемъ всѣхъ расходовъ по его устройству 99.557 руб. 57 коп.; 2) книгъ для продажи по дѣйствительной стоимости на 16.245 р.; 3) мебели и прочей движимости по покупной цѣнѣ на 6.693 р. 41 к.; 4) аптеку застрахованную въ 7.500 р. и 5) пожертвованную библіотеку изъ сочиненій, относящихся къ гомеопатіи. На приходѣ по суммамъ больницы въ 1895 году было 29.522 р. 51 к. и въ расходѣ 28.275 р. 94 к.

Въ текущемъ году должно состояться открытіе больницы.

Смъта на 1896 г., прочитанная предсъдателемъ Общества А. А. Базилевскимъ, была утверждена.

Въ члены правленія избраны А. А. Базилевскій и сенаторъ П. А. Фадбевъ; въ члены ревизіонной коммиссіи: П. А. Фадбевъ, Д. А. Цикельнъ, Ф. И. Венгржиновичъ, М. М. Лобковскій и К. Н. Кладо; секретаремъ и казначеемъ—П. Соловьевъ.

Въ заключеніе постановлено было учредить при больницё кровать имени Государыни Императрицы Александры Өеодоровны.

Опыты съ Рёнтгеновскими лучами были повторены и въ Одессѣ и дали блестящіе результаты: инородныя тѣла, которыхъ иначе нельзя было отыскать, были опредѣлены при помощи фотографіи по способу Röntgen'a и затѣмъ извлечены. Производившій эти фотографіи проф. Новороссійскаго университета Пильчиковъ нашелъ возможность значительно упростить и удешевить способъ этихъ фотографій. Этотъ способъ пока еще никѣмъ не описанъ, кромѣ проф. Пильчикова, статья котораго помѣщена въ "Comptes rendues" Парижской Академіи № 7 за текущій годъ. Онъ заключается въ слѣдующемъ: вмѣсто дорого стоющей большой Румкорфовской катушки проф. Пильчиковъ беретъ обыкно-

венную электрофорную машину, а витесто трубокъ Крукса или Левфи пользуется для полученія ватодическихъ лучей фонаремъ Пулуя. Особенность этого фонаря завлючается въ томъ, что въ безвоздушной трубкё, въ родё Крувсовской, надъ катодомъ, подъ угломъ въ 45°, помъщена пластинка, смазанная флюоресцирующимъ порошкомъ. При этомъ Х --- лучи получаются вследствіе действія ватодическихъ лучей на эту пластинку. При пропусканіи тока даже отъ небольшой электрофорной машины пластинка фонаря начинаеть свётиться настолько ясно, что можно свободно читать книгу; и въ этомъ свётё имёется масса Х--лучей, почему легко фотографировать по способу Röntgen'a даже съ небольшими машинами. Благодаря употребленію этихъ машинъ вмѣсто Румкорфовской катушки, фотографирование по способу Röntgen'a значительно удешевляется, такъ какъ вполнѣ хорошая для этого электрофорная машина будеть стоить много рублей 100-150 и фотографирование съ нею совершается гораздо скорбе. Для руки нужно минуть 30 и много 50. Опыты проф. Пильчивова показали въ тоже время и слабую сторону Röntgen'овскихъ фотографій: для толстыхъ мѣстъ, кавъ бедро, грудь, и вообще туловище фотографія врядъ ли окажетъ много пользы, такъ какъ изображенія получаются не ясны; такъ напр. при фотографированіи колвна оказалось, что мягкія части (вслёдствіе своей толщи) задерживають почти столько же лучей, какь и кости, ночему послёднія и обрисовываются не ясно.

Наставленія для близоруких. Д-ръ Julius Trompetter предлагаеть при назначеній стеколь близорукимь давать имь печатное наставленіе, въ которомь подчеркивается то, что для даннаго субъекта наиболѣе важно. Авторь считаеть необходимымь, чтобы каждый міопь зналь степень своей міопіи, дабы не впасть въ небрежное отношеніе либо самообмань относительно состоянія своикь глазь. Это тѣмь болѣе полезно, что міопія становится тягостною въ возрастѣ 12—18 лѣтъ, когда начинаеть развиваться потребность самонаблюденія. Авторь, занимавшійся ча-

стымъ осмотромъ главъ у дётей школьнаго возраста, обыкновенно даетъ своимъ паціентамъ-міопамъ печатныя наставленія слёдующаго содержанія:

имя, фамилія номерь журнала сила зр'внія праваго и л'вваго глаза дальн'я почка яснаго зр'внія праваго и л'вваго глаза очки или пенсне для праваго и л'вваго глаза носить: всегда, только за работою, только при смотр'вніи

вдаль, только при спотрини

Особыя наставленія.

1. Каждый близорувій глазъ есть больной глазъ. Висовія степени близорувости опасны. Поэтому должно изб'етать всего, что можеть усилить близорувость.

2. При чтеніи и письм' сид'ть прямо; внигу или тетрадь держать какъ можно дальше отъ глаза.

3. Запрещается работать въ сумеркахъ, либо при недостаточномъ искусственномъ освѣщеніи.

4. Ноги держать въ теплѣ и не носить тѣсныхъ воротниковъ, ибо послѣдніе, вызывая приливъ къ головѣ, вредятъ глязамъ не менѣе всякихъ разстройствъ кровообращенія, связаннытъ съ мозговыми приливами.

5. Нельзя читать въ постели.

6. Запрещается вязать, вышивать, штопать и вообще мелкое рукодѣліе.

7. Особенную осторожность надлежить соблюдать лицамь въ высокой степени малокровнымъ, либо истощеннымъ тяжелыми болѣзнями, ибо существующее при этомъ ослабление тканей восвенно способствуетъ усилению близорукости.

8. Отъ времени до времени необходимо опредѣлять дальнѣйшую точку яснаго зрѣнія, чтобы не впасть въ самообманъ относительно прогрессированія міопіи.

Примѣчаніе. Дальнѣйшая точка яснаго зрѣнія есть та точка, на разстояніи которой еще можно бѣгло читать мелкій печатный шрифтъ.

Особыя примѣчанія.

1. Близорувость часто осложняется спазмомъ аккомодація, который проходить отъ антропиннаго ліченія.

2. Легкая утомляемость близорукихъ глазъ обусловливается слабостью глазныхъ мышцъ и можетъ быть устранена либо соотвѣтственными стеклами, либо оперативнымъ путемъ.

3. Высовія степени близорувости могуть быть излѣчены операцією удаленія хрусталива. (Archiv f. Augenheilkunde v. Knapp u. Schweigger XXXI Bd., Ergänzungsheft); ("Еженедѣльнивъ", 1896 г., № 11).

. Корреспонденція.

Союзъ творитъ, а рознь мертвитъ.

Гомеопатія въ настоящее время переживаеть два фазиса довольно странныхъ и по фактамъ идущихъ въ совершенно противоположномъ направленіи. Съ одной стороны мы видимъ, что истины ученія Ганемана все болѣе и болѣе проникаютъ въ общество, что въ немъ уясняется пониманіе его основаній, а потому рождается и потребность приложенія его на дѣлѣ.

За сравнительно короткое время, какихъ нибудь 15 лютъ, въ Петербурге вновь открылись две, въ Москве одна гомеопатическая аптека, а затёмъ и во внутреннихъ губерніяхъ, такъ что, къ существовавшимъ до конца восьмидесятыхъ годовъ 3—5 гомеопатическимъ аптекамъ, прибавилось столько, что теперь ихъ насчитывается шестнадцать. Тотъ же самый приростъ совершился и въ числе гомеопатическихъ обществъ; къ существовавшимъ до указаннаго выше періода времени двумъ прибавилось еще восемъ, такъ что теперь въ Россіи существуетъ десять обществъ, поставившихъ себе задачей распространеніе гомеопатіи.

Глядя на такія успёхи, нельзя не порадоваться имъ, но если съ одной стороны положеніе гомеопатіи радостное, то съ другой нельзя не удивляться факту, противорёчащему всему вышесказанному, а именно недостатку врачей гомеопатовъ.

Мы говоримъ о дёйствительно противорёчивомъ и заслуживающемъ удивленія фактё, ибо казалось бы, что громадное и быстрое за послёднее время распространеніе гомеопатіи должно было охватить и сословіе врачей. Вмёсто совершенно справедливаго ожиданія прироста ихъ числа, мы слышали отовсюду лишь о недостаткё ихъ.

Съ причинами столь удивительнаго явленія можно познавомиться лишь прослёдивъ политику лицъ, начальствующихъ въ медицинскомъ мірѣ; тутъ вы, въ большинствѣ случаевъ, услышите напѣвы, настроенные на камертонъ извѣстнаго въ тридцатыхъ годахъ гонителя гомеопатія д-ра Вольскаго; всюду, кстати и не встати, вы услышите одно: что гомеопатія невѣжество н шарлатанство, а врачи-гомеопаты отступники отъ науки и слъдовательно шарлатаны; вамъ встрётится такого рода эпизоль. какъ отказъ допустить въ печати домашній лёчебникъ Дерикера въ четвертома, зам'ётьте, его изданіи потому лишь, что онъ расчитанъ для деревенскаго духовенства, какъ руководство при леченіи прихожань; вы увидите также публичное объявленіе объ этомъ геройскомъ подвигѣ! Затѣмъ вамъ встрѣтится состоящій редакторомъ во главѣ русскаго перевода одного общирнаго сборнаго сочиненія, издаваемаго за границей, который нисколько не залумался замёнить появившуюся въ немъ статью о гомеопатія, потому что она ему не понутру, что онъ ей не сочувствуеть по причинѣ справедливаго взгляда автора на гомеопатію и признанія имъ ея достоинствъ; онъ заказываеть подчиненному себь врачу другую статью, въ своемъ духѣ, написанную, въ направленіи ему сочувственномъ, и объявляеть объ этомъ поступкѣ --крайне честномъ и справедливомъ, скажемъ мы-во всеуслышаніе и ничуть не стѣспяясь. И все это совершается одновременно съ быстрымъ приростомъ гомеопатическихъ обществъ, аптекъ и больницъ, одновременно съ врупными пожертвованіями Императоровъ Александра III и Николая II, чуть ли не наканунѣ открытія большой больницы, построенной въ память Императора Александра III! И гдѣ же? Въ вругу тѣхъ людей, воторые стоять во главѣ обучающейся медицинской молодежи!

Потрудитесь прочитать исторію борьбы гомеопатіи не только въ Россіи, но и на всемъ земномъ шарѣ, и вамъ не трудно будеть убѣдиться въ томъ, что картина гомеопатіи, изображенная ех cathedra можетъ завербовать приверженцевъ лишь въ средѣ идіотовъ, или умалишенныхъ.

Не угодно ли полюбоваться средствами, которыми "ученые" и "факультеты" не брезгають для достиженія своей цёли въ борьбѣ противъ гомеопатіи. Воть примёръ:

Вь сообщеніяхь о развитін гомеопатіи въ различныхь обществахъ и союзахъ, публикуемыхъ въ видъ прибавденій (Vereinsnachrichten Blatt) къ издаваемой въ Лейпцигъ популярной гомеопатической газетъ (Leipziger populäre Zeitschrift für Homeopathie) мы читаемъ въ номерахъ 21-мъ и 22-мъ ноября 1895 г. слъдующее сообщение: "Въ виртембергскую палату при внесеніи депутатомъ г. Глязеромъ заявленія о желаніи открытія каоедры по гомеопатіи въ Тюбингенскомъ университетъ оказалось такое большое количество сочувствующихъ этой мысли, что предложеніе г. Глязера не было отвергнуто, но принято къ свъдънію".

"По случаю какого то торжества часть (какая? не медицинская ли? *Реф.*) студентовъ устроила шествіе по всему городу, при чемъ носили красное кресло съ сидящей на немъ обезьяной, и съ надписью крупными буквами: "Каведра гомеопати".

Тавой поступокъ есть конечно ничто иное, какъ поруганіе тысячи ученыхъ авторитетовъ, и гдѣ же опо совершается? Въ университетскомъ городѣ, на глазахъ профессоровъ! Послѣ этого нечего удивляться тому, что профессора и врачи отрицаютъ научное основаніе гомеопатіи. Каковъ духъ, господствующій между студентами и кѣмъ же онъ вселенъ, какъ не профессорами? И послѣ этого вы еще удивляетесь малому приросту врачей гомеопатовъ; справедливѣе было бы удивляться тому, что вообще есть прирость, и не доказываетъ ли это свѣтлую истину гомеопатіи, которая, какъ ее не затмѣвай, не перестаетъ свѣтить.

Слёдуеть не терять изъ вида, что это случилось въ Вюртемберге, стране особенно пропитапной духомъ гомеопатии, въ стране, где королева, блаженной памяти Ольга Николаевна, де. сятки лёть лёчилась по правиламъ гомеопатии. Что съ одной стороны приложены всё усилія помѣшать распространенію гомеопатіи въ обществѣ — что не удалось, — и въ среду учащейся молодежи — что до сихъ поръ увѣнчалось успѣхомъ этому, между прочимъ, служать доказательствами вышеупомянутые поступки. Не желая войти въ разбирательство о томъ, на сколько, по словамъ Гете, вложеннымъ въ уста Мефистофеля, все это "Иль глупо, или умно?" я вижу, тѣмъ болѣе, необходимость сплотиться для энергичнаго отпора столь явнаго зла, и для наибольшаго распространенія истинныхъ, а не враждою вымышленныхъ основаній ученія Ганемана.

Извёстно, что во всякомъ предпріятія въ области общественной жизни, сила и энергія дёйствія какого либо общества, или союза заключается не только въ численности его членовъ, но преимущественно въ непоколебимомъ стремленія каждаго отдёльнаго изъ нихъ къ одной и той же общей цёли, что это стремленіе рождается и поддерживается лишь интересомъ и любовью къ задуманному дёлу, непрестаннымъ стараніемъ его усовершенствовать и распространить; при такихъ лишь условіяхъ задача можетъ быть рёшена успёшно.

Въ октябрѣ прошлаго года Н. Ф. Федоровскій, въ докладѣ своемъ правленію віевскаго общества, совершенно справедляво жалуется на недостатовъ средствъ общества и на отказъ пресси передавать гласности всякія сообщенія, относящіяся до гомеопатіи, между тѣмъ какъ она встрѣчаетъ съ распростертыми объятіями всѣ отрицательные отзывы о ней. Это быть иначе не можетъ; вспомнимъ журнальное постановленіе медицинскаго совѣта, въ которомъ цензурѣ дается благой совѣтъ зорко слѣднтъ за всѣмъ, появляющимся въ печати о гомеопатіи, дабы оградить общество отъ распространенія вредныхъ понятій и воззрѣній т. е. истинъ гомеопатіи и успѣха ея на практикѣ. Слѣдуетъ ли послѣ этого унывать?! Не лучше ли крѣпче сплотиться, стать ближе другъ къ другу и подумать о томъ, какъ создать между нашими обществами связь, подобную той, которая соединяеть общества въ Германіи.

Немного выше мы говорили о необходимости поддержанія

интереса и энергіи, однимъ словомъ любви къ дѣлу; посмотримъ теперь на кратчайшій способъ для достиженія связи общества и созданія такимъ путемъ дѣйствительно общаго интереса и общей дѣятельной любви къ дѣлу.

Взгляните на любой добавочный листь "Популярной гомеопатической газеты", издаваемой Швабе въ Лейпцигѣ. Возьмемъ для примѣра хоть ноябрскій листь 1895 г. Мы видимъ въ немъ:

1) Распоряженіе центральнаго союза относительно лиць, выбранныхъ для выполненія разныхъ служебныхъ занятій.

2) Лекція д-ра Боца въ Штетинѣ о безсонницѣ.

3) Лекція Г. Руста въ Магдебургѣ о вопросѣ, въ какомъ дѣленіи должно быть даваемо гомеопатическое средство?.

4) Лекція д-ра Шварца въ Берлинѣ объ учрежденіи домовъ умалишенныхъ.

5) Въ другомъ обществъ, въ Берлинъ же лекція Г. Гюлера. о пчелъ и ся значеніи въ гомеопатіи.

6) Въ Гамбургѣ, левція Г. Христлиба о лѣченіи дифтеріи и о средствахъ предохраненія отъ нея.

7) Въ другомъ гамбургскомъ обществъ лекція Г. Лау о холеръ.

8) Въ Зуденбургъ-Магдебургъ левція Дитмара о равъ желудва.

9) Описание вышеупомянутой скандальной выходки студентовъ въ Тюбингенъ.

10) О двухъ въ различное время бывшихъ лекціяхъ Г. Кирхера, въ обществъ гор. Лейпцига, посвященныхъ разбору дъйствія разныхъ средствъ при хроническомъ воспаленія миндалинъ и разныхъ другихъ страданіяхъ.

11) Описание юбилея одного заслуженнаго редактора.

Все это помѣщается на поллистѣ, на которомъ еще портреть юбиляра занимаетъ довольно мѣста.

Не трудно сознаться, что все это не только возбуждаеть интересь, но и соревнованіе, желаніе ближе познакомиться съ иткоторыми предметами и вопросами; затёмъ тотъ, кто знакомъ съ жизнію провинціальнаго города легко согласится съ тёмъ, что такого рода лекціи заставляютъ говорить о себё, и такимъ образомъ вругъ людей знающихъ, что такое гомеопатія, все болёе и болёе расширяется и число приверженцевъ возрастаетъ.

Попадись въ которомъ нибудь обществё человѣкъ изъ знающихъ сколько нибудь дѣло, талантливый, умѣлый и энергичный, тогда дѣло наше внутри Россіи не можетъ быть проиграннымъ; даже пословица: "одинъ въ полѣ не воинъ" тутъ не приложима, ибо на нашихъ глазахъ было доказано и на сѣверѣ и на югѣ нашего отечества, что можетъ достигнуть одинъ человѣкъ при хотѣніи, умѣніи и энергіи.

Знакомя такимъ образомъ публику съ истинными законами гомеопатіи, само собою выясняется вся важность ея значенія для общества, а преимущественно для народа, въ особенности если удастся открыть ей путь въ земство; а разъ гомеопатія водворится хоть въ одномъ изъ земствъ, распространеніе ея въ этомъ направленіи обезпечено—оно останется вопросомъ лишь кратковременнымъ, а вмѣстѣ съ тѣмъ вопросъ: быть или не быть гомеопатіи признанной равноправною съ господствующей медициной переносится въ другую среду, въ среду народа, и этимъ самымъ будутъ парализованы интриги и клеветы ея противниковъ.

За матеріаломъ для левцій дѣло не станетъ; тутъ представляется общирный запасъ и поясняющаго, и обучающаго, и полезнаго, и практичнаго; такъ, для примѣра укажемъ на открытіе Негели, олигодинамизмъ, на открытіе профессора Röntgen'a въ области фотографія; о вредѣ молодого и давшаго ростки стараго картофеля¹) и т. н. Далѣе необходимо уяснить публикѣ, что электрогомеопатія графа Маттеи общаго съ гомеопатіей ничего не имѣетъ, а что, напротивъ того, изопатія, пастеризмъ, антитовсинъ, туберкулинъ, употребленіе селезенъм при болотномъ худосочіи³) приближаютъ нашихъ противниковъ къ гомеопатіи; затѣмъ не мѣшаетъ указать, какъ беззастѣнчиво заимствуютъ у насъ средства, напримѣръ Лодеръ Брёнтонъ, и т. п. Народная медицина и знахарство, разсматриваемыя съ различныхъ точекъ зрѣнія, доставятъ много матеріала для лекцій; сообщенія о ходѣ

^{1) &}quot;Врачъ" № 2, стр. 46.

²⁾ Ibid. No 2, crp. 43.

гонеонатіи въ Россіи и за границей, дёятельности россійскихъ обществъ, затёмъ біографіи и некрологи выдающихся дёятелей на поприщё гомеопатіи, наконецъ выходки противниковъ, о которыхъ, какъ бы скандальны онё не были, никогда умалчивать не слёдуетъ — все это предметы, способные интересовать публику.

Источникомъ матеріала могутъ служить прекрасно веденный, богатый и многосторонній по содержанію журналъ "Врачъ", затімъ не меніе хорошо веденный и весьма богатый содержаніемъ бельгійскій журналъ "Revue homéopathique belge" (подписная цізна всего 5 фр. (2 руб.) за 12 книжекъ) и, наконецъ, кромі многихъ другихъ еще и популярная газета Швабе въ Лейпцигі (подписная цізна за 24 номера по 2¹/з листа, всего 1 руб. 50 коп.).

Если не ошибаюсь, то въ прошломъ или запрошломъ году Н. Ф. Федоровскій прочель лекцію объ олигодинамизмѣ, осмѣянную, какъ это водится безъ исключенія, "Врачемъ" — почему бы и въ остальныхъ обществахъ не послёдовать этому же благому примивру? Далбе Н. Ф., въ докладъ своемъ, въ октябръ 1895 г., давая очеркъ современнаго положенія гомеонатіи въ Россіи, начинаеть, какъ уже сказано нами выше, съ того, что во всёхъ обществахъ стало дёло за средствами и затрогиваетъ всё нами поставленные на видъ недостатки обществъ. Мы же, съ полнымъ сочувствіемъ къ словамъ Николая Федоровича и при желаніи, чтобъ они повторялись во всеуслышаніе какъ можно чаще, постарались указать на средства, могущія служить къ удаленію всего, что можеть затормозить распространеніе гомеопатія, нан препятствовать ея процвътанію. Надъемся, что редавція "Врача-Гомеопата" съ полной готовностію расширить свой от**дель** "Хроники" помёщеніемь тёхь сообщеній, которыя будуть доставлены ей обществами, основанными въ разныхъ губерніяхъ Poccia.

Д-ръ К. Боянусъ старшій.

— Печатая прекрасный призывъ къ сплоченію гомеопатовъ всвиъ извёстнаго такъ неутомимо до сихъ поръ трудящагося на поприщё гомеопатіи высокоуважаемаго Карла Карловича Боянуса, редакція не можеть не выразить своей благодарности маститому автору за поддержку, оказываемую имь той идеѣ, которой редакція нашего журнала служить по мёрё своихь силь. Увы! нужно сознаться, что, несмотря на совершенно объективный характерь нашего изданія, не пресладующаю никаких миных интересов, нанъ не удалось найти ожидаемую поддержку, особенно въ кругу товарищей - врачей. Большая часть изъ нихъ относится совершенно равнодушно въ журналу, не принимая въ немъ никакого участія и не только не трудясь лично, снабжая насъ хоть изръдка сообщеніями изъ своей практики, но и не давая журналу никакого хода въ публикъ. Другими словами, они совершенно забыли про существование единственнаго въ России органа для гомеопатовъ. Между тѣмъ журналъ нашъ могъ бы служить связующемъ звеномъ между всёми гомеопатическими обществами, быть выразителемъ ихъ желаній и стремленій, извѣщать о добытыхъ результатахъ и сближать разбросанныхъ по обширному отечеству нашему приверженцевь гомеопатической идеи.

Относиться и далёе такъ равнодушно въ нашему дълу-немыслимо. Припомнимъ, что въ этомъ году всполняется столфтній юбилей гомеопатіи. Ровно сто л'ять тому назадь появилась впервые статья д-ра Ганемана въ "Journal der practischen Arzneikunde und Wundarzneikunst", herausgegeben von Hufeland, der Arzneikunde ordentlicher Lehrer in Jena (Band II, 3-4 St.), nons sar-RABIEME: Versuch über ein neues Princip zur Auffindung der Heilkräfte der Arznei-Substanzen, nebst einigen Blicken auf die bisherigen". Принципъ, сто лътъ сохранившій свою силу, принципъ, несмотря на всё гоненія рапространившійся и нашедшій во всемъ мірѣ милліоны послѣдователей, этотъ принцинъ должена получить гражданство и въ ученомъ мірѣ, въ университетахъ. Мы обращаемся во всёмъ гомеопатамъ безъ исключения съ рячимъ призывомъ дѣятельно поддержать общее дыло участіемъ. Редавція предлагает ечегодно устранна: събздъ и по возможности соед центральный союзь, при чекь в боду дъйствія. Для обсуждені

нсклопотать у правительства утвержденіе особаго общаго устава, дающаго центральному союзу права юридическаго лица. На ежегодномъ съёздё должны были бы быть читаны нёсколько хорошо разработанныхъ научныхъ довладовъ и обсуждаться мёры для охраны гомеопатіи оть притёсненій, и для ея узаконенія.

Въ своей статъв д-ръ Боянусъ, говоря о больной сторонв гонеопатія наломъ количествѣ врачей, упустилъ одну важную сторону бытоваго міра молодаго врача. Окончивъ университеть и не нибя достаточныхъ денежныхъ средствъ, врачъ долженъ искать себі нанлучшій заработокъ, --- гдѣ же ему еще терять время на изученіе гомеопатія и знакомиться съ новымъ методомъ! Сверхъ этого онъ долженъ обладать порядочнымъ запасомъ гражданскаго мужества для перенесенія всёхъ обидчиво-презрительныхъ выходокъ товарищей-аллопатовъ и считаться съ полною невозможностью для него найти казенное мѣсто. Воть наша ахиллессова пята! Чтобы достигнуть увеличенія врачей-гомеопатовъ необходимо по нашему врайнему разумънію во что бы то ни стало собрать капиталь, на проценты съ котораго можно было бы давать стипендія студентамъ - медикамъ, съ условіемъ, чтобы они, по окончании курса, обязательно два года обучались практически гомеонатическому методу; такое пособіе слёдовало бы выдавать и врачамъ, желающимъ ознакомиться съ гомеопатіей. Необходимо требовать практическое изучение, такъ какъ изучение гомеопатии по старымь руководствамь вслёдствіе многихь заключающихся въ въ нихъ погрѣшностей противъ теперешнихъ взглядовъ въ медицинѣ часто заставляетъ врача отказываться отъ болѣе внимательнаго и добросовъстнаго отношенія въ принципу similia similibus curantur. Такой капиталь можно собрать, если только каждый приверженець гомеопатіи принесеть свою посильную лепту для добраго дѣла; не слѣдуетъ только стѣсняться размѣромъ пожертвованія. Исторія основанія инвалиднаго фонда Пезаровіусомь учредителемъ "Русскаго Инвалида" собравшимъ при помощи мелнть пожертвованій огромный капиталь, можеть служить намь прекраснымъ примѣромъ.

правленія С.-Петербургскаго благотворительнаго Об мять Императора Александра II, устраиваемой по Сооб

сче

.

Приходъ.

Къ 1-му января 1895 г. оставалось наличными деньгами	62 р.
	02 p.
Въ отчетномъ году поступило:	
Государь Императоръ, по всеподданнъйшему до-	
владу г. Министра Финансовъ, Сергъя Юліевича Витте,	
въ 13-й день января сего года Всемилостивъйше пове-	
лёть соизволиль: отпустить Обществу послёдователей Гомеопатіи, въ видахъ поощренія его человёволюбивой	
а видахь поощрения его человаколютиеми авятельности	2000 »
	2000 -
Пожертвованій:	
а) отъ протојерея Кронштадтскаго со-	
бора отца Іоанна Ильича Сергіева, съ	
благословеніемъ на доброе дёло . 100 р. — в.	
б) доставлены докторомъ Павломъ Ва-	
сильевичемъ Соловьевымъ отъ двухъ	
лицъ, пожелавшихъ остаться неиз-	
вѣстными 2080 » — »	
в) отъ Прасковьи Васильевны Никити- ной на перковь	
ной на церковь 100 » — » г) отъ Розаліи Ипполитовны Посьетъ, на	
го отъ гозали иннолитовны посьеть, на поминовеніе рабы Божіей Екатерины 100 » — »	
д) отъ Анны Васильевны Лобода, на	
устройство ковчега въ больничной	
церкви	
е) отъ разныхъ лицъ, въ томъ числѣ	
изъ Лондона	
ж) отъ Ф. І. Кристоферъ, въ память Мо-	
деста и Виталія	
в) отъ Н. О. Розанова-Разводова, какъ	
лично, такъ и собранные имъ отъ	
разныхълицъ	
• · · · · · · · · · · · · · · · · · · ·	3351 •
Высыпано изъ кружекъ (для пожертвований) Общества.	· 250 •
Цолучено % на процентныя бумаги	6083 »
	11747 p
Выручено оть продажи % бумагь 17800 нарицательныхъ	
рублей	17774 p
Итого	29522 r
	Ī
	1

·

ювателей Гомеопатіи по суммамъ больницы въ паматеріальномъ содъйствіи гг. Инженеровъ Путей 5 годъ.

ССЫ

Расходъ.

ичено за храненіе и страхованіе % бумагь	16 р. 45 к.
греблено на покупку % бумагъ на 4200 р. нарицател.	4226 » 96 »
чено за устройство водопровода по Лицейской улицѣ	231 » 39 »
чено за ръчной песокъ и гарь для плитныхъ половъ.	52 • - •
мено за чугунныя форточки	98 , — ,
чено подрядчику Р. И. Гробову въ счетъ контракта.	7000 » — »
чено Гольштеге за водопроводныя работы въ больницъ	8300 • — •
чено Полехову за устройство ръшетки по Лицейской ул.	2150 • — •
ичено по счету Товарищества «Лукашевичь и К [*] » за устройство одной изразцовой печи въ 1-мъ этажё .	175 • — •
ачено г. Зиборову за устройство отопленія и вентиля- ція въ больницё	7000 • — •
ичено за работы по прокладкъ̀ трубъ (дренажа) и устрой- ство сада.	2072 > 50 >
ичено за 297 саж. мъ́шаныхъ дровъ по 3 р. 60 к. за саж.	754 » 70 »
ичено за страхованіе зданія больницы отъ огня въ СПетербургскомъ Городскомъ Обществѣ взаимнаго	72 > 44 >
отъ огня страхованія	3
ичено плотнику Федотову за устройство забора кру- гомъ участка Эйлерса	853 > 50 >
агражденіе десятника, наблюдавшаго за рабочими при постройкѣ	275 > >
5 штукъ фотографическихъ снимковъ, снятыхъ во вре- ия закладки больницы	25 > >
дну кубич. сажень бутоваго камня, для устройства фун- дамента подъ бюстъ Императора Александра II.	30 » — »
 :	28275 р. 94 к.
у анвара 1896 г. въ наличныхъ деньгахъ осталось.	1246 » 57 »
Итого	29522 р. 51 к.

СЧІ

.

Приходъ.

Къ 1-му января 1895 г. оставалось наличными деньгами	62
Въ отчетномъ году поступило:	
Гооударь Императоръ, по всеподданнъйшему до- владу г. Министра Финансовъ, Сергъ́я Юліевича Витте, въ 13-й день января сего года Всемилостивъ́йше пове- лъ́ть соизволилъ: отпустить Обществу послъ́дователей Гомеопатіи, въ видахъ поощренія его человъ́колюбивой дъ́ятельности.	2000
Пожертвованій:	
 а) отъ протојерея Кронштадтскаго собора отца Іоанна Ильича Сергјева, съ благословенјемъ на доброе дѣло . 100 р. — в. б) доставлены докторомъ Павломъ Вассильевичемъ Соловьевымъ отъ двухъ 	
лицъ, пожелавшихъ остаться неив-	
въстными	
в) оть Прасковьи Васильевны Никити- ной на церковь	
ной на церковь 100 » — » г) оть Розаліи Ипполитовны Посьеть, на	
поминовеніе рабы Божіей Екатерины 100 » — »	
д) отъ Анны Васильевны Лобода, на	
устройство ковчега въ больничной	
в) оть разныхъ лицъ, въ томъ числѣ	
изъ Лондона	
ж) отъ Ф. І. Кристоферъ, въ память Мо-	
деста и Виталія	
з) отъ Н. О. Розанова-Разводова, какъ	
лично, такъ и собранные имъ отъ	
разныхълицъ	
	335 1
Высыпано изъ кружекъ (для пожертвований) Общества.	250
Получено % на процентныя бумаги	6083
	11747
Выручено отъ продажи % бумагъ 17800 нарицательныхъ	
рублей	17774
	29522

зателей Гомеопатіи по суммамъ больницы въ папатеріальномъ содбиствіи гг. Инженеровъ Путей годъ.

усы.

Расходъ.

	10 - 15 -
ию за храненіе и страхованіе % бумагь	16 p. 45 g.
юлено на покупку % бумать на 4200 р. нарицател.	4226 » 96 »
но за устройство водопровода по Лицейской улицъ	231 » 39 »
но за рѣчной песокъ и гарь для плитныхъ половъ.	52 » — »
но за чугунныя форточки	38 , — ,
но подрядчику Р. И. Гробову въ счеть контракта.	7000 » — »
но Гольштеге за водопроводныя работы въ больницъ	3300 » — »
но Полехову за устройство рѣшетки по Лицейской ул.	2150 • — •
но по счету Товарищества «Лукашевичь и К*» за	
стройство одной изразцовой печи въ 1-мъ этажъ .	175 » — »
ено г. Зиборову за устройство отопленія и вентиля-	
ція въбольницѣ	7000 » — »
ено за работы по прокладкъ трубъ (дренажа) и устрой-	
тво сада	2072 5 0 •
ено за 297 саж. мёшаныхъ дровъ по 3 р. 60 к. за саж.	754 » 70 »
эно за страхованіе зданія больницы отъ огня въ	
Петербургскомъ Городскомъ Обществѣ взаимнаго	
тъ огня страхованія	72 * 44 *
ено по счету Даціаро за краски для рисованія пла-	
ювъ больницы	3 » — »
ено плотнику Федотову за устройство забора кру-	
юмъ участка Эйлерса	853 » 50 »
траждение десятника, наблюдавшаго за рабочими при	
постройкѣ	275 » — »
штукъ фотографическихъ снимковъ, снятыхъ во вре-	
ия закладки больницы	25 > >
ву кубич. сажень бутоваго камня, для устройства фун-	
замента подъ бюстъ Императора Александра II.	30 » — »
	28275 р. 94 к.

му января 1896 г. въ наличныхъ деньгахъ осталось. 1246 » 57 »

Итого . . 29522 р. 51 к.

• (

K. .

правленія С.-Петербургскаго благотвори

СЧІ

Приходъ.

•

Оставалось на 1-е января 1895 года	1777
Въ отчетномъ году поступило:	
Ст. 1. Членскихъ взносовъ:	
Отъ гг. Почетныхъ членовъ 100 р.	
Отъ гг. Дъйствительныхъ членовъ 1047 »	
	1147
» 2. Пожертвовано разными лицами	236
» 3. Процентовъ на процентныя бумаги	2427
• 4. Кружечнаго сбора	576
» 5. Платы за 15705 ¹) посъщеній льчебницы	4711
» 6. Оть продажи лёкарствъ	40548
» 7. Отъ продажи книгъ	2943 :
» 8. Случайныхъ поступленій (получено за собранное на	
больничномъ участкъ съно)	1 90 •
» 9. Получено доплаты по конверсіи процентных бумагь	380 x
Итого	54868

¹) Сверхъ того сдёлано 13130 посёщеній неимущими больным торымъ было отпущено лёкарствъ на сумму 5516 руб. 55 коп.

r,

į

ВРАЧЪ-ГОМЕОПАТЪ

ЕЖЕМЪСЯЧНЫЙ ПОПУЛЯРНЫЙ ЖУРНАЛЪ.

Гомеопатія или принципъ лѣченія.

Д-ра медицины Клариъ, редактора журнала «The Homocopathic World».

Переводъ В. Я. Герда.

(Продолжение).

ГЛАВА У.

Гомеонатія и патологія пли теорія бользней.

Сущность гомеопатія, какъ науки и искусства, состоить въ с.миченія. Принявъ во вниманіе, съ одной стороны, совокупность дъйствій, производимыхъ лъкарствомъ у здороваго, какъ проявленіе его силъ, а съ другой—совокупность симптомовъ болѣзии и измѣненій, наблюдаемыхъ врачомъ, равно какъ паслѣдственность и исторію больнаго, задача состоитъ въ томъ, чтобы прінскать средство, наиболѣе соотвѣтствующсе данному случаю. Гомеопатія никакихъ теорій не строятъ. Ея лѣкарствовѣдѣніе не допускаетъ ни умозрѣній, ни объясненій дѣйствія лѣкарствъ; она признаетъ одни только факты. Точно также, признавая доказанные факты патологіи (науки о болѣзняхъ), она отвергастъ всякія патологическія теоріи, какъ безполезныя для выбора лѣкарствъ. Ганемана сильно осуждали за то, что онъ отвергаль па-

Открыта подписка на новый иллюстрированный сельско-хозяйственный журналъ "ДЕРЕВНЯ".

имѣющій задачею распространять полезныя по сельскому хозяйству свѣдѣнія, пригодныя главнымъ образомъ для небольшихъ хозяевъ средней и сѣверной Россіи, не исключая и восточной части ся.

Программа мурнала: 1. Правительственные распоряженія и ибропріятія по сельско-хозяйственной части и касающіяся быта сельскихь хозяевь. 2. Статьи по животноводству: рогатый скоть и молочное хозяйство. Разведеніе лошадей, овець, свиней и птяць. Пчеловодство. Рыбоводство. Леченіе домашнихь животныхь. 3. Полеводство сь особымь отдбложь льн о в о д с т в а. Југа и выгоны. Садоводство и огородничество. Хиблеводство. Ліжарственныя растенія. О вредныхь вь сельскомь хозяйстве и лісоводство. Савьско-хозяйственныя растенія. О вредныхь вь сельскомь хозяйстве и лісоводстве животныхь и растеніяхь. 4. Земледільческій орудія и машним. Сельско-хозяйственная архитектура. Счетоводство. Сельско-хозяйственный вредить, ссуды и меліорація. 5. Лісное хозяйство. Сельско-хозяйственны по сельскому хозяйству. Сбыть сельско-хозяйственныхь проязведеній. 7. Сельско-хозяйственная діятельность земствь. Сельско-хозяйственные общества, сюзы, събзды, выставки, опытым станцій, фермы и поля. Сельско-хозяйственное обученіе: школы, правтическія хозяйства, містные агрономы, странствующіе учителя, наструяторы-снеціалисты, курсы, бесёды и проч. 8. Отзывы о инигахь и брошкорахь. 9. Статье и замітки по хозяйству и домоводству. 10. Вопросы и отвіть. Объявленая.

Безплатныя приложения: связена хорошихь сортовь сельско-хозяйственныхъ растеній и хромолитографированные рисуния животныхъ, растеній, хозяйственныхъ построевъ и проч.

Всё подписчики пользуются правомъ безплатно получать въ журналѣ справки, совѣты и указанія по сельско-хозяйственнымъ вопросамъ. Срокъ выхода журнала ежемѣсячный, сброшюрованными книжками, съ иллюстраціями въ текстѣ и съ приложеніемъ чертежей и рисунковъ на особыхъ листахъ. Первая книжка журнала вышла Ноябрѣ 1895 года. Предполагаемый объемъ: ежемѣсячно не менѣе 4—5 печатныхълистовъ.

Въ шурналъ «ДЕРЕВНЯ» уже изъявили согласіе сотрудничать: А. А. Армфельдъ, профессоръ А. А. Баталинъ, профессоръ К. А. Вернеръ, инженеръ князь К. И. Гедройцъ, О. А. Гримиъ, М. Н. Гринва-Маріуцъ, магистръ ветеринаріи М. А. Игнатьевъ, технологъ П. В. Копосовъ, П. А. Костычевъ, В. Г. Котельниковъ, агронолъ Н. И. Котовъ, агронолъ Н. А. Крюковъ, И. Д. Кузнецовъ, профессоръ Н. М. Куланиъ, П. Н. Кулешовъ, С. Н. Ленинъ, ентомологъ І. А. Порчинсній, магистръ ботаники Г. И. Танфильевъ, В. И. Филипьевъ, архитекторъ В. Ф. Харламовъ, Н. П. Чирвицсий и иног. др. Ближайшее участіе въ трудахъ по редактированию журнала «ДЕРЕВНЯ» принимаютъ нѣсколько изъ нанболъе нявъстивыхъ спеціалистовъ-практиковъ по различнымъ отраслямъ сельскаго хозяйства. Отвътственнымъ редакторомъ журнала «ДЕРЕВНЯ» принимаютъ пъсколько изъ нанболъе нявъстивныхъ спеціалистовъ-практиковъ по различнымъ отраслямъ сельскаго хозяйства. Отвътственнымъ редакторомъ журнала «ДЕРЕВНЯ» принимаютъ П. Н. Елагинъ, получившій спеціально агрономическую научную полготовку и практически работавший въ русскихъ хозяйствахъ. Состов въ послъдние годы въ должностахъ Чиновника Особыхъ Порученій Департамента Земледълія и Правительственнаго Агронома, П. П. Елагинъ посътилъ многія хозяйства и викъз возможность близко озвакомитьса съ ихъ положеніемъ и нуждами.

Подписная цѣна на журналъ «ДЕРЕВНЯ»: за годъ, 12 выпусковъ съ доставкой и пересылкой ТРИ руб.

Подписка принимается въ конторъ реданція: С.-Петербургъ, Мойка, д. 99 (близъ Синяго моста) и во всъхъ извъстныхъ книжныхъ магазинахъ.

ВРАЧЪ-ГОМЕОПАТЪ

ЕЖЕМЪСЯЧНЫЙ ПОПУЛЯРНЫЙ ЖУРНАЛЪ.

Гомеопатія или принципъ лѣченія.

Д-ра медицины Клариъ, редактора журнала «The Homoeopathic World».

Переводъ В. Я. Герда.

(Продолжение).

ГЛАВА V.

Гомеонатія и патологія или теорія бользней.

Сущность гомеопатія, какъ науки и искусства, состоить въ с.мичении. Принявъ во вниманіе, съ одной стороны, совокупность дъйствій, производимыхъ лъкарствомъ у здороваго, какъ проявленіе его силъ, а съ другой — совокупность симптомовъ болѣзни и измѣненій, наблюдаемыхъ врачомъ, равно какъ наслѣдственность и исторію больнаго, задача состоитъ въ томъ, чтобы пріискать средство, наиболѣе соотвѣтствующее данному случаю. Гомсопатія никакихъ теорій не строитъ. Ея лѣкарствовѣдѣніе не допускаетъ ни умозрѣній, ни объясненій дѣйствія лѣкарствъ; она признаетъ одни только факты. Точно также, признавая доказанные факты патологіи (науки о болѣзняхъ), она отвергаетъ всякія патологическія теоріи, какъ безполезныя для выбора лѣкарствъ. Ганемана сильно осуждали за то, что онъ отвергаль цатологію, между тёмъ ему дёлаеть не мало чести, что онъ не признавалъ современную патологію, но вмёстё съ тёмъ ни онъ, ии его ученики не пренебрегають ничёмъ, что можетъ пролить свётъ на природу болёзни. На самомъ дёлё нёкоторые изъ его знаменитёйшихъ послёдователей были профессорами патологіи, въ томъ числё Арнольдъ, въ Цюрихё, Раппъ, въ Тюбингенѣ, д'Амадоръ, въ Монпелье, Гендерсонъ, въ Эдинбургѣ. Весьма нерёдко случается, что симптомы, рёшающіе выборъ средства, не имъ́ютъ никакого патологическаго значенія (какъ напр. приведенныя нами дифференціальныя показанія для Руса и Бріонія) и тёмъ не менѣе симптомы эти весьма важны.

Недавно въ одномъ изъ юмористическихъ журналовъ появилась картинка, изображающая двё смежныя комнаты въ разрёзё въ одной паціентъ, въ другой два врача, только что свидётельствовавшіе его и удалившіеся для совёщанія. Желая нолучить безпристрастное миёніе о своемъ положеніи, больной всталъ съ постели и приложилъ ухо къ замочной скважинё двери, и воть, что онъ услихалъ:

1-ый врачь-, Имфете ли вы какое нибудь понятіе о томъ, что съ нимъ?"

2-ой врачъ- "Рѣшительно никакого, а вы?"

1-ый врачъ— "Ни малъ́йшаго; впрочемъ это не бъ́да, при вскрытіи все разъяснится.

Надёюсь, что меня не обвинять въ томъ, что я выношу соръ изъ избы, если я скажу, что многіе случан не разъясняются и по вскрытіп. Что-же дёлать въ такихъ случаяхъ для предупрежденія роковаго исхода? Вотъ тутъ-то и является все важное значеніе симптомовъ. Они цённы тёмъ, что служатъ показаніемъ для средства, и много бывало случаевъ излёченія, гдё нельзя было удовлетворительно опредёлить болёзнь. Ганеманъ протестовалъ противъ лёченія названій болёзней названіями лёкарствъ. Онъ справедливо утверждалъ, что для излёченія достаточно принять къ свёдёнію совокупность симптомовъ и измёненій у больпаго, получивъ такимъ образомъ полную картину его болёзнейнаго состоянія. Признаки и припадки даютъ вёрное изображеніе дёйствительнаго состоянія органической жизнъ, к если вы иодищете соотвѣтствующее лѣкарство, симптомы будуть удалены п больной излѣчится.

Если намъ выжидать когда патологія опредёлить истинную природу всёхъ болёзней, то врачамъ придется немедленно бросить практику.

Въ журналѣ Laucet, отъ 30-го декабря 1893 г., на стр. 1024, сказано: "Наши знанія объ истинной патологіи большинства болѣзней еще очень неопредѣленны". Совершенно вѣрно, но тѣмъ не менѣе мы продолжаемъ лѣчить и, слѣдуя за Ганеианомъ, мы можемъ стропть на твердой почвѣ. Патологическія теоріи по необходимости должпы измѣняться съ расширеніемъ нашихъ познаній, проявленія же болѣзней остаются тѣми же самыми какими они были во время Гиппократа.

Весьма важно въ точности усвоить понятіе, которое составиль себѣ Ганемань о существенной природѣ болѣзни. По его инѣнію болѣзнь есть первично измѣненіе не строеній или отправненій, а невидимой жизненной силы, оживляющей весь организмъ. Свойство этого невидимаго измѣненія проявляется въ физическихъ измѣненіяхъ и страданіяхъ больнаго; такимъ образонъ по его взгляду необходимо въ каждомъ случаѣ тщательно наблюдать всѣ наличные симптомы, чтобы составить себѣ вѣрную картину жизненнаго разстройства. Симптомы—языкъ разстроенной жизненной силы и поэтому они должны служить руководствомъ при лѣченіи.

Поверхностные критики часто обвиняють гомеонатію вь томь, что она лёчить одни только симптомы. Ничто не можеть быть дальше оть истины. Гомеонатія приписываеть значеніе симптонамъ по скольку они проявляють настоящее состояніе больнаго и вовсе не смотрять на нихъ только какъ на симптомы, точно также какъ читатели шекспировскихъ произведеній не смотрять на нихъ какъ на составленныя изъ однихъ только словъ. Въ обоихъ случаяхъ кроется смыслъ, важность котораго зависитъ исключительно отъ степени его проявленія.

Въ дни Ганемана на болѣзии смотрѣли какъ на нѣчто матеріальное, отъ котораго вужно избавиться кровопусканіемъ, происными, рвотными, саливаціей, потогонными, заволоками и т. п.,

÷.

подобно тому какъ въ настоящее время ихъ главнымъ образомъ приписывають микробамъ, которые необходимо умерщвлять. Ганемань же замѣтиль, что случающіяся часто во время болѣзни критическія выдёленія не составляють причины болёзни, или самой болѣзни, а только проявленія дѣятельности жизненной силы. "Припадокъ гибва у кормящей женщины можеть до того пзмёнить вачество ея молова, что если она тотчась-же дасть грудь ребенку онъ можетъ отравиться. Но это ядовитое молоко не есть причина душевнаго разстройства женщины или болізнь, отъ которой она страдаетъ. Невидимое, неосязаемое душевное волиение въ такой мфрѣ разстроило ея невидимую, неосязаемую жизненную силу, что послёдовала болёзнь. Измёненія, происшедшія въ молокѣ, представляють собою признаки внутренняго измѣненія. Вообще, причины большинства недуговъ (исключая физическихъ поврежденій) бывають невидимаго и неосязаемаго свойства, --- они "динамичны" или "духовны", какъ называль ихъ Ганеманъ.

Наружные симптомы, показывающіе природу внутренняго измѣненія въ жизненной силѣ, проявляются лишь нѣкоторое время спустя послѣ начала "динамическаго" разстройства. Въ каждомъ болѣзненномъ случаѣ о свойствѣ и важности жизненнаго разстройства можно судить только послѣ тщательнаго наблюденія всѣхъ признаковъ и припадковъ, такъ что, для практическихъ цѣлей, достаточно знать "совокупность симптомовъ", и единственное средство избавиться отъ нихъ заключается въ томъ, чтобы возстановить нормальное состояніе жизненной силы.

Лѣкарственныя вещества, какъ указалъ Ганеманъ, способны возбуждать искусственныя болѣни, и опыты убѣдили его, что они производять ихъ въ силу присущихъ имъ "динамическихъ" свойствъ. Они первоначально дѣйствуютъ на жизненную силу, возбуждая особенныя разстройства, обнаруживающія ихъ присутствіе. Они не дѣйствуютъ вслѣдствіе всасыванія и распредѣленія по кровообращснію, такъ какъ въ такомъ случаѣ вліяніе всѣхъ лѣкарствъ обнаруживалось бы въ одинаковый промежутовъ времени, а мы знаемъ, что этого не бываетъ. Синильная кислота дѣйствуетъ съ быстротою молніи, прежде чѣмъ она успѣетъ всосаться и раз**анться по вровоноснымь** сосудамь; другія л'яварства проявляють н'явоторыя изъ своихъ д'яйствій не ранве п'ёсколькихъ дней посл'є ихъ принятія.

Я сейчась перейду къ вопросу о безконечно-малой дозі и разскажу какъ Ганеманъ открылъ ея силу, теперь же упомяну только, что это открытіе слідовало за открытіемъ гомеопатическаго принципа. Гомеопатія создана имъ не на основаніи какого либо предвзятаго понятія о природі болізни; напротивъ, его взгляды на болізни были слідствіемъ его наблюденій надъ дійствіемъ зікарствъ у больныхъ.

Никакое описаніе патологическихъ воззрѣній Гансмана не ножеть считаться нолнымъ безъ ссылки па его ученіе о хроническихъ болѣзняхъ. Подъ хроническою болѣзнью онъ понималъ не совсѣмъ то, что обыкновенно разумѣють подъ этимъ выражсніемъ длительную, неизлѣчимую болѣзнь. Вотъ это опредѣленіе острыхъ и хроническихъ болѣзней въ параграфѣ 72-мъ Органона.

"Скоротечными болѣзнями называются внезанныя пораженія жизненной силы, имѣющія опредѣленную продолжительность, болѣе или менѣе кратковременную. Продолжительные (хроническіе) недуги, напротивъ того, послѣ малаго и часто незамѣтнаго начала, нечувствительно овладѣваютъ организмомъ (каждый особеннымъ образомъ) и наиболѣе парушаютъ его пормальное состояніе, тогда какъ жизненная сила противополагаетъ имъ голько слабое, не умѣлое и безполезное сопротивленіе (какъ вначалѣ, такъ и впослѣдствіи) и никогда не можетъ устранить ихъ собственною своею энергісю. Эти недуги обусловлены хроническимъ віазмомъ и, постепенно успливаясь, наконецъ совершенно разрушаютъ организмъ".

Міазмъ это — заразное начало, которое, поступивъ въ органязмъ, можетъ возбудить специфическую болѣзнь. По Ганемапу есть міазмы не только острыхъ, но и хроническихъ болѣзней, изъ коихъ онъ признавалъ три: сифилисъ, сикозъ и псору. Первий представляетъ собою *lues venerea*, признаваемая одинаково всёми школами. Второй съ нимъ сроденъ, но отличается бородавчатыми наростами. Третъя составляетъ открытіе Ганемана, щавергшееся весьма значительному перетолкованію.

Прежде чёмъ объяснить, что подразумъвалъ Ганеманъ подъ "псорою", я хочу дать простой прямёрь міазма, занимающаго пограничную линію между острыми и хроническими міазмами, а именно болѣзнь, возбуждаемую оспопрививаніемъ. Коровья оспа, во многихъ своихъ характеристическихъ чертахъ, чрезвычайно аналогична съ сифилисомъ и въ особенности въ отношении вторичныхъ болѣзней. Теченіе болѣзни хорошо извѣстно. Приблизительно черезъ недѣлю на мѣстѣ прививки появляется воспаленіе, образуется пузырекъ, затъмъ прыщъ и струпъ, который отпадаеть, оставляя послі себя рубець. Въ продолжение этого времени появляются воиституціональные симптомы, главнымъ образомъ въ формѣ лихорадки. Дѣло оканчивается заживленіемъ; организмъ реагироваль въ совершенствѣ и изгналь міазмъ. Но не всегда бываеть такъ. Часто появляются сыпи, продолжающіяся цёлые годы, и разнообразныя разстройства, нерѣдьо сокращающія жизнь. По взгляду Ганемана, это не новыя болёзни, а различныя проявленія одной и той же болѣзни-міазма коровьей оспы.

Въ первые годы своей гомеопатической практики Ганеманъ замѣтилъ, что въ нѣкоторыхъ случаяхъ цѣлебное дѣйствіе лѣкарствъ не оказывалось такимъ успѣшнымъ, какъ онъ того одидалъ. Онъ нашелъ, что въ такихъ случаяхъ нужно обращать вниманіе не только на болѣзнь, которою страдаютъ паціенты, но и на прежніе, повидимому совсѣмъ другіе, недуги, и подыскивать средства, которыя соотвѣтствовали бы всей патологической жизни больцаго. Онъ встрѣчалъ въ практикѣ такіе случаи, гдѣ болѣзненпыя разстройства брали свое начало вслѣдъ за подавленіемъ кожной болѣзни, иногда за много лѣтъ передъ тѣмъ. Эта кожная болѣзнь, говорилъ Ганеманъ, составляетъ часть теперешней болѣзни. Простымъ примѣромъ можетъ служить астма, часто появляющаяся послѣ "излѣченія" сыпи наружными средствами. У больнаго, по патологіи Ганемана, не двѣ болѣзни; оба результата происходятъ отъ одного и того-же хроническаю міазма.

Большинство хроническихъ недуговъ Ганеманъ приписываль хроническому міазму, названному имъ "псорою" и онъ утверждалъ, что характернымъ проявленіемъ этого міазма была высынь изъ зудящихъ пузырьковъ, типомъ которой является чесоточный

пяпрекъ. Некоторые заявляли, что Ганеманъ приписывалъ деить десятыхъ хроническихъ болёзней чесоткѣ и его обвиняли в незнаніи, что чесотка происходить оть насёкомаго, но онь не только зналь чесоточнаго клеща, но даже изобразиль его въ одномъ изъ своихъ сочиненій. Вмёстё съ тёмъ онъ говориль, но присутствіе клеща не составляеть всей болѣзни, точно также накъ туберкулозная бацилла не есть еще легочная чахотка. Если би это было такъ, то ни одинъ врачъ не избъжалъ бы смерти оть чакотен, такъ какъ врачи постоянно вдыхають эту бациллу, посвщая больныхъ. "Чесотка", говоритъ Гапеманъ, "есть преимущественно внутренняя бользнь." "Псора внутренняя бользнь, родь чесотки, и можетъ существовать безъ накожной сыпи". "Псора служить основаниемь чесотки". Безразсудному подавлевю главныхъ наружныхъ симптомовъ псоры Ганеманъ и приппсиваль преобладание хроническихъ болѣзней. Другими словами, учение о псоръ Ганемана въ сущности то же самое, что учение известныхь французскихь авторитетовь, приписывающихь разнообразныя хроническія страданія тому, что они называють "лишайник діатезомъ" т. е. болѣзненному состоянію организма, прояняющемуся на кожѣ зудящею пузырчатою сыпью.

Въ основательности ученія Ганемана можно уб'єдиться, ваглянувъ на исторію отдёльныхъ лицъ и семействъ. Кожныя висыни у дётей, позднее развитие костей и зубовъ, малокровие зрелаго возраста, и, навонецъ, чахотка, уносящая больнаго, все это проявление одной и той же болтэни, назовемъ ли мы се "псорою" съ Ганеманомъ, или "герпетическимъ діатезомъ" съ французами. Возьмемъ семью: у одного члена увеличенныя п и воспаленныя железы, у другого изъязвленіе глазъ, у третьяго троническій кашель, у четвертаго истерія, у пятаго экзема. Все это дёти однихъ родителей, съ одипаковыми элементами наслёдственности, и въ сущности у нихъ одна и та же болѣзнь, но проявляющаяся различно у различныхъ индивидуумовъ. Эту бо**ліянь** Ганеманъ и называеть "хроническимъ міазмомъ". Опъ вреется въ жизненной силъ, которая можетъ быть избавлена отъ но исключительно только динамически действующими гомеопатическими лёкарствами.

• •

Изучая хроническіе міазмы, Ганеманъ нашелъ, кромѣ накожныхъ сыпей, много другихъ характерныхъ симптомовъ, и подыскалъ для нихъ соотвѣтствующія средства, которыя и назначалъ больнымъ съ замѣчательнымъ успѣхомъ. Въ числѣ такихъ средствъ, вызывающихъ симптомы, наиболѣе схожіе съ тѣми, которые бываютъ у псорныхъ больныхъ, первое мѣсто занимаетъ Сумфуръ (сѣра).

Этоть краткій очеркъ покажетъ какою глубокою философіею отличается теорія болѣзни Ганемана, и на сколько она удалена отъ гадательныхъ и отрывочныхъ теорій, господствующихъ и по настоящее время. Патологія Ганемана идетъ рука объ руку съ лѣченіемъ и на каждомъ шагу контролируется повседневною практикою.

ГЛАВА VI.

Безконечно малая дова.

Въ одной изъ первыхъ главъ я упомянулъ, что въ общежитіи безконечно малая доза считается самою характеристичною чертою гомеоцатін, пе смотря на то, что слово "гомеоцатін" въ своемъ значении отнюдь не включаеть понятія о безконечно маломъ. Доза эта возникая такъ. Когда Ганеманъ началъ примънять лікарства съ тою точностью, которой требоваль его методь, онь нашель, что обывновенные пріемы дийствовали слишкомъ насильственно, возбуждая, до излѣченія, значительное ожесточеніе существующихъ симитомовъ. Въ виду этого онъ сталъ постепенно уменьшать дозы, пока не достигнуль цвлебнаго вліянія безь ожесточенія. При этомъ онъ замётиль, что въ нёкоторыхъ случаяхъ такой процессъ ослабленія даже развиваль и увеличиваль цёлебныя силы деварства. Его способь состояль въ томъ, что онъ разводиль врвикія тинктуры съ чистымь спиртомь, и растираль нерастворными вещества съ молочнымъ сахаромъ въ пропорція 1 въ 100.

Этотъ способъ приготовленія лёкарствъ имёетъ громадное значеніе и едва-ли уступаетъ значенію закона подобія. Въ высшей степени вёроятно, что еслибы не вопросъ о безконечно маий дозѣ, то гомеонатія была бы уже давнымъ давно признана кею профессіею. Но хотя гомеонатію можно практиковать, упопребляя однѣ только матеріальныя дозы, ее никакъ нельзя разъединить съ вѣрою въ силу безконечно малаго, и потому господствующее сочетаніе двухъ понятій въ сущности вѣрно, хотя въ этимологическомъ смыслѣ ошибочно.

Какъ видитъ читатель, при сотенной скалѣ каждое новое разведение дѣлитъ первоначальное вещество на сто, такъ что каждое послѣдовательное дѣление представлястъ собою высшую стенень разведения. Вмѣстѣ съ тѣмъ ясно, что до какой бы степени мы не доводили это постепенное дѣление, всегда будетъ присутствовать какая либо частица вещества хотя бы химия и не была въ состоянии открыть или уничтожить ее.

Изысканія Фарадея, Тиндаля, Гельмгольца и Крукса облегчили усвоение понятия о безвонечно малыхъ количествахъ и ихъ сизахъ, и безконечно малыя дозы гомеопатів не должны бы болфе составлять камень преткновенія для невѣрующихъ. Когда Гельмгольць говориль, что въ то время вогда наша планетная система соспонла изъ шара облачной матеріи, достигавшей до пути самой грайней планеты, то для получения выса одного грана потребовамось бы нысколько милліонова кубическиха миль такой матеріи", а когда Фарадей утверждаеть, что "каждый атомъ простирается, такъ сказать, по всей солнечной системъ", то становится яснымъ, что повседневныя понятія о матеріи и ея силахь подлежать перевороту. Для занимающагося физическими науками ифть болфе достойнаго предмета изученія, чёмъ факты, связанные съ дъйствіемъ гомеопатическихъ дозъ. Тело человеческое представляетъ собою несравненно более чувствительный реагенть, чёмъ всякое физическое тЕло, и Ганеманъ, доказавъ силы безконечно малхъ дозъ, быть на столько же впереди своего вѣка, какъ доказавъ существование закона подобія.

Цитаты, только что мпою приведенныя, заимствованы изъ брошюры Бюиста Пикена, озаглавленной *Научность гомеопатiu*¹). Въ ней авторъ стремится объяснить гомеопатическия излѣчения

:

⁾ The Science of Homospathy. By W. Buist Picken.

Прежде чёмъ объяснить, что подразумёвалъ Ганеманъ подъ "псорою", я хочу дать простой примъръ міазма, занимающаго пограничную липію между острыми и хроническими міазмами, а именно болѣзнь, возбуждаемую оспопрививаніемъ. Коровья оспа, во многихъ своихъ характеристическихъ чертахъ, чрезвычайно аналогична съ сифилисомъ и въ особенности въ отношеніи вторичныхъ болѣзней. Теченіе болѣзни хорошо извѣстно. Приблизительно черезъ недѣлю на мѣстѣ прививки появляется воспаленіе, образуется пузырекъ, затёмъ прыщъ и струпъ, который отпадаеть, оставляя послѣ себя рубецъ. Въ продолжение этого времени появляются конституціональные симптомы, главнымъ образомъ въ формѣ лихорадки. Дѣло оканчивается заживленіемъ; организмъ реагироваль въ совершенствѣ и изгналъ міазмъ. Но не всегда бываеть такъ. Часто появляются сыпи, продолжающіяся цёлые годы, и разнообразныя разстройства, нерѣдко сокращающія жизнь. По взгляду Ганемана, это не новыя болѣзни, а различныя проявленія одной и той же болёзни-міазма коровьей осны.

Въ первые годы своей гомеопатической практики Ганеманъ замѣтилъ, что въ нѣкоторыхъ случаяхъ цѣлебное дѣйствіе кѣкарствъ не оказывалось такимъ успѣшнымъ, какъ онъ того ожндалъ. Онъ нашелъ, что въ такихъ случаяхъ нужно обращать вняманіе не только на болѣзнь, которою страдаютъ паціенты, но и на прежпіе, повидимому совсѣмъ другіе, недуги, и подыскивать средства, которыя соотвѣтствовали бы всей патологической жизни больнаго. Онъ встрѣчалъ въ практикѣ такіе случаи, гдѣ болѣзненныя разстройства брали свое начало вслѣдъ за подавленіемъ кожной болѣзни, иногда за много лѣтъ передъ тѣмъ. Эта кожная болѣзнь, говорилъ Ганеманъ, составляетъ часть теперешней болѣзни. Простымъ примѣромъ можетъ служить астма, часто появляющаяся послѣ "излѣченія" сыпи наружными средствами. У больнаго, по патологіи Ганемана, не двѣ болѣзни; оба результата происходятъ отъ одного и того-же хроническаю міазма.

Большинство хроническихъ недуговъ Ганеманъ приписывалъ хропическому міазму, названному имъ "псорою" и онъ утверждалъ, что характернымъ проявленіемъ этого міазма была высыпь изъ зудящихъ пузырьковъ, типомъ которой является чесоточный

178

пузирекъ. Нѣкоторые заявляли, что Ганеманъ приписывалъ девать десятыхъ хроническихъ болѣзней чесоткѣ и его обвиняли въ незнаніи, что чесотка происходить оть насёкомаго, но онь не только зналь чесоточнаго клеща, но даже изобразиль его въ одномъ изъ своихъ сочинений. Витсть съ темъ онъ говориль, что присутствіе влеща не составляеть всей болбзии, точно также какъ туберкулозная бацилла не есть еще легочная чахотка. Если бы это было такъ, то ни одинъ врачъ не избъжалъ бы смерти оть чахотки, такъ вакъ врачи постоянно вдыхають эту бациллу. носёщая больныхъ. "Чесотка", говоритъ Гапеманъ, "есть преимущественно внутренняя болѣзнь." "Псора внутренняя болѣзнь, родъ чесотки, и можетъ существовать безь накожной сыпи". "Псора служить основаниемь чесотки". Безразсудному подавленю главныхъ наружныхъ симптомовъ псоры Ганеманъ и приписиваль преобладание хроническихь бользней. Другими словами, учение о нсорь Ганемана въ сущности то же самое, что учение известныхъ французскихъ авторитетовъ, приписывающихъ разнообразныя хроническія страданія тому, что они называють "лишайныть діатезомъ" т. е. болёзненному состоянію организма, проявляющемуся на кожѣ зудящею пузырчатою сыпью.

Въ основательности ученія Ганемана можно уб'єдиться, взглянувъ на исторію отдёльныхъ лицъ и семействъ. Кожныя высыни у дётей, позднее развитіе костей и зубовъ, малокровіе зрѣлаго возраста, и, наконецъ, чахотка, уносящая больнаго, все это проявление одной и той же бользни, назовемъ ли мы се "псорою" съ Ганеманомъ, или "герпетическимъ діатезомъ" съ французами. Возьмемъ семью: у одного члена увеличенныя п и воспаленныя железы, у другого изъязвленіе глазъ, у третьяго троническій кашель, у четвертаго истерія, у пятаго экзема. Все это дёти однихъ родителей, съ одинаковыми элементами наслёдственности, и въ сущности у нихъ одна и та же болѣзнь, но проявляющаяся различно у различныхъ индивидуумовъ. Эту боизнь Ганеманъ и называеть "хроническимъ міазмомъ". Опъ врется въ жизпенной силъ, которая можетъ быть избавлена отъ но искаючительно только динамически действующими гомеоначескими лёкарствами.

Изучая хроническіе міазмы, Ганеманъ нашель, кромѣ накожныхъ сыпей, много другихъ характерныхъ симптомовъ, и подыскалъ для нихъ соотвѣтствующія средства, которыя и назначалъ больнымъ съ замѣчательнымъ успѣхомъ. Въ числѣ такихъ средствъ, вызывающихъ симптомы, наиболѣе схожіе съ тѣмп, которые бываютъ у псорныхъ больныхъ, первое мѣсто занимаетъ Сумфуръ (сѣра).

Этоть краткій очеркъ покажетъ какою глубокою философіею отличается теорія бользни Ганемана, и на сколько она удалена отъ гадательныхъ и отрывочныхъ теорій, господствующихъ и по настоящее время. Патологія Ганемана идетъ рука объ руку съ льченіемъ и на каждомъ шагу контролируется повседневною практикою.

ГЛАВА VI.

Безконсчно малая дова.

Въ одной изъ первыхъ главъ я упомянулъ, что въ общежитіи безвонечно малая доза считается самою характеристичною чертою гомеопатіи, не смотря на то, что слово "гомеопатія" въ своемъ значении отпюдь не включаетъ понятия о безконечно изломъ. Доза эта возникла такъ. Когда Ганеманъ началъ примънять ликарства съ тою точностью, которой требоваль его методъ, онъ нашель, что обыкновенные пріемы действовали слишкомъ насильственно, возбуждая, до излѣченія, значительное ожесточеніе существующихъ симптомовъ. Въ виду этого онъ сталъ постепенно уменьшать дозы, пока не достигнуль цёлебнаго вліянія безъ ожесточенія. При этомъ онъ замётиль, что въ нёкоторыхъ случаяхъ такой процессъ ослабленія даже развиваль и увеличиваль целебпыя силы леварства. Его способъ состояль въ томъ, что онъ разводиль крѣпкія тинктуры съ чистымь спиртомъ, и растираль нерастворимыя вещества съ молочнымъ сахаромъ въ пропорція 1 въ 100.

Этотъ способъ приготовленія лёкарствъ имѣетъ громадное значеніе и едва-ли уступаетъ значенію закона подобія. Въ высшей степени вёроятно, что еслибы не вопрось о безконечно ма**10й дозѣ, то гомеопатія** была бы уже давнымъ давно признана всею профессіею. Но хотя гомеопатію можно практиковать, употребляя однѣ только матеріальныя дозы, ее никакъ нельзя разъединить съ вѣрою въ силу безконечно малаго, и потому господствующее сочетаніе двухъ понятій въ сущности вѣрно, хотя въ этимологическомъ смыслѣ ошибочно.

Какъ видитъ читатель, при сотенной скалѣ каждое новое разведеніе дѣлитъ первоначальное вещество на сто, такъ что каждое послѣдовательное дѣленіе представлястъ собою высшую степень разведенія. Вмѣстѣ съ тѣмъ ясно, что до какой бы степени мы не доводили это постепенное дѣленіе, всегда будетъ присутствовать какая либо частица вещества хотя бы химія и не была въ состояніи отврыть или уничтожить ее.

Изыскавія Фарадея, Тиндаля, Гельмгольца и Крукса облегчили усвоение понятія о безконечно малыхъ количествахъ и ихъ силахъ, и безконечно малыя дозы гомеопатін не должны бы болёс составлять камень преткновенія для невфрующихъ. Когда Гельмгольцъ говориль, что въ то время вогда наша планстная система состояла изъ шара облачной матеріи, достигавшей до нути самой **грайней** планеты, то для получения виса одного грана потребова-.юсь бы нъсколько милліонова кубическиха миль такой матеріи", а когда Фарадей утверждаеть, что "каждый атомъ простирается, такъ сказать, по всей солнечной системь", то становится яснымь, что повседневныя поцятія о матеріи и ся силахъ подлежать перевороту. Для занимающагося физическими науками ифтъ болфе достойнаго предмета изученія, чімъ факты, связанные съ дийствіемъ гомеопатическихъ дозъ. Тело человеческое представляетъ собою несравнению более чувствительный реагенть, чёмъ всякое физическое тьло, и Ганемань, доказавь силы безконечно малхъ дозъ, быть на столько же впереди своего вёка, какъ доказавъ существование закона подобія.

Цитаты, только что мпою приведенныя, заимствованы изъ брошюры Бюиста Пикена, озаглавленной *Научность гомеопатiu*¹). Въ ней авторъ стремится объяснить гомеопатическия излёчения

ļ

^{&#}x27;) The Science of Homospathy. By W. Buist Picken.

"Одна четырехмилліонная часть грана, поглощеная железою, заставляеть щупальце изгибаться, и я вполнё убъждень, что то же самое произошло бы отъ одной двадцатимилліонной грана кристализованной соли (т. е. содержащей въ себъ одну треть кристаллизаціи по вѣсу воды). Меня рѣшительно огорчаетъ мысль, что я долженъ сдѣлать это заявленіе".

Бѣдняжка Дарвинъ! Гдѣ была бы гомеопатія, если бы Ганеманъ побоялся опубликовать доказанные, хотя и не совсѣнъ пріятные факты?

Понятіе Ганемана о "динамической", духовной, жизненной силь, оживляющей матеріальный организмь и представляющей собою первичное и окончательное мъстопребываніе разстройствь, проявляющихся во время бользни наружно, давало ему возможность легче постигнуть силы лъкарствъ въ "динамизированной" формъ, т. е. обращенныхъ, путемъ постепеннаго дъленія, въ духовныя или динамическія.

Величайшій чудодъй нашего стольтія.

Д-ра Ч. Р. Мостовича.

Лучшей иллюстраціей къ моей статьё— Открытіе Рентиена и юмеопатія, можеть служить личность новѣйшаго тауматурга Франсиса Шляттера, о чудесахъ котораго такъ много писалось во всёхъ почти журналахъ и газетахъ Америки, а съ ихъ словъ, теперь, и въ европейскихъ. И на этотъ разъ это не обычная утка, песмотря на всю загадочность американскихъ листковъ, а хорошо засвидётельствованный фактъ цёлыми десятками и сотнями очевидцевъ.

Французъ эльзасскаго происхожденія, 40 лёть оть роду, Франсисъ Шляттеръ, нёсколько лёть тому назадъ переселился въ Америку и занимался тамъ различными отраслями труда. Вдругъ въ 1893 г. онъ почувствовалъ себя вдохновеннымъ свыше и призваннымъ въ новой миссіи. Босой, съ непокрытой ничёмъ головой, длинными развёвающимися по плечамъ волосами, вдохновснной наружности, Шляттеръ сталъ пробёгать различныя мёста **дъйствіе, легко производимое** рябью — что указываетъ на возможность установить законъ дозировки на строго научныхъ основахъ. 3) Что, какъ говоритъ Босковичъ, атомы нужно разсматривать какъ "центры силы" или, по Фарадею, что "сила составляеть матерію", что не существуеть иного "пространства", чёмъ какое инбо качество матеріи между парами, жидкостями и твердыми твлами, что напримвръ "вода не есть двъ частицы кислорода и водорода другъ подлѣ друга, а взаимное проникновеніе обѣихъ сферъ силы, при чемъ даже центры совпадаютъ", или какъ онъ виражается въ другомъ мёстё: "Тяготёніе есть свойство матеріи, зависящее отъ извёстной силы, и эта-то сила и составляетъ матерію. Съ этой точки зрѣнія, матерія не только способна взаимно проникаться, по каждый атомъ, такъ сказать, простирается по всей солнечной системь, ностоянно однаво же сохраняя свой собственный центръ силы". "Что извёстно намъ объ атомё независимо оть его силы? Вы представляете себѣ ядро, воторое можно назвать а, и окружаете его силами, которыя можно назвать т; по моему а, или ядро, исчезаеть, и вещество состоить изъ силь т,--а это даеть высшій научный авторитеть для предположенія, что невозможно достигнуть предёла, до котораго можеть быть доведено разжижение гомеопатическихъ лъкарствъ".

Есть признаки, указывающіе на то, что наконець свёть начинаеть пробиваться въ старую школу по этому вопросу о безконечно малыхь. Многіе авторитеты уже внесли гомеопатическія лёкарства въ свои руководства, но это не оказываеть особеннаго вліянія па общую практику по той простой причинѣ, что врачи не имѣють мужества принять гомеопатическую дозировку. Они убавили свои дозы въ очень значительной мѣрѣ, дойдя до одной сотой грана и одной капли пѣкоторыхъ лѣкарствъ— но далѣе этого еще не пошли. По этой же причинѣ испортили свое дѣло Пастеръ и Кохъ, работавшіе на гомеопатическихъ основаніяхъ. Еслибы Пастеръ просто взялъ гомеопатическій препарать яда водоболзни, находящійся въ употребленіи съ 1833 г., то онъ, правда, не пріобрѣлъ бы себѣ такой славы, но зато не подвергнулъ бы себя обвиненію въ томъ, что умертвилъ многихъ набораторной водобоязнью. Точно также еслибы Кохъ въялъ туу-

į

Такъ продолжалось два мѣсяца и вдругъ утромъ, 14 ноября, толпѣ ожидавшихъ передъ домомъ Фокса, послѣдній, держа въ рукахъ записку, съ пскреннимъ горемъ объявилъ, что пророкъ ночью скрылся неизвѣстно куда. Записка была лаконическая. — "Г. Фоксъ! миссія моя кончена и Отецъ призываетъ меня. Привѣтъ. Франсисъ Шляттеръ, 13 ноября. Онъ исчезъ въ той же простой одеждѣ, въ которой и пришелъ.

Въ американской прессъ разсказаны сотни чудесныхъ исцълений Шляттера больными, заслуживающими полнаго довърія. Несмотря на въроятную возможность преувеличенія, они такъ поразительны, что съ большимъ трудомъ могутъ казаться върными. Изъ числа этой молвы, я ограничусь нъсколькими.

Генераль E. F. Test напечаталь о Шляттерь длинную статью въ Omaha World Herald, въ которой, между прочимъ, сказано:

"Всѣ, кто приближался къ нему, получали облегченіе отъ своихъ педуговъ. Д-ръ *Keithhey* былъ вылёченъ отъ глухоты... Я много лѣтъ употребляю очки, — одного жеста Шляттера оказалось достаточно, чтобы онѣ сдёлались для меня пенужными..."

Одинъ изъ высшихъ служащихъ лицъ въ Union Pacific, по фамиліи Sutherland, вслёдствіе несчастнаго случая на желёзной дорогѣ, не въ состояніи былъ ни ходить, ни двигать членами: его повезли въ Denver, откуда онъ возвратился совершенно здоровымъ. Онъ не только вновь пріобрѣлъ способность свободнаго движенія и ходьбы, но при этомъ же случаѣ оказался исцѣленнымъ и отъ глухоты, которою былъ одержимъ около 15 лѣтъ. Г. Стевартз (lighlands, jasper street), M-me V. V. Snook (North Denver), John Davidson (1217, 17-th Street Denver), полковникъ Powers изъ Жоржтовна, инженеръ Norris изъ Альбукерки и десятки другихъ, страдавшихъ наиразнообразнѣйшими болѣзнями, оказались исцѣленными.

Спрашивается, что же кростся подъ всёми этими чудесами, чёмъ они могуть быть объяснимы? Врачи стараются ихъ объяснить внушеніемъ, что отчасти подтверждается знаменитымъ случаемъ исцёленія въ Гаврскомъ госпиталѣ Маріи, разсказаннымъ Пьеромъ Жане въ его Automatisme phychologique. Означенная больная, доставленная въ госпиталь въ Гаврѣ, оказалась, между пізі soluta (тёла дёйствують только въ растворенномь видѣ)? Мы должны допустить присутствіе и дёйствіе какой то невёдомой снян въ живой клёткё. Какъ намъ понимать терапеотичсскую смяу, проявляемую растворами іода и брома, повидимому разбавленными до уничтоженія химической силы, если мы не признаемъ за живою клёткою способности освобождать іодъ и бромъ изъ такихъ ослабленныхъ разжиженій"?

"Нагрѣвая чистую бертолетовую соль, мы получаемь чистый вислородь, а между тѣмъ присутствіе малѣйшаго количества хлористаго кали достаточно, чтобы превратить часть кислорода въ озонъ. Производя это развитіе озона, оно остается безъ всякаго измѣненія, но, что еще замѣчательнѣе, эта самая соль, подобно перекиси марганца, дѣйствующей тождественнымъ образомъ, обладаетъ способностью уничтожать озонъ".

"Что касается проявленій терапевтическаго и токсическаго дійствія тёль, считающихся нерастворимыми, столь глубоко изученныхь Негели вь его посмертномь трудь, то они также объясняются очень просто. Нерастворимость этихь тёль не абсолютна, а только относительна. Если мы, напримёрь, бросимь металлическую мёдь вь воду, то, спустя нёсколько дией, пайдемь, что извёстная доля ея растворилась, а именно: одна часть въ семидесяти семи миллюнахь частей воды".

Если профессорь Стоквись можеть объяснить способность мѣди возбуждать симптомы въ человѣческомъ тѣлѣ тѣмъ, что она растворима въ 77-ми милліонахъ частей воды, то спрашивается, гдѣ же онъ остановится? Единственный отвѣть на все это тоть, что нигдѣ остановиться нельзя. Если "каждый атомъ простирается по всей солнечной системѣ", то нѣть возможности поставить предѣлъ его дѣлимости.

Прежде чёмь оставить эту часть моего предмета, я должень сослаться на опыты, произведенные Дарвиномь надь мухоловнымъ растеніемъ Дрозерою, или росянкой. Дарвинъ нашелъ, что растворы извёстныхъ амміачныхъ солей побуждали железы лисньевъ обращаться внутрь. Онъ все болёе и болёе разбавлялъ растворъ, но тёмъ не менёе растеніе проявляло способность обнаруживать присутствіе соли. Эти результаты чуть не испугали Дарвина; онъ пишетъ Дондерсу: "Одна четырехмилліонная часть грана, поглощеная железою, заставляеть щупальце изгибаться, и я вполий убъждень, что то же самое произошло бы оть одной двадцатимилліонной грана кристализованной соли (т. е. содержащей въ себъ одну треть кристаллизаціи по въсу воды). Меня ръшительно огорчаеть мысль, что я долженъ сдълать это заявленіе".

Бѣдняжка Дарвинъ! Гдѣ была бы гомеопатія, если бы Ганеманъ побоялся опубликовать доказанные, хотя и не совсѣмъ пріятные факты?

Понятіе Ганемана о "динамической", духовной, жизненной силь, оживляющей матеріальный организмь и представляющей собою первичное и окончательное мъстопребываніе разстройствь, проявляющихся во время бользни наружно, давало ему возможность легче постигнуть силы лъкарствъ въ "динамизированной" формъ, т. е. обращенныхъ, путемъ постепеннаго дъленія, въ духовныя или динамическія.

Величайшій чудодъй нашего столътія.

Д-ра Ч. Р. Мостовича.

Лучшей иллюстраціей къ моей стать — Открытіе Рентиена и гомеопатія, можеть служить личность нов'єйшаго тауматурга Франсиса Шляттера, о чудесах вотораго такъ много писалось во всёхъ почти журналахъ и газетахъ Америки, а съ ихъ словъ, теперь, и въ европейскихъ. И на этотъ разъ это не обычная утка, песмотря на всю загадочность американскихъ листковъ, а хорошо засвидётельствованный фактъ цёлыми десятками и сотнями очевидцевъ.

Французъ эльзасскаго происхожденія, 40 лёть оть роду, Франсисъ Шляттеръ, нёсколько лёть тому назадь переселился въ Америку и занимался тамъ различными отраслями трудя. Вдругъ въ 1893 г. онъ почувствовалъ себя вдохновеннымъ свыше и призваннымъ къ новой миссіи. Босой, съ непокрытой ничёмъ головой, длинными развёвающимися по плечамъ волосами, вдохновенной наружности, Шляттеръ сталъ пробёгать различныя мёста американскаго материка, занимаясь по временамъ пастушествомъ и возвѣщая о себѣ, какъ бѣлому такъ и краснокожему населенію, товоря: "Слушайте и идите ко мић! Я не больше, какъ простой посланный моего Отца небеснаго". Но что главное-подкриляя всюду двиствительность своего посланничества чудесными изліченіями множества больныхъ, хромыхъ, слёпыхъ, нёмыхъ и паралитиковъ, простымъ мановеніемъ рукъ, или ихъ прикосновеніень въ больнымъ, --- даже не только рукъ, а просто перчатокъ... Наслышавшись о такихъ чудесахъ, мэръ города Devenport'а въ Колорадо, нѣкто Фоксъ, будучи совершенно глухимъ, отправился къ пророку въ Омаху, искать пособія, -и когда тотъ, однимъ наложениемъ рукъ, мгновенно его вылъчилъ, предложилъ Шляттеру, въ знакъ своей благодарности, крупную сумму денегъ, по тоть добродушно отвазался ихъ принять, говоря: "деньги! но что вы хотите, чтобы я съ ними делаль?.. Нёть большаго богатства, чтыть втра, и я горячо втрую въ пославшаго меня Отца; не даеть и онъ мнѣ все, что для меня нужно, -- зачёмъ мнѣ ваши деньги?" Тогда Фоксъ предложилъ ему гостепріимство у себя въ городѣ Денверѣ, на что послѣдній согласился, куда и прибылъ въ сентябрѣ 1895 года. Такое безворыстіе пророка, или святого, какъ его называли, еще болѣе усилило, среди практическихъ янки, престижь его святости и толпы больныхъ и любопытныхъ отъ 3 ко 5000 ежедневно, стали стекаться въ Денверъ со всёхъ концовъ Акерики. Въра въ чудныя исцълснія Шляттера распространилась до Новой Мексики и дирекція Union Pacific Railway раскленла публикаціп, по которымъ разрѣшался проѣздъ на ея счетъ и отпускъ всёмъ служащимъ на означенной дорогё, желающимъ побывать у Шляттера. Городъ Denver сдёлался новой Меккой для цёлой массы пилигриммовъ, и всё возвращались, если не вполнъ вылёченными, то совершенно усповоснными чудодъйственнымъ внушеніемъ веливаго цёлителя. Шляттерь отличался и ясновидёніень. Въ Rocky Mountain News разсказывается случай, какъ разъ пророкъ, сопровождаемый тысячной толпой, вдругъ повелительно врикнулъ одному близъ стоящему человѣку: "уходите и оставьте Denver — вы убійца!" Послёдній безпрекословно скрылся, при громкихъ возгласахъ восхищенной толпы.

ł

J.

Такъ продолжалось два мѣсяца и вдругъ утромъ, 14 ноября, толпѣ ожидавшихъ передъ домомъ Фокса, послѣдній, держа въ рукахъ записку, съ искреннимъ горемъ объявилъ, что пророкъ ночью скрылся неизвѣстно куда. Записка была лаконическая. — "Г. Фоксъ! миссія моя кончена и Отецъ призываетъ меня. Привѣтъ. Франсисъ Шляттеръ, 13 ноября. Онъ исчезъ въ той же простой одеждѣ, въ которой и пришелъ.

Вь американской прессё разсказаны сотни чудесныхъ исцёленій Шляттера больными, заслуживающими полнаго довёрія. Песмотря на вёроятную возможность преувеличенія, они такъ поразительны, что съ большимъ трудомъ могутъ казаться вёрными. Изъ числа этой молвы, я ограничусь нёсколькими.

Генералъ *E. F. Test* напечаталъ о Шляттерѣ длинную статью въ *Omaha World Herald*, въ которой, между прочимъ, сказано:

"Всѣ, кто приближался къ нему, получали облегченіе отъ своихъ педуговъ. Д-ръ *Keithhey* былъ вылёченъ отъ глухоты... Я много лётъ употребляю очки, — одного жеста Шляттера оказалось достаточно, чтобы онѣ сдёлались для меня ненужными..."

Одинъ изъ высшихъ служащихъ лицъ въ Union Pacific, по фамиліи Sutherland, вслёдствіе несчастнаго случая на желёзной дорогё, не въ состояніи былъ ни ходить, ни двигать членами: его повезли въ Denver, откуда онъ возвратился совершенно здоровынъ. Онъ не только вновь пріобрёлъ способность свободнаго движенія и ходьбы, но при этомъ же случаё оказался исцёленнымъ и отъ глухоты, которою былъ одержимъ около 15 лётъ. Г. Стевартз (Highlands, jasper street), M-me V. V. Snook (North Denver), John Davidson (1217, 17-th Street Denver), полковникъ Powers изъ Жоржтовна, инженеръ Norris изъ Альбукерки и десятки другихъ, страдавшихъ наиразнообразнёйшими болёзнями, оказались исцёленными.

Спрашивается, что же кростся подъ всѣми этими чудесами, чѣмъ они могуть быть объяснимы? Врачи стараются ихъ объяснить внушеніемъ, что отчасти подтверждается знаменитымъ случаемъ исцѣленія въ Гаврскомъ госпиталѣ Марін, разсказаннымъ Пьеромъ Жане въ его Automatisme phychologique. Означенная больная, доставленная въ госпиталь въ Гаврѣ, оказалась, между прочнить, страдающей слёпотою лёваго глаза, какою, по ея слованъ, она одержима съ дётства. И вотъ, когда путемъ сомнамбупязна она была обращена вновь въ возрастъ 5-лётній, то оказалось, что она хорошо видить на этотъ глазъ, какъ и на другой. Далёе было дознано, что она потеряла зрёніе, не достигнувъ возраста 6 лётъ, черезъ нёсколько дней послё того, какъ ее уложили спать съ другимъ ребенкомъ ея возраста, страдавшимъ золотушною гноящеюся высыпью всей лёвой стороны лица. Пьеръ Жане возстановилъ, въ гипнозё, отвратительную сцену, повліявшую столь печально на дальнёйшую судьбу больной. Путемъ внушенія онъ заставляетъ видёть воображаемаго ребенка красивымъ и безъ всякихъ признаковъ золотухи и струпьевъ, наконецъ ласкать его и послё двухъ сеансовъ такого внушенія, чувствительность лёвой стороны лица возстановилась, и Марія стала вполнё зрячей.

Какъ ни убъдителенъ этотъ случай, но онъ еще не исчерпываеть всёхь разнообразныхь случаевь излёченій, достигнутыхь Шляттеромъ одною силою воли, однимъ мановеніемъ руки. Да и въ самомъ процессѣ внушенія должна же быть посредствуюмая среда, посредствомъ которой оно передается и уже дъйствуеть динамически на болёзнь или больного. Маудсли назваль эту силу мысленнымъ зопромъ, другіе иначе, но очевидно она нахолится въ какомъ то близкомъ отношения въ загадочной вибрапіп эопрныхъ лучей Рентгена, или динамида барона Рейхенбаха. Быть можеть въ нихъ скрывается вся тайна цёлительнаго процесса, простого и доступнаго каждому. Въдь многіе великіе врачп, въ томъ числѣ Ганеманъ вѣрили, что Творецъ не могъ не предоставить страдающему человѣку простыхъ и доступныхъ средствъ исцёленія, — а афоризмъ нашего украинскаго философа Сковороды можетъ оказаться совершенно вѣрнымъ: "нужное - не трудно, а трудное-не нужно".

г. Гори, 11 марта.

A STATE OF A STATE OF A STATE OF A STATE OF A STATE OF A STATE OF A STATE OF A STATE OF A STATE OF A STATE OF A

Ĵ.

Изъ наблюденій въ пріемной врача.

Д-ра Н. В. Прозина.

Случай хроническаго катарра желудка и кишечнаго канала, излечъннаго гомеопатическими мъкарствами.

Хронпческій катаррь желудка, это-одна изь самыхь распространенныхъ въ нынѣшнее время болѣзней. Прежде она далево не встрѣчалась такъ часто, какъ встрѣчается теперь. Среди молодежи вообще, и среди учащейся въ особенности, хронический ватарръ желудва составляетъ самое обывновенное явленіе. По всей вёроятности въ числу обычныхъ и всегда бывшихъ причинъ этой болѣзни теперь присоединяются еще другія, составляющія принадлежность нынѣшняго времени. Къ такимъ причинамъ относятся сравнительная дороговизна съёстныхъ припасовъ при увеличении вообще круга жизненныхъ потребностей, поддълка пищевыхъ продуктовъ и напитковъ, чрезвычайная трудность добыванія средствъ бъ существованію, соединенная со множествомъ заботь, а вслёдствіе этого съ безсонными ночами. Но едва ли что другое въ состояніи портить такъ аппетитъ и нарушать правильный ходъ пищеваренія, какъ заботы и безсонныя ночи. Этого одного достаточно, чтобы, дъйствуя болье или менье долгое вреня на человѣка, произвести у него хроническій катарръ желудва. Эта болѣзнь, образующаяся изъ повтореній остраго катарра, затягивается впослёдствіи на болёе или менёе долгое время, даже на нёсколько лёть. Развивается она нерёдко такъ незамётно для больного, что даже, когда она бываеть у него уже въ полномъ развитіи, и тогда самъ бодьной очень часто никакъ не предполагаеть, что у него именно страдаеть желудовъ. И это происходить оть того, что желаніе на употребленіе пищи при хроническомъ катаррѣ желудка нерѣдко не только не пропадаеть, а даже увеличивается. Это бываетъ особенно тогда, когда къ катарру желудка присоединяется и катарръ части кишечнаго канала. Одно только смущаеть въ этомъ случав больного, это то, что, несмотря на частое и вполнѣ достаточное по количеству употребление пищи, больной замёчаеть, что онь имветь обывновенно болѣзненный цвѣтъ лица и не только не полнѣетъ, но нерѣдко даже худѣетъ. Вотъ этотъ то цвѣтъ лица и похудѣніе большею частію и заставляютъ больного, всегда при этомъ мнительнаго, обращаться къ лѣченію.

Обыкновенными признаками хроническаго катарра бывають: вздутость подъ ложечкою; боль или одно только непріятное ощуценіе при дотрогиваніи до этого м'вста, нечистый языкъ, по краять отпечатки отъ вубовъ, отрыжка или кислотою или чёмъ-то торынимъ, тошнота, особенно по утрамъ, тяжесть и даже головная боль во лбу, какъ будто отъ угара, неръдко задержанное отправлене кишечнаго канала, дурной сонъ, потеря энергіи и нерасположене къ занятіямъ вообще, а къ умственнымъ занятіямъ въ особенности. Временами больной замѣчаетъ какъ-будто легкое познабливаніе, въ особенности вечеромъ, и легкую испарину затѣмъ. Изъ субъективныхъ признаковъ, то есть изъ признаковъ, ощущаемыхъ самимъ больнымъ, рѣзче всего выступаетъ обыкновенно чрезвычайно дурное состояние духа, доводящее иногда больного просто до отчаянія. Это состояніе духа составляеть принадлежность ниенно бользней пищеварительныхъ путей и чаще всего желудка, находясь въ прямой связи съ дурнымъ пищевареніемъ. Всѣ люди, обладающіе веселымъ характеромъ, отличаются всегда хорошимъ и легкимъ пищевареніемъ и никогда не страдаютъ болѣзнями желудка, а если и болёють, то развё грудными болёзнями. Заивчательно, что при грудныхъ болвзняхъ даже очень серьезныхъ, больной рѣдко жалуется на дурное состояніе духа. Люди, страдающіе, напримёръ, чахоткою, въ послёднемъ ся періодё, бываютъ очень веселы и вовсе не мнительны, тогда какъ люди, имъющіе незначительно развитый хроническій катаррь желудка, подвержены всегда мрачному настроенію духа п вообще очень дурному душевному состоянію, степень котораго далеко не соотвѣтствуеть степени развитія самого желудочнаго катарра. Бывають случаи, и это мнв неодновратно приводилось наблюдать саному, гдѣ больной жалуется на слабость и общее недомогание и на плохой аппетить, между тымь какъ состояние духа у него хорошее, а когда слабость чувствуется меньше, то даже веселое. Когда вы слушаете грудь у больного, онъ обывновенно говоритъ вамъ, что у него грудь совершенно здорова, а скорѣе что-нибудь есть въ желудкѣ. Однакожъ выслушиваніе груди обнаруживаеть слабый дыхательный шумъ и слѣдовательно слабость легкихъ, обѣщающую перейти въ настоящую болѣзнь ихъ, въ чемъ впослѣдствіи нерѣдко приходится убѣждаться. До такой степени бываетъ характеристиченъ признакъ хорошаго состоянія духа при болѣзняхъ легкихъ въ отличіе отъ болѣзней желудка, всегда соединенныхъ съ дурнымъ душевнымъ настроеніемъ.

Хроническій катаррь желудка въ состояніи сильно разстраивать нервную систему. Мнѣ приходилось наблюдать въ моей пріемной много случаевъ хроническаго катарра желудка, но я разскажу здёсь одинъ, наиболёе выдающійся изъ ряда всёхъдругихъ.

Ко инв въ пріемную привезень быль въ октябрѣ минувшагогода больной чиновникъ, мужчина средняго телосложенія, худощавый, лёть, повидимому, около тридцати оть роду; брюнеть, лицо угреватое. Во всей его манерѣ было замѣтно какое-то нетерпѣнье; объясняя свою болѣзнь, онъ безпрестанно то приподнимался со стула, то опять садился и видимо желаль переминять положение. Больной объясниль, что онъ чувствуеть себя нездоровымъ уже давно; но вотъ уже болѣе года какъ болѣянь. видимо усилилась и стала сложнёе. Началась она разстройствояъ пищеваренія, тошнотою и неправильнымъ отправленіемъ кишечнаго канала. Затъмъ стала появляться отрыжка и какое-то неопредѣленное, крайне непріятное чувство подъ ложечкою, похожее на тоску; это особенно стало часто замѣчаться вскорѣ послѣ употребленія пищи. Отправленіе кишечнаго канала учащено дотрехъ разъ въ день. Послѣ этого бываютъ всегда спазмодическія боли въ животъ, переходящія изъ одного мъста въ другое и спльное біеніе сердца вмёстё съ общимъ возбужденіемъ во всемъорганизыв. Эти припадки прододжаются по часу времени и болье и очень пугають больного. Больной жалуется на чрезвычайно дурное состояніе духа; все важется ему въ мрачномъ цвѣтѣ; у него полное отвращение отъ всякаго труда. Внимание больного не можеть ни на чемъ сосредоточиться кромѣ собственной болёзни. Больной всегда вель обыкновенный образь жизни, куриль

нежного, спиртными напитвами не злоупотребляль. Года четыре уже имветь занятія, соединенныя съ сидячими образомъ жизни. Генорроемъ ни открытымъ, ни закрытымъ не страдалъ. Какая была причина его болёзни трудно сказать. Назадъ тому года три онъ анкать перемежающуюся лихорадку, продолжавшуюся месяца два, при чемъ онъ принималъ много хинина въ порошкахъ по шести и по десяти гранъ за разъ и, сколько можетъ припомнить, вскорѣ послѣ того, какъ у него прошла лихорадка, сталъ измѣнаться аппетить, появились запоры, а по временамъ появлязы головная боль и какъ-будто съ той поры онъ сталь чувсвовать первыя припадки той болёзни, которою теперь страдеть, хотя эти припадки были тогда въ несравненно более слабой степени. Больной жаловался вообще на безсонницу и ожесточене припадковъ къ вечеру, при чемъ пногда бывало легкое лихорадочное состояние. При изслёдовании больного пульсь оказался полнымъ, но легко уменьшавшимся подъ легвимъ даже давленісиъ пальца, при этомъ дѣлались паузы то длиннѣе, то короче, такъ какъ пульсъ былъ то ускоренъ, то, наоборотъ, замедленъ, сновомъ, въ пульсѣ замѣчалась полная аритмія. Тоже самое оказазось при выслушиваніи сердца, хотя перебоевь и шумовь не занѣчалось; думать объ органическомъ порокѣ сердца не было основательныхъ данныхъ, темъ более, что черезъ четверть часа времени можно было наблюдать исчезновение аритміи и въ пульсъ и при выслушивании сердца, а потомъ опять возобновление ея. Легкія были здоровы, языкъ нечистъ, болей при дотрогиваніп до живота нигдѣ не замѣчалось; подложечное пространство было нѣсколько вздуто. Больной лѣчился противъ своего настоящаго недуга уже мъсяцевъ шесть обтираньями холодной водой и электричествомъ въ разныхъ его видахъ, при чемъ употреблялъ статическое электричество (франклинизацію). Пользовался недёли цвѣ массажемъ. Употребилъ довольно много различныхъ аллопатическихъ лѣкарствъ и нѣсколько дней пилъ Ессентукскую минеральную воду, но вскор'ь ее оставиль, такъ какъ почувствоваль чри ея употреблении совершенную потерю аппетита и сильную слабость.

Находя у больного обостренный хронпческій катаррь желудка.

и части кишечнаго канала съ разстройствомъ нервной системыраздражительною слабостью ея-я назначиль ему инскакуанну 2 сотеннаго дѣленія черезъ три часа по одному порошку на три дня съ соблюденіемъ, конечно, соотвётствующей діэты. Черезъ три дня больной быль у меня. Спазмодическія боли въ животъ послѣ студа у него прошли и отправленія бишечнаго канала сдѣлались немного правильнъе-не болъе двухъ разъ въ день; другіе болѣзненные припадки оставались по прежнему. Я посовѣтоваль больному продолжать употребление того же лъкарства еще въ теченіе недбли, назначивши употреблять его три раза въ день по одному порошку. Черезъ недѣлю отправленія кишечнаго канала пришли совершенно въ порядовъ; тоскливое чувство подъ ложечкой прошло, сонъ сталъ лучше, аппетить тоже, лихорадочнаго состоянія по вечерамъ въ теченіе этой недёли не было. Языкъ сдѣлался чистымъ, сонъ улучшился. Спазмодическія боли въ животѣ не появлялись больше; неправильное сердцебіеніе в аритмія въ пульсѣ продолжались точно также и общее раздражительное состояние не прошло. Я пазначиль больному арсеникь въ тридцатомъ сотенномъ дёленіи по пяти крупинокъ въ полрюмкѣ воды три раза въ день въ продолжение одной недѣли. Больной явился ко мнѣ однакожъ только черезъ двѣ недѣли. Онъ во все это время принималь лѣкарство и въ настоящее время почти совершенно поправился. Пульсъ и сердце были теперь совершенно въ порядкѣ, больной чувствовалъ то спокойное довольство самимъ собою, какого давно уже не ощущалъ. Я просилъ на этоть разъ больного оставить лъкарство, а потомъ приблизительно черезъ недѣлю еще разъ навѣстить меня. Больной исполнилъ это въ точности, при чемъ я узналъ, что у него опять по временамъ ощущалось усиленное и неправильное сердцебіеніе. На этоть разъ я посовѣтоваль ему принимать еще недѣлю арсеникъ, но уже по два раза въ день, а затѣмъ я рекомендовалъ ему принимать лікарства не ежедневно, а лишь въ тѣ дни, когда онъ чувствуеть себя опять не совсѣмъ хорошо и вогда возвратятся у него припадын сердцебіенія. Четыре месяца послё того я не видель больного, а потомъ узналъ, что онъ не жалуется пова на нездоровье.

г. Пенза. 1896 года 18 марта

194

Хроника.

28 апрёля въ залё Городской Думы состоялось общее собраніе С.-Петербургскаго Общества врачей-гомеопатовъ. Предметами занятій были:

- 1) Утвержденіе денежнаго отчета за 1895 г. и смѣты за 1896 г.
- 2) Утвержденіе членовъ Совѣта и членовъ Дамскаго Благотворительнаго Комитета.
- 3) Избраніе членовъ ревизіонной комиссіи.

Подробности и отчетъ за 1895 г. отлагаемъ до будущей инжки.

Второе обыкновенное общее собрание Виленскаю Общества **мсльдователей** гомеопатии 29 февраля 1896 года постановило: 1) Отчетъ о движеніи денежныхъ суммъ на 1895 годъ и смѣту в 1896 годъ утвердить. 2) Всё доводы предсёдателя правленія А. С. Долинскаго о необходимости разъясненія вопроса о порчѣ **ба**рствъ признать заслуживающими поднаго вниманія и уполномочить его: напечатавъ сегодняшній докладъ по означенному вопросу, разослать экземпляры онаго циркулярно всёмъ находяциися въ предълахъ Россійской Имперіи гомеопатическимъ Обществамъ, гг. врачамъ-гомеопатамъ и аптекарямъ-гомеопатамъ, съ просьбою, чтобы необходимые по возбужденному вопросу матеріалы, основанные на опытѣ и наблюденіяхъ, сообщены были, если возможно, въ концу настоящаго года, вмёстё съ собственнымъ заключеніемъ правленіямъ: С.-Петербургскаго Общества врачей-гомеопатовъ и Виленскаго Общества последователей гомеопатии, при чемъ товдительныйше просить С.-Петербургское Общество врачей-гомеоцатовъ: по собраніи и разсмотрѣніи означенныхъ матеріаловъ, постановить заключение свое и привести оное въ исполнение; 3) Виленской городской управѣ принести глубочайшую благодарность за безплатное предоставление своего зала для общаго собранія и 4) Просить Правленіе: выработать проектъ устава Виленской гомеопатической лечебницы и затёмъ созвать, въ те-

1.5.1

ченіе настоящаго 1896 года, экстренное общее Собраніе для разсмотрѣнія означеннаго проекта.

На собраніи этомъ, происходившемъ въ залѣ Городской Думы, присутствовало 23 члена и не мало посторонней публики.

Докладъ Предсъдателя Правленія А. С. Долинскаго.

Объясненія по отчету и смётё.—Развитіе дёлъ Виленскаго Общества. — Положеніе гомеопатіи въ Россіи и другихъ странахъ Европы и Америки.— Модныя средства.—Дифтеритъ и процентъ смертностипри вученіи егопо разнымъметодамъ.—О необходимости разрёшенія сложнаго вопроса о порчё лёкарствъ.—Заключеніе.

Милостивыя Государыни и Милостивые Государи!

Изъ прочитаннаго сейчасъ за истевшій годъ отчета вы изволите усмотр'ять, что небольшіе по нашему Обществу расходы произведены были почти исключительно на типографскія работы, на объявленія въ газетахъ и на почту. Согласно нашему уставу, мы даже обязаны разсылать какъ властямъ, такъ и гг. членанъ годовые отчеты, списки личному составу и извѣщенія объ общихъ собраніяхъ. Но и помимо этой офиціальной обязанности мы считаемъ нравственнымъ долгомъ напоминать о себѣ публикѣ какъ можно чаще, посредствомъ объявленій въ газетахъ и особыхъ циркуляровъ, въ томъ убѣжденіи, что безъ гласности никакое дёло двигаться впередъ не можетъ. Поэтому, мы увёрены, что произведенные нами съ этою цёлью небольшіе расходы вы признаете основательными и цёлесообразными. По мёрё возможности, мы соблюдали экономію. Хотя прошлогоднее общее собраніе утвердило для насъ кредитъ въ 125 р., но мы израсходовали только 61 р. 20 к., т. е. противъ смѣты произвели расходовъ менте на 63 р. 80 к.-Кредитъ въ 25 р., назначенный на пріобрѣтеніе и распространеніе среди гомеопатовъ предполагавшейся въ изданію брошюры генерала Федоровскаго "объ организація народной самопомощи въ бользняхъ гомеопатическими средствами", израсходованъ не былъ, такъ какъ означенная брошюра, по независящимъ отъ автора причинамъ, издана не будеть.

Изъ отчета видно, что въ 1895 году доходы превысили расходы на 465 р. 71 к., съ причисленіемъ же остатка отъ 1894 года въ сумит 273 р. 05 к., наличность капитала къ 1 января 1896 года представляла 738 р. 76 к.—Сумма эта, для приращенія процентами, хранится въ сберегательной касст Виденскаго отдѣленія государственнаго банка.

По проекту смѣты на 1896 годъ, Правленіемъ исчислено доходовъ 370 р. и расходовъ 60 руб. Надо надѣяться, что предкможеніе о доходахъ окажется слишкомъ скромнымъ и что рессурсы наши увеличатся на гораздо большую сумму.

Всѣ кассовыя книги и денежные документы на лицо. Каждый изъ гг. членовъ имѣетъ право провѣрить и разсмотрѣть ихъ какъ теперь, такъ и во всякое время.

Считаю долгомъ обратиться въ общему собранію гг. членовь съ вопросомъ: угодно ли нынѣ же утвердить отчеть за 1895 г. и смѣту на 1896 годъ или же назначить для сего рениюнную комиссію. (Отчеть и проекть смѣты, прочитанные секретаремъ въ началѣ засѣданія, утверждены нынѣ единогласно).

Годъ тому назадъ, Общество наше состояло изъ 93 членовъ. Сегодня мы насчитываемъ ихъ уже 143, т. е. 50-ью членами больше. Правда, не всѣ еще прошлогодніе члены возобновили платежи на 1896 годъ, но мы увѣрены, что въ непродолжительномъ времени взносы эти поступятъ въ кассу нашего Общества.

Годъ тому назадъ, наличность этой кассы не превышала 273 рублей, въ настоящее же время, съ причисленіемъ январскихъ и февральскихъ поступленій, мы обладаемъ уже капитаюмъ въ 800 рублей. Если принять во вниманіе, что Общество наше существуетъ лишь 1 годъ п 4 мѣсяца, то нельзя не согиситься, что дѣло наше развивается довольно успѣшно. Сколько намъ извѣстно, ни одно изъ провинціальныхъ гомеопатическихъ Обществъ не достигало подобныхъ результатовъ въ столь непродолжительномъ времени.

Когда вапиталь нашь возрастеть до 2000 рублей, тогда

į.

представится возможность ходатайствовать предъ властями о дозволеніи устройства гомеопатической лёчебницы. Желательно было бы приблизить это время путемъ общихъ дружескихъ усилій въ увеличенію какъ числа членовъ, такъ и денежныхъ средствъ Общества.

Теперь попрошу позволенія вашего привести нѣсколько статистическихъ данныхъ о настоящемъ положеніи Ганемановаго метода лѣченія, не только въ предѣлахъ Россіи, но и въ другихъ странахъ Европы и Америки.

Хотя въ Россіи гомеопатія находится въ младенчествѣ, но число приверженцевъ ея постоянно возрастаетъ: ежегодно возникаютъ новыя Общества и открываются новыя лѣчебныя заведенія и аптеки.

Въ настоящее время въ предѣлахъ Россійской Имперін насчитывается:

а) Десять гомеопатическихъ обществъ: два въ С.-Петербургѣ и по одному въ Варшавѣ, Москвѣ, Одессѣ, Кіевѣ, Вильнѣ, Харьковѣ, Полтавѣ и Черниговѣ.

б) Восемь лѣчебницъ: четыре въ С.-Петербургѣ и по одной въ Москвѣ, Варшавѣ, Кіевѣ и Харьковѣ.

При лѣчебницѣ С.-Петербургскаго общества врачей-гомеощтовъ учреждено десять постоянныхъ кроватей, которыя имѣются тоже и при лѣчебницѣ доктора Мишина въ Москвѣ.

Вфроятно, въ непродолжительномъ времени будетъ отврыта въ С.-Петербургѣ гомеопатическая больница. Общества послѣдователей гомеопатіи. Зданіе уже окончено постройкою, согласно проекту, который выставленъ здѣсь для обозрѣнія.

Нікоторыя городскія управленія приходять въ помощь гомеопатическимъ Обществамъ. Такъ, Харьковская городская Дума рѣшила отпускать въ пособіе на содержаніе гомеопатической лѣчебницы по 200 рублей въ годъ. Кіевская городская управа согласилась принимать пожертвованія въ пользу организаціи народной самопомощи въ болѣзняхъ гомеопатическими средствами.

в) Около шестидесяти врачей-гомеонатовъ: Въ С.-Петербургѣ 15, въ Москвѣ 8, въ Варшавѣ 5, въ Кіевѣ 3, въ Одесст 2, въ Вильнт 2, въ Ригт 2, въ другихъ городахъ по одному.

г) Семнадцать гомеопатическихъ аптекъ: Въ С.-Петербургѣ 4, въ Москвѣ 2, въ Варшавѣ 2, въ Кіевѣ 1, въ Вильнѣ, Одессѣ, Ригѣ, Харьковѣ, Житомирѣ, Ковно, Бѣлостокѣ и Тифлисѣ по одной.

д) Одинъ гомеопатическій журналь, издаваемый въ С.-Петербургѣ.

Предполагается издание другого журнала въ Кіевѣ.

С.-Петербургское Общество послѣдователей гомеонатіи досигло высокой степени развитія. Основанное въ 1881 году, оно винѣ считаетъ въ средѣ своей 670 членовъ и обладаетъ значительнымъ капиталомъ.

Больничный капиталь превосходить 170.000 руб., капиталь, принадлежащій собственно Обществу, составляеть около 80.000 руб. Вновь возведенное зданіе больницы, съ участкомъ земли, цёнится свыше 100.000 руб.—Мебель, имущество аптеки и вся вообще движимость, за исключеніемъ библіотеки, оцёнены въ 20.000 руб. Такимъ образомъ, все достояніе Общества выраанется весьма внушительною цифрой 370.000 рублей.

Лѣчебницу Общества ежегодно посѣщаетъ около 30.000 больн.

Дѣятельность Общества, неоднократно поощряемая Монаршемп милостями, признана правительствомъ "плодотворною и человъколюбивою".

Въ Германіи гомеопатія получила широкое развитіе. Гочеопатическія Общества существують и процвѣтають въ Берлинѣ, Мюнхенѣ и другихъ городахъ. Лейпцигъ и Штутгардтъ имѣютъ прекрасно устроенныя больницы.

Въ Венгрін гомеопатія пользуется полною равноправностью со старою медицинскою школой. Въ Будапештскомъ Королевскомъ университетѣ учреждены двѣ гомеопатическія каоедры, а въ Медицинскомъ Совѣтѣ присутствуютъ два врача-гомеопата въ качествѣ чиеновъ.

Въ числѣ Итальянскихъ городовъ, Палермо издавна считалъ въ своей средѣ напбольшее число гомеонатовъ. Тамъ еще въ 1824 году отврыта была гомеонатическая академія.

1

Въ столицѣ Испаніи имѣется гомеопатическая школа, а Мадридская больница на 50 кроватей отличается прекраснымъ устройствомъ.

Во Франціи насчитывають до 200 врачей-гомеопатовь и двѣ большія больницы: въ Парижѣ и Ліонѣ. Лѣчебницы многочисленны. Нѣсколько гомеопатическихъ Обществъ и повременныхъ изданій.

Въ маленькой Бельгіи три Общества, три журнала и много лёчебницъ. Предположено учредить гомеопатическія казедры при всёхъ университетахъ.

Въ Англіи нѣсколько обществъ и журналовъ, много лѣчебницъ. Свыше 200 врачей занимаются гомеопатическою практикой. Въ одномъ Лондонѣ существуетъ 30 гомеопатическихъ аптекъ.

Нигдѣ однако гомеопатія не достигла столь широкаго развитія, какъ въ Америкѣ; въ Соединенныхъ Штатахъ насчитываютъ до 12.000 врачей-гомеопатовъ. Гомеопатическій институтъ въ Нью-Іоркѣ представляетъ собою старѣйшее медицинское учрежденіе въ странѣ.

Кромѣ того въ Штатахъ существуетъ 20 высшихъ гомеонатическихъ школъ, 136 гомеонатическихъ Обществъ и клубовъ, 80 больницъ съ 7.000 кроватей, 55 лѣчебницъ и много аптекъ. Издается 30 спеціальныхъ журналовъ.

Въ Штатѣ Минезотъ строится нынѣ громадная больница для умалишеннныхъ, на что правительство отпустило 300.000 долларовъ, т. е. 600.000 нашихъ рублей.

Въ Америкѣ около 10 милліоновъ населенія пользуется по гомеопатическому методу. Цифры, указывающія прогрессъ гомеопатіи, каждыя 12 лѣтъ удваиваются

Мнѣ кажется, приведенныхъ цифръ совершенно достаточно для доказательства, что только истинная наука, основанная на прочныхъ началахъ, могла достигнуть столь широкаго развитія во всѣхъ образованныхъ частяхъ свѣта.

Слышатся иногда отзывы, что гомеопатія — нынѣ *модное* лѣченіе.

На это я могу отвѣтить, что мода никогда не бываеть

долговѣчною, гомеопатія же существуеть болѣе ста лѣть. Я номню, какъ въ половинѣ нынѣшняго столѣтія декокть Лероа и и инлюли Морисона пользовались въ здѣшнемъ краѣ большимъ распространеніемъ. И что же! Просуществовавъ немногимъ болѣе десятка лѣть, средства эти преданы забвенію. Такой же участи подвергаются всѣ модныя средства, занимающія почетное мѣсто въ аллопатической фармакологіи: одни смѣняются другими.

Средства же, употреблямыя гомеопатами, — тѣ же, какія были сто ійть тому назадь. Ни одно изъ нихъ не заброшено, не вышло из употребленія, прибавилось только много новыхъ средствъ, потому что гомеопатія, какъ и всякая наука, двигается впередъ, совершенствуется и обогащается опытомъ, который все болѣе и болѣе утверждаетъ насъ въ истинѣ Ганеманова закона. Это лучшее объясненіе живучести гомеопатіи и основательности напего ученія. Повторяю: гомеопатія существуетъ болѣе столѣтія и нетолько не предается забвенію, но съ каждымъ годомъ все болѣе и болѣе завоевываетъ симпатію образованнѣйшихъ классовъ Общества.

Ганеманъ первый ополчился противъ вровопусканія. Онъ тодвергался за это всеобщему осмѣянію. А сегодня ни одинъ образованный врачъ не рѣшился бы прибѣгнуть въ вровопусканію. Да, Ганеманъ опередилъ свой вѣкъ. Идеи его рано или поздно должны восторжествовать повсюду!

Въ послѣднее время, все Поволжье объято было страшною зпидеміею дифтерита, опустошавшаго цѣлыя села и деревни. Многія семьи лишились всѣхъ дѣтей. Въ борьбѣ съ этой болѣзнью старая медицинская школа оказывается безсильною. Прославленная дифтеритная сыворотка, во первыхъ, слишкомъ дорога и потому многимъ недоступна и, во вторыхъ, далеко уступаетъ гомеопатическимъ средствамъ, какъ я это докажу цифрами.

Самые горячіе поклонники лёченія сывороткою д-ра Ehrlich, Wasserman, Kassel и др., при 233 больныхъ имёли 23% смертныхъ случаевъ, а д-ра Roux, Martini и Chaillou при 300 больныхъ, —26% смертныхъ случаевъ. Такіе же результаты достигнуты были въ Берлинскихъ больницахъ Moabit и Friedriechstrasse. Результаты эти считаются весьма утвшительными, такъ какъ въ томъ же Берлинв при лвчении 8621 дифтеритнаго больнаго обыкновенными аллопатическими средствами, безъ сыворотки, оказалось 35% смертныхъ случаевъ.

Гомеопатія указываеть на *ціанистую ртуть* (Мегсигіиз суаnatus) какъ на специфическое средство противъ дифтерита. Многіе изъ присутствующихъ здѣсь испытали это средство на себѣ или на членахъ своего семейства и могуть засвидѣтельствовать объ'удивительной его цѣлебности. Но обратимся къ свидѣтельству спеціалистовъ: Д-ръ *Sulser* въ Берлинѣ, при пользованіи ціанистою ртутью 260 дифтеритныхъ больныхъ, потерялъ только $4^{1}/_{2}^{0}/_{0}$ несмотря на то, что въ 28 случаяхъ болѣзнь была осложнена съуженіемъ дыхательнаго горла (Laryngostenosis). Д-ръ *Windelband* достигъ еще лучшихъ результатовъ: изъ 461 больныхъ онъ потерялъ только 13 человѣкъ, т. е. $2^{1}/_{2}^{0}/_{0}$, несмотря на то, что дифтеритъ тоже былъ осложненъ въ 10 случаяхъ воспаленіемъ почекъ, а въ 21 случаѣ съуженіемъ дыхательнаго горла.

Впрочемъ, въ послѣднее время, нѣкоторые врачи старой школы, игнорирующіе обыкновенно указанія гомеопатовъ, стали сами "omкрывать" цѣлебное дѣйствіе ціанистой ртути. Д-ра Strübing, Edlefson, Roth, Erichsen, Peiper, Neuman, Ritter и другіе свидѣтельствуютъ о благопріятныхъ результатахъ лѣченія этимъ средствомъ дифтеритныхъ больныхъ, а извѣстный Löfler доказалъ, что дифтеритныя бациллы быстро гибнутъ въ растворѣ ціанистой ртути четвертаго десятичнаго гомеопатическаго разведенія.

Въ 1894 году, д-ръ *Reger*, старшій военный врачъ при кадетскомъ корпусѣ въ Будапештѣ громогласно заявилъ на происходившемъ въ столицѣ Венгріи съѣздѣ врачей, что съ 1882 года, всѣхъ дифтеритныхъ больныхъ, какъ въ корпусѣ такъ и въ частной практикѣ, онъ пользуетъ исключительно ціанистою ртутью и съ тѣхъ поръ почти не имѣлъ смертныхъ случаевъ.

Всѣ приведенные выше факты побуждають нась вновь обратиться къ здѣшнимъ уважаемымъ врачамъ старой школы съ убѣ-

^{*)} См. статью д-ра А.Ф. Флеминга, «Дифтеритъ и сывороточная теранія» въ М 1 «Врача-Гомеопата» за сей годъ, стр. 10.—Ред.

дательнёйшею просьбою: во имя человёколюбія, изучать наши средства и испытать ихъ у постели больнаго, — безъ предубёжденія, какъ подобаетъ людямъ науки.

Навонецъ, я попрошу васъ сосредоточить вниманіе на одномъ важномъ вопросѣ, имѣющемъ вліяніе на успѣхъ распространенія гомеоцатіи.

Всёмъ послёдователямъ Ганеманова ученія хорошо извёстно, что успёхъ лёченія зависить не только оть удачнаго выбора, но и оть надлежащаго приговленія и сохраненія гомеопатическихъ средствъ. Поэтому, запасаясь лёкарствами, мы должны заботиться сколько о полученіи ихъ изъ благонадежной, руководимой опытными провизорами аптеки, столько же и о сохраненіи цёлебной силы этихъ средствъ.

Изъ наставленій, пом'вщаемыхъ обыкновенно въ гомеопатическихь лёчебникахъ и фармакопеяхъ, мы знаемъ, что лёкарства дояжно держать въ сухомъ м'вст'в, вдали отъ свёта, сильныхъ загаховъ и проч., но нииди не находимъ предупрежденія, что нёкоторыя изъ гомеопатическихъ средствъ, несмотря на соблюденіе вс'яхъ прописанныхъ условій, по истеченіи изв'єстнаго промекутка времени, именно подъ вліяніемъ времени теряютъ цёлебную свою силу и д'влаются къ употребленію совершенно негодными.

Обстоятельство это имфетъ особенное значеніе для лицъ, живущихъ въ деревняхъ или городахъ, удаленныхъ отъ гомеопатическихъ аптекъ и вслъдствіи сего вынужденныхъ дълать запасы лъкарствъ на болье или менъе продолжительное время.

Излишне присовокуплять, что если удачно выбранное, но утратившее отъ вліянія времени цёлебную силу лёкарство не оказываеть дёйствія на больной организмъ, то обстоятельство это, при неизвёстности настоящей причины — можетъ подорвать довёріе, какъ къ гомеопатическому методу лёченія вообще, такъ и къ пользующему врачу въ особенности.

Замѣчательно, что въ сужденіяхъ по вопросу о порчѣ лѣкарствъ расходятся между собою не только профаны, но и спеціалисты. Одни провизоры-гомеопаты утверждають, что, за исключеніемъ іодистыхъ препаратовъ, всё прочія гомеопатическія средства сохраняютъ свою цёлебную силу въ продолженіе неограниченнаго числа лётъ, что при условіи прозрачности лёкарства, приготовленнаго въ жидкомъ видё, можно быть увёреннымъ въ его доброкачественности; другіе же, напротивъ, выражаютъ убежденіе, что многія средства, несмотря на прочность ихъ, утрачиваютъ со временемъ цёлебную силу. Такъ, напримёръ, Aurum muriaticum и Argentum nitricum по мнёнію ихъ портятся по истеченіи двухъ мёсяцевъ со дня приготовленія въ аптекё, Hepar sulfuris—послё шести мёсяцевъ, Phosphorus—спустя одинъ годъ, Bryonia—послё двухъ лётъ и т. д.

Такимъ образомъ, огромное большинство приверженцевъ гомеопатіп, возлагающее надежду на доброкачественность сохраняемыхъ у нихъ, на нѣсколько лѣтъ, средствъ можетъ жестокъ поплатиться за свое невѣденіе.

Послѣ всего сказаннаго выше, едвали надо доказывать необходимость восполненія столь важнаго пробѣла въ нашей фармакопеѣ, — посредствомъ разъясненія настоящаго вопроса чрезъ компетентныхъ лицъ.

По моему мнѣнію, слѣдовало бы предпринять слѣдующія мѣры:

1) Составить списокъ тёмъ гомеопатическимъ лёкарствамъ, которыя ранѣе 10 лётъ дёлаются къ употребленію негодными, выставивъ противъ каждаго названія отмѣтку о времени, въ продолженіе котораго средство это сохраняетъ цёлебную силу.

2) Такимъ спискомъ, дополнивъ всѣ фармакопеи и лѣчебники, снабжать каждую домашнюю аптечку.

3) На ярлыкахъ, приклеиваемыхъ къ стклянкамъ съ лѣкарствами, подвергающимися скорой порчѣ, отмѣчать годъ, мѣсяцъ и число проготовленія этого средства въ аптекѣ.

Само собою разумѣется, что вопросъ о порчѣ лѣкарствъ, при разнорѣчивости взглядовъ самихъ спеціалистовъ, долженъ быть разрѣшенъ лишь коллективно.

Въ видахъ достиженія сей цёли, я бы полагаль:

I. Наиечатавъ сегодняшній мой докладъ по вопросу о порчѣ явкарствъ, разослать экземпляры онаго циркулярно всёмъ находящимся въ предёлахъ Россійской Имперіи: гомеопатическимъ обществамъ, гг. врачамъ-гомеопатамъ и аптекарямъ-гомеопатамъ съ просъбою, чтобы необходимые по возбужденному вопросу матеріалы, основанные на опытѣ и наблюденіяхъ (какія лѣкарства и какъ скоро портятся?), сообщены были, если возможно къ концу выстоящаго года, вмѣстѣ съ собственнымъ заключеніемъ правленіямъ С.-Петербургскаго Общества врачей-гомеопатовъ и Виленскаго Общества послѣдователей гомеопатіи.

П. Убъдительнъйше просить С.-Петербургское Общество врачей-гомеопатовъ, по собраніи и разсмотрѣніи означенныхъ иатеріаловъ, постановить заключеніе свое и привести оное въ исполненіе.

Быть можетъ С.-Петербургское Общество врачей-гомеонатовъ найдетъ возможнымъ возбужденный вопросъ передать на обсуждение неждународнаго гомеонатическаго конгресса, который въ концѣ иоля сего года соберется въ Гамбургѣ.

Оканчивая мой докладъ, я считаю пріятнымъ долгомъ выразить глубочайшую благодарность всёмъ удостоившимъ своимъ присутствіемъ наше сегодняшнее общее собраніе.

Намъ очень дорого и мы высоко цёнимъ всякое проявленіе сочувствія. Оно поддерживаетъ нашу энергію и укрѣпляетъ силы для будущихъ трудовъ.

Смѣемъ надѣяться, что сочувствіе къ нашему дѣлу будетъ рости и врѣпнуть и, въ недалекомъ будущемъ, дастъ намъ возиожность осуществить всеобщее желаніе относительно устройства гомеонатической лѣчебницы, на пользу страждущаго человѣчества.

Докладъ д-ра И. М. Луценко Одесскому Общ. послъдов. гомеопатии, сдъланный въ экстренномъ собрании Общества 1 марта 1896 г.

Милостивыя Государыни и Милостивые Государи!

Цёль нашего Общества, какъ гласитъ § 1 нашего Устава: "доставить желающимь возможность лёчиться гомеопатическими

3

÷į

средствами". Способы для достиженія этой цёли намёчены въ § 2 Устава, а именно: 1) ознакомление публики съ литературою, трактующею о гомеонатии и 2) устройство личебницы для приходящихъ, а затёмъ, когда средства Общества достаточно увеличатся, и больницы съ постоянными вроватями. Оставляя въ сторон в п. 1-й § 2-ознакомление публики съ гомеопатической литературой, --- преслёдующій главнымъ образомъ цёли пропаганды го-меопатіи, п. 2-й-устройство лѣчебницы для приходящихъ, гдѣ небогатые люди, за небольшую, доступную имъ плату, а бѣднъйшіе изъ нихъ и совсёмъ безплатно, могли-бы получать врачебную помощь, а также и устройство больницы, гдѣ могли бы пользоваться по гомеопатическому методу стаціонарные больные, которыхъ болёзнь приковываеть къ постели на болёе или менёе продолжительное время, --- устройство подобныхъ лёчебныхъ завеценій составляеть несомнѣнно самую важную и самую почтенную задачу нашего Общества, какъ преслѣдующаго благотворительныя пъли. Но, кромъ устройства лъчебныхъ заведеній, гдъ люди небогатые могли бы воспользоваться благодѣяніями Ганемановскаго метода лѣченія, наше Общество, дабы выполнить § 1 Устава: поставить желающимъ возможность лёчиться гомеопатическими средствами, — должно имъть въ виду еще и другую цъль. А именно: влѣдствіе исвлючительнаго положенія гомеопатическаю ученія въ современной медицинской наукѣ, вслѣдствіе не толькопренебрежительнаго отношенія въ нему современныхъ учителей медицины, но и прямо враждебнаго въ нему отношенія, выражаюшагося въ преслёдования этого ученія какъ какой-то ереси, гомеопатическимъ обществамъ (какъ нашему такъ и другимъ), члены которыхъ обыкновенно на себѣ и своихъ близкихъ убѣдились въ истинности и благотворности этого метода лѣченія, приходится не только оказывать правственную поддержку практикующиь этоть методъ врачамъ, но и стараться создать подобныхъ спеціалистовъврачей, иначе они рискують пользоваться услугами не истинныхъ врачей-гомеопатовъ, а врачей, выдающихъ себя за гомеопатовъ, а то и еще хуже-разныхъ эмпириковъ, ничего общаго съ медицинскою наукою не имѣющихъ. Необходимость подобныхъврачей-спеціалистовъ по гомепатін, я думаю, ясна и очевидна

для всякаго. Всякое Общество должно само заботиться о созданіи необходимыхь ему спеціалистовь; а потому и общества гомеопатическія, какъ преслёдующія спеціальныя цёли, должно поставить для себя одною изъ главныхъ задачъ: способствовать созданію подобныхъ спеціалистовъ-врачей—устройствомъ заведеній, могущихъ служить школою для врачей, желающихъ посвятить себя гомеопатіи и учрежденіемъ у насъ въ Россіи каведры гомеопатіи.

Подобной школой для образованія необходимыхъ для насъ спеціалистовь, — врачей-гомеопатовь, могла бы служить хорошо устроенная больница, обставленная всёми необходимыми приспособленіями, согласно послёднему слову современной науки, и потому то учреждение подобныхъ составляетъ предметъ пламенныхъ желаній всёхъ гомеопатическихъ обществъ. Тамъ, гдё эга цёль достигнута (какъ напр. вездѣ заграницею-въ Германіи, Австро-Венгріи, Франціи, Испаніи, Англіи и въ особепности въ Сѣв. Амер. Соедин. Штатахъ), тамъ діло гомеопатіи стоить не въ цонитов прочние, нежели у насъ въ России, гди такъ мало врачей-гомеопатовъ именно потому, что врачамъ не только негдъ спеціализироваться по гомеопатіи, но даже просто убѣдиться въ звиствительности этого мстода лечения. Практикующие гомеонатию въ Россіи врачи сдёлались гомеонатами только въ силу особенныхъ. исключительно благопріятныхъ обстоятельствъ. Въ особенности для молодого поколѣнія врачей сдѣлаться гомеонатами, при существующихъ условіяхъ, почти невозможно. Вь самомъ дыт, современному врачу, для того чтобы онь могь убёдиться въ действительности какого либо лечебнаго метода, необходимо: во 1) имѣть точное представление о томъ болѣзненномъ состоянии, съ которымъ онъ имбетъ дбло и которое хотятъ "кчить по данному методу, - а для этого необходимы соотвётственные изслъдованія и приборы, и въ 2) убъдиться, -- опять-таки при помощи соотвѣтственныхъ изслѣдованій, принятыхъ современною медицинскою наукою, --- въ томъ, что данное лѣкарство или авчебный методъ действительно производить въ больномъ организый ть физіологическія измѣненія, о которыхъ говоритъ предлагающій данный методъ или лікарство. И то и другое дегко выполнимо только съ больницѣ. Получить же подобное убъждение при частной правтикъ (въ частныхъ домахъ) и даже амбудаторной (въ лечебнице) хотя и возможно, но уже гораздо трудние. Что же касается чтенія внигь и собственнаго опыта то они еще менве пригодны, такъ какъ къ гомеопатическимъ книгамъ современный врачъ по неволѣ долженъ относиться съ недовъріемъ, разъ съ университетской скамьи онъ вынесъ лишь презрѣніе къ гомеопатіи, какъ явному шарлатанству, или, въ врайнемъ случав, печальному недомыслію; собственные же опыты требують уже оть врача большаго гражданскаго мужества и, вромѣ того, нѣкоторой доли предварительнаго убѣжденія. Дѣло въ томъ, что въ силу господствующаго теперь воззрѣнія на значение внушения при лъчения болъзней и вслъдствие объяснения вствие несомниныхъ случаевъ изличений гомеопатическими средствами или случайностью или внушеніемь, врачу, желающему убъдиться въ дъйствительности гомеонатическихъ средствъ, для полнаго убѣжденія необходимо произвести значительное количество опытовъ. Но разъ только онъ назначитъ какому либо больному гомеопатическое средство, какъ его товарищи заклеймятъ его гомеонатомъ на всегда, отвернутся отъ него какъ отъ зачумленнаго, что врачу, еще только испытывающему, конечно не можеть быть желательно, такъ какъ онъ не знаетъ, къ какимъ выводамъ приведутъ его эти испытанія, и даже больше того, онъ ждеть именно отрицательныхъ разультатовъ. Въ этомъ то, такъ сказать, провлятін, тяготбющемъ надъ гомеопатіей и которому предали его современные учители медицины, и заключается главная причина того, что хотя и имѣются врачи, интересующіеся гомеопатіей (какъ я знаю это на основанія личнаго опыта), но они не могуть на столько ознакомиться съ нею, чтобы сдёлаться гомеопатами.

Гораздо больше удобствъ въ этомъ отношеніи представляютъ больницы. Во 1-хъ, ихъ могутъ посѣщать врачи въ качествѣ простыхъ зрителей, нисколько не рискуя своей репутаціей, и во 2-хъ то, что они видятъ тамъ, для нихъ гораздо убѣдительнѣе, такъ какъ въ больницѣ (въ особенности хорошо обставленной) они могутъ и точно изслѣдовать больного, и прослѣдить все те-

208

Ł

ченіе его болёзни, и ясно наблюдать дёйствіе на него лёкарства. Наконецъ, если бы кто либо изъ подобныхъ, посёщающихъ больницу, врачей убёдился въ дёйствительности гомеопатическаго метода лёченія и пожелалъ бы спеціализироваться въ немъ, то онъ, работая въ подобной больницѣ подъ руководствомъ опытныхъ уже въ этомъ дёлѣ товарищей, могъ бы относительно легко и въ болѣе короткій срокъ пріобрѣсти необходимый навыкъ въ лѣченіи гомеопатическими средствами. Пріобрѣтеніе же подобнаго навыка помимо больницы, изъ книжекъ и собственнаго опыта, требуетъ затраты массы времени и труда.

Наконецъ, гомеопатическія больницы служили бы мѣстомъ для производства спеціальныхъ научныхъ работъ, касающихся гомеопатіи, что конечно также врайне важно для прогресса гомеопатіи, какъ и всякой науки вообще. А когда явятся у насъ спеціальныя научныя работы и всесторонне научно образованные спеціалисты-врачи, разрабатывающіе научно гомеопатическій методъ, тогда можно разсчитывать и на исполненіе нашего конечнаго желанія—учрежденія въ Россіи гомеопатической каоедры.

Изъ всего вышеиздоженнаго, я полагаю, Вамъ, М. Г., ясно важное значеніе хорошо обставленныхъ гомеонатическихъ больницъ. П тамъ, гдѣ въ нихъ нѣтъ недостатка, тамъ явились уже и спеціальныя учебныя заведенія (какъ, напр., въ С.-Ам. Соед. Штатахъ, гдѣ въ настоящее время имѣется 16 гомеонатическихъ институтовъ), тамъ дѣло гомеопатія поставлено незыблемо, пріобрѣло полныя права гражданства и потому можетъ теперь свободно развиваться и совершенствоваться.

Но возвратимся къ нашему Обществу.

٢

Итакъ, чтобы задача нашего Общества была выполнена, чтобы вся наша дѣятельность не свелась къ нулю, намъ нужно постараться не только открыть лѣчебницу для приходящихъ больныхъ, но п учредить больницу съ постоянными кроватями, гдѣ могли бы знакомиться съ гомеопатіею интересующіеся ею врачи, а врачи-гомеопаты могли бы научно разрабатывать ее.

Наше Общество за 5 лѣтъ своего существованія еще пичѣмъ не успѣло проявить своей дѣятельности. Причиною тому — отсутствіе средствъ. Но если и впредь дѣла Общества будутъ идти такимъ же образомъ, то существованію Общества грозить серьезная опасность, потому что члены его начинають тяготиться принадлежностью въ мертвому дѣлу, начинають одинъ за другимъ оставлять Общество, и ему грозить опасность волею-неволею прекратить свое существованіе, что было бы очень печально.

Чтобы проявить свою деятельность и внести жизнь въ наше Общество, мы, согласно уставу и по примеру другихъ Обществъ, должны отврыть лёчебницу, но на имёющуюся у насъ 1000 руб. мы этого сдёлать не можемъ. Разсчитывать на усиление средствъ Общества устройствомъ какихъ либо концертовъ, чтеній и проч. очень трудно, такъ какъ въ Одессѣ и безъ того устраивается масса разныхъ благотворительныхъ концертовъ и вечеровъ, и потому въ результатѣ можетъ получиться не только не выгода, а прямой убытокъ. Да наконецъ даже при удачѣ это дало бы Обществу много-много нёсколько сотень рублей, что очень мало измѣнило бы положеніе дѣла, такъ какъ на устройство лѣчебницы потребовалось бы въ первый годъ тысячи двѣ, а ежегодно 1200-1500 руб. расхода. Трудно разсчитывать и даже невозможно, чтобы эта сумма поврывалась доходами съ лёчебницы, особенно въ первые года ея существованія, тёмъ паче, что даже и по характеру ея дёятельности, какъ учрежденія благотворительнаго, нельзя ожидать, чтобы она приносила Обществу какую либо выгоду. А потому наша лёчебница должна будеть нуждаться въ субсидіяхъ отъ Общества, на что, въ виду отсутствія у Общества средствъ и малочисленности его членовъ, разсчитывать нельзя, если не явится какой нибудь крупный жертвователь.

Чтобы Общество имѣло возможность открыть и содержать необходимую ему лѣчебницу, я предлагаю открыть вмѣстѣ съ лѣчебницей и аптеку, которля дасть возможность Обществу не только покрывать дефицить отъ лѣчебницы, но и средства для расширенія дѣятельности Общества въ будущемъ.

Для того, чтобы показать всю выгодность для Общества имѣть собственную аптеку, приведу въ примѣръ данныя о дѣятельности двухъ С.-Петербургскихъ гомеопатическихъ Обществъ. Какъ извѣстно, въ Петербургѣ существуютъ два гомеопатическихъ Общества: Общество врачей-гомеопатовъ и Общество послѣдователей гонеопатіи. Послёднее Общество, основанное въ 1881 г., сразу же при своемъ основании открыло лѣчебницу и при ней собственную аптеку, которая и приносить ему значительный доходъ. Не такова судьба перваго Общества, открытаго на цёлый десятокъ лѣтъ раньше. Это Общество, собравъ при своемъ основаніи около 14 тысячь, открыло лечебницу, а вскоре и больницу, на которую и истратило собранныя деньги; но вскорѣ затѣмъ, по недостатку средствъ, оно принуждено было закрыть эту больницу, оставшись при одной лёчебницё, на которую оно тратило около 2000 руб. въ годъ, при чемъ значительная часть этой суммы конечно возвращалась въ видъ платы съ посътителей лъчебницы. Тёмъ не менёе, несмотря на благопріятное положеніе, —въ столицѣ, гдѣ казалось бы и жертвователей достаточно, — средства Общества все время оставались въ довольно плачевномъ состояніп. Даже такой энергичный человѣкъ, какъ д-ръ Бразоль, основавшій дамскій комитеть для сбора пожертвованій въ пользу Общества, читавшій свои надѣлавшія, какъ извѣстно, столько шума публичныя лекція, — даже и онъ мало могъ повліять на увеличеніе средствъ Общества. А пменно, при немъ эти средства были слѣдующія:

1886	г.	1887	г.	1888	г.	1889	r.	1890	г.	1891	г.
Р.	ĸ.	Р.	к.	Р.	к.	Р.	ĸ.	Р.	к.	Р.	к.
1.455	91	1.993	84	2.930	89	3.719	70	4.050	4 0	6.961	60.

Но вотъ въ 1892 г. Общество рѣшило открыть собственную аптеку и средства Общества сразу же измѣнились; а именно, уже въ 1892 г. средства Общества возросли до 19.705 р. 22 к. (почти втрое). въ 93г.—22.403 р. 69 к., а въ 94 г.—до 31.538 р. 37 к. (въ 4¹/з раза); итого за послѣдніе три года, когда была открыта Обществомъ собственная аптека, средства Общества увеличились на 24.576 р. 77 к. Это увеличеніе средствъ Общества дала ему главнымъ образомъ его аптека, такъ какъ доходы Общества за тѣ же годы, помимо лѣчебницы и аптеки (по отдѣлу Общества), были: въ 1892 г.—5.192 р. 44 к., въ 93 г.—332 р. 53 к., въ 94 г.— 80 р. 85 к.; итого 5.605 р. 82 к. Аптека же за тѣ же годы дала чистаго дохода: въ 1892 г. (за 4¹/з мѣс.)--

÷

878 р. 28 к., въ 93 г. — 5.158 р. 39 к. и въ 94 г. — 11.009 р. 40 к. Итого 17.046 р. 07 к. чистой прибыли менће чћиъ за 2¹/з года. Благодаря этому, Общество получидо возможность открыть въ прошломъ 1895 г. больницу на 12 кроватей (на Вас. Остр.), а при ней еще одну лъчебницу и аптеку. Возможности этой Общество не имћло въ теченіе 25 лѣть и получило въ 3 года послѣ того, какъ обзавелось собственной аптекой.

Въ августѣ (16-го) 1894 г. была открыта аптека Варшавскимъ Обществомъ послѣдователей гомеопатіи, которая и дала Обществу значительный доходъ уже за первый годъ своего существованія, не смотря на то, что въ Варшавѣ существуетъ уже давно частная аптека А. М. Францкаго. Валовой доходъ аптеки за 1-й годъ--11.312 р. 96 к.

Изъ вышеприведеннаго вполнѣ ясно, насколько выгодно для Общества имѣть собственную аптеку. Но какъ я ожидаль и высказаль при чтеніи этого доклада въ прошломъ собраніи (27-го января), мнѣ возражали, что 1) аптекѣ Общества придется конкуррировать съ существующей уже въ Одессѣ гомеопатической аптекой г. Леви, что нашей аптеки ванесетъ матеріальный ущербъ силу, и 2) открытіе новой аптеки нанесетъ матеріальный ущербъ г. Леви, что вовсе не желательно, такъ какъ г. Леви успѣть себя зарекомендовать съ самой лучшей стороны какъ хорошій аптекарь и пользуется симпатіями очень многихъ лицъ.

На это я отвѣчаль тогда и повторяю теперь, что тамъ, гдѣ затрагиваются интересы Общества, интересы частнаго лица какими бы оно симпатіями ни пользовалось должны отступать на кторой планъ, и если Общество будетъ заботиться лишь о томъ, чтобы доставить пріятность своимъ сочленамъ и добрымъ знакомымъ, тогда оно никогда ничего не сдѣлаетъ и должно будетъ признать свою несостоятельность. Но кромѣ того я показалъ, что интересы г. Леви не только не должны пострадать, какъ это кажется съ перваго взгляда, но даже, напротивъ, съ открытіемъ второй аптеки и расширеніемъ дѣла Общества, можно ожидать, что и обороты аптеки г. Леви тоже увеличатся, если судить по дѣятельности 3-хъ Петербургскихъ гомеопатическихъ антекъ. Эти аптеки расположены слѣдующимъ образомъ. Старѣйшая изъ нихъ аптека г. Флемминга расположена на Гороховой ул., вблизи Большой Морской; 3-я по времени открытія аптека Общества врачей-гомеопатовъ находится на Невскомъ просп., за Литейнымъ; наконецъ, 2-я по времени открытія аптека Общества послѣдователей гомеопатіи расположена приблизительно по срединѣ между первыми двумя, на Садовой ул., вблизи Невскаго просп. Относительно діятельности аптеки г. Флеммицга, какъ частной, я не имѣю свѣдѣній, относительно же двухъ остальныхъ я имѣю точныя свёдёнія изъ ихъ годичныхъ отчетовъ. Аптека Общества пося в дователей гомеопатия около 1890 г. ны валоваго дохода около 25 тыс. (такъ напр. въ 1889 г. онъ равнялся 24.765 р. 94 к.). Въ 1891 г. валовой доходъ ел возросъ до 32.365 р. 40 к. Но вотъ въ 92 г. отврывается 3-я аптека, Общ. врач.-гом. Естественно было ожидать, что она подорветь торговлю главнымъ образомъ ближайшей къ ней аптеки. Общества послёд. гом. На саиомъ же дѣлѣ оказалось, что она не только не повредила дѣятельности этой послёдней, но даже поспособствовала увеличению ея оборота. А именно оборотъ ея въ 92 г.=42.521 р. 65 к., въ слѣдующемъ 93 г. онъ нѣсколько понизился до 38.077 р. 15 к., оставаясь все таки значительно выше предшествующихъ годовъ; въ слѣдующемъ 94 г. опъ спова возросъ' до 44.845 р. 40 к., т. е, почти въ 1¹/з раза сравнятельно съ 91 г. и почти въ 2 раза сравнительно съ предшествовавшими этому послёднему годами. Этоть парадовсальный на первый взглядь факть объяспяется тёмь, что открытіе 3-й аптеки и расширеніе делтельности Общества врачей-гомеопатовъ усилило вліяніе гомеопатін вообще и тёмъ способствовало увеличению оборотовъ не только вновь открытой, но и прежнихъ аптекъ. Обороты аптеки Общ. врач.-гом. были въ 92 г. (за 4¹/з мѣс.)—7.691 р. 60 к., въ 93 г.—25.082 р. 69 к., и въ 94 г.--- 31.101 р. 40 к. Того же что случилось въ Петербургѣ, можно ожидать и у насъ въ Одессѣ, т. е. что открытіе Обществомъ собственной аптеки не только не подорветь дъятельности аптеви г. Леви, но еще усплить ес. Обществу же собственная аптека дасть постоянный доходь, который не только дасть возможность открыть и содержать лечебницу для приходящихъ больныхъ, но и надежду, что со временемъ средства

١,

Общества увеличатся на столько, что можно будеть открыть и больницу. Кромѣ того, когда Общество наше получить наконець жизнь, обнаружить свою дѣятельность и плодотворность ея, тогда навѣрное явятся и благотворители и крупные жертвователи, которые будуть способствовать скорѣйшему накопленію средствъ нашего Общества, — что мы можемъ наблюдать и на судьбѣ другихъ благотворительныхъ Обществъ.

Но гг. приверженцы г. Леви, имъя въ виду лишь интереси этого послѣдняго, а не интересы Общества, выразили въ прошломъ собранія, по поводу моего доблада, несмотря на привсденныя мною данныя, большое опасеніе за судьбу существующей аптеки, полагая, что двумъ аптекамъ существовать въ Одессь нельзя. Находя дёятельность г. Леви врайне плодотворной (сь чвиъ однако очень многіе не согласны), они всячески старались отстоять его интересы и отклонить мое предложение, старались измыслить всякіе мотивы, чтобы заставить собраніе не слушать моего доклада. Но даже оставляя въ сторонѣ всю неумѣстность подобныхъ выходокъ. если даже признать дѣятельность г. . Теви такой плодотворной, какою стараются выставить ее его приверженцы (съ чѣмъ, повторяю, очень мпогіе не согласны), то неужели же вся ціль нашего Обществ завлючается лешь въ преслёдования интересовъ частнаго лица. чтобы изъ-за того, что доходы этого лица могуть уменьшиться, тормозить дѣло, которое не только по смыслу существованія нашего Общества, но прямо даже по уставу, выставляется главною цілью нашего Общества, какь Общества благотворительнаго? При чемъ же тогда весь этоть уставь и задачи Общества?

Послѣ этого певольнаго отступленія перехожу кь продолженію своего доклада. Какія же нужны средства для устройства аптеки и лѣчебницы и гдѣ ихъ взять?

На основалія свёдёній, собранныхъ мною отъ вполнё опытныхъ въ этомъ дёлё лицъ, для этого нужны слёдующія средства:

Единевременные расходы: меблировка антеки около 600 р., стекло и посуда, перегонный кубь и проч. 300 - 400 р., на первоначальное пріобрѣтеніе лѣкарствъ и прочихъ антечныхъ предметовъ еще 1.000 р.: меблировка лѣчебницы и инструменты 500 р. Итого 2.500 р. Ежегодные расходы: Наемъ помѣщенія для аптеки и лѣчебницы (гдѣ либо вблизи центра города) — 2.000 р.; отопленіе и освѣщеніе—300 р.; управляющему-провиsopy — 1.200 р.; его помощнику — 600 р.; двумъ служителямъ (для аптеки и лѣчебницы) по 200 р.—400 р.; кассиршѣ—300 р.; торговыя права и мелкіе расходы—200 р. Итого 5.000 р.

1

Приведенныя мною цифры далеко пе такъ малы, какъ это можетъ показаться нѣкоторымъ; напротивъ, мною сдѣланы разсчеты довольно щедро и по мнѣнію лицъ, отъ которыхъ я собиралъ вышеприведенныя справки, на эти деньги можно устроиться ловольно хорошо. Нѣсколько мало я положилъ только на управляющаго аптекою (лица, очень важнаго для дѣла), но ему можно положить, кромѣ жалованья, еще певѣстный ⁰/о съ чистой прибыли.

Птакъ, для открытія аптеки и лѣчебницы въ первый годъ нотребуется расходовъ около 7.500 р., а затѣмъ ежегодно около 5.000 р.; но такъ какъ деньги за квартиру уплачиваются не за весь годъ сразу, служащимъ жалованье платится помѣсячно, а пріобрѣтеніе лѣкарствъ и аптечныхъ предметовъ дѣлается обыкновенно въ кредитъ, то для устройства аптеки и лѣчебницы нужны не всѣ исчисленныя 7.500 р., а значительно меньше.

По моимъ разсчетамъ аптека должна дать въ первый же годъ своего существованія валоваго дохода не менžе 8.000 р., и значитъ будущность ся и лёчебницы можно считать вполнѣ обезпеченной, такъ какъ въ дальнѣйшемъ доходность ихъ должна значительно еще увеличиться.

Такъ какъ наше Общество не имфетъ необходимыхъ для этого собственныхъ средствъ, то я предлагаю устроить эти аптеку и лѣчебницу на частныя средства. Въ прошломъ собраніи Общества я, указывая на полиую обезпеченность этого предпріятія, выразилъ надежду, что изъ членовъ Общества найдется "не мало ищъ, для которыхъ дорого дѣло гомеснатін, дороги задачи, поставленныя себѣ нашимъ Обществомъ, и которые поэтому дадутъ Обществу необходнмыя деньги за небольшой ⁰/о". Деньги эти навѣрное очень скоро были бы возвращены имъ съ благедарвостью, при чемъ они, ничего не терля. оказали бы Обществу

великую услугу. Я самъ предлагалъ Обществу для этой цёли 1.000 р. и зналъ еще нѣсколько лицъ, изъявившихъ такую же готовность. Но я ошибся относительно настроенія собранія къ моему предложенію; оно встрѣтило неожиданный и непонятный для меня отпоръ и было отклонено даже въ принципѣ.

Теперь, снова выступая съ тёмъ же предложениемъ и въ въ виду того, что отъ меня требують предложить Обществу нѣчто болёе положительное, я заявляю слёдующее: Есть ляца, готовыя открыть для Общества необходимую ему лачебницу съ аптекою при ней, не требуя отъ Общества ни средствъ, ни гарантій; весь рискъ этого предпріятія они принимають на себя. Аптека и льчебница будуть находиться подъ полнымъ контролемъ Общества; для контроля доходовъ кассиръ будетъ назначаться Обществомъ и зависьть только отъ него. Черезъ извѣстный срокъ аптека в личебница поступають въ полную собственность Общества безъ всякой оплаты съ его стороны. За свой трудъ, капиталъ и рисвъ названныя лица пользуются лишь извѣстнымъ ⁰/0 съ чистой прибыли. Я считаю положительно неудобнымь делать Обществу теперь же какія либо опред%ленныя предложенія отъ имени подобныхъ лицъ, такъ какъ оно все равно должно будетъ передать эти презложенія на разсмотрѣніе въ особую комиссію или правленіе Общества, которымъ могутъ быть сділаны и болѣе выгодныя предложенія, что я и ожидаю. Но, если желательно, эти предложения въ общемъ сводятся къ слъдующему: вся чистая прибыль дёлится на три части, одна (40 - 50%) идетъ такъ сказать въ дивидендъ лицамъ, давшимъ деньги на устройство аптеки и лёчебницы; другая (25-30%) — на погашеніе затраченнаго вапитала, остальная часть поступаеть въ пользу Общества на его нужды. Послѣ того какъ первоначально затраченный капиталь будеть погашень, аптека и лічебница переходять въ полную собственность Общества.

Такимъ образомъ, для Общества имѣется полная возможность, не затративъ и не рискуя ни одной копѣйкой, пріобрѣсть много черезъ 5—6 лѣтъ собственныя аптеку и лѣчебницу, т. е. по крайней мѣрѣ на 10—12 тысячъ имущества, и въ то же врсмя оно получаетъ возможность сразу же проявить свою дѣятельность, такъ какъ оно пріобрётаеть необходимую ему л'ьчебницу.

Поэтому, послѣ обсужденія сдѣланнаго мною предложенія, я предлагаю на разрѣшеніе собранія слѣдующее: желаеть-ли Общество принципіально открыть собственную аптеку и лѣчебницу на частныя средства на вышесказанныхъ мною условіяхъ, т. е. безъ всякой денежной отвѣтственности со стороны Общества? и если "да", то нужно избрать комиссію для разсмотрѣнія вышеупомянутыхъ мною предложеній частныхъ лицъ, а также и могущихъ вновь поступить предложеній. То, что эта комиссія найдетъ наиболѣе выгоднымъ для Общества, она представитъ затѣмъ на утвержденіе Общаго Собранія.

г. Одесса, 8 марта.

È

F

30 марта въ г. Варшавѣ состоялось общее собраніе мѣстнаго общества послѣдователей гомеопатіи. Въ собраніи доложены были результаты диятельности Общества за 1894 и 1895 гг. Результаты эти весьма утѣшительны и доказываютъ, что открытіе обществомъ собственной аптеки и лечебницы дало большой толчовъ распространению гомеопати въ Варшавѣ. Въ Обществѣ числится теперь 81 члепъ, изъ нихъ 20 учредителей Общества, 3 почетныхъ и 58 дъйствительныхъ членовъ. Лъчебницу Общества въ 1894 г. посѣтили 1.192 человѣка, а въ 1895 г. число приходящихъ больныхъ возрасло уже до 4.185. Что касается аптеки, то она въ 1894 г. (за 5 мЪсяцевъ) сдѣлала оборота 3.321 р., при чемъ чистая прибыль равиялась 153 р. Въ 1895 г. обороть антеки достигь уже 10.726 р. Послё вычета всёхь расходовъ, а также 547 рублей на амортизацію части затраченнаго на обзаведение аптеки капитала, чистый доходъ ел опредёлился въ суммѣ 1.280 р., а всего со времени открытія 1.433 р. Двѣ трети этой суммы, т. е. 955 р., отчислены Обществомъ на устройство гомеопатической больницы. ("Kurjer Warszawski", 23 марта).

Въ Маскиъ 31 минуншаго января въ залъ Строгановскаго центральнаго училища техническаго рисованія состоялось второе обыкновенное Общее Собраніе членовъ Московскаго Общества послѣдователей гомеопатіи. За отсутствіемъ предсѣдателя Общаго Собранія генералъ-маіора Н. Ф. Федоровскаго на его мѣсто былъ избранъ д-ръ мед. Н. К. Боянусъ. Вслѣдъ за этимъ секретаремъ Общаго Собранія д-ромъ В. Ю. Штруппъ былъ прочитанъ протоколъ перваго Общаго Собранія, происходившаго въ день открытія Общества 29 декабря 1894 года. Изъ протокола этого явствуеть, что предсѣдателемъ Общаго Собранія на три года былъ избранъ генералъ-маіоръ Н. Ф. Федоровскій, а секретаремъ Общаго Собранія д-ръ В. Ю. Штруппъ, въ члены же правленія были избраны слѣдующія лица: д-ръ В. Ю. Штруппъ, провизоръ Ф. Н. Вагнеръ, д-ръ мед. Н. К. Боянусъ, священникъ І. Разумовскій, І. Ф. Фридрихсонъ и Г. А. Сыровъ, а въ кандидаты правленія протоіерей А. Ансеровъ, д-ръ мед. Д. С. Трифановскій и инженеръ Р. Виберъ.

Согласно § 22 Уст. Общ. члены правленія изъ своей среды избрали предсъдателемъ правленія д-ра мед. Н. К. Боянуса, севретаремъ правленія д-ра В. Ю. Штруппа и казначеемъ провизора Ф. Н. Вагнера. Изъ доклада правленія, прочитаннаго предсъдателемъ видно, что Московское Общество послъдователей гомеонатіи удостоилось получить отъ Августъйшаго Московскаго Генералъ-Губернатора Его Императорскаго Высочества Великаго Князя Сергія Александровича слъдующаго рода извъщеніе:

"Государь Императорь по всеподданнѣйшему докладу Министра Внутреннихъ Дѣлъ и полученной имъ отъ генералъ-маіора Федоровскаго изъ Москвы телеграммы съ выраженіемъ вѣрноподдапническихъ чувствъ Московскаго Общества послѣдователей гомеопатіи, заявленныхъ членами сего Общества въ день его открытія, Всемилостивѣйше повелѣть соизволилъ: "Благодарить за выраженныя чувства". "О таковой Высочлйшей волѣ увѣдомляю правленіе Общества. Генералъ-Адъютантъ Сергій.

Извѣщеніе это послѣдовало на слѣдующаго рода телеграмму, адресованную Министру Внутреннихъ Дѣлъ: "Московское Общество послѣдователей гомеонатіи, въ день своего открытія горячо помолившись о здравіи Государя Императора и всего Августѣйшаго Дома, просить Ваше Высокопревосходительство повергнуть въ с. опамъ Его Величества выраженіе глубокихъ вѣрноподданническихъ чувствъ его членовъ, наполненныхъ живою благодарностью за дарованную возможность объединить свои силы въ распространенію метода лёченія, признаваемаго ими наиполезнёйшимъ". Генералъ-маіоръ Н. Ф. Федоровскій.

Благодаря сочувствію со стороны Московской публики число всёхъ членовъ за первый годъ существованія Московскаго Общества послёдователей гомеопатіи возросло до 166 человёкъ, а пожертвованія и членскіе взносы достигли 1957 р. 25 к. При этомъ правленіе сочло долгомъ съ благодарностью упомянуть, что смяя крупная сумма въ 1000 р. пожертвована Обществу сочувствующей горячо гомеопатін г-жей Луизою Федоровною Редеръ. Изъ всей поступившей за истекшій годъ суммы правленіемъ на текущія нужды Общества было издержано всего 291 р. 50 коп., на оставшуюся же сумму въ 1668 р. 75 к. пріобрётены государственныя процентныя бумаги.

Пита на лицо такую сумму п въ полной увтренности, что съ вознивновеніемъ гомеопалической лѣчебницы сочувствіе пубики и благотворительныя приношенія не только не прекратятся, в скорће увеличатся и число членовъ и членскихъ взносовъ будеть прибывать, правление почло полезнымъ и съ пфиями Общества согласнымъ немедленно приступить въ ходатайству по открытію гомеопатической личебницы. Проекть устава личебницы, при составленія коего правленіе пользовалось правятельствомъ утвержденнымь Уставомъ лѣчебницы С.-Петербургскаго Общества послёдователей гомеопатіи, быль подань къ утвержденію законнымъ порядкомъ 20 іюля 1895 года. Несмотря на то, что съ тѣхъ поръ прошло болће полугода, утверждение еще не послѣдовало. Однако въ виду того, что подобныя гомеопатическія лёчебницы разрътены уже въ нъкоторыхъ городахъ Россіи, правленіе нальстся, что и предполагаемая льчебница въ Москвѣ пе встрѣтить препятствія со стороны медицинскаго начальства, а потому правление обратилось къ Общему Собранию съ просьбою разрышить ему, коль скоро проекть Устава будеть утверждень начальствомъ, приступить въ устройству предполагаемой личебницы, при чемъ оно думаетъ израсходовать на наемъ помъщенія около 1000 р., а на обстановку 500 р. Общее Собрание на это предложение изъявило свое согласие.

ХРОНИКА.

Въ заключение Общимъ Собраниемъ единогласно былъ выбранъ въ почетные члены по предложению правления Д. А. Хомяковъ, любезно предоставивший Обществу на безвозмездное пользование залу въ Строгановскомъ Училищѣ техническаго рисования.

На мѣсто 2-хъ выбывшихъ по жребію членовъ правленія Общимъ Собраніемъ были избраны тѣ-же.

ОТЧЕТЪ

о движеніи суммъ Московскаго Общ. послѣдователей гомеопатіи.

Съ 24 декабря 1894 г., по І января 1896 года.

Приходъ.	Руб.	Коп.	
1. Поступленіе членскихъ взносовъ	1025 932	 25	
Итого	1957	25	

~ ~

Расходъ.

Руб. Коп.

1. Расходъ по торжественному открытію Общ. посл. гомеоп.		
въ Москвѣ:		
Цубликаціи въ 5 Московскихъ газетахъ	63	60
2 гербовыя марки	1	60
Наемъ залы въ Среднихъ торговыхъ рядахъ	25	-
Прокать 12 дюжинъ стульевъ и одного письмен. стола	25	
Служащимъ въ артели Среднихъ торговыхь рядовъ	10	
Молебствіе	57	
Телеграмма Г-ну Министру Внутреннихъ Дёлъ	3 5	05
500 пригласительныхъ писемъ	5	
Почтовыя марки для пригласительныхъ писемъ	6	
300 конвертовъ	1	20
Карандаши и бумага при открыти Общества		50
Разъбзды	6	75
Разъвзды		
Общества	5	80
2. Типографскіе расходы по дёламъ Общества:		
За печатание Устава Общества (2000 экз.)	85	
" " Списка Учредителей	5	-
" " билетовъ членскихъ на брист. бум. (600 экз.)	7	50
""бланокъ (360 экз.)	6	50
" " конвертовъ къ бланкамъ (360 шт.)	3	
" 10 малыхъ квитанціонныхъ книгъ)		
20 большихъ	15	
Одна приходо-расходная книга (3 дести)	4	
3. Храненіе % бумагъ и гербовыя марки	4	65
4. Покупка % бумагъ на номин. сумму 1200 р.	1170	
5. Kacca Officerba	496	10
	200	

Итого... 1957 25

1

ВРАЧЪ-ГОМЕОПАТЪ

ЕЖЕМЪСЯЧНЫЙ ПОПУЛЯРНЫЙ ЖУРНАЛЪ.

Гомеопатія или принципъ лѣченія.

Д-ра медицины Кларкь, редактора журнала . The Homoeopathic World ..

Переводъ В. Я. Герда.

(Продолжение).

ГЛАВА VII.

Примћры гомеопатической практики Ганемана и другихъ. – Немного статистики. – Гомеопатія въ холерѣ и тифѣ.

Послё Ганемана осталось чрезвычайно мало описаннныхъ имъ случаевъ, такъ какъ онъ воздерживался отъ опубликованія своей практики, чтобы не дать повода своимъ ученикамъ впадать въ рутину назначеніемъ лёкарствъ только потому, что онъ самъ давалъ ихъ въ извёстныхъ болёзняхъ, а не потому, что они соотвётствуютъ даннымъ случанмъ. Тёмъ не менёе, во второмъ томѣ "Чистаю Ликарствовополияя" по просьбё нёкоторыхъ друзей, не вполнѣ еще убёдившихся въ истинности гомеопатіи, онъ описываетъ два наблюденія, которыя я и хочу привести здёсь съ цёлью показать, какъ поступалъ Ганеманъ при выборё и назначеніи лёкарствъ, а также въ доказательство того, что гомеопатія не состоить, какъ ее выставляють многіе, изъ лічебничка н аптечки. Всякое чисто гомеопатическое предписаніе ділается совершенно такъ же, какъ въ нижеприведеннныхъ двухъ случаяхъ, только задача обыкновенно рішается умственно и быстріе, чімъ можно предположить при чтеніи такихъ случаевъ.

Цифры въ скобкахъ обозначають нумеръ, подъ которымъ симитомъ помѣщенъ въ Чистомъ Лъкарствовьдъніи.

I.—Ш., прачка, лёть около сорока оть роду, уже слишконь три недёли не въ состояніи была зарабатывать себё хлёбь, когда она пришла ко мнё за совётомъ 1-го сентября 1815 г.

1. При всякомъ движеніи, особено при всякомъ шагѣ, и хуже когда она оступится, она чувствовала боль подъ ложечкой, и каждый разъ, по ея заявленію, боль эта простиралась съ лѣваго бока.

2. Когда она ложится, она чувствуетъ себя совсёмъ здоровою, и никакой боли не ощущаетъ ни въ боку, ни подъ ложечкой.

3. Она не можеть спать послѣ 3-хъ часовъ утра.

4. Она тстъ съ охотою, но, сътвъ немного, ощущаетъ тошноту.

5. Тогда у нея во рту скопляется вода и вытекаеть, какъ при изжогѣ.

6. Послть каждой тды у нея бываеть частая пустая отрыжка.

7. Она горячаго нрава, и расположена въ гнѣву. Когда боль очень сильна, она бываетъ поврыта потомъ. Регулы были совершенно правильны за двѣ недѣли передъ тѣмъ.

Въ другихъ отношеніяхъ она пользуется хорошимъ здоровьемъ.

Что касается симптома № 1-го, то Белладонна, Хина и Русз вызывають стрёляющую боль подъ ложечкой, когда оступишься, но ни одно изъ этихъ средствь не вызываеть такой боли исключительно при движении, какъ въ данномъ случаѣ. Пульсатилла (см. симптомъ 386) производитъ такія стрёляющія боли въ подложечкё при оступи, но лишь какъ рёдкое поперемённое дёйствіе, и она не имёеть пищеварительныхъ разстройствъ, показанныхъ при № 4, сравнительно съ №№ 5 и 6, и расположеніе духа у нея не такое.

Одна только *Бріонія* имѣеть въ числѣ своихъ главныхъ поперемѣнныхъ дѣйствій, какъ показываетъ весь списокъ ихъ, боли отв движенія, и въ особенности стрѣляющія боли, также какъ колотья подъ грудною костью (подъ ложечкой), когда поднимешь руку (448), а при оступи она вызываетъ стрѣляющія боли въ другихъ частяхъ (520, 600).

Отрицательный симптомъ № 2 особенно соотвѣтствуетъ Бріоніи (638); очень немногія лѣкарства (исключая пожалуй Нуксз-вомики и Руса, въ ихъ поперемѣнномъ дѣйствін (но не соотвѣтствующихъ другимъ симптомамъ) показываютъ полное облегченіе болей въ покоѣ и при лежаніи. Бріонія же въ особенности отличается этимъ дѣйствіемъ (638 и многіе другіе симптомы).

Симптомъ № 3 встрѣчается во многихъ лѣкарствахъ и также въ Бріоніи (694).

Симптомъ № 4, по отношенію въ тошнотѣ послѣ ѣды, попадается во многихъ другихъ средствахъ (Изнація, Нуксз-вомика, Меркурій, Феррумъ, Белладонна, Пульсатилла, Кантарисъ), но ни въ одномъ такъ часто и постоянно, и съ охотною ѣдою, какъ въ Бріоніи (277).

Что касается симптома № 5, то нѣсколько лѣкарствъ возбуждаютъ слюнотеченіе, точно также какъ *Бріонія* (282), но другія средства не вызываютъ остальныхъ симптомовъ и слѣдовательно въ этомъ отношеніи нужно отдать предпочтеніе *Бріоніи*.

Пустая отрыжва послё ёды (симптомъ № 6) попадается лишь въ немногихъ средствахъ, и ни въ одномъ такъ постоянно и въ такой степени, какъ въ *Бріоніи* (251, 259).

№ 7. Одинъ изъ важнѣйшихъ симптомовъ въ болѣзняхъ (см. Органонъ, § 213) составляетъ "состояніе духа", а такъ какъ Бріонія (772) вызываетъ въ точности и этоть симптомъ даннаго случая, то ее слѣдуетъ предпочесть всѣмъ другимъ лѣкарствамъ какъ гомеопатическое средство.

Принявъ во вниманіе, что женщина эта была крѣпкаго сложенія, и что, слѣдовательно, сила болѣзни должна была быть очень значительна, чтобы препятствовать ей работать вслѣдствіе боли, а жизненныя силы, какъ я сказалъ, у нея не были ослаблены, то я далъ одну изъ крѣпчайшихъ гомеопатическихъ

*

довъ, полную каплю не разведеннаго сока корня *Вріоніи*, принять немедленно, и придти ко мнё опять черезъ двое сутокъ. Присутствовавшему при этомъ пріятелю мосму Э. я сказалъ, что ва это время женщина навёрное будетъ вполнё излёчена, но опъ, лишь на половину обратившійся къ гомеопатіи, выразилъ свои сомнёнія. Пять дней спустя онъ зашелъ ко мнё, но женщина не приходила, да и не возвращалась вовсе. Я могъ удовлетворить нетерпёнію друга моего только тёмъ, что сообщилъ какъ ее зовутъ, и что она живетъ въ деревнё, отстоящей на полторы мили, посовётовавъ ему отыскать ее и узнать, какъ она поживаетъ. Онъ такъ и сдёлалъ и она ему ствётила: "Къ чему мнё было возвращаться? На слёдующій же день я оправилась вполнё и могла снова приняться за стирку, и теперь я совершенно здорова. Я очень благодарна доктору, но оставлять работу мнё некогда, я и то три недёли раньше ничего не зарабатывала".

II.—В., слабый, блёдный мужчина, 42-хъ лётъ отъ роду, былъ постоянно прикованъ къ своему письменному столу; онъ хвораетъ уже пять дней.

1. Въ первый вечеръ, безъ видимой причины ему сдѣлалось дурно, съ сильной отрыжкой.

2. На слъдующую ночь (около 2-хъ часовъ) кислая рвота,

3. Въ слёдующія затёмъ ночи сильная отрыжва.

4. Сегодня также зловонная отрыжка и кисловатый вкусь.

Онъ чувствовалъ какъ будто пища лежала въ желудев непереваренною.

5. Чувствителенъ къ малватему туму.

6. Нрава онъ кроткаго, мягкаго и терпѣливаго.

Здѣсь я могу замѣтить:

№ 1. Нѣсколько лѣкарствъ возбуждають головокруженіе съ тошнотою, между прочимъ Пульсатилла (3), которая вызываеть головокруженіе вечеромъ (7), что замѣчено въ немногихъ лѣкарствахъ.

№ 2. Страмоніумз и Нуксз-вомика производять рвоту кислою и кислопакнущею слизью, но, на сколько извѣстно, не ночью. Валеріана и Кокулюсз вызывають рвоту, но не кислыми веществами. Одно только жемью возбуждаеть рвоту ночью (61, 62) и

способно также произвести кислую рвоту (66), но не другіе сниптомы, на которые здёсь необходимо обратить вниманіе. Пулсанилла же не только вызываеть кислую рвоту вечеромъ (349, 354) и вообще рвоту ночью (355), но и другіе симптомы даннаго случая, которыхъ мы не встрёчаемъ въ эксемъзю.

№ 3. Ночная отрыжва свойствена Пумсатилль (297, 298).

№ 4. Зловонная, гнилостная (260) и вислая отрыжва (302,303).

№ 5. Ощущеніе непереваренной пищи въ желудкі: вызывается немногими средствами и ни однимъ въ такой полноті какъ Цулсатиллой (321, 322, 327).

№ 6. Кромѣ Игнаціи (2), которая однавоже не производить остальныхъ симптомовъ, тоже самое состояніе вызывается Пульсатилюй (39 въ сравненіи съ 42, 94, 98).

№ 7. Пульсатилла производить такое же состояніе (997) и она также возбуждаеть чувствительность другихь органовь чувствь, напримѣръ зрѣнія (107), и хотя нетерпимость къ шуму попадается въ Нуксг-вомикъ, Иинаціи и Аконить, но эти средства не гомеоцатичны другимъ симптомамъ, и тѣмъ менѣе симптому № 8, кротости нрава, которая, какъ сказано въ предисловіи къ Пулсатилль, служитъ особеннымъ показаніемъ для этого средства.

Итакъ, больнаго нельзя было ничѣмъ вылѣчить такъ легко, вѣрно и радикально, какъ *Шульсатиллою*, которая была гомеопатична этому случаю. Поэтому я и далъ ее немедленно, но въ виду слабаго и истощениаго состоянія больнаго лишь въ очень малой дозѣ—полкапли квадрилліоннаго (12-го) разведенія тинктуры *Шульсатиллы*. Это было вечеромъ. На слѣдующій день онъ ни на что не жаловался и пищевареніе у него было въ порядкѣ; черезъ недѣлю онъ писалъ мнѣ, что продолжаетъ чувствовать себя совершенно здоровымъ".

Теперь я хочу привести случай гомеопатическаго излѣченія животнаго. Случай этогь заимствовань изъ письма на имя редактора "Times" отъ 6-го января 1888 г., когда на столбцахъ этой газеты происходила знаменитая полемика между адлопатами и гоиеопатами, подробно изложенная затѣмъ въ брошюрѣ, озаглавленной "Odium Medicum and Homoeopathy". ¹).

¹) См. статьн въ «Гомеопатическомъ Вйстникѣ» са 1889 г. (стр. 215, 506) и за 1590 г. (стр. 279).

гомеопатія или принципь леченія.

Свидътельство Мейсонье въ пользу гомеопатіи.

Редактору Times.

"М. Г.—Въ виду происходящей полемики, Вы, по присущему Вамъ духу справедливости, быть можетъ сочтете прилагаемое заявленіе Мейсонье заслуживающимъ опубликованія. Оно хранится у меня съ давнихъ поръ.

Нъсколько лъть тому назадъ я изучалъ живопись у Мейсонье, цънная собачка котораго, подарокъ его близкаго друга Дюма, была поражена параличемъ заднихъ конечностей; у нея также была искривлена шея.

Я уже давно занимался для себя гомеопатіей и мои крупинки очень забавляли Мейсонье, его семью и друзей, нисколько въ нихъ не вёрившихъ.

Собачка была приговорена къ смерти извѣстнымъ парижскимъ ветеринаромъ, пользовавшимъ дорогихъ лошадей Мейсонье. Въ тотъ же день я обѣдалъ у него и собачка находилась въ комнатѣ, когда онъ вдругъ, съ свойственнымъ ему оживленіемъ, предложилъ вылѣчить ее "моей гомеопатіей".

Я приняль вызовь и туть же даль собачев одну дозу Руса довольно высокаго двленія.

На слѣдующее утро, когда я передъ завтракомъ работалъ съ Мейсонье въ его садовой мастерской, стремительно вбѣжала его дочь, крича: "собачка ходитъ".

Мы выбѣжали изъ мастерской — Мейсонье съ кистью въ зубахъ и съ его большою палитрою на пальцѣ — и дѣйствительно собачка, какъ ни въ чемъ не бывало, бѣгала на четверенькахъ.

Шея, однакоже, была еще искривлена и я очепь затруднялся что дёлать. Туть я замётиль, что шерсть была очень груба и взъерошена, и вспомнивъ одинъ изъ великихъ принциповъ въ гомеопатіи, что нужпо приниматъ во вниманіе каждый симптомъ, я далъ два пріема Арссника 3-го десятичнаго разведенія. Собачка оправилась совершенно и, кажется теперь еще жива и здорова.

Вашь покорный

ученикъ Мейсонье".

"Messieurs Meissonier père et fils apprenant qu'on met en doute la guérison d'une petite chienne condamnée à mort par les vétérinaires de Paris, affirment que cette petite bête a été radicalement guérie d'une attaque de paralysie extrêmement violente par leur ami, — qui l'a traitée par l'homéopathie. Cette petite chienne de race très pure va parfaiment bien et fait l'admiration de tous.

> E. Meissonier. Ch. Meissonnier füs"

Излъчение графа Радецкаго.

Гомеопатія выказываеть свое превосходство передь всёми другими методами лёченія не только вь острыхь болёзняхь. Хроинческіе недуги, сопротивляющіеся всёмъ средствамъ старой школы, часто излёчиваются быстро и радикально лёкарствами новой школы. Болёзни, признанныя неизлёчимыми и смертельными, часто бывали, какъ то знаеть каждый врачь-гомеопать, излёчиваемы мягкими, но могущественными средствами гомеопатіи. Гомеопатія не только сократила смертность въ тяжкихъ, хотя и не обязательно смертныхъ случаяхъ, она, вмёстё съ тёмъ, расширила предёлы примёненія лёкарствъ. Тому можно было бы представить много доказательствъ; мы ограничимся однимъ примёромъ, какъ имёющимъ историческую извёстность.

Въ январѣ 1841 года знаменатый австрійскій фельдмаршаль, графъ Радецкій, страдаль опухолью въ правомъ глазу, выпиравшею впередъ глазное яблоко. Опухоль постепенно увеличивалась съ предыдущаго октября. Императоръ, очень любившій фельдмаршала, послалъ своего придворнаго врача Іегера, профессора офтальмоюгіи въ вѣнской академін Іосифа, въ Миланъ, гдѣ тогда жилъ больной, чтобы повидаться съ д-ромъ Флареромъ, профессоромъ офтальмологіи въ Павіи, и съ постояннымъ врачемъ-гомеопатомъ фельдмаршала, штабъ-лѣкаремъ Гартунгомъ, для донесенія о болѣзни и для совѣщанія о панболѣе пригодномъ способѣ лѣченія. Три консультанта встрѣтились 26-го января и, по тщательномъ освидѣтельствованіи, единогласно опредѣлили, что болѣзнь имѣетъ губчатый, ракообразный характерь. Оба профессора считали, что она неизлёчима никакими извёстными имъ средствами, и что роковой исходь есть только вопрось времени, и такъ какъ они безпомощны въ данномъ случав, то и не предлагали никакого способа лёченія. Д-ръ Гартунгъ, соглашаясь съ учеными профессорами относительно безнадежности излёченія обыкновенными способами, тёмъ не менфе полагалъ, что гомеонатическія средства могуть принести пользу. Паціенть заявиль, что онь не желаеть лёчиться никакимъ другимъ способомъ, кромѣ гомеопатическаго. Благодаря гомеопатическимъ лёкарствамъ, назначеннымъ д-ромъ Гартунгомъ, страшная болёзнь у семидесятилётняго старца стала поддаваться. Къ 19-му марта она была вполнѣ излѣчена и нельзя было зажѣтить никакой разницы между обоими глазами. Графъ Радецкій прожиль еще много льть послё этого и быль настолько бодрь тіломъ и духомъ, что одержалъ рішительную побіду въ битві при Новарћ въ 1849 г.

Сравнительная статистика.

Прежде всего приведу результаты лёченія воспаленія легкихъ въ Вёнё, запиствованные пзъ брошюры д-ра Раута (Routh)— "Fallacies of Homoeopathy" (Заблужденія гомеопатія). Д-ръ Рауть пытастся умалить значеніе этихъ цифръ, говоря, что въ гомеопатической больницё было очень мало тяжкихъ случаевъ, но въ этомъ отношенія мы имѣемъ свидѣтельство другаго аллопата, который самъ видѣлъ эти случаи, и удостовѣряетъ ихъ серіозность, а именно извѣстнаго дублинскаго окулиста сэра Уяльяма Уайлдъ, который въ своемъ сочиненія объ Австрія пишеть ¹):

"Я обязанъ заявить, что случап, видѣнные мною въ вѣнской гомеонатической больницѣ, были совершенно такіе же острые и зловачественные, какъ и тѣ, которые мнѣ встрѣчались въ другихъ больницахъ".

Воть статистика сравнительной смертности въ разныхъ больницахъ, приводимая д-ромъ Раутомъ въ вышеупомянутой его брошюра:

⁷ Cu. Austria and its Institutions, by Sir W. Wylde.

томеонатія или принципъ лъченія.

Пневмонія, или воспаленів лечкиха.

Больныхъ. Умерло. Смертность. При гомеопатическомъ лёченіи. . . 783 45 5,7 проц. или 1 изъ 17. При аллопатическомъ лёченіи. . . 1522 373 24,5 проц. или 1 изъ 4.

Плевритв, или воспаление серозной оболочки легкихъ.

Больныхъ. Умерло. Смертность. При гомеопатическомъ лѣченіи . . 384 12 3 проц. или 1 изъ 32 При аллопатическомъ лѣченіи . . 1017 134 13 проц. или 1 изъ 7

Перитонитъ или воспаленіе брюшины.

				Бо	льныхъ.	Умерло.	Смертность.
При	гомеопатическомъ	лфленіи	•	•	187	8	4 проц. или
							1 изъ 23
При	аллонатическомъ	лранія	•	•	628	84	13 проц. или
							1 изъ 7 ¹ /ч

Превосходство гомеопатіи при лёченіи холеры такъ хорошо извёстно, что едва-ли нужно и говорить объ этомъ; тёмъ не менфе вотъ нёсколько цифръ:

Въ Тишновицѣ, въ Моравіи, д-ръ Квинъ, основатель гомеонатіи въ Англіи, былъ свидѣтелемъ лѣченія холерной эпидеміи по гомеопатическому методу и самъ пользовалъ диадцать девять человѣкъ, изъ коихъ умерло всего трое. Общее число составляло:

	Бс	льныхъ.	Смертой.	Процентъ.
При аллопатическомъ личении .	•	331	140	42
При гомеопатическомъ лёченіи.	•	278	29	10

О вѣнской эпидеміи 1836 года Сэръ Уиліамъ Уайдъ пишетъ въ своемъ сочиненіи объ Австріи:

ŧ

Ę

"По сличеніи отчетовъ ліченія холеры въ гомеопатической и аллопатическихъ больницахъ оказалось, что у д-ра Флейшмана виздоравливали двѣ трети больныхъ, а у аллопатовъ умирали двѣ грети^в.

гомеопатія или принципь льченія.

Тавіе блистательные результаты побудили австрійское правительство отм'єнить законъ, по которому гомеопатическая практика запрещалась въ австрійскихъ владёніяхъ.

Въ Лондонъ, въ эпидемію 1854 г., смертность въ гомеопатической больницъ составляла 16,4 проц., а въ аллопатическихъ 51,8 проц. При этомъ назначенный отъ правительства инспекторъ д-ръ Маклоглинъ (Macloughlin) писалъ одному изъ врачей гомеопатической больницы: Всъ видънные мною случаи представляли собою настоящую холеру въ разныхъ стадіяхъ болъзни и я могу не колеблясь заявить, что нъкоторые изъ этихъ случаевъ, успъшно излъченныхъ при Вашемъ лъченіи, окончились бы смертью при всякомъ другомъ способъ". Къ этому онъ присовокупилъ, что хотя онъ самъ аллопатъ, но если бы имълъ несчастіе заболъть холерою, то просилъ бы, чтобы его отвезли въ гомеопатическую больницу ¹).

Камфора и холера.

Въ 1831 году, при первомъ появленіи холеры въ Германін, Ганеманъ написалъ статью, въ которой рекомендовалъ камфору, какъ вѣрное средство въ началѣ болѣзни. Опытъ врачей гомеопатовъ во время этой эпидеміи, равно какъ и въ послёдующихъ вполнѣ подтвердилъ цѣлебную силу камфоры въ первой стадія холеры. Опыть д-ра Рубини въ эпидемію, свирѣпствовавшую въ Неаполѣ въ 1854-55 годахъ, служитъ блестящею иллюстраціею мудрости Ганемана. Д-ръ Рубини пользовалъ въ королевской богадѣльнѣ (R. Albergo dei Poveri) 225 случаевъ холеры одною камфорою, и въ результатъ не было ни единой смерти, съ такимъ же успёхомъ вылёчилъ онъ 166 солдать 3-го швейцарскаго полка. Въ послѣднюю эпидемію въ Неаполѣ, въ 1884 г. д-ра Рубини, которому тогда было 84 года, не было въ городѣ (онъ находился у больнаго въ деревић), но врачи, состоявшіе при гомеопатической лёчебницё, лёчили одною камфорою 83 человёка больныхъ и изъ нихъ умерли всего только трое. Эти замвчательные результаты при лёченіи холеры камфорою служать превраснымь свидё-

230

¹) Сравнительные результаты лёченія холеры подробно изложены въ парламентскомъ отчетъ, подъ заглавіемъ «Cholera», отъ 21-го мая 1855 г.

тельствомъ генія Ганемана, и тёхъ силъ, которыми обладаетъ гомеонатія для успёшной борьбы съ самыми грозными болёзнями ¹).

Въ началъ 1889 года, въ городъ Мельбурнъ, въ Австраліи, господствовалъ тифъ. Мъстная газета Melbourne Herald, отъ 20-го апръля того же года, напечатала слъдующіе результаты лъченія этой эпидеміи въ двухъ аллопатическихъ и одной гомеопатической больницахъ:

	Число кроватей.	Число больныхъ	Смертность.Процентъ	
Мельбурнская больница	318	431	78	18,1
Больница Альфреда	144	324	50	15, 4
Гомеопатическая больница	60	305	22	7,2

Здёсь, между прочимъ, можно замётить, что хотя въ гомеопатической больницё было гораздо меньше вроватей, она пользовала почти такое же число больныхъ, какъ и аллопатическия больницы, доказывая тёмъ, что гомсопатия излёчивала несравненно скорёе.

(Продолжение сладуетъ).

Новыя проблемы иксовыхъ лучей.

Д-ра Ч. Р. Мостовича.

Со временъ извѣстнаго англійскаго философа Локка, защитники чистаго опыта стараются увѣрять, что логические выводы дѣлаются вовсе не на основаніи общихъ логическихъ законовъ, а въ силу непосредственнаго усмотрѣнія; общіе же законы, по ихт мнѣнію, служатъ только формулою, которою обозначается то, что дѣлается во всѣхъ частныхъ случаяхъ. Почему, не задумываясь, и обходятъ какъ логические выводы, такъ и болѣе широкія обобщенія, довольствуясь фактами частнаго опыта.

Не избѣгли того-же пріема и открытые (слѣдуеть подчеркнуть случайно) иксъ-лучи Рёнтгена. Ученые позитивисты всѣхъ категорій стали, подобно школьникамъ, забавляться и продѣлынать различные физическіе опыты съ этимъ новымъ свѣтомъ, о

⁾ См. броппору Льчение холеры камфороно по спосибу д-ра Рубини.

которомъ знало искони все человѣчество, но не знали, или не желали знать только они, пока, наконець, этоть таинственный свѣть не проникъ и въ ихъ опытныя лабораторіи. И что же? Виесто того, чтобы признать въ немъ новаго деятеля, связаннаго съ величайшими проблемами жизни и ея сущности, преспокойно удовольствовались физической новинкой и стали продълывать тъ безхитростные опыты надъ непроходимостью новыхъ лучей сквозь нёкоторые предметы, дающею въ результатё тёневые силуэты послёднихъ, вродё костяковъ различныхъ животныхъ и человъка, ключей, цепочекъ, или часовъ въ закрытыхъ коробкахъ и тому подобныхъ пустяковъ, связанныхъ съ величайшимъ отврытіемъ, но только по инымъ, болѣе широкимъ задачамъ. Но всесильное величество - случай, по мѣткому выраженію Фридриха В., мало по малу раскрываеть самъ передъ учеными все болѣе широкія задачи. Такъ въ "American Journal of Medical sciences" и другихъ появилось сенсаціонное извѣстіе о неожиданномъ новомъ открытіи значенія катодическаго свѣта. Это случилось въ лабораторіи колумбійской коллегіи въ Нью-Іоркѣ. Профессоръ Максъ Остербергъ приготовлялся снять твневую фотографію костяка мыши, и съ этой цёлью предварительно утопиль ее въ банкѣ съ водою. Онъ продержалъ животное болёе четверти часа на днё банки и когда вынулъ изъ воды, то мышь казалась совершенно мертвою и пролежала безъ движенія на столё около двухъ часовъ, не проявляя ни малейшихъ признаковъ жизни. Проф. Остербергъ приступилъ къ ся фотографированію, по извѣстному рентгеновскому способу. Онъ положиль ее на ящикъ съ чувствительною пластинкою, подставилъ подъ свётящійся баллонъ Крукса и вышель изъ лабораторіи. Вернувшись туда, черезъ полтора часа, профессоръ замътилъ, что мышь какъ будто измѣнила положеніе своего тѣла по отношенію къ ватоднымъ лучамъ. Это обстоятельство сильно его заинтересовало, заставивъ наблюдать за мышью, и едва повфрилъ своимъ глазамъ, увидъвъ какъ животное начало шевелиться и старалось подняться ближе въ Круксовому баллону, отъ котораго находилось на разстоянія 15 сантиметровъ. По прошествія пфкотораго времени мышь совершенно ожила, и на слёдующій день казалась въ своей

i

клёткё окончательно оправившеюся. Случай этоть навель американскаго ученаго на мысль произвести рядь опытовь, чтобы убёдиться въ томъ, не обладають-ли иксъ-лучи свойствомъ возбуждать жизнедёятельность въ организмахъ, прекратившихъ свои функціи подъ вліяніемъ асфиксіи (удушенія), даже послѣ продолжительнаго пребыванія животнаго въ состояніи мнимой смерти. Можно бы только спросить: почему исключительно предполагать вліяніе новаго свѣта въ случаяхъ удушенія, а не обобщить его дѣйствіе и на всѣ прочіе физіологическіе процессы? Но, конечно, за этимъ дѣло не станетъ, и можетъ быть тотъ же случай откроетъ еще много новыхъ проблемъ въ нашемъ захирѣломъ врачебномъ искусствѣ.

Кстати позволю себ'в еще упомянуть о нов в шихъ опытахъ французскихъ ученыхъ Дарве и Роша, по вопросу, почему иксълучи не видимы обывновеннымъ человѣческимъ глазомъ, кавъ то передаеть Revue scientifique (№ 9, 1896 г.). Названные ученые имтались выяснить степень проницаемости прозрачныхъ срецинъ глаза для рентгеновскихъ лучей, а также не представляетъ ли вристалливъ глаза, коэффиціентъ преломленія котораго-1,45, очень близокъ въ подобному же воэффиціенту для стекла, равному 1,52, - столь же значительнаго сопротивления этимъ дучамъ, какъ и стеклу. Для этого на пластинку, покрытую нѣсколькими листами черной бумаги, быль положень свёже-препарированный глазъ поросенка, задняя поверхость котораго была очищена отъ непрозрачныхъ тваней (свтчатки, свлеротики и др.), такъ что иксовымъ лучамъ оставалось только пройти черезъ прозрачныя среды глаза; чувствительная пластинка исполняла роль сътчатки, мъсто которой она при томъ и занимала. Препариромнный такимь образомъ глазъ экспериментаторы держали надъ фотографической пластинкой въ треугольномъ пространствѣ, между своими пальцами въ треугольникъ сложенными. Черезъ глазъ хожно было видёть предметы, какъ черезъ лупу. Пластинка съ зежащных надъ нею глазомъ была уложена на подставку, па разстоянии 8 сантиметровь отъ нижняго конца трубки, черезъ юторую проводились рентгеновские лучи.

Послё получасовой экспозиціи получился снимовъ, показы-

вающій, что глазь, получавшій главную часть насовыхь лучей, быль для нихъ менёе прозрачень, чёмъ покровы и мышцы пальцевь, но болёе прозрачень, чёмъ кости пальцевь и золотое кольцо. Кромё того, въ центрё изображенія глаза оказался болёе темный кружокъ, чёмъ окружающія части; кружокъ этоть отвѣчаеть какъ разь тёмъ частямъ глаза, которыя наиболёе прозрачны для нашихъ взоровъ. Опыты эти привели Дарве и Роша къ заключенію, что прозрачныя среды глаза, наилучше проводящія обыкновенные свѣтовые лучи, оказываются почти непрозрачными для иксовыхъ лучей. Но разъ они не прозрачны, то рентгеновскіе лучи не могутъ реагировать на сѣтчатку нашего глаза, а потому они намъ и певидимы.

Это, однако, относится къ обыкновеннымъ, такъ сказать, нормальнымъ глазамъ, но на ряду съ послёдними могутъ же встрёчаться и такіе глаза, если хотите, ненормальные, чувствительные къ болёе широкому, чёмъ семицвётный спектръ и слёдовательно реагирующіе на подобіе фотографической чувствительной пластинки, а такіе глаза могутъ видёть и въ глубокой темнотё и сквозь непрозрачные для обыкновеннаго свёта предметы, металлическіе запоры, или стёны, — чёмъ и оправдывались бы тё удивительные, и, признаваемые до сихъ поръ, суевёрными, случаи ясновидёнія, такъ называемое второе зрёніе, открываніе кладовъ, или зарытыхъ въ землю краденыхъ вещей, которыми наполнены преданія всёхъ вёковъ и народовъ. Пожалуй готово оказаться истиннымъ не то, что вёрно и общепризнано, а что менёе всего вёроятно, по крайней мёрё въ глазахъ позитивистовъ.

> г. Гори. 6 апрѣля 1896 г.

L

Новости медицины.

Характеристическій симптомз кокаина. Въ одномъ изъ послѣднихъ номеровъ газеты "The Chemist and Druggist" помѣщена интересная замѣтка о "кокаинизмѣ", принадлежащая перу врача, предающагося этому пороку. Между прочимъ, онъ приводитъ скѣдующій симптомъ кокаина, до сихъ поръ въ литературѣ еще не упомянутый: Кокаиноманъ отличается особенной небрежностью въ

туанеть, о которомъ онъ совершенно не заботится. Зрачки его расширены, онъ безпокоенъ, подверженъ галлюцинаціямъ и страху. Ему кажется, будто по всему тълу его двигаются черви или вообще насъкомыя. Если къ нимъ прикоснуться шерстяной матеріей, особенно гигроскопической, то они исчезаютъ съ одного иъста, но тотчасъ же появляются на другомъ. На другихъ онъ ихъ не замѣчаетъ, а только на себѣ—на платъѣ, бѣлъѣ, шляпѣ, ручкѣ пера, которымъ пишетъ, и т. д. Симптомы эти появляются уже послѣ непродолжительнаго употребленія кокаина.

Къ казуистикъ отравленій рыбнымъ ядомъ. А. Brosch описываеть случай отравления устрицами, единственный случай въ литературь: одинь офицерь събль во время ужина нъсколько устрицъ. Въ тотъ же вечеръ по приходѣ домой у него была многовратная рвота, а на другой день онъ проснулся съ волотьемъ въ бокахъ и сильными головными болями. Кромъ того присоединились: какое-то разстройство зрвнія, затрудненіе въ глотанія, слюнотеченіе и задержва мочи. Призванный врачь нашель, что больной имфеть видъ какъ бы опьяненнаго; правый зицевой нервъ былъ парализованъ, правый зрачевъ неимовърно расширенъ. Кромѣ того констатировались, помимо всѣхъ вышеупонянутыхъ явленій, невпятность рѣчи и невѣрная, покачивающаяся походка съ широко разставленными ногами. Спустя десять минуть послё перваго осмотра появилась синюха лица, ptosis на правомъ глазу, еще болёе обильное слюнотеченіе, полная вялость всей имшечной системы; рёчь больного стала совсёмъ невнятной, хотя сознание его оставалось вполнѣ яснымъ. Навонець быстро затѣмъ остановилось дыханіе, а минуты 2 спустя и сердце перестало биться. Въ протоколѣ вскрытія отмѣчено: въ мозговыхъ пазухахъ темная, жидкая кровь, точечныя кровоизліянія въ мозгу, плеврѣ, сердечной сумкѣ и въ др. мѣстахъ, паренхиматозная дегенерація сердечной мышцы и почечнаго эпителія и, наконець, анровая инфильтрація печени; въ прочемъ, самое тщательное изслёдованіе — патолого-анатомическое и химическое (содержимаго велудка) дало отрицательные результаты. Въ пользу того, что въ данномъ случав имвлось безусловно отравление рыбнымъ адомъ,

авторъ приводить следующее: 1) Изъ анамнеза выяснено, что изъ всего общества лишь умершій офицерь фль устрицы; при этомъ онъ тотчасъ же почувствоваль дурной вкусь ихъ (это очень важно, ибо во всёхъ случаяхъ отравленія рыбнымъ ядомъ упоминается о дурномъ вкусѣ такой отравы). 2) Теченіе болѣзни для отравленія рыбнымъ ядомъ вполнв характерно: рвота, изолированные мышечные параличи [затрудненіе глотанія, неравном врность зрачковъ, ptosis, параличъ лицевого нерва, разстройство зрѣнія (параличъ авкомодація), параличъ голосовыхъ связовъ, параличъ мочевого пузыря и общая слабость всей мышечной системы], головокружение при вполнъ ясномъ сознании и наконецъсмерть отъ асфиксіи. Особенно характерно въ описанномъ случат постепенное появление параличей въ отдъльныхъ мышечныхъ группахъ и мышцахъ, а также и послёдовательность этихъ параличей: почти во всёхъ случаяхъ отравленія рыбнымъ ядомъ авторы отмѣчають особенно раннее появленіе затрудненія глотанія, что было и въ данномъ случав. Не менве цвннымъ признажомъ отравленія является головокруженіе и отсутствіе лихорадки и какихъ либо болей; этимъ приведенная картина болѣзни строго отличается отъ другой, которая также зависить оть отравленія несвѣжей пищей и характеризуется сильными коликообразными болями въ животѣ, высокой температурой, рвотой к поносомъ. Въ послѣднемъ случаѣ имѣется острый гастроэнтерить (на бактерійной почвѣ), между тѣмъ какъ въ случаяхъ, подобныхъ описанному, вартина болѣзни обусловливается, повидимому, отравленіемь какими-то еще неизвёстными алкалоидами, которые вліяють главнымь образомь на нервную систему и влекуть за собою скорће запоры на почвћ паралича кишекъ. 3) Въ пользу діагноза отравленія рыбнымъ ядомъ говоритъ и посмертное всирытіе, которое съ одной стороны не обнаружило какой либо иной причины смерти, а съ другой стороны дало характерные признаки отравленія рыбнымь ядомь: припуханіе селезенки, паренхиматозную дегенерацію сердца, почекь и печени, жировую инфильтрацію печени и наконець темпую жидкую кровь и точечныя кровоизліянія; впрочемъ, послёднее явленіе наблюдается не всегда п указываеть лишь на ближайшую причину смерти --- на удушение.

Къ концу А. Brosch касается терапіи при отравленіи рыбнымъ ядомъ, при чемъ указываетъ также на то, что она остается очень часто безъ всякаго результата: на первомъ планѣ стоитъ опорожненіе желудочнокишечнаго канала промываніемъ желудка и высокими клизмами (въ виду возможнаго паралича кишекъ слабительныхъ слѣдуетъ избѣгать), далѣе идетъ частое опорожненіе мочевого пузыря при помощи катетера и, нахонецъ, при начинающемся параличѣ дыхательнаго центра, — искусственное дыханіе. ("Wien. klin. Wochenschr." № 13, 1896 г.).

.

Сахарное мочеизнурение при беременности. Присоединивъ въ 24 случаямъ, описаннымъ въ литературѣ, свой собственный, д-ръ Pastridge дѣлитъ діабетъ у беременныхъ на два вида: 1) когда у діабетическихъ женщинъ наступаетъ беременность и 2) когда во время беременности наступаеть діабеть. Въ послёднемъ случаѣ ³/4 больныхъ получаютъ исцѣленіе оть діабета, пріобрѣтающаго однаво наклонность рецидивировать при послёдующихъ беременностяхъ; въ первомъ же случат у ²/з больныхъ ни діабетъ на беременность, ни послёдняя на діабеть не имёють никакого вліянія. Но если діабеть--беременность переносятся женщинами болье или менье легко, то того же нельзя сказать про плодь. Послёдній погибаеть въ половинё всёхъ случаевъ; особенно насчитывается большое число преждевременно родившихся. Hydramnion и неправильное развитие плода не рѣдки, при чемъ въ околоплодной жидкости находять сахарь. Діабеть появлялся въ случаяхъ автора во время беременности 3 раза на первомъ мѣсяцѣ, 2 раза на пятомъ, 2 раза на шестомъ, 2 раза на девятомъ и 1 разъ во времени родовъ. Смерть отъ діабетической комы или волланса послёдовала въ 6-ти случаяхъ и всегда во время родоразрѣшенія. Смертельный исходъ получплся 1 разъ на шестомъ мѣсяцѣ, 2 раза на седьмомъ, 2 раза на восьмомъ и 1 разъ на девятомъ. Авторъ считаетъ весьма необходимымъ изслёдовать у всѣхъ беременныхъ мочу на сахаръ, при чемъ, однако, совѣтуеть имѣть въ виду, что въ первые мѣсяцы беременности всегда нитется небольшая гликозурія, ничего, впрочемъ, общаго съ діабетомъ не имѣющая. При констатированіи діабета у беремен-

237

2

ныхъ, авторъ рекомендуетъ искусственные преждевременные роды. Очень важную услугу оказываетъ также урегулированіе діэты; благодаря послёдней мёрё, автору удалось въ одномъ случаё добиться родоразрёшенія живымъ здоровымъ младенцемъ и исчезновенія діабета спустя мёсяцъ послё родовъ. ("Centralbl. für Gynäkol.; "Еженедёльникъ", № 16, 1896 г.).

Хро́ника.

Протокол годичнаго Общаго Собранія С.-Петербургскаго Общества врачей-гомеопатовъ

Въ годичное Общее Собраніе, по повъсткамъ, разосланнымъ согласно § 30 устава Общества, 28 минувшаго апръля прибыло въ 2¹/2 час. пополудни, въ помъщение Спб. Городской Управы Дъйствительныхъ членовъ, Почетныхъ членовъ и членовъ Соревнователей — всего 25 лицъ.

Руководствуясь § 31 устава, Предсѣдатель О-ва д-ръ мед. Л. Е. Бразоль открылъ засѣданіе, и на основаніи § 32 устава предложилъ Собранію избрать изъ присутствующихъ членовъ Предсѣдателя и Секретаря на настоящее годичное Общее Собраніе, каковыми избрани въ Предсѣдатели д. ст. сов. Евгеній Ксенофонтовичъ Прибыльскій и въ Секретари Евгеній Эдуардовичъ Фохтъ—оба единогласно.

Предсёдатель Общаго Собранія, объявивъ настоящее Общее Собраніе законно состоявшимся п открытымъ, просилъ приступить къ разсмотрёнію вопросовъ поставленныхъ на пригласительныхъ повёсткахъ.

Предсёдатель Общества д-ръ мед. Левъ Евгеніевичъ Бразоль, прочитавъ подробный отчетъ Правленія за 1895 годъ, указалъ на то, что истекшій годъ быль особенно благопріятенъ въ матеріальномъ отношеніи, что и подтверждается увеличенісмъ актива Общества на 29.818 р. 57 к. противъ прошлогодняго актива. Активъ на 1-ое января 1895 г. равнялся суммѣ 31.538 р. 37 к., а къ 1-му января 1896 г. таковой возросъ до 61.356 р. 94 к. Увеличеніе въ такой значительной суммѣ составилось главнымъ образомъ изъ пожертвованій на сумму свыше 16.000 р. к изъ прибыли аптеки на Невск. проси., въ суммѣ 12.043 р. 26 к.,

и въ результать чистый капиталь Общества въ течение отчетнаго года увеличился на 27.575 р. 43 к. Затёмъ д-ръ Л. Е. Бразодь обратиль внимание на то, что отчеть за 1895 годъ распадается на 5 отаћловъ, согласно 5 отраслямъ дѣятельности Общества, потому, чтобы ясно видёть, сколько каждая изъ отдёльныхъ операцій Общества дала прибыли или убытка, а именино: І. По отдёлу Общества прибыль за 1895 г. составляеть 16.718 р. 53 к., т. е. на 16.637 р. 68 к. больше, чёмъ прибыль 1894 г.- что завпсвло отъ щедрыхъ пожертвованій, поступившихъ въ пользу Общества. П. По отделу лечебницы на Невскомъ прибыль за 1895 г. была 197 р. 31 к., т. е. меньше прошлогодняго на 383 р. 68 к. Уненьшение это явилось слёдствиемъ отсутствия большинства врачей изъ С.-Петербурга лѣтомъ, почему и число платныхъ посътителей личебницы уменьшилось, а вийсти съ тимъ и выручка отъ входной платы съ больныхъ уменьшилась противъ 1894 г. на. 370 р. III. По отдѣлу Аптеки на Невскомъ прибыль выразилась въ суммѣ 12.043 р. 26 в., т. е. на 1.033 р. 36 к. болье, чыть въ 1894 г. При этомъ д-ръ Бразоль заявилъ, что такое увеличение прибыли противь 1894 г., несмотря на отвлечение извѣстнаго числа городскихъ вліентовъ отъ Невской аптеки благодаря открытію Василеостровской аптеки, доказываеть несомившное расширение двятельности Исвской аптеки, вслъдствие пріобрътения новыхъ кліентовъ. IV. По отдёлу Лёчебницы съ постоянными **кроватями на** Вас. Островѣ получился убытокъ за 3¹/3 мѣсяца въ сумыт 580 р. 68 к., а по V отдѣлу-Василеостровской аптект получился также за 3¹/з мѣсяца убытокъ въ суммѣ 311 р. 88 к. При разсмотрѣнія этихъ послѣднихъ двухъ отдѣдовъ Л. Е. Бразоль доложилъ Собранію, что главпая діятельность Правленія вь истекшень году сосредоточивалась на открытіи лёчебницы сь постоянными вроватями и аптеки. Устройство аптеки было вызвано указаніемъ оныта, что населеніе В. О. и Петерб. Стороны было врайне стѣснено въ своевременномъ пріобрѣтеніи лѣкарствъ, за отдаленностью отъ нихъ гомеопатическихъ аптекъ; учрежденіе же лѣчебницы съ постоявными вроватями должно удовлетворать требованію той части городской и иногородной публики, котона привныла во всёхъ заболіваніяхъ обращаться исключительно къ гомеонатическому лѣченію, но не имѣеть у себя удобства или возможности пользоваться услугами врачей-гомеонатовъ. Въ ожиданіи открытія большой гомеонатической больницы Общества послѣд. гомеонатіи, наше Общество открыло небольшую больницу на 10 кроватей, гдѣ больные за умѣренную плату получають отличное помѣщеніе, съ содержаніемъ, уходомъ и медицинскимъ наблюденіемъ. Устройство всего Василеостровскаго отдѣленія обошлось около 10.000 р., а именно: капитальный ремонтъ квартиры, водопроводныя и печныя работы, больничныя приспособленія, оковныя рамы и стекла, обои, элекрическое освѣщеніе и пр. 4.380 р. 68 к., пріобрѣтено имущества для лѣчебницы на 1.807 р. 44 к., а для аптеки шкафы, штандгласы и разная мебель и движпмость на 3.769 р. 38 к.

Оть Аптеки Правленіе не расчитывало получить прибыль съ первыхъ же мѣсяцевъ ен существованія, а наоборотъ ожидало значительнаго убытка, хотя убытокъ этотъ оказался гораздо меньше предполагаемаго, а именно всего только 311 р. 88 к.

Что же касается лечебницы съ постоянными вроватями, то, открывая ее, Правленіе вовсе не имѣло въ виду выгодную спекуляцію, такъ какъ въ маленькой больниць на 10 кроватей, изъ которыхъ только 8 платныхъ и двѣ безплатныхъ, расходы по содержанію и продовольствію больныхъ и всего больничнаго персонала ложатся гораздо тяжелее на бюджеть, чемъ въ большой больницѣ. Доходъ съ платящихъ больныхъ только въ тонъ случат можеть поврыть вст расходы, если вст платныя вровати будуть заняты круглый годь. Будуть періоды, где все кровати будуть заняты и придется даже отказывать желающимь поместиться въ лѣчебницѣ, но затѣмъ опять будутъ періоды, гдѣ нѣсволько вроватей могуть остаться незанятыми, между твмь больничный персональ долженъ быть на лицо для 2-3 больныхъ и на случай возможнаго во всякое время поступленія новаго больного. Правление расчитывало нести постоянные убытки по лвчебницв съ постоянными кроватями, которые должны пополняться изъ довольно значительной прибыли аптекъ Общества. За 3¹/з ивсяца своего существованія больница дала убытку 580 р. 68 к.

Такимъ образомъ, за вычетомъ каловажныхъ убытковъ по

В. О. отдёленію, чистая прибыль Общества за 1895 г. = 28.066 р. 54 к., которыя распредёлены Совётомъ Общества слёдующимъ образомъ: 1) въ капиталъ на устройство лёчебницы съ постоянными кровитями 4.372 р. 40 к.; 2) неприкосновенный капиталъ на содержаніе 2-хъ безплатныхъ кроватей 12.000 р.; 3) отчислено % на капиталъ по устройству больницы 228 р.; 4) на преміи за конкурсныя работы по гомеопатія 120 р. 43 к.; 5) въ награду служащимъ Аптеки 1.204 р. 33 к., и 6) остальная сумма 10,141 р. 38 к. присоединена къ оборотному капиталу Общества.

Затёмъ былъ прочитанъ протоколъ ревизіонной коммиссіи отъ 17-го марта 1896 г., послё чего Предсёдатель Общаго Собранія предложилъ представленный Правленіемъ отчетъ за 1895 г. угвердить, или если кто пожелаетъ сдёлать по этоту поводу свои замѣчанія. Собраніе единогласно постановило утвердить отчетъ.

Далёе Предсёдатель Общества Л. Е. Бразоль представиль смёту на 1896 г., которая также распредёлена на 5 отдёловъ, и выразплась слёдующими цифрами:

1. По отдёлу Общества ожидается прихода 2.740 р., а расхода 2.260 р. — ожидается всего прибыли 480 р.

2. По отдѣлу Лѣчебницы на Невскомъ ожидается прихода 3.600 р., расхода 3.855 р.— убытка 255 р.

3. По отдѣлу аптеки ожидается прихода 31.000 р., расхода 27.820 р.—прибыли 3.180 р.

"Такой сравнительно большой расходъ за этотъ годъ является слёдствіемъ печатанія брошюры "Первая Помощь", которая будетъ разослана безплатно при "Нивѣ" п другихъ період. изданіяхъ и обойдется Обществу всего около 8.000 р."

4. По отдѣлу Василеостровской лѣчебницы ожидается прихода 3456 р., а расхода 6600 р.—ожидается убытовъ 3.144 р.

5. По отдѣлу Василеостровской аптеки ожидается приходъ 8.400 р., расхода 7,750 р.— прибыль 650 р.

Птого по всёмъ пяти отдёламъ Общества ожидается прибыли 911 р.

Всѣ пять смѣтъ по текущимъ операціямъ Общества Общее Собраніе единогласно постановило утвердить.

Затень д-ръ Бразоль довель до сведения Собрания, что

Общество Врачей-Гомеонатовъ насчитываетъ въ своей средѣ членовъ: Почетныхъ 54, Соревнователей 132 и Дѣйствительныхъ членовъ 31--всего 217 лицъ.

По окончаніи доклада Предсѣдателя Правленія Л. Е. Бразоля, Предсѣдатель Общаго собранія просиль приступить: 1) къ избранію 2-хъ членовъ Совѣта на мѣсто выбывшихъ по своему желанію д-ра Дмитрія Адамовича Геника и Ивана Егоровича Страннолюбскаго; 2) къ избранію Ревизіонной Коммиссіи согласно § 41 устава Общества и 3) на основаніи § 39 устава къ утвержденію членовъ Дамскаго Благотворительнаго Комитета, избраннаго раньше Медицинскимъ Собраніемъ. Въ члены Совѣта единогласно были избраны: дѣйствительный членъ докторъ Антонъ Матвѣевичъ фонъ-Гюббенетъ и членъ-соревнователь Николай Андреевичъ Марковичъ. Въ Ревизіонную Комиссію избранъ прежній составъ, а именно: Павелъ Михайловичъ Пожарскій, Александръ Павловичъ Ганенфельдъ, Василій Михайловичъ Изергинъ и Константинъ Александровичъ Куманинъ.

Членами Дамскаго Благотворительнаго Комитета утверждены: Марія Николаевна Бурнашева, Маргарита Ивановна Величко, Марія Федоровна Головина, Людмила Львовна Гиёдичъ, Эмилія Севастьяновпа фонъ-Гюббенетъ, Михалина Эдуардовна Марковичъ, Елгзавета Степановна Скарятина и Марія Николаевна Турбина.

Въ заключеніе Предсёдатель Общаго Собранія, поблагодаривъ Дамскій Благотворительный Комитеть за его дёятельность и заботы объ увеличеніи матерьяльныхъ средствъ Общества, обратился съ теплою рёчью къ Предсёдателю Общества Льву Евгеньевичу Бразолю, указалъ на его большія заслуги и неутомимые труды какъ Предсёдателя Правленія и Общества, съумѣвшаго въ короткій сравнительно срокъ такъ значительно расширить дѣятельность Общества, выразившуюся устройствомъ въ теченіе 4-хъ лѣтъ 2-хъ амбулаторныхъ лѣчебницъ, двухъ аптекъ и лѣчебницы съ постоянными кроватями, результатомъ чего скромный капиталъ Общества (6.300 р.) возросъ до той цифры, которая значится въ активѣ отчета представленнаго на утвержденіе, т. е. въ суммѣ скыше чѣмъ 60.000 рублей сер. За такую въ высшей степени *полезную, энергичную* и сопраженную съ массою труда и заботъ

діятельность Предсёдатель Общаго Собранія предложнять благодарить Льва Евгеньевича Бразоля, какъ Предсёдателя Общества, и какъ самаго трудолюбивёйшаго и главнаго дёятеля, входящаго во всё мелочи, касающіяся интересовъ дёла, а также и членовъ Правленія д-ровъ Дмитрія Адамовича Геника и Николая Евгеньевича Габриловича, положившихъ много труда и заботъ, какъ при устройствё вышеупомянутыхъ учрежденій, такъ и по веденію и завёдыванію дёлами Общества.

Общее Собраніе съ большимъ сочувствіемъ привѣтствовало рѣчь Евгенія Ксенофонтовича Прибыльскаго единодушными рукоплесканіями и горячо благодарило Л. Е. Бразоля, Д. А. Геника и Е. О. Габриловича за ихъ многолѣтнюю и неутомимую полезную дѣятельность.

По предложенію Предсъдателя Общества Л. Е. Бразоля, присутствующіе члены сердечно благодарили Предсъдателя Общаго Собранія за его труды по настоящему годичному Общему Собранію.

Засѣданіе закрыто Предсѣдателемъ въ 3 ч. 50 минуть.

Намъ доставленъ слѣдующій приговоръ ссльскаго схода Истобенскаго сельскаго общества. — Истобенской волости, Орловскаго упзда, Вятской пубернии. Января 26 дня 1896 года. Мы нижеподписавшіеся Вятской губернін, Орловскаго убзда, Истобенской волости, Истобенскаго сельскаго общества, сельскій староста Софронъ Мошкинъ и домохозяева отъ 177 лицъ, имфющихъ право участвовать на сходѣ 123 человѣка, бывъ сего числа на сельскомъ сходѣ имѣли сужденіе о полезной и благотворной дѣятельности проживающаго въ селѣ Истобенскомъ частнаго фельдшера гомеопата Никиты Васильевича Васильева, по оказанію имъ больнымъ медицинскаго пособія гомеопатическимъ способомъ лѣченія. По всестороннемъ обсуждении сего предмета мы нижеподписавпіеся нашли, что проживающій въ нашемъ сель Истобенскомъ фельдшеръ Пикита Васильевичъ Васильевъ посвятилъ себя дълу народнаго лѣченія съ 1871 года и съ того времени безпрерывно въ теченіе 25 лётъ, занимаясь лёченіемъ гомеопатиче-

свимь способомь доказаль своею преданностію, стараніемь и честнымъ отношеніемъ къ дѣлу, неоспоримую благотворную пользу личенія гомеопатическимъ способомъ, чимъ и поставилъ себя въ извѣстность не только среди нашей мѣстности, но и въ другихъ убздахъ и губерніяхъ, чему служитъ доказательствомъ обращеніе въ нему за пособіемъ больныхъ лицъ изъ разныхъ мѣстностей, мы же со своей стороны остаемся навсегда благодарными г. Васильеву за постоянно оказываемую имъ намъ помощь своимъ безупречнымъ отношеніемъ къ дѣлу и столь видимую пользу его лѣченія. А потому мы нижеподписавшіеся постановили засвидфтельствовать симъ приговоромъ полезную и благотворную, при полномъ уссрдіи, дѣятельность фельдшера Никиты Васильевича Васильева по оказаніи имъ больнымъ лицамъ медицинскаго пособія гомеопатическимъ способомъ лѣченія и выразить ему нашу искрепнюю благодарность. Въ чемъ постановили сей приговоръ въ томъ и подписуемся. Сельский Староста Истобенскаго сельскаго общества Софронъ Мошкинъ неграмотный на подлинномъ приложилъ должностную печать. Слёдують 123 подписи.

Корреспонденція.

Вашимъ добромъ Вамъ челомъ.

Es ist eine alte Geschichte Und wird immer wieder neu. *Heine.* Vivere est militare. Жить воевать.

Seneca.

I.

Мпнуло, слава Богу, столѣтіе существованіе гомеопатія. Въ 1796-мъ году Ганеманъ впервые публично заговорилъ о способѣ лѣченія, имъ открытомъ, которому онъ однако тогда еще не придавалъ настоящаго пмени.

Чего мы съ тѣхъ поръ не наслышались, и чего не слышимъ мы еще и сейчасъ?!

Сколько разъ пророчили намъ торжественное погребение го-

корресполденція.

меонатія, сколько разъ объявляли намъ о наступающей ея агоніи о еще въ тридцатыхъ годахъ поблекшей звѣздѣ ея, какъ въ томъ увѣрялъ слушателей своихъ профессоръ Дегіо, тогда еще доцентъ; а все еще гомеонатія жива, и все еще не перестаетъ бытъ бѣльионъ на глазу просвѣщенныхъ ученыхъ, стоящихъ па стражѣ грама науки, ограждая его отъ вторженія невѣжества и шарлатанства. Взглянемъ, послѣ всего этого, на спатистику гомеопатіи въ Соединенныхъ Штатахъ¹).

Заныствуемъ слёдующія данныя изъ отчетовъ годичнаго собранія Американскаго гомеопатическаго Института, бывшаго въ Newport'ѣ въ іюнѣ 1895 г.; прежде всего упомянемъ, что этотъ институтъ, праздновавшій въ 1894-мъ г. свой 50-лѣтній юбилей, былъ учрежденъ въ 1844-мъ г., стало быть, 14 лѣтъ спустя поблекшей звѣзды г. Дегіо.

Итакъ, въ настоящее время въ Соединенныхъ Штатахъ насчитывается 130 гомеопатическихъ больницъ изъ конхъ:

59 общихъ, т. е. такихъ, которыя принимаютъ больныхъ всёхъ возрастовъ, обоего поля, а равно и всёхъ родовъ заболёванія, съ 3527-ю кроватями; за 1895-й годъ въ нихъ лёчилось 27,871 больной; смертность равнялась 5,01%.

71 спсијальная больница, т. е. такихъ, въ которыхъ принимаются больные, смотря по возрасту, или по полу, или же по роду болѣзни.

Въ числѣ этихъ больницъ находятся многія, имѣющія болѣе ста и доходящія до 300, 500 п 800 кроватей.

Гомеопатическихъ амбулаторныхъ клиникъ насчитывается 67, въ которыхъ лёчилось за 1895 г. 210,866 больныхъ обоего пола и всякаго возраста. Въ теченіе года было сдёлано 354,679 предписаній и 42,832 посѣщенія на дому.

Взгляните на почтенпую цифру кроватей, на не менѣе почтенную цифру больныхъ, сообразите объемъ денежнаго оборота, не получите ли въ итогѣ весьма громадный капиталь?

Ŀ

¹) Просимъ снисхожденія читателя, что вновь затрогиваемъ вопросъ исымъ извістный, но просимъ подумать о томъ, что мы все еще ведемъ юрьбу, что гомеонатія не персстаетъ быть: «la médecine militante».

· И все это достигается въ области невѣжества, людьми, отрекшимися отъ науки, прозванными шарлатанами!

Затёмъ взгляните на поразительно малый проценть смертности, особенно въ такъ называемыхъ спеціальныхъ больницахъ, въ составъ воихъ входятъ хирургическія, гинекологическія и дётскія и т. д.; посмотрите въ какомъ блистательномъ положеніи находятся хирургія и гинекологія съ ея хирургическою частью; посмотрите на усовершенствованія въ Америкѣ изобрѣтенныхъ въ Европѣ способовъ операцій, и посмотрите на способы, самостоятельно придуманные въ Америкѣ.

Къ сожалѣнію, я лишенъ возможности представить отдѣльныя по хирургіи статистическія данныя, такъ какъ онѣ отдѣльно въ "Trausactions" не показаны, но кто пожелалъ бы ознакомиться съ справедливостью вышесказаннаго, можетъ справиться на страниц. 415 до 587-й отчета Американскаго гомеопатическаго Института.

Въ Америкѣ издается 34 гомеопатическихъ періодическихъ журнала, коихъ ежегодная подписная цѣна колеблется между 25 — 50-ю центами (1 центъ 2 коп.) до 4-хъ долларовъ (1 долларъ 100 центовъ, около 2 руб.).

Учрежденій для обученія медицины по правиламъ гомеопатія въ Соединенныхъ Штатахъ насчитывается 20, изъ числа контъ 16 составляютъ отдѣльные, самостоятельные университеты—Colleges, остальныя 4 находятся при университетахъ на ряду съ другими факультетами.

Гомеопатическія общества достигли почтенной цифры 165, т. е. 7 національныхъ, 33 штатныхъ, 82 мѣстныхъ, 34 клуба, 6 обществъ, такъ называемыхъ Alumui associations, остающихся въ связи съ факультетами, и 3 общества смѣшанныхъ, т. е. съ фармацевтическимъ и ветеринарнымъ. Членскіе взносы въ одномъ только обществѣ достигаютъ 20 долларовъ, большая же часть отъ 25 ц. до 1, 2, 3, 4, 5, 6 долларовъ.

Одинъ американскій институть насчитываеть 1647 членовъврачей; можно себь по этому составить нѣкоторое понятіе о чнсленности остальныхъ 164-хъ обществъ, а вмѣсіѣ съ тѣмъ и привержепцевъ гомеонатін вообще. И всѣмъ этимъ гомеонатія обязана **двателны**ть, "распространяющим» невъжество и отрекшимся отв науки!" Пусть объ этомъ подумаетъ вому слъдуетъ.

Мы здѣсь передали вкратцѣ результаты, достигнутые въ какія нибудь 60 лѣтъ (въ 1834 году было во всей Сѣверной Америкѣ только 4 врача-гомеопата); разумѣется, что подобному развитію благопріятствовали условія иныя, чѣмъ въ нашемъ полушарін, но все-таки и тамъ гомеопатія росла въ кругу противниковъ не менѣе злобныхъ и упрямыхъ, чѣмъ въ Европѣ. Еслибы всѣ эти господа дали себѣ трудъ подумать о томъ, что, глядя на совершившееся, пхъ выходки противъ гомеопатіи должны пиѣть и неоспоримо имѣютъ одпо лишь обратное дѣйствіе, что всѣ пущенныя ими въ ходъ интриги возможны и успѣшны только благодаря положенію, занимаемому ими въ обществѣ административномъ, и что всякому сколько нибудъ безпристрастно мыслящему человѣку отношеніе къ гомеопатіи, которое они сами себѣ создали, недостойно ни людей науки, ни людей прямыхъ и честныхъ, стало быть куда невзрачное.

Предразсудки, всецбло основанные на незнаніи гомеопатіи, до такой степени отуманили ихъ, что они даже не въ состоянии сишать безпристрастное о пей суждение, возникшее изъ собственной ихъ же среды; доказательствомъ служить отмѣна статьи Шпер**липга и зам**ѣщеніе ея другою собственнаго изділія статьею, основанною на томъ же самомъ пезнаніи и на техъ же самыхъ предразсудкахъ. Если бы далбе подумали о результатахъ столётией борьбы, къ чему она привела? Смогли ли наши противники уничтожить гомеопатію? Смогли ли они остановить хоть рость ея? А если не смогли, то не доказывается ли этимъ свѣтлая истина основъ ея? Стало быть, борьба сводится на борьбу съ призракомъ, на донкихотство, - хорошо еслибы только на него, - но увы! туть вроется множество двигателей: и предразсудки, и отсутствіе здраваго мышленія, и духъ касты, и упрямство и злоба, и борьба за существоваліе и т. д. и т. д.

До чего доводить ложный и узкій взглядь на научность, тому примћромъ можеть служить слѣдующій случай: знахарю дана награда за успѣшное лѣченіе одной эпизоотической болѣзни; люди науки восклицають, что это безразсудио: "Знахарь" невѣжда, шарлатанъ" и т. д. Что же это значить? Коли вы, господа науки, не достигаете успѣховъ знахаря, то поневолѣ обратишься къ нему, а вашъ возгласъ не значить ли онъ: "Fiat justitia, pereat mundus"?

Было бы гораздо умнѣе, достойнѣе людей науки и цѣлесообразнѣе, еслибы они не побрезгали этимъ знахаремъ и поучились бы у него. Люди, составившіе себѣ ничѣмъ пе затмѣваемую вѣковую славу, не брезгали ни знахаремъ, ни пастухомъ, ни старою бабой, а учились у нихъ.—Читайте Парацельзія и вы увидите!

Впрочемъ, не вамъ стать нападать на знахарей; взгляните на книгу фармакологіи и вы увидите, что главный ея источникъ — народная медицина, которая ископи въковъ въ рукахъ деревенскихъ лъкарей и лъкарихъ.

Въ очень недалекомъ прошедшемъ, не вы ли познакомились, благодаря Кузьмичу, мужику деревни Морычевки, Самарской губерніи съ лѣчебными достоинствами кузьмичевой травы, Ephedra vulgaris, да кстати вспомните надѣлавшее не мало шума излѣченіе отъ Sycosis'a г-на Н. Доробца московскою баньщицей и послушайте, что по поводу этого говоритъ д-ръ Мостовичъ въ статъѣ своей, помѣщенной въ фельетонѣ газеты "Кавказъ" № 36:

"Авторитетъ науки и особенно медицины пострадалъ спльно: сила, сдвигающая горы, оказывается до сихъ поръ силою знахарей, а не нашей и урокъ исцѣленія Г. Доробца назидательный урокъ".

Что-же скажете вы? Что онъ отрекшійся оть науки невляда?

Лѣкарствовѣдѣніе, основанное на опытахъ, произведенныхъ на лягушкахъ, мышахъ, морскихъ свинкахъ, кроликахъ и другихъ животныхъ не можетъ, кажется, быть вполнѣ пригоднымъ для приложенія къ организму человѣка.

Въ настоящее время вы находитесь подъ вліяніемъ промышленной химіи, которая не перестаетъ снабжать васъ все новыми средствами, такъ что уже лёть 20 или болёе тому назадъ, профессоръ Бухгольцъ въ "Archiv für experimentelle Pathologie", обращается въ вамъ съ совётомъ быть крайне осторожными; онъ же публично сознается въ томъ, что приложение въ дёлу данныхъ

фармакологіи есть ничто иное, какъ чистый эмпиризмъ и указываеть на тіже нами упомянутые источники фармакологіи ¹).

Посмотрите въ какое курьезно-противорѣчивое положеніе поставило васъ принятое вами отношеніе въ гомеопатіи.

Сь одной стороны вы покланяетесь пастеризму, открытіямъ Коха и Беринга; вы употребляете для личенія сперминъ, вытяжку щитовидной железы, такую же приготовленную изъ селезенки и т. д., мало того, вы на этомъ поприщи все болие и болие въ погони за средствами, благо что они вошли въ моду; значить, вы поклоняетесь... изопатіи, не далеко отъ гомеопатіи ушедшей, а кто болие васъ возставаль противъ Лукса при появленіи его книги объ этомъ древнийшемъ способи личенія.

Далёе издёвается ли кто-нибудь болёе васъ надъ малыми дозами гомеопатіи, а не вамъ ли случалось отравлять больныхъ сулемой въ размёрё 1: 10,000?

Затѣмъ въ январѣ текущаго 1896 года открыта, конечно согласно постановленію правительства, гомеопатическая аптека въ Тифлисѣ, а въ 1895 г. цензура не допустила въ печать 4-ое взданіе лѣчебника Дерикера.

Открытіе этой аптеки газета "Кавказь" № 35-й отъ 8-го февраля 1896 г., въ рубрикѣ "Городскія вѣсти" привѣтствуеть слѣдующими словами:

"Оставляя въ сторонѣ вопрось о соотношепіи гомеопатической школы къ общей медицинѣ, по которому у нась была поиѣщена прекрасная статья д-ра Мостовича (см. № 221 газ. "Кавказъ" 1895 г.), мы не можемъ не видѣть въ открытіи спеціальной гомеопатической аптеки въ Тифлисѣ лишняго орудія, направленнаго на пособіе страждущему человѣку, и притомъ орудія дешеваго и, слѣдовательно, доступнаго самому небогатому классу паціентовъ, а потому не можемъ не пожелать, дабы этимъ орудіемъ пользовались въ приличныхъ случаяхъ также и врачи аллопаты, изъ которыхъ многіе, какъ извѣстно, выражаютъ согласіе лѣчить своихъ паціентовъ по настоятельной просьбѣ послѣдникъ также и гомеопатическими средствами, что было бы вполнѣ

¹) Не могу за неимъніемъ періодическаго изданія подъ рукою указать ни на томъ, ни на страницу.

цёлесообразно въ виду незначительнаго числа спеціалистовъ докторовъ-гомеопатовъ въ Тифлисѣ и множества вольныхъ практикаптовъ гомеопатіи, незнакомыхъ даже и съ элементарными основаніями раціональной медицины".

Очевидно, что у редавціи пониманіе и мышлепіе далеко не такъ узки, чтобы смотръть на гомеопатію, какъ на невъжество.

Вы забываете, что ваши насмѣшки о двухъ концахъ. Вы, между прочимъ, подсмѣиваетесь надъ тѣмъ, что Н. Ф. Федоровскій, предсѣдатель Общества послѣдователей гомеопатіи въ Кіевѣ, указываетъ на знатныя лица, сдѣлавшіяся приверженцами гомеопатіи и членами ея обществъ, и говорите, что они стали привсрженцами гомеопатіи лишь по добродушію, ну, а если бы спросить васъ: не по наитію ли какой-либо особенной премудрости сдѣлались вы врагами ученія, о воемъ по упрямству и предразсудкамъ вы пребывали всегда и пребывать продолжаете въ полиѣйшемъ невѣдѣніи? Имѣяй уши слышати, да слышать!

Д-ръ К. Боянусъ старшій.

Письмо въ редакцію.

Почему у насъ такъ мало врачей-гомеопатовъ?

Прочитавъ въ только что полученномъ апрѣльскомъ № "Врачагомеопата" письмо почтеннаго товарища д-ра Боянуса (старшаго), пользуюсь случаемъ и съ своей стороны высказать нѣсколько мыслей по тому же поводу, почему у насъ въ Россіи, несмотря на то, что число приверженцевъ гомеопатическаго лѣченія растеть, число врачей-гомеопатовъ не только не увеличивается, а скорѣе даже уменьшается. Фактъ этотъ крайней важности и на него должно быть обращено серьезное вниманіе со стороны тѣхъ, кому дорого дальнѣйшее развитіе и процвѣтаніе гомеопатіи.

Конечно то, что съ каоедръ гомеопатія всегда лишь высм'явается и трактуется какъ простое шарлатанство, какъ н'вчто противор'вчащее здравому смыслу и вс'ямъ даннымъ современной науки, —все это, конечно, не можетъ породить въ слушателяхъ

желанія изучить ближе этоть методъ ліченія или хотя бы ближе цознакомиться съ нимъ. Но вѣдь со стороны противниковъ гоисопатіи, не върящихъ ей и не понимающихъ ес, и нельзя ждать иного отношенія помимо того, которое они проявляють къ этому истоду леченія. Ведь нивто изъ гомеопатовъ не станетъ отрицать, что это они дёлають въ громадномъ большинствё случаевъ вполнё чистосердечно и въ полномъ убъждении, что они поступають правильно. А что сдълали мы, гомеопаты, чтобы убъдить нашихъ противниковъ въ ошибочности ихъ взглядовъ? Не особенно иного. Насъ ругаютъ, -- мы отругиваемся. Съ нами не хотятъ консультировать, говорять, что мы шарлатаны, что мы неприносимь невакой пользы больнымь. Мы плотимь тою же монетою: врачьгомеопать не станеть лёчить больнаго вмёстё съ аллопатомъ; больному сплоть и рядомъ ставится ultimatum-гомеопатія или аллопатія и больные прекрасно это знають и скрывають тщательно, если имъ почему либо приходится пользоваться услугами врачей той и другой школы; гомеопать обязательно обвинить своего коллегу-аллопата въ томъ, что онъ отравляеть своего больнаго, хотя бы тоть прописываль самыя невинныя средства, что, какъ извёстно, практикуется современными врачами очень часто. Мы стараемся обвинять современную медицину въ томъ, чёмъ она грѣшна была сто лѣтъ тому назадъ. Со времени Ганемана гонеопатія очень мало измѣнилась, школьная же медицина современная, по крайней мёрё въ томъ видё, въ какомъ она преподается съ казедръ, не имѣетъ почти ничего общаго сь тою школьною медициною, которая была во времена Ганемана. А между тёмъ мы все повторяемъ одно и тоже. Мы стараемся доказать, что школьная медицина приносить только вредъ, что въ ней не завлючается ни одной положительной стороны и стараемся во что бы то ни стало поступать не такъ, какъ это принято у нашихъ противниковъ, или по крайней мёрь дёлать видъ, что мы поступаемь не такъ какъ они. Правда пѣкоторые врачигожеопаты (какъ напр. многоуважаемый Л. Е. Бразоль въ своихъ преврасныхъ публичныхъ левціяхъ о гомеопатіи) старались выаснить истинное значение гомеопатическаго метода, показать, въ вакомъ отношении находится онъ въ школьной медицинъ, и отдавали должное истодамь этой послёдней — и подобныя попытен всегда имбан большое значение для гомеопатия, обращая на нее вииманіе не только лѣчащейся публики, но и врачей. Но на практикѣ большинствомъ врачей-гомеопатовъ проводятся другія идеи, которыя никоимъ образомъ не могутъ способствовать нашему сближенію съ нашими сотоварищами-аллопатами. Эта тендевція гомеопатовъ во всемъ стараться отличаться оть "аллонатовъ" прекрасно усвоена публикой, на столько старательно и (въ сожалёнію. сважу) удачно она проводилась. И поэтому эта публика бываеть всегда крайне удивлена, когда врачъ-гомеопать посовѣтуеть кому либо изъ своихъ больныхъ напр. вскрыть нарывъ, готовый допнуть или взять, скажемъ, порошокъ иблу въ обыбновенной аптекв или аптекарскомъ складѣ, для того чтобы чистить зубы; удивлена потому, что она знаетъ, что тоже посовѣтуетъ и всякій врачъ-аллопать.

Подобные факты должны, конечно, лишь озлоблять нашихъ противниковъ. Разъ мы считаемъ себя апостолами истипы, то мы не должны забывать, что истина не доказывается мечемь, мы не должны уставать доказывать приведеніемъ въ подтвержденіе ся неоспоримыхъ фактовъ, и при томъ фактовъ, доказательныхъ не для нась, а для нашихъ противниковъ, для чего освіщать ихъ не съ своей точки зрвнія, а приминительно къ воззрѣніямъ противника; мы должны быть искрении до мелочей 1 правдивы до щепетильности, --- этимъ только мы обезоружимъ нашихь противниковь и можемъ надёяться привлечь ихъ на свою сторону. Говорю это по личному опыту. Поступая такимъ образомъ, я почти со всЕми врачами, съ которыми пришлось мнѣ сталкиваться въ обществѣ, по службѣ, или у постели больного, за исключеніемъ лишь очень немногихъ (въ семьѣ, вѣдь, не безъ урода), сохранилъ вполнѣ товарищескія отношенія. Нужно также не забывать, что въ нашъ вѣкъ широкаго господства теорій, при томъ теорій, обязательно всёми признаваемыхъ, -- гомеопатическіе принципы, не понятные съ точки зр'внія этихъ общепринятыхъ теорій, не могутъ быть приняты à priori. Убъждение же въ истинности ихъ опытнымъ путемъ представляетъ тоже массу трудностей, такъ какъ у насъ нѣтъ пи больницъ, гдѣ врачи ,

 $\mathbf{252}$

могли бы наблюдать гомеонатическій методъ ліченія на большомъ количестві больныхъ, ни вполні доказательныхъ статистическихъ данныхъ.

Въ своемъ докладѣ Одесскому обществу послѣдователей гомеопатіи, читанномъ въ очередномъ собраніи Общества 27 япваря сего года, говоря о необходимости общества самому заботиться о созданіи контингента спеціалистовъ врачей-гомеопатовъ — "устройствомъ заведеній, могущихъ служить школою для врачей, желающихъ посвятить себя гомеопатін", я между прочимъ говорилъ:

"Подобной школой для образования необходимыхъ для насъ спеціалистовъ врачей-гомеопатовъ могла бы служить хорошо устроенная больница, обставленная всёми пеобходимыми приспособленіями, согласно посліднему слову современной медицинской науки, и потому-то учреждение подобныхъ больницъ составляеть предметь пламенныхь желаній всёхь гомеопатическихь обществь. И тамъ, гдѣ эта цѣль достигнута (какъ папр. вездѣ заграницею-во Франціи, Англіи, Германіи, Австро-Венгрін, Бельгін, Испаніи и въ особенности въ Сев.-Америя. Соед. Штатахъ), тамъ дело гоисопатіи стоить не въ примъръ прочнѣе, нежели у насъ въ Россін, гдѣ такъ мало врачей-гомеопатовъ именно потому, что врачамъ не только негдъ спеціализироваться по гомеопатіи, но даже просто уб'ядиться въ д'явствительности этого метода лечения. Практикующіе въ Россіи гомеопатическій методъ врачи сдёлались гонеопатами только въ силу особенныхъ, исключительно благопріятныхъ для этого условій. Въ особенности для молодого покольнія врачей сделаться гомеопатами при существующихъ условіяхь почти невозможно. Въ самомъ дёлё, современному врачу, для того, чтобы онъ могъ убѣдиться въ дѣйствительпости какого ибо лечебнаго метода, необходимо: во 1) имъть точное представление о томъ болфзнепномъ состоянии, съ которымъ онъ имбеть дёло и которое хотять лёчить по данному методу, а для этого необходимы соотвѣтственныя изслѣдованія и приборы, п во 2) убѣдпться, — опять таки при помощи соотвѣтственныхъ изситдовацій, принятыхъ современною медицинскою наукою, - въ томъ, что данное лёкарство или лёчебный методъ дёйствительщо

производить въ больномъ организмѣ тѣ физіологическія измѣненія, о которыхъ говорить предлагающій данный методъ или лікарство. И то и другое возможно легко только въ больницъ. Получить же подобное убъждение при частной практикъ (въ частныхъ домахъ) и даже амбулаторной (въ лъчебницъ), гдъ невозможны подобныя точныя наблюденія, довольно затруднительно. Что же касается чтенія книгь и собственнаго оцыта, то они еще менте пригодны, такъ какъ къ гомеопатическимъ книгамъ современный врачъ по неволи долженъ относиться съ недовіріемь, разъ съ университетской скамьи онъ вынесъ лишь презрѣніе къ гомеопатіи, какъ явному шарлатанству, или, въ крайнемь случай, печальному педомыслію. Остается еще собственный опыть, но онь требуеть оть врача п большого гражданскаго мужества и кромѣ того нѣкоторой доли предварительнаго убъждепія. Діло въ томъ, что въ силу господствующаго теперь воззрівнія на значеніе внушенія при льченіи бользией и вследствіе объясненія всёхъ несомнённыхъ случаевъ излёченій гомеопатическими средствами или случайностью или внушениемъ, врачу, желающему убъдиться въ дъйствительности гомеопатическихъ средствъ, для полнаго убъжденія необходимо произвести значительное количество опытовъ. Но разъ только онъ назначить кому либо изъ своихъ больныхъ гомеопатическое средство, какъ его товарищи заклеймять его гомеопатомь, отвернутся оть него, как отъ зачумленнаго, что для врача, еще только испытывающаго, конечно не можеть быть желательно, такъ какъ онъ вѣдь еще не знасть, въ какимъ выводамъ приведутъ сго эти опыты, и даже того, — онъ ждетъ именно отрицательныхъ резульбольше татовъ.

Въ этомъ то проклятіи, которому предали гомеопатію современные учители медицины, и заключается главная причина того, что хотя и имѣются врачи, интересующіеся гомеопатіей, но они не имѣютъ возможности на столько ознакомиться съ нею, чтобы сдѣлаться гомеопатами.

Гораздо больше удобствъ въ этомъ отношении представляютъ больницы. Во 1) ихъ могли бы посъщать врачи въ вачествъ простыхъ зрителей, писколько не рискуя своей репутацией и во

письмо въ редакцию.

2) то, что они увидѣли бы тамъ, для нихъ было бы гораздо убѣдительнѣе, такъ какъ' въ больницѣ (въ особенности хорошо обставленной) они могли бы и точно изслѣдовать больного и прослѣдить теченіе его болѣзни, и ясно наблюдать дѣйствіе на него лѣкарства. Наконець, если бы вто либо изъ нихъ убѣдился въ дѣйствительности гомеонатическаго метода и пожелалъ спеціаинзироваться въ немъ, то онъ, работан въ подобной больницѣ подъ руководствомъ опытныхъ уже въ этомъ дѣлѣ товарищей, иогъ бы относительно легко пріобрѣсти необходимый павыкъ въ лѣченіи гомеонатическими средствами. Пріобрѣтеніе же подобнаго навыка помимо больницы, изъ книжекъ и собственнаго опыта, требуетъ затраты массы времени и труда".

Я думаю всявій согласится съ справедливостью высказаннаго мною въ вышеприведенномъ отрывкъ изъ моего доклада.

Но въ настоящее время въ Петербургъ имъется уже небольшая больничка на 12 кроватей Общества врачей-гомсонатовъ и въ текущенъ же году предстоить открытие преврасно обставляеной больницы Общества послёдователей гомеонати на 40 кроватей. Значить, съ устройствомъ этихъ больницъ, для врачей получается и у наст въ Россіи возможность ближе знакомиться сь гомеопатіей и для желающихъ изъ нихъ спеціализироваться въ ней. Иужно только, чтобы дело было обставлено умело и было доброе желаніе. Здёсь я должень указать (такъ сказать, въ скобкахъ) еще на одипъ печальный факть, имѣющій большое вліяніе на педостатокъ у насъ врачей-гомеопатовъ. А именно. Мы охотно и съ большою радостью встречаемъ всяваго новаго приверженца гомеопатія.... изъ не-врачей, на всякаго же новаго приверженца гомеонати изъ врачей очень многіе товарищи смотрять какъ на конкурента и потому далеко не оказываютъ ему той поддержки, въ которой онъ такъ нуждается, особенно вь началь своей дъятельности. Въ результать — между нашими русскими врачами-гомеопатами явилась та рознь, о которой говорить д-ръ Боянусъ и на которую жалуется въ своемъ добавлении въ письму его редавторъ-издатель нашего единственнаго въ России гомеопатическаго органа д-ръ Флеммингъ.

Вотъ главныя причины, почему у насъ мало врачей-гомео-

1

патовъ и почему не дѣлаются гомеопатами даже врачи, сочувствующіе этому методу лѣченія (а таковые, хотя въ очень небольшомъ числѣ, но несомнѣнно есть).

Но вромѣ вышеизложенныхъ причинъ, есть еще и другія, благодаря которымъ врачи такъ мало интересуются гомеопатіей. Увлекшись пропагандой своего терапевтическаго метода среди не-врачей, мы почти совершенно игнорируемъ врачей. У насъ масса внигъ и сочиненій для не-врачей и почти ничего ніть для врачей, которымъ приходится поэтому пользоваться лишь популярными сочиненіями по гомеопатіи и выбирать оттуда жемчужныя зерна изъ разнаго неудовлетворительнаго матеріала. На массу являющихся у врача вопросовъ въ русской гомеопатичесвой литературѣ онъ не найдетъ даже намека на отвѣтъ. Скажуть, что спеціальныя сочинснія для врачей имвются въ заграничной литературь, но... не всякій знаеть языки, да и кромь того заграницей тоже издается больше сочинений лишь для неврачей. Какія же имѣются капитальныя сочиненія для врачей, въ русской литературѣ нѣтъ даже указаній, потому что они главнымъ образомъ разбросаны по разнымъ журналамъ. Кромѣ того теоретическая часть гомеопатіи совсёмъ не разработана; иден ея, какъ справедливо выразился д-ръ Sperling (см. Вр.-Гом. 1895, № 8, стр. 342), совершенно новыя для читателя, захватывають его совершенно въ расплохъ, и потому онъ не можетъ оказать имъ довтрія; сочиненій, связывающихъ двѣ враждебныхъ медицинскихъ школы, тоже не существуетъ - какъ же мы хотимъ, чтобы врачи заинтересовались гомеопатісй, особенно въ нашь вѣкъ погони за ясными теоретическими основами? Мы охотно хватаемся за всё новёйшія открытія и наблюденія, бросающія какой либо свътъ на гомеопатические принципы или какимъ либо образомъ подтверждающіе ихъ, какъ опыты Jäger'a, Nägeli и проч., но сами не только ничего не сделали въ этомъ направленіи, но даже не занялись дальнъйшимъ развитіемъ и разработкой этихъ паблюденій. Мы какъ будто ждемъ, пока наши противники убъдятся въ истинности нашихъ принциповъ и дадутъ доказательства ихъ, достаточныя дня нихъ и для насъ. Они работають, ищуть, а мы.... съ олимпійскимъ величіемъ взирая на

Ихъ трудъ и, гдё только можно, даже третируя ихъ, ждемъ, чтобы они намъ доказали то, чего мы сами не понимаемъ, а знаемъ лишь на основаніи опытныхъ наблюденій. И дъйствительно діло, кажется, клонится къ тому, что мы получимъ разработку гонеопатіи изъ рукъ.... нашихъ противниковъ. Не говоря о массѣ илучныхъ работниковъ, которые даже не подозрѣваютъ, къ чему могутъ привести ихъ работы, укажу хотя бы на извѣстныхъ читателямъ "Врача-Гомеопата". проф. фармакологіи въ Грейфсвальдѣ H. Schulz'a и д-ра Sperling'a (въ Берлипѣ).

Но что же намъ дѣлать, чтобы поднять престижъ гомеопатія, чюбы обратить на нее вниманіе врачей и увеличить число ихъ въ нашихъ довольно порѣдѣвшихъ рядахъ?

Присоединяясь въ почтеннымъ товарищамъ д-рамъ К. Боянусу и А. Флеммингу, я съ своей стороны предложилъ бы слѣдующее:

1) Всёмъ гомеонатическимъ обществамъ Россіи образовать Всероссійскій гомеонатическій союзъ съ цёлью взаимной поддержки и устройства періодическихъ съёздовъ гомеонатовъ.

2) Такъ какъ врачи-гомеопаты не могутъ делать докладовъ въ существующихъ медицинскихъ обществахъ, было бы крайне желательно, чтобы подобные доклады д'влались гдв-либо, потому что они съ одной стороны доказывали бы, что гомеопатія стоить на томъ же научномъ уровнѣ, что и современная школьная исдицина, а съ другой знакомили бы врачей-аллопатовъ съ интересными случаями изъ практики ихъ товарищей-гомеонатовъ,--то необходимо, чтобы врачи-гомеонаты во всёхъ болёе или менъе значительныхъ центрахъ (какъ Москва, Варшава, Кіевъ, Одесса) соединились въ общества, по примъру С.-Петербургскаго. За малочисленностью въ перечисленныхъ центрахъ врачей-гомеопатовъ, въ нихъ можно бы открыть отделенія С.-Петербургскаго общества врачей-гомеопатовъ, для чего необходимо, чтобы членами этого общества записались всё русскіе врачи-гомеопаты. На медицинскіе доклады этихъ обществъ долженъ имѣть свободный доступъ всякій врачъ. Эта міра крайне важна, такъ какъ она служила бы въ сближению врачей - гомеонатовь съ аллопатами *).

^{*)} Я вездё употребляю выражение «аллопать» не въ какомъ либо особомъ смыслё, а лишь для отличия отъ «гомеоната»; поэтому пусть не посётуютъ на меня за это выражение мон товаренци не-гомеонаты.

3) При существующей и имѣющей открыться въ Цетербургѣ гомеопатическихъ больницахъ открыть лекціи по гомеопатической фармакологіи и клиникѣ для студентовъ и врачей. Для успѣха этихъ лекцій необходимо, чтобы больницы эти были обставлены согласно новѣйшимъ требованіямъ и больные въ пихъ велись клипически.

Вполнѣ соглашаясь съ мнѣніемъ почтеннаго товарища д-ра Флемминга (Вр. Гом., стр. 167) о необходимости учреждения стипендій, я однако думаю, что эти стипендіи слёдовало бы давать лишь врачамъ, желающимъ изучить гомеопатію, съ прикомандированіемъ ихъ на 1-2 года въ одной изъ больпицъ, а не студентамъ, потому что во 1) на студента-медика, получающаго стипендію отъ гомеопатическаго общества, его товарищи и профессора не только будуть смотрѣть восо, но пожалуй даже и всячески вредить, почему стипендія можеть не найти даже желающихъ взять ее, а во 2) неудобно студента связывать извъстпымъ обязательствомъ выбрать ту или другую спеціальность, когда онъ еще совсѣмъ пе знаетъ медицины. Да наконецъ студенты пожалуй больше обезпечены, нежели оканчивающие врачи, а потому они и больше нуждаются въ пособіи, если бы пожелали продолжать свое образование, а не воспользоваться тотчась полученными правами.

4) Въ виду почти полнаго отсутствія въ русской литературѣ по гомеопатіи книгъ и сочиненій, пригодныхъ для врачей, крайне необходимо, чтобы былъ основанъ спеціально медицинскій журналъ, а не популярный, какъ нашъ единстеенный журналъ "Врачъ Гомеопатъ". Этотъ журналъ долженъ знакомить врачей съ существующими и появляющимися лучшими медицинскими сочиненіями по гомеопатіи (кпигами, журналами, статьями) на всёхъ языкахъ, слѣдить за научными работами, имѣющими отношеніе къ гомеопатін; печатать отчеты о дѣятельности русскихъ гомеопатическихъ обществъ и русскихъ врачей-гомеопатовъ, а также болѣе выдающееся и изъ дѣятельности заграничныхъ обществъ и врачей; помѣщать вполиѣ научныя (а не популярныя только) статьи и работы по гомеопатической фармакологіи и лѣченію болѣзней гомеопатическими средствами. Такой журналъ могъ бы возбудить

письмо въ редавцию.

интересь не только гомеопатовь, но и нашихь противниковь аллопатовь. Но кромѣ врачей подобный журналь имѣль бы интересь и для многихь изь интересующихся гомеопатіей не врачей, для которыхь доступны спеціально научныя книги. Несомнѣнно, что подобный журналь у пась въ Россіи приносиль бы чистый убытокь, такъ какъ онъ врядь ли могъ бы разсчитывать на особенно большое число подписчиковь. Поэтому для изданія его нужно изыскать спеціальныя средства. Но въ виду важности подобнаго журнала, его должны субсидировать всѣ существующія въ Россіи гомеопатическія общества. Пусть этоть журналь будеть и не великъ, но зато вполнѣ научень. Его слѣдуеть постараться распространить возможно широко, и тогда убытокъ оть его изданія вподнѣ вознаградится тою пользою, которую онъ принесеть.

5) Кромѣ вышеупомянутаго съѣзда представителей гомеоиатіи въ Россіп, для обсужденія нуждъ гомеопатіи, необходимы еще съѣзды врачей-гомеопатовъ, для обсужденія вопросовъ чисто чедицинскихъ. Такіе вопросы могли бы обсуждаться въ медицинской секціи общихъ съѣздовъ, или же на спеціально только врачебныхъ съѣздахъ. Такіе съѣзды также имѣли бы огромную важность какъ для насъ самихъ, такъ и для развитія гомеопатіи въ Россіи вообще.

6) Наконець для гомеонатіи крайне важна и необходима научная и теоретическая разработка. Теорій, объясняющихь дѣйствіе безкопечно мадыхь дозъ и принципъ "similia similibus", почти не существуеть, а существовавшія попытки слишкомъ усгарѣлп. Наша драгоцѣнная сокровищница— фармакологія — крайне нуждается въ научной обработкѣ или лучше сказать въ совершенной переработкѣ. Въ ней имѣется масса негоднаго матеріала, который нужно бы по возможности исключить и оставить лишь дѣйствительно цѣнное, все же соминиельное оставить лишь дѣйствительно цѣнное, все же соминиельное оставить лишь для большихъ сборниковъ по фармакологіи (въ родѣ Cyclopedia of drug pathogenesy) и монографической разработки. Конечно, это гигантскій трудъ, который подъ силу развѣ только такому колоссу, какъ Ганеманъ. Но нельзя же намъ сидѣть сложа руки въ ожидапів второго Ганемана. Надо хотя по немножку стараться разобраться въ накопленномъ за сто лёть матеріаль и собственными силами. Заграницею имѣются работы въ этомъ направлении. Отчего же и намъ русскимъ не приложить свой посильный трудь? Медицинскія клиники и лабораторія закрыты для опытовъ по гомеопатіи, но зато теперь, слава Богу, мы обзавелись собственными больницами, гдё могуть производиться влиническія набляденія. Эвспериментальныя же работы могуть производиться и въ лабораторіяхъ и кабинетахъ естественнаю отдѣленія университетовъ, представители котораго относятся не такъ враждебно къ гомеонатін, какъ врачи, а нѣкоторые изъ нихъ и прямо симпатизируютъ ей. Конечно, работать научно можеть далеко не всякій; для этого, кромѣ доброй воли, нужны всэ-таки еще и иёкоторыя дарованія и спеціальныя знанія, что имћется далеко не у всякаго врача, которыхъ у пасъ среди гомесонатовъ и безъ того слишкомъ мало. Для усиленія питереса къ подобнаго рода паучнымъ работамъ, могущимъ имѣть то или другое отношение въ гомеопатии, я въ концъ сентября прошлаго года предложилъ С.-Петербургскому обществу врачей-гомеопатовъ учредить преміи за подобныя работы. Предложеніе мое, какъ увѣдомилъ меня г. Предсѣдатель О-ва д-ръ Бразоль, было припято въ медицинскомъ собрании О-ва, 11 сентября, при ченъ было постановлено отчислять для этой цёли 1⁰/0 съ доходовъ аптеки Общества. Я съ своей стороны предоставиль въ распоряжение О-ва переведенную мною брошюру д-ра Sperling'a "Гомеопатическая фармакологія" съ тёмъ, чтобы вся выручка отъ продажи этой брошюры была обращена О-вомъ для сказанной цёли. Но выпускъ этой брошюры, по цензурнымъ затрудненіямъ, быль задержанъ на 4 мѣсяца, а что сталось съ постановленіемъ медицинскаго Собранія О-ва я тоже ничего не знаю, потому что О-во офиціально нигді: объ этомъ не заявляло пичего. А учрежденіе подобныхъ премій, для основанія которыхъ, я думаю, постарался бы внести свою лепту каждый интересующійся развитіемь гомеопатін, принесло бы ей большую пользу.

Когда же у насъ явятся подобныя научныя работы по гомеопатіп, когда будутъ врачи, опытные въ производствѣ подобинго рода работь, тогда можно надѣяться и на исполнение на**шего конечнаго** желанія учрежденія въ Россіи каведры гомеопатіи, чёмъ дёло ея было бы поставлено на вполнё прочную почву.

Воть въ главныхъ чертахъ то, что я счелъ своимъ долгомъ висказать по вопросу: почему у насъ въ Россіи мало врачей-гоисопатовь. Быть можеть въ нёкоторыхъ мёстахъ мною краски слишкомъ сгущены, въ другихъ мёстахъ проекты намёчены слишвомъ широко, но вѣдь это мое личное мифије. Я преврасно знаю, что для выполненія намѣченной мною программы необходнио не мало средствъ, а еще больше труда и энергіи. Я, быть можетъ, лучше очень многихъ понимаю не только трудность, но, при данныхъ условіяхъ, почти невыполнимость многаго, мною здёсь намёченнаго. Но я высказаль то, что считаю необходимымъ для успѣха гомеопатія. Сколько бы онъ ни потребовалъ отъ насъ труда, разъ мы преслёдуемъ данную идею, мы должны безъ устали трудиться, чтобы дать ей возможность восторжествовать. Но, такъ какъ только союзъ дастъ силу, то мы должны оставить всякие личные разсчеты, идти рука объ руку, работать вмёстё и тогда только мы можемъ падіяться на лучшее будущее. А поле діятельности для гомеопатіи въ Россіи-еще не початое.

Я просиль бы всё гомеопатическія Общества въ Россіи въ своихъ засёданіяхъ обсудить все, высказанное моими почтенными товарищами д-рами К. Боянусомъ и А. Флеммингомъ и мною, и съ своей стороны высказаться по этому поводу. Я думаю, д-ръ Флеммингъ съ удовольствіемъ откроетъ для этого страницы своего журнала.

Но для обсужденія какъ затронутаго, такъ и многихъ другихъ животрепещущихъ для гомеопатіи въ Россіи вопросовъ крайне необходимо бы было собрать съёздъ гомеопатовъ. Кромѣ того въ настоящемъ году истекаетъ сто лѣтъ со времени обнародованія гомеопатическаго припципа Ганеманомъ, а потому для такого съѣзда какъ разъ подходящее время. Скоро такой съёздъ созвать цельзя; а все-таки хотя бы на Рождество можно.

Dixi! Д-ръ мед. И. Луценко. г. Одесса 12 апръля 1896 г.

e ser en print en en	and a state of the second state of the second	· • 4 • 11 · 144	• • • •
a production of the option	and the second	• •• •	••
	Отъ редакціи.		

And the second
Въ то время, какъ со всёхъ сторонъ раздаются голоса, призывающія къ общей дружной работь на пользу гомеопатія и сплочению всёхъ приверженцевъ ся для достижения нашей конечной цѣли-признанія за гомеопатіей права гражданства, въ то время, какь со стороны нашей редакци неоднократно выставлялась на видъ неотложная необходимость предать забвенію всѣ прежнія недоразумѣнія и энергично поддерживать другь друга въ дѣятельной пропагандъ нашего метода, произошелъ инциндентъ, доказывающій, что существують личности, для которыхь законы общественной жизни и уважения въ товарищамъ, трудящимся каждый по своему уразумѣнію для общаго дѣла, не писаны, у которыхъ порой самомнѣніе и личные интересы ставятся на первый планъ. Редакція наща, насколько извёстно изъ ея З-лётней дёятельности, тщательно оберегала страницы журнала отъ сведенія личныхъ счетовъ и старалась всегда объективно оцёнивать деятельность всёхъ лиць и учрежденій, стремящихся къ честному исполненію своей задачи. И на этотъ разъ редакція умолчала бы о прискорбной исторія, иниціаторомъ которой явилось Правленіе С.-Петербургскаго Общества послѣдователей гомеопатін въ лицѣ ея секретаря, а въ сущности главнаго заправилы, доктора П. В. Соловьева, если бы былъ затронутъ только докторъ А. Ф. Флеммингъ. Но разъ П. В. Соловьевъ своими поступками достигъ того, что названное Общество опять лишилось сразу двухъ своихъ врачей, неутомимыхъ и ревпостныхъ труженниковъ на поприщв гомеонатіи докторовъ, В. А. Рипке и В. К. Зарянова, то редавція считаеть необходимымъ обратить внимание всъхъ послъдователей гомеопатіи на столь печальный факть. Любопытно и характерно для діятельности П. В. Соловьева, что сму уже не впервые приходится слышать упреви въ забвении традиціонныхъ между врачами товарищескихъ отношеній. Въ подтвержденіе сказаннаго цитируемъ заключительныя слова доклада доктора Д. А. Геника

послѣдователей гомеопатія Обществу въ общемъ собранія его, состоявшемся 31-го марта 1891 года *).

«Предоставляю Общему Собранію судить, правъ ли я или виновать въ томъ, что оставилъ службу въ лѣчебницѣ (Общества), я же съ своей стороны напомню Собранію, что я не первый врачъ пвъ покинувшихъ эту лъчебницу. Доктора Адамсъ, Штернъ, Крутулевскій, Шеръ и Скарятинъ не оставались въ лѣчебницѣ даже столько времени сколько пробылъ тамъ я, и почему они ушли, не трудно догадаться, зная иллюстрацію моего пребыванія врачемъ въ лѣчебницѣ. Наше Общество всегда нуждалось во врачахъ и, конечно, всегда будетъ нуждаться, пока у насъ будутъ такіе порядки».

Не менће любопытна и пазидательна исторія возникновенія инпидента, который мы должны привести на судъ читателей.

Въ первыхъ числахъ апрёля по приглашенію секретаря Общества П. В. Соловьева состоялось экстренное медицинское засідние врачей Общества, на которомъ, кромѣ П. В. Содовьева. ирисутствовали доктора В. В. Соловьевъ, В. А. Рипке, и В. К. Заряновъ. На этомъ засъданіи былъ прочитанъ докладъ Правленія, направленный главными образомъ противъ деятельности цовтора А. Ф. Флемминга. Говорилось о томъ, что послыний эвсплуатируеть трудь врачей, принимающихъ участие въ его изчебници на Гороховой № 15, что изчебница это чисто коммерческое предпріятіе, не приносящее пикакой пользы гомеонатія и не служащее филантропической пдеб, а также ставилось въ творь Центральной Гомеопатической Аптекь, что она представляеть лишь торговое дёло (какъ будто аптека можеть быть чёмь дибо инымь). Въ виду этихь соображений Правление, моль, исстановило, чтобы врачи Общества прекратили пріемы больныхъ нь частной дічебниці А. Ф. Флемминга.

Инсинуаціи П. В. Соловьева не заслуживали бы собственно говоря опроверженія, но разъ дѣло это представлено на судъ читателей, то долгомъ считаемъ объяснить слѣдующее:

"Эксплуатація" докторомъ Флеммингомъ товарищей состоптъ въ томъ, что онъ открылъ доступъ въ свою личебницу всимъ врачамъ, желающимъ пополнить свои знанія и расширить кругъ своихъ больныхъ, принимая въ ней участіе и получая за 2-ча-

^{*)} См. «Врачъ-Гомеопатъ» 1891 г., стр. 175.


week miers of 3 print. He incluse and providents or refere ofernezie en orthightania, andregets nie thte, the managemie 23412, LLES ELEPTENSIS INTOPS EPENDS. DIVIE COMPLETED EN zwiaz Manauna, erant farra diayana di 8 p. sa dpiewa, mpasoczaz szemű yfurora. Peroma va reszű "szomparamieň" neméшиеть сологиваль повеление "балосибтеля" II. В. Соловеза по отвошенік из врачьма, работавшима ва 154-банца («бщестна. Внова ссызаемся при этомъ на извлать довтора Д. И. Геника. тих NARIY DYAANS TUBOJATCH ATT OS CAŠATSABDARC DOMŽIHENY KAловання оточитывалось за ушату долга (Обществу столько, что на содержание свое ему сотазалось тально 28 рубля. Кромб того. оть него была отната переплова от болинини, за воторум пелагается созбое воздатраждение, при темъ весьма марантерно то. ято созблия, данные долгоромы Г-никомы подписывалы повторы И. В. Соловьевь, получая при этомъ неоднократно было приости со стороны изличенных поліентови и текими образоми установлая себъ репут піх хорошаго врача грудами чужихъ.

Что же висается отригалія пользы лія-бынни довтора Флемминга, то непонитис, из земъ основывало Праглені- свое заключеніе. До сяхь поль още огнета о движенія больныхъ въ этей иблебнийт не полеялось. Пользуемся случаемъ объявить г. Соловлеву, что за попродолжительное З-хъ-лътное существоване вновь отврытой лічебанцы за ней перебывало 15,000 больныхь, постолнное увеличение воторыхъ, конечно, свидбтельствуетъ о все возрастающемъ довфлія публики къ гомеонатическому методу. Отсила ясно, что и эта лечебница по мере силь служить общему намъ дорогому дблу. Что же васается филантропической иден, т. е. вспомощ створанія ненмущимъ. то сумма отпущенныхъ изъ Центральной Гомеопагической Аптеви лукарствъ для неимущихъ больныхъ ежегодно достигаеть 700 - 800 руб. сер.; тёмъ не менфе ни личебница доктора Флемминга. ни Центральная Гомеонатическая Аптека не пользуются привиллегіями, связанными съ наименованіемъ С.-Петербургскаго Общества посл'вдователей гомеонатія "блаютворительныма".

Нечего и удивляться, что доктора Ринке в Зарановъ, зная хорошо обстоятельства дбла. къ большому удивлению г. Соловьева,

не согласились подчиниться его произволу и не только опровергли инсинуаціи по адресу доктора Флемминга, но категорически заявнян, что они, вопреки постановленію Правленія, будуть продолжать участвовать въ пріемѣ больныхъ въ лѣчебницѣ на Гороховой улицѣ, и что если это несовмѣстимо съ постановленіемъ Правленія, то они будуть принуждены отказаться оть дежурствъ въ лѣчебницѣ Общества. Казалось бы, что, получивъ такой отпоръ и урокъ приличія, г. Соловьевъ долженъ былъ бы образумиться и предложить Правленію взять свой докладъ обратно, но самолюбіе взяло верхъ надъ здравымъ смысломъ и въ результатѣ оба врача покинули Общество, для блага котораго они столько лѣтъ трудились и за что не далѣе какъ два мѣсяца тому назадъ удостоились лестной благодарности отъ Общаго Собранія.

Вслѣдствіе отсутствія Предсѣдателя Правленія Общества А. Базилевскаго, убхавшаго за границу, докторъ Флеммингъ не могъ представить Правленію свое опроверженіе, но по прійздѣ Предсъдателя послъднему будуть изложены обстоятельства дъла и довторь Флеммингь твердо убъждень, что Предсвдатель сочтеть нравственнымъ долгомъ уничтожить ни на чемъ не основанный докладъ, позорящій имя Общества. Но, спрашивается, настанетъ и уже скоро конець пеурядицамь въ С.-Петербургскомъ Обществѣ послѣдователей гомеопатіи, отъ которыхъ страдаютъ интересы гомеопатіи вообще? Не пора ли образумиться и прекратить безобразія, творящіяся въ Обществѣ, приносящія вредъ общему ділу, выставляя гомеопатовь на посмішнще ихъ враговъ и разангая улегшуюся было среди врачей-гомеонатовъ рознь, столь трудно объяснимую между лицами, деятельность воторыхъ, наобороть, должна была бы служить примфромъ безпристрастія и честнаго отношенія къ другимъ лицамъ и учрежденіямъ, работающимъ для общаго дела. Общество послѣдователей гомеопатіи не имбеть интереса поступать такъ безцеремонно со свсими врачами. Вѣдь безъ врачей это Общество существовать не можеть и его столь удачно народившееся предпріятіе въ концѣ концовъ обречено на гибель. Ясно, что Общество должно дорожить врачами, а не ставить ихъ въ зависимость отъ произвола гг. Соловьевыхъ. Не въ отсутствія ли врачей и кроется секретъ провозочекъ, безконечно затягивающихъ открытіе Гомеопатической больницы въ память Импаратора Александра II-го? Вѣдь вести больницу однимъ братьямъ Соловьевымъ невозможно, тѣмъ болѣе, что и въ городской лѣчебницѣ Общества, въ виду ихъ образа дѣйствія, кромѣ нихъ и доктора Ершова, никого уже нѣтъ. Повторяемъ, не пора ли членамъ Общества перестать довольствоваться красными словечками П. В. Соловьева, образумитъ кого слѣдуетъ и положить предѣлъ столь безцеремонному хозяѣничанію, которое рано или поздно должно крайне печально отразиться на будущности Общества и тѣмъ вообще затормовить движеніе впередъ къ намѣченной конечной цѣли.



ВРАЧЪ-ГОМЕОПАТЪ

ЕЖЕМЪСЯЧНЫЙ ПОПУЛЯРНЫЙ ЖУРНАЛЪ.

Гомеопатія или принципъ лъченія.

Д-ра медицины Клариь, редактора журнала «The Homoeopathic World».

Переводъ В. Я. Герда.

(Продолжение).

ГЛАВА VIII.

Распространяется ли гомеонатія?

Если принять во вниманіе, что гомеопатіи (считая со времени появленія Орианона) всего только восемьдесять четыре года, и что со смерти ся основателя прошло немного болье шестидесяти явть, нельзя особенно пожаловаться на успёхи ся распространенія. Въ существенныхъ чертахъ своихъ медицинская профессія мало изменилась со временъ Мольера. Знаменитое изреченіе современниковъ Гарвея: "Мы хотимъ лучше ошибаться съ Галеномъ, чёмъ мыслить гёрно съ выскочкой Гарвеемъ" звучитъ смёшнымъ въ нашихъ ушахъ, но прямые потомки этихъ людсй совершенно готовы сказать, или отврыто или въ сердцахъ своихъ, то же самое о Ганеманё и гомеонатіи и въ наши дни. Итакъ, принимая во вниманіе, что въ такой сравнительно вороткій срокъ, и не взирая на неслыханныя преслѣдованія и трудности, гомеопатія изгнала изъ общей практики кровопусканія и меркуріализаціи, и распространилась во всѣ части цивилизованнаго міра, конечно нѣтъ поводовъ унывать. Въ настоящій поментъ насчитывають 15,000 вполнѣ квалифицированныхъ врачей, открыто практикующихъ гомеопатію. Какое число практикують гомеопатію изподтишка, страшась медицинскихъ книжниковъ и фариссевъ, сказать невозможно, но ихъ не мало. Въ свободной атмосферѣ Соединенныхъ Штатовъ гомеопатическія учрежденія процвѣтаютъ. Гомеопаты тамъ имѣютъ свои медицинскія школы, пользующіяся передъ закономъ одинаковыми правами съ аллопатическими; во многихъ большихъ правительственныхъ больнецахъ и пріютахъ личный составъ состоитъ изъ гомеопатовъ, и нѣкоторые изъ крупныхъ Штатовъ выдаютъ субсидіи гомеопатическимъ учрежденіямъ.

Въ Веливобританіи и на континентъ Европы мольеровскія условія еще слишкомъ могущественны, чтобы допускать безпристрастный взглядъ на вопросъ, и врачи смотрятъ на него съ тъми чувствами, которыя они впитали въ школахъ.

Увброваль ли вто нибудь изъ внижниковъ и фариссевь? иногда спрашивають нась. Есть не мало такихь, отвѣчаемъ мы, которые выступили изъ рядовъ и эманципировали себя отъ парализующихъ традицій своего сословія. Другіе, выказавъ нѣвоторую либеральность, снова обратились въ старымъ путямъ, не будучи въ силахъ противостоять давленію профессіональнаго мивнія. Забавный примёръ этому быль нёсколько лёть тому назадъ. На годичномъ собрании медицинской ассосіаціи въ 1881 г. президенть собранія Барро, президенть медицинской секція Бристо и президенть хирургической севція Гетчинсонь важдый, во встуинтельной своей ричи, совитоваль ассосіаціи выказывать болие справедливый духъ по отношенію въ гомеопатіи и ся приверженцамъ. Ихъ слова возбудили такую бурю въ собранія, что ораторовъ скоро заставили замолчать, и съ того времени ни одинъ наъ нихъ не ръшился публично упоминать о гомеопатін. Въ слъдующемъ засёданія 1882 г. Совёть ассосіація сослался на этоть ищиденть въ слёдующихь выраженіяхь:

"Поднятый къ несчастью вопросъ о гомеопатіи на засёданіи прошлаго года подвергнутъ тщательному обсужденію со стороны коммиссіи Совёта. Непосредственно послё произнесенія рѣчей, у многихъвозникла мысль, что взгляды ораторовъ были внушены коммиссіей" — ужасная мысль! — "и возбужденіе улеглось только тогда, когда гг. Бристо и Гетчинсонъ открыто опровергли это мнёніе".

Я привожу эту цитату, чтобы показать какой раболёпный духъ господствуеть въ профессіи. Если такіе врачи какъ Бристо и Гетчинсонъ, стоящіе во главё профессіи, позорно подчиняются вліянію невёжества и предразсудковъ толпы, то можно ли ожидать свободы мысли и дёйствія отъ медицинскихъ студентовъ? Однако, не смотря на это, ряды гомеопатовъ пополняются многими новыми практиками, хотя и въ недостаточномъ числё, чтобъ удовлетворить потребностямъ. Среди публики гомеопатія распространяется быстро, но многіе, въ виду малочисленности врачей гомеопатовъ, бываютъ вынуждены, въ случаё болёзни, обращаться за совётомъ къ аллопату, предоставляя себё принимать или не вринимать прописанное имъ средство.

Аллопатическіе медицинскіе журналы постоянно вопіють противъ размноженія шарлатановъ и секретныхъ средствъ, но алдопаты должны винить въ этомъ только свои глупые предразсудки. Упрямый и чопорный профессіонализмъ препятствуетъ имъ научиться какъ излѣчивать больныхъ, а публика ясно заиѣчаетъ это, и потому удивительно ли, что она поддается ловкимъ и смѣлымъ рекламамъ о патентованныхъ лѣкарствахъ? Паціенты врачей-гомеопатовъ очень рѣдко обращаются къ фабрикантамъ пилюль, и если бы старая школа согласилась выучиться методу Ганемана, ея журналы не имѣли бы поводовъ оплакивать успѣхи знахарей.

Гомеопатія распространяется еще другимъ способомъ—введеніемъ ея средствъ въ аллопатическую практику и внесеніемъ ихъ въ аллопатическія руководства. Подобныя присвоенія практикуются въ обширныхъ размѣрахъ многими авторами медицинскихъ сочиненій, и почти всегда безъ указанія источника, откуда эти средства добыты. Слѣдующимъ шагомъ въ этомъ направленіи будетъ всеобщее признаніе силы безконечно малой дозы, и тогда дни анлопатіи будутъ сочтены.

*

ГЛАВА IX.

Отвѣты на нѣкоторыя возраженія.

Во время одного публичнаго обѣда былъ затронуть вопрось о гомеопатіи, и мой сосѣдъ, интеллигентный не-врачъ, откровенно высказалъ мнѣ свои возраженія, какъ человѣкъ посторонній. Онъ сознался, что лично не имѣлъ знакомства съ гомеопатіей и не изучалъ ен, но ему казалось, что врачу, который не придернавается исключительно одной системы лѣченія, легче употребнть въ дѣло всякія средства на пользу больнаго. Далѣе, онъ былъ того мнѣнія, что лѣкарства, которыя такого невиннаго свойства, что могутъ быть употребляемы безъ опасности въ домашней практикѣ, едва ли способны излѣчивать болѣзни. Я сначала разберу эти два возраженія.

1-е возражение. Гомеопатія стъсняеть своихь приверженцевь.

Это весьма понятный взглядь для человъка незнакомаго съ гомеопатіей. Но въ сущности онъ идетъ въ разръзъ съ системою. Гомеопатія не только не сковываеть своихъ приверженцевь, а, напротивъ, даетъ имъ свободу. Она позволяетъ имъ стать на такую точку зрѣнія, съ которой они могуть различить всѣ врачебныя средства и оцёнить ихъ по достоинству. Вслёдствіе своего двусторонняго метода изученія лікарственныхъ веществь, она даеть возможность судить о ихъ силахъ и пользъ съ такою точностью, боторая вовсе неизвёстна аллопатіи. Кромё того, она можеть пользоваться ошибками аллопатовь, прописывающихъ чрезмѣрныя дозы, въ особенности при употребленіи новыхъ средствъ. Такъ, напримъръ, когда въ медицинъ впервые появился хлораль, то онъ былъ объявленъ совершенно безвреднымъ, и его давали въ большихъ пріемахъ. Въ нёкоторыхъ случаяхъ послё его употребленія показывалась крапивница. Это сразу показало гомеопатамъ его силу въ кожныхъ болѣзняхъ и съ того времени они стали назначать его въ извёстныхъ случаяхъ крапивницы. Точно также, когда начали давать въ ревматизмѣ салициловую вислоту и ся соли, то у многихъ больныхъ появились глухота

гомеопатія или принципь льченія.

шунь въ ушахъ и голововружение. Гомеонаты тотчасъ же воспользовались этимъ фактомъ и часто излѣчиваютъ болѣзнь, сопровождаемую этими мучительными симптомами, и извѣстную подъ названіемъ "меньеровой". Могу еще упомянуть о тироидинь, недавно введенномъ какъ средство противъ болёзни, именуемой инвсэдена. Это лёкарство (приготовляемое изъ щитовидной железы овцы) вызываеть у многихъ больныхъ опасные симптомы, а въ рукахъ гомеоцатовъ успѣшно употребляется въ болѣзняхъ, отличающихся подобными же симптомами. Гомеопаты вольны пользоваться всёмь, точно также какь и аллопаты, но на ихъ сторонѣ то преимущество, что, зная двустороннее дѣйствіе лѣкарства, т. е. его способность излёчивать такое болёзненное состояніе, которое оно вызываеть у здоровыхь, они обладають несравненно болёе точными свёдёніями о врачебныхъ средствахъ, чёмъ аллопаты. Послёдніе бродять въ потьмахъ, и никогда не иогуть научиться изъ своихъ ошибовъ столько, сколько изъ нихъ можетъ пріобрѣсть гомеопать.

Но, право, между гомеопатическою системою и отсутствіся всякой системы у аллопатовь не можеть быть никакого сравненія. Вь гомеопатіи мы видимь національность, свёть, порядокь, прогрессь; въ аллопатіи мы не встрёчаемь ничего, кромё хаотическихь отрывковь. Гомеопатія отнюдь не стёсняеть своихъ приверженцевь, точно также какъ законы природы нисколько не стёсняють механика.

2-е возражение. Гомеопатія слишкомъ бсзвредна, чтобы быть полезною.

Совершенно вѣрно, что гомеопатія не годится для того, чтобы отравлять гадинъ или умерщвлять больныхъ. Если больной долженъ умереть, то она предпочитаетъ, чтобы онъ умерь естественною смертью. Правда, также, что гомеопатическіе препараты смертельныхъ ядовъ могутъ быть употребляемы въ домашней практикѣ съ полною безопасностью. Но изъ того, что препаратъ не можетъ убить, не слѣдуетъ, что онъ не можетъ излѣчить.

Упомяну здёсь попутно о другомъ возражении: "Если гомео-

натія вёрна", говорять нёкоторые, "то лёкарство должно бы излёчивать въ той самой дозё, въ которой оно вызываеть подобные симптомы данной бользии". Приводящіе это возраженіе упускають изъ виду различіе въ чувствительности здороваго и больнаго организма. Гомеопатія требуеть только, чтобы было соотвётствіе между симптомами болёзни и симптомами лёкарства. Все остальное дёло опыта, а опыть показываеть, что для нарушенія нормальнаго здороваго состоянія организма необходино давать средство въ большенъ пріень, чёнь въ техъ случани. вогда мы хотимъ возстановить это состояние при разстройствъ его подобною болёзныю. Разницу между чувствительностью органа въ здоровомъ и бодёзненномъ состояніи можно наблюдать во всякое время. Возьмите воспаленный глазь и сравните его съ здоровымъ глазомъ въ отношения реакция въ свъту. Здоровый глазъ выносить весьма сильный свёть, который причиниль бы больному глазу страшныя муки.

Этоть-то факть и даеть отвёть на возраженіе, дёлаемое противъ гомеопатіи по поводу безвредности ея средствъ. Замѣтивъ, встати, какимъ благодвяніемъ было бы для человвчества, если бы всё лёкарства были такъ безвредны, я могу присововупить, что чувствительность больнаго человёческаго организма въ гомеопатически повазанному средству изумительна. Нѣтъ возможности довести дозу до слишкомъ угонченной степени, даже по способу, введенному Ганеманомъ. Нѣкоторыя личности и въ здоровомъ состояния проявляють такую чувствительность къ извѣстнымъ лъкарственнымъ веществамъ, которая безконечно превосходить чувствительность Дрозеры въ фосфорновислому амміаву, тавъ напугавшую Дарвина. Есть люди, которые, находясь въ верхнемъ этажѣ дома, обнаруживаютъ сильныя страданія, когда въ нижнемъ этажѣ растирають въ порошокъ нѣсколько гранъ ипекакуаны. Въ "British Medical Journal" отъ 7-го февраля 1885 г. описанъ случай, когда врачъ почти убилъ свою паціентку припаркой изъ льнянаго сѣмени, хотя она предупреждала его, что всякій разъ, когда прикладывалась такая припарка, у нея появляется сильный приступъ удушья. Врачъ подтрунивалъ надъ ея заявленіемъ и настаивалъ на необходимости приложить при-

неовыенов. Рость мистицизма въ концу нашего въка. 273

нарки къ ен ногѣ (которая была изъязвлена) и спустя три часа "онъ былъ призванъ къ больной, такъ какъ ен сестрѣ казалось, что она умираетъ". Врачъ продолжаетъ: ен кожа была свинцоваго цвѣта и она боролась съ припадкомъ удушья, хуже котораго я не видывалъ". Для аллопата подобное наблюденіе представляетъ только курьезъ; для гомеопата же оно полно полезнаго значенія. Чувствительность, составляющая у здороваго исключительное явленіе, у больнаго наблюдается всегда по отношенію въ лѣкарствамъ, способнымъ производить подобное болѣзненное состояніе, т. е. къ средствамъ гомеопатическимъ. Опытъ показаяъ Ганеману, что для излѣченія требуется несравненно меньшее количество соотвѣтствующаго лѣкарства, чѣмъ для того, чтобы вызвать такіе же симптомы у здороваго субъекта. Этотъ опытъ подтвержденъ тысячами его послѣдователей и въ настоящее время доказанъ неопровержимо.

Теперь отвѣчу на нѣвоторыя другія возраженія.

(Окончание слъдуетъ).

. Необыкновенный ростъ мистицизма къ концу нашего вѣка.

Д-ра Ч. Р. Мостовича.

Какъ ни похваляются ученые позитивисты зрѣлостью въ наше столѣтіе опытной науки, а на прошлогоднемъ Съѣздѣ естествоиспытателей и врачей въ Москвѣ, назвавшіе, вслѣдъ за Мюнхенскимъ физикомъ Больцманомъ, нашъ XIX вѣкъ вѣкомъ Дарвина и "механическаго объясненія природы", — но общественное настроеніе почти всѣхъ слоевъ населенія въ культурнѣйшихъ странахъ новаго и стараго свѣта говоритъ совершенно противное. То и дѣло воскресаютъ традиціонныя древнія вѣрованія, а жажда сверхъестественнаго и вѣра въ чудесное достигли въ послѣднее время колосальныхъ размѣровъ. Мистическое движеніе, какъ противувѣсъ научному матеріялизму, начало обнаруживаться уже во вторую половину текущаго стоявтія, а съ 1875 года, какъ это установлено статистическими данными Ниппольдомъ¹), сдёлалось даже господствующимъ, не хуже временъ Абеляра и Оомы Аквинскаго. Не говоря уже о спиритизмѣ, никогда еще, кажется, не являлось столько прорицателей, кудесниковъ и разныхъ цѣлителей, какъ въ наше время.

Такъ, не успѣло еще улечься увлеченіе чудесными исцѣленіями американскаго пророка Шляттера, какъ уже стала привлекать массы народа другая, въ томъ-же родѣ, личность Виня, и гдѣ-же? въ классической странѣ камизардовъ, въ просвѣщеннѣйшей Швейцаріи, въ Севенескихъ горахъ, и не гдѣ-нибудь въ католическомъ Лурдѣ, а въ центрѣ ультра-протестантизма, возлѣ Женевы.

Нѣкто Винь (Vignes), зажиточный врестьянинъ и мэръ мѣстечка Віяла (Vialas), 72 лёть оть роду, уже цёлую четверть столётія ведеть уединенную жизнь, если не считать посёщавшихъ его больныхъ, особенно глазныхъ, довольно частыхъ въ этомъ возвышенномъ округѣ и лѣча которыхъ, вяжущими каплями при абсолютной темноть, пріобрьль уже издавна обширную извъстность. Но, вотъ, въ послѣдніе 2 – 3 года, онъ отбросилъ всякую фармацію и сталь лёчить исключительно молитвой и притомъ всевозможныя болёзни, слёпоту, глухоту, хромоту, грудныхъ и больныхъ съ различнъйшими страданіями наружными. Мъстный врачь остался совсёмь безь паціентовь, и, несмотря на его протесты, законь не нашель возможности карать Виня, тавъ какъ онъ лёчитъ даромъ. изъ одной любви къ ближнимъ, при томъ безъ всякихъ матеріяльныхъ медикаментовъ. Славу Виня особенно увеличило съ прошлаго года посещение его известнымъ берискимъ пасторомъ Шляхтеромъ, который призналъ дъйствительность, будто-бы, исцёленій севенескаго пророка и проповёдника "стараго евангелія". Благодаря вліянію послёдняго, Brosamen, извёстный органъ евангелическаго общества въ Бернѣ, открылъ свои столбцы многочисленнымъ корреспондепціямъ исцёляемыхъ Виномъ больныхъ, а кантоны Цюриха, Базеля и Невшателя переполнены

¹) Ниппольдь: "Современное возрождение въры въ въдьмъ". Deutsche Zeit- und Streifragen von Heltzendorf. Berlin. 1875.

брошкорами и цёлыми трактатами, вродё Frohe Botschaft für die Kranken, достигшаго въ прошломъ 1895 году даже 5 изданій. По статистическимъ даннымъ желёзно-дорожной станціи въ Génothae, въ двухъ часахъ экипажной ёзды до Віялд, напечатаннымъ въ упомянутомъ журналё Brosamen, видно, что къ цёлителю Виню прибывало въ январё текущаго года 552 человёка больныхъ, въ февралё—306, а въ первой половинё марта 600! Замёчательно, что пока контингентъ посётителей состоитъ исключительно изъ жителей протестантскихъ кантоновъ Швейцаріи; они наёзжаютъ обыкновенно партіями въ 25—30 человёкъ, сопровождаемые переводчикомъ, однимъ, или двумя пасторами и нерёдко врачами, въ томъ числё и гомеопатами.

Пріемы явченія Виня совершенно твже, что и у американскаго Шляттера: молитва и наложение рукъ, или даже внушение на разстоянии, такъ вакъ старикъ Винь даже тяготится личными посъщеніями. Неръдко, онъ говоритъ прибывшимъ больнымъ:---"развѣ не съ Вами Отецъ Небесный и въ Бернѣ и въ Тарасконь, что вы идете Его искать сюда, ко мнѣ? Самъ по себѣ я ничто и ничего не знаю, - и если вы не излѣчиваетесь у себя, то потому, что у васъ меньше вѣры, чѣмъ у явычниковъ",--и говоря это, онъ начинаеть молитву къ Спасителю, возлагая руви на шечи, или голову больного. "Одинъ веливій Богъ, который исключительно своею милостью прощаеть грѣхи ваши, можеть исцёлить всякую болёзнь и воскресить жизнь въ могилё. Доврытесь Інсусу Христу, говорившему: "Молитесь и вы будете шлѣчены". Если вы не исцѣляетесь, то только потому, что у васъ мало въры въ Пего, и еще меньше въ силу молитвы"... И върующіе уходять оть Виня успокоенные душевно и оздоровышими тулесно. Хромая, которой послудний приказываеть бросить востыли, начинаеть ступать увъреннымъ и твердымъ шагомъ; другой, не будучи въ состоянія двигать рувой много лёть, съ совершенной свободой поднимаеть кверху конечность; табетикь, страдавшій страшными болями и конвульсіями вслать мышцъ, бросаеть весело свою шляну на полъ и поднимаеть ее со слезами радости и проч. (Brosamen, № 12, январь 1896 г.).

Г-жа Шмидть (Oberer Heuberg 14, in Basel) разсказываеть,

276 неовыенов. рость мистицизма въ концу нашего века.

что Винь, въ ея присутствіи, пристально посмотрѣль на воспаленныя глаза одной женщины, и послѣдняя мгновенно ощутила облегченіе. Другой, имѣвшій на лицѣ язвы волчанки (Lupus), чувствовалъ, какъ по мѣрѣ того, какъ Винь молился, язвы его стягивались и засыхали въ струпья. Перренъ-Бонжуръ изъ Берна сообщаетъ, какъ Винь, обращаясь къ одной глухой женщинѣ, сказалъ: "Вы теперь слышите лучше", и понизивъ голосъ сталь распрашивать ее о болѣзни, и та отвѣчала на всѣ вопросы.

Конечно, мы врачи достаточно понимаемъ границы возможнаго и невозможнаго во всёхъ этихъ чудесныхъ исцёленіяхъ, и умѣемъ оцѣнивать по достоинству свидѣтельскія показанія очевидцевь, --- но насъ не могуть не интересовать эти факты, въ связи съ громаднымъ интересомъ, придаваемымъ имъ обществомъ¹), и раскрывающимся передъ нами источникомъ новой энергія присущей нёкоторымъ одареннымъ ею личностямъ, и на которую, до сихъ поръ, мы высокомърно не обращали нивакого вниманія. Благодаря открытію иксовыхь лучей Рентгеномь и чернаго свъта Лебономъ, стали оправдываться фантазіи, какъ мы называли, магнетизеровъ и возможность свёченія человёческаго тьла и вліяніе этого свъта на другихъ дали возможность уразумѣть многое изъ церковныхъ и историческихъ преданій, относившихся обывновенно въ мистической области предразсудвовъ в суевѣрій. Въ этомъ отношеніи считаю не безъинтереснымъ привесть недавнее сообщение французскаго ученаго Анри де-Парвиль, доказывающее, что библейскій разсказь объ извёстномъ путешествія Іоны въ чревѣ кита не праздный плодъ восточной фантазія, а факть реальный, повторившійся нёсколько лёть тому назадъ. Охотясь за китами у Фалклендскихъ острововъ, англійское китоловное судно "Star of the Fast" спустило разъ двѣ лодки для охоты, съ нѣсволькими матросами. Послёдніе, завидёвъ большаго

¹) Достаточно вспомнить, что въ той-же Швейцарія, уже много лѣть существуютъ убѣжища для больныхъ, лѣчимыхъ исключительно молитвою, а чудесныя исцѣленія производились на берегахъ Женевскаго озера еще около 1860 года нѣкоей дѣвицей Трудель, а затѣмъ дѣвицей фонъ Секендорфъ. Позже Самуэль Целлеръ, дѣвица де Мантейфель и знаменитый цѣлитель пасторъ Штокмайеръ не хотѣли внать другой фармаціи, кромѣ молитвы къ Інсусу Христу.

кита, стали метать въ эту живую гору гарпунами и копіями и раннян животное на смерть. Въ послѣдній, однако, моменть критической борьбы, кить своимъ хвостомъ такъ сильно ударилъ одну изъ лодокъ, что обратилъ ее въ щепы, а матросы попадали въ воду. Одинъ потонулъ, и товарищи вытащили изъ воды лишь его трупь; другой, по имени Джемсь Бертлей, пропаль совсёмъ. Когда вита притянули въ судну, то стали разсевать на части. Палыя сутки ушли на это. Наконецъ брюхо кита было вскрыто, и глазамъ ошеломленныхъ матросовъ представилось поразительное зрынще. Въ желудкъ кита лежалъ какъ бы въ ваннъ исчезнувшій Бартлей!... Но мало того, посл' 36 часового пліна, онъ оказался въ обморокѣ, но живой. Въ теченіе трехъ недѣль онъ едва могъ, правда, опомниться совсёмъ и разсказать точно товарищамъ, какъ онъ былъ проглоченъ китомъ. Подобный фактъ, еще нъсколько лътъ тому, прошелъ бы или не замъченнымъ, ни быль бы отнесень въ разряду такихъ, какъ извѣстіе объ упавшемъ человѣкѣ съ луны, во время наблюденій Гершеля на нысь Доброй Надежды. И въ какому только соблазну не приводил подобные правдивые библейскіе разсказы раціональныхъ экзегетовъ, вродъ Ренана, или Д. Штрауса!

г. Гори, 28 апрѣля.

Изъ наблюденій въ пріемной врача.

Доктора Н. В. Прозина.

Величина пріемовь гомеопатическихь лѣкарствь уже давно спала составлять предметь, о которомь сужденія врачей-гомеопатовь впадають въ разнорѣчія. Одни держатся употребленія болѣе крупныхъ и слѣдовательно болѣе или менѣе матеріальныхъ пріемовъ лѣкарства; другіе напротивъ пользуются при лѣченіи больныхъ малыми пріемами, разсчитывая на динамическое дѣйствіе гомеопатическихъ лѣкарствъ. Есть врачи, которые даютъ многія лѣкарства въ первомъ сотенномъ дѣленіи; такимъ образомъ, напримѣръ, мышьякъ при анеміи они назначаютъ принимать

въ растирании по одной сотой части грана на пріемъ два раза въ день и чаще. Многіе употребляють нувсь вомику по одной и по двъ вапли чистой тинктуры на пріемъ. Извъстный французскій гомеопать Жуссе доходить до того, что назначаеть во многихъ случаяхъ при началъ воспаленія легкихъ у кръпкихъ субъектовъ по двадцати капель чистой тинктуры аконита на шесть унцій воды, рекомендуя больному принимать этоть растворъ каждые два часа по столовой ложкв. Но при этомъ замѣчательно то, что тѣже самые врачи, употребляющіе въ тавихъ прямо матеріальныхъ пріемахъ медикаменты, назначають свомъ больнымъ нерёдко такія средства, какъ уголь, сёру или, напримъръ, поваренную соль въ тридцатомъ сотенномъ дъленія предпочтительно передъ другими более врупными деленіями этихъ средствъ. И нельзя не согласиться съ тёмъ, что нёкоторые изъ медикаментовъ дъйствуютъ ръшительно лучше въ малыхъ, или какъ выражаются, въ безконечно-малыхъ прісмахъ, нежели въ болёе крупныхъ дёленіяхъ и при томъ безконечномалые пріемы нёкоторыхъ лёкарственныхъ веществъ дёйствуютъ исвлючительно хорошо въ извѣстныхъ болѣзненныхъ припадкахъ. На это указывають многочисленные факты. Въ такомъ же дълъ, какъ пользованіе больныхъ, по справедливости можно сказать, что истина должна быть только на сторонь фактовь, а никакь не на сторонѣ отвлеченныхъ умозрѣній и кабинетныхъ теорій.

Вѣроятно всякому изъ врачей-гомеопатовъ извѣстно прекрасное дѣйствіе мышьяка при различнаго рода невральгінхъ, даваемаго больному именно въ тридцатомъ сотенномъ дѣленіи, точно также какъ и сѣры въ такомъ же дѣленіи при многихъ накожныхъ болѣзняхъ.

Вогъ одинъ изъ такихъ фактовъ, подтверждающій на двя справедливость этихъ положеній о динамическомъ двйствіи гомеопатическихъ лькарствъ.

Ко мий обратился за совѣтомъ одинъ больной лѣсничій. Лѣтъ уже пять тому назадъ, какъ онъ сталъ замѣчать у себя по временамъ сильное сердцебіеніе, по видимому безъ всякихъ особыхъ причинъ, хотя онъ потомъ сталъ замѣчать, что припадки сердцебіенія дѣлались у него чаще вскорѣ послѣ обѣда и вообще

посяте употребленія пищи. Такъ какъ впослёдствій онъ не могъ ложиться спать на лёвый бокъ потому, что и при этомъ у него дёлалось сильное сердцебіеніе, то онъ, несмотря на привычку, пересталь даже ужинать для того, чтобы избавиться отъ этого лучительнаго припадка. Разсказывая о своей болёзни, онъ заизтиль, что у него было лётъ шесть тому назадъ воспаленіе лёваго легкаго, которое впрочемъ, какъ ему объяснили пользовавшіе его врачи, совсёмъ прошло послё предпринимавшагося лёченія.

Больной молодой человёкь лёть тридцати двухь, блондинь, твлосложенія средняго, цвёть лица имбеть свёжій, роста небольшаго. При выслушивании груди легкія и сердце оказались нормальными. Обслёдованіе брюшной полости обнаружило сильную вздутость подложечнаго пространства и вообще вздутость живота. При постукивании замътенъ былъ ясно тимпанический звукъ въ особенности подъ дожечкою. Границы печени нориальны, увеличенія селезенки нёть. Физіологическія отправленія почекъ тоже въ порядкѣ. Пульсъ правильный. Языкъ однакожъ не чисть и особенно въ корню на немъ замътенъ густой бъложедтоватый налеть. Больной жалуется на частую отрыжку, на запоръ и на бурчанье въ животѣ, похожее на переваты. Бурчанье это такъ бываеть иногда сильно, что стёсняеть его, вогда онъ находится у кого либо изъ своихъ знакомыхъ и заставляетъ его нередко раньше времени уходить въ себѣ домой. Къ этому онъ добавилъ, что припадки сердцебіенія у него ділаются иногда слабіе, а ногда сильнье. Посль же употребления пищи они часто не дозволяють ему скоро идти безь замётной одышки. Самъ онъ приписываль свою болёзнь всецёло остаткамъ бывшаго у него воспаленія въ лёвомъ дегкомъ, несмотря на рёшительное отсутствіе данныхъ для этого при выслушиваніи груди.

Кашля у него никогда не было, хотя головная боль особенно во лбу бывала преимущественно, когда усиливался запоръ. Геморроидальныхъ припадковъ никакихъ не замѣчалось, аппетитъ былъ обыкновенный и даже хорошій. Пища всякая, какъ казалось, переваривалась хорошо. Аллопатическія лѣкарства употреблялись больнымъ не разъ, и въ формѣ слабительныхъ средствъ,

и въ видѣ капель изъ давровишневой воды съ настойкою дандыша, но никакой пользы не принесла, а принимавшійся больнымъ недолго бромистый валій даже ощутительно повредилъ. Находя, что припадки сердебіенія, столь безпокоющіе больнаго, имѣють въ данномъ случав прямую связь съ процессомъ пищеваренія и съ отдёленіемъ при немъ въ значительномъ количествѣ газовь въ желудеѣ и кишечномъ каналѣ, я посовѣтоваль больному употреблять нуксъ вомику въ тридцатомъ сотенномъ дъленіи по пяти врупиновъ утромъ и вечеромъ въ полрюжвъ воды, при чемъ утромъ принимать лъварство не натощавъ, а черезъ часъ послѣ утренняго чая. Недѣли черезъ двѣ больной быль у меня и объясниль мнё, что онь теперь чувствуеть себя вполнѣ хорошо. Припадки сердцебіенія исчезли, запоры почти прошли, вздутость подложечной ямки исчезла, тимпаническаго звука на животъ при постукивании также не было; головной боли за это время ни разу не замѣчалось и лежать на лѣвомъ боку стало совершенно возможно. Я могъ зам'етить, что языкъ сдћлался у больного чище, толчекъ сердца былъ совершенно нормальнымъ. Я рекомендовалъ принимать теперь лъкарство въ тъ дня, когда больной почувствуеть опять прежніе припадки сердцебіенія или сдѣлается опять запоръ. Вотъ уже прошло теперь около трехъ мѣсяцевъ, а больной, какъ мнѣ извѣстно, не жалуется на прежніе свои болѣзненные припадки и не имѣетъ надобности принимать лѣкарство.

Достовѣрность подобныхъ фактовъ по крайней мѣрѣ въ хроническихъ болѣзняхъ не подлежитъ сомнѣнью, да, вѣроятно, она мало имѣетъ исключеній и въ острыхъ болѣзняхъ. Вѣдь извѣстно же всякому гомеопату, что древесный уголь въ тридцатомъ сотенномъ дѣленіи дѣйствуетъ совершенно цѣлесообразно въ самыхъ острыхъ случаяхъ холеры. Сулема, какъ тоже хорошо извѣстно, въ минимальныхъ пріемахъ, повторяемыхъ раза три въ день, вызываетъ уже слюнотеченіе.

Нервные люди съ развитою чувствительностью при повторныхъ пріемахъ Ипекакуанны третьяго сотеннаго дѣленія, хотя бы черезъ часъ по столовой ложкѣ раствора двадцати капель на *тесть унцій воды*, чувствуютъ тошноту и даже получають рвоту,

если Ипекакуанна давалась не противъ рвоты, а напримёръ противъ кашля. Это мнё приходилось не разъ самому наблюдать по крайней мёрё въ четырехъ случаяхъ, изъ которыхъ въ трехъ это относилось до женщинъ. Въ двухъ случаяхъ мнё приходиюсь замёчать, что мышьякъ, совершенно правильно назначенный въ данныхъ случаяхъ, но въ третьемъ сотенномъ дёленіи, ухудшалъ болёзнь, а даваемый затёмъ въ тридцатомъ дёленіи помогалъ и вылёчивалъ болёзнь.

Тоже можно сказать о величинѣ пріема гомеопатическаго изнарства. Многіе гомеопаты считають необходимымъ давать голеопатическое лёкарство въ количествё пяти или шести крулиновъ или не менѣе какъ пяти капель на пріемъ, предполагая въ противномъ случав слабое действіе лекарственнаго средства. Мнѣ пришлось наблюдать у одного хорошаго гомеопата, хотя и не врача по профессія, что гомеопатическое лёкарство преврасно действуеть въ гораздо меньшемъ объеме. Этотъ гоисопать назначаль одной больной ревматизмомъ Русь шестаго сотеннаго дёленія въ количествё трехъ крупинокъ на столовый стаканъ воды-принимать каждые два часа по глотку. Жестокая лонота, которая мучила больную, при этомъ проходила совершенно. Въ другомъ случай я наблюдалъ прекрасное дъйствіе при разстройствѣ пищеваренія одной крупинки Пульсатиллы третьяго сотеннаго деленія на рюмку воды при употребленіи этого раствора по маленькому глоточку каждый часъ.

Эти факты между прочимъ безспорно доказываютъ съ одной стороны истиное величіе законовъ природы, дъйствующихъ такъ непостижимо въ безконечно маломъ, а съ другой и геніальность ума человъка, открывшаго гомеопатическую систему лъченія. Основы этой системы, несмотря на дальнъйшія усовершенствованія въ примёненіи ся къ дълу, можно съ увъренностію сказать, навсегда останутся незыблемыми.

г. Пенза.

Задушевные разговоры о гомеолатіи.

Запоріжскою характерныка.

Хуторъ Горішні-Млины, Кобелякскаго убзда, Полтавской губ.

Въ 1893 году въ теченія іюня месяца, самая младшая дочь мон Сашурка, тогда еще трехлётній ребенокъ, находилась подъ присмотромъ нанятой нами няни, взрослой дѣвки, исключительной и единственной обязанностію которой быль присмотръ за малымъ ребенкомъ---на глазахъ, или лучше сказать подъ наблюденіемъ жены моей. Въ одинъ "несчастный" для меня день, мы сидёли всёмъ семействомъ за обедомъ, а маленькая дочь Сашурка, какъ ранфе пообъдавшая, гуляла у крыльца дома, подъ присмотромъ своей няни. Какъ вдругъ среди объда мы внезапно услыхали душу раздирающій врикъ ребенка, — затемъ все стихло! Немедленно вскочившая изъ за обѣда жена моя бросилась на крикъ ребенка и затёмъ я услыхалъ рыданіе жены: "ахъ моя б'едная Сашурка убита, совсёмъ убита"! Вскочивъ въ свою очередь изъ-за стола, я бросился изъ дому, но на порогѣ сѣней дома встрѣтилъ жену мою, несшую на рукахъ маленькую Caшурку, съ окровавленнымъ лицемъ и безжизненно висѣвшини ручками и ножвами; ребенокъ даже не кричалъ, а только и рёдка вздрагиваль и слабо стональ. Оказалось, что зазѣвавшаяся няня спустила съ глазъ ребенка, а ребенокъ, играя по двору, приблизился въ тамъ-же пасшемуся 2-хъ лѣтнему жеребенку п схватиль жеребенка за заднюю ногу; испугавшійся внезапнаго прикосновенія жеребенокъ лягнуль задними ногами, и попаль копытомъ въ правую околовисочную область бедной Сашурки, при чемъ къ счастію ребенка ударъ копыта занялъ всю околовисочную область — не коснувшись собственно тонкой височной кости.

Ударъ копытомъ былъ настолько силенъ, для малаго трехлѣтняго ребенка, что по прошествіи какихъ нибудь 5—8 минутъ съ момента нанесенія удара вся площадь пораженія сдѣлалась синебагровой и кромѣ того изъ носу ребенка сочилась кровь.

Бёдный ребеновъ, положенный въ кроватку, продолжалъ глухо

ЗАДУШЕВНЫЕ РАЗГОВОРЫ О ГОМЕОНАТИ.

стонать, изрѣдка вздрагивать, закатывая по временамъ глаза подъ лобъ. Передо мной очевидно быль не простой травматическій случай, а было сильное сотрисеніе мозга. Къ довершенію моего несчастія здѣсь у постели моей маленькой страдалицы я не былъ просто врачемъ, а былъ прежде роднымъ отцомъ нѣжно любимаго ребенка—а затѣмъ уже плохимъ растерявшимся врачемъ; какъ видите, крайне тяжкая двойственность положенія!..

Скрѣпя сердце и напрягши всѣ мои интелектуальныя силы, я наконець сообразиль, что предаваться отчаянію не время, а необходимо действовать и действовать вполне сознательно. Откупоривъ стелянку съ Arnica, я отбаналь 2 вапли лёварства въ чайную ложку отварной воды и хотя съ большимъ трудомъ, но темъ не менбе ввель въ ротъ указанное лбкарство, сквозь плотно сомкнутые зубы ребенка. Минутъ черезъ двадцать, больной ребеновъ сталъ будто-бы спокойнве, но все таки общее его состояніе было очень тяжкое. Вплоть до 9 часовъ вечера того-же дня, больному ребенку продолжалъ я давать чрезъ каждые 2 часа из 1 каплё Arnica 6. Прибывшій къ тому времени врачъ-аллопать, осмотривши маленькую страдалицу, нашель ся состояние очень тяжвимъ и посовётовалъ мнё: приложить больной въ головѣ пузырь со льдомъ, поставить мушку на затыловъ и, кромѣ того, дать нёсколько пріемовь каломеля внутрь! Я не сдёлаль ни перваго, ни втораго, ни третьяго. Въ десять часовъ вечера иоявился у больной бредъ, при красномъ налитомъ лицъ и жаръ юловы. Одна капля Belladonnae 6 — успоконла больную. Больная всю короткую лётнюю ночь проспала тревожнымъ сномъ. Часовъ вь 6 утра слёдующаго дня, больная проснулась и очевидно принедши въ себя, сидя въ постели съ открытыми глазами, вперне попросила ёсть. Кормя малютку, ёвшую съ большимъ аппетитомъ, я велъ съ нею разговоръ, при чемъ замѣтилъ, что больная съ значительнымъ трудомъ произноситъ членораздёльныя слова. Къ полудию того-же дня, больная попросилась погулять, ей стало лучше, но ходить она не могла и все время держала юзовку на бокъ. Я продолжалъ весь день до вечера давать юльной Arnica 6, важдые 2 часа. Слёдующую ночь больная аровела лучше, хотя у нее быль легкій бредь, который оцять

283

уняла одна капля Belladonnae 6. На третій день утромъ проснувшаяся больная попросида, чтобы ее одѣли и впервые сошла на полъ и начала ходить. Больной значительно лучше, аппетить хорошій, лихорадочнаго состоянія нѣтъ, но она по прежнему владветь несвободно членоравдельной речью и почему-то скучна-неохотно играеть и задумчива. На четвертый день, больной значительно лучше; ушибленная околовисочная область вслёдствіе начавшагося всасыванія вровоподтева сдёлалась зеленосине-сврой и больная охотнве играеть. На 5-й день больная почти здорова, за исключениемъ нѣсколько слабаго затрудненія рвчи; она уже свободно бытаеть и играеть, но вмысты съ тымь по всему личику выздоравливающей въ несколькихъ местахъ начали выступать врасноватыя пустулы, чрезъ нёсволько дней превратившіяся въ плоскія бородавки. Съ появленіемъ плоскихъ бородавокъ по всему личику почти на смерть ушибленной дочери моей она совершенно выздоровѣла и жива здорова по сей день слава Богу. Врачъ-аллопать, посвтившій меня затёмь, осмотръвши бородавки, посовътовалъ мнъ начать ихъ прижигать адскимъ камнемъ, но я этого не сдѣлалъ, а, сообразившись съ общими симптомами страданій и предшествовавшей причиной появленія бородавовъ, началъ давать моей дочери Causticum 6. Въ продолжение последовавшихъ 3-хъ недель съ лица моей малютки, подъ вліяніемъ Causticum, свалилось 28 штукъ бородавовъ величиною отъ просяного зерна и до врупной горошины. Затёмъ дёвочка моя совершенно выздоровёла и по настоящій день прекрасно ростеть и развивается.

Изъ вышеприведеннаго случая я по врайней мѣрѣ для себя лично вывелъ слѣдующее заключеніе: что при самыхъ тяжвихъ травматическихъ случаяхъ, сопряженныхъ даже съ сотрясеніемъ мозга, Arnica могущественное средство; что бородавочный діатезъ, развившійся подъ вліяніемъ травмы съ его характерными чрезвычайно плотными бородавками (которые сбольшимъ трудомъ раздавливаются даже ногтями) излѣчим посредствомъ Causticum—въ противуположность бородавкамъ, соотвѣтствующимъ Nitri acid. и Thuja.

284

* **Ş**

Въ смежномъ съ нашимъ хуторомъ селѣ, года два тому назадъ, крестьянка, женщина лѣтъ 48-ми, совершенно неожиданно для себя забеременѣла и родила двойню двухъ мальчиковъ. Саные роды протекли довольно благополучно, но простая малороссійская деревенская бабка прозѣвала выходъ *мъста*, слѣдствіемъ чего явилось прекращеніе маточныхъ выдѣленій, большая вспухлость всего живота, жаръ, лихорадочное состояніе и бредъ съ перемежающейся потерей сознанія.

Родильница была бёднёйшая крестьянка, брошенная своимъ нужемъ на произволъ судьбы. Роды прошли безъ моего участія и даже вёдома, а посему я быль врайне удивлень, когда жена моя обратилась во мнѣ за совѣтомъ, чѣмъ помочь такой то врестьянкѣ, въ виду описаннаго мною ея положенія. Принявъ хотя заглазно во вниманіе положеніе родильницы, я ей поясниль, что у больной въроятно уже развилась родильная горячка, а потому мий прійдется сегодня-же вечеромъ лично навъстить ее и послъ осмотра назначить ей соотвътственное лѣкарство. Жена моя, принимавшая большое участіе въ сульбѣ этой бѣдной женщины, продолжала настаивать, чтобы я немедленно хотя заглаза далъ-бы больной какое-либо лъкарство. Несмотря на все мое нежелание въ данномъ случав делать уступку капризу женщины, я освёдомился сколько дней прошло съ тъхъ поръ какъ прекратились выдъленія у родильницы, при чемъ жена мнѣ сообщила, что насталъ уже 6 день. Не имѣя возможности немедленно отправиться къбольной для осмотра ся, а заглазно отпустиль двѣнадцать капель Pulsatilla 12, на три унца воды, принимать каждый чась по столовой ложкѣ впредь до улучшенія. Передъ вечеромъ того-же дня сидѣлка больной, приходившая брать лёкарство для родильницы, принесла пустую ствлянку оть Pulsatilla 12 и сообщила мнв. что часа черезъ три послѣ 1-го пріема лѣкарства больной сдѣлалось значительно лучше и у нея вдругъ полились такъ обильно очишенія, смёшанныя съ гноемъ и вусками запекшейся врови, что даже сидёлка испугалась, но затёмъ больная окончательно пришла въ себя и потребовала даже поднести къ своимъ груинть обонхъ новорожденныхъ, чтобы повормить ихъ грудью,---

Ĕ

чего она до тѣхъ поръ сдѣлать не могла. На слѣдующій день въ виду возможности появленія *Piaemiae* у родильницы ей была послана Arnica 6. Дней черезъ десять послѣ описаннаго событія вполнѣ выздоровѣвшая родильница уже занималась поденной работой.

ПРЕПАРАТЫ СЮРЬМЫ (Antimonium).

Изъ лекцій клинической фармакологіи проф. 3. Фаррингтона.

Переводъ д-ра мед. И. М. Луценко.

Сегодня мы займемся изученіемь двухь препаратовь сюрьмы Antimonium crudum и Antimonium tartaricum. Подь названіемь Antimonium crudum не слёдуеть подразумёвать металлической сюрьмы, но это—ея руда, т. е. та форма, въ которой сюрьма чаще всего встрёчается въ природё. Antimoninm tartaricum представляеть сложную соль—вивнокаменно-кислыхь сюрьмы и калія. Въ медицинё употребляются еще и другіе препараты сюрьмы, но мы будемъ разсматривать только два вышеназванныхь препарата, какъ наиболёв важные.

Сюрьма оказываеть угнетающее вліяніе на сердце и кровообращеніе. Она производить также разстройство дыханія и, въ большинствѣ случаевъ, усиливаетъ кожное испареніе (perspiratio). Далѣе, сюрьма оказываетъ значительное вліяніе на слизистыя оболочки, въ особенности пищеварительнаго канала. Она вызываетъ тошноту, рвоту и разстройство желудка, съ обмороками и общею слабостью. Рвотныя массы сначала состоятъ изъ слизи и пищи. Позже они содержатъ желчь и, наконецъ, кровь. Эта рвота желчью получается не отъ специфическаго дѣйствія сюрьмы на печень, но вслѣдствіе того, что она производитъ желчную отрыжку (regurgitation of bile). Въ членахъ являются судороги. Онѣ сопровождаются поносомъ, и такимъ образомъ вы получаете полную картину коллапса (упадка силъ), такого же, какой наблюдается при холерѣ или холероподобномъ заболѣваніи (cholera nostras). Однако же рвотныя свойства сюрьмы происходятъ не вслѣдствіе иёстнаго дёйствія ся на желудокъ. Дёлались опыты, при которыхъ желудокъ удалялся и замёнялся пузыремъ, а сюрьма впрыскивалась въ кровь. При этомъ получались позывы на рвоту, котя желудка и не было. Слёдовательно, сюрьма дёйствуетъ черезъ посредство легочно-желудочныхъ нервовъ (п. п. рпеитоgastrici).

Сюрьма вызываеть судороги. Это конвульсивное дѣйствіе ся происходить вслѣдствіе разстройства кровообращенія въ основаніи мозга.

Легкія переполняются кровью подъ вліяніемъ всякаго препарата сюрьмы. Говорили, что послѣ отравленія ею можетъ наступить опеченѣніе части этого органа, въ особенности послѣ отравленія тартратомъ ея (влинокаменно-кислая соль). Но позже этотъ фактъ подвергся сомнѣнію и стали утверждать, что это такъ называемое опеченѣніе (гепатизація) была на самомъ дѣлѣ ателектазомъ легкихъ (спаденіе легочной ткани).

Вы найдете также, что сюрьма производить эмфизему, въ особенности краевь легкихъ.

Если кормить животныхъ сюрьмяной кислотой, то мы получимъ у нихъ жировое перерождение печени, сердца и проч.

Кожа также поражается препаратами сюрьмы. Раздраженіе, которое они производять здѣсь, довольно медленно и вяло, но результаты его очень характерны. При этомъ сначала появляется легкая краснота; за нею наступаетъ образованіе прыщиковъ (папуль), а эти прыщики переходять въ гнойнички (пустулы). Пустулезныя сыпи очень характерны для сюрьмы, въ особенности для Antimonium tartaricum. Эти пустулы такъ похожи на оспенную сыпь, что послужили поводомъ для примѣненія Antimonium tartaricum въ качествѣ лѣкарства въ этой болѣзни.

Сюрьма полезна въ особенности тогда, когда пустулы появляются вокругъ половыхъ органовъ, все равно, будутъ ли онѣ сифилитическаго происхожденія или нѣтъ.

Тогда какъ Antimonium tartaricum дъйствуетъ благопріятно по преимуществу при пустулезныхъ сыпяхъ, Antimonium crudum заслуживаетъ пальмы первенства при роговыхъ наростахъ и затвердъніяхъ (мозоляхъ) на ногахъ и рукахъ.

Разсмотримъ теперь

F

ł

Antimonium crudum.

	(Bryonia, Ipecac., Nux vom., Pulsatilla.	
Antimonium crudum.	Chamomilla.	
	{ Sulphur, Arsenicum, Hepar.	
	Banunculus bulbosus.	
	Aethusa cynapium.	

Въ вышеприведенной схемъ я не помъстилъ средствъ, дополнительныхъ для Antimonium crudum. Говорятъ, что средствомъ дополнительнымъ для него является Scilla, но я не имълъ случая убъдиться, чтобы это было такъ.

Въ тѣхъ случаяхъ, вогда бываетъ показанъ Antimonium сгиdum, вы найдете особенно рѣзко выраженными умственные симптомы. Онъ часто употребляется у дѣтей, когда они бываютъ капризны и раздражительны. Они не позволяютъ даже смотрѣть на нихъ. Если это взрослый, то онъ угрюмъ или печаленъ, почти такой же, какъ и больной Pulsatill'ы. Въ нѣкоторыхъ случаяхъ бываетъ легкое эротическое настроеніе ума, связанное съ половымъ возбужденіемъ (эретизмомъ). Больной приходитъ въ экстатическое состояніе и воображаетъ, что предметомъ его сантиментальной любви является какая-то красивая женщина.

У дѣтей это умственное состояніе грусти сопровождается тошнотою, жаромъ и враснотою лица и неправильностью пульса. Дѣти въ особенности капризны, вогда ихъ моють холодной водой, но гораздо меньше, если ихъ моютъ теплою водою. Кромѣ того эти симптомы у дѣтей часто сопровождаются желудочными симптомами.

Желудочные симптомы сюрьмы очень ясно выражены. Они являются слёдствіемъ желудочнаго катарра, который развивается или вслёдствіе холода или отъ несоотвётственной пищи. Прежде всего при этомъ языкъ бываетъ покрытъ бёлымъ налетомъ и этотъ налетъ часто распространяется сплошь по всей спинкё языка. Онъ очень похожъ на слой бёлилъ. Языкъ можетъ быть сухимъ и часто бываетъ такимъ же, какъ и при Bryonia. Иногда этотъ бёлый налетъ принимаетъ слегка желтоватую окраску, въ особенности на задней части языка. Иногда же вы будете находитъ Ерая языка болёзненными и покраснъвшими. Въ таотъќ часто

бываеть скопленіе желтоватой слизи. Бывають тошнота и рвота; послёдняя очень сильна, и является какъ только ребенокъ повсть или попьеть. Antimonium crudum въ особенности полезенъ въ рвотѣ вслѣдствіе употребленія неперевариваемыхъ веществъ; послѣ обильнаго употребленія жирной пищи, вислоть, вислыхъ винъ, уксуса и проч., или же вслёдствіе чрезмёрной лётней жары. Рвотныя массы содержать пищу, или же, у очень малень. кихъ дътей, они состоятъ изъ свернувшагося молока. Аппетитъ ухудшается. При этомъ можетъ быть и колика, и въ этомъ случаё почти всегда въ мочё бываеть осадовъ мочевой кислоты. Кишки также поражаются; часто бываеть поносъ; испражнения водянисты и содержать небольшіе комки каловыхь массь. Этоть поносъ ухудшается отъ уксуса и другихъ вислотъ, отъ холоднаго купанья и чрезмёрнаго нагрёванія. Если есть запоръ, что можеть случиться и часто бываеть, вогда преобладаеть рвота, то испражнения будуть состоять изъ белыхъ, твердыхъ и сухихъ комковь, похожихъ на непереваренный творогъ. У лицъ пожизыхъ, въ особенности въ превлонномъ возрастѣ (для Antimonium crudum являются подходящими начало и конець человъческой янзни), мы имфемъ поперемфино то запоръ, то поносъ; испражнения при запорѣ состоятъ изъ твердыхъ, сухихъ комковъ; при поносѣ же-изъ воды, смѣшанной съ комками кала.

Займемся теперь установкою различій между Antimonium сгиdum и сродными съ нимъ. Acthusa cynapium — наше главное оружіе противъ рвоты свернувшимся молокомъ у дѣтей въ періодъ прорѣзыванія зубовъ, а также и въ другое время. Рвотныя массы появляются при сильномъ напряженіи и эта рвота истощаетъ маленькаго паціента. Онъ впадаетъ послѣ нея въ сонъ, изъ котораго пробуждается голоднымъ. При Antimonium crudum ребенокъ бываетъ голоденъ, какъ только его отнимаютъ отъ груди. Aethusa пригодна въ тяжелыхъ случаяхъ, происходящихъ отъ продолжительнаго плохаго питанія, лѣтняго разстройства желудка или же отъ раздраженія вслѣдствіе прорѣзыванія зубовъ. Я убѣдился, что Aethusa облегчаетъ боль и чувствительность въ десвахъ у дѣтей, у которыхъ рѣжутся зубы, если выдающимся симитомомъ при этомъ бываетъ рвота. Подобно Antimonium crudum, рвоту послё ёды, послё кашля и послё кислоть имёеть *Іресасиапћа*; и потому она также пригодна въ этихъ случаяхъ. Но при Іресасиапћ'е бываеть обыкновенно чаще тошнота, чёмъ рвота. Рвота и позывы къ ней преобладають при Antimonium crudum, а тошнота при Іресасиапћ'е. При этомъ послёднемъ средстве и языкъ обыкновенно бываетъ чисть или покрыть лишь легкимъ налетомъ, тогда какъ первое средство требуетъ толстаго, белаго налета на этомъ органе.

Bryonia подобна Antimonium crudum. Она имфеть белый, сухой роть и запорь. Она пригодна для катарра желудка вслёдствіе излишней ёды у лиць раздражительнаго темперамента. Языкь Bryoni'и мало отличается оть языка Antimonium crudum, при которомь онь бываеть покрыть бёлымь налетомь по срединё, края же его свободны оть этого налета. Затёмь, испражненія Bryoni'и вь видё толстыхь кусковь, тверды, сухи и бураго цвёта. Если бываеть понось, то испражненія вонючи и водянисты, сь запахомь, похожимь на запахь стараго сыра.

Другое сходное средство — Pulsatilla. Здѣсь мы находимъ сходство въ состояніи ума. Оба эти средства требуются при гастрическихъ разстройствахъ вслѣдствіе употребленія въ пищу свинины. Но Pulsatilla не имѣетъ характерной для Antimoninm рвоты и испражненія при ней бываютъ обыкновенно зеленоватаго или желтовато-зеленаго цвѣта и слизисты. Она въ особенности пригодна въ случаяхъ злоупотребленія сложной діэтой, послѣ мороженаго, пироговъ, мучныхъ блюдъ и проч.

Antimonium crudum дъйствуетъ на кожу, вызывая толстыя, роговыя, мозолистыя образованія въ этой ткани. Онъ часто показуется при экзематозныхъ сыпяхъ, если они носятъ вышеописанный характеръ.

Онъ обладаетъ также ясно выраженнымъ дъйствіемъ на ногти, задерживая ихъ ростъ. Если послё какого либо несчастнаго случая ноготь раскалывается и при этомъ скоро не заживаетъ, но остается рости съ трещиной и дёлается толстымъ, то Antimonium сгиdum заставитъ его рости какъ слёдуетъ. Я также съ успёхомъ воспользовался этимъ средствомъ для лёченія треснувшаго копыта у моей собственной лошади. Дёти при Antimonium crudum часто имѣють сыпь въ видѣ струпьевъ, при чемъ эти струпья бываютъ цвѣта желтаго меда. Они толсты, точно такого же характера, какъ и вышеописанные иозолистыя разращенія кожи. Пораженные участки кожи легко трескаются. Это особенно рѣзко бываетъ выражено вблизи ноздрей и угловъ рта. Я знаю одинъ случай дифтеріи, излѣченный Antimonium crudum, при чемъ были слѣдующіе симптомы: ребенокъ былъ очень упрямъ; онъ начиналъ плакать и кричать даже если на него просто только смотрѣли; въ особенности онъ былъ капризенъ послѣ пробужденія отъ сна; у него имѣлись также вышеописанные струпики ноздрей и въ углахъ рта. Antimonium crudum не только излѣчилъ ихъ, но и дифтерію.

Глаза также бывають воспалены. Это воспаленіе ухудшается оть всякаго ослѣпительнаго блеска, въ родѣ солнечнаго сіянія, или оть блеска яркаго пламени; поэтому здѣсь не забывайте *Mercurius*. Antimonium crudum отличается оть *Graphites* тѣмъ, что при немъ воспаленіе ограничивается углами глаза, тогда какъ при Graphites оно захватываетъ весь край вѣкъ.

На женскіе половые органы Autimonium crudum также оказываеть пѣкоторое дѣйствіе. Онъ употребляется при выпаденіи матки, когда оно сопровождается чувствомъ постояннаго напиранія внизъ, какъ будто что-то выталкивается изъ влагалища, и чувствительностью въ области яичниковъ, въ особенности когда бываютъ задержаны мѣсячныя вслѣдствіе купанья въ холодной водѣ. Бѣли водянисты и содержатъ маленькіе комки.

Упомяну еще объ одномъ примѣненіи Antimonium crudum и мы покончимъ съ нимъ. Я подразумѣваю его дѣйствіе на взрослыхъ лицъ, страдающихъ подагрою. Онъ употребляется главнымъ образомъ тогда, когда подагра сдѣлалась уже конституціональною. При этомъ подагрическіе узлы образуются въ больпинствѣ суставовъ. Autimonium crudum помогаетъ здѣсь, если голько имѣются на лицо гастрическіе симптомы, характерные для этого средства, но не иначе.

Antimonium tartaricum.

Antimonium tartaricum. (1. Глотва и дегвія. (1. Сатво veg. (1. Цаигосегазиз, Ammon. carb. (1. Вгот., Jod., Spongia. (2. Кожа. — Сопіит, Mercur., Kal. bichr., Kal. hydr. (3. Кишви. (1. Сатво) (1. С

Antimonium tartaricum или Tartarus emeticus, какъ его также называють, есть сложная соль сюрьмы и калія, и оба эти вещества угнетають кровообращение. Поэтому вы должны ожндать, что симптомы, свойственные тому и другому средству, при Antimonium tartaricum должны быть еще интензивнъе. Онъ причиняеть болве сильную слабость сердца и легкихъ, чёмъ самъ Antimonium

При Antimonium tartaricum мы замѣчаемъ спутанность въ головѣ, съ жаромъ во лбу и неясностью ощущеній, какъ будто бы больной долженъ заснуть. Эта сонливость ухудшается въ передполуденное время. Часто бываетъ головная боль съ ощущеніемъ, какъ будто передняя часть головы стянута повязкою. Это обывновенная головная боль, происходящая вслёдствіе пассивнаго прилива крови къ мозгу. Вы найдете ее при Gelseminum, Mercurius, Acidum carbolicum, Sulphur 11 многихъ другихъ средствахъ. Прохладный воздухъ и движеніе, повидимому, проясняють умственное состояние больнаго. Обмывание облегчаеть эту головную боль, что нѣкоторымъ образомъ противоположно наблюдаемому при Antimonium crudum. Иногда чувствуется біеніе въ головѣ, въ особенности на правой сторонѣ ея. Другая еще форма головной боли-это тянущая боль въ правомъ вискѣ, распространяющаяся внизъ, на челюстную кость. Эта тянущаго характера боль въ надкостницѣ ревматическаго происхожденія. Если боленъ ребеновъ, то мы замѣчаемъ у него нерасположение, чтобы на него смотрѣли или трогали его. Если вы будете настаивать на своемъ нежелательномъ для него вниманіи, то явятся судороги. При пробуждении отъ сна ребенокъ кажется тупымъ. Болфзни, требующія Antimonium tartaricum, часто сопровождаются

головокруженіемъ; это головокруженіе повидимому перемежается дремотою.

Часто иы будемъ находить Antimonium tartaricum показаннымъ въ случаяхъ сврытія (подавленія) сыпей, когда результатомъ этого скрытія являются вышеописанные головные симптомы. Въ особенности онъ требуется въ тъхъ случаяхъ, когда скарлатинная, коревая или оспенная сыпь не высыпаеть въ надлежащей мъръ нин была загнана внутрь (залёчена); въ такихъ случаяхъ, кромѣ уже упомянутыхъ мною симптомовъ, бываетъ еще сильное затрудненіе дыханія. Лицо синюшно или багроваго цвѣта, ребеновъ дёлается все болёе и болёе сонливымъ, являются подергиванія. Дыханіе хрипящее. Всё эти симптомы указывають на безнадежность даннаго случая. Antimonium tartaricum часто будетъ вызывать сыпь и такимъ образомъ спасетъ больнаго ребенка. Описанные мною только что симптомы сопровождають двѣ большихъ группы болѣзненныхъ явленій, для которыхъ можеть быть полезенъ Antimonium tartaricum, а именно болѣзни негкихъ и желудочно-кишечнаго канала.

Для дётей онъ является неоцёненнымъ средствомъ въ грудныхъ болёзняхъ. Вы находите его, напр., показаннымъ въ коклюшё, а также во всякомъ кашлё, происходить ли онъ отъ прорёзыванія зубовъ или отъ другой причины, — если этотъ кашель вызывается всякій разъ, когда ребенокъ начинаетъ сердиться, что бываетъ очень часто. Принятіе пищи вызываетъ кашель, который при высшемъ своемъ напряженіи заканчивается рвотою слизью и пищей.

Есть еще другая форма грудной болѣзни, въ которой показанъ Antimonium tartaricum. Во время кормленія ребенокъ внезапно выпускаетъ грудь и начинаетъ кричать, какъ будто вслѣдствіе задушенія; ему повидимому лучше, когда его держатъ вертикально или носятъ. Это начинается капиллярный бронхитъ. При этомъ по всей груди бываютъ слышны нѣжные субкрепитирующіе хрипы. Antimonium tartaricum совершенно прекращаетъ болѣзнь въ самомъ зародышѣ и спасаетъ такъ сильно страдающаго ребенка. Есть еще одна форма кашля, въ которомъ можно назначать это средство. У ребенка рѣзкое свистящее дыханіе. Кашель совершается легко (звучить свободно) и однако же ребенокъ не отхаркиваетъ флегмы. Этотъ симптомъ усиливается до тѣхъ поръ, пока ребенокъ не сдѣлается сонливымъ. Его голова горяча и "купается" въ поту. Затѣмъ кашель дѣлается слабѣе и менѣе частымъ. Пульсъ слабъ. Являются синюшные симптомы. Чѣмъ скорѣе въ этихъ случаяхъ вы назначите Antimonium tartaricum, тѣмъ лучше для вашего больнаго.

Теперь нѣсколько словъ о средствахъ сходныхъ въ этихъ случаяхъ. Прежде всего, въ дополненіе къ этому, что я уже говорилъ, я скажу еще, что Antimonium tartaricum показуется также въ болѣзняхъ старческаго возраста, и въ особенности въ удушьи, или когда угрожаетъ параличъ легкихъ у лицъ пожилыхъ. Вы слышите громкое хрипѣнiе слизн въ груди, и однако же больной не можетъ ее отхаркивать. Дополненiемъ для Antimonium tartaricum служитъ здѣсь *Baryta carb.*, которая часто доставляетъ успѣхъ тамъ,гдѣ первое средство доставляетъ облегченiе лишь отчасти.

Въ грудныхъ катаррахъ у дѣтей Antimonium tartaricum часто предшествуетъ *Ipecacuanha*. Въ груди слышны громкіе хрипы. При кашлѣ являются позывы на рвоту, но мокроты выводится лишь незначительное количество.

При угрожающемъ параличё легкихъ вамъ нужно сравнить Antimonium tartaricum со многими другими средствами; съ Lachesis, который имёетъ ухудшеніе, когда больной подымается со сна; съ Kali hydrojodicum, въ особенности при отекѣ легкихъ и сильномъ хрипёніи слизи въ груди. Мокрота, которая выводится при этомъ въ небольшомъ количествѣ, бываетъ пѣниста, зеленоватаго цвѣта и похожа на мыльную воду.

Carbo veg. также пригоденъ въ этихъ случаяхъ, но при немъ кромъ хриповъ въ груди бываетъ еще холодное дыханіе и холодъ въ нижнихъ конечностяхъ отъ ступней до колѣнъ.

Moschus пригоденъ при параличѣ легкихъ, когда бываетъ громкое хрипѣнiе слизи и больной безпокоенъ. Онъ въ особенности показанъ послѣ тифа. Пульсъ дѣлается меньше и слабѣе и накопецъ больной падаетъ въ обморокъ.

Въ этомъ случат не слъдуетъ также забывать объ Ammonium · carbonicum.

Antimonium tartaricum показуется также при асфиксіи (отсутствіи дыханія) у новорожденныхъ (asphixia neonatorum), когда бываетъ хрипѣніе слизи въ горлѣ. Laurocerasus употребляется при асфиксіи новорожденныхъ дѣтей тогда, если она сопровождается сильною синюшностью лица, подергиваніемъ мышцъ лица и распрывачіемъ рта, но безъ настоящихъ дыхательныхъ движеній.

Апtimonium tartaricum производить полную картину плевроиневмоніи (воспаленіе легочной плевы и легочной ткани). Извъстные участки легкихъ парализованы. Слышны нѣжные хрипы, даже подъ оплотнѣлыми (гепатизированными) участками легкихъ. Сильное стѣсненіе дыханія, въ особенности къ утру. Для того, чтобы имѣть возможность дышать, больной долженъ сидѣть. Autimonium tartaricum показуется также въ желчной пневмоніи, т. е. такомъ воспаленіи легкихъ, которое сопровождается приливомъ крови (конгестіей) къ печени и ясно выраженной желтухою. Подложечная область очень чувствительна къ прикосновенію или давленію. Наблюдаются вздутіе кишскъ газами (метеоризмъ), тошнота и рвота. Antimonium tartaricum можетъ приистость въ пневмоніи у пьяницъ при существованіи этихъ осложненій.

Апtimonium tartaricum производить пустулы, очень похожія на оспенныя, поэтому онъ можеть быть полезнымь средствомь вь этой болёзни. Онь очень полезень въ началё болёзни, до появленія сыпи, когда у больного бываеть сухой, щекочущій кашель, противь котораго при другихъ обстоятельствахъ нужно назначать Bryonia. Но здёсь вы должны назначить Autimonium tartaricum, такъ какъ онъ покрываетъ всё симптомы. Онъ подходить къ этому кашлю и вотъ причина для назначенія противъ него этого средства. Antimonium tartaricum подходящъ также для глазныхъ симптомовъ, встрёчающихся во время сыпныхъ болёзней, какъ то: осны, скарлатины, кори и проч.

Въ болѣзняхъ кишечнаго тракта Antimonium tartaricum показуется слёдующими симптомами: тошнота съ сильнымъ безпокойствомъ, отрыжка тухлыми яйцами и сонливость. Рвотныя массы зеленаго цвѣта, водянисты, иногда иѣнисты и содержатъ инщу. Самый актъ рвоты сопровождается дрожаніемъ рукъ съ послёдующей сонливостью. Могуть имёть мёсто разомъ рвота и поносъ, сопровождаясь симптомомъ воллапса, — похолодёніемъ поверхности тёла, руки и ноги холодны вавъ ледъ, а испражненія обильны и водянисты. Здёсь вы имёете почти полную картину Veratrum. Различіе между этими двумя средствами завлючается въ томъ, что при Veratrum больше выраженъ холодный потъ на лбу, а при Antimonium tartaricum—сонливость.

Если Antimonium tartaricum вызвалъ образованіе пустуль, то противоядіемъ ему служить Conium.

Новости медицины.

Новое питательное средство -- Somatose. Во всѣ времена одной изъ самыхъ выдающихся задачъ для врачей составляло разрѣшеніе вопроса о питаніи больныхъ. Извѣстпо, что многіе больные не въ состояніи переносить болѣзни тольво вслѣдствіе недостатва питанія. Несомнённо, что удалось бы во многихъ случаяхъ если не совсѣмъ излѣчить, то на многіе годы продолжить жизнь больныхъ, особенно чахоточныхъ, страдающихъ ракомъ, съуженіемъ пищевода или кишекъ и т. п., если бы возможни было ввести въ организмъ больного такого рода субстанцію въ самой удобоваримой формѣ, которая въ маломъ количествѣ содержала бы наиболёе питательныхъ веществъ. Для этой цёли химиви издавна старались приготовлять изъ мяса бълковинные препараты въ родѣ альбумина, пептона. Но эти препараты вслѣдствіе непріятнаго запаха ихъ и дурного вкуса многими больными не только не перепосились, но были имъ прямо противны. Въ послѣднее время извѣстной химической фабрикѣ Bayer'а въ Эльберфельдъ удалось составить препарать, превосходящій всѣ появившіеся до сего времени и удовлетворяющій всёмъ требованіямъ. Препарать этоть-Somatose приготовлень изъ мяса и содержить лишь тѣ составныя части его, которыя играють существенную роль въ процессъ питанія, въ формъ порошка безъ запаха и вкуса, легко растворяющагося въ водъ. Въ литературъ

питется уже не мало преврасныхъ отзывовъ объ этомъ препаратв, изъ которыхъ отмътимъ слъдующіе:

Профессора Woodbury и Bartley употребляли Somatose при ракть желудка, началь чахотки и иногихъ страданіяхъ желудка. Въ то время какъ другія питательныя вещества совершенно не переносились больными, Somatose охотно принимался ими, что служить доказательствомъ его удобоваримости. Въ одномъ случай жифа, при которомъ не давалось никакой другой пищи, Somatose употреблялся долгое время и въ результатъ явился аппетита и увеличился выст тыла. Д-ръ Eichhoff изъ Эльберфельда сообщаетъ, что одинъ изъ его паціентовъ, употребивъ Somatose въ теченіе 4 недъль, увеличился въ въсъ на 10 фунтовъ. Д-ръ Weber изъ Берлина хвалить Somatose при анеміи и вообще при малокровіи, особенно если одновременно употреблять препараты желёза. Д-ръ Dreuss изъ Гамбурга констатируетъ подъ вліяніемъ этого препарата улучшение общаго состояния организма. Особенно интересно указаніе автора на благотворное вліяніе этого препарата на ирудныя железы у кормилицу. Огдѣленіе молока послѣ употребленія Somatose значительно увеличилось и одновременно исчезли болѣзненные симптомы, сопряженные съ уменьшеніемъ выдѣленія молока. Профессоръ von - Noorden изъ Франкфурта, извъстный своими работами по обмъну веществъ, отзывается o Somatose, Kakb объ **СТИЧНОМЪ** питательномъ вешествѣ которое онъ рекомендуетъ употреблять въ смѣси СЪ моловомъ или супомъ. По его наблюденіямъ даже малыя дѣти охотно употребляють его. Д.рь Pelzer изъ Мюльгейма очень хвалить этотъ препаратъ у дѣтей съ слабо развитымъ питаниемъ, или страдавшихъ катарромъ желудка, и послъ перенесенной бользни. Онъ давалъ его въ водномъ растворѣ съ молокомъ и въ такомъ вид'ь препарать охотно принимался д'ьтьми. Авторъ имълъ тавже одниъ случай сильно развитой английской бользни, въ которомь Somatose оказаль большую пользу. Вообще онь рекомендуеть этоть препарать во всёхъ случаяхъ, гдё необходимо укрёпить силы больного.

Считаю умёстнымъ привести также случай изъ моей собственной правтики: Г-жа Г., 76 лётъ, страдаетъ хроническимъ катарромъ легкихъ. Вслёдствіе пораженія обоихъ легкихъ и крайняго упадка силъ состояніе больной внушало опасеніе за ея жизнь. Однако, благодаря употребленію Kalii jodati и Bryoniac и питанію Somatos'омъ, она въ теченіе 2 недёль такъ оправилась, что теперь уже въ состояніи выходить на воздухъ, пользуется прекраснымъ аппетитомъ и замёчательно бодро смотрить. Состояніе легкихъ значительно улучшилось.

Α. Φ.

Примпнение шитовидной железы. На събздѣ французскихъ естествоиспытателей и врачей въ Тунист (1-7 апръля) д-ръ Jouin сдълалъ сообщение о примънении щитовидной железы при маточныхъ фибромахъ. Опыты и клиническія наблюденія показывають, что щитовидная железа находится въ физіологической связи съ половыми органами, особенно женскими. Отъ примѣненія щитовидной железы получены неожиданные, хорошіе результаты при слизистомъ отекъ, кретинизмъ, зобъ и нъвоторыхъ вожныхъ болёзняхъ. Jouin'у уже удалось достигнуть улучшенія и даже полнаго излѣченія при маточныхъ фибромахъ и при маточныхъ вровотеченіяхъ, не уступавшихъ никакимъ средствамъ. Въ виду того, что щитовидная железа дала хорошіе результаты также при келоидахъ и гипетрофіи предстательной железы, то Jouin полагаеть, что саркому и вообще злокачественныя опухоли можно также лѣчить ею, тѣмъ болѣе, что примѣненіе ея совершенно безвредно. Mossé примѣнялъ щитовидную железу при чешуйчатомъ лишав и получиль не особенно успвшные результаты: вслёдъ за скоропреходящимъ улучшеніемъ, сыпь снова появлялась. Авторъ опредблялъ также суточное количество мочевины, мочевой и фосфорной кислоть и т. д., отмѣчаль также колебанія въса и пришелъ къ заключенію, что даже малыя дозы щитовидной железы сильно вліяють па питаніе организна. По его мнѣнію, лучше всего давать щитовидную железу in substantia, относительно дозы руководствоваться вѣсомъ организма и черезъ нѣсколько дней дѣлать перерывъ. ("München. med. Wochenschr."; "Еженедѣльникъ", 1896 г., № 23).

I-ръ Ewald Hecker (Wiesbaden) разбираетъ личение безсонницы. Ни одно изъ множествъ предложенныхъ снотворныхъ не можеть быть признано совершенно вѣрнымъ и вполнѣ безопаснымъ, и принадочное принадочное лечение безсонницы снотворными лёкарствами также ненаучно и опасно, какъ. и недавно пережитая мода при каждой лихорадкъ безъ разбора назначать жаропонижающія. Поэтому автору кажется нелишнимъ остановиться нёсколько подробнёе на причинахъ безсонницы и въ особенности указать на немалый запасъ нелёкарственныхъ средствъ отъ безсонницы. Сущность сна заключается въ своеобразномъ ограничения окислений въ мозгу, въ особенности въ мозговой корѣ, къ дѣятельности которой относятъ сознаніе, внимание и волю. Въ состоянии бодрствования эти окисления происходять съ соотвътствующею богатству мозга кровью живостью и, въроятно, сопровождаются частичною деятельною гиперэміею соотвётствующихъ участковъ воры. Образующіяся при этомъ производныя обмёна уносятся лимфою, токъ которой, какъ извъстно изъ изслёдованій Burchhardt'я, находится въ прямой зависимости отъ сосудистыхъ болебаній мозга. Послёднія въ бодрствующемъ состояніи очень неправильны, такъ какъ мѣняются при всякомъ раздражении мозга и связанномъ съ нимъ придивѣ. Поэтому и оттокъ лимфы не можетъ быть правильнымъ, а производныя обратнаго обмѣна накопляются въ мозговыхъ клѣточкахъ. По Preyer'у эти т. наз. вещества утомленія (Ermüdungsstoffe) въ висшей степени окислимы и жадно поглощають кислородъ врасныхъ кровяныхъ тѣлецъ, вслѣдствіи чего нужное для вниманія разложение уже не можеть происходить, и сърое вещество мозга впадаеть въ состояние пониженной деятельности, называемое сножь, во время котораго подлежащія удаленію вещества безпрепятственно уносятся лимфою и происходить химическое возстановление мозга. Наступление сна зависить, впрочемь, не только оть накопленія, до извѣстнаго предѣла, веществъ отъ утомленія, но въ значительной степени также и отъ привычки и произвола. Усталость обывновенно является въ опредъленный часъ и независимо оть предшествовавшей работы. Тоже относится и въ пробужденію: можно принудить себя спать гораздо дольше, чвиъ

нужно для выведенія упомянутыхъ веществъ; и, наобороть, сонъ можеть быть прервань преждевременно и перейти въ полное бодрствование и раньше, чёмъ мозгъ освободится отъ нихъ. Прервать сонъ или препятствовать его наступленію могуть всв обстоятельства, вызывающія возбужденіе мозговыхъ влёточекъ и дъятельный приливъ къ нимъ. Такое же дъйствіе могуть имъть и сильные приливы въ мозгу вслёдствіе усиленной дёятельности сердца или расширенія приводящихъ артерій. Итавъ, болѣе или менње важное значеніе для наступленія и продолженія сна имѣють: 1) привычка, 2) воля и 3) всё условія, понижающія окисленія въ мозгу. Ограничение же окислений зависить: а) отъ уменьшения приводимаго артеріями количества крови, б) отъ отсутствія всёхъ вибшнихъ и внутреннихъ раздраженій, вызывающихъ діятельный приливъ въ мозгу и в) отъ отсутствія раздражающихъ мозгъ веществъ. Если сказанныхъ условій нѣтъ, то сонъ или не настуцаеть, или преждевременно прерывается, и развивается безсонница. Чтобы бороться съ послёднею, разумёется, нужно выяснить, отъ которой изъ названныхъ причинъ она зависитъ. Во многихъ случаяхъ это легко; въ другихъ же очень трудно; часто дѣйствують нѣсколько причинъ одновременно. Прежде всего, сонъ, стало быть, зависить отъ привычки. Всякое нарушение ея у чувствительныхъ особъ имфетъ последствіемъ безсонную ночь. Такія лица первую ночь плохо спять въ чужомъ мѣстѣ или въ новой кровати. Измѣненія времени ѣды, пропусканіе обычнаго времени ложиться имъють ть же послъдствія, и если повторяются, могуть повлечь за собою неспособность засыпать въ опредёленный часъ. Равнымъ образомъ незамѣтно вкореняется привычка просыпаться ночью, если 1 или нёсколько разъ случайно будили въ это время. Такая дурная привычка въ особенности поддерживается опасеніемъ, что сонъ не наступитъ или будетъ прерванъ преждевременно, ибо боязнь безсонницы одна изъ главнъйшихъ причина ся. На такихъ больныхъ нужно дъйствовать путемъ внушенія, давая безразличный порошовъ или назначая одновратный полный пріемъ настоящаго снотворнаго, чтобы этимъ возстановить привычку сна; иногда цёль достигается и тёмъ, что лёкарство только на случай нужды ставится у постели и усповоен-

ный больной засыпаеть и безъ него. Если внушенія на яву недостаточно, то слёдуеть испытать внушеніе въ состояніи усыпленія. Хотя авторь и не отрицаеть, что неосторожнымь примѣненіемъ гипноза можно причинить вредъ, и что въ особенности вызывание сильныхъ аффектовъ, галлюцинацій и тому подобные непозволительные опыты на больныхъ (къ сожалёнію, одно время бывшіе очень въ ходу у насъ; реф.) могутъ повлечь за собою серьезныя душевныя разстройства, но все-же, онъ считаеть неразумнымъ отказываться на этомъ основании отъ правильнаго цёлесообразнаго и осторожнаго лёченія гипнозомъ по способу Bernheim'a. Можно довольствоваться самымъ легкимъ внушеніемъ, при которомъ больной чувствуетъ только слабое давленіе на вѣки и остается въ полномъ сознаніи. Внушеніе можно производить или вечеромъ, непосредственно передъ сномъ, или въ любое время дня. Не мътаетъ при этомъ точно обозначать время засыпанія и число часовъ, которые нужно провести во снѣ, подчеркивая невозможность преждевременнаго пробужденія и внушая, что сонъ будетъ безъ сновидений, а пробуждение спокойное и приятное. Что касается до душевнаго воздъйствія на яву, то нужно увѣрить больного, что его безсонница совсёмь не имёеть такого дурнаго значенія, если онъ только въ теченіи дня будеть воздерживаться отъ душевнаго и телеснаго утомленія. Въ упорныхъ случаяхъ нужно требовать полнаго отдыха отъ делъ и, если возможно, перемѣны мѣста жительства, избѣгая, впрочемъ, возвышенностей и морскаго берега, обыкновенно усиливающихъ безсонницу нервныхъ людей. Далбе заслуживаетъ вниманія то, что безсонница только въ самыхъ ръдкихъ случаяхъ бываетъ безъусловною; въ большей же части случаевъ существуетъ только въ воображении больнаго, который, просыпаясь безъ привычнаго чувства удовлетворенія, лишенъ сознанія того, что онъ спаль; въроятно, это зависить отъ недостаточнаго выведенія производныхъ обмѣна во время сна. Явленіе это очень часто у неврастениковъ, что согласуется съ теоріей Ковалевскаю, сводящей неврастенію на хроническое отравленіе мозга веществами утомленія. Раздражать такихъ больныхъ отрицаніемъ у нихъ безсонницы было бы неправильно, лучше объяснить имъ сущность разстрой-

ства и стараться устранить причины его. Обыкновенно въ основѣ безсонницы у нихъ лежитъ судорожное сжатіе сосудовъ мозга, нарушающее оттовъ лимфы. Здёсь умёстны нёжныя возбуждающія (спирть, валеріана, обильный ужинь, согревающія обертыванія головы, легкое возбужденіе мозга чтеніемъ или движеніе вечеромъ); быть можетъ умѣстно также посовѣтовать болѣе низкое положение головы, для чего подвладывають кирпичи подъ ножки ножнаго конца кровати. Неръдко причиною безсонницы бываеть отсутствующая или противящаяся воля; сонъ разгоняется долгимъ сидениемъ въ гостяхъ или слишкомъ продолжительною работою. Если въ этому еще присоединяется суевъріе, будто бы нужно избълать посмьобъденнаю сна, то вредъ получается двойной. По наблюденіямъ автора, сонъ послё объда, хотя бы самый короткій, за ръдвими исвлюченіями тольво способствуеть ночному. Вообще важное правило заботиться о постепенномъ подготовлении ко сну: страдающие безсонницею уже съ ранняго вечера должны себя держать покойно, воздерживаться отъ всякаго напряженія и возбужденія мозга, особенно если въ основѣ безсонницы лежать дѣятельные приливы мозга. Мысли должны быть паправлены па возможно однообразные предметы: совѣтуютъ считать отъ 1 до 1000, представлять себѣ волнующуюся ниву и т. п. Вь случаяхь болѣзненной боязни безсонницы нужно отъискать и устранить причины ея; у одного больнаго придется запретить переполнение раздражительнаго желудка, у другаго-прижечь припухлую слизистую оболочку носа, мѣшающую дыханію и тѣмъ вызывающую кошмары и т. д. Полезно также совѣтовать боязливымъ больнымъ спать при ночникѣ. Если дѣятельные приливы мозга поддерживаются внёшними раздраженіями, то слёдуеть устранить послёднія. Нёкоторые больные, у которыхъ зрительные нервы очень впечатлительны, могутъ заснуть только въ совсёмъ темной комнать; другіе, просыпающіеся при всякомъ шорохь, должны имъть спокойную спальную и ложиться, когда въ домѣ все стихло. Если лишають сна боли или раздражение внутреннихь органовь, то, разумвется, необходимо лечение имвющагося разстройства. Часто существуеть общая раздражительность кожи, уступающая продолжительнымъ тепловатымъ ваннамъ, иногда съ прибавленіемъ

отрубей. При извѣстныхъ обстоятельствахъ и персидскій порошовъ отъ насёвомыхъ можетъ быть великолёпнымъ снотворнымъ. Исходя изъ положенія, доказаннаго опытами, что слабыя, равноиврныя раздраженія кожи вызывають сокращеніе мелкихь артерій мозга, авторь иногда съ успѣхомъ примѣнялъ нѣжное поглаживаніе спины или ногъ или похлопываніе по этимъ мёстамъ (не даромъ во времена крѣпостнаго права помѣщики держали особыхъ дворовыхъ, умѣвшихъ чесать пятки на ночь; реф.). Подобное же дъйствіе имъють равномърныя, нъжныя раздраженія слуховаго нерва, какъ доказываетъ засыпаніе отъ колыбельной пёсни, шелеста листьевъ, шума ручья и т. д. Наконецъ, сюда же относится и забота о прохладной температурѣ въ спадънѣ и о притовѣ свѣжаго воздуха; хорошо - спать при отврытомъ овнѣ, если только не мѣшаетъ уличный шумъ; можно оставлять окно отврытымъ и зимою (гдѣ?), но тогда сцальня днемъ должна быть натоплена, чгобы не сырёли и не холодёли стёны. Если имёются діятельные приливы въ мозгу, то умістны отвлекающія въ видѣ прохладныхъ полуваннъ и сидячихъ ваннъ, холодныя ножныя ванны (если послёднихъ недостаточно для реакціи, то передъ холодною ножною ванною дёлають горячую, а въ случай нужды кладуть грёлку въ кровать), согрѣвающія обертыванія ногъ, икръ, туловища или всего тѣла, холодные компрессы на голову или на сонныя артерія; а прежде всего заботятся объ удовлетворительномъ испражнении на низъ. Гальванизація шеи очень слабыми токами тоже давала успѣхъ. Часто полезно понижать возбужденную деятельность сердца (вода горькихъ миндалей, бромистый калій, наперстянка или строфанть; бромъ дають съ 4 часовъ дня, 3-4 пріема по 1/2-грам.*). Наконець, остается упомянуть о тёхъ, въ общемъ рёдкихъ случаяхъ, въ которыхъ причина безсонницы, новидимому, вроется въ недостаточномъ произведении веществъ утомления. Здъсь, пожалуй, можно испробовать, по предложенію Preyer'a, молочную вислоту или вреати-

^{•)} Вийсто указанныхъ здёсь лёкарствъ гомеопаты обладають гораздо болёе дёйствительными средствами, а именно: Belladonna и Aconit при прицивахъ крови, Coffea при малокровіи мозга и слабой дёятельности сердца, Ідпатіа при нервномъ состояніи, Cactus при равстройствё сердечной дёятельности. Ped.

нинъ. Далёе въ такихъ случаяхъ будутъ полезны умственная и тёлесная работа, гимнастика, прогулки. Послёдней причиной безсонницы можно назвать присутствіе возбуждающихъ веществъ въ мозгу (кокаина, ртути, свинца, мышьяка и т. д.; далёе — спирта, кофе, чая, никотина и пр.); сюда же относятся яды острыхъ лихорадочныхъ болёзней (болотный, брюшнотифозный, гриппной и т. д.) и вещества, замёняющія въ случаё переутомленія нервной системы нормальныя вещества утомленія (быть можетъ, между прочимъ, и креатининъ). Показанія къ діэтетическому и гигіеническому лёченію въ этихъ случаяхъ понятны; но именно здёсь часто старанія будутъ тщетны; и въ случаё нужды, выбирая изъ двухъ золъ меньшее, придется прибѣгнуть и къ лѣкарственнымъ снотворнымъ. При этомъ по возможности нужно избѣгать ежедневнаго назначенія и чаще мѣнять средство. ("Zeitschrift für praktische Aerzte, "Брачъ" 1896 г., № 23).

Въ "Leipziger populäre Zeitschrift für Homöopathie" (№ 13-14) рекомендуется протиез сильнаю скопленія молока у некориящихъ женщинъ употреблять Pulsatilla 3. Если она не оказываетъ дъйствія, то слъдуетъ прибъгнуть къ Kali hydrojod. 2 или Calcar. jodata 3. Умърять скопленіе молока необходимо какъ въ вышесказанномъ случаѣ, такъ и въ послъдніе три мѣсяца беременность

Д-ръ Lobethal совът уетъ употреблять внутрь при выпадения волоса и преждевременнома съдънии иха Acid. phosphoricum. Въ нъкоторыхъ случаяхъ полезенъ Arsenicum album, особенно когда паціентъ страдаетъ анеміей.

Въ "Deutsch. med. Zeit." д-ръ *Breitung* предостерегаетъ отъ куренія папиросъ лицъ, страдавшихъ инфлуэнцой. Авторъ полагаетъ, что куреніе папиросъ нарушаетъ правильную дѣятельность сердца и влечетъ за собою безсонницу, потерю аппетита, нарушеніе правильности пищеваренія и хроническій каттаръ носа и гортани. Тѣ же симптомы далеко не въ такой степени замѣтны даже у лицъ, курящихъ настоящія гаванскія сигары. Поэтому заболѣваніе лицъ, курящихъ папиросы, инфлуэнцой, которая почти всегда поражаетъ и сердце, довольно часто имѣетъ смертельный исходъ-

ВРАЧЪ-ГОМЕОПАТЪ

ЕЖЕМЪСЯЧНЫЙ ПОПУЛЯРНЫЙ ЖУРНАЛЪ.

Гомеопатія или принципъ лѣченія.

Д-ра медицины Кларкь, редактора журнала «The Homeopathic World».

Переводъ В. Я. Герда.

(Окончаніе).

3-е возражение. Въ юмеопати нътъ тоническихъ средствъ.

Напротивь, всякое вѣрно выбранное гомеопатическое лѣкарство есть вмѣстѣ съ тѣмъ и тоническое для даннаго случая. Меня постоянно спрашивають паціенты: "Вы дали мнѣ тоническое средство? Аппетить у меня значительно улучшился съ тѣхъ поръ, какъ я его принимаю", а я прописаль только соотвѣтствующее гомеопатическое лѣкарство. Подъ "тоническимъ" люди обыкновенно разумѣютъ такое средство, которое увеличиваетъ аппетить и укрѣпляетъ силы, а это достигается соотвѣтствующимъ средствомъ, но при этомъ разумѣется больной находится въ разслабленномъ состояніи. Въ абсолютномъ смыслѣ "тоническихъ" не существуетъ. Хининз бываетъ "тоническимъ", когда дается при слабости, будучи же принятъ въ здоровомъ состояніи онъ представляетъ собою одно изъ самыхъ разслабляющихъ и ведеть къ настурбація: онъ возранаеть также противь сравненія въ этомъ симсят велосицедной ізди и работи на швейной нашині. *Dickinson* хотіль би только боліе удобнаго женскаго платья во время ізди и надіется, что узаконенний віками нерапіональный покрой женскаго платья будеть, наконець, неизнень благодаря велосицеду! Напротивь, *Theresa Bannau* въ "Med. record" висказывается за то, что велосицедная ізда вызываеть полови возбужденіе у женщань, но возлагаеть всю вину на неразунное устройство сідла, которое при современной конструкція давить на мягкія части така и на ближайшія кости—лонную дугу и кончикь: сюда присоединяется еще вибрированіе сідла, дійствующее также возбуждающихь образонь. Видованінных соотвітственнымь образонь устройство сідла, легко де помочь біді. ("Centralbl. f. Gynäk."; "Еженед.", 1696 г., № 23).

Какъ откликъ на статью "отъ редакцін" въ предыдущей книжкі "Врача-Гомеопата" мы получная письмо, въ которомъ насъ спрашиваютъ, гдѣ въ настоящее время находится женщина врачъ Софія Ивановна Бестужева. которая въ запрошломъ году одно время принимала больныхъ въ лѣчебницѣ Общества послѣдователей гомеопатіи. Въ настоящее время адресъ г-жи С. И. Бестужевой слѣдующій: г. Муромъ, Реальное Училище, кв. Инспектора.

Поправка. Въ предидущей книжът вкрались слъдующія опечатки:

Стран.	Строка.	Hanevamano.	Должно быть.
258	17 снизу	OHE	послѣдніе
260	16 •	11 сентября	11 октября



ВРАЧЪ-ГОМЕОПАТЪ

ЕЖЕМЪСЯЧНЫЙ ПОПУЛЯРНЫЙ ЖУРНАЛЪ.

Гомеопатія или принципъ лѣченія.

Д-ра медицины Кларкь, редактора журнала «The Homeopathic World».

Переводъ В. Я. Герда.

(Окончаніе).

.3-е возражение. Вз гомеопатии нътъ тоническихъ средствъ.

Напротивъ, всякое вѣрно выбранное гомеопатическое лѣкарство есть вмѣстѣ съ тѣмъ и тоническое для даннаго случая. Меня постоянно спрашиваютъ паціенты: "Вы дали мнѣ тоническое средство? Аппетитъ у меня значительно улучшился съ тѣхъ поръ, какъ я его принимаю", а я прописалъ только соотвѣтствующее гомеопатическое лѣкарство. Подъ "тоническимъ" люди обыкновенно разумѣютъ такое средство, которое увеличиваетъ аппетитъ и укрѣпляетъ силы, а это достигается соотвѣтствующимъ средствомъ, но при этомъ разумѣется больной находится въ разслабленномъ состояніи. Въ абсолютномъ смыслѣ "тоническихъ" не существуетъ. Хининъ бываетъ "тоническимъ", когда дается при слабости, будучи же принятъ въ здоровомъ состояніи онъ представляетъ собою одно изъ самыхъ разслабляющихъ средствъ. То же самое можно сказать объ Арсеникъ, Жельзъ, Фосферт и Стрихнинъ. Всѣ они являются "тоническими" только въ извёстныхъ видахъ слабости, уподобляющихся тёмъ, которые они сами способны производить. Поэтому то неосторожное употребленіе такихъ средствъ причиняетъ страшный вредъ. Это остатовъ стараго варварскаго лёченія названій болёзней названіями л'якарствъ, противъ котораго вооружался Ганеманъ. Больной ощущаеть "недостатовь тонуса", что же можеть быть проще, какъ дать ему "тоническое?" Въ девяти случаяхъ изъ десяти слёдствіемь бываеть медленное отравленіе. Вь гомеопатіи мы дифференцируемъ различные виды слабости, и прописываемъ соотвътствующее лёкарство въ такой дозё, которая достаточна, чтобъ удалить слабость, не отлагая въ тёлё больнаго минеральнаго или растительнаго яда, способнаго впослёдствія возбудить разныя разстройства. Въ основания многихъ случаевъ слабости лежитъ хроническій міазмъ. Освободите организмъ отъ этого міазма надлежащимъ гомеопатическимъ лъкарствомъ, и сразу возвратится ощущение здоровья и аппетита, безъ помощи сильно дъйствующихъ средствъ.

4-е возражение. Во юмеопати нъто слабительныхо.

Это часто считается врупнымъ недостаткомъ гомеонатія. Гомеонаты вправѣ пользоваться физіологическими дѣйствіями лѣкарствъ, когда находятъ въ томъ надобность, но они не обманываются мыслью, что, прописывая слабительное, они могутъ излѣчить больнаго отъ запора. Они гораздо болѣе высокаго мнѣнія о самопомощи природы, чѣмъ аллопаты. Послѣдніе нерѣдко полагаютъ, что никакое естественное отправленіе не можетъ совершаться правильно безъ помощи какого нибудь лѣкарства пища не можетъ быть переварена безъ какого нибудь средства, способствующаго якобы пищеваренію, безъ какихъ нибудь минеральныхъ водъ. Постоянное употребленіе слабительныхъ также составляетъ остатокъ варварства, слѣдствіе прежняго факультетскаго ученія, когда вся медицинская практика сводилась къ кровопусканію, проноснымъ и промывательнымъ. Недавно одинъ молодой медикъ, только что вышедшій изъ одной

изъ лондонскихъ школъ, сообщилъ мнѣ, что врачъ, осмотрѣвъ больнаго въ палатѣ, всегда высказывалъ удовольствіе, когда удостовѣрился, что онъ страдаетъ запоромъ, потому что онъ, въ такомъ случаѣ, зналъ, что прописать—слабительное.

Аллопаты упускають изь виду, что запорь составляеть конституціональную болёзнь. Слабительное не излёчиваеть, а только доставляеть временное облегченіе, ухудшая вмёстё съ тёмъ состояніе больнаго. Гомеопатія вылёчиваеть запоръ, не прибёгая ни къ какимъ слабительнымъ. Средства, наичаще употребляемыя аллопатами для прекращенія поноса — опіумъ, стра, нуксъ-вомика, соимецъ, квасцы и многія другія такъ-называемыя вяжущія — въ гомеопатической формѣ излѣчиваютъ самые застарѣлые случаи запора, не вызывая никакихъ побочныхъ разстройствъ. Такимъ образомъ гомеопатія обладаетъ самыми лучшими слабительными и не нуждается въ сильныхъ проносныхъ, развѣ только въ тѣхъ случаяхъ, когда требуется доставить временное облегченіе, но въ гомеопатической практикѣ это случается такъ рѣдко, что такую необходимость и въ расчетъ не стоитъ брать.

ГЛАВА Х.

Гомеопатія исцѣляетъ радикально. Консервативная медицина.

Изъ того, что уже сказано, всявій можеть убѣдиться въ преимуществахъ новой системы, но на ея сторонѣ есть одно выдающееся преимущество, это—гораздо большая надежда, которую она подаетъ къ исцѣленію, сравнительно съ аллопатіей. Гомеопатія "излѣчиваетъ", тогда какъ аллопатія только лѣчитъ и облегчаетъ. Она на самомъ дѣлѣ возстанавливаетъ вдоровье больныхъ; если же ихъ уже излѣчить невозможно, она доставляетъ самые лучшіе пальятивы. Эта надежда на исцѣленіе проистекаетъ изъ понятія, которое составияъ себѣ Ганеманъ о природѣ болѣзни, а именно, что она не представляетъ собою только грубое, матеріальное измѣнепіе въ строеніи н отправленіяхъ, а является разстройствомъ жизненной силы. Смотря на болѣзни въ этомъ свѣтѣ, гомеопаты не страшатся, какъ аллопаты, присутствія опухолей и измѣненій въ твердыхъ строеніяхъ. Они по опыту знають, что во многихъ случаяхъ опухоли поддаются вліянію яѣкарствъ, и что возбудившему ихъ жизненному процессу можно дать обратный ходъ. Аллопатъ не знаетъ инаго средства, какъ срѣзать наростъ (причемъ болѣзнь остается въ организмѣ), гомеопатъ же стремится удалить наростъ излѣченіемъ того болѣзненнаго состоянія, проявленіемъ котораго служитъ наростъ.

Точно такъ же поступають гомеопаты и во многихъ другихъ болѣзняхъ, которые въ аллопатіи предоставляется хирургу, напримѣръ при разнаго рода фистулахъ, страданіяхъ костей и геморроидальныхъ шишкахъ. Это можно назвать "консервативной медициной". Въ прежнее время для большинства опасныхъ болѣзней членовъ существовало одно средство—ампутація. Позднѣйшія усовершенствованія въ хирургія показали, что многіе члены могутъ быть спасены. Это — консервативная хирургія. Тѣмъ не менѣе и въ настоящее время представилась бы возможность избавлять больныхъ отъ многихъ операцій, если бы силы гомеопатической медицины были извѣстны врачамъ.

Правда, пути гомеопатіи тихи и свромны, тогда вакъ хирургичесвіе методы сопровождаются громомъ и славой и расходами. Срѣзать опухшую грудь, и оставить больную валѣкою на вѣви это получасовое дѣло; чтобы излѣчить^к ея болѣзненное состояніе, и оставить ее здравою и невредимою — на это могутъ потребоваться мѣсяцы и годы. Очень многіе больные, воображающіе, что вся болѣзнь заключается въ опухоли, предпочитаютъ кратчайшій путь, и въ большинствѣ случаевъ это на самомъ дѣлѣ вратчайшій путь, потому что онъ значительно сокращаетъ жизнь больныхъ. Гомеопатія, вѣрно понимаемая и вѣрно практивуемая, избавляетъ хирурга отъ громаднаго количества излишней работы.

ГЛАВА ХІ.

Заключение. Гомеопатія въ афоризмахъ

I. Законо.

I.

Всѣ лѣкарственныя вещества обладаютъ способностью возбуждать болѣзни у здоровыхъ людей.

> • • •

Всякое лёкарство производить свою особенную болёзнь.

III.

Эга способность можеть быть познана только изучениемь тёхь симптомовь, которые оно вызывало, будучи даваемо людямь въ здоровомъ состояния.

IV.

Ганеманъ былъ первый, систематически изучавшій этимъ путемъ свойства лъкарствъ, принимая ихъ самъ и давая ихъ друзьямъ въ здоровомъ состояніи, наблюдая и отмъчая производимыя ими дъйствія.

Υ.

Такія изслёдованія онъ называль "испытаніями" лёкарствъ, производившихъ ихъ лицъ "испытателями", а записанные симптомы "патогенезами".

VI.

Изъ этихъ то испытаній онъ создаль свое *мыкарствовадние*, располагая симптомы каждаго лёкарства въ такомъ порядкё, чтобъ они представляли собою картину его болёзнетворныхъ силъ.

VII.

Лекарственныя болезни схожи съ естественными болезнями.

VIII.

Законъ подобія утверждаетъ, что самымъ цѣлебнымъ средствомъ въ каждомъ данномъ случаѣ болѣзни будетъ то лѣкарство, которое вызывало болѣзненное состояніе наиболѣе подобное лѣчимому.

5.0 E'

IX.

Практическое правило, вытекающее изъ этого закона, формулируется такъ:

"Similia similibus curantur".

"Лѣчи подобное подобнымъ".

Х.

Гомеопатія есть искусство выбирать и назначать лѣкарства согласно съ этимъ правиломъ и принципомъ, на которыхъ оно основано.

XI.

Лѣкарство называется гомеопатичнымъ данному болѣзненному состоянію, если оно производило подобное болѣзненное состояніе у здороваго человѣка.

И. Доза.

I.

Воспріимчивость къ д'йствію лѣкарствъ бываетъ очень различна у разныхъ лицъ.

И.

Она бываеть также различна у одного и того же лица въ здоровомъ и болѣзненномъ состояніи.

III.

Во время болѣзни человѣческій организмъ бываетъ несравненно болѣе воспріимчивымъ къ дѣйствію лѣкарства, гомеопатичнаго этому болѣзненному состоянію, чѣмъ къ дѣйствію этого же самаго лѣкарства въ здоровомъ состояніи, или къ дѣйствію негомеопатичнаго средства въ болѣзни.

IV.

Лѣкарственное вещество, въ большой дозь, вызывающее бо-

явзненное состояніе излѣчивають подобное состояніе, вызванное **другими причинами**, въ чрезвычайно маломъ пріемѣ.

v.

Одно и тоже лѣкарство можетъ быть гомеопатично множеству разнообразныхъ болѣзненныхъ состояній.

VI.

Необходимо только, чтобы выдающиеся симптомы бользни находили себь соотвётствие въ характеристичныхъ симптомахъ лъкарства.

VII.

Лёкарство можеть производить много симптомовь, не соотвётствующихъ симптомамъ болёзни, кромѣ тёхъ, которые соотвётствуютъ, но это нисколько не лишаетъ его цёлебности.

VIII.

Когда для исцёленія болёзни мы хотимъ вызвать одну часть дёйствія лёкарства, безъ проявленія его другихъ болёзнетворныхъ силъ, не гомеопатичныхъ данному случаю, мы достигаемъ этой цёли уменьшеніемъ дозы.

IX.

Мы имѣемь возможность дѣлать это вслѣдствіе увеличенной воспріимчивости во время болѣзни и вслѣдствіе того, что эта воспріимчивость простирается лишь на сколько лѣкарство гомеопатично.

X.

Такимъ образомъ мы можемъ пользоваться самыми смертельными ядами съ наилучшими результатами.

XI.

Этимъ открытіемъ, равно какъ и способомъ постепеннаго

314 діята при лъчении гомеопатическими лъкарствами.

измельченія лёкарственныхъ средствъ, мы также обязаны Ганеману.

XII.

Есть вещества, которыя, будучи инертны въ своемъ натуральномъ видѣ, становятся, при помощи мелкаго дробленія по способу Ганемана, сильными дѣятелями, способными разстраивать здоровье, и возстанавливать здоровье, когда оно разстроено.

XIII.

Во многихъ случаяхъ, чѣмъ выше разбавлено лѣкарство, тѣмъ могущественнѣе становится его врачебное дѣйствіе. По настоящее время еще не существуетъ опредѣленнаго правила для выбора разведенія въ данномъ случаѣ болѣзни.

Діэта

при лѣченіи гомеопатическими лѣкарствами.

Доктора Н. В. Прозина.

Среди больныхъ, пользующихся гомеопатическими лѣкарствами и среди самихъ лѣчащихъ ими изъ не-врачей обращается не мало разноръчивыхъ понятій относительно діэты. Мнъ приходилось, напримѣръ, не разъ встрѣчать лицъ, пользующихъ себя и свою семью гомеопатическими лѣкарствами, которыя совершенно забывають о существовании извѣстнаго рода діэтетическихъ правилъ при лѣченіи именно этими медикаментами, почему они и не получають иногда надлежащихъ результатовъ тамъ, гдъ эти результаты непреминно должны были бы быть и гдѣ они дѣйствительно проявляются вслѣдъ за установленіемъ, необходимой при гомеопатическомъ личении, діэты. При этомъ нерѣдко приходится наблюдать, что одни запрещають TO. YTO разрѣшаютъ своимъ больнымъ другіе. Многіе изъ лѣчащихъ просто ограничиваются при гомеопатическомъ лёченіи рекомендаціей своимъ паціентамъ не употреблять ничего вислаго и соле-

• •

діэта при лъчении гомеопатическими лекарствами. 315

наго. Конечно, вы согласитесь сами съ твиъ, что такой совътъ относительно діяты заключаеть въ себе много неопределеннаго и понятіе о самой діэть въ каждомъ данномъ случаь дълается очень растяжимымъ во вредъ самому больному. Иные рекомендують своимъ больнымъ не кушать во время личения ничего остраго и соденаго. Опять неточность... А между тёмъ діэта, по правдѣ свазать, предметь первостепенной важности пря всякомъ лёченія. Возьмемъ для примяра хроническій катарръ мочеваго пузыря. Какъ бы не было прекрасно лёченіе, эта болёзнь непремённо требуеть правильнаго образа жизни и извёстной діэты. Достаточно выпить стаканъ пива, а особенно молодаго, вакъ болѣзнь, совершенно при лѣченіи затихшая, можеть вновь жестоко обостриться-что мы очень часто и наблюдаемъ. Діэта такъ важна во многихъ болѣзняхъ, что знаменитый американскій докторь Тролль основаль исключительно почти только на діэтв цвлую систему лвченія, цвлый способъ, который и назваль, какь извёстно, "гігіеническимь". И нельзя не согласиться съ твиъ, что діэта въ числё гигіеническихъ условій стоитъ на первомъ планѣ.

Для болѣе точнаго опредѣленія діэты при гомеопатическомъ лёченіи можно вообще установить такія правила. Во все время пока больной принимаеть гомеопатическое лекарство, онь не должень употреблять: водки, вина, пива, портера, а также водъ фруктовыхъ и кваса, завлючающаго въ себъ какія-либо ароматическія травы, вакъ мята, душица и другія подобныя, тогда какъ простой, хорошо выбродившій квась для употребленія возможень. Нівоторые гомеоцаты утверждають, что будто вто привывъ пить простую водку, тому можно и при лѣченіи дозволить ея употребленіе по одной рюмкі за обідомъ. Опыть указываеть однакожь, какъ мнѣ самому пришлось наблюдать, что, несмотря на привычку къ этому напитку, очень неръдко рюмка водки, выпитая больнымъ, нарушаетъ дъйствіе гомеопатическаго лъкарства. Что же касается до нуксъ-вомики, то при пріем'я больнымъ этого средства, если оно дается въ 3 сотенномъ дѣленіи, не врупнѣе, то водка ръшительно уничтожаетъ его благотворное дъйствіе на больнаго; только употребление нувсь - вомики въ чистомъ видъ,

вь форм'в тинктуры, можеть еще допускать одновременное питье водки и то не болѣе какъ по одной маленькой рюмкѣ въ день. Пиво иные гомеопаты разрѣшають своимъ больнымъ, иные нѣтъ, смотря по характеру болізни, хотя въ большинстві болізней дъйствіе пива вредно. Фруктовыя воды, кромѣ натуральныхъ, не могуть быть допущены къ употреблению при гомеопатическомъ лечения, потому что оне содержатъ въ себе различныя эссенціи и подцвѣты, могущія прямо изиѣнять дѣйствіе гомеопатическихъ лѣкарствъ. Къ числу запрещенныхъ пищевыхъ продуктовъ относятся безспорно соленое и конченое мясо, а также соленая рыба. Недавно еще одна изъ моихъ больныхъ, принимавшая порошки изъ меркуріусъ солюбилисъ З сотеннаго деленія противъ болёзни десенъ, которою страдала два года, и чувствовавшая прямое улучшение, посль употребления по забывчивости соленой рыбы, на другой же день почувствовала ухудшеніе болѣзни, выразившееся ясными объективными признаками. Относительно соленаго мяса нельзя оставить безъ вниманія того обстоятельства, что торговцы солеными мясами всегда почти прибавляють въ разсолъ, въ которомъ просаливаются эти продукты, селитру, придающую ярко-красный цвѣть соленому мясу. Селитра же сама по себ' довольно сильное л'вкарственное вещество. Солить пищу по вкусу, лишь не очень много, можно всегда допустить. Очень жирное мясо, какъ наприифръ, свинина, а изъ птицы гусь, не должно быть употребляемо, какъ могущее портить пищевареніе больнаго человѣка и тѣмъ мѣшать лѣченію и уничтожать действіе принимаемаго больнымь лекарства.

Употребленіе настоящаго кофе, а равно и цикорнаго должно быть запрещено больнымъ. Настоящій кофе довольно сильно дѣйствующее на организмъ вещество и даже тѣ, которые къ нему привыкли, болѣе одной чашки выпивать его при лѣченіи не должны. Чай другое дѣло. Люди, ежедневно пьющіе его, могутъ продолжать его употребленіе и при гомеопатическомъ лѣченіи, разумѣется, не по много разъ въ день, а лишь утромъ и вечеромъ и при томъ пить не слишкомз крылко настоенный. Даже привыкшіе къ крѣпкому чаю должны при лѣченіи употреблять чай немного слабѣе того, къ которому они привыкам.

•

Передъ самымъ сномъ крѣпкій чай рѣшительно пить не должно, такъ какъ онъ у многихъ прогоняетъ сонъ.

Всѣ прянности, какъ то: перецъ, горчица, корица, гвоздика, кардамомъ, инбирь, шафранъ, ваниль, тминъ, анисъ, чеснокъ, лукъ должны быть запрещены какъ сами по себѣ вещества лѣкарственныя. Незначительное прибавленіе рѣпчатаго лука въ супъ, сколько мнѣ приходилось наблюдать, не оказываетъ почти никакого вліянія на больнаго, пользующагося гомеопатическими лѣкарствами.

Куреніе табаку для лиць, привыкшихь къ нему, допускается, но съ ограниченіемъ: не должно курить утромъ натощакъ, а затвиъ хотя за четверть часа посл'в пріема декарства. Вдыханія сняьно пахучихъ веществъ, какъ наприм'връ, французский скипидарь, нашатырный спирть, камфора, бензинь или нафталинь, которымъ нерваво невыносимо пахнутъ платья, посыпаемыя имъ для сбереженія оть моли, слёдуеть избытать. Неисполневіе этихъ предосторожностей вредить действію гомеопатическихъ медикаментовъ. Когда эти медикаменты даются больнымъ въ крупныхъ деленіяхь, въ первомъ десатичномъ, какъ напримеръ Ипекакуанна, салициловый натръ, или даже просто въ цёльной тинктурі, какъ иногда употребляють Лобелію инфлату, Нуксъ-вомику или Апоцинумъ ваннабинумъ, то разумѣется въ такихъ случаяхъ лѣкарство имфетъ матеріальное дфиствіе на больнаго и діэтетическія условія могуть при этомъ быть нізсколько измізняемы. Въ горячкахъ допускается употребление не слишкомъ кислаго лимонада, при чемъ корки и съмячки отъ лимона предварительно отбрасываются. Но въ такихъ случаяхъ употребление лимонада, напримерь тифозными больными, особенно при сыпной форме тифа совпадаетъ нерѣдко съ употребленіемъ лѣкарствъ тоже въ более врупныхъ деленіяхъ и даже въ чистомъ виде, какъ это дълають при назначении фосфорной кислоты по одной чайной ложечкѣ на семь унцій чистой воды. Бывають исключительные случан, когда при употреблении не только среднихъ дълений, 6 нин 12 сотен., а даже высовихъ, какъ 30 сотен., больному можно дать хорошее старое Бургонское вино и старый портвейнъ. Но вино дается все таки-лиш ь столовыми ложками два, три раза въ день после употребления пищи, при чемъ строго соблю-

318 діэта при лъчении гомеопатическими лъкарствами.

дается извёстный промежутокъ времени между пріемомъ лёкарства и вина. Такое показаніе на вино бываетъ во многихъ случаяхъ при лёченіи дифтерита ціанистымъ меркуріемъ.

Есть медикаменты, которыхъ дъйствіе въ гомеопатическихъ дозахъ прямо уничтожается извёстными веществами. Такимъ образомъ опытъ указываетъ, что кофе, вино, уксусъ и различныя вислоты, начиная сь лимонной, уничтожають дъйствіе Поваренная соль уничтожаеть действіе Аргентумъ Аконита. нитрикумъ; дѣйствіе Аурумъ фоліатумъ уничтожается виномъ п кофе; вино-же и кофе уничтожають дъйствіе Белладонны. Для дѣйствія камфоры являются уничтожающими его средствами вино и увсусъ; для Хамомиллы-вофе; для Гепаръ сульфурауксусь и растительныя кислоты; для Ляхезиса-кофе и всё кислоты; для фосфора-вино; для фосфорной кислоты-кофе; для Страмснія — вислоты и табакъ; для Валеріаны — вофе; для Вератрума — также кофе. Все это не мѣшаетъ помнить при назначенін гомеопатическихъ лѣкарствъ больному. Назначивши, напримёръ, при сильномъ жарё Аконитъ, нельзя давать паціенту очень вислое питье, а лишь такое, какъ вода съ малиновымъ сиропомъ. Изъ этого можно видъть ясно, что врачу-гомеопату непремънно должно обращать внимание на діэту больнаго. И это обстоятельство для всякаго сколько-либо благоразумнаго паціента не составить особеннаго лишенія въ его обыденномъ образѣ жизни. Вѣдь все, что такое діэтою исключено, по истинѣ сказать, не есть необходимая пища, а скорће прихоть. Вѣдь безъ конфектъ, прянностей, соленыхъ и копченыхъ закусовъ пробыть, тёмъ болёе нёкоторое время, легко возможно, особенно тому, кому дъйствительно нужно здоровье, какъ напримбръ человбку, существующему личнымъ трудомъ, а изъ нихъ особенно семейному. При этомъ много бываетъ такихъ больныхъ, которые болѣютъ лишь три, четыре дня-для нихъ, н говорить нечего, такая діэта чрезвычайно легко исполнима.

Оканчиваеть больной лёченіе, проходить нёсколько дней, и онъ можеть дозволить себё свободно, по лишь постепенно, изъятія изъ этой діэты, доходя такимь образомь до обыкновеннаго употребленія всякой пищи. Исключеніе должно быть сдёлано только для тёхъ веществъ, которыя прямо вредны по самому роду болёзни для страдающаго какою-либо хроническою болёзньюкатарромъ легкихъ, кишечнаго канала, воспаленіемъ гортани и другими подобными недугами. Вёдь всякому, конечно, понятно, что если человёкъ, имёющій хроническій катарръ легкихъ, будеть употреблять водку, то катарръ этотъ легко можетъ всегда обостриться и постепенно усиливаться и даже являться при злоупотребленіи спиртными напитками у совершенно здоровыхъ людей, никогда имъ не страдавшихъ.

При употребленія гомеопатическихъ лѣкарствъ не должно принимать никакихъ другихъ аллопатическихъ средствъ. Мнѣ не разъ приходилось слышать не отъ одного изъ своихъ паціентовъ, что, употребляя вь теченіе недѣли и въ какой-либо хронической болѣзни лѣкарства, онъ сталъ чувствовать себя совершенно хорошо, но какъ то простудился и получилъ другую болѣзнь. Вспомнивши, что при такихъ заболѣваніяхъ онъ принималъ прежде всегда хину, онъ и въ этомъ случаѣ сдѣлалъ тоже. Но послѣ принятія порошка въ восемь гранъ хинина онъ опять сталъ себя чувствовать по прежнему не хорошо. Такіе случан особенно часто выпадають на долю людей, привыкшихъ употреблять, какъ простую воду, аллопатическія лѣкарства въ родѣ кастороваго масла нам еще хуже англійской или карлсбадской соли. Отъ этого должно всегда предостерегать больныхъ. Иначе нельзя ожидать дѣйствія отъ гомеопатическихъ лѣкарствъ.

Вийсто настоящаго кофе можеть при гомеопатическомъ личеніи быть употребляемъ для питанія съ большою пользою кофе "гомеопатическій", имиющійся во всихъ столичныхъ гомеопатическихъ аптекахъ и при томъ стоющій очень дешево.

Нѣкоторые гомеонаты, какъ извѣстно, допускають при лѣченіи гомеопатическими лѣкарствами употребленіе какао. Мнѣ случалось однакожъ наблюдать у больныхъ всякій разъ послѣ его употребленія ухудшеніе припадковъ или покрайней мѣрѣ ослабленіе дѣйствія принимаемаго больнымъ лѣкарства, а нерѣдко и совершенное на время уничтоженіе этого дѣйствія. Точно также всѣ кондитерскія пирожныя должны быть запрещены, такъ какъ они всегда заключаютъ въ себѣ различныя прянности, а къ этому еще часто окрашиваются далеко не индиферентнаго свок-

ства красками. А какъ извѣстно, одна изъ самыхъ безвредныхъ красокъ "кошениль" и та сама по себѣ употребляется какъ лѣкарство не только въ гомеопатіи но и въ аллопатіи. Простыя домашнія пирожныя безъ прянностей, напримѣръ обыкновенные бисквиты даже съ взбитыми сливками и другія, не очень сдобныя, могутъ быть допущены. Они едва ли когда портятъ дѣйствіе гомеопатическихъ лѣкарствъ.

Вся эта діэта есть общая діэта, которая должна быть наблюдаема вообще при лёчении гомеопатическими медикаментами. Нѣкоторыя болѣзии однакожъ требуютъ по самому роду недуга исключительныхъ діэтетическихъ условій. Въ такихъ случаяхъ иввоторые изъ разрѣшенныхъ кушаній не могутъ быть допускаемы. Такъ напримъръ при острыхъ поносахъ нельзя допустить употребленія сырыхъ: капусты, яблокъ, молока и многихъ овощей. Этотъ исключительный родъ діэты долженъ быть назначаемъ въ каждомъ отдёльномъ случай врачемъ, которому должна быть извёстна терапевтическая діэтетика. Для слабыхъ больныхъ съ плохимъ питаніемъ можетъ при гомеопатическихъ лѣварствахъ съ пользою назначаться бульонъ пли "мясной экстрактъ" Либиха. Онъ не нарушаетъ дъйствія гомеопатическихъ медикаментовъ, а достать его можно вездѣ въ каждой аптекѣ или аптекарскомъ магазнив. Этоть экстракть можеть быть употребляемь и самь по себѣ, и прибавляемъ къ обыкновенному супу.

Задушевные разговоры о гомеопатіи.

Запоріжскою характерныка.

Хуторъ Горішні-Млины, Кобелякскаго убада, Полтавской губ.

Года два назадъ въ началѣ іюля мнѣ необходимо было съѣздить въ близлежащій уѣздный городъ. По дорогѣ къ городу я встрѣтилъ знакомаго мнѣ крестьянина Ивана Сотника, везшаго на конной повозкѣ нѣчто покрытое рядномъ (попоной) не то битое мясо, не то трупъ человѣка. Любопытствуя узнать что бы это могло быть, я спросилъ его:

"Шо це ты Иване везешь?

"Брата мого Олексія до дохтура" было мнё отвётомъ. Остановивъ моего коня и вылёзши изъ брички, я подошелъ къ повозкѣ Сотника и раскрывъ рядно увидалъ... полуживой скелетъ человѣка!

Много разъ въ моей жизни прежде приходилось мнѣ и приходится часто въ настоящее время заглядывать смерти въ глаза, но до такой степени изможденнаго болѣзнію и страданіемъ мученика, какъ лежавшій предо мною страдалецъ, мнѣ еще видать не приходилось! Окончательно, до нельзя исхудавшій больной рѣшительно напоминалъ собою полуживую мумію, съ характерной желто-сѣрой окраской кожи, гиппократическимъ лицомъ, полуостеклившимися глазами, нитчатымъ слабымъ пульсомъ и еле замѣтнымъ дыханіемъ; сухія, тонкія и полуистрескавшіяся губы, безпомощно разметанные руки и ноги, костлявая съ выдавшимися ребрами грудь заставляла меня нѣсколько разъ ставить себѣ вопросъ: "въ чемъ-же туть еще держится душа страдальца?" ...

Въ добавовъ во всему этому, больной страдалъ безпрерывно лихорадкой гнетучкой. Положение больного на мой взглядъ было изъ рувъ вонъ плохимъ, скажу даже болѣе, вполнѣ безнадежнымъ! Взяться мнѣ самому лѣчить больного, въ его ностоящемъ положения, я въ данномъ случаѣ, послѣ долгаго соображения всѣхъ "рго" и "contra" считалъ просто неумѣстной иронiей. Скрѣия сердце, я перекрестилъ больного и приказалъ брату пацiента, немедленно же везти его въ земскую больницу; а на случай если-бы болиного въ больницѣ не приняли, то на слѣдующій день утромъ (если больной доживетъ!) привезти его ко мнѣ.

Къ тяготѣ моего положенія въ данномъ случаѣ, я считаю себя обязаннымъ пояснить, что между больнымъ страдальцемъ Олексіемъ Сотниковъ и мной существовала нравственная связь-Крестьянинъ А. Сотникъ два года подрядъ до того служилъ у меня кочегаромъ при молотильномъ паро-комплектѣ. Былъ онъ человѣкомъ вполнѣ трезвымъ, чрезвычайно рачвтельнымъ работникомъ, полюбившимъ свою спеціальность до увлеченія. На локомобиль, молотильную машину и элеваторъ онъ смотрѣлъ какъ на дѣтей своихъ и даже своеобразно любилъ ихъ, какъ истинный мувикантъ любитъ свой инструментъ. Служа при машинахъ поръ

322 задушевные разговоры о гомеопатие.

моимъ личнымъ руководствомъ, онъ прекрасно изучилъ кочегарное дъло и даже далъ названіе локомобилю "Запоріжець" а молотилкъ "Маруся".

Моему слову Алевсёй вёриль безусловно. Не далёе какь два мёсяца назадь, при весенней молотьбё зазимовавшаго у меня хлёба, когда нанятый мною ученый машинисть, получая жалованья 60 руб. въ мёсяць, сталь себя держать относительно управленія и ухода за машинами "grand seigneur'онь", отказываясь подчиняться моимъ категорическимъ приказаніямъ, я вынужденъ быль въ началё работы внезапно разчесть ученаго машиниста, при чемъ мы вдвоемъ съ Олексіемъ—я за машиниста, онъ за кочегара, вполнё успёшно произвели молотьбу 2500 копенъ хлёба, ни одного раза не порвавъ ремней молотилки и ни разу не застопоривъ рабочій ходъ машины. Короче сказать, между Олексіемъ и мною установилась совершенно не преднамёренно своеобразная дружественная связь, и Олексіемъ я очень дорожилъ какъ хорошимъ, честнымъ работникомъ, товарищемъ и человёкомъ.

Савдующій день, Воскресенье, быльмоимь амбулаторнымь пріемнымь днемь, а поэтому я сь ранняго утра занялся пріемомь больныхь. На верандё моего домика собралось душь 30 больныхь и я открыль пріемь. Вышедши вь промежуткё пріема на крыльцо, я увидаль у подъёзда дома вчерашную злополучную повозку, нагруженную своею скорбною кладью, покрытой рядномь, и около стоявшимь Иваномь Сотникомь. Изь моихь подробныхь опросовь брата привезеннаго ко миё больного оказалось слёдующее: въ земской больницё Ивану Сотнику сказали, что, въ виду їтяжкаго и вполнё безнадежнаго состоянія больного, ему лучше будеть не помёщать тамь брата, такь какь онь все равно умреть, а между тёмь Ивану Сотнику придется потомь платить деньги за содержаніе и лёченіе умершаго.

При подробномъ осмотрѣ оказалось слѣдующее: больной находился въ полудремотномъ состояніи и въ полномъ упадеѣ силъ. По словамъ брага, у больного бывали частые обмороки съ тошнотою и по временамъ онъ часто бредилъ. Очень характернымъ симптомомъ въ моихъ глазахъ было слѣдующее обстоятельство: по словамъ брата, больной, постоянно то-

. 🐔

нась, не быль очевидно въ состоянія крюпко заснугь, но когда навонець больной повидимому крипко засыпала, то, проснувшись, ему становилось значительно хуже — симптомъ Lachesis, по Farrington'y "Klinische Arzneimittellehre". У больного пульсь быль мелкій, усворенный, при горячей кожь; стесненное дыхание и удушье при кашлъ. Перкуссіонные тоны груди указывали на распространенный бронхить, внутреннихъ выпотовъ не было. При поворачивании больного на львую сторону, ему становилось значнтельно хуже. При подробномъ изслёдованія оказалось, что повидниому страдаеть больше вся львая сторона тьла больного. Опять харавтерный симптомъ Lachesis'a! Сильная жажда, при совершенно плохомъ позывѣ на пищу. Поднѣйшее исхуданіе больного, съ желто-сърыма изътома всей вожи тела, съ редкнин кое-гдё разбросанными врасными врапинками, какъ отъ укуса блохи. Общее лихорадочное состояние. Тоны сердца значительно слабы, съ ръдвими но вавъ бы тремолирующими перебоями. Животь сейчась втянуть внутрь; но бываеть вреиснами сслученныма и крайне болёзненнымъ къ ощупыванію. Область селезение значительно уссличена, печень также значительно выступаеть надь втянутымъ животомъ. Лицо мертвенное; глаза мутные и слезоточащие. Больной постоянно въ полубреду, жалуется на головную боль и боль живота. Радкія испражненія больного, отходящіе съ большой натугой, обладають специфическнить очень зловонными запасоми. (Опять харавтерный симптомь Lachesis'a!) Моча темножелтая, окрашивающая былье, и пънистая. Охриплость горла при очевидной сухости. Гортань без опухлости, но очень чувствительна къ прикосновению. (Опять характерный симптомъ Lachesis'a). Шея чувствительна въ нажиму. Временами у больного выступаеть общій холодный потъ. Завлюченія общія: состояние бодьного -- безнадежное. У него очевидно здая каеказская михорадка; надежды, на излёченіе, по моему миёнію, не было нивавой. Больной, будучи въ страшномъ упадвё силъ, долженъ повидимому не сегодня завтра умереть!

Гдё могъ только больной схватить такую злокачественную инхорядку, рёшительно не свойственную нашей мёстности?....

ية د

Иутенъ опроса брата я узналъ следующее: Больной, закон-

чивъ свой срокъ службы у меня въ началѣ мая мѣсяца того-же года отправился на заработки въ Кубанскую Область. Нанявшись въ срокъ у одного изъ землевладбльцевъ въ оврестности города Майкопа, А. Сотникъ заболёлъ тамъ пять недёль назадъ лихорадкой. Будучи пользуемъ хозяиномъ своимъ порошками хины, больному стало настолько хуже, что хозяинь его, опасаясь смерти рабочаго, расчелъ его и довезши до ближайшей желѣзнодорожной станціи купиль ему билеть, сь которымь больной и довхалъ до станціи Беливи Х.-Н. жел. дор. Что и могъ сдёлать въ данномъ случай? При всемъ моемъ неограниченномъ довъріи въ помощи нашихъ гомеонатическихъ лъкарствъ смѣлъ ли я въ данномъ случав, положа руку на сердце, допустить мысль, что больной подъ вліяніемъ моего лёченія выздоровёеть?.... Нать, нать и нать, подсказывало мое внутреннее сознание; очевидно, что пѣснь больного уже спѣта и ему не оживать! Суммируя патогенетические симптомы, я долженъ быль вивсть съ тёмъ nolens-volens соображаться съ "status praesens" моего больного, который въ данномъ случай выражался прежде всего для меня полнымъ упадкомъ силъ и сильной слабостью больного, а затёмъ уже злокачественной лихорадкой. Но вёдь если я могь бы или долженъ бы былъ допустить и принять въ руководству подобныя соображенія, то я этимъ самымъ врывался въ чуждую и противную мнѣ область "эмпиризма", между тѣмъ какъ въ данномъ случав, если и могла существовать для меня какая либо хотя слабая надежда, то таковая по моимъ соображеніямъ могла исключительно основываться и исходить Изъ нашего только "simile — similibus".... Послѣ цѣлой внутренней бури соображеній и колебаній, я наконець пришель кь слёдующему рішенію

Прежде администрированія какого либо лёкарства я въ данномъ случаё считалъ нужнымъ испытать оштальную реакцію больного, примёнивъ также по возможности и внушеніе, но не зипнотизируя его.

Подошедши опять къ повозкѣ, на которой лежалъ больной, я, приложивъ мои губы къ его уху, спросилъ его громко:

"Чи ты пізнавъ мене Олевсію?"

"Пі. знавъ па-не, отвѣтнаъ мив больной".

"Чи ты чуешъ усе що я тобі кажу"?

"Ч-у-ю п-а-н-е, у-усе", отвѣтиль онь опять.

"Слухай-же добре, що я тобі казатыму: Я тобі дамь лікарство, відъ твоен хворобы; пый его трычи у день по півъ рюмки. А Богъ дасть, доживешь до гень тыі нідили, то приходы до мене свонны ногами, хоть рачки лізь — а приходь! Чуешъ мене? Чую п-а-не, — п-р-ы-н-ду!" отвётилъ опять мнё больной. И стремясь еще болёе фиксировать въ сознаніи больного сдёланное мною ему внушеніе я ему добавилъ опять на ухо:

"Бо якъ не прыйдешъ до мене, то я безъ тебе разведу паръ у "Запоріжци" (локомобилѣ) та дамъ такъ голосно третій посвисть, що мертвый будешъ, такъ почуешъ!".

"Хоть що б-у-д-е а п-р-ый-ду" отвѣтилъ мнѣ больной.

Въ видё поясненія я вынужденъ сказать, что мой больной, какъ прежній мой кочегаръ, считалъ всегда чуть не за наказаніе для себя, если онъ почему либо былъ въ отлучкё отъ локомобиля во время дачи третьяго свистка, — сигнала начала рабогы.

Долго соображать и подбирать больному лёкарство мнё не приходилось; слишкомъ уже очевидны въ данномъ случаё для меня были всё "similie" Lachesis'a, а поэтому я отпустилъ ему: Lachesis 10, 12 капель на три унца воды. Принимать лёкарство три раза въ день по полъ рюмки. До слёдующаго Воскресенья, — значитъ въ продолжение семи дней —, я моего больного не видёлъ.

Наступило наконецъ слёдующее Воскресенье. Часовъ въ 5 угра открылъ я пріемъ больныхъ. Утро было безвётренное, тихое, чисто лётнее, и солнце, не высоко поднявшись надъ горизонтомъ, бросало косые лучи на ворота моего двора. Разговаривая на крыльцё моего дома съ собравшимися ко мнё на пріемъ больными, я вдругъ услышалъ за спиной у себя возгласы: "Онъ, онъ — дывітца, мертва́къ иде! Нёсколько протянутыхъ указательныхъ пальцевъ больныхъ указывали мнё направленіе, по которому "ійшовъ мертва́къ".

Я глянуль по указанному мнѣ направленію и искренно сознаюсь даже теперь какь то невольно опѣшиль.

;

Какъ разъ въ воротахъ моего дома обрисовываласъ высовая,

худая до неузнаваемости, сгорбленная фигура человѣка, тяжело опиравшаяся на палку и съ трудомъ выступавшая на подгибающихся ногахъ. Нечесанные жесткіе рыжіе волосы, какимъ то словно огненнымъ ореоломъ разметались изъ подъ надѣтой на голову фуражки. Лѣвая рука, болтаясь свободно около тѣла этой фигуры, какъ то безномощно все выворачивалась кверху ладонью. До нельзя исхудавшія костлявыя длинныя ноги проглядывали своей худобой сквозь тонкую ткань лѣтнихъ штановъ. Закорюченный тонкій желтосѣрый носъ клонился къ заостренному худому и желтому подбородку. Вдобавокъ ко всему этому косые лучп утренняго солнца, падавшіе прямо въ лицо двигавшагося живаю мсртвеца, до такой степени своенравно и странно освѣщали его, что глазамъ нашимъ невольно казалось, что двигавшаяся фигура то смѣялась, то плакала.

Наконець фигура, болёе и болёе надвигансь на насъ, пододвинулась почти вплотную ко мнё и, сунувшись какъ то книзу, не сёла, а скорёе пала у ногъ моихъ. "Оце далі — не пидійду; хоть убыйте мене" произпесла она.

Живой мертвець, пришедшій своими ногами на пріемъ ко мнё, былъ Олексій Сотникъ.

Въ вонецъ уставшій, съ врупными каплями пота на лбу п тяжело дышащій больной, повалившійся въ ногамъ моимъ, возбудилъ тотчасъ во мнѣ мысль о возможности сердечнаго шова отъ перенапряженія при его общей слабости, а посему я, справившись съ работой его сердца, немедленно вынесъ ему рюмку вина и слегка повормилъ его бѣлымъ хлѣбомъ, заставивъ его съ полчаса отдыхать. Во время моихъ манипуляцій и хлопотъ съ больнымъ, полулежавшимъ у моихъ ногъ, за моей спиной вполнѣ явственно для моего слуха, со стороны овружавшихъ насъ больныхъ, велся слѣдующій разговоръ:

- Вістымо характерныка, що и вазаты!

— Дежь таки! оцему бідоласи Олексіеви уже мабуть ще позавчора, пора було вмерты! Ожежъ віпъ его и да се своимъ власнымъ словомъ держить и цімъ світи, та щежъ заставляя и ходыты! Одно слово характерныкъ—очевидно по моему адресу.

Вполнѣ отдышавшійся и нѣсколько оправившійся больной

. 2°C

сообщиль вий слёдующее: Послё третьяго пріема даннаго ему лѣкарства (Lachesis 12) гнетущая лихорадка совершенно прекратилась и онъ сталъ кромё того сознавать окружавшую его обстановку. Еще черезъ день самочувствіе стало лучше. На третій день онъ былъ въ состояніи сидёть. На пятый день онъ уже прохаживался по избѣ.

На восьмой день, больной съ помощью палки, правда съ больнанить напряженіемъ, былъ въ состоянія прійти "своими ногами" ко мить за полъ версты на пріемъ, при чемъ по слогамт. его на прохожденіе этого разстоянія онъ употребилъ около 1 часа времени.

Будучи пораженъ просто "потрясающимъ" для меня дѣйствіемъ Lachesis'а, я, сознаюсь откровенно, пожелалъ сохранить патогенетическое дѣйствіе этого лѣкарства во всей его чистотѣ, а посему въ видѣ контрольной провѣрки его радикальнаго воздѣйствія на организмъ больного я не далъ больному пи Arsenicum, ни China, — на что я имѣлъ много данныхъ, — а отпустилъ ему Sulfur 6, — 10 капель на три унца воды. Принимать по 1 разу въ день.

Тоть самый Sulfur, по образному выраженію талантливѣйшаго клинициста блаженной памяти Фаррингтона, дача котораго, въ случаяхъ поверхностныхъ излѣченій болѣзней или инветерированныхъ страданіяхъ "равняется доброму подзатыльнику подъ гору бѣгущему человѣку" (дословный переводъ)!

Ровно опять недёлю спустя явившійся ко мнё на пріемъ больной что то ужъ очень медлилъ со своей очередью, и наконецъ подошелъ ко мнё съ лицомъ, плотно укутаннымъ платкомъ. Подозрёвая худшее и удивившись закутанной головё моего паціента, я поспёшилъ обнажить голову и лице его, при чемъ я какъ то невольно отъ удивленія отступилъ три шага назадъ! Не только лице больного, но рука и, какъ потомъ оказалось, есе тъло больного было сплошь покрыто такой страшной сыпью и корками, что и мнё небрезгливому и привыкшему съ больными человёку стало жутко. О лихорадкё не было и помину; силы больного значительно прибавились и цолное выздоровленіе шло къ больному очевидно гигантскими шагами, если бы не стращный зудъ всей кожи, который то и дёло заставляль больного то сврести сыпь ногтями, то постоянно передергивать плечами.

Больному на этоть разъ было мною отпущено Aquae fontanae, явиться ко мнѣ черезъ недѣлю.

Въ слёдующсе Воскресенье, на явившемся ко мий больномъ замбчалось общее шелушеніе сыпи. Больной еще значительнёе оправился, — лихорадка болёе не возвращалась.

На слёдующій же день, мой выздоравливающій больной быль мною опять нанять за кочегара и уже никакого лёкарства не принималь. Состоя на хорошей питательной пищё и на относительно легкой работё, Алексёй Сотникь въ теченіе слёдующихь 2-хъ недёль совершенно оправился и вполнё выздоровёль, па столько, что я съ нимъ провель весь молотильный сезонъ и затёмъ отпустиль его домой вдвое противъ прежняго пополнёвшимъ.

По настоящій день (17 апрёля 1896 года), Алексёй Сотникъ живъ и вполнё здоровъ. Если бы я былъ мистикомъ, я назвалъ бы разсказанный мною случай чудомъ. Если-бы я былъ а илопатомъ, я воспёлъ бы Lachesis, какъ панацею противъ лихорадокъ вообще. Но такъ какъ я послёдователь гомеопатіи, то я скажу:

Г-да товарищи: не вдавайтесь никогда въ рутину; индивндуализируйте строго каждый случай болѣзни, и хотите лѣчить и вылѣчивать, то держитесь строго принципа similia similibus, въ немъ одномъ и спасеніе для вашего больного и спасеніе вашей профессіональной чести.

Новости медицины.

Въ подтвержденіе замѣтки нашей въ предыдущей книжкѣ нашего журнала о дѣйствіи Somatose находимъ въ "Centralbl.f. innere Medicin" (№ 23, 1896 г.) слѣдующее:

О вліяніи Соматозы на выдълсніе грудных желез у кормилица. R. Drews имѣлъ неоднократно случай убѣдиться въ почти специфическомъ дѣйствіи соматозы во всѣхъ тѣхъ случанхъ, когда у кормилицъ начинало преждевременно изсякать молоко,

когда кориление ребенка сопровождалось болями въ спинъ и въ соскахъ. Действіе соматозы проявлялось очень своро, черезъ нѣсколько дней послѣ пріема ея, такъ что авторъ не рѣшается поставить действіе это въ связь съ поднятіемъ общаго питанія, скорве онъ видить въ соматозъ средство, дъйствующее непосредственно на грудныя железы. Хорошіе результаты при лічении соматозой получались всегда безразлично отъ того, отъ какой причены зависёло недостаточное выдёленіе молока: отъсильнаго ли кровотеченія при родахъ, отъ анеміи, или отъ общей слабости вслёдствіе какой либо болёзни или частыхъ родовъ; во всёхъ случаяхъ, каковыхъ у автора 25, вмёстё съ пріемами соматозы увеличивалось выдёленіе молока, даже и тогда, вогда всё прочія средства, употребляющіяся въ такихъ случаяхъ, какъ то: анисовый чай, слизистые супы, пиво и проч. остаются безъ всяваго результата; въ нёкоторыхъ случаяхъ по прекращения пріемовъ соматозы прекращалось и действіе ся, но повторное авчение снова возстановляло функции грудныхъ железъ. На основании своихъ наблюдений, подтверждаемыхъ S. Wolfe (въ Филадельфін) и Таиве (въ Мадридъ), авторъ приходитъ въ слёдующему выводу: саматоза оказываеть на грудныя железы кормилицъ специфическое вліяніе, она вызываеть обильное выдуление молока и устраняеть наблюдаемыя при кормлении явленія недомоганія (боли въ спинѣ и соскахъ и проч.). Соматоза дается 3-4 раза въ день по чайной ложкъ на молокъ, супъ, какао и проч. Препаратъ никакого вкуса не имъетъ и принимается въ виду этого даже въ теченіе продолжительнаго времени совершенно безпрепятственно.

Случай сильныйшей іодистой идіосинкразіи. Д-рв R. Горр пишеть въ "Therapeutische Monatshefte" (іюль 1896 г.): ,3 мая сего года ко мив явился больной рабочій, 46 лёть, крепкаго телосложенія, получившій въ этоть день контузію праваго ручнаго сустава. Предписанные мною спокойное положеніе руки, душь и массажь скоро улучшили положеніе больного. Осталась лишь легкая опухоль сустава и болёзненность граничащихь съ пораженнымъ мягкихъ мёсть, которыя я рёшился

сказать настойкой іода. Сень часонь спусти з быль нанамь нь больному, чувствованнему сплынійнія бели въ правой уркі. Недостаточное освіщение коннати, нь которой лежаль больной, не дозволило ний подробно оснотріть руку. Какить либо объекнионыть признакоть на рукі з не зам'ятиль, только температура сказаннаго іодовъ міста была нише, чівъ окружающих часні. Какь сублективные признаки, ножно призести жалоби больного на бураннија боли въ нижней части правой руки, симатійную головную боль, стісленіе въ груди. Посл'я наноменія нимонь со акдонъ боли въ рукі стихан. На другой день въ 10 часнь утра націенть динжна но ник и л, оснотрівъ его, нанень спідунире:

Вся нижняя часть руки до лектя сильно слухие— из 4 раза толще здоровой руки. Все ийсто, сназанное іодонъ, сильно восналено и нокумто иногочисленными нузырами, иннолненными частью серезной, частью кроязной жидностью. Малкйшее ирикосновеніе возбуждаеть сильныя боли. Локоть и инсчення мелезы слегка опухли. Больной, кроих того, жалуется на сильний инсморкъ, головную боль, головокруменіе, тонноту и незначительную одинну. Вь ноча хиническима изсладованіснь обнаружены слёды іода. Вся посналенная часть руки была инов заботливо обныта, дезнифекцирована, пузыри ескрыты, окорожнены, затіять посинана Loretin—тальковъ и переклана. На слёдующій же день посналеніе уненьшинось, боли въ рука исчелия; самочуюстніе лучие. Посла 8 дией каченія больной совершенно виздоровіких⁶.

Зам'ячательны въ этонъ случай сплыййнысе восналение, настуинвисе посл'я однократнаго сназывания іодонъ, и однокременное появление симитомовъ отравления іодонъ. Больной не прининалъ инутръ никакихъ іодистихъ препаратовъ, а также не употреблять больше іодной настойки, которая осталасъ въ рукахъ врача.

Инсарсинскине оправление апреминона. Въ "St.-Pet. medic. Wochenschrift" (№ 6, 1896 г.) д-ръ *Нодетяtedi* сообщаета сибдующий случай: Въ 6 часова вечера она получила ув'ядовление, что одному изъ ето большичныхъ націентовъ по онибъё мирыснуто было подъ кожу 2 полныхъ Правадскихъ ширица ¹/з⁰/"-то ра-

12

створа агропина виёсто предписаннаго 1%-го раствора морфія. 1/4 часа спусти авторъ видёлъ больного, 24 лётъ отъ роду, крёпкаго тёлосложенія, которому впрыскиваніе морфія было назначено въ виду болёзненнаго состоянія пояспичныхъ позвонковъ. Состояніе больного слегка возбужденное, но онъ въ полномъ разсудкѣ. Боли въ спвиѣ исчезли, кожа лица, шеи и герхней части груди аркокрасная и сухая. Соединительная оболочка глаза инфильтрирована, зрачки сильно расширены и неподвижны. Больной жалуется на сильную сухость въ горлѣ, жажду, тошноту и сердцебіеніе. Пульсъ, несмогря на хорошее наполненіе артерій, былъ слабъ и нервтичченъ. Давленіе крови уменьшено. Въ минуту насчитывалссь 156 пульсацій. При этомъ сердечные тоны были нормальны, но въ герхушкѣ сердца глухи. Дыханіе ускоренное, слегка поверхностное, но правильное. Атаксіи, судорогъ и признаковъ паралича глотанія не было.

Признави отравленія боліного, которому было впрыснуто подъ кожу доза, превышающая въ 10 разъ нормальную, дёланись все болће и болће угрожающими и жизни его грозила опасность. Вслёдствіе этого авторъ рѣшился прибѣгнуть къ пиловарпину, какъ средству, вліяющему на блуждающій первъ, и въ виду такой сильной дозы атропина онъ впрыснулъ больному 2 шприца 2⁰/₀-го раствора соляновислаго пилокарпина или 0,04 грм. Такъ какъ 1/8 часа спустя еще не наступило существеннаго улучшенія, то авторь впрыснуль еще 0,02 пилокарпина, всего стало быть больной получилъ 0,06 грм. Черезъ 1/2 часа послѣ послѣдней инъекціи пульсъ упадъ до 100 въ минуту и сталь совершенно пормальнымь. Сердечные тоны стали ясибе, пульсовыя волны полны и напряженны, давление крови увеличнюсь. Дыханіе сдёлалось нормальнымъ, а краснота лица и шеи ученышилась. Остались незначительная тошнота и обильное слюнотечение, но не было и слёдовъ пота. Расширение зрачковъ такое же.

На слёдующее утро состояніе больного совершенно нормальное, кром'й легкой дизуріи и бол'язненнаго расширенія зрачковъ въ сильной степени. Явленія эти, однако, въ теченіе 4 дней совершенно исчезли.

e .

Алкоюль, какъ противоядіе карболовой кислоты. Одна женщина съ цёлью самоубійства выпила 30 граммовъ карболовой кислоты, въ смёси съ виски. Быстро призванный врачъ д-ръ Fraser нашелъ паціентку въ безпамятствё, консчности сведены судорогами, зрачки съужены. Склянка съ кислотой находилась еще на столё. Дыханіе имёло запахъ карболовой кислоты. Но д-ра Fraser'а особенио изумило то обстоятельство, что роть, губы и языкъ паціентки не были ни мало обожжены. Д-ръ Fraser зазанялся промываніемъ желудка паціентки, которое продолжалъ до тёхъ поръ, пока водянистая жидкость совершенно не потеряла запаха карболовой кислоты. Женщина послё этого пришла въ себя и совершенно оправилась ("Med. Record").

Приведенный случай даль поводь д-ру Fraser'у испробовать алкоголь, какъ средство противъ тёхъ весьма болёзненныхъ прижиганій, которыя обыкновенно вызываетъ карбодовая кислота. Результаты совершенно оправдали его ожиданія. Образующіяся отъ кислоты бёлыя пятна на кожё перестаютъ болёть и вскорі: совершенно исчезають, если смочить ихъ алкоголемъ и покрыть тампономъ, пропитаннымъ алкоголемъ же.

Въ засъдании общества австрийскихъ отіатровъ 28 апръля д-ръ Ferd. Alt показалъ больную, воторая отъ сентября до ноября 1895 г. страдала острымъ сочленовнымъ ревматизмомъ и по совъту врача употребила за это время 149 грм. салициловаго натра. Уже въ началъ лъченія появился ушной шумъ, къ которому вскорѣ присоединилась тупая головная боль. Въ ноябрѣ она начала страдать припадками головокруженія, во время которыхъ ее клонило въ правую сторону, становилось темно въ глазахъ и больная падала, теряя на нёкоторое время сознание. Въ началё голововружение появлялось разъ въ 2-3 недбли, а въ послбднее время ежедневно. Точное изслъдование показало поражение лабиринта одной только правой стороны. Страдаціе, безъ сомнѣнія, развилось подъ вліяніемъ большихъ дозъ салициловаго натра.-Въ томъ же засъдания д-ръ Pollak сообщилъ о полученныхъ имъ хорошихъ результатахъ при л'вченіи Меньеровской болфзни малыми дозами жинина: по 0,1 грм., 3 раза въ день. Профессора Gruber, Politser и

Urbanischilsch высказались противъ употребленія большихъ дозъ книна при этой болёзни, отъ которыхъ они видёли одни только дурныя послёдствія. "Monatsschrift für Ohrenheilkunde"; "Еженедёльникъ", 1896 г., Ж 25).

— Это наблюденіе совершенно подтверждаеть положенія гомеспатовь, а икенно, что хининь, въ большихъ дозахъ вызывающій симптомы Меньсровской бользни, въ малыхъ дозахъ излічиваеть ес.

Хроника.

Въ будущемъ мѣсяцѣ состоятся 2 гомеопатическихъ конгресса, одннъ— международный, собирающійся каждыя 5 лѣтъ, въ Лондонѣ съ 3 по 8 августа, а другой ежегодный въ Нюрнбергѣ. На первомъ представителемъ русскихъ гомеопатовъ будетъ д-ръ Л. Е. Бразоль, и д-ръ В. А. фонъ-Дитманъ.

Насъ просять напечатать слёдующіе протоколь и докладь, представленные очередному общему собранію Полтавскаго Общества послёдователей гомеопатіи, состоявшемуся 12 минувшаго апрёля.

I. ПРОТОКОЛЪ.

Предсъдателемъ Собранія С. Е. Бразолемъ при Секретаръ А. С. Шатуновъ, въ 8 часовъ по полудни, засъданіе объявлено открытымъ, при чемъ предложены для обсужденія нижеслъдующіе вопросы:

1) Провъренъ денежный отчетъ (второй по времени существованія Общества) за время съ 1-го января 1895 по 1-е января 1896 года и по надлежащемъ сличеніи его съ документами и книгами Общимъ Собраніемъ единогласно утвержденъ.

2) Выслушанъ докладъ Правленія Общества о необходимости нитъть въ г. Полтавъ на постоянномъ жительствъ врача гомеопата; при чемъ предъявлено заявленіе Пензенскаго врача Н. В. Прозина, предлагающаго свои услуги за 600 руб. въ годъ. Соглаивась съ митъніемъ Правленія, Собраніе единогласно постаковило: поручить Правленію пригласить на жительство въ г. Полтаву г. Прозина или другого кого либо изъ врачей гомеонатовъ съ субсидіей отъ Общества въ размір 300 руб. на первый годъ, на условіяхъ возможно полезныхъ и выгодныхъ въ интересахъ Общества.

3) Предложенъ на обсуждение вопросъ относительно усиления матеріальныхъ средствъ Общества; Собрание пришло къ слѣдующему заключению: по переѣздѣ въ г. Полтаву врача-гомеопата, понадобится открытие лѣчебницы съ домашнею на первое время при ней аптекок; въ виду этого поручить Правлению Общества ходатайствовать предъ Губернскимъ Земствомъ и Городскимъ Управлениемъ о денежныхъ съ ихъ стороны вспомоществованияхъ по возможности.

4) Предложено было Правленісмъ Общества въ Почетные Члены Общества Н. М. Теплова, который единогласно избранъ Почетнымъ Членомъ Полтавскаго Общества послѣдователей гомеопатія.

5) Приступлено въ избранію Членовъ Правленія на мѣсто выбывающихъ за истеченіемъ, согласно § 17 Устава Общества, срока, на который были избраны. При этомъ были избраны единогласно тѣ же Члены Правленія вновь на предстоящее трехлѣтie.

6) Поручено Правлепію: настоящій протоколь, вмісті сь годовымь за истекшій 1895 годь отчетомь и спискомь наличныхь Членовь Общества, отпечатавь вь достаточномь количестві экземпляровь, разослать какь Членамь Общества, такъ равно и во всё Гомеопатическія Общества, съ пропечатаніемь въ містныхь Губернскихь Відомостяхь и въ журналі "Врачь Гомеопать". За симь предсёдателемь Собранія засёданіе объявлено закрытныть По порученію Членовь Общаго Собранія подписали: Предсёдатель С. Е. Бразоль и Секретарь А. С. Шатуновь.

и. докладъ.

Правленіе Общества, въ составѣ: Предсѣдателя С. Е., Бразоля, Членовъ Правленія: П. Д., Шкляревича, Д. К., Квитки, В. П., Трегубова, І. Х Пичеты и С. С., Шатунова (послёдній Казначей и

.

Севретарь), представляя на благоусмотрёніе Членовъ Собранія: денежный отчеть за истекшій 1895 годь, съ приложеннымъ къ нему спискомъ Членовь, виесшихъ членскіе платежи въ томъ же году, ---честь имбеть доложить, что за недостаточностью матеріальныхъ средствъ Общества (около 265 руб.) Правленіе, при всемъ исвреннъйшемъ желаніи сдълать все зависящее оть него для пользы Общества, ничего ванитальнаго не могло предпринять, и ограничилось свромною д'вятельностью, при сод'вйствіи прідзжающаго по временамъ изъ Харькова врача-гомеопата Е. Я. Дюкова, оказанія помощи въ болізняхъ, выдавая лікарства безвозмездно лицамъ, обращавшимся за таковыми, что поручено Члену Прав. ленія А. С. Шатунову. Въ настоящее время Правленіе, уб'ялившись изъ требованій публики въ исобходимости имѣть постояннаго въ городѣ Полтавѣ врача гомеопата вошло въ переписку съ С.-П.Б. Общ. послёдователей гомеопатія, когорое и рекомендуеть врача, такъ что въ недалекомъ будущемъ наше Общество будетъ имѣть въ Полтавѣ постояннаго врача-гомеопата; что же касается дальнейшаго развитія дёль Общества, какъ-то: открытія аптеки и изчебницы, то ны должны повторить опять тоже, что все это зависить отъ матеріальныхъ средствъ Общества, безъ которыхъ ничто не мыслимо. Вполнѣ надѣемся, что новый способъ лѣченія воочію убедить публику въ польз'в существованія местнаго гомеопатическаго Общества, а сознание этого, естественно повліяеть и на увеличение средствъ Общества, которое достигнетъ наконецъ намвченной имъ цёли. Въ добрый часъ-съ Божьей помощью!!!....

На VI Съёздё Русскихъ Врачей въ память Н. И. Пирогова, въ севціи нервныхъ и душевныхъ болёзней, были прочитаны между прочнии доклады, кратвіе рефераты о которыхъ приводимъ въ виду представляемаго ими общественнаго интереса:

I. С. И. Штейнберіз: «О необходимости включить душевную бользнь ез число законных причина расторженія брака". Опирансь на одинь конкретный случай, подобныхъ которому, въроятно, найдется не одинъ въ памяти любого психіатра, докладчикъ указываетъ на безвыходность положенія здороваго супруга, особенно жены въ вило: поручить Правленію пригласить на жительство въ г. Полтаву г. Прозина или другого кого либо изъ врачей гонеопатовъ съ субсидіей отъ Общества въ разміръ 300 руб. на первый годъ, на условіяхъ возможно полезныхъ и выгодныхъ въ интересахъ Общества.

3) Предложенъ на обсуждение вопрось относительно усиления матеріальныхъ средствъ Общества; Собрание пришло къ слѣдующему заключению: по переѣздѣ въ г. Полтаву врача-гомеопата, понадобится открытие лѣчебницы съ домашнею на первое время при ней аптекок; въ виду этого поручить Правлению Общества ходатайствовать предъ Губернскимъ Земствомъ и Городскимъ Управлениемъ о денежныхъ съ ихъ стороны вспомоществованияхъ по возможности.

4) Предложено было Правленісиъ Общества въ Почетные Члены Общества Н. М. Теплова, который единогласно избранъ Почетнымъ Членомъ Полтавскаго Общества послёдователей гомеопатіи.

5) Приступлено въ избранію Членовъ Правленія на мѣсто выбывающихъ за истеченіемъ, согласно § 17 Устава Общества, срока, на который были избраны. При этомъ были избраны единогласно тѣ же Члены Правленія вновь на предстоящее трехлѣтіе.

6) Поручено Правленію: настоящій протоколь, вмісті съ годовымь за истекшій 1895 годь отчетомь и спискомь наличныхь Членовь Общества, отпечатавь въ достаточномь количестві экземпляровь, разослать какь Членамь Общества, такь равно и во всі Гомеопатическія Общества, съ пропечатаніемь въ містныхь Губернскихь Відомостяхь и въ журналі "Врачь Гомеопать". За симь предсідателемь Собранія засіданіе объявлено закрытымь. По порученію Членовь Общаго Собранія подписали: Предсідатель С. Е. Бразоль и Секретарь А. С. Шатуновь.

II. ДОКЛАДЪ.

Правленіе Общества, въ составѣ: Предсѣдателя С. Е., Бразоля, Членовъ Правленія: П. Д., Шкляревича, Д. К., Квитки, В. П., Трегубова, І. Х Пичеты и С. С., Шатунова (послѣдній Казначей и

- 4

Секретарь), представляя на благоусмотрение Членовъ Собрания: денежный отчеть за истекшій 1895 годь, съ приложеннымъ къ нему спискомъ Членовь, виесшихъ членскіс платежи въ томъ же году, --честь имфеть доложить, что за недостаточностью матеріальныхъ средствъ Общества (около 265 руб.) Правленіе, при всемъ искреннѣйшемъ желаніи сдѣлать все зависящее отъ него для пользы Общества, ничего вапитальнаго не могло предпринять, и ограничнаосъ свромною д'вятельностью, при содвиствии приззжающаго по временамъ изъ Харькова врача-гомеопата Е. Я. Дюкова, оказанія помощи въ болізнихъ, выдавая ліварства безвозмездно лицамъ, обращавшимся за таковыми, что поручено Члену Прав. денія А. С. Шатунову. Въ настоящее время Правленіе, уб'ядившись изъ требованій публики въ необходимости имѣть постояннаго въ городѣ Полтавѣ врача гомеопата вошло въ переписку съ С.-П.Б. Общ. послёдователей гомеопатія, когорое и рекомендуеть врача, такъ что въ недалекомъ будущемъ наше Общество будетъ имѣть въ Полтавѣ постояннаго врача-гомеоната; что же васается дальнъйшаго развитія дълъ Общества, какъ-то: открытія аптеки и лечебницы, то мы должны повторить опять тоже, что все это зависить оть матеріальныхъ средствъ Общества, безъ которыхъ ничто не мыслимо. Вполит надтемся, что новый способъ лечения воочію уб'єднть публику въ польз'ї существованія м'єстнаго гомеопатическаго Общества, а сознание этого, естественно повліяеть н на увеличение средствъ Общества, которое достигнетъ наконецъ намвченной имъ цёли. Въ добрый часъ-съ Божьей помощью!!!....

На VI Съёздё Русскихъ Врачей въ память Н. И. Пирогова, въ секціи нервныхъ и душевныхъ болёзней, были прочитаны между прочнии доклады, краткіе рефераты о которыхъ приводниъ въ виду представляемаго ими общественнаго интереса:

I. С. И. Штейнберіз: «О необходимости включить душевную бользиь въ число законных причина расторженія брака". Опираясь на одинь конкретный случай, подобныхъ которому, въроятно, найдется не одинъ въ памяти любого психіагра, докладчикъ указываетъ на безвыходность положенія здороваго супруга, особенно жены въ

.

. . .

случай душевнаго заболіванія другого супруга. Въ виду этого онъ предлагаеть возбудить ходатайство: 1) о "введенін государственнаго закона, въ силу котораго разрішался бы брачный разводь между православными супругами, если формально будеть удостовірена (въ порядкі извістныхъ статей т. Х, ч. 1, св. зак. гражд.) наличность душевной болізни у одного изъ нихъ", при чемъ 2) ходатайство о разводі должно исходить оть психически здороваго супруга, н 3) діти, сохраняя всй права на наслідство, остаются на попеченія здоровой стороны.

Большинство участвовавшихъ въ преніяхъ: Горонков, Истровскій, проф. Чижт и Сихорскій высказались противъ возбужденія ходатайства, какъ противнаго догнатическому праву (Чижт) в нравственнымъ воззрѣніямъ на святость брачнаго союза. Возражая оппонентамъ, докладчикъ полагалъ, что догнатическому праву ходайство ничуть не противорѣчить: разъ существують новоды для развода, то отчего же къ нимъ нельзя прибавить и предлагаемый? Что касается нравственной стороны, то ему, напротивъ, кажется безиравственнымъ связывать жену и застазять се ухаживать за уналишеннымъ. Онъ увѣренъ, что, несмотря на возможность развода, иногія жены (докладчикъ ниѣстъ въ виду главнымъ образомъ нъъ, такъ какъ мужыя, въ случкѣ заболѣванія женъ, легко находять себѣ угѣшеніе) предпочтутъ и тогда ухаживать за заболѣвшимъ, товарищемъ жизнв^{*}.

Краннский раздъляеть соображения докладчика.

Поч. предс. проф. Корсаков, находя поднятый вопрось требующихь всесторонняго обсужденія, предлагаеть: просить постоянное правленіе Общества русскихь врачей въ память Н. И. Пирокова препроводить докладь С. И. Шшеймберна для обсужденія въ русскія юридическія Общества и ть изъ недицинскихь Обществъ, которыя занимаются вопросами психіатрія; получивь оть этихь Обществь результати обсужденій, правленіе должно представить ихъ будущему VII съйзду.

II. А. А. Товского прочель докладь: "Основные вопросы оринизации призрания душевно-болных». Центръ тажести и особенность доклада составляеть реконсидуеная авторомъ система сенейнаго при-

sphnia, "patronage familial". Долгое время полагали, что система . эта, зародившаяся въ Бельгіи, не можетъ быть пересажена на чужую почву. Тёмъ не менёе, искуственно насажденная въ Шотландія система эта уже съ давнихъ поръ получила широкое развитіе. Въ послёднее время были сдёланы попытки примёненія ея въ Германіи и Франціи. У насъ въ Россіи, если не считать неудачной попытки д-ра Баженова, первый опыть быль сдёлань въ значительныхъ размърахъ Екатеринославскимъ земствомъ, примьняющимъ эту систему съ 1893 года, и этотъ-то опытъ положенъ въ основу доклада. Опыть надо считать вполнѣ удавшимся. Крестьяне отлично сживаются съ своими душевно-больными пансіонерами, за содержание которыхъ они получаютъ отъ земства 4-6 руб. въ мёсяцъ. Душевно-больные также чувствують себя свободно и особенно довольны обстановкой, какъ более близкой къ обстановке ихъ родной семьи. Въ общемъ это "самая цилесообразная, самая гуманная и, вдобавокъ, самая дешевая форма общественнаго призрѣнія". Попадаются, правда, прискорбные случаи: воровство, пьянство, побѣги больныхъ, но такіе случан рѣдки, встрѣчаются также въ практикѣ закрытыхъ заведеній, и притомъ могутъ быть значительно устранены при лучшей организаціи контроля: дело въ томъ, что на мёстё-въ деревнё, гдё призріваются больные, ньть врача, а есть только малограмотный надзиратель. Pasyмѣется, система патронажа дёлаетъ излишними вемледёльческія колоніи съ ихъ дорого-стоющей и хлопотливой организаціей, дающія, притомъ, менѣе удовлетворительные нравственные результаты.

Въ виду такого успъха патронажа, идеальная организація призрънія душевно-больныхъ представляется докладчику въ видъ слъдующихъ 3-хъ типовъ учрежденій:

 Личебница — для больныхъ, нуждающихся въ клиническомъ
 наблюденіи и лёченіи. Черезъ нее проходятъ всё больные, и оттуда уже не нуждающіеся въ лёченіи размёщаются въ другіе 2 типа учрежденій. Въ лёчебницё имёкотся 4 отдёленія: 1) обсерваціонное — для примёненія настойчиво рекомендуемаго докладчикомъ постельнаю режима въ наиболёе серьезнымъ душевно-больнымъ; 2) инфекціонное и хирурическое; 3) лазарета для хроникомъ в слабыхъ больныхъ — общенарадичныхъ въ послёднемь це-

Ţ

ріодѣ, очень нечистоплотныхъ и т. д. и 4) отделеніе для выздоравливающиха, куда помѣщаются также спокойные больные, не нуждающіеся въ постельномъ режимѣ (напр. съ неврастеніей, травматическимъ неврозомъ).

Больные, не нуждающіеся въ постоянномъ наблюденія и лѣченія, помѣщаются въ

II) "patronage familial", а непригодные для этой цёли (первично-помёшанные, буйные эпилептики, пьяницы и т. п.) въ

III) пріють (asylum), находящійся вблизи лёчебницы для удобства перевода больныхъ изъ лёчебницы въ пріють и обратно, если въ этомъ встрёчается надобность въ виду какого либо осложпенія.

Въ маћ 1895 г. въ Екатеринославской губ. патронажена пользовалось 32% вспох больных, изъ остальныхъ 33% общаго числа подлежало помѣщенію въ лѣчебницу и 35% (132 чел.) въ пріютъ.

Довладъ, затрогивающій столь жизненный и насущный, особенно для нашихъ земствъ, вопросъ вызвалъ весьма оживленныя пренія. Большинство присутствовавшихъ: Ергольскій, Смилова, Горошковъ, Краинский, Длюбинский, Чижъ овазались противниками патронажа. У насъ существуетъ, въ сущности, патронажъ въ идеальнівйшей его формі: призрініе больныхъ собственными семьями, но и этотъ способъ вёдь далекъ отъ совершенства; больные, пригодные для натронажа, не составляють элемента, перепол. няющаго больницы; что васается дешевизны, то и въ этомъ отношеній для соотвётственныхъ больныхъ выгоднёе устранвать нежгубернскія земледільческія колоніи на 1000—1500 больныхъ (Ергомский), каковыя колоніи, по замѣчанію Краинскаю, могуть не только окупать содержание призриваемыхь, но и дать нивоторое сбереженіе, какъ показаль примъръ Харьковскихъ рабочихъ волоній (однаво Синани не сочувствуеть такимъ волоніямь, какъ основаннымъ на началъ эксплоатаціи больныхъ); никониъ образомъ нельзя также назвать этотъ способь гуманнымъ (Смеловз).

Наряду съ этой горячей оппозиціей, раздавались голоса и въ пользу патронажа. Изъ присутствующихъ психіатровъ сторонниками его оказались: Токарскій, вздившій съ спеціальною цілью

изучевія патронажа въ Бельгію и Шотландію, даль́е Яковенко, Сикорскій, Корсаков. Названныя лица указывають на свойственное славянскимъ расамъ человѣколюбивое отношеніе къ душевно-больнымъ, отмѣченное еще греческимъ историкомъ Прокопіемъ (Сикорскій). Нѣкоторыя неудачи нужно объяснить преимущественно недостаточной тщательностью подбора больныхъ. Важно то, что опытъ сдѣланъ и система оказалась способной привиться на нашей почвѣ.

Поч. предс. проф. Корсаново — принципіальный сторонникъ патронажа. Подчеркивая, однако, необходимую тщательность при выборѣ больныхъ для патронажа, онъ не можетъ также согласиться съ вторымъ мѣстомъ, отводимымъ докладчикомъ этой системѣ, непосредственно послѣ лѣчебницъ. По его мнѣнію, на 1-мъ мѣстѣ слѣдуетъ поставить, конечно, лѣчебницы, на 2-мъ—колоніи, на 3-мъ—патронажъ въ чужихъ семьяхъ и на 4-мъ—должную помощь семьямъ, соглашающимся взять къ себѣ изъ лѣчебницы тѣхъ больныхъ хрониковъ, которымъ это можетъ быть полезно.

Баронесса Врангель, начальница Георгіевской общины с. м. посътила убъжище прокаженныхъ, находящееся въ 4 верстахъ оть г. Ташкента. Глубоко печальное зрёлище представляло это убѣжище. Прокаженные (ихъ было на лицо 31 мужчина, 17 женщинъ и 4 дътей, родившихся въ кишлакъ) являли всъ фазы своей ужасной болёзни. Хорошенькія дёти, всё-дёвочки въ возрасть оть 2 до 5 льть, еще не тронуты проказой, но бользнь, въроятно, уже гнъздится въ нихъ и современемъ проявитъ свое губительное дёйствіе. Въ жалкихъ рубищахъ прокаженные жадно глядёли въ глаза, ожидая помощи и не смёя, какъ отверженные, подойти ближе или протянуть руку. Кром'ь скудной помощи отъ родныхъ (сюда поступаютъ только бѣдняки), ежегодной субсидіи въ 200 р. отъ города и 60 р. отъ благотворительнаго общества, они живутъ подаяніями, для сбора которыхъ выходятъ на дорогу, бродять въ оврестностяхъ и разъёзжають по кишлакамъ, для чего у нихъ нибются три лошади. Сколько въ крав прокаженныхъсказать трудно, но надо думать, что ихъ не болеве трехъ или четырехъ сотъ; они есть и въ Ферганѣ, гдѣ составляють предметъ научнаго внимавія тамошняго молодого медицинскаго общества, и въ Самаркандской области, гдѣ ихъ положеніе тщательно изслѣдуется со всѣхъ сторонъ, и въ Амударьинскомъ отдѣлѣ. Только на просторѣ киргизскихъ степей, вдали отъ сартовскихъ поселеній, проказа не появляется. (Сиб. Вѣстн., № 118).

Вопросомъ о сравнительной долговѣчности людей въ различныхъ странахъ земного шара спеціально занялся въ своихъ фізіологическихъ изслёдованіяхъ одинъ германскій ученый, статистическія данныя котораго представляють несомнізнный интересь. Изъ приведенныхъ имъ цифръ оказывается, что во всей Германіи- не болье 78 человыть, имыющихь оть роду болье ста лёть, тогда какъ во Франціи подобныхъ старцевъ 213, а въ Испаніи, народонаселеніе которой не превышаеть 18-ти милліоновъ, столётнихъ стариковъ вдеое болёе, чёмъ во Франціи. Людей, дожившихъ до ста лётъ, насчитываютъ: въ Англін-140, въ Ирландія-578, Шотландія-46, Норвегія-23, Швеція-10, Бельгіи-6, Даніи-2, а въ Швейцаріи нёть пи одного. Зато изъ всёхъ европейскихъ странъ Балканскій полуостровъ, по увёренію того же нёмецкаго ученаго, можетъ смёло похвалиться долговѣчностью своихъ жителей, особенно Болгарія, въ которой до сихъ поръ еще здравствуютъ 3883 столётнихъ старца. За нею слёдують: Румынія съ 1084 и Сербія съ 578 жителями, имѣющими болће ста лѣтъ. Въ 1890 году въ Сербіи проживало 290 человъкъ въ возрастъ между 115 и 123 льтъ, 123-въ возрасть отъ 123 до 135 лёть и три старца, перешедшіе за 135 лёть. Наконець, тоть же статистикъ-физіологъ задался цёлью отыскать самаго старви шаго въ мірв человвка и нашель его въ Южной Америкѣ: въ Буэносъ-Айресѣ проживаетъ негръ, которому болѣе 150 дѣтъ. (Цр. В).

И въ настоящее время попадаются еще врачи, которые не признаютъ учепіе о микробахъ и, слёдовательно, не соглашаются примёнять антисептическія средства. Такой курьезный случай произошель въ Бельгіи. Желёзнодорожнымъ поёвдомъ были у рабочаго размозжены обѣ ноги. Помощь оказаль врачь Hub. Воёпя, которому приплось употреблять для перевязки наличный запась карболовой кислоты и іодоформную марлю. По этому поводу д-рь Воёпя написаль бельгійскому министру желѣзныхь дорогь рѣзкое письмо, въ которомъ онъ называетъ карболовую кислоту, іодоформъ и т. д. ередными и зловонными продуктами и заявляеть, что онъ впредь не намѣренъ уступать затѣямъ микро бомановъ и будетъ употреблять для перевязки простую продажную вату и можжевельникъ. ("Méd. mod".; "Еженедѣльникъ", 1896 г., № 25).

Корреспонденція.

Π.

Вашимъ добромъ, Вамъ челомъ.

Правда глаза колетъ. (Половорка).

Привычка безотвётно орудовать словами: "невёжество", "отреченіе оть науки", "шарлатанство", шарлатанъ" и т. д. до того глубоко вкоренилась въ средё нашихъ начальствующихъ или мнимоначальствующихъ, что чуть кто-нибудь къ цеху не принадлежащій дерзнеть затронуть мнимыя его права, сейчасъ же встрёчается словами, составляющими ловунгъ "цеховыхъ", а между тёмъ посмотрите что, въ одно и тоже время, говорятъ "цеховые" же въ Берлинё и далёе какаго мнёнія они о томъ же предметё въ Вёнё.

Въ газетъ "Врачъ" за 1896 г. № 13, стр. 384 мы читаемъ: "Германская врачебная пэчать глубово возмущена слъдующимъ случаемъ: Въ Берлинскую больницу August'ы, состоящую подъ покровительствомъ Германской Императрицы, нъсколько недъль тому назадъ поступилъ генераль Lippe, страдающій острымъ излитомъ. Спустя недъли 2 завъдующій отдѣленіемъ профессоръ *Evold* счелъ себя обязаннымъ сообщить женъ Lippe о тяженомъ положения ен мужа и предложилъ пригласить для совъщний извъстнаго Берлинскаго спеціаниста (ранъе этого проф. Ewold уже сов'ящался относительно больного съ проф. Jolly). Но г-жа Lippe предиочла обратиться въ Дрезденскому гипнотизеру Gössel'ю не врачу. Проф. Evold, конечно, отказался оть дальнёйшаго лёченія Lippe, но попечителя больницы темъ не менфе дозволния Gössel'ю лёчнть Lippe, который по прежнему оставался въ больницё, ниёя только особаго служителя и получая нищу съ Королевской кухни. Спустя 8 дней Gössel перевель больнаго въ свою частную "клинику" въ Дрезденъ. "Какъ ни смъшна эта' исторія съ точки зрънія fin de siècle'я "замъчаеть Deutsche medicinische Wochenschrift" (26 napra) но, все таки, въ ней есть и весьма печальная сторона. Мы врачи до того привыкли въ распространенію шарлатанства даже и среди лучшихъ (?) людей нашего народа, что перестали уже удивляться, видя, какъ князья лёчатся отъ падучей глазами сорокъ, убитыхъ въ ночь на новый годъ, но всетаки, благодаря зависниому положенію больничныхъ врачей, предланать профессору Берлинскаго медицинскаго факультета лъчить сообща съ какимъ то шарлатанома, вначить дать пощечину всему врачебному сословію вообще и Берминскому медицинскому факультету во частности. Оть попечителей больницы August'ы слёдовало бы ожидать хотя бы настолько вниманія въ своимъ врачамь, чтобы г. Lippe быль удалень изь больницы прежде, чёмь г. Gössel выступиль въ вачествѣ терапевта. Чрезвычайно странно, что нивто изъ лиць, на которыхъ падаеть отвётственность за все это дёло, не подумаль, что, по крайней мёрё, попечителя больницы должны бы отвётить подачей въ отставку на упомянутое предложение врачу, завѣдующему отдѣленіемъ больницы" (а самъ врачъ?)".

Вънская газета (Allgemeine Wiener Medicinische Zeitung, № 23) гласить слёдующее:

"Съ прискорбіемъ должны мы сознаться въ отсутствія руководящихъ умовъ въ медицинъ, командующихъ веліе, а полководцевъ нътъ. Слёдуетъ ля удивляться тому, что способные врачи и естествоиспытатели переходятъ въ лагерь мистицизма, тогда какъ должно было бы ожидать оть нихъ руководящихъ работъ; слёдуетъ ли далёе удивляться тому, что плодотворная мысль, какъ изучение экспериментальной психология, загнохда,

. . . .

и что нынѣ въ медицинѣ высоко подчялось господство мистицизма; а это продолжится дотолѣ, доколѣ великіе мужи науки съ высоты своего достоинства и въ полной увѣренности своего господства надъ наукою, гордо смотрять на толпу, кишащую у ногъ ихъ, порицая и подавляя все новое, не въ ихъ средѣ возникшее и поддающееся ихъ власти "Легко духъ медицины уловимъ", гласитъ Мефистофель—такъ, но трудно удержать его. Казалось, что "Novum inventium", Ауенбруггера и работы Piori и Skoda посредствомъ выслушиванія и постукиванія рѣшаетъ загадку жизни.

"Съ появленіемъ целлюлярной патологіи Вирхова вознивла надежда на уясненіе всёхъ явленій болёзни и на созданіе целлюлярной терапіи, а мы въ Вёнё сидящіе у ногъ Вгёкке надёнлись узрёть въ физіологіи руководящую силу медицины. Затёмъ наступило время, когда казалось, что въ ботаникё найдена главная вспомогательная наука медицины, но когда и это ожиданіе не сбылось, то бросились въ объятія химіи, коей задача однако еще не уяснилась: слёдуетъ ли ей производить и вводить въ фармакологію вещества изъ ряда ароматическихъ, или же заняться изготовленіемъ на синтетическомъ пути нормальныхъ тёлесныхъ соковъ для введенія въ больной организмъ".

"Терапія тваневыхъ соковъ, напоминающая медицину первобытныхъ періодовъ человѣчества, оказалась къ счастію какъ заблужденіе, лишь мимоходно; опаснье ся смотрить терапія сывороточная, построенная на, казалось бы, научныхъ основаніяхъ, она старается "соединяя нёкоторымъ образомъ химію съ бактеріологіею, представить вещество, которымъ, согласно ея выводамъ, она приписываеть цёлительную силу. Нигдё лучше, какь въ медицинѣ, примѣнимы суровыя слова поэта: "Остерегайтесь строгоопредёленныхъ выводовъ, изъ нихъ то часто, столь-же строго — опредѣленно выводится и глупость". На пути изъ реактивной стклянки въ организмъ и обратно, совершаются столь громадныя измѣненія, что неудивительно, если не смотря на научную основу, практическіе опыты неудовлетворительны. Слышны жалобы на то, что медицина ознахарилась и на то, что въ глазахъ публики врачи угратиля свое достоянство, но NO SO ST STORT BEHOBATL, RAEL HE OHH ME CANH?

"Публика ищетъ исцълснія тамъ, идъ можетъ его найти, и если ученые врачи помочь ей не въ состояніи, то она стучитъ въ другія двери, которыя ей усмужливо открываются.

"Пубмикъ пользы никакой не приносите ни самая блестящая діагностика, ни самое изящное окрашиваніе бактерій, цъль врачебной науки не заключается въ опредъленіи, а ве исцъленіи болёзни. Ботаникъ довольствуется опредъленіенъ растенія, а отъ астронома ожидать чего либо другаго, кромё открытія новыхъ свётилъ и исчисленія ихъ вращенія нельзя, ото врача же требуется энергичное дъйстоге на образа жизни и на теченіе ся, но не однима лишь ознама и мечема, а коль скоро она исполнита эту задачу, наступита и конець знахарству.

"Едва ли можно сомнѣваться въ томъ, что въ недалекомъ будущемъ совершится въ медицинѣ переворотъ; дѣло какъ оно обстоитъ, обстоять дальше не можетъ, ибо такъ гибнетъ не только матеріальная сторона медицины, но ся идеалъ сословія врачей и самой науки; сплоченіе же ихъ въ общество и союзы никогда не можетъ стать радикальнымъ средствомъ противъ этой бѣды.

"Наблюденія у постели больнаю должны навести медицину на путь истины, а лабораторная работа должна уотупить свое мъсто клиническому набмоденію" *).

Ко всему этому отъ себя прибавить мы можемъ дишь:

"Чамъ вумушекъ считать, трудиться",

"Не лучше ль на себя, кума оборотиться".

Докторъ Боянусъ старшій.

A MARSON

*) Курсивъ нашъ.

ВРАЧЪ-ГОМЕОПАТЪ

ЕЖЕМЪСЯЧНЫЙ ПОПУЛЯРНЫЙ ЖУРНАЛЪ.

Зараженіе крови.

Доктора медицины Alfred Heath. (Изъ «The Homoeopathic World»).

Чистая кровь животворить, кровь, зараженная ядовитыми веществами, порождаеть болёзни и смерть. Въ исходё настоящаго девятнадцатаго столётія мы, повидимому, одержимы маніею отравлять кровь. Съ этою цёлью мы пользуемся всякими больными животными, и переносимъ ихъ болёзненныя состоянія на человёка. Чёмъ все это кончится?

Врачи отличаются стаднымъ чувствомъ: одна овца прыгнеть въ болото, а за нею слёдуетъ все стадо. До введенія вакиинаціи (прививка коровьей оспы) практиковалась инокуляція (прививка натуральной оспы), но послёдній снособъ былъ воспрещенъ у насъ парламентскимъ актомъ, потому что онъ служилъ къ распространенію оспы. Между тёмъ распространеніе оспы пустякъ въ сравненіе съ ужасными послёдствіями, которыя могутъ возникнуть отъ прививки человёку болёзней животныхъ. Оспа, какъ и иногія другія болёзни, представляетъ собою ферментъ, очищающій заболёвшаго ею, и она нерёдко вылёчиваетъ конституціональныя болёзни, животные же яды остаются въ организмё, возбуждая самыя разнообразныя страданія. Парламенту пожалуй придется опять вмёшаться, а такъ какъ вакцинація и въ настоящее время часто бываеть ни чёмъ инымъ какъ прививкою натуральной оспы, сначала коровѣ, а затёмъ и человѣку, то не составляетъ ли она нарушеніе парламентскаго акта?

Законы природы, способные излѣчивать и предупреждать всякую болёзнь, презираются, потому что они слишкомъ просты. Въ тщетныхъ усвліяхъ исцёлять, ны беренъ ядовитий продукть у больнаго животнаго и вспрыскиваемъ его въ человеческую вровь, распложая тёмъ всевозможные недуги, которые послужать современемъ обильнымъ источникомъ умопомѣшательства и самоубійствъ. Лимфа, взятая у больнаго животнаго (коровья оспа), употребляется для предупрежденія схожей болізни, натуральной оспы, не обращая никакого вниманія на то, не способна ли она вызвать другія страданія. Спинной мозгь бішеной собаки, дается для предотвращенія послёдствій укушенія такою собакою — водобоязни. Чахоточный ядъ¹) впрыскивается въ кровь людей и животныхъ для излѣченія чахотки; употребленіе его рекомендуется также для удостовъренія въ томъ, существуеть ли чахотка или угрожаеть ли она субъекту. При существования чахотки происходить повышение температуры, болёзнь усиливается и смерть ускоряется, если чахотки нёть, то привитый зародышъ рано ли поздно ли произведеть свое вредное дъйствіе⁸). Говорять, что Кохъ вспрыскиваль этоть вирусъ и въ себя. Честь и слава ему, но, спрашивается, не умреть ли онъ отъ чахотке?

Экстракть изъ щитовидной железы овцы (тироидинъ) рекомендуется какъ средство противъ микседемы—болѣзни этой железы, сопровождаемой водянковымъ скопленіемъ слизистаго вещества въ соединительной ткани съ атрофіею железы. У овецъ бываетъ болѣзнь, парша, выдающимся симптомомъ которой яв-

346

¹) Приготовляемый посредотвомъ культивированія чахоточной бациллы. Получаемая при этомъ жидкость (содержащая птоманны) причиняетъ смерть при впрыскиваніи въ количествё значительно меньшемъ, чёмъ то, которое находится въ легкихъ больнаго.

³) Многіе считають зародышемъ только самую бациллу; я полагаю, что и птомаины способны, при извёстныхъ условіяхъ, развить чахотву у сравнительно здороваго человёка.

ляется мяжая безбользненная опухоль въ верхней части шеи и подъ нижнею челюстью. Не similia ли это?

Послёднее нововведеніе-антитоксина. Добывается онъ такъ: взятый у человёка дифтеритный ядъ впрыскивается лошади, кровь воторой берется по мёрё надобности, и сыворотку ся впрысвивають подъ кожу заболёвшаго дифтеритомъ. Нужно полагать, что животное безусловно здорово, что существуеть полная гарантія въ томъ, что оно никогда не страдало сапомъ, подсёдомъ, вожными болёвнями, свищами, болёзнями востей, что оно не чахоточно и не унаслёдовало ни одной изъ упомянутыхъ болёзней. Когда ребенку прививають оспу, то предварительно наводать тщательныя справки о здоровье какъ ребенка, у котораго берется вирусъ (потому что это несомивнио вирусъ), такъ и его родителей. Нёсколько лёть тому назадь утверждали, что если осторожно брать лимфу беза крови, то никакого зараженія не можеть послёдовать, но зачёмъ же тогда такъ осторожно выбирать ребенка для полученія лимфы, не все ли равно здоровъ онъ или ивть? Если безкровная лимфа не переносить зараженія въ одномь случать, то зачёть же опасаться его въ другомъ случат? Но не достаточно ли благоразумнымъ родителямъ одной возможности вараженія, чтобы остановить ихъ отъ риска отравить своихъ двтей. Какъ извёстно, ихъ часто заражають сифилисомъ, а между тъмъ въдь брать лимфу безъ врови весьма легко. Впослъдствіи стали унотреблять телячью оспу, но развё теленовъ не подвержень болёзнять, которыя могуть быть переданы человёку?

Что станется съ грядущею человѣческою расою, если ея предкамъ будутъ прививать болѣзни коровы, лошади, собаки, свиньи и овцы? Я сказалъ, что лимфу стараются брать по возиожности безъ крови, иначе съ нею могутъ перейти зародыши болѣзней, которыя распространятся на безчисленныя поколѣнія, а между тѣмъ, употребляя антитоксина, берутъ самую кровь животнаго. Положимъ, что препаратъ этотъ и способенъ вылѣчивать дифтеритъ, что я готовъ допустить, но только при извѣстныхъ условіяхъ его примененія, при теперешнемъ же способѣ его употребленія не представляетъ ли онъ худшее изъ двухъ золъ? ¹)

¹) Вредныя и опасныя послёдствія новаго способа лёченія дифте-

Изумительно какими поборниками принципа подобія являются въ настоящее время аллопаты, хотя они неправильно примъняють подобно действующее средство. Поясню это примеромъ. Змённый ядь, епрыснутый въ кровь въ незначительномъ количествѣ (ужаленіе змѣей), причиняеть смерть, а тоть же ядъ, въ осязаемомъ количествѣ, можно проглотить безъ послѣдствій, если только онг не приходить въ соприкосновение съ поверхностной ссадиной ¹). Если мы теперь возьмемъ этоть самый ядъ и будемъ потенцировать его скажемъ съ 30-го деленія, то онъ, будучи принять внутрь, излёчить состояніе, сходное съ тёмъ, которое самъ способенъ вызвать, и даже устраняетъ послъдствія ужаленія змѣей. Въ такомъ видѣ, какъ и при глотаніи яда, не вступаеть непосредственно въ кровь; и принимается онъ въ слишкомъ ничтожномъ количествѣ, чтобы произвести отравленіе или причинить какой либо вредъ, принося одну лишь пользу, хотя даже вз такой дозь онз может вызвать физіологическіе эффекты, въ чемъ всякій можеть удостовъриться, испытавъ его на себъ.

Аллопаты употребляють, для излёченія злокачественной скарлатины, заимствованный ими у гомеопатовъ ядъ Кротамоса,

¹) Въ южной Африкѣ водится такъ называемая «плюющая змѣя» (Sepedon haemachates), которая съ поразительною мѣткостью плюетъ прямо въ глаза. Отъ выброшенной жидкости происходить воспаление глазъ и слѣпота, но не смерть. Слѣпота можетъ быть составляетъ результатъ воспаления—ложную катаракту. Это одна изъ самыхъ опасныхъ змѣй, и ужаление ея обыкновенно смертельно для человѣка. Прим. перез.

рита уже начали проявляться. Д.ръ Бенда, въ Берлинѣ нашелъ, что изъ 39 больныхъ, которымъ была привита сыворотка, 88 человѣка умерли отъ нефрита (воспаленія почекъ). (? ред.) Опыты, произведенные англійскимъ, врачемъ, д.ромъ Ленноксъ Браунъ, вполнѣ подтвердили эти результаты какъ видно изъ его письма, помѣщеннаго въ «The Medical Press»: изъ восьми человѣкъ шесть умерли отъ воспаленія почекъ. У профессора Рингера, въ Лондонѣ, восемь случаевъ сопровождались пятью смертямя: одинъ умеръ отъ ослабленія сердца, одинъ отъ полнаго задержанія мочи и три отъ септицеміи. Вмѣстѣ съ тѣмъ замѣчено, что антипоксинъ вызываетъ различныя кожныя болѣзни, особливо крапивницу и эритему, сопровождаемыя болью въ суставахъ, уподобляющеюся подострому сочленовному ревматизму. Очевидно антитоксина ждетъ судьба коховскаго туберкулина.

даван его въ растворѣ 1 ч. на 1000 ч. по три капли на пріемъ. Взобще, всѣ подобные препараты, произведшіе цѣлый переворотъ въ медицинской практикѣ, уже давно употребляются гомеопатами ез томъ сидъ, какъ объяснено сыще.

Такъ, индрофобинъ, приготовляемый по Пастёру изъ спиннаго мозга бѣшеной собаки, ослабленнаго посредствомъ прививки кролику, опрыскиваемый въ кровь, первоначально введенъ былъ извѣстнымъ гомеопатомъ въ Америкѣ, покойнымъ Константиномъ Герингомъ, въ 1833 г., съ успѣхомъ употреблявшимъ его внутрь. Тотъ же Герингъ ввелъ въ употребленіе ядъ змѣи Лахезисъ¹).

Пастёрь впервые описаль свой способь вь 1883 или 1884 году. Онъ состоить вь томъ, что ядъ бѣшеной собаки сначала впрыскивается кроликамъ, другими словами, въ нихъ возбуждается бѣшенство. Затѣмъ изъ сниннаго мозга отравленныхъ такимъ образомъ кроликовъ берется вирусъ, и въ разбавленномъ видѣ впрыскивается въ кровь человѣка. А что если укусила не бѣшеная собака? Тогда въ кровь вводится ядъ бѣшенства.

Тубсркумина быль первоначально введень также американскимъ гомеопатомъ, д-ромъ Суонъ (S. Swan), лётъ двадцать пять или тридцать тому назадъ, и медицинскіе журналы возмущались такимъ лёченіемъ. Когда же въ 1890 году д-ръ Кохъ возвёстилъ о своема туберкумина, впрыскиваемомъ въ кровь, то этотъ способъ не показался отвратительнымъ, потому что его предложилъ аллопатъ! Напротивъ, профессія пала ницъ передъ нимъ и его средствомъ, причинившимъ смерть несмётному числу людей. Способъ этотъ въ виду его явной ненадежности былъ къ счастью скоро заброшенъ. Гомеопаты потенцируютъ туберкулинъ, освобождая его отъ болёе грубыхъ частицъ, и затёмъ употребляютъ его какъ внутреннее средство. Въ 1883 году я самъ приготовилъ туберкумина изъ бациялъ и потенцировалъ его алкоголемъ, по гомеопатическому способу. Этотъ пренарать

¹) См. Геринга "Materia Medica" и его "Domestic Physician", изданный въ 1851 г., также North American Journal of Homoeopathy за 1879 г., и испытанія, произведенныя гомеопатами въ 1835 и 1853 гг. и пр.

даеть самые превосходные результаты, не вызывая отравленія крови ¹).

Дженнерь говориль, что оть вакцинаціи человёческій организмь измёняется навсегда. Хотёль зи онь этимь сказать, что оть прививки коровьей осны здоровому ребенку состояние ребенка совершенно измёняется, и должны ли мы ожидать такихъ же радикальныхъ перемънъ въ организит отъ прививовъ антитоксина? По теорія Дженнера жидкость, взятая отз лошадиной бользни "мокрецз"²) и приложенная къ вымени коровы, производить воровыю оспу³). Жидкость, взятая изъ этой искусственно возбужденной болёзни и впущенная въ вровь здоровому ребенку, предохраняеть его отъ оспы, которою онъ можета быть никогда не заболёлъ бы, воторою онь при надлежащих санитарных условіях по всей выроятности не заболёль бы, и ужъ навырное не заболёль бы если бы болёзни измъчивамись, а не подавлямись. При отсутствін санитарныхъ мёръ вакцинація безуспёшна, при соблюденіи санитарныхъ мёръ она вредна и не нужна. Другой способъ, который употреблялъ Дженнеръ, состоялъ въ томъ, чтобы непосредственно прививать жидкость мокреца, взятую изъ больной ноги лошади, не ослабивь эту жидкость предварительной прививкой коровь.

Старшему своему сыну Дженнерь привиль свиныю оспу, и онъ умерь двадцати лёть оть чахотки. Въ "British Medical Journal" оть 24-го января 1891 года, были приведены два случая оспы, которою заболёли мужчины, находившіеся въ послёдней стадіи чахотки съ кавернами въ легкихъ, и которые были вакцинированы. Оспа излёчила чахотку у обоихъ, они совершенно выздоровъли и въст ихъ значительно увеличился.

350

¹) Д.ръ Burnett, въ Англія, производилъ весьма успѣшные опыты лѣченія чахотки посредствомъ внутренняго употребленія *туберкулина*, приготовленнаго по гомеопатическому способу. Въ журналѣ "Врачъ Гомеоцатъ" за 1891 г. была помѣщена замѣтка о его сочиненіи, въ которомъ были изложены результаты его пятилѣтнихъ опытовъ. Книга эта вышла теперь третьимъ изданіемъ. Прим. nepes.

²) Мокреиз или подстод-болёзнь ногъ у лошадей, сопровождаемая воспаленіемъ, опухолью, выпотёніемъ клейкой жидкости и трещинами на кожё.

⁸) Если у коровы, помощью инокуляція, можно вызвать искусственную болёзнь, то отчего же не предположить, что у человёка можеть разниться искусственная животная болёзнь?

Другой способъ вакцинаціи, нынѣ употребляемый, заключается въ томъ, что коровѣ прививаютъ натуральную оспу и вакцинируютъ этимъ видоизмѣненнымъ оспеннымъ вирусомъ.

Со времени введенія вакцинація, какъ предохранительнаго средства отъ оспы, ракъ и чахотка значительно усилились. Чему приписать это? В'ёдь санитарныя м'ёры въ посл'ёднее время очень усовершенствовались. Не в'ёроятнёе ли всего, что кровь отравляется этими гнусными животными бол'ёзнями? ¹).

Ганеманъ въ своемъ "Органонъ" пишетъ:

"Относя въ одному разряду длительныя болёзни, возникающія оть нездоровыхь условій жизни, и безчисленныя лькарстеснныя бользни, возбуждаемыя неправильнымъ лёченіемъ врачей старой школы, мы находимъ, что всѣ безъ исключенія остальныя хроническія болёзни происходять оть развитія одного или болће изъ трехъ хроническихъ міазмовъ-внутренняго сифилиса, внутренняго сикоза и главнымъ образомъ внутренней псоры. Каждый изъ этихъ міазмовъ долженъ быль овладёть всёмь организмомъ, проникнуть во всѣ его части, прежде чѣмъ первичные мѣстные симптомы, свойственные каждому отдѣльному міазму (чесотка, сыпи, псора, шанкръ и бубонъ сифилиса, смоквовидные наросты сикоза), успѣли появиться для предупрежденія внутренней болёзни. Если эти мёстные симптомы будуть подавлены, то, въ силу законовъ природы, рано или поздно, разовьется внутренняя болёзнь, а затёмъ слёдуютъ безчисленныя формы хроническихъ болѣзней, удручающихъ человѣческую расу цълыя тысячелътія. Эти болъзни никогда не распространились бы съ такою силою, если бы врачи старались раціонально излёчивать и искоренять каждый міазмъ внутренними цълебными гомеопатическими ивкарствами, вмёсто того, чтобы залёчивать мёстные симптомы примѣненіемъ наружныхъ средствъ".

Эти слова вполнѣ примѣнимы къ лѣченію прививками, и не подлежитъ сомнѣнію, что онъ прибавятъ еще одинъ, и притомъ *худшій*, міазмъ къ причинамъ, порождающимъ и распространяющимъ болѣзни.

¹) Въ Англіи въ послёднее время доказывають, что распространеніе проказы слёдуеть приписать оспопрививанію.

Изъ практики врача.

Скиррозное затвердњије матки, излъченное юмеонатическими средствами-

Д-ра В. Н. Мурасова.

Г-жа Лурье, немолодая дама лёть около 55 изь Гонеля прівхада вь Кіевь въ августь масяць 1894-го года собственно къ знаменитому профессору акушеру Рейну за совѣтонь по поводу своей тажкой болезни, продолжавшейся около 2 леть, но такь какъ у насъ въ Кіевѣ знаменитость не такъ легко доступна, то несчастной пришлось нёсколько дней ожидать очереди, наконець ожидаемая минута настала и больная была тщательно оснотрина профессоромъ. Но въ большому удивлению паціентки профессорь заявнаъ, что ея болезнь излечить невозможно, даже и операція не гарантируеть излёченія, такъ какъ вся матка находится въ сильно затвердёломъ состояния, особенно шейная часть. Получивъ такой отвѣтъ. больная спросила: что инѣ дѣлать профессоръ? и получила отвѣть: поѣзжайте домой и дѣлайте массажь. При такомъ отвётё, что оставалось дёлать больной: ёхать домой и ждать смерти. Какъ ни горька подъ-часъ становится наша жизнь, но все-таки умирать не хочется; такъ и моя паціентка, жаждая исціленія, обратилась въ другому акушеру доктору Перлису, въ надеждъ услышать утёшительныя слова, но увы! отвёть быль тоть же самый. Навонець, изкоторыя изъ паціентокъ, ивчившихся у меня отъ разныхъ женскихъ болѣзней, посовѣтовали ей обратиться во мнѣ и испробовать гожеопатію. 27-го сентября 94-го года я былъ приглашенъ въ гостинницу Лувръ, гдъ больная остановилась; при входѣ въ комнату я засталъ цѣлое общество дамъ, которыя принимали живое участіе въ больной и каждая изъ нихъ предлагала своего доктора, а нѣкоторыя совѣтовали ей отправиться заграницу. Мужъ больной отрекомендовался и представиль меня своей жень (будущей моей паціентвь). Общій видь больной следующій: роста выше средняго, худоба значительна, цвѣтъ лица желтовато сѣрый, щеки впалыя, глаза тусклыя и общее настроение духа угнетенное. Я задаль нѣкоторые вопросы больной: какъ давно болветь, чемъ пользовалась до настоящаго

времени. Отвёть быль: ахъ докторъ! чёмъ я только не пользовалась—и все безъ пользы, но наконецъ знаменитость-то ваша окончательно меня убила своимъ приговоромъ, что моя болёзнь неизлёчима. При этомъ больная въ краткихъ словахъ передала мнё прогнозъ болёзни, высказанный профессоромъ Рейномъ. Я попросилъ мужа и двухъ сыновей ся удалиться изъ комнаты, нока освидётельствую больную.

Изслёдованіе матки черезъ влагалище и задній проходъ дали слѣдующій результать: маточная шейка тверда и бугриста, какъбы составлена изъ долевъ; начиная отъ круглой мышцы шейки, твердость распространялась болёе всего на задней стёнкё матки, прилегающей къ заднепроходной кишкѣ, такъ что изслѣдованіе черезъ задній проходъ оказалось болізненнымъ; величина опухоли, насколько я могь опредёлить, равнялась кулаку, и повидимому производила сильное давление на заднепроходную вишку, вслъдствіе чего и были постоянные запоры, которые разрѣшались только при помощи сильныхъ слабительныхъ, а вногда и клизмъ; больная больше предпочитаеть имъть стуль ръже, чъмъ ежедневно. На мой вопросъ былъ ли вто нибудь въ ихъ семействе боленъ подобной болёзнью, мнё отвётили, что мать больной умерда отъ маточной болёзни, продолжавшейся около четырехъ лётъ, но какая это была болёзнь, никто не зналь. Физическое изслёдованіе, общій видь больной и всѣ собранныя данныя ясно рисовали картину болѣзни скиррознаго затвердѣнія матки (а можетъ быть я и ошибаюсь, какъ впослёдствіи заявилъ докторъ Перлисъ!). При всемъ этомъ, я не терялъ надежды оказать помощь больной; кромѣ того, въ моей женской практикѣ этотъ случай болѣзни не былъ единичнымъ. Я успокоилъ больную, насколько могъ, и обнадежиль, что ея болёзнь непремённо поддастся гомеопатическому зѣченію; больше всего совѣтоваль не думать о своей болѣзни и все будеть хорошо. Пищу назначиль самою простую, безъ всякихъ приправъ и возбуждающихъ веществъ, молоко съ добавленіемъ нёсколькихъ капель коньяку на стаканъ, и овсянку на куриновъ бульонѣ. Сущность лѣченія состояла въ употребленіи удующихъ средствъ:

Arsenicum jodat. 6, Arsenic. 3, Conium 3, Aurum metall. 4 pactu-

раніе, Phytolacca 3, Hydrastis 2, Thuja 6, Carbo animalis 6 и Маgnesia muriat.; вспрыскиваніе тинктуры Hydrastis, 40 капель на 2 стакана тепловатой воды чрезъ влагалище, и не глубокія клизмы изъ того же Hydrastis въ задне-проходную кишку 2 раза въ день, удерживать въ себѣ жидкость какъ можно дольше. Больная, получивъ совѣть и лѣкарства, черезъ три дня уѣхала.

Спустя ровно два мѣсяца я былъ вызванъ телеграмной въ Гомель для вторичнаго изслёдованія больной, такъ какъ ей казалось, что болёзнь приняла другой обороть. Я въ тотъ же день поёхалъ. Вторичное изслёдованіе послё двухмѣсячнаго лѣченія дало слёдующій результать: затвердёніе матки начало дробиться на самыя мельчайшія дольки, маточная шейка немного дрябла, колючія боли не такъ остры и значительно утихли, но испражненія по прежнему являются при помощи клизиъ, а послё испражненія больная чувствуеть несносную боль въ заднемъ проходѣ. Лѣченіе то же самое съ нѣкоторымъ измѣненіемъ въ пріемахъ лѣкарствъ; противъ боли въ заднемъ проходѣ назначилъ свѣчки (Suppositorii) съ Tinctura Peonia, вкладывать послѣ каждаго испражненія въ задній проходъ и насколько возможно соблюдать спокойствіе. Я съ вечернимъ побъдомъ уѣхалъ въ Кіевъ, обѣщавъ употребить всѣ средства, лишь бы облегчить ея болѣзнь.

20 іюля 1895 года моя паціентка прівхала въ Кіевъ собственно для того, чтобы показаться профессору Рейну, хотя состояніе ея очень хорошее и никакихъ болей со стороны матки не чувствуетъ, но все-таки ей не вврилось, что гомеопатія могла излѣчить столь опасную болѣзнь, какою она страдала. Къ несчастью Рейна въ Кіевѣ въ то время не было и она заѣхала къ доктору Перлису, который въ свое время подтвердитъ діагнозъ профессора Рейна, что болѣзнь неизлѣчима. Теперь послѣ 11-ти мѣсячнаго промежутка времени д-ръ Перлисъ при изслѣдованіи нашелъ, что опухоль и затвердѣніе вполнѣ исчезли. Но когда онъ узналъ, что больная все время пользовалась гомеопатическими средствами, то крикнулъ: не можетъ быть, вѣрно мы съ Рейномъ ошиблись въ діагнозѣ. На другой день г-жа Лурье зашла ко мнѣ сказать, что она вполнѣ здорова и разсказала, что она была у Перлиса, который хотя призналъ ее вполнѣ здоровой, но заслугу за гомеопатіей не призналь. При изслёдованіи я вполнѣ убѣдился, что прежняя опухоль и затвердѣніе матки вполнѣ исчезли; испражненія стали свободнѣе безъ всякихъ слабительныхъ. При этомъ я замѣтилъ, что на большихъ срамныхъ губахъ появилась зудящая сухая лишаевидная сыпь, повидимому произошедшая вслѣдствіе разсасыванія скиррозной опухоли матки. Я назначилъ соотвѣтствующее лѣченіе противъ сыпи, и г-жа Лурье на третій день уѣхала въ Одессу навѣстить своего сына. Нѣкоторые больные, по ея рекомендація пріѣзжающіе ко мнѣ въ Кіевъ, разсказываютъ, что она пополнѣла и вполнѣ здорова.

Вліяніе луны на человъческій организмъ.

Д-ра Гуллона (H. Goullon — Weimar).

Мы гомеопаты должны заниматься невѣсомымъ, которое по изреченію Бисмарка прежде всего въ политикѣ играеть весьма важную роль. Къ невѣсомому относится также невидимое раздраженіе обонятельныхъ нервовъ у собаки, которыя ей позволяють на разстояния миль найти слёды своего прежняго хозяина и мѣсто пребыванія. Къ подобнымъ явленіямъ можно причислить и факть, что перелетныя и неперелетныя птицы непонятнымъ для насъ способомъ отыскиваютъ свои старыя гнѣзда, а также почтовые голуби исполняють свои порученія, оть которыхь въ военное время зависить жизнь многихъ людей. Всё названные случан можно объяснить дёйствительными потенціями или минииальными дозами действующаго начала, а также невесомымь, которое дъйствуетъ при вліяніи луны на людей и животныхъ. Кто можеть сомнѣваться въ этомъ вліяніи, кто можеть отрицать существованіе лунатизма, вёдь многимъ извёстно, что недомоганія, вызываемыя глистами, увеличиваются во время полнолунія. Не менъе сомнительно увеличение и уменьшение зоба во время ученьшенія луны. Поэтому вёрное лёченіе зоба слёдующее:

Беруть обыкновенную губку и разрѣзывають ее на полоски, аждая въ длину пальца. Эти куски обжигаются на пламени воскоой свѣчи до тѣхъ поръ, пока середина не проваливается, но

концы еще можно рвать. 7-8 граммъ этой массы, превращенной въ порошокъ, вкладывають въ бутылку, которая содержитъ полъ литра дождевой или рёчной воды; это происходить за 3 дня до новолунія. Бутылку хорошо закупоривають, ставять въ погребь, при чемъ каждый день ее встряхивають. За 3 дня до полнолунія начинается лёченіе, которое состоить въ томъ, что принимаютъ утромъ и вечеромъ полную столовую ложку этой жидкости. Такимъ образомъ болѣе значительныя дозы совпадаютъ съ уменьшеніемь луны. Сомнѣвающіеся во вліянія луны въ этомь случаѣ могуть сдёлать контрольные опыты. Конечно, что вліяніе луны, точно также какъ и вліяніе всёхъ лёкарствъ и ядовъ, различно и не всякій подверженъ лунатизму. Находящіеся на лунѣ субъевты, если похожи на насъ, подвержены вліянію земли. Болѣе всего должно быть распространено вліяніе Марса, если себѣ представить, что Марсь (у него 2 луны) представляется жителямъ своей луны такой величины, что занимаеть ¹/16 всего небеснаго пространства. Если луна, спутникъ земли, имъетъ вліяніе на людей, то легко допустить, что это вліяніе простирается и на царство животныхъ, также на растительное царство, иначе говоря, на весь органическій міръ, а въ особенности на органическую жизнь. Касаясь царства животныхъ, мы должны замѣтить, что давно извѣстно, какъ неблагопріятно вліяеть свѣть полнолунія на собакь; здѣсь все-таки менѣе дѣйствуетъ лунное вліяніе, а скорѣе слѣдуетъ приписать неблагопріятному виду необычной блестящей середины или "человѣка въ лунѣ", антипатію, обнаруживаемую этими четвероногими.

Что касается растительнаго царства, то мы ссылаемся на то, что проф. Карлз Курціусз говорить въ своемъ сочиненіи "l'as Sternenzelt". Между крестьянами, сказано тамъ, "распространено суевъріе, что луна имъетъ въ извъстные мѣсяцы большее вліяніе на явленія растительнаго царства. Подъ именемъ "Lune rousse" подразумъваютъ садовники ту луну, которая, появляясь въ апрѣлѣ, достигаетъ полнолунія или въ концѣ этого мѣсяца или же чаще въ теченіе мая. По ихъ мнѣнію, лунный свѣтъ въ апрѣлѣ и маѣ производитъ вредное дѣйствіе на молодые побѣги растеній; они утверждаютъ, что, когда ночью небо ясное, листья и почки, подверженныя этому свёту, становятся коричневыми и засыхають, несмотря на то, что термометрь показываеть всего нёсколько градусовь выше нуля. Садовники прибавляють, что когда небо покрыто тучами и лунные лучи заслонены, послёдніе не имёють того дёйствія, хотя температура не измёнилась".

Со времени сдѣланнаго Wells'омъ открытія извѣстно, что нѣкоторые предметы на поверхности земли и растенія на 6, 7 и даже 8 градусовъ могутъ быть холоднѣе окружающей атмосферы, что казалось прежде невѣроятнымъ; такая разница въ температурѣ возможна только, когда небо совершенно чисто и безоблачно и не зависитъ отъ того свѣтитъ ли луна или нѣтъ.

Пускай думають, что хотять, но вліяніе луны на нѣкоторыхъ людей неоспоримо. Наблюденіе, сдѣланное въ 1893 г., будетъ здѣсь встати припомнить.

Рѣдкій случай "лунатизма", писали 28 марта упомянутаго года, возбуждаеть въ Libau (Силезія) вниманіе врачей. Въ больницу для наблюденій быль принять пятнадцатильтній мальчикь, физически совершенно здоровый, который по причинѣ лунатизма. быль уволень изь ученія въ Зальцбургь; ему была отведена комната, находящаяся на сторонѣ противоположной той, по направленію которой дуна совершаеть свой путь; тёмь не менѣе вліяніе луны продолжалось и не ослабъвало. Какъ только луна поднималась на горизонть, лунативъ вставалъ со своей постели и направлялся съ закрытыми глазами, осторожно все щупая, (къ высоко расположенному окну, которое онъ открывалъ. Такъ какъ желѣзная рѣшетка мѣшала ему выйти, то онъ входилъ назадъ въ комнату и направлялся черезъ корридоръ къ закрытымъ воротамъ. Надъ ними находилось окно, и онъ съ кошачьей ловкостью взлѣзаль въ овну. Въ дальнѣйшемъ осуществленіи своего побѣга онъ быль останавливаемъ сторожами; нужны были 3 сильныхъ человъка, чтобы привести лунатика обратно въ комнату, гдъ онъ только после завата луны усповаивался и сповойно продолжалъ спать. На следующее утро онъ ничего не помниль о случившемся ночью. Во время полнолунія симптомы болізни усиливались въ значительной степени. По объяснению врача заведения это въ

высшей степени рѣдвій случай лунатизма. Дальнѣйшія наблюдѣнія дѣлали въ Бреславлѣ, куда быль переведенъ лунатикъ.

Докторъ Joubert, ректоръ медицинскаго факультета въ Монпелье опубликовалъ въ 1578 г. сочинение о народномъ суевърни въ медицинъ. Въ немъ эпилепсия и извъстная форма сумасшествия (меланхолия) причисляются къ тъмъ недугамъ, которые состоятъ подъ влияниемъ движения и свъта луны.

Это, понятно, преувеличено, хотя мы не должны ни минуты задумываться надъ тёмъ, чтобъ на практикѣ внимательнѣе относиться къ этому вопросу и если ухудшеніе или появленіе судорогь совпадаетъ съ новолуніемъ, то мы примѣняемъ Silicea, потому что патогенезъ средства этому соотвѣтствуетъ, такъ какъ ночное ухудшеніе требуетъ примѣненія Silicea и большаго ряда другихъ средствъ, какъ туя, меркурій, мышьякъ и т. д. Никто не отрицаетъ вліянія ночи на болѣзни и на больныхъ.

Menuret смотритъ на кожныя болѣзни какъ на таковыя, припадки которыхъ неоспоримо совпадаютъ съ лунными фазами. Въ 1760 г. онъ замѣтилъ, что тогдашняя чесоточная болѣзнь, ухудшавшаяся при уменьшеніи луны, достигала своей наибольшей степени во время новолунія; тогда она покрывала все лицо и всю грудь и причиняла невыносимый зудъ.

Послѣ новолунія эти симптомы медленно исчезали и лицо становилось опять чистымъ, но какъ только полнолуніе оканчивалось, тѣ же припадки начинались снова.

Относительно чесотки Menuret тоже замѣтиль, что эта болѣзнь достигаеть наибольшей силы во время полнолунія. Можно также это объяснить тѣмъ, что влещи, вызывающіе чесотку, точно такъ же, какъ и внутреннія глисты, дѣлаются болѣе подвижными во время полнолунія; можеть быть, что эта подвижность увеличивается только вслѣдствіе вліянія луны на процессь размноженія и потому сыпь достигаетъ большей интенсивности и симптомы усиливаются.

Болѣе всего доступны вліянію луны нервныя раздраженія или же болѣзни гидрогеноидной конституціи (сикозъ), характеризующіяся періодичностью своихъ припадковъ, напоминающія фазы луны. Эти болѣзни въ свою очередь характеризуются пораженіемъ *первовъ*, интенсивностью боли, судорогъ. Наблюденія Морица Гофмана надъ дочерью, мать которой страдала эпилепсіей, тоже заслуживаетъ вниманія. Во время прибыли луны дочь страдала опухолью живота, которая во время убыли луны уменьшалась.

Mead разсказываеть объ одномъ ребенкѣ, который всякій разъ во время убыли луны былъ одержимъ судорогами. Pison сообщаеть объ однонь паралитикь, у котораго появлялись припадки. Menuret упоминаеть объ одномъ случав эпилепсіи, гдв припадки всегда появиялись во время полнолунія. Gall зам'єтиль, что у слабыхь людей ежемъсячно бываеть 2 періода, когда раздражительность достигаеть наибольшей степени; эти 2 періода совпадають съ полнолуніемъ и новолуніемъ. Если даже смотрёть на свёть, какъ на единственную действующую силу луны, то все-таки химические и согрѣвающіе лучи луны не достаточны, чтобы обнаруживать сильное вліяніе на нашъ организиъ. И потому слова Агадо достойны вниманія, они преврасно передають намь вышеизложенный взглядъ. Агадо сказаль слёдующее: "Дальнёйшее изслёдованіе было бы весьма желательно, такъ какъ ничто не доказываеть, что свётъединственная дъйствующая сила луны. Кромъ того, я хочу еще замѣтить, что нервная система более чувствительна, чемъ все тонкіе аппараты нашихъ теперешнихъ физиковъ. Такъ, въ самомъ дёлё кому извёстно, что обонятельный нервъ открываеть въ воздухѣ существованіе обонятельныхъ матеріаловъ, которыхъ не въ состоянии обнаружить ни одинъ химический анализъ. Это таинственнное явленіе доказываеть намъ, какъ нужно быть осторожнымъ, переходя оть наблюденій надъ неодушевленными твлами въ изученію болье сложныхъ живыхъ твлъ.

По поводу общеизвёстнаго феномена прилива и отлива ученые также въ началё расходились относительно происхожденія его и зависимости отъ луны. Кеплеръ ставилъ приливъ и отливъ въ зависимость отъ суточныхъ измёненій, которыя вызываются вращеніемъ земли около оси, и движеніемъ ея около солнца. Галилей отвергнулъ мысль Кеплера, по которому луна вліяетъ на суточныя и періодическія движенія морской воды, пока не явился Ньютонъ и, руководствуясь теоріей Кеплера, объяснилъ океаническій приливъ и отливъ на основаніи закона тяготёнія. Въ настоящее время всѣ придерживаются теоріи Кеплера, никто болѣе не сомнѣвается, что луна вліяеть на физическіе элементы человѣческой природы и что простой видъ магическаго луннаго свѣта служить факторомъ душевной жизни; мало того, фазы луны вліяють на функцію нашего тѣла, смотря по индивидуальности.

Отношеніе лѣкарственныхъ симптомовъ къ болѣзненнымъ.

Докладъ д-ра Conrad Wesselhoeft изъ Бостона въ засъдании берлинскихъ врачей-гомеопатовъ.

Вопрось этоть поручено мнё разобрать вашимъ предсёдателемъ, Д-ромъ Mac Dougal'омъ. Вначалё позвольте мнё замётить, что этотъ вопросъ чрезвычайно обширный и основанъ на столь многочисленныхъ опытахъ, что мнё не удастся въ короткое время изложить его подробно.

Въ сущности больше не успѣю, какъ указать въ сжатыхъ чертахъ на важность отношенія токсическихъ процессовъ къ патологическимъ.

Въ болѣе тѣсномъ смыслѣ озаглавленная тема означаетъ то, что каждый симптомъ болѣзни, объективный или субъективный, обязательно имфеть патологическую причину. Причину эту часто очень трудно обнаружить, особенно въ виду неясныхъ субъективныхъ ощущеній, на которыя указывають всѣ безъ исключенія какъ образованные такъ и не образованные больные. Поэтому объективные признаки легче субъективныхъ служать указаніями на патологическіе процессы, напримеръ: боль, опухоль, твердость и мягкость, ея флюктуація и т. д., гораздо боле точные симптомы, чёмъ тё, которые ощущаются субъективно, поэтому весьма трудно, часто даже не возможно, при отсутствіи на-- ружныхъ симптомовъ, какъ напримъръ опухолей, опредълить патологическую причину или же ся ясное отношение къ патологическому процессу. Также признаки, какъ кашель, сыпь, поносъ должны быть причислены въ разряду объевтивныхъ сим-ПТОМОВЪ.

.

отношение лъварственныхъ симптомовъ къ волъзненнымъ. 361

Формулирую свои слова слёдующимъ образомъ: каждое патологическое явленіе, скоропроходящее пли продолжительное, должно имѣть свое патологическое основаніе. Это должно вамъ служить самостоятельнымъ указаніемъ, къ которому все-таки нужно относиться критически въ виду недостаточно яснаго отличія между нормальными и болѣзненными ощущеніями, которыя помѣщены въ спискѣ симптомовъ, такъ какъ часто нормальное ощущеніе принимается за патологическое, т. е. за "симптомъ". Этотъ основной патологическій процессь незначителенъ и не переступилъ стадія функціональнаго разстройства и тогда онъ приближается къ "Restitutio ad integrum", или же онъ переступилъ этоть стадій и достигъ болѣе или менѣе постояннаго развитія.

Между началомъ функціональнаго разстройства и развитіемъ постояннаго патологическаго измёненія твани (напримёръ, гиперпластическія, геторопластическія и гомопластическія опухоли) находится цёлый рядъ "вёроятностей", гдё жизненная сила клётовъ стремится, съ успёхомъ или безъ, прійти въ нормальное состояние. Для пояснения возьмемъ обыкновенный примфръ: пораженное мѣсто вожи; оно при дотрогиваніи чувствительно и въ продолжение часа увеличилось въ объемъ, замъчается краснота и набуханіе-это начальный стадій воспаленія. Здёсь совершается выходъ питательной жидкости изъ крови, пропитывание соединительной ткани, въ которой эндотеліальныя клётки образують канальцы. Нервное раздражение, приходящее извив, дасть толчекъ къ образованию артеріальной гипереміи, переходъ отъ физіологическаго прилива врови въ патологической гипереміи очень медленный и сейчась вызываеть повышение температуры, которое бываеть причиной красноты и набуханія оть переполненія и расширенія капилляровъ; просвёть послёднихь вдвое больше нормальнаго. Клётки соединительной ткани исчезають, стёнки капилляровъ пропускаютъ вровяную сыворотку, а также фибринъ и вровяные шарики; наступаеть выхождечие и деление белыхъ шариковъ, которые способствуютъ нагноенію и образованію разлитаго инфильтрата.

Этоть процессь нагноенія можеть прогрессировать до разрушенія клітовь; онь можеть остановиться путемь артеріальной

2

362 отношение лъкарственныхъ симптомовъ въ волъзненнымъ.

гипереміи, которую надо отличать оть настоящей воспалительной гипереміи. Соки при послёдней двигаются медленнёе или совсёмъ останавливаются; это служитъ причиной артеріальной гипереміи, при чемъ кровь такъ быстро течетъ по сосудамъ, что дальнёйшее накопленіе бёлыхъ шариковъ не только останавливается, но даже кровяные сосуды очищаются и наступаетъ нормальное теченіе. Даже на этомъ незначительномъ примёрё видно большое разнообразіе процессовъ, такъ что невозможно прослёдить всё отдёльныя стадіи ихъ. Но основныя физіологическія причины остаются тёже самыя во всёхъ заболёваніяхъ, которыя или ведутъ къ новообразованіямъ, разрушающимъ старыя ткани, или эти же новообразованія подвергаются сами воспалительному разложенію и разрушають все лежащее по близости.

Всё эти процессы носять физіологическій и патологическій характерь, при чемь все механическое исключается. Такъ какъ все зависить исключительно оть нервной системы, то сфера чувствительныхъ нервовъ должна раздражаться и разрушаться; наступають недомоганіе и боль, при чемъ больной относится вполнъ сознательно къ этому ненормальному процессу. Благодаря сознанію больного, пользующему врачу становятся доступнъ субъективныя ощущенія, а чрезъ ихъ посредство и объективныя явленія; такимъ образомъ врачу становится возможнымъ опредѣлить субъективныя и объективныя явленія.

На основаніи этого опыта можно заключить, что всякое раздраженіе, которое вызывается какимъ нибудь средствомъ, вызывается безъ исключенія какимъ нибудь патологическимъ процессомъ, аналогично тому, что происходитъ временно въ организмѣ. Задача врача заключается въ томъ, чтобъ предохранить искусственно вызванный процессъ отъ могущаго наступить разрушенія, при чемъ не нужно забывать, что незначительныя, ненормальныя, внезапно наступающія ощущенія сопровождаются соотвѣтствующими патологи́ческими измѣненіями ткани.

Такія разрушенія ткани бывають различны, они находятся въ зависимости отъ нервнаго раздраженія и ихъ рефлексовъ, а еще больше отъ пораженія сосудовъ. Вышесказанныя слова не пустыя фразы, а аксіома: паренхиматозныя клётки чувствительны

отношение леварственныхъ симптомовъ въ волезненнымъ. 363

и активны. Эги свойства основаны на вліяніи нервной системы. Она служить центромъ ощущеній для всего организма. Органы, не обладающіе большимъ числомъ нервовъ, все - таки раздражимы, благодаря ихъ зависимости отъ центральной системы. Если подобный органъ остается пассивнымъ къ раздраженію, то только часть послёдняго черезъ чувствительные нервы передается спинному, а затёмъ головному мозгу; такимъ образомъ происходить возбужденное рефлекторное дёйствіе, которое можетъ довести до извёстнаго стадія функціональнаго разстройства и наконецъ къ разрушенію органа.

Мѣстное раздраженіе содержитъ постоянно три паренхиматозныхъ элемента, какъ то капилляры, конечныя развѣтвленія нервовъ и соединительную ткань (Rindfleisch. Elements of Pathology).

Это служить новымь подтвержденіемь ученія Ганемана, который всегда утверждаль, что бользнь ничто иное, какь нарушеніе жизненной силы посредствомь нервнаго раздраженія, такь какь понятіе о нарушенной жизненной силь тождественно сь понятіемь о пораженіи чувствительныхь нервовь.

Патологическія измѣненія тканей, вызванныя дѣйствіемъ лѣкарствъ, служатъ пунктомъ, на который должно быть направлено наше вниманіе. Подобное дѣйствіе происходитъ при двухъ условіяхъ. Во-первыхъ, функція нервовъ нарушается отъ дѣйствія лѣкарствъ; во-вторыхъ, нѣкоторыя лѣкарства обладаютъ сродствомъ къ извѣстнымъ тканямъ. Полученные симптомы служатъ слѣдствіемъ данныхъ условій. Одно изъ условій измѣняется—и находится въ зависимости отъ раздраженія разныхъ тканей, другое постоянное, именно нервная система самой раздражаемой ткани.

Займемся теперь дёйствіемъ нёкоторыхъ активныхъ тёлъ какъ напримёръ, мышьяка, фосфора, опія и белладонны. Нужно замётить, что каждое изъ этихъ средствъ, смотря по дозѣ, вызываетъ незначительное проходящее патологическое дёйствіе и можетъ довести до смертельнаго исхода. Такъ, мышьякъ своимъ дёйствіемъ на слизистую оболочку желудка вызываетъ изжогу, тошноту, рвоту слизью, боли и изъязвленія въ области желудка, поносъ и тенезмы и т. д. Фосфоръ же больше дёйствуетъ на слизистую оболочку легкихъ и ихъ паренхиму; если его вводятъ

364 отношение лъварственныхъ симптомовъ въ волъзненнымъ.

прямо въ желудокъ, то является тошнота, которая переходить въ рвоту слизью и желчью. Позже появляется боль, рвота получаетъ кофейный цвѣтъ и наконецъ кровяной стулъ бываетъ бѣловатаго цвѣта отъ исчезновенія желчи. Въ печени является жировое перерожденіе, а въ почкахъ наблюдалось десквамаціонное перерожденіе.

Въ виду разницы между белладонной и опіемъ, нужно замѣтить, что послѣдній вызываетъ сонливость, вялость и одутловатость лица, белладонна расширяетъ зрачки, вызываетъ сильную блѣдность, а иногда и бредъ.

Существуеть большая разница между дъйствілми лънарствь и это укрѣпляеть мое мнѣніе, что эта разница находится въ зависимости отъ двухъ фавторовъ, именно: съ одной стороны отъ пораженной твани, а съ другой—отъ степени раздраженія конечныхъ развѣтвленій чувствительныхъ нервовъ.

Свойство дъйствія лъкарствъ зависить отъ степени вызваннаго патологическаго процесса и наружныхъ симптомовъ. Ошибочно предполагають, особенно большая часть врачей господствующей школы, что безразлично какое раздраженіе примѣняють, такъ какъ дъйствіе всегда одно и тоже. Возбуждающія—остаются возбуждающими, рвотныя—рвотными, наркотическія средства наркотическими. Въ крайнемъ случаѣ всѣ они подчиняются одному закону, но въ своихъ отдѣльныхъ дѣйствіяхъ они расходятся; иначе мышьякъ, фосфоръ, опій и белладонна производили бы одинаковыя дѣйствія.

При изученіи дъйствій лькарствъ надо замѣтить, что въ основаніи даже незначительнаго нарушенія нормальной функціи лежитъ уже патологическое измѣненіе ткани (заболѣваніе), раздраженіе ткани можетъ быть наблюдаемо до степени функціональнаго разстройства; если не устранить раздраженіе, то оно можетъ при другихъ условіяхъ перейти въ продолжительное и увеличивающееся разрушеніе ткани, которая въ свою очередь можетъ вызвать разрушеніе или новаго патологическаго продукта или соссѣдней еще здоровой ткани.

Между симптомами нарушенной функціи и совершеннымъ выпаденіемъ ся существуетъ цёлый рядъ возможныхъ перемёнъ. Есть явкарственныя тёла, которыя способны вызвать какъ самыя легкія, такъ и самыя тяжелыя формы болёзненнаго процесса. Нёкоторыя яёкарства вызываютъ разстройства, которыя совершенно тождественны съ самородно являющеюся болёзнью, какъ напримёръ съ катарральнымъ состояніемъ дыхательныхъ и пищеварительныхъ путей, жировымъ перерожденіемъ печени и т. д.

Если специфическое дъйствіе лъкарствъ испытывается на животныхъ, то его надо прослъдить до полнаго развитія. Если же опыты производятся надъ человъкомъ, то надо ограничиваться разстройствомъ функцій, покуда это не сопряжено съ опасностью. Однако такія наблюденія не полны, особенно если легкія разстройства отправленій не аналогичны тъмъ, которыя препятствуютъ глубокимъ пораженіямъ тканей. Если пренебрегать контрольными опытами, то результаты опытовъ окажутся парадоксальными и непримѣнимыми въ терапіи.

Углекислыя соли барія, стронція и литія.

Изъ лекцій клинической фармакологіи профессора Е. Фарринітона.

Переводъ д-ра мед. И. Луценко.

Baryta carbonica.

Барій (barium) и стронцій (strontium) очень близко примыкають другь въ другу въ химическомъ отношеніи. Сами эти элементы не были нами испытаны. Но имѣются испытанія ихъ углекислыхъ солей (карбонатовъ), а также солянокислаго и сѣрнокислаго барія (barium muriaticum и sulphuricum). Баритъ немного ядовитъ. Сообщеній объ отравленіи этимъ ядомъ немного, такъ какъ онъ рѣдко употребляется въ домашней практикѣ.

Дополненіемъ для Baryta carb. служитъ Antimonium tartariсит, въ особенности въ болѣзняхъ старыхъ людей.

Животныя, отравленныя съ Baryta carb., представляютъ раздражение брюшныхъ органовъ, какъ будто въ нихъ сильное воспаление, съ усилениемъ перистальтической дѣятельности кищекъ. Сердце также поражается имъ, при чемъ животное погибаетъ, повидимому, отъ паралича сердечной мышцы. Этотъ параличъ наступаетъ во время систолы. Его дъйствіе здъсь очень похоже на дъйствіе Digitalis. Вотъ все о токсическомъ дъйствіи Барита.

Во всей симптоматологіи Барита мы находимъ его соотвётствующимъ крайнимъ предъламъ человъческой жизни, старческому и дётскому возрасту; старикамъ, у которыхъ замёчаются умственные симптомы и твлесная слабость, и двтямъ, вогда у нихъ сверхъ того бываетъ золотуха. Ребеновъ, которому мы можемъ давать съ пользой Барить, почти безсиленъ. Онъ не обнаруживаеть никакого желанія плакать, что совсёмь неестественно; онъ сидить въ уголку, ничего не дълая. У него очень слабая память и онь очень медленно учится говорить, читать и понимать. Эта медленность, съ которою ребеновъ учится говорить, не зависить оть дефекта въ аппарате речи, напр. въ языке, но она является результатомъ умственной слабости. Ребеновъ довольно истощенъ, за исключеніемъ огромнаго живота. Лицо также одутловато. Онъ можетъ имѣть ненасытный аппетитъ, но пища не усвоивается организмомъ, вслъдствіе болъзненнаго состоянія брыжжеечныхъ железъ. Взрослые, въ особенности люди старые, имѣютъ довольно странное отвращение къ чужимъ и избъгаютъ приближенія всякаго малознакомаго лица. Они какъ будто боятся присутствія другихъ. Имъ кажется, что эти другіе надъ ними смѣются. Они очень вспыльчивы и въ тоже время страдаютъ трусостью. Всв вы видёли подобные этимъ симптомы у лицъ полубезсильнаго состоянія ума вслёдствіе болёзни, все равно въ пожиломъ ли или въ раннемъ возрастѣ.

Вы можете назначать Baryta carb. пожилымъ лицамъ, страдающимъ параличомъ, въ особенности, если параличъ произошель вслъдствіе апоплексіи (удара). У старыхъ людей очень часто мозгъ сморщивается, а такъ какъ черепъ не можетъ уменьшаться, то въ полости его образовалась бы пустота, если бы при этомъ не имѣло мѣсто изліяніе серозной жидкости. Оно сопровождается болѣе или менѣе тяжелымъ параличемъ. Вы найдете въ этихъ случаяхъ, что больной впадаетъ въ дѣтство, онъ страдаетъ потерею памяти, дрожаніемъ членовъ и ясно выраженнымъ пара-

366

инчемъ языка. Baryta carb. одно изъ немногихъ средствъ, вызывающихъ положительный параличъ языка. Вы увидите эти же поретические симптомы также и у дѣтей того же полубезсильнаго характера, о которомъ я говорилъ. Ротъ полуоткрытъ и изъ него свободно течетъ слюна. У ребенка простоватый, разсѣянный взглядъ, сразу указывающій на то, что онъ—non compos mentis (не обладатель ума, не въ полномъ умѣ).

Baryta muriatica и carbonica могуть назначаться при множественномъ склерозѣ головнаго и спиннаго мозга. Это нерѣдкая болѣзнь въ младенческомъ и дѣтскомъ возрастѣ.

Вы можете пользоваться Baryta при недостаточномъ развитіи (non-development) головнаго мозга въ раннемъ дѣтскомъ возрастѣ, если оно сопровождается только что перечисленными симптомами. Хлористый барій (Baryta chlorata) употреблялся старыми школьными врачами противъ этого же склероза мозга, и съ большимъ или меньшимъ успѣхомъ.

Средство, наиболее похожее здесь на Baryta,-Causticum.

Употребление Baryta въ катаррахъ требуетъ особаго вниманія. Оно одно изъ лучшихъ средствъ, какія мы имбемъ противъ наклонности въ воспалению миндалевидныхъ железъ (tonsillitis), въ особенности у золотушныхъ дётей. Всякое незначительное вліяніе сырой или холодной погоды снова вызываеть воспаленіе миндалинъ. Это не простая жаба, т. е. припухание слизистой оболочки, покрывающей зъвъ, съ болью при глотании, а дъйствительное воспадение миндалинъ съ образованиемъ въ нихъ гноя. Въ этихъ случаяхъ вы будете находить увеличение этихъ железъ въ направленіи къ затылку, подъ нижнюю челюсть и за ухо. Зд'всь Baryta одно изъ нашихъ средствъ, чтобы предупредить возвращение этой катастрофы. Оно измѣняеть конституціональныя наклонности больнаго. Поэтому онъ является скорфе средствомъ противъ послёдствій (effects) этой болёзни, чёмъ противъ острыхъ симптомовъ ея. Мъстные симптомы въ глоткъ въ главныхъ чертахъ слёдующіе: правая сторона глотки хуже (воспалена больше), чёмъ лёвая, точно также какъ и при Belladonna болёзненное ощущеніе въ глоткъ сильнье при пустомъ глотаніи. По отношенію въ воспаленнымъ миндалинамъ я часто употребляю

ł

то же лѣченіе, которое я назначаю и при дифтеріи, а именно, полосканіе горла алкоголемъ и водою. Это, мнѣ кажется, устраняетъ скопленіе слизи въ глоткѣ.

Baryta можетъ также назначаться дётямъ, страдающимъ, кромё этого воспаленія миндалинъ, еще и катарромъ задней части полости носа. Корки образуются въ заднихъ носовыхъ отверстіяхъ (хоанахъ). Верхняя губа и носъ припухаютъ, точно также какъ при *Calcarea*, но умственные симптомы различны.

Baryta требуется также при хроническомъ кашлѣ, бывающемъ у зоботныхъ (струмозныхъ) или золотушныхъ дѣтей оъ припухшими железами и увеличенными миндалинами. Всякое малѣйшее вліяніе холода или сырости вызываетъ головную боль, боль въ поясницѣ и поносъ. Здѣсь Baryta сходна съ Dulcamara.

Вагута мы находимъ показаннымъ также у старыхъ людей, страдающихъ такъ наз. удушливымъ катарромъ съ orthopnoe (тяжелая одышка, заставляющая больнаго дышать выпрямившись, сидя или стоя). Я думаю, вы можете понять это, если вспомните вліяніе Вагута на произвольныя и непроизвольныя мышечныя волокна. Онъ парализуетъ ихъ. У старыхъ людей грудь очень ослаблена. Они пріобрѣтаютъ катарръ (бронховъ и отчасти легвихъ И. Л.), который не такъ тяжелъ, но зато является ночью внезапно. При этомъ наблюдаются ватрудненіе дыханія, посинѣніе лица и проч. Baryta carb.—одно изъ средствъ, которое заступаетъ мѣсто Antimonium tartaricum, послѣ того какъ это послѣднее оказывается недостаточнымъ.

Мы употребляемъ также Baryta carb. при жировыхъ опухоляхъ, которыя случайно появляются то здѣсь, то тамъ по тѣлу. Ихъ очень легко удалить ножемъ. Но гораздо лучше лѣчить ихъ лѣкарствами, если вы можете это сдѣлать.

Въ брюшной сухотвъ (tabes mesenterica) Baryta показуется, если, кромъ предшествующихъ симптомовъ, имъются на лицо еще слъдующіе: Пища при проглатываніи какъ будто проходитъ черезъ бользненныя мъста въ пищеводъ. Въ желудкъ всегда бываетъ боль, послѣ того какъ ребенокъ поъстъ. Испражненія иногда непереваренной пищей. Вмъстъ съ этимъ животъ вы находите *твердымъ и опухшимъ*, а на ногахъ вонючій потъ, точно также 'ъ п при Silicea. Слёдующія средства вы можете сравнивать съ Baryta въ этой формѣ болѣзни. Jodium сходенъ съ Baryta тѣмъ, что онъ также подходящъ для затяжныхъ (торпидныхъ) случаевъ. Но тѣлосложеніе (конституція) больнаго при этихъ двухъ средствахъ различна. Больной Jodium—брюнетъ, съ темными волосами и глазами и блѣднымъ цвѣтомъ кожи. Онъ вѣчно голоденъ. Если вы будете тщательно наблюдать ребенка, вы найдете его безпокойнымъ и сердитымъ, пока онъ не поѣстъ, что успокоиваетъ его на данное время; и все же онъ растетъ худенькимъ, несмотря на количество потребляемой пищи. Въ тѣхъ случаяхъ, когда для васъ будетъ показанъ Jodium, почти всегда будетъ наблюдаться одинъ умственный симптомъ, это невыносимое упрямство, еще даже болѣе упорное, чѣмъ то, которое присуще Antimonium crudum.

Calcarea phosphorica повазуется у дётей умственно слабыхъ, которыя не могутъ ходить, хотя достаточно взрослы для этого, которыя боязливы и безпокойны по своему характеру, и страдаютъ недостаточнымъ ростомъ костей. Ихъ кости тонки и хрупки.

Подобно Baryta, больной Silicea страдаеть оть сырой погоды. У него также бываеть вонючій поть и общее исхуданіе за исключеніемъ живота. Различіе между этими двумя средствами заключается главнымъ образомъ въ умственныхъ симптомахъ. Ребенокъ Silicea упрямъ и своеволенъ и при томъ его голова непропорціонально велика по отношенію къ размърамъ его тъла-

Calcarea jod. сходна съ Вагуtа въ нѣкоторыхъ случаяхъ увеличенія железъ, въ особенности если бываютъ увеличены миндалины, которыя состоятъ (наполнены) изъ маленькихъ мѣшечковъ или криптъ.

Сопішт пригодень при увеличеніи миндалинь сь наклонностью къ нагноенію.

Acidum lacticum имъеть обильный поть ногь, но не вонючій.

При вонючемъ потѣ ногъ сравните Silicea, Thuja, Acid. nitricum, Kali carbonicum, Graphites и Carbo vegetabilis.

Strontiana carbonica.

Strontiana carbonica имфетъ нфсколько важныхъ симптомовъ. Онъ имъетъ больше вліянія на вровообращеніе, чъмъ родственный ему Baryta. Характерными для него является: приливъ врови въ лицу и сильное біеніе артерій. Онъ можетъ быть полезенъ въ случав угрожающей апоплевсіи съ сильнымъ приливомъ врови въ головѣ, жаромъ и краснотой лица всякій разъ, когда больной ходить. Простое усиліе увеличиваеть напорь врови въ головѣ. У нёкоторыхъ больныхъ замёчается эретизмъ въ груди. При этомъ бываетъ чувство удушья въ области сердца. Они не могутъ успокоиться; въ груди чувствуется какъ бы тяжесть. Вотъ конгестивные симптомы сердца, легвихъ и головы, которые требують Strontiana carb. Особенность, отличающая эти симптомы ОТЪ симптомовъ всякаго другаго средства, заключается въ томъ, что виёстё съ этими симптомами, могущими явиться въ влимавтерическій періодъ, когда внезапныя вспышки жара такъ обычны, вы будете наблюдать облегчение головныхъ симптомовъ отъ теплыхъ закутываній головы, тотъ же симптомъ, который вы наблюдаете при Silicea и Magnesia mur. Больные не могуть выносить ни малфйшаго сквозняка; поэтому, несмотря на вышеуказанную навлонность въ вонгестіямъ, они тепло завутываютъ голову, хотя это можетъ вызвать испарину. Здъсь Strontiana carb. конечно сходень съ Silicea въ томъ отношении, что оба эти средства имѣютъ конгестію головы, облегчаемую теплымъ закутываніемъ ея. При Silicea кажется, какъ будто этотъ приливъ крови поднимается вверхъ по позвоночнику и вступаетъ въ голову. Для Strontiana же carbon. этотъ симптомъ не характеренъ.

Другое дъйствіе Strontiana carb., наблюдаемое нами, при томъ дъйствіи, ради котораго онъ назначается не часто, это--поносъ, ухудшаущійся ночью и имѣющій слѣдующую крайне характерную особенность: Больной едва встаетъ съ горшка, какъ долженъ снова возвратиться на него. Поносъ уменьшается къ утру, около 3-4 часовъ.

Strontiana carb. обладаетъ яснымъ дъйствіемъ на кости. Онъ имфетъ особенное сродство къ бедру, вызывая опухоль и костоъду этой кости; это часто наблюдается у золотушныхъ дѣтей. Это страданіе часто сопровождается только что описаннымъ поносомъ.

Strontiana carb. вызываетъ сыпь, очень похожую на sycosis. Поэтому его назначали при сивотической высыпи на лицѣ или другихъ частяхъ тѣла и при сыпяхъ, сопровождающихся мокнутiемъ, зудомъ и жженiемъ.

Еще одна особенность этого средства, послёдняя, о которой я считаю нужнымъ упомянуть, —его вліяніе на хроническіе вывихи, въ особенности голено-стопнаго сустава (сгиба ступни), когда не помогають ни Arnica, ни Ruta. Продолжительное преиятствіе для кровообращенія вызываеть нёкоторый отекъ въ окружности сустава.

Lithium carbonicum.

Lithium carb. обладаеть не очень общирнымъ кругомъ дъйствія. Онъ въ особенности употребителенъ при болѣзняхъ суставовъ. Онъ обладаетъ очень сильнымъ угнетающимъ дѣйствіемъ на жизненныя силы. Онъ дъйствителенъ въ ревматизмъ, но болъе всего-въ нѣвоторыхъ формахъ подагры. Въ его испытаніяхъ слабость отмѣчена только въ связи съ пораженіемъ суставовъ или какъ будто въ нѣкоторомъ родѣ послѣдствіе этого пораженія суставовъ. Изъ различныхъ органовъ, которые поражаетъ Lithium carb., наиболее существенными въ порядве ихъ важности являются сердце, желудокъ, почки и мочевой пузырь. Слизистыя оболочки также поражаются этимъ средствомъ. Сперва онъ бываютъ крайне сухи; а вслёдъ за этой сухостью наступаеть затёмь отделеніе густой слизи. Кожа также не избътаетъ его вліянія. Она поражается эритемой съ кожнымъ зудомъ. Эта эритема появляется обыкновенно въ окружности суставовъ и бываетъ очень мучительна. Въ особенности она отмѣчена вмѣстѣ съ ревматизмомъ. Кромѣ того Lithium carb. можетъ вызывать шершавость кожв в сыпь на лиць, похожую на чесотку посль бритья (barbers' itch).

Приступая теперь въ изученію остальныхъ симптомовъ этого средства, помимо вышеописаннаго главнаго его дъйствія, мы находимъ смутность сознанія, головную боль въ мавушев головы и въ висвахъ, ухудшающуюся при пробужденіи, боль въ глазахъ, какъ будто они больны, и трудность при держаніи вёкъ раскрытыми. Эта боль въ макушкё головы и болёзненность въ глазахъ сопровождаютъ задержку мёсячныхъ. Больная испытываетъ боль отъ лёваго виска въ глубь глазницы той же стороны, облегчающуюся во время ёды и ухушающуюся послё ёдн.

Очень характерный симптомъ сътчатки глаза или скоръе зрънія-исчезаніе (невидимость) правой половины предметовъ-

Соотвётственно дёйствію этого средства на слизистыя оболочки, мы находимъ, что оно причиняетъ конъюнктивальную астенопію, точно также, какъ и при *Alumina*. Соединительная оболочка обоихъ вёкъ и глазного яблока болёвненно суха и въ глазахъ чувствуется боль, когда больной чихаетъ.

Носъ также быль пораженъ при испытаніи Lithium'a, онъ опухаль и дёлался враснымъ. Иногда бываетъ сухость въ носу, пока больной въ комнатѣ, на открытомъ же воздухѣ изъ него каплетъ слизь; или кажется, какъ будто эта слизь виситъ нитями изъ заднихъ носовыхъ отверстій. Другой симптомъ Lithi'я чувствительность слизистой оболочки, когда вдыхаемый воздухъ бываетъ слишкомъ холоденъ.

Lithium излёчиваеть кашель, который кажется происходящимь оть извёстнаго небольшаго участва въ горлё.

Есть одна форма гастральгіи (боли въ желудиф), которую будеть излёчивать Lithium. Она сопровождается болью въ лёвомъ вискё и глазницф, ухудшающейся отъ ёды.

Lithium имфетъ нѣкоторое вліяніе на кишки. Питье шоколада или какао будетъ вызывать поносъ.

Lithium раздражаеть шейку пузыря. Это, какъ вы знаете, частый симптомъ у ревматическихъ больныхъ. Моча мутна и съ хлопьями. Боли распространяются книзу по обоимъ мочеточникамъ и въ сёмянныя канатики или яички, и сопровождаются красной мочей со слизистымъ осадкомъ.

У женщинъ вы найдете Lithium carb. показаннымъ, когда мъсячныя запаздываютъ или скудны. Испытатели находили, что всъ симптомы, сопровождающіе неправильность менструаціи, бывали на лъвой сторонъ.

Разсмотрямъ теперь ревматические симптомы Lithium carb.,

вылючая сюда также и сердечные симптомы. Я имћаљ успѣхљ во многихъ случаяхъ, лѣча этимъ средствомъ хроническихъ ревматическихъ больныхъ. Симптомы, показующіе это средство, слѣдующіе: Ревматическая боль въ области сердца. Въ иныхъ случаяхъ находятъ отложенія на сердечныхъ клапанахъ. Умственное возбужденіе (agitation) вызываетъ трепетаніе сердца. Очень рѣдко бываетъ выражена боль въ сердцѣ, когда больной нагибается впередъ. Сердечная мышца явно находится въ раздраженномъ состояніи, потому что въ области сердца мы ощущаемъ (рѣзкіе) толчки или дрожаніе. Эти сердечныя боли облегчаются, когда больной выпуститъ мочу.

Разсмотримъ засимъ симптомы твлесные, суставовъ и членовъ. Чувствительность съ опуханіемъ и иногда краснотою послѣднихъ суставовъ пальцевъ, неуклюжесть походки вслѣдствіе неподатливости мышцъ; сильный зудъ на боковыхъ сторонахъ ступней и кистей рукъ безъ всякой видимой ,причины. Боли въ суставахъ обыкновенно сильнѣе въ колѣнныхъ, голеностопныхъ и пальцевыхъ суставахъ. Во всемъ тѣлѣ чувствуется онѣмѣніе и боль, какъ будто оно побито. Боли распространяются въ члены. Все тѣло увеличивается въ вѣсѣ и дѣлается одутловатымъ (опухаетъ). Я могу сказать, что эта полнота не зависить отъ здороваго жира, но является лишь результатомъ вялой конституціи тѣла, присущей всѣмъ щелочамъ.

Вода Геттисберіскаю источника (Gettysburg spring water), содержащая углевислый литій, очень дёйствительна для золотушныхъ дётей, страдающихъ язвами въ области суставовъ, вакъ напр. при Pott'овой болёзни, и при заболёваніи тазобедреннаго сустава, вогда изъ язвы выдёляется вонючій гной и бываетъ поносъ.

Такого же характера катарральныя заболѣванія (носа), какъ при Lithium catb., при чемъ вдыхаемый воздухъ кажется холоднымъ, мы находимъ также при Kali bichrom. и Corallium rubrum.

Kali bichromicum, Sepia и Teucrium имѣють носовой катарръ, при чемъ изъ заднихъ носовыхъ отверстій (хоанъ) выводятся плотные куски. При отложеніяхъ на сердечныхъ влапанахъ вы можете сравнить Lithium carb. съ *Ledum, Kalmia* и *Acid. benzoicum*, при чемъ послёднее средство выбирается при вонючемъ характерё мочи.

Zincum, Conium и Aurum имъють внезапные толчки въ области сердца.

Въ ревматизмѣ и подагрѣ вы можете сравнить Kalmia и Calcarea ostrearum, которыя сходны съ Lithium въ ревматизмѣ пальцевыхъ суставовъ.

Когда имѣются узловыя опухоли въ суставахъ, сравните Calcarea ostrearum, Acidum benzoicum, Lycopodium и Ammonium phosphor.

Новости медицины.

Д-ръ Robert M. Simon (Birmingham) приводить два случая тяжелаю свинцоваю отравленія, интересные въ этіологическомъ отношеніи. Въ одномъ изъ нихъ отравленіе развилось вслѣдствіе того, что больной (фермеръ) имѣлъ обыкновеніе пить яблочное вино (cider) прямо изъ бочки черезъ сифонную свинцовую трубку (въ добавокъ на днѣ одной изъ бочекъ былъ найденъ провалившійся туда когда-то кусокъ сгинцовой трубки въ 3 фута длиною). Въ другомъ случав аптекарь, сидя однажды за обѣдомъ, послалъ своего помощника въ аптеку за "перцемъ", который онъ употреблялъ въ большихъ количествахъ. Помощникъ по ошибкѣ насыпалъ въ перечницу окиси олова (stannic oxide), въ которой, какъ выяснилось впослѣдствіи, было подмѣшано большое количество "свинца". Первый больной выздоровѣлъ. Аптекарь же умеръ отъ паралича грудобрюшной преграды. (The British Medical Journal; "Врачъ", 1895 г., № 30).

По поводу случая съ ребенкомъ проф. Langerhans'a проф. Max Kassowitz (Wien) разбираетъ вопросъ, дъйствительно ли противудифтерійная сыворотка у человъка даетъ невоспріимчивость къ дифтеріи? Главнымъ доводомъ въ пользу лѣченія дифтеріи сывороткою выставляется уменьшеніе смертности отъ дифтеріи, дошедшее въ

больницахъ съ 60-50°/о до 25-15-10 даже 5°/о и еще ниже. Тщетно указывали на то, что, благодаря совершенно измѣнившимся условіямъ пріема дифтерійныхъ больныхъ въ больницы, эти цифры не имѣють никакой доказательности; что прежде въ больницы поступали только самые тяжелые больные, теперь же наблюдается небывалый наплывъ легкихъ и среднихъ случаевъ; и что, наконець, огромныя разницы относительной смертности у разныхъ наблюдателей проще всего объясняются тёмъ, что именно эти то внёшнія условія въ различныхъ больницахъ и различны (такъ, получили смертность при лѣченіи сывороткою: Gnändinger въ Вѣнѣ-и Müller въ Halle-40°/о, Папковъ въ Одессѣ-38°/о, Раухфусъ въ Петербургѣ-36°/о; Muralt же въ Zürich'ѣ всего 3,4°/о a Stein въ Saaz'ь даже 0°/. Немало способствовало восторженному отношенію въ сыворотвъ и постепенное уменьшеніе, вавъ силы, такъ и распространение дифтерии, начавшееся въ значительной части Европы отчасти еще до введенія сыворотки, отчасти же вь теченіе 1895 г. Но это явление, за немногими исключениями, осталось незамѣченнымъ; на него указываетъ проф. Sörensen (въ Kopenhagen's), подчеркивающій, что доброкачественность эпидеміи въ 1895 г. достигла небывалой высоты, доказательствомъ чему служитъ, между прочимъ и то, что изъ 13 оперированныхъ по поводу дифтерійнаго врупа и леченныхъ безъ сыворотки умеръ всего 1, а изъ 246 легкихъ и среднихъ случаевъ дифтеріи, лёченныхъ безъ сыворотки, не умеръ ни одинъ; и въ одно же время пользованные сыворотною тяжелые случаи дали не только такую-же смертность, но представляли и то же теченіе и ту же продолжительность, какъ и случан, лёченные безъ сыворотки. Впрочемъ, уменьшение смертности отъ дифтеріи послѣдовало не во всѣхъ городахъ: въ London'ѣ, Milan'ъ и Leipzig'ъ она осталась прежнею и послъ введенія сыворотки, въ Triest' же, Москв и Петербург она значительно возросла именно со времени введенія сыворотви. Нисколько не смущаясь этимъ, поклонники сыворотки уже принялись было насильно навязывать свои убъжденія тэмь изь врачей, которые еще сомнёвались и выжидали: "Ни одинъ образованный врачъ (!)", пишетъ Яновскій (Варшава) "не будеть теперь отрицать действительности лёченія сыворотки"; "было бы противъ искусства ошибкою (es ist ein

Kunstfehler) не пользоваться этимъ средствомъ" говорить Kobler (Wien); a Blumenfeld (Wien) выражается даже такъ: "на будущее время следуеть вменить въ обязанность (!) наждому врачу во всякомъ выраженномъ случай дифтеріи примінять сыворотку". Въ різчи, сказанной на открытіи Съезда въ Wiesbaden' (проф. Bäumler' онъ) сыворотва безо всявихъ оговоровъ была признана дъйствительнымъ средствомъ отъ дифтеріи и неотъемлемымъ пріобрѣтеніемъ совровищницы цѣлебныхъ средствъ. Случай Langerhans'а вызвалъ въ началѣ немадое смятеніе. Но очень быстро стали подъискивать другія объясненія для смерти ребенка и очищать сыворотку оть подозрвній. Никому, однако, не пришла мысль освётить этоть первоначальный случай и съ другой стороны и поднять вопросъ, въ правѣ ли мы, при современномъ положени вещей, подвергать здороваго ребенка, съ целью сделать его невоспріимчивымь, безспорно доказанному, хотя бы и не угрожающему жизни, ядовитому дъйствію сыворотки? Не подлежить никакому сомпѣнію, что противудифтерійная сыворотка, будучи впрыснута, какъ предохранительное средство, въ состояния защитить животныхъ отъ смертельныхъ послёдствій искусственно вызываемой дифтеріи. Поэтому можно было допустить, что она же должна имъть способность сдълать и здоровыхъ людей на болъе или менте продолжительное время невоспріимчивыми въ дифтерійначала были 2 обстояному зараженію. Но уже съ самаго тельства, долженствовавшія породить нікоторое сомнізніе: во-1-хъ, невоспріимчивость у животныхъ держится всего нѣсволько недѣль, такъ что нечего было думать о всеобщемъ предохранительномъ привитіи дифтеріи всему населенію на подобіе привитія оспы; а во-2-хъ, въ противоположность большинству острыхъ заразныхъ болёзней, перенесеніе дифтеріи у человёка отнюдь не даеть естественной невоспріимчивости въ новому заболѣванію ею, такъ какъ возвраты и новыя заболѣванія нерѣдки; наоборотъ, можно даже утверждать, что дифтерія оставляеть послѣ себя нѣкоторое предрасположеніе къ новому заболфванію или по крайней мъръ, что есть лица, заболъвающія дифтеріей, въ силу особаго расположенія въ ней, по два и болье разъ. Тъмъ не менье, теоретическая возможность существовала, что сыворотка даеть предохранительныя вещества и у человъка; и, чтобы

выясныть этоть вопросъ, нужно было обратиться къ эмпирическому наблюдению. Прежде всего слёдовало ожидать, что, разъ сыворотка действительно обладаеть желаннымъ предохранительнымъ дъйствіенъ, то лица, получившія большія количества ея, какъ средство отъ дифтеріи, уже не будутъ забодѣвать вторично. Это предположение однаво не оправдалось; возвраты бывали и послі: ивчения сыворотною, часто даже настольно сильные, что больные умирали, не смотря на новое применение сыворотки. Если, стало быть, ни перенесенная дифтерія, ни прим'вненныя для борьбы съ нею большія воличества сыворотки неспособны обезпечить невоспріимчивость, даже и на самое короткое время, то уже конечно нельзя было ожидать такого действія оть 60-120-150 и 300 единицъ, предложенныхъ для этой цёли Behring'омъ, въ возраставшемъ порядкѣ, для достиженія невоспріимчивости у здоровыхъ, нли же пришлось бы допустить, что сыворотка, страннымъ образомъ, въ меньшихъ воличествахъ дъйствительнъе, чъмъ въ большихъ. На самомъ дълв врядъ ли найдется наблюдатель, не потерпевшій при попытвахъ достигнуть невоспріимчивости у людей неудачи: изъ 866 здоровыхъ, получившихъ предохранительныя впрыскиванія въ теченіе слёдующихъ же дней или недёль; заболёли 65 да, еще неизвъстно, сколько изъ нихъ заболёли впослёдствіи. Твиъ не менве, даже и въ столь печальныхъ результатахъ пытались видъть дъйствіе прививки, исходя изъ совершенно произвольнаго, ни на чемъ неоснованнаго предположенія, что среди непривитыхъ, если они подвергаются опасности зараженія, забояванія встречаются еще чаще. На самомъ же делё заболёванія среди окружающихъ дифтерійнаго больнаго не только не составляють правила, а, наобороть, относительно ръдки и уже во всякомъ случат преобладающее большинство окружающихъ не заболёвають дифтеріей и безо всякой прививки. Такъ, Kohts въ 50 случанкъ, о которыхъ онъ могъ собрать свёдёнія, ни разу не видълъ последовательнаго заболеванія дифтеріей еще другаго члена изъ семьи заболѣвшаго. Widerhofer обращаетъ вниманіе на то, что, несмотря на очень несовершенное выдъление дифтерійныхъ больныхъ въ больниць, тымъ не менье, съ 1862 г. ни не было ни одной эпидеміи дифтеріи среди остальныхъ больx

ныхъ; и изъ числа послъднихъ (800 въ годъ) заболъвали дифтеріей не болѣе 2-3 въ теченіе года. На относительно малую воспріимчивость къ дифтерійной заразі въ послідніе годы указывали и другіе авторы. Очень поучительно наблюденіе К. Müller'a изъ клиники Bramann'a (въ Halle): 125-и братьямъ и сестрамъ поступившихъ въ клинику съ дифтеріей дѣтей было впрыснуто, предохраненія ради, по 120 единицъ противоядія; часть изъ нихъ, тёмъ не менёе, вскорѣ заболѣла дифтеріей, а именно, изъ 121 ребенка несмомнънная дифтерія развилась у 3, а у 2 свойства заболёванія осталось подъ сомпёніемъ; 50 другихъ братьевъ и сестерь заболѣвавшихь дифтеріей, которыя жили при тѣхь же условіяхъ, были оставлены безъ предохранительныхъ вспрыскиваній, и изъ нихъ заболёлъ только 1. Слёдовательно, изъ того, что изъ 860 привитыхъ заболѣли 65 или 1 изъ 13 еще нельзя заключать о предохраняющемъ дъйствіи сыворотки. Какъ видно изъ отчетовъ разныхъ авторовъ о результатахъ предохранительной прививки сыворотки, заболёванія наблюдались спустя различные сроки, отъ 2 дней до 16 недбль, такъ что падаетъ и та отговорка, будто заболѣвають только тѣ, которые во время впрыскиванія уже были заражены. Наконецъ, предохранительныя впрыскиванія нисколько не вліяють и на тяжесть послёдовательнаго заболѣванія, какъ видно изъ многихъ сообщеній. Выводы изъ сказаннаго таковы: 1) Ни перенесеніе тяжелой дифтеріи, ни впрыскивание большихъ количествъ, дающихъ невосприимчивость единиць съ личебной цилью, не въ состоянии сдилать человика певоспріимчивымъ къ дифтерійному зараженію. 2) Послѣ введенія большихъ или меньшихъ количествъ сыворотки предохранения ради, заболѣванія дифтеріей также часты, какъ и безъ предохранительныхъ впрыскиваній. 3) Получившіе "предохранительныя" впрыскиванія могуть заболёть дифтеріей во всякое время, какъ черезъ итсколько дней, такъ и по прошествіи недбль и мфсяцевъ. 4) Заболѣванія дифтеріей у якобы предохраненныхъ очень часто бывають весьма тяжелыя и, несмотря на новое приминение сыворотки, во многихъ случаяхъ оканчивались смертью. 5) Слѣдовательно, попытки искусственнаго достиженія невоспріимчивости по дифтеріи у человька, по крайней мирь, въ настоящее время,

должно считать неудавшимися. — А при такомъ положения вещей каждый добросов встный врачь должень строго обдумать, имветь ли онъ право, — въ силу чисто теоретическаго предположенія, необъосчованнаго фактами, --- подвергать здороваго ребенка, --- не говоря уже о допускаемой нѣкоторыми возможности смертельнаго отравленія, — даже и тёмъ, нивёмъ не отрицаемымъ и довольно частымъ разстройствамъ, которыя могутъ сопровождать впрыскивание сыворотки (сыпь, лихорадка, раздражение почекъ, болфзненное принуханіе сочлененій и т. д.). Трагизмъ случая Langerhans'а именно въ томъ, что, даже и при благопріятныхъ условіяхъ, впрыскиваніе не могло бы достигнуть желаннаго действія.-Неудача сь съ предохранительными впрыскиваніями, однако, имфетъ еще и другое важное значение. По словамъ Behring'a, цълебное значение его сыворотки основано исключительно на ея предохраняющихъ свойствахъ; если же эти послѣднія у человѣка равны 0, то легко вычислить, какъ велики должны быть ея цёлебныя качества. Если въ тому же вспомнить, что, во-1-хъ, въ больницѣ, въ которой легкую дифтерію лёчили безъ сыворотки, а тяжелую сывороткою, получились одинавовыя смертность, теченіе и продолжительность, какъ и безъ сыворотки, и что, во-2-хъ, въ рядъ городовъ общая смертность отъ дифтеріи и при лёченіи сывороткою осталась тою же или возрасла, то счеть сойдется какь разь. (Wiener medizinische Wochenschrift, 16, 23 и 30 мая).

Мивніе проф. Strassmann'а и д-ра Mittensweig'a о причинь смерти ребенка проф. Langerhans'а вызвало самый рѣшительный отпоръ со стороны самаго Langerhans'а. Основываясь на исторіи болѣзни, Langerhans подробной безъуточной и смерти отъ задушения пище-СЛОВНО отрицаеть возможность выми массами, попавшими въ дыхательные пути при жизни: не было не только ни малъйшей рвоты, но даже и рвотныхъ движеній; не было никакихъ указаній на затрудненное дыханіе; на конецъ, при вскрыти пищевыя массы найдены только въ верхнихъ, а не въ нижнихъ болѣе мелкихъ дыхательныхъ путяхъ; при разръзъ мельихъ вытекала мелкопузыристая пъна (отевъ легкихъ) безь примѣси пищевыхъ частицъ. Отекъ язычка, которому Strassmann придаеть такое большое значение, есть весьма обычное трупное явленіе. По мнѣнію Langerhans'а все говорить за то, что несчастный, до впрыскиванія совершенно здоровый, ребенокъ погибъ именно отъ отравленія вполнь нормальной противудифтерійной сывороткой Behring'a (доказано, что въ употребленной сыворотев никакихъ загрязненій не было), т. е., или ся собственными составными частями или прибавленной къ ней карболовою кислотою. Картина болѣзни заключалась въ кратковременномъ возбуждении, за которымъ тотчасъ-же послѣдовало подавленное состояніе съ быстрымъ уналкомъ сердечной дѣятельности; послѣдствіемъ всего этого былъ застой крови; застой и слабая работа сердца объусловили отеки, включая и смертельный отекъ легкихъ. Попытки разныхъ лицъ доказать, что въ данномъ случаѣ сыворотка была не при чемъ, делались еще въ то время, когда не знали ни всехъ подробностей клинической картины, ни данныхъ вскрытія. — Въ литературъ заявлено уже о нѣсколькихъ случаяхъ смерти послѣ впрыскиванія противудифтерійной сыворотки. Это обстоятельство ришительно говорить противъ ся безвредности. Кромъ того, число отравленій послѣ впрыскиваній противудифтерійной сывороткой больше, чамъ можно судить по литературѣ, ибо "многіе случаи этого рода" (вфроятно) "остались неописанными". Найденная при вскрытіи ребенка Langerhans'а припухлость лимфатическихъ железъ была слёдствіемъ не болёзненнаго сложенія, а различныхъ прежде перенесенныхъ имъ заразныхъ болѣзней. — Въ добавленіи къ своей стать в проф. Langerhans ссылается на недавній случай д-ра Krückmann'a, который, предупрежденія ради, впрыснуль противудифтерійную сыворотку себь самому и испыталь посль этого цилый рядь бурныхъ признаковъ отравления. Замичательно, что и въ случай Krückmann'a сыворотка изъ той-же стклянки была впрыснута одному больному въ 5 разъ большемъ количествъ, чъмъ Krückmann'у безъ малѣйшихъ признаковъ отравленія; наконецъ, прежде Krückmann впрыскиваль себ' противудифтерійную сыворотку нізсколько разъ тоже безъ дурныхъ последствий. ("Therapeutische Wochenschrift"; "Bpaчъ", 1896 г., № 29).

Хроника.

Къ свъдънію читателей сообщаемъ, что врачъ-гомеопатъ В. К. Піотровскій переъхалъ на постоянное м'встожительство въ г. Харьковъ.

Памятникъ Н. И. Пирогову предполагается открыть въ 1897 г. во время XII-го международнаго съёзда врачей въ Москвё. (Одес. Нов.).

Рентиеновские лучи въ распознавании внутреннихъ бользней. Если върить Grunmach'у, то ему удалось, благодаря лучами Рентгена, опредѣлять безошибочно положеніе діафрагмы печени и сердца и воспользоваться этимъ методомъ изслёдованія для діагностическихъ цѣлей. Авторъ приводитъ слѣдующіе удивительные случан: 1) Больной, 56 лёть, жаловался на боли въ области сердца. При рентгенографіи верхней конечности получилась въ области лучевой артеріи темная полоска, которая вполнѣ соотвътствовала прощупываемому окостенънію сосуда. Далье, темная тёнь оть діафрагмы оказалась ниже, чёмь при нормальныхь условіяхъ, передвиженіе этой тёни внизъ при самыхъ глубовихъ вздохахъ опредѣлено на 1¹/з стм., между тѣмъ какъ при нормальныхъ условіяхъ діафрагма опускается внизъ на 5-6 стм. Тинь, бросаемая сердцемъ, оказалась не увеличенной противъ нормальнаго, но зато въ ней констатированы темныя полоски, соотвётственно окостентвшимъ втечнымъ сосудамъ сердца. Наконецъ, оть сердечной тёни исходила кверху очень темная широкая полоса, которая была вдвое шире, чёмъ у здоровыхъ людей (окостенёвшая и расширенная аорта). Такимъ образомъ, благодаря рентгеновскимъ лучамъ, въ описываемомъ случаѣ опредѣлено, что діафрагма стоить сравнительно низко, что движенія ея ограничены; а со стороны сосудистой системы вонстантированы отложеніе известковыхъ солей и склерозъ периферическихъ сосудовъ (A. radialis), аорты в вѣнечныхъ сосудовъ сердца. 2) Молодой человъкъ, 26 лътъ, страдалъ полтора года назадъ легочными кровотеченіями. При объективномъ изслёдованіи ничего не найдено, иснило бы жалобы больного на затруднечие дыхания, лини

Ĺ

при рентгенографіи грудной полости найдены въ правомъ легкомъ 3-4 темныхъ участка, какихъ въ лѣвомъ легкомъ не констатировано. Повидимому, въ данномъ случай имѣлось отложеніе извести въ тёхъ частяхъ праваго легкаго, которыя 11/2 года назадъ были воспалены. Въ 3 и 4-мъ случаяхъ имѣлась недостаточность митральнаго клапана съ увеличеніемъ сердца, но между тѣмъ какъ въ одномъ случав имвлась рвзкая гипертрофія леваго желудочка съ напряженнымъ пульсомъ, во второмъ случай пульсъ оказался мяткимъ. Объяснение этому явлению дала лишь рентгенографія: въ первомъ случат найдена надъ твнью сердца широкая темная полоса, соотвѣтствующая расширенной и окостенѣвшей восходящей аортѣ, между тѣмъ какъ во второмъ случаѣ тѣнь аорты была менфе темной и далеко не такой широкой. На основаніи полученныхъ фотограммъ можно было, слёдовательно, заключить, что въ первомъ случат имълся артеріосклерозъ и что недостаточность митральнаго клапана образовалась, повидимому, на почвѣ артеріосклероза, между тѣмъ какъ во второмъ случаѣ простой недостаточности клапана слёдовало признать какое-либо иное заболевание, можеть быть суставной ревматизмъ. Такимъ образомъ рентгенографія пригодилась въ описываемыхъ случаяхъ и дла выясненія этіологическихъ моментовъ. (Berl. klin. Wochenschrift; "Еженедѣльникъ", 1896 г., № 31).

О свойствѣ озона уничтожать микроорганизмы было заявлено въ первый разъ Шенбейномъ, утверждавшимъ, что озонъ наиболѣе пригоденъ для оздоровленія воды. Впослѣдствіи, докторъ Ольмюллеръ, въ Германіи, завѣдывающій главнымъ имперскимъ санитарнымъ управленіемъ, на основаніи произведенныхъ имъ наблюденій, пришелъ къ заключенію, что озонъ дѣйствительно уничтожаетъ содержащіяся въ водѣ бациллы, если только въ ней не заключается органическихъ веществъ въ слишкомъ большомъ количествѣ. Позднѣйшія изслѣдованія ванъ Эрменгена, въ Бельгія, и Мармьэра, въ пастеровскомъ институтѣ, дѣйствительно подтвердили заключенія Ольмюллера. Въ настоящее время выдѣлывають спеціальные приборы, производящіе озонъ въ весьма значительномъ количествѣ. Воздухъ проходитъ въ нихъ черезъ трубяя,

снабженныя металическими арматурами, между которыми проходять токи, а подъ вліяніемъ токовъ воздухъ насыщается озопомъ. Въ 1877 году, Сеги, во Франціи, устроилъ озонизаторы для промышленныхъ цёлей; но въ 1891 году Сименсъ и Гальске устроили по. плану доктора Фрелиха чрезвычайно сильный озонизаторъ, съ помощью котораго Ольмюллеръ совершенно обеззараживалъ дестиллированную воду, въ каждомъ куб. сантиметръ которой завлючалось до 3.717.000 спорь бациллы карбункула. Добывание озона по способу Сименса и Гальске обходилось слишкомъ дорого, но года три тому назадъ Тиндаль, Шнеллеръ и ванъ-деръ-Слеенъ устроили снарядъ, съ помощью котораго озонъ могъ быть утилизированъ съ большею полностью для санитарныхъ цёлей. Изобрётенный ими приборъ дъйствоваль на прошлогодней выставкъ въ Парижѣ и приводился въ дъйствіе токами въ 50.000 вольтовъ. Въ настоящее время Тиндаль строить очищающую воду машину, развивающую токи въ 100.000 вольтовъ. Для стерилизаціи воды она впускаетъ озонъ въ глиняныя трубки, по которымъ проходить вода, и тоть же Тиндаль проектируеть теперь замѣну трубовъ камерою, наполненною озономъ, въ которую вода вгонялась бы пульверизаторомъ. При такомъ устройствѣ, всѣ частицы воды будутъ приходить въ сопривосновение съ озономъ, и ассенизація ихъ пойдетъ быстръе. Насыщенный озономъ воздухъ, какъ заявляетъ "Revue générale des sciences pures et appliquées", уничтожаетъ всякіе микробы и ихъ споры въ нёсколько минутъ, и опытъ показаль, что вода, переполненная всевозможными бациллами (до 7.830.000 на куб. сантиметръ), совершенно очищается въ десять минутъ. (Пр. В.).

KANHNYECKIR HACTABAENIR

ВР

FONEOUATHYECKONЪ ЛѢЧЕНІН БОЛѢЗНЕЙ.

Cipabilita IIIn da **gani i b - gani**

COCTABELS

Докторъ медицины Г. ЯРЪ.

Съ приложениеть пратнихъ указаний для практики, характеристики главитённых лікарствъ и систематическаго обзора содержания конти-

Парије Флеммания.

Цѣва съ пересылкой 2 рубля.

Новое гигіеническое

питательное средство

— 🕸 S O 🛛 A T O S E 秦 —

ФАБРИКИ БАЙЕРЪ н К⁶ ВЪ ЭЛЬБЕРФЕЛЬДЪ (Fr. Bayer & C⁶ in Eberfeld)

по отзываять авторитетовь превосходящее всё до сихъ поръ существовавшіе аналогичные препараты.

Цѣна жестянки, содерживей 100 гразововъ (1, фунга) порошка, 2 р. 60 к.

Съ требованіяни обращаться въ Центральную Гонсоватическую Антеку, С.-Петербургъ. Гереховая, 15.

ВРАЧЪ-ГОМЕОПАТЪ

ЕЖЕМЪСЯЧНЫЙ ПОПУЛЯРНЫЙ ЖУРНАЛЪ.

Красная терапія.

Д-ра Ч. Р. Мостовича.

Хотя я и небезусловный сторонникъ гомеопатія въ совреженномъ ел состоянія, но изучая медицину около полустолѣтія, пришелъ къ несомиѣнному выводу, что единственно вѣрная основа врачебнаго искусства зиждется въ кадрахъ столь геніально намѣченныхъ великимъ Ганеманомъ и исключительно способныхъ къ безконечному дальнѣйшему совершенствованію, или, употребляя новѣйшій терминъ, постепенной эволюціи врачеванія. Внѣ этого кадра, нѣтъ и не можетъ быть ни врачебнаго искусства, ни медицинской науки. Да и гдѣ-же, внѣ гомеопатіи, эта пресловутая медицинская наука? когда даже такой исключительный сторонникъ раціонализма, какъ знаменитый Клодъ-Бернаръ, вынужденъ былъ сознаться, что нѣтъ собственно медицинской науки, а есть только "медицинскія науки" ¹). Но—l'art, c'est l'action, цитируетъ, онъ же, Аристотеля, а искусство врачеванія есть именно дѣйствіе—практика раг excellence... Но какая можетъ быть на дѣлѣ

¹) M. Claude Bernard. Leçons de Pathologie éxpérimentale. Paris, 1872 page 8: «la médecine n'est plus une science par elle même: à proprement parler, il n'existerait que des sciences médicales».

правтика у тёхъ, которые заняты лишь видимыми, осязаемыми явленіями вещественнаго міра и не желають даже считаться съ двятелями сверхчувственными, которые одни только и управляють этнин разнообразнвишими конбинаціями натерія. при которыхъ совершаются, какъ нормальные, фезіологическіе, такъ и патологические процессы въ живыхъ организнахъ. Тоть же, упонянутый нами ученый, утверждая, что единственно въ свойствахъ химикофизическихъ матерій, слёдуеть искать всякія сочетанія веществь, будь они неорганической, или органической природы, -прибавляеть, что на нихъ кончаются дальнёйшіе наши поиски- такъ какъ первичная причина свойствъ матеріи остается для насъ навсенда неизвёстною проблемою, превосходящею человёческія способности пониманія ¹). Или говоря словами Бэкона-, на извѣстной черть нашихъ изысканий, природа становится глухою и не отвѣчаеть на наши вопросы". Этоть предѣль точныхъ наукъ, отмѣченный позитивистами терминомъ агностицизма, пенѣе всего, однако, применных въ наукахъ біологическихъ и особенно въ медицинь. Въ послъдней, помимо необъяснимихъ явлений идіосинкразій, сколько мы встричаемъ еще нение объяснимыхъ аномалій и различныхъ уклоненій отъ нормы, такъ называемыхъ физіологическихъ законовъ? Напримеръ, противунориальное расположеніе внутренностей, самоизл'яченія рака, проказы²), а подъ вліяніемъ внушенія, бородавокъ и сифилитическихъ наростовъ. Въ физіологіи важется ничтиъ больше и чаще не занимались, какъ наблюденіями и установленіями нормъ температуры человёческаго тела, не выносящаго более 44 до 45 град. Цельсія; а на прав, возможны такія исключенія, когда больной, въ теченіе миогихъ дней, находясь въ температурѣ на 5 град. выше этой нормы, т. е. при 50 Ц. однако переносиль ее и выздоравливаль ³)!

Геній Ганемана пополниль недочеть раціоналистовъ при-

¹) Loco citato, crp. 101:« c'est lå que s'arrete notre investigation, la cause première des propriétés dont jouit la matière nous sera toujours inconnue; le problème depasse les bornes de l'entendement humain». Конечно Бернаръ говорить какъ ученый, —но вправѣли такъ говорить врачъ?

²) Случан, заставившіе парижскаго проф. *Leloir*'а (контагіониста), придумать особаго микроба жандарма (le microbe gendarme), будто-бы поглощающаго палочки проказы!

⁹ British medical Journal 1875. Vol. I, p. 347.

знаніемъ неизвѣстнаго, конечно, но дѣятельнаго, по практическимъ результатамъ, принципа динамическаго. Позитивная наука забыла, руководясь исключительно индукціей, что врачь въ своей практикѣ поднимается постоянно на высоту, на которой его оставляеть всякая индукція, и гдѣ онъ вынужденъ, волей-неволей, руководствоваться эмпиріей и дедукціей. Но зато, этоть переходъ Ганемана въ область агностицизма, заслужилъ на языкъ позитивистовъ клички теургизма. Такъ Бушко, въ своей извёстной исторіи медицины и врачебныхъ довтринъ¹), влассифицируя послёднія, гомеопатію включаеть въ первую группу---мистическую, или теургію. Конечно, у него въ ту же супранатуралистическую группу попаль и Парацельсь, хотя въ томъ же сочинении авторъ ириводить изъ него цитату²): "что еще задолго до окончанія міра, большая часть явленій, признаваемыхъ сверхъестественными, будуть объяснены причинами чисто физическими». Какое можеть быть лучшее признаніе, какъ далекъ былъ Парацельсъ, а тёмъ болѣе Ганеманъ, отъ элемента чудеснаго въ своихъ доктринахъ! Но позитивистамъ и матеріалистамъ довольно и того, что они переступили запретный порогъ агностицизма, хотя бы и въ формѣ временнаго Х. Они не хотять вспомнить, сколько подобныхъ нсовь превратились въ самые надежныя орудія въ ихъ собственных арсеналахъ... Но зато, какъ непослъдовательны, если не болье, бывають они сами, коль скоро ихъ факты опытной эмпирін приводять къ крайней грани агностицизма. Объ этомъ я и 10чу побесёдовать съ читателями, по поводу терапевтической новные извёстной подъ именемъ "красной терапіи". Послёдняя, зать указываеть и самое названіе, состоить въ лёченіи краснымь петонь солнечнаго спектра острыхъ накожныхъ болёзней и по прекмуществу оспы. Въ послёднее время она вошла въ моду, не ление чиль внушение, серотерания, и хотя этоть способъ эмпимчески быль извъстнымь въ народной медицинъ съ глубочайшей ревности 3), а по изслѣдованіямъ датскаго профессора Юліуса

-

-

PI 11 PI

:-

÷

¹) E. Bouchut. Histoire de la médecine et des doctrines médicales. & L, 4.

³) Loco citato t. I, p. 265.

у Упоминается объ немъ у Сушруты, писавшемъ объ индъйскомъ и еще въ VI въкъ до Р. Хр.

Петерсена еще и въ средніе вѣка, примѣненіемъ въ окружавшей оспенныхъ больныхъ обстановкѣ враснаго цвѣта, какъ-то одѣялъ, пологовъ, наволокъ и проч., но твиъ не менве, какъ и все народное, суевърное, игнорировался офиціальной медициной и до такой степени, что даже указание въ 1832 г. французскаго ученаго врача Пиктона, а въ 60-хъ годахъ англичанина Блэка, затемъ въ 1871 году Барлау и Уотерсъ'а, не могли поколебать презрительнаго скептицизма академиковъ. Только работы датскаго ученаго довтора Ніэльса Финзена о физіологическихъ вліяніяхъ свѣта на живые организмы, обнародованныя въ 1893 году,--- и наконець блестящій довладь англійскаго ученаго Маршалля Уорда, сдёланный имъ лондонскому королевскому институту въ 1894 году, о гибели различныхъ микроорганизмовъ, бактерій, бациллъ, кокковъ и пр. отъ болѣе или менѣе продолжительнаго дъйствія на нихъ бълыхъ солнечныхъ лучей, вынудилъ медицинскія офиціальныя сферы остановить болев благосклонное вниманіе надъ ославленнымъ суевѣріемъ, но за то, какъ всегда бываетъ въ подобныхъ случаяхъ, увлечение новымъ терапевтическимъ агентомъ перешло всякія границы благоразумія, какъ читатель увидить ниже.

Въ теченіе нашего столѣтія наукѣ удалось, мало по малу, подмѣтить фактъ значительнаго вліянія свѣта на всю органическую природу, а въ томъ числѣ и на человѣческую кожу,—что послѣдняя защищается отъ его вреднаго вліянія загаромъ, который, по изслѣдованію Брюкке, возникаетъ вслѣдствіе перемѣщенія пигментныхъ клѣтокъ (хроматофоръ), при раздражающемъ дѣйствіи свѣта, изъ нижнихъ слоевъ кожи въ верхніе, ближе къ поверхности. Но многимъ ученымъ пришлось убѣдиться, что не всѣ лучи цвѣтнаго спектра вліяютъ на животныхъ одинаково. Такъ, французскому ученому Дегерену¹), довелось, и, какъ всегда, случайно, наткнуться на слѣдующій интересный случай, изложенный имъ въ упомянутомъ трудѣ. Въ парникъ, снабженный разноцвѣтными стеклами, забрались муравьи и начали дѣлать въ немъ муравейникъ въ участкѣ подъ краснымъ стекломъ. Же-

^{1) «}Nutrition de la plante».

ная уб'вдиться въ томъ, случайно, или нѣтъ, былъ сдѣланъ муравьнии этотъ выборъ, авторъ перемѣстилъ стекла. По прошествіи нѣсколькихъ дней оказалось, что муравьиная колонія перекочевала со стараго мѣста на новое, подъ красное стекло. Повторяя нѣсколько разъ этотъ опытъ, Дегеренъ убѣдился, что муравьи, каждый разъ, переходили въ участокъ освѣщенный красными лучами, — а слѣдовательно надо было заключить, что лучи краснаго конца спектра, составляютъ для муравьевъ среду, самую благопріятную для ихъ физіологической жизнедѣятельности. Наблюденія затѣмъ проф. Юнга, Грабера, Дюбуа (Comptes rendus de la Société de biologie, 1890) и другихъ, доказали тотъ же фактъ и на животныхъ.

Но когда были установлены факты благотворнаго вліянія лучей, вообще враснаго конца спектра (оранжевыхъ, желтыхъ въ томъ числѣ) и такъ какъ они тепловые, а между тѣмъ свѣтъ белый, т. е. сметанный всего спектра, оказываль на жизнедеятельность микроорганизмовъ вредное вліяніе, которое большинствомъ ученыхъ признавалось за тепловое-же, то начали экспериментировать сомнительный вопросъ, и скоро французскому бактеріологу Арлонгу удалось довазать опытнымъ путемъ несостоятельность такого толкованія, такъ какъ подвергая бактеріи солнечнымъ лучамъ, предварительно пропущеннымъ чрезъ слой жидвости, задерживающей, какъ извёстно, тепловые лучи, онъ убъдился, что и при этихъ условіяхъ бактеріи развиваться не были въ состояния. Поэтому начали допускать, по учению довтора Ру, что задерживающее действіе солнечныхъ лучей, на развитіе бактерій, можеть быть обязано химическимъ измѣненіямъ, которыя вносять эти лучи въ питательную среду микроорганизмовь, подвергая, будто-бы органические растворы окислительнымь процессамъ, при чемъ питательная среда дёлалась непригодной для жизни и развитія бавтерій. Когда же была дознана несостоятельность и этой гипотезы, то ученые остановились на химическихъ лучахъ противоположнаго, фіолетоваго конца спектра и стали въ нихъ искать пагубное вліяніе на жизнедвятельность живыхъ организновъ. Дъйствительно, опыты извъстнаго французскаго физіолога Поля Бера не замедлили подтвердить это. Поль Беръ пом'вщалъ

389

j,

растенія въ стеклянные ящики съ двойными параллельными стёнками, въ нромежутки которыхъ наливался спиртовый растворъ хлорофила. Лучи солнечнаго свёта, проходя черезъ этотъ растворъ, лишались всёхъ красныхъ лучей, и дёйствовали на изслёдуемыя растенія только остальными своими лучами. Результатъ получился тотъ, что развитіе растеній немедленно прекращалось и скоро они и совсёмъ погибали.

И воть, по теоретическимъ соображеніямъ Финзена, на основаніи всёхъ этихъ опытовъ, казалось не подлежащимъ сомнёнію вредное вліяніе свёта на кожу, особенно его химическихъ лучей, не только на здоровую, но особенно на больную, физіологически ослабленную, какъ то бываетъ при накожныхъ острыхъ болёзняхъ—по преимуществу оспё. Извёстно, что высыпь послёдней поражаетъ обильнёе всего кожу лица и рукъ, какъ подвергающихся болёе всего прямому дёйствію свёта; отсюда и возникла новая терапія оспы, извёстная подъ именемъ "красной", такъ какъ больнаго помёщаютъ въ красную комнату, съ обоями; занавёсями и другими предметами обстановки все краснаго цвёта. Красная терапія привилась особенно въ сёверныхъ странахъ— Даніи, Швеціи и Норвегіи, а частью и во Франціи, даже въ Парижё (д-ръ Эттингеръ).

Дъ́йствительно наблюденія докторовь проф. Файльберга и Страандгарда въ Даніи, Бенкерта въ Швеціи, Свендсона и Линдгольма въ Норвегіи, какъ и Эттингера въ Парижъ и Жюль-Ренуа въ Обервиллье, во Франціи, показали чрезвычайно, повидимому, благотворное вліяніе красныхъ лучей на накожную оспенную сыпь. Помѣщаемые въ "красную комнату" больные еще до высыпанія сыпи такой не имѣли, краснота и припухлость кожи понемногу уменьшались и болѣзнь благополучно проходила; у поступавшихъ, когда на кожѣ пузырьки уже высыпали, но еще не переходили въ нагноеніе, они останавливались въ дальнѣйшемъ своемъ развитіи и мало по малу подсыхали, и слѣдовательно не оставляли послѣ себя рубчиковъ, столь безобразящихъ лицо послѣ оспы. Наконецъ у такихъ, у которыхъ уже гнойнички были вполнѣ развитыми, періодъ нагноенія значительно сокращался. La Semaine médicale, разсказывавшая въ 1894 г. о всёхъ этихъ чудесахъ "врасной терапіи", при лёченіи оспенныхъ, однако, пессимистически вынуждена была сознаться, что, помимо благодётельнаго вліянія на кожу, этотъ новый методъ лёченія ни въ чемъ не споспёшествуетъ общему ходу оспеннаго процесса въ организмѣ. Но она, умышленно, или нѣтъ, не договариваетъ. Очевидно, что благодътельное повидимому вліяніе красной терапіи на остановку накожнаго высыпанія должно чрезвычайно вредно отзываться на внутреннемъ процессѣ. Извѣстно, что всѣ острыя сыпныя болѣзни, поражаютъ не только наружную кожу, но и слизистыя оболочки, выстилающія внутренніе органы, и эти двустороннія, такъ сказать, высыпи уравновѣшиваются. Всякал-же остановка наружнаго процесса должна увеличивать и обострять внутренній, несравненно опаснѣе для организма перваго.

Простой народъ, эмпирически, давно это подмётиль, и на его язывё превращающаяся сыпь снаружи считается вогнанною внутрь-а какъ подобное явление опасно, видно изъ практики арабскихъ врачей, которые при вяломъ высыпаніи на кожѣ, дѣлали холодныя ванны, съ послёдовательнымъ растираніемъ, т. е. согрѣваніемъ тѣла, какъ это положительно засвидѣтельствовано у Разеса. У насъ-же холодъ примъняется тоже, но только съ извращенною цёлью-охлажденія тёла, ради пониженія высокой температуры, мало заботясь и о фиктивности подобной мѣры и объ ея печальныхъ послёдствіяхъ. Ту же ошибку мы видимъ повторяеть со спокойной совъстью и красная терапія-она жертвуеть жизнію больнаго, гоняясь за сохраненіемъ отъ рубцовъ кожи! И это называется въ раціональной (будто-бы) медицинѣ научнымъ прогрессомъ. Немудрено, что простой народъ, обзываемый невёжественнымъ, такъ упорно сторонится отъ такого прогресса. Примёняя ту же красную терапію съ искони вёковъ самъ, онь это примѣненіе не возводиль, подобно ученымъ нашимъ, въ систему, не доходиль до крайности. Какой нибудь красный поить, или платовъ, въ народномъ употреблении только смягчалъ кожюе раздражение, но не прекращаль его совсёмь, ради кажущагося агляднаго эфекта. Гомеопатія не нуждается ни въ подобныхъ ектахъ, ни въ рискахъ, и это уже ен громадная заслуга!

Г. Гори. 1896 г.

Изъ наблюденій въ прісимой прача. Досторя Н. В. Пролик. Рідкая бол'їзнь.

На дняхь въ моей частной пракных них эстругные любопытный случай ваболбевнія.

Ко инф обратился за советонь ифенный торических иннами накто С-ъ. Совершенно случайно, новиднионт безь эслиой при-WHELL ARE ARE TONY HERARS OFS. BUTERINE VIPOUS CS HOURCEN SHO ровымъ, часовъ съ 12 дня сталъ чувствовать небольную боль, въ форма лоноти надъ переносьенъ. Боль эта въ течение часа значительно техницась и въ тоже время все соединительная областка праваго глава сдълалась пурпурно-краснаго цетта, глазь свезныся, а ноздря той же сторони поразныесь жеспонны инспоряоны, при чень отделение было жидное, какь вода. Наружная же кожа этой ноздря принухла и была еся красная, точно здёсь быно рожиcroe bochalenie. Es abyes tacavs des rotoness fort taks verliлась, что больному пришлось лечь въ постель. Но когда онь AOMALCS. TO CTULL WECTBORATE TAROE VLAPCHIC BE FOLOBY, TTO OHE всталь и велбеши обложить себя подушками, заснуль сидя, прислониешись въ нимъ. Къ 6 часамь вечера боль совершенно ствала, браснота глаза уменьшелась в насморть лѣвой ноздри тоже почти прошель, также и краснота на крилѣ совершенно исчезла. Больной, чувствуя себя хороно, могь даже заниматься но поздняго всчера торговлей. За ночь прошли всякіе остатки болізни и утромъ на другой день С-ъ всталь совсімъ здоро-BHML MERLY TENL BL DEPBONL MACY HI OHL CHOBA DOMBCTBOваль легатю боль въ переносьи, которая черезь часъ усилилась, а правий глазъ сділался совсімь пурнурно-краснаго пвіта, слезился, хотя свутобоезни не было, правал же ноздря снова забольта насморномь, а наружная кожа припулы, стала красною, какъ и вчера, при томъ на этомъ же самомъ мѣстѣ, то есть, на крылт носа. Головная боль къ 3 часамъ такъ усилилась, что больной снова должень быль лечь: но такь какь за усплеліень болтвенныхь принадковь опять не могь этого сделать, то уснуль сидя, обложенный подушками. Часовь вь 6 вечера онь проснулся

безъ головной боли, а къ 11 часамъ вечера и глазъ и носъ тоже стали приходить въ нормальное состояние. Утромъ на другой день опять не оставалось и признака бывшей болѣзни.

Все это я узналь изъ разспросовъ больнаго, когда онъ послѣ двужъ такихъ пароксизмовъ на третій день болѣзни пришелъ ко инѣ за совѣтомъ. Взглянувши на больнаго — а это было въ первомъ часу дня — мнѣ рѣшительно не вѣрилось, чтобы вся эта краснота глаза, слезотеченіе, а равно краснота и припухлость праваго крыла носа могли въ извѣстный промежутокъ времени, и очень короткій, совершенно проходить съ тѣмъ, чтобы съ полудня явиться вновь. Однакожъ я убѣдился въ этомъ лично, когда утромъ на другой день больной былъ опять у меня и я могъ видѣть глаза его и носъ здоровыми.

Больной довольно еще молодой человъкъ, лъть 32, тълосложенія средняго, съ лица на видъ блёденъ, пульсъ слабоватый, языкъ слегва покрытъ съроватымъ налетомъ, температура 37, тогда какъ во время пароксизма она была 37,6, кожа суха. Самь больной жаловался на небольшую слабость, но ни вашля, ни нарушеній въ отправленіи желудка и кишечнаго канала не было. Ночи больной спаль обыкновенно, усиленной потливости не было. Онъ пробовалъ употреблять примочку для больнаго глаза, но это не помогало. Я быль вполнь увърень, что этоть случай заболѣванія надо было отнести къ такъ называемому "перемежному воспаленію глаза", твиъ болье, что въ няшемъ городѣ въ теченіе ныяѣшней весны и лѣта до настоящаго времени очень часты случаи забольванія перемежающеюся лихорадкою. Такое заболѣваніе глаза и носа вмѣстѣ съ головною болью должно быть отнесено ближе всего въ разряду лихорадокъ. На этомъ основаніи я назначилъ больному внутрь Арсеникъ въ З сотенномъ дѣленіи по 1 грану растиранія въпорошкахъ-принимать во время перемежки каждые 3 часа. Этого было достаточно, чтобы болѣзнь прошла и теперь уже нѣсколько дней не повторалась вновь.

Розыскивая впослёдствіи въ книгахъ эту самую болёзнь, я нашель, что она лёчится именно мышьякомъ, даваемымъ больному внутрь. А если мышьякъ не помогаетъ, то для нея есть еще очень вёрно дёйствующее. средство—это Спигелія въ 3 со-

i ::

тенномъ дѣленіи. Это средство, какъ извѣстно, оказываеть особенное вліяніе на глаза, когда они красны, налиты кровью, являются надглазничныя боли и тѣмъ больше, если припадки пиѣють перемежающійся характеръ. Я выбралъ мышьякъ нотому, что онъ соотвѣтствовалъ и краснотѣ глаза и насморку съ жидкимъ, какъ вода, истеченіемъ и періодичности болѣзни и даже, можетъ быть, міазматической причниѣ ея.

г. Пенза.

Изопатія и гомеопатія, ихъ сущность и научное значеніе

Д-ра Wapler (Лейпиинъ).

Motto: Когда даже не желають слушать истину, то по крайней мъръ слъдуетъ пытаться заставить ее признать.

Bretonneau.

.

Въ цёломъ ряду болёзней между причиной и исцёленіемъ существуетъ своеобразная, на первый взглядъ, противорёчивая связь. Тотъ-же агентъ, который производитъ болёзнь, обладаетъ также способностью излёчить ее, если его примёняютъ извёстнымъ образомъ.

Эта великая медицинская истина была извъстна уже врачамъ старыхъ временъ. Такъ, мы можемъ это съ положительностью утверждать на основании замѣчаний, которыя мы находимъ у нѣкоторыхъ авторовъ, напримъръ у Kander'a, Sydenham'a, Bretonneau. Однако первое мѣсто въ этомъ отношенія занимаетъ врачъ гомеопатъ C_{\cdot} Herina. Уже въ 1836 году на основании теоретическихъ соображеній онъ высказаль предположеніе, что змённый ядъ и ядъ бъшенства излъчиваетъ водобоязнь, оспенный ядъоспу, чесоточный ядъ-чесотку и т. д. Спустя 3 года когда имъ были произведены опыты надъ здоровыми людьми, онъ высказалъ слёдующее: "итакъ опытъ открылъ цёлый рядъ могучихъ средствъ, о которыхъ до сихъ поръ и не думали; они принадлежали къ презрѣннымъ и непонятнымъ средствамъ, которыми мы не поль-

вовались". Съ этимъ великимъ открытіемъ, что заразы обладають пёлебнымъ дёйствіемъ, область лёкарственныхъ веществъ расширилась до крайнихъ предёловъ. Молодое искусство стало болёе могущественнымъ, всё вещества служатъ его цёлямъ. "Сама болъянъ должна дать средства для уничтоженія бользни"¹).

Мысль о цёлебномъ дёйствіи болёзненныхъ веществъ составляла для большинства врачей до новёйшаго времени предметъ насмёшекъ, пока точныя научныя изслёдованія въ послёднее время не доказали вёрность ея.

P. Коху принадлежить заслуга, что онъ впервые доказаль это для опредѣленной заразной болѣзни, именно для бугорчатки.

Можно что угодно говорить о лёченіи человёческой бугорчатки туберкулиномъ, можно считать этоть способъ лёченія опаснымъ, однако никто не станетъ утверждать, что это нелёпость или шарлатанство. Несомнённо то, что глицериновый экстрактъ туберкулезныхъ палочекъ, т. е. ядъ, добытый изъ специфическихъ возбудителей болёзни, больше всякихъ средствъ вліяетъ на вызываемыя имъ у человёка и животныхъ болѣзненный процессъ; это же вліяніе можетъ стать, при извёстныхъ условіяхъ, цёлебымъ факторомъ, именно когда отсутствуетъ²) смёшанная инфекція и впрыскиваютъ мельчайшія и постепенно увеличиваемыя дозы.

Всякій технически вышколенный спеціалисть въ состояніи уб'ядиться въ цёлебномъ дёйствіи туберкулина, произведя опыты надъ зараженными бугорчаткой животными.

Мы не станемъ здёсь вдаваться въ способь дѣйствія туберкулина, но я долженъ обратить вниманіе на слѣдующій фактъ, который наблюдался при лѣченіи туберкулиномъ и привелъ въ изумленіе господствующую школу, но ничуть врачей гомеопатовъ.

Страдающіе бугорчаткой особы (люди и животные) реагирують на гораздо меньшую дозу яда, они гораздо болће вос-

¹) Цитируется no Mossa: Zur Geschichte der Isopathie. Allgem. hom. Ztg. Bd. 122, S. 25.

³) Отсутствіе смѣшанной инфекціи обыкновенно замѣчается въ началѣ заболѣванія.

пріимчивы въ "специфическому средству", чёмъ здоровые субъекты. Такъ напримёръ по расчету Behring'а у морскихъ свинокъ, зараженныхъ бугорчаткой, чувствительность къ туберкулину повышена по крайней мёрё въ тысячу разъ.

Такія же наблюденія какъ при бугорчаткъ, хотя и единичныя, были сдёланы еще при двухъ другихъ заразныхъ грануляціонныхъ опухоляхъ, именно при сапъ¹) и риносклеромъ²).

Впрочемъ экспериментально установленный Кохомз терапевтическій принципъ состоятеленъ не только для группы заразныхъ, грануляціонныхъ опухолей; повидимому, мы имфемъ здѣсь дѣло съ общимъ закономъ. Въ настоящее время это достовфрно доказано для двухъ, такъ называемыхъ токсическихъ болѣзней, для столбняка и дифтерита. Относительно обѣихъ болѣзней *Behring* представилъ явныя доказательства. По вопросу о столбнякѣ онъ работалъ вмѣстѣ съ докторомъ Knorr омъ, по вопросу о дифтеритѣ онъ работалъ повидимому безъ сотрудничества другихъ авторовъ. Иммунизирующее и цѣлебное дѣйствіе столбнячнаго яда, ослабленнаго нагрѣваніемъ, но сохранившаго свои специфическія свойства были открыты случайно при изученіи противустолбнячной лѣчебной сыворотки.

Behring полагаль, что предохранительныя и льчебныя вещества, найденныя имь и Kitasato въ врови иммунизированныхъ въ столбняку животныхъ, приходя въ соприкосновение со столбнячнымъ ядомъ, химически разрушаютъ его.

Однако при дальнѣйшихъ изслѣдованіяхъ у него появились сомнѣнія на счетъ вѣрности этого предположенія, поэтому вмѣстѣ съ д-ромъ *Knorr*'омъ онъ производилъ опыты, желая рѣшить вопросъ какъ относится столбнячный ядъ и столбнячная сыворотка будучи смѣшаны и могутъ ли остаться вмѣстѣ взаимно не разрушаясь.

¹) CM. Neue Beobachtungen über die diagnostische und therapeutische Wirkung der Stoffwechselprodukte des Rotzbazillus bei der Rotzinfektion der Menschen und der Thiere. Von Prof. A. Bonome aus dem pathol. Institut der Universität Padua. Deutsche med. Wochenschr. 1894, 36-38.

²) Ueber die Behandlung von Rhinosklerom mit «Rhinosklerin» Von Prof.Dr. A. Pawlowsky in Kiew. Deutsche med. Wochenschr. 1894, N 13 u 14.

³) Die Geschichte der Diphtherie. Von Behring. Leipzig, 1893, S. 175 – 178.

Съ этой цёлью онъ нагрёваль въ теченіе часа до 65° смёсь столбнячной лёчебной сыворотки и избытка яда, способнаго вызвать у животныхъ столбнякъ.

Опыть показаль, что при воздъйствіи такой температуры даже большія количества яда становятся безередными для мышей ¹). Сыворотка же сохраняеть свое дъйствіе почти въ неизмъненномъ видь.

Этой нагрѣтой смѣсью *Behring* пользоваль мышей; ему удалось не только этихъ животныхъ иммунизировать въ послѣдовательному отравленію столбнячнымъ ядомъ, но также спасти ихъ отъ смерти въ томъ случаѣ, если они раньше уже получили обычную дозу смертельнаго яда.

Оба наблюдатели полагали, что иммунизирующее и лечебное двиствіе упомянутой смеси зависить исключительно оть содержащейся въ ней сыворотки; можно было возразить, что действіе нагрётой смёси зависить отчасти или цёликомъ отъ нагрётаго столбнячнаго яда; но работы Kitasato и другихъ авторовъ, особенно Brieger'a, Kitasato u Wassermann'a ²), которыхъ мы подробно цитировать здёсь не можемъ, повидимому, говорили противъ такого предположения. Но въ виду важности этого вопроса, говорить Behring, "д-ръ Knorr рѣшилъ экспериментальнымъ путемъ отвергнуть это возражение. "Этотъ образъ дъйствія показываеть образцовую точность работь коховской школы. Онь оставиль сыворотку и взяль такое же количество столбнячнаго яда, какъ въ нагрътой смеси, впрыснутой мышамъ. Въ нормальномъ состоянии оно приблизительно въ 1500-1000 разъ больше минимальной смертельной дозы; этотъ ядъ онъ нагръвалъ въ теченіе получаса до 65°. При этомъ получился тотъ неожиданный результать, что ослабленный нагръваніемъ столбнячный ядъ обладаетъ способностью. нетолько иммунизировать, но и спасти отз смерти уже отраеленных мышей.

¹) Behring употребляеть это выражение, чтобы показать, что этоть. ядь безвредень только для мышей, но не для другихь животныхь.

⁹) Ueber Immunität und Giftfestigung. Zeitschr. für Hygiene und Infektionskrankheiten. Bd: XII, 1892, Heft 2.

На основанія этого опыта можно придти въ заключенію, что полученный результать не зависить оть столбнячнаго яда, но что вь разводкѣ столбнячныхъ бациллъ, кромѣ разрушаемыхъ жаромъ ядовъ, содержатся постоянныя иммунизирующія вещества, обыкновенно маскируемыя токсинами; по обезвреживаніи послѣднихъ, они становятся активными и иммунизируютъ и излѣчиваютъ ¹).

Съ другой же стороны можно предположить, что предохранительныя и лѣчебныя вещества образуются въ разводкахъ при нагрѣваніи, подъ вліяніемъ химическихъ превращеній. Однако, въ самомъ дѣлѣ то и другое невѣрно. Все говоритъ въ пользу того, что при иммунизированіи и лѣченіи нагрѣтой столбнячной разводкой мы имѣемъ дѣло со специфическимъ дѣйствіемъ яда.

Во-первых»: при получасовомъ нагрѣваніи до 65° Ц. ядовитость столбнячной разводки не вполнѣ исчезаетъ, она только уменьшается въ значительной степени. Это Behring доказалъ экспериментальнымъ путемъ. Онъ говоритъ объ этомъ слѣдующее³): "и въ этомъ случаѣ⁸) можно опытъ такъ поставить, что при достаточномъ увеличеніи дозы кажущейся не ядовитой, но обладающей иммунизирующими свойствами, разводки вызываются характерные болѣзненные симптомы⁴.

Вь позднѣйшей работь ⁴) Behring сообщаеть, что столбнячная разводка, нагрѣтая до 90°, вызываеть еще болѣзненныя явленія. хотя не у здоровыхъ животныхъ, но у овецъ и козъ, которыя уже заражены столбнякомъ и поэтому стали болѣе воспріимчивыми къ яду столбнячныхъ палочекъ. Такимъ образомъ зараженныя столбнякомъ животныя относятся къ яду столбняка точно также, какъ туберкулозныя животныя въ туберкулину.

Мало того, нагрътая до 90° культура оказывается крайне

¹) Воизнага главный защигникь торой, по которой въ разводкахъ существують самостоятельныя иммунизирующія вещества.

³) Geschichte der Diphterie, S. 178.

³) На стр. 178 (l. с.) онъ говорить объ аналогичныхъ опытахъ съ дифтерійнымъ ядомъ, что нагрѣваніе до 65° не разрушаетъ его, но оснаблястъ.

⁹ Bekämpfung der Infectionskrankheiten. Infektion und Desinfektion. 1894, S. 160.

гибельной, смертельной для упомянутыхъ, чрезмёрно чувствинельныхъ животныхъ. Только подъ вліяніемъ сильнаго жара эта культура перестаетъ быть ядомъ даже для воспріимчивыхъ животныхъ.

Во-вторыхъ, изслѣдованія Kitasato показали, что специфичесюе дѣйствіе яда безусловно необходимо для достиженія иммунитета. Японскій авторъ, одинъ изъ основательнѣйшихъ и проницательнѣйшихъ бактеріологовъ, будучи приверженцемъ теоріи Bouchard'a, задавалъ себѣ много труда, желая иммунизировать кивотныхъ культурой, совершенно свободной отъ яда. Но это сиу ни разу не удалось.

Навонець, слёдуеть еще упомянуть, что, по новёйшимъ изслёдованіямъ *Behring*'а и его сотрудниковь, разведеннымъ ядомъ или здомъ ослабленнымъ помощью жара или треххлористаго іода удается иммунизировать животныхъ къ столбняку, если только начальная доза правильно избрана.

Описанный способъ лёченія зараженныхъ столбнякомъ мышей столбнячнымъ ядомъ побудилъ Behring'а производить подобче же опыты надъ зараженными дифтеритомъ животными. Эта Сазь не указана прямо Behring'омъ, но она вытекаетъ прямо в замѣчаній и изъ хронологической послѣдователяности опы-10вь. Подробные протоколы опытовъ Behring'a мнѣ не были доаушны, но я нашель краткій очеркь добытыхъ результатовъ въ Deutsche Med. Wochenschrift. Behring говорить тамъ слѣдующее 1): "ліологически-специфичны не только тѣ вещества, которыя излѣ-**Шають болёзнь своимь** антитоксическима дёйствіемь, какь наплитръ цтлебныя вещества въ крови иммунизированныхъ субъстовь или же своимъ антипаразитарнымъ дъйствіемъ, какъ нательръ хининъ; таковыми должны считаться и тв средства, которыя находятся въ интимнізйшей связи съ причиной болізней висколько не дъйствують ни антитовсически ни антипаразиприо, а напротивъ они въ свою очередь способны вызвать ту же ользнь, противъ которой они съ успехомъ применяются.

⁾ Die Gewinnung der Blutantitoxine und die Klassifizirung der Heilrebungen bei ansteckenden Krankheiten. Deutsche med. Wochenschr. 1848.

На основанія этого опыта можно придти въ заключенію, что полученный результать не зависить отъ столбнячнаго яда, но что въ разводкѣ столбнячныхъ бациллъ, кромѣ разрушаемыхъ жаромъ ядовъ, содержатся постоянныя иммунизирующія вещества, обыкновенно маскируемыя токсинами; по обезвреживаніи послѣднихъ, они становятся активными и иммунизируютъ и излѣчиваютъ ¹).

Съ другой же стороны можно предположить, что предохранительныя и лѣчебныя вещества образуются въ разводкахъ при нагрѣваніи, подъ вліяніемъ химическихъ превращеній. Однако, въ самомъ дѣлѣ то и другое невѣрно. Все говоритъ въ пользу того, что при иммунизированіи и лѣченіи нагрѣтой столбнячной разводкой мы имѣемъ дѣло со специфическимъ дѣйствіемъ яда.

Во-первых»: при получасовомъ нагрѣваніи до 65° Ц. ядовитость столбнячной разводки не вполнѣ исчезаетъ, она только уменьшается въ значительной степени. Это. Behring доказалъ экспериментальнымъ путемъ. Онъ говоритъ объ этомъ слѣдующее³): "и въ этомъ случаѣ⁸) можно опытъ такъ поставить, что при достаточномъ увеличеніи дозы кажущейся не ядовитой, но обладающей иммунизирующими свойствами, разводки вызываются характерные болѣзненные симптомы⁴.

Въ позднъйшей работь⁴) Behring сообщаетъ, что столбнячная разводка, нагрътая до 90°, вызываетъ еще болъзненныя явленія, хотя не у здоровыхъ животныхъ, но у овецъ и козъ, которыя уже заражены столбнякомъ и поэтому стали болъе воспріимчивыми къ яду столбнячныхъ палочекъ. Такимъ образомъ зараженныя столбнякомъ животныя относятся къ яду столбняка точно также, какъ туберкулозныя животныя къ туберкулину.

Мало того, нагрътая до 90° культура оказывается крайне

¹) Bouchard главный защигникь торой, по которой вь разводкахъ существують самостоятельныя иммунизирующія вещества.

²) Geschichte der Diphterie, S. 178.

³) На стр. 178 (l. с.) онъ говорить объ аналогичныхъ опытахъ съ дифтерійнымъ ядомъ, что нагръваніе до 65° не разрушаетъ его, но ослабляетъ.

⁹⁾ Bekämpfung der Infectionskrankheiten. Infektion und Desinfektion. Leipzig. 1894, S. 160.

гибельной, смертельной для упомянутыхъ, чрезмърно чувствительныхъ животныхъ. Только подъ вліяніемъ сильнаго жара эта культура перестаетъ быть ядомъ даже для воспріимчивыхъ животныхъ.

Во-оторых, изслёдованія Kitasato показали, что специфическое дёйствіе яда безусловно необходимо для достиженія иммунитета. Японскій авторь, одинь изь основательнёйшихь и проницательнёйшихь бактеріологовь, будучи приверженцемь теоріи Bouchard'a, задаваль себё много труда, желая иммунизировать животныхь культурой, совершенно свободной оть яда. Но это ему ни разу не удалось.

Навонець, слёдуеть еще упомянуть, что, по новёйшимъ изслёдованіямъ *Behring*'а и его сотрудниковь, разведеннымъ ядомъ или ядомъ ослабленнымъ помощью жара или треххлористаго іода удается иммунизировать животныхъ къ столбняку, если только начальная доза правильно избрана.

Описанный способъ лёченія зараженныхъ столбнякомъ мышей столбнячнымъ ядомъ побудилъ Behring'a производить подобные же опыты надъ зараженными дифтеритомъ животными. Эта связь не указана прямо Behring'омъ, но она вытекаетъ прямо изъ замѣчаній и изъ хронологической послѣдователяности опытовъ. Подробные протокоды опытовъ Behring'a мнѣ не были доступны, но я нашель краткій очеркь добытыхъ результатовъ въ Deutsche Med. Wochenschrift. Behring говорить тамъ слёдующее ¹): "этіологически-специфичны не только тѣ вещества, которыя излѣчивають болёзнь своимъ антитоксическимъ действіемъ, какъ напримѣръ цѣлебныя вещества въ врови иммунизированныхъ субъевтовь или же своимъ антипаразитарнымъ двйствіемъ, какъ напримъръ хининъ; таковыми должны считаться и тв средства, которыя находятся въ интимнёйшей связи съ причиной болёзней и нисколько не действують ни антитовсически ни антипаразитарно, а напротивъ они въ свою очередь способны вызвать ту же ютвзнь, противъ которой они съ успёхомъ примёняются.

¹) Die Gewinnung der Blutantitoxine und die Klassifizirung der Heilstrebungen bei ansteckenden Krankheiten. Deutsche med. Wochenschr. ¹, M 48.

"Позже я опишу подробнѣе опыты надъ зараженными дифтеритомъ овцами, которые доказываютъ, что крайне малыми дозами дифтеритнаго яда и совершенно безвредными для здоровыхъ овецъ дифтеритными бациллами можно вызвать реакціи, послѣдствіемъ которыхъ бываетъ несомнѣнный лѣчебный эффектъ. Но требуется необыкновенный опытъ и ближайшее знакомство съ бользнетворнымъ ядомъ и бользнетворными дифтерійными бациллами, равно какъ со стадіемъ бользни, въ которомъ находится пользуемый индивидуумъ, чтобы достинуть излъченія у такитъ животныхъ, которыя при обычныхъ условіяхъ понобли бы отъ дифтеритной ичфекціи ¹). Я долженъ сознаться, что я по всей вѣроятности не съумѣлъ бы преодолѣть всѣэти затрудненія, если бы раньше Robert Koch не лѣчилъ туберкудиномъ".

Спустя три года *Behring* высказываеть почти тоже самое и подтверждаеть всё свои прежнія данныя. Одновременно онь сообщаеть нёкоторыя дополненія³): "Въ тёсной связи съ ученіемъ объ иммунитетё находятся современныя терапевтическія и профилаклическія мёры; сюда относятся способы лёченія, которыя благопріятно вліяють на болёзненный процессь, вызывая опредёленную желаемой силой специфическую реакцію—напримёрь лёченіе туберкулезныхъ людей туберкулиномъ, равно какъ серотерапія, которая предохраняеть и лёчить введеніемъ цёлебныхъ тёль.

Я не намѣренъ здѣсь вдаваться въ научный разборъ основъ успѣховъ и цѣлей серотерапіи. Но я не считаю лишнимъ подчеркнуть, что методы иммунизированія крупныхъ животныхъ для добыванія лѣчебной сыворотки послужили блестящимъ подтвержденіемъ доказаннаго Кохомъ факта, что введеніе постепенно увеличиваемыхъ дозъ болѣзнетворнаго яда обнаруживаетъ цѣлебное дѣйствіе въ отношеніи той болѣзни, противъ которой данный индивидуумъ иммунизируется. Если лошадямъ, овцамъ, коровамъ и

Авторъ.

¹) Не заключають ли эти слова всю тайну гомеопати?

²) Die Infektionskrankheiten im Lichte der modernen Forschung-Abschnitt III: Ueber das Wesen der Immunität. Deutsche med. Wochenschr. 1893, N 35.

ИЗОПАТІЯ И ГОМЕОПАТІЯ.

козамъ впрыснуть живыя дифтерійныя разводки или дифтерійный ядъ, то эти животныя заболѣваютъ, худѣютъ, страдаютъ лихорадкой послабляющаго типа, впадаютъ въ кахектическое состояніе и безусловно погибаютъ, если предоставлены самимъ себѣ. Слѣдуя примѣрамъ Коха относительно лѣченія бугорчатки туберкулиномъ, я пользовалъ этихъ животныхъ постепенно увеличивающимися дозами дифтерійнаго яда и достигалъ полнаго излѣченія.

Кромѣ приведенныхъ опытовъ лѣченія специфическими болёзнетворными веществами, я нашель еще въ литературѣ сообщенный Brieger'омъ, Kitasato и Wassermann'омъ опытъ лвченія рожи свиней, который по моему мнѣнію тоже сюда относится ¹). Впрочемъ будучи приверженцемъ ученія Bouchard'a названные авторы приписывають терапевтическій эфекть, достигнутый при рожи свиней на. разводки микроба зобной железѣ помощи (Thymus rothlauskultur²), не болёзнетворному агенту, а гипотетическому вавцинирующему или лёчебному веществу, содержащемуся въ разводкахъ. Однако Behring доказалъ, что эти авторы ошибаются.

(Окончание слъдуетъ).

¹) Ueber Immunität und Giftfestigung. Abschnitt VI. Untersuchungen über d. Schweinerothlauf. Zeifsch. f. Hygiene, 1892, Bd. XII.

Трудно сказать относится-ли также сюда Pasteur'овскія предохранительныя прививки противъ бѣшенства, такъ какъ мы не знаемъ болѣзнетворнаго агента бѣшенства.

²) Авторы разводили микробы рожи свиней на зобной железѣ, исходя изъ слѣдующихъ соо5раженій: нормально при обмѣнѣ веществъ образуются промежуточные, ядовитые продукты, которые до своего разрушенія циркулируютъ въ крови, не вызывая явленій отравленія. На этомъ основаніи авторы заключили, что въ организмѣ существуютъ приспособленія, обезвреживающія эти промежуточные, ядовитые продукты. Таковыми они считали богатые клѣтками и кровью железистые органы. Они пытались тоже рѣшить вопросъ не содержатся-ли въ зобной железѣ вещества, способныя разрушать бактерійные яды. Дѣйствительно, ядовитость бактерійныхъ разводокъ, сдѣланныхъ въ водномъ экстрактѣ телячей зобной железы, з другіе факторы, именно нагрѣваніе до высокой температуры способствовали уменьшенію ядовитости.

Ranunculus bulbosus.

Семейство лютиковых (Ranunculaceae). Препарать: экстракть всею растенія.

Dr. Dyce Brown.

Въ Encyclopédie de matière médicale Allen'a можно найти имена изслѣдователей этого растенія, способъ примѣненія и количество экстракта его. Испробовали и примѣняли еще два вида, Ranunculus acris и R. sceleratis; свойства ихъ тѣже что и R. bulbosus, но по своему дѣйствію они тождественны съ нимъ, а такъ какъ послѣдній и больше примѣнялся, то лишне будеть ихъ отдѣльно изучать.

Ranunculus одно изъ интереснътищихъ лъкарствъ не по разнообразію дъйствія на разные органы, но по точности и опредъленности его. Оно дъйствуетъ больше на мышцы, моторные нервы тъла и на кожу.

Вліяніе на мышцы и нервы. Д'айствіе этого средства ревматическаго и невралго-ревматическаго характера; оно направлено главнымъ образомъ на слёдующія мышцы: шейныя, спинныя, грудной и брюшинной областей (наружныя и внутреннія, т. е. грудобрюшной преграды, желудка и кишечника), предплечія, бедры и голепи. Болѣзненное ощущеніе въ мышцахъ сильное, острое, тупое, замедляетъ дыханіе, затрудняетъ движенія и ходьбу и утрамъ вечерамъ. Этя боли является по п напоминають извѣстныя ощущенія при плевритѣ, ревматизмѣ мышцъ и невралгическомъ ревматизмѣ и поясничной боли (lumbago). Боли, грудобрюшной преградой, мускулатурой жеобусловливаемыя лудка и вишечника, вызывають колики съ сильной чувствительностью при давленіи и общую слабость. Надо еще замѣтить, что вонстатировали чувствительность при дотрогивании пораженныхъ болѣзнью грудной и брюшной полостей. Ranunculus bulbosus показанъ, когда констатируется соотвѣтственное состояніе. Наблюдается боль въ плюсневыхъ сочлененіяхъ и въ пятеѣ, которал обостряется при ходьбѣ.

Вліяніе Ranunculus bulbosus на кожу. Сюда относится также вліяніе этого средства, на слизистую оболочку, хотя не въ такой степени какъ на кожу именно на соединительную оболочку глаза

(вогда она врасная и жгучая), полости рта, носа, горла, влагалища; симптомы эти будуть разобраны ниже. Действіе этого ра_ стенія на вожу вначаль бываеть местное, ограниченное, т. е. совъ растенія мѣстно раздражаетъ, но воспаленіе распространяется все больше и больше на части, которыя не были смазаны сокомъ, и обнаруживается даже тогда, когда въ мѣстѣ смазыванія патологическій процессь уже исчезь. Воспаленіе проходить черезь различные стадіи, начиная отъ красноты, сопровождающейся зуи изъязвленій. Являются пузырьки или домъ, до трещинъ иногда пятнами, сопровождаются болью и невыносипустулы, мымъ зудомъ. Въ волосистой части головы ощущается жженіе. Сыпь или воспалительное состояние могуть быть началомъ, какъ увидных ниже, пузырьчатой рожи, лишая (herpes zoster), пузырьчатыхъ или пустулезныхъ сыпей и вранивницы. Второстепенное значеніе имѣютъ головныя боли. Послѣ общаго обзора дѣйствія ranunculus приступимь теперь въ изложенію экспериментальпыхъ результатовъ, слёдуя плану статьи, пом'ященной въ Encyclopédie de matière médicale Allen'a.

Исихическое состояние. Констатируется сильное раздраженное состояние, плохое расположение духа съ ослабленными умственными способностями, что способствуетъ ослаблению памяти. Первые признаки этого состояния находятся часто въ связи съ ревматизмомъ.

Голова. Ranunculus вызываеть усиленную головную боль, локализирующуюся падъ правымъ глазомъ; эта боль усиливается при лежачемъ положеніи и ослабѣваетъ при ходьбѣ, при чемъ сопровождается головокруженіемъ и ощущеніемъ растяженія головы. Боль является также въ лобной части и въ зрачкахъ, уменьшается по утрамъ. Въ волосистой части головы ощущается жженіе и приливъ крови. Эта форма головной боли очень часто встрѣчается при ревматизмѣ.

Глаза. Соединительная оболочка глаза воспалсна, является вженіе, подобное тому, какое вызывается дымомъ или присутствіемъ волоса. Наблюдается инъекція соединительной оболочки и вгучая боль въ шижиемъ вёкѣ.

- alainna

Замъчается также сильная боль зрачка. Это раздражение

соединительной оболочки считалось авторами результатомъ дѣйствія пара, который выходитъ изъ сока при приготовленіи этого средства; но по крайней мѣрѣ однимъ изъ этихъ авторовъ оно ставится въ зависимость отъ внутренняго дѣйствія лѣкарства, которое повидимому ревматическаго типа и вполнѣ согласуется съ общимъ дѣйствіемъ его.

Носъ. Здёсь раздраженіе вызываеть обильное выдёленіе слизи и боль внутри носа. Эта боль зависить, по всей вёроятности, оть раздражающаго дёйствія пара, являющагося при приготовленіи сока, и потому не можеть служить терапевтическимъ показаніемъ.

Ротъ. Единственными симптомами являются уменьшеніе ввуса, накопленіе слюны съ вкусомъ мѣди, чувство царапанія и жженія на нёбѣ.

Гормо. Здёсь замёчается сильное раздраженіе, пакопленіе слизи съ ощущеніемъ царапанія и жжепія, спазмъ глотки и пищевода. Это состояніе совпадаетъ съ раздраженіемъ соединительной оболочки глаза и рта.

Желудокъ. Единственный характерный признакъ-это чувство жженія въ области сердца. Этотъ симптомъ констатированъ былъ у четырехъ особъ, которыя ѣли куриный бульонъ вареный вмѣстѣ съ корнемъ гапинсиlus, кромѣ того наблюдались еще тяжесть подъ ложечкой и болѣзненность при дотрогиваніи. Боль эта по всей вѣроятности мышечная и потому гапинсиlus показанъ при гастралгін какъ bryonia, actaea и arnica. Иной разъ констатируется тошнота и затрудненіе дыханія.

Брюшная полость. Боли въ этой области бывають очень сильныя и мышечнаго харавтера. То, что описывають подъ названіемъ коликъ, не является слёдствіемъ раздраженія слизистой оболочки, но мышцъ кишечника. Это согласуется съ общимъ ranunculus. лбиствіемъ Итакъ: "боли ΒЪ обѣихъ надчревныхъ областяхъ съ чувствительностью при дотрогиваніи. Вечеромъ послёднія ребра болёзненны какъ послё ушиба. Въ стоячемъ положении, больной чувствуетъ тяжесть въ правой сторонѣ брюшной полости, въ области послѣднихъ реберъ, съ чувствомь колотья и тяжести въ правомъ плечѣ при ходьбѣ и въ

.

ŧ

сндячемъ положении. Сильныя боли и колотье правой стороны и также въ лёвой сторонё брюшной полости и при ходьбё. Сейчасъ послё обёда, больной ощущаетъ сильное колотье въ поясничной области, проникающее сквозь брюшную полость, особенно ниже пушка въ лёвомъ паху".

Подобныя боли ощущаются въ подчревной области. "Когда больной ложится, онъ чувствуеть боль, начиная со spina ossis superior dextra; при ходьбѣ появляются жестокія боли въ ilii наху по направленію въ spina ossis ilii anterior superior". Эти боли ясно мышечныя; ranunculus служить однимь изъ главныхъ средствъ противъ мышечныхъ болей брюшной стѣнки и грудобрюшной преграды. Вообще эти боли носять также и нервный характерь, особенно тѣ, которыя вызываеть ranunculus. Описаніе показываетъ, по моему, что этихъ коликъ ЭТО не настоя**щія колики**, но боль чисто мышечная. Итакъ: сильныя колики, дерганіе, щипапіє ниже и вокругь пупка, вечеромъ, когда ложатся или передвигаются въ постели. Наблюдаются опять тёже сильныя колики въ области пупка при ходьбѣ, при томъ испытывается ощущение, какъ будто кишечникъ опускается; щипаніе распространяется съ правой сторопы живота на лёвую и доходить даже по подложечной области". Жалуются также на шумь и усиленныя движенія кишекъ. "При ходьбі чувствуется постоянная глухая боль во всемъ кишечникЪ; при этомъ констатируется и боль при дотрогивании къ кожѣ живота. Колики и боли то тупыя, то острыя съ жженіемъ пиже пупка, сопровождающіяся ниогда пигментаціей той же стороны живота; одновременно кишечникъ болѣзненъ при давленіи, при чемъ боль напоминаетъ нагноеніе подкожной клѣтчатки. Каждый день ощущаются глухія боли, перемежающіяся съ болью въ груди. Констатируется чувствительность кишечника при ходьбѣ и тупая боль. Когда животъ оппрается на острый край стола, то ощущается боль, наиоминающая подкожное нагноспіс и сопровождающееся рвущей болью ниже пупка". И привель подробное описание этихъ страданій только потому, что опп явпо поддерживають мое убѣжденіе, что эти боли чисто мышечнаго характера. Ranunculus скорбе другихъ авкарствъ долженъ считаться средствомъ противъ мышечной боли.

Прямая кишка, задній проходь, испражненія. Ничего особеннаго не зам'ячено.

Половые органы (женскіе). Увеличиваеть лейкоррею: выдъленіе вначалѣ нормальное, а потомъ ѣдкое. Одновременно констатируется раздраженіе слизистой оболочки глазъ, носа, горла и рта.

Дыхательные органы. Ничего особеннаго не замвчено.

Грудная клытка. Здёсь тоже замёчаются пораженія мышць. Боль въ мышцахъ грудной влётки постоянная и одинавовая; этотъ симптомъ подробно на двухъ страницахъ описанъ въ Елсуclopédie de matière medicale Allen'a, цитировать циливомъ значить повторять одно и тоже. Боль ощущается во всёхъ частяхъ грудной клътки, спереди, по бокамъ и сзади. Она постоянная, тупая или острая, продолжительная, вызывающая затрудненіе дыханія и чувство давленія. Боль эта усиливается движеніями тёла, глубокимъ вдыханіемъ и ходьбой; часто она затрудняетъ лежапіе на одномъ или другомъ боку. Это болѣзненное состояніе можно сравнить (также какъ и въ животѣ) съ подкожнымъ нагноеніемъ. Болѣзненныя мѣста чувствительны при дотрогиваніи и даже прикосновение одежды причиняеть боль. Боли переходять иногда отъ одной части живота въ другой, смѣняются болью въ животь или въ плечахъ. Опыты надъ ranunculus доказали, что это растеніе вызываетъ мышечныя невралгическія боли въ грудной клъткъ, въ чемъ пеоднократно убъдились гомеопаты на практикъ. Это одно изъ лучшихъ средствъ при этомъ состояніи и я лично питаю большое довъріе бъ нему. Видёли мы случаи, не улучшавтиеся подъ вліяниемъ bryonia, arnica, actaea и rhus, но устуnasmie ranunculus. Его употребление еще не такъ общирно, какъ оно должно было быть, но я убъжденъ, что со временемъ это средство больше будеть въ ходу; прекрасные результаты его примънснія подтверждають законь гомеонатіи: similia similibus. Тъ же мышечныя боли являются въ области шен, во всёхъ мышцахъ спины до поясничной области; онѣ носять тоть же характерь, какъ и боли грудной клётки, часто описанныя выше, именно оне явлаются какъ бы результатомъ ушиба. Эти боли успливаются при ходьбѣ и движеніи и сопровождаются усталостью.

Всранія конечности. Тѣже боля въ мышцахъ руки. Приложеніе цвѣтовъ и листьевъ этого растенія на бородавки, которыя срѣзаны были до крови, вызвало серьезное воспаленіе отъ пальцевъ до плеча.

Нижнія конечности. Подобныя боли, какъ дерганіе, колотье, судороги являются во многихъ мышцахъ бедра и голени съ чувствомъ слабости при ходьбѣ. Плюсневое сочлененіе тоже поражено; въ пяткѣ чувствуютъ острую боль, похожую на ту, которую ощущаютъ при тѣсной обуви; онѣ особенно сильны при ходьбѣ; также чувствуется боль въ ногѣ и въ пальцахъ. Эта боль по всей вѣроятности ревматическаго и подагрическаго типа.

Общее состояние. Общее недомогание, усталость, слабость и чувство ушиба во всемъ тѣлѣ. Всѣ эти симптомы болѣе обостряются по утрамъ и вечерамъ.

Кожа. Ranunculus дёйствуеть на кожу замёчательнымь образомъ и по вызываемымъ ревматически-невралгическимъ болямъ можно смѣло сравнить его съ rhus. Чтобы яснѣе представить дъйствіе этого растенія на кожу, приведемь наблюденіе целикомь: "Если положить кусовъ луковицы между пальцами, то черезъ двѣ минуты является жженіе, которое проходить сейчась послё удаленія ся; черезь два часа тоже мёсто становится краснымъ и черезъ 10 ч. является пузырекъ, который выдъляетъ большос количество свётлой, желтой, жгучей жидкости. Пузыри на пальцахъ, особенно правой руки, похожи на пузыри, которые вызываются ожогой. Они бывають величиною съ оръхъ или еще больше; если вскрыть ихъ булавкой, сохраняя притомъ кожу, то они выдъляють въ продолжение 8 дней желтую лимфу, которая бываеть очень жгучая; сквозь пузыречекь проглядываеть широкое врасное пятно. Когда эти пузыречки черезъ двѣ недѣли исчезають и кожа зарубцовывается, являются другіе, маленькіе пузыречки не высокіс, пустые, прозрачные, темно-синяго цвѣта, величиною съ булавочную головку (точно были приподняты поры) въ видѣ пузырьковъ голубаго цвѣта и прозрачные. Они расположены группами овальной формы и сопровождаются зудомъ и невыносимымъ жженіемъ (вакъ будто вызваны крапивой). Когда эти нузыри всирываются, они выдёляють лимфу, темно-желтаго цвёта

и потомъ покрываются роговымъ струпомъ, вудъ при этомъ бываетъ невыносимый и при расчесываніи или даже произвольно выдѣляется свѣтлая жидкость (эти пузыри періодически являются въ продолженіе полугода, старые исчезаютъ, а вмѣсто нихъ являются новые). Когда роговой струпъ, который образовался послѣ пузырьковъ исчезъ вслѣдствіе расчесовъ или произвольно, то черезъ 8—10 дпей являются новые пузыри съ зудомъ и невыносимымъ жженіемъ, которые заставляютъ больныхъ чесаться. Расчесы вызываютъ воспаленіе, съ опуханіемъ и краснотой пальцевъ и притомъ сопровождаются невыносимымъ зудомъ и жженіемъ.

"Если смазать опухшіе пальцы оленьимъ жиромъ для уменьшенія зуда, роговой струпъ больше не образуется, но являются группами маленькія отверстія, величиною съ булавочную головку (вакъ будто поры), которыя выдёляютъ желтую лимфу, похожую на потовыя капли и сливаясь образують мелкія, плоскія, широкія язвы, трудно заживающія, края которыхъ изъбденные и острые; онѣ сопровождаются невыносимымъ зудомъ п колотьемъ, и больной лишенъ спокойствія на долгое время. Описанное болѣзненное состояніе является черезъ дв'є недбли послб исчезновенія пузырей, вызванныхъ сокомъ; появляется вначалѣ на указательномъ пальць и на среднемь, которые были уже покрыты пузырями, вслёдствіе прикосповенія сока, и переходять сь пальца на палець, съ одной руки на другую, хотя бы раньше на всёхъ этихъ частяхъ пе было пузырьковъ". У одного ребенка язвы образовались на пальцахъ и перешли ча сухожилія сгибателей, послѣ приложенія луковицы ranunculus къ ручной кисти. Надо замътить, что одновременно съ воспаленіемъ вожи является зудъ волосистой части головы. Эти замёчательные результаты служать показаніемъ для примѣненія ranunculus при лишаѣ, особенно при herpes zoster; это средство способствуетъ уменьшенію раздраженія, боли и зуда, въ чемъ я лично убѣдился. Оно можеть также примѣняться при пузырьпой рожѣ, при пустулезной и пузырчатой сыпи съ зудомъ, и возможно также, что окажется полезнымъ при крапивницѣ, а въ падлежащемъ разведеніи, противъ укуса пчелы. Приведемъ краткую выдержку изъ приложенія къ "Cyclopaedia of drug Pathogenesy": "Д-ръ Portalius разбираеть ranunculus

sceleratus, acris, bulbosus и flammula. Дёйствіе ranunculus сильное, оно представляеть 4 степени. Первая степень характеривуется враснотой или сильнымъ зудомъ, воторый появляется черезъ 12-24 или 48 часовъ и продолжается 3-4 дня, зудъ и враснота проходять и эпидермись шелушится. Вторая степень отинчается враснотой, местнымъ жаромъ, опуханиемъ кожи и снаьнымъ вудомъ. Этотъ періодъ наступаетъ черезъ 10-12 часовъ послё примёненія средства и проходить черезь 5-6 дней, во все время кожа сильно раздражена и покрыта пузырьками, воторые засыхають, не вскрываясь. Третья степень характеризуется сильной враснотой, высовимъ жаромъ, опуханиемъ и образованіемъ пузыря, наполненнаго желтой серозной жидкостью; онъ окруженъ фливтенами и шировимъ вружечвомъ;въ продолжение 3-4 дней течеть обильная серозная жидкость, кожа воспаляется, делается пурпурной и выдёляется гной. Часто образуются также многочисленныя пустулы. Четвертая степень характеризуется разрушеніемь кожи.

Сонз. Больной чувствуеть себя въ послѣобѣденное время тяжелымъ и сонливымъ; ночью—сонъ безповойный. Послѣ обѣда и вечеромъ является ощущеніе озноба, который часто сопровождается жаромъ головы и лица.

Результаты, полученные отъ гапипculus sceleratus, тождественны и нётъ надобности ихъ отдёльно описать. Нѣкоторые симптомы болёе тяжелые, но по существу не отличаются отъ описанныхъ выше. Таковы результаты примѣненія этого интереснаго лѣкарства, провѣренные опытомъ.

Новости медицины.

Въ 14 номерѣ за сей годъ медицинскаго журнала "La semaine médicale" помѣщена статья подъ заглавіемъ: Albuminurie et urémie suraigue provoquées par l'application d'un vésicatoire".

Въ этой статъ вописанъ тяжелый случай воспаления почекъ визств съ уремией), проистедний вслъдствие приложения мушки в pars epigastrica, при dyspepsia et gastralgia съ запоромъ, у втией дъвушки. Этотъ случай Nephritis cantharidica есть аналогичный съ псдобнаго рода случаями, описанными G. Sée, Potain, Manquat etc. и отличается необывновенно тяжелымъ теченіемъ и силою симптомовъ.

Мушки въ настоящее время уже не употребляются аллопатами ни въ Германіи ни въ Австріи; во Франціи врачи начинають быть болѣе осторожны въ ихъ примѣненіи.

Д-ръ М. Huchard говорить, что мушка представляеть болѣе неудобствъ чѣмъ пользы и что слѣдовало-бы ее совсѣмъ не употреблять въ скоротечныхъ болѣзняхъ.

Д-ръ М. Crésantignes въ томъ же номеръ "La Semaine médicale" цитируетъ два смертныхъ случая отъ Nephritis cantharidica, происшедшихъ послъ наружнаго примъненія мушки въ теченіи острыхъ болъзней.

Д-ръ М. Capitan сравниваетъ тѣ случаи плеврита, въ которыхъ была примѣнена мушка съ тѣми случаями, гдѣ лѣченіе было безъ мушки и заключаетъ, что мушка безполезна. Мало уже теперь врачей аллопатовъ, которые употребляли-бы мушку при воспаленіи почекъ.

Въ 17-омъ номерѣ того же журнала на стр. 134 въ статъѣ "Du vésicatoire cantharidé et de la vésication comme méthode révulsive", д-ръ М. Ferrand пишетъ, что шпанская мушка въ маленькихъ дозахъ есть средство мочегонное и потому Lancereaux совѣтуетъ употреблять наружу шпанскую мушку въ малыхъ дозахъ при воспаленіи почекъ.

Наконецъ въ № 26 въ статьѣ съ такимъ-же заглавіемъ какъ въ № 17 д-ръ М. Ferrand предостерегаетъ отъ употребленія мушки въ заразительныхъ болѣзняхъ, ибо тогда мушка составляетъ вещество токсическое. Но если она въ большихъ дозахъ дѣйствуетъ токсически, то въ терапевтическихъ дозахъ она можетъ быть очень полезна, какъ средство мочегонное, тоническое, антисептическое и ускоряющее увеличеніе числа фагоцитовъ.

Дальше тотъ-же авторъ говоритъ, что Rayer, Baglivi, Bartholin etc. описали много случаевъ воспаденія почекъ, издъченныхъ при внутреннемъ употребленіи шпанской мушки.

Во всёхъ этихъ статьяхъ заключение одно и тоже, т. е.

чтобы при наружномъ употребленіи мушки быть осмотрительнымъ и дучше, вслёдствіе возможности полученія нефрита, пластыря шпанскихъ мушекъ совсёмъ не употреблять. Но нигдё однакожъ нётъ ни малёйшаго намека на то, что предложенія аллопатовъ не употреблять пластыря шпанскихъ мушекъ, и въ маленькихъ дозахъ примёнять ихъ при воспаленіи мочевыхъ органовъ, составляетъ въ гомеопатии законъ, существующей уже сто лётъ. Жаль, что гомеопатическія Общества не иміютъ еще надлежащей оффиціальной силы. А то съ несоблюдающимъ этотъ законъ, могло бы случиться то, что случилось 100 лётъ тому назадъ съ Гренвельтомъ, котораго, какъ извёстно, посадили въ тюрьму по требованію лондонской коллегіи врачей, за то, что онъ осмівлился, совершенно правильно, рекомендовать внутреннее употребленіе шпанской мушки при воспаленіи мочевыхъ органовъ. (Brit. Journ. of Hom. X, 557).

Вотъ еще одно гомеопатическое лѣченіе, предлагаемое аллопатами, безъ указанія на связь этого лѣченія съ гомеопатіей. Въ № 37 французскаго журнала "La semaine médicale" за сей годъ помѣщена слѣдующая формула, подъ заглавіемъ:

"Paquets contre le choléra infantile".

Arsenite de cuivre 1 miligr. à 1¹/2 miligr.

Sucre de lait q. s.

"Melez et divisez en *seise* paquets. Donner d'abord nn paquet d'heure en heure, puis, lorsque les troubles morbides se seront suffisamment amendés, un paquet toutes les deux ou trois heures".

Лъкарство это, его выше приведенныя дозы и способъ приизненія говорять сами за себя; никакихь коментарій здъсь не нужно. Это есть чистый законъ подобія.

> Д-ръ *Піотровскій*. Г. Харьковъ.

Geranium maculatum противъ кровохарканья. Цо С. J. Wendt'y истойка геранія прекращаетъ кровохарканье. Авторъ прописычетъ 2—5 капель этой настойки черезъ 2 часа. Возможно, что воостанавливающее дъйствіе обусловливается галлусовой и

1

дубильной вислотами, содержащимися въ geranium maculatum, но сдёдуеть замётить, что соотвётственная смёсь тёхъ же вислоть въ чистомъ видё не производить того же дёйствія.

Англійскіе врачи указывають на одно особенное послюдстойе поды на велосипедь, которое можеть значительно сократить пристрастіе къ ней представительницъ прекраснаго пола: обезображиваніе кистей рукъ, вслёдствіе постояннаго упиранія о рудь велосипеда.

Д-ръ W. V. Gage, изъ Mc. Cook'a (въ штатѣ Nebraska) наблюдала ота Рёнтиеновскиха лучей выпаданіе волоса, эритему и даже образованіе струпа на кожъ, а потому совѣтуетъ пользоваться ими лишь съ осторожностью. ("Medical Record"; "Врачъ", 1896 г., № 37).

Опредъление присутствия пуль во мозну посредствомо рентиенопрафіи. Проф. А. Eulenburg сообщаеть два случая, въ которыхъ помощью х-лучей Röntgen'a было распознано присутствіе пуль въ мозгу и довольно точно опредблено мбстоположение ихъ. Βъ первомъ случай восемнадцатилётній юноша быль раненъ въ правый високъ случайнымъ выстрѣломъ изъ револьвера. У него появилась haemianopsia sinistra и лъвая гемиплетія, отъ которой черезъ 4 недѣли остался только парезъ лѣвой ноги. Проф. Вика рентгенографировалъ правую сторону головы и лицо этого субъекта и на основании полученныхъ снимковъ опредвлилъ мъстоположение пули въ средней черепной ямкъ вправо отъ средней линіи.---Во второмъ случав 33-лётній субъекть выстрёлиль себё въ нижнюю заднюю часть правой височной области съ цёлью самоубійства. Наступили явленія compressionis cerebri, смѣнившіяся сильными головными болями и явленіями возбужденія и убійства. Больной, утверждавшій, что у него въ головѣ сидитъ пуля, былъ переведенъ въ домъ умалишенныхъ. Просидѣвъ тамъ 4¹/з года и отвазавшись отъ мысли о пули въ головѣ, былъ выпущенъ на свободу. Мысль о пулё все-таки не оставляла больного, такъ какъ онъ часто страдаль головными болями. Боль ловализировалась преннущественно въ правой надглазничной области. Проф. А. Eulenомгд. изслѣдовавшій этого больного, не нашелъ у него никакихъ уклоненій отъ нормы. Проф. Вика рентгенографировалъ и этого больного, освѣщалъ правую сторону головы и лицо и дѣйствительно обнаружилъ присутствіе пули и опредѣлилъ мѣстоположеніе ся въ средней черепной ямкѣ непосредственно позади перекреста зрительныхъ нервовъ. (Prof. A. Eulenburg, Kugeln im Gehirn; ihre Auffindung und Ortsbestimmung mittels Röntgenstrahlen. Deutsch. med. Woch.; "Еженедѣльникъ" 1896, № 38).

Хроника.

Въ концѣ ноября сего года, Общество врачей-гомеопатовъ намѣревается отпраздновать столѣтіе существованія гомеопатическаго метода лѣченія. Сто лѣть тому назадъ въ журналѣ Гуфеланда (Hufeland's Journal der praktischen Arzneikunde, II Band, 3 Stück, Jahrgang 1796) появилась статья Ганемана: "Versuch über ein neues Prinsip sur Auffindung der Heilkräfte der Arsneisubstanzen, nebst einigen Blicken auf die bisherigen¹) открывшая новую эру въ медицинѣ. Статья эта даже въ настоящее время, послѣ всѣхъ успѣховъ медицины, представляетъ огромный интересъ, и потому будетъ вновь отпечатана. —Имѣется въ виду устроить общее собраніе, на которомъ будетъ прочтенъ докладъ объ историческомъ развитіи гомеопатіи за истекшее столѣтіе. Въ началѣ собранія будетъ отслужено молебствіе съ предполагаемымъ участіемъ уважаемаго Члена Общества о. Іоанна Кронштадтскаго.

Съ удовольствіемъ пом'ящаемъ сл'ядующее присланное намъ В. Я. Гердомз сообщеніе:

"Полагая, что всякій достов'єрный инциденть изъ жизни великаго Ганемана долженъ интересовать истиннаго посл'єдователя его системы, привожу краткое извлеченіе изъ недавно вышедшей въ Англіи автобіографіи адмирала Кларенса Пэджета¹)".

Ł

¹) Переводъ этой статьи помѣщенъ въ "Гомеопатическомъ Вѣстникѣ" за 1889 г., стр. 75-92.

¹) Autobiography and Journals of Admiral Lord Clarense Paget, G. C. B. Edited by The Right Hon. Sir Arthur Otway, Bart. (Chapman & Hall).

Адмираль Лордь Кларенсь Пэджеть быль сынь маркиза Энгльси, учавствовавшаго въ кавалерійской атакё въ сраженіи при Ватерлоо, гдё ему раздробило ногу, которая была впослёдствіи торжественно погребена на полё битвы. Только что опубликованные автобіографія и дневники Лорда Кларенса содержать въ себё массу интересныхь и важныхъ подробностей о современныхъ историческихъ событіяхъ. Онъ, между прочимъ, отличился въ наваринской битвѣ, когда союзный флотъ, подъ командою адмирала Кодрингтона, разбилъ турецкій флотъ, затѣмъ онъ посѣтилъ Россію, гдѣ былъ весьма милостиво принятъ Императоромъ Николавмъ Павловичемъ, и принималъ дѣятельное участіе въ крымской войнѣ.

Въ 1833 г. Лордъ Кларенсъ, только что произведенный тогда въ командиры судна, сильно занемогъ и былъ излъченъ искусствомъ Ганемана. Въ то время врачъ-ветеранъ практиковалъ въ Парижъ, гдъ его убъдила поселиться его вторая жена. Лордъ Кларенсъ былъ привезенъ въ Парижъ. Вотъ выдержка изъ его автобіографіи:

"Немедленно быль приглашень Ганемань—худощавый, согбенный маленькій старичокь, не болёе пяти футовь ростомь, сь великолёпной головой. Съ нимь пріёхала его жена, замёчательно интеллигентная француженка, гораздо моложе его. Онь напоминаль собою волшебника. Записавь каждый симптомь, и освидётельствовавь меня подробно, онь взялся за свою трость съ золотымь набалдашникомь, чтобь уйти. Отець мой жадно впиваль каждое его слово, но не могь добиться оть него никакихь свёдёній. Послё четвертаго визита онь вдругь воскликнуль по французски: Врачи ошиблись; у него нарывь не вь легкихь, а вь печени. Я его вылёчу въ три недёли! Такь и случилось. Три недёли спустя быль баль въ тюльерійскомь дворцё, и добрый старый король поздравиль моего отца сь моимь выздоровленіемь".

Пятый международный юмеопатический конгресса, привлекшій значительное число иностранныхъ гомеопатовъ, состоялся въ Лондонѣ съ 3 по 8 августа нов. ст. Представителемъ России на конгрессѣ былъ д-ръ А. Б. Бразоль. Заимствуемъ изъ иностранныхъ гомеонатическихъ журналовъ и главнымъ образомъ изъ "Archiv für homöopathie" Виллерса слъдующія интересныя подробности о засъданіяхъ вонгресса.

Бюро конгресса составляли слѣдующія лица: президентъ д-ръ Роре, вице-президентъ д-ръ Dudgeon, казначей и секретарь д-ръ Dyce Brown.

Первое собрание конгресса, засъдавшаго въ Queen's-Hall'ъ, состоялось З августа; оно было всецёло посвящено ознакомленію членовъ между собою, въ устроенномъ для этой цѣли д-ромъ Роре рауть. Собралось 95 человѣкъ съ ихъ дамами. Англійскіе товарищи, въ качествъ хозяевъ, радушно принимали гостей и наперерывъ приглашали ихъ къ себъ. Дъловыя засъданія начались на другой день. Быль вотировань весьма удачный порядовъ засъданія, а именно: ученые доклады должны были быть представлены въ сжатомъ резюме, которое предоставлялось дёлать предсидателю, или же самому довладчику; на это назначалось 5 минутъ времени. Пренія по одному докладу не могли продолжаться болёе 1 часа времени, при чемъ каждый изъ ораторовъ могъ говорить не болёе 10 минуть; по одному предмету можно было говорить лишь одинъ разъ. Послѣ преній автору доклада давалось слово и лишь въ этомъ случай количество предоставленнаго ему времени не было черезчуръ строго ограничиваемо. Какъ помнятъ читатели, мы на страницахъ сего журнала всегда высказывались за подобный порядокъ преній, кладущій извѣстную преграду излишнимъ словопреніямъ. Первое засѣданіе президентъ отврыль рёчью, строго авадемическаго содержанія, въ которой проводиль ту върную мысль, что идея Ганемана явилась не плодомъ вдохновенія, но философскаго мышленія, и имѣла въ своей основѣ работы его талантливыхъ предшественниковъ. Новыя воззрѣнія его, разумѣется, были враждебно встрѣчены многими, да и теперь вражда эта не улеглась, хотя объясненная имъ истина имветь на нихъ и сейчасъ извёстное вліяніе. Кто слёдить за протоколами ученыхъ аллопатическихъ обществъ можетъ найти **доказа**тельства TOMY, что въ нихъ, сознательно или безсознательно, пробиваются наружу взгляды, сходные съ нашими. Крайне интересная рёчь президента удостоилась единодушныхъ

A Starte

415

одобреній членовъ. Въ концё засёданія няъ чиска иностранныхъ гостей избраны нёсколько вице-президентовъ. Конгрессъ почтиль своимъ избраніемъ слёдующихъ лицъ: Villers (Дрезденъ), Léon Simon (Парижъ), Bushrod James (Филадельфія) и Mc Clelland (Питсбургъ), которые и заняли мёсто на эстрадё.

Въ слёдующемъ засёданія конгресса были прочитаны доклады о развитія гомеопатія въ разныхъ странахъ въ теченіе 5 лётъ, истекшихъ со времени послёдняго гомеопатическаго конгресса, которые вкратцё приводимъ:

Австро-Венирія. Докладчикъ д-ръ Кајка (Карлсбадъ) сообщаетъ, что развитіе гомеонатін, къ сожалѣнію, въ послѣдніе годы нѣсколько замединлось, главнымъ образомъ всяѣдствіе отсутствія врачебныхъ силъ и смерти выдающихся гомеонатовъ д-ровъ: Pröll, Argenti, Mandella и отца докладчика д-ра Kajka (Прага).

Аниля. Докладчикъ д-ръ Goldsbrough. Несмотря на энергическое противодъйствіе аллопатовъ распространенію гомеопатія, представители ея пользуются большимъ вліяніемъ въ Лондонсвомъ обществе. Въ Англіи около 300 врачей-гомеопатовъ, въ некоторыхъ городахъ, однако, гомеопатія совершенно не имѣетъ представителей. Менње всего гомеопатовъ въ Шотландіи. Новая Лондонская гомеопатическая больница, перестроенная изъ старой, недавно отврыта, благодаря тому, что въ теченіе 2 лёть на эту цёль удалось собрать 25 тысячь фунтовъ стерлинговъ. Въ Англіи числится 11 гомеопатическихъ больницъ, количество амбулаторныхъ больныхъ годъ отъ году увеличивается. Въ Лондонъ существуеть гомеопатическое общество "British homoeopathic Society", имѣющее свой органъ "Journal of the british homoeopathic Society". Довладчивъ закончилъ свой довладъ упоминаніемъ о врупныхъ потеряхъ, сдъланныхъ гомеопатіей въ лицъ умершихъ, извѣстныхъ и за предѣдами Англіи, врачей-гомеопатовъ, д-ровъ Drysdale n Mathias Roth.

Белыйя. Докладчикъ д-ръ Louis Schepens (Антверпенъ). Въ послѣдніе годы аллопаты старались больше замалчивать гомеопатію, тогда какъ въ предыдущіе годы они яро нападали на нее. Но случившееся не очень давно назначеніе однимъ благотворительнымъ обществомъ въ своей лѣчебницѣ врачей-гомеопатовъ вивств съ аллопатами возбудило цёлую бурю. Въ концё концовъ аллопаты должны были уступить. Гомеопатія въ Бельгін прогрессируеть съ каждымъ годомъ, теперь тамъ насчитывается около 100 врачей, Это прогрессивное увеличение врачей-гожеопатовъ когло быть еще бо́льшимъ, если бы существовали высшія школы для выпуска молодыхъ врачей-гомеонатовъ. Гомеонатическія лёкарства продаются въ Бельгін почти во всёхъ аптекахъ, но существують, вонечно, в спеціальныя гомеопатическія аптекн. Больница въ Бельгін нёть, но въ Антверцент съ 1886 года существуеть подиклиника, посёщаемая массой больныхъ, въ ней принимають 2 врача: д-ръ Lambreght иладшій и д-ръ Schepens. Въ этой маленькой странѣ издаются 2 гомеопатическихъ журнала: "Revue homéopatique belge" и "Journal belge d'homéopathie" и это доказываеть, съ какимъ интересомъ публика слёдить за новымъ ученіемъ. Со стороны многихъ членовъ парламента уже выражалось желаніе, чтобы въ университетахъ читались левція по гомеопатін, и правительство об'єщало выработать такого рода проевть.

Германія. По словамъ докладчика д-ра Ктопет'а развитіе гомеопатіи идетъ тамъ довольно успѣшно. Тамошніе врачи-гомеопаты работають очень усердно для обогащенія гомеопатической литературы. Ежегодно появляется значительное количество брошюръ и книгъ. Сверхъ того докладчикъ упомянулъ о работахъ германскихъ не-гомеопатовъ, имѣющихъ громадный интересъ для гомеопатіи, а именно труды профессоровъ Шульца, Аридта (Грейфсвальдъ), Негели и работа Шперлина, возбудившая столько толковъ и помѣщенная у насъ въ переводѣ д-ра Луценко¹). Докладчикъ насчитываетъ въ Германіи до 400 врачей-гомеопатовъ.

Голландія. О ней впервые говорилось на гомеопатическомъ конгрессъ. Докладчикъ д-ръ von dem Borne изъ Амстердама жалуется, что и въ Голландіи количество врачей-гомеопатовъ черезчуръ ограничено, что и тормозитъ распространеніе гомеопатіи въ этой странѣ. Въ виду этого тамошнее гомеопатическое обще-

^{&#}x27;) См. Врачъ-Гомеопатъ, 1895 г. №№ 8-10

ство постановило посылать на свой счеть нолодихь врачей въ Пешть для изученія гомеопатін у проф. Bakedy.

Данія. По отчету д-ра Напяси а въ состоянія гонеонатія въ Данія особыхъ перенвнъ не произошло.

Италія. По слованъ докладчика д-ра Воліно въ Италін 52 врача-гомеопата и 3 гомеопатическихъ журнана. Въ Турнит открыта небольшая гомеопатическая больница, гдё больные пользуются совершенно безплатно. Кроит того, однинъ щедрымъ жертвователенъ сдёланъ крупный взносъ въ 105 тысячъ лиръ для устройства гомеопатической больници въ г. Веронъ.

Португалія. О ней докнадываль гонеопать не-врячь; по необъяснимой причнив, мъстные врачи-гонеопаты, которыхь насчитывается 20 человъкъ, не нашли нужныть послять представителя на конгрессъ. Спеціальныхъ гонеопатическихъ больницъ въ Португаліи не существуетъ, но въ городской. больницъ города Опорто гомеопатіи отведена на женской половнив особая палата. Существующая въ томъ же городъ дътская больница состоить въ въдъніи врача-гомеопата. Одно время бывшій португальскій министръ-президентъ герцогъ Сальдана дълатъ попытку къ введенію преподаванія основъ гомеопатіи во всѣхъ 3 португальскихъ университетахъ, но усплія его не увѣнчались успѣхомъ вслѣдствіе упорной оппозиціи этихъ университетовъ.

Франція. Довладчикъ д-ръ Cartier. Послѣ бывшаго международнаго гомеопатическаго конгресса существовавшія ранѣе 2 гомеопатическихъ общества, соперничествовавшія между собою до того времени, слидись въ одно: "Societé homéopathique française". Обѣ больницѣ въ Парижѣ хорошо преуспѣвають. Въ "Hôpital Hahnemann" учреждена поликлиника, гдѣ ежедневно бываеть не менѣе 150 больныхъ, всѣ 40 кроватей больницы всегда заняты-Въ больницѣ "St. Jacques", значительно теперь расширенной, имѣется 60 кроватей; амбулаторныхъ больныхъ меньше, но все же въ 1895 г. пользовались совѣтами врачей 10 тысячъ человѣкъ. Средняя смертность въ этихъ 2 больницахъ 7°/о, а въ одномъ году равнялась даже 5°/о. Въ Парижѣ существуеть еще дѣтская поликлиника врача-гомеопата Alix Love, дѣятельность которой признана правительствомъ заслуживающей поощренія и д-ръ Love пожалованъ орденомъ Почетнаго Легіона. Кромѣ того, поликлиника д-ра *Chancerel*, съ незначительной платой за совѣтъ, въ послѣднемъ году имѣла 19,000 посѣщеній. По Воскресеньямъ иной разъ бываетъ до 400 человѣкъ. Общая годовая дѣятельность Парижскихъ поликлиникъ и больницъ выражается слѣдующими цифрами: 500 больничныхъ и 103,473 амбулаторныхъ больныхъ. Д-ръ *Cartier* тоже жалуется на отсутствіе высшихъ учебныхъ заведеній для гомеопатовъ.

Австралія. О состояніи гомеопатіи въ Австраліи даваль подробности д-рь W. R. Ray (Мельбурнъ). Число врачей-гомеопатовъ все увеличивается, такъ что въ 1890 г. уже явилась возможность открыть въ Мельбурнѣ гомеопатическую больницу, въ короткое время стяжавшую себѣ извѣстность, въ особенности удачнымъ лѣченіемъ тифа. Мѣстная власть отвела больницѣ землю безплатно. Смертность въ больницѣ $7^0/_0$; подобная низкая смертность не бывала ни въ одной изъ существующихъ въ Австраліи анкопатическихъ больницъ. По мнѣнію докладчика, если-бы не ро́знь среди врачей-гомеопатовъ, отъ которой, какъ видно, по примѣру русскихъ (и однихъ ли русскихъ!) не свободны и австралійскіе товарищи наши, то гомеопатія получила бы тамъ еще большее распространеніе.

Индія. Докладъ калькуттскаго врача-гомеоната Mahendra Lar Sircar возбудилъ значительный интересь у слушателей. Докладчикъ подробно остановился на исторіи развитія гомеонатіи въ Индіи. И тамъ представители офиціальной медицины силятся тормозить распространеніе гомеонатіи, но безъ успѣха. Въ числѣ приверженцевъ нашего метода находятся вліятельные члены тамошниго общества, въ результатѣ чего вражда между аллопатами и и гомеонатами не такъ остра, какъ въ другихъ мѣстахъ, и дѣлаись даже попытки къ сближенію, сопровождавшіяся нѣкоторымъ успѣхомъ, воспользовавшись для этой цѣли собравшимся недавно въ Калькуттѣ медицинскомъ съѣздомъ. Между прочимъ докладчикъ сообщилъ, что многіе изъ тамошнихъ гомеонатовъ, титулующихъ себя врачами, на дѣлѣ вовсе не врачи. Напр. бывшій уже въ Европѣ въ качествѣ представителя индійскихъ гомеопатовъ Banerje. о которомъ упоминалось въ нашемъ журналѣ, тоже не дипломированный врачъ. Господа эти, называющіе себя врачами, не мало вредятъ гомеопатіи, такъ какъ берутся иногда гѣчить такія болѣвни, о которыхъ они понятія не имѣютъ. Изъ гомеопатическихъ обществъ въ Индіи существуетъ одно "Hahnemann Society". Журналовъ два: "Indian homoeopathic Bevue", Calcutta Journal of medicine".

Канада. По словамъ докладчика д-ра George Logan (Оттава) открытая тамъ гомеопатами въ 1887 году поликлиника въ г. Торонто дала такой толчокъ развитію гомеопатіи, что уже въ 1890 г. поликлиника была преобразована въ небольшую больницу, а въ 1892 г. выстроена новая общирная гомеопатическая больница на 100 кроватей. Въ 1892/93 отчетномъ году въ больницѣ пользовалось 423 больныхъ. Государство отпускаетъ больницѣ субсидію, остальныя средства добываются, какъ пожертвованіями, такъ и платой за пользованіе достаточныхъ больныхъ, къ услугамъ которыхъ въ больницѣ имѣются отдѣльныя помѣщенія. Въ Монреалѣ существуетъ больница на 25 кроватей и поликлиника для пріема амбулаторныхъ больныхъ. Въ другихъ мѣстностяхъ количество послѣдователей гомеопатіи тоже все увеличивается.

(Продолжение слъдуетъ).

Въ рѣчи товарища министра народнаго просвѣщенія Н. М. Аничнова на торжеств'в закладки зданій медицинскаго факультета Новороссійскаго унпверситета приведены св'яденія, авторитетно подтверждающія то, что много уже разъ сообщалось все врачей. Н. М. Аничковымъ взяты о недостаткъ Poccin BЪ въ основу статистическія свёдёнія медицинскаго департамента полное основание думать, что за 1890 годъ; но есть 32 пятилѣтіе той поры очеяь истевшее СЪ лишь немногое въ постановкѣ врачебной измѣнилось у насъ помощи населенію. А въ 1890 г., при населеніи въ 110,000,000 душъ, врачей у насъ числидось 18,334 человѣка, т. е. приблизительно одинъ врачъ на 6,000 жителей, тогда какъ Германія

инветь одного врача на 3,000 жителей, Франція на 1,800 к Англія на 1,600 человъкъ. Отсталость наша отъ западной Европы двлается еще очевиднье, если принять во внимание, что большая часть врачей проживаеть въ столицахъ, въ губернскихъ и увздныхъ городахъ, гдѣ одинъ врачъ приходится на 270 человѣкъ. Въ селахъ и деревняхъ мы имтемъ одного врача на 9,000 человъкъ, а въ нъкоторыхъ губерніяхъ на 12,000 человъкъ. На всю Архангельскую, напр., губернію, съ ея 373,000 жителей, 14 врачей, а въ Приморской области съ 135,000 жителями 3 врачей. Отчасти поэтому Россія, по среднему коэфиціенту смертности, занимаеть первое мёсто среди европейскихъ государствъ: коэфиціенть этоть достигаеть 37,3 проц. на 1,000 душь. На медицинскихъ факультетахъ къ началу 1896 года было студентовъмедиковъ: въ Московскомъ университетъ 1,380, въ Кіевскомъ-986, въ Харьковскомъ - 752, Варшавскомъ - 454, Юрьевскомъ -718, Казанскомъ-451 и Томскомъ-400, всего 5,441 челов.; въ Военно-Медицинской академіи-1,400 студентовъ. Слёдовательно, всёхъ студентовъ-медиковъ было 6,841 человёкъ. Ежегодно выпускается приблизительно 855 врачей. Слёдовательно, чтобы Россія приблизилась относительно врачебной помощи къ Германіи, надо имъть предположенные весьма многочисленные выпуски въ теченіе 21 года, да къ тому же при невозможномъ условія, чтобы на эти 21 годъ ни одинъ изъ 36,668 врачей не умираль. Недостатокъ врачей у насъ особенно рельефно сказывается въ пору исключительной въ нихъ необходимости: такъ было въ войну 1877-1878 гг. и въ холерную эпидемію 1892-94 годовъ, когда прибъгали къ усиленнымъ мърамъ, посылали вивсто врачей студентовъ 5-го, 4-го и даже 3-го курсовъ. Некоторые земства и города предлагали имъ довольно крупныя вознагражденія. Извѣстно, что эти молодые люди принесли огромную пользу населенію и нёвоторые запечатлёли свою беззавётную преданность дёлу народной помощи въ пору бёдствій самой высокой жертвой, своей молодой, полной энергіи и силь, жизнью. Все это громко свидѣтельствуеть, насколько недостаточно у насъ врачей. Между тёмъ университетъ, широко растворяя всёмъ ицамъ, ищущимъ высшаго образованія, двери, вынужденъ отвазывать многимъ, стремящимся къ занятію медицинскими науками, въ силу причинъ, какъ выразился Н. М. Аничковъ, отъ университетовъ не зависящихъ. Признается, напримёръ (и не совсёмъ основательно), что больше 125 студентовъ-медиковъ на курсѣ имѣть неудобно. Въ нынѣшнемъ году въ Западно-сибирскомъ университетѣ было отказано въ пріемѣ 40 человѣкамъ, что, кстати сказать, совсѣмъ уже представляется страннымъ.

Такимъ образомъ, если бы потребовалось доказать безспорную истину, что медицинскій факультетъ въ Новороссійскомъ университетѣ слѣдовало открыть, она блестяще доказана еще разъ. Но изъ убѣдительной рѣчи Н. М. Аничкова можно сдѣлать и еще одинъ выводъ — что на открытіи медицинскаго факультета въ Одессѣ нельзя успокоиться, нельзя остановиться: жизнь сама, самыми практическими и ясными своими требованіями выдвигаеть на очередь учрежденіе по крайней мѣрѣ еще одного новаго русскаго университета, безъ всякаго сомнѣнія — въ центральной полосѣ Россіи. ("Нов. Вр.", 11 сентября).

— И послё такого ужасающаго недостатка врачей находятся лица, которыя, вмёсто благодарности, съ пёной у рта набрасываются на гомеопатовъ за то, что они позволяютъ себё пользовать гомеопатическими средствами населеніе, въ большинствё совершенно лишенное медицинской помощи.

Отъ Высочайше утвержденнаго Комитета для завъдыва нія сборомъ пожертвованій на сооруженіе памятника французскому ученому *Лавуале*: получено нами слъдующее воззваніе.

Рядомъ съ именами славнёйшихъ ученыхъ всего свёта выступаетъ имя Лавуазье. Человёчество ему обязано основными свёдёніями о химическихъ превращеніяхъ, до него оставшихся для всёхъ таинственными и непонятными.

Лавуазье, въ прошломъ вѣвѣ, возвѣстилъ законъ сохраненія массы вещества, показалъ участіе кислорода воздуха въ горѣніи, въ дыханіи и во множествѣ другихъ явленій природы и искусства, установилъ понятіе о составѣ всѣхъ тѣлъ пзъ немногочис1

ценныхъ элементовъ и уразумёлъ сокрытую въ веществё энергію, побуждающую тёла къ химическому взаимодёйствію и къ превращеніямъ иного рода. Слишкомъ сто лётъ протекло съ тёхъ поръ. Химическія знанія разрослись, ихъ вётви переплелись съ другими науками, отъ астрономіи до физіологіи, родились практическія приложенія химіи въ ежедневной жизни, къ земледёлію, къ фабрично-заводской промышленности и къ медицинё, такъ что провёрка началъ, установленныхъ Лавуазье, стала ежечасною и многообразною, а они остаются незыблемы, и нынё становится очевиднымъ, что безъ основъ заложенныхъ Лавуазье величавая стройность и практическая приложимость совокупности современныхъ точныхъ знаній не могли-бы существовать. По этому всемірная слава Лавуазье возрастаетъ съ развитіемъ просвѣщенія.

Парижскан Академін Наукъ возъимѣла мысль воздвигнуть Лавуазье памятникъ въ Парижѣ, гдѣ онъ жилъ и умеръ. Желая, чтобы въ созданіи этого памятника могли участвовать всѣ, кому дороги прочные успѣхи наукъ и кто видитъ въ научномъ братствѣ народовъ завѣтъ истиннаго движенія впередъ, Парижская Академія предоставила подписку на этотъ памятникъ всѣмъ народамъ.

Державному Вождю русскаго просв'ящения, Государю Императору Никодаю Александровичу угодно было принять участіе въ этой подпискъ.

Увѣренные во всеобщемъ признаніи ведиконаучныхъ заслугъ Лавуазье, обращаемся съ предложеніемъ принять участіе въ подинскѣ на памятникъ Лавуазье въ Парижѣ. Препровождая, подинсной листъ, просимъ вернуть его вмѣстѣ съ собранными по немъ пожертвованіями, адресуя въ С.-Петербургъ, въ Департаментъ Народнаго Просвѣщенія, на имя Коллежскаго Совѣтника Новицнаго, въ Высочайше утвержденный Комитетъ для завѣдыванія сборомъ пожертвованій на сооруженіе памятника Лавуазье, не позже 1 Февраля 1897 года. Имена жертвователей будутъ опубинкованы. Предсѣдатель: Генеральнаго Штаба Генералъ-Лейтенантъ А. А. Тилдо. Члены: Академики Н. Н. Бекетовъ, Ф. Ф. Бейльитейнъ, Князь Б. Б. Голицынъ; Генералъ-Лейтенантъ Н. А. Цемяненковъ; Профессора Д. И. Менделѣевъ, И. А. Меншуткинъ Секретарь комитета). Пожертвованія на памятникъ Лавуазье принимаются и въ нашей редакціи.

Извёстно, что больные съ сердечными пороками монуть жить очень домо, но не менёе извёстно и то, что подобные случан далеко не часты, а потому мы считаемъ нелишнимъ привести слёдующій факть изъ некролога д-ра А. Lünning'a, умершаго въ Ruschlikon'ė, возлё Цюриха, на 89-мъ году. Когда покойный быль еще студентомъ, — а студентомъ онъ былъ съ 1831 по 1838 годъ — у него уже былъ распознанъ порокъ сердца (двустворки), развившійся вслёдъ за сочленовнымъ ревматизмомъ. Стало быть, Lünning прожилъ съ заспдомымъ порокомъ сердца болье 50 лютъ. При этомъ слёдуетъ имѣть въ виду, что первые десятки лётъ своей врачебной дѣятельности покойный долженъ былъ дёлать много усилій, такъ какъ ему приходилось ходить къ больнымъ по горамъ, пѣшкомъ и во всякое время. За то, правда, онъ велъ очень строгій образъ жизни, безъ всякихъ излишествъ. ("Correspondenzblatt f. Schweizer Aerzte").

Въ "Вѣстникѣ Краснаго Креста" сообщается, что въ одномъ изъ округовъ Тобольской губерніи, на покоѣ у родныхъ, живетъ нѣкто Иванъ Коротковъ, которому по вполнъ достовърному документу (указъ объ отставкѣ) въ настоящее время 108 лътъ. Коротковъ, будучи 24 лѣтъ, былъ раненъ подъ Бородинымъ. Онъ и до сихъ поръ хорошо сохранилъ зрѣніе, слухъ и память, но двигаться можетъ лишь при посторонней помощи или опираясь на костыль.

Въ Штатѣ Иллинойсъ солдаты, расположившись лагеренъ, нарвали листьевъ съ деревьевъ, чтобы устроить себѣ постели. Листья принадлежали растенію похожему на плющъ—*Qhus venenata*. Послѣдствіемъ было болѣе или менѣе тяжкое отравленіе 300 человѣкъ. ("Boston med. Journal"; "Врачъ", 1896 г., № 36).

ВРАЧЪ-ГОМЕОПАТЪ

ЕЖЕМЪСЯЧНЫЙ ПОПУЛЯРНЫЙ ЖУРНАЛЪ.

Объ организаціи народной самопомощи въ борьбѣ съ болѣзнями.

Кз докладу очередных губернских и упэдных земских собраний.

Н. Ф. Федоровскаю.

"Не презирай совѣта ничьего, но прежде выслушай его". (Изъ б. "Орелъ и Кротъ". *Крылова*).

Въ вопросѣ государственной экономіи и народнаго хозяйства Россійской Имперіи наиболѣе крупный дефицить представляють эпидеміи и эпизоотіи. Безсиліе народа въ борьбѣ съ эпидеміями и эпизоотіями, а равнымъ образомъ и въ борьбѣ съ другими болѣзнями, выражается въ такихъ тратахъ, которыя суммируются въ ежегодный дефицить не на десятки, а по меньшей мѣрѣ на сотни милліоновъ рублей. Выйти изъ этого, по истинѣ, фатальнаго положенія можно только при условіи широко организованной народной самопомощи въ болѣзняхъ. Такая самопомощь вполнѣ возможна и полагаю, что отказаться отъ участія въ ея организаціи каждому, кто сколько нибудь дорожитъ благосостояніемъ народа и политическимъ благосостояніемъ государства, — немыслимо. Это участіе вызывается, наконецъ, самымъ настоятемънымъ образомъ нашимъ благоразуміемъ изъ чувства самосохраненія. Иначе, съ важдымъ годомъ все чаще и чаще, мы будемъ нести самыя неожиданныя и самыя дорогія для насъ жертвы.

Въ періодической прессѣ появляются отъ времени до времени своего рода рапорты о благополучія земской медицины, объ успівхахъ ся и о новыхъ и новыхъ ассигновкахъ на медицинскую часть, даже въ самыхъ бѣдныхъ уѣздахъ. Если судить по этимъ ассигновкамъ, которыя составляютъ чуть не половину земскаго бюджета, относительно которыхъ графъ Л. Толстой основательно замѣтилъ. что если земства станутъ согласовать ихъ съ требованіями представителей земской медицины, то скоро и лёчить будеть некого,--то и въ самомъ дѣлѣ можно прійти въ завлюченію, что на этотъ счеть все у насъ обстоить благополучно. Но если обратиться въ фактамъ или такому компетентному свидѣтелю, какъ медицинскій департаменть, то вопрось о народномъ здравіи представится намь въ самомъ безотрадномъ состоянии, безъ всякой надежды на какое бы то ни было улучшение его въ будущемъ. Вотъ что говорить медицинскій департаменть, по поводу матеріаловь о состояніи медицинской части въ Россіи въ 1884 году: "Рајонъ земскаго врача не рѣдко обнимаетъ нѣсколько десятковъ версть и въ его-же постоянномъ завѣдываніи находится земская больница, госпиталь и т. п.; на немъ-же лежатъ различныя обязанности по требованію судебныхъ, полицейскихъ и др. властей. Если во всему этому прибавить, что врачь имфеть частную практику, что онъ, какъ человѣкъ, можетъ утомляться и, наконецъ, что должность земскаго врача, при крайне скудномъ вознагражденія, замѣщать трудно, почему приходится брать прямо врача со школьной скамьи, то не удивительно, что состояние земской медицины во многомъ еще далеко неудовлетворительно, и врестьяне, отвазывающіеся ѣхать за помощью къ врачу, пмѣють на то свои основанія. Матеріалы, имѣющіеся въ офиціальныхъ документахъ, приводять примѣры такой врачебной помощп, что приходится признать за врестьянами извѣстную долю благоразумія, вогда они предпочитають помощь своихъ знахарей. Врачи, лишенные возможности путемъ строгой діагностики опредѣлить болѣзнь, прописывають лекарства наугадь и, конечно, приносять вредь

вийсто пользы. Полное отсутствіе отвётственности за небрежное или ошибочное лёченіе, при наличности приведенныхъ условій врачебной помощи, даютъ все болёе и болёе неутёшительные результаты, которые подрывають въ глазахъ народа авторитетъ врачей".

По какой степени неутъшительны результаты эти, можно судить по свёдёніямъ, сообщеннымъ мнё 8 іюля настоящаго года, въ частномъ разговорѣ, священникомъ Суражскаго уѣзда, с. Лотови Д. Золотовымъ, у котораго въ приходѣ, прошлой осенью, умерло отъ дизептеріи сто пятьдесятъ человѣкъ дѣтей¹); при чемъ ни одинъ изъ заболѣвшихъ не выздоровѣлъ. Та-же смертность была отъ этой болёзни и во всёхъ окрестныхъ селахъ. Можно съ увѣренностью сказать, что положение на Руси селъ, въ которыхъ свирѣпствуетъ дизентерія (а гдѣ она отъ времени до времени не свирбиствуеть), не лучше того положенія, въ которомъ находилось с. Лотоки. Но, отъ одной-ли дизентеріи идетъ моръ по Руси?... Не столько-же ли безсиленъ народъ въ борьбѣ сь дифтеритомъ, скарлатиной, корью, коклюшемъ, тифомъ, бронхитомъ, плевритомъ, воспаленіемъ легкихъ, ревматизмомъ, желудочно-кишечнымъ катарромъ, съ накожными и золотушными болѣзнями, съ болѣзнями глазъ, уха, горла и съ сифилисомъ наконецъ?... Нечего и говорить, какъ безпомощенъ народъ въ борьбѣ съ эпизоотіями...

Народъ обращается къ знахарямъ не потому только, что онъ имфетъ основаніе, какъ выражается медицинскій департаментъ, предпочитать ихъ врачамъ, но и потому что ему пе къ кому больше обращаться. Изъ отчетовъ по Кіевской губ. извѣстно, что въ 1885 г. изъ 93,319 смертныхъ случаевъ были зарегистрованы въ медиципскихъ отчетахъ врачей 14,901 случай, 78,418 случаевъ остались вовсе неизвѣстны врачамъ. Въ подобныхъ обстоятельствахъ можетъ помочь народу самопомощь, немыслимая аллопатическими и вполнѣ возможная гомеопатическими средствами. Если врачъ,

¹) По свъдъніямъ-же Суражской земской управы съ 1 января 1895 г. по 1 января 1896 г. въ Гордъевскомъ и Поповогорскомъ врачебномъ участкъ состояло больныхъ всего 327, вновь заболъло 121, выздоровъло 210 и умердо 34.

при существующемъ состояни старой медицинской школы, можетъ сдѣлать больше вреда чѣмъ пользы, то сколько-же вреда, съ аллопатическими средствами въ рукахъ, могутъ принести фельдшера и особенно священникъ или школьный учитель?...

Лѣкарства, наичаще примѣняемыя въ болѣзняхъ, принадлежать въ сильнодвиствующима; при томъ они сходять со сцены и заминяются новыми и новыми до такой степени быстро, что ни одинъ врачъ не успѣваетъ сколько инбудь освоиться съ нимп. "Химическими лабораторіями точно овладёло какое-то бішенство; онѣ производять, да производять, а мы примѣняемъ, разочаровываемся и снова примѣняемъ.... Журналы и ежедневныя газеты переполнены рекламами дрогистовь; объявленія дрогистовъ съ присоединеніемъ въ нимъ отдёльныхъ оттисковъ изъ терапевтическихъ фармацевтическихъ статей доставляются почтой и градомъ осыпають врачей; въ нихъ неръдко утверждается, что такое-то средство есть единственное для спасенія отъ страданій легвихъ, почекъ, мозга; все это прописывается и идетъ въ ходъ"... Такъ характеризуеть "Медицинское Обозрѣніе", въ 19-й книжкѣ, по. явленіе аллопатическихъ средствъ и способъ примѣненія ихъ въ болёвняхъ, откровенно прибавляя: "Врачи такъ привыкли давать лёкарства, что немногіе изъ нихъ лично наблюдали естественное теченіе болѣзней. Въ сущности обиліе лѣкарствъ только лишь прикрываетъ незнание врача и безсилие искусства". Не только сильподѣйствующія, но и самыя, повидимому, невинныя аллопатическія средства, при мало-мальски неудачномъ назначенік, всегда могуть нанести непоправимый предъ здоровью (ликарственныя бользни, а имъ и числа нѣзъ), а нерѣдко и привести больнаго въ смерти, особенно въ дътскихъ болъзняхъ (см. "Вредъ фельдшеризма"). А при такихъ условіяхъ, кто рѣпился заболѣвшему подать номощь аллопатическими средствами?.. Кто рёшится пустить въ ходъ аллопатическую аптечку, хотя бы и въ холерѣ, тѣмъ болће, что предлагается она для очистки совѣсти, а вредъ отъ нея почти несомитненъ; ибо лъкарства или яды, завъдомо не приносящіе пользы, безусловно вредны и для здороваго организма, а тёмъ болёе для организма въ болёзни необыкновенно воспріимчиваго. Туть самое невинное лікарство при пороки

овъ организ. нар. самон. въ ворьвъ съ волъзнями. 429

сердца напр. можеть стать для больнаго смертельнымъ ядомъ. Неумблое, въ химическомъ значении, назначение лекарствъ, можетъ повести въ нежелательнымъ химическимъ соединеніямъ, а слёдовательно и въ печальнымъ результатамъ, какъ и несоблюденіе при нѣкоторыхъ изъ нихъ соотвѣтствующей діэты. Лѣкарства эти легко портятся и порча ихъ не всегда можетъ быть замѣчена даже и фармацевтомъ. Приготовление лъкарствъ требуетъ спеціальныхъ знаній, и лѣкарства эти совершенно не по карману крестьянину, незнакомаго даже съ употреблениемъ мыла, и у вотораго суррогатомъ материнскаго молока для дѣтей служить соска изъ невозможно-кислаго ржаного хлеба. При такихъ условіяхъ, слова графа Л. Толстаго: "если-бы избави Богь, земская медицина, какъ того хотятъ защитники медицины для народа, развилась-п на шею народа, вмѣсто двухъ докторовъ, акушеровъ и фельдшеровъ въ увзде посадили бы 20, какъ они хотять этого. медицинскаго штата, скоро-бы и лёчить некого было" (см. Т. XIII, стр. 177)-имвють глубокій смысль.

Входящія все болѣе и болѣе въ моду прививки не могуть служить всевозможнымъ болѣзнямъ и тѣмъ менѣе могутъ служить дѣлу самопомощи, хотя въ нѣкоторыхъ земствахъ ими орудуютъ уже фельдшера, представляя для русской статистики блестящія цифры весьма сомнительной вѣрности. Извѣстно, что даже польза оспопрививанія, въ настоящее время, рѣзко оспаривается, съ приведеніемъ весьма вѣскихъ данныхъ вреда ея (см. "Жизнь и Исск." Къ вопросу объ орг. нар. самоп. въ болѣзняхъ, 1895 г. № 32, 35, 38, 44, 48, 51), Ясно, что при вышеприведенныхъ условіяхь, самономощь въ борьбѣ съ болѣзнями алопатическими средствами немыслима. Но, осуществима-ли она гомеопатическими средствами? Для разрѣшенія этого, послѣдняго, вопроса необходимо знать: что такое гомеопатія и какими средствами обладаетъ она для борьбы съ болѣзнями?...

ļ

Врачъ Ганеманъ всѣмъ извѣстный, въ свое время, своими учеными трудами въ Германіи, несмотря на свою выгодную практику, убѣдившись въ безсиліи медицины и очевидномъ вредѣ пользованія ея средствами, — бросилъ эту практику и принялся за ученые труды, хотя они въ то время и оплачивались весьма свудно. Переводя "Лъкарствовъдъніе" Куллена, въ 1790 г., Ганеманъ встрётилъ противорёчіе относительно хинной коры. Онъ задумалъ испытать ея дъйствіе на самомъ себѣ въ здоровомъ состояніи и быль очень удивлень, когда обычнымь пріемомь хины онъ вызваль у себя цёлый рядъ симптомовъ, совершенно напоминающихъ тотъ видъ лихорадки, которою онъ самъ страдалъ раньше и отъ которой его избавляла хинная кора. Это случайное открытіе привело его къ мысли изслёдовать на себё и здоровыхъ друзьяхъ своихъ лѣкарства, всѣмъ извѣстныя уже своей цѣлебной силой въ ивкоторыхь болёзняхь. И что-же? Каждое изъ такихъ лёкарствъ, при испытаніи ихъ на здоровомъ организмѣ, дало рядъ самыхъ разнообразныхъ симптомовъ, близко напоминающихъ тѣ болѣзни, въ которыхъ врачебныя средства эти считались цёлебными. Многоаътнее изученіе, извъстныхъ уже въ исторіи медицины, ядовъ съ ихъ отравляющимъ (токсическиъ) дѣйствіемъ на здоровый организмъ, неустанная и тщательная провърка ихъ на больныхъ съ соотвѣтствующими симптомами и полученіе, при этомъ, имъ и друзьями его, весьма утѣшительныхъ результатовъ, окончательно убѣдили Ганемана, что бользнь исцьляется върнъйшимъ, скоръйшимъ и совершеннъйшимъ образомъ тъмъ лъкарствомъ, которы способно производить вз здоровомъ тыль искусственное страдание, сколь возможно болье подобное тому, которое надлежить уничтожить. Такимъ образомъ, мало по малу, установленъ былъ принципъ подобія similia similibus curantur, подобное изл'вчивается подобнымъ или лычение подобно дьйствующими по греческигомеопатическими средствамы.

Испытаніе лѣкарствъ по закону подобія привело къ несомнѣнному заключенію, что подобнодѣйствующія лѣкарства должны назначаться въ минимальныхъ дозахъ, иначе они оказываются временно ожесточающими болѣзнь и не всегда достигающими цѣли. Отсюда Ганеманъ вывелъ, что гомеопатическія дозы должны быть на столько велики, чтобы могли цилебно дийствовать и на столько малы, чтобы отнюдъ не могли вредить организму, въ болѣзни особенно воспріимчивому. Испытаніе гомеопатическихъ лѣкарствъ у иостели больнаго отвело гомеопатическимъ дозамъ, смотря по

ОБЪ ОРГАНИЗ. НАР. САМОП. ВЪ ВОРЬВЪ СЪ ВОЛЪЗНЯМИ. 431

свойству лъкарствъ, весьма широкія границы, - отъ тинктуръ и до дозъ минимальныхъ, такъ какъ изслёдованіе доказало, что лѣкарства оказывають цѣлебное дѣйствіе, благодаря своему свойству, а не благодаря своей массь. Следовательно, гомеопатическия дозы вовсе не значать малыя дозы, какъ заявляль о томъ Кіевскій медицинскій факультеть въ своемъ мнѣніи о гомеопатическомъ методъ лъченія (Кіевлян., 13 янв. 1887 г.), такъ какъ онъ могуть быть и очень велики, даже больше аллопатическихь, какъ камфора въ холерѣ, и очень малы, какъ въ той-же холерѣ арсеникъ. Постепенно уменьшая дозы, Ганеманъ замътилъ и убъдился, что въ разжиженномъ видъ лъкарства пріобрътаютъ особую цълебную силу, и что целебная сила эта проявляется даже въ тавихъ веществахъ, которыя въ грубомъ, неизмельченномъ, состояніи не оказывають никакого целебнаго действія на организмъ боль-Установление минимальных дозг, дълая лъкарственныя наго. средства несравненно болье цълебными, безвредными и неподверженными порчь, — доводить ихь до баснословной дешевизны, и дълаеть на вполчнь доступными, како для всенароднаго пользованія, тако и для пользованія домашних животных. — Льченіе, основанное между прочимо на сличении симптомово, полученныхо ото испытания лькарство на здоровомо организмъ человъка и симптомово сродственной этому лькарству бользни, въ большинствь случаевъ не представляет вособенных трудностей, а потому вполны доступно и мцамъ, не получившимъ спеціальнаго медицинскаго образованія, а слъдовательно какъ нельзя болъе доступно для самопомощи народу во его борьбь собользнями и эпизоотіями. Указомь Правительств. Сената отъ 29 апр. 1875 г. лъчение это не возбраняется; а великая питейная реформа, содъйствуя экономическому и этическому развитію народа и его здоровью, — даеть средства повсеистно имъть удобную для разведенія лькарствъ посуду и годный Для этой цёли спирть. Этотъ геніальный методъ лёченія, въ силу открытаго принципа льченія, даеть возможность лёчить съ успёхомъ не только существующія болѣзни, но и такія, которыя могуть и вновь появиться, все равно произойдуть ли онѣ оть антигигіеническихъ, инфекціонныхъ или восмическихъ причинъ.

Блистательнымъ тому подтверждениемъ служить увазание Ганеманомъ могущественныхъ специфическихъ средствъ (каковы: камфора, арсеникъ, вератрумъ и купрумъ) отъ холеры, по однимъ только описаніямъ очевидцевъ неизвѣстной имъ болѣзни и симптомовъ въ 1831 г.¹). Необыновенно разжиженныя средства эти имѣютъ возможность моментально проникать къ самому источнику болёзни, поврежденнымъ, микроскопически-малымъ, живымъ клёткамъ организма. Въ случай сродства съ болѣзнью, средства эти животворно действують на эти клетки пли кровяные шарики; а въ случав отсутствія этого сродства, какъ минимальныя, -- не разстранвають ихъ жизнеспособности, не действують на нихъ, что даеть возможность весьма быстро и безь мальйшаго ущерба для здоровья придти на помощь другимъ средствомъ, болѣе соотвётствующимъ. Такъ какъ лёкарства эти всегда назначаются въ одиночку, въ своемъ чистомъ видѣ (отсюда и чистое дѣкарствовъдъніе Ганемана), то есть подная возможность отлично наблюдать действіе этихъ лекарствъ, что немыслимо при многосмешении (полифармации) латинской кухни.

Испытание лекарствъ на здоровомъ организме обнаружило

¹⁾ По пастоянию члена Госуд. Сов. графа Мордвинова въ Жург Мин. Вн. Дёлъ были опубликованы свёдения о лёчени холеры гом. средствами въ эпидемию 1831 г., а именно: лёчилось 1273; выздоровѣло 1192; умерло 108. Въ аллоп. больницахъ во Франціи и Италіи смертность была равна, приблизительно, какъ и у насъ, 63%; въ 10-ти же больницахъ гомеол. смертность была равна 11%, а у насъ 111/2. По офиціальнымъ свѣденіямъ, изъ 457,536 больныхъ, лечившихся въ Австріи у аллопатовъ, выздоровѣло 184,044 и умерло 273,492; у гомеопатовъ изъ 14,014 выздоровѣло 12.748 и умерло 1.266. Такимъ образомъ у аллонатовъ смертность отъ холеры составляла 52%, а у гомеонатовъ 9%. Въ 1854 г. въ Цалермо, пзт-1513 солдать, заболѣвшихъ холерой, лѣчплось по аллонатическому способу 102 чел. изъ нихъ умерло 386, т. е. около 46%; а по гомеоцатическому методу 611 и умерло всего 25 чел. т. е. около 4%. Въ Дондонъ въ томъ же 1854 г. % смертности отъ холеры въ аллонатическихъ больницахъ былъ 51,8%, а въ гом. 16,4% по офиціальнымъ свёденіямъ. Аллопатическій журналь Rewiew of Rewiews, рекомендул (указанный Ганеманомъ) мышьякъ (Арсеникъ) какъ средство, предупреждающее холеру, говоритъ: "Отравленіе мышьякомъ есть болізнь, занимающая тоже місто п пространство, какъ холера. Если вы займете организмъ мышьякомъ, то не останется мѣста для холеры. Полезное дѣйствіе вератрума въ холерѣ обратило уже на себя внимание и старой школы.

овъ организ. нар. самоп. въ ворьвъ съ волъзнями. 433

. .

такіе тонкіе и безконечно разнообразные симптомы, полученіе которыхъ при испытаніи лёкарствъ на лягушкахъ и кроликахъ совершенно немыслимо. Это разнообразіе симптомовъ даетъ возможность съ успёхомъ лёчигь самыя разнообразныя первныя и психическія разстройства, какъ это мы видчмъ по результатамъ въ громадныхъ психическихъ больницахъ Соединенныхъ Штатовъ Съвер. Америки, гдё правительство, замёчая явный успёхъ ихъ, принимаетъ ихъ на свое содержаніе. Изсльдонаніе лькарствов на здоровомъ организмъ человъка, устраняя безполезиую и безчеловёчную пробу всевозможныхъ сильнодёйствующихъ и безпрерывно мёняющихся модныхъ ядовъ "на богатомъ больничномъ матеріалё" по выраженію "Врача" и наивно довёрчивыхъ паціентовъ, — создало чистое строго научное, лькарствовьние, взамёнъ фармакологіи старой мед. школы.

Воть въ чемъ состоить гомеонатія и воть каковы ея средства. Новое ученіе не только сь безнощадной послѣдовательностью разрушило всѣ основы современной Ганеману медиц.ниской теоріи, но и само оно, благодаря открытому принципу лѣченія и геніальной простотѣ его примѣненія, стало достояніемъ массы. Этого послѣдняго обстоятельства профессія никонмъ образомъ не иогла простить Ганеману. Извращая ученіе его самымъ беззастѣнчивымъ образомъ и предавая анафемѣ¹) все, что только малоиальски соприкасается съ великой истиной на благо человѣчеству, старая школа заимствуетъ однакожъ изъ него все, что полько можно позанмствовать, не обнаруживая этого явно²). Конечно въ сжатомъ докладѣ иѣть возможности привести хоть

¹) Какъ извёстно, не только никто изъ врачей не посётилъ публичныхъ лекцій д-ра мед. Л. Е. Бразоля въ Соляномъ городкѣ въ Петербургѣ, но даже собранные за чтеніе лекцій нѣсколько рублей въ пользу бѣдиѣйшахъ студенговъ Мед. Хир. Ак., были грубо отвергнуты Совѣтомъ Академіи, какъ оскверпенныя уже потому, что были въ рукахъ слушателей лекцій, все равно сторонниковъ или противниковъ гомеонатіи.

²) Особенно смѣлымъ въ этомъ отношеніи заявплъ себя пзвѣстиѣйшій въ Европѣ фармакологъ Л. Брентонъ, который въ послѣдній трудъ свой включилъ до 50% гом. средствъ. А на запросъ 16 англійскихъ періодич. изд. во главѣ съ Times, откуда къ исму они попали, печатно заявилъ, что по ошибкѣ перециочика.

434 ОБЪ ОРГАНИЗ. НАР. САМОП. ВЪ ВОРЬВЕ СЪ ВОЛЕЗНЯМИ.

часть той массы статистическихъ данныхъ, которыя собраны представителями же старой шволы, при участіи офиціальной власти; нёть возможности привести многихь поясненій, которыя могли бы чрезвычайно ярко иллюстрировать гомеопатію, какъ науку и аллопатію, какъ слабое искусство: эти данныя желающіе могуть найти въ изобидіи въ гомеопатическихъ журналахъ. Здъсь-же можно указать лишь на позднъйшіе отзывы нъкоторыхъ авторитетовъ старой школы, ръшившихся съ гражданскимъ мужествомъ исповедать истину. Такъ въ аллопатическомъ журнале "Medical Times and Hospital Gazette", отъ 14 октября 1893 г. читаемъ: "Я глубоко убъжденъ, что гоненіе гомеопатовъ и не научно и не согласно съ братскими отношеніями; такъ, гомеопаты были піонерами въ новѣйшей паучной терапіи и избавили нась отъ эмпиризма, отъ отравляющихъ дозъ и отъ методовъ преобладавшихъ въ первой половинѣ этого столѣтія и, если мы вѣрны истинь, то должны допустить, что въ отношения лъкарствъ, дозъ и фармацевтики въ нашей настоящей терапіи, мы многимъ непосредственно или косвенно обязаны имь". Подобныхъ заявленій можно-бы привести не мало, но мы остановимся на "Библіотекь медиц. наукъ" изд. въ Вѣнѣ проф. Драше (Drasche). Въ 1894 г. въ ней помищенъ былъ строго-научный, весьма обстоятельный и вполнь объективный "критический этюда о помеопати" извъстнаго нерво-патолога въ Берлинѣ д-ра Шпермина. Кстати сказать, "Библ. мед. наукъ", въ которой работають выдающиеся ученые, переводится на русскій языкъ подъ редакціей проф. Пашутина безъ какихъ бы то ни было измѣненій или дополненій; но на. этоть разъ почтенная Редакція нашла необходимымъ сділать оригипальное исключеніе. Статья д-ра Шперлинга выръзана была цёликомъ и взамёнъ ея спеціально заказана новая, на ту же тему статья, д-ру Вагнеру, съ поручениемъ, во что бы то ни стало, доказать читателямъ "Библ.", русскимъ докторамъ и професс. медпцины, что 2×2=стеариновой свъчкъ. Задача эта была исполнепа аккуратно, но д-ръ мед. Луценко замътилъ фальшу и счель нужнымъ познакомить свопхъ товарищей съ переводомъ¹) подлинника

') См. "Врачъ-Гомеопатъ" за 1895 г., стр. 335, 383, 429.

. .

ОВЪ ОРГАНИЗ. НАР. САМОП. ВЪ ВОРЬВЪ СЪ ВОЛЪЗНЯМИ. 435

"Библіотеки мед. наукъ". Къ чести редакцін, надо однакожь свазать, что въ примѣчаніи въ статьѣ Вагнера она оправдала оригинальный заказь свой "недостаткомъ свёдёній" въ статьё Шперлинга, "о самой гомеопатіи и особенно объ историческомъ развитіи этого ученія". По этому образчику земство можетъ судить съ какими силами оно должно считаться, сдавая вопросъ объ организаціи въ борьбѣ съ болѣзнями гомеопатическими средствами на руки земскихъ врачей. Вѣдь земскимъ врачамъ черпать свое вдохновеніе, для критическаго отзыва земству, придется по неволѣ не изъ подлинника д-ра Шперлинга, а изъ статьи г. Вагнера. Въ 1891 году д-ръ Шперлингъ доказалъ, что при соотвѣтствующихъ условіяхъ даже токъ въ 0,1 М. А. можетъ измёнить біологическія явленія больнаго человѣческаго тѣла и что значительно болёе сильные токи, употребляемые въ тераніи, могуть оказать на болѣзненные нервы пагубпое вліяніе, "какъ это подтверждаетъ ежедневный опыть относительно печальныхъ послѣдствій очень сильныхъ электризацій, производимыхъ несвёдующими врачами". Отсюда возникла у автора мысль, что дозы общеупотребительныхъ лёварствъ слишкомъ велики; а отсюда и переходъ къ изслёдованію гонеопатической фармакологіи (лѣкарствовѣденія). "Я радъ", говорить д-ръ Шперлингъ, "что эти мои электротерапевтическія наблюденія были сдѣланы еще въ то время, когда я смотрѣлъ на гонеопатію и притязанія гомеопатовь съ такимъ-же величественнымъ презрѣніемъ, съ какимъ на нихъ смотритъ еще и теперь бышинство моихъ товарищей. Достоинство гомеопатическихъ абкарствъ доказывается ихъ терапевтическимъ эффектомъ, при томъ-же они имѣютъ двоякое значеніе: для критики и науки. Если отрицать первое ихъ зпаченіе, то, само собою разумфется, цужно отвергнуть и второе. Поэтому я рѣшился предпринять обпирные опыты съ главными гомеопатическими лѣкарствами на больныхъ своей поликлиники и своей частной практики. По счастливой случайности при первыхъ же своихъ опытахъ я сразу имбль положительный успёхь и увидёль оть несколькихь средствь, приготовленныхъ и дозированныхъ по правиламъ гомеопатін, въ невоторыхъ случаяхъ такую быструю реакцію, что я долженъ былъ отвазаться скорѣе отъ здраваго человѣческаго смысла, чѣмъ отрицать пять, или искать для нихъ какое либо объяснение. Показание въ примѣненію этихъ лѣкарствъ, само собою разумѣется, также было основано на гомеонатическихъ положеніяхъ, такъ что я почувствоваль известную радость не только вслёдствіе пріобретенія терапевтическихъ результатовь, сколько въ особенности вслёдствіе того, что силою фактовъ быль принуждень оцёнить значение гомеопатическаго учения". Говоря о своихъ ученивахъ, примѣнявшихъ слабые гальваническіе токи съ наилучшимъ терапевтическимъ успѣхомъ, и указывая на изслѣдованія съ блистательнымь успѣхомъ гомеопатическихъ средствъ, по закону подобія и въ соотвётствующихъ дозахъ, извёстнымъ въ ученомъ медицинскомъ мірѣ профессоромъ въ Грейфсвальдѣ Гуго Шульцемъ, авторъ говорить: "въ интересахъ полезнаго дбла можно только пожелать, чтобы профессорь Шульцъ нашелъ себѣ побольше приверженцевь и чтобы ему удалось вдохнуть новую жизнь старому фармавологическому коню, котораго оптовая химическая промышленность нарядила въ блестящую, но мишурную сбрую. Это улучшение его жизненныхъ соковъ легко могло бы дать ему гомеопатическая фармакологія".

"Разсматривая способь приготовленія гомеопатическихъ лі- 1 карствъ п ихъ примвнение у постели больнаго въ сравнении с рецептными предписаніями нашей шволы, нужно констатировать, что первый способь представляеть извёстныя преимущества. Здёсь весьма простой метода приготовленія лібарствь изь основныхъ веществъ, первичныхъ тинктурь; разъ на всегда установленная послёдовательность разжиженія, что необыкновенно облегчаеть для врача дозировку лёкарствъ, тщательный способь распредёленія дыйствующихъ веществъ въ носитель его (vehiculum); и избъгание противныхъ на вкусъ лѣкарственныхъ формъ и т. д. У насъ растворы, микстуры, нилюли, порошки и т. д., вкусъ которыхъ нер'Едко отвратителень; ненадежность дозировки отд'вльныхъ пріемовь очень ядовитыхъ веществь, какъ напримъръ атропина въ формъ пилюль, которая зависить болёе или менёе оть добросовёстности аптекаря, а также оть имѣющихся у него въ данную минуту времени: употребленіе не цёлесообразныхъ лёкарственныхъ формъ, которое во всякомъ случат неизбъжно у врача, не вполнт точно

ОВЪ ОРГАНИЗ. НАР. САМОП. ВЪ БОРЬЕВ СЪ БОЛЪЗНЯМИ. 437

освоившагося съ фармакопеей; наши композиціи изъ многихъ лѣкарствъ въ одномъ рецептѣ, которыя, представляя смѣшеніе всякой всячины, противны здравому человѣческому смыслу и противорѣчатъ наблюденію относительно дѣйствія отдѣльныхъ ингредіентовъ смѣси".... "Если какой либо медикаментъ не признастся авторитетомъ въ извѣстной дозѣ опаснымъ, то онъ спокойно дается больнымъ, пока они не оправятся. Антплиринъ и антифебринъ достаточно дали намъ печальныхъ примѣровъ этого. Я искренно убѣжденъ, что подобнаго зла не могло бы быть, если бы врачи, какъ дѣлается въ гомеопатической школѣ, пріучились испытывать на собственномъ тѣлѣ по крайней мѣрѣ нѣкоторыя изъ тѣхъ средствъ, которыя они затѣмъ должны примѣнять у своихъ больныхъ. Сколько вреда причиняется слишкомъ больпими дозами лѣкарствъ, это, какъ утверждаютъ опытные врачи, едва-ли можно измѣрить", говоритъ д-ръ Шперлингъ.

Испытаніе лёкарствь на здоровомь организмё д-рь. Шперлингь находить безусловно необходимымь и въ своему мнёнію присоедиваеть авторитеть проф. Г. Шульца, который говорить, что въ клиническихъ работахъ "не хватаетъ обыкновенно красугольнаго камня, послёдней досви на мосту, который ведеть изъ фармакологической лабораторіи въ клинику: опыта на здоровома человакъ" 1).

Присоединяясь къмпѣнію Ганемана и проф. Шульца, д-ръ Шперингъ говоритъ: "До сихъ поръ я подробно цитировалъ проф. Шульца, одного изъ выдающихся нынфшинхъ фармакологовъ для юго, чтобы показать, что основныя положенія Ганемана относичельно испытанія лъкарствъ на подовыхъ людяхъ вполнѣ соот-

11 11 11

Э

¹) Надо-ли говорить о совершенномъ различіи орган:::мовъ лягушки и человіка, когда каждому изгістно, что въ то время, ког за одниъ человікъ, съёдая огрочную миску земляники, испытываеть только удовольствіе, другой отъ самаго незначительнаго количества ся получаетъ лихо радку и характерную сынь. Такихъ примёровъ можно бы принести мностетво, не говоря уже о томъ, что рогатый скоть напр. отъ чумы гибиетъ и дошади вовсе не боятся. Или пъ Африкѣ напр., на всемъ промаднемъ пространствѣ, гдѣ водится муха Цеце, тамъ вовсе нѣтъ рогатаго скота. чъ какъ снъ тамъ погибаетъ отъ этой мухи, безконечно малая доза ца которой при укушеніи, однакожъ, писколько не дѣйствуетъ ни на шадей, ни на человѣка.

вѣтствують масштабу рафинированнаго влиническаго опыта настоящаго времени. Я съ своей стороны долженъ признаться, что вполнѣ присоединяюсь къ этимъ обоимъ авторамъ, такъ какъ не могу понять, какъ можно примёнять лёкарства на людяхъ, не испытанныя раньше на людяхъ-же". Впрочемъ, къ необходимости этого опыта Медицинскій отдёль научнаго конгресса въ Страсбургѣ пришелъ къ единогласному заключенію еще въ 1842 году, но приступить къ нему добровольно-значить принять гомеопатію во всемъ ся объемѣ, такъ какъ съ этимъ испытаніемъ неразрывно связанъ принципъ подобія и минимальныя дозы. "Двиствіе гомеопатическихъ лёкарствъ на больныхъ стоитъ для меня внё сомнёнія", говорить Шперлингъ, "и я полагаю, что сделалъ достаточно опытовъ, чтобы составить себъ объ этомъ мнѣніе. И я постепенно пришель въ убъжденію, что, предполагая правильное примѣненіе върнаго лъкарства, эти средства часто дъйствуютъ скорње, въ извёстномъ смыслё интезивные и даже продолжительные, чёмъ наши массивныя дозы, приминяемыя съ точки зринія симптоматической терапіи. Разумный врачъ-гомеопать, усвоившій также хорошо ученіе Ганемана, какъ и пріобрѣтенія современной медицины, при выборѣ подходящаго лѣкарства принимаетъ во внимание одновременно итсколько моментовъ: во 1-хъ, полъ, возрасть, твлосложение, жизпенныя условія и образъ жизни больнаго, во 2-хъ, причину болфзин, въ 3-хъ, объективные, въ 4-хъ, субъективные симптомы болёзни, такъ что въ концё концовъ онъ получаетъ не картину болёзни, а картину больнаю. Въ гомеопатическихъ лёчебникахъ настоятельно рекомендуется письменное изображение этой картины больнаго. Засимъ уже начинается соперничество вартинъ лъварственныхь болфзней, какая изь нихь окажется для даннаго случая наиболѣе сходной... Поэтому для меня совершенно не понятно, какъ могли критики гомеопатіи изъ числа врачей нашей школы выставить прісмы врачей-гомеопатовь при ліченій ими болізней такими безсмысленными и негодными. Причина можетъ быть лишь та, что отзывы ограничились поверхностнымъ взглядомъ на дѣло, а что подобная критика должна кончаться для гомеонатовь неблагопріятно, если вритикъ ся выросъ на другихъ идсяхъ, - это для меня весьма понятно. Этимъ только и можно объяснить очевидное

3

стараніе подобныхъ критиковъ обнаруживать по возможности дурныя стороны; все же дѣйствительно хорошее, хотя бы оно и легко бросалось въ глаза, или не видѣть или скрывать".

Здёсь не мёсто ученому реферату. Желающіе ознакомиться съ строго научными положеніями и изслёдованіями гомеопатическаго метода лёченія могуть обратиться къ "Органону" Ганемана (С.-Петерб., изд. Флемминга, ц. 2 р.), къ публичнымъ лекціямъ д-ра мед. Л. Бразоля, ц. 1 р., къ критическому этюду почтеннаго д-ра Шперлинга, Сиб. ц. 30 к., а для контраста, пожалуй, и "Библіотекѣ медиц. наукъ", подъ редакціей остроумнаго проф. Пашутина.

Ссылка офиціальной школы на предполагаемую ею недъйствительность гомеопатическихъ дозъ, послё опубликованнаго и безусловно принятаго наукой ученаго труда объ олигодинамизый; извѣстнаго европейскаго біолога К. Негели, - не имѣетъ больше нивакого значенія. По этому вопросу я имѣлъ честь сдѣлать докладъ на IX Съёздё русскихъ естествоиспытателей и врачей въ Москвѣ, 8 января, въ секціи научной медицины. Указывая на неоспоримое и преимущественное вліяніе безконечно-малыхъ дозъ всевозможныхъ ядовъ на почти такія же безконечно-малыя живыя тільца животнаго организма, организма, одареннаго, къ тому же, особенной нервной спеціализированной системой, --- и, въ болѣзненномъ состоянія, безконечно болѣе чувствительнаго и воспріямчяваго, --- я не встратиль ни одного возраженія; какь не встратиль возраженія и на заявленіе, что экспериментальное приминеніе олигодинамизма въ медицинѣ приведетъ къ результатамъ не мепѣе поразительнымъ въ области народнаго благосостоянія, чѣмъ самый олигодинамизмъ.

Закона подобія, — послё основаннаго на непонятномъ законё тождества, моднаго теперь, лёченія дифтерита.—ядомъ дифтерита; холеры—ядомъ холеры; сибирской язвы—ядомъ сибирской язвы; бѣшенства—ядомъ бѣшенства; болёзней мозга—вытяжкой изъ мозга; сифилиса—ядомъ сифилиса; туберкулеза—ядомъ туберкулеза; и т. д. — не можета болье смущать офиціальную школу, тёмъ болёе, что она изъ гомеопатическихъ лёчебниковъ заимствуетъ лёкарства, указанныя какъ Ганеманомъ, такъ и позднёйшким учеными гомеопатами, какъ напримѣръ ціанистый меркурій въ дифтерить¹). Ганемановскія средства, находясь всегда подъ рукой, употребленныя при первыхъ заболѣваніяхъ, въ большинствѣ случаевь дають возможность оборвать болёзнь въ самомъ началё заболѣванія. И даже въ больницахъ, куда поступають обыкновенно съ болёзнямя застарёлыми, съ организмомъ, насыщеннымъ всевозможными аптекарскими и знахарскими снадобьями, гомеопатическое лёченіе даеть сравнительно блистательные результаты, какъ это видно изъ сравнительныхъ статистическихъ данныхъ, собранныхъ повсемфстно. У насъ въ Россіи, напр. въ 1847 году, по распоряжению Министра Внутреннихъ Делъ графа Перовскаго, при С.-Петерб. больницё чернорабочихъ открыто было женское отделение на 50 вроватей для лёчения исключительно гомеонатическими средствами, а для лучшаго сравневія лёченія этого съ аллопатическимъ открыто было на 50 кроватей другое параллельное женское аллопатическое отдёленіе. Пріемъ больныхъ въ то и другое отдѣленіе быль безвыборный, очередной, четными и нечетными номерами, по мъръ вступленія въ больницу. Оба от-

) Д.ръ Эриксенъ (въ St. Petersb medic. Wochenschrift) говорить, что изъ 25 больныхъ дётей, пользованныхъ ціанистымъ меркур., онъ потерлял. лишь З-хл., и то всяздстве осложнения другими болёзнями. Проф. Г. Шульцъ въ Грейфсвальд* подтвердилъ дѣйствительность этого средства Пр. Штрюбингъ указываеть, что 0,0001 на пріемъ ціанистой ртути при дифтерить севершенно достаточно для достижения целебнаго действия. Д-ръ Анюша, употреблявший это средство, насчитываетъ въ 1881 г. на 120 случаевъ дифтерита лишь 14 со смертольнымъ исходомъ. Аллонат. журн. "Ланцетъ" передаетъ наблюденія д-ра Сэльденъ пзъ Швецін: Въ течении 4-хъ лётъ съ 1879 г. по 1883, изъ 564 больн. дифт., которыхъ не пользовали ціанистой ртутью, умерло 532, т. е. 94,3%. Въ слёдующихъ затбмъ четырехъ годахъ изъ 132 больныхъ дифтеритомъ, личенныхъ ціанистой ртупию, умеръ только одинъ. Сэльденъ и его товарищи насчитывали 1400 случаевъ примъненія ціан. ртути при дифтерить; изъ нихъ лишь 69 (около 5%) окончились смертью. Въ 1892 г., въ Буда-Пештѣ, въ Кородевскомъ Медиц. Об-вь, во время грений врачъ-гомоснать д-ръ Szantagh привель (см. "Врачљ-Гомеонатъ" 1896 г., № 1), слѣдующія данныя по лѣченію ціалнотымъ меркуріемъ: Д-ръ Зульцеръ въ Берлинб (между ними 23 сдуч. съ съужениемъ дыхательнаго горла) имълъ 4,0%. смертн. сл. Д.ръ Виндельбандъ изъ 491 больныхъ (21 съужениемъ дых. горла и 10 съ восп. почевъ) иотериять только 13, т. е. 2,6%. Д-ръ Бурхгардъ изъ 257 больн. потер. 12, т. е. 4,6%. Въ это же время въ Берлинъ 8,621 больн., не лъченныхъ ціан. м. дали 35% смерт. Въ 1894 г. въ Буда-Пешть старили военный врачъ открыто заявилъ, что съ 1882 г. всъ дифтеритиме случан, какъ въ кадетскомъ 🛪 ОВЪ ОРГАНИЗ. НАР. САМОП. ВЪ ВОРЬВЪ СЪ ВОЛЪЗНЯМИ. 441

діленія были поставлены подъ контроль д-ра Розенберга. Оба отділенія сохраняли свое положеніє въ теченіе 8 літъ (1847— 1855).

Результатъ лѣченія:

Въ отдёл. аллопатическ. поступ. больныхъ	•	2782
выздоровѣло	•	2369
% смертности	•	$14^0/o$
Расходъ на медикаменты 5600	p.	
Въ гомеонатическ. отдёл. поступ. больныхъ.	•	5900
выздоровѣло,	•	5114
0/0 смертности	•	$12^{0}/_{0}$

Расходъ на медикаменты 960 р.

Лондонское Общество страхованія жизни (General Provident), огромное по числу своихъ членовъ изъ всѣхъ профессій, единогласно, слѣдующимъ образомъ формулировало свое рѣшеніе объ уменьшеніи страховой преміи для лицъ, пользующихся исключительно гомеопатіей: 1) Люди, пользующіеся гомеопатіей, имѣютъ болѣе крѣпкое здоровье и во всѣхъ случаяхъ заболѣванія выздоравливаютъ скорѣе, нежели при всякомъ другомъ лѣченіи. 2) Въ самыхъ опасныхъ болѣзняхъ при гомеопатическомъ лѣченіи смертность меньшая. 3) Болѣзни, признанныя неизлѣчимыми при старомъ методѣ, излѣчваются иногда при гомеопатическомъ методѣ. 4) Прописываемыя гомеопатами лѣкарства не вредятъ ваціентамъ, тогда какъ сильныя и массивныя лѣкарства алдопа-

Корпусѣ, такъ и въ частной практикѣ, онъ пользуетъ исключит. ціан. мерк., и съ тѣхъ поръ почти не имѣлъ смертн. случаевъ, если только лѣченіе начиналось въ первый день заболѣванія. Въ Германіи Ротъ, дрихсенъ, Моллеръ, Пейнеръ, Нейманъ открыто свидѣтельствують въ пользу ціанистаго меркурія. Извѣстный изслѣдователь дифтерита Лефлеръ полтвердилъ это свидѣтельство фактичоскимъ сообщеніемъ, что дифтеритвыя бациалы быстро гибнутъ въ растворѣ ціан. мерк. въ четверт. десятичн. гом. разведеніи. Піан. мерк. какъ специфич. средство въ дифтеритѣ, какъ извѣстно, впервые указанъ врачемъ-гомеонатомъ въ Петербургѣ Бекомъ еще въ 1864 г. и съ тѣхъ поръ имъ пользуются съ огромнымъ успѣхомъ врачи-гомеопаты цѣлаго міра (а ихъ насчитываютъ до 14 тысячъ) и всѣ послѣдователи гомеопатіи неврачи. Здѣсь же приведены данныя ишь врачей-аллонатовъ. товъ нередно нивють самыя опасныя последствія для здоровья и жизни".

Тѣ же данныя, полученныя изъ самыхъ точныхъ офиціальныхъ таблицъ, составленныхъ вице-президентомъ общества докторомъ Келлогъ, заставили Нью-Іориское страховое общество понизить на 10% премію ежегоднаго страховаго взноса всѣмъ тѣмъ, которые придерживаются гомеопатическаго метода. Объ этомъ пониженіи преміи для гомеопатовъ упоминаетъ и д-ръ Шперлингъ.

Несмотря на огромное количество безспорныхъ данныхъ въ пользу гомеопатическаго метода, современные Фамусовы, которыхъ не перечесть, закрывъ плотно пальцами уши, твердятъ лишь одно: не слышу и слышать не хочу.

Однако-же, если для Г.г. земскихъ гласныхъ земская медицина (да простять мит жесткое выражение) не есть статья благотворительности и вкоторой части привиллегированнаго сословія, если въ глазахъ ихъ больные не для врачей, а врачи для больныхъ, то они въ этомъ самомъ близкомъ для нихъ и для народа вопрост не могуть оставаться глухими въ темъ заявленіямь, которыя дёлаеть гомеопатія во всемь образованномь мірё. Земство можетъ и должно взять на себя разрѣшеніе этого вопроса, не только во имя христіанской любви къ ближнему, но изъ простаю матеріальнаго разсчета. Земству слёдуеть отнестись критичеси въ безапелляціонному и голословному протесту земскихъ врачей. Если врачи эти, имъя самыя превратныя понятія о гомеопатія. говорять "пётъ", а четырнадцать тысячь врачей гомеопатовь, окончившихъ высшее медицинское образованіе на такихъ же медицинскихъ факультетахъ и изучившихъ къ тому же методъ новой школы, и всю жизнь практикующихъ съ успёхомъ этоть методъ, "да"; если врачи эти, во имя признанной ими истины и блага человѣчества, съ полнымъ самоотверженіемъ, рѣшились отказаться при этомъ отъ всёхъ преимуществъ казенной службы, какъ то: положенія, власти, почета, жалованья, чиновъ, орденовъ, пенсіи и даже расположенія и наружнаго уваженія своихъ товарищей по факультету; если въ пользу врачей этихъ и правти кусмаго ими метода свидѣтельствуеть своимъ здоровьемъ и душевнымъ спокойствіемъ сотни тысячъ пителлигентныхъ представителей

сđ

овъ организ. нар. самоп. въ борьвъ съ волъзнями. 443

всёхъ отраслей науки¹), добровольно принесшихъ, какъ въ Соединенныхъ Штатахъ, сотни милліоновъ долларовъ на 14 медиц. факультетовъ и десятки огромныхъ больницъ; если успѣхъ ихъ свидътельствуется повсемъстно статистическими данными сравнительнаго лёченія и тёми многими мидліонами поголовно и толвово грамотнаго практическаго народа, который предпочитаеть нхъ казеннымъ больницамъ и лѣчебницамъ; если это "да" говорять наконець самые авторитетные представители старой меди-"да" подтверждается статистическими цинской школы и это цифрами, засвидѣтельствованными этими же авторитетами²) и правительственными агентами, -- то можеть ли земство разыгрывать роль Фамусова, когда ему стоить только пошевелить пальцемъ, чтобы самопомощь въ борьбѣ съ болѣзнями и эпизоотіями была обезпечена народу?... Представители старой школы, лично заинтересованные въ унижении молодой еще, но уже могущественной соперницы своей, самымъ беззаствнчивымъ образомъ извращають учепіе ся, и такимъ образомъ, при посредствѣ нѣкоторыхъ легкомысленныхъ органовъ періодической прессы, систематически обманывають особенно ту часть довърчивой публики, воторая, изъ ложнаго самолюбія, такъ боится попасть въ число "невъжественныхъ гомеопатовъ". Все же число послъдователей геніальнаго ученія Ганемана растеть необывновенно быстро; и хотя огромное большинство ихъ пользуется этимъ въ тиши семействъ

¹) Достаточно указать на гом. лёчебн. "Домашняя медицина" Лори въ 1000 слашкомъ страницъ мелкой убористой печати, переведенный на всё почти европейские языки, и въ томъ числъ на русский языкъ съ 27 английскаго издания. Всевозможные гом. лёчебники, на всевозможныхъ языкахъ разошлись въ образованной публикъ въ количествъ десятковъ милліоновъ Экземпляровъ.

²) Профессоръ натологін и терапіи въ Монпелье Ризуэно д'Амадорь профес. физіологін Ф. Арнольд, проф. натологіи І. Арнольдь въ Цюрихѣ, С.Браукъ (Brown) извѣстиѣйшій химикъ (Теорія минимальн. дозъ и лекціи помистической теоріи) проф. патологіи въ Эдинбургѣ У. Гендерсенъ, презиленть Брит. мед. Общ. Горнеръ, проф. акушерства въ Лондонѣ Конкузситъ (его руководство перевед. на вст европейскі: языки, санскритскій и китайскій), проф. патологіи въ Вѣнской Мед. Ак. I. Златороччъ, лейбъ-мед. королевы Виртембергской, проф. Раппъ въ Тюбингенѣ, роф. Фейлчеръ и мн. др. Изъ выдающихся русскихъ врачей послѣдовачями гомеопатіи, какъ извѣстно, были: лейбъ-медикъ Мандтъ и Пировъ.

444 ОВЪ ОРГАНИЗ. НАР. САМОП. ВЪ ВОРЪВЪ СЪ ВОЛЪЗНЯМИ.

своихъ, но вакъ только земство, этотъ мощный органъ земли русской, сбросить съ себя традиціонныя медицинскія путы, сотни тысячь послёдователей раціональной медицины придуть на помощь великому земскому дёлу: организации народной самопомощи во боргбя съ бользнями и эпизоотіями гомеопатическими средствами. "Мой враткій опыть, говорить священникь Каролинскій 1), при существованіи на мѣстѣ моего жительства врача и аптеки, а также многихъ таковыхъ въ окружности, показываетъ, что народъ, равно и интеллигентная часть общества охотнѣе обращается за медицинскою помощью въ священнику-гомеопату, чёмъ къ ученому аллопату, въ послёднему больше въ случаё необходимости хирургической помощи или операціи. Въ печати указывалось, что изъ однихъ только трехъ гомеопатическихъ аптекъ въ Петербургѣ, года три тому назадъ, получали лѣкарства 1172 священника. При Церк. Вѣд. съ разрѣшенія Оберъ-Прокурора Св. Синода всвых священникамъ доставленъ былъ лечебникъ (о применения гомеопатіи въ отсутствіи врача, изд. С.-Пет. Общ. посл. гон. въ 1890 г.). Можно представить себъ вакая мощная даровая сная можетъ прійти на помощь земству въ лицѣ духовенства и учительскаго персонала народныхъ школъ, если земство пожелаетъ прійти на помощь народу. Превосходнтйшія средства отъ всевозможнѣйшихъ болѣзней находятся у крестьянъ подъ рукой, въ видѣ сорныхъ и негодныхъ травъ; таковы: борецъ, нереступень, чистотель, болиголовъ, росичка, ромашка, чемерица, глистогонный корень, белена, богульникъ, плаунъ, бобовникъ, вътренница и т. п.

Школьный учитель, постепенно, буквально шутя, ознакомить подростающее поколѣніе со сборомъ этихъ травъ, ихъ лѣкарственными свойствами, приготовленіемъ изъ нихъ простыхъ гомеонатическихъ лѣкарствъ и даже съ примѣненіемъ ихъ при первыхъ заболѣваніяхъ. Знакомство подростающаго поколѣнія со свойствами лѣкарственныхъ травъ и приготовленіемъ изъ нихъ гомео-

¹) См. "Гомеопатія въ практикѣ священника", "Врачъ-гомеопатъ", 1894 г. № 11 и его же "Къ вопросу объ срганизаціи народной самопомощи въ болѣзни гом. средствами" въ Кісв. Еп. Вѣд. 1895 г. № 15-й. Массу основательныхъ данныхъ въ пользу гомеопатич. лѣч. желающе могутъ найти во Врачѣ-Гомеопатъ в Гомеопатическовъ Вѣстникѣ.

ОВЪ ОРГАНИЗ. НАР. САМОЦ. ВЪ ВОРЬВЪ СЪ ВОЛЪЗНЯМИ. 445

:

г.

иатическихъ лъварствъ-есть самый естественный, легчайшій и единственный при томъ путь къ искорененію знахарства — этой язвы въ большинствъ случаевь. Священникъ, жена его, учительница, учитель всегда могуть даже черозь двтей узнать въ самомъ началь о бользии членовъ семьи этихъ дътей —и прійти однимъ на помощь, и не допустить до развитія болёзни, даже такой, какъ дётсвая холера, азіятская холера, дизентерія, ревматизмъ, золотуха и проч. Они же помогуть и въ самыхъ тяжедыхъ, запущенныхъ уже болѣзняхъ. Передъ "матушкой", учительницей, матери и сестры не потаятся своими женскими бользнями, въ которыхъ гом. средства такъ могущественны, и не запустять ихъ ДΟ послѣдней степени. Сто тысячъ помощниковъ врачей, полезныхъ и безплатныхъ можетъ имѣть земство при доброй волѣ своей; помощниковъ которые такъ близки народу и ребятишкамъ, которые всегда подъ рукой, говорять не спѣша, языкомъ доступнымъ и вразумительнымъ; помощниковъ которыхъ они не боятся, не приходять въ ужасъ при одномъ имени, такъ какъ лѣчатъ они авкарствами пріятными, а не такими, отъ которыхъ вся внутренность иногда перевернется и цёлый день не отплюешься.

Провидвийю угодно было даровать животнымъ инстинкть самосохраненія и животныя имъ пользуются. Челов вку же всеблагое Провидение даровало свободную волю и разумъ. И если человекъ отказывается познавать Господа своего и Бога, если онь пренебрегаеть великими дарами, принося ихъ въ жертву повседневной суеты, своеюрыстія, кумовства и всякаго рода расчетовь, возлагая всё свои упованія на созданныя своими же руками модные кумиры, то пусть же онь и не нарекаеть на удары, ниспосылаемые Провидьніень, вакь бы они тяжелы не были. Мы должны зпать, что въ этонь двлё намь никто, рёшительно никто не поможеть, если ин не пожелаемъ помочь себѣ, помочь народу. При самой незначительной помощи, со стороны русскаго земства, городскихь обцествь и великодушныхъ гражданъ, десятки тысячъ слёпыхъ, хроихь и немощныхъ избавлены будуть отъ несчастья просить милочию, десятки тысячь кормильцевь русскаго народа не оставять и произволь судьбы семействь своихь, умирая преждевременно. ка незначительная помощь, или субсидія денежными средствами, необходима на снабженіе священниковъ и лицъ учебнаго персонала краткими лѣчебниками съ практическими указаніями и небольшими школьными гомеопатическими аптечками. Ассигнованныя земскими собраніями средства должны быть направлены на нужды въ соотвѣтствующіе уѣзды управы, или коммиссіи изъ гласныхъ, которые могутъ взять на себя контроль надъ ассигнованными средствами, на первый годъ рублей 50 отъ уѣзда и рублей 300 отъ губерніи, на цептральную гомеоп. аптеку. Во всѣхъ уѣздныхъ городахъ могутъ образоваться кружки изъ сотрудниковъ и сотрудницъ по снабженію нуждающихся лѣкарствами, лѣчебниками, практическими указаніями, посудой, а равнымъ образомъ и совѣтами. Получившіе безплатно аптечки и лѣчебники обязываются, разъ въ годъ, доставлять отчеты о своей дѣятельности земской управѣ или ближайшему обществу послѣдователей гомеонатіи.

Вопрось, почему именно авторь "организаціи самопомощи" взялъ на себя иниціативу этого благого дела, — не безъинтересенъ. Страдая болѣе 20 лѣтъ врайне тяжелой и неизлѣчимой болёзнью и находясь на браю могилы, 13 лёть тому назадь я впервые, случайно, услышаль слово "гомеопатія" и заинтересовался его значениемъ. Всегда расположенный въ помощи блиянему, и не предполагая себя вылёчить, я сталъ приходить на помощь съ гомеоналическими средствами во встиъ, кто ножелаль испытать ихъ. Необывновенно удачная и быстрая помощь страдавшимъ хроническими болѣзнями побудила меня примѣнить эти средства въ себф-и черезъ недблю я былъ здоровъ. Цблый рядъ излёченій, въ томъ числё излёченіе трехъ профессоровъ, указанныхъ мив докторомъ мед. В. П. Стратоновичемъ (Т-ъ, Р-ъ, С-кій и П-въ), безуспішно пользованныхъ у знаменитостей въ Кіевѣ, Москвѣ, Петербургѣ и Берлинѣ, побудили меня организовать об-ва посл. гом. въ Кіевѣ, Черниговѣ, Полтавѣ и Москвѣ, ы припять участие въ организации обществъ въ Харьковъ и Одессъ -Членами учредителями въ Кіевское общество вошли д-ръ В. П -Стратоновичь и проф. А. В. Р -ь, С--ій. "Сь тёхь порь какь иоставили пичкать себя лёкарствами и завели домашнюю аптечк и лёчебникъ", говорять мнё, "члены семьи нашей болёють не-

ОБЪ ОРГАНИЗ. ИАР. САЧОП. ВЪ ВОРЬВЪ СЪ ВОЛЪЗНЯМИ. 447

сравненно рѣже, врача мы почти не видимъ у себя, скромныя средства наши идуть не въ аптеку, а на домашнія нужды, а что главное-при насъ и душевное спокойствіе, въ увѣренности, что при малъйшемъ заболъвании мы тотъ часъ-же можемъ прийти на помощь заболёвшему съ безвредными и пріятными гомеопатичесвими средствами, до прибытія врача-гомеопата". Проф. естест. наукъ І. В. Б-цкій, потерявъ двухъ первенцовъ отъ дизентеріи при посредствѣ лучшихъ врачей, спасъ третьяго ребенка самъ и убѣдясь въ могуществѣ гом. средствъ вошелъ членомъ Правл. въ Кіевское об-во посл. гом. Семейство Г-ба, потерявъ первый трехъ дѣтей, не безъ большой внутренней борьбы обратилось въ гомеопатіи и сохранило послёдующихъ двухъ врёпкими, бодрыми и здоровыми, и сама мать, почти приговоренная къ смерти, окрѣпла и теперь пользуется только гомеопатіей. Ceмейство ген. И — ва, потерявъ послъдовательно семь человъкъ дътей, сохранило до 10-лътняго возраста послъдняго, ронвшагося у родителей далеко не молодыхъ и при томъ, съ явными признаками рахитизма. Мальчикъ здоровъ и энергиченъ. О прогрессѣ гомеопатіи въ въ Петербургѣ и говорить нечего; достаточно сказать, что изъ трехъ образцово поставленныхъ тамъ аптекъ: О -- ва послёд. гом., Об -- ва врачей гомеопатовъ и Цонтральной гомоопатической аптеки Флемминга пріобрѣтаются гом. средства, ежегодно, болбе чёмъ на сто тысячъ рублей. А вёдь каждый маленькій цузырекь ихъ можеть служить многимъ многіе годы, такъ какъ лѣкарства эти могутъ быть разведены каждымъ. безъ малъйшаго ущерба для нихъ, въ цълой бутылкъ хорошей избной водки. При этомъ требуется только, въ течение 10-15 мпнуть, бутылку съ лъкарствомъ сильно встряхивать, для того, прежде всего, чтобы атомы носителя были насыщены лёкарственнымъ началомъ.

Признавая огромное значеніе, помощи врача-гомеоната, не отрицая также во многихъ случаяхъ пользы врача аллоната, чаходя полезнымъ въ приличныхъ случаяхъ хирургію, массажъ, гидротеранію, электротеранію, гипнотизмъ, минеральныя воды и проч., я прихожу въ ужасъ, однакожъ, при одной мысли прививовъ всевозможныхъ заразныхъ началъ стомилліонному насе-

12

необходима на снабженіе священниковъ и лицъ учебнаго персонала враткими лѣчебниками съ практическими указаніями и небольшими школьными гомеопатическими аптечками. Ассигнованныя земскими собраніями средства должны быть направлены на нужды въ соотвѣтствующіе уѣзды управы, или коммиссіи изъ гласныхъ, которые могутъ взять на себя контроль надъ ассигнованными средствами, на первый годъ рублей 50 отъ уѣзда и рублей 300 отъ губерніи, на центральную гомеоп. аптеку. Во всѣхъ уѣздныхъ городахъ могутъ образоваться кружки пзъ сотрудниковъ и сотрудницъ по снабженію нуждающихся лѣкарствами, лѣчебниками, практическими указаніями, посудой, а равнымъ образомъ и совѣтами. Получившіе безплатно аптечки и лѣчебники обязываются, разъ въ годъ, доставлять отчеты о своей дѣятельности земской управѣ или ближайшему обществу послѣдователей гомеопатіи.

Вопросъ, почему именно авторъ "организаціи самопомощи" взяль на себя иниціативу этого благого дела, — не безьинтересенъ. Страдая болѣе 20 лѣтъ крайне тяжелой и неизлѣчимой болёзнью и находясь на браю могилы, 13 лёть тому назадь я впервые, случайно, услышаль слово "гомеопатія" п заинтересовался его значениемъ. Всегда расположенный бъ помощи ближнему, и не предполагая себя вылёчить, я сталь приходить на помощь съ гомеонатическими средствами во встиъ, кто пожелалъ испытать ихъ. Необывновенно удачная и быстрая помощь страдавшимъ хроническими болѣзнями побудила меня примѣнить эти средства къ себф-и черезъ недблю я былъ здоровъ. Цфлый рядъ излёченій, въ томъ числё излёченіе трехъ профессоровъ, указанныхъ мив докторомъ мед. В. П. Стратоновичемъ (Т-ъ, Р-ъ, С-кій и П-въ), безуспёшно пользованныхъ у знаменитостей въ Кіевѣ, Москвѣ, Петербургѣ и Берлинѣ, побудили меня организовать об -ва посл. гом. въ Кіевѣ, Черниговѣ, Полтавѣ и Москвѣ, н принять участие въ организации обществъ въ Харьковъ и Одессъ. Членами учредителями въ Кіевское общество вошли д-ръ В. П. Стратоновичъ и проф. А. В. Р. -ъ, С. -- ій. "Съ тѣхъ поръ какъ мы оставили пичкать себя лёкарствами и завели домашнюю аптечку ^т лёчебникъ", говорятъ мнъ, "члены семьи нашей больютъ не-

ОБЪ ОРГАНИЗ. ПАР. САМОП. ВЬ ВОРЬВЪ СЪ ВОЛЪЗНЯМИ. 447

сравненно ръже, врача мы почти не видимъ у себя, скромныя средства наши идуть не въ аптеку, а на домашнія нужды, а что главное-при насъ и душевное спокойствіе, въ увѣренности, что при мальйшемъ забольвани мы тоть часъ-же можемъ прийти на помощь заболёвшему съ безвредными и пріятными гомеонатичесвими средствами, до прибытія врача-гомеопата". Проф. естест. наукь І. В. Б-цкій, потерявь двухь первенцовь оть дизентеріи при посредствѣ лучшихъ врачей, спасъ третьяго ребенка самъ и убъдясь въ могуществѣ гом. средствъ вошелъ членомъ Правл. въ Кіевское об-во посл. гом. Семейство Г-ба, потерявъ первый трехъ дѣтей, не безъ большой внутренней борьбы обратилось въ гомеопатіи и сохранило послёдующихъ двухъ врёпвими, бодрыми и здоровыми, и сама мать, почти приговоренная къ смерти, окрѣпла и теперь пользуется только гомеопатіей. Ceмейство ген. И — ва, потерявъ послъдовательно семь человѣкъ дѣтей, сохранило до 10-лѣтняго возраста послѣдняго, родившагося у родителей далеко не молодыхъ и при томъ, съ явными признаками рахитизма. Мальчикъ здоровъ и энергиченъ. О прогрессѣ гомеопатіи въ въ Петербургѣ и говорить нечего; достаточно сказать, что изъ трехъ образцово поставленныхъ тамъ аптекъ: О — ва послёд. гом., Об — ва врачей гомеопатовъ и Понтральной гомоопатической аптеки Флемминга пріобрѣтаются гом. средства, ежегодно, больс чемъ на сто тысячъ рублей. А ведь каждый маленьвій пузыревь ихъ можеть служить многимь многіе годы, такъ какъ лёкарства эти могутъ быть разведены каждымъ, безъ малъйшаго ущерба для нихъ, въ цълой бутылкъ хорошей хлѣбной водки. При этомъ требуется только, въ теченіе 10-15 минуть, бутылку съ лёкарствомъ сильно встряхивать, для того, прежде всего, чтобы атомы носителя были насыщены лёкарственнымъ началомъ.

Признавая огромное значеніе, помощи врача-гомеопата, не отрицая также во многихъ случаяхъ пользы врача аллопата, находя полезнымъ въ приличныхъ случаяхъ хирургію, массажъ, гидротерапію, электротерапію, гипнотизмъ, минеральныя воды и проч., я прихожу въ ужасъ, однакожъ, при одной мысли прививокъ всевозможныхъ заразныхъ началъ стомналіонному населенію, да еще неумѣлыми руками и порченной сывороткой, о чемъ уже идетъ рѣчь въ печати.¹) Облегчить страданія народа и сократить ⁰/0 его смертности я нахожу единственно возможнымъ путемъ лишь широко и повсемѣстно организованной самопомощи гомеопатическими средствами. Въ этомъ убѣжденьи я обращаюсь, съ горячей мольбой о помощи къ земцамъ и ко всѣмъ, кому дорого благосостояніе народа.

Отравленія мышьякомъ.

Д-ра Ж. П. Тессье.

Нѣсколько недѣль тому назадъ д-ръ Comby обратилъ вниманіе своихъ товарищей общества больничныхъ врачей на случай мышьяковаго паралича, который ему недавно пришлось наблюдать.

Маленькая 7-ми-лётняя дёвочка была пользована имъ мышьякомъ отъ сильной хорен. Въ теченіе одиннадцати дней дёвочка приняла приблизительно двадцать четыре сантиграмма мышьяковистой кислоты. На шестнадцатый день у нея появилась рвота и гастритъ въ средней степени, тёмъ не менёе, излёченная отъ хореи, она покинула госпиталь. Пять недёль спустя родители снова привели дёвочку, на этотъ разъ пораженную параличемъ нижнихъ конечностей, который наступилъ чрезъ сорокъ дней послё послёдняго пріема мышьяка; параличъ, къ счастью, излёчили довольно скоро.

Нёкоторые изъ членовъ Общества привели по этому поводу болёе или менёе аналогичные случаи, доказывающіе, какъ обдумапно и осторожно слёдуетъ назначать лёкарство, отравляющее дёйствіе котораго можетъ обнаружиться чрезъ столь долгій промежутокъ времени.

¹) Не можомъ не присоединиться къ словамъ почтеннаго автора и не предостеречь читателей отъ слишкомъ довърчиваго отношения къ восхвалению врачами-аллопатами пользы привнвокъ. Такъ, послѣ опытовъ примънения противоимпочнококковой сыворотки при скарлатинѣ остается только возмущаться тѣмъ, что врачи, которымъ довъряется жизнь дѣтей, имъ́ютъ смѣлость дѣлать ихъ объектами подобныхъ рискованныхъ опытовъ. Изъ смѣлость дѣлать ихъ объектами подобныхъ рискованныхъ опытовъ. Изъ слчета д-ра С. Л. Раппонорта въ засѣдании общества дѣтскихъ врачей въ С.-Цетербургѣ отъ 25 сентября, видно, что изъ 10 больныхъ скарлатиной умерло при такомъ способѣ лѣченія 6. Такой громадный процентъ смертности слѣдуетъ скорѣе всего приписать не соотвѣтственному способу лѣченія Для сравненія, укажомъ на извѣстный намъ фактъ гомеопатическаго пользованыя въ прошломъ году 15 случаевъ окарлатины, изъ которыхъ ' одинъ не окончился омертью. Раб.

Д-рь Lauceraux въ свою очередь сдёлалъ весьма интересное сообщение медицинской Академии въ засёдании отъ 21-го іюля обь арсеникальномъ параличё, арсеникальной лихорадкё и объ опасностяхъ лёчения мышьякомъ.

Кромѣ чисто динамическихъ параличей ¹) (истерія и др.) и параличей, связанныхъ съ матеріальнымъ разстройствомъ мозговыхъ центровъ (геморрагія, размягченіе, опухоль и пр.), д-ръ Lauceraux описываегъ разрядъ параличей, названныхъ имъ тохсическими параличами по причинѣ ихъ химическаго происхожденія. По его словамъ, эти параличи, "относимые врачами, мало заботящимися о причинахъ болѣзни, къ периферическимъ, имѣютъ особенныя черты и свойственные имъ признаки".

Каковы же эти признаки?

ъ

1) Особенная локализація въ первныхъ пучкахъ на концахъ членовъ, преимущественно въ тѣхъ, которыя управляютъ разгибательными мышцами. Нервы зрптельные, френическіе и блуждающіе бываютъ поражены лишь въ исключительныхъ случаяхъ.

2) Атрофія пораженныхъ мышць, электрическая сократительность уменьшена или совершенно уничтожена, полусогнутое положеніе членовъ, обусловленное преимущественнымъ поврежденіемъ разгибательныхъ мышцъ.

3) Почти полное соотвётствіе, какъ въ верхнихъ членахъ, если они поражены, такъ и въ нижнихъ, за исключеніемъ случаевъ мѣстнаго отравленія.

4) Распространение снизу вверхъ, съ конечностей до членовъ и туловища; поэтому эти параличи могли бы быть такъ же хорошо названы восходящими, какъ токсическими;

5) Сопутствующія разстройства: а) субъективныя общей чувствительности, предшествующія обыкновенно двигательному

¹) Мий кажется, что съ развитіемъ медицины постепенно оставляютъ Гипотезно динамическихъ болбзненныхъ проявленіяхъ. Поэтому нельзя не привѣтствовать слёдующія слова, недавно произнесенныя профессоромъ Pierret: "Въ этомъ удивительномъ накопленіи симптомовъ, изъ когорыхъ многіе могли-бы составить самостоятельную болѣзнь, -все имѣетъ токсическое основаніе. Головная. боль, помраченіе разсудка, ослабленіе умствонныхъ способностей, бредъ и сумашеотвіе --ивленія токсическія такевы же и не полные параличи, тетаническія судороги, эпилентическія и даже истерическія, такъ что изученіе уреміи-самое дучшее и вѣрное редотво для того, чтобы освѣтить все то, что держится еще въ стагомъ ученім о неврозахъ и начать изслѣдовать понхозы".

разстройству, и, подобно послёднему, совершенно симметричны, премущественно сосредоточепныя на конечностяхъ членовъ; здёсь они производятъ ощущеніе онёмёнія, колотья, ползанія мурашекъ, стрёлянья и жженія; б) разстройства объективныя и симметричныя общей чувствительности, сосредоточенныя въ членахъ, при полной ночти неповрежденности спеціальной чувствительности, и которыя характеризуются возбужденіемъ или ослабленіемъ этой функціи, смотря по характеру ядовитаго вещества; в) сосудо-двигательныя или трофическія разстройства одинаково симметричныя, наиболёе сильныя на концахъ нижнихъ членовъ и рёже въ верхнихъ.

Въ подтверждение такого описания д-ръ Lanceraux сообщилъ Академии свои два наблюдения, имѣющия двойной интересъ: apceникальный параличъ и арсеникальную лихорадку.

Въ первомъ случай діло идеть о молодой 13-ти-літней діввочкі, чувствовавшей себя раньше хорошо, исключая инсколькиха приступова рвоты и летучихъ болей; она слегла 10 февраля. До конца марта температура колебалась между 38° и 38,5° по утрамъ, 39°—39,5° по вечерамъ. Пульсъ имѣлъ 100—130 ударовъ въ минуту; цвѣтъ лица свѣжій, но дѣвочка замѣтно чахла, хотя продолжала принимать пищу.

Пищеварение было удовлетворительно, поносъ случался рѣдко, но по временамъ наступала трудная рвота слизью.

Д-ръ Lanceraux, приглашенный на консиліумъ врачомъ, пользовавшимъ дѣвочку, какъ и послѣдній, призналъ болѣзнь за тифозную лихорадку.

Это было въ концѣ марта. Дѣвочка въ продолженіе нѣсколькихъ дней жаловалась на чувство онѣмѣнія въ концахъ ножныхъ пальцевъ. Д-ръ Lanceraux полагалъ, что начинается параличъ тифознаго происхожденія.

Лихорадка вмёсто того чтобы исчезнуть, послё легкаго ослабленія, снова усилилась; ноги становились все болёе и болёе болёзненными и малоподвижными; къ вечеру, въ моментъ обостренія лихорадки, больная, уже въ теченіе нёсколькихъ дней на бывшая въ состояніи встать съ постели, испытывала на конца членовъ ощущеніе омертвёвшихъ и онёмёвшихъ цальцевъ, а по ж

утолщенными ногтями на ногахъ ползаніе мурашевъ, жженіе и еще ощущеніе порѣза.

Приглашенный вновь д-ръ Lanceraux изслѣдовалъ нижнія конечности, и это направило его въ постановкѣ діагноза.

Въ самомъ дѣлѣ бросалось въ глаза полусогнутое положеніе ногъ въ тазобедренныхъ сочлененіяхъ и совершенная невозможность ихъ выпрямить вслѣдствіе сведенія сухожилій, которыя ограничиваютъ подколѣнную ямку. Пальцы представлялись слегка согнутыми, особенно большой палецъ правой ноги; ноги были отечны, а ногти утолщены, тусклы, хрупки и удлинены. Сгибательныя мышцы тазобедренныхъ, голенно-стопныхъ и пальцевыхъ сочлененій были парализованы и атрофированы.

Дёвочка не была въ состояніи выпрямить совершенно ни ногъ, ни пальцевъ на нихъ, такъ что не было никакого сомнёнія въ существованіи паралича съ атрофіей, сосредоточеннаго главнымъ образомъ въ разгибательныхъ мышцахъ нижнихъ конечностей. Колённые рефлексы отсутствовали вовсе, а подошвенные ослаблены.

Чувствительность къ боли, притупленная по крайней мёрё на уровнё стопъ, становилась нормальной выше лодыжекъ. Ощущеніе жженія и онёмёнія не прекращалось; сонъ ничтожный съ постояннымъ кошмаромъ.

Верхнія конечности, слабыя и вялыя, не представляли, за исключеніемъ нѣкотораго стрѣлянья на своемъ протяженіи, никакого замѣтнаго разсгройства движенія и чувствительности; сердце, легкія и почки работали правильно. Аппетита не было: больная питала отвращеніе къ пищѣ; хотя поноса не было, но истощеніе возрастало съ каждымъ днемъ, и смерть была уже близка.

Въ этомъ состояніи одинь фактъ казался достовърнымъ; дёло шло, безъ сомнёнія, о *токсическомъ параличъ*. Можно было легко Удостовъриться, что это не алкогольный параличъ, какъ изъ образа жизни больной дёвочки, такъ изъ отсутствія усиленія Рефлексовъ, чрезмёрной болёзненности въ конечностяхъ, страшныхъ сновидёній и мокроты по утрамъ,

При ивслёдованіи причинъ появленія паралича, выяснилось,

.

что дъвочка, по совъту одного спеціалиста, почти три года лъчилась прежде отъ общаго псоріазиса (psoriasis généralié) иншъякомъ.

Болѣзнь такимъ образомъ была опредѣлена, и подъ вліяніемъ молочной діэты, гидропатическаго и электрическаго лѣченій улучшеніе быстро подвигалось впередъ, хотя полное исцѣленіе еще не достигнуто.

Второе наблюденіе аналогично первому; я не стану приводить его такъ подробно, но укажу только на одно интересное явленіе. Больная, надъ которой сдёлано это наблюденіе, послё прекращенія пріемовъ мышьяка почувствовала наступленіе невыносимаго зуда, затёмъ появилась эритема, яснёе всего обозначившаяся на поверхности ладони и подошвы. Эритема, сопровождавшаяся легкой опухолью, была ярко-красная и усиливалась въ концахъ ручныхъ и ножныхъ пальцевъ. За этой сыпью послёдовало полное шелушеніе пораженныхъ частей.

Наблюденія арсеникальныхъ параличей далеко не рѣдки; Escallier, Imbert-Gourbeyre обнародовали объ этомъ предметѣ множество случаевъ въ журналѣ "l'Art médical", но д-ръ Lanceraux утверждаеть, что опъ никогда пе видалъ случаевъ арсеникальной лихорадки и пе нашелъ ихъ въ сочиненіяхъ нашего дорогаго учителя Imbert-Gourbeyre'a. Я полагаю, что профессоръ лѣкарствовѣденія въ Clermont-Ferrand'ѣ пе откажется намъ разъяснить этотъ вопросъ. Бодрая старость не препятствуетъ ему слѣдить со внимапіемъ за современными сочиненіями, и всякому извѣстно, что никто въ мірѣ не изучилъ такъ мышьякъ, какъ онъ¹).

Но нова, подобно г-амъ Comby и Lanceraux, слъдуетъ придти къ заключению, что лъкарства, отравляющія дъйствія котораго столь

¹) Сибша обнародовать эту замётку, я повёрилъ д-ру Lanceraux, утверждавшему въ академическихъ преніяхъ, что онъ не нашелъ въ литератур'ї наблюденій о лихорадкё, причиненной мышьякомъ. Однако, Imbert-Goubryre, котораго онъ въ особенности цитируеть, напечаталъ въ журнал'ї «l'Art mèdical» за 1865 годъ статью подъ заглавіемъ: Mémoire sur l'arsenic fébrigène (Замѣтки о лихорадочшыхъ дъйствіяхъ мышьяка). Въ этой статьё нашъ ученый другь приводить довольно значительное число наблюденій перемежающихся и длительныхъ лихорадокъ, вызванныхъ мышьякомъ. Но весьма вѣреятно, что журналъ «l'Art médical» не-

»ѣстенъ д-ру Lanceraux.

сняьны и могуть обнаружиться чрезъ столь значительный промежутокъ времени, надо примёнять съ осторожностью. Сверхъ того необходимо указать, какъ превосходно Ганеманъ составлялъ свои патогенезы. Вотъ уже сто лётъ прошло, какъ онъ въ своемъ "Лёкарствовёдёнія" указывалъ слёдующіе симптомы мышьяка:

№ 738. Параличъ ногъ.

·• .

- ..

№ 739. Параличъ, сведеніе.

№ 743. Параличъ нижнихъ конечностей.

№ 744. Параличъ съ невозможностью ходить.

№ 745.⁴ Параличъ верхнихъ конечностей съ потерей чувствительности.

И еще о вожь: Сухая пергаментообразная кожа, стръляные и зудъ въ ней. Красноватыя пятна на кожъ. Шелушеніе кожи тъла.

Вотъ что въ господствующей школѣ называютъ фантастическимъ бредомъ гожеопатовъ.

(Изъ "Art. mèdical", августь 1896 г.).

Лъченіе острой бронхо-пнеймоніи у дътей.

Д-ра II. Жуссе.

По поводу стати д-ра Le Gendre's (Semaine méd. 4 марта).

Мы счастливы констатировать лишній разъ паденіе терапевтической антисептики. Le Gendre откровенно сознался, и это ему дѣлаетъ честь, что антисептика непосредственная и общая не дъйствительна (Semaine méd. № 12, стр. 90). Опыты съ креозотомъ, гваяколомъ, эйкалиптоломъ и сѣрой вовсе не дали результатовъ или такіе незначительвые, что не стоитъ считать эти Средства основой лѣченія.

А мушки? знаменитыя мушки, которыя составляють орудіе многихъ практиковъ, тоже отвергаются Le Gendre'омъ: не ставьте чикогда, говоритъ онъ, мушекъ при острой бронхо-пнеймоніи. Мушки осуждены.

Le Gendre себя спрашиваетъ, можно и ожидатъ лучшаго Отъ антитовсической терапіи или серотерапіи? на это онъ самъ отвёчаеть: "едва только заря его успёха начинаеть показываться на горивонтё терапія". Будемъ надёяться, что серотерапія будеть имёть успёхъ, но никогда нельзя будеть называть эту терапію антисептической. Напрасно стараются называть сыворотку антитоксической терапіей; эти сыворотки ни что иное, какъ токсины, ослабленные прямымъ разведеніемъ, разведеніемъ въ крови вакцинированныхъ животныхъ, жаромъ, свётомъ и электрическимъ токомъ, или же другими средствами, которыя было бы долго здёсь перечислять. Итакъ, серотерапія есть лёченіе болёзни токсинами, которые ее вызывають. Это чистая изопатія.

Если отказаться отъ патогенетической терапіи, направленной противъ микробовъ, то остается только уничтожить гипертермію. Гипертермію можно лёчить гидротерапіей и антитермическими "химическими средствами".

Антитермическія химическія средства тоже осуждены: анти пирина уменьшаеть мочевыдѣленіе, ызвываеть обильное потоотдѣленіе и ослабляеть сердце, сѣрнокислый хинина не понижаеть температуры при бронхо-пнеймоніи; ацетонилина опасень, такъ какъ ослабляеть сердце, фенацетина недѣйствителень, аконить и наперстянка приносить больше вреда, чѣмъ пользы.

Остается только гидротеранія.

Гидротеранія имѣетъ нѣсколько способовъ примѣненія: назначаютъ обертыванія туловища влажными полотенцами, ванны въ 33°, съ постепеннымъ уменьшеніемъ до 28 или 30°; или же холодныя ванны въ 18—20°; гидротеранія способствуетъ пониженію температуры, но возможенъ также коллапсъ.

Примѣненіемъ гидротерапіи при бронхо-пнеймоніи лѣчатъ только симптомъ, но ничуть не практикуютъ патогенетическую терапію.

Извѣстно, что пнеймококки начинаютъ развиваться при 15⁰. Я не думаю, чтобы гидропаты стремились понизить температуру такъ низко. Слёдовательно, гидротерапія при бронхо-пнеймоніи не можетъ мёшать пнеймококкамъ развиваться, и потому она не можетъ считаться терапіей патогенетической.

Гидротерапія—это терапія симптома, очень важнаго и явля ющагося выражепіемъ общаго состоянія. Вполнѣ вѣрно говорять»

SELENIUM (СЕЛЕНЪ)

что при лихорадкѣ опасна не высокая температура, а интоксикація, вызванная накопленіемъ лейкомаиновъ въ тканяхъ X экстрактивными веществами, образующимися отъ неполнаго сгоранія. По мнѣнію нѣкоторыхъ авторовъ, повышенную температуру надо поддерживать, а не понижать.

Намъ интересно было знать какіе результаты получены Le Gendre'омъ отъ примѣненія гидротерапіи, воффенна и спирта; онъ говорить только, что лечение этими средствами гораздо удачнее, чёмъ старинными мёрами. Мы вполнё согласны съ нимъ, мы увёрены, что когда были употребляемы мушки, піявки, рвотныя, смертность была ужасная. Мы думаемъ также, что средства антисептическія и антитермическія дали плачевные результаты и увѣрены, что когда ограничиваются только тѣмъ, что поддерживають деятельность сердечной мышцы и съ некоторою осторожностью понижають температуру, получають гораздо лучшіе результаты, чёмъ героической терапіей, которую мы называемъ смертоносной.

Да будеть намъ позволено замѣтить, что бріоніей. фосфорожь, и иногда tart. emeticus, іодомъ и carbo vegetabilis мы почти всегда излѣчиваемъ бронхопнеймонію у дѣтей. Et nunc intelligite.

SELENIUM --- (Селенъ).

Изъ лекцій клинической фармакологіи проф. Э. Фаррингтона.

ŀ

Переводъ д-ра мед. И. Луценко.

< Cinch.

Selenium. Selenium. Arum triph. Caust., Carbo v., Phosph.., Spong. Sulphur. < Вино. > Ign. > Puls.

Selenium изоморфепъ*) съ Sulphur и схожъ съ нимъ въ химическомъ и терапевтическомъ отношеніяхъ. Онъ обнаруживаетъ Очень мало вліянія на кровь и лимфатическую систему. Но онъ

И. Л. •) Т. е. образуетъ одинаковаго вида вристалян.

дъйствуетъ на нервную систему. Мы часто находимъ его полезнымъ въ нервныхъ болёзняхъ. Онъ повидимому производить общую слабость, захватывающую всё части тела. Эта слабость выражается легкою утомляемостью отъ всякаго напряженія или работы. Если больной засиживается нѣсколько поздно ночью или же напрягаеть свой умъ нёсколько больше нормы, то онъ весь слёдующій день чувствуеть себя истощеннымь и вследствіе этого неспособнымъ ин въ умственному, ни въ физическому труду. Въ особенности слабетъ онъ отъ жары. Понятно, что жаркая погода ослабляетъ его, такъ вакъ слабость усиливается витстъ нагрѣваніемъ тѣла, и наоборотъ, больной чувствуетъ себя СЪ крѣпче, когда солнце садится и вмѣстѣ съ этимъ температура воздуха понижается. Вслёдствіе этой слабости больной медлителень. Ему хочется спать вслёдствіе дёйствительнаго пзнуренія, и все таки послѣ сна ему всегда бываеть хуже. Онъ не можеть переносить никакого нервнаго истощенія, вслёдствіе этого ему ділается хуже послѣ изверженія сѣмени, все равно произвольнаго или непроизвольнаго. Какъ результать потери съмсни, на слъдующій день бываеть раздражительность, неясность ума, головная боль, почти паралитическая слабость позвоночника, непроизвольное истечение прослатической жидкости, истечение по каплями свмени во время сна, послё стула и моченспусванія. Укажемъ здёсь встати па сходство этого средства съ Sulphur. Оба они обладають дурнымь вліяніемъ, выражающимся умственнымъ истощеніемъ и потерей сна, в оба они имфютъ непроизвольное извержение (съмени) и простатической жидкости (простаторея). Разница между ними заключается въ томъ, что при Selenium бываеть ухудшение во время отдыха. Здёсь вы имёсте дла вещества, пригодныя въ сходныхъ состояніяхь, и все же этогь дифференціальный оттёновь достаточенъ, чтобы дать вамъ возможность знать, которое изъ нихъ болфе пригодно для вашего случая. Оба они имфють импотенцію. Но при Sulphur болёе выражены холодъ и сморщивание половыжъ органовъ. При Selenium же бываеть ръзче общее ослабление все то органа, такъ что сѣмя вытекаетъ непроизвольно и по каплямъ -

Иногда можетъ потребоваться назначение Selenium проти за послѣдствій тифозной лихорадки. Когда бельной начинаетъ ж •

SELЕNIUM (СЕЛЕНЪ).

дить, онъ чувствуеть такую сильную слабость въ спинѣ, что бонтся паралича. Здѣсь снова вы видите большое сходство между Sulphur и Selenium. Sulphur неоцѣнимъ при истощенія, являющемся послѣдствіемъ продолжительныхъ болѣзней. Тоже мы имѣемъ и при Selenium. Selenium не имѣетъ такихъ характерныхъ для Sulphur'a симптомовъ, какъ приливъ жара отъ малѣйшаго движенія. При Sulphur болѣе выражено то чувство разбитости, слабости по утрамъ (до полудня), котораго не замѣчается при Selenium.

Мы находимъ Selenium показапнымъ также при головной боли нервнаго происхожденія. Боль колющаго характера, гнѣздится обыкновенно надъ лѣвымъ глазомъ и ухудшается отъ солнечнаго жара. Здѣсь снова замѣтьте, какъ жаркая погода вліяетъ на больнаго Selenium. Эти головныя боли вполнѣ періодически возвращаются каждый разъ послѣ полудня и усиливаются отъ всякаго сильнаго запаха, какъ напр. запаха туберозъ, мускуса и проч. Эта головная боль очевидно нервнаго характера, такъ какъ она сопровождается глубокою меланхолісю и обильнымъ количествомъ свѣтлой, прозрачной мочи. Этотъ послѣдній симптомъ вы часто находите у истеричныхъ больныхъ. Но при другихъ средствахъ онъ бываетъ рѣзче выраженъ, чѣмъ при Selenium.

Другое указаніе на нервный характерь этой головной боли можно видѣть въ томъ, что больному дѣлается хуже отъ чая и пѣкоторыхъ кислотъ, въ особенности отъ лимонада. Даже тамариндная вода вызываетъ ухудшеніе. Здѣсь снова мы имѣемъ сходство съ Sulphur въ періодичности возвращенія этой головной болп. Но при Sulphur она возвращается не каждыя послѣ обѣда, а каждую педѣлю; это средство не имѣетъ также ухудшенія отъ чая, хотя при немъ бываетъ ухудшеніе отъ кофе.

Оба эти средства вы найдете показанными при головной боли у пьяницъ и лицъ, любящихъ покутить. Головная боль Sulphur'a ухудшается отъ всякаго рода спиртныхъ напитковъ. Головная же боль Selenium'a иногда улучшается отъ водки, также какъ и гастрические симптомы. Вы будете находить, что у больнаго сильное влечение къ водкъ. Но это не жажда пьяницы. Оно является результатомъ ощущения особаго рода слабости въ

желудий, въ воторомъ больной чувствуетъ, какъ будто тамъ недостаетъ чего то стимулирующаго, и ему хочется водки, такъ какъ она обладаетъ временнымъ пальятивнымъ эффектомъ. Тотъ же симптомъ вы находите при Staphysagria и Hepar sulphuris, которые оба имѣютъ такое же ослабленіе и вялость или недостаточность тонуса въ стѣнкахъ желудка и, какъ послѣдствіе этого, недостаточность отдѣленія желудочнаго сока.

Selenium ноказуется при особой формѣ запора. Онъ здѣсь намъ очень рекомендовался, но въ одномъ случаѣ, когда я назначалъ его, онъ обманулъ мои ожиданія. Запоръ, въ которомъ онъ показанъ, зависитъ чисто отъ атоническаго состоянія кишечнаго тракта. Перистальтической дѣятельности почти никакой, почему испражненія удерживаются и оплотнѣваютъ. Каловыя массы тверды и сухи вслѣдствіе всасыванія жидкой ихъ части и требуютъ для своего выведенія примѣненія искусственныхъ мѣръ; но Selenium, какъ говорятъ, тонизируетъ прямую кишку и предотвращаетъ возвращеніе этого симптома. Тотъ же симптомъ имѣется при Alumina, Opium, Plumbum и Bryonia, по они вѣроятно не показаны такъ часто во время выздоровленія.

Другая особенность Sclenium'a, характеризующая его симптомы, — это характерь сна. Больной спить какъ кошка (in cal-naps). Онъ часто просыпается ночью или легко просыпается отъ малъйшаго шума. Онъ просыпается каждое утро точно въ одинъ и тотъ же часъ, раньше того времени, когда онъ обыкновенно вставалъ, при чемъ въ это время всѣ его преобладающія боли ухудшаются. Здѣсь снова онъ сходенъ съ Sulphur. Эта "кошачья дремота (calnaps)" характерна для Sulphur'a. Настоящая безсонница Sulphur'a слѣдующая: больной встаетъ со сна и при этомъ онъ совершенно просыпается, не легко засыпая снова. Но Sulphur не имѣетъ такой періодичности часа пробужденія каждое утро, какая требуется для Selenium.

Еще одно сходство между этими двумя средствами вы найдете въ пораженіяхъ ими кожи. Sclenium полозенъ въ болѣзняхъ кожи, въ особенности если онѣ сопровождаются зудомъ въ складкахъ кожи, какъ напр. между пальцами, и около суставовъ, въ особенности локтеваго. Этотъ зудъ можетъ также явиться на не-

SELENIUM (СЕЛЕНЪ).

большихъ ограниченныхъ мѣстахъ и сопровождаться чувствомъ дрожанія (tingling, зудѣніе), что снова указываетъ на пораженіе нервной системы. Волосы падаютъ какъ съ головы, бровей, такъ и изъ усовъ и другихъ частей тѣла. Вы будете находить на покрытой волосами части головы экзематозную высыпь, изъ которой послѣ чесанія сочится серозная жидкость. Здѣсь снова Selenium носить поразительное сходство съ Sulphur, но различается отъ этого послѣдняго средства, если только больной достаточно взрослъ, чтобы описать свою болѣзнь, вышеупомянутымъ чувствомъ дрожанія (зудѣніемъ) на ограниченныхъ мѣстахъ.

Иногда мы находимъ, хотя не часто, что Selenium, вакъ и Sulphur, показанъ въ хроническихъ болѣзняхъ печени. Въ особенности онъ требуется при увеличеніи печени съ потерей аппетита, особенно по утрамъ; на языкѣ бѣлый палетъ, чѣмъ онъ сразу отличается отъ Sulphur'a. При потерѣ же аппетита, требующей Sulphur'a, бываетъ усиленіе жажды, которой не бываетъ при Selenium. Въ области печени бываютъ при этомъ острыя, колющія боли, ухудшающіяся отъ движенія и давленія. Печень чувствительна и въ области ея замѣчается особаго рода мелкая сыпь. Если имѣются на лицо эти симптомы, то Selenium будетъ единственнымъ средствомъ, которое вы можете считать подходящимъ для вашего случая.

Seleniam имѣетъ очень ясное дѣйствіе на гортань и легвія. Нѣсколько животныхъ было отравлено этимъ средствомъ. Онъ производить воспаление слизистой оболочки гортани и конгестию легкихъ съ выпотомъ въ легочную ткань. Вскрытіе обнаружило конгестію слизистой оболочки съ пронизывающими ее то завсь то тамъ темно-красными пятнами. Вслъдъ за надръзомъ ножемъ просачивались кровь и пёнистая серозная жидкость. Я назначаль Selenium съ успѣхомъ при осиплости пѣвцовъ, въ особенности, если эта оснплость является, какъ только начинаютъ пѣть. Этимъ средствомъ можно также пользоваться, если охриплость является послѣ продолжительнаго пользованія голосомъ. При этомъ является частая необходимость очищать горло вслёдствіе накопленія прозрачной вязвой слизи. Эти симптомы заставляють сильно подозрввать начинающійся туберкулезь гортани. Здесь Selenium стокть въ одной группѣ съ Arum triphyllum, Spongia, Causticum, Carbo veg., Phosphorus.

Arum triphyllum имѣеть совсѣмь отличное дѣйствіе, но по симптомамъ онъ очень сходенъ съ Selenium. Онъ также употребляется противъ охриплости пѣвцовъ и ораторовъ, по онъ показуется въ особенности тогда, если голосъ внезапно детонируетъ во время пользованія имъ. Напр., больной говоритъ въ извѣстномъ тонѣ и вдругъ голосъ внезапно обрывается и переходитъ въ болѣе высокій тонъ.

Противоядіями для Selenium служать Pulsatilla и Ignatia. China и вино враждебны ему. Слабость, вызываемая Selenium, какъ говорить Ганеманъ, весьма значительно усиливается оть употребленія Cinchona. Истощеніе же, причиняемое Selenium, очень сходно съ истощеніемъ отъ Cinchona. Мы имѣемъ здѣсь слабость и истощеніе отъ потери животныхъ соковъ. Тоже наблюдается и при Cinchona; и все-таки эти два средства враждебны другъ другу.

Новости медицины.

Серебро, какъ антисептическое средство съ хирурической и бактеріологической точеко зрънія. Д-ръ Credé изучиль антисептическое действіе серебра и некоторыхъ его органическихъ соединеній, и результаты своихъ опытовъ сообщиль на юбилейномъ Съйздѣ германскаго хирургическаго общества. Авторъ основывался на опытахъ Коха, Берина и другихъ, показывающихъ, что благороднымъ тяжелымъ металламъ присущи антисептическія свойства (всего сильние таллію, а затимъ въ писходящемъ порядкъ серебру, кадмію, міди, золоту). Если положить куски вышеуказанныхъ металловъ на засѣянныя культуры различныхъ мивроорганизмовъ, то металлы подъ вліяніемъ послёднихъ медленно растворяются, при чемъ серебро переходитъ въ легкорастворимую молочнокислую соль, обладающую весьма сильными антисептическими свойствами, но въ тоже время побочнымъ товсическимъ для животныхъ тваней и слегва прижигающимъ

авиствіемъ. При выборь между восемью органическими солями серебра Credé остановился, наконецъ, какъ наиболѣе отвѣчающей требованіямъ хирургической практики, на лимонно-кислой солн серебра, которая въ животныхъ тканяхъ обнаруживаетъ антисептическое дѣйствіе уже въ растворѣ 1:80,000 (ср. сулема 1:20,000). Credé присыпаеть свѣжія раны лимонно-кислымъ серебромъ. Большія и полостныя рамы тампонируются марлей, пропитанной металлическимъ серебромъ. Послѣдняя, пролежавъ 8 дней въ рань, обладала еще бактерицидными свойствами. Шелкъ и дренажи также обрабатываются металлическимъ серебромъ. Credé весьма доволенъ полученными результатами, между прочимъ онъ сообщаеть тоть интересный факть, что въ 6 случаяхь рожи, тотчасъ послѣ впрыскиванія подъ кожу малыхъ дозъ лимонновислаго серебра, t^o падала и рожа исчезала. (Лимопно-вислое серебро пущено въ продажу подъ именемъ итрола, а молочновислое серебро названо актоломз). ("Centralblatt f. Chirurgie", 1896 г.).

-- Интересно, что уже въ 1788 году Ганеманъ помѣстиль небольшую статейку въ "Crell's chemische Anualen" о противугнилостномъ дѣйствім Argent. nitricum, который особенно въ растворѣ 1:1,000 прекрасно дѣйствуетъ на гнилостныя раны.

О новомъ способъ оживленія новорожденныхъ путемъ ритмическихъ вытяниваній языка по Laborde'у и о поврежденіяхъ, наносимыхъ при различныхъ методахъ ожизленія. Въ 1892 году Laborde предложилъ новый способъ оживленія мнимо-умершихъ, состоящій въ ритмическомъ вытягиваніи языка до появленія перваго дыхательнаго движенія. Этоть способъ въ Германіи мало привился. Вотъ почему д-ръ Ludwig Knapp считаеть полезнымъ сообщить свои наблюденія относительно пригодности этого способа. Всёхъ случаевъ примёненія у автора было 11, изъ коихъ только въ одномъ не получилось успёха ни оть одного способа. Въ 2 случаяхъ появились дыхательныя экскурсіи, но онё были цабы, и пришлось прибёгнуть къ Schultze'вскимъ качаніямъ, въ ктальныхъ новый способъ далъ несомнённый успёхъ. Сущность

этого способа состоить въ томъ, что при вытягиваніи языва происходить раздражение некоторыхь языкоглоточныхь нервовь (glossopharyngeus, laringeus super.), что ведеть въ рефлекторному раздраженію дыхательнаго центра въ продолговатомъ мозгу. Авторъ заключаеть, что 1) методъ Laborde'а застуживаеть исключительнаго примёненія въ болёе широкихъ размёрахъ для окончательнаго сужденія о достоинствахъ его; 2) въ случай пригодности сго онъ можетъ быть применяемъ взаменъ Schultze'вскихъ качаній въ тёхъ случаяхъ, гдё послёднія почему либо нецёлесообразны, напр. у недоношенныхъ дътей; 3) методъ Laborde основанъ на физіологической связи между языкоглоточными нервами и medulla oblongata; 4) онъ имѣетъ то важное преимущество, что его можно производить въ теплой ваннъ, чъмъ избъгается охлаждение твла ребенка; 5) способъ весьма прость и легокъ и не производить тяжелаго впечатлёнія на мать. Что касается поврежденій при оживленіи ребенка, то они бывають іпри всявихъ способахъ оживленія. Способъ Schultze, правильно произведенный, не даеть никакихъ серьезныхъ поврежденій, за исключеніемъ типическихъ дегкихъ поврежденій кожи на грудной китткъ. Но и при способъ Laborde поврежденія возможны, но не серьезны и встръчаются лишь на кончикъ языка. ("Centralbl. f. Gynaecol"; "Еженедфльникъ", № 40, 1896 г.).

Во французской Академін наукъ д-ръ Maisonneuve сообщилъ фактъ, доказывающій, что ередоносность змљинаю яда сохраняется очень домо. Maisonneue воспользовался для опытовъ зубомъ гадюки, сохранявшейся въ алкоголь болье 20 льтъ. Собравъ помощью иглы около 0,001 грм. вещества, имъвшагося въ каналѣ зуба, онъ ввелъ это всщество подъ кожу воробью. Черезъ 2¹/з часа воробей умеръ. Смерти предшествовали явленія паралича и судороги. ("L'abeille médicale"; "Врачъ", 1896 г., № 42).

Хроника.

Пятый международный гомеопатическій конгрессз (Продолженіе ¹). Послѣ вратваго изложенія вышеприведенныхь данныхь о состояніи гомеопатіи въ различныхъ странахъ, д-ръ Dudgeon съ своей стороны прибавилъ, что, насколько ему кажется, развитіе гомеопатіи вообще идетъ параллельно культурному состоянію данной страны и онъ, какъ шотландецъ, долженъ скорбѣть о томъ, что, судя по малому количеству гомеопатовъ, культурное развитіе Шотландін стоитъ довольно низко. Чтобы гомеопатія всюду стояла на высотѣ положенія, необходима дружная энергическая поддержка всѣхъ ся приверженцевъ противъ недоброжелателей. Гомеопаты должны, въ нашъ вѣкъ журналистики, часто браться за перо и опровергать распространяемыя про насъ небылицы посредствомъ популярныхъ статей, брошюръ и публичныхъ лекцій.

Слѣдующей по очереди темой преній быль "Вопрось о настоящемъ положеніи гомеопатіи и способы ея распространенія въ будущемъ".

Пренія открыль д-рь О. Villers, который сказаль, что, по его инѣнію, 10меопатія будеть дёйствительно развиваться только тогда, если мы сами будемъ гомеопатами въ полномъ значении этого слова. Мы страдаемъ много потому, что многіе изъ BDaчей - гомеопатовъ, если и приминяютъ съ успихомъ гомеопатическій методь, часто имѣють лишь очень слабое понятіе о теорін гомеопатін. Врачи - гомеопаты должны неустанно работать, чтобы практическое применение нашего метода имело всегда научную почву и только тогда гомеопатія будеть дёлать быстрые шаги впередъ и возъметъ верхъ надъ алдопатіей. Конечно, при этомъ весьма важно, чтобы въ каждой стране было центральное учрежденіе, гдѣ молодые врачи могли бы теоретически изучать гомеонатію, а также разрабатывать ее въ научномъ направленіи. Кромѣ того, д-ръ Villers настаиваетъ на томъ, чтобы врачигомеопаты требовали отъ своихъ паціентовъ не замалчивать тёхъ

¹) См. № 10 «Врача-Гомеоната» за сей годъ.

успѣховъ гомеопатія, которые они видѣли на себѣ; этимъ въ высокой степени будетъ достигнуто распространеніе ея.

Д-ръ Mc. Clelland (Питсбургъ) говоритъ, что и въ Америкъ гомеонатія подвергается нанадкамъ аллонатовъ, но тамъ посиъдніе нашли достойныхъ противниковъ въ лицъ энергичныхъ американскихъ гомеонатовъ и тъмъ объясняется огромный успъхъ гомеонатіи въ Америкъ. Много помогло въ этомъ отношеніи устройство большаго числа больницъ, но самый большій шагъ впередъ гомеонатія сдълала лишь тогда, когда ученые представители ея взяли въ свои руки образованіе молодыхъ врачейгомеонатовъ. Ораторъ гордится тъмъ, что во главъ движенія всегда шли гомеонатическія медицинскія школы.

По мнѣнію д-ра Бразоля для усиленія пропаганды нашего метода необходимо съ одной сторопы чаще выступать съ публичными левціями о гомеопатія, на которыя мало по малу будуть собираться въ качествѣ слушателей и врачи. Эти лекціи несомнѣнно увеличать контингенть послидователей гомеопатіи и въ вонцѣ вонцовъ офиціальная медиципа должна будетъ уступить давленію общественнаго мифнія. Съ другой стороны, пеобходимо разсылать врачамъ - аллопатамъ брошюры и руководства по гомеопатіи, въ падеждѣ, что если только они захотять вникнуть въ ихъ содержание, то скоро измінятъ свой взглядъ на гомеопатію и будуть искать сближенія сь нами. Ораторь также выразилъ желаніе, чтобы въ виду совершившагося столѣтія существованія гомеопатіи быль сооружень памятникьна могили, Ганемана на владбищѣ Montparnasse въ Парижѣ. Конгрессъ согласился съ этимъ предложеніемъ и назначилъ коммисію въ составѣ президента, д-ра Бразоля, секретаря Cartier (Парижъ) и членовъ Hughes (Англія), Bushrod James (Америка) и Villers (Дрезденъ).

Д-ръ Duffield (Алабама) говорить, что гомеонаты изъ скромности черезчуръ мало упоминають публично объ¹ успѣхахъ своего лѣченія. Наоборотъ, мы не должны стѣсняться^вобъявлять о нихъ во всеуслышаніе.

Д-ръ Bushrod James резюмироваль все сказанное въ слѣдующей фразѣ; "Convert the people and the people will convert the doctors" (убѣдите народъ и народъ убѣдить врачей).

Въ слѣдующемъ засѣданіи пренія велись по вопросу: "Какимъ способоиъ слёдуеть улучшить и дополнить нашу литературу". На эту тему читались 2 довлада, одинъ д-ра Duce Brown подъ заглавіемъ: "Гомеопатическая литература въ ея теперешнемъ состояния и ея требования въ будущемъ", а другой д-ра Bradford'a (Филадельфія): "Настоящее положеніе гомеопатической литературы и необходимое ея развитіе въ будущемъ". Въ первомъ авторь заявляеть, что методъ лёченія, основанный на законъ подобія, долженъ непремѣнно опираться на подробнѣйшихъ изслёдованіяхь действія лёкарствь на здоровыхь. Докладчикь разсматриваеть труды, появившіеся объ этомъ предметъ съ основанія гомеопатическаго метода: "Чистое лёкарствовёдёніе" и "Хроническія болѣзни" Ганемана, "Энциклопедія" Allen'a, "Cyclopaedia of drug pathogenesy" Юза и Дэка, руководство Яра, и объясняеть ихъ достоинства и недостатки. Изъ руководствъ, въ которыхъ приведены патогенезы новыхъ лѣкарствъ, докладчикъ указываетъ "Фармакодинамику" Юза, "Lectures" Dunham'a, "Клини-HS Фармакологію" проф. Фаррингтона, "Materia mediческую ca and Therapeutics" Cowperthwaites'a, воторыя вполять удовлетворяють требованіямь. Того же добивается докладчикь вь своемъ трудѣ "Materia medica". Въ подобныхъ руководствахъ должно непремённо избёгать сухого изложенія, чтобы сдёлать чтеніе ихъ возможно болѣе интереснымъ. Еще одинъ разрядъ сочиненій, долженствующихъ служить пособіемъ для начинающихъ гомеопатовъ, это работы, трактующія объ общей и спеціальной патологіи и лёченіи отдёльныхъ болёзней. Въ этомъ отношенія замётень нёкоторый пробёль вь нашей литературі, хотя сочинение "System of medicine" Арндта пытается съ успъхомъ рёшить эту задачу. Заслуживають также вниманія сочиненіе Фишера "Дътскія бользни", "Глазныя бользни" Нортона в "Женскія бользни" Southwicks'a, и далье "Венерическія бользни" Yeldham'ı, "Сердечныя бользни" Clarke и "Бользни дыхательныхъ органовъ" Meyhoffers'a.

Въ полемической нашей литературъ новаго появилось немного и по большей части разсъяно въ разныхъ журналахъ. "Органонъ" Ганемана, еще до сихъ поръ можетъ служить образцомъ подоб-

I. Лори.

гомеопатическая ДОМАШНЯЯ МЕДИЦИНА.

Переводъ съ 27-го англійскаго изданія

подъ редакцівй

Д-ра Л. Е. Бразоля.

ВТОРОЕ ИЗДАНІЕ Д-ра А. Ф. Флемминга.

Цѣна въ роскошномъ переплетѣ 6 руб. безъ пересылки.

КЛИНИЧЕСКІЯ НАСТАВЛЕНІЯ

ВЪ

ГОМЕОПАТИЧЕСКОМЪ ЛѢЧЕНИ БОЛѢЗНЕЙ.

Справочная книга для врачей и не-врачей.

составилъ

Докторъ медицины Г. ЯРЪ.

Съ придоженіемъ краткихъ указаній для практиви, характеристики главнѣйшихъ лѣварствъ и систематическаго обзора содержанія впиги.

Изданіе Флемминга.

Цѣна съ пересылкой 2 рубля.

ВРАЧЪ-ГОМЕОПАТЪ

ЕЖЕМЪСЯЧНЫЙ ПОПУЛЯРНЫЙ ЖУРНАЛЪ.

Могила Ганемана.

Статья д-ра Брадфорда въ американскомъ журналѣ «The Hahnemannian Monthly».

Въ виду исполнившагося столѣтія со времени перваго заявленія Ганемана о вновь открытомъ имъ законѣ подобія, редакторы журнала "Hahnemannian Monthly" рѣшили помѣстить въ этомъ журналѣ рядъ илдюстрированныхъ статеекъ о домашней яняни Ганемана, составленіе которыхъ было поручено мнѣ. Иляюстраціи были слѣдующія: мѣсторожденіе Ганемана въ Мейссенѣ; его домъ въ Кётенѣ; фотогравюра большаго бронзоваго бюста, въ настоящее время находящагося въ библіотекѣ Ганемановской Медицинской Коллегіи, и присланная въ 1876 г. г-жею Ганеманъ въ Американскій Гомеопатическій Институть; портретъ его первой жены; портреть второй жены. Эту серію предположено было закончить изображеніемъ гробницы Ганемана на кладбищѣ Монмартръ, въ Парижѣ. Каждая изъ этихъ иллюстрацій сопровождалась краткой статейкой.

Ганеманъ былъ погребенъ, какъ знали многіе, на кладбищѣ Монмартръ, и въ гомеопатическомъ календарѣ Швабе за 1892 г. было помѣщено изображеніе его могилы. Не будучи вполнѣ увѣренъ въ точности этой гравюры, я передалъ ее г-ну Платту, профессору химіи въ Ганемановской Гомеопатической Коллегіи, воторый собирался отправиться въ Парижъ, и сообщилъ ему нъкоторыя указанія о мёстё нахожденія могилы, а затёмъ, по его просьбё, препроводилъ къ нему слёдующія данныя въ доказательство того, что Ганеманъ скончался и былъ похороненъ въ Парижё.

Въ 1843 г. въ журналъ "Allgemeine homeopathische Zeitung" было помѣщено сообщеніе французскаго врача Яра о томъ, что Ганеманъ умеръ, и что по приглашенію г-жи Ганеманъ онъ явился къ ней въ домъ и видѣлъ его лежащимъ мертвымъ въ постели. (См. "Allg. hom. Zeitung", томъ 24, стр. 237, и Bradford's Life of Hahnemann, стр. 417).

Д-ръ Зуссъ-Ганеманъ писалъ въ журналѣ "British Journal of Homeopathy" 30-го мая 1865 г.: Къ несчастью я присутствовалъ только при самыхъ послѣднихъ минутахъ жизни моего дѣдушки, и даже не былъ у него наканунѣ его смерти, хотя моя покойная матушка и я прибыли въ Парижъ еще за недѣлю до печальнаго событія".

Изъ этого видно, что Ганеманъ умеръ въ Парижъ, а не въ Ниццъ, какъ полагали нъкоторые.

Въ "British Journal" за октябрь 1843 г. читаемъ: "Самунлъ Ганеманъ скончался на 89-мъ году жизни въ своемъ дони въ Rue de Milan, въ шесть часовъ утра, послъ болъзни, длившейся шесть недёль. Его останки въ настоящее время покояжи въ семейномъ склепъ г-жи Ганеманъ на кладбищъ Монмартръ, но они въроятно будутъ перевезены въ Германію".

Въ 1878 году д-ръ Гаяръ (Gailliard) пишеть во французскомъ журналѣ "L'Homéopathie Militante": "Гдѣ погребены бренные останки основателя гомеопатіи? Полагають, что въ Парижѣ, но никому неизвѣстно на какомъ кладбищѣ. Одинъ изъ моихъ коллегъ въ Парижѣ увѣрялъ меня, четырнадцать лѣтъ тому назадъ, что тѣло Ганемана было временно положено въ гробницѣ знаменитаго художника Летьера" (Lethière).

"На засѣданіи международнаго гомеопатическаго конгресса въ Пърижѣ 14-го августа, д-ръ Вань - деръ - Гёвель, изъ Антверпена, внесъ предложеніе отъ имени Бельгійскаго гомеопатическаго общества о сооруженіи памятника надъ могнлой осно вателя гомеопатической школы. Президентъ Л. Симонъ сказаль,

что мѣсто его погребенія неизвѣстно. Д-ръ Пти (Petit), связанный съ семействомъ Ганемана родственными узами, удостовѣрилъ, напротивъ, на томъ же собраніи, что прахъ нашего учителя повоится на томъ же мѣстѣ, гдѣ его положила г-жа Ганеманъ, но онъ не могъ въ точности опредѣлить это мѣсто.

"Въ журналъ "Bulletin de la Société homéopathique de France" и "Art médical", за октябрь, появилось сообщение за подписью аптекаря Шарль Кателланъ о томъ, что Ганеманъ поконтся на кладбищъ Père Lachaise.

"Я постарался разрѣшить вопросъ внѣ всякаго сомнѣнія. Съ этою цѣлью я обратился къ муниципальнымъ властямъ и получилъ отъ нихъ слѣдующее офиціальное увѣдомленіе:

"Христіанъ Фридрихъ Ганеманъ скончался 2 іюля 1843 г. Rue de Helder, № 11, и погребенъ, 3 числа того же мѣсяца, на сѣверномъ кладбищѣ (Монмартръ) въ 16 участкѣ, по 1-й линіи, у стѣны № 9. М-те Ганеманъ, его жена, скончалась мая 29 1878 г. и погребена на томъ же мѣстѣ.

"На могилѣ нѣтъ ни вреста, ни обстановки, только немного цвѣтовъ, пролежавшихъ тамъ нѣсколько мѣсяцевъ. Теперь зависитъ отъ гомеопатовъ предпринять что нибудь.— Д-ръ Гайаръ[°].¹)

Д-ръ Пульманъ пишеть въ "Leipziger Populäre Zeitschrift für Homöopathie" за іюль 1893 г.: "Въ шесть часовъ утра, 11 іюля 1843 г., въ пасмурную и дождливую погоду, по улицамъ Парижа подвигалась погребальная процессія, направлявшаяся въ владбищу Монмартръ.... Камень съ надписью: Христіанъ Фридрихъ Самуилъ Ганеманъ, на лѣвой сторонѣ 16 участка владбища, обозначаетъ мѣсто, гдѣ усопшій нашелъ себѣ вѣчный покой. Эта могила, какъ и многихъ другихъ знаменитыхъ людей, похороненныхъ на Монмартрѣ, напр. поэта Гейне, принадлежитъ въ числу историческихъ гробницъ, которыя содержатся въ исправности, когда родные перестаютъ заботиться объ нихъ".

Въ журналѣ "Homoeopathic World", томъ 13, стр. 349, читаемъ: "Рано утромъ, въ іюлѣ 1843 года, во дворѣ дома Ганемана остановились дроги; на нихъ поспѣшно былъ поставленъ гробъ,

^{) &}quot;L'Homéopathie Militante", октябрь, 1878 г., томъ I, стр. 456.

и такъ же поспёшно дроги пустились въ путь. За ними пёшкомъ, къ сосёднему владбищу Монмартръ шли жена, дочь, внукъ (Зуссъ-Ганеманъ) и молодой врачъ Летьеръ. Гробъ втолкнули въ старый склепъ, гдё г-жею Ганеманъ были уже поставлены два другихъ гроба. Не было ни погребальной церемоніи, ни похоронныхъ обрядовъ, ни заупокойной молитвы надъ тёломъ знаменитаго усопшаго". (Вёроятно написано Зуссъ-Ганеманомъ; см. "Life of Hahnemann", Брадфорда, стр. 424).

Въ "British Journal", тонъ 22, стр. 679, Зуссъ-Ганеманъ говоритъ: "Гробъ былъ поставленъ, и теперь находится въ старомъ свлепѣ, гдѣ его преданная жена раньше помѣстила останки двухъ престарѣлыхъ друзев".

Въ календарѣ Швабе, въ которомъ было помѣщено изоброженіе могилы, говорится: "Могила Самуила Ганемана находится въ Парижѣ на кладбищѣ Монмартръ; она была воздвигнута его второю женою, Меланіею, урожденною Дервильи Гойе. (D'Hervilly Gohier). На памятникѣ надпись: Христіанъ Фридрихъ Самундъ Ганеманъ. Это одна изъ такъ называемыхъ тамъ историческихъ могилъ, которыя сохраняются на счетъ правительства, когда родственники умершаго о нихъ болѣе не заботятся. Не далеко отъ могилы, въ 16 участкѣ, съ лѣвой стороны, находится памятникъ другого не менѣе знаменитаго нѣмца, умершаго въ Парижѣ – поэта Генриха Гейне".

Д-ръ Александръ Виллерсъ, въ Дрезденѣ, писалъ мнѣ въ 1893 г.: "Г-жа Беннинггаузенъ живетъ въ Мюнстерѣ, но къ ней, по моему, не стоитъ обращаться, такъ какъ она очень неблагосклонно относится къ своему отчиму Ганеману. Я тщетно добивался у нея позволенія обозначить имя Ганемана на его могилѣ. Такъ • что теперь трудно отыскать, гдѣ лежитъ Ганеманъ".

Отъ профессора Платта я получилъ въ мав письмо следующаго содержанія:

"Сегодня, время послё полудня я посвятиль памяти Ганемана, начавь съ посёщенія владбища. Прилагаю свидётельство о погребеніи (не помѣченное числомъ); оно соотвётствуеть, вакъ Вы видите, тёмъ указаніямъ, которыя Вы мнё сообщили о мёсточакожденіи могилы, но, по разсмотрёнія фактовъ, оно оказалось

МОГИЛА ГАНЕМАНА.

невърнымъ. -- № 9, въ 16 участвъ, есть могила вдовы Ганемана и на немъ слѣъующая надпись: "Marie Melanie d'Hervilly. Veuve de Chrétien Fréderic Samuel Hahnemann, née le 2 Fevrier 1800, decedée le 27 Mai 1878. Maman-amour-toujours". Надпись очень потерта. На гробницѣ много вѣнковъ. Могила самого Ганемана находится подъ № 8 по той же линіи; она не имѣетъ никакой надписи, а внизу только слёдующія буквы и цифры: "С. Р. 324-411-1832-1834". Мѣсто записано въ владбищенскихъ внигахъ подъ именемъ Летьера, но разсмотрѣніе внигъ того времени удостовѣрило, что это дѣйствительно мѣсто погребенія Ганемана. Къ счастью Ваша маленькая фотографія оказалась върнымъ изображеніемъ могилы; здъсь же я не могъ добыть фотографическаго снижка, а когда я попытался срисовать могилу, то мнё пригрозили арестомъ, если я не истреблю рисунка на мёстё, такъ какъ законъ воспрещаетъ срисовывать памятники на владбищь. Могила поврыта ржавою жестяною врышею, мъстами сильно поломанною, и обнесена ржавою желѣзною рѣшеткою; внутри ограды растеть сорная трава и стоить памятникъ безъ всякой надписи. На поперечномъ пруте висять шесть черныхъ вѣнковъ, прежде бывшихъ желтыми; вѣроятно это тѣ же самые вънки, которые видны на Вашей фотографіи. Я узналъ интересный факть: могила занимаеть большее пространство, чёмъ за воторое было первоначально уплачено, тавъ что городу причитается долгь въ размъръ 110 франковъ, и если деньги эти не будуть уплачены, могила будеть разорена. Мнѣ даже случилось услышать, въ бытность мою въ кладбищенской конторЕ, что уже собирались сдёлать распоряжение въ этомъ смыслё, такъ какъ власти въ послѣднее время тщетно разыскивали прикосновенныхъ лицъ для уплаты этой суммы. Вотъ хорошій случай филадельфійскимъ обществамъ отличиться: 110 фр. (22 доллара), чтобы избавить могилу Ганемана отъ разрытія! Затьмъ я узналъ, что за такую же дополнительную сумму въ 110 фр. можно возобновить рѣшетку и крышу, а содержаніе могилы въ полной исправности будеть обходиться ежегодно въ 30 фр., такъ что вся затрата составить 220 фр. единовременно, а затёмъ по 30 фр. въ годъ. Неужели результать этого не стоить? Конечно еще будуть мелочные расходы, но требующаяся въ настоящее время сумма не превысить 50 долларовъ (100 рублей).

"Теперь о домахъ, въ которы́хъ жилъ Ганеманъ.— № 11 Rue de Helder есть Hotel Richmond, гдѣ, какъ мнѣ сказали, Ганеманъ жилъ незадолго до своей кончины. Владѣлица этого дома передала мнѣ, что Ганеманъ умеръ не въ этомъ домѣ, а въ Ниццѣ. Домъ этотъ въ отличномъ состояніи.— № 1 Rue de Milan находится въ маленькой улицѣ, кажется идущей отъ Rue d'Amsterdam и вблизи вокзала Св. Лазаря (Gare de l'Ouest)".

Это письмо проф. Платта было мною получено въ Ганемановской Коллегіи, и прежде чёмъ идти домой я зашелъ къ д-ру Рауе. Онъ пришелъ въ сильное негодованіе, узнавъ, что могила Ганемана въ такомъ плачевномъ состояніи, тогда какъ въ настоящее время ему сооружается великолѣпный памятникъ; это было наше послѣднее свиданіе и я не скоро его позабуду ¹). Затѣмъ я отправился къ декану нашей коллегіи проф. Пембертону Дедля (Dudley) и разсказалъ ему обо всемъ. Онъ сказалъ, что Коллегія обязана уплатить долгъ и спасти кости нашего учителя отъ поруганія. Профессора Дедли, Моръ и Гудно, собравшись въ коллегіи, рѣшили принять на себя отвѣтственность и уполномочили проф. Мора поручить проф. Платту принять мѣры, какія онъ признаетъ необходимыми для огражденія запущенной могилы. Я, съ своей стороны, послалъ письмо проф. Платту слѣдующаго содержанія:

"Я сегодня видѣлся съ проф. Дедли, который мнѣ сообщилъ, что Ганемановская коллегія, чрезъ посредство проф. Мора, доставить Вамъ carte blanche. Я объяснилъ все проф. Дедли и намъ желательно, чтобы Вы поступили какъ заблагоразсудите. Если тѣло Ганемана лежитъ въ этой могилѣ и мы имѣемъ возможность оградить его, то хотимъ это сдѣлать немедленно. По моему нѣтъ никакого сомнѣнія, что кости Ганемана дѣйствительно покоятся въ ней; д-ръ Летьеръ былъ молодой врачъ, лѣчившій по гомеопатическому способу; онъ пользовалъ Ганемана во время его послѣдней болѣзни, и былъ однимъ изъ четырехъ лицъ, провожавшихъ тѣло до могилы".

Прим. пер.

¹⁾ Д-ръ Рауэ недавно скончался.

Въ слѣдующемъ своемъ письмѣ, отъ 22 мая, проф. Платтъ пишетъ:

"Спѣту сообщить Вамь, что я быль сегодня у нѣсколькихъ французскихъ врачей, но имъ, повидимому, извѣстно о бывшемъ мѣстожительствѣ Ганемана и о его жизни здѣсь не болѣе, чѣмъ мнѣ. Они ничего не могли сказать о Rue de Helder и о Rue de Milau, и не знали, что онз былз погребенз из Монмартрскомз кладбищю. Домъ № 1 Rue de Milan теперь занятъ второстепенной гостинницей—Hôtel de Rouen, и находится на углу улицъ Rue de Milan и Rue de Clichy. Въ нижнемъ этажѣ помѣщается магазинъ чучелъ подъ вывѣской Histoire Naturelle. Улица эта на горѣ, выше вокзала Св. Лазаря, и тянется отъ Rue d'Amsterdam до Rue de Clichy, многіе изъ домовъ очень красивы, какъ напр. № 3, стоящій возлѣ гостинницы Rouen. При жизни Ганемана это зданіе носило названіе Hôtel Hahnemann; въ то время входъ былъ не съ улицы Clichy, а черезъ садъ, въ настоящее время принадлежащій № 3".

Я снабдилъ проф. Платта ревомендательнымъ письмомъ въ д-ру Деджону (Dudgeon) и также предложилъ ему посътить д-ра Зуссъ-Ганемана въ Лондонъ. Онъ ему писалъ и получилъ отъ него слъдующій отвътъ:

"14 Highbury Crescent, London, 21 іюня 1896 г. "М. Г. Д-ръ Деджонъ прислалъ мнѣ Ваше письмо съ запросомъ гдѣ былъ погребенъ мой дѣдушка. Охотно готовъ сообщить, всѣ свѣдѣнія, такъ какъ я присутствовалъ при погребеніи. Похороны были самые бѣдные и жалкіе; его хоронили рапо утромъ и къ несчастью все время лилъ дождь. Въ то время какъ гробовщики несли гробъ внизъ по лѣстницѣ дома въ Rue de Milan уже произошло первое столкновеніе между ними и г-жею Ганеманъ: они слишкомъ быстро опустили тяжелый гробъ на одну изъ ступеней, и г-жа Ганеманъ испугалась, что они попортили не гробъ, а лѣстницу, обнаруживъ болѣе заботъ о лѣстницѣ, чѣмъ о гробѣ. Всѣ мы шли пѣшкомъ за погребальной колесницей до кладбища Монмартръ. Когда мы прибыли къ открытой могилѣ, опять произошелъ безпорядокъ. Могила была выложена изъ стараго кирпича и въ ней уже были два гроба —въ одномъ, какъ я узналъ, было тѣло Гойе, а въ другомъ Летьера. Гробъ моего дѣдушки не входилъ въ могилу, будучи великъ, и рабочіе долго старались впихнуть его и некснецъ пришлось вынуть верхніе кирпичи. Могила эта за № 8, и если бы ее можно было вскрыть, то дѣдушкинъ гробъ оказался бы какъ разъ надъ гробомъ Летьера. Да, печальны были похороны моего дѣдушки. Г-жа Ганеманъ получила разрѣшеніе не хоронить въ продолженіе двухъ недѣль, такъ какъ она набальзамировала трупъ, при чемъ и я присутствовалъ. Выражая Вамъ мою признательность за участіе, которое Вы принимаете въ этомъ дѣлѣ, остаюсь преданный Вамъ Зуссъ-Ганеманъ".

Ниже приведенъ отчетъ профессора Платта о мѣрахъ, имъ предпринятыхъ къ охраненію могилы Гапемана отъ посягательства.

"Имѣя въ рукахъ указаніе мѣстонахожденія могилы (16 участокъ, 1 линія, № 9) и изображеніе предполагаемой гробницы, полученныя мною отъ д-ра Брадфорда, въ Филадельфіи, я посѣтилъ кладбище Монмартръ 15 мая. Когда я нашель могилу, оказалось, что указаніе не соотвѣтствовало гравюрѣ, такъ какъ на послѣдней былъ изображенъ № 8, а не № 9. Кладбищенская контора сообщила мнѣ, что № 9 могила Ганемана, но дальнѣйшія изслѣдованія показали, что въ № 9 погребена г-жа Ганеманъ и что мѣсто это было куплено послѣ смерти Ганемана. № 8 былъ записанъ въ книгахъ подъ именемъ Летьера и первоначально купленъ въ 1832 г. Фактъ, что г-жа Ганеманъ была знакома съ Летьеромъ и что молодой врачъ Летьеръ былъ въ числѣ немногихъ, сопровождаешихъ гробъ на кладбище, заставилъ меня предполагать, что № 8 есть могила Ганемана, и это предположеніе впослѣдствіи оправдалось.

"Во время разспросовъ въ конторѣ я услыхалъ, что отдано приказаніе разрыть могилу № 8. Мнѣ сообщили, что за мѣсто не было вполнѣ уплачено и гробница будетъ снесена. Полагая, что это могила Ганемана, я просилъ замедлить исполненіемъ рѣшенія, чтобы дать мнѣ время снестись съ Ганемановской Коллегіей въ Филадельфіи и донести факультету о положеніи дѣлъ. Съ обратною почтою я получилъ отъ факультета, чрезъ посредство проф. Мора, уполномочіе поступнть по своему усмотрѣнію.

"Кладбищенское начальство сначала дало мив понять, что, по ихъ записямъ Ганеманъ былъ погребенъ въ № 8, но оказывается, что такой записи у нихъ нѣтъ. Поэтому я на время пріостановня дальнъйшія разысканія, но, списавшись между тёмъ съ д-ромъ Брадфордомъ, я черезъ нёсколько недёль получиль полное изложение фактовъ, на сколько они были извёстны, о погребенія Ганемана. При помощи этихъ свёдёній я вновь посѣтилъ владбище и подробно разсмотрѣлъ всѣ записи. На свидътельствъ о погребения Летьера оказалась отмътка, написанная врасными чернилами поперегъ одного изъ угловъ, ссылавшаяся на погребение, совершенное 11 июля 1843 г., и наконецъ въ одной изъ старыхъ владбищенскихъ книгъ была найдена запись о погребении Христіана Фридриха Самуила Ганемана, 89 лёть, іюля 11, 1843 г. Единственное недостающее звено было доставлено въ интересномъ письмѣ, полученномъ отъ д-ра Зуссъ-Ганенана, въ Лондонѣ. Онъ лично присутствовалъ при смерти и погребенін своего дёдушки, и указанная имъ могила подъ № 8, мёсто Летьера, уже не оставляла никакого сомнѣнія. Взявъ жену въ переводчицы, я добылъ необходимые документы отъ кладбищенскихъ властей, внесъ ихъ въ городскую ратушу, и заплатилъ за ивсто, после чего квитанціи въ полученій денегь были записаны въ владбищенской конторъ. Въ то же время сдълано распоряженіе о приведеніи могилы въ исправность: о снятіп поломанной цинковой крыши, о полировкѣ камня и объ исправленіи и окраскъ ограды. Мит пришлось повинуть Парижъ 26 июня, до окончанія этихъ передблокъ, но д-ръ Франсуа Картье, которому я имёль удовольствіе повазать могилу 25 іюня, любезно вызвался присмотрёть за тёмь, чтобы все было исполнено какъ слёдуеть, и затёмъ я получилъ отъ него извёстіе объ удачномъ выполненія работь".

Профессоръ Платть недавно получилъ изъ парижской пре-Фектуры слёдующій офиціальный документь, внесенный въ архивъ Ганемановской медицинской коллегіи въ Филадельфіи:

"Direction des Affaires Municipales. Bureau des Inhumations. Cimetière de Nord. Addition du 0^{-m} 22 cent. à une concession Perpétuelle de trois mètres. Republique Française. Liberté, Egalité Fraternité, Préfecture de la Seine.¹) Le Préfet de la Seine, Vu le décret du 23 prairial an XII, sur les sépultures":

"Vu les bons de concession en date des 23 Avril 1832 et 20 Sept 1834, établissant qu'il a été fait à M-me V-ve Guillon-Lethière concession de trois mètres superficiels de terrain dans le Cimetière du Nord;

"Vu le rapport de M. le Conservateur du Cimetière du Nord duquel il appert qu' à la suite des opérations cadastrales exécutées dans ledit Cimetière, il a été réconnu que la concession ci-dessus, au lieu de trois mètres concédés, occupait une surface de trois mètres 22 cent. faisant ressortir une anticipation de 0^m 22 centiémes dont le prix, soit cent dix francs, au tarif alors en vigueur, n'avait pas été acquitté;

"Vu le récepissé délivré par le Receveur Municipal le 25 juin 1896, duquel il appert que M. Charles Platt agissant au nom des ayants droit de M-me V-ve Guillon-Lethière a versé à la Caisse Municipale, aux fins ci dessus, une somme de cent dix francs atnsi repartie

A r r e t e:

"Art. 1. Il est fait concession aux ayants droit de M-me V-ve Guillon-Lethière, représentés par M. Charles Platt, de O^m 22 Cent. de terrain dans le Cimetière du Nord par addition aux trois mètres concédés les 23 Avril 1832 et 20 Sept. 1834".

) Сенская префектура. - Вслъдствіе постановленія отъ 23 преріаля, XII года, о погребеніяхъ; вслъдствіе концессіи отъ 23 апръля 1832 г. и сент. 20, 1834 г., по которымъ уступлено вдовъ Guillon-Lethière три метра земли на съверномъ кладбищъ.

Вслёдствіе донесенія смотрителя сёвернаго кладбища, изъ котораго видно, что могила на означенномъ кладбищё, вмёсто трехъ метровъ, занимаетъ поверхность въ три метра 22 сантиметра, что составляетъ излишекъ въ 0 метровъ 22 сантиметра, цёна которыхъ, по дёйствовавшему тогда тарифу, сто десять франковъ, не уплачена;

Волѣдотвіе квитанціи, выденной муниципальнымъ сборщикомъ 25-го іюнн 1896 г., изъ которой видно, что г. Чарльзъ Платъ, дѣйотвуя отъ

. :1

"Art. 2. Les terrains ainsi concédés ne pourront jamais être admis dans le commerce et ne sont transmissibles que par voie de succession ou partage ou de donation entre parents.

"Art. 3. Les frais de timbre et d'enregistrement du présent arrété, montant à la somme de 9 f. 60 c. (soit 3 f. 60 c. de timbre et six francs d'enregistrement) sont à la charge de M. Charles Platt.

"Art. 4. Ampliation du présent arrété sera adressée.

1. à M. Charles Platt, Chimiste au Collège de Hahnemann à Philadelphie (E. U.) au nom des ayants droit de M-me V-ve Guillon-Lethière.

2. à M. le Directeur de l'Administration de l'Assistance publique.

3. à M. le Conservateur du Cimetière du Nord.

Fait à Paris, le 11 Juillet 1896. Pour le Préfet de la Seine, Le Conseiller de Prefecture délégué. Signé: Laty.

Pour ampliation: Pour le Secrétaire Général le Conseiller de Préfecture Delégué. Enregistré à Paris, Bureau des Actes Administratifs le vingt trois juillet 1896, fs 5,79. Reçu six francs décimes. Signé (illisible).

Постановляетъ:

Ст. 1. Симъ уступается имѣющимъ права вдовы Guillon-Lethière, въ лицѣ Чарльза Платта, 0 метровъ, 22 сантиметра земли на сѣверномъ клад бищѣ, въ добавленіе къ тремъ метрамъ, уступленнымъ 23 апрѣля 1632 и 20 сентября 1834 г.

Ст. 2. Отпускаемая земля никогда не можеть быть продаваема или отчуждаема иначе, какъ путемъ наслъдства, дълежа или дара между родственниками.

Ст. 3. Расходы на марки и за́пись настоящаго постановленія, а именно: 9 франковъ 60 (3 фр. 60 с. за марку и 6 фр. за внесеніе въкнигу) уплачиваются г-номъ Чарльзомъ Платтомъ.

Ст. 4. Копіи съ настоящаго постановленія будуть отправлены:

1. Г-ну Чарльзу Шлатту, химику при Ганемановской коллегія въ Филадельфія (Соединенные Штаты С. А.), какъ законному представителю вдовы Guillon-Lethière,

имени тёхъ, которые пмёютъ права вдовы Guillon-Lethière, внесъ въ муниципальную кассу, съ вышепомянутою цёлью, сумму сто десять франковъ, раздёленную такъ:

480 случай хронич. воспаленія легенхъ посль воря.

Могила Ганемана приведена въ исправность и профессоръ Платтъ имъетъ росписки отъ каменьщика, исполнявшаго работу. Можно упомянуть, что квитанція, выданная парижскимъ муниципалитетомъ въ уплатъ 119 фр. 60 с. редактирована такъ: "Получена отъ Чарлъза Платтъ, повпреннаю Ганемановской Коллени ез Филадељфіи, сумма ез 119 франковъ 60 сантимовъ, за уступку ез епчное еладъніе земли на сперномъ кладбицъ". Въ настоящее время крыша снята и гробница открыта солнечному свъту и воздуху. По мнънію юристовъ, проф. Платтъ, произведя уплаты, пріобръль мъсто, гдъ поконтся тъло Ганемана, а такъ какъ онъ дъйствоваль отъ имени Ганемановской Коллегія, то послъдняя теперь владъетъ могилой Ганемана. Во всякомъ случаъ сомнительно, чтобъ кто нибудь могъ потревожить его тѣдо.

Въ заключение вспомнимъ, что профессору Платту им объзаны глубочайшею благодарностью, такъ какъ онъ возбудилъ интересъ къ запущенной могилё на горѣ Монмартръ, и устранил впредь всякую опасность, которая могла бы угрожать останкая одного изъ величайщихъ благодѣтелей человѣчества.

Случай хроническаго воспаленія легкихъ послъ кори

Д-ра В. А. фонз Дитмана.

7-го февраля 1896 года я былъ приглашенъ въ дочеря подполновника фонъ Г.

Больная, дёвочка 14-ти лётъ, заболёла корью въ декабр⁵ 1895 года и съ тёхъ поръ не вставала съ постели.

Коревая сыпь была у нее сильная, но скрылась сравнительно быстро, вёроятно вслёдствіе простуды. Кашель и лихорадочное

^{2.} Директору Управленія Общественнаго Призрѣнія,

^{3.} Смотрителю съвернаго владбища.

Совершено въ Парижѣ, 11-го іюля 1869 года.

За префекта Сены уполномоченный Совѣтникъ Префектуры. Подшисалъ Лати.

гояніе не только не исчезли послё полнаго исчезновенія сыпи, напротивъ стали постоянно усиливаться. Появилась опухоль іфатическихъ железъ, особенно подчелюстныхъ и шейныхъ и гтупленіе слуха. Голосъ охрипъ и черезъ нёкоторое время вилась полная афонія.

Приглашенные врачи-аллопаты назначали ей иного разпныхъ лёкарствъ, но безъ всякаго результата, пока наконецъ началё февраля не рёшили, что больная страдаеть чахоткою не подаеть никакой надежды на выздоровленіе.

При осмотрѣ я нашелъ больную въ слѣдующемъ состояніи: Дѣвочка для своихъ лѣтъ нѣсколько выше средняго роста признаками весьма сильно развитаго малокровія. Цвѣть лица ртвенно-блѣдный. Крайняя худоба. Языкъ суховатый, красный. аза впалые. Температура повышена, днемъ около 38°, а къ луночи подымалась до 39,5—40° С, пульсъ былъ около 120. жа сухая днемъ; ночью постоянно обильный изнурительный тъ.

Кашель хриплый, съ врупознымъ тономъ, появлнется парокимами, черезъ каждые 1—1¹/з часа. Приступы вашля врайне чительны, съ острою, нестерпимою болью въ гортани, имѣютъ ърактеръ коклюша, съ завываніемъ, затягиваніемъ и удушьемъ. Обная не смотря на крайнюю свою слабость во время этихъ раступовъ не могла лежать, а садилась въ постели, такъ какъ і казалось, что кашель ее задушитъ. Затѣмъ приступъ кашля иъ ее отъ 5—15 минутъ безъ всякаго перерыва, потъ градомъ і нее лилъ, пока наконецъ она падала на подушки въ полнѣйемъ изнеможеніи. При этомъ появлялось у больной постоянно цъвъйшее нервное возбужденіе, она плакала, рыдала и впадала і полное отчаяніе. Мокрота была не особенно обяльная, сликтая, густая, нерѣдко съ кровяными жилками, а иногда и съ Эмъ́сью чистой крови.

Голосъ былъ совершенно беззвучный и больная могла гово-Тъ только шепотомъ.

При объективномъ изслёдованіи оказалось въ обоихъ легкихъ Чотненіе значительныхъ размёровъ, распространяющееся на мой сторонё оть самой верхушки приблизихельно до верхней

Ĺ.

480 случай хронич. воспаления литенхъ после вори.

Могила Ганемана приведена въ исправность и профессоръ Платть имъеть росписки оть каменьщика, исполнившаго работу. Можно упомянуть, что квитанція, выданная парижскимъ муниципалитетонъ въ уплать 119 фр. 60 с. редактирована такъ: "Получена отз Чарлеза Платта, постреннато Ганемановской Коллени ез Филадельфіи, сумма ез 119 франковъ 60 сантимосъ, за уступку ез отчное сладъніе земли на съсерномъ кладбина»". Въ настоящее время крыша снята и гробница открыта солнечному свёту и воздуху. По инънію юристовъ, проф. Платть, произведя уплаты, пріобрёль м'ёсто, гдё поконтся тёло Ганемана, а такъ какъ онъ дёйствоваль оть имени Ганемана. Во всякомъ случаё соминтельно, чтобъ вто нибудь могь потревожить его тёло.

Въ заключение вспомнимъ, что профессору Платту им обнзаны глубочайшею благодарностью, такъ какъ онъ возбудилъ интересъ въ запущенной могилѣ на горѣ Монмартръ, и устранилъ впредь всякую опасность, которая могла бы угрожать останкамъ одного изъ величайщихъ благодѣтелей человѣчества.

Случай хроническаго воспаленія легкихъ послъ кори.

Д-ра В. А. фонъ Дитмана.

7-го февраля 1896 года я былъ приглашенъ въ дочери подполвовника фонъ Г.

Больная, дёвочка 14-ти лёть, заболёла корью въ декабрё 1895 года и съ тёхъ поръ не вставала съ постели.

Коревая сыпь была у нее сильная, но сврылась сравнительно быстро, въроятно вслъдствіе простуды. Кашель и лихорадочное

^{2.} Директору Управленія Общественнаго Призрѣнія,

^{3.} Смотрителю съвернаго владбища.

Совершено въ Парижѣ, 11-го іюля 1869 года.

За префекта Сены уполномоченный Совётникъ Префектуры. Подин. связь Лати.

состояніе не только не исчезли послё полнаго исчезновенія сыпи, но напротивъ стали постоянно усиливаться. Появилась опухоль лимфатическихъ железъ, особенно подчелюстныхъ и шейныхъ и притупленіе слуха. Голосъ охрипъ и черезъ нёкоторое время появилась полная афонія.

Приглашенные врачи-аллопаты назначали ей много различныхъ лѣкарствъ, но безъ всякаго результата, пока наконецъ въ началѣ февраля не рѣшили, что больная страдаетъ чахоткою и не подаетъ никакой надежды на выздоровленіе.

При осмотрѣ я нашелъ больную въ слѣдующемъ состояніи: Дѣвочка для своихъ лѣтъ нѣсколько выше средняго роста съ признаками весьма сильно развитаго малокровія. Цвѣтъ лица мертвенно-блѣдный. Крайняя худоба. Языкъ суховатый, красный. Глаза впалые. Температура повышена, днемъ около 38°, а къ полуночи подымалась до 39,5—40° С, пульсъ былъ около 120. Кожа сухая днемъ; ночью постоянно обильный изнурительный потъ.

Кашель хриплый, съ крупознымъ тономъ, появляется пароксизмами, черезъ каждые 1—1¹/з часа. Приступы вашля крайне мучительны, съ острою, нестерпимою болью въ гортани, имѣютъ характеръ коклюша, съ завываніемъ, затягиваніемъ и удушьемъ. Больная не смотря на крайнюю свою слабость во время этихъ приступовъ не могла лежать, а садилась въ постели, такъ какъ ей казалось, что кашель ее задушитъ. Затѣмъ приступъ кашля билъ ее отъ 5—15 минутъ безъ всякаго перерыва, потъ градомъ съ нее лилъ, пока наконецъ она падала на подушки въ полнѣйшемъ изнеможеніи. При этомъ появлялось у больной постоянно сильнѣйшее нервное возбужденіе, она плакала, рыдала и впадала въ полное отчаяніе. Мокрота была не особенно обильная, слизистая, густая, нерѣдко съ кровяными жилками, а иногда и съ примѣсью чистой крови.

Голосъ былъ совершенно беззвучный и больная могла говорить только шепотомъ.

При объективномъ изслёдованіи оказалось въ обоихъ легкихъ оплотненіе значительныхъ размёровъ, распространяющееся на правой сторонё отъ самой верхушки приблизительно до верхней

трети средней доли, а на лѣвой занимающее нижнюю часть верхней доли. При выслушиваніи справа по всей верхней долё и спереди и сзади было слышно довольно рёдкое бронхіальное дыханіе, а въ средней мёстами бронхіальное дыханіе и мёстами свистящіе влажные хрипы и врепитація. Въ лѣвой верхушкѣ было слышно довольно рѣзкое выдыханіе и сложные хрипы. Ниже имочицы, также какъ и справа, бронхіальное дыханіе до верхняго края четвертаго ребра. Сзади мѣстами бронхіальное дыханіе, мѣстами крепитація и только въ нижнихъ доляхъ съ обѣихъ сторонъ было везикулярное дыханіе, но и тутъ мѣстами съ множествомъ хриповъ.

Подчелюстныя железы, а слёва и околоушная были припухши, также болёе или менёе всё шейныя железы-

Аппетить быль крайне плохой. Больная съ трудомъ выпивала въ день отъ 1--2 небольшихъ чашекъ бульона и стакана два молока съ ломтикомъ бёлаго хлёба. Отъ всякой другой пищи она упорно отказывалась.

Дъйствіе желудка было неправильное. Обыкновенно преобладаль запорь, однако онъ иногда неремежался поносомъ, хотя не продолжительнымъ.

Регулы у больной появились около года назадъ. Послъдніе регулы не появились вовсе.

Послёднее назначеніе врачей-аллопатовь быль Kreosot. Врачь увёряль мать больной, что это единственное лёварство, которое еще можеть-быть спасеть ес.

При бесёдё съ матерью паціентки, послё изслёдованія ее, оказалось, что она съ полнымъ недовёріемъ относилась къ гомеопатіи и долго не соглашалась прекратить Kreosot., который она считала послёднимъ якоремъ спасенія для больной.

Однаво наконецъ удалось мнё уговорить ее оставить Kreosot. на время и сдёлать опыть гомеонатическаго лёченія.

Было назначено: Pulsatilla 30 и Phosphor, 30 поперемѣнно черезъ часъ, а при сильныхъ приступахъ вашля Drosera 30.

Кромѣ этихъ трехъ лѣварствъ во время лѣченія были еще употребляемы Spongia, Hepar sulfuris, China и Acidum phosphoricum всѣ въ 30 дѣленів. Однаво главныя два лѣварства были Pulsatilla и Phosphor.

.

Успёхъ лёченія былъ поразительный. Съ перваго-же дня было замётно нёкоторое улучшеніе главныхъ симптомовъ болёзни. Пароксизмы кашля стали появляться нёсколько рёже и были менёе продолжительны. Вечерняя температура начала понижаться. Боль въ горлё при кашлё облегчилась. Затёмъ по прошествіи недёли утренняя температура была уже около 36°, а вечерняя почти не превышала 38°.

Началъ появляться аппетить, хотя сначала еще слабый и капризный. Больная съёдала ежедневно куриную котлету, выпивала вдвое больше молока и чашку питательнаго какао. Бронхіальное дыханіе мёстами стало исчезать и постепенно уступать возстанавливающемуся везикулярному дыханію. Слёды крови изъ мокроты исчезли. Мокрота стала болёе жидкая и отдёлялась несравненно легче.

Начиная съ 3-й недёли послё начала гомеопатическаго лёченія больная настолько окрёпла, что могла вставать и проводила часть дня въ креслё, а по прошествіи двухъ мёсяцевъ она совершенно выздоровёла. Лёвое легкое совершенно пришло въ норму, а въ правомъ осталось только легкое выдыханіе въ верхушкѣ.

Изопатія и гомеопатія, ихъ сущность и научное значеніе.

A-pa Wapler (Лейпиниз).

Motto: Когда даже не желають слушать истину, то покрайней мъръ слъдуеть пытаться заставить ее признать. Bretonneau.

(Окончание *).

Для того, чтобы читатель могъ самъ себѣ составить заключеніе объ этомъ, привожу здѣсь дословно протоколъ опыта:

15/1х 91 г. произвели мы 6 мышамъ вспрыскиваніе рожистой культуры, которая убивала въ 8—10 дней. Двухъ мышей

^{*)} См. № 10 "Врача Гомеопата" за сей годъ.

изъ этихъ 6 мы 24 часа послё вспрыскиванія стали лёчить разводкой палочекь рожи свиней на бульонѣ изъ зобной железы, которую нагрёвали въ теченіе 15 м. до 60°. Животныя получали 0,5 куб. стм. этой смёси внутрибрюшинно и при томъ ежедневно. Прививка протекала у нихъ такимъ образомъ, что обѣ эти мыши на 4-й день послё вспрыскиванія явственно стали больными. Но въ то же самое время, когда у 4 другихъ не подвергавшихся лёченію мышей болёвнь приняла обычный образъ, у этихъ послё двухъ дней она ватихла. Всё болёвненные симптомы исчезли и черезъ 10 дней обё подвергавшіяся лёченію мышки были опять совершенно бодры, между тёмъ какъ тё 4 мыши, которыхъ не лёчили, на 9 день послё вспрыскиванія погибли отъ типичной рожи свиней. Оставшіяся мыши были долго здоровыми и спустя нёсколько мёсяцевъ оказались также иммунными.

Тавой единичный опыть ¹), конечно, ничего не можетъ еще доказать, но все-таки онъ позволяетъ съ нѣкоторымъ правдоподобіемъ вывести заключеніе, что принципъ лѣченія *Коха* годится и противъ рожи.

Я не хотѣлъ оставлять этого случая неупомянутымъ, тѣмъ болѣе, что у насъ тутъ дѣло съ болѣзнью, которая не существенно разнится въ своемъ развитіи отъ тѣхъ, о которыхъ мы только что говорили.

Какъ извёстно, рожу свиней вызываеть одинь изъ паразитовъ крови. Онъ не селится въ ткани, какъ туберкулезный бациллъ, который въ мёстахъ своего нахожденія вызываетъ воспаленіе, влекущее за собой распаденіе клёточныхъ группъ; зараженному организму онъ и не такъ опасенъ какъ столбнячный бациллъ. Послёдній производить смертельный ядъ, который попадаетъ въ организмъ. Напротивъ, бациллъ свиной рожи болёе опасенъ для жизни животнаго, главнымъ образомъ вслёдствіе своего чрезвычайнаго размноженія и развитія въ капиллярахъ. Конечно, образованіе

¹) Авторамъ удадось, въ сожалёнію, только одинъ разъ достигнуть такого медленнаго теченія рожи, подающаго надежды на успёшное лёченіе.

яда и здѣсь происходитъ, какъ вообще при всѣхъ патогенныхъ бактеріяхъ.— Если мы еще разъ пересмотримъ всѣ опыты, тогда увидимъ, что цѣлебное дѣйствіе специфическихъ болѣзнетворныхъ веществъ при туберкулезѣ, столбнякѣ и дифтеритѣ вполнѣ точно доказано, а такое же дѣйствіе имъ вѣроятно свойственно при сапѣ, риносклеромѣ и рожѣ.

Этимъ и положено прочное основаніе упомянутому въ началѣ афоризму Беринга, что "зараженія дѣйствуютъ на подобіе лѣкарствъ", отъ котораго нельзя теперь уже отдѣлаться одними словами.

Во всякомъ случай, доказательство пригодности Герингъ-Коховскаго принципа лёченія и для другихъ заразительныхъ болёзней является только вопросомъ времени. При этомъ нельзя знать, быть можетъ, что такого рода лёченіе будетъ обосновано опытомъ, по которому наименьшія дозы ртути прописываютъ при отравленіи ртутью, или минимальные пріемы свинца рекомендуютъ при отравленіи свинцомъ.

По всей вёроятности, при лёченіи свёжихъ замерзаній посредствомъ натиранія снёгомъ *) замерзшихъ частей, намъ приходится имёть дёло съ однимъ и тёмъ же закономъ, но въ области физики, при лёченіи туберкулезныхъ больныхъ туберкулиномъ, этотъ законъ дёйствуетъ на химической почвё. Дёло въ томъ, что снёгъ дёйствуетъ въ данномъ случаё только потому, что онъ, будучи носителемъ холода, раздражаетъ поврежденные сильнымъ холодомъ сосуды и вызываетъ реакцію; поэтому сосуды опять пріобрётаютъ свою естественную упругость.

Если пожелаемъ Герингъ-Коховскому методу лѣченія дать имя, соотвѣтствующее аллопатіи и гомеопатіи, то мы должны остановиться на *изопатіи*, т. е. на названіи, пріобрѣвшемъ уже давно право гражданства, по крайней мѣрѣ въ гомеопатической литературѣ.

По своему существу изопатія и юмеопатія очень близки другь къ другу, такъ какъ и гомеопатія ничто иное, какъ специ-

З

^{*)} Цёлительное свойство снёга при болёе легкихъ замерзаніяхъ нельзя отрицать, хотя оно научно недостаточно изслёдовано.

фическая терапія. Только разница въ томъ, что гомеопатія не употребляетъ болѣзнетворныхъ веществъ, а только такія лѣкарственныя средства въ малыхъ количествахъ, которыя, будучи прописываемы въ большихъ дозахъ, вызываютъ болѣзненныя явленія очень похожія въ клиническомъ и анатомическомъ отношеніяхъ на измѣненія, происшедшія отъ болѣзнетворныхъ веществъ-

Если сравнить эти методы съ одной стороны по ихъ научно-экспериментальнымъ основаніямъ, а съ другой стороны по ихъ терапевтическимъ результатамъ, нельзя не прійти къ уднвительному заключенію, что научно обоснованная изопатія при лѣченія естественныхъ болѣзней человѣка и животнаго даетъ по крайней мѣрѣ покамѣсть неудовлетворительные результаты (туберкулезъ!), между тѣмъ какъ въ то же самое время, въ экспериментальномъ отношеніи имѣющая недочеты, т. е. въ смыслѣ господствующей школы, недостаточно обоснованная гомеопатія даетъ, какъ каждому, находящемуся въ курсѣ дѣла, извѣстно, замѣчательные результаты.

При разсмотрѣніи этого курьезнаго противорѣчія между научными доказательствами и результатами ихъ на практикѣ, невольно наталкиваемся на вопросъ, нельзя ли тутъ какъ-нибудь помочь, т. е. пельзя ли обосновывать гомеопатическій способъ лѣченія опытомъ, съ другой же стороны, нельзя-ли сдѣлать изъ изопатіи методъ лѣченія пригодный для практики.

Что касается дальнъйшаго развитія изопатія, то объ этомъ нечего заботиться. Для такихъ изслъдованій и опытовъ, которые производятъ Кохъ и Берингъ, въ Германіи и въ другихъ культурныхъ странахъ настежъ открыты всъ клиники и большое число институговъ, снабженныхъ всевозможными вспомогательными средствами. Гомеопатія же, напротивъ того, не можетъ похвастаться этимъ покровительствомъ со стороны государствъ.

Ии одинъ изъ германскихъ, можно даже сказать, ни одинъ изъ европейскихъ университетовъ не удѣляетъ у себя гомеопатіи уголка, гдѣ ея приверженцы могли бы свободно и независимо трудиться, чтобы точно доказать вѣрность ученія Ганемана. Однакожъ, неужели вслѣдствіе того, что государственныя учрежденія Германіи и пр. не предоставлены въ распоряженіе и гомео-

H30HATIS H FOMBOHATIS.

патовъ, неужели вслёдствіе того, что частныхъ средствъ не хватаетъ, должны таки исчезнуть всё попытки обосновать эк спериментальнымъ путемъ гомеопатію? Конечно нётъ! Во всякомъ случаё надо стараться сдёлать общепризнанной ту истину, о которой теперь и слышать не хотять.

Гдё опыты будуть производиться, это совсёмь безразлично-Будеть ли это въ Соединенныхъ Шгатахъ Сёв. Америки или въ Венгріи, или гдё-нибудь въ другомъ мёстё, это не можеть вліять на самое дѣло, лишь бы оно только совершилось. Конечно было бы желательно, чтобы геніальный способъ лёченія, найденный нёмцемъ Ганеманомъ, — называютъ же гомеопатію просто нёмецкой медициной, — былъ научно обоснованъ также нёмцемъ. Одно несомнённо: время, когда можно экспериментально обосновать гомеопатію, наступило; необходимыя данныя для этого, которыхъ еще нёсколько лётъ тому назадъ недоставало, имёются теперь: это результаты новѣйшихъ бактеріологическихъ изслёдованій.

Мысль о томъ, что, быть можетъ, удастся съ помощью бактеріологіи доказать основный принципъ Ганемановскаго ученія не нова, по крайней мъръ мнънія, что гомеопатія въ бактеріологіи найдетъ помощницу уже многократно высказывались въ гомеопатическомъ лагеръ, особенно, насколько я знаю, д-ромъ *Наирt*'омъ и д-ромъ *Kröner*'омъ. Впрочемъ бактеріологическія изслъдованія уже оказали гомеопатіи видныя услуги, я напомню только изслъдованія Грейфсвальдскаго фармаколога *H. Schuls*'а о дъйствіи различныхъ дезинфекціонныхъ средствъ, сильно разведенныхъ, на ростъ дрожжевыхъ клътокъ.

Какъ при помощи бактеріологіи можно обосновать гомеоцатію, я хочу вкратцѣ изложить ниже.

По моему миѣнію, сдѣлать это можно двояво.

I. Предполагается медицинская клиника для людей или животныхъ или же учрежденіе, соотвѣтствующее такой клиникѣ. Эта клиника состоитъ изъ двухъ самостоятельныхъ, одинаково обставленныхъ отдѣленій, аллопатическаго и гомеопатическаго. У каждаго отдѣленія особое медицинское управленіе въ лицѣ, скажемъ, главнаго врача. Къ этому присоединяется необходимая вспомогатечьная сила въ лицѣ врачей-ассистентовъ и достаточ-

487

2.

наго низшаго медицинскаго персанада. Надъ всѣмъ этимъ стоитъ коммиссія изъ врачей аллопатовъ и гомеопатовъ или даже лучше одинъ безпристрастный врачъ, знающій вполнѣ основательно оба метода лѣченія. Его главная задача состоитъ въ томъ, чтобы являющихся къ пріему больныхъ изслѣдовать, поставить діагнозъ и потомъ, по возможности равномѣрно, распредѣлять по обоимъ отдѣленіямъ, проще всего, быть можетъ, такимъ образомъ, чтобы доставленные паціенты (помѣщались поперемѣнно то въ аллопатическомъ, то въ ѓомеопатическомъ отдѣленіи. Такимъ образомъ, съ теченіемъ времени разница въ отдѣльныхъ случаяхъ выровнялась бы сама собой ¹).

Для лёченія должны быть взяты только больные съ вполнѣ опредёленными болѣзнями, возбудителей которыхъ мы знаемъ, вслёдствіе чего и діагнозъ ихъ не можетъ быть невёренъ. Самое вёрное, однако, опыты просто обставить, чтобы они были понятны и для не-гомеопата, вслёдствіе чего надо избирать такія болѣзни, которыя очень типично протекаютъ. При такихъ болѣзняхъ гомеопатическія средства, которыя должны быть и въ химическомъ и физіологическомъ отношеніяхъ точно изслёдованы и извѣстны, далеко оставляютъ за собой всевозможныя лѣкарства, вслѣдствіе чего ихъ можно считать специфическими противъ данной болѣзни, какими наши товарищи аллопаты считаютъ салициловую кислоту при поліартритѣ или хининъ при маляріи. Общее лѣченіе должно конечно въ обоихъ отдѣленіяхъ быть одинаковое.

Къ такимъ болѣзнямъ и средствамъ въ указанномъ смыслѣ слѣдуетъ причислить холеру и мышьякъ, дифтеритъ и ціанистую ртуть, дизентерію²) и сулему, коклюшъ и cuprum aceticum, ^ги, — если назвать одну изъ болѣзней животныхъ—рылокопытную болѣзнь и pulsatilla.

¹) Гомеопатическое отдѣленіе Унвверситетской клиники, въ Буда-Пештѣ, завѣдуемое проф. *Бакоди* многократно было поставлено въ неблагопріятныя условія потому, что туда посылались самые тяжкіе больные, отчасти даже уже обреченные на смерть.

²) Этіологія дизентеріи конечно еще темна, а о возбудитель конлюша мы тоже почти ничего не знаемъ. Всё бользни здёсь приведены однако, вслёдствіе ихъ типичнаго теченія и такъ какъ ихъ паразитарное происхожденіе внё всякаго сомнёнія.

При рылокопытной болѣзни у насъ еще то преимущество, что можемь обойтись безъ клиники, мѣсто которой занимаетъ стойло. Поступать при лѣченіи этой болѣзни пришлось бы слѣдующимъ образомъ: изъ 20 животныхъ, пораженныхъ этой болѣзнью, можно было бы нечетные номера (1, 3, 5 и т. д.) подвергать гомеопатическому лѣченію и давать имъ Pulsatilla, а четные (2, 4, 6 и т. д.) лѣчить на основаніи аллопатіи. Въ остальномъ, само собой разумѣется, слѣдовало бы по отношенію ко всѣмъ животнымъ одинаково примѣнять общія гигіеническія мѣры.

Регистрація продолжительности болёзни и случаевъ смерти въ обоихъ отдёленіяхъ клиники (или стойла), при отсутствіи всякаго пристрастія, навёрно дала бы возможность, какъ всякій согласится, составить себё мнёніе, какой способъ лёченія предпочтительнёе при этихъ болёзняхъ, особенно если бы эта статистика вмёщала въ себё матеріалъ цёлаго десятка лётъ.

II. Однако т. наз. "Genius epidemicus" или, выражаясь по модѣ, вирулентность болѣзнетворныхъ бациллъ при только что названныхъ болѣзняхъ неодинакова, не говоря уже о томъ, что туть играютъ еще роль индивидуальныя различія. Въ такихъ случаяхъ, очень легко можетъ статься, что при одной коклюшной эпидеміи не Cuprum aceticum, но Ipecacuanha или Drosera будетъsimillimum, такъ что Cuprum aceticum давало бы менѣе удачные результаты, и даже могло бы повести къ крупнымъ ошибкамъ. Вслѣдствіе этого приведенный выше методъ доказательства для убѣжденія аллопатовъ не безъ недостатковъ, не говоря уже о томъ, что по многимъ причинамъ его не легко можно было бы привести въ исполненіе.

Къ счастью, есть способъ отдёлаться отъ всёхъ этихъ неудобствъ; стоитъ только, вмёсто больныхъ людей или животныхъ, брать животныхъ, употребляющихся для опытовъ, искусственно заражать и затёмъ ихъ подвергать лёченію.

Употребляя для этой цёли болёзнетворные бациллы, которые культивируются при вполнё извёстныхъ условіяхъ, мы во состояніи у этихъ животныхъ вызвать типичную картину бользни, картину, которую во всякое время можемъ опять получить ¹).

¹) Всё доказательства, приводимыя до сихъ поръ въ пользу гомеонатическаго принципа лёченія, несмотря на ихъ высокія достоинства, невполнё примёнимы. Ихъ и при самомъ лучшемъ желаніи нельзя было примёнять, пока мы не были въ состояніи искусственно вызвать соверленно тождественные случаи болёзни.

При ибноторыхъ даже болёзняхъ (дифтеріи и столбнякѣ), при которыхъ добытый ядъ почти точно воспроизводитъ болѣзненныя явленія, получаемыя отъ живой культуры, им въ состояніи точно дозировать болѣзненный продуктъ; им иоженъ, значитъ, смертельныя минимальныя дозы его такъ же точно опредёлить, какъ при каконъ-вибудь лёкарствѣ. Если еще употреблять животныхъ для опытовъ ибвѣстной рассы и культуры, тогда индивидуальныя различія стладятся на столько, на сколько это вообще возможно.

Какихъ животныхъ и какія болёзни лучше всего пригодны для опытовъ, объ эточъ покамъсть нельзя сказать ничего опредёленнаго: сами же опыты выяснять это¹). Для намъченной нами цёлк безразлично, возъменъ ли мы большее или реньшее животное, частое или рёдкое заболъваніе. Сводится же все только къ тону, чтобы доказать на единичныхъ примърахъ, что исхуссивенно зараженное животное, которое беза личенія было бы обречено на избель или тяжкій недуга, изличивается средствома, избранныма по принципу подобія.

Полученныхъ заключеній изъ этихъ единичныхъ опытовъ надъ животными им не должны распространять на другихъ животныхъ или даже человёка, но им въ правѣ выводить изъ нихъ единственно только и стинность принципа лѣченія: Similia similibus curantur.

Считаясь съ тёмъ фактомъ, что инфекціонныя болѣзни большинства нашихъ домашнихъ животныхъ довольно хорошо изслёдованы въ этіологическомъ отношеніи, и что эти болѣзни по большей части доступны гомеопатическимъ средствамъ, то и прежде всего слѣдовало бы ими пользоваться для опытовъ. Въ такомъ случаѣ всё предварительныя работы уже сдѣланы, и въ скоромъ времени можно было бы достигнуть замѣтныхъ результатовъ. Вслѣдствіе значительныхъ расходовъ, сопряженныхъ съ употребленіемъ большихъ животныхъ, остается только прибѣгнуть къ обыкновеннымъ животнымъ, употребляемыхъ для опытовъ: собакамъ, кошкамъ, кроликамъ, курицамъ и пр.; намъ, конечно, пришлось бы имѣть дѣло съ ихъ естественными, отчасти мало изслѣдованными болѣзнями.

·

¹) Въ теченіе продолжительнаго времени я считалъ столбнявъ одчимъ изъ самыхъ лучшихъ объектовъ для доказательства въ пользу Гъ. чмановскаго ученія по слёдующимъ причинамъ:

Всявдствіе этого прежде всего нужно точно опредвлить причину свойственныхъ названнымъ животнымъ болвзней. Тамъ, гдв возбудители уже найдены, слёдуетъ полученные до сихъ поръ результаты изслёдованій предварительно провёрить. Только тогда надо считать извёстный микроорганизмъ причиной болвзни, если тё условія, которыя въ свое время поставилъ Р. Кохъ, совершенно и вполнё выполнены, т. е. если можно доказать:

1) что данный паразить встрѣчается при каждомъ единичномъ случаѣ этой болѣзни и, при томъ, при такихъ условіяхъ, которыя соотвѣтствуютъ патологическимъ измѣненіямъ и клиническому теченію болѣзни;

2) что данный паразить не является при другой болѣзни, какъ случайный и не болѣзнетворный паразить и что, наконецъ,

3) полученный изъ организма и въ чистыхъ разводкахъ довольно часто культивированный, онъ въ состояніи на ново вызвать болёзнь.

Разъ всё эти предварительныя условія выполнены для какого-нибудь микроорганизма, дальнёйшей задачей уже является культура его при вполнё извёстныхь условіяхъ (среда, температура и пр.), чтобы придать ему по возможности болёе постоянный характеръ. Затёмъ слёдуетъ добыть специфическіе токсины, вырабатываемые этимъ микроорганизмомъ, и изслёдовать тё условія, при которыхъ они дольше сохраняются. Послё этого воспріимчивыя животныя заражаются живой культурой или бактеріологическимъ ядомъ, освобожденнымъ изъ морфологическихъ составныхъ частей. Такимъ образомъ, когда послё полнаго выясненія этіологіи болёзнь въ общихъ чертахъ извёстна, слёдуетъ уже теперь

ì.

¹⁾ Этіологія ясна. Николай-Розенбаховскій бацилль, имѣющій форму барабанной палочки, признанъ *Kitasato* возбудителемъ этой болѣзни.

²⁾ Эта болѣзнь протекаеть вполнѣ типично.

⁸⁾ Мы здёсь имёемъ дёло съ химическимъ ядомъ, значить съ опредёленной величиной.

⁴⁾ Животныхъ легко достать для опыта, такъ какъ воё животныя, начиная отъ лошади и кончая мышью и лягушкой, болёе или менёе чувотвительны къ столбнячному яду. Исключеніе составляеть только курица.

болие подробное изучение болизненныхи явлений intra vitam, выяснение мелчайныхи анатохическихи изминений року шотем и въ различныхи стадіяхи болизни. При этоми слидуеть обращать особое внимание не только на клиточные элементы органа, но и на кровь и на ликфу.

Если у насъ микробы, токсинъ которыхъ вызываетъ тѣже болѣзненныя явленія, что и живая культура, тогда надо для изслѣдуемой чувствительной къ яду породы животныхъ опредѣлить точно жинимальную смертельную дозу.

Когда болёзнь въ этіологическомъ отношенія точно изслёдована, и на одной опредёленной породё животныхъ самымъ подробнымъ образомъ прослёжено ея развитіе отъ самаго начала до конца, намъ предстоитъ слёдующая задача: ми должни найти такое лёкарственное средство, которое, будучи даваемо тѣмъ же животнымъ и въ дозѣ, способной ихъ отразить, вызывало бы у нихъ такія-же клиническія явленія и анатомическія измѣненія, какія вызываются патогенными бактеріями и ихъ токсинами.

Разъ мы нашли лѣкарственное средство, мы должны приступить къ опытамъ лѣченія, назначая малыя, не ядовитыя дозы. При этихъ опытахъ надо поступать слѣдующимъ образомъ: берутъ 6 одного возраста и одного вѣса животныхъ одной и тойже породы въ одинаковой степени ихъ заражають; гдѣ возможно, употребляютъ специфическій ядъ, лишенный бактерій; этимъ путемъ вызываютъ у животныхъ смертельную болѣзнь. Изъ нихъ затѣмъ 3 должны подвергаться лѣченію средствомъ, обладающимъ похожимъ дѣйствіемъ, а остальныхъ оставляютъ безъ лѣченія для контроля.

5) Кроми того у насъ есть стрихнинъ, хорошо изслъдованный въ химическомъ и физiологическомъ отношенияхъ алкалондъ, который имъетъ, какъ всъмъ это извъстно, большое сходство съ столбнячнымъ ядомъ, по дъйствию на организмъ.

- - - -

На основанія цёлаго ряда опытовъ, которые имёли цёлью конечно не ля́ченіе, но иммунизацію животныхъ противъ столбняка при помощи стрихнина (Попытки иммунизировать животныхъ къ столбняку, посредствомъ стрихнина. Дисс. Лейп. 14 апр. 1895 г.), я усомнился въ томъ, чтобы животное, получившее смертельную дозу столбнячнаго яда, безъ лёченія несомнѣнно обреченное на гибель, могло быть спасено малой дозой этрихнина. На дозировку лѣкарства слѣдуетъ обращать самое большое вниманіе по слѣдующей причинѣ: во-первыхъ, необходимо точно опредѣлить для провѣрки, какой величины доза приводитъ къ самымъ лучшимъ результатамъ; во-вторыхъ, это чрезвычайно важно еще потому, что въ гомеопатическомъ лагерѣ господствуетъ разногласіе относительно вопроса о потенціяхъ; въ виду этого, является крайне необходимымъ опредѣлить въ данномъ случаѣ наибольшую дозу лѣкарственнаго средства, которой можно достигнуть излѣченія безъ побочныхъ явленій, и наименьшую дозу, которой еще лучше получаютъ результаты.

Итакъ, если бы отдёльные изслёдователи — раздёленіе труда необходимо въ данномъ случаё — при одной болёзни извёстной породы животныхъ замётили постоянный цёльный эффектъ средства, избраннаго по принципу подобія, т. е. если бы животныя, оставленныя для контроля, погибли сразу или остались все-таки весьма продолжительное время больными. тогда какъ подвергшіяся лёченію животныя въ сравнительно короткое время выздоравливали, то пришлось бы протоколы опытовъ передать коммиссіи изъ опытныхъ врачей-гомеопатовъ для провёрки.

Въ случаѣ полученія положительныхъ результатовъ должно послѣдовать оглашеніе замѣченныхъ фактовъ и требованіе, чтобы вмѣстѣ съ тѣмъ "офиціальная медицина" повторила эти опыты и убѣдилась на одномъ примѣрѣ въ истинности принципа: "Similia similibus curantur".

Это большая программа, которую я въ вышеизложенномъ старался развить. Исполненіе ся требуетъ времени, много времени и неисчерпаемаго труда, но этотъ вопросъ усилій благородныхъ людей. Если же удастся доказать экспериментальнымъ путемъ гомеопатическій принципъ (а такъ несомиѣнно и будетъ), то онъ также станетъ общепризнанной истиной, какъ и теорія д-ра Semmelweiss'a о происхожденіи и профилактикѣ послѣродовой горячки, Дженнеровская предохранительная оспа и сывороточное лѣченіе Беринга, которыя также сильно оспаривались. Если гомеопатія будетъ признана научно обоснованнымъ методомъ лѣченія, если всѣ ею будутъ пользоваться раціонально, при чемъ общими усиліями врачей будетъ она развиваться, тогда въ общирной области внутреннихъ болёзней будетъ оказана столь же важная услуга ищущему спасенія отъ страданій челов'ёчеству, какую въ области хирургіи оказалъ Листеръ своимъ лёченіемъ ранъ.

Этотъ очеркъ находится въ связи съ моей диссертаціей, которая была написана въ общихъ чертахъ еще прежде, чёмъ я нашелъ удобное время подробнёе заняться гомеопатической литературой. Но какъ только я нашелъ удобный случай, я постарался наверстать потерянное время, при чемъ мнё оказалъ особенныя услуги своими совётами д-ръ Гауптъ, которому я въ началё мая 1895 г. показалъ свою работу.

Изучивъ литературу, я пришелъ теперь въ завлюченію, что приведенныя въ моемъ очеркѣ соображенія о научномъ обоснованіи гомеопатіи не могутъ быть признаны совершенно новыми. При болѣе подробномъ обозрѣніи, они являются только дальнѣйшимъ развитіемъ, а, если угодно, спеціализаціей основныхъ положеній, высказываемыхъ преимущественно Т. Бакоди (*T. Bacody*) и Ганемановской школой въ Венгріи.

Для доказательства, я привожу здѣсь четыре основныхъ принципа, на которыхъ основываетъ Бакоди ученіе Ганемана; они слѣдующіе:

1) Лекарственное средство должно испытываться на здоровыхъ животныхъ и людяхъ, которымъ оно назначается въ постепенно уменьшающихся дозахъ; при этомъ наблюдаютъ мельчайшія функціональныя, патолого-физіологическія, патолого-гистологическія, химическія и токсическія измѣненія.

2) Должно послѣдовать всестороннее подробное генетическое (по моментамъ развитія) сравненіе этихъ измѣненій съ похожими измѣненіями при естественныхъ болѣзняхъ отъ какой-нибудь гипотетической болѣзнетворной причины.

3) Должно примѣняться только одно лѣкарственное средство для терапевтическихъ цѣлей, на основаніи выяснившагося изъ опытовъ надъ живымъ организмомъ закона подобія въ смыслѣ причинно-специфическаго вліянія на ткани, сообразно съ различными генетическими фазами соотвѣтственнаго заболѣванія ткани.

. 4

ИЗОПАТІЯ И ГОМЕОПАТІЯ

4) Это назначение причинно-специфическаго лёкарственнаго средства для терапевтическихъ цёлей должно быть производимо въ такой формё и такомъ объемѣ, которое исключаетъ всякое патогномоническое (болёзнетворное) побочное дёйствие на здоровый организмъ.

Я не могу не привести также и соображенія Бакоди о закон'ь: similia similibus curantur, и его взглядовъ относительно вопроса о дозировкѣ.

Для достиженія терапевтической цёли Бакоди принимаеть только 6 ступеней децимальной школы, которыя онъ распредёляеть слёдующимъ образомъ:

Ι	ступень	0,1	гр амм.	лвк.	силы.
Π	71	0,01	7)	37	77
ш	70	0,001	3	71	77
IV	n	0,0001	π	n	7
v	"	0,00001	"	*	"
٧I	"	0,000001	n	n	70

Завонъ же: "Similia similibus curantur" формулировалъ онъ слѣдующимъ образомъ:

"По смѣшанному индуктивно-эмпирическому методу Ганемана сообразно съ соотвѣтствующими генетическими фазами внутреннихъ болѣзненныхъ процессовъ, даются лѣкарства, которыя специфически (непосредственно мѣстно) вліяютъ на ткани больного организма. Они же, какъ лѣкарственныя средства (въ сравнительно большихъ дозахъ) для экспериментальныхъ цѣлей введенныя въ здоровый организмъ, должны вызвать похожія патологофизіологическія и гистологическія (т. е. микроскопически-тканевыя) измѣненія ¹).

^{&#}x27;) Prof. Dr. Theodor Bakody: «Ueber das Koch'sche Heilverfahren.» Allgem. hom. Ztg. 1891 Bd. 122. № 5 π 6 p. 44.

CM. TARME: Zur Reform der mediz. Therapie. Sendschreiben an Herrn Prof. Rudolf Virchow- von Bakody. 1882.

CM. TAKME: Dr. Franz Hausmann's kleine Schrfiten, Gesammelt und herausgegeben von Dr. C. Bojanus sen.

О дъйствіи съры и сърныхъ водъ.

(Ueber Schwefel und Schwefelbäder).

Докладъ, читанный на 17-мъ конгресст бальнеологовъ въ Берлинт профессоромъ Hugo Schulz, Greifswald.

М. Г.! Вопрось о терапевтическомъ значеніи сфры, какъ въ чистомъ видѣ, такъ и въ ея простыхъ соединеніяхъ, уже давно составляетъ предметъ спора между врачебной практикой, основанной на наблюденіяхъ у постели больного, и между экспериментально и наглядно совершаемымъ теоретическимъ изслѣдованіемъ. Съ одной стороны сѣрѣ приписываютъ весьма значительное дѣйствіе при пользованіи хроническихъ, мѣстныхъ и распространенныхъ недуговъ организма и его частей; съ другой стороны столько же по крайней мѣрѣ врачей, опирающихся на не менѣе обоснованныя сужденія въ этомъ дѣлѣ, видятъ въ сѣрѣ только слабое laxans, средство довольно сомнительнаго достоинства при извѣстныхъ мѣстныхъ поврежденіяхъ, и въ общемъ излишнее.

Столь противорѣчивые взгляды указывають на то, что гдѣто сдѣлана существенная, но трудно уловимая ошибка вь попыткахъ дать складное объясненіе съ обѣихъ сторонъ такому вопросу, какъ упомянутый. Дѣйствительно мало лѣкарственныхъ веществъ, которые, будучи съ одинаковымъ стараніемъ изслѣдованы съ практической и теоретической стороны, дали бы столь сильно расходящіяся мнѣнія, какъ мы это видимъ на сѣрѣ. При моихъ изслѣдованіяхъ фармакодинамики сѣры, что и составитъ предметъ моего доклада, я сравнилъ результаты, полученные при экспериментальныхъ и практическихъ наблюденіяхъ. По моему мнѣнію только такимъ путемъ возможно найти положительное рѣшеніе. Единственно такъ можно избѣгнуть односторонности въ конечномъ выводѣ о присущихъ лѣкарственному веществу дѣйствіяхъ.

Всъмъ вамъ извъстный Марбургскій клиницисть *Beneke* въ своей "Патологіи обмъна веществъ" говоритъ слъдующее о физіологическомъ и теравпевтическомъ дъйствіи съры:

О ДЪЙСТВІИ СЪРЫ И СЪРНЫХЪ ВОДЪ.

"На то, что физіологическое значеніе сѣры не можетъ быть ничтожнымъ, указываетъ постоянство ея существованія, указываютъ часто бросающіяся въ глаза и установленныя многолѣтнимъ опытомъ дѣйствія сѣры; нужно, дѣйствительно, допустить, что эти дѣйствія яснѣе для насъ въ своихъ конечныхъ результатахъ, чѣмъ въ своемъ физіологическомъ отношеніи". Beneke опирается здѣсь на постоянное существованіе сѣры въ тканяхъ. Существуетъ ли на самомъ дѣлѣ это постоянство и какъ далеко оно простирается?

М. Г.! Мы знаемъ изъ данныхъ физіологической химіи, что свра постоянная составная часть бѣлковинной молекулы. При изученіи состава и мельчайшаго строенія бѣлковинной молекулы всегда встрѣчали сѣру. При этомъ нѣтъ никакой разницы, взятъ ли бѣлокъ у животнаго или растенія. Невольно возникаетъ мысль, что въ этомъ явленіи заключается нѣчто постоянное и необходимое. Мы еще не знаемъ явленій, совершающихся въ бѣлковинной молекулѣ при непрерывномъ процессѣ возникновенія и уничтоженія, общій результатъ которыхъ мы называемъ жизнью. Но если жизнь зиждется на существованіи бѣлка, то мы съ полнымъ правомъ можемъ сказать: безъ сѣры—нѣтъ жизни!

Природа не допускаеть излишней роскоши при строеніи и образованіи веществь, необходимыхъ ей для проявленія ея законовъ. Поэтому, кажется, мы имѣемъ право спросить о причинѣ, если видимъ, что природа надѣлила исключительно протоплазму извѣстнымъ процентомъ сѣры. Можетъ быть намъ удастся, при помощи существующихъ въ настоящее время пособій, нѣсколько приблизиться къ причинѣ, лежащей въ основѣ этого факта. Для этого бросимъ бѣглый взглядъ на химическія свойства сѣры.

Извѣстно, что сѣра даже въ воздухѣ обладаетъ стремленіемъ соединяться съ кислородомъ атмосферы. Это соединєніе совершается тѣмъ легче и энергичнѣе, чѣмъ большая поверхность сѣры открыта дѣйствію кислорода, другими словами: чѣмъ болѣе сѣра размельчена. Съ другой стороны, та же сѣра легко отдаетъ принятый кислородъ, въ особенности легко окисляющемуся органическому веществу. При этомъ, конечно, имѣющееся соединеніе сѣры и кислорода распадается. Какъ широко распространено это

распаденіе, показываеть между прочимъ слѣдующее явленіе. Небольшая, случайно попавшая въ минеральный источнивъ соломинка, или что-нибудь въ этомъ родъ, способна до того разложить находящіяся въ водё сёрновислыя соли, что паціента, собирающагося пить назначенную кружку воды, непріятно поражаеть непривычный и неожиданный запахъ и вкусъ образовавшагося съроводорода. Какое значение можетъ имъть и дъйствительно имфеть присутствіе сфры при реакціи окисленія въ органическихъ матеріяхъ, совершенно ясно показано нѣсколько лѣтъ тому навадъ экспериментальными опытами, которые Nasse поручилъ произвести своему ученику Rosing'у въ дополнение къ (подобнымъ) своеобразнымъ наблюденіямъ de Rey-Pailhade'a. Образованіе сѣроводорода при этихъ реакціяхъ постоянно сопровождается выделениемъ свободнаго вислорода, Если сера соединяется въ водородомъ воды, то кислородъ долженъ выделиться. Этотъ кислородъ обладаетъ автивнымъ, ясно выраженнымъ стремленіемъ снова соединяться съ другой матеріей, при чемъ, разумѣется, долженъ происходить процессъ окисленія. Изъ всего сказаннаго можно вывести, что съра при извъстныхъ условіяхъ, при чемъ тутъ нграеть также значительную роль еще пока не упомянутое присутствіе веществъ щелочной реакціи, можетъ способствовать перенесенію кислорода и въ тоже время въ значительной степени повысить дёятельность процесса окисленія. Кавое значеніе можно вывести изъ этого для стры въ отношении къ жизненнымъ процессамъ?

Распредѣленію кислорода между пашими органами, необходимаго для поддерживанія обмѣна веществъ, способствуетъ кровь посредствомъ своего гемоглобина. Этимъ путемъ кислородъ доставляется къ тканямъ и ихъ строительному матеріалу — клѣткамъ съ ихъ протоплазмою. Но какое соотношеніе существуетъ далѣе, какъ совершается конечное дѣйствіе кислорода на бѣлокъ тканей и вмѣстѣ съ тѣмъ самое окисленіе бѣлка? Можетъ быть, послѣ описанныхъ явленій, на долю сѣры выпадаетъ сдѣлать сначала вообще возможнымъ и поднять на необходимую для поддерживанія жизненныхъ процессовъ высоту горѣніе бѣлка, не легко поддающагося какому бы то ни было вліянію. Если вѣрно мнѣніе,

О дъйствии съры и сърныхъ водъ.

въ чемъ въ настоящее время, конечно, никто не сомнѣвается, что желѣзо, находящееся въ пигментѣ крови, весьма существенно способствуетъ доступу кислорода къ тканямъ, то съ такимъ же правомъ мы можемъ приписать подобное дѣйствіе сѣрѣ въ дѣлѣ обмѣна кислорода въ протоплазмѣ.

Изслёдуемъ поближе вёроятность здёсь изложенной гипотезы. Если она построена на върномъ основания, то мы имъемъ объяснение какъ непремѣннаго присутствія сѣры въ бѣлкѣ, такъ физіологическаго значенія. Слёдующій выводъ тотъ, что H ея нарушенія количества сёры влекуть за собою также нарушенія обмѣна веществъ и развитіе патологическихъ процессовъ. Если принять во вниманіе, что количество стры, напр. въ свъжей мышечной ткани, составляеть только 1/40/0 вѣса ткани, то подобныя нарушенія равновѣсія вовсе не должны быть такъ значительны въ одну или въ другую сторону, для того чтобы стать тягостными. Наконець, съ этой точки зрения мы видимъ также объяснение и понимаемъ такія достижимыя и достигнутыя терапевтическія д'ыйствія с'ёры, при которыхъ мы обыкновенно только замъчаемъ ясно полученное увеличение и улучшение общаго обмвна веществъ или жизненной двятельности отдвльныхъ органовъ. Съра дъйствительно играетъ выдающуюся роль въ многочисленныхъ моментахъ, постоянную и совмёстную дёятельность которыхъ мы называемъ "жизнью"!

М. Г.! Если бы мы захотѣли ограничиться только опредѣленіемь физіологическаго значенія сѣры, на сколько это намъ въ настоящее время доступно, то мы тщетно спрашивали бы себя: какимъ же образомъ объяснить въ такомъ случаѣ ея специфическое свойство въ качествѣ лѣкарственнаго вещества съ присущимъ ему дѣйствіемъ? Способность возбуждать процессъ обмѣна веществъ сѣра раздѣляетъ со многими другими лѣкарственными веществъ сѣра раздѣляетъ со многими другими лѣкарственными веществами, напр. съ мышьякомъ и щелочами. Какимъ образомъ мы узнаемъ ея специфическое дѣйствіе (vis specifica), проявленіе котораго опредѣленное и единственное въ своемъ родѣ для сѣры? Двумя путями здѣсь можетъ быть достигнута цѣль. Мы можемъ разсматривать въ качествѣ руководителей только тералевтическiе результаты, достигнутые сѣрой, опираясь на положеніе: опыть-мать всёхъ знаній. Но если мы подумаемь о томъ, какъ развивается практическій опыть въ одно цёлое и что при этомъ неизбъяно должны существовать также сомнительныя данныя, то намъ придется во всякомъ случав ради безопасности принять во внимание другой способъ, а именно экспериментальный опыть и изслёдованіе. Однако о немъ можно сказать то же самое, что и относительно перваго способа. Самъ по себѣ онъ также недостаточенъ для полной ясности и върности нашихъ сужденій, безъ чего намъ никакимъ образомъ нельзя обойтись. Если въ чемъ оказалось безусловно необходимымъ сравнить результаты экспериментальнаго опыта съ практическими наблюденіями, то это относится въ особенности въ съръ. Тогда тольво мы видимъ ясно, казавшееся прежде темнымъ, тогда только мы понимаемъ, на какихъ основаніяхъ старые врачи и тѣ изъ современныхъ, которые путемъ опыта научились цёнить въ сёрё дёйствительное лѣкарственное вещество, подчеркивали и теперь еще подчеркивають ея терапевтическое могущество. Но для того, чтобы создать согласіе между результатами опыта и практическаго наблюденія, необходимо также соотвѣтствіе условій самаго опыта и практическихъ наблюденій. Положимъ, что физіологія учитъ насъ тождественности всего органическаго у живыхъ существъ. Физіологія со своей точки зрѣнія, которая во всѣхъ отношеніяхъ должна быть по возможности широкой, для того чтобы ясно и отчетливо охватить взглядомъ законы жизни, въ этомъ случав вполнѣ и несомнѣнно права. Но практическая медицина и ΒЪ особенности изучение д'ыствий лыкарствь такъ же властно требують какъ можно болѣе глубокаго вторженія въ совершенно спеціальную область, требують весьма труднаго изслѣдованія отношеній, существующихъ между посторонними веществами въ данномъ случав-двйствующими на организмъ лекарствами, и человѣческимъ организмомъ. Въ вопросахъ терапіи существуетъ громадная разница между органами животнаго и человъка. И даже болѣе того: органы одного индивидуума въ терапевтическомъ отношении не вполнѣ схожи съ органами другого. Если желательно разъяснить, какимъ образомъ могутъ быть объяснены успѣхи лёченія посредствомъ сбры, результаты пользованія больныхъ

О ДЪЙСТВИИ СЪРНЫ И СЪРНЫХЪ ВОДЪ.

сфрными купаньями и водами, то послёдовательность также требуеть избранія челов'яческаго организма объектомъ подобныхъ которыя намъ ясно показали бы дъйствіе съры испытаній, именно на него. Какое значение имъетъ подобный способъ при изучении фармакодинамики не только сфры, но и любаго лёкарственнаго вещества, я имѣлъ возможность убѣдиться въ длинномъ рядѣ наблюденій. Прежде всего мы узнаемъ, изъ правильно совершаемыхъ испытаній лёкарственныхъ веществъ на здоровомъ. сферу действія даннаго лекарственнаго вещества. Мы видимъ, какъ одинъ органъ за другимъ подпадаетъ его дъйствію, какъ къ этому присоединяется поражение другихъ частей тѣла и какъ изъ совокупности первично и вторично вызванныхъ разстройствъ наконець получается общее бользненное состояние. Въ самомъ дълъ, личныя испытанія, воторыя производились моими ученивами и мной, дали длинный рядъ симптомовъ, возникновение которыхъ могло быть приписано только действію сёры. Мы получили характерныя измёненія въ области нервной системы, поперечныхъ мышцъ, сосудовъ и дѣятельности сердца; разсяройства преимущественно функцій слизистыхъ оболочекъ дыхательныхъ и пищеварительныхъ путей; ненормальныя явленія въ мочѣ, половыхъ органахъ и на кожѣ. Лимфатическія железы также не остались вполнѣ незатронутыми. Вы видите, М. Г., какъ общирна и глубово распредълена сфера дъйствія съры. Конечно, само собою разумъется, что при отдѣльныхъ наблюденіяхъ особенность и невоспріимчивость индивидуума имѣли свое значеніе. Но это вездѣ такъ бываеть. Никто не скажеть, что алкоголь не дъйствуеть сильно на мозгъ, исходя лишь изъ единичнаго наблюденія, когда индивидуумъ, особенно привычный къ нему, выпилъ нёсколько литровъ пива безъ существенныхъ послъдствій. Наобороть, слишкомъ преувеличили бы интенсивность действія альоголя, основываясь лишь на тёхъ отдёльныхъ случаяхъ, вогда нёскольво ставановъ пива способны вызвать опьянение. Поэтому нужно всегда большее отдельныхъ наблюденій на различныхъ субъектахъ, для огоин того чтобы отбросить индивидуальное и съ достаточною ясностью и вёрностью опредёлить общее отношение лёкарственнаго вещества въ человѣческому организму.

501

Я не намбренъ, М. Г., излагать здёсь подробно всё мелочи, воторыя вознивли при дъйствіи съры въ видь ненориальнаго состоянія органовь. Вы найдете объ этомъ свёдёнія въ моемъ сочиненіи о фармаводинамивѣ сѣры¹). Но одно обстоятельство, мнѣ кажется, заслуживаеть болье точнаго разъяснения теперь же. Большая часть патологическихъ явленій, наблюдать которыя намъ представился случай на насъ самихъ, обладала поразительнымъ подобіемъ, чтобы не свазать тождественностью, сь теми видами болёзней, которыя уже издавна составляють предметь пользованія бальнеологією, прим'вненія сфрныхъ купаній и сфрныхъ водъ Мић бросились въ глаза при сравнении нашихъ результатовъ съ данными бальнеологической правтики ревматическія боли мышць и катарральныя разстройства слизистыхъ оболочекъ. Но и другія сходства между нашими наблюденіями и наблюденіями, сдёланными при теравпетическомъ примѣненіи сѣрныхъ источниковъ, были на лицо. На первый взглядъ всякому, не желающему поглубже вникнуть въ этотъ вопросъ, поважется непонятнымъ, почти безсмысленнымъ, если онъ услышитъ, что съра производить у здороваго человѣка явленія, подобныя или тождественныя которымъ успёшно лёчатся сёрой. Однако это въ сущности простое явление и оно не обходится безъ аналогии въ другихъ случаяхъ. Это обстоятельство уже много разъ обращало на себя вниманіе и было принимаемо въ разсчетъ клиницистами. Я хочу здёсь только напомнить извёстныя слова v. Nussbaum'a, вызванныя его наблюденіями надъ ихтіоломъ, содержащимъ свру. v. Nussbaum говорить объ ихтіоль: "Какъ удивительно целебно онъ иногда вліяеть на экземы, такъ существують организмы, у которыхъ посредствомъ съры можно вызвать экзему". Далфе, если сфра въ состояни вообще вліять на какойнибудь органъ, напр., слизистую оболочку, другими словами, играть по отношенію къ ней роль раздражающаго, возбуждающаго деятеля, то вместе съ также опредвляется, этимъ если разъяснить себѣ анатомическое строеніе и физіологическое

¹) Studien über die Pharmakodynamik des Schwefels. Greifswald 1896. J. Abel.

о дъйствии съры и сърныхъ водъ.

назначение слизистой оболочки, въ какомъ родъ должны быть измененія, вызванныя раздражающимь действіемь серы. Можно составить себѣ понятіе о нихъ а ргіогі. Слизистая оболочка, вообще говоря, должна одинаково относиться ко всякому раздраженію опредъленной интенсивности. Что результаты действія должны находиться въ зависимости отъ назначенія органа, что слизистая оболочка поддается действію у одного скорее или медленнье, чьмъ у другого, -- все это нисколько не измѣняетъ положенія, если придерживаться общей упомянутой точки з різнія при выводахъ. Если забольть по какой-нибудь причинь органъ, о которомъ мнѣ извѣстно, что онъ у здороваго подлежитъ сферѣ дъйствія съры, то уже прежде всего оправдывается выводъ, что съръ мы имъемъ средство для успътинаго пользованія этой вЪ болѣзни. Мы можемъ посредствомъ сфры вызвать въ соотвѣтственной твани реакцію, которая въ состоянія привести къ исців-Практическій опыть, положимь, повазываеть, что это ленію. мнѣніе пригодно не всегда и не во всѣхъ случанхъ, но онъ не даеть достаточнаго основанія для того, чтобы леченіе сврой, всявдствіе отрицательныхъ и недостижимыхъ результатовъ, совершенно забросить. Мы знаемь, что катарръ слизистой оболочки можетъ завистть отъ различнъйшихъ внутреннихъ и внът. нихъ причинъ, но съ патолого-анатомической точки зрѣнія мы въ концѣ концовъ получимъ всегда одну и ту же картину. Однако врачу приходится считаться съ явленіями при жизни и въ живыхъ органахъ; секціонный столъ всегда подносить нѣчто законченное, что болье не измънится и не можетъ быть измънено. Пользовать всё схожія по виду болёзненныя проявленія однимъ средствомъ, было бы и односторонне, и безполезно. Върный выборъ лѣкарственнаго вещества въ отдѣльныхъ случаяхъ такъ же важенъ, какъ примѣненіе со стороны химика вѣрнаго реагента для вещества изъ большей группы въ высшей степени близко сходныхъ между собою по химическимъ свойствамъ элементовъ. Сдѣланное здѣсь ограниченіе вышеизложенной примѣнимости сѣры всегда будеть имѣть свое значеніе, но оно даеть важное для практиви побуждение темъ тщательнее изследовать более тонкия соотношенія, существующія между заболѣваніями органовъ X

503

8.

504 о дъйствии съры и сърныхъ водъ.

сёрой, и выяснить указанія, которыя въ одномъ случаё требуютьея примёненія, въ другомъ же не требують.

М. Г.! До сихъ поръ мы исключительно занимались вопросами, которые могли бы облегчить попытку дать картину физiологическаго и фармакодинамическаго значенія съры. Понятно, что здъсь можно было набросать эту картину только въ главныхъ и общихъ чертахъ. Теперь я намъренъ говорить о болъе спеціальномъ предметъ. Дъйствительны ли вообще сърныя воды, или нътъ? Миъ кажется, что этотъ вопросъ заслуживаетъ того, чтобы и ему удълить часть нашего времени.

Въ высшей степени замѣчательное явленіе, что въ медицинскомъ мірѣ такъ часто, при всякомъ удобномъ случаѣ, можно услышать отрицательное сужденіе относительно дѣйствія минеральныхъ источниковъ. Если вообще допускаютъ успѣхи пользованія больныхъ минеральными водами, то всегда приписываютъ главную роль въ этомъ перемѣнѣ образа жизни. То, что паціентъ, между прочимъ, пилъ Вильдунгенскую, Гомбургскую, или воду иныхъ какихъ-нибудь сѣрныхъ источниковъ, не имѣетъ никакого отношенія къ дѣлу и, въ крайнемъ случаѣ, дѣйствовало развѣ какъ вспомогательное средство. Основанія подобныхъ разсужденій совершенно особаго рода, если только произнесшій ихъ вообще потрудился самъ размышлять. Въ большинствѣ минеральныхъ источниковъ слишкомъ мало дѣйствующаго вещества, слишкомъ мало имѣющаго теравпетическое значеніе соединенія, чтобы можно было думать о возможности ихъ дѣйствія!

М. Г.! Если подобное сужденіе является со стороны, исключающей даже малѣйшій поводъ къ недовѣрію, если высказывающаго подобное сужденіе мы знаемъ и почитаемъ за человѣка весьма преусиѣвшаго на поприщѣ лѣкарствовѣденія, то тѣмъ не менѣе надо задать себѣ вопросъ; кто же правъ, представители практики, или приверженцы экспериментальчаго метода? Прежде чѣмъ приступить къ рѣшенію этого спорнаго вопроса, важное значеніе котораго для бальнеологіи въ особенности и для терапіи вообще никто не станетъ отрицать, нужно еще разобрать нѣкоторые факты, не имѣющіе, правда, особеннаго значенія для всего вопроса. При внутреннемъ и наружномъ примѣненіи сѣр-

О ДЪЙСТВИИ СЪРЫ И СЪРНЫХЪ ВОДЪ.

ныхъ водъ дѣло не идетъ о существованія свободной сѣры, которую мы до сихъ поръ исключительно разсматривали. На самомъ дблё сёрному источнику придаеть свойственный ему характерь или сфроводородь, или какая-нибудь сфрная щелочь. Вслёдствіе легваго разложенія сбрно-щелочныхъ солей, образованіе воторыхъ уже уступаетъ дъйствію углевислоты, мы можемъ ограничиться разборомъ ихъ продукта - съроводорода. Сходны ли въ терапевтическомъ отношении свра и ея соединение съ водородомъ? Отвётъ долженъ быть утвердительный. Доказано путемъ опыта на другихъ подобныхъ соединеніяхъ мышьяка, фосфора и сюрьмы, что ихъ продолжительное дъйствіе на животный организмъ совпадаетъ съ дъйствіемъ повторно даваемыхъ малыхъ дозъ элемента со связаннымъ съ нимъ водородомъ. Въ организмѣ, по всей въроятности, скоро наступаетъ распаденіе соединеній Но извѣстно, что сѣроводородъ врайне неустойчивое водорода. тьло и сохранение воднаго раствора его при доступъ воздуха невозможно. Скоро начинается отдёленіе въ высшей степени мелкихъ частицъ съры, которое при извъстныхъ обстоятельствахъ можеть составить весьма значительное количество стры, какъ это нѣкогда наблюдалось въ Aachen'ѣ. Поэтому въ концѣ концовъ безразлично, принялъ ли паціентъ свру, или свроводородъ. Само собою разумѣется, что изъ послѣдняго утвержденія слѣдуетъ исколичество газа, вліяющаго токсически. Съроводородъ ключить представляетъ намъ именно соединение, которое даетъ возможность ввести въ организмъ съру, въ самомъ раздробленномъ видъ, даже при посредствѣ дыхательныхъ путей. Слѣдовательно, терапевтическое приминение свроводорода тождественно съ приминеніемъ въ высшей степени размельченной стры.

Послѣ этого мы должны бляже изслѣдовать вопрось о количествѣ сѣры, содёржащейся въ разсматриваемыхъ водахъ. Выставляли на видъ именно то обстоятельство, что количество сѣры, содержащейся въ одномъ литрѣ болѣе употребительныхъ сѣрныхъ источниковъ, слишкомъ ничтожно, для того чтобы его серьезно можно было принять въ разсчетъ. Я сдѣлалъ вычисленія, которыя въ состояніи дать понятіе о численномъ отношеніи въ этомъ вопросѣ. Одных затръ воды содержить слёдунщее воличестьо сёры въ источникахъ-

Nenndorf	•	•		•	•	•	•	•	•	•	•	0,0 3 576	греж-
Garnigl			•		•				•	•	•	0,01446	π
Weilbach			•		•	•	•		•		•	0,00711	7
Aachen						•					•	0,00455	π

въ водѣ изъ Alvaneu количество сѣры уменьшается до 0,00126, а въ Аахенской Quirinusquelle до 0,00096 гран. Съ цѣлью представить эти численныя отношенія еще яснѣе и нагляднѣе, я ихъ измѣнилъ такъ, чтобы видно было, на сколько литровъ воды названныхъ источниковъ приходится 1 граммъ сѣры. При этомъ получаются слѣдующія соотношенія:

Nenndorf c	одержить	1	граниъ	сѣры	въ	28	латр.
Gurnigl	- #		- 1	- 71		69	3
Weilbach	*	*	π	7		140	-
Aachen	7	,,	7	7	7	222	
Alvaneu	7	77	*	7	*	794	7
Quirinusqu	elle "	,	7	7	"	1042	2

Я произвольно выбраль упомянутые источники изъ большого числа болёе или менёе съ ними сходныхъ. Въ содержаніи ими съроводорода или стрной щелочи заключается ихъ характерная особенность, — то, что ихъ отличаетъ отъ другихъ подобныхъ источниковъ, но въ составъ которыхъ стра не входитъ. Здёсь же мы имъемъ дёло только съ строй.

Всякій, кто въ основу своихъ терапевтическихъ дъйствій ставить положенія: чъмъ больше доза, тъмъ върнъе успѣхъ, и, пожалуй, даже тотъ, кто менъе обращаетъ вниманія на количество, тотчасъ возразитъ намъ, что при доведеніи лѣкарственнаго вещества до отношенія 1:28000, или даже 1:200000 навърное исключается возможность его дъйствія. И тъмъ не менъе дъйствіе существуетъ. Это подтверждается не только практическими наблюденіями, которымъ не всегда можно довърять, но также и экспериментальнымъ опытомъ. Если же то и другое приводитъ къ одинаковымъ ревультатамъ, то тутъ, разумъется, не можетъ быть болъе основаній для настойчивыхъ возраженій.

Опыты, предпринятые на моихъ ученикахъ, при чемъ послѣд-

о дъйствии сърныхъ водъ.

ніе въ сущности не имѣли понятія о томъ. что принимали, и на инь, производились альогольнымь растворомь чистой свры въ количествѣ 0,035%. Это, слѣдовательно, составить отношеніе 1:28000. Участники этого последовательнаго ряда испытаній, въ промежуткахъ между воторыми производились работы надъ большими дозами, принимали ежедневно въ теченіе первой недбля 10, второй и третьей - 20 и четвертой 30 куб. сант. упомянутаго раствора. Въ продолжение четырехъ недъль было принято всего 560 куб. сант. раствора, что соответствуеть 0,196 грам. свры. Если ежедневно принимать 300 куб. сант. Nenndorf'ской воды, то въ течение трехъ недвль это составить приблизительно то же количество съры. Я уже упомянуль, М. Г., что резульполученные изъ нашихъ опытовъ, въ отношении ясности таты, не оставляли желать ничего лучшаго. То же самое можно сказать о другомъ рядѣ опытовъ, которые производились при помощи гораздо меньшихъ количествъ упомянутаго раствора. Далѣе, мы видели, измененія въ состояніи нашего здоровья походили на тв формы болёзней, которыя лёчатся сёрными водами. Кромъ того, я нашель, что нёкоторыя, такъ называемыя, побочныя дёйствія, возникающія иногда при этомъ лізченіи, также оказались тождественны съ тѣми симптомами, которые намъ удалось подмѣтить.

Всё опыты производились нами на человёческомъ организмё, который былъ избранъ предметомъ воздёйствія сёры. Очевидно, что въ этомъ заключается громадная разница между стремленіемъ изучить фармакодинамику сёры на собакахъ или кролякахъ. Физіологически одинаковыя, или почти одинаковыя, отдёльныя части человёческаго и животнаго организмовъ, съ точки зрёнія фармакодинамики и вытекающихъ изъ нея терапевтическихъ примёненій, съ большимъ трудомъ могутъ быть разматриваемы, какъ соотвётственныя. Какъ уже было замёчено, это одна изъ тёхъ причинъ, пренебреженіе которыми могло вызвать отрицательныя сужденія о возможныхъ дёйствіяхъ не одной только сёры.

Далёе, всё мы, участвовавшіе въ испытаніяхъ, были людьми здоровыми и бодрыми. Каждый изъ насъ обладалъ въ большей или меньшей степеня невоспріничивостью из дёйствію сёры, ко-

торому мы подверглись. Если даже въ здоровыхъ, неповрежденныхъ органахъ, подвергнутыхъ дъйствію съры, появляются вызванные послёднею симптомы, которые по своему характеру согласуются со спеціально-анатомическимъ строеніемъ и физіологическимъ назначениемъ каждаго соотвётственнаго органа, то что же произойдеть съ больными органами? Жизненная дёятельность послёднихъ не находится на нормальномъ уровнё и не совершается въ нормальныхъ предълахъ. Противодъйствіе ихъ разнымъ раздраженіямъ ослаблено. Физіологія учить насъ, что отмирающій нервъ становится чувствительнымъ въ току, на который здоровый нервъ отзывается слабо. Если мы вмёсто отмирающаго нерва возьменъ больной органъ, вийсто раздраженія отъ электрическаго тока -- раздражение л'бкарственнымъ веществомъ, то мы получимъ совершенно тождественное соотношение. Я уже давно показаль, что подобная перестановка понятій можеть быть допущена и что сущность лёкарственнаго дёйствія въ концё концовъ можетъ быть выведена изъ простыхъ, физіологически признанныхъ и доказанныхъ законовъ.

Если мы далёе подумаемъ, что съра въ очень малыхъ дозахъ уже способна сильно раздражать здоровые органы, то, слѣдовательно, еще меньшее количество ея должно въ больныхъ органахъ произвести измѣненія, которыя въ состояніи принести терапевтическую пользу. Этоть теоретический выводь подтверждается практическими наблюденіями. Въ настоящее время мы еще не можемъ себѣ представить, какимъ образомъ совершаются измѣненія въ отдѣльныхъ органахъ, здоровыхъ и больныхъ. Пова довольно для нихъ того, что есть. Самое важное теперь, и, мнѣ кажется, также для будущаго: наблюденія бальнеологіи находять себѣ подтвержденіе въ экспериментальномъ опытѣ! Этимъ вопросъ исчерпанъ. Отдѣльныхъ вопросовъ остается еще довольно, чтобы дать богатый матеріаль для научной работы. Фундаменть же положенъ, на которомъ мы можемъ далѣе строить, если только будетъ намфрение пользоваться правильно матеріаломъ. Явления, совершающіяся въ человѣческомъ организмѣ, могутъ быть вполнѣ и върно поняты только наблюденіями надъ человъкомъ.

М. Г.! Я говорилъ здъсь передъ вами, людьми правтиче-

. 25

скаго опыта, какъ представитель болёе теоретическаго направленія. Теорія и практика должны идти рука объ руку, если желательно принести пользу наукѣ. По принципу раздѣленія труда это никогда не можетъ быть осуществлено одной только стороной. Я буду вамъ весьма признателенъ, если вы пожелаете, при посредствѣ вашего опыта, доставлять неустанно новыя подкрѣпленія теоріи, что поможетъ отбросить ошибки и избѣжать ихъ въ будущемъ. Если мнѣ удалось также теоретически доказать, что количество лѣкарственнаго вещества въ бальнеологіи не имѣетъ того высокаго значенія, которое до сихъ поръ служило поводомъ въ отрицательнымъ сужденіямъ о терапевтическомъ достоинствѣ лѣченія водами, то я счелъ бы поднятый мной вопросъ достаточно выясненнымъ.

(Настоящій довладъ проф. Шульца (Greifswald) показался намъ достаточно замѣчательнымъ, чтобы перепечатать его, къ свѣдѣнію г. товарищей гомеопатовъ, in extenso изъ "Deutsche Medicinal-Zeitung" 1896, № 36. *Ред.*)

Хроника.

Празднованіе стольтняю юбилея юмеопатіи Обществомъ врачей-гомеопатовъ состоится 15 декабря. Въ этотъ день въ залѣ Городской Думы имѣетъ быть въ 2¹/з часа благодарственное молебствіе, которое, какъ предполагается, будетъ отслужено почетнымъ членомъ Общества, досточтимымъ о. Іоанномъ Кронштадтскимъ. Послѣ молебствія состоится торжественное общее собраніе, на которомъ будутъ читаны слѣдующіе доклады: 1) д-ра мед. Н. Е. Габриловича, "Краткій очеркъ развитія гомеопатіи за первое столѣтіе ея существованія"; 2) д-ра мед: В. А. фонъ Дитмана "О дѣйствіи минимальныхъ гомеопатическихъ дозъ" и 3) д-ра мед. Л. Е. Бразоля "О причинахъ, замедляющихъ всеобщее распространеніе гомеопатіи".

Въ 7¹/з часовъ вечера имъетъ быть объдъ по подпискъ (10 рублей съ персоны) въ ресторанъ Эрнестъ (входъ съ Мойки). Желающіе принять участіе въ об'яд'ь, мужчины и дамы, благоволять записаться заблаговременно въ аптекъ Общества врачей-гомеопатовъ, Невскій пр., 82.

Ко дню юбилея Общество врачей-гомеопатовъ издаеть: 1) Полный русскій переводъ съ нѣмецкой оригинальной статьи Ганемана, написанной въ 1796 г. подъ заглавіемъ "Опыты новато принципа для нахожденія циллительных свойство миарственных вещество" съ предисловіемъ д-ра мед. Л. Е. Бразоля и 2) "Очеркъ жизни и дѣятельности Самуила Ганемана", составленный д-ромъ Л. Е. Бразолемъ. Выпущено также новое увеличенное третье изданіе "Публичныхъ лекцій о гомеопатіи" д-ра Бразоля".

Для полнаго успѣха нашего торжества весьма желателенъ съѣздъ провинціальныхъ врачей и представителей провинціальныхъ гомеопатическихъ Обществъ.

Неутомимый борець за гомеопатію, генераль Н. Ф. Федоровскій сообщаеть намь, что ему удалось организовать три новыхь гомеопатическихь общества, въ Ростовь на Дону, Донское и Воронежское. Оть души привътствуемъ нарожденіе этихъ новыхъ обществъ и въ интересахъ распространенія гомеопатіи желаемъ имъ полнаго процвътанія.

Газета "Врачъ" отмѣчаетъ фактъ осужденія Дюссельдорфскимъ судомъ германскаго врача-гомеопата Volbeding'a за недобросовѣстное лѣченіе. Не говоря уже о томъ, что "въ семьѣ не безъ урода", слѣдуетъ однако признать, что факты, подобные оказавшимся на судѣ, среди врачей вообще не часты, а среди гомеопатовъ и совсѣмъ рѣдки. Приводимъ суть процесса для того, чтобы противники наши не могли обвинять насъ въ желаніи замалчивать неблаговидные поступки нашихъ коллегъ. Впрочемъ, какъ видно изъ разъясненія предсѣдателя суда, Volbeding пользовалъ больныхъ не по гомеопатическому или аллонатическому истодамъ, а изобрѣтеннымъ имъ самимъ способомъ лѣченія. Приходится сожалѣть, что корпорація врачей совершенно беззащитна по отношенію къ такимъ личностямъ, не имѣя возможности исключить ихъ изъ своей среды, чтобы парализовать вредную ихъ дѣятельность.

Volbeding, родившійся 10 мая 1856 года, получивъ званіе врача, поселился сначала въ Берлинт и пробовалъ жить практивой, но больныхъ было мало, и, вотъ, онъ близко сошелся съ шарлатанкой по фамиліи Collin, которая была на 28 лёть старше его. Убѣдившись, что въ Берлинѣ не такъ удобно вести дѣла, почтенная пара перебралась въ Дюссельдорфъ, гдъ и повела дъло заочнаго лёченія больныхъ посредствомъ письменныхъ сношеній въ широкихъ размѣрахъ. Тратя въ годъ до 160000 марокъ на объявленія въ газетахъ, Volbeding довелъ свою заочную практику до коллосальныхъ размёровъ. Несмотря на то, что помощники его "работали" съ 7 ч. утра до 9 вечера, иногда приходилось оставлять не вскрытыми отъ 1000 до 1100 писемъ. Въ послёдніе 2 года ежедневный доходъ Volbeding'а простирался до 1200-1400, а ежегодный до 420000-450000 маровъ. Слишкомъ въ 600 газетахъ Volbeding пом'вщалъ о себ' восхваления въ видѣ благодарственныхъ писемъ отъ излѣченныхъ имъ больныхъ. Самъ Volbeding почти не занимался просмотромъ писемъ и назначеніемъ лёкарствъ. Это дёлали его помощники, не имёвшіе рѣшительно нивавого понятія о болѣзняхъ и лѣченіи. Всѣ лѣкарства, высылавшіяся Volbeding'омъ, пом'єщались въ 5 ящикахъ, носившихъ заголовки: "блъдная немочь", "кашель", "желудокъ", "сифились" и "золотуха". И, вотъ, помощники Volbeding'а брали изъ 1 или 2 ящиковъ лѣкарства и высылали ихъ больнымъ. Для полученія свидѣтельствъ объ исцѣленіи Volbeding и его сотрудники поступали очень просто; они заявляли беднымъ больнымъ, что стоить имь дать удостовёреніе объ успёшномь излёченія ихь болёзни, и лёкарства будуть выдаваться имъ даромъ.

Судъ приговоридъ Volbeding'а въ тюрьму на 4 года и 1 мѣсяцъ, къ штрафу въ 3000 марокъ и къ потерѣ чести на 5 лѣтъ. Одного изъ его помощниковъ судъ приговорилъ въ тюрьму на 6, я другого на 2 мѣсяца.

Нандослоть.

Topa Happin I. Paye.

Пере Наук. одник зак выдающихся старых: прочей на гомескатической, профессий: скончалая на Филаденьний: 21) актуста, о. г. Онь родных 100-то мая 1820 г. на Нидерь-Нумперодорфий, дерекий бликь Лебау, на была учительна, бучалая на учительной паколі, на Наунения, иззатівна была учительна. Залинтеросованный паколі, на Наунения, иззатівна была учительна. Залинтеросованный паколій, на Наунения, иззатівна была учительна, Залинтеросованный паколій, на Наунения, иззатівна была учительна, Залинтеросованный пакологическания возарійніции: профі Наченсь, на Науконні, оны обнародовала наха на понумерной форогі на 1847 году. На слайдующена году она прибыла по пригланению года. Бонстантина Герринга, за Соединенные Штать, и началь заучать гозооблатію. Окончных курод наука на филадельніййской терецивской коллетію, оны отаки дійстельно практиковать гозооватію.

Ви 1864 году они были избрани. на казедру спениальной натодогии и терации: нь гожескатической медицинской, коллегии из Пенсицинании и когда эта коллегии одинась св. зновь основанной Езиезановской коллегией из Филадельфия, терь Едур былинаяначени профессороны медицинской практики, шеніальной наятологии и терации. Ложиность эту онь эстаемые зв 1857, то не затимы не не принимали диательнаго тастия зв 1857, то не затимы не не принимали диательнаго тастия зв 1857, то не затимы да странии лить оны быль былики пругомы. Константина Геринга, которато постидать каждое тро на имекси.

ВСЮ «ВОЮ жизнь с-рь Рауз ревностно трудился на пользу гомеоналической литературы и ленхологии. Съ 1870 по 1875 годь онь «остояль редакторомь «жегодника гомеоналической литературы» Наиболле извыстное его сочинение Слемальная жилология и облимостика недално сминаю четвертымь изданиемь.

1-уъ Раув лестда интересовался исиходогією. Его маленькан: кинга о исихологи была первоначально напечатана на нійменьсонь изыкії зъ 1847 г., и была педана зъ Лондонв на инглійскомыизыкії зъ 1871 году. Но замое замвчательное его ючиненіе по этой части появилось зъ 1890 г. подъ заглавіемъ: "Руспойоду ак д Уапшта Зеленсе Арріїей ю (he Solution of Occut Psychology) ак д

(Психологія какъ естественная наука въ примёненія къ объясненію скрытыхъ психическихъ явленій). Д-ръ Рауэ былъ почетнымъ членомъ многихъ ученыхъ обществъ въ Америкв и Европв. Согласно давно выраженному имъ желанію, тёло его было сожжено и пепелъ погребенъ на гленвудскомъ кладбищѣ.

Д-ръ Августъ Вейге (August Weihe).

Покойный родился въ 1840 году въ Швеціи, умеръ 1 октября сего года въ Эрфуртѣ отъ паралича сердца. Переходъ его къ гомеонатіи состоялся подъ вліяніемъ его дяди, д-ра Юстуса Вейге. Въ семьѣ его гомеонатія имѣла уже представителей въ лицѣ его дѣдушки, который былъ ученикомъ Ганемана и прославился счастливымъ излѣченіемъ Беннингаузена. Покойный Августъ Вейге былъ однимъ изъ образованнѣйшихъ гомеонатовъ и на литературномъ поприщѣ стремился къ научному обоснованію гомеонатіи. Какъ извѣстно, покойный, главнымъ образомъ, трудился надъ установленіемъ такъ называемыхъ имъ "болѣзненныхъ точекъ" (Weihe'sche Schmerzpunkte) для болѣе легкаго избранія подходящихъ лѣкарствъ въ болѣзняхъ. Хотя труды его и не имѣли успѣха гомеонатовъ, тѣмъ не менѣе нельзя не отнестись съ полной симпатiей къ его защитѣ тѣхъ теорій, въ истину которыхъ онъ такъ глубоко вѣрилъ.

10**0000**00

OTS PELLETOPE

CALLERING MARTINE IS HERE THE THERE ADDRESS MARACA⁴ DERIVERY REPORT MERCENEL REQUESTION STREET appents a and internations and investors that Hardware. 10 I S. BATTINA DER DIT BYTS BITS UNDER DE PAC-REALED I THIS REPORT MALE AND IS IN MADRICE ment sustainthean i herritenter mode statis. I and allered. There we do see the second statement was seen 231 MILL SELVE LEWIS. MILLER I BOTHES SPARATETYNTE BART FREDERINGCHYN I DDALLESTE IDDINNESIE. BD A WARD TRAZE. TTO BLADE WITHERAME BUTTER BERE DISPOSEDerne selecte ital managers fyre servicesta as maris. Ipr-251.361 TAN ST TAZILLE I IS POST IN ITANIA INADAWA AND STREAM AND THE THE AND MADE THE SUPERIOUS PROPERTY TO THE STREAM unia a se consources urbas apopters plagermentary unbain. Іа трумать и тералогь путь рельстія, на ново трумей на поat frage a conver massization and concerned alboolist conora a merre sueprime and annetituel pasters. Hours at merre the JARAN MEN (GLANNA, ML CA HANATCHANA, HE WALL HERS A HE FUTURENS 1927, VELALLIA ZE TE 1206Å HUDDEN IDALIAATS BUS TIALIS. HIDER дарь подпистивань полезный и интересный матеріаль. Для бласа гоменсатия, все болье и былье завоевывающей тебь сторонниковь я Илянных призержениева.

A. **Φ**.

Оглавление статей и алфавитный указатель въ «ВРАЧУ-ГОМЕО-ПАТУ за 1896 годъ будуть разосланы со слъдующей книжей.



ВРАЧЪ Гомеопатъ

ЕЖЕМѢСЯЧНЫЙ ПОПУЛЯРНЫЙ ЖУРНАЛЪ

подъ редакцией

Д-ра А. Ф. Флемминга.

Similia similibus curantur.

1897

(ГОДЪ СЕДЪМОЙ).

С.-ПЕТЕРБУРГЪ. Типо-Литографія К. Пинтеововаго, Екатерин. ван., уг. Казнач., Ж 6-71; 1897.

.

Vratch Homoeopith.

The Momolopathic Physician.

АЛА

1897.

1

					0	тр.
		•	•	•	•	1
		•	•	•	•	9
Xa	R0	IOF	II	rpog	þ.	
	•	•	•	•	•	19
Ta,	Ъ	X-P	a B)., I		
	•	•	•	•	•	24
			•	•	•	32
		•	•	•	•	34

												101 0	ri	пре	١ φ .	Э.
марри	IT TONA	• •	• •	•	•	•	•	•	•	• *	·.	•	•	•		•
чушъ. Д-ра	Α.Φ.	. Флен	иннга.	•	•	•	•	•	•	•	••	•	•	•	•	
овости меди	цины.	• •	• •		•	•	•	•	•			•			•	
ponna .	• •	• •	• •		•	•						•	•			•
Іскрологъ.		•		•				•		•						
бъявленія.																

№ 3.

Брат	кій очеркъ	pasi	B RT IA	LONG	onatin	32	ПС	рвос	6	forš tic	R0 (cyı	Lec	TBOI	ani	a.	
-	Д-ра Н.	E.	Габрі	I.JOBI	ma .	•	•	•	•		•	•	•			•	91
H22	наблюденій	въ	upier	EHOĦ	врача	. A	-pa	B.	K.	Півтр	0 DCI	art).	•	•	•	107

									• •	λτp.
Chelidonium majus.	Изъ	ле к ці й	RIBHESCO	xo f	фарха	rozofie	проф.	Э.	€ep-	
рингтона .				•		• •	• •	•	• •	110
Новости медицины			• • •		• •	• •			• ,	114
Хроника	•						· •		• •	118
Ворреспонденція .			••			• •			, .	131
Отчетъ Харьковская	ro Uđ	бщества	послёдов	ател	ей гом	еопатія	•			
Объявленія.						•				

№ 4.

Принципы, лежащие въ основъ научныхъ вопросовъ въ примънения къ

Ганеманову захону абченія. Д-ра Конрада Вессельгёфта	•		. 133
О борьбъ съ чумою. Д-ра Ч. Р. Мостовича	•	•	. 146
Анцевая боль (tic douloureux) и мигрень. Д-ра П. Жуссе	•	•	. 153
Замътка о дондонской гомеопатической бодьницъ. В. Я. Герда.	•		. 157
Новости медицины	•		. 162
Хроника			. 165
Объявленія.			

№ 5.

Къ характеристикъ	Hamma	ть проти	ИВНИК ОВЪ.	Д-ра	И.	M.	Луце	HKO	•		. 169
Автопрофилантика.	Д-ра	Рандъ	· · ·	• •		•				•	. 181
Ученыя недомолвки	. Д-ра	Ч. Р.	Мостови	ча.	•	•	•		•		. 189
Новости медицины		• •	• • •	• •	•	•	• .				. 200
Хроника	• •	••	• • •	• •	•	•	• •		•		. 202
Объявленія.											

№ 6.

OMCON	atr	40CB	RA	n	pont	RLAI	eya	•	•	•	•	•	•							•	209
Бакъ	но	c at	дуе	тъ	1ħ	THP.	ъ.	Д-	pa	Л.	Д.	Φ	рені	Rear	•	•	•		•	•	217
Honoct																					
Хрония	a	•	•	•		•	•	•	•	•	•				•	•		•			236
Объявл	leni	A.																			

№ 7.

Сила гомеонатіи Болівзнь волось					
трастфии соо солога (Се		•		•	

Памяти в	-						•													
Hobocth	мөд	нци	аы	•	•	•.	•	٠	•	•	•	•	•	•	•	•	•	•	•	. 271
Хроника	•					• ·	•					•	•		•		•	•		. 275
Некрологи	6	•	•	•		•		•				•					•			. 283
Объявлен	ія.					•														

۱

№ 8.

Публячн	ная де	вція с	ron	leon	ati	u. J	[-p8	ıЛ	. д	. (Dpei	HRe.		.•	•	•		••	•	287
Успъхн	медиц	ины 1	въц	apci	rBOI	Ban	ie	кор	orei	зы	BRE	тор	in	•	•	•	•		•	302
Важное	значен	rie Ko	ланн	- ICOH	in	Ka	над	енз	исъ.	Д	-pa	Φ	pe	дері	IHA	Ħ	DAA	Ъ.	BЪ	
	встралі										-		-							304
Гомеона	-																			
Новости		••			-					-					-					
Хроника	ι	• •		•			•								•	•				322
Объявле																				

№ 9.

Вновь воскресш	iä «I	убе	pry	JNE	IЪ>	.Д	-pa	Ч.	P.	Ma)CT()BN	48	•	•	•	•	•	327
Публичная лек.	ція о	го	Mec	llat	in.	(I	Грод	(O.I.R	(eHi	e).	Д-ј	pa	Л.	Д.	4	рен	кел	8.	329
Борьба противъ	болђ	3H H	•		•	•	•		•	,		•		•	•	•		•	344
Гомеопатія въ	Пруссі	юм	ьп	арл	ame	HT	b.]	Мат	epia	лы	K'h		ICT0	pin	ro	meo	IIAT	iz	
(Окончані	e)	•	•		•		•	•	•	•		•		•			•	•	346
Новости медици	ны.	•	•	•	•	•	•				•		•	•		•	•	•	359
Хроника	• •	•			•	•	•	•		•	•	•	•	•		•	•		363
Объявленія.																			

№ 10.

По поводу Московскаго съёзда врачей. Д-ра Ч. Р. Мостовича .	•	. 367
Публичная лекція о гомеопатів. (Окончаніе). Д-ра Л. Д. Френкеля	•	. 372
Ядъ нашихъ пчелъ. Рефератъ д-ра Gisevius jun	•	. 384
Новости медицины	•	. 391
Библіографія. Новая внига д-ра Бёрнета	•	. 393
Хроника		
Объявленія (на обложкъ).		

№ 11.

Бъ	вопросу о	Cal	ювр	a 40	BaH	iø	rom	601j	ata:	46C	S HEME I	K J	rð R a	рст	[B8]	CH.	Д-	pa	Л.	Д.	
	Френке	. RL	•	•	•	•	•	•	•	•	•	•	•	•	•	•	•	٠	•	•	409

.

Современная терапія. Д-ра Дёджона.	•	•	•••	•	•	•	•	•	•	. 424
Къ фармакодинамикъ хины и желъза		•	•••		•	•		•	•	. 430
Новости медицины			• •					•	•	. 442
Хроника										
Объявленія.										

№ 12.

Что лучше дъйствуетъ при дифтеритъ —сыворотка или гомеонатическое	
авченіе? Д-ра А. Ф. Флемминга	447
Въ фариакодинамикъ зины и желъза (Окончаніе)	463
Новости медицины	479
Хроника	486
Борреспонденція	493
Въ мониъ читателянъ. Д-ра А. Ф. Фленнинга	

•

Замфченныя опечатки

въ журналѣ "Врачъ-Гомеопатъ" за 1897 годъ.

Стр.	Строка сверху.	Строка снизу.	Напечатано.	Должно быть.
9	4		пользованія	положенія
71	9		cadaveri	cadavera
77	16		желе зах ъ	железахъ,
105	-	11	внианія	вниманія
126	15 и 82		Grüner'a	Gruner'a
127	2 H 4			n
171	14		д-ра Манасеина	проф. Манасенна
-		8	мышьякъ	мышьякъ, иногда
172	_	5	данномъ опытъ	хинномъ опытъ
175	18		доказываетоя	доказывается Ганеманомъ
217	18	-	посят родовой	послѣродовой.
219	4		Это случилось и	Это случилось тотчасъ по
				прітвдт и
220		10	даже хуже;	даже хуже стало;
		6	сиеціалистъ	спеціалистъ
289	13		4-ой	41-ož
298		5	всего 8	всего около 8
878	18	—	отдѣленій	отдъленій,
874	6	. .	больныхъ	больныхъ,
	7		уравновѣшенію	къ уравновѣшенію
879	-	14	гомеопатия,	гомеопатіи
		6	вначать съ	значать въ сравненія съ
409		12	къ примънения	въ примѣненіи
411		12	стараются	стараются,
		2	новерхностно	поверхностно,
412	12		только въ случаћ на- добности	только, въ случат на-
	18		дооноота	добности, лъчебникъ, и
418	10	8		•
410		8 9	СДЪЛАТЬ ТАКЪ, СДЪЛАТЬ ЭТО ВрачЪ,	одёлать это такъ,
418	_	5 14	основательнаго	сдёлать врачъ,
496		9		OCHOBATCILLHAFO,
459		9 16	то, окрытій	
408		10	OFDELIN	открытій

АЛФАВИТНЫЙ УКАЗАТЕЛЬ

за 1897 годъ.

A.

	Стр.
Автопрофилактика	181
Адамъ, д.ръ, первый въ Петербургъ врачъ-гомеопать	99
Адреса и телеграммы привътственные Обществу врачей гомеона.	
товъ по случаю столътняго юбилея гомеопати.	87
Акне, (acne rosacea), лёченіе ея скипидаромъ .	114
Аконить (Aconitum), лекція объ этомъ средствѣ проф. Бакоди.	488
" и Бріонія (Bryonia) въ началъ инфлуенцы	263
Актея (Actea racemosa) при суставномъ ревматизмѣ.	285
Алетрисъ фаринова (Aletris farinosa), при болъзненныхъ явле-	
ніяхъ, сопровождающихъ беременность.	284
Аллопаты, ихъ игнорирование гомеопатической терапии и къ	
чему это ведеть	235
Антитокоины, природа ихъ	450
Аояма (Аоуата), предсёдатель Японской коммисси для изслё-	
	77, 79
"Аптекарский словарь" Ганемана	55
Аптеки гомеопатическія въ Бердичевѣ, Ригѣ, Ревелѣ и Екате-	
	408
Арниковое масло, новое примѣненіе его	918
Арсеникумъ (Arsenicum) и Страмоній (Stramonium), при астиб.	448
при лицевой боли (Tic douloureux)	155
Ассенизація спѣшная во время эпидемін, мнѣніе о ней проф.	200
Захарьина	249
Астма, дбчение ея.	443
Атропинумъ сульфурикумъ (Atropin. sulf.) при лицевой боли	110
(Tic douloureux).	15 5
Аурумъ (Aurum) при лицевой боли	155
	272
Ацидумъ нетрикумъ (Acid. nitricum) при зловонныхъ потахъ. " флуорякумъ (Acid. fluoricum) при пораженіяхъ двуствор-	2/2
чатаго клапана во время инфлуснцы	

J	Б.

	orp.
Багинскій (Baginsky), д-ръ	457, 458
Бакоди (Bakody), проф	479
Бактерін, убивающее действіе желудочнаго сока на нихъ	3 62
Бактеріологическія данныя, касающіяся инфлуенцы	256
Бацияли, разсмотрёніе разнообразнаго дёйствія ихъ	34
Белладонна (Belladonna) и Атропинъ (Atropin.) противъ судорогъ	
при инфлуенцъ	264
H HARAS BARANASANNAS (Isis HARASIAL) WAR MARANA	156
(Min dow)	
во время заболёванія чумой	82
Бо Брема засславанна чумон	480
	213
Бердонъ-Сандерсонъ, проф	
Веременность, Aletris farinosa при явленіяхъ, сопровождающихъ ее	284
Верингъ, проф	451, 459
, объ аллопатическомъ лёченін	
Бёрнетъ (Burnett), д-ръ 993, 394, 395, 396,	
Бертолетовая соль, отравляющее дъйствіе ся	88
Бетцъ (Betz), д-ръ	114
Библіографія	8 93
Боландъ (Bohland), проф	32 0
Боли грудей, фелландріумъ акватикумъ при нихъ	31 8
Боль лицевая (Tic douloureux), характеристика ся	158
Больница гомеопатическая Лондонская	157
Больныхъ движение въ Лондонской гомеопатической больницъ	
ва 45 дѣтъ	160
Больницы гомеопатическія, число ихъ въ Англіи.	161
Болѣзни вубныя, употребленіе Календулы противъ нагноеній	101
	235
	142
Волѣзни неподобныя	135
Болѣзнь волосъ. Д-ра Н. В. Прозина	251
» новая несходная, сильнѣе предшествовавшей	186
Бородавки, исчезаніе ихъ подъ вліяніемъ внушенія	445
Борьба противъ бодѣзни	844
Борьба въ суевѣріемъ. Д-ра Ч. Р. Мостовича	1
Боткинъ, С. П., проф.,	329
Боянусъ, К. К., старшій, некрологъ его	284, 285
Бразоль, Л. Е., д-ръ	336, 480
Бретонно (Bretoneau), д-ръ	
Бродбентъ (Broadbent), Улліамъ, д-ръ	
Броунъ-Секаръ	
Бурхардтъ (Burchardt), д-ръ.	443
Бухнеръ, проф.	863
д-ръ	450
Бушаръ (Bouchard), проф.	279
Бупар'я (Bottenard), проф	818
Быховскій, С. Б. д-ръ	821, 822

-

.

	Orp.
Вагнеръ, К., д-ръ	-179
Важное значеніе Коллинсоніи канадензись при геморройныхъ	
страданіяхъ	304
Валюдъ (Valude), д-ръ	164
Вейссъ (Weiss), д-ръ.	891
Величковъ, А	266
Вессельгефть, Конрадъ, д-ръ	133
Весть (West), д-ръ	162
Взгляды врачей на заразительность инфлусицы	268
Видергоферъ (Wiederhofer), проф	452
Вильсонъ (Wilson), проф	, 892
Вліянія впечатлёній матери на плодъ	168
Вновь воскресшій туберкулинъ. Д-ра Ч. Р. Мостовича	827
Волосы, уходъ за неме	251
Вопросныхъ пунктовъ схема для опредъленія болъзненнаго со-	
стояния организма и выбора наиболёе соотвётствующихъ	
лъкарствъ	419
Вопросы, предложенные врачамъ за и противъ мушекъ	445
цекотливые медицинскіе, обойденные на послёднемъ	
сътвят врачей въ Москвт.	869
Вортелингтонъ (Worthlington), д-ръ.	114
Вполнъ ли доказанъ законъ подобія выводами общей практики и	
не требуеть ли онъ болёс формальныхъ доказательствъ пу-	
темъ индуктивныхъ экспериментальныхъ изслёдований.	188
Врачебные методы Ганеманъ дёлить на 3 разряда.	47
Врачи, голоса ихъ за и противъ мушекъ.	445
" санитарные петербургскіе, вздорныя измышленія ихъ на	
BDAUAN-FOMAOMATORA	87
"Врачъ", газета, о покойномъ д-рк К. К. Боянуск старшемъ.	32 3
Вреденъ, д-ръ.	117
"Всякая болёзнь имёсть въ своемъ основание совершенно свое-	
образное, противоестественное раздражение"	57
Выборъ лъкарства, необходимость для этого, кромъ лъчебника, и	
"Лѣкарствовѣдѣнія"	417
Высыпи острой случай послё пріема сульфоналя	88
"Вѣстникъ Россійскаго Общества Краснаго Креста", программа	
изданія его	205

г.

Габриловичъ, Н. Е., д-ръ, докладъ его въ торжественномъ собрании	
Общества врачей-гомеопатовъ	85
Гамамелисъ (Hamam.), Миллефоліумъ (Millefol.) и Меркурій корро-	
зивусъ (Merc. corr.) противъј кишечныхъ кровотеченій при	
вифлуенцѣ	264
Ганггофнеръ (Ganghofner), д-ръ	452, 453
Гангрена, Ляхезисъ (Lachesis) при ней	479

	Стр.
Гангрена отъ примѣненія карболовой кислоты.	442
Ганеманъ, борьба его противъ кровопусканія	52
" девизъ его: наблюдайте природу и слёдуйте ей	842
" н его система лёченія	289
" какъ человъкъ своего времени и реформаторъ	50
у Одозахъ	57
я памятникъ надгробный на могилъ его	275
" перечень главнъйщихъ трудовъ его.	5159
Гартманъ, д-ръ	484
Гейбнеръ (Heubner), проф	36 0
Гейденгамъ (Heidenham), д-ръ.	115
I'елоніасъ (Helonias) при выпаденіи матки	89 5
Геморроидальныя страданія, важное значеніе при нихъ Коллинсо-	
ни канадензисъ	304
Геморрой, Гиперикумъ (Hypericum) при немъ	481
Геннигъ (Hennig), д-ръ	456, 460
Гентеръ (Hunter), Джонъ, д-ръ	187. 802
Гепаръ-сульфурисъ (Hepar sulfuris) и Силицея (Silicea) при раз-	,
мягченій бубоновъ во время заболёванія чумой	82
Гердъ, В. Я	
Герингъ, д-ръ	385, 386
Германъ, д-ръ, одинъ изъ первыхъ петербургскихъ гомеопатовъ.	99
	141
Гидрокотиле asiaтика (Hydrocotyle asiatica) при изъязвленіяхъ	
Шейки матки.	483
Гизевіусъ (Gisevius), д-ръ	
Глаза истерическое страданіе, изл'яченіе внушеніемъ- "ложной	200, 001
операціей"	164
Глухота нервная лабиринтная при дифтеритъ	444
Глухоты катарральной излёченія случай.	483
Гнафаліумъ полицефалумъ (Gnaph. polyceph.) при съдалищной	400
невралгія (Яшіасъ).	483
Годи (Gaudy), д-ръ.	479
Годичное общее собраніе врачей-гомеопатовъ	=(.7 288
Годоса потери излъчение при помощи камертона	272
Гомеопазическая лёчебница въ г. Вильнё	322
	209
	205 964
	004
" фармакопея, офиціальная вырасотка ея въ Германія	364
Гормания Гомеопатическій пріють для выздоравливающихъ (Homoeopathic	004
convalescent home) въ г. Истбурнъ.	161
	161
Гомеопатическія больницы, число ихъ въ Англін	498
"средства, дъйствіе ихъ на животныхъ	239
" "къ вопросу о продолжительности дъй-	100
Ствія ихъ ,	128
Гомеопатическія средства при инфлуенць	263
" примъръ заимствованія ихъ аллопатами	235
Гомеопатическое лёкарствовёдёніе Фелленбергъ- Циглера, очень	410
практическое руководство	417

.

•

,

		Стр.
Гомеопатическое ожесточение симптомовъ		410
Гомеопатической лёчебницы открытіе въ Одессъ .		2 8 7 [·]
Гомеонатія благотворно дъйствуеть не только въ ле		
ловажныхъ случаяхъ, но и въ тяжкихъ (болѣзняхъ.	876
возникновение и распространение ея.	• • • •	59
, въ Англія	• • • •	161
" въ прусскомъ парламентъ. Матеріалъкъ	исторія го-	
Meonatin		08, 346
въ Россія.	·	878
" краткій очеркъ развитія ся за первос с	годътіе ея	-
Существования		91
" критика ея д-ромъ Вагнеромъ, несосто	ятельность	
послъдней		169
		44 €
" дъчить не названія бользни а больной		294
"положенія ея среди другихъ системъ лі		872
" проникновеніе ея въ Россію		99
		492
"пропаганда ея		209
"пророческое предсказаніе о ней Ганеман		383
DOGINOOMDOHOMIO OG DE ANODHET		101
" распространено си въ америка сочинения, необходимыя для ознакомлени		383
" столётній юбилей существованія ся.		8.3
		878
Горбъ, выпрямление его по способу д-ра Кало, смерт		•••
отъ этой операция.		365
Горнеръ, д-ръ		213
Груберъ, проф.		248
Гуллонъ (Goullon), д-ръ.		85, 388
Гэйль (Hale), д-ръ	-	14, 235
Гюббенетъ-фонъ, А. М., д-ръ.		245
\mathbf{L}	• • • •	M X V

Д.

Даль, д-ръ, извѣстный пис	aT	өлі	ь.			•		•	•	•	•	383,	89	34,	335,	444
Даміана (Damiana), новыя с	свj	бдŤ	нія	1 0	дŤ	йо	гві	1 e	я.							162
Даніель (Daniel), д-ръ .																484
Дассонвиль (Dassonville), д-																202
Два важныхъ условія, необ																
ми дёкарствами.	•		•							•		•				330
Деве (Dewey), д-ръ																482
Девентеръ (Deventer), д-ръ															387,	388
Деджонъ (Dudgeon), д-ръ																424
Деженетть (Desgenettes), д-																148
Демократизація медицины																36 9
Демооръ (Demoor), д-ръ .																481
Ланисанко. л-ръ																145

٧

,

	City.
Istopes (Desoner), 1-75.	4951
Талениями, аткорированые это завременной масторальностичной	
MELTICIPACIÓ	374
Інническое найстве бежонечно вальть простовь	26
Igrangi, R. L. 1-93.	35. 48
Infreners. Characteristic perfusions, mary sense and afterna	
400 FOMAGURTER ADALTER STATE	
. и голеря. Слагопріятина отмонстичномія паминия при	
COMPUTATIVECED IN INCL	3.5
, Recented Lucapatrene fificen the Berg.	<u>1.111</u>
THECTS HERODOTOTERTO FIGHELE HT	-445-
Lisfers a selegranie sour Pych sponsores (Raiss scometics) mut	
3215.	II4
, 70421707 saryes for Trainin antris of more more	143
Tierrore cixee exicotetomere lle rémene	24
Lichners 121222 Chartere Brazer afters	305
Товы вос нечина морфія, репонсивание тійстніе итъ	3.
TORRESPONDENCE REVIERARIA RARE DOTS BLIFFICERS FUNCTIONER	-
ALL'HAVA BAVERART'S JACESONATS LARGENER BAR DIRE.	34
Ioniara 1-ja Enaletalania (ha neglitenia .	350
. E. A. GORD-IXTMARA RA TOURHOUTS COOCARDIX	
Общества врачей-сомеснатовы вы намать столбливатс ибилея	
ofmeotrobaele foreculatie	34
Jozannik, L. C	135
Towneys Donaer, 1-52	
Trame (Draanne), monf	I. I. I.
Type along the second	361
TYNRAR TRADAT I TA	44
Лайствительно ли боланны налачные лавьротномъ.	144
Лайотніе маларотна перихное и изгритное с с с с с с с с с	II
. Thursder and the texts the might the text of tex	35
Taxas Indiada, 1975.	544, 345
TRACKE B. E. 1973.	155
Janaara, conceateas Resonanto Reforma .	373
James Indoned. Canathers, confraement de secte en es	
1.1.7.XX2	-55

Ж.

Mazia Somenium acțomen opeistes ste mez	ISS
Razy Gaucott, 2002	324
WLARKER, I-JA.	35.
Mereen 2 optaen. 19272 tene tiote zib. zarb lêrapotea opotreb	
Configued Than we opighter .	435
Reaylovenž cora, pozeazine carreliz rižitrie etc	352
Rieliss. Cathancizkanska ez	403
Жили се из Туретть (G., es de la Топтеле», 1-15. 💦 🔥 158, 154	. 156
Жиссе, Марид Маго Лоценев, дера	, 446
Hone (Par. Jourses, 192	483

-

З.

	Стр.
Законъ подобія формулируеть въ принципѣ всю терапію.	251
Замътка о Лондонской гомеопатической больницъ	157
Заразительность инфлуенцы	262
Захарьниъ, проф.	829
" объ ассенизація	249
Зиненко, д-ръ	118
Знанія человѣческія, относительность ихъ	871
Зорге (Sorge), д.ръ, некрологъ его	286

И.

Ивопатія-на	ать новъйшаго способа лъченія всякими сыворотками.	4 51
Изъ наблюде	эній въ пріемной врача	107
Имеретинскі	й, А. К., Свътлъйшій Князь, избраніе его почетнымъ	
- членом	ъ Варшавскаго общ. послёдователей гомеопатія	822
	дифтеритный у дътей.	188
Инфлуенца,	аллопатическое личение ся	26 0
n	гомеопатическое " "	268
n	докладъо ней д-ра Виндельбанда	255
'n	заразительность ея	262
7	случай смерти отъ нея	259
'n	сущность ея	257
7	характеристика главитйшихъ признаковъ ся	257
n	этілогія ея	256
Ирисъ верси	иколорисъ (Iris versicoloris) и Белладонна (Bellad.)	
_	при мигрени.	156
7	" тъсно примыкающее къ Сангвинаріи сред-	
ство .		23
Исторія поя:	вленія гомеопатія въ Россія	878
Ишіасъ (Isch	nias), Гнафаліумъ полицеф. (Gnaph. polyceph.) при ней	483
	sin), д.ръ, изобрътатель противочумной сыворотки.	
	77, 78, 146, 147, 151, 201, 454,	459
Іодистый ка:	лій, какъ средство для распознаванія скрытой бугор-	
чатки.		485

К.

Кавтусъ грандифлорусъ (Cactus grandiflorus). Д-ра Деве.	482
Какъ не слёдуетъ лёчить. Д.ра Л. Д. Френкеля	217
Камфора (Camphora) при коллапсѣ и нитевидномъ пульсѣ во	
время заболъванія чумой.	82
Календула (Calendula) классическое средство въ хирургии	236
" при нагноеніяхъ, спеціально въ зубныхъ болёзняхъ .	235
Кани карбоникумъ (Kali carbon.) въ пневмонін	118
, сульфурикумъ (sulfuric) при псоріазисѣ	82
Кало (Calot), д-ръ	865

ι.

		Crp.
Калькарея карбоника (Са	lcar. carbon.) при наточныхъ кровотече-	
The second se	ть и чрезибрно сильныхъ регулахъ	492
- "прі	и туберкудозновъ менингитъ	481
Каненскій, д-ръ.	••••••••••••••••••••••••••••••••••••••	262
Камертонъ, излъчение им	ь потери голоса	267
Kassacuct (Cannabis) # H	Cantharis) HPE BOCHAJEHIE HO-	
чекъ, осложняющем	ъ внфлуенцу.	264
Карболовая кеслота, гала	рена отъ прикънения ся	442
Карбункуль, излѣченіе е	го Силицеей	482
	• • • • • • • • • • • • • • • • • • •	275, 480
	ритима (Ciner. marit.) при ней	484
	· · · · · · · · · · · · · · · · · · ·	264
		480
	•	450, 459
	ръ	114
	•	480
	ртерита по Бретонно	455
	ственный путь въ върной оцънкъ гожео-	
		214
Коканнъ, характеристиче	скіе сниптоны его	83
		447
	acti) и Туя (Thuja) при лицевой боли.	154
		163
· · · · · · · · · · · · · · · · · · ·	• • • • • • • • • • • • • • • • • • •	367
	ь (Collinson. canad.), важное значение ся	
	при геморрондальныхъ страданіяхъ .	304
7 7	добавочныя указанія для употребле-	
7 7	нія ея.	305
	при дизентеріи геморроидальной 306;-	
- 7	при страданіяхъ матви.	306
	цвиное средство при геморроидаль-	
9 9	ныхъ страданіяхъ.	305
	· · · · · · · · · · · · · · · · · · ·	304
	· · · · · · · · · · · · · · · · · · ·	131, 493
	· · · · · · · · · · · · · · · · · · ·	38
	· · · · · · · · · · · · · · · · · · ·	452
		327, 360
	овый туберкулинъ.	163
		480
	гомеопатіи за первое столѣтіе ся суще-	
ствованія		91
	· · · · · · · · · · · · · · · · · · ·	266
	· · · · · · · · · · · · · · · · · · ·	454
		870, 371
	д-ръ	458, 459
		157
RYNE (WUIII), A.P.B.	· · · · · · · · · · · · · · · · · · ·	286
	Сирг. arsien.) ири брюшномъ тифѣ.	86
Купрумъ арсениковумъ (сирг. агысп.) при орршновъ тифь	3 2
		446
лурон гомеоцати въ Ца	ральа	41 0

	Стр.
Кофе, слёпота оть неумёреннаго употребленія его	446
Кучинскій, М.С., врачъ-гомеопать. новопоселившійся въ Кіевь.	45
Къ вопросу о самоврачевания гомеопатическими средствами. Д.ра	
Л. Д. Френкеля	409
Къ моимъ читателямъ. Д-ра А. Ф. Флемминга	495
Къ столътію гомеопатія. Д-ра И. М. Луценко	47
Къ фармакодинамикъ хины и желъза	430, 463
Къ характеристикъ нашихъ противниковъ. Д-ра И. М. Луценко.	169
Knuav (Kühnan) z-pr	891

Л.

.

١

•

. .

• •

Лактофенинъ, новое средство, побочныя дъйствія его	825
Ламбрехтоъ (Lambreghts), д-ръ	179, 480
Лангергансь (Langerhans), проф	20, 458
Лангеръ (Langer), д-ръ	386, 388
Лауръ, д-ръ.	245
Лаутербахъ (Lauterbach), д-ръ	39 8
Либрейхъ (Liebreich), проф.	278
Ликоподій (Lycopodium) при куриной сибноть.	82
Лиліенталь (Lilienthal), д-ръ.	818
Липпинкотъ (Lippincot), д-ръ	32, 271
Лицевая боль (tic douloureux) и мигрень. Д-ра П. Жуссе	158
Ловъ (Love), д-ръ	65, 446
Ложная операція, примёръ излёченія ею истерическаго страда-	
нія глаза	164
Лозинскій, д-ръ	4
Лондонъ, Б. Л., д-ръ	362
Луксъ (Lux), гомеопатъ-ветеринарь	450
Лукьяновъ, проф.	36 2
Луценко, И. М., д-ръ	1 18, 169
Лёкаротва гомеопатическія противъ дифтерита.	461
" способъ примѣненія ихъ: уменьшая	
количественную дозу, увеличивать ка-	
чество ихъ	38 0
Лѣкарствовѣдѣніе гомеоцатическое Фелленбергъ-Циглера, очень	
хорошее руководство	417
Лѣчебница гомеопатическая для чахоточныхъ и страдающихъ	
грудными болёзнями въ Пондонё.	161
, графа А. Д. Шереметьева, движение	
больныхъ въ ней	204
" д-ра Мишина въ Москвъ, движеніе	
больныхъ въ ней	87
Лѣченіе acne rosacea (мѣдное лицо) терпентиннымъ масломъ (ски-	
пидаромъ)	114
, аллопатическое инфлусицы	260
, астын	443
, болёзней различных органовъ вытяжкой частей адоро-	
выхъ железъ и органовъ	426

.

	Orp.
Личеніе выпаденія волось	252
herpes zoster	481
, гомеонатическое дифтерита и ибры предосторожности про-	
тивъ этой болёзни	461
" гомеопатическое инфлусицы	263
дифтерита сывороточное, сущность его	448
	481
митрени.	156
A ANTAR MARIN	481
monore (nenzitia)	115
APAD TETELLY H TRATATANALANIA OFT. HAS THE TANAME FOR	
ладонны. Соч. Ганемана	56
» туберкулиномъ чахоточныхъ	520
 тажелаго ревматизма укушеніями ичель. 	391
 чахоточныхъ одновременно вдыханіями, втираніями въ 	001
кожу, подкожными впрыскиваніями и пріємами внутрь	
päkanulitobaro wacha	361
	479
	2/3
» » или Кроталусъ (Crotalus) при авленіяхъ раз-	~
ложенія крови во время заболъванія чумой	82
M .	

Мазь противъ опухолей железъ при чумѣ
Макельви (Mc. Elwee), д-ръ
Маклоклинъ (Mc. Cloughlin), д-ръ
Макъ Грегоръ (Mc. Gregor), д-ръ
Малербъ (Malherbe), д-ръ
Малыя довы въ употребление врачей аллопатовъ
Малютинъ, Е. К., д-ръ
Манассеннъ, проф
Манганумъ (Manganum) при катаральной глухотъ
Маньянъ (Magnan), д-ръ
Манже, Жанъ, д-ръ
Манія острая, лёченіе ся
Маральяно (Maragliano), проф
Матеріаль въ исторіи гомеопатіи
Матеоъ (Mathes), д-ръ
Матки выпадение, Гелоніасъ (Helonias) при немъ
» увеличение, Сепия (Sepia) при немъ
» Франсинусъ (Fraxinus) при немъ
Маточныя боли, Секале (Secale) при нихъ
Медицина, демократизація ся
Медицины состояние современное Ганеману
» успѣхи въ царствованіе королевы Викторіи 902, 424
Международный събадъ врачей въ Москвъ
Меркуріуоъ (Mercurius) при желтушной пневмонін 112
• солюбилисъ (Merc. soluibl.) при первыхъ признакахъ
появленія чумы

٠

Cr	p.
Гечниковъ, д-ръ	82
feyрисъ (Meurisse), д-ръ	02
	53
· обыкновенная, Нуксъ вомика, Сангвинарія, Калькарея	
карб., Беллад., Станнумъ и Цинкумъ при нихъ 1	56
Гининъ, д -ръ	17
	87
Ioge (Mode), д-ръ	56
	78
	04
	84
	84
	66
бостовачъ, Ч. Р., д-ръ ,	57
	98
	14
	43
	45
ишьякъ, случай остраго отравлен ія виъ	98
	61
	49
л л л предохранительныя, при-	
	49
	43

H.

•

.

`

	Стр.
Нать такого сусварія, которое не исходило бы оть какого ни	-
будь реальнаго явленія.	7

О.

.

О борьбё съ чумой. Д-ра Ч. Р. Мостовича	146
В. А. фонъ Двтмана	24
О значении Ляхезиса (Lachesis) при гангрент	479
О лёчение рака хелидоніумомъ	115
Обособленіе, индивидуализированіе отдёльнаго случая болёзни.	295
Общества Терское и Кубанское народной самопомощи въ борьбе	
	408
Общество врачей гомеспатовъ С-Петербургское, годичное общее	
	288
• Фландрское, протоколъ засёданія его	482
"Помощь въ чтенія больнымъ и бёднымъ"	243
послёдователей гомеопатін Варшавское, отчеть за 1896 г.	322
" " " Виленское, общее собрание	
	87
" Полтавское, протокожъ оче-	
реднаго собранія его	486
. СПетербурговое, общее	
собраніе членовъ его.	165
» " » Харьковское, отчеть Прав-	
ленія за 1896 г	118
» " » Черниговское, журналъ	
чрезвычайнаго собранія его	489
Объ инфлуенцъ Д-ра Виндельбанда	255
Одунть (Audouit), д-ръ	483
Ожесточение гомеопатическое симптомовъ	410
Оккультизмъ древнихъ	196
Олигодинамическія действія въ живыхъ клётнахъ	337
Олухоли злокачественныя, лёченіе ихъ	481
Опухоль, принятая за раковую, скорое излѣченіе ся гомеопатиче-	
скими средотвами	86
Опыты знаменитаго ботаника Негели	- 30
Организація 2 новыхъ обществъ самопомощи въ болѣзняхъ	408
Организма способность противодъйствія	249
Отвъть на циркуляръ по вопросу о продолжительности цълебной	
силы гомеопатическихъ средствъ. А. М. Францкаго	128
Отврытие гомеопатической лёчебницы въ Одесов	287
 новыхъ гомеопатическихъ аптекъ въ Бердичевъ, Ригъ, 	
Ревелби Екатеринославб	408
Отврытое письмо проф. Манассенну	169
Отличіе единственное врачей аллопатовъ отъ врачей-гомеопа-	
товъ: способъ изучения лъкарственныхъ веществъ и примъ-	
неніе ихъ у постели больныхъ	378
Опасность перенесенія лабораторныхъ опытовъ къ постели	
больныхъ	891
· ·	

•

C----

•	۱	Стр.
•Oprai	ическія болъзни женщинъ», новая книга д-ра Бёрнета.	898
Ootere	мъ (Osteghem), д-ръ	482
Относа	ительность человъческихъ знаній	871
Отрава	юніе вытяжкой папоротника, измёненія сётчатки и зритель-	
1	аго нерва при этомъ	484
Отрав.	яющее дъйствіе бертолетовой соли	88
Отрыв	ки о положительныхъ дъйствіяхъ лъкарствъ, наблюденныхъ	
	въ вдоровомъ твлѣ. Соч. Ганемана	56
Отчет	ь Правленія сиб. благотворительнаго Общества послёдова-	
	телей гомеоцатія за 1896 годъ	165
>	» общества врачей-гомеопатовъ за 1896 годъ .	239
>	 Харьковскаго общества послёдователей гомео- 	
	патін за 1896 г	118

II.

Павловъ, И: П., проф	362
Памяти врача гомеопата. Л. Величкова	266
Памятникъ надгробный на могиле Ганемана	275
" электротераневту Ducheen'y	865
Паранто (Parenteau), д-ръ	, 446
Паулиніа сорбились (Paulinia sorbilis), дъйствующее начало ея.	24
Пеллагрини (Pellagrim), химикъ	205
Первичное и вторичное дъйствія лікарствъ	11
Перріоль (Perriol), д-ръ	274
Перхоть головная, стафизагрія (Staphysagria) при ней	254
Перчаточники, частота заболёваній чахоткой преди нихъ	365
Пикриновая кислота, случай отравленія ею	162
" сходство ея съ Фосфоромъ, Антимоніемъ и	
Арсеникумъ	163
Пироговъ, Н. И., знаменитый хирургь, памятныя слова его о	
гомеонатическихъ средствахъ	407
" " сочувствіе его въ гомеонатів	382
Питательное средство-Соматоза	462
Пища вегетаріанская	167
Піотровскій, В. К., д-ръ	107
Плюмбумъ фосфорикумъ (Plumb. phosph.) при спинной сухоткъ.	31 8
По поводу московскаго съйзда врачей. Д-ра Ч. Р. Мостовича	867
Подобное подобнымъ лъчится, популярное объясненіе этого закона.	13
Потентизація, значеніе ся	15
Поты зловонные, Ацидумъ нитрикумъ при нихъ	272
, ночные, Силицея (Silicea) при нихъ	271
Празднованіе столітняго юбился гомеопатім въ СПетербургів.	83
Превосходство терапевтической системы Ганемана	156
Предметы, читаемые въ Парижской гомеопатической школъ н	
декторы вхъ	446
Пренія по поводу доклада объ инфлуенцё д-ра Виндельбанда.	265
"При оцёнкё какого либо терапевтическаго метода первымъ и	
единственнымъ критеріемъ служить успёхъ.	81B

Ст	p.
Признаніе правила Similia Similibus curantur	98
Примбръ вліяній на плодъ впечатлёній, полученныхъ матерью. 163, 2	05
" заимствованія гомеопатическихъ средствъ аллопатами. 2	35
"народнаго сусвърія	2
" сравнительный гомеопатическаго и негомеопатическаго	
способовъ лѣченія	15
Природа антитоксиновъ.	50
Преподаватели французской гомеопатической школы 3	64
Принципы, лежащіе въ основѣ научныхъ вопросовъ въ примѣне-	
нія къ Ганеманову закону лёченія	33
Пріюты и санаторіи гомеопатическіе для выздоравливающихъ 1	61
Программа 12 международнаго събяда врачей въ Москвё 1	28
« публичной лекціи д-ра Л. Д. Френкеля	39
Прозинъ, Н. В., д-ръ	51
Противники гомеопатіи, къ характеристикъ ихъ	69
Противупотное дъйствіе шалфея	02
Протоколы засёданій Фландрскаго Общества врачей-гомеопатовъ 480, 4	82
Профилактика чумы	79
Прурить (Pruritis), лъчение его	15
Псоріазись, кали сульфурикумъ (kali sulfur.) при немъ	3 2
" три случая, излёченные посредствомъ вали сульфу-	
рикумъ	71
Публичная лекція о гомеопатін. Д-ра Л. Д. Френкеля 287, 329, 3	72
Цфейфферъ (Pfeiffer), д-ръ	
Пчелы и ихъ медъ-старинныя врачебныя средства 1	67
» « ядъ В	84
"укушенія ихъ издёчивають ревматизмъ	91
Пырей (Triticum repens) при страданіяхъ мочеваго пузыря 3	98

Р.

.

Разныя сообщенія изъ гомеопатическихъ журналовъ всего міра.	483
Ракъ, лѣченіе его хелидоніумомъ	115
"ТЪ́ДА МАТКИ	821
Рана буфо (Rana bufo) въ эпилепсія	483
Рандъ (Rand), д-ръ	181
Ратимовъ, В. А., проф	118
Раухфусъ, д-ръ,	488
Ревматизмъ сочленовный, противупоказанія для назначенія сали-	
циловаго натра при немъ	324
	891
Резорцинъ (Resorcin) противъ морской болъзни	484
Результаты опытовъ примъненія туберкулина В	31 8
» съ желёзомъ въ Грейсфсвальдскомъ институтё	463
» « съ туберкулиномъ R въ дътской практикъ	360
Реригъ (Roehrig), д-ръ	481
Рицинъ (Ricin) и Соланинъ (Solanin), испытаніе этихъ средствъ	
<i>при</i> чумѣ	88
<i>Роше (Rochet)</i> , врачъ-гомеопатъ 208,	236

-

.

			Стр.
Ру (Roux), д-ръ.	146,	, 147.	151, 454
«Руководство для хирурговъ». Соч. Ганемана.			55
Руссель (Roussel), д-ръ	•		445
Русъ ароматика (Bhus aromatica) при діабеть и недержа	nia 1	ирои	114
« токсикодендронъ (Rhus toxicod.) при инфлуенцъ .	•	• •	263
Руть (Root), д-ръ	•	• •	84, 85

C.

Сабадилла	(Sabadilla)-Kur	тайская чемерица. Проф. Фаррингтона 11
e	« при п	воображаемыхъ болъзняхъ 118
٩	< > r	риппъ (Influenza)
¢	прот	ивъглисть 114
>	• умоти	венные симптомы ея 118
Самоврачев	аніе гомеоцати	ческими лёкарствами 40
Салицилов	ый натръ, прот	ивупоказанія для назначенія его при
сочле	новномъ ревма	тизмѣ 324
Сангвинар	ія (Sangvinaria)	и, Хелидоніумъ (Chelidonium). Проф.
		Фарригтона
¢	>	дъйствіе ся на кожу
>	>	" » « кровообращеніе " 63
>	•	, , сливистую оболочку. 6
n	n	при воспаленіи легкихъ 68;—при ка-
		тарѣ гортани 65;—при крупѣ 65;—при
		мучительномъкашлё 64;—скоротечной
		чахотвѣ
n	n	противъ слизистыхъ полиповъ 66
7	n	разновидность мака
n	"	разотройство кровообращенія при ней 🛛 🛛 🏾 🏾 🏾
>	n	симптомы ея 21;-сравнительная таб-
		лица симптомовъ ея 20;-сродство ея
		къ правой дельтовидной мышцѣ, какъ
		Ferrum въ лёвой (16;-сходотво ея съ
		Вератрумъ вириде, Фосфоромъ, Анти-
		моніумомъ и Сульфуромъ 64;сход-
_		ство ея съОпіемъ 19
	мъ и патогения	
		итетическимъ путемъ
		cornutum) при маточныхъ боляхъ 89
	а) при увеличен	
	ертрофія, лѣче	
		ръ
		Р. Мостовича
-		ныхъ потахъ
-	• • •	
	,д-ръ	
CHMIITOMH,	при которыхъ	повавуется употребление Гидрокотиле
	азлатикумъ (Ну	ydrocotile)

	Стр.
Симптомы сравнительные хины и желёза	468
Симрокъ (Simrock), д-ръ	286
Случай ночного недержанія мочи у мальчика 8 лёть	44 3
" остраго отравленія мышьякомъ	893
" острой высыпи послъ прізмовъ сульфоналя	83
"отравленія пикриновой кислотой	1 6 2
Слёпота истерическая, излёчение ся внушениемъ	164
отъ неумъреннаго употребленія кофе	44 6
Смертность отъ чахотки среди Берлинскихъ перчаточниковъ	366
Смертоносныя стрѣлы эпидемій (sagitta mortifera)	248
Смерть Австрійскаго Императора Леопольда I, причиненная врово-	
пусканіемъ	53
Смитсъ (Smith), д-ръ	284
Современное Ганеману состояние медицины	95
Современная терапія. Д-ра Дёджона.	424
Сокологорскій, К. И., д-ръ.	266, 267
"Сокровищница лёкарствъ". Сочин. Ганемана	56
Содовьевъ, П., д-ръ	400
Содовьевъ, В., д-ръ	400
Соматоза-питательное средство	462
Сообщеніе германской экспедиція о чумѣ въ Индіи	200
Составъ организаціоннаго комитета XII международнаго съёзда	200
врачей.	127
Сотеръ (Sauter), Альбертъ, некрологъ его.	89
Сочиненія необходимыя для ознакомленія съ гомеопатіей.	383
Спителія (Spigelia) при лицевой боли	155
Способы простъйшіе предотвращать чахотку.	185
Сравнительная статистика заболъваний и смертности аллона-	100
тическая и гомеонатическая	393
Ставинъ (Stawyk), д-ръ	
Ставикъ (Stawyk), дърв	360 455
Статистическія данныя ліченія дифтерита сывороткой	451
" оразвитін гомеопатін въ Европън Америкъ	108
Стафизагрія (Staphysagria) при головной боли	254
Стикеръ (Sticker), д-ръ	485
Стикта пульмонарія (Sticta pulmonaria) противъ упорнаго кашля	000
во время инфлусицы	266
Столѣтній вбилей гомеопатіи, празднованіе его въ СПетербургѣ	3 8
Страмоній (Stramonium) и мышьяхъ (Arsenicum) при астиб	448
Стрихнинъ сульфурикумъ (Strychn. sulf.) при лицевой боли	155
Строфантусъ (Strophantus), настойка его оказывается очень хоро-	050
шимъ средствомъ противъ отека легкихъ у дътей	859
Сыворотка Іерсеновская противочумная	202
Субботинъ, проф	117
Суевѣріе, борьба съ нимъ	1
Сульфональ, отравление большой дозой его	275
Сухотка спинная, плюмбумъ фосфорикумъ при ней	818
Сущность гомеопатіи заключается не въ малости дозъ, а въ прин-	
ципъ Similia similibus	878
Сущность сывороточнаго лёченія дифтерита.	448

.

XVII

 $\mathbf{\alpha}$

Схема вопросныхъ пунктовъ для опредёленія болёзненнаго со- стоянія организма и выбора наиболёв соотвётствующаго	Стр.
лёкарства	419
Съйздъ международный врачей въ Москвй	127, 280
Сывороточное личение дифтерита, сущность его	448
Сърнокислый натръ – кровоостанавливающее дъйствіе его въ	
малыхъ пріемахъ	274

Т.

Табакъ-противочумное предохранительное средство	151
Таубе (Taube), д-ръ	430
Терапевтическое значение хлорала	488
Терапія современная. Д-ра Дбяжона	424
, тканевая Шюсолера	428
Тессье (Teissier), д-ръ	364
Трагическая гибель врача-гомеоната	208
Траяновъ, д-ръ	117
Три случая излёченія полной потери голоса при помощи камер-	
ТОНОВЪ	272
" " psoriasis, излъчение посредствомъ кали сульфурнкумъ	271
Туберкулинъ вновь воскресшій. Д-ра Ч. Р. Мостовича	827
, новый, проф. Коха	279
" " " результаты примёненія его 818,	860
Турнеръ, проф	117
Туя (Thuja) и Коккусъ какти (Cocus cacti) при лицевой боли.	154
" умственные симптомы ея	113

У.

,

«Указаніе на гомеопатическое употребленіе лъкарствъ въ практикъ	
прежняго времени»	58
Уотерсъ (Waters), д-ръ	204
Уатсонъ (Wotson), д-ръ	216
Упражневія физическія	187
Уопёхи медицины въ царотвованіе королевы Викторіи .	802
Утвержденіе устава гомеопатической лічебницы для приходящихъ	
больныхъ въ г. Вильнё.	822
Ураніумъ нитрикумъ, примёнене его врачемъ аллопатомъ въ	
діабеть	448
Ученыя недомольки. Д.ра Ч. Р. Мостовича	189

Ф.

Факть чудесного всцёления	7
Фаллинъ (Phallin), отравленія этимъ грибкомъ сильно напоминають	-9
картину заболёванія чумой	88
Фармаводинамика хины и желёза	480

хуш

. CTp.
Фармаконея гомеонатическая, офиціальная выработка ея 364
Фаррингтонъ (Farrington), проф
Федоровскій, Н. Ф., генераль
Фелландріумъ акватикумъ (Phellandr. aquat.) при воспаленін
легкихъ, туберкулозъ и вообще пораженияхъ
праваго легкаго
при воспаления легкаго
Флеммингъ, А. Ф., д-ръ
Фосфоръ (Phosphor.) при лицевой боли 155
, при петехіяхъ во время заболёванія чумой 82
" " и Тартарусь стибіатусь (Tart. stib.) въ оснож-
неніяхъ со стороны легкихъ и при инфлуснцъ 🛛 263
Фракоинусъ (Fraxinus) при увеличеніяхъ матки
Францкій, А. М
Французская гомеопатическая школа
Френкель, Л. Д., д-ръ
Фуксъ (Fuchs), проф
Фюрбрингеръ (Führbringer), проф

-	ĸ.	~	
	3		

~~~

| ABBRE                                  | ињ, д-ј                                 | ув                                                                         | 201         |
|----------------------------------------|-----------------------------------------|----------------------------------------------------------------------------|-------------|
| Харак                                  | терист                                  | ика противниковъ гомеопатія                                                | <b>16</b> 9 |
| Харав                                  | терист                                  | ичные симптомы кованна.                                                    | - 88        |
| Хелид                                  | оніумъ                                  | . (Chelidonium majus). Проф. Фаррингтона                                   | 110         |
|                                        | "                                       | дъйствіе его на печень, легкія и почки                                     | 110         |
|                                        | 39                                      | лѣченіе имърака                                                            | 115         |
|                                        | 27                                      | при желтушной инеймоніи 112; при неврозѣ лица                              | 112         |
|                                        | ,,                                      | симптомы его 111;-сродство его съ другими сред-                            |             |
|                                        |                                         | ствами 110;-сходство его съ Бріоніей въ болізняхъ                          |             |
|                                        |                                         | печени 111;-сходство его съ другими средствами .                           | 111         |
|                                        | ••                                      |                                                                            | , 63        |
| Хина                                   | (China)                                 | , дъйствіе ся на глаза и уши                                               | 483         |
| <b>7</b> 1                             | ,,,,,,,,,,,,,,,,,,,,,,,,,,,,,,,,,,,,,,, | " " " желудокъ и кишечный каналъ 438;—                                     |             |
| ,,                                     | .,                                      | на кожу 438; — на мочеполовой                                              |             |
|                                        |                                         | алларать 439;—на сосудистую си-                                            |             |
|                                        |                                         |                                                                            | 440         |
|                                        | "                                       | вліяніе ся на температуру тёла.                                            | 439         |
| "                                      | "                                       | дъйствіе ся на трехпарный нервъ 434; дъйствіе                              | 100         |
| "                                      | ,,                                      | ея на центральную нервную систему                                          | 432         |
|                                        |                                         | случай излёченія ею кошмара                                                | 480         |
| **                                     | "                                       |                                                                            | 430         |
| "                                      | "                                       | и желѣзо (Ferrum) фармакодинамика этихъ средствъ 431,                      |             |
| ************************************** | יי<br>דד (Ch                            |                                                                            |             |
| Хотора                                 | м <b>н</b> тт                           | фтеритъ, благопріятныя статистическія данныя при                           | 483         |
|                                        |                                         | флерать, олагоприятныя статистическия данныя при<br>атическомъ лёчении ихъ |             |
|                                        |                                         |                                                                            | 875         |
| трони                                  |                                         | · · ·                                                                      | 486         |

÷

### Ч.

|                                                                    | Отр.       |
|--------------------------------------------------------------------|------------|
| Чахотка, лёченіе ся эйкалептовымъ масломъ                          | <b>361</b> |
| ,, простъйшіе способы предотвращать ее                             | 185        |
| ,, частота ся у перчаточниковъ ,                                   | 865        |
| Черни (Czerny), д-ръ                                               | 442        |
| Что лучше дъйствуеть при дифтерите-сыворотка или гомесца-          |            |
| тическое лёченіе? Д-ра А Ф. Флемминга                              | 447        |
| Что такое болѣзнь?                                                 | 181        |
| Чума (Pestis, pestilentia). Д-ра А. Ф. Флемминга                   | 66         |
| Чума боится воды и масла                                           | 146        |
| • борьба съ нею                                                    | 146        |
| » въ Голандія въ 1636 и 1637 годахъ 149;-въ Индіи 45;-въ           |            |
| Индін, сообщеніе Германской экспедиція 200; движеніе въ            |            |
| Іюлѣ 1897 г. 325;—историческій очеркъ появленія ся 67;—какъ        |            |
| предохранить себя оть нея? 79;-количество заболѣваній и            |            |
| омертности отъ нея съ начала <b>з</b> нидеміи до 2 февраля 1897 г. | 88         |
| » пѣченіе ея 81;-симптомы ея 68;-общій итогъ смертности            |            |
| о́ть нея въ Европѣ 72;—индійская 76;—происхожденіе ся              | . •        |
| 204;-споры о прилицчивости ся 73;-характеристика ся 67;-           |            |
| ходъ эпидеміи ея въ Индіи въ Мартё 1897 г. 167;—эпидеміи           |            |
| ея въ Ветлянкъ въ 1878—79 годахъ 77;—эпидемія ся въ                | ÷.         |
| Москвѣ въ 1770—71 годахъ 75;—эпидемія ся въ Россіи въ              |            |
| 1952—53 годахъ                                                     | 71         |
| Чумныя «палочки»                                                   | 77         |

### ш.

| Шалфей, противонотное дъйствіе его .  |   | • |   | • • |     | •   |      |              | 202        |
|---------------------------------------|---|---|---|-----|-----|-----|------|--------------|------------|
| Шансерель сынъ (Chancerel fils), д-ръ | • | • | • | • • |     | •   | • •  |              | 155        |
| Шнадеръ (Schnader), д-ръ              | • | • | • | • • | •   |     |      |              | 271        |
| Школа гомеопатическая французская     | • | • | • |     | •   | •   |      |              | 864        |
| Шнютгенъ (Schnütgen), д-ръ            |   | • | • |     |     | •   |      |              | 265        |
| Шперлингъ (Sperling), д-ръ            | • |   | • |     | 61, | 169 | -179 | <b>,</b> 175 | 178        |
| Штегеманъ, А. А., д-ръ                |   | • | • |     | •   |     |      |              | 288        |
| Штифть (Stift), д-ръ                  |   | • | • |     | •   | •   |      |              | 266        |
| Штумпфъ (Stumpf), д-ръ                |   |   |   |     |     |     |      |              | 443        |
| Шульгинъ, д-ръ                        |   |   |   |     |     | •   |      |              | 115        |
| Шульце (Schultze), проф               |   | • |   |     | ۰.  |     |      |              | <b>320</b> |
| Шульцъ Гуго (Schultz), проф.          | • |   | • | 60, | 86, | 292 | 293  | 481,         | 452        |
|                                       |   |   |   | -   | •   |     |      | •            |            |

### Э.

| Эйкалиптовое масло, | примъ́н         | төніе | его | въ | paa | вных | ъğ | pop. | Max | ъ | уч | (8 |          |
|---------------------|-----------------|-------|-----|----|-----|------|----|------|-----|---|----|----|----------|
| хоточныхъ .         | • • •           | •     |     | •  | •   |      | •  | •    | •   | • |    |    | 861      |
| Экаль (Ecalle)      |                 |       | · • | •  | •   |      | •  | •    | •   | • | •  |    | 865, 446 |
| Эмпирія древнихъ в  | њ чу <b>м</b> ђ | •     | • • | •  | •   |      | •  | •    | •   | • | •  | •  | 148      |

.

.

| Эк инте кроката (Oenanthe crocata), описаніе токсическаго дійствія | Стр- |
|--------------------------------------------------------------------|------|
| θΓΟ                                                                | 481  |
| » » при конвульсіяхь и эпилепсія                                   | 479  |
| Эпилепсіи случай излёченія съ Рана буфо (Rana bufo)                | 485  |
| Эскаліе (Escalier), д-ръ                                           | 154  |
| "Эскуланъ на въсахъ", статья Ганемана                              | 58   |
| Эсмархъ (Esmarch), проф                                            | 455  |
| "Этіологія и терапія судорожных ь болёзней" Диссертація Ганемана   | 51   |

. Ю.

| Юбилей  | патидесят   | arði | mii  | і д-] | pa | И. | A. | H | аде | жд | ина | <b>.</b> | • | • | • | • | • | 863, 899    |
|---------|-------------|------|------|-------|----|----|----|---|-----|----|-----|----------|---|---|---|---|---|-------------|
| >       | столътній   | LON  | 1001 | ıari  | H  | •  | •  | • | •   | •  | •   | •        | • | • | • | • | • | <b>3</b> 3  |
| Юргенсс | онъ, д-ръ . | •    | •    | •     | •  | •  | •  | • | •   | •  | •   | •        | • | • | • | • | • | <b>28</b> 8 |

#### Я.

| Ядъ вашихъ пче  | лъ. ,  | Щ-р | а Л | aH | гөр | 8 | • | • | • |   |   | • |   | • |   |   | <b>384</b>  |
|-----------------|--------|-----|-----|----|-----|---|---|---|---|---|---|---|---|---|---|---|-------------|
| Якобеусъ (Јасов | aeus), | д   | ·ръ | •  | •   | • | • |   |   | • |   | , | • | • | • | • | <b>3</b> 25 |
| Явоби, д-ръ.    | •      | •   | •   | •  | •   | • | • | • |   |   | • | • | • | • | • | • | 366         |
| Якобсонъ д-ръ   | • •    |     |     | •  |     |   |   | • |   |   |   | • | • | • | • | • | 118         |

# ВРАЧЪ-ГОМЕОПАТЪ

ЕЖЕМЪСЯЧНЫЙ ПОПУЛЯРНЫЙ ЖУРНАЛЪ.

### Борьба съ суевъріемъ.

Д-ра Ч. Р. Мостовича.

Qui bene distinguit, bene docet.

Мало такихъ вопросовъ, которые бы такъ волновали передовые умы всёхъ временъ, какъ суевѣрія и борьба съ ними. Уже Моисею приходилось бороться съ ними, а греки и римляне были, какъ извѣстно, настолько суевѣрны, что принимали на вѣру самые несбыточные разсказы, чему лучшимъ доказательствомъ служитъ Геродотъ, а про Августа сохранился разсказъ, что онъ закололъ слугу, надѣвшаго ему утромъ башмакъ на лѣвую ногу, вмѣсто правой. Извѣстенъ наконецъ разсказъ Теофраста— Сусопрный афинянинъ, — какъ лучшее изображеніе суевѣрія у его современниковъ <sup>1</sup>). Конечно, въ новое и даже средневѣковое время не было недостатка въ борцахъ съ этой язвой простого народа, недаромъ называемаго темнымъ.

Въ наше цивилизованное столѣтіе еще болѣе усилилось стремленіе въ искорененію такъ называемыхъ предразсудковъ. Заграницей организуются съ этой цѣлью общества, читаются лекціи и произносятся съ церковныхъ кафедръ проповѣди. Не-

Ł

<sup>&#</sup>x27;] E. Havet: Le Christianisme et ses origines.

рёдко и у насъ печать занималась тёмъ же вопросомъ. Такъ, еще на-дняхъ, "Церковный Въстникъ", указывая на распространенность разныхъ суевърій среди народа, приписываетъ имъ не малый вредъ и находить, что дело искорененія народныхъ суевърій находится въ непосредственной зависимости отъ состоянія и развитія школьнаго просв'єщенія. Что посл'єдняго у насъ мало, и организовано оно довольно плохо - это признано встани, - и оть этого зависить та масса различныхъ повѣрій и предразсудвовъ, циркулирующихъ въ народныхъ массахъ. Но суевѣрія у насъ отличаются своею своеобразностью и по качеству, что намъ кажется главнымъ, такъ какъ таковыя и указываютъ на ту непроницаемую темноту, которая царитъ среди нашего народа, а этому способствуетъ отсутствіе сколько-нибудь сносныхъ путей сообщенія, особенно на свверв. До какой нельпости доходять эти суевфрія, мы видимъ изъ примфра, приводимаго въ томъ же "Церк. Вѣст.". Въ языческое еще время блинъ, какъ извѣстно, имѣлъ значеніе эмблемы солнца, которое боготворилось подъ именемъ Даждь-Бога. Печеніе блиновъ на масляницу продолжается и въ наше время, но теперь это дёло утратило свой религіозный смыслъ, и существуетъ только какъ обычай, ничего уже боле не выражающій, кромѣ весьма не похвального желанія побольше поёсть въ виду наступленія великаго поста. Но въ нёкоторыхъ мѣстахъ, оказывается, печеніе блиновъ имѣетъ значеніе какъ бы священнаго обряда. Такъ, въ гдовскомъ утвдъ намъ пришлось слышать, что бабы въ день Вознесенія Господня, около полудня пекуть блины и при этомъ стараются, чтобы самое печеніе происходило въ концу объдни. Напеченные блины съъдаются членами семьи съ особымъ благоговѣніемъ, прежде всякой другой пищи. Это делается по случаю крайне страннаго и дикаго суевѣрія, что будто бы Христосъ восходить на небо по блинамъ, и поэтому въ угоду Ему необходимо, чтобы блины были готовы къ тому времени, когда, по мнѣнію крестьянъ, онъ будетъ невидимо возноситься, т. е. въ вонцу объдни. Это суевъріе представляеть намъ хорошій примёръ того, какъ въ теченіе вёковъ христіанскія и языческія понятія взаимно ассимилировались въ сознаніи народа; въ данномъ случа и понятіе о восхожденія солнца пере-

мъщалось съ понятіемъ о Вознесеніи Христа. Блины тутъ имъютъ символическое значеніе и напоминали прежде дискъ солнца.

Приведенный примёрь какь нельзя лучше выясняеть характеръ народныхъ суевѣрій. Онъ прямо указываеть на страшную косность народныхъ массъ, умственное развитіе которыхъ граничить еще съ эпохой язычества. И съ такимъ суевѣріемъ собственно нечего и бороться, а достаточно въ сущности распространения хотя кой-какого просвёщенія, чему сод'вйствовать могуть не столько школы, сволько торговля и пути сообщения. Но есть, однако, цёлая масса другихъ суевёрій, начала которыхъ еще болѣе древни, чѣмъ приведеннаго, и противъ которыхъ собственно и направлены громы ревнителей, — борьба эта также, какъ мы видѣли древняя-вѣковая, и поэтому самому доказывающая незначительность своего успёха, тёмъ болёе, что суевёрія эти захватывають не только простой народь, а и интеллигенцію, мало считаясь съ обычнымъ прогрессомъ наукъ, нередко еще усиливаясь въ эпоху замётнаго ихъ подъема, какъ это мы видимъ къ исходу нашего столётія, съ самого конца 70-хъ годовъ<sup>1</sup>). Очевидно, что туть борьба обоюдосторонняя и мало одного, или по крайней мѣрѣ, того просвѣщенія, во имя котораго возвышають авторитетный голось искоренители суевбрій... А такъ какъ всё почти суевърія касаются, болье или менье, области врачеванія, то отсюда ясно, насколько они касаются насъ врачей, и если вооружилась противъ нихъ и остальная интеллигенція, не исключая и духовной, то только благодаря нашему же почину.

Разсмотримъ теперь, въ чемъ состоятъ главнѣйшія суевѣрія народа съ нашей позитивной точки зрѣнія, и достаточно ли мы вооружены, чтобы успѣшно имъ противодѣйствовать.

Первое мѣсто въ числѣ признаваемыхъ суевѣрій играетъ, или играла, до самаго послѣдняго времени, такъ называемая народная медицина и тѣсно связанное съ ней знахарство. Послѣднее, какъ показываетъ самое названіе, означаетъ знаніе. Конечпо, знаніе знанію рознь, но все же эмпирическій вѣковой опытъ что-нибудь да значитъ; онъ быть можетъ формулированъ не на-

<sup>1)</sup> Ниппольдъ: Современное возрождение впры въ выдыма: Berlin, 1875.

учно, въ смыслѣ обычной систематики, но все-таки онъ имѣетъ несомнѣнно многообразную фактическую доказательность, иначе онь бы неминуемо утратиль всякое примѣненіе, хотя бы по пословицѣ, что съ ложью можно пройти весь міръ, но вернуться нельзя. Съ другой стороны и наши знанія зависять, какъ отъ усмотрѣнія отдѣльныхъ лицъ, такъ и эпохи, въ какую они разрабатываются, и въ особенности знанія медицинскія. Баасъ справедливо замѣтилъ, — "что исторія медицины показываетъ, какъ часто многое, потерявшее всякое значение, возникаеть вновь, и вакъ наоборотъ погибаетъ то, что долго пользовалось почетомъ" 1). Съ народомъ, не то-онъ консервативенъ. И когда придумываемыя нами разнообразневшия системы сменяють другь друга, народъ остается при своихъ вѣками примѣняемыхъ средствахъ. А когда подумаешь, сколько изъ этихъ средствъ и пріемовъ народной медицины стало, мало-по-малу признаваться вполнѣ цѣлесообразными и въ научной медицинѣ, -- то слѣдуетъ болѣе снисходительно, чёмъ напр. д-ръ Лозинскій <sup>2</sup>) отнестись и къ народному знахарству и въ своеобразнымъ мистическимъ пріемамъ, которыми окутало его время и личная фантазія народныхь цёлителей. Такъ, въ народной практикѣ акушерства, пріемы, считавшіеся не только суевѣрными, но просто варварскими, теперь нашли одобреніе и примѣненіе въ научной, - и то, что мы считаемъ послёднимъ словомъ науки, давнымъ давно, хотя и безсознательно, практивуется знахарствомъ. Кто станетъ отрицать напримбръ, что обычай русскихъ женщинъ рожать въ банѣ былъ просто асептическимъ пріемомъ, задолго до открытія асептики и нарожденія современной бактеріологіи; не новъйшее ли искусство ввело и у себя подвѣшиваніе роженицъ, ихъ встряхиваніе и проч.? А наговоры, шептаніе и тому подобные пріемы, развѣ это не первообразы современнаго внушенія? Нерѣдко "послѣднее слово науки", только первый лепеть народной эмпиріи! Такъ счастливо приміняемый теперь масажь вёдь цёликомъ-таки позаимствовань у народа.

4

<sup>&</sup>lt;sup>1</sup>) Baas. Grundriss de Geschichte der Medicin. Stuttgardt 1876. 1, 8.

<sup>2)</sup> Д-ръ Лозинский. Психолоня знахарства. «Съвери. Вьстн.». Августь.

Теперь коснусь главной темы настоящей статьи, а именно такихъ суевѣрій и предразсудковъ, которые составляютъ бѣльмо. на глазахъ современнаго позитивнаго знанія, и которые, тёмъ не менте, имъютъ признанный, свой исконный raison d'être. Сюда относятся, такъ называемый "сглазъ", "наведение порчи", всевозможныя гаданья, ясновидёнья и проч. Позитивно-матеріалистическая философія не могла отнестись во всёмъ подобнымъ явленіямъ иначе, какъ съ величайшимъ пренебреженіемъ и осужденіемь, забывая, что истина заключается не въ концепціяхъ, а priori, а въ согласованіи мысли съ реальными фактами, въ противоположность заблужденію. Если наши представленія не соотвътствують дъйствительности, то никавія сужденія и дъянія, никакая теорія и практика невозможны. Когда мы приступаемь къ изученію природы съ апріорными предубіжденіями, то подвергаемся двоякой опасности: упускаемъ изъ виду явленія, противоръчащія нашей гипотезъ, или ихъ превратно истолковываемъ, съ точки зрѣнія нашей гипотезы. Не говоря уже о томъ, что съ метафизической точки зрвнія не существуетъ понятности вещей: всѣ онѣ одинаково для насъ не понятны.

Вь д'вйствительности и "сглазъ" и "наведеніе порчи", ясновидение, и самоврачевание сомнамбуловъ вёдь существуеть, но изъ того факта, что эти явленія относительно редки, не всегда могуть быть воспроизводимы по волё экспериментаторовъ, --- что они ясновидцами выражаются въ драматической формѣ, напримѣръ, вогда имъ важется, что имъ говоритъ прилетевшая голубка, какой нибудь старець, или архангель, --- наука, чёмъ бы разобраться въ этихъ явленіяхъ, считаетъ ихъ въ лучшемъ видѣ галлюцинаторными, а то просто суевѣріями, порожденными невѣжествомъ и потому васлуживающими только скорейшаго искорененія, --- но, во имя чего? только того, что факть не укладывается въ ихъ систему! Еще Гете вѣдь сказаль, что величайшими врагами новыхъ идей служатъ старыя; значитъ, наибольшимъ предубъжденіемъ должны отличаться именно тѣ люди, которые глубже другихъ усвоили себѣ старыя пдеи и воторыя врѣпче другихъ связали ихъ въ систему, кажущуюся такимъ ученымъ незыбцемой. Когда, напримёрь, парижской академія наукь было сообщено о паденіи аэролитовъ, то она объявила это суевѣріемъ, а вновь назначенный президенть астрономъ Лапласъ приказалъ выбросить изъ академіи хранившіеся въ ней метеориты, какъ недостойные высоваго учреждения. Несмотря на весь свой умъ, даже Гете смёялся надъ энелегейскимъ камнемъ. И все это только потому, что фавть не увладывался въ выработанную систему! А оть академиковь, какъ извъстно еще со словъ Канта, "нельзя услышать слова---- "не знаю". Курьезние всего, что всякая новая идея, всякій новый факть оцёнивается со старой, предвзятой точки зрѣнія. Противъ этого возставаль уже и Бэконъ Веруламскій, говоря: "что новое въ себѣ, несмотря на всю свою новизну, обыкновенно понимается на старый ладъ" 1). Тоже самое говорить и извёстный физіологь Клодъ Бернарь, касаясь извёстнаго афоризма, что нужно быть невёждой, чтобъ дёлать отврытія. "Въ самомъ дѣлѣ, говоритъ онъ, предметомъ открытія служитъ соотношение, непредусмотрѣнное теориею, ибо иначе не было-бы и открытія. Съ этой точки зрвнія, человекь несведущій, незнакомый съ теоріей, находится въ лучшихъ сусловіяхъ: его не стѣсняетъ теорія, она не мѣшаетъ ему видѣть новые факты, не зримые тёми людьми, которые ослёплены теоріею". Но спёшимъ прибавить, что мы этимъ самымь отнюдь не хотимъ возводить въ принципъ невѣжество. Чѣмъ человѣкъ образованнѣй, тѣмъ общирные его научная подготовка, тымъ способные его умъ къ великимъ и плодотворнымъ открытіямъ. Но при этомъ надо сохранять свободу мысли и памятовать, что то, что съ точки зрѣнія нашихъ теорій представляетъ нельпость, можетъ имъть мъсто въ природѣ.

Изь приведеннаго ясно, насколько сама наука повинна въ томъ, что въ обществё циркулируетъ такая манія суевёрій, которыя, самое большее, можно очищать, но не бороться огульно. Нѣтъ сомнѣнія, что вѣками практикуемыя невѣжественными массами народа различныя средства колдовства и врачеванія покрылись такимъ налетомъ фантастическихъ и нелѣпыхъ приращеній, что закрываютъ все существенное, но наукѣ должна бы претить

....

6

<sup>1)</sup> Bacon. Nov. Organ 1, 34.

не эта скорлупа. Глубже порывшись въ фактахъ, она навърное нашла бы, что нътз вз сущности такого суевърія, которое не исходило-бы от какого нибудь реального явленія. Наука только выиграла, хотя и не въ своей чести, начавъ изучать явленія, производимыя фокусниками Донато и Ганзеномъ. Что можеть быть безсмысленнѣе съ раціоналистической точки зрѣнія, какъ способность самоврачеванія вполнѣ невѣжественныхъ сомнамбуловъ и способность прописыванія лёкарствъ даже малолётними<sup>1</sup>), или такія средства, отъ которыхъ мы не въ состоянія, повидимому, воспринять никакого действія?---а между темь на действительности подобнаго воспріятія построена цёлая система гомеопатичесваго лечения. Конечно, весьма не трудно назвать эту систему ничего не объясняющей кличкой "теургін", --- но нелегко устранить факть чудесныхъ, конечно только съ виду, исцёленій. Напримѣръ у Ремера<sup>2</sup>) имѣется одинъ такой фактъ, которыхъ, съ тёхъ поръ, засвидётельствовано тысячи. Его сомнамбула сказала: "Завтра, ровно въ 91/4 часовъ утра, я должна выпить полстакана сапожно-гвоздяной воды", --и затёмъ пояснила это такъ --что надо было обдать випятвомъ 50 сапожныхъ гвоздей, затёмъ взять 1<sup>1</sup>/2 кружки воды, опустить въ нее гвозди, поставить на огонь и випятить до тёхъ поръ, пова не получится 1/з вружки жидкости, которую и выпить. Для насъ это индиферентное вполнъ лѣкарство, оказалось, однако, дѣйствительнымъ! Наука не признаеть какой бы то не были выварки желёза, будь то сапожные, или иные гвозди и этого достаточно, чтобы отвергнуть всякую цёлесообразность подобнаго отвара, а вмёстё съ тёмъ и пользу отъ него противъ болёзни; однако фактъ исцёленія на лицо-но мало-ли, говорять, оть чего поправляются больные! Несмотря на это, твже раціоналисты шлють цёлыя массы паціентовъ вупаться на жельзистыя воды, примъняя такимъ образомъ еще менъе объяснимый пріемъ воздёйствія того же средства на организмъ и не внутреннимъ, а наружнымъ путемъ черезъ кожу, по нѣкоторымъ даже непроницаемымъ для наружныхъ средствъ. Когда же ботаникъ

<sup>&</sup>lt;sup>1</sup>) Ennemoser: Der Magnetismus nach der allseitigen Beziehung, 126.

<sup>&</sup>lt;sup>3</sup>) Römer: Historische Darstellung einer höchst merkwürdigen Somnambule 17, 19, 31. Stuttgart, 1821.

Негели доказаль отравляющее действіе на некоторыя водоросли такой воды, въ которую погружались такіе металлы, какъ золото и серебро и присутствіе которыхъ неуловимо никакими реагентами современнаго химическаго анализа, то этоть "олигодинамизиъ", наравнѣ съ "нейральнымъ анализомъ" Егера, отнесенъ ΒЪ мистическую область вымысла, а самый факть объяснялся He химическимъ, а болѣе будто бы понятнымъ электрическимъ воздъйствіемъ! А сколько насмъщекъ и упрековъ адресовалось Ганеману по поводу его мъкарственных симптомова, которыхъ ужъ никакъ отвергать нельзя, хотя на томъ основанія, что всякое средство действуеть такъ, или иначе, на организмъ, но действуетъ, —а слёдовательно и вызываетъ симптомы, различные въ различное время и въ соотвётствіи съ индивидуальной организаціей важдато. Чутвость отъ подобной организаціи бываеть до того различна, что какое нибудь яблоко, или даже только запахъ бросаеть нёкоторыхъ лицъ въ обморокъ, какая нибудь однаягоды клубники производить отекъ лвѣ лица, ИЛИ лаже всего тѣла<sup>1</sup>), или появленія то зуда, то даже сыпи на кожѣ оть минимальныхъ пріемовъ хинина.

Изъ приведеннаго слёдуетъ, что наука не менёе суевёрна, многія суевѣрія народа, — а современное матеріаличъ́мъ стически-раціональное ея направленіе рышительно противодыйствуетъ истинно-научному прогрессу. А потому, не бороться съ суевѣріемъ слѣдуетъ, а терпѣливо его анализировать, такъ какъ оно представляетъ непочатую еще почву эмпирическаго опыта, накопившагося вѣками. Недаромъ Шарко, говоря о гипнотизмѣ, подчеркиваетъ недостаточность нашихъ знаній, особенно въ области такъ называемой "сверхъчувственнаго". Онъ говоритъ: что необходимо, постоянно изучая, умъть ждать. И я первый соглашаюсь съ Шекспиромъ, что больше имъется вещей, на землъ и небесахъ, чёмъ грезъ во всей нашей философіи"<sup>2</sup>). Наука высмѣиваеть гомеонатовъ за дѣтское будто-бы вниманіе и значеніе, какое они придають наружному положенію больнаго: лежить ли

<sup>&</sup>lt;sup>1</sup>) Фактъ, лично мною наблюдавшійся.

<sup>\*)</sup> Charcot. La foi qui guerit. Revue hebdomadaire du 3 dec. 1892.

онъ навзничъ, бокомъ, или на спинъ, подогнуты ли у него ноги, или руки, и какимъ образомъ? (Радзъевский). Всякому, однако, опытному врачу и даже простолюдину извѣстно важное значение наружнаго пользования больнаго, такъ какъ оно всегда имбеть цвлью, большею частью безсознательное, облегчение страдающаго органа. Наукъ кажется излишнимъ въдаться съ областью дипамизма, вакъ и вообще сверхъчувственнаго и безсознательнаго, признаваемыхъ ею суевъріями... А между тъмъ вся древняя медицина на нихъ то и основывалась... Скрытыя духовныя силы въ человѣческомъ организмѣ, если не научно, то эмпирически тщательно изучались древними врачами, а потому обращалось такое внимание на сновидѣнія. Аристотель говорить, что "дёльнёйшіе изъ врачей рекомендують обращать большое вниманіе на сновидѣнія<sup>1</sup>). Далѣе онъ поясняетъ: "Подобно тому, какъ все при возникновении своемъ является въ маломъ видѣ, такъ точно бываеть и съ едва зарождающимися въ насъ болѣзнями и прочими состояніями нашего твла, которыя, очевидно, должны являться намъ во снѣ въ большемъ видь, чѣмъ во время бодоствованія". Того же мнёнія были Галень и Гиппократь. Да и не сонъ-ли служитъ часто единственнымъ благополучнымъ исходомъ самыхъ тяжелыхъ болёзней? Д-ръ Майо разсказываетъ. что одна 12-лётняя больная дёвочка, заснувъ, проспала цёлыхъ 13 лёть. Проснувшись возмужалою женщиною, оказалась вполнѣ здоровою<sup>2</sup>). Для современныхъ врачей это конечно одни суевърія!

г. Гори. 24 Октября. 1896 г.

#### Немножко Similia Similibus.

Записка, читанная д-ромъ Макельви (Мс. Elwee) въ американскомъ гомеопатическомъ институтъ 22-го іюня 1896 года. (Изъ Hahnemannian Monthly).

Ученіе, изложенное Ганеманомъ въ Органоню, отличается въ такой существенной мърв отъ общепринятыхъ традицій и правтики, что, встрвчаясь съ нимъ въ первый разъ, невольно отказы-

<sup>1)</sup> Aristoteles: Von d. Weissagung im Traume. Kap. 1 und 2.

<sup>&</sup>lt;sup>2</sup>) D-r Mayo: Wahrheiten im Volksaberglauben,

настика сразу признать его. нотому что положения его не самоочевидни. Напротивь того, законъ подобія является праннить противорйченъ, а между тёмъ столётний опитъ доказаль обралное, и, слёдовательно, если онъ съ виду кажется противорёчёнъ, а на самонъ дёлё представляетъ собоно истину, то онъ по необходимости долженъ быть парадовсонъ, и это дёйствительно такъ. Инёя же въ виду, что нарадовсь есть только сокрытая истина, на защитникё его лежитъ обязанность сиять съ него наску, скривающую его отъ несвёдущихъ.

Будучи винужденными сознаться, что им примѣняемъ на практики парадонсь, им естественно стремнися разсилтривать ето нанболйе выдающияся стороны, а именно: "дийствіе ликарствъ, первичное и вторичное", "подобное подобнымъ изличивается" и "потентизацію".

Тамъ, гдѣ гомеонатія находится еще въ дѣтствѣ, гдѣ она еще, такъ сказать, не вышла изъ пеленокъ, нерѣдко приходится, для поясненія ея истинъ, употреблять виѣсто точнаго, научнаго языка простыя и общепонятныя выраженія, съ цѣлью представить эти истины въ такой формѣ, въ которой онѣ могуть быть легко ассимилированы. При этомъ необходимо создавать фигуры рѣчи, содержащія въ себѣ центральную мысль, соотвѣтствующую разбираемому факту, и достаточно понятныя слушателю, чтобы примѣнить и усвоить мысль. Даже преподавая ученіе Органона студентамъ-медикамъ, мы находимъ, что этимъ способомъ можно произвести самое глубовое впечатлѣніе и всего легче уяснить предметь.

Въ настоящее время трудности гомеопатическаго ученія объясняются студентамъ въ медицинскихъ коллегіяхъ, намъ не приходилось разрѣшать ихъ самоучкой, и не мало требовалось трудовъ, чтобы понять глубовое значеніе параграфовъ въ Органона. Наша школа была личное размышленіе. Въ ночной деревенской типи, или сидя въ тѣнистомъ уголку, занятые уженіемъ рыбы, или же среди шумныхъ игръ, нашими учителями были окружающія насъ явленія, объяснявшія намъ трудныя задачи, требовавшія разрѣшенія.

Върны ли были сдъланные нами выводы, предоставляемъ

судить другимъ; здёсь же мы ихъ хотимъ представить въ томъ видё, въ какомъ они являлись намъ тогда. Во всякомъ случаё, они не мало способствовали разсёянію тумана, мёшавшаго намъ разглядёть многое.

#### Дъйствіе лъкарствъ-первичное и вторичное.

Все зданіе медицины необходимо должно поконться на дъйствіяхъ лѣварствъ, и нельзя не допустить, что научное примѣненіе лькарствь должно зависёть отъ определенныхъ принциповъ. Убежденіе, что медицина вогда-нибудь сдёлается точною наукою, предполагаеть факть, что лъкарственныя вещества производять извѣстные специфическіе и неизмѣненные эффекты. Въ чемъ же состоить лѣкарственное дѣйствіе? Ганеманъ характеризуеть его влассическимъ языкомъ, мы же говоримъ по-просту: въ ихъ способности порождать болёзни. Опыть показываеть, что лёкарства излѣчиваютъ больныхъ, и, слѣдовательно, это должно происходить въ силу ихъ болѣзнетворныхъ свойствъ. Неизбѣжный выводъ тотъ, что лѣкарство не можетъ вылѣчить больного, если оно не способно сдёлать здороваго человёка больнымъ. Далёе опыть учить, что лёкарства имёють два дёйствія: первичное и вторичное. Какимъ же образомъ можетъ одно и то же лёкарство излёчивать двоякимъ способомъ? Вслъдствіе его двоякаго дъйствія — первичнаго и вторичнаго. Старая швола прописываеть по повазаніямь перваго дъйствія (когда она прописываеть по какимъ-либо показаніямь), новая-же по показаніямь послёдняго. Но нёкоторые скажуть: я знаю, что вы новорите, но не понямаю, что вы хотите сказать; я не могу усвоить эту мысль сраву; потрудитесь объяснить ее.

Ганеманъ въ 63-мъ параграфѣ Органона говорить:

"Каждое абкарство разстроиваеть и видоизмёняеть нашу жизненную дёятельность, производя въ состояніи здоровья болёе или менёе продолжительную перемёну. Эту перемёну называють первоначальнымъ дёйствіемъ, и хотя бы она была вызвана одновременнымъ дёйствіемъ лёкарства и жизненнаго начала, тёмъ не менёе она по преимуществу есть сила врачебная. Хранительпая сила организма затёмъ стремится противодёйствовать чущъ дому вліянію, и это противодѣйствіе, принадлежащее нашему жизненному началу, этотъ результатъ его автоматической дѣятельности, называется вторичнымъ или реактивнымъ дѣйствіемъ" (противодѣйствіемъ).

Этоть параграфъ способенъ еще болве озадачить искателя истины, въ виду его сложности и новизны выраженной имъ мысли, равно какъ внесеніемъ этого новаго элемента - жизненной силы. Избъгая первоначально всякаго объясненія жизненной силы, какъ излишняго и безполезнаго, мы обыкновенно говоримъ учащимся, что человѣческое тѣло подлежить тѣмъ же законамъ, какъ и всякое другое тѣло, и что "вездѣ, гдѣ въ природѣ есть дъйствіе, есть и послёдующее воздъйствіе". Такъ, напримёръ, вы можете изо всей мочи стегать вашего чистокровнаго рысака, пока онъ не помчится во всю прыть, и возобновлять этотъ пріемъ, когда онъ начинаетъ замедлять свой бъгъ, и такимъ образомъ вы пробдете данное разстояние въ самое короткое время. Но, продолжая погонять его, вы скоро замътите, что онъ уже не такъ отзывчивъ къ кнуту, и вамъ придется употреблять другія м'ёры, пока, наконецъ, вы вышибете изъ него всю прыть-вы довели его до состоянія, соотвѣтствующаго вторичному дѣйствію лѣкарствъ. Даваемыя въ грубомъ своемъ видѣ, они возбуждаютъ насильственное действіе, которое скоро проходить, оставляя организмь въ бездѣятельномъ состояніи -- онъ перестаетъ быть чувствительнымъ къ лѣкарственному дѣйствію, какъ конь къ кнуту, и подобно тому, какъ мышечная сила организма можетъ быть навсегда истощена излишнимъ напряженіемъ, такъ и жизненную силу можно погубить постояннымъ повтореніемъ грубыхъ врачебныхъ пѣятелей.

Однако же вы мнѣ говорите: этотъ пунктъ мнѣ все еще не ясенъ; въ вашемъ объясненіи слишкомъ много "жизненной силы". Не можете ли вы объяснить его мнѣ другимъ образомъ? Извольте, насколько позволяетъ опущеніе одного изъ существенныхъ элементовъ. Возьмите обыкновенное выпуклое стекло и приведите его въ фокусъ—вы увидите разсматриваемый предметъ очень ясно, но если вы станете отдалять стекло, предметъ будетъ постепенно исчезать и наконецъ появится вновь, но въ обращен-

12

номъ видѣ, и не такимъ яснымъ. Предметъ въ фокусѣ, въ правильномъ положении, есть первичное дъйствіе стекла; предметъ въ фокусь, кажущійся обращеннымь, есть его вторичное дъйствіе. Вторичное дѣйствіе прямо обратно первичному. Тотъ, кто лѣчитъ больного помощью первичнаго действія лёкарства, лечить его согласно закону противоположности, а кто пользуетъ больного вторичнымъ дѣйствіемъ, примѣняетъ законъ подобія. "А, понимаю," говорить вашь слушатель, "Similia similibus curantur—чёмъ ушибся, тёмъ и лёчись".-Позвольте, не тёмъ же, а подобнымъ. -Но возможно ли допустить, чтобы лекарство, производящее данные эффекты, было способно излёчивать подобные же эффекты? Вѣдь это вершина парадовсовъ, болѣе того-это абсурдъ.-Другъ мой, вы видбли не менбе пелбныя явленія, и я вамъ покажу, изъ вашего же опыта, что это положение столько же возможно, какъ и всякія другія кажущіяся противорбчія, въ истинности которыхъ вы убѣдились. Это приводить меня ко второму пункту.

#### Подобное подобнымо льчится.

Вамъ случалось видёть, какъ вода закипала, когда сосудъ, въ которомъ она заключалась, обливали ледяно-холодной водой. Вы знаете, что жужжащій камертонъ "А", будучи введенъ въ трубку "А", умолкаетъ, а когда его вынимаютъ, онъ снова затягиваетъ свою пѣснь. Сдѣлаемъ примѣненіе этихъ фактовъ. Чѣмъ бы ни была жизнь, чѣмъ бы ни было здоровье, они видоизмѣняются отъ дѣйствія лѣкарствъ. Если жизнь есть видъ гармоническаго движенія, и специфическое дѣйствіе лѣкарствъ — видъ гармоническаго движенія, и специфическое дѣйствіе лѣкарствъ — видъ гармоническаго движенія (если здоровье есть гармонія, а болѣзнь дисгармонія), то какъ отъ встрѣчи подобныхъ звуковыхъ волнъ происходитъ безмолвіе, такъ точно возстановляется разстроенная гармонія организма отъ встрѣчи его специфическихъ дѣйствій съ подобными же специфическими дѣйствіями лѣкарства.

Съ другой стороны, развъ вамъ не извъстно, что если вы ударите на рояли авкордъ "А", всякая другая струна "А" въ инструментъ зазвучитъ съ нимъ въ унисонъ. Этотъ фактъ служитъ дальнъйшимъ поясненіемъ того вліянія, которое оказываетъ подобное на подобное, при чемъ первый случай соотвътствуетъ первичному дёйствію лёкарства, а послёдній — вторичному. Такимъ образомъ, какъ струна арфы, настроенной въ извёстномъ тонё, звучитъ въ унисонъ при ударё подобныхъ аккордовъ рукою музыканта, такъ и на жизненныя колебанія человёческаго организма вліяютъ подобные аккорды дёйствія лёкарства, примёняемаго искуснымъ врачомъ.

Часто спрашивають: "Какая разница между старою и новою шводами?" Я отвѣчаю: такая же, какъ между сѣвернымъ и южнымь полюсами. Этимь я хочу сказать, что онѣ діаметрально противоположны. Разницу между ними можно выразить такъ: старая школа есть система медицины, основанная на опытахъ, производимыхъ надъ больными людьми и нёмыми животными, а новая школа основывается на законф, выведенномъ изъ опытовъ надъ здоровыми субъектами. Лѣкарства, даваемыя по старому способу, подавляють бользнь превосходствомъ физической силы, тогда какъ лёкарства, назначаемыя согласно закону подобія, изявчивають больныхь безь всякаго насилія. Я иллюстрирую это такъ: болѣзнь можно разсматривать какъ бунтъ, происходящій въ влёточкахъ организма, и разрушающій все на своемъ пути, какъ мятежники съ оружіемъ въ рукахъ, требующіе удовлетворенія, они не будуть задержаны, подавлены или убъждены пока успокоиться. Если вы ихъ арестуете или посадите въ тюрьму, они не будуть въ состояніи наносить вредь, но при освобожденін, они снова соберутся и произведуть безпорядки. Оцфпите ихъ кордономъ солдатъ и ихъ враждебныя дъйствія прекратятся; удалите войско, они оплть возстануть. Если же въ нимъ явится одина товарищъ единомышленникъ и сообщитъ имъ, что въ виду взаимныхъ уступокъ дёло улажено, миръ и спокойствіе тотчасъ водворятся и вооруженной силы болье не потребуется. Такъ, вы можете укротить посредствомъ морфія невральгическую боль, стрёляющую и пролетающую какъ молнія, облегчаемую отъ теплоты, но, какъ скоро дъйствіе морфія прекратится, боли снова появятся. Доза же фосфорно-кислой магнезіи уйметь боль окончательно. Клётки, конечно, не измёнили своего положенія и находятся, повидимому, въ томъ же состоянии, въ какомъ были за мпнуту передъ пріемомъ лѣкарства, но въ нихъ уже не ощу-

щается боли, потому что онѣ удовлетворены. Лѣкарства въ грубомъ видѣ подавляютъ болѣзнь; лѣкарства потенцированныя излючиваютъ.

Другой примёръ того, что "подобное излёчивается подобнымъ" мы находимъ въ симпатіи—сочувствіи и состраданіи, которыми облегчается горе другого.

Въ связи съ этимъ вопросомъ намъ хочетая представить одну мысль, хотя мы нёсколько колеблемся цитировать изъ Священнаго Писанія. Впрочемъ, такъ какъ законъ подобія имёетъ предметомъ спасеніе человёческой жизни, а Сюжетъ цитаты спасалъ не только жизни, но и души, то мы думаемъ, что она не будетъ здёсь неумёстною— "Ибо какъ человёкомъ пришла смерть, такъ человёкомъ пришло и воскресеніе мертвыхъ; ибо какъ въ Адамѣ всё умираютъ, такъ во Христё всё оживутъ". Точно такъ же: какъ отъ лёкарствъ можетъ произойти смерть, такъ ими же будутъ излёчиваться болёзни, ибо какъ отъ яда можно умереть, такъ отъ лёкарства можно выздоровёть.

#### Потентизація.

Самую трудную задачу для насъ составляла потентизація; цёлыхъ пять лёть обдунывали мы всявія теоріи, но ни одна изъ нихъ насъ не удовлетворила. Наконецъ понятіе о "потенцін" утратило для насъ тотъ элементъ объема или величины и господства физической силы, которыя мы считали ся необходимою принадлежностью. Случилось это такъ: я состояль предсвдателемъ клуба игры въ мячъ, и однажды намъ случилось состязаться съ сосёднею партіею, состоявшею изъ людей несравненно легче насъ вѣсомъ. Намъ вазалось, что мы имѣемъ дѣло съ мальчишками, и мы были вполнъ увърены въ побъдъ. Однако же они безъ труда одержали надъ нами верхъ и выиграли блестящую партію. Потенція сразу получила въ умѣ нашемъ новое значение-иплесообразности или приспособленности. Целесообразность сдёлалась синонимомъ потенція и то, что было темнымъ, сдёлалось яснымъ. Потенція, разсматриваемая лишь какъ сила, и потенція въ смыслё цёлесообразности-это тоже, что ландшафть при лунномь свътв и тоть же ландшафть, ярко освъщее

мый солнценъ. Мы были значительно сильнёе противниковъ, но обстоятельства не позволили намъ утилизировать нашу силу. Одна сила не всегда торжествуетъ, и изъ этого опыта им извлекли тотъ урокъ, что для того, чтобъ воспользоваться силою, ее необходимо примѣнятъ согласно требованіямъ данныхъ условій, и что повидимому незначительная сила, падлежащимъ образомъ приспособленная, можетъ достигнуть поразительная результа́товъ.

Нёть сомнёнія, что лёкарство въ сыромъ виде заключаеть въ себе внутреннюю силу въ большенъ объеме, чемъ растирание, но условія часто бывають таковы, что необходима не вся сила, н ужъ, вонечно, не всегда можно ею воспользоваться. Молекулы нъкоторыхъ веществъ настояько крупны, что не достнгаютъ конечныхъ влётовъ живаго тёла, или же эти колевулы не способны, въ своемъ грубомъ видѣ, повліять на организмъ, и влётки продолжають бунтовать, всявдствіе отсутствія умиротворяющаго элемента. Наша пища должна, чтобы быть въ состоянии питать твло, измѣниться изъ своего грубаго вида-она должна перевариться, прежде чёмъ воспринимается блётками и становится вровью, мышцами и костями-она потенцируется. Иногда же случается, что живыя клётки бойкотирують извёстную составиую часть пищи, и хотя не мало страдають, вслёдствіе его отсутствія, твиъ не менбе упорно не допускають его въ себя, точно такъ же вакъ стакнувшіеся рудокопы отвергають неблагопріятныя для нихъ предложенія посредниковъ.

Такъ, напримёръ, клётки, вслёдствіе какой-либо причины, отказываются ассимилировать известь изъ пищи. Тёло худёетъ, кости размягчаются и гнутся, и развивается печальная картина рахитизма. Безъ сомнёнія, надлежащая доля извести возстановила бы ихъ прежнее состояніе, а между тёмъ если бы можно было дать цёлую бочку извести, она не произвела бы желаемаго дёйствія. Забастовавшіе рудокопы дёйствительно нуждаются въ деньгахъ, но они согласны принять ихъ только на извёстныхъ условіяхъ. Клётки требуютъ извести и ея достаточно въ принимаемой пищё, но онё не хотятъ ея въ грубомъ видё. Измельтите се, потепцируйте ее такъ, чтобы молекулы ея моган пере-

ступить черезъ порогъ влётовъ, и вакая произойдетъ перемёна! Гармонія замёнить хаосъ.

То же самое относится и до такъ называемаго инертнаго разряда лъкарствъ—чистыхъ металловъ. Кажется между рельсомъ и маленькимъ ключикомъ достаточно разницы, такъ что послъдній относительно можетъ легко изображать десятое дъленіе лъкарства, а между тъмъ, несмотря на всю силу грубаго куска желъза, вы не отворите имъ замочка, тогда какъ ключикомъ вы это дълаете легко, потому что онъ для этого приспособленъ.

Случалось ли вамъ вогда-нибудь замъчать, что замокъ можно отврыть большимъ числомъ уменьшающихся въ величинъ ключей, чёмъ увеличивающихся? Если вы начнете съ влюча, который какъ разъ впору, изображая върное средство и надлежащую дозу, и затёмъ будете употреблять все меньшіе по величинъ влючи, вы удивитесь, сволько замковъ можно отврыть, прежде чъмъ ключъ не будетъ болъе поворачиваться въ замкъ. Съ другой стороны возъмите слегка большій ключь; если онъ и повернется въ замкъ, онъ можеть повредить его, а еще большій ключь и совсёмъ не войдетъ, хотя онъ и сдёланъ изъ такого же матеуіала и такого же устройства. Такъ и подходящее лёкарство, данное больному въ такомъ количествѣ, что онъ не въ состояніи его ассимилировать, останется безсильнымъ. Пытаясь насильно отврыть замокъ слишкомъ большимъ ключомъ, вы сломаете замокъ; заставляя больнаго принимать лекарства въ чрезмърныхъ дозахъ, вы его погубите.

Далёе, здоровье можно разсматривать какъ побёду присущихъ тёлу репаративныхъ силъ надъ разрушительными силами смерти. Эти двё силы во время здоровья такъ уравновёшены, что малёйшее измёненіе съ той или другой стороны нарушаетъ это равновёсіе. Такъ какъ въ молодости перевёсъ находится на сторонё жизненной силы, то эта пора содёйствуетъ въ значительной мёрё сохраженію здоровья. Послё періода полной зрёлости наступаетъ упадокъ силъ и равновёсіе легче нарушается. Во время болёзни репаративная сила вступаетъ въ борьбу съ разрушительною силою и при благоразумной помощи можетъ одержать верхъ надъ нею. Мы однажды видёли, какъ десять дю-

Ē.

17

жихъ рабочихъ старались поднять рельсъ въ вагонъ; ихъ соединенной силы было почти достаточно, но не совсёмъ. Замётивъ это, стоявшій подлё мальчикъ подсобилъ имъ и рельсъ былъ тотчасъ нагруженъ въ вагонъ. Сила этого мальчика относилась къ общей силё рабочихъ, какъ 12-ое разведеніе лёкарства къ подобной болёзнетворной силё, но онъ былъ непосредственною причиною погруженія рельса, точно такъ же какъ незначительная доза лёкарства служитъ непосредственною причиною возстановленія здоровья. При громадной помощи со стороны жизненной силы (въ данномъ примёрё рабочихъ) и небольшое количество лёкарства можетъ излёчить. Мальчикъ погрузилъ рельсъ въ вагонъ подобно тому, какъ лёкарства исцёляютъ болёзни. Соединенная сила десяти рабочихъ почти равнялась вёсу рельса; потребовалось только небольшое добавленіе подобной же силы, чтобъ разрёшить задачу.

Мы упомянули выше о чистыхъ металлахъ; такъ, золото, при извёстныхъ условіяхъ, можетъ оказаться однимъ изъ лучшихъ врачебныхъ средствъ. Хотя все золото въ Эльдорадо не прояснитъ умъ несчастнаго, удрученнаго наклонностью къ самоубійству, золото, надлежащимъ образомъ приготовленное, разгонитъ тучи, какъ сѣверо-западный вѣтеръ очищаетъ небо зимою.

Все количество желѣза, находящагося въ рудникахъ Вулкана, не способно окрасить блѣдныя щеки и губы и придать блескъ томному глазу, тогда какъ безконечно малымъ количествомъ желѣза можно достигнуть этой цѣли, точно такъ же какъ малѣйшій пріемъ серебра, когда онъ показуется, удаляетъ охриплость и дѣлаетъ голосъ звонкимъ.

18

٠,

# Sanguinaria и Chelidonium.

Изъ лекцій клинической фармакологіи проф. Э. Фарринітона.

Переводъ д-ра мед. И. Луценко.

Прежде, чёмъ мы приступимъ въ изученію Sanguinari'н, я хочу свазать вамъ, что есть разновидность мака, растущая въ Мексикѣ и называемая Argemone Mexicana. Это растеніе употребляется въ Мексикѣ совершенно такимъ же образомъ, какъ у насъ Opium. Оно также вызываетъ кожныя сыпи и употреблялось для изгнанія солитера. Сокъ этого растенія, собранный и высушенный, очень похожъ на гуммигутъ. Я упоминаю о немъ не потому, чтобы это было важно, но лишь съ цёлью сообщить вамъ нёкоторыя свёденія, которыя при случаё могутъ оказаться полезными.

Теперь мы займемся изучениемъ другого члена семейства маковыхъ (Papaveraceae)—Sanguinaria Canadensis, или кровяной корень. Это растеніе, которое легко узнать по характеру его корня, представляющагося, если его разръзать, краснымъ, при чемъ изъ него вытекаетъ жидкость, имѣющая вндъ крови, откуда растеніе это и получило удачное названіе "кровянаго корня (blood-root)". Семена Sanguinari'и несколько наркотическия. Вы можете найти сходство между нею и Opium'омъ, но не въ комплексѣ ея симптомовъ, а сходство семейственное, достаточное чтобы помфстить ее рядомъ съ Опіемъ; но между ними имфется и столь значительная разница, что не можеть быть никакой опасности смѣшать эти два средства. При крайнемъ наркозѣ, вызванномъ Sanguinari'ей, мы находимъ слабость и апатію, расширенные зрачки съ разстройствомъ зрѣнія и неправильный пульсь. Симптомы эти не отличаются оть тёхъ, которые наступають вслёдь за отравленіемь Stramonium'омь. При изученіи этого средства мы можемъ избъгать всякаго излишняго нагромож-

### SANGUINABIA M CHELIDONIUM.

денія (multiplication) симптомовъ, обративъ вниманіе на слёдующія схемы:

| Сравните съ<br>Sanguinaria<br>Canadensis   | Belladonna<br>Iris versicolor<br>Paullinia<br>Melilotus<br>Veratrum viride<br>Phosphorus<br>Antim. tart.<br>Sulphur.      | Въ головной<br>боли.<br>Въ воспаленіи<br>легкихъ.                                                                                                      |
|--------------------------------------------|---------------------------------------------------------------------------------------------------------------------------|--------------------------------------------------------------------------------------------------------------------------------------------------------|
|                                            | Мозга: Безпокойство, раздражительность.<br>Носа: Обморокъ отъ запаховъ:<br>Уши: Чувствительность къ внезапнымъ звукамъ.   |                                                                                                                                                        |
| Sanguinaria<br>Canadensis {<br>раздражаетъ | Кровообращеніе.                                                                                                           | Головная боль.<br>Головокруженія.<br>Кровотеченія.<br>Климактерическій періодъ.<br>Лихорадка.<br>Менструація.<br>Phthisis florida.<br>Мёстные приливы. |
|                                            | Слизистыя<br>оболочки.                                                                                                    | Чувство сухости или садненія.<br>Кашель.<br>Крупъ.<br>Изъязвленіе.<br>Полипы.<br>Поносъ.<br>Воспаленіе легкихъ.                                        |
|                                            | Железы: Слюнотеченіе.<br>Кожу: Угри, язвы.<br>Мышцы: Ревматизмъ, мышечная боль (myalgia),<br>слабость, тошнота, обморокъ. |                                                                                                                                                        |

Sanguinaria прежде всего раздражающее средство, принимается ли она черезъ ротъ, примѣняется накожно или приносится кровью въ другимъ тканямъ. Въ качествѣ первичнаго и самаго

۰.

20

¢٠

важнаго дъйствія этого средства, въ послёднемъ случав, ны имѣемъ раздраженіе ткани. Напр., головной мозгъ раздражается Sanguinari'ей. О немъ я упоминаю прежде всего, въ виду преобладающей важности всёхъ умственныхъ симптоновъ, будуть ли они эмоціональные, интеллектуальные. Безпокойство почти всегда имъется среди симптомовъ Sanguinari'и. Но это безпокойство бываеть не изолированнымъ симптомомъ. Оно является характеристическимъ для головныхъ болей, гастрическихъ разстройствъ, сердечныхъ и грудныхъ симптомовъ и вообще всѣхъ недуговъ, вь которыхъ примѣнима Sanguinaria. Подобно почти всякому безпокойству, оно сопровождается неправильностями и разстройствами въ сферђ кровообращенія. При этомъ наблюдается также раздражительность харавтера больнаго, которая дёлаеть его угрюмымь, раздражительнымъ, сварливымъ или вообще легко возбуждающимся. Въ этихъ случаяхъ мы замъчаемъ также, что и уши раздражаются описываемымъ мною средствомъ. Первоначально это раздражение зависить оть раздражающаго дъйствия Sanguinari'и на вровообращение. Она вызываеть повраснѣние наружнаго уха съ жужжаніемъ и шумомъ въ ушахъ, всябдствіе усиленія циркуляцін крови по тканямъ этого органа. Sanguinaria вызываетъ также гиперэстезію слуховыхъ нервовъ, выражающихся слёдующими харавтеристическими симптомами: Болфзненная чувствительность, въ особенности къ внезапнымъ звукамъ; чувство, какъ будто больная ъдеть въ желъзнодорожномъ вагонъ или въ повозкв, которая ее шатаеть и трясеть, съ ощущениемъ какъ будто всѣ, окружающіе ее, говорять попѣшно и неясно; больной хочется остановиться, чтобы прекратить это нервное ощущение дрожанія во всемъ тёлё. Такимъ образомъ вы видите, какъ первичное раздражающее дъйствіе на ухо отражается на всей нервной системѣ, производя вышеозначенные симптомы, которые, встати свазать, не рёдки у женщинъ влимавтерическаго періода. Въ этихъ случаяхъ Sanguinaria равняется съ Glonoin'онъ.

Желаніе остановиться напоминаеть такой же симптонь Gelsemium, воторый имветь болвзнь сердца съ дрожаніемъ всего твла и желаніемъ оставаться спокойнымъ.

Засимъ мы перейдемъ въ носовымъ симптомамъ. Чувство

обонянія обыкновенно усилено; поэтому ны замѣчаемъ особую воспріимчивость въ запахамъ, которые вызываютъ у больнаго дурноту. Это нерѣдкій симптомъ въ такъ наз. "насморкѣ отъ розъ" ("rose-cold"). Этотъ симптомъ присущъ также истеріи и помѣщаетъ Sanguinari'ю рядомъ съ *Phosphorus*, *Ignatia*, *Valeriana*, *Nux vomica* и имъ подобными средствами.

Теперь мы перейдемъ въ изученію разстройствъ кровообращенія. Они выражаются, во-первыхъ, головокруженіемъ, при чемъ бываетъ приливъ крови въ головѣ, сопровождающійся дурнотой; больная чувствуетъ тошноту и дурноту, такъ-что она упала-бы, если бы попыталась подняться изъ сидячаго положенія.

Затемъ, разстройства кровообращения являются въ формъ ингрени, и Sanguinaria не имъетъ себъ равныхъ въ мигрени, въ особенности въ той ся формъ, которая такъ обычна въ нашей Этрань, что получила название "американской митрени (American sick-headache)". Больной страдаеть приливомъ крови къ головъ, всявдствіе чего являются упадовь силь и резкая тошнота, тошнота, продолжающаяся до тёхъ поръ, пока не наступитъ рвота. Боли, жестоваго характера, начинаются въ затылочной области, разпространяются отсюда на голову и сосредоточиваются надъ правымъ глазомъ. Онъ бываютъ остраго, дергающаго, а иногда пульсирующаго характера. На высотѣ припадка больной не можетъ выносить ни звуковъ, ни запаховъ. Замѣтьте это вліяніе на слуховые и обонятельные нервы. Больная не можеть выносить, чтобы вто нибудь ходиль по полу, такъ кавъ малъйшее сотрясение безпоконть ее. Когда головная боль достигаеть своего асте (высшей силы), наступають тошнота и рвота, при чемъ рвотныя массы состоять изъ пищи и желчи. Больная принуждена оставаться въ поков въ затемненной комнать. Единственный отдыхъ для нея, — если наступаеть сонь, который ее и облегчаеть. Иногда боль бываеть такъ жестока, что больная теряеть разсудокъ, или она старается получить облегчение сдавливая голову руками или прижимая ее въ подушвѣ. Такова мигрень Sanguinari'и въ ея полномъ видѣ. И она не только пальятивное средство, но и ис**дёляющее.** 

Изучая Sanguinari'ю совмъстно съ сходными съ нею сред-

ствами, вамъ особенно рѣзко будетъ вспоминаться Belladonna, какъ средство, поражающее правую сторону, имѣющее пульсирующія боли, приливъ крови къ головному мозгу и нетерпимость къ свѣту и шуму. Вы видите, что эти два средства очень сходны. Говоря практически, изъ этихъ двухъ средствъ Sanguinaria болѣе пригодна въ гастрической формѣ. При Belladonna вы почти всегда находите ноги холодными, а голову горячей, что необходимо при Sanguinaria. Опять же, больной Belladonna не получаетъ облегченія отъ лежачаго положенія, но когда онъ сидитъ подпершись, тогда какъ Sanguiuaria имѣетъ облегченіе отъ лежачаго положенія. Наконецъ, при Belladonna не такъ характерно выражено направленіе болей, какъ при Sanguinaria; а именно эта "боль, идущая съ затылка на голову, и т. д." совсѣмъ не такъ ясно выражена при Belladonn'ѣ, какъ при Sanguinari'н.

Melilotus, разновидность клевера (?<sup>1</sup>), производитъ жесточайшій приливъ крови къ головѣ съ головною болью, которая доводитъ больнаго почти до бѣшенства. Въ самомъ дѣлѣ, больному кажется, что мозгъ его какъ будто прорывается сквозь лобъ. Пульсирующая боль почти также сильна, какъ и при Glonoin'ѣ. При испытаніи этого средства одна дама имѣла подобную конгестивную головную боль виѣстѣ съ выпаденіемъ матки и сильнымъ сердцебіеніемъ.

Другое средство, тѣсно примыкающее къ Sanguinaria,—*Iris* versicolor. Это средство полезно противъ мигреней, въ особенности, если онѣ являются періодически, возвращаясь, напр., каждое воскресенье. Это происходитъ оттого, что напряженіе въ теченіе предшествующихъ шести дней облегчало (подавляло эту боль), а въ этотъ день больной чувствуетъ послѣдствія своего напряженія и получаетъ мигрень. Iris въ особенности подходитъ для школьныхъ учителей, профессоровъ, студентовъ и проч. Боли сильны, пульсирующаго характера и локализируются надъ глазницами. Онѣ часто поражаютъ глаза и вызываютъ временную

<sup>&</sup>lt;sup>1</sup>) Melitotus (донникъ) представляетъ не разновидность клевера (Trifolium), а образуетъ совершенно самостоятельный, хотя и близкій къ послёднему, родъ. Прим. черев.

### 24 о действи минимальныхъ гомеопатическихъ дозъ.

слёпоту. На высотё подобной головной боли часто наступаеть рвота, при чемъ рвотныя массы бывають горькими или кислыми или тёми и другими заразъ.

Мнѣ хочется еще упомянуть о Paullinia sorbilis. Она имѣеть маленькую исторію. Нѣсколько лѣтъ тому назадъ появилось специфическое средство, въ формѣ пилюль, противъ мигрени, главнымъ ингредіентомъ котораго и была эта Paullinia. Она оказалась дѣйствительнымъ лѣкарствомъ. Возраженіе, которое я имѣю противъ этого средства, состоитъ въ томъ, что его нужно давать въ большихъ дозахъ, вслѣдствіе чего я не думаю, чтобы оно имѣло истинное симптоматическое отношеніе къ тому страданію, противъ котораго было рекомендовано. Его дѣйствующее начало, какъ говорятъ, идентично съ кофеиномъ и теиномъ.

(Окончание слъдуетъ).

# О дъйствіи минимальныхъ гомеопатическихъ дозъ.

(Докладъ д-ра В. А. фонъ-Дитмана торжественному собранію Общества врачей-гомеопатовъ 15 декабря 1896 г. въ память стольтняго юбилея гомеопатіи).

Когда Ганеманъ въ 1796 году, въ статьѣ, напечатанной въ журналѣ Гуфеланда, впервые провозгласилъ основной принципъ гомеопатическаго метода лѣченія, выраженный въ извѣстной формулѣ: "Similia similibus curantur", то онъ не имѣлъ претензіи возвѣщать медицинскому міру нѣчто совершенно новое. Онъ зналъ, что уже Гиппократъ указывалъ на то, что слѣдовало-бы лѣчить болѣзни такими средствами, которыя вызываютъ въ здоровомъ организмѣ сходные съ этою болѣзнью симптомы, и что послѣ Гиппократа многіе выдающіеся и талантливые врачи имѣли болѣе или менѣе ясное понятіе объ этой истинѣ, выраженной Ганеманомъ въ формѣ такъ называемаго закона подобія.

Ганеману принадлежить безсмертная заслуга, что онъ, во первыхъ, доказалъ общую приложимость этого основнаго принципа гомеопатіи, а, во вторыхъ, указалъ на единственный раціоо дъйстви минимальныхъ гомеопатическихъ дозъ. 25

нальный путь созданія истинно научнаго и вполнё пригоднаго для терапіи лёкарствовёдёнія, посредствомъ испытанія всёхъ лёкарственныхъ веществъ, въ чистомъ видё, на здоровомъ человёческомъ организмё.

Лѣкарствовѣдѣніе старой медицинской школы временъ Ганемана было построено отчасти на теоретическихъ, философскихъ и метафизическихъ разсужденіяхъ, отчасти на результатахъ испытанія разныхъ наисложнѣйшихъ лѣкарственныхъ смѣсей на больныхъ и наконецъ на токсикологическихъ экспериментахъ надъ животными.

Весь этоть вѣками собранный фармакологическій матеріаль Ганеманъ объявилъ непригоднымъ и первый взялся за гигантскій трудъ созиданія новаго лѣкарствовѣдѣнія, построеннаго единственно на изслѣдованіи лѣкарствъ посредствомъ испытанія ихъ дѣйствія на здоровый человѣческій организмъ, и притомъ съ исключеніемъ всѣхъ смѣсей, состоящихъ изъ двухъ или болѣе лѣкарственныхъ веществъ.

Хотя вскорѣ вокругь великаго учителя и реформатора собралось не малое число ревностныхь и талантливыхь учениковъ, принимавшихъ живѣйшее и дѣятельнѣйшее участіе въ его работахъ по созиданію его "чистаго лѣкарствовѣдѣнія" и хотя въ теченіе прошедшаго съ тѣхъ поръ столѣтія многіе врачи гомеопаты какъ въ Европѣ такъ и въ Америкѣ прилагали свои старанія къ дополненію начатой Ганеманомъ работы, тѣмъ не менѣе по неподражаемой точности своихъ наблюденій и по свойственному ему необыкновенному сочетанію проницательнѣйшаго ума съ величайшею правдивостью и осторожностью въ своихъ заключеніяхъ, Ганеманъ въ своихъ сочиненіяхъ по лѣкарствовѣдѣнію остался до сего дня блестящимъ примѣромъ для всѣхъ своихъ послѣдователей.

Однако всёмъ этимъ еще на довершилась мёра его заслугъ.

Примѣняя у постели больныхъ лѣкарства тщательно выбранныя по закону подобія, Ганеманъ вскорѣ сталъ замѣчать, что вслѣдъ за пріемомъ самаго подходящаго по этому закону лѣкарства, во многихъ случаяхъ сначала появлялось болѣе или менѣе значительное ухудшеніе всѣхъ главныхъ симптомовъ болѣзни. Оцъ

ł.

#### 26 о дъйстви минимальныхъ гомвопатическихъ дозъ.

конечно вначалѣ употреблялъ, хотя сравнительно малыя, но матеріальныя дозы.

Желая избёгнуть этого нежелательнаго дёйствія лёкарствъ, и совершенно правильно приписывая его слишкомъ большому или грубому пріему, Ганеманъ сталъ постепенно уменьшать дозы, утончать пріемы лёкарствъ посредствомъ растиранія ихъ съ молочнымъ сахаромъ или растворенія въ спирту и водё.

Результатомъ было ослабленіе и затёмъ, послё еще болёе тонкихъ пріемовъ, полное исчезновеніе слёдующаго за лъкарственнымъ пріемомъ ухудшенія и вмёстё съ тёмъ, къ вящему удивленію самого Ганемана, ускоренное исцёленіе болёзни.

Такимъ путемъ нашъ великій учитель былъ наведенъ на изумительное открытіе такъ называемаго динамическаго дъйствія безконечно малыхъ пріемовъ гомеопатическихъ, т. е. подходящихъ по избирательному сродству къ данному случаю болѣзни, лѣкарствъ.

Это открытіе Ганемана было не только никогда еще неслыханною новостью, но оно на столько противорћчило всёмъ господствующимъ понятіямъ о взаимномъ отношеніи величины и силы, что не удивительно, что доведенный уже его безпощадной критикой всей существующей тогда фармакологіи до крайней степени раздраженія и гнѣва, медицинскій міръ, при провозглашеніи его новаго ученія о динамическомъ дѣйствіи минималь ныхъ дозъ, обрушился на Ганемана съ крайними поношеніями. Къ врачамъ тутъ уже присоединились аптекаря, которые, не безъ серьезнаго основанія, въ распространеніи такого ученія и воззрѣнія на дѣйствіе лѣкарственныхъ веществъ видѣли великую и грозную опасность для своей торговли.

До этого открытія Ганемана никто не подозрѣвалъ, что существуетъ какое нибудь другое дѣйствіе лѣкарствъ кромѣ всѣмъ извѣстнаго болѣзнетворнаго или токсическаго, возрастающаго соотвѣтственно увеличенію пріема и ослабляющагося пропорціо нально ослабленію его.

Сильными лёкарствами считали болёе ядовитыя вещества, а слабыми такія, которыя можно было принимать въ значительной дозё безъ особенно опасныхъ послёдствій.

### о дъйствии минимальныхъ гомеопатическихъ дозъ. 27

Исцёленіе болёзни объясняли слёдующимъ образомъ: Врачъ противъ извёстной болёзни посредствомъ лёкарства старался вызвать въ организмё противоположную болёзнь, которая, вступая въ борьбу съ болёзнью, подлежащею исцёленію, должна была пересилить и уничтожить ее. Затёмъ лёкарство прекращалось и наступало выздоровленіе.

Чёмъ болёе симптомы болёзни въ данномъ случаё были бурны и принимали угрожающій и опасный характеръ, тёмъ болёе считалось необходимымъ дёйствововать рёшительно и энергично, то есть назначатъ лёкарства въ большихъ пріемахъ, способныхъ вызвать настолько-же обязательные и важные симптомы на сколько болёзнь казалось опасною, все это въ томъ предположеніи, что одна болёзнь должна пересилить и побёдить другую.

Такое воззрѣніе на болѣзнь и на предполагаемый механизмъ исцѣленія господствовало вѣками въ медицинѣ, и всѣ привыкли къ нему на столько, что, когда Ганеманъ, опираясь на длинный рядъ самыхъ точныхъ наблюденій, заявилъ о своемъ открытіи динамическаго дѣйствія лѣкарственныхъ веществъ въ минимальныхъ пріемахъ, онъ былъ встрѣченъ общимъ недоумѣніемъ, а затѣмъ посыпались на него со всѣхъ сторонъ брань и оскорбленія.

Ганемань доказываль, что принципь аллопатическій, построенный на борьбѣ съ болѣзнью посредствомъ искусственной болѣзни, противоположной начальной болѣзни, и вызываемой отравляющимъ, токсическимъ дѣйствіемъ лѣкарства, невѣренъ, вреденъ и опасенъ. Не только при руководствѣ этимъ принципомъ иногда сдучается, что искусственная, лѣкарственная болѣзнь хуже и опаснѣе начальной, противъ которой она была вызвана на помощь, въ другихъ случаяхъ въ результатѣ получались вмѣсто одной—двѣ болѣзни (или даже при употребленіи разныхъ сильнодѣйствующихъ ядовъ нѣсколько болѣзней); никакой предполагаемой борьбы между болѣзнями не произошло, а всякая сама по себѣ продолжала мучить больнаго; или наконецъ, въ самыхъ благопріятныхъ случаяхъ, хотя и наступитъ выздоровленіе, то все-таки въ организмѣ остаются слѣды произведеннаго надъ нимъ насилія.

### 28 о дъйствие минимальныхъ гомеопатическихъ дозъ.

Единственный правильный путь искусственнаго исцъленія бользней Ганеманъ выяснилъ слёдующимъ образомъ:

Человѣческій организмъ (какъ и всякій животный организмъ) въ силу жизненной своей энергіи реагируетъ противъ всякаго виѣшияго болѣзнетворнаго вліянія, вызывающаго нарушеніе его функціональнаго равновѣсія или болѣзнь.

Совокупность всёхъ объективныхъ и субъективныхъ симптомовъ есть ничто иное какъ проявленіе этой реакціи живаго организма противъ бол'ёзнетворной причины. Выздоровленіе наступаетъ тогда, когда эта реакція достаточно сильна, чтобы побёдить и уничтожить бол'ёзнетворную причину.

Насколько различны бывають эти болёзнетворныя причины, часто не поддающіяся изслёдованію и остающіяся неизвёстными, на столько безконечно разнообразны симптомы реакціи организма. Наивѣрнѣйшій, скорѣйшій и безопаснѣйшій путь искусственнаго исцѣленія больнаго состоить въ томъ, чтобы усилить эту самопроизвольную реакцію организма на столько, на сколько это нужно для уничтоженія болѣзнетворной причины.

Но теперь является вопросъ, какъ это сдѣлать? Какъ лѣкарство можетъ въ данномъ случаѣ выполнить эту задачу?

Ганеманъ отвѣчаетъ: "Similia similibus curantur".—Природа сама указываетъ врачу путь.

То лѣкарство, которое въ здоровомъ организмѣ вызываетъ весьма сходные съ этою реакціею симптомы, оно именно и будетъ средствомъ для успленія этой реакціи въ данномъ случаѣ болѣзни.

Въ силу избирательнаго сродства это лѣкарственное вещество будетъ дѣйствовать именно прямо и непосредственно на тѣ органы, которые подверглись функціональному разстройству, и въ которыхъ вслѣдствіе этого разстройства чувствительность ко всякому непосредственному раздраженію повышена до такой степени, что даже весьма малая матеріальная доза непремѣнно должна вызвать ухудшеніе.

Вотъ почему Ганеманъ, примѣняя лѣкарства по закону подобія, сейчасъ же понялъ, что, чѣмъ болѣе лѣкарство было прао дъйствии минимальныхъ гомеопатическихъ дозъ. 29

вильно выбрано по гомеопатическому принципу, тёмъ болёе былонеобходимо уменьшать и утончать пріемы.

При дальнѣйшемъ ходѣ своихъ наблюденій Ганеманъ пришелъ въ тому убъжденію, что цѣлительный эффектъ лѣкарства при возрастающемъ дробленіи его на тончайшіе молекюлы не только не утрачивался, но напротивъ возрасталъ.

Онъ нашелъ, что есть такія вещества, какъ наприм'яръ древесный уголь, кремнеземъ и др., которыя въ грубомъ матеріальномъ видѣ, будучи совершенно нерастворимыми, не производятъ никакого ровно дѣйствія на человѣческій организмъ, а въ тонкихъ дозахъ, въ высшихъ растираніяхъ и растворахъ они оказывались весьма могущественными и ничѣмъ другимъ незамѣнимыми лѣкарствами.

Итакъ, когда говорятъ о дъйствіи лъкарствъ, о сильныхъ и слабыхъ лъкарствахъ, то аллопаты и гомеопаты говорятъ о совершенно разныхъ и даже ничего общаго между собою не имъющихъ предметахъ.

Для аллопата, пользующагося лёкарствомъ для вызыванія, съ цёлью исцёленія паціента, искусственной болёзни, сила лёкарства всегда будетъ прямо соразмёрна степени его ядовитости и величинё матеріальнаго пріема.

Для гомеопата сила лѣкарства будеть всегда соразмѣрна достигаемому цѣлительному эффекту.

Сильное лѣкарство будетъ то, послѣ котораго быстро и прочно выздоравливаетъ паціентъ. Если 30-е дѣленіе достигаетъ эту цѣль скорѣе нежели х 1-ое, то оно сильнѣе его!

Конечно, противники гомеопатіи во время Ганемана отрицали всякую возможность какого бы то ни было дёйствія динамическихъ лѣкарственныхъ пріемовъ, и такъ и продолжають отрицать ее до сего дня. Тѣмъ не менѣе такое голословное, апріористическое отрицаніе ничего не доказываеть. А вотъ прошло сто лѣтъ, и тысячи врачей и милліоны паціентовъ благословляютъ память великаго и геніальнаго Ганемана, имѣвшаго мужество провозглашать истину, зная, что онъ подвергнется за это гоненію и всевозможнымъ оскорбленіямъ, потому что онъ предвидѣлъ неизмѣримую пользу для страждущаго человѣчества. Много конечно было сдёлано попытокъ дать этому чисто эмпирическому открытію динамическаго дёйствія минимальныхъ гомеопатическихъ дозъ и прочное научное основаніе, и хотя до сихъ поръ оно еще не вполнё выработано, мы все таки надёемся, что въ недалекомъ будущемъ этотъ пробёлъ будетъ пополненъ.

Тёмъ не менёе дёйствительность различныхъ веществъ въ безконечно малыхъ пріемахъ уже давно доказана многочисленными опытами и наблюденіями.

÷

Особенно интересны и въ высшей степени убѣдительны въ этомъ отношеніи опыты знаменитаго біолога и профессора ботаники *Нечели*. Этотъ ученый, желая провѣритъ дѣйствіе минимальныхъ дозъ, употребляемыхъ гомеопатами, сталъ производить опыты надъ растеніями, которыя, какъ извѣстно, далеко не такъ чувствительны, какъ животный организмъ. Расказывать подробно о нихъ не могу, за неимѣніемъ здѣсь времени, я остановлюсь лишь на одномъ изъ нихъ, произведенномъ съ водорослью *Спиранира*, такъ какъ онъ чрезвычайно убѣдителенъ.

Если погрузить спирогиру въ растворъ 1 квадрилліонной части грана азотнокислаго серебра въ литръ воды, то растеніе это погибаетъ въ теченіе 3—4 минутъ. Другими словами, для того, чтобы прекратилась жизнь спирогиры достаточно взять 1 граммъ азотнокислаго серебра и растворить его въ 20 милліардахъ бочекъ, содержащихъ по 40 бутыловъ воды каждая.

Столь-же быстро, но уже при другихъ измѣненіяхъ въ тканяхъ, погибаетъ это растеніе въ далеко болѣе разведенномъ водою растворѣ сулемы, такъ что для прекращенія въ немъ жизни достаточно погрузить его въ растворъ 1 септилліонной части яда.

Дальнѣйшіе затѣмъ опыты даказали даже, что если спирогира погружалась въ дестиллированную воду, перегнанную въ мѣдныхъ кубахъ, то она вскорѣ погибала очевидно вслѣдствіе присутствія въ ней примѣси неизмѣримо малаго количества мѣди. Если-же дистилированіе воды производилось въ стеклянныхъ кубахъ, то спирогира продолжала жить и развиваться безъ всякихъ измѣненій въ своихъ тканяхъ.

Аконита, введеный въ кровь животныхъ въ столь минимальномъ количествѣ, что его не въ состояніи открыть никакой химическій о дъйстви минимальныхъ гомеопатическихъ дозъ. 31

анализъ вызываетъ замѣтное измѣненіе пульса (Врача, 1885, № 3.)

По наблюденіемъ проф. Дондерса одна часть Atropin'a, разведенная въ двухъ милліонахъ частяхь воды, расширяетъ зрачекъ, не смотря на то, что при этомъ всасывается только минимальное количество этого раствора.

Нельзя не признать весьма удивительнымъ, что тѣ-же самые представители науки, которые приписываютъ микробамъ и бактеріямъ, т. е. такимъ микрооргатизмамъ, которые только при увеличеніи въ милліонъ разъ доступны глазу, самое могущественное пагубное дѣйствіе на человѣческій организмъ, упорно отрицаютъ всякую возможность дѣйствія минимальныхъ гомеопатическихъ дозъ.

Весьма поучительны также въ этомъ отношении крайне неблагопріятные результаты лёченія чахотки посредствомъ подкожнаго вспрыскиванія Коховской лимфы, надёлавшихъ столько шуму въ 1889 году.

Пріемы, употреблявшіеся Кохомъ, Бергманомъ и другими въ смыслѣ матеріальности дозы, были весьма малы, и тѣмъ не менѣе они въ большинствѣ случаевъ вызывали настолько сильную и опасную реакцію, что не только чахоточные, а также паціенты, страдающіе Lupus'омъ, часто быстро погибали послѣ 1—2 впрыскиваній. Мнѣ тогда удалось получить отъ проф. Коха небольшое количество лимфы, и я получить въ санаторіи Халила послѣ употребленія ее на чахоточныхъ весьма удовлетворительные результаты потому, что уменьшилъ дозу проф. Коха сначала въ 400, а потомъ въ 600 разъ.

Неблагопріятные результаты Коховскаго лёченія какъ нельзя болёе рельефно потверждаютъ ученіе Ганемана о неизмёримомъ усиленіи воспріимчивости организма къ такому лёкарственному раздраженію, которое находится къ данной болёзни въ отношеніи избирательнаго средства.

Тё-же самыя дозы, воторыя имёли сильнёйшее и частью пагубное дёйствіе на больныхъ, страдающихъ Lupus'омъ или чахотвою, у другихъ вызывали слабую и даже едва замётную реакцію, такъ что Кохъ и другіе совѣтовали пользоваться этими всприскиваніями съ цѣлью установленія діагноза.

Наконець Пастерь при своихъ прививкахъ ввелъ въ употребленіе въ современной медицинѣ столь малые пріемы, что они нисколько не уступаютъ употребляемымъ обыкновенно въ гомеопатіи среднимъ дѣленіямъ.

Итакъ, основываясь на безчисленныхъ наблюденіяхъ многихъ тысячъ врачей гомеопатовъ въ продолженіе цёлаго столётія, мы будемъ продолжать примёнять въ практикё минимальные пріемы и будемъ благословлять память геніальнаго основателя гомеопатіи Самуила Ганемана, научившаго насъ бережною рукою касаться больныхъ и страждущихъ и достигать великихъ цёлительныхъ эффектовъ малыми дозами.

## Новости медицины.

Kalium sulfuricum при псоріазись. Д-рь Lippincot быль свидѣтелемъ замѣчательнаго излѣченія псоріазиса на минеральныхъ водахъ въ Виргиніи, куда больной поѣхалъ по совѣту д-ра *Кіррах*. Узнавъ изъ анализа этой воды, что въ ней заключается сѣрнокислый калій, онъ сталъ давать больнымъ псоріазисомъ это средство въ 3 растираніи, по 2 грана на пріемъ. Опыты эти увѣнчались полнымъ успѣхомъ. ("The South Journal of homoeopathy").

Lycopodium при куриной слюпоть (Hemeralopia). Ни одно средство не пользовалось такимъ успѣхомъ въ этой болѣзни какъ Lycopodium. Особенно характеристическихъ показаній для этого средства не существуетъ, если не считать ночной слѣпоты, являющейся къ вечеру, хотя въ то же время замѣчено, что больной видить лучше на разстояніи чѣмъ вблизи. Однако и послѣдній симптомъ не всегда присутствуетъ, а потому нельзя считать его важнымъ указаніемъ. Но если ночная слѣпота сопровождается по-

32-

явленіемъ черныхъ хлопьевъ передъ глазами, то Lycopodium въ особенности показанъ. ("Hahnemannian Monthly", 1896, № 12).

Характеристическій симптомъ кокаина. По наблюденіямъ д-ра Magnan'а симптомы хроническаго отравленія кокаиномъ выражаются въ галлюцинація общей чувствительности, состоящей въ ощущенія постороннихъ тёлъ подъ кожей, обыкновенно круглой формы, какъ песочныя зерна.

Д-ръ Корсанова приводить слёдующій случай: Одна женщина, страдавшая полиневритомъ, жаловалась на ощущеніе, какъ будто подъ кожей у нея завелись черви. Оказалось, что больная употребляла противъ маточной болёзни тампоны съ кокаиномъ. По удаленіи этихъ тампоновъ исчезно и подкожное ощущеніе. ("Меdecine moderne", 21 ноября).

Случай острой высыпи посль пріема сульфонала. Больная д-ра II. И. Сима приняла вечеромъ передъ сномъ 1,0 сульфонала; ночью у нея появилась сильная краснота верхнихъ и нижнихъ конечностей, сопровождавшаяся сильнѣйшимъ зудомъ. Обмываніе холодной водой и туалетнымъ уксусомъ и ванны мало облегчали состояніе больной. Зудъ прошелъ черезъ 3 дня. Сыпь держалась еще 3 дня и исчезла. Авторъ нашелъ въ литературѣ нѣсколько случаевъ сыпи послѣ пріема сульфонала. Во всѣхъ сообщеніяхъ указывается на то, что больные были весьма нервнымв особами или страдали болѣзнями спиннаго мозга. ("Больничная газета Боткина", сентябрь).

## Хроника.

### Сголѣтній юбилей гомеопатіи.

Для празднованія столь знаменательнаго событія въ Воскресенье 15 минувшаго декабря въ 2<sup>1</sup>/з ч. дня въ залѣ Городской Думы состоялось торжественное общее собраніе С.-Петербургскаго Общества врачей-гомеопатовъ. Публики собралось такъ много, что засѣданіе пришлось перенести въ большую залу Думы изъ

33

малой, гдё между прочимъ у каседры былъ установленъ бюсть основателя гомеопатіи Самуила Ганемана, работы художника Салла. Торжество началось молебствіемъ, которое за отсутствіемъ о. Іоанна (кронштадтскаго), занятаго освященіемъ новой церкви въ Гавани, совершали о. Павелъ Лахостскій въ сослуженіи съ о. Викторомъ Благовѣщенскимъ при хорѣ пѣвчихъ Сергіевскаго Собора. Въ числѣ публики мы замѣтили много высокопоставленныхъ лицъ, между прочими генерала М. П. Леера, графа Игнатьева, градоначальника генерала Клейгельса. Присутствовали также всѣ столичные врачи-гомеопаты, а также представители провинціальныхъ гомеопатическихъ обществъ: д-ръ Эрдбергъ изъ Риги, В. П. Лепковскій изъ Кіева и С. Радзѣіовскій изъ Варшавы. Послѣ молебствія приступлено было къ выбору почетваго предсѣдателя, коимъ единогласно избранъ генералъ М. П. Лееръ, произнесшій краткую вступительную рѣчь.

Первое слово дано президенту общества врачей-гомеопатовъ д-ру Л. Е. Бразолю. Ораторъ началъ съ указанія на то, что въ этоть день весь цивилизованный міръ празднуеть столѣтіе гомеопатіи и чествуеть Ганемана, открывшаго законъ подобія и установившаго этимъ принципъ въ медицинѣ. Средневѣковая медицина и медицина его времени характеризовалась такими способами личенія, отъ которыхъ гибла масса больныхъ. Такъ какъ полагали, что болёзнь есть нёчто входящее въ организмъ, то всѣ мѣры принимались къ тому, чтобы изгнать ее оттуда и съ этой цёлью прибёгали къ прямо-таки варварскимъ пріемамъ: прижиганіямъ, кровопусканіямъ, чтобы болѣзнь вышла вмѣстѣ съ кровью. Назначались и сильнодъйствующія и даже ядовитыя средства съ цёлью вызвать новую болёзнь для борьбы со старой. Все это приводило въ тому, что паціенть, даже излѣченный отъ своей болёзни, тёмъ не менёе оставался калёкой на всю жизнь. Лекарства составлялись изъ массы разнородныхъ средствъ, въ надеждъ, что какое-либо изъ нихъ подъйствуетъ. Въ эту-то эпоху Ганеманъ и провозгласилъ свой законъ, и не страшась преслѣдованій и нареканій неуклонно шелъ къ намѣченной цёли, и такимъ образомъ создалъ новую школу.

Послѣ д-ра Бразоля д-ръ Н. Е. Габриловичъ читалъ свой

довладъ, подъ заглавіемъ: "Краткій очервъ развитія гомеопатіи за первое столѣтіе ся существованія" 1). Изложивъ подробно біографію Ганемана и его учено-литературную деятельность, ораторъ напомнилъ, что 15 декабря истекло ровно 100 лётъ съ того дня, когда Ганеманъ впервые напечаталъ въ журналѣ Гуфеланда статью, въ которой опубликоваль свой законъ подобія. Подмѣтивъ, что многія лѣкарства, даваемыя здоровымъ, вызывали у нихъ симптомы болёзни, сходные съ тёми, которые эти же средства изл'вчивали. Ганеманъ вывелъ отсюда свой принципъ лѣченія, выражающійся формулой: similia similibus curantur. Дальнъйшіе опыты лёченія по этому принципу привели къ тому, что, отвергнувъ многосмѣшеніе, онъ сталь употреблять лишь по одному специфическому средству противъ каждой отдёльной болёзни, а затёмъ, замётивъ успёшность лёченія умёренными дозами, сталъ понемногу уменьшать ихъ и такимъ образомъ путемъ опыта дошелъ до сознанія, что лёкарственныя вещества могущественно действують и въ безконечномалыхъ дозахъ. Далће ораторъ цифрами указалъ на то, что, несмотря на противодъйстві: аллопатовъ, гомеопатія пріобрътаеть все болье и болье приверженцевь, учреждаются гомеопатическія общества, конгрессы. Несомнѣнно, что гомеопатія имѣла большое вліяніе на аллопатію. Это доказывается тёмъ, что и аллопатія начала сознавать могущество небольшихъ дозъ и безполезность многосмѣшеній. Новыя сывороточная и прививочная терапіи вводять въ организмъ такія ничтожныя дозы лѣкарственныхъ жидкостей, которыя можно прямо назвать гомеопатическими или, вёрнёе, изопатическими. Въ заключение ораторъ выразилъ надежду, что въ будущемъ вѣкѣ распря между аллопатами и гомеопатами превратится и обѣ противныя стороны сольются воедино.

Послё д-ра Габриловича д-ръ В. А. фонъ-Дитманъ читалъ свой докладъ "О действін минимальныхъ гомеопатическихъ дозъ", печатаемый нами целикомъ въ настоящей книжкъ журнала.

Д-ръ Л. Е. Бразоль съ присущимъ ему талантомъ и врасноръчіемъ произнесъ длинную ръчь на тему: "О причинахъ, за-

<sup>&</sup>lt;sup>1</sup>) Докладъ этоть будеть помъщенъ въ слъдующей книжкъжурнала.

медляющихъ всеобщее распространение гомеопатия". Ораторъ напомниль о томъ, что всякія новыя теоріи встрёчаются съ недовѣріемъ, а иногда и съ глумленіемъ, въ довазательство чего приводиль многіе примъры изъ области въры, науки и искусствь. Отврытіе Колумбомъ Америки, теорія вращенія земли Галилея, физіологія вровообращенія Гарвея, желѣзныя дороги и проч., всѣ эти нововведенія вначалѣ встрѣчались прямо враждебно. Этой участи не избъгла и гомеопатія, но и она все болве завоевываеть себѣ приверженцевъ. Ораторъ указаль на щекотливое положение аллопатовъ, принужденныхъ публично отрицать гонеопатію, несмотря на то, что въ душё можетъ быть они признають всю целесообразность нашего метода. Да и трудно отрешиться отъ многолётнихъ заблужденій! А игнорировать гомеопатію низ уже нельзя, такъ какъ сотни лицъ, получившихъ исцёленіе оть нея, и вообще удачное личение гомеопатовъ все болие и болие проникаеть въ публику. Противодъйствіе аллопатовь гомеопатія выражается теперь въ томъ, что, занимая административныя должности, они всёми силами препятствують гомеопатіи проникнуть въ университеты и въ Европъ достигають цели, чемъ замедляють роспространение гомеопатии. Но тамъ, гдѣ нѣтъ офиціальныхъ преградъ, напр. въ Америкъ, странъ свободы мышленія и ученія, тамъ мы видимъ громадные успѣхи и необывновенный рость гомеопатіи. Несмотря, однако, на всѣ препятствія, существующія еще въ старой Европѣ, можно питать надежду на лучшее будущее и увфренность, что гомеопатическое учение современень сдѣлается достояніемъ всего медицинскаго міра.

Всѣ рѣчи ораторовъ встрѣтили большое сочувствіе и сопровождались громомъ аплодисментовъ.

Затѣмь началось чтеніе привѣтственныхъ адресовъ и телеграммъ, полученныхъ въ этому достопамятному дню, которые читатели пайдутъ пиже.

Торжественное собрание закончилось благодарностью ораторамъ за ихъ интересные доклады, высказанною предсъдателемъ генераломъ Лееромъ, котораго собрание въ свою очередь благодарило за принятый имъ на себя трудъ предсъдательствования.

Въ 7 часовъ вечера въ ресторанѣ "Медвѣдь" въ тѣснояъ

. . .

вружкѣ состоялся товарищескій обѣдъ, отличавшійся особеннымъ оживленіемъ. Было провозглашено много тостовъ, въ томъ числѣ за представителей прессы, начинающей обнаруживать объективное отношеніе къ гомеопатіи, за процвѣтаніе дорогаго намъ метода, за гомеопатическія общества, врачей-гомеопатовъ, аптекарей, редакцію нашего журнала, за всѣхъ приверженцевъ гомеопатическаго лѣченія. Послѣдній тостъ, принятый очень сочувственно присутствующими былъ провозглашенъ за будущее единеніе всѣхъ врачей, аллопатовъ и гомеопатовъ, въ одну общую семью, на пользу и благо человѣчества.

Приводимъ текстъ привѣтственныхъ адресовъ и телеграммъ, полученныхъ президентомъ общества врачей-гомеопатовъ изъ разныхъ мѣстъ Имперіи отъ гомеопатическихъ обществъ, врачейгомеопатовъ и частныхъ лицъ.

Изг Варшавы. Отг Правленія Общества послъдователей 10меопатіи. (Телеграмма):

"Сегодняшнее торжественное воспоминание обществомъ столѣтней жизни величайшаго, непоколебимѣйшаго и благодѣтельнѣйшаго гомеопатическаго закона подобія, по коему лѣчатся болѣзни человѣка, побуждаетъ Правление варшавскаго общества послѣдователей гомеопатия, отправившаго на это торжество своего представителя, члена общества Радзѣіовскаго, радостно присоединиться къ высовимъ по поводу этого знаменательнаго юбилея чувствамъ общества врачей-гомеопатовъ и всѣхъ послѣдователей гомеопатия. При этомъ Праѣление желаетъ Обществу, какъ первенствующему представителю прогресса гомеопати въ Имперіи, такъ же какъ и прежде, могущественно содѣйствовать ея развитію для блага страждущихъ".

Предсёдатель Правленія Ширяевъ; члены: Янковскій, Цухъ, Маргасинскій, Вильчевскій, Вальдеровичъ, д-ръ Пацтіовскій, д-ръ Држевецкій.

Изъ Кіева. Отъ Правленія Кіевскаю общества послъдователей з омеопатіи.

ï

"Кіевское общество послѣдователей гомеопатіи, воодушев-

ляемое важностью нынѣ празднуемаго столѣтняго непрерывнаго роста веливаго ученія Ганемана, съ горячимъ сочувствіемъ присоединается въ этому торжеству. Съ своей стороны Кіевское Обшество, въ лицѣ своего представителя, выражая по этому случаю свои восторженныя чувства, привътствія и поздравленія, преисполнено самымъ исвреннимъ пожеланіемъ дальнъйшаго развитія и процвётанія новаго врачебнаго принципа, открытаго геність Ганемана. Оно надбется, что вбковая ожесточенная борьба за новую истину между двумя врачебными лагерями, какъ временный удёль многихь важныхъ отврытій, перейдеть въ слёдующее столѣтіе съ меньшею напряженностью и кончится примиреніемъ въ силу новыхъ научныхъ данныхъ. На это указываетъ уже занимающаяся заря новыхъ вѣяній, появившихся въ послёднее время на горизонтъ старой Ганемановской терапіи. А пока осуществятся наши ожиданія, нашь небольшой русскій кружокь адептовъ вийсти съ всими послидователями учения Ганемана обязань неуклонно стремиться въ научной теоретической и практической разработвѣ спорныхъ вопросовъ. Для этого наши pia desideria при настоящемъ состояніи гомеопатіи въ Россіи, кромѣ обычной пропаганды въ обществъ, должны ограничиваться устройствонъ постоянныхъ больницъ-влинивъ, гдф могли бы образоваться врачи-гомеопаты. Только послё этого можно надёяться на всеобщее признание правъ гражданства за новой врачебной системой, созданной Ганеманомъ сто лёть тому назадъ. Да привьется она въ стволу общей врачебной науки и сделаеть его более ветвистымъ и плодоноснымъ подобно тому, какъ привитыя садовникомъ плодовыя деревья измѣняются въ своихъ вачествахъ въ лучшену. Тогда весь міръ, какъ мы теперь, проникнется глубокою и благоговѣйною признательностью въ великому врачу и философу за отврытую имъ новую врачебную истину на благо человѣчеству н провозгласить вёчно неувядаемую память великому человёку".

Предсёдатель Д. Ст. Сов. д-рь И. А. Надеждинь: Члени: Проф. О. В. Баранецкій, В. Ивановъ, д-ръ В. Гохенбергь, Секретарь В. П. Лепковскій.

ţ

Изъ Москвы. Отъ Правления Московскаю Общества послъдователей гомеопатии. (Телеграммя).

"Московское Общество послѣдователей гомеонатіи, горячо сочувствуя празднеству, устраиваемому Петербургскимъ обществомъ врачей-гомеонатовъ въ намять столѣтія существованія гомеонатіи, шлетъ свои искреннія пожеланія на дальнѣйшее процвѣтаніе, широкое и прочное распространеніе ученія Ганемана ко благу человѣчества".

Предсёдатель д-ръмед. Николай Боянусъ; Секретарь д-ръ Штруппъ. /

Изъ Одессы. Отъ Правленія Одесскаго Общества послъдователей гомеопатіи. (Телегранна).

"Правленіе Одесскаго Общества послёдователей гомеопатіи, не имёя возможности присутствовать на торжествё, устраиваемомъ въ память столётія существованія гомеопатіи, проситъ Васъ, Милостивый Государь, быть выразителемъ его чувствъ по этому поводу и провозглашая вёчную память великому учителю Ганеману, молитъ Всевышняго о дальнёйшемъ процвётаніи гомеопатіи на пользу страждущаго человёчества".

Отъ Спб. благотворительнаго Общества послъдователей гомеоnamiu. (Телеграмма).

"Правленіе Спб. благотворительнаго Общества послѣдователей гомеопатіи, согласно постановленія, состоявшагося въ экстренномъ засѣданіи 12 декабря 1896 г., привѣтствуетъ Спб. общество врачей-гомеопатовъ по случаю празднованія въ торжественномъ общемъ собраніи 15 сего декабря столѣтняго юбилея созданной великимъ Ганеманомъ гомеопатіи и считаетъ долгомъ выразить искреннее сочувствіе за починъ чествованія въ Россіи этого знаменательнаго и столь важнаго для исторіи гомеопатіи событія. Вспоминая вмѣстѣ съ тѣмъ, что начавшееся съ 1826 года примѣненіе въ нашемъ дорогомъ отечествѣ гомеопатическаго способа лѣченія перешло уже семидесатилѣтіе своего здѣсь существованія, Правленіе твердо вѣритъ въ дальнѣйшее процвѣтаніе м несомнѣнное преуспѣяніе этого благодѣтельнаго для человѣче-

ства метода авченія, столь успівно поборовшаго многія препятствія, благодаря неустаннымъ заботамъ и единодушнымъ стремленіямъ всёхъ пропов'єдниковъ ученія Ганемана".

Предсёдатель Базилевокій. Члены: Цикельнъ, Лобковскій, Кладо, Ивохинъ, Секретарь Соловьевъ.

## Изъ Харькова. Отъ Харьновскаю Общества послпдователей гомеопатии. (Телеграмма).

"Харьковское Общество послѣдователей гомеопатіи просить Васъ передать Общему Собранію членовъ Петербургскаго общества душевное свое привѣтствіе по поводу юбилейнаго торжества гомеопатіи и шлетъ искреннія пожеланія процвѣтанія и успѣховъ въ его благотворной дѣятельности на пользу Ганеманова ученія".

Члены Правленія: Телятниковъ, Дунаевъ, Каратаевъ, Шмелевъ, Панченковъ, д-ръ Дюковъ.

### Отъ о. Іоанна Сергіева (Телеграмма).

"По случаю освященія храма 15-10 въ Гавани, на которое я приглашенъ отъ духовныхъ властей въ молебну, быть въ Вамъ не могу. Мое дружеское привётствіе шлю всёмъ гомеопатамъ и совётъ быть всегда въ духовномъ общеніи съ первоначаломъ нашей жизни и всемогущимъ Врачемъ Христомъ!".

Изъ Кіева. Отъ Кіевскихъ врачей-номеопатовъ. (Телегранна).

"Кіевскіе врачи гомеоцаты, глубоко сожалѣя о невозможности воспользоваться любезнымъ приглашеніемъ Петербургскияътоварищей принять участіе въ празднованіи столѣтія ученія Ганемана, шлютъ искреннія привѣтствія и пожеланія процвѣтанія новой врачебной школы".

Довтора: Надеждинъ, Гохенбергъ, Кучинсвій.

Изъ Одессы. Отъ д-ра Ленскаго. (Телеграмма).

"Д-ръ Ленскій поздравляеть юбилейнымъ праздникомъ, желаетъ процвётанія и могущества дорогой гомеопатіи".

### Изъ Одессы. Отъ д-ра И. М. Луценко.

"Къ великому своему прискорбію я не могу быть въ Петербургв 15 Декабря, чтобы провести выйстё съ другими товарищами радостный день празднованія столітія нашей дорогой гомеопатіи. Поэтому поздравляю Вась и прошу Вась передать мой горячій привѣтъ и всѣмъ остальнымъ товарищамъ по поводу столь радостнаго для насъ событія. 100 лёть прожить, не рёку переплыть. Ни одна медицинская система не жила такъ долго. Это служить лучшимъ доказательствомъ того, что въ системѣ безсмертнаго Ганемана, провозвѣщенной имъ 100 лѣтъ тому назадъ, действительно завлючается истина. Пожелаемь же, чтобы въ только что начинающемся второмъ столётіи гомеопатіи она добилась принадлежащихъ ей правъ, чтобы она добилась своего признанія и стала твердою ногою въ ряду другихъ наукъ, чтобы всяній желающій могъ свободно посвятить себя служенію ей, не боясь насмѣшекъ и влеветь. Пожелаемъ въ особенности, чтобы у насъ въ Россіи явилось въ будущемъ столѣтіи больше поборнивовъ ея, чтобы вновь отврытая нашимъ обществомъ больница обратилась въ столь желанную и давно нами ожидаемую влиниву, гдъ всякій желающій могъ бы научиться дёйствительно Ганемановскому методу лёченія, и чтобы изъ этой больницы-клиники вышли работы, которыя поставили бы на вполнѣ незыблемую почву всѣ положенія гомеопатіи, такъ чтобы и самый отчаянный свептикъ могъ убѣдиться въ истинности ея. Тогда само собою превратится распря съ нашими товарищами-противниками, методъ Ганемана получить самое широкое распространение, больницы будуть расти одна за другою, во врачахъ тоже конечно тогда недостатва не будеть и всякій страждущій получить тогда легко необходимую ему действительную врачебную помощь. Пожелаемъ же исполненія всего этого ради пользы страждущаго ближняго, для торжества истины, на славу родинѣ".

### Изъ Тифлиса. Отъ кружка Тифлисскихъ юмеопатовъ.

"Кружовъ гомеопатовъ въ Тифаисъ имъетъ честь привътствовать Общество съ торжественнымъ днемъ столътняго сущетакъ что Кохъ и другіе совѣтовали пользоваться этими всприскиваніями съ цѣлью установленія діагноза.

Наконецъ Пастеръ при своихъ прививкахъ ввелъ въ употребленіе въ современной медицинъ столь малые пріемы, что они нисколько не уступаютъ употребляемымъ обыкновенно въ гомеонатіи среднимъ дѣленіямъ.

Итакъ, основываясь на безчисленныхъ наблюденіяхъ многихъ тысячъ врачей гомеопатовъ въ продолженіе цёлаго стогётія, мы будемъ продолжать примёнять въ практикё минимальные пріемы и будемъ благословлять память геніальнаго основателя гомеопатія Самуила Ганемана, научившаго насъ бережною рукою касаться больныхъ и страждущихъ и достигать великихъ цёлитёльныхъ эффектовъ малыми дозами.

## Новости медицины.

Kalium sulfuricum при псоріазись. Д-рь Lippincot быль свидётелемъ замёчательнаго излёченія псоріазиса на минеральныхъ водахъ въ Виргиніи, куда больной поёхалъ по совёту д-ра *Кіррах.* Узнавъ изъ анализа этой воды, что въ ней заключается сёрнокислый калій, онъ сталъ давать больнымъ псоріазисомъ это средство въ 3 растираніи, по 2 грана на пріемъ. Опыты эти увёнчались полнымъ успёхомъ. ("The South Journal of homoeopathy").

Lycopodium при куриной слюпоть (Hemeralopia). Ни одно средство не пользовалось такимъ успѣхомъ въ этой болѣзни какъ Lycopodium. Особенно характеристическихъ показаній для этого средства не существуетъ, если не считать ночной слѣпоты, являющейся къ вечеру, хотя въ то же время замѣчено, что больной видитъ лучше на разстояніи чѣмъ вблизи. Однако и послѣдній симптомъ не всегда присутствуетъ, а потому нельзя считать его важнымъ указаніемъ. Но если ночная слѣпота сопровождается по-

явленіемъ черныхъ хлопьевъ передъ глазами, то Lycopodium въ особенности показанъ. ("Hahnemannian Monthly", 1896, № 12).

Характеристическій симптомъ кокаина. По наблюденіянь д-ра Magnan'а симптомы хроническаго отравленія кокаиномъ выражаются въ галлюцинаціи общей чувствительности, состоящей въ ощущеніи постороннихъ тёлъ подъ кожей, обывновенно круглой формы, какъ песочныя зерна.

Д-ръ Корсановъ приводить слёдующій случай: Одна женщина, страдавшая полиневритомъ, жаловалась на ощущеніе, вакъ будто подъ кожей у нея завелись черви. Оказалось, что больная употребляла противъ маточной болёзни тампоны съ кокзиномъ. По удаленіи этихъ тампоновъ исчезко и подкожное ощущеніе. ("Меdecine moderne", 21 ноября).

Случай острой высыпи посль пріема сульфонала. Больная д-ра II. И. Сима приняла вечеромъ передъ сномъ 1,0 сульфонала; ночью у нея появилась сильная враснота верхнихъ и нижнихъ конечностей, сопровождавшаяся сильнѣйшимъ зудомъ. Обмываніе холодной водой и туалетнымъ уксусомъ и ванны мало облегчали состояніе больной. Зудъ прошелъ черезъ 3 дня. Сыпь держалась еще 3 дня и исчезла. Авторъ нашелъ въ литературѣ нѣсколько случаевъ сыпи послѣ пріема сульфонала. Во всѣхъ сообщеніяхъ указывается на то, что больные были весьма нервныме особами или страдали болѣзнями спиннаго мозга. ("Больничная газета Боткина", сентябрь).

# Хроника.

### Сголѣтній юбилей гомеопатіи.

Для празднованія столь знаменательнаго событія въ Воскресенье 15 минувшаго декабря въ 2<sup>1</sup>/в ч. дня въ залѣ Городской Думы состоялось торжественное общее собраніе С.-Петербургскаго Общества врачей-гомеопатовъ. Публики собралось такъ много, что засѣданіе пришлось перенести въ большую залу Думы изъ

88

иалой, гдё между прочних у каседры быль установлень бюсть основателя гомеопатів Самунла Ганемана, работы художника Салла. Торжество началось молебствіень, которое за отсутствіень о. Іоавна (кронштадтскаго), занятаго освященіень новой церкви въ Гавани, совершали о. Павель Лахостскій въ сослуженіи съ о. Викторомъ Благовѣщенскимъ при хорѣ пѣвчихъ Сергіевскаго Собора. Въ числѣ публики им замѣтили иного высокопоставленныхъ лицъ, между прочнии генерала М. П. Леера, графа Игнатьева, градоначальника генерала Клейгельса. Присутствовали также всѣ столичние врачи-гомеопаты, а также представители провинціальныхъ гомеопатическихъ обществъ: д-ръ Эрдбергъ изъ Риги, В. П. Лепковскій изъ Кіева и С. Радзѣіовскій изъ Варшавы. Послѣ молебствія приступлено было къ выбору почетнаго предсѣдателя, коимъ единогласно избранъ генералъ М. П. Лееръ, произнесшій краткую вступительную рѣчь.

Первое слово дано президенту общества врачей-гомеопатовъ д-ру Л. Е. Бразолю. Ораторъ началъ съ указанія на то, что въ этоть день весь цивилизованный мірь празднуеть стольтіе гомеопатіи и чествуеть Ганемана, открывшаго законь подобія и установившаго этимъ принципъ въ медицинѣ. Средневѣковая медицина и медицина его времени характеризовалась такими способами лёченія, отъ которыхъ гибла масса больныхъ. Такъ какъ полагали, что болёзнь есть нёчто входящее въ организмъ, то вст итры принимались къ тому, чтобы изгнать ее оттуда и съ этой цёлью прибѣгали въ прямо-таки варварскимъ пріемамъ: прижиганіямъ, кровопусканіямъ, чтобы болёзнь вышла вмёстё съ кровью. Назначались и сильнодъйствующія и даже ядовитыя средства съ цёлью вызвать новую болёзнь для борьбы со старой. Все это приводило къ тому, что паціентъ, даже излѣченный отъ своей болёзни, тёмъ не менёе оставался калёкой на всю жизнь. Лфкарства составлялись изъ массы разнородныхъ средствъ, въ надеждѣ, что какое-либо изъ нихъ подѣйствуетъ. Въ эту-то эпоху Ганеманъ и провозгласилъ свой законъ, и не страшась преслёдованій и нареканій неуклонно шель къ намёченной цёли, и такимъ образомъ создалъ новую школу.

Послѣ д-ра Бразоля д-ръ Н. Е. Габриловичъ читалъ свой

۰.

довладъ, подъ заглавіемъ: "Краткій очервъ развитія гомеопатіи за первое столѣтіе ся существованія" 1). Изложивъ подробно біографію Ганемана и его учено-литературную двятельность, ораторъ напомнилъ, что 15 декабря истекло ровно 100 детъ съ того дня, когда Ганеманъ впервые напечаталъ въ журналѣ Гуфеланда статью, въ которой опубликовалъ свой законъ подобія. Подмѣтивъ, что многія лѣкарства, даваемыя здоровымъ, вызывали у нихъ симптомы болѣзни, сходные съ тѣми, которые эти же средства изл'вчивали, Ганеманъ вывелъ отсюда свой принципъ лѣченія, выражающійся формулой: similia similibus curantur. Дальнъйшіе опыты лёченія по этому принципу привели къ тому, что, отвергнувъ многосмѣшеніе, онъ сталъ употреблять лишь по одному специфическому средству противъ каждой отдъльной болъзни, а затъмъ, замътивъ успъшность лъченія умъренными дозами, сталъ понемногу уменьшать ихъ и такимъ образомъ путемъ опыта дошелъ до сознанія, что лѣкарственныя вещества могущественно действують и въ безконечномалыхъ дозахъ. Далѣе ораторъ цифрами указалъ на то, что, несмотря на противодъйствіє аллопатовъ, гомеопатія пріобрътаетъ все болъе и болье приверженцевь, учреждаются гомеопатическія общества. конгрессы. Несомнённо, что гомеопатія имёла большое вліяніе на аллопатію. Это довазывается тёмъ, что и аллопатія начала сознавать могущество небольшихъ дозъ и безполезность многосмѣшеній. Новыя сывороточная и прививочная терапіи вводять въ организмъ такія ничтожныя дозы лёкарственныхъ жидкостей, воторыя можно прямо назвать гомеопатическими или, върнъе, изопатическими. Въ завлючение ораторъ выразилъ надежду, что въ будущемъ вѣкѣ распря между аллопатами и гомеопатами превратится п обѣ противныя стороны сольются воедино.

Послё д-ра Габриловича д-ръ В. А. фонъ-Дитманъ читалъ свой докладъ "О дёйствін минимальныхъ гомеопатическихъ дозъ", печатаемый нами цёликомъ въ настоящей книжкъ журнала.

Д-ръ Л. Е. Бразоль съ присущимъ ему талантомъ и врасноръчіемъ произнесъ длинную ръчь на тему: "О причинахъ, за-

<sup>1)</sup> Докладъ этотъ будетъ помѣщевъ въ слѣдующей книжкъжурнала.

медляющихъ всеобщее распространение гожеопатия". Ораторъ напомниль о томъ, что всякія новыя теоріи встрѣчаются съ недовърјемъ, а иногда и съ глумленјемъ, въ доказательство чего приводиль многіе примёры изъ области вёры, науки и искусствъ. Отврытіе Колумбомъ Америки, теорія вращенія земли Галилея, физіологія вровообращенія Гарвея, желёзныя дороги и проч., всѣ эти нововведенія вначалѣ встрѣчались прямо враждебно. Этой участи не избъгла и гомеопатія, но и она все болъе завоевываеть себѣ приверженцевь. Ораторъ указаль на щекотливое положение аллопатовъ, принужденныхъ публично отрицать гомеопатію, несмотря на то, что въ душе можетъ быть они признаютъ всю пёлесообразность нашего метода. Да и трудно отрёшиться оть многолѣтнихъ заблужденій! А игнорировать гомеопатію имъ уже нельзя, такъ какъ сотни лицъ, получившихъ исцёленіе отъ нея, и вообще удачное лъчение гомеопатовъ все болъе и болъе проникаеть въ публику. Противодъйствіе аллопатовъ гомеопатіи выражается теперь въ томъ, что, занимая административныя должности, они всёми силами препятствують гомеопатіи пронивнуть въ университеты и въ Европъ достигають цъли, чъмъ замедляють роспространение гомеопатии. Но тамъ, где нетъ официальныхъ преградъ, напр. въ Америкъ, странъ свободы мышленія и ученія, тамъ мы видимъ громадные успѣхи и необывновенный рость гомеопатіи. Несмотря, однако, на всѣ препятствія, существующія еще въ старой Европѣ, можно питать надежду на лучшее будущее и увѣренность, что гомеопатическое ученіе современемъ сдѣлается достояніемъ всего медицинскаго міра.

Всѣ рѣчи ораторовъ встрѣтили большое сочувствіе и сопровождались громомъ аплодисментовъ.

Затѣмъ началось чтеніе привѣтственныхъ адресовъ и телеграммъ, полученныхъ въ этому достопамятному дию, которые читатели найдутъ ниже.

Торжественное собрание закончилось благодарностью ораторамъ за ихъ интересные доклады, высказанною предсёдателемъ генераломъ Лееромъ, котораго собрание въ свою очередь благодарило за принятый имъ на себя трудъ предсёдательствования.

Въ 7 часовъ вечера въ ресторанъ "Медвъдъ" въ тъсномъ

вружвё состоялся товарищескій об'ядь, отличавшійся особеннымъ оживленіемъ. Было провозглашено много тостовъ, въ томъ числё за представителей прессы, начинающей обнаруживать объективное отношеніе къ гомеонатіи, за процвётаніе дорогаго намъ метода, за гомеонатическія общества, врачей-гомеонатовъ, антекарей, редакцію нашего журнала, за всёхъ приверженцевъ гомеонатическаго лёченія. Послёдній тость, принятый очень сочувственно присутствующими былъ провозглашенъ за будущее единеніе всёхъ врачей, аллонатовъ и гомеонатовъ, въ одну общую семью, на нользу и благо человёчества.

Приводимъ текстъ привѣтственныхъ адресовъ и телеграммъ, полученныхъ президентомъ общества врачей-гомеопатовъ изъ разныхъ мѣстъ Имперіи отъ гомеопатическихъ обществъ, врачейгомеопатовъ и частныхъ лицъ.

Изг Варшавы. Отг Правленія Общества посльдователей 10меопатіи. (Телеграмма):

"Сегодняшнее торжественное воспоминаніе обществомъ столѣтней жизни величайшаго, непоколебимѣйшаго и благодѣтельнѣйшаго гомеопатическаго закона подобія, по коему лѣчатся болѣзни человѣка, побуждаетъ Правленіе варшавскаго общества послѣдователей гомеопатіи, отправившаго на это торжество своего представителя, члена общества Радзѣіовскаго, радостно присоединиться къ высовимъ по поводу этого внаменательнаго юбилея чувствамъ общества врачей-гомеопатовъ и всѣхъ послѣдователей гомеопатіи. При этомъ Праѣленіе желаетъ Обществу, какъ первенствующему представителю прогресса гомеопатіи въ Имперіи, такъ же какъ и прежде, могущественно содѣйствовать ея развитію для блага страждущихъ".

Предсёдатель Правленія Ширяевъ; члены: Янковскій, Цухъ, Маргасинскій, Вильчевскій, Вальдеровичъ, д-ръ Пацфіовскій, д-ръ Држевецкій.

Изъ Кіева. Отъ Правленія Кіевскаю общества послъдователей з омеопатіи.

"Кіевское общество послѣдователей гомеопатіи, воодушев-

ляемое важностью нын'в празднуемаго стол'втняго непрерывнаго роста веливаго ученія Ганемана, съ горячимъ сочувствіемъ присоединяется въ этому торжеству. Съ своей стороны Кіевское Общество, въ лицё своего представителя, выражая по этому случаю свои восторженныя чувства, прив'ятствія и поздравленія, преисполнено самымъ исвреннимъ пожеланіемъ дальнъйшаго развитія и процвётанія новаго врачебнаго принципа, отврытаго геніемъ Ганемана. Оно надбется, что вёковая ожесточенная борьба за новую истину между двумя врачебными лагерями, какъ временный удёль многихь важныхь отврытій, перейдеть въ слёдующее стольтіе съ меньшею напряженностью и кончится примиреніемъ въ силу новыхъ научныхъ данныхъ. На это указываетъ уже занимающаяся заря новыхъ вёяній, появившихся въ послёднее время на горизонтъ старой Ганемановской терапіи. А пока осуществятся наши ожиданія, нашь небольшой русскій кружокь адептовъ вийстй съ всёми послёдователями ученія Ганемана обязань неувлонно стремиться въ научной теоретической и правтической разработвѣ спорныхъ вопросовъ. Для этого наши pia desideria при настоящемъ состоянія гомеопатіи въ Россіи, вромѣ обычной пропаганды въ обществѣ, должны ограничиваться устройствомъ постоянныхъ больницъ-клиникъ, гдъ могли бы образоваться врачи-гомеопаты. Только послё этого можно надёяться на всеобщее признание правъ гражданства за новой врачебной системой, созданной Ганеманомъ сто лъть тому назадъ. Да привьется она къ стволу общей врачебной науки и сделаеть его более ветвистымъ и плодоноснымъ подобно тому, какъ привитыя садовникомъ плодовыя деревья измёняются въ своихъ вачествахъ въ лучшему. Тогда весь міръ, какъ мы теперь, проникнется глубовою и благоговѣйною признательностью къ великому врачу и философу за отврытую имъ новую врачебную истину на благо человечеству и провозгласить вёчно неувядаемую память великому человёку".

Предсёдатель Д. Ст. Сов. д-рь И. А. Надеждинь: Члены: Проф. О. В. Баранецкій, В. Ивановъ, д-ръ В. Гохенбергъ, Секретарь В. П. Лепковскій.

Изъ Москвы. Отъ Правленія Московскаю Общества послъдователей гомеопатіи. (Телеграммя).

"Московское Общество послѣдователей гомеонатіи, горячо сочувствуя празднеству, устраиваемому Петербургскимъ обществомъ врачей-гомеонатовъ въ память столѣтія существованія гомеонатіи, шлетъ свои искреннія пожеланія на дальнѣйшее процвѣтаніе, широкое и прочное распространеніе ученія Ганемана ко благу человѣчества".

Предсёдатель д-ръмед. Николай Боянусъ; Секретарь д-ръ Штруппъ.

Изъ Одессы. Отъ Правленія Одесскаго Общества послъдователей гомеопатии. (Телегранма).

"Правленіе Одесскаго Общества послѣдователей гомеопатіи, не имѣя возможности присутствовать на торжествѣ, устраиваемомъ въ память столѣтія существованія гомеопатіи, проситъ Васъ, Милостивый Государь, быть выразителемъ его чувствъ по этому поводу и провозглашая вѣчную память великому учителю Ганеману, молитъ Всевышняго о дальнѣйшемъ процвѣтаніи гомеопатіи на пользу страждущаго человѣчества".

Отъ Спб. благотворительного Общества послъдователей гомеоnamiu. (Телеграмма).

"Правленіе Сиб. благотворительнаго Общества послѣдователей гомеопатіи, согласно постановленія, состоявшагося въ экстренномъ засѣданіи 12 декабря 1896 г., привётствуетъ Сиб. общество врачей-гомеопатовъ по случаю празднованія въ торжественномъ общемъ собраніи 15 сего декабря столѣтняго юбилея созданной великимъ Ганеманомъ гомеопатіи и считаетъ долгомъ выразитъ искреннее сочувствіе за починъ чествованія въ Россіи этого знаменательнаго и столь важнаго для исторіи гомеопатіи событія. Вспоминая вмѣстѣ съ тѣмъ, что начавшееся съ 1826 года примѣненіе въ нашемъ дорогомъ отечествѣ гомеопатическаго способа лѣченія перешло уже семидесятилѣтіе своего здѣсь существованія, Правленіе твердо вѣритъ въ дальнѣйшее процвѣтаніе **т** несомнѣнное преуспѣяніе этого благодѣтельнаго для человъчехаеть, а все растеть, почему многіе изъ нихъ даже въ настоящее время, зная Ганемана почти только по имени, считають своимъ нравственнымъ долгомъ, при всякомъ удобномъ и неудобномъ случаѣ, всячески грязнить его и предавать анаеемѣ; тогда какъ, съ другой стороны, милліоны лицъ ежедневно благословляють его имя. Гомеопатическій принципъ высказывался многиии врачами и до Ганемана, начиная съ отца медицины Гиппократа, но никто не придавалъ ему того широкаго и общаго значенія, какое придавалъ ему Ганеманъ, почему онъ и считается, по справедливости, творцомъ этого ученія.

Чтобы судить о Ганеманѣ, его нужно разсматривать съ двухъ точекъ зрѣнія; во-первыхъ, какъ человѣка своего времени и, во-вторыхъ, какъ реформатора — творца гомеопатіи. Времена Ганемана принадлежать въ данное время уже исторіи и потому мы можемъ судить о нихъ болѣе или менѣе правильно; созданное же ниъ ученіе еще и до сихъ поръ служитъ предметомъ ожесточеннаго спора между спеціалистами и имѣетъ какъ массу горячо преданныхъ ему приверженцевъ, такъ и еще гораздо большее число непримиримыхъ противниковъ.

Какъ человѣка своего времени, Ганемана, несомнѣнно, нужно считать волоссомъ среди современныхъ ему врачей, потому что никто изъ нихъ не видълъ такъ ясно всёхъ отрицательныхъ сторонъ тогдашней медицины, какъ онъ, съ чёмъ долженъ будеть согласиться всякій, вто возьметь на себя трудь познакомиться съ состояніемъ тогдашней медицины и, хотя поверхностно, съ его сочиненіями, изъ которыхъ многія сохраняють свое значение даже и въ настоящее время <sup>1</sup>). Какъ большинство великихъ людей, Ганеманъ родился въ бъдной семьъ: онъ былъ сынь живописца по фарфору. Родился онъ въ 1755 r. ВЪ Г. Мейссенѣ, въ Саксоніи, и первоначальное воспитаніе получилъ въ школѣ этого городка. Не имѣя средствъ на воспитаніе сына, отець хотвль было посвятить его своему или какому-либо другому ремеслу, но, въ виду выдающихся способностей мальчика.

<sup>&</sup>lt;sup>1</sup>) Желающимъ могу посовётовать прочесть книгу д-ра Амеве: "Возникновеніе гомеопатім и борьба противъ ея распространенія" (перев. съ імецкаго). Спб. 1888 г.

учителя школы освободния его отъ всякой платы и уговорили отца оставить сына продолжать учение. Особенно любиль его и принималь въ немъ большое участіе директоръ школы Мюллеръ. Въ 1775 г., имѣя всего 20 талеровъ въ карманѣ, онъ отправился въ Лейпцигъ и поступилъ на медицинскій факультеть. За неимфніемъ средствь, ему пришлось перенести много невзгодъ. Къ счастью, всё профессора освободили его, въ виду его бёдности, отъ платы за левціи, а зная хорошо языки, онъ занялся переводами и уроками, чёмъ и поддерживалъ свое существованіе. Въ то время, для полученія основательнаго образованія, нужно было перекочевывать изъ одного университета въ другой, чтобы имъть возможность слушать лучшихъ профессоровъ. Скопивъ немного денегъ, Ганеманъ въ 1777 г. для изученія "правтической врачебной науки", отправился въ Вину, гди въ то время имѣлись лучшіе профессора. Въ 1779 г. онъ защитилъ свою довторскую диссертацію (Этіологія и терапія судорожныхъ болѣзней).

Въ то время, когда появилась его статья "Опыть новаго принципа", Ганеманъ уже успълъ составить себъ солидное научное имя, какъ выдающійся ученый врачъ и химикъ. Имъ было сдълано уже много очень цвиныхъ работъ и особенно переводовъ, какъ медицинскихъ, такъ и химическихъ. Я не могу здъсь перечислять даже главнъйшихъ ивъ его работъ, ни тъмъ паче разбирать ихъ, такъ какъ это потребовало бы много мъста. Ихъ въ то время было около 50.

Уже въ ранней своей дёятельности Ганеманъ ясно сознавалъ всю несостоятельность тогдашней медицины, что онъ и высказывалъ постоянно въ своихъ сочиненіяхъ. Въ то время въ медицинъ царила страшная путаница. Это было время созданія новыхъ теорій, при чемъ ни одна изъ нихъ долго не удерживалась; съ замъной же одной теоріи другою, обыкновенно измънялся и способъ лѣченія. Такъ какъ происхожденіе болѣзней было крайне гадательно, то врачи обыкновенно прописывали въ одномъ рецептъ массу средствъ (иногда до 100), въ надеждъ, что, если одно будетъ непригодно, то, авось, поможетъ другое. Подагая, что болѣзнь происходитъ отъ присутствія въ тѣлѣ «собаго болѣзнетворнаго вещества (materia peccans), старались вигнать его всякими очистительными: проносными, рвотными, кочегонными, потогонными, вровопусваніями, нарывными пластырями, заволовами, и т. д. до безвонечности. Понятно, что больные умирали сворбе оть лёченія, чёмъ оть самой болёвин. Конечно, нёкоторые врачи, обладавшіе болёс свётлымъ умомъ, видёли несостоятельность и вредъ подобной терапіи, основанной на очень шатвихъ гипотезахъ, но ихъ голосовъ не слышали. Ясно видёль всё эти отрицательныя стороны тогдашией медицины и Ганеманъ, видѣлъ ихъ яснѣе другихъ, и потому считаль своимъ правственнымъ долгомъ всёми силами бороться противъ нихъ. Онъ говорить о нихъ во всёхъ своихъ сочиненияхъ, въ переводахъ онъ посвящаетъ имъ отдёльныя примечанія. Онъ ретоваль противь многосмёшеній, гдё одно лёкарство уничтожаеть другое, гдъ получаются совершенно новыя и неизвъстныя химческія соединенія; вёдь, если такая сиёсь и принессть пользу, то врачъ рѣшительно лишенъ возможности узнать, какой изъ безчисленныхъ ингредіэнтовъ оказался въ данномъ случав полезнымъ. Онъ ратовалъ противъ безсмысленныхъ очищеній, говоря, что они лишь понапрасну ослабляють организмь, ившая ему самому справиться съ болёзнью. Онъ стояль за назначение лишь простыхъ средствъ и за точное наблюденіе ихъ дъйствія, за сохраненіе силь больного, за гигіену и діэтетиву; однимь словонь, за все то, что въ наше время составляеть азбуку для всякаю врача. Но въ то время этой азбуки не признавали.

Особенно сильно возставаль Ганемань противь вровопусканія. Кровопусканіе считалось необходимымь чуть не при всёхь болёзняхь, почему вровь лидась рёвою. Кровь пускали иногда по 3—4 раза въ день. Не мудрено, что послё подобнаго лёченія больной не могь умереть оть болёзни: онъ умираль оть лёченія. Кровопусканіе считалось даже іпредохранительнымь средствомъ, а потому, когда являлся вровопускатель въ какую-инбудь деревушку, то кровь пускали себё всё, старъ и млядь. Изъ-за кровопусканій Ганеманъ имёлъ даже крупное столкновеніе съ придворными врачами австрійскаго императора.

Въ началъ 1792 г. неожиданно умеръ австрійскій импера-

торъ Леопольдъ II. Всврытіе обнаружило полугнойный плеврить. Изъ отчета лейбъ-медика Лагузіуса видно было, что императору въ течение сутокъ пускали кровь четыре (!!) раза. Эта смерть, вакъ громомъ, поразила всёхъ. Это было время политическаго броженія. Всё со страхонъ скотрёли на Францію. Императоръ въ свое недолгое царствование (съ 1790 г.) успѣлъ отвратить войны, которыя казались неизбёжными. Съ его смертью снова наступило тревожное положение. Въ это время всеобщей скорби, Ганеманъ рёшается потребовать отчета отъ лёчившихъ императора врачей въ ихъ образъ дъйствія. Разбирая отчетъ д-ра Лагузіуса въ журналѣ "Anzeiger" (1792 г., №№ 137 и 138) онъ пишеть: "Наука спрашиваеть: на основании какихъ принциповъ ны вибеих право предписывать второе кровопусканіе, когда первое не оказало никакого облегчения; какъ возможно въ третій и, о Боже, въ четвертый разъ пускать кровь, когда отъ предыдущихъ разъ не произошло облегчения, отнимать у исхудалаго человѣка, ослабленнаго отъ напряженія ума и продолжительнаго поноса, 4 раза въ течение 24 часовъ жизненный совъ и все, все безъ облегчения". Этотъ поступовъ Ганемана осуждался нёвоторыми современниками его и особенно въ послѣдующее время объясняяся лишь желаніемъ Ганемана воспользоваться удобнымъ случаемъ, чтобы выдвинуться изъ среды своихъ товарищей. Лучшимъ отвётомъ можетъ служить слёдующее мёсто въ томъ же "Anzeiger's" (№ 119) изъ проистедтато по этому поводу обмвна мыслей между врачами. "Едва ли возможно", пишеть одинъ врачъ, предполагать или думать, чтобы г. Ганеманъ нивль намерение прославиться более, нежели это уже было въ **дъйствительности.** Г. Ганеманъ — столь высовоуважаемый врачь, прославленный дёйствительными заслугами, что ему, конечно, нъть надобности добиваться уваженія германской публики при помощи препирательствъ съ г. Лагузіусомъ, воторый не болёе его знаменить".

Взглядъ Ганемана на современную ему медицину особенно рёзко и ясно выраженъ въ его статъё "Эскулапъ на въсахъ", появившейся въ 1805 г. Подъ этой статьей можно бы и теперь подписаться обёним руками, потому что она сохраняетъ полный

• ..

интересь и до нашихъ дней. Нътъ возможности вкратит нередать ея содержаніе, ее нужно всю прочитать <sup>1</sup>). Приведу лишь нёсколько выдержекъ, чтобы покавать, насколько здраво смотръль на вещи Ганеманъ. "Большинство болъзней, ради которыхъ призывается врачъ, болёзни острыя, протекающія только малый промежутокъ времени, чтобы снова разръшиться въ здоровье или смерть. Если несчастный умираеть, то врачь уходить скромно всявдъ за покойникомъ; если же онъ выздоравливаетъ, то значить-силы природы должны были взять перевёсь, чтобы осилить болёзнь виёстё съ дёйствіемъ лёкарствъ, обыкновенно мътающимъ цъли"... Такъ, напримъръ, при осенней дизентеріи, все равно, лёчится ли больной по какому-либо методу (Броуна, Штоля, Гофмана, Рихтера, Фоглера, или иному), или совсёмъ не лёчится, умираетъ одинавово много и все-тави "всё врачи и лже-врачи, ухаживавшіе за выздоровѣвшими, хвалятся, что выздоровление ихъ паціентовъ достигнуто ими искусственно. Что же изъ этого слёдуеть?

Навърное не то, что всё они пользовали правильно, а скорве, можеть быть, даже то, что пользовали всё они неправильно"... Часто больные начинають поправляться именно тогда, вогда они прекращають пріемъ лёкарствь, но скрывають это отъ врача и выздоравливають, въ глазахъ этого врача и другихъ, вакъ будто благодаря его помощи. "Таковы мнимыя излъченія при острыхъ болёзняхъ". При хроническихъ дёло обстоитъ еще хуже, хотя въ этомъ случав у врача достаточно времени и для размышленія, и для наблюденія. Ганеманъ не отрицаетъ случаевъ дъйствительнаго излъченія, благодаря мъропріятіямъ врача, но, въ сожалёнію, всё подобныя излёченія бывають случайны, всегда очень не точно наблюдаемы и, главное, вслёдствіе массы назначаемыхъ средствъ, врачъ не знаетъ, которому изъ нихъ нужно приписать полезное действіе. Такимъ образомъ и удачный опыть пропадаеть даромъ. Большое зло видить Ганеманъ въ томъ, что не хотятъ видеть бодезни, какъ она есть, а всегда

<sup>&</sup>lt;sup>1</sup>) Желающіе могутъ прочесть ее въ "Гомеон. Вѣстн.", 1890 г., стр. 265.

стараются находить какой-либо источникь ея, стараются строить теоріи, которыя одна противорѣчитъ другой, и въ безграничномъ полетѣ фантазіи совершенно теряють подъ собою почву... Говоря объ учебникахъ, онъ указываетъ на то, что они состоятъ сплошь изъ противорвчій. Такой же мутный источникъ представляеть и "гордая" фармакологія. За весьма небольшимъ исключеніемъ, все остальное лишь "личныя мифнія, заблужденія и общанъ"..., Что думать о наувъ, основывающей свои предпріятія на азартной игръ, на слъпомъ счастьъ!" восклицаеть онъ. "Какъ мутенъ ты, единственный источникъ нашихъ познаній о силахъ цёлебныхъ средствъ!" говорить онъ о фармакологін. "И этимъ довольствуется въ нашъ просвъщенный въвъ ученый хоръ врачей въ самонъ важномъ для смертныхъ обстоятельствѣ, гдѣ стоить на картѣ драгоцѣннѣйшее изъ всѣхъ земныхъ благь: человъческая жизнь и здоровье! Нъть никакого чуда, что успёхь таковь, какъ онъ есть".

Идея гомеопатическаго принципа зародилась у Ганемана задолго до 1796 г. Она сквозить уже въ его "Руководстве для хирурговъ" (1789 годъ), въ его объяснении дъйствии ртути. Его извѣстный хинный опыть, произведенный въ 1790 г., обрисовалъ ему эту идею уже болѣе опредѣленно, но лишь въ 1796 г. онъ ръшается высказать ее въ печати. Статья Ганемана въ своромъ времени подверглась рёзкой вритикъ со стороны Геккера. Соглашаясь, что испытанія лёкарствъ на здоровыхъ людяхъ могуть дать нёкоторыя указанія, Геккерь все же сомнёвался, чтобы изъ этого можно было извлечь большую пользу. Принципь подобія онъ безусловно отрицаль, вакъ совершенно безпочвенный. Кром'в того, онъ былъ противъ терапевтическаго примененія ядовъ, что совѣтоваль Ганемань, считая подобныя лѣкарства врайне опасными. Другіе вритиви были далево не такъ строги, находили его статью весьма оригинальною и заслуживающею вниманія, а нёвоторые (какъ напримёръ Куртъ Шпренгель) вполнё соглашались и съ важностью высказаннаго имъ принципа подобія. Ганеманъ не отв'яль на эти критическія статьи: онь продолжаль свои прежнія ученыя работы; продолжаль усиленно работать надъ своимъ "Аптекарсиниъ Словаремъ"

первая часть котораго вышла въ 1793 г.; въ 1799 г. онъ его овончиль. Въ теченіе 5-ти лёть имъ было написано около 20 отдёльныхъ статей и переводовъ, при чемъ нёкоторыя изъ нихъ, какъ напр. "Аптекарскій Словарь" и "Сокровищница лёкарствъ" (пер. съ англійскаго), представляли очень крупныя и цённыя сочиненія. Но въ тоже время онъ не оставляль своей идеи и въ тиши работалъ надъ нею, о чемъ можно судить по отдёльнымъ замѣтвамъ въ его сочиненіяхъ. Въ 1801 г. онъ издаль брошюру "Лѣченіе скардатины и предохраненіе оть нея", въ воторой предлагаеть, на основания высказаннаго имъ новаго принципа, лёчить эту ужасную болёзнь, отъ которой и мы въ настоящее время не мало терпимъ, помощью Belladonn'ы (красавки); это же средство онъ сов'туетъ и какъ предохраняющее оть скардатины. Это декарство пріобрёдо ему не мало стороннивовъ. Въ 1805 г., кавъ результатъ своихъ девятилѣтнихъ трудовъ надъ новой идеей, онъ издаль на латинскомъ языки "Отрывки о положительныхъ действіяхъ лёкарствъ, наблюденныхъ въ здоровомъ тѣлѣ (Fragmenta de viribus medicamentorum positivis, sive in sano corpore observatis)", гдѣ приводить собственныя наблюденія и литературныя данныя относительно 27 лёкарствъ. Въ томъ же году онъ издаетъ своего "Эскулапа на вёсахь", въ которомъ показываеть всю несостоятельность тогдашней медицины, и, какъ выходъ изъ этого печальнаго положенія, подробно развиваетъ свой методъ въ статъ "Опытная медицина" (Heilkunde der Erfahrung), помъщенной въ журналъ Гуфеданда (Bd. 22, St. 3). Въ этой стать онъ снова настаиваетъ на необходимости назначения лишь простыхъ средствъ, а не безконечныхъ смесей, настаяваетъ на необходимости точныхъ наблюденій, и индивидуализаціи болізней; говорить, что, вроміь болёзней міазматическихъ (по теперешнему-заразныхъ), имъющихъ извёстную своеобразность, всё остальные болёзненные случан представляють важдый свою особенность. Пальятивный методъ онъ считаетъ пригоднымъ лишь въ самомъ ограниченномъ числѣ случаевъ, когда угрожаетъ непосредственная опасность. Во всёхъ остальныхъ случаяхъ онъ совётуетъ назначать специфическія средства, — притомъ всегда въ простомъ видѣ, а не въ

смёси, — которын и "не замедлять скоро, нёжно и прочно удалить болёзнь". Такими специфическими средствами являются средства гомеопатическія. Онъ подробно развиваеть теорію ихъ дёйствія, которая въ общихъ чертахъ заключается въ слёдующемъ: "Всякая болёзнь имёеть въ своемъ основаніи совершенно своеобразное, противоестественное раздраженіе". Если этому болёзненному раздраженію противопоставить по возможности сходное съ нимъ лёкарственное раздраженіе. Если лёкарственное раздраженіе будетъ сильнёе болёзненнаго, то, послё подавленія этого послёдняго, избытокъ лёкарственнаго раздраженія самъ собою уничтожится, потому что оно имёетъ силу всегда лишь относительно непродолжительное время.

О дозахъ въ своемъ первомъ сочинения "Опытъ новаго принципа" Ганеманъ, какъ я уже сказалъ, ничего не говоритъ. Онъ предлагаетъ только давать такую дозу, которая вызвала бы легное ожесточение болёзненныхъ симптомовъ. Вообще, въ то время и даже позже, онъ придерживался общепринятой въ его время дозологіи и даже иногда превосходиль ее; но нікоторыя **ибкарства уже и** тогда онъ назначалъ въ относительно малыхъ дозахъ. Такъ, напр., въ 1787 г. онъ предлагаеть при "застарвлыхъ нарывахъ" примънять наружно растворъ мышьява 1 на 30.000 частей. Но главное его отличіе оть другихъ врачей завлючалось въ томъ, что онъ тщательно наблюдалъ дъйствіе важдаго даннаго имъ больному пріема лёкарства. Въ концё 90-хъ годовъ у него попадаются все чаще и чаще указанія въ пользу "весьма малыхъ пріемовъ" лёкарствъ. Въ 1799 г. онъ совётуетъ (въ "Аптекарскомъ Словарв") давать сгущенный сокъ Сабины по <sup>1</sup>/зо--1/60 грана, а Страмонія по <sup>1</sup>/<sub>100</sub> и даже <sup>1</sup>/<sub>1000</sub> грана. Въ 1800 году онъ говоритъ о "невъроятно маломъ количествъ" морскаго лука, о десятимилліонной части" мышьяка. Въ 1801 г. онъ предлагаетъ при нъкоторыхъ мозговыхъ лъченіяхъ въ скаралтин'в <sup>1</sup>/250000 тинктуры опія, белладонну при той же болѣзни въ <sup>1</sup>/1000000. Онъ самъ изумляется открытому имъ дъйствію столь малыхъ дозъ и постоянно называеть его "неслыханнымъ" и "невероятнымъ". Такъ, онъ чисто практически (а не теоретически) быль приведень въ весьма малымъ дозамъ. Но еще и въ 1805 г. въ своей "Опытной медицинъ", говоря объ этихъ "весьма малыхъ дозахъ", онъ находитъ необходимымъ вызывать хотя легкое ожесточение болѣзненныхъ симптомовъ.

При этомъ, однако, онъ настаивалъ на тщательности приготовленія лѣкарствъ, на томъ, чтобы для нихъ употреблялись лучшіе препараты и даже, чтобы врачи сами занимались приготовленіемъ необходимыхъ имъ врачебныхъ орудій.

Въ подтвержденіе своихъ воззрѣній, въ 1807 г. въ журналѣ Гуфеланда онъ печатаетъ "Указаніе на гомеопатическое употребленіе лѣкарствъ въ практикѣ прежняго времени" (Fingerzeige auf den homöopathischen Gebrauch der Arzneien in der bisherigen Praxis). (Bd. 26, St. 2).

Но всё эти его сочиненія не достигли цёли. Нёкоторые критики оспаривали его мивніе, большинство съ нимъ соглашалось во многомъ; предложенный имъ принципъ для отврытія специфическихъ свойствъ лёкарствъ находили очень оригинальнымъ и заслуживающимъ вниманія; онъ продолжалъ пользоваться прежнимъ уваженіемъ, но дёло оставалось въ прежнемъ положеніи. Нѣкоторые врачи воспользовались его указаніями относительно нъкоторыхъ средствъ и подтверждали его наблюденія; иные начали прописывать болье простыя лекарства, чемь навлекли на себя и Ганемана неудовольствіе аптекарей, привыкшихъ къ аршиннымъ рецептамъ. Между тёмъ, признаніе воззрёній Ганемана требовало переработки всей фармакологіи, что, конечно, было не легко. Тогда въ 1808 и 1809 гг. Ганеманъ выступилъ въ Anzeiger'ь, съ рядомъ статей, въ которыхъ онъ ръзко напалъ на тогдашнюю медицину. Большинство этихъ статей были анонимныя. Въ 1810 г. онъ издалъ свой знаменитый "Органонъ врачебнаго искусства", представляющій подробное изложеніе его ученія. Въ 1811 году онъ направился въ Лейпцигъ, чтобы читать левціи о своемъ способѣ лѣченія въ тамошнемъ университетѣ. Для этого ему нужно было предварительно защитить диссертацію. Темой для нея онъ выбраль "Геллеборизмъ древнихъ (De Helleborismo veterum)" и защитиль ее въ 1812 г. Здъсь, въ Лейпцигъ, онъ началъ усердно заниматься испытаніемъ лъкарствъ на себѣ и своихъ ученикахъ. Эти испытанія послужнии матеріаломъ для его "Чистаго лѣкарствовѣдѣнія". Но не долго пришлосъ Ганеману наслаждаться относительнымъ спокойствіемъ: въ 1819 г., по проискамъ аптекарей, ему было воспрещено самому приготовлять лѣкарства, послѣ чего дальнѣйшее пребываніе въ Лейпцигѣ сдѣлалосъ для него невозможнымъ. Въ это время онъ былъ приглашенъ въ качествѣ лейбъ медика герцогомъ Ангальтскимъ и въ 1821 г. переселился въ Кетенъ, гдѣ продолжалъ свои работы. Въ 1835 г. онъ переселился въ Парижъ, гдѣ и умеръ въ 1843 г., 88-ми лѣть отъ роду.

Такъ возникла гомеопатія. Въ первое время ся существованія, пока другіе ученые труды Ганемана были еще у всёхъ на виду, критика новаго ученія носила вполнѣ приличный характеръ. Съ теченіемъ-же времени, когда оно стало распространяться, вогда у Ганемана явились ученики и послёдователи, полемива стала пріобрѣтать все болѣе и болѣе страстный характерь, тёмъ болѣе, что новое ученіе совершенно расходилось съ прежними методами лёченія и рёзко осуждало ихъ. Даже самые сповойные противники не могли простить гомеопатіи то, что она отрицала пользу кровопусканія, — этоть особенно излюбленный въ то время методъ. Такъ, одинъ врачъ, повидимому, старавшійся быть безпристрастнымъ въ своей критикѣ новаго ученія, говорить "по собственному опыту", что уже много разъ его земное существование зависёло исключительно оть того, чтобы возможно скорве ему была пущена кровь: онъ ощущалъ, какъ съ каждою минутою кровь все болёе и болёе приливала къ центральнымъ органамъ, при чемъ положение становилась врайне опаснымъ; затёмъ, когда начиналось кровопусканіе, онъ чувствоваль, какъ сь истеченіемь пёнистой крови духовныя и тёлесныя силы снова возвращались и приходили въ нормальное состояніе!" А вто согласится въ настоящее время съ этимъ врачемъ относительно пользы этихъ вровопусканій!--Ръзкія нападки на Ганемана и его ученіе начались только съ 20-хъ, 30-хъ годовъкогда стали забываться его прежнія заслуги и явилось на сцену новое поколѣніе врачей.

Я не буду дальше излагать, вакъ развивалось и распространялось новое ученіе, не буду излагать дальнѣйшихъ работъ Га-

немана, имѣющихъ отношеніе лишь въ этому созданному имъ ученію; скажу только, всё его воззрёнія, съ которыни я старался познакомить вась выше, кромъ его гомеопатическихь принпиповъ (закона подобія и малыхъ дозъ), давно уже признаны мелицинскою наукою. Что-же касается его гомеоцатическихъ принциповъ, то, хотя они въ настоящее время и отрицаются господствующей франціей врачей, но имбется и много поводовъ предполагать, что они еще могуть восторжествовать, хотя навёрное и въ нѣсколько измѣненномъ видѣ. Число приверженцевъ гомеопатіи въ настоящее время довольно велико: врачей-гомеопатовъ насчитывается боде 14000. Особенно много ихъ въ С.-Ам. Соединенныхъ Штатахъ (окодо 12000), гдв имвется 16 гожеопатическихъ коллегій, 88 больницъ съ болье 6000 кроватей и масса поликлиникъ. Въ Европе состояние гомеонати далеко не такъ блестяще, благодаря сильной оппозиціи со стороны господствующей школы.

Имѣется лишь нѣсколько больницъ и ни одного спеціальнаго учебнаго заведенія, кромѣ клиники проф. Бакоди въ Буда-Пештѣ. Посреди господствующей медицинской школы замѣчается направленіе, клонящееся въ пользу гомеопатіи, и накопляется все болѣе и болѣе фактовъ, прямо или косвенно подтверждающихъ гомеопатическіе принципы. Такова все болѣе распространяющаяся въ настоящее время прививочная терапія заразныхъ болѣзней. Таковы работы д-ра Шперлинга (въ Берлинѣ) по электро-терапіи, сдѣлавшія его положительнымъ сторонникомъ гомеопатіи.

Еще большее значеніе имѣють работы проф. фармакологіи въ Грейфсвальдскомъ университетѣ Г. Шульца, производимыя имъ по методу Ганемана, т. е. на здоровыхъ людяхъ и относительно малыми дозами; произведенныя имъ по этому методу изслѣдованія относительно желѣза, хинина и сѣры вполнѣ подтверждаютъ наблюденія Ганемана и его принципъ подобія. Накопляющійся фармакологическій матеріалъ изъ наблюденій другихъ врачей тоже представляетъ не мало данныхъ въ пользу этого принципа. Малыя дозы также имѣютъ за собою нѣкоторыя научныя работы. Первую въ этомъ направленіи научную работу проф. Ісгера ("Нейральный анализь") нужно, впрочемъ, считать лишь за попытку доказательства действительности малыхъ дозъ. Горазде больше значенія имветь работа извёстнаго біолога, проф. Негели ("Олигодинамическія явленія въ живыхъ клёткахъ"), доказавшаго несомнѣнное дѣйствіе нѣкоторыхъ химическихъ веществъ въ самыхъ слабыхъ растворахъ (разведенныхъ даже въ септилліонъ разъ) на водоросль спирогиру. Наконецъ, и среди представителей господствующей школы замёчается новое вёзніе: гомеонатію начинають считать заслуживающей вниманія. Такь, и въ энциклопедическомъ сборникѣ вѣнскаго проф. Драше ("Библіотека медицинскихъ наувъ"), въ которомъ принимаютъ участие дучшие представители современной медицинской науки (по крайней жёръ, нъмецкой), помъщена статья о гомеопатія, принадлежащая д-ру Шперлингу, и написанная въ самомъ благопріятномъ для нея духв. Статья эта переведена на русскій языкь 1) 'н потому всякій желающій можеть легво съ нею познавомиться; въ томуже и цёна ся (30 к.) вполнё доступна всякому.

Въ интересахъ страждущаго человъчества, можно пожелать, чтобы въ только что начавшемся своемъ второмъ столётія гомеопатія обратила на себя серьезное вниманіе господствующей медицинской школы, чтобы прекратилась существующая въ настоящее время вражда между "аллопатами" и "гомеопатами", вообще недопустимая и даже неприличная въ научныхъ вопросахъ. Отъ этого примиренія об'є стороны только выиграють. А сколько пользы принесеть это страждущимъ! Страждущимъ, воторые больше всего терпять оть этой вражды! Несомнённо, что гомеопатія обладаеть очень многими средствами, действительность которыхъ доказана вёковымъ опытомъ, и которыя найдены лишь благодаря ея принципамъ, обязаннымъ своимъ появленіемъ на свъть Божій генію Ганемана. Съ другой стороны, ни одинь здравомыслящій человёкъ не станеть отрицать и заслугь господствующей медицинской школы въ дълъ изысканія средствъ для борьбы съ болёзнями. Отъ соединенія обёнхъ этихъ медицинскихъ

<sup>&</sup>lt;sup>1</sup>) А. Шперлингъ. Гомеопатическая фармакологія. Спб. 1896. г.

шволъ страждущее человъчество и медицинская наука только выиграли-бы.

А въ настоящее время бёдный больной находится между двухъ огней. Враждующіе представители обоихъ медицинскихъ направленій наперерывъ стараются очернить въ его глазахъ одинъ другого, обвиняя другъ друга и въ иевёжествё, и въ шарлатанствё, и даже въ глупости, объявляя методъ противника незаслуживающимъ ни малёйшаго вниманія. И несчастный больной долженъ выслушивать все это! Онъ сознаетъ инстинктивно, что тотъ и другой и правъ, и не правъ. Но кому изъ двухъ онъ долженъ отдать предпочтеніе въ данномъ случаё, онъ не можетъ рёшить. А, между тёмъ, отъ этого рёшенія зависитъ его здоровье, его способность въ труду и даже самая жизнь; отъ этого зависитъ не только его собственное благосостояніе, но и благосостояніе его семьи, его близкихъ! Онъ долженъ разрёшить задачу, которая не подъ силу и самому мудрому Эдипу!

## Sanguinaria и Chelidonium.

Изъ лекцій клинической фармакологіи проф. Э. Фарринитона.

Переводъ д-ра мед. И, Луценко.

(Продолжение).

Изучая дальше дѣйствіе Sanguinari'и на вровообращеніе. мы находимъ, что иногда она бываеть показана противъ вровотеченій, правда, не очень часто, но, если симптомы требуютъ ея, вы не должны забывать о ней. Она въ особенности показана при маточныхъ вровотеченіяхъ, бывающихъ въ климавтерическій періодъ. Кровь ярко-враснаго цвёта, свернувшаяся и часто съ противнымъ запахомъ. Въ особенности ее слёдуетъ назначать въ тѣхъ случаяхъ, когда маточное вровотеченіе сопровождается тою формою мигрени, которую я выше описалъ, приливамъ врови въ лицу и приступами жара, обычными у женщинъ въ переходную пору ихъ жизни. Лицо дёлается скардатинознымъ. Этотъ приливъ врови къ лицу заканчивается по́томъ и ощущеніемъ дурноты, слабости, боли. Въ этомъ отношеніи Sanguinaria нужно поставить рядомъ съ Glonoinum, Amyl-nitritum и Lachesis. Мѣсячныя истеченія Sanguinari'и ярко-краснаго цвѣта, состоятъ изъ сгустковъ и непріятнаго запаха; позже они дѣлаются темнаго цвѣта и теряютъ свой запахъ.

Другой факть, иляюстрирующій эти неправильности въ вровообращенія, — это примѣненіе Sanguinari'я въ скоротечной чахотвъ (phthisis florida). Для харавтеристиви симптомовъ, требующихъ этого средства въ скоротечной чахоткѣ, я упомяну тавже о характеръ кашля и примъненіи этого средства въ воспалении легенхъ, потому что симптомы въ важдомъ случаѣ, хотя бы они относились и въ разнымъ болёзнямъ, бывають сходны. Вы находите, что больной страдаеть изнурительной (гектической) лихорадкой. Эта лихорадка обыкновенно начинается оволо 2-4 часовъ пополудин; на щевахъ является яркій ограниченный румянець. Кашель обыкновенно сухой въ началь, и вызывается, повидимому, щекотаніемъ или какъ бы ползаніемъ чего-то въ гортани и верхней части груди, въроятно въ трахев, а можеть быть и въ начальныхъ бронхахъ. При этомъ бываеть сильное жжение и полнота въ верхней части груди, какъ будто она слишкомъ переполнена кровью, что имфетъ место и на самомъ дёлё. Больной жалуется на острыя, колющія боли, въ особенности въ правомъ легкомъ, въ области соска. Эти боли, по всей в вроятности, міалгическія (мышечныя). Мышцы груди при этомъ, конечно, болятъ. При этомъ бываетъ также сильная одышка. Такимъ образомъ въ раннемъ періодъ бользни Sanguinaria, усповоивая вровообращеніе, устраняя приливы врови въ груди, понижая гектическую лихорадку, спасеть этимъ вашего больнаго оть того, что окончилось бы для него фатально въ нвсколько мѣсяцевъ.

Когда воспаленіе легкихъ требуетъ Sanguinaria, то вы имѣете, кромѣ уже упомянутыхъ симптомовъ, еще ржавую мокроту съ кашлемъ (то же, что вы находите въ періодъ краснаго опеченѣнія легкаго), очень мучительную одышку, и руки и ноги жгуче горячими, или же, какъ разъ наоборотъ, холодними. Иногда, даже раньше, чёмъ распространенное опеченёніе дасть къ тому поводъ, вы замёчаете упадокъ сердечной дёятельности. Сердце слабёетъ и дёятельность его становится неправильной. При этомъ бываетъ чувство слабости, дурноты въ области сердца. Больной падаетъ въ обморонъ. Онъ покрывается потомъ, является тошнота.

Локализированные (ограничивающіеся извёстною областью тёла) приливы врови довольно часты въ симптоматологія Sanguinati'и. Вы видёли, какъ она вызываеть конгестію головнаго мозга, ограниченную красноту щекъ и проч. Вы можете также пользоваться ею противъ мучительнаго кашля, заставляющаго больнаго сидёть по ночамъ. Кашель превращается, какъ только больной выведеть вётры изъ кишечника. Въ связи съ этой формой простуды бываетъ ощущеніе какъ бы теплой струи, направляющейся изъ груди въ желудокъ. Эта болёзнь можеть перейти съ груди на полость живота и закончиться поносомъ.

Въ воспаленіи легвихъ Sanguinaria имѣетъ подобіе съ многими средствами. Она сходна съ Veratrum viride въ приливѣ крови къ легкимъ и въ интензивности симптомовъ. Veratrum viride имѣетъ болѣе рѣзко выраженное, чѣмъ Sanguinaria, артеріальное возбужденіе. Но пока не наступило опеченѣніе легочной ткани. Veratrum viride, данное до этого періода, успокаиваетъ пульсъ, устраняетъ приливъ врови и такимъ образомъ смягчаетъ пневмонію. Онъ сходенъ съ Sanguinaria и въ томъ случаѣ, когда переполненіе легкихъ вровью на столько сильно, что угрожаетъ больному смертью. Пульсъ становится быстрымъ и дрожащимъ, лицо синѣетъ и являются всѣ симптомы приближающагося паралича легкихъ. Когда же наступаетъ опеченѣніе (hepatisatio), то Veratrum viride не бываетъ показанъ.

Phosphorus тавже имѣетъ сходство съ Sanguinari'ей въ пневмоніи. Его симптомы я приведу, вогда буду читать вамъ объ этомъ средствѣ.

Antimonium tartaricum сходенъ съ Sanguinari'ей, когда лицо дълается багровымъ, кровь переполняется углекислотою, бываетъ хриплый кашель.

64

Sulphur сходень съ Sanguinaria въ стадіи разрёшенія, когда опеченёвшее легкое не разрушается собственно, а мокрота дёнается гнойной. Въ этихъ случаяхъ, какое бы средство ни было показано, Sanguinaria будетъ предпочтительнёе, если мокрота очень непріятнаго, даже для самаго больнаго, запаха.

Воввращаясь въ Sanguinati'и и обозрѣвая ся дѣйствіе на слизистыя оболочки, мы находимъ, что она обладаетъ сильно раздражающямъ вліяніемъ, вызывая сначала врайнюю сухость, все равно, будетъ ли то соединительная оболочка глава (conjunctiva), слизистая оболочка рта, носа или вакая-либо другая слизистая поверхность. Въ перемежку съ этой сухостью, и указывая на наше средство еще и въ другую фазу болѣвни, бываетъ чувство садненія съ жженіемъ, какъ будто слизистая оболочка лишена своего эпителія. Этотъ симптомъ довольно обыченъ въ катаррахъ. Носъ вы находите болѣзненнымъ, саднящимъ, съ изобяльнымъ экскоріирующимъ истеченіемъ изъ него. Кашель описаннаго иною характера и, повидимому, зависить отъ этой сухости или раздраженія слизистой поверхности.

Когда поражается слизистая оболочка гортани, то вы интете очень мучительные симптомы. При этомъ бываетъ потеря голоса (aphonia) и, кромъ того, ощущение опухоли въ глоткъ, какъ будто больной подавился. Sanguinaria показуется при катарръ гортани, происходитъ ли онъ отъ чахотки или отъ простой простуды.

Крупъ, при которомъ мы можемъ назначать Sanguinari'ю, тотъ, въ которомъ можетъ быть образованіе ложныхъ перепоновъ, съ сухостью, жженіемъ и чувствомъ опухоли въ горлѣ, и металлическимъ крупознымъ капплемъ, котораго нельзя охарактеризовать другими словами, кромѣ "хрипяще-свистящій". Онъ слишкомъ рѣзовъ, чтобы быть только "хрипящимъ", и слишкомъ влаженъ, чтобы быть только "свистящимъ". Если онъ сопровождается сухостью и жженіемъ, и нѣкоторыми другими катарральными симптомами, то Sanguinaria быстро излѣчитъ эту болѣзнь совершенно.

Иногда мы имѣемъ изъязвленіе слизистой поверхности съ вишеупомянутыми характерными симптомами.

7

Другое дёйствіе на слизистыя оболочки—образованіе полиповъ. Ихъ можно находить въ носу или въ другой части тёла. Sanguinaria въ особенности пригодна противъ сливистыхъ полиповъ, если они сильно вровоточать. Если они сидять въ носу, то они сопровождаются насморкомъ, уже описанной формы. При этомъ бываетъ также обильное слюнотеченіе, что указываетъ на раздражающее дёйствіе этого средства на слюнныя железы.

Кожа также бываетъ поражена при Sanguinaria. Она производитъ угри на лицъ, въ особенности у женщинъ, имъющихъ недостаточныя мъсячныя и подверженныхъ неправильному распредъленію врови.

Наконецъ, мы находимъ, что это средство поражаетъ мышцы, воспаляя ихъ и давая картину остраго мышечнаго ревматизма. Боли блуждающаго характера, острыя и колющія, съ сильною болѣвненностью и тугостью мышцъ, въ особенности спины и затылка. Sanguinaria обнаруживаетъ спеціальное сродство къ правой дельтовидной мышцѣ, какое *Ferrum* имѣетъ къ лѣвой.

Вотъ все, что я хотѣдъ сказать вамъ о Sanguinaria Canadensis.

(Окончание слъдуетъ).

## Yyma (Pestis, pestilentia).

Д-ра А. Ф. Флемминга.

Появленіе чумы въ Индіи и большое распространеніе ея благодаря халатности англійскаго правительства не на шутку встревожило Европу и поставило на первый плань обсужденіе успѣшной борьбы съ этимъ страшнымъ бичемъ человѣчества. Въ Венеціи отврытъ уже общій съѣздъ, посылаются ученыя коммиссіи изъ всѣхъ странъ въ Бомбей для изученія ближайшихъ причинъ и явленій чумы, образовался для этой же цѣли и у насъ, подъ предсѣдательствомъ всегда отзывчиваго на всѣ вопросы науки Принца Ольденбургскаго, комитетъ, а въ Институтѣ экспериментальной медицины изучаются способы иммунизаціи животнаго организма въ чумё и приготовленія чумной сыворотки. Не мёшаеть и намъ, гомеопатамъ, поближе ознакомиться со всёми характерными чертами этой болёзни и съ нашей стороны предложить какія либо мёры, могущія служить для общей пользы.

Для вёрнаго понятія о чумё необходимо бросить бёглый взглядь на исторію ся, тёмъ болёс, что эта эпидемія принадлежить къ тому незначительному разряду болёзней, которыя превосходно и до мельчайшихъ подробностей описаны древними и средневёковыми наблюдателями.

Чума-болёзнь, почти никогда не появляющаяся спорадически, т. е. отдёльными случаями; она всегда вспыхиваеть эпидемически, т. е. охватываеть большія народныя массы. Уже въ св. Писаніи находятся подробности и намеки о "морь", обыкновенно постигавшемъ народъ вслёдствіе гнёва Божія, но неопределенность ихъ не дозволяеть намъ точно утверждать, что этоть моръ была именно чума, тёмъ болёе, что у древнихъ писателей, у гревовъ слово хощос у римлянъ pestis и pestilentia не обовначали собственно чуму, но выражали собою какую нибудь опустошительную эпидемію, большой моръ или вообще страшное всенародное несчастіє. Больше подходять къ описанію чумы интересныя записки Фукидида "Аттическій морь", относящіяся КЪ 430-425 г. г. до Р. Х. Оукидидъ не только жилъ въ то время въ Авинахъ, но и самъ перенесъ болѣзнь. Эпидемія вспыхнула въ Аеннахъ (сперва въ Пиреѣ, а потомъ уже въ городѣ) вслѣдствіе большаго скопленія народа, порожденнаго осадой этого города во время пелопоннезійской войны, другихъ болізней въ то время не было. Симптомы болёзни были слёдующіе: сильный жаръ головы, враснота и воспаление глазъ, збвъ и язывъ принимали врасную какъ вровь овраску, дыханіе ділалось зловоннымъ, появлялись кашель и чиханіе, рвота желчью, а иногда и просто икота, температура тіла казалась не особенно высокой на ощупь, кожа слегка красноватая, часто поврытая болячвами, внутрь же больной чувствоваль невыносный жарь, такъ что многіе польне къ публичнымъ цестернамъ для утоленія сильной жажды, и тамъ же умирали. Смерть наступада на 7-й или 9-й день. Къ вышеприведеннымъ симптомамъ часто присоединялись еще сидьные поносы и пораженія глазъ, рукъ, ногъ и половыхъ частей, такъ что нѣкоторые, если и выздоравливали, то лишались этихъ частей. Птицы и авѣри избѣгали мертвыхъ тѣлъ, но тѣ изъ нихъ, которые питались ими, сами погибали въ большомъ количествѣ. Никакія средства не помогали и было все равно, лѣчился ди больной добросовѣстно или нѣтъ. Главнымъ образомъ вредно дѣйствовала боязно эпидеміи. Разъ перенесшіе эпидемію уже не заболѣвали ею.

Вышеописанная болёзнь не совсёмъ подходить въ настоящей чумѣ; такъ, нигдѣ не говорится объ опухоляхъ железъ, вровоизліяніяхъ н быстромъ, на 2-3 день, смертномъ исходѣ. Но она и не соотвётствуеть ни оспё, ни сильной формё тифа, такъ что остается предположить, что аттическій морь быль чумою смягченной формы, тёмъ болёе, что у Гипповрата упоминается о свирвиствовавшей въ то время эпидемической болёзни въ Македоніи, съ опуханиемъ паховыхъ железъ. Зато уже не оставляетъ никавого сомнѣнія въ идентичности съ чумой эпидемія въ Константинополѣ и Антіохіи (531-580 гг. п. Р. Х.), описанная Провопомъ и Evagirius'омъ, жившими при Юстиніанѣ. Сильныя атмосферическія волебанія и необычайныя явленія природы предшествовали или совпадали съ этой эпидеміей, частыя землетрясенія опустошали прибережье Эгейскаго моря и какъ бы подготовляли въ страшному несчастью, обрушившемуся на Антіохію въ 526 году, вогда весь этоть богатый и оживленный городъ превратился въ пепедъ и его 250.000 жителей сделались жертвами землетрясенія и огня.

Впервые чума, занесенная изъ Египта, появилась въ 542 году въ Константинополѣ и свирѣпствовала въ теченіе 5 лѣтъ, распространившись по Малой Азіи, сѣверной части Африки, Италіи, южной Франціи и нѣкоторымъ городамъ на Рейнѣ (около Bingen и Mainz). Черевъ 15 лѣтъ эпидемія вновь вспыхнула въ Константинополѣ, въ 565 г. она появилась въ Италіи, въ 584 г. въ Испаніи, откуда чума морскимъ путемъ была занесена въ Марсель. Еvagirius самъ перенесъ чуму еще въ началѣ ея появленія и имѣлъ опухоли железъ, но многіе изъ его близкихъ, жена, сынъ и дочери погибли. Въ своихъ запискахъ онъ обращаетъ вниманіе на то, что обыкновенно эпидемія особенно свирёнствовала въ одной части города, что люди, уб'ёгавшіе отъ чумы въ другіе города, заболёвали тамъ тою же болёзнью, отъ которой хотёли спастись.

Кромѣ упомянутыхъ выше описанныхъ Өукидидомъ симптомовъ, Evagirius указываетъ на появление карбункулъ (Anthraces) и бубоновъ. Больные съ опухними железами умирали на 2-й или 3-й день. Онъ также отмъчаеть факты, которые и до сихъ поръ наблюдаются во всёхъ эпидеміяхъ, а между тёмъ остаются, вотъ уже 1300 лёть спустя, неразгаданными: одни умирали, потому что жили вместе съ больными, другіе заражались отъ одного сопривосновенія съ ними, третьи передавали болёзнь другимъ, но сами оставались невредямы. Врачи и многіе изъ ухаживавшаго за больными персонала оставались здоровыми; наконець, тв, которые съ горя искали смерти и всячески соприкасались не только съ мертвыми, но прямо таки валямись съ чумными больными, уцёлёли, какъ будто болёвнь и смерть смёялись надъ нхъ усиліямя. Прокопъ тоже упоминаеть, какъ внезапно многіе заболѣвали, какъ у большинства образовались опухоли железъ не только въ пахахъ, но и подъ мышкой, за ухомъ и на другихъ частяхь тела, кожа не была горяча, хотя внутренній жарь быль очень сидень, зато психическія явленія были самыя разнородныя: у нѣкоторыхъ самое угнетенное, вполнѣ коматозное, состояніе духа, у другихъ, наоборотъ, ръзвія тревога и безпокойство, доходившія до изступленія и утомлявшія врачебный персональ, воторый долженъ былъ быть весьма бдительнымъ, чтобы уберечь больныхъ оть паденія съ кроватей и жилищь. При вскрытіи бубоновъ врачи вонстатировали недобровачественность гноя, какъ приварбункулахъ; у многихъ замѣчались черные пузыри, отъ которыхъ больные умирали черезъ нёсколько часовъ, нёкоторые погибали также оть кровавой рвоты. Самые знаменитие врачи ошибались въ предсказаніяхъ. Когда они утверждали, что больной не опасенъ, онъ умираль черезь нёсколько часовь, и наобороть; вообще выздоравливали больше тв, у которыхъ вскрывались бубоны. Очень важно отметить, что уже въ эту эпидемію было доказано, что чума всегда распространяется съ берега внутрь страны.

Съ VII до XIII въка часто встръчаются краткія описанія чумной эпидеміи, которая не щадила и Россію. Особенно извёстна эпидемія послё голода въ Новгороде въ 1128 и 1230 гг., когдаголодъ и большая смертность свирёнствовали по всей Россіи, а чума въ Смоленскѣ, но эти описанія по своей враткости и неточности не имъютъ большого значенія для исторіи чуми. Зато эпидемія XIV-го вѣка, обошедшая всю Европу, Азію и часть Африки по своей силё и страшнымъ размёрамъ извёстна важдому обравованному человѣку подъ названіемъ "черной смерти". Она яркими и правдивыми врасками описана Бокаччіо, авторомъ Декамерона, и дала поводъ Петраркъ, создать чудныя жалобы о смерти своей возлюбленной Лауры. Наиболее интересные и важнейшие документы принадлежать перу Gabriel de Mussis, итальянскому юристу, воторый въ 1344-46 гг. имълъ случай наблюдать чуму въ Крыму. Убѣжавъ оттуда вмѣстѣ съ товарищами отъ злой эпидеміи, они занесли ее на родину. Изъ врачей описали черную смерть Guy de Chauliac изъ Авиньона, домашній врачь папы Урбана V, и нёкоторые арабскіе и испанскіе врачи. Чума XIV-го вёка возникла въ Китаѣ. По преданію, страшныя явленія природы предшествовали появлению мора: уже съ 1330 г. начались небывалыя засухи, землетрясенія и наводненія, отъ которыхъ гибла масса народа. Такъ, въ 1333 г. утонуло около 400.000 человѣкъ; на мѣстогорь образовались озера, волны которыхъ поглощали многочисленныя селенія съ тысячами жителей. Въ мѣстности Kiang отъ голодухи, вызванной опустошеніемъ полей тучами саранчи и наводненіями, умерло 4 милліона людей, а въ Тхе отъ чумы, послів страшной засухи, -- 5 милліоновъ. И въ Европѣ, особенно въ Греціи. Италіи и Kärnthen были страшныя землетрясенія, отъ воторыхъ островъ Кипръ превратился въ пустыню, и боле 50 городовь въ сверной Италіи и нынёшней южной Австріи были разрушены. Замъчено тавже, что уже въ 1345 г. (чума появилась въ Европта въ 1346-47 гг.) было особенно много дождей, бурь и наводненій. Изъ Китая чума двинулась по вараваннымъ путямъ черезъ татарскую землю къ Черному морю, черезъ Индію и Герать къ Каспійскому морю, и черезъ Аравію и Египеть въ съверную Африку. Въ русскихъ хроникахъ того времени

70

упоменается уже о большой смертности въ Ордѣ, Сараѣ исжду татарскими племенами. Въ то время татары осаждали городъ Caffa, учрежденный генуэзцами, въ которомъ находилось много итальянцевь; во время осады чума съ такой силой распространилась между татарскими войсками, что они тысячами гибли. Не видя возможности взять городъ, татары, изъ мести, бросали посредствомъ особыхъ машинъ своихъ мертвецовъ въ городъ, распространяя ужась и смерть между осажденными (Gabriel de Mussis: cadaveri machinis eorum superposita intra Caffensem urbem precipitari jubebant). Итальянцы, успевшие убежать изъ города на корабли, скоро занесли заразу во всё тё морскіе порты, къ которынь они приставали, особенно въ Геную и Венецію, гдъ болёе половины жителей умерло. Изъ Генун чума двинулась въ Піаченцу, Модену, сѣверную и среднюю Италію, опустошая попутные города; въ Флоренціи, между прочниъ, умерло 96.000 чел. Въ Сицилію, Сардинію, Марсель чума была занесена коммерческими судами, а изъ портовыхъ городовъ она быстро распространялась вглубь страны<sup>1</sup>). Смертность была ужасная, нёкоторыя хрониви опредѣляють ее 4/5 частью населенія. Въ монастыряхъ часто вымирали решительно все обитатели, гибли не только бёдные люди, но и богатыя и высокопоставленныя лица, жежду которыми Альфонсъ IX въ 1380 г. въ Гибралтаръ, королева Іоанна Наваррская и королева Іоанна, супруга Филнипа Валуа. Въ Англіи, Голландін, Германін, Норвегін и Швецін чума свирѣпствовала такъ же, какъ и въ южной Европѣ и даже гористыя мёстности, какъ Швейцарія и Шотландія, не изб'ягли общей участи. Шотландцы, избавленные на первыхъ порахъ отъ чумы и видя опустошительное дъйствіе ся на своихъ старыхъ врагахъ англичанахъ, клялись обыкновенно: "by the foul death of England" (скверной англійской смертью), пока и они не уплатили своей дани бичу человвчества.

Позднѣе всѣхъ пострадала Россія; эпидемія сильно свирѣпствовала въ 1352-53 гг. въ Псковѣ, Новгородѣ, Смоленскѣ, Кіевѣ,

1

<sup>&</sup>lt;sup>1</sup>) Замёчателенъ фактъ, что чума во всёхъ городахъ почти никогда не свирёнствовала долёе 5-ти мёсяцевъ, какъ будто послё этого предёльнаго срова она теряла свою заразительность.

Черниговѣ, Суздали и въ другихъ городахъ; въ Глуховѣ и Бѣлозерскѣ почти никто не остался въ живыхъ. Смерть отъ чуми въ Россіи особенно часто наступала на 2-й или 3-й день послѣ сильнаго кровохарканья. Отъ чумы вѣроатно въ 1353 г. умеръ Великій Князь Симеонъ Ивановичъ, его 7 дѣтей и братъ Андрей. Эпидемія далѣе двинулась въ Одессу и исчезла тѣмъ же путемъ, какъ и прибыла, т. е. черезъ Черное море и Малую Азію.

Общій итогъ смертности во всей Европѣ равнялся по Гевкеру 25 мняліонамъ, почти <sup>1</sup>/<sub>4</sub> части тогдашняго населенія ед. Въ Авіи же, по утвержденію всѣхъ писателей того времени, чумъ унесла еще болѣе жертвъ. Такъ, въ Вавилонѣ въ три мѣсяцъ умерло 480.000 человѣкъ, въ Каирѣ ежедневно умирало по 12—15.000, а въ одномъ Китаѣ 13 милліоновъ—смертность по истинѣ чудовищная и безпримѣрная, стоящая, къ счастью, совершенно одиноко въ исторіи. Нельзя не отмѣтить при этомъ интересное наблюденіе, какъ замѣщаются въ экономіи природы такія страшныя потери человѣчества: по разсказамъ современниковъ, всѣ браки, заключенные во время и послѣ эпидеміи чумы, были поразительно плодовитые и изобиловали двойниками.

Симптомы болёзни совершенно походили на вышеописанные; особаго вниманія заслуживають наблюденія *Covino*: 1) Предвёстники болёзни — внезапная и сильная блёдность лица (замёчалась у всёхъ тёхъ, которые впослёдствіи умирали) и горькій запахъ изо рта; 2) внезапность заболёваній — часто во время празднествъ, за веселымъ обёдомъ или ужиномъ, нли во время танцевъ появлялись боли въ паху, потомъ опухоли, лихорадъви смерть; 3) частое появленіе кровоизліяній особенно въ сѣверныхъ странахъ; кровоизліянія были постоянно вёрными признаками бурнаго теченія болёзни со смертнымъ исходомъ. Эта форма по *Guy de Chauliac* отличалась особенною заразительностью.

Врачебная помощь оказывалась вполнѣ безполезною; особенно вровопусканія, какъ замѣчаеть Collé, скорѣе ускорали смертный исходъ. Лучшимъ средствомъ считалось внутреннее употребленіе Лиственничнаю грибка (Polyporus officinalis); для очищенія воздуха важигались большіе костры съ разными ароматический веществами, совѣтовалось вдыхать пары селитры или прано пороха, рекомендовалась умёренная жизнь. Этоть послёдній совёть быль тёмь болёе кстати, что, при появленіи чумы и вёроятности бянякой смерти, многіе забывали законы чести и религіи и жаждали только на остаткё дней своихь вкусить всё сладости жизни. Всё слон общества предавались безнравственному времяпрепровожденію, и тёмь, конечно, подготовлялась только почва для заразы. Прядинчивость болёзни было такъ сильна, что, по разсказамъ *Covino*, иногда духовныя лица, исповёдывавшія больныхъ, умираям раньше, чёмъ сами больные. Въ общемъ женщины и дёти умирали больше, нежели мужчины, и, конечно, бёдники и рабочее населеніе доставляли главный контингентъ жертвъ, между тёмъ какъ богатые заболёвали рёже.

Врачи часто жертвовали собою, исполняя свой святой долгь до конца. Въ Монпелье, Авиньонъ и Венеціи почти всё врачи инмерли, въ другихъ же городахъ они, работая день и ночь, оставались невредимы. Вообще замъчено, что люди, употребляющіе хорошее вино и склонные въ подагръ, почти совсъмъ не кворали, также кожевники, какъ извъстно огражденные и отъ колеры, и занимавшіеся чисткою клоакъ не поддавались заразъ.

Вь послѣдующіе вѣка чума неоднократно посѣщала города Европы, но не имѣла уже столь сильнаго распространенія какъ въ XIV вѣкѣ. Въ медицинѣ все болѣе и болѣе вырабатывались вѣрныя понятія о борьбѣ съ этой эпидеміей и уже въ XV вѣкѣ иагистрать города Troyes обратилъ все свое вниманіе не на сочетанія звѣздъ, а на содержаніе въ чистотѣ и опрятности жилищъ и улицъ. Бездомные нищіе должны были въ 24 часа покинуть городъ; дома съ чумными больными обозначались бѣлымъ крестовъ, лица, имѣвшія соприкосновеніе съ больными, носили въ укахъ бѣлый посохъ, а больничный персоналъ и гробовщики ърасныя куртки и бубенчики на ногахъ. Въ 1575 году чума особенно сильно распространилась въ Миланѣ, несмотря на всѣ иѣры, принятыя Архіепископомъ Карломъ Борромеемъ. Лучшей иърой уже и въ то время считалась полнѣйшая изоляція зачумчаной мѣстности.

L

Въ XVI столѣтіи споръ о прилипчивости (Contagium) чумы причть большіе размёры; многіе врачи, основываясь на мвогочисленЧерниговъ, Суздали и въ другихъ городахъ; въ Глуховъ и Бълозерскъ почти никто не останся въ живнхъ. Смерть отъ чуми въ Россіи особенио часто наступала на 2-й или 3-й день посят сильнаго кровохарканья. Отъ чумы въроатно въ 1353 г. умеръ Великій Князь Симеонъ Ивановичъ, его 7 дътей и братъ Андрей. Эпидемія далъе двинулась въ Одессу и исчезна тъмъ же путемъ, какъ и прибыла, т. е. черезъ Черное море и Малую Азію.

Общій итогъ смертности во всей Европѣ равнялся по Геккеру 25 мняліонамъ, почти <sup>1</sup>/4 части тогдашняго населенія ея. Въ Азім же, по утвержденію всёхъ писателей того времени, чума унесла еще болёе жертвъ. Такъ, въ Вавилонѣ въ три иѣсяца умерло 480.000 человѣкъ, въ Канрѣ ежедневно умирало по 12—15.000, а въ одномъ Китаѣ 13 милліоновъ—смертность по истинѣ чудовищная и безпримѣрная, стоящая, къ счастью, совершенно одиново въ исторіи. Нельзя не отмѣтить при этомъ интересное наблюденіе, какъ замѣщаются въ экономіи природы такія страшныя потери человѣчества: по разсказамъ современниковъ, всѣ браки, заключенные во время и послѣ эпидеміи чумы, были поразительно плодовитые и изобиловали двойниками.

Симптомы болѣзни совершенно походили на вышеописанные; особаго вниманія заслуживають наблюденія *Covino*: 1) Предвѣстники болѣзни — внезапная и сильная блѣдность лица (замѣчалась у всѣхі тѣхъ, которые впослѣдствіи умирали) и горькій запахъ изо рта; 2) внезапиость заболѣваній — часто во время празднествъ, за веселымъ обѣдомъ или ужиномъ, или во время танцевъ появлялись боли въ паху, потомъ опухоли, лихорадка и смерть; 3) частое появленіе кровоизліяній особенно въ сѣверныхъ странахъ; кровоизліянія были постоянно вѣрными признаками бурнаго теченія болѣзни со смертнымъ исходомъ. Эта форма по *Guy de Chauliac* отличалась особенною заразительностью.

Врачебная помощь оказывалась вполнѣ безполезною; особенно вровопусканія, какъ замѣчаетъ *Collé*, скорѣе ускоряли смертный исходъ. Лучшимъ средствомъ считалось внутреннее употребленіе *Лиственничнаго грибка* (Polyporus officinalis); для очищенія воздуха зажигались большіе костры съ разными ароматическими веществами, совѣтовалось вдыхать пары селитры или прямо пороха, рекомендовалась умёренная жизнь. Этоть послёдній совёть быль тёмь болёе кстати, что, при появленіи чумы и вёроятности бянзкой смерти, многіе забывали законы чести и религіи и жаждали только на остатеё дней своихь вкусить всё сладости жизни-Всё слои общества предавались безнравственному времяпрепровожденію, и тёмь, конечно, подготовлялась только почва для заразы. Прилипчивость болёзни было такъ сильна, что, по разсказамъ *Союпо*, иногда духовныя лица, исповёдывавшія больныхъ, умирали раньше, чёмъ сами больные. Въ общемъ женщины и дёти умирали больше, нежели мужчины, и, конечно, бёдники и рабочее населеніе доставляли главный контингентъ жертвъ, между тёмъ какъ богатые заболёвали рёже.

Врачи часто жертвовади собою, исполняя свой святой долгь до конца. Въ Монпелье, Авиньонъ и Венеціи почти всё врачи вымерли, въ другихъ же городахъ они, работая день и ночь, оставались невредимы. Вообще замъчено, что люди, употребляющіе хорошее вино и склонные въ подагръ, почти совсёмъ не хворали, также кожевники, какъ извёстно огражденные и отъ холеры, и занимавшіеся чисткою клоакъ не поддавались заразъ.

Въ послёдующіе вёка чума неоднократно посёщала города Европы, но не имёла уже столь сильнаго распространенія какъ въ XIV вёкё. Въ медицинё все болёе и болёе вырабатывались вёрныя понятія о борьбё съ этой эпидеміей и уже въ XV вёкё магистрать города Troyes обратиль все свое вниманіе не на сочетанія звёздъ, а на содержаніе въ чистотё и опрятности жилищъ и улицъ. Бездомные нищіе должны были въ 24 часа покинуть городъ; дома съ чумными больными обозначались бёлымъ крестомъ, лица, имёвшія соприкосновеніе съ больными, носили въ рукахъ бёлый посохъ, а больничный персоналъ и гробовщики красныя куртки и бубенчики на ногахъ. Въ 1575 году чума особенно сильно распространилась въ Миланѣ, несмотря на всѣ мёры, принятыя Архіепископомъ Карломъ Борромеемъ. Лучшей мёрой уже и въ то время считалась полнѣйшая изоляція злчумленной мѣстности.

Въ XVI столѣтін споръ о прилипчивости (Contagium) чумы принялъ большіе размѣры; многіе врачи, основываясь на маогочисленныхъ примърахъ пользованія ими чумныхъ больныхъ, отрицали всякую возможность заразы черезъ прикосновеніе, наконець, большинство рёшило признать слёдующія два главныя условія распространенія болёзни: прилипчивость (Contagium) и эпидемическую конституцію организма <sup>1</sup>). Горячо обсуждались тавже профилавтическія и терапевтическія ивропріятія. Такъ, Парацельсь настанваль на благодатномъ свойстве чистаго воздуха, а немецкий врачъ Лангнеръ въ 1575 г. совътовалъ, въ качествъ лучшаго предохранительнаго средства отъ чумы, втираніе оливковымъ масломъ. Два года спустя Alphanus называлъ этотъ способъ нанлучшимъ при частомъ сообщении съ чумными больными. При лѣченін уже не придавалось столько значенія опоражнивающему способу (кровопусканіямъ, слабительнымъ); способу, унесшему, помнѣнію Häser'a, въ гробъ больше людей, чѣмъ самыя кровопролитныя войны. Зато еще держалась въра въ разныя тайныя средства, какъ "теріаки" и др.; только меньшинство врачей сознавало всю важность принципа не мъшать природъ, а помогать ей въ борьбѣ съ болѣзнью безъ насильственныхъ́ мѣръ.

Въ XVII въкъ чума появилась въ Смоленскъ при Дмитріи Самозванцъ, въ Англіи, Франціи, Германіи и Швейцаріи она свиръпствовала отъ 1603 до 1613 г.г. Въ 1629—31 г.г. опять особенно страдаетъ излюбленная чумою съверная Италія, въ 1654 г. она распространилась въ Турціи, Россіи, Венгріи и Даніи. Въ Россіи чума была особенно сильна въ Москвъ, такъ что по желанію царя Алексъя Михайловича впервые были устроены карантинъ и лазареты. Подробнъе описывается эпидемія въ Лондонъ въ 1665 г.; до чумы тамъ свиръпствовало воспаленіе легкихъ при

<sup>&</sup>lt;sup>1</sup>) Однако остались безъ отвѣта поставленные д-ромъ *Ferri* еще въ XV вѣкѣ вопросы: 1) отчего чума распространяется не послѣдовательно, а скачками? 2) отчего заболѣваютъ преимущественно дѣти, женщины, юноши и вообще здоровые люди и остаются нетронутыми грудныя дѣти, старцы и страдающіе подагрой? 3) отчего чума распространяется въ особенности въ низкихъ и болотистыхъ мѣстностяхъ? 4) отчего мѣстности, въ которыхъ свирѣпствовала чума, впослѣдствіи отличаются особымъ здоровьемъ? 5) отчего чума обыкновенно является тогда, когда послѣ войны или продолжительныхъ неблагопріятныхъ климатическихъ условій ожидается хорошій урожай? 6) отчего чума увеличиваетъ воспроизводительность половой сферы?

ненастной погодѣ, но послѣ появленія чумы всё остальныя болѣзни почти прекратились и погода сдѣлалась замѣчательно хорошей. Смертность увеличилась особенно въ сентябрѣ; такъ, въ одну ночь умерло 4.000 человѣкъ. Большинство жителей при появленіи чумы покинуло городъ, а съ ними и много врачей, между прочимъ извѣстный Sydenham, который впрочемъ лѣчилъ чумныхъ больныхъ на дачѣ, зато въ Лондонѣ остались такіе извѣстные врачи, какъ Hodges, Glisson, Wharton, Pagot, Brown и др. Въ эту эпидемію умерло 8 врачей.

Съ 1700 по 1722 г. чума распространилась по всей восточной Европѣ, въ 1720—22 г.г. эпидемія опустошила одну изъ благодатнѣйшихъ провинцій Франціи, Провансъ; возникла она какъ всегда въ Марсели, куда была занесена изъ Триполи и Кипра кораблемъ нѣкоего *Chataud*. *Chataud* былъ приговоренъ къ смерти, но еще до исполненія приговора скончался отъ чумы въ тюрьмѣ. Нѣкоторые врачи и тогда отстаивали мнѣніе, что чума образуется вслѣдствіе голода, ненастья, предшествовавшихъ болѣзни, но не отъ контагій.

Громкую извёстность пріобрёла себё эпидемія чумы въ Москвё въ 1770-1771 г.г., послѣ того какъ она сильно свирвиствовала въ Молдавін, Украйнѣ и Польшѣ. Какъ чуна вспыхнула въ Москвѣ, недостаточно доказано; вся окружающая м'естность вплоть до Орла осталась нетронутой эпидеміей, между тёмъ какъ нёкоторые подозрительные случаи попадались еще въ ноябрѣ 1770 г. Большинство врачей, исключая Шафонскаго, не признавало эту болёзнь за чуму, пока, наконець, главный врачь Оттана, провздомъ изъ дъйствующей армін въ Петербургъ, въ мартъ 1771 г., окончательно не призналь, что имблось дбло съ настоящей чумой. Это извѣстіе навело большой страхъ на всёхъ жителей, почти <sup>3</sup>/4 части населенія Москвы, особенно аристократія, высшіе чиновники съ генералъ-губернаторомъ Солтыковымъ предпочли оставить столицу. Лётомъ при корошей погодё было затишье эпидеміи, но въ сентябръ смертность дошла до 600-1.000 человъвъ въ день, такъ что въ одномъ мъсяцѣ умерло 21.401 человѣкъ. Чернь, видя большую смертность въ больницахъ, взбунтовалась, особенно противъ врачей и духовенства, старавшагося успокоить взволно-

75

ванные умы. Архіепископъ Амвросій быль убить, и только приказъ ген.-лейтенанта Еропкина, стрёдять въ бунтовщиковъ, устранилъ дальнёйшіе безпорядки. По приказанію Императрицы Екатерины II въ Москву прибылъ графъ Орловъ въ сопровожденіи штабнаго доктора Тоде, и, подъ вліяніемъ энергическихъ мёръ, тщательной очистки домовъ (при чемъ нашлось иного тысячъ спрятанныхъ въ подвалахъ и погребахъ мертвецовъ) и, наконецъ, полной изоляціи Москвы, эпидемія скоро стала ослабѣвать, а къ январю совершенно прекратилась. Интересно, что между могильщиками не было ни одного смертнаго случая отъ чумы; точно также въ воспитательномъ домъ, который былъ строго изолированъ, не было ни одного чумнаго заболѣванія.

Въ 1798-99 г.г. чума показалась въ Египте и свирепствовала въ Фецъ и Марокко, въ 1812-16 г.г. она посътила Кипръ, Константинополь, Одессу, Бухаресть Египеть, и особенно Боснію. Для исторіи чумы крайне нравоучительна эпидемія 1816 г. въ Noja, маленькомъ городишкѣ съ 5.400 жителей въ провинціи Апуліи (Италія), въ 3<sup>1</sup>/з миляхъ отъ Адріатичесваго моря. Три предыдущіе неурожан, голодъ и эпидемія брюшного и сыпного тифа изнурили жителей этого города и вдругъ вспыхнула чума, по утвержденію контагіонистовь оть занесенной съ Далматскихъ острововъ заразы, по мнѣнію же другихъ врачей она развилась самостоятельно. Тотчасъ были приняты самыя строгія мёры, вокругь города вырыли 2 широкихь рва, оберегавшіеся солдатами. Военный кордонъ окружалъ всю провинцію; кто старался проникнуть черезъ кордонъ, приговаривался къ смерти. Эти мёры имёли тотъ блестящій результать, что Италія, страдавшая каждое столётіе почти во всёхъ провинціяхъ отъ чумы, на этотъ разъ совершенно избъгла эпидеміи, а въ Noja чума черезъ 5 мѣсяцевъ сама собой прекратилась.

Въ 1821 г. наблюдалась такъ называемая "индійскан" чума; болѣзнь эта эндемически ютится на откосахъ Гималайскихъ горъ. Главные симптомы ея слѣдующіе: адинамическая лихорадка, колючія боли въ груди, кровохарканіе и бубоны; смертность доходитъ до 75%. Разница между нею и настоящей чумой, черной смертью, состоитъ въ отсутствіи карбункулъ, петехій (мелкихъ кровоизліяній въ вожу), при томъ она выбираеть своихъ жертвъ исключительно въ бъднёйшихъ классахъ населенія и никогда не поражала европейцевъ или прівъжихъ. Эпидемія нёсколько разъ еще появлялась въ Египтё, особенно въ 1844 и 1848 г.г.; съ тѣхъ поръ чумы въ Египтё не было. Въ 1858 г. она сильно свирёцствовала въ Бенгазіи (Триполи), а въ 1872 г. въ Курдистанё.

Всёмъ памятна еще эпидемія чумы въ Ветлянкё, Астрахансвой губ. въ 1878-79 г.г., гдъ тоже энергическими мърами, вордономъ и сжиганіемъ грязныхъ зараженныхъ жилищъ удалось остановить ходъ эпидемін. Въ 1894 г. чума появилась въ Кантонъ и Гонконгв. Этотъ періодъ представляеть крупный интересь для исторіи чумы, такъ какъ именно въ этомъ году японсвая коммиссія для изслёдованія чумы во главё съ профессорами Аоуата и Кіtasato и независимо оть нихъ представитель французской коммиссіи д-ръ Yersin одновременно отврыли въ железахъ внутреннихъ органахъ и въ крови чумныхъ больныхъ болёзнетворное начало въ видѣ чумныхъ палочекъ. Культура этихъ палочекъ легко удалась на агаръ-агаръ, желатинъ, бульонъ, кровяной сывороткъ и картофелъ, а прививка ся животнымъ -- мышамъ, кроливамъ, врысамъ и морскимъ свинкамъ также дала удачные результаты. Животныя погибали на 2-3 или 4 день съ симптомами септицеміи (зараженія крови); голуби оказались невоспріимчивыми. Грызуны заболѣвали также отъ вдыханія пыли и употребленія пищи, содержащей чумныя палочки. Kitasato изучиль вліяніе химическихъ веществъ и свёта на болёзнетворное начало чумы. По его наблюденіямъ, солнечные лучи въ 3-4 часа прекращали ядовитое дёйствіе бульонной культуры, между тёмь вакъ высушиваніе культуры давало тв же результаты въ 3-4 дня, а нагръваніе при 100° въ нъсколько минуть уничтожало ядовитое дъйствіе ся. Однопроцентный растворъ карболовой кислоты убиваеть чумныя палочки въ 1 чась, а 1%-й растворъ гашеной извъсти въ нъсколько минутъ. Yersin обращаеть вниманіе на то обстоятельство, что чума у крысъ и мышей всегда предшествуеть чумѣ у людей. Асуата предполагаеть, что главнымъ путемъ зараженія слёдуеть считать лимфатическій аппарать и малыя пораненія, царапины и ссадины, кожн. У китайцевъ, которыя ходять боснкомъ, первые бубоны всегда показывались въ пахалъ, а у японцевъ, которые безъ обуви не ходять, сначала опухали желевы подъ мышкой. Посл'я открытія чумной палочки и опытовъ на животныхъ, могущихъ быть сделанными невосприничивыми въ ней (лошади, вроливи), оставалось только приготовить сыворотву для лёченія. Monod въ "Tribune médicale" (1896 г., Ж 35) на основания письма Yersin'а сообщаеть о первыхъ правтическихъ результатахъ, добытыхъ Yersin'омъ. Вообще извёстны 23 случая пользованія сывороткой, изъ которыхъ 21 съ благополучнымъ исходомъ. Однакоже, малое число пользованныхъ въ сравненія съ громаднымъ числомъ больныхъ, полное отсутствіе подробнаго описанія и опредѣленія степени тяжести чумнаго заболѣванія заставляеть насъ вритически отнестись въ только что переданнымъ годымъ фактамъ и отнюдь не уповать исключительно на цълебную силу сыворотки.

Изъ Гонконга чума навърное была занесена и въ Бомбей, гдѣ существованіе ея офиціально признано 26 сентября 1896 г. Какъ и вездъ, чума проявилась сначала въ бъднъйшей и густо населенной части города, гдѣ, по описанію очевидцевъ, жилища находятся въ страшномъ антигигіеническомъ состояніи, мертвыя врысы валяются въ тёсныхъ комнатахъ, распространяя смрадъ и въ безъ того уже спертомъ воздухѣ, всѣ отбросы выливаются туть же передъ домами на улицу. При такихъ условіяхъ, когда въ продолжение многихъ лётъ въ землё скопились продукты распада и гніенія, очевидно всякая эпидемія находить себ' благодарную почву; употребленіе карболовой кислоты, мытье сулемой. пары хлора уже не парализують ядовитости заразы, туть необходимо полное уничтожение всего матеріала, способствующаго развитію эпидеміи, и поголовное выселеніе жителей въ болье гигіеническую мёстность. Я глубово убёждень, что если-бы англійское правительство не относилось такъ хладновровно въ чумѣ у индусовъ и парсовъ, если-бы оно не ставило (и въ этомъ случав совершенно неразсчетливо) на первый планъ свои коммерческие интересы, а на второй общечеловъческие, и прибъгло бы въ такимъ энергическимъ мърамъ, какъ выселение всего населения изъ зачум-

78

леннаго квартала въ разбитый въ гигіенической мѣстности лагерь, окруженный кордономъ, сожженіе всей домашней утвари и жилищъ съ чумными трупами, то удалось бы прекратить эпидемію въ нѣсколько недѣль. Между тѣмъ эпидемію не только не локазиловали въ Бомбеѣ, гдѣ еженедѣльно по англійскимъ офиціальнымъ даннымъ умираетъ 800—900 человѣкъ, но дали ей распространиться и въ другихъ мѣстахъ: Poonah, Surat, Baroda. Послѣднія извѣстія гласятъ, что чума уже въ Кандагарѣ, откуда грозить перейти въ наши владѣнія, а если не остановить паломничества въ Мекку, то и въ Аравію и Египетъ, т. е. можетъ опятъ произойти пятилѣтнее путешествіе этой нежеланной гостьи по всему міру.

Изъ вышеприведеннаго читатели могутъ себѣ легко уяснить, что чума старая знакомая всего человѣчества, какъ и всѣ эпидеміи возникаетъ при плохихъ гигіеническихъ условіяхъ, выбираетъ себѣ жертвъ преимущественно въ бѣдномъ населеніи, плохо упитанномъ, или поражаетъ организмы, ослабленные излишествами, и прекращается при строгомъ отдѣленіи больныхъ отъ здоровыхъ и уничтоженіи всего имъ принадлежащаго. Отсюда на вопросъ, какъ предохранить себя отъ чумы, самъ собою вытекаетъ отвѣтъ: такъ же какъ при всѣхъ другихъ эпидемическихъ болѣзняхъ, а именно:

1) Соблюдать крайнюю чистоту твла, ежедневно утромъ обтирать все тёло водой съ примёсью одеколона или просто водки; больничный персональ (врачи, фельдшера, сестры милосердія) полженъ носить платье и обувь изъ гладкаго холста, который можно ежедневно легко дезинфекцировать парами, выше 100°; по возможности ежедневно брать ванны съ послѣдуюшимъ натираніемъ всего тёла смёсью данодина. Съ оливковымъ масломъ или однимъ оливковымъ масломъ. Эта мфра должна предохранять кожу отъ чрезмёрной сухости, не давая возможности образованію трещинъ и ссадинъ, черезъ которыя, по изслѣдованіямъ проф. Асуата, такъ часто проникаетъ зараза; этими его наблюденіями объясняются раціональность уже въ 1575 г. рекомендованнаго употребленія оливковаго масла въ качествѣ предохранительнаго средства отъ чумы, и замъчательно ръдкія на югь и востокъ заболъванія ею продавцовь и носильщиковь оливковаго Macia.

79

2) Абсолютная чистота воздуха въ жилищахъ, на что указывалъ еще Парацельсъ. Для очищенія воздуха полезно въ комнатахъ ставить тарелки съ горстью марганцовокислаго калія, облитаго кипяткомъ, дѣлать пульверизаціи озоногеномъ и проч.

3) Вести ум'вренный образъ жизни и отнюдь не предаваться излишествамъ; за об'вдомъ употреблять хорошее вино-

Прежде чемъ указать на выборь соотвётствующихъ лёкарствъ обратниъ внимание на патолого-анатомическия изменения въ чумныхъ трупахъ и на группировку симптомовъ въ болфе легкихъ и тяжелыхъ случаяхъ. На не особенно исхудалыхъ трупахъ находятся wногочисленныя мелкія вровонвліянія (ecchymosen, petechien), карбункулы и гангренозные бубоны; мозгъ, его оболочки (meningen), легвія и плевра гиперемированы (переполнены вровью), иногда встричается и пневмонія (воспаленіе дегкихь), правый желудочекъ сердца расширенъ и содержитъ свернувшуюся вровь; на слизистыхъ оболочнахъ желудка и вишекъ видны мелкія вровоизліянія, содержимое желудка и кишекъ часто смѣшано съ черною кровью. Инфильтраціи или изъязвленія Peyer'скихъ plaques не замѣчается, мезентеріальныя железы опухши, печень и почки слегка увеличены, съ зернистымъ помутивніемъ. Селезенка всегда сильно увеличена, мягкая и темная; всё лимфатическія железы, а также околожелезистая соединительная твань представляють то гиперемію, то воспалительный отекъ, гиперпаязію паренхимы, а мѣстами и нагноеніе или омертвѣніе. Обыкновенно описываются три различныя степени заболтванія. При наиболье легкой формъ больные остаются часто даже на ногахъ, является ознобъ, общая вялость, безпокойство, страхъ, головная боль, рвота съ запоромъ, черты лица исважены, взглядъ неподвиженъ, разговоръ затрудненъ. Одновременно являются боль и опухоль въ паховыхъ, бедренныхъ, подчелюстныхъ или шейныхъ лимфатическихъ железахъ; черевъ 3-6, а чаще на восьмой день отдѣльные бубоны вскрываются, выдбляется гной, больной сильно потбеть и наступаеть періодъ реконвалесценціи.

При второй болёе интенсивной формё всё симптомы выражены сильнёе; угнетенное состояніе, бредъ и сильная враснота соединительной оболочки глазъ, густо обложенный языкъ и обра-

. ....

зование карбункуль и петехий характеризують серьезную степень заболѣванія. На третій день языкъ почти черный, зубы покрыты черноватымъ налетомъ (какъ при тифѣ), являются поносы, бубоны гноятся и смерть наступаеть на 4 -6-й день, или же послѣ вскрытія бубоновъ является поворотъ въ лучшему и выздоровленіе наступаеть черезь 1-2 неділи. Самые тяжелые случан протевають гораздо быстре; больного сразу охватываеть сильная слабость, доходящая до волланса, тоска или страхъ выражается на лицё больныхъ, пульсъ нитевидный, бредъ, упорная рвота, языкъ толстый и темнокрасный, отдёленіе мочи почти прекращается, затёмъ являются признаки разложенія (dissolutio) крови, особенно вровоизліянія въ кожу, желудокъ, въ кишки и наъ легкихъ. Болѣзнь оканчивается иногда смертью уже черезъ 12-24 vaca (Peste foudrovante, pestis siderans), такъ что не успѣвають явно набухать лимфатическія железы, или же на 2-ой день образовавшіеся бубоны впадають и выдѣляють ихорозный гной; животь вздувается, являются поносы и рвота черными жидкими массами, и при общемъ упадкъ силъ смерть наступаетъ на 3-й лень.

*Инченіе*. Употреблявшіяся до сихъ поръ различныя аллопатическія средства противъ чумы не давали никакихъ успёшныхъ результатовъ. Единственно, что оказалось до нёкоторой степени полезнымъ; это внутреннее употребленіе оливковаго масла (до 8 унцій на пріемъ) и благопріятное, по слухамъ, дёйствіе вводимаго теперь сывороточнаго лёченія. Но такъ какъ послёднее, какъ выше упомянуто, еще далеко не стало на твердую почву, то было бы цёлесообразно изъ средствъ, указанныхъ въ гомеопатической фармакологіи, испробовать, на основаніи закона подобія, тё изъ нихъ, которыя могли бы бытъ цёлебными. Изъ пригодныхъ для этой цёли лёкарствъ укажемъ на слёдующія:

Въ началѣ болѣзни первымъ долгомъ слѣдуетъ давать Мегсиг. Его общіе симптомы какъ нельзя болžе solub. Hahnemanni. БЪ СИМПТОМАМЪ чумы: ознобъ и дрожь подходять СЪ синехолодныя, вой всего тѣла; руки И ноги поперемѣнно ощущается ознобъ и жаръ въ голове и лице, на ощупь не раз личаемые; жаръ съ сильной жаждой, соиливость днемъ и без-

сонница ночью; больной безпрерывно мечется, много грезъ, стоны, плачъ и бориотанье, бъснование, страхъ и уныние, желаніе умереть, дурнота, головная боль то во лбу, то въ затылкѣ; воспаленіе налитые. ввкъ слезныхъ T**JA**38 H железокъ, вровотечение изъ носу, постоянная вонь въ носу, кровоточивость десень, гнилой запахъ изо рта; опухоль и нагноеніе языка, воспаление з'вва, изліяние врови горломъ, гнилой отвратительный вкусъ, тошнота и позывъ на рвоту; вздутость и твердость живота, давящая боль, запоры съ постоянной натугой или же зеленоватые слизистие поносы съ рѣжущей болью въ прямой кишкѣ; безпрерывные позывы къ отхожденію мочи по каплямъ, моча темная, часто вровянистая, желтуха, на вожѣ мелкая пузыристая сыпь, содержащая въ себѣ гнойную жидкость, гнойные прыщи, кровоточивыя язвы, опуходи железь, домота въ мышпахъ. Витств съ Mercur. solub. въ 3-иъ растирания можно при сильномъ бредѣ давать въ начал' Belladonna×3, поперемённо черезъ чась по востяной дожечвѣ или три вапли. Важно также непремѣнно дѣлать ванны въ 28° Р. въ продолжение получаса, раза три въ день съ обливаніемъ, въ случат бреда или коматознаго состоянія, головы водою въ 24° Р. Какъ только зам'вчается размягчение бубоновъ, немедленно перейти въ Hepar sulfuris × 4 и Silicea 3, поперемвнно черезь 1/2 часа по костяной ложечкь, — нашимъ прекраснымъ средствамъ при процессахъ нагноенія кожи, железъ и паренхимы внутреннихъ органовъ. При первомъ появленіи петехій непремѣнно нужно примѣнить Phosphor. ×4, могущественное средство при разслабленіи и упадкѣ жизненныхъ силъ и при гипереміи всѣхъ органовъ и тканей.

При тѣхъ формахъ, гдѣ сразу же на первый планъ выступаютъ явленія разложенія крови, нужно искать помощи у средствъ, которыя способны вызвать такую dissolutio sanguinis. Тутъ придется выбрать Lachesis 6 или же Crotalus 6, дававшій блестящіе результаты въ Бразиліи при злокачественныхъ дифтеритѣ и скарлатинѣ съ кровоизліяніями. Средство это примѣнять поперемѣнно съ Arsenicum  $\times 4$ , черезъ 1/2 часа по 3 капли. Кромѣ того при грозящемъ коллапсѣ и нитевидномъ пульсѣ давать нѣсколько пріемовъ Camphora  $\times 1$ , по 5 капель на пріемъ. Въ крайнихъ случаяхъ можно прибѣгнуть въ вливанію въ вены физіологическаго раствора соли.

Сверхъ названныхъ лёкарствъ непремённо слёдовало бы испытать действіе Phallin'a, ядовитаго белковаго вещества (Toxalbumin) гриба Agaricus phalloides. Отравленія этимъ грибомъ довольно часты, такъ, въ литературе съ 1880-1890 г.г. Корревомъ собраны 48 случаевъ. Phallin въ разведения 1 на 125.000 еще разлагаеть кровь и отравление имъ характеризуется кровоизліяніями, замѣтной синевой во всвхъ тваняхъ, гиппократическимъ лицомъ, коматознымъ состояніемъ, бредомъ, желтухой, жировымъ перерожденіемь печени и гипереміей мозга и почекь. Факть этоть уже потому долженъ обратить на себя наше вниманіе, что, какъ выше свазано, уже въ XIV въкъ особенно хвалили употребление тинктуры миственничнаго прибка (Boletus laricis, Polyporus officinalis). Интересно еще просл'вдить д'ябствіе Ricin'a (Phytalbumose изъ Ol. ricini), вызывающаго, кромъ разложенія крови, —инфильтрацію мезентеріальныхъ железъ, и Solanin'a, алкалонда Solanum nigrum и Solanum tuberosum (картофель). Кромѣ ваннъ, а при невозможности брать таковыя, обтираній всего тіла камфорнымъ спиртомъ, больному слёдуеть въ опуходи жедезъ втирать мазь изъ Merc. praecip. rubr. 0,2, Lanolini и Ol. olivar. aa 15,0. Питаніе должно состоять изъ врёнкихъ бульоновъ съ желтками янцъ и кренкаго ВИНА.

Литература.

1) H. Brandeis. "Die Krankheit zu Athen nach Thucydides". Stuttgart. 1845.

2) Richter. "Geschichte der Medicin in Russland".

3) Haeser. "Lehrbuch der Geschichte der Medicin und der epidemischen Krankheiten". Bd. III.

4) "Руководство къ частной патологіи и терапіи" проф. Эйхгорста. Переводъ д-ра Шапиро. Т. IV.

5) В. Дерикеръ. "Гомеопатическая фармакологія".

6) Prof. Kobert. "Lehrbuch der Intoxicationen".

7) Dr. Kafka. "Die homöopathische Therapie auf Grundlage der physiologischen Schule". Bd. II.

8) Prof. Aoyama. "Mitteilungen über die Pestepidemie im

Jahre 1894 in Hongkong.<sup>"</sup> Mitteilungen der Kaiserlich-Japanischen Universität zu Tokio. Bd. III, 1895, № 2.

9) Monod. "Le remède de la peste" "Tribune médicale" 1896, N 35.

## Новости медицины.

Успокаивающее дийствіе крошечных (1/820 грана) доз морфія-Д-ра Root въ Кентъ, въ Огіо. Настоящія дозы морфія, достаточныя для успокоенія болей и нервныхъ разстройствъ, должны быть гораздо меньшія, чёмъ показанныя въ фармакопеяхъ и общеупотребляемыя врачами. Авторъ — старый практикъ. Прежде онъ давалъ морфій въ обывновенныхъ дозахъ и не ридко ему приходилось давать повторно по <sup>1</sup>/8 — <sup>1</sup>/6 грана до успокоенія болей. Посл'ёднія 5 лёть онъ началь давать больнымъ минимальныя дозы морфія—1/820 грана, но черезъ 5—10 минуть, и увѣрясть, что эти пріемы прекрасно успоканвають головную боль, останавливають понось, кишечную колику и вообще нервную раздражительность вишечника, какъ при cholera infantum, такъ и при катаррѣ кишекъ, особенно послѣ гриппа. Въ cholera infantum 4-5 такихъ дозъ въ до-объденное время и столько же въ послёобёденные часы =  $\frac{1}{80}$  или  $\frac{1}{64}$  части грана, съ соотвётствующей діэтой и воздержаніемъ отъ молока, обыкновенно из**л**ѣчивають ребенка. Авторъ объясняеть благотворное дѣйствіе этихъ малыхъ пріемовъ вліяніемъ ихъ на кишечные нервные центры спинно-мозговыхъ симпатическихъ нервовъ и DD. splanchnicorum, чёмъ прекращается приливъкъкишечнымъ сосудамъ. У маленькихъ дътей и эти пріемы влекутъ ціанозълица, но у 1---З-лётнихъ дётей никакихъ побочныхъ вліяній не бываеть. При возбужденіи пьяниць эти дозы морфія вмёстё съ хлораль-гидратомъ быстро успокаиваютъ пьяницъ. При послёродовыхъ боляхъ авторъ начинаетъ давать такія дозы морфія, какъ средство про- . филактическое, тотчасъ послё родовъ. Онё дёйствують какъ средтво освѣжающее, укрѣпляющее и успокаивающее родильниць;

въ случаяхъ, гдѣ такія боли послѣ прежнихъ родовъ длились днями, маленьвіе пріемы морфія предупреждають эти боли. Тавже благотворно ихъ дъйствіе на задержку моченспусканія при затянувшихся родахъ. Возбуждая вазомоторные центры и вліяя разръпающимъ образомъ на растянутые венозные сосуды матки, они (минимальные пріемы морфія) осв'яжають роженицу и способствують быстрому окончанію родовъ. При крупозной пневмоніи д-ръ Root даетъ такія пріемы морфія въ первые дни бол'взни и увъряеть, что они очень полезны. Такое же дъйствіе ихъ при тяжелой травмѣ. Особенно полезны эти врошечные пріемы морфія у изнуренныхъ дётей и у взрослыхъ, страдающихъ язвами вишевъ: они останавливають колику, спазмы, натуживанія и перистальтизмъ кишевъ. При желчной коликъ нъсколько такихъ пріемовъ морфія лучше подкожнаго впрыскиванія морфія. Авторъ разсказываеть про одниз случай почечной колики, где названные пріемы морфія спасли больного. Root береть 1/8 гр. морфія съ 1 гр. борной вислоты, всыпаеть это въ ставань и наливаеть 4 чайнложки воды; 1 чайн. ложка этого раствора съ 9 ч. ложк. воды служить микстурой, т. е. въ каждой чайн. ложкѣ будеть <sup>1</sup>/зао грана. ("Еженедъльникъ", № 48, 1896 г.),

--- Сообщеніе это одно изъ многихъ доказательствъ того, какъ мало по малу, и несомнюнно подз вліяніема иомеопатіи, аллопаты начинаютъ уменьшать даваемыя ими дозы, доходя до чисто гомеопатической (въ данномъ случав соотвётствующей приблизительно 3 десятичному дёленію), имёющей, какъ они сами должны признать, неоспоримое дёйствіе. *Ред*.

Д-ръ Donner сообщаеть въ "Leipziger popul. Zeitschrift" (MM 1-2) о слёдующемъ случаё. 10 августа прошлаго года явилась въ нему женщина съ опухолью груди. Паціентва раньше обратилась въ хирургу Burkhard'у, воторый посовётовалъ ей немедля подвергнуть себя операціи, тавъ вакъ по его словамъ это была раковая опухоль. Подтвержденіе этого діагноза хирургъ нашелъ въ поразительной худобё этой женщины и вообще вахевтическомъ сложеніи. Но тавъ вакъ больная сильно боялась операціи, то она умоляла д-ра Donner'а вылёчить ее гомеопатическими средствами.

Автору діагнозъ хирурга показался весьма правдоподобнымъ и потому и онъ совётоваль прибёгнуть въ операціи, но, наконець, уступных просьбамъ паціентан, согласнися испробовать слёдующія гонеопатическія средства: Arnica 3 н Aconit. 3, съ успѣхомъ употреблявшіяся имъ при воспаленіи сосудовъ, и Нурегісия 3. Наружу компрессы съ теплой водой съ примъсью настойки Нуpericum. Д-ръ Donner потребоваль, чтобы больная непременно явилась въ нему черезъ 2-3 недёли, чтобы въ случаё неуспёха не поздно было было обратиться въ хирургической помощи. Паціентва однаво явилась лишь 25 ноября совершенно здоровой, и посяб изслёдованія д-ръ Donner константироваль полное исчезновеніе опухоли. Авторь основательно замѣчаеть по этому поводу, что какъ онъ, такъ и хирургъ ошиблись въ діагнозъ и въ данномъ случай имилось дило вовсе не съ раковой, а простой опухолью грудной железы. Исхудание же больной явилось слёдствиемъ подавленнаго ся состоянія подъ вліяніемъ грозившей ей оть предполагаемой болёзни опасности. Случай этоть доказываеть какь слёдуеть быть осторожнымь въ діагнозё рака, который возможно установить лишь послё мискроскопическаго изслёдованія.

Сиртит arsenicosum. Какъ извѣстно, проф. Schuls (Грейфсвальдъ) совѣтовалъ употреблять это средство въ недавнюю холерную эпидемію въ г. Гамбургѣ. Гомеопатическимъ можно назвать также употребленіе этого же средства при брюшномъ тифѣ, которое д-ръ Aulde въ Филадельфіи назначаетъ уже около 10 лѣтъ. Авторъ сообщаетъ въ "American Therapist" (декабрь, 1895 г.), что этимъ средствомъ ему до сихъ поръ всегда удавалось прекратить тифъ или по крайней мѣрѣ сократить его продолжительность. Дававшаяся имъ доза: 0,0006 (соотвѣтствующая 4 десяточному дѣленію) 2--3 раза въ денъ можно прямо назвать гомеопатической. Если являются осложненія со стороны печени, то, вмѣсто *сиртит arsenicosum*, дается Merc. jodat. ruber тоже въ 4 десятичной потенціи.

### Хроника,

Въ газетѣ "Врачъ", а затѣмъ и въ "Новостяхъ" и другихъ здѣшнихъ газетахъ появились сообщенія на тему о томъ, что, молъ, врачи-гомеонаты совершенно не посылаютъ извѣщеній о заболѣваемыхъ заразными болѣзнями. Нужно ли опровергать подобный вздоръ, распространяемый здѣшними санитарными врачами единствено на основаніи того, что, по ихъ увѣренію, они не видѣли ни одного увѣдомленія, подписаннаго врачемъ-гомеонатомъ? Здѣсь дѣло объясняется тѣмъ, что врачи-гомеонаты подписываютъ свои листки просто: врачъ такой то, подобно противникамъ нашимъ, не находящимъ нужнымъ подписываються "врачъ-аллопать".

Въ четвергъ 28 февраля въ г. Вильнѣ въ залѣ Городской Думы состоялось третье обыкновенное общее собраніе Виленскаго Общества послѣдователей гомеопатіи для выслушанія и утвержденія отчета за 1896 г.

Приводимъ сообщаемыя намъ д-ромъ И. К. Мишинымъ данныя о движении больныхъ въ его лъчебницъ въ г. Москвъ (Малознаменский пер., собств. д.) за время отъ 1 января 1896 г. по 1 января 1897 г.

| -                                                     | Число всёхъ<br>посъщеній. | Безплат<br>ные. | - Число<br>больныхъ. | Муж-<br>щинъ |     | Дѣтей. |
|-------------------------------------------------------|---------------------------|-----------------|----------------------|--------------|-----|--------|
| Январь                                                | . 245                     | 65              | 188                  | 66           | 94  | 28     |
| Февраль                                               | . 250                     | 110             | 222                  | 84           | 112 | 26     |
| Марть                                                 | . 255                     | 94              | 208                  | 90           | 105 | 12     |
| Апрѣль                                                | . 250                     | 80              | 215                  | 78           | 110 | 28     |
| Май                                                   | . 248                     | 102             | 220                  | 75           | 105 | 40     |
| Іюнь                                                  | . 274                     | 130             | 250                  | 84           | 119 | 47     |
| <b>Ію</b> ль                                          | . 320                     | 148             | 296                  | 104          | 140 | 52     |
| Ноябрь                                                | . 264                     | 100             | <b>245</b>           | 89           | 132 | 24     |
| Декабрь                                               | . 125                     | 65              | 125                  | 55           | 66  | 4      |
| Итого                                                 | 2231                      | 894             | 1969                 | 725          | 983 | 261    |
| Р. S. Съ 6-го августа по 22 октября по случаю отъёзда |                           |                 |                      |              |     |        |
| пріема больныхъ не было.                              |                           |                 |                      |              |     |        |

Въ телеграмнахъ "Россійскаго Телеграфнаго Агентства" отъ 6 (18) февраля читаемъ:

Бомбей. Съ возникновенія чумы заболіваній въ Бомбей было 6.853, смертныхъ случаевъ 5.447, за прошлую неділю прибавилось 893 заболіванія и 866 смертныхъ случаевъ. До 2 (14) февраля во всемъ президентстві было 9.911 заболіваній съ 8.000 смертныхъ случаевъ, что указываеть на постепенное распространеніе болівни внутрь страны.

Въ газетахъ сообщалось о смерти извъстнаго драматическаго актера Венскаго придворнаго театра Миттервурцера, которая послёдовала совершенно неожиданно для его родныхъ, друзей и повлоннивовъ. Ближайшею причиною смерти, какъ показало всярытіе, было отравленіе врови продолжительнымь употребленіемь бертоллетовой соли, которая была предписана Миттервурцеру въ врёнкихъ растворахъ для полосканія и вдыханія противъ хроническаго катарра зъва и горда. Инфлуенца съ высокой температурой, поразившая его за 2 недели до смерти, еще более способствовала отравляющему д'айствію хлорноватистаго калія на вровь, такъ какъ употребленіе углекислыхъ лимонадовъ для усповоенія жара, способствуеть пониженію щелочности врови и твиъ усиливаеть вредное действіе бертоллетовой соли. Въ литературѣ извѣстны уже многіе печальные случаи отравленія этимъ еще въ публикв очень распространеннымъ, и какъ ошибочно думаетъ большинство, совершенно безвреднымъ средствомъ. Считаемъ долгомъ, поэтому, предостеречь нашихъ читателей отъ неразумнаго употребленія этой соли, которую можно удачно замёнить смісью изъ борной кислоты и обыкновенной поваренной соли (1/2 чайной ложки той и другой на стаканъ воды).

#### Некрологъ

#### Аптекарь Альберт Comeps (Sauter).

Покойный родился 22 сентября 1846 года, умеръ 29 декабря 1896 г. отъ карбункула на 51 году жизни. Карьера этого недюжиннаго человѣка довольно любопытна. Молодымъ человѣкомъ онъ прівхалъ въ Женеву и поступилъ въ одну изъ тамошнихъ аптекъ. Но жажда самостоятельности не давала ему повоя и наконецъ ему удалось открыть собственную аптеку на Place des Alpes. Не довольствуясь изготовлениемъ поступавшихъ туда рецептовъ, онъ сталъ изобрътать различныя патентованныя средства, имветія успехь. Къ 1876 г. относится его знакомство съ Графомъ Маттен, сдёлавшимъ его своимъ представителемъ для продажи электрогомеопатическихъ средствъ. Sauter энергично взялся за дёло, основаль въ разныхъ странахъ 42 отдёленія для продажи этихъ средствъ и издалъ на разныхъ языкахъ руководство къ употребленію ихъ аббата Berard'а. Между тёмъ въ скоромъ времени Гр. Маттеи нарушилъ заключенный имъ съ Sauter'омъ 5-лётній контракть и послёднему, во избёжаніе раззоренія, пришло на мысль самому фабриковать электрогомеопатическія средства. Для этого онъ сталъ усердно изучать различныхъ авторовъ, въ томъ числѣ Belotti и Finella, трудами которыхъ, какъ ему было извёстно, воспользовался и Гр. Маттен, и въ короткое время ему удалось при помощи нёсколькихъ врачей приготовить посредствомъ броженія цёлую серію электрогомеопатичесвихъ средствъ. Составъ этихъ средствъ, хотя и въ общихъ лишь чертахъ, опубликованъ въ изданномъ имъ сочинения Bonqueval'я. Такимъ образомъ, разсказы о томъ, что покойный былъ лаборантомъ у Маттен и что его средства тѣ же Маттеевскія не заслуживають довѣрія. Впослѣдствіи покойный продаль свою аптеку и отдался исключительно пропагандъ своихъ электрогомеопатическихъ средствъ, для чего устроилъ въ Женевѣ такъ названный имъ "Электрогомеопатический институть" и Лабораторіи (Laboratoires Sauter).

Кром'я д'вятельности на фармацевтическомъ поприщ'я, покойный принималъ большое участіе и въ общественныхъ д'влахъ и въ посл'яднее время былъ избранъ муниципальнымъ сов'ятниконъ г. Женевы. Смерть Sauter'а вызвала единодушныя сожалёнія его согражданъ и вс'яхъ знавшихъ его.

ОПЕЧАТКА. Въ статъй «О чумй», на стр. 71, строка 9 сверху, вмйото cadaveri слёдуетъ читать cadavera.

Отъ редакція. По недосмотру типографія нёкоторые подписчики получили съ предыдущей книжкой алфавитный указатель за 1896 г. лишь до буквы П. Тё изъ г.г. подписчиковъ, которые заявять объ этомъ редакція въ теченіе февраля, получать остальную часть алфавитнаго указателя съ мартовской книжкой.

# ВРАЧЪ-ГОМЕОПАТЪ

ЕЖЕМЪСЯЧНЫЙ ПОПУЛЯРНЫЙ ЖУРНАЛЪ.

# Краткій очеркъ развитія гомеопатіи за первое столѣтіе ея существованія

(Докладъ д-ра Н. Е. Габриловича торжественному собранію Общества врачей-гомеопатовъ 15 декабря 1896 г. въ памятъ столътняго юбился гомеопатии).

Милостивыя Государыни и Милостивые Государи!

За послѣдніе сто лѣть всѣ медицинскія науки, знакомящія врача съ устройствомъ и функціями здороваго и больного организма. сдѣлали громадные и столь быстрые успѣхи, что терапія совокупность всѣхъ методовъ лѣченія—не могла за ними успѣть. И если хирургическій способъ лѣченія и достигь почти совершенства, благодаря введенію антисептики, то зато лѣкарственная терапія далеко отстала. Одинъ изъ методовъ лѣкарственнаго лѣченія всегда пользовался наибольшими симпатіями — это методъ специфическій, для примѣненія котораго требовалось отыскать противъ каждой болѣзни соотвѣтствующее лѣкарственное вещество. Нѣсколько такихъ средствъ было дѣйствительно случайно найдено, какъ напр. хининъ противъ лихорадки, ртуть при извѣстныхъ болѣзняхъ и т. д. Но какъ отыскать другія? Ждать опять слѣдуютяко случая было бы слишкомъ долго. Нельзя ли найти какой Кром'я д'вятельности на фармацевтическомъ поприщ'я, покойный принималъ большое участіе и въ общественныхъ д'влахъ и въ посл'ёднее время былъ избранъ муниципальнымъ сов'ётникомъ г. Женевы. Смерть Sauter'а вызвала единодушныя сожалёнія его согражданъ и вс'ёхъ знавшихъ его.

ОПЕЧАТКА. Въ статъй «О чумй», на стр. 71, строка 9 сверху, вмиюто cadaveri слидуетъ читать cadavera.

.

Отъ редакція. По недосмотру типографія нёкоторые подписчики получили съ предыдущей внижкой алфавитный указатель за 1896 г. лишь до буквы П. Тё изъ г.г. подписчиковъ, которые заявятъ объ этомъ редакція въ теченіе февраля, получатъ остальную часть алфавитнаго указателя съ мартовской книжкой.



# ВРАЧЪ-ГОМЕОПАТЪ

ЕЖЕМЪСЯЧНЫЙ ПОПУЛЯРНЫЙ ЖУРНАЛЪ.

# Краткій очеркъ развитія гомеопатіи за первое столѣтіе ея существованія

(Докладъ д-ра Н. Е. Габриловича торжественному собранію Общества врачей-гомеопатовъ 15 декабря 1896 г. въ память столттняго юбился гомеопатии).

Милостивыя Государыни и Милостивые Государи!

За послѣдніе сто лѣть всѣ медицинскія науки, знакомящія врача съ устройствомъ и функціями здороваго и больного организма. сдѣлали громадные и столь быстрые успѣхи, что терапія совокупность всѣхъ методовъ лѣченія — не могла за ними успѣть. И если хирургическій способъ лѣченія и достигь почти совершенства, благодаря введенію антисептики, то зато лѣкарственная терапія далеко отстала. Одинъ изъ методовъ лѣкарственнаго лѣченія всегда пользовался наибольшими симпатіями — это методъ специфическій, для примѣненія котораго требовалось отыскать противъ каждой болѣзни соотвѣтствующее лѣкарственное вещество. Нѣсколько такихъ средствъ было дѣйствительно случайно найдено, какъ напр. хининъ противъ лихорадки, ртуть при извѣстныхъ болѣзняхъ и т. д. Но какъ отыскать другія? Ждать опять слѣдующаго случая было бы слишкомъ долго. Нельзя ли найти какоф нибудь способа въ ихъ отысванію! Нёть ин хоть вавихъ либо на этоть счеть увазаній?

Сто явть тому назадь такихъ указаній не было. Теперь же мы обладаемъ закономъ, принципомъ, правиломъ, назовите какъ хотите — дёло не въ этомъ, конечно, — п. правило это гласить similia similibus curantur, смыслъ котораго тотъ, что явкарственныя вещества, дёйствующія на здоровый организмъ подобно данной болёзни, и будутъ тёми специфическими веществами, которыя способны излёчить ес. Правиломъ этимъ мы обязаны Христіану Фридриху Самуилу Ганеману.

Онъ родился въ 1755 г. въ небольшомъ Саксонскомъ городѣ Мейссень, гдь отець его, занимавшийся живописью по фарфору, имѣлъ такое многочисленное семейство и столь скудный заработокъ, что не быль въ состояние платить за первоначальное обучение сына и обрекъ бы его на занятие своимъ ремесломъ, если бы швольное начальство не освободнло его отъ платы, замътивъ способности мальчика и наклонности его къ наукамъ. На 20-мъ г. жизни онъ съ 20 талерами въ карманѣ отправился въ Лейпцигъ для изученія медицины, а оттуда черезь 2 года въ Вѣну для посѣщенія клиникъ. Все время ему приходилось перебиваться уроками и переводами. Въ 1779 г. онъ защитилъ свою докторскую диссертацію въ Эрлангенѣ. Въ 1783 г. вступилъ въ бракъ съ падчерицею аптекаря изъ Дессау. Будучи затѣмъ уѣзднымъ врачемъ въ Гоммернѣ и завѣдуя городскими больницами въ Дрезденѣ, онъ все время занимался химіей и литературнымь трудомь. Занятія эти онъ продолжаль затёмь и въ Лейпцигѣ. Переводы его были тёмъ оригинальны, что онъ снабжалъ ихъ примёчаніями, которыя доказывали ученость и начитанность его и зачастую оказывались цвниве самаго текста.

Изъ оригинальныхъ сочиненій онъ прославился своей работой объ отравленіи мышьякомъ, такъ наз. винной пробой Ганеманаи открытіемъ препарата чистой азотнокислой закиси ртути (Merc. sol. H.). При испытаніи хины онъ былъ наведенъ на мысль, которую разрабатывалъ научно въ теченіе 6 лѣтъ и только затёмъ, въ 1796 г., опубликовалъ выводы, къ которымъ онъ пришелъ, въ журналѣ Гуфеланда, въ статъѣ подъ пазваніемъ: "Опыть новаго

#### БРАТКІЙ ОЧЕРКЪ РАЗВИТІЯ ГОМЕОПАТІИ.

принципа для отысканія цёлительныхъ силъ лёкарственныхъ веществъ". Выводы эти положили основаніе гомеопатіи и сегодня мы собственно празднуемъ столётіе со времени появленія этой статьи.

Въ ней авторъ приходитъ къ признанію правила similia similibus curantur и приводитъ цѣлый рядъ примѣровъ, изъ которыхъ видно, что правильность этого принципа оправдывается на дѣлѣ. Правило это, давъ указаніе къ отыскиванію специфическихъ средствъ, тѣмъ самымъ положило основаніе раціональной специфической терапіи. Съ другой же стороны скромный специфическій методъ лѣкарственнаго лѣченія, насчитывавшій всего нѣсколько средствъ, обратился благодаря этому принципу во всеобъемлющую, въ извѣстной мѣрѣ, лѣчебную систему. Но благодаря особеннымъ свойствамъ лежащаго въ основѣ ея принципа, самый способъ примѣненія лѣкарствъ долженъ былъ измѣниться и тѣмъ самымъ преобразовать специфическій способъ лѣченія въ совершенно особенную терапевтическую систему — гомеопатію.

Итакъ принципъ similia similibus оказался во многихъ случаяхъ правильнымъ. Фундаментъ будущаго грандіознаго зданія гомеонатія быль этимь уже задожень. Оставалось только строить его, возводить этажъ за этажемъ и достраивать. Прежде всего нужно было испытывать по возможности больше средствъ, запечатлёть картины разстройствь ими производимыя и примёнягь ихъ при заболѣваніяхъ, подобныхъ этимъ картинамъ. Но какъ испытывать и на комъ испытывать? Современная фармакологія производить по большей части эксперименты на жизотных для изученія физіологическаго и токсикологическаго действія лекарствь. Эго происходить конечно не потому, чтобы эксперименть на животномъ былъ доказатедьнъе. Всякій хорошо понимаетъ, что только ть результаты могуть быть безусловно приняты, которые получены или по врайней мерт проверены на человект. Но дело въ томъ, что подвергать людей сильному физіологическому, а тёмъ болёе токсикологическому дъйствію лакарствь, зачастую бываеть непозволительнымъ. Между тымъ фармакологіей почти совершенно игнорируется другого рода также физіологическое вліяніе ліварствь,

#### враткий очеркъ развития гомеопатие.

выражающееся въ субъективныхъ ощущеніяхъ и притомъ игнорируется ею настолько, что если больной жалуется врачу на какія либо странныя ощущенія, не оправдываемыя объективными данными, этоть послёдній зачастую отвёчаеть только снисходительною улыбкою. Между тёмъ больной это ощущаеть: стало быть есть какая либо невидимая, непонятная подкладка этого явленія; и если мы этой подкладки и не знаемъ, всетаки съ такими явленіями приходится считаться.

Оть животнаго им никакихъ субъективныхъ указаній не получниъ, а объективныя данныя, какъ им уже сказали, далеко не всегда будуть соотвётствовать тому, что им получнан бы на человъкъ. Такимъ образомъ явилось новое требованіе: испытывать лъкарство на человъкъ и притомъ конечно на здоровомъ въ тёхъ видахъ, чтобы болѣзнь ие успёла измёнить отношенія организма къ испытуемому лёкарству.

Субъективныя странности, о которыхъ мы говорили, конечно, никакой роли для примѣненія опорожняющаго, возбуждающаго, и т. п. метода лѣченія не играли. Но лишь только появился принципъ similia similibus, всѣ эти данныя получили, безспорно, громадное значеніе какъ характеристичные путеводители при отыскиваніи подходящихъ средствъ.

Такимъ образомъ благодаря принципу similia similibus получила наконецъ основаніе и точная гомеопатическая фармакологія, въ которой каждое гѣкарственное вещество было испытано на здоровомъ человѣческомъ организмѣ, при чемъ занесены были всѣ симптомы какъ объективные, такъ и субъективные. Конечно, это еще не значитъ, чтобы данныя общей фармакологіи и токсикологіи были здѣсь исключены. Напротивъ того: и они занесены въ общій списокъ симптомовъ, какъ имѣющія большое значеніе и значительно дополняющія наши свѣдѣнія о лѣкарственныхъ веществахъ.

Но, чтобы познанія наши о дъйствіи лъкарствъ были точны, важно было пользоваться лъкарствами въ чистомъ ихъ видъ, какъ этого требовалъ Ганеманъ, а не въ смъси со многими другими веществами, какъ того желали его современники.

Послѣдніе настолько довѣряли своимъ хитро составленнымъ рецептамъ, что считали всякаго рода гигіеническія и діэтетиче-

скія мёры излишними. Между тёмъ Ганеманъ горячо настаиваль на этихъ мёрахъ.

Кромѣ того какъ прямое слѣдствіе принципа подобія явилась необходимость индивидуализировать болѣзни, т. е. обращать вниманіе на конституцію, темпераментъ больного и т. п. и сообразно съ этимъ измѣнять назначеніе.

Въ то время какъ Ганеманъ уже до открытія имъ закона подобія ратоваль за прим'вненіе лікарствь вь чистомь виді, за испытаніе ихъ на здоровомъ человѣческомъ организмѣ, за проведение гигиеническихъ и діэтетическихъ правидъ и т. д., онъ тогда еще далеко не былъ послъдователемъ малыхъ дозъ, въ которыхъ большинство видитъ сущность гожеопатіи. Напротивъ того: онъ былъ ярымъ сторонникомъ энергичнаго лёченія сильнымъ разовымъ пріемомъ, эфектъ котораго онъ обыкновенно выжидалъ. Только послѣ 1796 г., назначая лѣкарства по вновь открытому принципу, онъ приходилъ все болѣе и болѣе въ завлюченію, что, рувоводствуясь имъ, зачастую достаточно бываетъ давать лёкарство въ минимальныхъ количествахъ. Такимъ образомъ онъ замѣтилъ наконець, что лекарство действуеть и въ невероятной степени разведенія. Мало того, ему удалось подм'єтить, что индиферентныя сами по себѣ вещества при извѣстномъ разведеніи обнаруживають нѣкоторую цѣлебную способность. Съ тѣхъ поръ сфера гомеопатіи еще расширилась, ограничивая все болёе и болёе примёненіе другихъ методовъ лѣченія.

Но какъ посмотрёли современники на эту неожиданно народившуюся науку? Чтобы понять отношеніе ихъ къ ученію Ганемана, достаточно напомнить въ нёсколькихъ словахъ о состояніи современной ему медицины. Это было время умозрительныхъ теорій, которыя клались въ основу лёченія. Наибольшей популярностью пользовались теоріи Кэмпфа, Штолля, Брауна и др. Первый объяснялъ всё болёзни инфарктами, т. е. завалами въ нижней части живота; второй также считалъ исходною точкою всёхъ болёзней желудочно-кишечный каналъ: отсюда—лёченіе рвотными, слабительными, кровопусканіемъ и другими отвлекающими средствами. По теоріи Брауна всё болёзни раздёлялись на стеническія (съ состояніемъ возбужденія) и астеническія (съ состояніемъ угнетенія). Въ первомъ случав лёчили на основаніи этой теорію слабительными и кровопусканіями; во второмъ—возбуждающими. По мнёнію большинства болёзнь была нёчто постороннее, которое нужно было изгонять рвотными, слабительными, кровопусканіями и т. д. Точныя свойства лёкарствъ не были извёстны: отсюда попытки умёщать въ одномъ рецептё всевозможныя лёкарственныя вещества, аналогично дёйствующія, въ надеждё, что одно изъ нихъ поможеть.

Весьма естественно, что человѣкъ, такъ рѣзко возставшій противъ всёхъ господствовавшихъ теорій, отвергшій вровопусканіе и слабительныя, въ которыхъ однихъ почти только и видёли спасеніе, и разоблачившій неосновательность многосмѣшенія лѣкарствъ, долженъ былъ встрётить сильную оппозицію, несиотря на то, что предложенное имъ изслъдованіе отдъльныхъ лъкарствъ нашло и тогда уже много сочувствующихъ. И все это тёмъ болѣе, что указанная имъ дъйствительность минимальныхъ дозъ никакъ не могла быть переварена его современниками, точно такъ же какъ не могутъ этого и теперь еще переварить наши противники. "Не можеть этого быть" твердять они въ одинь голосъ. "Объясните намъ почему это такъ-и мы повѣримъ", продолжаютъ они. "Объясните намъ что такое электричество? отвѣтимъ мы на это - и тогда мы повёримъ, что электрическое освёщение есть факть, а не мифъ". Или же, "Объясните намъ почему звукъ передается по телефону, тогда мы готовы повѣрить, что есть возможность разговаривать на разстояніи". Но намъ возразять, что электрическій свѣть всякій можеть увидѣть, а разговорь по телефону каждый услышить. Совершенно вфрно, если онъ захочеть взглянуть или послушать. Попробуемъ подойти въ самому яркому электрическому фонарю съ хорошо завязанными глазами, или встать передъ самымъ лучшимъ микрофономъ съ плотно закупоренными ушами. Много ли мы увидимъ? много ли мы такимъ образомъ услышимъ? Тоже амое и съ гомеоцатіей, вто даетъ себѣ трудъ познавомиться съ диствіемъ ликарствъ на здоровый и больной организмъ, тотъ увидить, что факть, подмеченный Ганеманомь, оправдывается на каждомъ шагу, а вто будетъ отворачиваться, тотъ никогда ничего не увидить и не услышить. Современники Ганемана не даля

: 4

себѣ труда провѣрить данныя гомеопатіи уже потому одному что она противорѣчила господствовавшимъ теоріямъ и это MIJ ясно видимъ на возраженіяхъ, сдёланныхъ ему. Одни упрекаютъ его за нападки на примѣненіе многихъ лѣкарствъ одновременно, другіе видять абсурдь въ малыхъ дозахъ, третьи, и это самые ярые противники, и слышать не хотять, чтобы возможна была какая либо терапія безъ кровопусканій. Менфе же всего (относительно конечно) затрогивается законъ подобія, который собственно и есть красугольный камень гомеопатии. Онъ находить даже сторонниковъ во враждебномъ лагерѣ, хотя нѣкоторые не считають его всеобъемлющимъ терапевтическимъ закономъ. Такъ отнеслись къ ученію Ганемана сначала. Его "Fragmenta" (отрывочные матеріалы въ изученію положительнаго действія лекарствь), появившіеся въ 1805 г., даже были встрвчены некоторыми какь: "результаты прекрасныхъ опытовъ и необыкновенно интересный и достойный уваженія трудъ". Только появившійся въ 1810 г. Органонъ раціональной медицины, въ которомъ впервые упоминается греческое слово гомеопатія (ліченіе подобнымь), вызваль сильные нападки, которые особенно усилились, когда окончательно установившаяся благодаря этому сочиненію гомеопатія сформировалась вь отдёльную систему, нашедшую многихъ сторонниковъ.

Между тѣмъ Ганеманъ въ 1812 г., несмотря на сильную оппозицію, блестяще защитилъ диссертацію на званіе привать-доцента. Читанныя имъ въ Лейпцигѣ лекціи привлекали много слушателей, при помощи которыхъ онъ одновременно съ преподаваніемъ производилъ испытанія лѣкарствь. Такимъ образомъ онъ могъ обогатить зарождавшуюся науку первымь томомъ "Чистаго лѣкарствовѣдѣнія", въ которомъ мы встрѣчаемъ подробное изслѣдованіе 22 средствъ. За этимъ томомъ слѣдовали другіе 5, въ которыхъ помѣщены дополнительныя испытанія первыхъ средствъ и подробное изслѣдованіе другихъ, такъ что въ общей сложности Ганеманомъ и его учениками до 1821 г. (годъ появленія VI тома "Чистаго лѣкарствовѣдѣнія") изслѣдовано 61 лѣкарство.

Несмотря на то, что Лейпцигские аптекаря, которымъ Ганеманъ не рёшался довёрить изготовление высшихъ дёлений, добились запрещения изготовлять ихъ ему самому, и несмотря на то, что Ганеманъ, не желая этому подчиниться, принялъ предложеніе Герцога Ангальть-Кетенскаго поселиться у него въ Кетент и такимъ образомъ покинулъ Лейпциръ, гомеопатія столь быстрыми шагами стала распространяться, что явилась потребность въ гонеопатическомъ журналѣ, который появился уже въ 1822 г. подъ HNEHEME "Archiv für die Homöopathische Heilkunst" BL HERRHIH д-ра Штапфа, одного изъ первыхъ учениковъ Ганемана. Съ 1822 по 1827 г. выходило томъ за томомъ второе изданіе "Чистаго лёварствовѣдѣнія", которое было дополнено не столько новыми средствами, какъ большимъ воличествомъ новыхъ симптомовъ. Въ 1829 г. появились "Хроническія болѣзни", которыя обогатили гонеопатическую фармакологію симптомами еще 22 средствъ. Въ этомъ сочинения Ганеманъ впервые сов'ятуетъ давать леварства въ высшихъ разведеніяхъ. Второе изданіе этого сочиненія, вышедшее въ 1835 г., завлючаеть въ себѣ симптомы еще 12 средствъ. При составления этого изданія авторь могь пользоваться, вромв сотрудничества учениковъ своихъ Штапфа и Гросса, уже посвянными имъ пло-Аами. Такъ: гомеоцаты Гартлаубъ и Тринесъ тёмъ временемъ уже издани собственную "Arzneimittellehre", а Лейпцигскій профессорь Jörg производиль независимо оть гомеопатической школы наблюденія надъ двиствіемъ лекарствъ на здоровый человеческій организмъ, которыя опубликовалъ въ 1828 г. Имъ испытаны 13 средствъ. Способъ испытаний представляетъ собою уже некоторое усовершенствование въ сравнении съ тъмъ, какъ первоначально поступаль Ганемань. Въ то время какъ Ганеманъ давалъ одинъ сильный пріемъ и наблюдаль за симптомами, воторые и записываль, — Jörg даваль слабые пріемы, усиливая ихъ до действія; но зато обратилъ внимание на хронологический порядовъ симптомовъ, а тавже на темпераменть, возрасть и телосложение у испытуемыхъ. "Beiträge" Штапфа добавили испытаніе еще 12 средствъ. Но самымъ большимъ шагомъ впередъ было переиспытание лѣкарствъ, затѣянное обществомъ врачей-гомеопатовъ въ Вѣнѣ, которые видёли относительную медленность распространенія гожеопатіи въ не совсёмъ удобной форме простого пересчитыванія сниптомовъ, безъ указанія на ихъ послёдовательность и отношеніе другь въ другу. Эти переиспытанія были пом'ящаемы въ наро-

дившемся въ сороковыхъ годахъ журналѣ: "Oesterreichsche Zeitschrift für Homöopathie". Подобными же испытаніями и переиспытаніями изобилуетъ и цѣлый рядъ появившихся въ Германіи журналовъ, какъ то: Архивъ Штапфа, Анналы Гартлауба и Тринкса "Гигіея" Грисселиха, "Allg. Homöopathische Zeitung" и "Vierteljahresschrift".

Испытаніемъ лѣкарствъ по способу Ганемана и Jörg'а занимались и не-гомеопаты. Укажемъ напр. на проф. Мартини въ Іенѣ и на вѣнское О-во врачей, занявшееся изслѣдованіемъ нѣкоторыхъ лѣкарствъ въ 1843 г.

Такъ возникла, развилась и упрочилась гомеопатія въ Германіи и Австріи. Но и другія государства не были пассивными зрителями. Ученіе Ганемана вскор'є проникло и во Францію, но не могло еще встать на прочную почву, пока самъ Ганеманъ, склонившійся на ув'єщанія своей второй супруги, не поселился въ Парижѣ, гдѣ пріобрѣлъ громадную практику и занялъ видное положеніе. Здѣсь же онъ скончался въ 1843 г. на 88 г. жизни. Имена другихъ врачей, положившихъ основаніе гомеопатіи во Франціи, Ноакъ, Ротъ и Яръ.

Изъ остальныхъ континентальныхъ государствъ гомеопатія раньше другихъ проникла въ Данію и Россію. Въ Даніи мы уже въ 1821 г. встрѣчаемъ нѣкоего д-ра гомеопата Лундъ, но общество гомеопатовъ здѣсь основано было лишь въ 1854 г.

Въ Россію гомеопатія проникла также около 1821 г., но это было только въ прибалтійскихъ и польскихъ губерніяхъ, гдѣ прославились д-ра Штегеманъ и Бижель. Въ Петербургъ же слухи о гомеопатіи проникли нѣсколько позже, а именно въ 1823 г., благодаря нѣкоему д-ру Адамъ, который случайно познакомился съ Ганеманомъ и подѣлился своими свѣдѣніями съ товарищами врачами. Но прочная основа гомеопатіи въ Россіи была положена благодаря д-ру Герману, пріобрѣвшему въ Петербургѣ, благодаря успѣшному лѣченію, большую практику среди высшаго общества. Много помогли дѣлу упроченія и распространенія гомеопатіи саратовскій помѣщикъ Корсаковъ, серьезно принявшійся за изученіе гомеопатіи и написавшій много оригинальныхъ сочиненій по гомеопатіи, и Адмираль Мордвиновъ, собравшій статкс-

тику лёченія колеры 1831 г. по гомеопатическому способу, по которой изъ 1273 зарегистрированныхъ больныхъ умерло всего 108, т. е. менте 8 <sup>0</sup>/<sub>0</sub>. Впрочемъ и заграницей холерная эпидемія 1831 г. дала сильный толчекъ распространенію гомеопатіи именно благодаря гораздо болёе успёшному лёченію холеры по гомеонатическому способу. Такъ по статистикѣ Бакоди, подтвержофиціальными свидътельскими показаніями, **денн**ой 112 въ Раабѣ въ Венгрія изъ 154 поступившихъ къ нему холерныхъ больныхъ умерло всего 6. Императоръ Николай Павловичъ повидимому покровительствоваль гомеопатін. По его приказанію были начаты опыты испытанія гомеопатіи при больницахъ въ Тульчинѣ и Петербургѣ подъ наблюденіемъ аллопатовъ, однако послѣдніе не давали довести эти опыты до конца. Изъ позднѣйшихъ дѣятелей на пользу гомеопатіи выдвинулся Дерикеръ, по иниціатив' котораго въ 1858 г. было задумано Общество, которому однако осуществиться въ этомъ году не удалось вслёдствіе отказа со стороны министра Ланскаго. И только черезъ 10 лётъ, недавно скончавшійся министръ А. Е. Тимашевъ утвердиль Уставь Общества врачей-гомеопатовъ. Но журналь гомеопатическаго лёченія подъ редакціей д-ра Геринга сталъ выходить уже въ 1861 г.-Общество врачей открыло сейчасъ же лечебницу, въ которой уже за первые 10 лѣтъ перебывало 17,093 человѣка. Въ 1881 г. основалось второе О-во послёдователей гомеопатіи, которымъ въ томъ же году также открыта лѣчебница.

И въ другія государства на континентѣ гомеопатія проникла еще почти при жизни Ганемана. Но твердую почву почувствовала гомеопатія только послѣ того, какъ она проникла въ Англію и Америку.

Въ то время какъ гомеопатія росла и распространялась по всему континенту, Англія и Америка первое время оставались пассивными зрителями, какъ бы выжидая, что скажетъ опытъ, но какъ только факты подтвердили успѣшность этого способа лѣченія, гомеопатія сейчасъ же нашла здѣсь себѣ сторонниковъ и стала распространяться въ странахъ, гдѣ время — деньги, съ такою быстротою, что вскорѣ оставила континентальныя государства далеко за флагомъ и притомъ не только въ смыслѣ пріобрѣтенія адеп-

товъ, но и въ отношеніи обогащенія гомеопатической фармакологіи. Въ Англіи мы на первыхъ же порахъ встрѣчаемъ имена Дризделя, Русселя, Казанова и др., много поработавшихъ на пользу гомеопатіи. Англія же подарила намъ такую массу капитальныхъ сочиненій по гомеопатіи, что ее вмѣстѣ съ Америкой можно назвать второю родиною гомеопатіи.

Въ Америкъ распространение гомеопати шло такъ быстро, что несмотря на то, что первое Общество гомеопатовъ основалось въ 1844 г., уже черезъ 4 года учреждена была школа гомеопатіи въ филадельфіи. Изъ дѣятелей особенно выдвинувшихся и обогатившихъ гомеопатію своими трудами прежде всего приходится назвать Геринга, который впервые изслѣдовалъ (1857 г.) змѣиный ядъ. Его "Materia medica" крупный вкладъ въ науку. Имъ же быль издань первый гомеопатическій журналь. Расширить и усовершенствовать гомеопатическую фармакологію рѣшило первое Общество гомеопатовъ, такъ называемый "Американскій институть гомеопатін". Ежегодныя записки этого учрежденія содержать цённые вилады въ фармакологію. Д-ръ Hale въ Чиваго изслёдовалъ цёлебныя свойства туземныхъ растеній, которыя издаль отдёльнымъ сочиненіемъ. Всёхъ работь въ такомъ краткомъ очеркё конечно не перечесть. Полученныя изслёдованіемъ лёкарствъ данныя въ старомъ и новомъ свётѣ впервые собраны также Американцемъ Алленомъ въ его "Энциклопедіи". Вы видите М. Г. и М. Г., что гомеопаты не лёнились, и что упрекъ, бросаемый часто по ихъ адресу, будто они не способствують успѣхамъ науки-не справедливъ. Вѣдь не стануть же упрекать фармаколога въ томъ, что онъ не дѣлаетъ опытовъ по общей патологіи, или врача, заваленнаго практикой, въ томъ, что онъ не способствуетъ успѣхамъ экспериментальной физіологін. Отчего же гомеопата, который занять усовершенствованіемь гомеопатической фармакологін, упрекають въ томъ, что онъ занимается своимъ дѣдомъ, а не спеціальностью другого. Всякому свое! (Впрочемъ есть не мало гомеопатовъ, которые занимались одновременно и въ другихъ областяхъ.)

Въ 1876 г. въ старомъ и новомъ свѣтѣ было собрано столько интересныхъ фактовъ, что явилась потребность подѣлиться жиж

#### ВРАТЕНЯ ОЧЕРКЪ РАЗВИТІЯ 10ME0ПАТІН.

съ товарищами и обизняться по этому поводу мизніями. И воть учреждается питериаціональный конгрессъ гомеопатовь, который собирается каждые 5 літъ въ одномъ изъ центровъ гомеопатіи. Послёдній 5-тый конгрессъ былъ въ этомъ году въ Лондоні и обогатилъ гомеопатію многими интересными сообщеніями.

Если прослёдить какимъ образомъ гонеопатія вознивала и распространялась въ разныхъ странахъ, то мы всюду замёчаемъ, что прежде всего появлялся врачь или аптека послё того, конечно, когда спросъ уже появился, т. е. когда Общество само уже начало пользоваться услугами гомеопатів. Съ гомеопатіей все боле знакомится публика, знакомятся случайно некоторые врачи и убелдаются въ ся действительности. Такимъ образомъ основываются Общества и появляются журналы, съ цёлью обиёна мнёній и распространенія явчебной системы, въ пользів и преимуществахъ воторой уже успёля убёдиться. Затёмъ появляются поливлиники и только послё болёе продолжительнаго срока удается учредить больницы, и затёмъ уже послё еще болёе долгаго періода основываются и университеты. Порядовъ этотъ постоянно сохраняется во всѣхъ государствахъ. Сволько ни противились тому враги гомеопатія, естественный ходъ развитія ся идсть своимъ чередомъ и окончательное ся упрочение является только вопросомъ времени. Въ настоящее время въ большинствѣ государствъ гомеопатія уже достигла той степени своего развития, при которой мы встр'вчаемъ не только врачей и аптеки, но и Общества, журналы и поливлиники. Правда въ сожалению въ немногихъ еще государствахъ имѣются больницы, а университеты только въ Америкѣ и одна только каеедра въ Европъ, именно въ Будапештъ, но зато нъть почти уголка на земномъ шаръ, куда бы не проникла гомеопатія уже въ настоящее время. Чтобы составить себѣ понятіе о томъ . вакое обширное поле уже успѣла завоевать гомеопатія, несмотря на неслыханную враждебность всего медицинскаго міра, достаточно взглянуть на статистическія данныя за послёдніе годы \*).

<sup>\*)</sup> Свёдёнія эти почерпнуты изъ "Архива" Виллерса за 1894 годъ и изъ "Протоколовъ" послёдняго интернаціональнаго конгресса гонеопатовъ, собравшагося въ Лондонё въ августё 1896 года.

I. Въ Германіи: въ 1894 г. насчитывалось врачей — 238 (теперь—около 400), аптекъ—102, гомеоп. обществъ—8, журналовъ — 6, поликлиникъ — 3 въ Берлинѣ, больницъ—всего въ Германіи 5. Въ одномъ Берлинѣ 25 врачей-гомеопатовъ и 16 аптекъ.

II. Въ Австро-Венгрія: врачей — 54, аптекъ — 16, 2 общества и 5 больницъ; при одной изъ послѣднихъ въ Будапештѣ существуетъ каеедра, занимаемая проф. Бакоди.

Ш. Во Франція: врачей—105 (65 въ Парижѣ), аптекъ — 38, (изъ нихъ 10 въ Парижѣ), обществъ—2, журналовъ—2, поликлиникъ—18, больницъ—3 (число посѣщеній въ одной изъ нихъ въ Ліонѣ равнялось въ 1895 г.—20,000; а во всѣхъ больницахъ число посѣщеній было равно 103,473). Кромѣ того въ Парижѣ имѣется библіотека, состоящая исключительно изъ сочиненій по гомеопатія.

1V. Въ Италін: врачей—52, аптекъ—8, обществъ—3, журналовъ—2, поликлиникъ—6 и 1 больница.

V. Въ Испаніи: врачей — 79, изъ нихъ въ одной Барцелон 44, аптекъ — 6, 1 общество, 2 журнала, 1 поликлиника и 2 больницы.

VI. Въ Португаліи: врачей — болѣе 20, аптекъ исключительно гомеопатическихъ — 5, обществъ — 3, 1 больница гомеопатическая и кромѣ того 2 больницы, въ которыхъ гомеопатическое лѣченіе практикуется наряду съ аллопатическимъ.

VII. Въ Бельгіи: врачей — около 100, аптекъ — 17, и вообще мало аллопатическихъ аптекъ, не имѣющихъ гомеопатическихъ отдѣленій, обществъ — 3, журналовъ — 2, поликлиники — 4 (1 правительственная въ Антверпенѣ, имѣвшая въ 1895 году 6.480 посѣщеній).

VIII. Въ Даніи: врачей—8 (изъ нихъ 6 въ Копенгагенѣ), ветеринаровъ 4, 2 аптеки, 1 общество, 1 поликлиника, 1 больница и 1 журналъ.

Менѣе распространена гомеопатія на континентѣ: въ Швеціи и Норвегіи, въ Нидерландахъ (всего 6 врачей, хотя много адептовъ) и Швейцаріи, но и въ послѣдней насчитывается 20 врачей, 12 аптекъ и 2 общества.

Въ Россіи гомеопатія сравнительно съ территоріей не такъ

еще распространена. Насчитываются нёсколько болёе 50 врачей, 10 обществъ, 1 журналъ, нёсколько лёчебницъ, изъ которыхъ 4 въ Петербургѣ. Малое количество врачей впрочемъ не указываетъ на малое количество приверженцевъ, а объясняется тѣмъ, что гомеопатію практикуютъ повсемѣстно въ Имперіи и неврачи. Въ послѣднее время благодаря все большему распространенію гомеопатіи и сочувствію общества удалось открыть больничку на 10 кроватей и строится уже больница на 50 кроватей. Научной разработкой гомеопатіи занимается Общество врачей гомеопатовъ, которое собирается 2 раза въ мѣсяцъ на засѣданія. Въ настоящемъ году это общество учредило премію за лучшую экспериментальную работу по гомеопатіи. И теперь какъ тема предлагается работа: о дѣйствіи минимальныхъ дозъ въ природѣ.

Всѣ вышеприведенныя цифры однаво ничто въ сравненіи съ • тѣми свѣдѣніями, которыя мы получаемъ изъ Англіи и Америки.

Въ Англін врачей-300, аптекъ-120, обществъ-3, журналовъ-4. Поликлиникъ-17, больницъ-12 и 1 клубъ гомеопатовъ. Въ одномъ Лондонѣ 89 врачей гомеопатовъ и 40 аптекъ. Ho самыя внушительныя цифры получаются изъ Америки. Число врачей-гомеопатовъ въ Соединенныхъ Штатахъ громадно: насчитывають оть 12 до 14 тысячь. Точно также велико число врачей, практикующихъ оба способа лѣченія. Достаточно сказать, что Америка насчитываеть 117 обществъ гомеопатическихъ, изъ которыхъ 35 имѣютъ свое пребываніе въ одномъ Штатѣ Нью-Іоркъ. Самое вліятельное изъ всѣхъ обществъ-это т. наз. "Американскій гомеопатическій Институть" насчитывающій 1616 членовь. Журналовь гомеопатическихъ издается - 29. Амбулаторій - 67, съ числомь постатителей въ годъ 210.866 челов вкъ. Больницъ всего — 130. Общее число вроватей въ нихъ 9.302. Кромѣ того 35 клубовъ и въ довершение всего 20 университетовъ (въ 1891 г. ихъ было 16).

И не только въ Соед. Штатахъ, но по всему материку мы всюду встрѣчаемъ врачей-гомеопатовъ, гомеопатические аптеки, общества и даже журналы. Назовемъ только имена государствъ, куда гомеопатія уже проникла и существуетъ: Уругвай, Канада, Аргент. респ., Бразилія, Чили, Колумбія и Мексика. Въ по-

. . .

слѣднемъ государствѣ — 26 врачей, 9 аптекъ, 2 общества, 2 поликлиники, 1 больница и 1 университетъ. Въ Индіи мы тоже находимъ большое количество аптекъ (около 50), 3 поликлиники, около 60 врачей, изъ которыхъ около 30 въ Калькутѣ, 2 журнала и 2 школы, но безъ клиническаго преподаванія. Даже въ Австраліи насчитываются болѣе 20 врачей, одно общество, 3 аптеки, 1 поликлиника и 1 больница въ Мельбурнѣ.

Всё эти цифры важется достаточно убѣдительно говорять въ пользу того, что гомеопатія есть нічто дійствительно существующее, а не миеъ, не пустая фантазія, каковою ее считають ея противники. Притомъ вы видѣли, М. Г. и М. Г., что гомеопатія есть система личения и какъ таковая нисколько не противоръчить основнымъ медицинскимъ наукамъ. Вы видъли, что система эта есть ничто иное, какъ преобразованный и усовершенствованный специфическій методъ ліченія, вы виділи, что врасугольный камень. который лежить въ ея основания есть законь подобія, въ дъйствительности котораго всякій желающій можеть уб'янться. Вы видёли точно также и тѣ послѣдствія, которыя повлекло за собою отврытіе этого закона, какъ то: назначеніе лѣкарствъ въ чистомъ видѣ, а не въ смѣси, испытаніе этихъ послѣднихъ на здоровомъ человѣческомъ организмѣ, необходимость индивидуализировать, регистрація субъективныхъ симптомовъ, отврытіе дѣйствительности минимальныхъ дозъ, не говоря уже объ отрицаніи кровопусканій и объ указаніяхъ на важность гигіеническихъ и діэтетическихъ мѣръ. Все это вы видѣли, М. Г. и М. Г. Теперь судите сами достойна ли гомеопатія виманія или нѣтъ. Между тѣмъ противники гомеопатіи продолжають говорить: "не признаемь ее да и только". Такъ они и говорили и сто лѣтъ тому назадъ. Но что же мы замѣчаемъ на дѣлѣ: тогда-они видѣли все достоинство терапіи въ многосмѣшеніи лѣкарствъ и потому не придавали никавого значенія гигіень и діэтетикь, теперь-большинство врачей назначаеть одно, много два-три средства и обращають главное внимание на гигиеническия условия и диэту. Тогда самые сильные пріемы считались наилучшими, теперь-замѣтно стремленіе Въ меньшимъ дозамъ, хотя еще далеко не гомеопатическимъ. Тогда-укладывали бол'езни въ изв'естныя рамки, теперь-чере

#### **ВРАТВІЙ ОЧЕРВЪ РАЗВИТІ**Я ГОМЕОПАТІИ.

106

довые профессора проповёдують своимь ученивамь: индивидуализируйте. Тогда-врачи привлевались въ суду, если не производили спасительныхъ вровопусваній, теперь-могло бы случиться наоборотъ. Однимъ словомъ если бы противники гомеопатіи сто лёть тому назадь увидали бы своихь собратьевь въ настоящее время, то они, видя сколько эти послёдніе позаниствовали отъ гомеопатін, навёрно признали бы ихъ за гомеопатовъ. Такая перемёна фронта въ швольной медицинё только доказываеть, что она все время блуждала безъ путеводной нити, увлекаясь то одною, то другою временною теоріею, но тімъ не меніе совершенно безсознательно попадала въ концъ концовъ на истинный путь, начертанный Ганеманомъ. Мы видимъ, что все, на что имъ было попутно указано, мало по малу безсознательно усванвается его противниками. Но вотъ закона подобія, вотъ его то они ужъ, повидимому, не признають? Дёйствительно, законъ подобія они еще пока отвергають, но зато въ настоящее время увлекаются, напр., серотераніею. А что такое серотеранія? Это есть личеніе вровяной сыворотвой животнаго, отравленнаго ядомъ той бользни, которую хотять излечить, при чемъ ядъ этотъ конечно доджень быть ослаблень. Однимъ словомъ они лечатъ болезнь разведеннымъ ядомъ той же болёзни, что хотя и не есть гомеопатія въ полномъ смыслё этого слова, такъ какъ послёдняя требуеть леченія ослабленнымь ядомь действующимь подобно данной болѣзни, но въ сущности есть родная сестра ея-изопатія. Тѣмъ не менће противники гомеопатіи продолжають твердить: "не признаемъ". И они говорятъ правду: они, дъйствительно, не признають того, что было подмечено уже сто леть тому назадъ. Но вто благодаря этому проигрываеть - это другой вопросъ. Они все еще блуждають ощупью, только отъ времени до времени попадая на путь начертанный гомеопатіей и достигли своимъ отрицаніемъ фактовъ только того, что и по настоящее время еще не дошли до той точки, на которой уже сто льть твердо стоять послѣдователи гомеопатіи. Но они уже близки: они уже преклоняются передъ изопатіей, а отъ нея въ гомеопатіи одинъ только шагь! Вотъ почему можно надвяться, что будущее стоявтие существованія гомеопатіи ознаменуется полнымъ сліяніемъ этихъ

r.

двухъ, до сего времени почему-то враждебныхъ направленій въ медицинѣ, чего мы ему отъ души пожелаемъ во имя блага страждущаго человѣчества.

## Изъ наблюденій въ пріемной врача.

Доктора В. К. Піотровскаго.

7 сентября 1896 г., въ мою пріемную, при гомеопатической аптекѣ Ф. П. Носальскаго, явилась больная женщина. Это была госпожа М. француженка, владѣлица перчаточнаго магазина, находящагося въ Харьковѣ. Она пріѣхала на извозчикѣ со своимъ мужемъ, который ее поддерживалъ при ходъбѣ, такъ какъ она безъ помощи ходить не могла.

Женщина эта лѣтъ 47, тѣлосложенія довольно полнаго, росту средняго, пульсъ ускоренный (100 въ минуту), температура тѣла повышена (39,6), безсонница; общая слабость и сильная боль въ правомъ бедрѣ. Паціентка, кромѣ хроническаго ревматизма нижнихъ конечностей, никакихъ другихъ болѣзней не имѣла.

При ближайшемь изслёдованіи оказалось, что болёзнь заключалась въ слёдующемъ: сильная опухоль праваго бедра, занимающая <sup>1</sup>/з задней нижней части бедра. По серединё этой опухоли чернаго цвёта пятно, величиною больше чёмъ 5-ти копёечная мёдная монета. Вокругъ этого пятна распространяются на всё стороны красныя полосы. На всемъ пространствё опухоли, подкожная клётчатка утолщена до значительныхъ размёровъ, твердая и чувствительная на ощупь. При малёйшемъ надавливаніи боль такъ сильна, что больная кричитъ и умоляетъ не трогать ее. Въ теченіе послёднихъ 5-ти ночей, больная почти совершенно не могла спать.

Что васается діагноза, то не подлежало сомнѣнію, что я имѣлъ дѣло съ фурунвуломъ, перешедшимъ въ антоновъ огонь (Furunculus gangraenosus) и угрожающимъ принять харавтеръ роз-

литаго гнойно-гангренознаго воспаления бедра (Phlegmone gangraenosa).

Происхожденіе болёзни слёдующее: на вышеупонннутонь мёстё образовался прыщъ, который больная содрала пальцами и по совёту какого-то псевдо-медика, въ лицё обыкновенной бабы, приложила вытяжной пластырь (вёроятно emplastrum meliloti). Вліяніе этого пластыря, постоянное движеніе больной по своимъ торговымъ дёламъ, треніе платьемъ и соръ, —ухудшили состояніе, раздражили болящее мёсто и привели паціентку въ довольно тяжелой и опасной болёзни.

7 сентября я назначилъ больной Lachesis 6—4 грамма, черезъ часъ по 2 капли, на ложкъ отварной воды. Снару: ч Calendula θ, чайная ложечка на <sup>1</sup>/з стакана теплой воды, для примочки.

8 сентября лёченіе это произвело волшебное дёйствіе. Больная до вечера успокоилась совершенно, чувствительность уменьшилась на столько, что паціентка могла спать лежа на больной сторонё. Радость и удивленіе паціентки отъ такъ скораго и значительнаго улучшенія были необыкновеины. Температура 37,5. Пульсъ хорошій. Тотъ же Lachesis принимать черезъ 2 часа по 2 капли. Примочка та же самая.

9 сентября. Опухоль уменьшается, чувствительность незначительна, врасныя полосы исчезають, температура 37,0. Личеніе тоже самос.

10 сентября. Общее состояние хорошее. Язва очищается. Lachesis принимать черезъ 3 чася. Примочка та же самая.

11 сентября. Я назначилъ Hepar sulfuris 6 растираніе 0,06 по 12 порошковъ. Принимать 3 порошка въ день. Снаружи присыпка:

> Rp. Calc. salicyl. 0,03 Amyl. 30,0.

12 сентября. Гангренозная часть кожи съ омертвёлою подкожною клётчаткою отдёлились совершенно свободно, безъ всякихъ разрёзовъ и безъ боли.

13 сентября. Паціентка поправилась на столько, что могла

2. 🗤 🗄 .

встать съ постели и приступить въ своимъ обывновеннымъ домашнимъ и дёловымъ занятіямъ.

Съ описаннымъ выше случаемъ связаны интересныя и юмористическія обстоятельства, о которыхъ упомянуть не мѣшаетъ. Надо знать, что вообще здѣшніе профессора университета и въ особенности медицинскаго факультета выказываютъ необыкновенное враждебное настроеніе въ начинающей развиваться въ Харьковѣ наукѣ Ганемана. Одинъ изъ этихъ великихъ и непогръщимыхъ, во время болѣзни г-жи К., зашелъ случайно въ ея магазинъ и узнавъ чѣмъ она больна, совѣтовалъ ей сейчасъ же дать болящее мѣсто разрѣзать, во избѣжаніе могущаго наступить ухудшеніжъ.Но больная, конечно, не согласилась и представила ему гомеонатическія лѣкарства, которыя очень ей помогаютъ. Профессоръ осмотрѣлъ и понюхалъ лѣкарства, прочелъ сигнатурки, ничего конечно не понялъ, покачалъ головой на всѣ стороны, сначала улыбнулся, послѣ илюнулъ и ничего не говоря—ушелъ.

Такое же отношеніе къ гомеонатія и такой же самый совъть получены были и отъ другого мъстнаго представителя старой медицинской школы.

Кром'є того, въ одномъ интеллигентномъ обществ'є нашего города, зашелъ разговоръ о необыкновенно скоромъ, выше мною описанномъ, изл'єченій г-жи К. отъ тяжелаго недуга, могущаго быть очень опаснымъ. Большинство собес'єдниковъ не в'єрило этому л'єченію; но среди этого общества нашлись два ярыхъ защитника гомеопатіи. Всл'єдствіе этого разговоръ сдёлался оживленнымъ, громкимъ, даже сердитымъ, а разгоряченіе дошло до того, что об'є стороны хот'єли уже взяться за стаканы, тарелки и стулья для подкрёпленія важности своихъ взглядовъ, — какъ вдругъ дверь открылась, новый гость явился и разговоръ перешель на другую тему.

Констатирую факть, что противники гомеопатіи, слыша объ успѣхахь лѣченія этимъ методомъ, вмѣсто словеснаго отвѣта, до сихъ поръ лишь улыбались, что должно было означать полное недовѣріе. Въ настоящее время на неопровержимые опыты и факты успѣшнаго лѣченія гомеопатическимъ способомъ, вмѣсто улыбки, слышимъ взрывы гнѣва и злости, подкрѣпленные готовностью прибѣгнуть къ физической силѣ. Это показываеть, что борьба противъ фактовъ труднѣе, чѣмъ противъ теоріи и безъ помощи физической силы она совершенно невозможна. Одинъ только изъ моихъ здѣшнихъ паціентовъ логично и основательно объяснилъ мнѣ вопросъ—почему врачи-аллопаты не хотятъ признать гомеопатіи; онъ сказалъ одно слово: "матеріаливмъ", я съ нимъ совершенно согласенъ. И если это не единственная причина, то во всякомъ случаѣ одна изъ важнѣйшихъ-

г. Харьковъ.

## Chelidonium majus.---( Yucmombas).

(Изъ лекцій клиначеской фармакологіи проф Э. Фарринітона.

HAVANT TATKIS CONDUC.

| Chelidonium | Нечень, логина, сороце:<br>Неоранія, зубная боль.<br>Глаза, почки, фистула.<br>Суставы, діафрагиа. |
|-------------|----------------------------------------------------------------------------------------------------|
|             | Кожа, ознобъ и лихорадка.                                                                          |

١

| Сравните съ       | Antim. tart.<br>Mercurius.<br>Kali carbon.<br>Bryonia.<br>Lycopodium. |  |  |  |
|-------------------|-----------------------------------------------------------------------|--|--|--|
| Chelidonium majus |                                                                       |  |  |  |

Въ своихъ указаніяхъ относительно Chelidonium я буду кратокъ, такъ какъ мы не имѣемъ времени для того, чтобы изучить это средство до мелочей. Это единственное средство, обладающее точками сходства со своими сородичами, Sanguinari'ей и Opium'омъ, а также съ Nux, Mercurius, Phosphorus и Kali carbon. Растеніе это содержитъ ѣдкій, желтый, горькій сокъ, который, будучи приложенъ мѣстно, вызываетъ воспаленіе и даже образованіе пузырей. Главное значеніе Chelidonium заключается въ его дѣйствіи на печень, легкія и почки. Онъ можетъ быть показанъ во многихъ заболѣваніяхъ перваго изъ вышеназванныхъ органовъ, отъ простаго прилива крови до настоящаго воспаленія. <sup>о</sup>нъ вызываетъ боли въ правомъ подреберьи самаго разнообраз-

. . <u>i.</u>

наго характера отъ простой болезненности до самой нестериимой разновидности острыхъ колотій, стрѣляющихъ изъ печени по направленію въ желудку или въ спину, начинаясь при этомъ съ задней поверхности печени. При этомъ зам'вчается боль подъ угломъ правой допатки. Эта боль служить влючемъ для назначенія Chelidonium въ болѣзняхъ печени. Кромѣ того, вы имѣете обычные печеночные симптомы: припухание печени, озноба, лихорадку, желтуху, желто-обложенный языкъ, горькій вкусъ во рту, отпечатки зубовь на языкъ, что вы находите и при Mercurius, и охоту или сильное влечение въ модоку, которое одно только и переносится желудкомъ. При этомъ бываетъ обыкновенно также и влеченіе въ кислотамъ и вообще въ кислому, какъ напр. пикули, уксусь. Испражнения характерно очень ярко-желтаго цвѣта и поносны, или же они могуть быть глинистаго цвета. Вотъ симптомы Chelidonium и они очень опредъленны. Позвольте теперь разсказать вамъ, какъ ими пользоваться. Вы можете назначать это средство въ простой желтухъ, при конгести печени или воспалении ся, а также въ воспалении легкихъ съ желтушными симптомами, въ такъ называемой желтушной пневмоніи (pneumonia biliosa). Симптомы, указывающіе на него въ этой послёдней болёзни, я вамъ сейчасъ приведу.

Характерная для Chelidonium боль подъ угломъ правой лопатки приводитъ на умъ сходнаго же характера боли, наблюдаемыя при другихъ средствахъ. *Chenopodium* имѣетъ тупую боль ниже угла правой лопатки и ближе къ спинному хребту.

Ranunculus bulbosus имъетъ боль вдоль всего внутренняго врая лъвой лопатки, распространяющуюся иногда на ея нижній уголь и въ лъвую половину груди.

Lobelia syphilitica имъетъ боль подъ (но не ниже) внутреннимъ краемъ лъвой лопатки, ухудшающуюся послъ плача.

. При Angustura бываеть острая, ръжущая боль, распространяющаяся какъ разъ изъ подъ правой лопатки на грудь, въ область соска.

Bryonia очень схожа съ Chelidonium въ болѣзняхъ печени. Оба эти средства имѣютъ острыя, колющія боли, оба они имѣютъ боль подъ правой лопаткой, оба имѣютъ горькій вкусъ во рту и желто-обложенный языкъ и при обоихъ бываетъ опуханіе печени. Но Вгуопіа отличается своими испражненіями, которыя бываютъ или твердыми, сухими и бураго цвёта, или, при слабоиъ желудкё, мягкими, обильными и сопровождаются коликой, очень похожей на колику Colocynth'a. Иногда испражненія бываютъ съ запахомъ стараго сыра.

Lycopodium, инѣющій нѣкоторое сходство съ Chelidonium, негко отличается отъ него, въ особенности по бурчанью вѣтровъ въ лѣвомъ подреберьи, скорѣе кислому, чѣмъ горькому вкусу, по кислой рвотѣ, чувству отвращенія послѣ принятія небольшихъ количествъ пищи и, наконецъ, по характеру болей, такъ какъ при Lycopodium бываетъ тупая боль, а при Chelidonium--острая, дергающая.

Chelidonium можно употреблять при невралгіи лица. При этомъ боли отъ правой скуловой кости распространяются на зубы или на глазъ, или же эта боль можетъ локализироваться въ верхнеглазничныхъ нервахъ (nervi supra-orbitales). Но эта невралгія не будетъ поддаваться Chelidonium, если вы не будете имѣть нѣсколькихъ симптомовъ изъ числа печеночныхъ симптомовъ этого средства. Это невралгія, зависящая отъ разстройства въ печени, а не самостоятельная личная боль (prosopalgia idiopathica).

Chelidonium полезенъ, какъ я уже указалъ, при желтушной пневмоніи. Онъ показуется также при капиллярномъ бронхитѣ у дѣтей, когда эта болѣзнь сопровождается уже описанными печеночными симптомами. Лицо въ этихъ случаяхъ можетъ быть темно-краснаго цвѣта. При этомъ бываетъ сильное стѣсненіе въ груди, что доказывается усиліями дышать и вѣерообразнымъ движеніемъ носовыхъ крыльевъ (кстати, это симптомъ Lycopodi'я), одна нога горячая, другая холодная (другой симптомъ Lycopodi'я). Кашель обыкновенно свободный и хриплый. Но мокрота поднимается не легко.

Иногда повазуется въ желтушной пневмоніи Mercurius. Онъ отличается отъ Chelidonium больше характеронъ испражненій, нежели чёмъ-либо другинъ. Испражненія Mercurius'a бывають

исты и сопровождаются сильнымъ жиленьемъ (тенезнами) до,

во время и послѣ стула, тогда какъ при Chelidonium стулъ совершенно безболѣзненъ. При Mercurius мокрота часто бываетъ съ полосками крови и при этомъ бываютъ острыя боли, стрѣляющія сквозь нижнюю долю праваго легкаго въ направленіи къ спинѣ. Этотъ послѣдній симптомъ можетъ наблюдаться также и при Chelidonium.

Kali carbon. — средство, часто забываемое въ пневмоніи. Онъ не повазанъ въ началѣ ея, но позже, когда въ легкихъ образуется обильный выпотъ (экссудатъ), съ сильнымъ хрипѣніемъ слизи во время вашля. Симптомы ухудшаются въ 2—3 часамъ утра. Мокрота содержитъ небольшія глыбки (globuli) гноя. При этомъ могутъ быть даже ціанотическіе симптомы и опуханіе того или другаго вѣва.

#### Sabadilla.—(Китайская чемерица).

Изъ лекцій клинической фармакологіи проф. Э. Фарринитона.

Перев. д-ра мед. И. Луценко.

Sabadilla, какъ и Veratrum album, употребляется ради ея умственныхъ симптомовъ. Ее можно назначать съ успѣхомъ въ случаяхъ воображаемой болѣзни. Напр., больная воображаетъ, что онъ беременна, когда у нея простое вздутіе живота газами; или же, что у нея какая-то страшная горловая болѣзнь, которая непремѣнно окончится фатально.

Тhuja имѣетъ слѣдующій симптомъ: больная воображаетъ себя двойной или тройной, или же, что она сдѣлана изъ стекла и находится въ постояпномъ страхѣ, чтобы до нея не дотронулись, боясь, что она разобьется.

Sabadilla полезна въ гриппъ (influenza). При этомъ бываетъ сильное спазмодическое чиханье и слезотеченіе, когда больной выходить на открытый воздухъ; глотка также бываетъ поражена, представляя вамъ полную картину воспаленія миндалевидныхъ железъ (tonsillitis). Болёзнь начинается съ лёвой стороны и распространяется на правую; боль бываетъ хуже при пустоить глотаніи. Иногда бываетъ ощущеніе какъ бы нитки или шнурка въ горлё, или же чувство стягиванія въ горлё, какъ будто оно обвязано шнуркомъ.

Мы можемъ также пользоваться Sabadilla противъ глисть, если бывають тошнота и рвота, сопровождающіяся особаго рода коликою, какъ будто кишки находятся въ быстромъ вращательномъ движеніи подобно колесу.

## Новости медицины.

Rhus aromatica при діабетё и недержаніи мочи. Описаніе этого средства приведено въ книгё д-ра Hale "New remedies". Первое сообщеніе о немъ сдёлано д-ромъ Clanahan, узнавшемъ объ этомъ лёкарствё оть своего дёда, д-ра John Gray, который употреблялъ его въ продолженіе 30 лётъ съ неизмённымъ успёхомъ. При сахарной болёзни Rhus aromatica въ дозё отъ 10 капель до одной чайной ложки тинктуры можно считать специфическимъ средствомъ. О прекрасномъ дёйствіи того же средства при ночномъ недержаніи мочи сообщаетъ д-ръ Worthlington (Кентукки), который давалъ его по 10 капель тинктуры на пріемъ.

Люченіе аспе гозасеае (мпдное мицо) терпентинными масломи (скипидароми). Д-ръ О. Bets (изъ Heilbronn) нашель, что втиранія этимъ средствомъ прекрасно дѣйствуютъ на пораженныя мѣста. Открытіе это авторъ сдѣдалъ совершенно случайно, посовѣтовавъ своей паціенткѣ, которую безъуспѣшно доседѣ дѣчилъ отъ акне, растираніе скипидаромъ груди противъ схваченнаго ею бронхита. Когда черезъ нѣсколько мѣсяцевъ д-ръ Bets вновь увидѣдъ свою паціентку, то къ удивленію нашелъ, что отъ акне не останось н слѣда и изъ разспросовъ узналъ, что паціентка по собственному побужденію вздумала втирать въ пораженныя мѣста тотъ же

скипидаръ. Тогда д-ръ *Betz* поспѣшилъ примѣнить это средство у другого паціента, страдавшаго той же болѣзнью, противъ которой другія средства не помогали, и въ результатѣ подъ вліяніемъ втираній терпентиннымъ масломъ черезъ мѣсяцъ сыпь совершенно исчезла.

Лъченіе прурита (pruritis). Д-ръ Heidenham сообщаеть, что единственно дѣйствительное средство противъ этой болѣзни—прикладываніе къ зудящимъ мѣстамъ компрессовъ, смоченныхъ теплой водой, въ которой растворенъ таннинъ (1 столовая ложка на литръ ( $2^{1/2} \phi$ .) воды). Должно предупредить паціента, что таннинъ оставляетъ на бѣлъѣ несмываемыя пятна. Авторъ увѣряетъ, что этимъ простымъ средствомъ онъ достигалъ при всѣхъ случаяхъ полнаго излѣченія. ("Semaine médicale" 1896 г.).

О лючении рака хелидоніумомъ происходили 19 февраля интересныя пренія въ Русскомъ хирургическомъ Обществѣ имени Пирогова. Около полугода тому назадъ д-ръ Денисенко опубликовалъ свое сообщеніе о лѣченіи рака бородавникомъ (Chelidonium majus). Сообщеніе это тогда показалось намъ малодоказательнымъ, почему мы и воздержались привести его на страницахъ нашего журнала. Какъ читатель увидитъ изъ нижеслѣдующаго, предположенія наши совершенно оправдались. Въ засѣданіи, о которомъ идетъ рѣчь, приводились результаты провѣрочныхъ опытовъ, которые оказались совершенно не въ пользу бородавника, какъ средства, якобы излѣчивавшаго ракъ.

Д-ръ К. Я. Шульнина демонстрировалъ двухъ больныхъ и прочелъ пять исторій болізни и лізченія рака вытяжкою (тинктурою) бородавника. Въ короткихъ словахъ случан эти таковы:

1) Мужчина 50 лётъ. Боленъ 16 мёсяцевъ. Раковая язва на губѣ. Было сдѣлано 8 вспрыскиваній 50-ти процентной вытяжки. Ткань опухоли набухла. Общей реакціи нѣтъ; температура не повышалась. На поверхности раны получилась въ видѣ налета сѣроватая пленка. Характернаго запаха нѣтъ. Появились признаки распаденія раковой ткани. Нѣсколько разъ вытяжка давалась и внутрь. Результать: раковый узель сталь иягче, язва немного уменьшилась и съ краевъ началось рубцевание. Констатируется улучшение.

2) Больной 40 лёть. Изъязвлена вся нижняя губа. 9 лёть назадъ была произведена операція. Теперь, очевидно, рецидивъ. Было сдёлано 48 вспрыскиваній. Результать: язва начала рубцеваться, но узель остался. Выдёленіе распада продолжается и теперь. Узель сталь мягче. Вь общемъ-улучшение.

3) Женщина 70 лётъ. Равъ на вёкё глаза. 18 впрыскиваній. Оперативно удалено и вѣво и глазъ.

4) Мужчина. Ракъ у рта. Въ 2 месяца 22 впрысвиванія. Язва зажила совершенно; опухоль исчезла. Больной выписался и ушель въ деревню здоровый.

5) Мужчина 46 лёть. Ракъ на щеке, въ углу ртан на губе. Операція и рецидивъ. Лічнися амбулаторно и послі 17 впрыскиваній исчезъ.

Больные первый и второй были повазаны и внимательно осмотрѣны присутствовавшими врачами.

Докладчикъ вывелъ такое заключение. Наблюдения, произведенныя имъ, нельзя считать полными и законченными, но все-таки приходится признать, что хотя бородавникъ пока еще и нельзя считать лёкарствомъ специфическимъ, но онъ разрушаетъ раковую ткань. Произносить надъ нимъ приговоръ рано, сдавать его въ архивъ нельзя и, судя по только что демонстрированнымъ улучшеніямъ, надо продолжать наблюденія и употреблять его тамъ, гдѣ невозможно оперативное вмѣшательство. Во всѣхъ случаяхъ температура была нормальна, но въ случав съ однимъ пьяницей было замѣчено учащеніе пульса, сердцебіенія и слабость. Впрыскиванія особенно сильной боли не производять.

Наступила самая интересная часть засёданія-пренія. Аудиторія сразу оживилась.

Первымъ выступилъ одинъ изъ брянскихъ врачей, констатировавшій изъ 300 извѣстныхъ ему раковыхъ случаевъ 26 — 30 улучшеній и поразительный случай почти исцёленія рака груди у женщины, принимавшей вытяжку бородавника только внутрь. Здёсь опухоль закапсюливалась и была потомъ вскрыта и вылу-

à.,

щена. Практика показала, что впрыскиванія лучше дёлать изъ свёжей травы, лучше не прямо въ рану, а по сосёдству, подъ кожу и, наконецъ, лучше—порёже. Мазали и прямо выжатымъ сокомъ бородавника. Бывали улучшенія, бывало что ихъ и не получалось. Продолжительность лёченія была разная.

Д-ръ Минина указалъ на отсутствіе опытовъ съ другимъ средствомъ — піоктаниномъ и засвидётельствовалъ, что во всёхъ случаяхъ, когда онъ примёнялъ бородавникъ, и впрыскиванія и пріемы внутрь дали результаты отрицательные.

Д-ръ Траяноез тоже производилъ опыты, бралъ случаи рака не оперативные и убѣдился, что бородавникъ, не только не даетъ улучшеній, но даже во многихъ случаяхъ приноситъ прямо вредъ. Во всѣхъ извѣстныхъ ему случаяхъ и въ случаяхъ только-что демонстрированныхъ нѣтъ доказательствъ улучшенія, такъ какъ специфическая раковая ткань осталась совершенно неизмѣненной. Демонстрированные больные показали не улучшеніе, а ухудшеніе. Экспериментировать съ бородавникомъ долѣе надъ больными преступно. Бородавникъ спѣлъ свою пѣсню. Надо, наконецъ, положить предѣлъ этому медицинскому безобразію. "Вѣдь это же безобразіе! Мнѣ кажется, что довольно провѣрять никуда негодное средство. Надо его бросить и искать другое", закончилъ А. А. Траяноез.

Проф. Турнера указаль на отсутствіе научности, на отрывочность и необработанность свёдёній и опытовь и на недовёріе, вызванное требованіями покупать вытяжку именно у Феррейна и затёмь не покупать у него. Соглашаясь съ д-ромь Траяновыма, онь рекомендоваль возвратиться къ старому средству — ножу и не мучить долёе больныхъ экспериментами.

Д-ръ Вредена присоединился въ двумъ послёднимъ мнёніямъ и подтвердилъ вредъ для здоровья, причиняемый бородавникомъ: повышеніе температуры, бурность реакціи, страданіе больнаго и разстройство сердечной дёятельности.

Проф. Субботина, въ клиникъ котораго производились опыты, высказался въ томъ смыслъ, что бородавникъ дъйствуетъ несомнънно разрушительно на самую раковую ткань, но не на окружающую новообразование ткань. І-ръ *Залінна* висталала противь средства на основанія гистологія в хапросполическить препарадовь в съяманся съ нисан, что хайміе проф. Субощима не боле, какь тально гипотеза.

Дук Запенко категорически висказался за непригодность и вреда примънения бородавника. У него было 11 случаень рака из нищеводъ и ни из одножь онь не получная улучшения. Ухудшения же были: бурная реакция, боль, потрясалюще озноби, теннература 39° и, наконець, стражное истощение націентовъ именно оть (ородавника.

Обятить митий продолжанся довольно долго и въ результать предсталель общества проф. В. А. Ранимон, основлявась на собственныхъ наблюденияхъ, винесъ безотрадное реземе. Случан выздоровления — не доказательны, бородавникъ лъкарство не специфическое. Дъйствуетъ оно какъ раздражающее и только. Надежди на нето надо остаентъ и признатъ, что съ появлениемъ его спецафическое лъкарство отъ рака не найдено и его еще надо искатъ-

## Хроника.

Нама окставлена слодующій отчена Правленія Харьковскаю Общества послодователей юмеопатін за 1896 юла. Діятельность Харьковскаго Общества послідователей гомеопатін въ истекшень 1896 году велась въ обычномъ своемъ направленія, установленномъ і 1-мъ Устава Общества. Имъя своей задачей устройство въ Харькові больницы съ кроватами, Общество, естественно, могло начать свою діятельность въ этомъ направленіи съ самаго минимальнаго: лічебницы для приходящихъ больныхъ. Несомитино, и это минимальное начальное предпріятіе, въ сущности говоря, оказывалось для Общества месьма труднымъ, можно сказать, непосильнымъ діломъ, принимая во вниманіе отсутствіе у Общества для этого всякить средствъ. Если взять для приміра самую бідную фельдшерскую амбулаторію въ какомъ нибудь захолустьи земства, то окажется, "то стоимость ежегоднаго ея содержанія обходится не меніе у рублей, которые нужны для оплаты труда спеціалиста діяль. найма пом'вщенія, пріобр'втенія н'якоторой обстановки и запаса лъкарственныхъ средствъ. Само собою разумъется, что для устройства хотя бы подобнаго рода амбулаторіи въ городѣ, особенно же такомъ дорогомъ какъ Харьковъ, необходимо требуется, по крайней мъръ, двойная ежегодная затрата. Харьковское Общество, рёшивши отврыть лёчебницу для приходящихъ больныхъ, не располагало нужными средствами не только для обезпеченія своего учрежденія на будущее время, но даже для оборудованія его на первый годъ. Чтобы дёло шло, Обществу нужно было имъть безплатное помъщение; вое что, въ видъ временнаго пособия, оно могло уплатить врачу за труды по пріему больныхъ и ничего не могло удёлять изъ своихъ средствъ на снабженіе нуждающихся больныхъ безплатными лёкарствами. Тёмъ не менёе, соображенія Общества о безотложной необходимости отврыть лёчебницу для приходящихъ были вполит основательны. Во 1-хъ, нужно же было начинать когда нибудь дело, которому Общество взяло на себя обязанность служить; а во 2-хъ, несомнѣнно, что, начавши хотя и скромное дёло и помаленьку его двигая, можно было надеяться привлечь внимание въ нему и пожертвования со стороны общественныхъ учрежденій и отдѣльныхъ лицъ благотворителей. Въ силу этихъ соображений личебница была отврыта, а Общество въ истекшемъ году всё заботы свои прилагало къ упроченію и обезпеченію этого учрежденія на будущее время. Съ этой цёлью Общество обращалось съ ходатайствомъ о содёйствія къ нѣкоторымъ учрежденіямъ города, результатомъ чего были пожертвованія со стороны Банковъ Земельнаго (100 руб.) и Торговаго (50 руб.). Харьковская Дума утвердила свое прошлогоднее постановление о пособи Обществу въ 200 руб. ина 1897 годъ. Кромѣ того, въ кассу Общества поступили еще пожертвованія отъ частныхъ лицъ, между которыми врупнымъ жертвователемъ является извѣстный благотворитель на дѣло гомеопатіи Н. М. Тепловъ (250 руб.). Конечно, всего этого далеко недостаточно для веденія дъла лёчебницы. Кредить гомеопатіи въ общественномъ вниманіи стоить еще не настолько высоко, чтобы въ распоряженіе Общества поступали достаточныя средства для организаціи дёла

подачи помощи больнымъ средствами гомеонатіи въ необходимнихъ размерахъ. Въ то время какъ любому аллопатическому медицинскому учрежденію не замедлять явиться на помощь правительство, общественныя управленія и частныя лица и притомъ безъ всяваго сомнёнія въ полезности этихъ учрежденій и цёлесообразности ассигнуемыхъ средствъ, каковы бы ни были общирны ихъ размёры, дёло гомеопатім находится еще въ стадія терпимаго зла, а скудныя пожертвованія на это дёло сплошь и рядонь сопровождаются чуть ин не сожалениемъ о безполезно выбрасываемыхъ за окно деньгахъ, достойныхъ болёе производительнаго употребленія. Общество, поэтому, въ изысканія необходныцхъ иля своего дбла средствъ, остановилось на мысян отврыть, по примъру Обществъ другихъ городовъ, свою гомеопатическую аптеку, которая, окупая сама себя, дасть кромв того достаточно средствь для устройства лёчебницы и больницы, для приглашенія завёдующаго ими медицинскаго персонала и для снабженія больныхъ недорогими или безплатными врачебнымъ совѣтомъ и гомеопатическими лёкарствами. Ходатайство объ открытіи аптека уже послано и Правленіе Общества надвялось получить отвёть къ предстоящему очередному собранію. Къ сожальнію, дело несколько затормазилось вслёдствіе протеста, поступившаго въ Медицинскій Департаменть оть содержателя мёстной гомеопатической аптеки, доказывающаго ненужность для Общества собственной, 8. ALA города-второй аптеки, по поводу чего оть Общества были затребованы дополнительныя свёдёнія и разъясненія, которыя Правленіемъ и были доставлены въ Медицинскій Департаменть.

Что касается дёлтельности лёчебницы въ 1896 г., то по свёдёніямъ врача, завёдующаго лёчебницей, видно, что въ теченіе прошлаго года въ лёчебницу обращалось 513 больныхъ, сдёлавшихъ 928 посёщеній; за все же время существованія лёчебницы въ теченіе года съ четвертью (съ октября 1895 г. по декабрь включительно 1896 г.) больныхъ было 669 при 1230 посёщеніяхъ. Контингентъ больныхъ по преимуществу бёдняки, которымъ оказывались совёты врача безплатно. Изъ числа 1230 посёщеній безплатныхъ было 849 (77 въ 1895 г. и 772 въ 1896 г.). Такъ какъ многіе изъ больныхъ нуждались не только въ безилатномъ совѣтѣ врача, но и въ безилатномъ лѣкарствѣ, то уступая настоятельной необходимости въ этомъ послѣднемъ отношеніи, врачъ лѣчебницы, за неимѣніемъ въ лѣчебницѣ лѣкарствъ, выдавалъ больнымъ нужныя лѣкарства изъ своей домашней аптеки. Лѣчебница, помѣщавшаяся сначала при гомеопатической аптекѣ Носальскаго, съ іюня мѣсяца, для удобства дѣла въ виду переѣзда врача лѣчебницы въ другую часть города, была переведена туда же, а именно на Екатеринославскую улицу, № 36.

Въ отчетномъ году Общество состояло изъ 10 почетныхъ членовъ, 32 членовъ учредителей и 30 дъйствительныхъ членовъ. (Приходо-расходную въдомость о движения денежныхъ суммъ Общества за 1896 годъ см. ниже).

Въ заключение нельзя не упомянуть о важномъ для гомеопатии историческомъ событія: въ 1896 году исполнилось сто лёть со времени перваго опубликованія Ганеманомъ своего ученія о гожеопатическомъ методѣ лѣченія. Стольтній юбилей гомеопатіи праздновался послёдователями Ганемана вездё за границей и у насъ въ Петербургѣ по почину Петербургскаго Общества врачей-гомеопатовъ въ торжественномъ собраніи многочисленныхъ членовъ томеопатическихъ Обществъ Петербурга и провинціи. Отъ имени Харьковскаго Общества была послана поздравительная телеграмма. Юбилей гомеопатіи не прошель незамізченнымь русскимь обшествомъ и во многихъ газетахъ были помѣшены замѣтен о **ко**меопатіи, а въ иллюстрированныхъ изданіяхъ портреты Ганемана и снимки строющейся въ Петербургѣ гомеопатической больницы въ память Императора Александра Ц. Все это указываетъ на несомнённо пробуждающійся въ русскомъ обществё интересъ въ гомеопатін, хотя представителямъ послѣдней предстоить еще жного работы, пока въ воззрѣніяхъ публики окончательно сформируется взглядь на гомеопатію, какъ на столько же заслуживающую серьезнаго вниманія научную отрасль медицинскаго знанія, вакъ и другія отрасли университетской врачебной науки. Несомнённо также, что главнымъ препятствіемъ для всеобщаго признанія гомеопатіи является отрицательное отношеніе въ ученію Ганемана

господствующей школы медиковь. А между тёмъ, если присмотръться хоть немного въ настоящему положенію дъла медицины этой шволы, то окажется, что отрицательное отношение ся ученыхъ представителей въ гомеопатіи не имветь подъ собою нивакихъ догическихъ основаній. Въ самомъ дѣлѣ, одновременно съ празднованіемъ юбилея гомеопатіи ся послёдователями, въ томъ же 1896 году весь врачебный міръ праздноваль столётній же юбилей оспопрививанія. Но что такое означаеть это всеобщее торжество медиковъ въ честь Дженнера и оспопрививанія, вакъ не чествование иден Ганемана о лъчении подобнаго подобнымъ въ примѣненіи въ отдѣльной болѣзни -- оспѣ? Чему, затѣмъ, какъ не той же идей Ганемана безсознательно служили и служать Пастерь, Кохъ, Берингъ и, наконецъ, весь вообще современный ученый медицинскій мірь, столь увлекшійся такъ называемыми "прививками" сыворотокъ и животныхъ вытяжекъ и примъняющій такимъ способомъ для ліченія болізней и предохраненія отъ нихъ болёзнетворные яды и вещества, отъ которыхъ эти болёзни могуть возникать же у здоровыхь? Можно сказать прямо, что вся современная университетская медицина, приписывающая себъ название "научной", безсознательно работаеть въ направлении идеи Ганемана о лёченіи болёзней подобнодёйствующими средствами, и если эта идея еще не признается явно и съ полнымъсознаніемъ дёла, то исвлючительно по недоразумёнію, основанному на традиціонномъ предубъжденіи и совершенномъ незнакомствѣ врачей съ дѣйствительной сущностью учепія Ганемана. Ганеманъ говоритъ: "similia similibus curantur", "нужно лѣчить подобное подобнымъ", т. е. лѣчить всякую болѣзнь такими лѣкарственными веществами, которыя сами способны у здоровагочеловѣка вызвать подобную же болѣзнь. Дженнеръ, Пастеръ, Кохъ, Берингъ и проч. ученые господствующей школы лѣчатъ и предлагають лёчить разныя болёзни-оспу, сибирскую язву, холеру, чахотку, дифтеритъ, чуму и другія болізни — веществами, способными вызвать въ организмѣ оспу, сибирскую язву, холеру, дифтерить, чуму и проч. Спрашивается, въ чемъ же разница? Отчего частныя положенія въ рукахъ Дженнера, Коха, Пастера и

друг. оказываются "научными" истинами, а общал идея Гансмана, поясняющая и обнимающая собою всё эти отдёльныя положенія, является не научной и заблужденіемь?

Точно то же можно сказать относительно втораго пункта ученія Ганемана такъ называемыхъ "малыхъ" дозъ. Ученые врачи вышучиваютъ, издёваются надъ гомеопатическими дозами и врачами, которые признаютъ ихъ дёйствительность. По если бы эти самые ученые врачи, занимающіеся теперь прививками напр. дифтеритной сыворотки, отнеслись къ своему дёлу более сознательно и попробовали улснить себё съ карандашемъ въ рукахъ, какія по величине дозы дифтеритнаго "антитоксина" они вводятъ больному въ своемъ шприцё сыворотки, представляющей изъ себя болёе чёмъ гомеопатическое безконечно малое разведеніе дифтеритнаго яда въ крови лошади, то они невольно задали бы себё и своей ученой братіи вопросъ: "надъ чёмъ же и надъ иёмъ смёемся?"

Повторяемъ, все отрицаніе гомеопатіи — это простое недоразумѣніе медиковъ, хогя и очень прискорбное по своимъ практическимъ послѣдствіямъ, такъ какъ предубѣжденіе иъ ученію Ганемана, сообщенное путемъ внушенія отъ "ученыхъ" медиковъ общей массѣ "неученой" публики, лишаеть ее возможности воспользоваться несомнѣнными благодѣгельными сторонами этого ученія въ самую тягостную минуту жизпи человѣка, въ минуту нездоровья и болѣзни.

Г. Предсёдателень Правленія Вяленскаго Общества посл'єдователей гонеопатів, А. С. Долинскимъ намъ доставленъ сл'єдующій отвътз на циркулярь по вопросу о продолжительности цилебной силы гомеопатических средство, доставленный Правленію антекаренъ А. Францянит<sup>в</sup> нзъ Варшавы.

Вопрось, поднятий Г. Председателенъ Виленскаго гомеонатическаго Общества \*) очень важенъ. Раціональное его

<sup>\*)</sup> См. "Врачъ Гомеопатъ" за 1896 г., стр. 203.

разрѣшеніе даеть возможность безошибочно пользоваться извѣстными данными какъ гг. докторамъ и аптекарямъ, такъ и послѣдователямъ гомеопатіи.

Лѣчебная сила любого средства, разсматриваемая теоретически, обусловливается нормальнымъ состояніемъ его, то есть: лѣкарство слѣдуетъ считать хорошимъ до тѣхъ поръ, пока оно не подверглось химическому разложенію, или какимъ-либо физическимъ измѣненіямъ: помутнѣнію, осажденію, измѣненію цвѣта, вкуса, и т. п. Соотвѣтственно этимъ измѣненіямъ, измѣняется по всему вѣроятію и дѣйствіе лѣкарства.

Что касается средствъ, не подвергающихся современемъ вышеуказаннымъ измѣненіямъ, то, по крайней мѣрѣ на мой взглядъ, и эти послѣднія, должно быть, теряютъ, по истеченіи нѣкотораго времени, свои лѣчебныя свойства, на сколько однако это точно, опредѣлить не берусь.—На этотъ вопросъ можно получить бояѣе конкретный отвѣтъ только на основаніи клиническихъ наблюденій; тогда какъ аптекарю представляется возможность выразить свое мнѣніе только на основаніи ощутительныхъ измѣненій или полученныхъ помощью анализа результатовъ.

Очень важную роль, при храненіи лёкарствъ, играетъ ихъ ферма.—По моему мнёнію приготовленіе нёкоторыхъ средствъ въ формё крупинокъ, какъ это дёлается до сихъ поръ, не совсёмъ раціонально, такъ какъ иныя изъ этихъ средствъ, приготовленныя даже въ соотвётственной имъ формё, въ разведеніяхъ или растираніяхъ, подвергаются измёненіямъ, несмотря на незначительную поверхность для вліянія свёта, воздуха и сырости. Таковы напримёръ средства: Ammon. carb., Ammon caust., Arg. mur., Arg. nitr., Aurum mur., Aur. mur. natr., Brom., Chlor. Chloral., Hepar sulph., Hydrocyan. acid., Phosphor.

Такія средства, какъ Arg. mur., Arg. nitr., Aur. mur., Aur. mur. natr., Baryta jod., Kali jod., Jod., Kali jodat., Phosph., должны быть приготовляемы только въ жидкомъ видѣ, а не въ растираніяхъ, потому что въ этой формѣ они не подвергаются порчѣ въ теченіе болѣе продолжительнаго времени.—Напротивъ, слѣдующія средства: Ars. jod., Ferr. jod., Hepar sulph., Mangan. (соля) и т. и., должны быть приготованемы только въ растираніяхъ. Изъ числа всёхъ врачебныхъ средствъ, какими располагаетъ гомеонатія, незначительное только количество находится въ постоянномъ употребленів, большая же часть ихъ очень рёдко или вовсе не употребляется.

Незначительное это количество по моему мпѣнію слѣдовалоби раздѣлить на три группы:

1) Тѣ средства, изъ ксторыхъ дѣленія слѣдовало-бы приготовлать каждый разъ лишь по требованію: Brom., Chlor.

2) Тѣ, которыя по прошествін одного года должны быть замѣняемы свѣжими: Acid. hydroc., Ammon. carb., Ammon caust., Arg. mur., Arg. nitr., Ars. jod., Aurum mur., Aur. mur. natr., Baryta jod., Calc. jod., Filix, Hepar sulph., Jod., Phosph.

3) Тѣ средства, которыя въ теченіе продолжительнаго времени (приблизительно 10-15 лёть) не подвергаются нивакимъ видимымъ изивненіямь и которыя больше другихь употребляются: Acon., Actea, Aescul., Aethusa, Agaric., Agnus, Ailanth, Aletris, Alismaplant., Allium. Aloë, Alum., Ambra, Ammon mur., Antimon. ars. n crud., Apis, Apocyn., Aralia, Aranea, Angust., Argent., Arnica, Arsen., Arum, Assa f., Asar., Asclep., Aspar., Asperula, Asterias, Atropin, Aurum, Aur. sulph., Baptis., Baryta carb. mmur., Bellad., Benz. ac., Berb., Bismuth., Borax, Bovista, Bryon., Bufo, Cactus, Calad., Calcar. ars., carb., mur., phos. z sulph., Calend., Camph., Cancer, Cannab., Canth., Caps., Carbo, Carbol. ac., Cauloph., Caust., Ceanoth., Cedron, Cepa, Cerasus, Cham., Chelid., Chelone gl., Chenop., China, Chinin., Chrom. ac., Cicuta, Cimicif., Cina, Cinnab., Cistus, Clemat., Coca, Coccion., Coccul., Coccus cacti, Coffea, Colch., Coloc., Condur., Conium, Convall., Croc., Crotal., Croton, Cupr., Cupr. arsen., Cyprip., Daphn., Digit., Dioscor., Dros., Dulc., Euphorb., Euphras., Evonym., Ferr., Ferr. (COJH), Fluor acid., Fucus, Gallium, Gels., Glon., Graph., Grind., Guaco, Hamam., Helianth., Helleb., Helon., Hydrast., Hyosc., Hyper., Jalap., Jatropha, Ign., Ipec., Iris, Jugl., Kali bichr., Kali acet., chlor., brom., cyan., jod., nitr., phosph. **B** sulph., Kalmia, Lach., Lactuc., Laurocer., Ledum, Lilium, Lith., Lobel., Lycop., Mang., Magnes. carb. # sulph., Marum, Mercur., M. cyan., jodat., rubr. # sol., Mezer., Millef., Mosch., Muriat. ac., Natr. ars., brom., carb., jodat., mur., nitr., phosh. u sulph., Nicotin, Nitr. ac., Nitrum, N. mosch., N. vom., Oleand., Opium, Petrol., Petros., Phelandr., Phosph. ac., Phytol., Plantago, Platina, Pl. mur., Plumb., Pl. ac., Podoph., Prunus, Pulsat., Ranuncul., Rheum, Rhod., Rhus, Rumex, Ruta, Sabadil., Sabina, Salamandra, Samb., Sangu., Scilla, Spig., Spong., Stann., Staph., Stram., Strychn., Sulph. ac., Tabac., Tereb., Thuja, Uran. mur. ¤ nitr.. Urtica, Uva ursi, Valer., Veratr., Viburn., Vinca. Viola, Zinc., Z. acet., Zinc. sulph.

При разсматриваніи вопроса, васающагося продолжительности дёйствія гомеопатическихъ средствъ, слёдовало-бы обратить вниманіе и на другой вопросъ, играющій важную роль, а именно: сдёлать обязательнымъ приготовленіе лёкарствъ, преимущественно эссенцій и первыхъ разведеній, по одной фарманопей, признанной самою соотвётственною.

До сихъ поръ въ однихъ аптекахъ приготовляются лѣкарства по фармакопев Polyglotia, въ другихъ-же по фарм. Grüner'a, переведенной на русский языкъ Э. Фохтомъ, и имъ же пополненной.

Чтобы судить, какая громадная разница въ лъкарстважь, приготовляемыхъ по этимъ двумъ фармакопеямъ, достаточно указать на способы приготовленія пёкоторыхъ эссенцій.

По фарм. Polyglotta, эссевцій получаются посредствомъ смѣси выжатаго сока съ равнымъ количествомъ алкоголя; между тѣмъ какъ по фарм. Grüner'а остатокъ послѣ выжатія сока обливается алкоголемъ и полученная такимъ образомъ настойка смѣшивается съ выжатымъ сокомъ. Очевидно, что приготовленная послѣднимъ способомъ эссенція будетъ отличаться отъ первыхъ какъ количествомъ дѣйствующаго вещества, такъ и вкусомъ, цвѣтомъ и крѣпостію.

Кромѣ различныхъ способовъ приготовленія, пропорція средствъ, изъ которыхъ приготовляются эссенціи или тинктуры, тоже различна. Напримѣръ: Тинктура Apis по фарм. Polyglotta приготовляется въ пропорціи 1:5 съ крѣпкимъ алкоголемъ и настаиваніемъ въ теченіе 8 дней; между тѣмъ какъ по фарм. Grüner'а въ пропорціп 1:10 съ 40<sup>0</sup>/<sub>0</sub> алкоголемъ и настаиваніемъ въ теченіе 14 дней.

Для полученія перваго разведенія Сера фарм. Polyglotta (вром'я другого способа приготовленія эссенціи) сов'ятуеть брать: 60 ч. эссенц. на 40 ч. воднаго алкоголя, по фарм.-же Grüner'а пропорція эта есть 1 : 10.

Tinct. Canth. по фарм. Polyglotta замѣняетъ одновременно х 1-ое дѣленіе, по фармакопсѣ-же Grüner'а это послѣднее приготовляется посредствомъ смѣси 1 ч. тинктуры съ 9 ч. алкоголя.

Изъ этихъ четырехъ примѣровъ достаточно выясняется громадная разница между средствами, приготовляемыми по этимъ двумъ фариакопеямъ<sup>1</sup>).

Намъ доставлены слёдующія свёдёнія объ имёющемъ быть въ г. Москвё съ 7 (19) по 14 (26) августа сего года состоящемъ подъ августёйшимъ покровительствомъ Его Императорскаго Высочества Великаго Князя Свргія Александровича Международномъ съвъздъ орачей по гигіенё, санитарной статистикё, общестеевной медицинё, эпидеміодогія и санитарной техникё,

#### Составъ организаціоннаго комитета.

Завѣдующій отдѣломъ: проф. гигіены Бубновъ С. Ө. Москва. Члены: Архангельская А. Г., земскій врачь. Москва. Долженковъ В. И., земскій врачь. Курскъ. Дунавинъ Д. Д., членъ Московской Городской Управы. Москва. Жбанковъ Д. Н., завѣд. санитарн бк ро Смоленскато Губернскато Зетства. Смеленскт. Инатьевъ В. Е., старшій лаборантъ Гигіен. Института Московскаго Уннверситета. Москва. Капустинъ М. Я., проф. Казань. Ковальковскій К. П., проф. Варшава. Коцынъ М. Б., докторъ медицины. Москва. Кувалдинъ В. В., ассист. Гигіен. Института Московскаго Университета. Москва. Ложечниковъ С. Н., докторъ глазной больницы. Москва. Миллеръ Н. Ө., прив. доцентъ, Главн. Врачъ Императорскаго Воспитательнаго дома. Москва. Орловъ В. Д.,

<sup>&</sup>lt;sup>1</sup>) Примљчаніе редакціи. Цечатая вышензложенное мнѣніе уважаемаго аптекаря г. Францкаго: редакція, соглашаясь съ предложенной имъ группироввой средотвъ, не можетъ не указать, что по ся мнѣнію, всё русскія гомеопатическія аптеки должны при приготовленіи дѣкарствъ руководствоваться исключительно русской гомеопатической фармакопеей, изданной Центральной гомеопатической аптекой Флемминга въ 1891 г.

проф. Кіевъ. Пальмбергъ, проф. Гельсингфорсъ. Петровскій А. Г.<sup>6</sup> врачъ для особыхъ порученій по санитарной части при Москов. Город. Управѣ. Москва. Петрункевичъ М. И., бывшій главный врачъ губернской земской больницы. Тверь. Полякъ О. В. ред. журнала "Zdrowie". Варшава. Скворцовъ И. П., проф. Харьковъ. Скворцовъ Н. П. санитарный врачъ. Москва. Судаковъ А. И., проф. Томскъ. Уваровъ М. С., чиновн. медицинскаго Департамента С.-Петербургъ. Чирвинскій С. О., прив. доцентъ. Москва. Шидловскій С. В. проф. С.-Петербургъ. Хлопинъ Г. В., проф. Юрьевъ. Секретари: Игнатьевъ В. Е., Кувалдинъ В. В., Коцынъ М. Б.

#### ΠΡΟΓΡΑΜΜΑ.

- Научныя основы для савитарной оцѣнки питьевой воды (значеніе физико-химическаго и бактеріологическаго изслѣдованія, значеніе мѣстныхъ условій).
- 2. Физическое образование молодежи. Какимъ образомъ слёдуеть поставить физическия упражнения въ школахъ (шведская гимнастика, упражнения на аппаратахъ, подвижныя игры, различные виды спорта).
- 3. Экспериментальное изслёдованіе вопроса о переутомленія учащихся (способы изслёдованія, добытые результаты).
- 4. Алкоголизмъ съ точки зрѣнія общественной гигісны; роль государства и общества въ борьбъ съ нимъ.
- 5. Организація первой помощи въ несчастныхъ случаяхъ въ городахъ.
- 6. Дешевыя квартиры въ (ольшихъ городахъ и жилища для рабочихъ въ промышланныхъ центрахъ (участіе госудерства общественныхъ учрежденій, частныхъ лицъ или акціонерныхъ компаній).
- 7. Пути распространенія туберкулеза и общественно-санитарныя мъропріятія въ борьбъ съ нимъ. (Наслъдственность; совмъстное сожительство; профессіональный трудъ. Передача туберкулеза черезъ молоко. Санитарный надзоръ за молочной торговлей. Мясо туберкулезныхъ животныхъ. Санаторін для туберкулезныхъ).

- 8. Общественно-санитарныя мёропріятія въ борьбё съ заразными болёзнями и значеніе въ этомъ дёлё индивидуальнаго предохраненія посредствомъ прививокъ (ослабленныя культуры, серотеранія и т. п.).
- 9. Главныя основы организаціи санитарной статистики въ мѣстномъ, общественномъ, государственномъ и международномъ ея значеніи. (Организація статистики народонаселенія и его движенія; организація статистики болѣзненности и смертности; выработка общей номенклатуры болѣзней; согласованіе способовъ медико-статистической регистраціи и обработки собираемыхъ матеріаловъ.
- 10. Способы обезпеченія населенія правильной медицинскою помощью при разныхъ условіяхъ: городская и земская (сельская) медицина.
- 11. Значеніе для общественнаго здоровья изученія медицины женщинами.
- 12. Вопросъ объ образованіи международнаго бюро съёздовъ по отдёлу гигіены и общественной медицины, и объ основаніи международнаго періодическаго органа по эпидеміологіи.
- 13. Санитарно-строительный надзоръ въ городахъ за всёми жилыми помёщеніями, отдаваемыми въ наймы.
- 14. Продолжительность рабочаго дня вообще и въ разныхъ ви. дахъ профессіональнаго труда въ часности съ точки зрёнія общественной гигіены.
- 15. Способы проведенія гигіеническихъ знаній въ массы населенія.

П.

Завѣдующій: Залѣсскій В. Г., инженеръ-архитекторъ. Москва. Члены Комитета: Алтуховъ М. И., инженеръ. С.-Петербургъ. Аршеневскій Н. Н., военный инженеръ. Москва. Карельскихъ К. П., инженеръ. Москва. Правдзикъ Б. К., гражданскій инженеръ. С.-Петербургъ. Семеновъ А. А., военный инженеръ. Москва. Смирновъ Н. В., инженеръ. С.-Петербургъ. Фалѣевъ Н. Г., гражданскій инженеръ. Москва. Чаплинъ В. М., инженеръ-технологъ Москва. Шестаковъ С. С., инженеръ. Москва. Секретарь: Чаплинъ В. М., инженеръ-технологъ. Москва.

#### ΠΡΟΓΡΑΜΜΑ.

- 1. Условія, которымъ должна удовлетворять наиболѣе современная система отопленія и вентиляціи общественныхъ зданій (больницъ, школъ, тюремъ и пр.).
  - а) Расположеніе воздухопріемниковъ; фильтрація и очистка воздуха.
  - 6) Изоляція вентиляціонных камерь и воздухопріемниковь оть прониканія почвеннаго воздуха.
  - в) Объемъ вентиляція въ зависимости отъ назначенія помъщеній.
  - г) Температура воздуха, притекающаго въ вентилируемыя помѣщенія.
  - д) Расположение приточныхъ и вытяжныхъ отверстий.
  - е) Системы увлажненія воздуха, достигаемые ими практическіе результаты и критическій разборь съ санитарной точки зрёнія.
  - ж) Условія, которымъ должны удовлетворять нагрѣвательныя поверхости (матеріаль, форма, температура и пр.).
  - з) Устраненіе опасности разноса заразы вентиляціонными трубами и каналами.
  - и) Значеніе естественной вентиляціи при существованіи искусственной.
- 2. Зависимость устройства огопленія и вентиляціи оть влиматическихъ условій.
- 3. Способы искусственнаго охлажденія поміщеній и ихь практическая оцінка съ санитарной точки эрінія.
- 4. Измѣненія, претерпѣваемыя воздухомъ при прохожденіи его черезь вентиляціонные камеры и каналы.
- 5. Способы и средства защиты питьевыхъ водъ огъ загрязненія и зараженія.
- 6. Санитарная оцвива способовъ очищенія пятьевыхъ водъ.
- 7. Огділеніе и обезвреживаніе загрязненныхъ жидкостей предварительно впуска ихъ въ естественные протоки и водозжы Адресъ для корреспонденцій:

Москва, Девичье поле, Гигіеническій Институть.

Профессору С. Ө. Бубнову.

### Корреспонденція.

Милостивый Государь Господниъ редакторъ!

По примъру задушевныхъ бесъдъ "запоріжскаго характерныка", пом'єщенныхъ во "Врачь-Гомеопать" въ прошломъ году, и я возъимель смелость обратиться въ Вамъ съ покорнейшею просьбою: не найдете ли возможнымъ помъстить въ вашемъ уважаемомъ журналъ нъкоторыя наблюденія и впечатленія простаго добросовъстнаго и безпристрастнаго послёдователя гомеопатіи, --быть можеть и они въ свою очередь будуть имъть долю интереса для желающихь соревновать дёлу гомеопатін; если-же и подвергнусь какимъ замёчаніямь, такь-что же? я пишу не ученый какой либо трактать, а что испыталь, видёль и чувствую. До 1894 года я не имёль никакого понятія о гомеоцатія; случайно мий попалась въ руки брошюрка "О первоначальныхъ понятіяхъ о гомеопатіи", вышедшая безплатнымъ приложеніемъ при газеть "Свъть" за упомянутый годь. Прочтя ее, меня удивила простота закона, доступность и дешевивна этого метода, я живо заинтересовался имъ и только ожидаль случая провёрить его на дёлё. Наконець случай этоть явился. Дёло было такъ: въ мёстности, гдё я живу, въ изобиліи водится земляной паукъ тарантула, укусъ ся производитъ сильныя болёзненныя опухоли, противъ которыхъ по словамъ мёстныхъ жителей помогаеть только деревянное масло, настоенное съ этимъ-же паукомъ. И у меня штуки 2 были брошены въ <sup>1</sup>/з фун. ствлянку съ масломъ; года два не пришлось употреблять это масло, но воть однажды мой племянникъ, молодой человѣкъ лёть 17-ти, поигравь на травё съ собакой, вечеромъ почувствоваль зудь въ лёвой рукъ, съ обратной стороны ладони, начала образовываться опухоль, а часамъ въ 12-ти ночи, вогда я прівхаль домой, опухоль достнила страшныхь размёровь. Узнавь въ чемъ дѣло, я сразу догадался, что это слѣдствіе укуса тарантулы и сейчасъ-же сильно втеръ ему въ руку настоеннаго деревяннаго масла и, кромѣ того, рѣшился дать внутрь каплю этого же масла въ 1/9 ставанѣ теплой воды. На другое утро ни боли ни опуходи уже не оказалось. Вотъ тутъ то я увъровалъ въ законъ "подобное подобнымъ лѣчи" и сталъ знакомиться съ гомеопатической литературою, въ чемъ мнѣ помогъ одинъ знакомый, г. Е-ко, начальникъ полустанціи, который былъ уже послідователемь гомеопатіи и указаль мив на аптекаря, г. Носальскаго въ Харьковъ, откуда я первоначально пріобръль домашній льчебникъ д-ра Соловьева и нъсколько лъкарствъ. Испытавши ихъ дъйствіе на себъ и на другихъ, я вполнъ убъдился въ полезности гомеопатическаго метода, пріобрѣль еще нѣкоторыя сочиненія по гомеопатіи: "Фармакодинамику" Юза, Яра "Клиническія наставленія", Зикка "Гомеопатія при постели больного", Руддока "Спутнивъ гомеопата," "Женскія бользни" и его же "Дътскія болѣзни", Гемпеля "Ветеринарный лѣчебникъ", всѣ брошюры о льчении отдельныхъ бользней, издания С.-Петербур. общ. послед. гомеонатія, до 200 лёкарствъ, 3-й годъ выписываю Вашъ жур. наль и наконець въ настоящемъ году сдёлался дёйствительнымъ членомъ Харьковскаго общества послёдователей гомеопатіи. Отъ массы людей получаю дасковое спасибо за оказание помощи больнымъ. Въ выборѣ лѣкарствъ я строго, насколько MORY, держусь симптомовъ, въ серьезныхъ случаяхъ совѣтую обращаться въ врачамъ за діагнозомъ, тогда мнѣ легче справиться съ подборомъ лъкарствъ, и въ результатѣ получается или выздоровленіе или значительное облегченіе. Тормазомъ дёлу, въ сожалёнію, часто являются нёкоторыя невыгодныя условія, въ отношенія діэты и гигіены, въ особенности въ нашемъ быту машинистовъ, помощниковъ ихъ и т. п., и все-таки при разумной помощи являются хорошіе результаты. Оть души желаю успѣха всѣмь тѣмъ, вто захочетъ овазать помощь ближнему и себѣ путемъ гомеопатіи, средствъ для этого нужно немного, для начала лёчебникъ Миллера Соловьева или и 24 средства вполнъ IOCT8точны; на это требуется около 6-ти руб. и Богъ въ помощь. Примите и проч. Г. Петровъ.

гор. Екатеринославъ. 15 января 1897 г.

# ВРАЧЪ-ГОМЕОПАТЪ

ЕЖЕМЪСЯЧНЫЙ ПОПУЛЯРНЫЙ ЖУРНАЛЪ.

## Принципы, лежащіе въ основъ научныхъ вопросовъ въ примъненіи къ ганеманову закону лъченія.

Д-ра медицины Конрада Вессельгёфта, въ Бостонь. (Читана передъ конференціей по лькарствовъдьнію въ Детройть, 16-го іюня, 1896 г.)

(Изъ журнала "The Hahnemannian Monthly").

Послѣ внимательнаго разсмотрѣнія вопросовъ, предложенныхъ коммиссіей конференція по лѣкарствовѣдѣнію, я съ своей стороны предложилъ одинъ вопросъ, который, мнѣ кажется, является наиболѣе существеннымъ. Вопросъ этотъ формулированъ мною такъ:

Вполнъ ли доказанъ законъ подобія выводами общей практики, и не требуетъ ли онъ болъе формальнаго доказательства путемъ индуктивныхъ экспериментальныхъ изслъдованій?

Предлагая этоть вопросъ, я надѣялся, что кто нибудь возьметъ на себя его разсмотрѣніе, между тѣмъ оно поручено мнѣ и я невольно принимаюсь за возложенную на меня задачу.

Удобнѣе будетъ начать съ разсмотрѣнія второй части вопроса, а именно: "Не требуетъ ли законъ подобія болѣе формальнаго доказательства путемъ индуктивнаго экспериментальнаго изслѣдованія?" Желая по возможности изслёдовать предметь всесторонне. я постараюсь показать, что по настоящее время сдёлано для доказательства закона подобія помимо клиническаго опыта. Мы скоро увидимъ, что настоящихъ индуктивныхъ экспериментальныхъ изслёдованій сдёлано очень мало, и что нашъ руководящій принципъ основывается преимущественно на клиническихъ наблюденіяхъ, заключающихся въ литературё современной Ганеману. Разбирая вопросъ объ экспериментальныхъ изслёдованіяхъ, я обращу вниманіе на эти наблюденія, по скольку они касаются Ганемана. Вторую часть моей записки я посвящу разсмотрёнію выводовъ изъ общей практики другихъ наблюдателей до и послё Ганемана.

Быть можеть было бы не совсёмъ безполезно розыскать въ литературѣ доказательства опытовъ, произведенныхъ съ цѣлью открытія закона лѣченія, но въ этомъ не встрѣчается надобности, такъ какъ едва ли можно бы было отыскать лучшее доказательство, чѣмъ въ первомъ испытаніи Ганеманомъ хинной корки; вотъ это испытаніе:

"Нужно принять во внимание факть, что вещества, возбуждающія какой нибудь видъ лихорадки (очень крѣпкій кофе, перецъ, арника, игнаціевы бобы, мышьякъ) уничтожаютъ такой типъ перемежной лихорадки. Ради опыта я принималъ въ продолженіе нѣсколькихъ дней, два раза въ день, по полунца хорошей хинной ворви. Сначала похолодъли у меня ступни ногъ, кончики пальцевъ и пр.; я сдёлался вялымъ и сонливымъ, у меня появилось сердцебіеніе, пульсь сдёлался твердымь и скорымь; я ощущаль невыносимое безпокойство, дрожь (но безь озноба), утомленіе во всёхъ членахъ; затёмъ появились біеніе въ головѣ, враснота щекъ, жажда словомъ послѣдовательно появились всѣ симптомы свойственной мнѣ перемежающейся лихорадки, HO только безъ настоящаго озноба. Коротко сказать, обнаружились всѣ особенно характерные и обычные симптомы свойственной мнв лихорадки, притупленіе чувствъ, родъ неподвижности во всѣхъ суставахъ, и въ особенности окоченѣлое непріятное ощущеніе въ надкостной плевѣ, покрывающей кости всего тѣла. Припадовъ продолжался всегда два или три часа и возобновлялся,

134

жогда я повторяль дозу, но не въ другое время. Я прекратиль пріемы и выздоровѣлъ"<sup>1</sup>).

Вотъ, на сколько мнё извёстно, единственный опытъ, произведенный Ганеманомъ съ цёлью установить свой принципъ лёченія, если не считать его многочисленныхъ изслёдованій лёкарствъ на себѣ. Испытаніе хинной корки онъ считалъ достаточнымъ доказательствомъ закона, другія же изслёдованія были имъ произведены, главнымъ образомъ, съ цёлью узнать "динамическія" дъйствія лёкарствъ, независимо отъ закона, который, по его мнёнію, уже покоился на твердомъ основаніи.

Впрочемъ не трудно замѣтить, что болѣе общирныя испытанія хинина и другихъ лѣкарствъ убѣдили Ганемана, что они вылѣчивали подобныя болѣзни, такъ какъ дѣйствія многихъ изъ нихъ были уже извѣстны, и потому сравненія были возможны.

Въ подтвержденіе привожу слова Ганемана: "Я нашелъ, что другія лъкарства, и въ особенности хининъ, исцълявшія нъкоторыя болѣзни, были способны возбуждать тяжкіе болѣзненные симптомы извѣстнаго рода, иногда весьма интенсивные и продолжительные". (*Чистое лакарствовадание*, т. Ш, стр. 99; нѣмецкое изданіе 1825 г.).

Замѣчательно, что вмѣсто того, чтобы продолжать свой индуктивный методъ съ цѣлью еще болѣе подкрѣпить вновь открытый имъ законъ лѣченія, Ганеманъ предпочелъ за дальнѣйшими до казательствами обратиться къ современной ему литературѣ. Интересно и поучительно будетъ разсмотрѣть вкратцѣ эти свидѣтельства, помѣщенныя большею частью въ Органонъ<sup>3</sup>).

Его цитаты влиническихъ доказательствъ могутъ быть раздёлены на два отдёла: 1-й относится до дёйствія неподобныка бользней, которыя пріостанавливають, но не излёчиваютъ другъ друга (параграфъ 38), и 2-й, что неподобныя дёйствія лёкарствъ не могутъ вылёчивать. Примёчанія Ганемана по этому поводу

<sup>&</sup>lt;sup>1</sup>) Ганемановъ переводъ *Імкарствовъденія Куллена*, Лейпцигъ, Швейкертъ, 1790 года, томъ П. Выноска на стр. 109.

<sup>&</sup>lt;sup>3</sup>) Болбе подробную исторію развитія испытаній лёкарствъ см. Лекціи о намеопатіи Дёджона, Исторію номеопатіи Клейнерта, также Исторію медицины Гиршеля.

такъ хорошо извёстны, что обширныхъ цитатъ не требуется, но его взглядъ на вопрось видёнъ изъ слёдующаго мёста: "Если двё несходныя болёзни, встрётившись въ одномъ организмѣ, оказываются равносильными, или прежняя болёзнь силонное посяѣдующей, то послёдняя будеть отражена первою". Этотъ "патологическій законъ" подкрёпляется многими наблюдателями, цитируемыми въ текстѣ. Такъ, по словамъ Ларри (Description de l'Egypte, т. I), левантская язва не возникаетъ въ мёстахъ появленія скорбута, которому также не подвергаются страдающіе лишаями. Англійская болѣзнь, по заявленію Дженнера, препятствуетъ дѣйствію прививной оспы. Гильдебрандъ говорить, что страдающіе гнойнымъ воспаленіемъ легкихъ не заражаются эпидемическими лихорадками, если онѣ не слишкомъ жестоки.

Въ параграфѣ 38-мъ Ганеманъ довазываеть, что "когда новая несходная бользнь сильные предшествовавшей, то прежняя болѣзнь останавливается на время новою, пока послѣдняя сама пройдетъ или излѣчится". Въ подкрѣпленіе этого закона онъ приводитъ много цитать, изъ коихъ достаточно будетъ упомянуть о слѣдующихъ: Тульпіусъ (Obs. Lib. I, 8) сообщаеть, что двое дѣтей, подверженныхъ падучей болѣзни, заразились чесоткою, при чемъ эпилептическіе припадки прекратились, но какъ скоро чесотка прошла, эпилепсія возвратилась снова. По наблюденіямъ Шёпфа (Hufeland's Journal, XV, 11) чесотка исчезала на все время, пока больной страдалъ скорбутомъ, но по излѣченіи цынги появлялась снова. Корь задерживала воспаленіе, причиненное прививкою оспеннаго вируса, а въ пѣкоторыхъ случаяхъ даже предупреждала высыпаніе оспы пока не оканчивала свое теченіе, когда оспа. появлялась снова.

Въ различныхъ параграфахъ, напр. въ 50 и 52 и др., Ганеманъ доказываетъ, что хотя болѣзни и могутъ пріостанавливать другъ друга, но какъ терапевтическія мѣры онѣ безполезны, потому что сопряжены со многими неудобствами и опасностями. Изъ этого слѣдуетъ, что въ цѣлебныхъ видахъ можно употреблять только хорошо изслѣдованныя лѣкарства, согласно закону подобія, который находитъ себѣ аналогичные процессы въ патологическихъ и влиническихъ отчетахъ. Такъ, въ параграфѣ 43-мъ говорится: "Но совсёмъ иначе бываетъ при стеченіи двухъ подобныхъ болёзней, т. е. когда къ существующей болёзни присоединяется другая, сильнёйшая и сходная съ нею". Въ двухъ слёдующихъ параграфахъ (44 и 45) Ганеманъ утверждаетъ, что "двё сходныя болёзни не могутъ ни отражать, ни взаимно задерживать другъ друга. Дёйствительно, двё болёзни, хотя и различныя между собою по своей сущности, но вполнё сходныя по своимъ чистымъ дёйствіямъ, т. е. относительно вызываемыхъ ими страданій и припадковъ, всегда взаимно уничтожаются, встрёчаясь въ одномъ и томъ же организмѣ".

Въ подкрѣпленіе этого широкаго заявленія Ганеманъ выбираетъ примѣры изъ ограниченнаго разряда болѣзней, которыя происходятъ отъ постояннаго міазма и извѣстны подъ опредѣленнымъ названіемъ. Изъ нихъ выдающееся мѣсто занимаетъ оспа, столь извѣстная по жестокости своихъ симптомовъ и служившая чрезвычайно часто для излѣченія многочисленныхъ болѣзней, сходныхъ съ нею по симптомамъ. Такъ напр. по наблюденіямъ Дезотё (Traité de l'inoculation, р. 189) и Лероа (Heilkunde für Mütter, р. 384) прививка оспы излѣчивала хроническое воспаленіе глазъ.

Цитируя изъ различныхъ источниковъ, Ганеманъ приводить длинный списокъ случаевъ, излъченныхъ оспою: паршу на головъ, глухоту, опухоль яичекъ, кровавый поносъ. Тоже самое наблюдалось относительно прививной оспы, которая, въ силу сходства ея вторичнаго міазма, способна вызывать извъстнаго рода эритему и излъчивать у дътей подобныя же застарълыя и тягостныя сыпи. Между прочимъ она излъчила распухшую и полупараличную руку, а также перемежающуюся лихорадку у двухъ особъ, какъ свидътельствуетъ Hardedge младшій (Hufeland's Journal, XXIII), въ подкръпленіе замъчанія Джона Гёнтера (On venereal Disease, р. 4), что двъ лихорадки (сходныя) не могуть совмъщаться въ одномъ и томъ же тълъ (Органонъ, параграфъ 46).

Въ вышеприведенныхъ примърахъ Ганеманъ находитъ сильную поддержку открытому имъ закону подобія, утверждая, что эти естественныя излъченія всего яснье и убъдительнье учатъ врача выбору искусственныхъ болъзнетворныхъ силъ (лъкарствъ), способныхъ уничтожать болёвни вёрно, скоро и прочно, а именнотакихъ, которыя подобны припадкамъ болъзни и нъсколько сильные ея (параграфы 47 и 48).

Хотя такіе прим'єры не безинтересны, но они им'єють очень мало положительной цёны, если не подкрёпляются научными опытами. Методы такихъ опытовъ совершенствуются въ настоящее время въ рукахъ самыхъ способныхъ людей, и зам'єчательная аналогія существующая между клиническими результатами, собранными Ганеманомъ, и современными токсинами не можетъ не поразить даже поверхностнаго наблюдателя,

Но сущность вопроса состоить въ томъ, сдёлалъ ли на самомъ дёлё Ганеманъ все необходимое для установленія и укрёпленія опредёленнаго закона лёченія, и вправё ли мы основываться на томъ, что совершено однимъ наблюдателемъ, хотя бы и знаменитымъ, сто лётъ тому назадъ. Бактеріологическія изысканія этого вопроса не касаются, они идутъ по другому направленію, хотя и могутъ современемъ послужить доказательствомъ существованія закона подобія, но это будетъ случайно и помимо цёлей этихъ изслёдованій.

Главною цёлью Ганемана было отыскать факты въ подкрёпленіе своего закона и онъ произвель, на сколько мнё извёстно, только одинъ опытъ. Нельзя не сожалёть, что, песмотря на несовершенство существовавшихъ тогда методовъ, такой проницательный наблюдатель и обобщитель на счелъ нужнымъ продолжать опыты, такъ какъ для возведенія какой либо гипотезы въ законъ весьма важными условіями являются частые повторные опыты, сличеніе многочисленныхъ результатовъ и контрольныя испытанія.

Ганеманъ впослёдствіи испыталъ на себё много лёкарствъ, цёлебныя свойства которыхъ въ болёзняхъ были извёстны, какъ напр. аконитъ, белладонна, мышьякъ и пр. Такъ какъ испытанія показали, что ихъ цёлебныя силы зависёли отъ подобія ихъ дёйствій съ припадками болёзни, то и ихъ можно причислить къ индуктивнымъ опытамъ, подкрёпляющимъ законъ подобія. Но Ганеманъ, повидимому, производилъ ихъ не съ этою цёлью, полагая, что законъ этотъ достаточно доказанъ его испытаніемъ кины и приведенными имъ клиническими цитатами.

138

Въ теченіе двадцати лёть послё перваго обнародованія правила similia similibus curantur (лёчи подобное подобнымъ) возникла объемистая гомеопатическая литература, состоящая преимущественно изъ клиническихъ отчетовъ объ излёченныхъ случаяхъ. Всё эти отчеты, напечатанные въ Германіи, вмёстё съ переводами статей, появившихся на иностранныхъ языкахъ въ промежутокъ времени между 1822 и 1858 годами, были собраны и изданы Рюкертомъ въ пяти томахъ, включая одинъ томъ, составленный д-ромъ Осhme. Въ настоящее время этотъ клиническій матеріалъ достигъ громадныхъ размёровъ, но онъ еще не разработанъ. Мы съ гордостью указываемъ на эти подвиги и говоримъ міру: какихъ же требуется еще доказательствъ нашихъ успёховъ?

Между тёмъ вполнѣ безпристрастный наблюдатель, ищущій дѣйствительныхъ причинъ и соотношеній вещей, не можетъ не замѣтить, что здѣсь не хватаетъ одного существеннаго элемента, отсутствіе котораго въ значительной мѣрѣ умаляетъ значеніе нашей теоріи клиническаго опыта — свѣдѣній объ общемъ числѣ лѣчимыхъ случаевъ, и даже о числѣ случаевъ извѣстнаго разряда.

Согласно проствйшимъ принципамъ статистики, необходимо знать оба фактора или разряда—отрицательный и положительный-Что бы мы сказали, если-бы кто-нибудь въ этомъ собраніи заявилъ, что въ теченіе тридцати лѣтъ практики онъ потерялъ всего пять случаевъ воспаленія легкихъ? Естественный выводъ былъ бы тотъ, что онъ спасалъ сто процентовъ больныхъ. Но мы пришли бы къ прямо противоположному заключенію, если бы онъ сказалъ, что онъ спасъ только пятерыхъ больныхъ. То же самое относится и до всякаго способа лѣченія, публикующаго исключительно одни излѣченія. Точно такъ же недостовѣрны и сомнительны были бы свѣдѣнія объ однѣхъ неудачахъ. Итакъ, чтобы имѣть подъ собою твердую почву, намъ необходимо имѣть свѣдѣнія объ общемъ числѣ лѣчимыхъ случаевъ.

Правда, у насъ есть кое какія отрывочныя данныя, но ихъ недостаточно, и я постараюсь далёе показать, какъ ихъ можно добыть. Пока же на предложенный вначалё вопросъ можно отвёчать.

только въ отрицательномъ смыслё, а именно, законъ подобія нельзя считать безусловно доказаннымъ, и для того, чтобы его окончательно утвердить, мы нуждаемся въ болёе формальныхъ доказательствахъ, доставляемыхъ индуктивными экспериментальными изысканіями.

Медицинскій мірь не признаеть закона подобія. На нась лежить обязанность отвёчать на возраженія нашихь оппонентовь, и представлять доказательства истиниости нашей системы. Ни сколько не умаляя гомеонатической практики и ся средствь, я все таки скажу, что если мы будемь стоять на одномь мёстѣ, не заботясь объ усиленіи этихъ средствь, то это будеть все равно, что идти вспять. Не слишкомъ ли долго стояли мы на одномъ мёстѣ, довольствуясь существующимъ порядкомъ вещей? Ганеманъ подвинулъ впередъ врачебное искусство на широкій шагь сто лѣть тому назадъ, и если мы въ теченіе слѣдующаго столѣтія не сдѣлаемъ такого же шага, то наше положеніе и черезъ сто лѣть будетъ такимъ же, каково оно теперь.

Настоящая записка осталась бы безцёльною, если бы я не предложилъ средства къ достиженію какихъ нибудь осязательныхъ результатовъ, хотя бы даже отрицательныхъ и невполнё достовёрныхъ. Уже слишкомъ десять лётъ я отъ времени до времени публикую статьи, клонящіяся къ разъясненію предмета, въ надеждё побудить тёхъ, кто располагаетъ временемъ, взяться за дѣло, — и не совсёмъ безуспѣшно. На обращенные ко мнѣ запросы, я отвѣчалъ въ слѣдующихъ выраженіяхъ, выставляя необходимость экспериментальныхъ изслѣдованій: <sup>1</sup>)

Ганеманъ избралъ объектомъ опытовъ человѣческій организмъ, но, къ несчастью, онъ оказывается самымъ труднымъ и недостовѣрнымъ объектомъ. Способность человѣка выражать свои ощущенія словами, болѣе или менѣе краснорѣчиво, является какъ разъ элементомъ, ведущимъ къ недоразумѣніямъ и заблужденіямъ. Человѣкъ долженъ быть не первымъ, а послѣднимъ объектомъ опытовъ, служа окончательнымъ контрольнымъ испытаніемъ, и

140

F

<sup>&</sup>lt;sup>1</sup>) См. Hahnemannian Monthly sa іюнь 1887 г. "Aphorisms on the Methods of Proving", etc.

самъ долженъ подлежать контролю. Результаты, получаемые на животныхъ, находящихся подъ вліяніемъ лѣкарствъ, и сличеніе ихъ съ здоровыми животными доставили бы болѣе положительные симитомы, хотя и въ меньшемъ числѣ, и эти опыты служили бы контрольными испытаніями для дальнѣйшихъ испытаній, производимыхъ на человѣкѣ.

Изъ животныхъ до сихъ поръ для опытовъ выбирались преимущественно собаки, кошки и морскія свинки, и странно, что имъ не подвергается свинья, какъ животное всеядное и чрезвычайно плодовитое. Можно предположить также, что и низшія животныя, моллюски и т. п., въ особенности лягушки, также различныя насёкомыя и рыбы, были бы очень полезны въ этомъ отношеніи, такъ какъ ихъ легко добыть, легко содержать и наблюдать въ ихъ естественныхъ условіяхъ. Есть доказательства, что эти животныя вполнё чувствительны къ токсическимъ эффектамъ, которые у нихъ бываютъ однообразнёе и не такими сложными, какъ у высшихъ животныхъ. Вмёстё съ тёмъ, они легче поддаются вліянію токсическихъ веществъ, вводимыхъ въ ихъ пищу.

Противники опытовъ надъ животными часто говорятъ, что эти опыты не даютъ достаточно върныхъ свъдъній относительно дъйствія лъкарствъ на человъка, но такое мнъніе не поддерживается фактами и наблюденіями искусныхъ экспериментаторовъ <sup>1</sup>).

Такъ какъ я не имѣю въ виду въ этомъ краткомъ очеркѣ входить въ подробное описаніе различныхъ методовъ, то, отвѣчая на мой первоначальный вопросъ, я ограничусь изложеніемъ основныхъ началъ. Прежде всего скажу, что хотя достаточно извѣстно, что лѣкарственныя вещества способны производить болѣзненныя (патологическія) состоянія, т. е. дѣйствовать какъ яды, доказательства ихъ цѣлебныхъ свойствъ весьма скудны, едва заслуживая названія общаго вывода изъ клиническихъ результатовъ, въ которыхъ никогда не обращалось должнаго вниманія на общее число лѣчимыхъ случаевъ и на отрицательный элементъ неудачъ.

141

1

<sup>&</sup>lt;sup>1</sup>) Си. Руководство къ экспериментальной токсикологии, цюрихскаго профессора физiологии Германа.

Поэтому-то необходимо, чтобы цплебныя силы мъкарстез быми бы такъ же положительно доказаны, какъ и ихъ способность вызывать бользненныя, т. е. патологическія состоянія, и прежде всего мы должны экспериментально опредъмить возможно-ми остановить ими измъчить помощью лъкарстез искусственно вызванную бользнь. Другими словами, хотя изъ нашихъ испытаній надъ человъкомъ намъ кое-что извъстно объ искусственныхъ бользняхъ, но намъ предстоитъ еще научиться многому, и въ особенности какъ измъчивать ихъ искусственно, т. е. какъ возбуждать у животныхъ бользнь посредствомъ лъкарстеъ, а затъмъ какъ излъчивать такую мъкарственную бользнь.

Нужно отличать этоть способь индуктивнаго изысканія оть того, которому слёдують бактеріологи. Ихь способь относится до токсическихь дёйствій бактерій, наша же терапія имёеть дёло исключительно съ лёкарствами, а потому и требуеть особенныхь и спеціальныхъ методовъ изслёдованія. Затёмъ, бактеріологь преслёдуеть косвенный путь въ приготовленіи своихъ культуръ, и прибёгаетъ къ косвениому процессу, возбуждая болёзни черезъ посредство живого организма и порождая ядъ, тогда какъ экспериментирующій лёкарствами получаетъ свои результаты прямымъ путемъ, производя искусственную болёзнь и затёмъ излёчивая ее.

Бактеріологъ съумёлъ производить и излёчивать искусственныя болёзни косвеннымъ путемъ, намъ остается достигнуть этого непосредственными лёкарственными испытаніями.

Въ вышеупомянутой статьё я коснулся въ общихъ чертахъ пути, которому должно слёдовать при этихъ опытахъ; установлять особенныя правила было бы безполезно, потому что даже лицу мало свёдущему извёстно, съ какими трудностями сопряжено производство опытовъ въ новой области. Трудности эти такія же, какія встрёчаетъ изслёдователь въ новой странѣ: онъ надёется достигнуть опредёленнаго мёста, но о пути, по которому ему надлежитъ идти и о томъ, куда приведетъ его этотъ путь—онъ ничего не знаетъ; онъ ищетъ одного, а можетъ найти нёчто совсёмъ иное.

Изслёдователь долженъ быть человёкомъ геніальнымъ— Ньютономъ, Ганеманомъ, Пастеромъ, Кохомъ; онъ долженъ обладать юными силами, средствами и досугомъ, мы же, труженики, должны наблюдать, и ждать, и учиться.

Разсмотримъ теперь вкратцё другую сторону предмета, выраженную въ началё формулированнаго мною вопроса—выводы изъ общей практики. Для того, чтобы рёшить какой нибудь научный вопросъ, какъ непосредственнымъ опытомъ, такъ и выводомъ изъ наблюденій, необходимо, прежде всего, собрать достаточное число случаевъ и подраздёлить ихъ на отрицательные и положительные; затёмъ нужно опредёлить, который изъ этихъ двухъ разрядовъ преобладаетъ. Перевёсъ этотъ, по численности, долженъ быть рёшительнымъ и преобладающіе случаи успёха или неудачи должны отличаться всёми признаками достовёрности.

Примёння эти правила въ влиническимъ результатамъ, съ цёлью опредёлить получены ли они вслёдствіе употребленныхъ лёкарствь, мы встрёчаемь весьма скудный матеріаль. Это происходить отъ недостатка отчетовъ о болфзняхъ, пользуемыхъ безъ **ивкарс**твъ и безъ всякаго вмѣшательства, которое могло бы повліять на теченіе болёзни. Такъ называемые выжидательные примёры Дитля, хотя и мночисленны, но не могуть быть признаны строго выжидательными. Съ другой стороны мы имвемъ громадное воличество случаевъ, лёчимыхъ лёварствами и другими мёрами, расчитанными на то, чтобъ повліять на теченіе болізни, какъ въ частной правтикѣ, такъ и въ больницахъ. Это относится и до гонеопатической школы, гдё, какъ я показаль, собираются положительные и желаемые результаты, тогда какъ мы находимся въ невѣдѣніи о существенныхъ элементахъ вопроса, а именно, объ общемъ числё пользуемыхъ случаевъ и общемъ числё отрицательныхъ результатовъ, включая смертные случаи и безуспѣшныя лѣченія.

Какъ и при разборѣ непосредственныхъ индуктивныхъ изысканій, я могу разсмотрѣть клиническія доказательства только въ общихъ чертахъ. Вопросъ можетъ быть вкратцѣ формулированъ такъ: Для того, чтобъ доказать, что данный случай болъзни былъ измъченъ мъкарствомъ, необходимо доказать, что онъ не излъчился бы и продолжительность его не сократилась бы безъ употребленія мъкарства. На этокъ основанъ весь вопросъ о превосходствѣ или недостаткахъ различныхъ медицинскихъ школъ и терапевтическихъ методовъ; отъ этого же зависитъ и рѣшеніе пустыхъ и безплодныхъ распрей, существующихъ между аллопатіей и гомеонатіей, между регулярною и нерегулярною практикою. Вмѣсто того, чтобъ пытаться разрѣшить чисто научный вопросъ по его заслугамъ, обѣ стороны предпочитаютъ ссориться о вѣрованіяхъ, догматахъ и этическихъ вопросахъ; утверждать же, что только гомеонаты придерживаются вѣрованій — это одна изъ тѣхъ нелѣпостей, которыя вытекаютъ изъ полнѣйшаго невѣжества.

Говоря это, я не упрекаю ни людей, ни время, ни обстоятельства, но я сожалёю о недостаткё согласія между врачами. Пусть другіе спорять сколько душё ихъ угодно, намъ же слёдуеть сдёлать шагь впередъ къ установленію лучшаго порядка вещей, и настаивать на полученіи вёрныхъ научныхъ данныхъ. Вёрна ли гомеопатія, или нётъ, она будетъ преуспёвать или погибнетъ не какъ вёрованіе, а какъ научный вопросъ, и должна быть подвергнута новёйшимъ научнымъ испытаніямъ. Я полагаю, что она готова подчиниться рёшенію такихъ испытаній; если же антагонистичныя школы откажутся отъ нихъ, то пусть на нихъ ложится и отвётственность.

Когда у насъ не было больницъ, невозможно было применить значительную часть требуемыхъ опытовъ, но теперь, когда ихъ имъется изрядное число, больницы эти упустили бы изъ виду важную часть своего raison d'étre, если бы онѣ отказались доставить средства для разрѣшенія этихъ вопросовъ. Въ виду этого, пусть, напримеръ, этотъ Институтъ постановитъ, чтобы всё острыя болѣзни, или хотя бы часть ихъ, скажемъ воспаленіе легкихъ и тифоиды, наблюдались въ больницахъ, въ теченіе нѣсколькихъ лѣтъ, безъ примѣненія какихъ бы то ип было лѣкарствъ. Затѣмъ, когда будеть собрано нёсколько соть такихъ случаевъ, тоть же разрядь болёзней и въ томъ же числё слёдуеть пользовать лёкарствами, или просто сравнить результаты съ прежде лѣчимыми. Подобные опыты, произведенные въ больницахъ объихъ школъ, доставили бы совершенно новыя и драгоцённыя свёдёнія. Они показали бы намъ разницу между настоящимъ выжидательнымъ способомъ при современномъ уходѣ за больными и медицинскимъ

144

явченіемъ старой школы. Въ какомъ видѣ представились бы наблюденія въ нашихъ больницахъ — сказать невозможно, но, во всякомъ случаѣ, пора бы добыть эти результаты.

Могуть возразить, что это значило бы подвергать больного опасности и, вѣроятно, многіе врачи не рѣшились бы испытать этоть способь и, такимъ образомъ, оказалось бы, что требуется болёе мужества для того, чтобъ не давать лёкарствъ, чёмъ давать, и почему? Потому что у врачей вошло въ привычку давать паціенту вавую нибудь дозу, массивную или безконечно малую, аллопатическую или гомеопатическую. Между тёмъ, если обсудить вопросъ спокойно и безпристрастно, то можно только удивляться, какъ врачи рѣшаются прописывать какія бы то ни было лёкарства. Кто поручится, что извёстная доза, крупная или малая, излёчить болёзнь, что она какъ разъ подходящая и вполнё безопасная? При настоящемъ положении медицинской науки наше невъдъніе далеко перевъшиваетъ наше знаніе и тотъ будетъ нанлучшимъ методомъ лёченія, который находится на сторонѣ безусловной безопасности. Не давая лёкарства, мы можемъ не излёчить, прописывая же лёкарства, мы можемъ причинить вредъ. Только вышеописанными опытами возможно превратить раздоры, только на основании такихъ опытовъ удержатся или погибнутъ различные способы лѣченія. Безъ нихъ же партійность, остравизмъ и интриги будутъ господствовать до окончанія вѣка.

Для непосредственнаго испытанія закона подобія мы должны искать помощи съ одной сторопы отъ больницъ, съ другой—отъ физіологическихъ лабораторій. Частная практика въ этомъ отношеніи безполезна, такъ какъ занятые врачи не имѣютъ досуга собирать и сличать результаты; можно было бы поручить эти опыты врачамъ, состоящимъ при больницахъ, но и у нихъ едвали хватило бы свободнаго времени, а потому остается надѣяться, что будутъ съ этою цѣлью учреждены спеціальныя должности.

При производствѣ этихъ опытовъ можно бы было попутно разрѣшить, независимо отъ главнаго вопроса: излѣчиваютъ-ли лѣкарства и какъ, еще нѣкоторые второстепенные вопросы, напр.: о дозѣ, относительно которой такъ храбро сражаются въ нашей школѣ уже цѣлое столѣтіе. Итакъ, пусть же американскій гомеопатическій институть выразить свое желаніе и намёреніе, постановивь резолюцію, и обратится съ нею не только къ нашей школё, но и во всёмь другимъ медицинскимъ школамъ. Ничто не содёйствовало бы болёе уничтоженію антагонистичныхъ секть, чёмъ рёшеніе вопроса путемъ точнаго опыта, такъ чтобы наша практика покоилась на знаніи врача, а не на его вёрованіи.

Въ заключеніе, всёмъ тёмъ, которые видять въ этихъ аргументахъ сёмена ереси и желаніе умалить труды гомеопатовъ, всёмъ тёмъ, которые, слёпо слёдуя по стопамъ Ганемана, считаютъ свою практику совершенною, всёмъ тёмъ, которые укажутъ на мои слова, какъ на доказательство моей неспособности и моихъ неудачъ, я могу только сказать: докажите мнё на дёлѣ, а не только голословно, что ваша практика успёшнѣе, или замолчите. То же самое скажу я и противникамъ гомеопатіи. Пока еще предстоитъ столько работы, игру между двумя школами нужно считать ничьей.

Примиренія можно достигнуть только указаннымъ мною путемъ и ужъ никакъ не заявленіями о превосходствѣ и партійною исключительностью.

### О борьбѣ съ чумою. Д-ра Ч. Р. Мостовича.

«Nec magis id nunc est, nec erit more, quam fuit ante». Lucret. Dever. nat. Y, 1134.

Въ послѣднее время только и слышны оптимистическія надежды, возлагаемыя на открытую докторомъ Іерсеномъ противочумную сыворотку, а другъ послѣдняго, извѣстный докторъ Ру, высказалъ совершенно успокоительное мнѣніе относительно чумной эпидеміи, ростъ которой въ настоящее время такъ безпокоитъ Европу. Онъ не вѣритъ, чтобы эпидемія открылась у насъ и не видитъ никакого повода къ страху, и, — "если зараза появится у насъ, говоритъ онъ, вопреки моимъ предсказаніямъ, то мы позаботимся о

146

томъ, чтобы все было приготовленно въ встрѣчѣ ея". — Теперь Іерсенъ, какъ извѣстно, отправился уже на театръ чумного очага въ Бомбей.

Какъ ни успоконтельны подобныя упованія исходящія, притомъ отъ лица столь авторитетнаго въ наукѣ, какъ докторъ Ру, тѣмъ не менѣе было бы немного поспѣшнымъ на нихъ полагаться.

Конечно, открытія Пастера, Ру и Іерсена не маловажны, но и болёзнь, съ которой собирается послёдній самоотверженно сразиться, не столбнякъ, водобоязнь, дифтерить или даже холера, какъ она ни страшна! Съ древнъйшихъ временъ врачи и народы склонялись передь чумой, какъ передъ "бичемз Божьимз" (flagellum Dei!). Отець медицины Гиппократь видёль уже вь ней "нѣчто божественное" и черезъ 22 столѣтія повторялъ тоже одинъ изъ великихъ врачей XVII въка, Сиденгамъ. Достаточно упомянуть, не говоря уже объ эпидеміяхъ древности — чумы Аэинской и Сиракузской, Орозія, Антонина и Кипріяна, что число жертвь, унесенныхъ черною чумою въ 1348 году<sup>1</sup>) въ Европѣ, Геккерь считаеть не менте 25 милліоновь, а Клименть VI опредвляеть, что въ ту же эпидемію въ Азіи число умершихъ дошло до 23 милліоновъ! Въ одной Италіи, во всёхъ болѣе значительныхъ городахъ умирали десятки и сотни тысячъ: въ Венеція, наприм'яръ, умерло 100,000, во Флоренція-96,000, Неаполі-60,000, Генуѣ — 40,000, Ни Геккеръ, ни Гезеръ не сомнѣваются въ точности этихъ высовихъ цифръ. Любопытно, что могутъ поделать, хотя бы и удачныя впрыскиванія противочумной сыворотки Іерсена въ борьбѣ съ такими грандіозными цифрами больныхъ? Гдѣ найти и достаточный запасъ сыворотки и персональ, умѣющій примѣнять ее? Даже при холерѣ, различныя инъекціи, какъ физіологическій растворъ и др., быть можеть и не безполезныя въ иныхъ случаяхъ, оставались для массъ недоступными.

А потому, чёмъ спокойно полагаться на успёхи современной профилактики и гигіены, быть можеть и весьма пригодныхъ въ

<sup>&</sup>lt;sup>1</sup>) Капитальныя изслёдованія Геккера и Гевера вполиё выяснили, что эпидемія эта состояла изъ бубонной чумы. *Hecker*, D. schwarze Tod im XIV Jahrhunderte. Berlin 1832.

маленькомъ масштабѣ, не слѣдуеть забывать и эмпирію, выработанную опытомъ прошедшихъ временъ.

Правда эмпирія древнихъ въ чумѣ незначительна, а терапія и того менѣе, но все-же есть и не безполезныя указанія.

Такъ, въ противоположность холерѣ, которая, повидимому, совсѣмъ не считается съ грязью и вообще дурными санитарными условіями, поскольку они не совпадаютъ съ нищетою и дурнымъ питаніемъ, — чума требуетъ безусловной опрятности жилья и чистоты тѣла, которые, сами по себѣ, не только предупреждаютъ заболѣванія, но нерѣдко ведутъ и къ выздоровленію.

По словамъ Деженетта <sup>1</sup>), если на 30,000-ую французскую армію въ Египтѣ смертныхъ случаевъ отъ чумы было только 1689 (въ томъ числѣ и 40 военныхъ врачей), то именно благодаря постояннымъ купаньямъ въ морѣ. Многочисленныя наблюденія, опять-таки въ противоположность холеры, указываютъ, что чума боится воды и... масла! Покрайней мѣрѣ, на Востокѣ, давно замѣтили, что чума щадитъ водоносовъ и торговцевъ масломъ, въ Европѣ, какъ увидимъ ниже, тоже самое наблюдалось и по отношенію къ продавцамъ табака.

На подобный же факть могу указать и изъ собственнаго своего опыта. Въ нёсколькихъ верстахъ къ сѣверу отъ г. Гори, находится значительная деревня Хелтубани. Воды въ ней нѣтъ, кромѣ родниковой; большинство крестьянъ живетъ подъ землею, вмѣстѣ съ домашнимъ скотомъ и птицей, а потому и крайне нечистоплотно. Кучи навоза и разныхъ отбросовъ высоко поднимаются возлѣ каждаго такого жилища, и, конечно, дезинфекцируются только солнцемъ и постоянно здѣсь дующими вѣтрами. И странное дѣло! въ три холерныя эпидеміи, которыя были при мнѣ въ горійскомъ уѣздѣ, а говорятъ и раньше въ 1848 и 30-хъ годахъ, не было ни одного холернаго случая въ этой деревнѣ, хотя она и лежитъ на главномъ проѣзжемъ трактѣ изъ Гори по карталинской равнинѣ. Между тѣмъ, лѣтъ 40 тому назадъ, жившіе еще нѣкоторые современники чумы въ Закавказьи, бывшей въ 1797 году, мнѣ неоднократно разсказывали, что отъ этой

<sup>1)</sup> Desgenettes. Hist. méd. de l'armée d'Orient. Paris 1830.

чумы погибло почти все населеніе Хелтубани и спаслись только князья и нёкоторые изъ жителей, бёжавшіе во время въ гористую Осетію.

Позволю себѣ теперь привести образчикъ того, какъ боролись съ чумой наши предшественники въ половинѣ XVII столѣтія. Въ моей библіотекѣ имѣется рѣдкая книга "О чумѣ", изданная въ 1721 г. ученымъ женевскимъ врачемъ Жаномъ Манжѐ. Это дневникъ, веденный знаменитымъ профессоромъ Избрандомъ Димербокомъ во все продолженіе чумы въ 1636 и 1637 годахъ въ городѣ Nimeugue, въ Голландіи.

Начало этого интереснаго дневника посвящено описанію тіхъ міръ предосторожности, которыя употреблялись врачами его времени оть зараженія чумою и, по справедливому замічанію автора, ни на что непригодными, кромі ужаса, наводившагося ими на растерянныхъ и безъ того жителей. Міры эти главнымъ образомъ сводились на странные костюмы врачей изъ кожи, или сафьяна, со сплошной маской на голові и лиці съ приділаннымъ птичьимъ клювомъ, наполненнымъ ароматическими травами.

Авторъ не прибѣгалъ къ этимъ дѣтскимъ предосторожностямъ, а ведя самый правильный образъ жизни, старался быть мужественнымъ и внушать жителямъ довѣріе къ своей профессіи. — "Хотя я, говоритъ онъ, и совѣтовалъ другимъ не спать днемъ, а по возможности быть все время на открытомъ воздухѣ и бодрствовать <sup>1</sup>), но утомленный множествомъ больныхъ, не дававшихъ мнѣ покоя ни днемъ, ни ночью, я позволялъ себѣ часъ сна послѣ обѣда, мало употребляя вина; когда, однако, усталость одолѣвала, я подкрѣплялъ силы и бодрость духа двумя, или даже тремя стаканами хорошаго вина. Что касается пищи, то я отдавалъ преимущество мясной, обращая вниманіе на полную ея доброкачественность и избѣгалъ такой, которая приносила вредъ другимъ, какъ свинина, рыба, сельди и проч. Мясо

<sup>&</sup>lt;sup>1</sup>) Замёчательный совёть. Въ многочисленныхъ походахъ, въ которыхъ я принималъ участіе на Кавказё и Закаспійской области, я постоянно уб'єждался, что соддаты во время многодневныхъ переходовъ, несмотря на усталость и всякія невзгоды климата и погоды, были бодры и здоровы. Стоило только гдё нибудь застояться на одномъ мёстё въ бездёйствіи, какъ тотчасъ появлялись то лихорадка, то какая нибудь эпидемія.

худыхъ и заморенныхъ животныхъ и домашней птицы оказывалось также способствовавшимъ заболѣванію. Изъ напитковъ я употреблялъ выдержанное мѣстное пиво, или легкое бѣлое вино, до возбужденія нѣкоторой веселости, но никонда не до опьяненія. Вообще старался держать тѣло въ чистотѣ, а пищеварительные органы въ исправности.

"Въ 4 или 5 часовъ утра, я уже выходилъ визитировать больныхъ, пожевавъ нёсколько зеренъ кардамома, или засахаренной померанцевой корки, но, правду сказать, я страдалъ и падалъ духомъ, возвращаясь въ семь часовъ домой къ завтраку, до котораго я не могъ дотронуться, пока не выкуривалъ двухъ-трехъ трубокъ отборнаго табаку. Завтракъ мой состоялъ изъ хлёба, масла и зеленаго сыра, который я запивалъ однимъ стаканомъ пива; около 9-и часовъ, я, почти ежедневно, пилъ стаканъ бёлаго полыннаго вина, — въ 10, если было у меня время, я выкуривалъ трубку, —послё обёда курилъ двё-три и столько-же послё ужина.

"Такимъ режимомъ я предохранияъ себя въ теченіе двухъ чумныхъ лѣтъ 1636 и 1637 отъ этой болѣзни, при огромной напряженности труда, и когда въ Nimeugue не оставалось ни одного незачумленнаго дома. Свой иммунитетъ я приппсываю главнымъ образомъ табаку, при условіи полной зрѣлости его листьевъ и отборномъ качествѣ сорта. Я всегда смотрѣлъ на это растеніе, какъ на лучшее предохранительное средство отъ чумы и это јне вслѣдствіе какихъ-нибудь теоретическихъ соображеній, но вслѣдствіе многократнаго опыта на себѣ и другихъ. Къ сожалѣнію, бытовыя и религіозныя предубѣжденія большинства жителей въ Nimeugue мѣшали болѣе обширному его примѣненію.

"По окончаніи чумы я и самъ бросиль курить, опасаясь пріучить себя въ постоянному употребленію трубки, а слёдовательно и злоупотребленію этимъ могучимъ терапевтическимъ средствомъ.

"Мнѣ приходилось, за упомянутые два года, чувствовать себя нѣсколько разъ уже зараженнымъ чумою, выходя отъ больныхъ съ головокруженіемъ, чувствомъ тошноты и сжиманіемъ сердца, и тогда я немедленно отправлялся домой и выкуривалъ лежа щесть, или семь трубокъ, при чемъ каждый разъ силы мои возстановлялись, и я быль въ состояніи немедленно уходить на дальнѣйшую визитацію своихъ больныхъ.

"Употребленіе табаку между солдатами многихъ предохраняло отъ болѣзни, по словамъ ихъ командировъ. Увѣряютъ даже, что въ Лондонѣ дома, въ которыхъ продавался табакъ, были пощажены чумою. Однако въ Nimeugue такое счастіе не выпало на долю всѣхъ продавцевъ табака, такъ какъ я самъ видѣлъ нѣкоторыхъ изъ нихъ заболѣвшими этою болѣзнью. Правда, что въ домѣ главнаго торговца табакомъ, родомъ англичанина, при многочисленномъ семействѣ, былъ только одинъ случай чумы у служанки, скоро притомъ выздоровѣвшей".

Кто бы изъ современныхъ гигіенистовъ не подписался подъ этими строками далекаго предшественника? Только, при всёхъ успѣхахъ современной цивилизаціи и гигіены, гдѣ найти тотъ "зеленый сыръ", выдержанное пиво и бѣлое полынное вино, или отборный табакь, воторыми ограждаль себя оть чумы почтенный ученый XVII вѣка? Теперь все это фабрикованное, поддѣльное, какъ и самыя лёкарства... А если вспомнить, что ничто не ново подъ солнцемъ, то окажется, что и Дженнеръ и Ру и самъ Іерсенъ имѣли своихъ предшественниковъ 1). О прививкѣ оспы упоминаеть за 6 вѣковъ до нашей эры индійскій врачъ Сушрута, а путешественникъ прошлаго столѣтія Гульденштеттъ говоритъ о таковомъ же обычав въ Грузіи, заимствованномъ будто-бы изъ Китая. О серотерація встрівчаются намеки еще у Овидія <sup>8</sup>), а прививка чумы нёсколько разъ производилась съ успёхомъ, по словамъ доктора Лаверана, въ концѣ прошлаго и началѣ нашего столетія. Бывали, конечно, и печальные исходы, какъ съ англійскимъ врачемъ Уайтомъ, привившемъ себѣ въ 1812 году чуму и черезъ недблю умершимъ. Въ 1824 году невій фармацевть Церути вздумаль прививать чуму ради предохраненія; хотя самъ и остался живъ, но изъ 6 человёкъ, согласившихся на такую прививку, 5 умерло. Но зато, въ 1835 г., въ Камрв были произведены опыты на 5 приговоренныхъ къ смерти преступни-

<sup>&</sup>lt;sup>1</sup>) Броунъ-Секаръ — даже какого-то фараона первыхъ династій, какъ объ этомъ сообщалось въ Journal des Savants, кажется за 1895, пли 94 годъ.

<sup>)</sup> Principiis obsta sero medicina paratur. Ovid.

кахъ и совершены въ присутствія Гаетани-бея, Клотъ-бея, Лашеза и Бюлара<sup>1</sup>); только одинъ изъ преступниковъ заразился доброкачественною чумою. Многіе врачи еще раньше, какъ и упомянутый выше Деженетть, безуспѣшно пробовали прививать чуму самимъ себѣ. Какъ не вспомнить при этомъ словъ Гиппократа, что "въ болѣзняхъ бываетъ и такъ и этакъ; тѣже лѣкарства въ однихъ случаяхъ помогаютъ, а въ другихъ нѣтъ".

Что же касается терапіи, то старинные врачи мало къ ней прибъгали, а прозорливъйшіе, какъ и цитированный Димербокъ, прибъгали лишь въ общей, примѣнительно въ преобладающимъ симптомамъ у того, или другого больнаго. Въ средневъковой меавцинѣ преобладалъ однаво теріявъ, средство, считавшееся полезнымь даже оть укушенія змей. Въ сущности теріяковъ было много и мы даже не знаемъ хорошенько ихъ состава; однако въ этомъ electuaria theriacale преобладали опій, медъ, различныя пряности и желёзный купоросъ. Согласно саксонской фармакопеѣ. одинъ унцъ этого препарата содержить около 5 гранъ опія. Есть еще такъ называемый измецкій теріякъ съ примѣсью можжевельника. Но насколько мало приносили пользы всё эти теріяки, лучшее довазательство представляеть намъ смерть веливаго художника Тиціяна, который, хотя и бѣжаль во время обнаружившейся въ 1576 г. чумы изъ Венеціи, на свою родину въ Piege di Cadore, но и тамъ былъ ею застигнутъ и умеръ полный еще силъ, хотя уже на сотомъ году жизни, несмотря на двухъ падуанскихъ профессоровъ, щедро кормившихъ его теріякомъ.

Что касается современной терапіи, то можно безошибочно сказать, что во всёхъ повальныхъ инфекціонныхъ болёзняхъ гомеопатическая оказывается самою надежною...

г. Гори. 26 января.

<sup>1)</sup> Bulard. De la peste orientale. Paris. 1839

# Лицевая боль (tic douloureux) и мигрень.

## Аллопатическое и гомеопатическое лѣченіе.

Д-ра II. Жуссе (P. Jousset).

Недавно въ больницѣ Cochin д-ръ Gilles de la Tourette прочелъ лекцію о лѣченіи лицевой боли и мигрени (см. "Sem. médicale", 21 іюня 96 г.); по его мнѣнію лицевую боль можно лѣчить только по Trousseau большими и постепенно возрастающими дозами опія, а тяжелую мигрень можно лѣчить по Charcot бромистымъ каліемъ, назначаемымъ какъ при эпилепсіи. Гомеопатическая терапія имѣетъ другія средства, болѣе дѣйствительныя и менѣе жестокія, чѣмъ опій и бромистый калій; при этихъ двухъ трудно уступающихъ лѣченію болѣзняхъ гомеопатія имѣетъ успѣхъ, который слѣдуетъ здѣсь отмѣтить.

1. Лицевая боль. Gilles de la Tourette представилъ весьма върную характеристику лицевой боли. Эта болёзнь всегда характеризуется весьма тяжелыми приступами боли, которыя появляются внезапно, продолжаются отъ нёсколькихъ секундъ до одной минуты и совершенно исчезаютъ съ тою же быстротою съ какой появились. Это настоящія молніеносныя боли, которыя наблюдаются при спинной сухоткѣ.

Этоть авторь справедливо отличаеть лицевую боль оть истерической невралгіи, которая характеризуется тяжелыми рвущими болями; но послёднія не вполнё исчезають и кром'ь того тёсно связаны съ истеричными припадками и судорогами, которыя легко распознавать. Истерическія невралгіи излёчиваются внушеніемъ-

Авторъ говоритъ еще о лицевой боли, которая находится въ зависимости отъ опухолей и менингитическихъ отложений сифилитическаго происхождения и уступаютъ ртути и юдистому калию. Кромѣ этихъ двухъ категорий случаевъ остается лицевая боль, которая справедливо считается крайне местокой и неизлъчимой болѣзнью. Противъ этой именно болѣзни Gilles de la Tourette рекомендуетъ одно средство-возрастающія дозы опія.

Воть его формула. Онъ назначаеть пилюли изъ 0,02 extr. thebaicae каждая. Въ первый день онъ даеть три пилюли и прибавляеть по 1 пилюль черезъ 2 дня. Онъ доходить такимъ образомъ до 10—12 пилюль въ день, т. е. 0,24 грм. опія въ день. Затьмъ, когда боли исчезли, онъ продолжаетъ давать ту же дозу въ теченіе 5 дней и потомъ постепенно ее уменьшаеть.

Съ помощію этихъ дозъ, которыя можно еще превысить, излѣчивають иногда приступъ лицевой боли. Но даже въ счастливыхъ случаяхъ дѣйствіе остается чисто палліативное, такъ какъ боли возобновляются и Trousseau, который давалъ еще большее количество опія, признается, что онъ никогда не наблюдалъ полнаго излѣченія лицевой боли.

Вотъ балансъ аллопатической терапіи одного изъ наиболѣе выдающихся представителей ея.

Мы можемъ замѣтить по этому поводу единственно то, что такой терапiей нельзя особенно гордиться.

Въ нашей школѣ мы также сознаемъ всѣ тѣ трудности, которыя представляеть лѣченіе лицевой боли; каждый изъ насъ встрѣчаль случаи, не уступавшіе никакому лѣченію. Сказавши это, мы должны прибавить, что въ Annales de l'Homéopathie описаны многочисленные случаи излѣченія лицевой боли.

Мы отмѣтимъ прежде всего три классическихъ случая лицевой боли, излѣченныхъ поперемѣннымъ назначеніемъ coccus cacti 3 и thuja 3. Одно средство давалось утромъ, другое—вечеромъ. Эти лѣкарства назначаются въ продолженіе 6 дней, потомъ три дня отдыхаютъ и возобновляютъ лѣченіе.

Мы примѣняли тотъ же способъ лѣченія еще въ большемъ числѣ случаевъ, но или мы не достигли успѣха, или потеряли больныхъ изъ виду, или же не записывали наблюденій. Слѣдовательно, на основаніи другихъ случаевъ мы не можемъ дѣлать опредѣленнаго вывода. Coccus cacti есть кошениль; thuja есть thuja occidentalis Линнея.

Д-ръ Escalicr описалъ въ "Art. med." случаи лицевой невралгін, которые не уступали невротоміи и были излѣчены туей.

154

Оть phosphor., назначеннаго въ 16-омъ, а потомъ въ 6-омъ разведенія, я получилъ хорошіе результаты въ одномъ свёжемъ случаё. Для этого лёкарства характерны боли отъ малёйшаго движенія. Боли сопровождаются судорогами мышцъ въ болёзненной области. Больной, о которомъ я говорю, такъ боялся движеній, необходимыхъ при пріемё пищи, что онъ рисковалъ умереть съ голоду.

13 мая 1896 г., въ собраніи гомеопатическаго общества, д-рь *Parenteau* сообщиль также случай значительнаго улучшенія оть фосфора.

Д-ръ *Kung* сообщилъ также несомнѣнные случаи лицевой невралгіи, гдѣ выздоровленіе было достигнуто высокими разведеніями arsenicum.

Belladonna давала часто улучшенія, но настоящихъ выздоровленій отъ нея не получено.

13-го мая 96 г. д-ръ Chancerel fils сообщиль гомеонатическому обществу случай лицевой боли у 50-лѣтней женщины. Благодаря боли, жеваніе было невозможно, приходилось кормить больную помощію соски. За годъ до этого мѣсячныя прекратились. Назначено: spigelia 12, 2 капли на 125,0 воды, по ложкѣ черезъ два часа. Когда наступило улучшение, лёкарство давалось черезъ большіе промежутки времени. Вслёдъ за назначеніемъ этого лѣкарства, получилось значительное облегченіе. Спустя 8 дней боли возобновились, belladonna 12 опять дала облегчение на ивсколько дней, но наибольшее улучшение получилось оть aurum 12; боли совершенно исчезли и даже спустя 4 мѣсяца не возобновились. Въ другомъ засѣданіи того же общества д-ръ Tessier сообщиль случай изличения лицевой боли оть atropin. sulfur., a Marc Jousset — случай выздоровленія оть поперемѣннаго назначенія этого средства и strychnin. sulfur. во второмъ растираніи.

Мы не намёрены въ этой статьё привести всё случаи излёченія невралгій, опубликованные въ журналахъ. Ограничимся только нёсколькими приведенными случаями; они показывають, что можно излёчить лицевую боль другими средствами, между тёмъ какъ большія дозы опія, по признанію даже приверженцевъ этой терапіи, есть палліативное авченіе и никогда еще не излвчивало ни одного случая лицевой боли.

П. Люченіе мипрени. Gilles de la Tourette предложнъъ лѣчнть мигрень большими и продолжительными дозами бромистаго калія или вѣрнѣе смѣси трехъ бромистыхъ солей и, обладая чутьемъ клинициста, которое мы охотно признаемъ за нимъ, онъ прибавляетъ, что лѣченіе большими дозами бромистыхъ солей прибавляетъ, что лѣченіе большими дозами бромистыхъ солей примѣнимо только въ тяжелыхъ случаяхъ мигрени. Въ легвихъ случаяхъ, гдѣ приступы являются черезъ продолжительные промежутки времени, бромистыхъ солей не слѣдуетъ примѣнять, лучше уложить больного въ постель на нѣсколько часовъ каждый мѣсяцъ, чѣмъ подвергнуть его токсическому дѣйствію бромистыхъ солей — мозговое угнетеніе, разстройство пищеваренія, непріятныя кожныя сыпи.

Gilles de la Tourette назначаетъ бромистыя соли преимущественно при главной мигрени, которая сопровождается искрами въ глазахъ (scotome scintillant), своро проходящей афазіей, гемиплегіей и скоро проходящими судорогами. Вотъ подобные именно случаи мы всегда легко излъчивали высокими разведеніями (12 и 30) belladonna и iris versicolor.

Что же касается обыкновенной мигрени, то Gilles de la Tourette отказывается ее лёчить и предоставляеть ее антипирину и другимъ подобнымъ лёкарствамъ; мы же и эти случаи, хотя и не такъ часто какъ глазную мигрень, легко излёчиваемъ. Здёсь показаны nux vomica, sanguinaria canadensis, calcar. carb., belladonna, stannum и zincum.

Въ подобныхъ случаяхъ мы обыкновенно прописываемъ высокія разведенія (12 и 30), даемъ по одной дозъ утромъ и вечеромъ въ продолженіе 4 дней; затъмъ дълаютъ перерывъ на 3 дня до тъхъ поръ, пока не будетъ достигнуто удлиненіе свободныхъ промежутковъ между приступами, уменьшеніе ихъ и полное исчезновеніе.

Все вышеизложенное показываеть превосходство терапевтической реформы Ганемана. Всякій врачь, даже профессорь, должень изучать усердно и безпристрастно работы, которыя дѣлаются независимо отъ офиціальной школы. Тѣ, которые любять, чтобы ихъ называли maitres и которые считають себя таковыми, послѣдують-ли нашему совѣту? Едваии... Надѣемся, однако, что люди доброй воли, число которыхъ еще велико въ нашей профессіи, прочтуть эти строки и воспользуются ими для себя.... и для своихъ больныхъ.

# Замътка о лондонской гомеопатической больницъ.

## В. Я. Герда.

Въ 1827 году, въ свитѣ принца Леопольда Саксенъ-Кобургскаго, въ вачествѣ его лейбъ-медика, прибыль въ Лондонъ врачъ-гомеопать д-рь Куинъ (Quin), ирландець по происхождению. Онъ цознакомился съ Ганеманомъ въ Германіи, и сдёлался послёдователемъ его ученія, успёшно лёчилъ холеру гомеопатическими средствами и самъ былъ излёченъ отъ этой болёзни гомеопатіей. Талантливый врачь и широко образованный человікь, онъ въ скоромъ времени пріобрѣлъ обширную практику въ Лондонь, окруживь себя вліятельными паціентами изъ высшаго круга. которые сдълались ревностными поборниками новаго способа льченія. Научность и раціональность гомеопатіи, а равно ея счастанвые результаты, не могли также не повліять на бодёе мыслящихъ, способныхъ и честныхъ врачей, и многіе изъ нихъ приняли новое учение. Встревоженная этими успёхами, медицинская коллегія сдёлала попытку лишить д-ра Куина права правтиковать въ Лондонѣ, но, въ счастью, она не удалась. Гомеопатія продолжала распространяться и число приверженцевь ея постоянно увеличивалось. Стараніями д-ра Куина было основано въ 1844 г. общество врачей-гомеопатовъ (Britisch Homoeopathic Society), съ цёлью развитія гомеопатической науки путемъ составленія библіотеки, пзданія записокъ и сочиненій, и учрежденія больницы. Первымъ шагомъ было предположено устроить безплатную лечебницу для приходящихъ. Между темъ, усердные

поклонники Ганемана, въ видахъ споспѣшествованія цѣлямъ врачей, рѣшили сплотиться въ общество послѣдователей гомеопатіи (Britisch Homoeopathic Association), для распространенія въ публикѣ точныхъ и вѣрныхъ свѣдѣній о сущности гомеопатіи и ея результатахъ. Черезъ полтора года общество уже насчитывало 1.300 членовъ, и тогда рѣшено было основать въ Лонцонѣ гомеопатическую больницу. Въ 1850 г., апрѣля 10-го, въ день годовщины рожденія Ганемана, были открыты двѣ палаты съ 25 кроватями. Желая посвятить всѣ матеріальныя средства на поддержку этого учрежденія, общество послѣдователей рѣшило прекратить свое отдѣльное существованіе съ тѣмъ, чтобы членскіе взносы поступали всецѣло въ пользу больницы.

Въ скоромъ времени произошло событіе, сильно выдвинувшее впередъ гомеопатическую больницу и не мало способствовавшее распространению гомеопати въ Англи. Въ 1854 г. въ Лондонъ свирѣпствовала холерная эпидемія, и медицинскій совѣтъ, желая получить по возможности вёрныя свёдёнія о наилучшихъ способахъ лёченія этой грозной болёзни, назначилъ коммиссію для разсмотрѣнія отчетовъ всѣхъ практикующихъ въ Лондонѣ врачей. По всёмъ Лондонскимъ больницамъ были разосланы печатные бланки, въ которыхъ ежедневно выставлялись подробности о пользуемыхъ случаяхъ, съ обозначениемъ свойства и силы болъзни, способовъ и результатовъ лёченія, и все это дёлалось подъ наблюденіемъ спеціально назначенныхъ отъ правительства инспекторовъ. На основании собранныхъ такимъ образомъ свёдёній, медицинскій сов'ять составиль докладь, который быль представленъ парламенту. Въ виду того, что въ этомъ донесении ничего не было упомянуто о гомеопатической больницѣ, которая была предоставлена исключительно холернымъ больнымъ, парламенть, по предложенію одного изъ членовъ, потребоваль представленія не только статистическихъ данныхъ о гомеопатическомъ лѣченіи, но и всей происходившей по этому поводу переписки, и тогда оказалось, что въ то время, какъ у аллопатовъ смертность простиралась отъ 36 до 46 процентовъ, въ гомеопатической больницѣ умерло менѣе 16<sup>1</sup>/2 проц., т. е. вдвое и втрое менње. При этомъ выяснилось также, что въ виду неявки правительственнаго

#### замътва о лондонской больницъ. 159

инспектора, власти гомеопатической больницы, сами отг себя, пригласили для наблюденія за ходомъ лёченія опытнаго врача, д-ра Маклоклина (Mac Cloughlin), всегда относившагося недружелюбно къ гомеопатіи. Д-ръ Маклоклинъ удостовѣрилъ, что всѣ видѣнные имъ въ больницѣ случаи представляли собою настоящую азіатскую холеру въ ея разныхъ стадіяхъ, и что по его убѣкденію мноліе изъ больныхъ, удачно излъченныхъ гомеопатіей, умерли бы при всякомъ другомъ лъченіи. Такимъ образомъ, позорная попытка скрыть истину со стороны лицъ, облеченныхъ довѣріемъ въ такомъ священномъ дѣлѣ, потерпѣла полнѣйшее фіаско, и, какъ всегда бываетъ въ этихъ случаяхъ, только послужила къ вящему торжеству гомеопатіи.

Уже одинъ этоть офиціально удостов вренный и несомнѣнный факть громаднаго превосходства новаго способа лёченія такой опасной и скоротечной болёзни, какъ холера, вполнё оправдываль существование гомеопатической больницы. Но, независимо оть этого, общее число пользованныхъ за первые девять лѣтъ разныхь больныхъ, а именно 24.894 человъка, достаточно свидетельствовало о ея необходимости и полезности. Успёхи эти оправдывали увёренность въ дальнѣйшей поддержкѣ со стороны публики, и потому рѣшено было устроить больницу, болѣе соотвѣтствующую достигнутому гомеопатіей положенію, и виѣстѣ съ тѣмъ способную на расширеніе соразмѣрно будущему прогрессу науки. Въ этихъ видахъ, на собранный капиталъ вь 100.000 рублей, больница была переведена въ болѣе удобное и обширное понтичение. При ней быль устроень Институть сидблокь, подготовляющій значительное число опытныхъ сидѣлокъ, находящихся въ большомъ спросѣ не только въ Англів, но в на материкѣ Европы, а въ 1877 г. была учреждена школа для преподаванія гомеопатической фармакологія и терапія врачамъ и студентамъ.

Въ новомъ помѣщеніи больница просуществовала тридцать шесть лѣть, постоянно принимая все большее и большее число больныхъ, такъ что наконецъ стало очевиднымъ, что она не отвѣчаетъ, по своимъ размѣрамъ и устройству, общественнымъ нуждамъ, настоятельно требуя переустройства и расширенія. Нижеприведенная табличка показываетъ этотъ постепенный приростъ больныхъ за всѣ 45 лѣтъ, т. е. съ 1850 по 1895 г., каковой періодъ распадается на пять девятилѣтій такъ:

| 38         | первое   | девятилѣ: | rie . | • | • | • | 24.894  | больныхъ |
|------------|----------|-----------|-------|---|---|---|---------|----------|
| <b>1</b> 9 | второе   | n         | •     |   | • | • | 42.003  | 7        |
| "          | третье   | n         | •     |   | • | • | 65.995  | 7        |
| <b>"</b> ກ | четверто | e "       | •     | • | • | • | 72.420  | 77       |
| ท          | вотвп    | ת         | •     | • | • | • | 93.665  | 77       |
|            |          | I         | Bcero | • |   | • | 298.977 | больныхъ |

Цифры эти наглядно свидётельствують о постоянно возрастающемъ довѣріи публики въ гомеоцатической больницѣ и объ оцвнив этого благотворительнаго учрежденія со стороны биднаго люда, а потому въ 1890 г. признано было необходимымъ построить новую больницу. Усердные друзья гомеопатів не замедлили явиться на помощь благому дёлу, и въ самое короткое время быль собрань вапиталь безь малаго вь полмилмона рублей, и на эти деньги въ настоящее время воздвигнута великолѣпная больница, удовлетворяющая всёмъ современнымъ требованіямъ. Она построена по самымъ лучшимъ образцамъ, со всёми новёйшими приспособленіями и усовершенствованіями относительно внутренняго расположенія и устройства палать, осв'єщенія, вентиляціи и пр. Больница содержить въ себь 100 кроватей и разсчитана на ежегодный пріемъ по меньшей мірі 1.000 стапіонарныхъ и 230.000 амбулаторныхъ больныхъ. На постоянное содержаніе восемнадцати кроватей разными благотворителями сдѣланы единовременные взносы, а именно: на 15 кроватей для взрослыхъ по 10.000 р. и 3 дътскихъ вроватки по 7.500 р.

Лондонская гомеопатическая больница существуеть теперь почти полвѣка, оказавъ за это время громадную пользу обществу. Смертность въ ней ниже, чѣмъ во всякой другой лондонской больницѣ, всего только немного болѣе 3-хъ процентовъ. Она, какъ мы видѣли, всегда пользовалась расположеніемъ общества, постоянно встрѣчая самую щедрую и усердную поддержку со стороны благотворителей. Въ настоящее время она также имѣетъ много вѣрныхъ друзей и сильныхъ покровителей, и дальнѣйшее процвѣтаніе ся вполнѣ обезпечено. Въ связи съ лондонской больницей находится пріють для выздоравливающихъ (Homoeopathic Convalescent Home) въ городѣ Истбурнѣ, на южномъ берегу Англіи, заключающій въ себѣ 21 кровать, и предназначенный для больныхъ, нуждающихся въ перемѣнѣ воздуха для окончательнаго возстановленія силъ.

Кромѣ лондонской больницы существуеть преврасная гомеопатическая больница въ Ливерпудѣ (Hahnemann Hospital), построенная на иждивение одного лица, мистера Тэтъ (Tait), пожертвовавшаго на этотъ предметъ 200.000 р. Въ настоящее время въ ней 50 кроватей, но число ихъ можетъ быть увеличено до 80.

Затёмъ имёются небольшія гомеопатическія больницы и пріюты для выздоравливающихъ въ разныхъ мёстностяхъ Англіи, а именно:

Больницы: въ Бирмингамѣ на 30 кроватей, Сэнтъ-Ленардрѣ на 18 кроватей, Истбурнѣ—6 кроватей, въ Батѣ—15 кроватей, въ Плимутѣ—8 кроватей.

*Пріюты для выздоравливающих* и санаторіи: въ Саутпортѣ, Гестингсѣ, Бурнмутѣ и Слоу.

Не мѣшаетъ также упомянуть о находящейся въ Лондонѣ лѣчебницѣ для чахоточныхь и страдающихъ грудными болѣзнями. Въ этомъ учрежденіи, нѣсколько лѣтъ тому назадъ, два врача, изъ персонала въ 10 человѣкъ, лѣчили больныхъ по гомеопатическому способу. Освѣдомившись объ этомъ, ихъ коллеги пытались убѣдить попечительство исключить этихъ двухъ врачей, но попечители постановили резолюцію въ томъ смыслѣ, что каждый врачъ имѣетъ право пользовать больныхъ по своему усмотрѣнію, безъ всякаго вмѣшательства съ чьей бы то ни было стороны. Тогда семь врачей подали въ отставку, и должности ихъ были замѣщены другими. Въ настоящее время лѣчебница эта представляетъ довольно интересное явленіе — личный составъ ея состоитъ наполовину изъ аллопатовъ и наполовину изъ гомеопатовъ, и дѣло идетъ мирно и согласно.

Изъ вышеприведенныхъ данныхъ не трудно усмотрѣть какое довѣріе и расположеніе со стороны публики стяжала себѣ гомеопатія въ Англіи, такъ какъ не слѣдуетъ забывать, что всѣ эти больницы устроены на частныя средства, на суммы, пожертвованныя лицами, испытавшими на себѣ благотворные результаты гомеопатическаго лѣченія и желающими, чтобы ими могли воспользоваться люди неимущіе. Не мѣшало бы неразборчивныть и недальновиднымъ противникамъ нѣсколько призадуматься надъ этимъ знаменательнымъ фактомъ, столько говорящимъ въ пользу гомеопатіи. Правда, Англія, какъ и другія европейскія страны, не можетъ въ этомъ отношеніи сравниться съ Соединенными Штатами, тѣмъ не менѣе, и то, что сдѣлано по настоящее время, доказываетъ, что въ Англіи гомеопатія стала твердою ногою, и теперь уже никакія козни враговъ не въ силахъ выбить ее изъ занятой ею крѣпкой и прочной позиціи.

## Новости медицины.

Въ "Leipziger populäre Zeitschrift" (№ 7—8) одно духовное лицо сообщаетъ новыя свёдёнія о дёйствіи Damian'ы. Средство это въ 1 разведеніи примёнялось имъ съ очень хорошимъ успёхомъ при мигреняхъ: "часто достаточно всего 2 пріемовъ въ теченіе часа для совершеннаго прекращенія головной боли и наступленія освёжающаго сна, послѣ котораго паціентка пробуждается совершенно здоровой".

До сихъ поръ было извъстно лишь дъйствіе Damian'ы на половую сферу въ качествъ иногда весьма удачнаго средства противъ безсилія.

Д-ръ West сообщаетъ въ "British medical Journal" (январь) слѣдующій случай отравленія пикриновой кислотой (acid picrinicum):

35-лѣтній мужчина приняль по ошибкѣ вмѣсто сульфоналя нѣсколько порошковъ пикриновой кислоты, всего въ количествѣ одной столовой ложки. На другой день у него появились боли со лбу, брюшинной и поясничной областяхъ. Обнаружилась сильная желтуха, моча содержала желчь и кровъ. Черезъ день желтуха немного уменьшилась, но брюшныя и поясничныя боли продол-

#### новости медицины.

жались. Къ этому присоединилось слезотечение, сильное отдоление мокроты изъ носа; соединительная оболочка инзецирована; моча все еще содержитъ желчь и кровь. Черезъ 3 дия паціентъ чувствовалъ себя хорошо, но слёды желтухи остались. Испражнения всегда сохраняли блёдный цвётъ, но въ мочё еще въ течение нъсколькихъ дней обнаружено присутствие желчи и крови.

Изъ этихъ симптомовъ авторъ выводитъ заключеніе, что Acid. picrinicum можетъ быть поставлено на ряду со средствами, какъ Phosphor., Antimon., Arsen. и др., пріемъ которыхъ въ токсическихъ дозахъ вызываетъ гэматогенную желтуху, при коей красныя кровяныя тъльца внутри кровеносныхъ путей растворяются и превращаются въ желтый пигментъ. Желтуха впрочемъ наблюдалась также у больныхъ, принимавшихъ пикриновый аммоній въ официнальныхъ дозахъ.

Въ газетв "Врачъ" (№ 12) читаемъ:

"Въ общей печати ("Новое время", 18 марта) олять пояоились телеграммы о туберкулинь. Мы еще не получили того № "Deutsche medicinische Wochenschrift", въ которомъ помѣщена статья проф. Koch'a объ его 2 новыхъ препаратахъ, но во всякомъ случаѣ значеніе послѣднихъ должно выяснить лишь строгое клиническое наблюденіе, и было бы желательно, чтобы общая печать въ данномъ случаѣ не повторила того-же, что было дѣлаемо ею по поводу перваго туберкулина".

— Въ увлечении первымъ туберкулиномъ повинна не одна общая, но и большинство медицинской прессы. А потому и послъдней не мъшало<sup>3</sup> бы быть осторожнъе и остерегаться новаго увлечения, а всесторонне выяснить этотъ вопросъ. Мы надъемся еще вернуться къ нему.

Д-ръ Robert J. Colenso сообщаетъ въ редакцію "The Lanсеt" (20 марта) слѣдующій примъръ вліянія на плодъ впечатльній матери. Десять лѣтъ тому назадъ авторъ письма былъ позванъ для оказанія помощи ребенку 1<sup>1</sup>/2 года, которому брать его только-что отсѣкъ мизинецъ, у самаго основанія. Мать обоихъ была тогда беременна нѣсколько недѣль и, несмотря на увѣщанія врача, вбила себѣ въ голову, что у ея будущаго ребенка окажется что-нибудь неладное въ рукахъ. Помогая ей при родахъ, д-ръ Colenso совершенно забылъ объ ея бывшихъ опасеніяхъ, но первый же вопросъ ея послё родовъ показалъ, что она-то помнила ихъ, а ребенокъ родился съ лишнимъ мизинцемъ на каждой кисти. Въ семъё родильницы не бывало такихъ добавочныхъ пальцевъ, но сама она родила одного ребенка съ родимымъ пятномъ на груди, похожимъ на кисть винограда, которая произвела на нее почему-то впечатлёніе во время беременности.

**П-ръ** Valude сообщаетъ о нъсколькихъ случаяхъ истерическаго страданія глоза, изльченных внушеніемъ — пожной операией". Въ 1 случав этимъ способомъ была излвчена истеритеская смьпота. Дёвушка, 20 л., получила въ открытый правый глазъ ударъ хлыстомъ, послё чего перестала видёть этимъ глазомъ. Зрѣніе не возстановилось и послѣ того, какъ совершенно всосалась кровь, излившаяся въ переднюю камеру; вернулось лишь количественное свътоощущение. Глазное зеркало не обнаружило никакихъ болъзненныхъ измъненій внутри глаза. Однакоже, изсифдование помощью призыъ и цебтныхъ буквъ показало съ несомнѣнностью, что поврежденный глазъ видить. Въ пользу того, что въ этомъ случаѣ имѣлась истерическая слѣпота, а не притворная, говорило расширенное состояние зрачка и плохая его реакція на свёть. Авторь объявиль больной, что состояніе ея глаза требуетъ операціи. Потребовавъ громкимъ голосомъ каленаго желёза, онъ слегка прижегъ край вѣка и наложилъ повязку на 2 дня. Послѣ первой перевязки больная начала различать слёнымъ глазомъ большія буквы, а черезъ 4 дня въ этомъ глазу получилось уже нормальное зрѣніе. Одновременно съ этимъ стали исчезать и расширение зрачка, и параличъ приспособления. -- Во 2-мъ случав имвлось полное опущение обоих верхних въкъ, наступившее внезапно у 16-ти лѣтней дѣвушки и продолжавшееся уже 3 недѣли. При внимательномъ наблюденіи за больною, а также и при настойчивомъ требовании открыть глаза, удавалось подм'вчать поднятие въкъ, которыя вслудъ за темъ тотчасъ-же сно на опускались. Авторъ убѣдилъ больную, что ея болѣзнь быстро исчезнеть оть особеннымь образомь наложенной на глаза повязки.

164

١

Въ оба глаза было впущено нъсколько капель воды и на глаза была наложена повязка. Когда черезъ, 3 дня повязка была снята, то никакого опущенія въкъ уже не оказалось.—Наконецъ, въ 3 случать были "кровавыя слезы". Кровотеченіе изъ глазъ, наступавшее каждую ночъ, исчезло послѣ "операціи", заключавшейся въ томъ, что больная была захлороформирована, и на глаза ея была наложена повязка (Revue de l'hypnotisme et de la psychologie physiologique, ; "Врачъ", 1897 г., № 11.

# Хроника,

9-го марта, подъ предсъдательствомъ В. В. Комарова, состоялось общее собрание членовъ с.-петербургскаго благотворительнаго Общества послъдователей гомеопатия.

Въ собрании былъ разсмотрѣнъ и утвержденъ отчетъ о дѣйствіяхъ правленія за 1896 годъ, изъ котораго видно, что на 1-е января 1896 года оставалось 1,246 руб. 57 коп., въ отчетномъ году поступило отъ Государя Императора 1,500 руб., пожертвованій 2,591 р., высыпано изъ кружекъ 384 р. 20 к. и отъ другихъ статей прихода 87,799 руб. 2 коп.; а израсходовано на содержаніе аптеки, лѣчебницы и т. п. 86,982 руб. 71 коп.

Въ лѣчебницѣ Общества изъ 25,415 больныхъ безплатныхъ было 9,270. Приходъ отъ лѣчебницы исчисленъ въ 62,000 руб., а расходъ въ 45,000 руб.

Въ томъ же засёданіи читали довлады: 1) д-ръ Ершовъ о положеніи гомеопатіи среди наувъ и 2) д-ръ В. Соловьевъ о борьбё съ чумой.

Вопреки распространившимся среди харьковскихъ гомеопатовъ слухамъ, д-ръ Е. Я. Дюковъ, какъ онъ извѣщаетъ насъ, и не думаетъ покидать г. Харькова, и принимаетъ больныхъ по прежнему у себя на квартирѣ по Екатеринославской ул., № 36.

Въ г. Бѣлостовѣ, гдѣ уже нѣсволько лѣтъ существуетъ гомеонатическая аптека, поселился врачъ-гомеонатъ Л. Д. Френкель. Тамошніе многочисленные посл'ядователи гомеонатій очень обрадуются тому, что отнын'я медицинская помощь обезпечена имъ. Мы уб'яждены, что при сод'яйствіи такого опытнаго практика, какъ многоуважаемый товарищъ, гомеонатія станеть твердою ногою въ Б'ялосток'я.

"Zeitschrift für Krankenpflege" (марть) хвалить, какь хорошее средство при жаждль больных жемпочный плодовый кремз или жемпочный мармеладз, предложенный Bernegau. На 1 кило беруть: лимоннаго сока 100 грм., сахару 250 грм. и яблочной иякоти (Apfelmus) 450 грм. При приготовлении въ большихъ размѣрахъ сказанную смѣсь нагрѣваютъ въ паровой ваннѣ, а въ обыкновенномъ домашнемъ хозяйствѣ просто въ кастрюлѣ въ теченіе <sup>1</sup>/з часа; затѣмъ даютъ ей остынуть. Остывшую смѣсь эмульгируютъ 150 грм. яичнаго желтка и 50 грм. чистаго ямайскаго рома. Готовый препаратъ помѣщаютъ въ стеклянные или фарфоровые сосуды, герметически закрываютъ и обезпложиваютъ (нагрѣваютъ). Вмѣсто лимоннаго сока можно брать малиновый, вишневый или какой-либо другой плодовый сокъ.

Намъ доставлены слёдующія брошюры В. П. Бывова (Москва, близъ Храма Спасителя, д. Кашина), дъйствительнаго члена Манчестерскаго вегетаріанскаго общества: 1) Общепринятые способы изготовленія пищи, какъ главная причина неустойчивости современнаго человъва предъ болъзнями, его преждевременной старости и недолговѣчности, 2) 24 основанія для совершеннаго и безусловно необходимаго важдому исвлюченія изъ своего питанія мяса убитыхъ животныхъ, 3) Первая недёля об'ёдовъ вегетаріанца, 4) Вторая недѣля обѣдовъ вегетаріанца, 5) Отчего мы болѣемъ и вакъ навсегда предохранить и избавить себя отъ многихъ болѣзней, 6) Дешевая пища для милліоновь, самые дешевые, здоровые и питательные растительные продукты. Приведенныя заглавія достаточно уясняють тенденцію автора, имѣющую еще не мало противниковъ, главнымъ образомъ, конечно, вслёдствіе боязни лишиться вкусной пищи, хотя и вегетаріанскій столь можеть быть очень вкуснымь. Однако, въ качествѣ вспомогательнаго средства при гечени многихъ болёзней вегетаріанская пища по нашему мнёнію прямо незамёнима и мы, хотя бы съ этой точки зрёнія, обращаемъ особенное вниманіе нашихъ читателей на эти весьма полезныя брошюры, цёна коихъ вдобавокъ очень дешева (отъ 10 к.) и доступна каждому.

"The Lancet" (13 марта) напоминаеть объ одномо весьма старома врачебнома средство — пчелахъ и ихъ недв. И тв. и другой употреблялись съ лёчебными цёлями уже въ древнемъ Египтъ, какъ доказываютъ сохранившіеся папирусы. Не менъе важное значеніе имѣли пчелы и медъ и въ индійской медицинѣ; подробности въ этомъ отношеніи можно найти въ недавно выmeguieй внигѣ индійскаго раджи Bhagvat'a Sinh Jee (врача) "History of Aryan Medicine". Древніе греви тоже весьма часто пользовались пчелами и медомъ для приготовленія различныхъ лъкарствъ. Вообще всъ древніе врачи очень цвнили пчелъ и медь, какь это видно изъ интересной статьи д-ра Gutch'a, напечатанной въ послёдней книжвё "St. Bartholomew's Hospital Journal" и содержащей выдержки изъ цълаго ряда старивныхъ авторовъ. --- Нѣсколько лѣтъ тому назадъ въ одной изъ Вѣнскихъ врачебныхъ газетъ была напечатана обстоятельная статья о льченіи ревматизма ужаленіемъ пчелъ.

— Замътка эта даетъ намъ право надъяться, что офиціальная школа рано или поздно признаетъ наконецъ право гражданства за испытаннымъ гомеопатическимъ средствомъ — Apis mellifica.

"The British Medical Journal" (20 марта) сообщаеть слёдующія извёстія о хода чумной эпидеміи и о боребь сз нею. Въ Бомбеё эпидемія какъ будто ослабёваеть: за послёднюю недёлю (кончившуюся 12/ш новаго стиля) въ этомъ городё умерло всего 1274 человёка, въ томъ числё отъ чумы 521, тогда какъ за предшествовавшія 3 недёли смертность равнялась, идя назадъ, 1370 и 635 человёкъ за первую недёлю, 1525 и 730 за вторую и 1772 и 843 за третью (кончившуюся 22/п).—Въ Кагасні общая смертность тоже упала за послёднюю недёлю, но, всё-таки, остается еще громадною по сравненію съ прошлымъ годомъ; всего отъ начала эпидемія, съ 10/хп., и по 18/п здёсь заболёли чумою 1629 человёкь, а умерли 1498; за послёднюю недвлю (по 18/п) заболвли 266 (156 мужчинъ и 110 женшинъ, 171 мусульманинъ, 94 индуса и 1 еврей), а умерли 235 (135 мужчинъ и 100 женщинъ, 164 мусульманина, 70 индусовъ и 1 еврей). Туземцы все продолжають скрывать заболѣвающихъ, насколько то возможно. Зараженные дона подвергаются обстоятельной чистев. Принимаются ивры противь разноса заразы пилигримами.-Хотя медленно, но болёзнь, всё-таки, распространяется вверхь по Инду; въ городе Sukkur's, въ 500 миляхъ отъ Каrachi вверхъ по рѣкѣ, были уже подозрительные случан; къ Югу болѣзнь дошла до Kolapore (16,5° сѣверной широты, т. е. на 2,5° южнёе указывавшейся прежде границы). — Къ вопросу о дойстви противочумной сыворотки: военный врачь д-ръ W. Hume Henderson, чтобы побудить мусульманъ Karachi въ предохранительнымъ прививкамъ, на глазахъ цёлаго лагеря ихъ совлала прививку самому себъ, впрыснувъ по 1<sup>1</sup>/2 чайныя ложен сыворотки подъ кожу обонкъ боковъ, затёмъ тотчасъ-же отправился домой и легъ въ постель; спустя часъ, въ 1 часъ дня, его температура была 99,4°Ф., п. 104, легкая головная боль; въ 2 часа 100°, въ 4 часа 102,4°, въ 5-103,6°, въ 6-101,5° и въ 7-101,2°; на слѣдующее утро температура въ 10 часовъ была 100 Ф., ранки красны, воспалены, въ нижней 1/2 тёла значительный зудъ; въ полдень 100° Ф., по прежнему боли въ поясницѣ и невозможность движеній; на 3 день 99°, лихорадочные принадки исчезли, но железы въ обоихъ пахахъ увеличены; сыворотка была применена Хавкинская. — Самъ г. Хаскинз теперь поправляется; заболѣваніе его чумою собственно не доказываеть еще непригодности его сыворотви, такъ какъ онъ и не думаль приписывать ей действіе безъусловное во всёхъ случаяхъ безъ исключенія; заболѣванія наблюдались и между другими привитыми (число которыхъ въ 17 Марта возросло до 2790); не было только случаевъ смерти ("Врачъ", 1897 г., № 12).

<000

168

# ВРАЧЪ-ГОМЕОПАТЪ ежемъсячный популярный журналъ.

# Къ характеристикъ нашихъ противниковъ.

Д-ра И. М. Луценко.

14-го ноября прошлаго 1896 года иною было отправлено редактору газеты "Врачъ", г. В. А. Манассенну, нижеслёдующее письмо:

#### Глубовоуважаемый

Вячеславъ Авксентьевичъ!

Въ интересахъ принципа "audiatur et altera pars" не откажите помъстить на страницахъ редактируемаго Вами журнала нижеслъдующія строки:

Въ № 41 "Врача", на стр. 1167—1169, помѣщена рецензія д-ра К. Ванера о недавно появившейся въ русскомъ переводѣ "Фармаколони и Токсиколони", изд. вѣнскимъ профессоромъ Drasche. Большая часть этой рецензіи посвящена разбору помѣщенной въ нѣмецкомъ оригиналѣ статьи д-ра Sperling'a о "Гомеопатической фармакологін" и производитъ впечатлѣніе, какъ будто и вся эта рецензія написана съ единственною цѣлью показать всю негодность статьи Sperling'а и оправдать поступовъ редакція русскаго перевода, замѣнившей эту статью статьею санаго д-ра Вагнера. Для характернстник этой злополучной статью

r

д-ра Sperling'a, д-ръ Вагнеръ дѣлаеть изъ нея нѣсколько вынесовъ, которыя не только не дають инкакого понятія о ней, по даже, благодаря тому, что приведенные отрывки лишены связи съ цёлымъ, могутъ дать о ней и ся авторё совершенно превратное представление. Такъ д-ръ Вагнеръ дблаеть выписку съ цблью доказать, что д.ръ Sperling отрицаетъ "научную медицину" и бранить физические способы лёчения. ("Еще долго", восклицаеть онъ (т. e. Sperling), "будутъ приносить все большій вредъ напряженнымъ вмѣшательствомъ, массажемъ, электричествомъ, водою, безразсудно большими пріемами болеутоляющихъ и снотворныхь средствъ" и т. д.). Между тёмъ какъ д-ръ Sperling вовсе не отрицаеть ни того, ни другого, какъ можно видеть изъ следующаго мѣста его статьи: "мнѣ вовсе не чуждо примѣненіе другихъ терапевтическихъ средствъ. Я примѣняю то одно, то другое, смотря потому, которое мић кажется болће подходящимъ для даннаго случая, и я думаю, что я въ правѣ сдѣлать изъ своихъ наблюленій выводъ, что извѣстные случан относятся совершенно отряцательно къ электричеству, другіе — ко всякаго рода примъненіямъ воды, еще иные — бъ массажу и т. д. Равнымъ образомъ я полагаю, есть много случаевъ, совершенно не подходящить для гомеопатическихъ средствъ, но при которыхъ оказываются полезными извѣстные минеральные источники или химическія вещества въ умѣренныхъ дозахъ. Но, съ другой стороны, пе мало тавже число такихъ больныхъ, которычъ только что названными средствами, въ случат неправильнаго ихъ приминения, наносится огромный вредъ, тогда какь при лечени ихъ по гонсонатическому способу опасность новредить нонижается до minimum a. Это-главное преимущество гомеопатической терапіи, которую за это нельзя достаточно восхвалить. Кто не вполнѣ убѣжденъ въ этомъ, тому я совѣтую старательно прочесть книги "Levin a (Nebenwirkungen der Arzneimittel) и Kobert a (Lehrbuch der Intoxicationen)." Изъ этихь двухъ огрывковъ всякому непредубыщениому ясно, что Sperling ничего не отрицаеть, а говорить вь нихь лишь противь злоупотребленія какь физическими метолами леченія, такь и лекарствами, вь чемь сь нимь бонечно должень согласиться всякій товарищь. Да и странно было бы Sperling'у

...

### въ харабтвристивъ нашихъ противнибовъ. 171

бранить физическіе методы лёченія, такъ какъ онъ самъ является виднымъ представителемъ одного такого метода. Вѣдь онъ вовсе не гомеопать, какъ можно подумать, читая рецензію д-ра Вагнера, а извѣстный электротераневть, книга котораго по электротераніи вышла уже 6-мъ изданіемъ, и былъ онъ приглашенъ для ' сотрудничества вѣнскимъ профессоромъ Drasche для статей по электротераніи и нервнымъ болѣзнямъ, а не по гомеопатіи, съ которою онъ и самъ то познакомился какихъ нибудь два года.

Правъ также Sperling и въ своемъ утвержденіи, что "извёстное число врачей не въритъ болъе въ дъйствіе лъкарствъ, они прописываютъ ихъ только, ut aliquid fieri videatur". Подобное невъріе въ лъкарства особенно распространено, какъ извъстно, среди нашихъ русскихъ врачей и, между прочимъ, въ особенности среди учениковъ д-ра Манассенна, къ которымъ принадлежитъ и д-ръ Вагнеръ.

Далѣе д-ръ Вагнеръ утверждаеть, будто-бы Sperling, на основаніи единственнаго опыта съ графитомъ, при которомъ онъ набяюдалъ подъ микроскопомъ, что мелкія частички его движутся въ водѣ съ извѣстною быстротою, а большія глыбки лежать неподвижно, дѣлаетъ слѣдующій выводъ: "Дѣйствіе гомеопатическихъ лѣкарствъ на больныхъ стоитъ для меня внѣ всякаго сомнѣнія, и я полагаю, что сдѣлалъ достаточно онытовъ, чтобы составить себѣ объ этомъ миѣніе".—На самомъ же дѣлѣ гомеопатическимъ потенціямъ Sperling посвящаетъ довольно большую главу, и приведенное заключеніе дѣлаетъ вовсе не ча основаніч одного опыта съ графитомъ.

Наконецъ, приводя въ пользу гомеопатіи д'вйс / ві / минеральныхъ водъ, Sperling доказываетъ цифровыми данными, что гомеопаты назначаютъ напр. мышьякъ въ большихъ дозахъ, нежели въ какихъ онъ содержится въ натуральныхъ водахъ, напр. въ Levico.

Приведеннаго вполиѣ достаточно, чтобы убѣдиться, что рецензія д-ра Вагнера лишь извращаеть смысль статьи д-ра Sperling'a; а потому товарищамъ, которые пожелали бы съ нею познакомиться, чтобы имѣть о ней собственное миѣнie, я посовѣтоваль бы обратиться непосредственно въ оригиналу (на иѣ-

Ľ

10

į.

## 170 въ харавтеристивъ нашихъ противнивовъ.

д-ра Sperling'a, д-ръ Вагнеръ дѣлаетъ изъ цея нѣсколько выпясокъ, которыя не только не дають пикакого понятія о ней, по даже, благодаря тому, что приведенные отрывки лишены связи съ цёлымъ, могутъ дать о ней и ся авторй совершенно превратное представление. Такъ д-ръ Вагнеръ дъласть выписку съ-цълью довазать, что д-ръ Sperling отрицаетъ "научную медицину" и бранить физические способы лёчения. ("Еще долго", восклицаеть онъ (т. e. Sperling), "будутъ приносить все большій вредъ напряженнымъ вмѣшательствомъ, массажемъ, электричествомъ, водою, безразсудно большими пріемами болеутоляющихъ и снотворныхъ средствъ" и т. д.). Между тѣмъ какъ д-ръ Sperling вовсе не отрицаеть ни того, ни другого, какъ можно видѣть изъ слѣдующаго мъста его статьи: "мнъ вовсе не чуждо примънение другихъ терапевтическихъ средствъ. Я примѣняю то одно, то другое, смотря потому, которое мнѣ важется болѣе подходящимъ для даннаго случая, и я думаю, что я въ правѣ сдѣлать изъ своихъ наблюденій выводь, что извѣстные случаи относятся совершенно отрицательно въ электричеству, другіе - во всякаго рода примѣненіямь воды, еще иные — въ массажу и т. д. Равнымъ образомъ я полагаю, есть много случаевъ, совершенно не подходящихъ для гомеопатическихъ средствъ, но при которыхъ оказываются полезными извѣстные минеральные источники или химическія вещества въ умфренныхъ дозахъ. Но, съ другой стороны, не мало также число такихъ больныхъ, которычъ только что названными средствами, въ случат неправильнаго ихъ приминения, наносится огромный вредъ, тогда какь при лечени ихъ по гомеопатическому способу опасность повредить понижается до minimum'a. Это-главное преимущество гомеопатической терапіи, которую за это нельзя достаточно восхвалить. Кто не вполне убъжденъ въ этомъ, тому я совѣтую старательно прочесть книги "Levin'a (Nebenwirkungen der Arzneimittel) и Kobert a (Lehrbuch der Intoxicationen)." Изъ этихь двухь отрывковь всякому непредубыжденному ясно, что Sperling ничего не отрицаеть, а говорить въ нихъ лишь противъ злоупотребленія какъ физическими методами леченія, такъ и лекарствами, въ чемъ съ нимъ конечно долженъ согласиться всявій товарищь. Да и странно было бы Sperling'я

1

#### КЪ ХАРАЕТВРИСТИВВ НАШИХЪ ПРОТИВНИВОВЪ.

бранить физическіе методы лёченія, такъ какъ онъ самъ является виднымъ представителемъ одного такого метода. Въдь онъ вовсе не гомеопатъ, какъ можно подумать, читая рецензію д-ра Вагнера, а извъстный электротерапевтъ, книга котораго по электротераніи вышла уже 6-мъ изданіемъ, и былъ онъ приглашенъ для ' сотрудничества вънскимъ профессоромъ Drasche для статей по электротерапіи и нервнымъ болъзнямъ, а не по гомсопатіи, съ которою онъ и самъ то познакомился какихъ нибудь два года.

Правъ также Sperling и въ своемъ утвержденіи, что "извёстное число врачей не въритъ болѣе въ дѣйствіе лѣкарствъ, они прописываютъ ихъ только, ut aliquid fieri videatur". Подобное невѣріе въ лѣкарства особенно распространено, какъ извѣстно, среди нашихъ русскихъ врачей и, между прочимъ, въ особенности среди учениковъ д-ра Манассеина, въ которымъ принадлежитъ и д-ръ Вагнеръ.

Далёе д-ръ Вагнеръ утверждаеть, будто-бы Sperling, на основаніи единственнаго опыта съ графитомъ, при которомъ онъ наблюдалъ подъ микроскопомъ, что мелкія частички его движутся въ водё съ извёстною быстротою, а большія глыбки лежать неподвижно, дёлаетъ слёдующій выводъ: "Дёйствіе гомеопатическихъ лёкарствъ на больныхъ стоитъ для меня внё всякаго сомнёнія, и я полагаю, что сдёлалъ достаточно опытовъ, чтобы составить себё объ этомъ миёніе".—На самомъ же дёлё гомеопатическимъ потенціямъ Sperling посвящаетъ довольно большую главу, и приведенное заключеніе дёлаетъ вовсе не ча основаніч одного опыта съ графитомъ.

Наконецъ, приводя въ пользу гомеопатія д'ябсляі иннеральныхъ водъ, Sperling доказываетъ цифровыми данными, что гомеопаты назначаютъ напр. мышьякъ въ большихъ дозахъ, нежели въ какихъ онъ содержится въ натуральныхъ водахъ, напр. въ Levico.

Приведеннаго вполиѣ достаточно, чтобы убѣдиться, что рецензія д-ра Вагнера лишь извращаеть смысль статьи д-ра Sperling'a; а потому товарищамъ, которые пожелали бы съ нею познакомиться, чтобы имѣть о ней собственное миѣнie, я посовѣтоваль бы обратиться непосредственно въ оригиналу (на иѣ-

1.

Ą

171

### 172 ВЪ ХАРАВТЕРИОГИВВ НАШИХЪ ПРОТИВНИВОВЪ.

мецкомъ языкѣ, какъ и на русскомъ, она имѣется въ отдѣльномъ изданіи). Если эта статья Sperling'а помѣщена проф. Drasche въ его "Библіотекѣ медицинскихъ наукъ", то очевидно она одобрена какъ самимъ Drasche, такъ и его сотрудниками, являющимися выдающимися представителями современной медицины на западѣ. А если они обратили вниманіе на эту статью и допустили помѣстить ее рядомъ со своими, то почему же не познакомиться съ нею и намъ, русскимъ врачамъ.

Но быть можеть статья д-ра Вагнера о "Гомеопатіи", помѣщенная въ русскомъ изданіи "Фармакологіи" Drasche, вмѣсто статьи Sperling'a, имѣетъ передъ нею какія либо преимущества, чѣмъ и объясняется подобная замѣна? Въ своей рецензіи д-ръ Вагнеръ пишетъ, что, при составленіи статьи о "Гомеопатіи", онъ старался быть безпристрастнымъ. Но этого безпристрастія не видно ни въ его рецензіи, ни въ этой статьѣ. Да и какъ онъ могъ быть безпристрастнымъ, не признавая за гомеопатіей никакого права на существованіе, а за гомеопатами—на какое либо уваженіе, считая гомеопатію лишь "исчадіемъ" "ложнаго" "грубо-эмпирическаго" направленія въ медицинѣ.

Я не могу здёсь подробно разбирать статью д-ра Вагнера, такъ какъ для этого пришлось бы написать больше, нежели сколько занимаеть его статья, а потому ограничусь лишь двумя тремя мыстами; тымь болье, что статья эта представляеть не оригинальный трудъ, а лишь компиляцію, составленную главнымъ образомъ по двумъ сочиненіямь противъ гомеопатіи: Родзаевскаго, "Гомеопатія, какъ медико-философская система, вь ея прошломъ и настоящемъ", и Лозинскаю, "Гомеопатія по ученію ея авторитетовъ". Компилируя свою статью изъ этихъ сочиненій, д-ръ Вагнерь не счель нужнымь справиться по первоисточникамь даже огносигельно тыхь мысть, которыя онь цитируеть. Онь не справился относительно того, что пишетъ, даже по такимъ книгамъ, когорыя взегда были у него подь рукою (какъ любая фармакологія). Я остановлюсь подробно только на данномъ опытѣ Ганемана, послужившемь для него первымь толчкомь къ созданію имъ своего ученія, и которому какъ д-ръ Вагнерь, такъ и другіе противники (и сторонники) гомеопатіи придають главенствующее наченіе.

#### КЪ ХАРАКТЕРИСТИВЪ НАШИХЪ ПРОТИВНИКОВЪ.

Гогоря объ этоми опытѣ на стр. 121 и 122, д-ръ Вагнеръ (витсть съ проф. Эйхвальдомъ) подозръваетъ, что Ганеманъ "вовсе и не производилъ опытовъ надъ сампиъ собою" и утверждаетъ. что это наблюдение Ганемана относительно хины решительно никімь не подтверждено, ни аллопатами, ни даже гомеонатами. Если бы д-ръ Вагнеръ, вмфсто того чтобы выписывать эти опроверженія изъ сочиненій противниковъ гомеопатіи, полюбопытствогаль заглянуть въ любую фармакологію, чтобы имѣть собственное митије о томъ предметњ, о которомъ ему пришлось писать, онъ никогда бы не написаль разбираемыхь строкь. Такь, уже вь той же "Фармакологіи и Токсивологіи" Drasche, въ которой помѣщена и статья д-ра Вагнера, читаемъ на стр. 857: "Изръдка хинияъ производилъ то парадоксальное дъйствіе, что, витето паденія температуры, имъ непосредственно вызывался лихорадочный приступъ". Въ "Лекціях», фармакологін" проф. Бинца- на котораго также ссылается, съ чужихъ словъ, д-ръ Вагнеръ, какъ на лицо, не могшсе подтвердить наблюденій Ганемана, --- на стр. 709 и 710 (изд. 1887 г.) объ этомъ повышеніи температуры отъ хинина говорится довольно подробно. Одной здоровой 35-літней женщинѣ "было назначено 0,2 грамм. соляновислаго хинина. Спустя часъ послѣ этого появилось чувство тумана въ головѣ, съ общимъ изнеможениемъ и значительною общею слабостью, а по происшествіи еще одного часа наступиль очень сильный, потрясающій ознобъ, при чемъ температура въ прямой кошет была повышена до 40,3°, а число ударовъ пульса равнялось 120 въ минуту. Вскорѣ вслѣдъ за этимъ появился сухой жаръ, а въ вечеру температура тѣла, безъ пота, понизилась до 38,4°. На другой день больная уже чувствовала себя совершенно здоровой. Въ слёдующій день было опять дано 0,3 грамм. хвинна в спустя 2 часа температура тѣла поднялась до 39,9°, при тѣхъ же самыхъ явленіяхъ, какія были наканунѣ. Таже картина повторилась два дня спустя, послё пріема 0,3 грамм. хинина, затёмъ еще спустя нѣкоторое время, - послѣ 0,2 грамм. и даже послѣ 0,1 грамм., такъ что и на этотъ разъ, черезъ 2 часа послѣ пріема хинипа, появился потрясающій ознобъ и температура въ праной кишет поднялась до 40,2°. Подобный же случай киникной лихорадки наблюдался въ Берлинской Charité. "Приступъ, появившійся послё пріема 1,0 грамма хинина, быль до такой степени похожъ на настсящій пароксизмъ перемежающейся лихорадки, что его и приняли за таковой. Послёдующіе приступы тоже были совершенно похожи на настоящіе пароксизмы болотной лихорадки". И такихъ "случаевъ такъ называемаго прекразнаго дъйствія хинина", пишеть проф. Binz, "которое выражается потрясающимъ ознобомъ съ субъективнымъ ощущеніемъ жара и съ повышеніемъ температуры тьла"... "въ новъйшее время сообщено много". По Nothnagel'ю и Rossbach'у (Руков. въ Фармакологіи, 1884 г.), температура тёла у здоровыхъ животныхъ и человёка оть хинина "измёняется самое большее на одну десятую градуса, и не только падаеть, но можеть и возвышаться", при чемь это возвышение температуры быгаеть иногда и боліе різко, — "до 0,7° Ц." (стр. 565). Проф. Lewin (Побочное действје декарствъ. СПБ. 1895 г.) посвящаетъ "лихорадки посли хинина", отдильную главу (стр. 255-257). "Эта лихорадка послё употребленія хинина", пишеть онь, "бывшая предметомъ многихъ споровъ и разсужденій, появляется очень часто, какъ показывають болѣе старыя и позднѣйшія сообщенія, сама по себѣ или въ связи съ другими явленіями побочнаго д'иствія, напр. съ кожною сыпью. Аналогичное явленіе встрѣчается довольно часто при употребленіи другихъ противолихорадочныхъ средствъ и потому этотъ своеобразный фактъ не является теперь чёмъ-то исключительнымъ". "Даже очень ма. ленькія дозы хинина, напр. 0,06, ... вызывають это осложненіе-Наблюдение Hahnemann'a, у вотораго послѣ большихъ дозъ хинной ворки появлялась лихорадка, похожая на перемежающуюся, является такимъ образомъ вполнѣ возможнымъ. Лихорадочный приступъ походилъ въ некоторыхъ случаяхъ на пароксизмъ болотной лихорадки: знобъ, затёмъ сухой жаръ съ головной болью и, наконецъ, при понижении температуры — потъ". "Такія же явленія могуть наступить и послѣ употребленія отвара хинной корки (30,0:200,0)". У одного больнаго "температура твла достигала уже черезъ 1 — 2 часа 41,5° до 42,5° Ц." Къ этому иногда присоединялась рвота, поносъ и кровавая моча. "Если при такихъ симптомахъ не прекратить употребленія хинина, то боль-

#### БЪ ХАРАКТЕРНСТПЕТ НАШНХЪ ПРОТИВНИВОВЪ.

ной можеть умерезь". "Мит кажутся малозначущным ть сомитния, воторыя высказывались на счеть возмежности такой зависниости въ энкъ явленіяхъ", пишетъ онъ въ заключеніе. Наконецъ, Sperling въ своей статът (см. Шперлингъ, Гомсопатическая фармакологія, стр. 23-24, мой переводъ) указываеть на опыты проф. Schulz'a, произведсяные имъ на 10 слушателяхъ, дозами 0,005 - 0,01 хинина pro die и описанные имъ въ Virchow. Archiv 1887, Bd. 109. Эти опыты вполнѣ подтверждаютъ наблюденія Ганемана. Такіе же результаты проф. Schulz получнять н отнесительно некоторыхъ другихъ средствъ (напр. желева). Но д-ръ Вагнеръ считаетъ нужнымъ совстить замалчивать эти опыты Schulz'a (проф. в. Greifswald'5). производимые по методу Ганемана, и на готораго особенно часто ссылается въ своей статъй д-ръ Sperling.

Приведеннаго вполнѣ достаточно, чтобы убѣдиться въ способности хинена вызывать лихорадку.

Далбе д-уъ Вагнера утверждаетъ, что, кромћ хиннаго опыта, законь подобія деказываєтся еще лишь тімь, что "первь обонянія отъ зловонія успокаивается нюхательнымъ табакомъ" и "стонъ наказыгаемаго шпицрутенами солдата... хитро заглушается свистящей дудкой и сарабанома". Ганеманъ всесе не доказывастъ этимъ закона подобія, а лишь приводить эти и другіе примѣры изъ обыденной жизни, чтобы дать о немъ поиятіе. Для довазательства же существованія этого закона въ терапів, онъ приводить массу примфровь гомеопатичсскаго назначенія ліжарствь изъ практики извѣстныхъ врачей и своей (см. "Органонъ", стр. 41-80, примёры гомеопатическихъ излёчений, произведенныхъ врачами старой школы. — "Опыть новаго принципа для нахожденія цілебныхъ свойствъ лікарственныхъ веществъ" и др. его сочиненія).

Итакъ, и это утверждение д-ра Вагисра, сделанное имъ на основании чужихъ словъ, невѣрно.

Больше я не стану разбирать статьи о "Гомеопатіи" д-ра Вагнера, такъ какъ и приведеннаго вполнѣ достаточно, чтобы судить о ея достопистві:. Сдблаю еще только два замбчанія. -На стр. 129 д-ръ Вагнеръ ставить въ упрекъ гомеопатамъ то

175

ł

### 176 КЪ ХАРАКТЕРИСТИКЪ НАШИХЪ ПРОТИВНИКОВЪ.

что опи прибѣтають къ "вспомогательнымъ средствамъ". Самъ Ганеманъ вогсе не отвергалъ ихъ, а, напротивъ, придавалъ имъ большое значеніе, притомъ нужно не забывать, еще въ то время, когда господствовавшая медицинская школа ихъ совершенно игнорировала. Значєніе гигіенической обстановки больного, ухода за нимъ, діэты и проч., сознанное лишь въ послѣднее время школьной медициной, проповѣдывалось гомеопатами съ первыхъ же дней основанія этого ученія, которое отличается отъ воззрѣнія современной медицины лишь назначеніемъ внутреннихъ средствъ.

На стр. 130 д-ръ Вагнеръ обвиняеть гомеонатовъ уже прямо въ шарлатанствѣ, говоря, будто они, вмѣсто гомеонатическихъ, назначаютъ обыкновенныя аллопатическія средства. Вмѣсто того, чтобы утверждать, съ чужихъ словъ, подобную нелѣпость, д-ръ Вагнеръ могъ образиться въ любую изъ трехъ существующихъ въ Петербургѣ гомсопатическихъ аптекъ и просмотрѣть прописываемые врачами гомеонатическихъ аптекъ и просмотрѣть прописываемые врачами гомеонатами геценты, чтобы имѣть собственныя "вещественныя" доказательства. Но онъ этого пе сдѣлалъ, и съ легкимъ сердцемъ бросаетъ такое тяжелое обвиненіе.

Въ наукѣ принято, при составленіи какого либо коллективнаго труда, какъ напр., хотя бы "Библіотеки медиц. наукъ" Ггазсће, обработку и составленіе отдѣльныхъ статей поручать спеціалистамъ. Такъ поступилъ и проф. Drasche. Но редакція русскаго перевода его "Библіотеки", очевидно, совсѣмъ другого миѣнія на этотъ счетъ, почему и нашла возможнымъ поручить составленіе статьи о "Гомеопатіи" не спеціалисту, а лицу, совершенно съ нею пезнакомому. Что было бы, если бы проф. Drasche держался бы такого же воззрѣнія и поручилъ составленіе отдѣльпыхъ статей о разныхъ врачебныхъ методахъ и лѣкарствахъ не сторонникамъ, а противникамъ этихъ методовъ и примѣненія этихъ лѣкарствъ? Что вышло бы тогда изъ подобнаго "коллективнаго" труда?.. Прошу товарищей только на минуту представить себѣ это!

Вѣдь вопреки утвержденіямъ д-ра Вагнера, медицина все еще далеко не стоитъ на "прочной научной почвѣ", въ ней и до сихъ поръ еще эмпиризмъ играетъ большую роль, а въ назначеніи фармацевтическихъ средствъ — почти исключительно.

#### къ характерестикъ нашехъ протевниковъ.

Какъ это ни прискорбно, но все же нужно сознаться, что это такъ. Я самъ стогонникъ зочныхъ научныхъ знаній, но гдѣ ихъ нѣтъ, тамъ volens-nolens приходизся пользоваться эмпиризмомъ. Потому что больной вѣдь не можетъ ждать, пока медицина сдѣлается "научной"; онъ зребуетъ помощи немедленно. И поэтому-то въ "Фармакологіи" Drasche огромное большинство чисто эмпирическихъ указаній, безъ всякой научной подкладки. Чтобы не быть голословнымъ, приведу нѣсколько примѣровъ. Раскрываю книгу на угадъ и буду выбирать, лишь ради сбереженія мѣста, только мелкія средства:

Стр. 489. *Мармелос* предлагается противъ дизентеріи и поноса".

Матико — при нерелов, кровотеченіяхъ, бронхитѣ, катаррв пузыря и диспепсіи.

Мать и мачиха-противъ "скопленія слизи".

Стр. 491. Мигренинз-противъ мигрени.

Стр. 713. *Резорциноль* — при psoriasis, экземѣ, лишаѣ; унимаетъ зудъ.

Стр. 877. Цедронз — противъ диспепсіи, маляріи, укушенія змѣей и собакой.

И т. д. до безконечности.

Да, наконецъ, хотя бы ежедневно примѣняемыя противъ головной боли antipyrin, antifebrin, phenacetin, развѣ имѣютъ какія либо научныя основанія для подобнаго примѣненія, а не примѣняются чисто эмпирически? Итакъ, чисто эмпирически употребляется, повторяю, огромное большинство лѣкарствъ. А по д-ру Вагнеру примѣненіе ихъ носитъ "вполнѣ научный характеръ". При желаніи же можно оспаривать научныя основанія примѣненія чуть-ли не всѣхъ фармацевтическихъ средствъ, за очень немногими исключеніями, — что и случилось бы, если бы о нихъ писали противники, желающіе видѣть лишь отрицательныя стороны.

Такой трудъ, какъ книга Drasche, долженъ представлять, такъ сказать, послёднее слово нашихъ знаній, какъ научныхъ, такъ и чисто эмпирическихъ, относительно всёхъ существующихъ врачебныхъ методовъ и средствъ. Статья о "гомеопатік" тоже должна.

177

#### 178 въ характерестекъ нашехъ противниковъ.

Сыла дать намъ объ этомъ учении самыя послёдния свёдёния, для чего ссставление ся нужно было поручить спеціалисту. Слёная пенавлеть, которую питають къ гомеопатіи современные врачи, и послужившая причиною замёны статьи о ней д-pa Sperling'адругою, должна была бы вдёсь умоленуть, такъ какъ въ наукъ ей исть места. Несмотря на всё гоненія, гомеопатія все же сущесткуєть уже 100 лёть, въ настоящее время ее практикують до 15.000 врачей, она витетъ свои школы, свои больницы. Должна же она имъть вакія либо положительныя стороны, разъ се приміняеть такая масса врачей! Изъ статьи д-ра Вагнера мы ихъ пе видимъ, потому что онъ ихъ и не знаетъ. Но кому же, какъ не самимъ гомеопатамъ знать ся какъ положительныя, такъ и отрицательныя стороны! И они нисколько не скрывають этихъ отрицательныхъ и темныхъ сторонъ своей науки. Непонятность главныхъ положеній гомеопатіи съ точки зрвнія современной науки еще не основание ихъ отвергать, въ особенности, если они подлеерждаются па практики. Въдь и такъ называемый животный магнетизмъ, перскрещенный теперь въ гипнотизмъ, съ такимъ же упорствомъ отрицался научной медициной, а въ настоящее время его признають однимъ изъ могущественнѣйшихъ терапевтическихъ факторевт. Какъ бы не случилось того же и съ гомеопатіей. Вспомнимъ слова мудраго Гамаліила, сказанныя имъ синедріону по поводу преслъдованія этимъ послъднимъ апестоловъ за ихъ учение: "оставьте людей сихъ: ибо если ихъ дёло отъ человёковъ, то оно разрушится само собою. А если отъ Бога, то вы не можете его разрушить; берегитесь, чтобы вамъ не оказаться и богопротивниками". (Делн. VI, 38 - 39). Какъ бы и современная школьная медицина, по отношенію къ гомеопатіи, пе оказалась въ положение синедріона къ апостоламъ.

А потому пора уже прекратить преслѣдованіе этого ученія, пора дать ему возможность свободно развиваться. Никого, вѣдь, нельзя обязать вѣрить въ то, во что ему не хочется вѣрить. Поэтому, пусть гомеопатическій методъ разрабатывается желающими. Но изъ-за этого они не должны терять нашего уваженія, потому что всякій, работающій для раскрытія истины, для науки, заслуживаетъ уваженія. А остальные... могуть спокойно ждать болѣе убѣдительныхъ для нихъ результатогъ этой работы. Да не подумаеть почтенный товарищт, что я имѣю что нибудь лично протввъ него. Я также уважаю его, какъ и всякато работника на научной нивѣ; я привыкъ всегда уважать чужое миѣніе и чужой трудт, и въ данномъ случаѣ я только выскавалъ свое миѣніе (и постарался подтвердить его фактическими данными), что дъръ Вагнеръ, составляя статью о "гомсоцатін", взялся не за свсе дѣло, въ чемъ, быть можетъ, онъ теперь и самъ согласится со вною. Во всякомъ случаѣ, кто изъ насъ правъ, кто виноватъ—пусть рѣшатъ другіе.

Примите, глубовоуважаемый профессоръ, увѣреніе въ глубокомъ въ Вамъ уваженіи, въ особенности за вашу правдивость и безпристрастіе, которыя Вы старались привить и своимъ ученикамъ.

Отъ вашего ученика И. М. Луценко.

 $18^{12}/x_{1}96.$ 

Письмо это въ газетъ "Врачъ" напечатано не было. Я писаль г. Манасссину въ декабрѣ вторично, спрашивая о судьбѣ моего письмя въ редакцію; затёмъ я писалъ въ январа текущаго года, прося выслать мое письмо обратно, если оно не можетъ быть напечалано во "Врачв". Письма я посыладъ заказными, съ приложениемъ марокъ на отвѣтъ, но... отвѣтомъ меня г. Манассеннъ не удостовлъ и даже нисьма моего въ редавцію редавтируемаго имъ журнала не возвратилъ. Объяснить подобный поступовъ г. Манассенна можно лишь тёмъ, что ни онъ, ни д-ръ Вагнеръ не могутъ опровергнуть сказапнаго мною въ моемъ письмё. Если бы они имёли хоть малёйшую возможность для этого, они, конечно, съ удовольствіемъ воспользовались бы удобнымъ случаемъ, чтобы лишній разъ поглумиться надъ гомеонатіей и гомеопатами. Я зналъ это и потому, чтобы лишить ихъ возножности вилять в отдёлываться общими фразами, въ роді: "это не научно", "это никти не доказано", "это не стоить вниманія" и проч., я цитирую лишь сочиненія, являющіяся настольными книгами каждаго русскаго врача, книгами, по которынь онь учится фармавологів. Я нарочно указываю точно всь

г. Одесса.

### 180 въ характеристикъ нашихъ противниковъ.

цизирусмыя мною мёста, дабы кэждый врачь могь легко убедиться, что эти мёста дёйствительно существують вь указанныхь мною книгахь. Проф. Манасссинь, сознавая опасность этой легкой провёрки цитируемыхь мною мёсть каждымь врачемь, читающимъ гедактируемый имъ журналь, и не будучи въ состояніи опровергнуть этихъ мёсть, рёшилъ вырвать, такъ сказать, зло съ корнемт: онъ не только не напечаталь мосто письма, но даже рёшиль не возвращать его мнё. Къ счастью у меня оказался черновикъ.

Признаться я, хотя и зналъ непримиримую ненависть проф. Манассеина въ гомсопатіи, но все же совсѣмъ не ожидалъ подобнаго поступка съ его стороны. Я не думалъ, чтобы человѣвъ, кричащій на всѣхъ перекресткахъ о свсей честности и безпристрастіи, требующій отъ своего товарища-врача идеальныхъ чистоты и высоты, недостижимыхъ для остальныхъ смертныхъ, чтобы этотъ человѣкъ рѣшился... утаивать мнѣніе своего товарищаврача, потому что оно не согласно съ его воззрѣніями. И это представитель медиципской науки, воспитатель молодыхъ врачей! Если я ошибаюсь, онъ могъ показать мои ошибки, опровергнуть меня, но утаивать чужое мнѣніе въ истинной наукь не принято.

Печатая настоящее письмо въ журналѣ "Врачъ-Гомеопатъ", я просилъ бы и другіе газеты и журналы перепечатать его, чтобы заставить проф. Манассеина (или д-ра Вагнера) отвѣтить мнѣ на него или признаться въ ошибочности ихъ утвержденія, что гомеопатія не имѣетъ никакихъ научныхъ основъ, такъ какъ многія наблюденія врачей-гомеопатовъ, вопреки увѣреніямъ гг. Манассеина и Вагнера, подтверждаются представителями современной ортодоксальной медицины, доказательствомъ чему могутъ служить, между прочимъ, и приведенныя мною цитаты.

Д-ръ мед. И. Луценко.

3 марта 1897 г. г. Одесса. АВТОПРОФИЛАВТИВА.

# Автопрофилактика 1).

Записка, читанная докторомъ Рандъ въ американскомъ гомеопатическомъ институть, 22 іюня 1896 г.

Изъ New-England Medical Gazette.

Инфекція и иммунитеть — воть альфа и омега патологіи. Знать то и другое значить имѣть соотвѣтствующее познаніе о болѣзни. Для поверхностного наблюдателя нъть ничего проще, для мыслящаго ученаго нёть ничего труднёе. Хотблось бы мнё быть въ состояніи представить вамъ окончательный вердикть науки по этимь запутаннымъ вопросамь патологін, или хогя бы показать, что наши познанія обь инфекціи сопровождаются соотвётствуюшими сведеніями о профилактике. Но дело въ томъ, что при всёхъ обладаемыхъ нами познаніяхъ мы знаемь еще очень мало. Смотря впередъ, кажется какъ будто остается еще всему научиться. Между тёмь, сравнительно съ тёмъ знаніемъ, которымъ обладали двадцать дёть тому, намь теперь извёстно очень много. Вь Листерь мы видели разсвыть, въ Кохе мы видимь боле свётлый день. Какой же Інсусь Навинь сдёлается нашимъ вождемь, и когда же рухнугь передь нами ствны суевбрія и певбжества, скрывающія оть насъ твердыни болізни?

Прежде всего, чго такое бользнь? На сколько извъстно, болъзнь, въ большинствъ случаевъ, есть результатъ поступленія въ организмъ и размноженія въ нихъ враждебныхъ зародышей. Во многихъ случаяхъ эти зародыши открыты и культивируются, подобно цвътамъ на солнцъ. Мы можемъ ихъ видъть, осязать, и по желанію возбуждать ими специфическія болъзни. Въ другихъ болъзняхъ специфическія причины ихъ еще не открыты, по такъ какъ всъ формы жизни находятся подъ управленіемъ однихъ и тъхъ же общихъ законовъ, то есть основаніе предполагать, что онъ будутъ когда нибудь открыты.

<sup>&</sup>lt;sup>1</sup>) Самозащита отъ болёзненныхъ зародышей.

Въ связи съ нёкоторыми формами такъ называемыхъ контагіозныхъ (заразительныхъ) болёзней уже давно замёченъ любопытный фактъ, что разъ заболёвши такою болёзнью человёкъ дёлается иммунентнымъ къ ней, т. е. уже вторично ею не заболёваетъ. Въ виду этого возникъ вопросъ: отчего же зависитъ такой иммунитетъ? Этимъ вопросомъ профессія занимается и по сіе время. Въ 1880 году Шово выразилъ мнёніе, что иммунитетъ происходитъ отъ какого то бактеріальнаго продукта, запасеннаю тканями при первомъ заболёваніи, и не допускающаго его развитія вновь при вторичномъ поступленіи въ организмъ. Пастеръ съ другой стороны утверждалъ, что онъ происходитъ отъ извлеченія изъ тканей какого-то элемента, необхоцимаго для роста зародышей.

Вь 1884 г. Мечниковъ опубликовалъ свое учение о фагоцитозѣ, состоящемъ въ томъ, что блуждающія вровяныя влѣтки, или лейкоциты, обладають способностью поглощать и даже переваривать всякіе микроорганизмы, съ которыми онѣ приходять въ сопривосновение. Но Нетталь (Nuttall) въ 1888 г. доказаль, что кровяная сыворотка, совершенно свободная отъ клѣточныхъ элеменговь, обладаеть тою же способностью, и многіе подтвердили его паблюденія, въ томъ числів Бухнеръ, который продолжаль эти изслёдованія, желая опредёлить тоть элементь вровяной сыворотки, которому следуеть приписать иммунитеть. Производя опыты, онъ нашель, что растворъ сыворотки въ нерегнанной водъ теряль способность убивать зародыши, а въ растворѣ (отъ 0,6 до 0,7 проц.) хлористаго натра она не лишалась этой способности. Что еще удивительние, онъ отврыль, что вровяная зыворотка обладаеть большею силою умерщвляль зародыши сама по себм, чёмъ когда въ ней присутствуютъ целлюлярные элементы крови.

Впрочемъ Бухнеръ не опровергаетъ паблюденій Мечникова, объясняя ихъ тыть предположениемъ, что способность умерщвлять зародыши преобладаетъ въ самой сывороткъ, тогда какъ во всей крови эта сила перевышивается питаниемъ, доставляемыхъ дезинтегрирующимъ клыткамъ. Выйстъ съ тыть онъ указываетъ, что котя лейкоциты и не уничтожаютъ живыхъ бактерій, они выполняютъ весьма важную функцію тёмъ, что они доставляють тёлу жидкости, предохранительные протеиды, въ составъ которыхъ главнымъ образомъ входитъ хлористый натръ, уничтожающій токсическіе продукты зародышей. Это повидимому послѣдній современный взглядъ на предметъ, ибо Абботтъ, въ своемъ сочиненіи "Основныя начала бактеріологіи", изданномъ въ поябрѣ прошлаго года, такъ опредѣляетъ инфекцію: "это борьба между бактеріями и живыми тканями, которая ведется со стороны первыхъ помощью ядовитыхъ продуктовъ ихъ роста, и отражается послѣдними чрезъ посредство протеидныхъ тѣлецъ, нормально присутствующихъ и порождаемыхъ интегральными клѣтками". Результатъ же, конечно, находится въ зависимости отъ силы или слабости борющихся сторонъ.

Это приводить меня въ самому центру моего предмета: профилактикѣ у индивидуума. Какъ достигнуть ен? Трактуя ее со стороны человѣческаго организма, я вовсе не имѣю желанія уменьшать полезность тѣхъ средствъ для уничтоженія зародышей, которымъ профессія такъ довѣряеть въ наше время. Зародышевая теорія есть ключъ къ общей патологіи, хотя зародыши и не найдены еще во всѣхъ болѣзняхъ.

Болѣзни вообще могуть быть раздѣлены на два разряда: не избѣжныя и условныя. Къ первымъ принадлежатъ контагіозныя болѣзни у дѣтей, въ когорыхъ быть можетъ единствепнымъ иммунитетомъ является идіосинкразія. Ко второму относятся инфекціонныя болѣзни взрослыхъ.

О первыхъ я говорить не сгану. Повидимому въ программу природы входить, чтобы всё дёти подвергались имъ, и если, вслёдствіе изоляціи, ребеновъ избёгнеть ихъ, то старшій возрасть не приносить съ собою положительпаго об'ёщанія иммунитета. Напротивъ, матушка природа какъ будто любитъ требовать сложныхъ процентовъ отъ взрослыхъ, избёкавшихъ эти болёзии въ дётствё.

Иммунитеть въ дътскимъ болъзнямъ составляеть исключение, а не правило. И кръпкія и слабыя равпо подвержены имъ. Корь нашихъ дней есть таже самая, которля была у нашихъ дъдовъ, и они не хуже насъ умъди предупреждать ес.

÷

Не то видимъ мы во второмъ разрядѣ болѣзней, типами которыхъ служатъ холера, тифъ и бугорчатка. Отцамъ нашимъ ничего не было извѣстно объ ихъ этіологіи и потому они не умѣли избѣгать ихъ. Зараза распространялась отъ одного къ другому, и всѣ преклоняли головы, безмолвно покоряясь карѣ Господней. Однакоже, хотя здоровые спали съ чахоточными въ одной постели, и пили загрязненную воду, не всѣ заражались. Какъ же это? Пусть отвѣтомъ послужить сюжеть настоящей записки.

По моему всё еоріи объ иммунитетё имёють очень мало значенія въ сравненіи съ жизненнымъ вопросомъ—не воспріимчивы ли мы? На самомъ дёлё, что значить вавимъ образомъ уничтожаюгся зародыши болёзни—запасенными ли антидогами, голодомъ, фагоцитозомъ или предохранительными прогендами сыворотви въ сравненіи съ вопросомъ дёйствительно ли они уничтожаются?

Итакъ, все дѣло заключается въ иммунитетѣ, и пока ученые не придутъ къ соглашенію, намъ, меньшимъ свѣтиламъ, не подоблетъ терять время въ умозрѣніяхъ и мы должны стараться достигнуть его всѣми безопасными путями.

Чтобы обезпечить вредить, нужно быть богатымъ; чтобы избъгнутъ болъзни, нужно быть здоровымъ. Люди безнавазанно пили холерные зародыши; имь прививали провазу безъ послъдствій; они ходили среди чумы безъ вреда. "Тому вто имъетъ дастся, а у того, вто не имъетъ, будетъ отнято и то, что онъ имъетъ".

Во многихъ болѣзняхъ вопросъ о зараженіи есть просто вопросъ о сопротивленіи. Какъ бы мы ни были осторожны, мы не имѣемъ возможности избѣгать опасности зараженія. Пища, которую мы ѣдимъ, вода, которую мы пьемъ, воздухъ, которымъ мы дышемъ—все это кишить зародышами, и если ткани наши не въ исправности, зараженіе неизбѣжно. Эго относится въ особенности до бича современной цивилизаціи — туберкулёза, а между тѣмъ иѣтъ болѣзни, въ которой играло бы такую роль крѣпкое сложеніе.

Д-ръ Симзъ Вудгедъ пишеть: — "туберкулезныя бациялы никогда не нападають съ успѣхомъ на вполнѣ здороваго человѣка, благопріятно обставленнаго относительно пищи, свѣжаго воздуха и движенія".

ν.,

Причина, почему такъ многіе спасаются отъ бугорчатки, та, что туберкулезныя бациллы, сравнительно съ другими формами болѣзнеродныхъ бактерій, растутъ медленно. Онѣ вступаютъ въ организмъ съ флагомъ перемирія, и если только жизненныя силы могутъ быть пробуждены, ихъ можно изгнать.

Холера береть приступомь, туберкулезь осадой. Онь истощаеть ткани, отрёзывая запасы, или, вёрнёе сказать, нападаеть на тё ткани, оть которыхь отрёзаны запасы. Одна седьмая нашего населенія умираеть изъ года въ годъ оть чахотки, а потому безполезно и думать избавиться оть опасности зараженія. Остается только привести наши тёла въ возможно лучшее для борьбы состояніе, и смёло встрёчать аттаку.

Разсмотримъ же вкратцѣ нѣкоторые изъ простѣйшихъ практическихъ способовъ предотвращать чахотку, чтобъ узнать какимъ образомъ всякій человѣкъ можетъ успѣшно бороться съ еязародышами.

Мой первый совѣть — живите въ солнечномъ свътъ. Соднечный свъть обезвреживаеть воздухъ и убиваеть зародыши. Онъ способень въ нѣсколько часовь умертвить ядовитыя бавтерін. Онъ предотвращаетъ плѣсень паразитовъ. Онъ оздоравливаетъ сырыя пом'вщенія. Круглымъ числомъ солнце свётить въ продолженіе двѣнадцати часовъ въ сутки. Ясно, что Творецъ назначилъ это время для работы, но близорукій человѣкъ нарушаетъ уставъ, и если бы солнце не всходило до 10 часовъ утра многіе этого не замѣтили бы. При нашемъ обиліи земли и удобныхъ средствахъ сообщенія, нѣтъ никакой надобности скучивать жилья. При каждомъ домѣ долженъ быть дворъ. Солнечный свѣтъ долженъ входить во всё окна, а вблизи, но не слишкомъ близко, должна находиться прохладная тёнь. Будемъ же ходить въ свётё и по возможности сообразовать наши часы трудовъ и покоя съ программою, установленною природою, и мы сдёлаемъ первый шагь въ санитарной тактикъ.

Во вторыхъ пользуйтесь чистымъ воздухомъ. Наши дома ограждаются двойными рамами, наши комнаты нагрѣваются трубами, проводящими горячую воду или паръ. Ни одна частица свѣжаго воздуха не можетъ проникнуть. Если не отворять дверей, люди дышать однимъ и тѣмъ же перегрѣтымъ воздухомъ по цѣлымъ

185

Не то видимъ мы во второмъ разрядѣ болѣзней, типами которыхъ служатъ холера, тифъ и бугорчатка. Отцамъ нашимъ ничего не было извѣстно объ ихъ этіологіи и потому они не умѣли избѣгать ихъ. Зараза распространялась отъ одного въ другому, и всѣ преклоняли головы, безмолвно покоряясь карѣ Господней. Однакоже, хотя здоровые спали съ чахоточными въ одной постели, и пили загрязненную воду, не всѣ заражались. Какъ же это? Пусть отвѣтомъ послужить сюжеть настоящей записки.

По моему всё еорін объ иммунитетё имёють очень мало значенія въ сравненіи съ жизненнымъ вопросомъ—не воспріимчивы ли мы? На самомъ дёлё, что значить какимъ образомъ уничтожаюгся зародыши болёзни—запасенными ли антидогами, голодомъ, фагоцитозомь или предохранительными прогеидами сыворогки въ сравненіи съ вопросомъ дёйствительно ли они уничтожаются?

Итакъ, все дѣло заключается въ иммунитетѣ, и пока учение не придутъ къ соглашенію, намъ, меньшимъ свѣтиламь, не подоблетъ терять время въ умозрѣніяхъ и мы должны стараться достигнуть его всѣми безопасными путями.

Чтобы обезпечить вредить, нужно быть богатымь; чтобы избъгнуть бользни, пужно быть здоровымь. Люди безнавазанно пили холерные зародыша; имь прививали провазу безъ посявдствій; они ходили среди чумы безъ вреда. "Тому вто имъеть дастся, а у того, вто не имъеть, будеть отнято и то, что онъ имъеть".

Во многихъ болѣзняхъ вопросъ о зараженіи есть просто вопросъ о сопротивленіи. Какъ бы мы ни были осторожны, мы не имѣемъ возможности избѣгать опасности зараженія. Пища, которую мы ѣдимъ, вода, которую мы пьемъ, воздухъ, которымъ мы дышемъ—все это кишить зародышами, и если ткани наши не въ исправности, зараженіе неизбѣжно. Эго относится въ особенности до бича современной цивилизаціи—туберкулёза, а между тѣнъ пѣтъ болѣзни, въ которой играло бы такую роль крѣпкое сложеніе.

Д-ръ Симзъ Вудгедъ пишетъ: — "туберкулезныя бациллы инкогда не нападають съ успёхомъ на вполнёздороваго человёна, благопріятно обставленнаго относительно пищи, свёжаго воздущ и движенія". Причина, почему такъ многіе спасаются отъ бугорчатки, та, что туберкулезныя бациллы, сравнительно съ другими формами болѣзнеродныхъ бактерій, растутъ медленно. Онѣ вступаютъ въ организмъ съ флагомъ перемирія, и если только жизненныя силы могутъ быть пробуждены, ихъ можно изгнать.

Холера береть приступомъ, туберкулезъ осадой. Онъ истощаетъ ткани, отрёзывая запасы, или, вёрнёе сказать, нападаетъ на тё ткани, отъ которыхъ отрёзаны запасы. Одна седьмая нашего населенія умираетъ изъ года въ годъ отъ чахотки, а потому безполезно и думать избавиться отъ опасности зараженія. Остается только привести наши тёла въ возможно лучшее для борьбы состояніе, и смёло встрёчать аттаку.

Разсмотримъ же вкратцѣ нѣкоторые изъ простѣйшихъ практическихъ способовъ предотвращать чахотку, чтобъ узнать какимъ образомъ всякій человѣкъ можетъ успѣшно бороться съеязародышами.

Мой первый сов'ять - живите во солнечномо свыть. Солнечный свёть обезвреживаеть воздухь и убиваеть зародыши. Онь способенъ въ нѣсколько часовъ умертвить ядовитыя бактеріи. Онъ предотвращаетъ плёсень паразитовъ. Онъ оздоравливаетъ сырыя пом'вщенія. Круглымъ числомъ солнце св'етить въ продолженіе двѣнадцати часовъ въ сутки. Ясно, что Творецъ назначилъ это время для работы, но близорукій человѣкъ нарушаеть уставъ, и если бы солнце не всходило до 10 часовъ утра многіе этого не замѣтили бы. При нашемъ обиліи земли и удобныхъ средствахъ сообщенія, нівть никакой надобности скучивать жилья. При каждомъ домъ долженъ быть дворъ. Солнечный свътъ долженъ входить во всё окна, а вблизи, но не слишкомъ близко, должна находиться прохладная тёнь. Будемъ же ходить въ свётё и по возможности сообразовать наши часы трудовъ и повоя съ программою, установленною природою, и мы сдёлаемъ первый шагь въ санитарной тактикв.

Во вторыхъ пользуйтесь чистымъ воздухомъ. Наши дома ограждаются двойными рамами, наши комнаты нагръваются трубами, проводящими горячую воду или паръ. Ни одна частица свъжаго воздуха не можетъ проникнуть. Если не отворять дверей, люди дышать однимъ и тёмъ же перегрётымъ воздухомъ по ит нед влямъ. Мы жалуемся на дурную пищу въ дешевыхъ меблированныхъ комнатахъ, но несравненно хуже дышать дурнымъ воздухомъ. Мы принимаемъ пищу раза три въ день; мы утоляемъ жажду можетъ быть вдвое чаще, воздухомъ же мы питаемся въ теченіе того же времени тридцать тысячъ разъ. Изъ этого видно насколько воздухъважнёе пищи.

Необходимо также обращать вниманіе на воздухъ въ спальняхъ. При надлежащей вентиляціи часы сна представляють часы молодѣнія, а между тѣмъ они часто являются часами полу-задушенія. Посудите сами, можеть ли вровь отразить болѣзнь при такомъ насыщеніи ядомъ? Когда же отвѣтственность за простуду будетъ переведена съ безвреднаго сквозняка на удушливую спальню?

Не только необходимъ чистый воздухъ, но и умѣнье дышать имъ. Случалось ли вамъ когда нибудь замѣчать какимъ чисто механическимъ актомъ является дыханіе? Мы не втягиваемъ воздуха въ легкія, точно также какъ кузнецъ не втягиваетъ воздуха въ мѣхи; онъ только расширяетъ мѣхи, и воздухъ стремится въ нихъ. То же самое бываетъ и при актѣ дыханія, на сколько онъ касается легкихъ, и для того, чтобъ совершать его правильно, необходимо, чтобы дыхательныя мышцы были въ порядкѣ. Первымъ условіемъ при этомъ является достаточный просторъ. Если грудь стянута тѣсной одеждой, грудныя стѣнки не въ состояніи достаточно расшириться, и кромѣ того грудныя мышцы лишены возможности получать достаточный запасъ крови. Безъ упражненія ни одинъ мускулъ не можетъ вполнѣ развиться, а неразвитый мускулъ не можетъ успѣшно выполнять свою функцію.

Гдѣ начинается почти всегда бугорчатка? Въ верхушкѣ лѣваго легкаго. Отчего въ верхушкѣ? Потому что выше ключицъ грудь мало способна расширяться. Почему въ лѣвомъ легкомъ? Потому что у большинства людей мышцы развиты слабѣе на лѣвой сторонѣ, и слѣдовательно она менѣе способна расширяться. Почему мышцы лѣвой стороны тѣла бываютъ слабѣе правой? Потому что онѣ находятся въ меньшемъ употребленіи, такъ какъ большинство людей дѣйствуютъ болѣе правой рукой.

Знакомый мнѣ дантисть, которому во время работы постоянно приходится болѣе напирать на правую ногу, увеличиль окружность этой ноги у ляжки на два дюйма, а у икры на одинь дюймь болѣе соотвѣтствующихь размъровь лъвой ноги.

---

Итакъ, дыханіе зависитъ, въ значительной степени, отъ развитія грудныхъ мышцъ, развитіе же мышцъ отъ пользованія ими, а пользованіе отъ разума и воли. Слёдовательно воля, при отсутствіи обязательнаго физическаго труда, является однимъ изъ главныхъ факторовъ санитарной задачи.

Что касается физическихъ упражненій, то многимъ лицамъ можно сказать то, что дядя Томъ замѣтилъ Сентъ-Клеру: "Вы добры ко всѣмъ, кромѣ себя". Мы выпускаемъ птичку изъ клѣтки, чтобы дать ей выкупаться; мы выводимъ лошадь изъ стойла, чтобы она пробѣжалась; мы даже усердно прогуливаемъ на шнурѣ избалованнаго пуделя; хозяинъ же, и въ особенности хозяйка, почти не поднимають ногъ съ земли. Чтобы перебраться на другую сторону улицы они зовутъ извощика. Прислуга у нихъ постоянно и поэтому, что они становятся безсильными и безпомощными? Удивительно ли, что они жирѣютъ и дѣлаются болѣвненными, какъ откармливаемая взаперти птица?

Туть возникаеть вопрось: какіе же виды упражненій наиболее содействують развитію мышць и укрёпленію дыхательной способности? По моему, однимь изь самыхь цёлесообразныхь и простейшихь для этого средствь, при умёренномь и осторожномь употребленіи, нужно считать такь называемый грудной грузь, который всякій можеть легко укрёпить у себя въ спальнё <sup>1</sup>). У меня на верандё установлень такой приборь, и на немь я могу, однёми руками, производить сорокь четыре различныхь упражненія, изъ коихъ каждое приводить вь движеніе свою отдёльную

<sup>&</sup>lt;sup>1</sup>) Этоть гимнастическій аппарать состоить изъ веревки, перекинутой черезъ блокъ, и имѣющей на одномъ концѣ ручку, а на другомъ тяжесть, которую можно постепенно увеличивать. Есть еще болѣе простой и удобный приборъ, гдѣ отягощеніе получается не употребленіемъ тяжести, а упругостью резиноваго шнура, замѣняющаго веревку. Здѣсь, при совершеніи упражненій близъ стѣны, гдѣ укрѣпленъ аппарать, получается очень небольшое сопротивленіе шнура, но по немногу удаляясь отъ стѣны, а. слѣдовательно, все болѣе и болѣе натягивая шнуръ, получаетъ все большее и большее отягощеніе. При аппаратѣ имѣются особыя стремена изъ тесьмы для упражненія ногъ. Экземпляры того и другого аппарата, пріобрѣтенные на Чикагской выставкѣ, имѣются при Педагогическомъ Музеѣ военно-учебныхъ заведеній.

<sup>187</sup> 

группу мускуловъ. Я знаю, что не могу служить хорошей рекламой этому аппарату, но это моя вина. По цёдымъ мёсяцамъ ручки его висятъ спокойно, но послё каждаго упражненія я чувствую новую силу въ мышцахъ. Генкеля (чугунныя гири) хороши, но уступаютъ грудному грузу. Гребля упражненіе одностороннее, не достаточно вліяющее на межреберныя и переднія грудныя мышцы. Ходьба конечно полезна, и еще лучше бёганье, когда оно возможно. У Тальмаджа устроенъ на дворё бёгъ, а Гладстонъ успокаиваетъ себё нервы топоромъ. Лонъ-теннисъ, различныя игры въ мячъ, фехтованье и боксированіе требуютъ товарищей, и нёкоторыя изъ этихъ упражненій слишкомъ грубы.

Самое же высокое гигіеническое наслажденіе доставляеть хорошій велосипедь. Правильная взда на немь соединяеть въ себв всё важнёйшія условія здоровья: чистый воздуха, физическое движеніе и душевное удовольствіе. Непріятное упражненіе никогда не можеть быть вполнё благотворнымь. Душа должна опережать тёло во всякомъ предпріятіи. Блестящая мысль, сердечный смёхъ, похвальная цёль—все это имѣетъ теравпевтическое значеніе, представляя собою возбуждающія и вмёстё съ тёмъ укрёпляющія средства.

"Функціи предшествують органамь, и ведуть къ развитію послѣднихъ" — вотъ урокъ, извлекаемый нами изъ эволюціи. Умъ сильно дѣйствуетъ на функціи, и не можеть быть сомнѣнія, что пріятныя занятія не менѣе способны предотвращать болѣзни, чѣмъ хитро придуманныя средства излѣчивать ихъ.

Подобно тому, какъ сильный ливень очищаетъ наши улицы, унося массу нечистотъ, такъ и надлежащее физическое упражненіе очищаетъ капиллярные сосуды, изгоняя изъ организма негодныя вещества. Такимъ образомъ моціонъ представляетъ собою родъ внутрепней бани, являясь совершенно необходимымъ гигіеническимъ условіемъ.

Это напоминаетъ мнѣ, что и кожа имѣетъ свою обязанность. Послѣ сердца и легкихъ, она является самымъ важнымъ органомъ. Покройте кожу непроницаемымъ лакомъ, и смерть послѣдуетъ черезъ нѣсколько часовъ.

У меня нѣтъ времени разсматривать подробно ея анатомію,

сь ея милліонами поръ и милями потовыхъ протоковъ, и я могу только указать какъ важно держать эти отверстія открытыми помощью благоразумнаго пользованія ваннами. Излишекъ купанья, какъ и излишекъ движенія, приноситъ вредъ и можетъ самъ по себѣ служить источникомъ болѣзней.

Остальные вопросы я могу только назвать по имени: неподходящая одежда, попойки, распутство, переутомленіе, хлопоты, половыя излишества—все это угнетаеть организмъ и дѣлаеть его легкой добычей враждебныхъ зародышей.

Истинный моралисть никогда не бываеть аскетомь. Мы не въ состояніи обезпечить себѣ вдоровье, избѣгая болѣзнь. Какихъ бы мы ни употребляли антисептическихъ средствъ, всѣхъ зародышей намъ не умертвить. Поэтому, зная, что мы окружены безчисленными бактеріями, будемъ помнить, что крѣпкое сложеніе представляетъ собою наилучшее предохранительное средство, и что сильный организмъ вѣрнѣе всего убиваетъ болѣзненные зародыши.

## Ученыя недомолвки.

### Д-ра Ч. Р. Мостовича.

Въ послѣдніе годы, какъ въ заграничной, такъ и нашей печати стали по временамъ появляться статьи такъ называемаго мистическаго содержанія, подписанныя, однако, именами выдающихся ученыхъ. Въ нихъ приводятся факты, совершенно не объяснимые съ точки зрѣнія современной науки, которая, правду сказать, вовсе не занимается ими, предполагая въ нихъ одно суевѣріе, или случай, тѣмъ болѣе, что они не могутъ быть воспроизводимы по желанію экспериментаторовъ, а извѣстный Шарль Рише даже думаетъ, что они ждутъ еще своеобразнаго, новаго научнаго метода для своего изслѣдованія,—что господствующія нынѣ въ наукѣ пріемы въ нимъ не примѣними <sup>1</sup>). Это по крайней мѣрѣ откровенно. Въ самомъ дѣлѣ, если дѣйствительно су-

<sup>1)</sup> L'avenir de la Psychologie.

ществують реальные факты, не поддающіеся обычнымь пріемамь изслёдованія, то слёдовало бы доказать, что ихъ нёть на самонъ дёлё, или быть не можеть, или же сознаться, что мы не умёемъ съ ними справиться. Шекспировская фраза въ устахъ Гамлета, о многомъ въ природѣ, о чемъ и не снится нашимъ мудрецамъ, слишкомъ ужъ стереотипна, чтобы ею можно было прикрываться въ наше время. А между тёмъ она произносится компетентнъйшими учеными, какъ Шарко<sup>1</sup>), Скіяпарелли или Камилль Фламмаріонъ<sup>2</sup>). Не надежнѣе ли признать съ Клодомъ Бернаромъ, что первичныя свойства матеріи для насъ останутся навсегда недоступными, такъ какъ самая проблема превышаетъ человѣческое познаніе<sup>3</sup>), или съ Бэкономъ, что природа, на извѣстной границё нашихъ изысканій, становится глухою и не даетъ никакого отвѣта. Но не одни свойства матеріи, а и она сама делается съ каждымъ шагомъ новъйшихъ изследований все загадочнъй и загадочнъй. Давно-ли въ общую кучу суевърій и народныхъ невѣжествъ сваливались нами всѣ средневѣковыя занятія астрологіей, алхиміей, магіей и проч., а теперь уже знаменитейшие астрофизики, высказывають убеждение, что все, такъ называемыя нами, простыя тёла, или элементы-одна фикція,--что всё они разложимы, и могуть быть превращаемы, какъ бѣлый фосфорь въ красный и обратно, а следовательно возможны всѣ фантастическіе поиски алхимиковъ надъ превращеніемъ однихъ тълъ въ другія, въ частности металловъ и существованіе такъ называемаго "философскаго камня" не такъ абсурдно, какъ вазалось, — онъ можетъ существовать реально и только мы не умѣемъ, или забыли, какъ его найти. Спектральный анализъ съ изумительною точностью открываеть слёды настолько раздробленчто какая нибудь <sup>1</sup>/50,000,000 частичка его <sup>4</sup>), наго вещества, уже даеть характерныя линіи, присутствіе котораго невозможно уловить никакими иными способами. А потому, несмотря на все самообольщение современнымъ научнымъ прогрессомъ, мы

<sup>1)</sup> Charcot: La foi qui guérit. (Revue hebdomadaire du 3 dec. 1892).

<sup>&</sup>lt;sup>2</sup>) Предвидѣнье будущаго. "Новое Время", № 7474 отъ 16 декабря 1896 г.

<sup>&</sup>lt;sup>3</sup>) Leçons de Pathologie éxpérimentale 1872 p. 101.

<sup>4)</sup> Напр.: хоть бы капля крови, размѣшанная въ 2 бочкахъ воды.

не въ правѣ называть всѣ прошедшія вѣка темными, а такихъ ученыхъ, какъ Гербертъ (Сильвестръ II), Урбанъ II, Абеляръ, Альбертъ, В. Оома Акв. Парацельсъ, или Ванъ-Гельмонтъ—мистиками-невѣждами. Не будь Альхазена (1100 г.), не было бы и Ньютона, безъ Джіябера (800 г.), открывшаго окисленіе металловъ, едва ли мыслимъ былъ 9-ю стол. позднѣе Лавуазье; алхимикъ Ванъ-Гельмонтъ ранѣе послѣдняго открылъ изъм и далъ имъ это имя. Словомъ, немного найдется такихъ современныхъ открытій, которыхъ бы не знали, по крайней мѣрѣ въ зачаткѣ, древніе; не было бы Фалеса (600 л. до Р. Х.) и Джильбера (1600 по Р. Х.), не было бы Франклина и Вольта и всѣхъ современныхъ чудесъ электричества! Безъ Гиппократа и Парацельса долго еще пришлось бы ожидать Ганемана.

Но на какомъ же основания реабилитируя глубокую ученость и знанія всёхъ этихъ нашихъ предшественниковъ, создавшихъ, тавъ сказать, современную науку, мы продолжаемъ съ небреженіемъ относиться въ остальной ихъ діятельности — въ сферъ признаваемой нами мистическою? Правда, нѣкоторые современные ученые дѣлаютъ время отъ времени небольшія вылазки въ запретную область оккультизма, но настолько робко и мимоходомъ, что, встрёчаясь съ ними на столбцахъ газетъ, недоумёваешь, что это такое? цвътокъ ди импрессіонистской публицистики, или плодъ серьезнаго наблюденія и сознательной убъжденности? Древніе и туть были прямѣе нась: "Перехожу я во враждебный лагерь не въ качествѣ перебѣжчика, а изслѣдователя", говорить въ своихъ письмахъ Сенека (L. An. Senecae Epist. II, 4.). Въ наше время мы не видимъ ни того, ни другого — ни убъжденія, ни изслёдованія, а лишь одну заключительную фразу: "много есть на свътъ неразгаданныхь тайнъ!".

Такою намъ показалась и послёдняя статья въ "Нов. Вр." К. Фламмаріона, озаглавленная — "Предвидљије будущаго". Напомнивъ читателямъ объ изданной имъ, нёкогда брошюрё, исчезнувшей уже съ книжнаго рынка "О неизвъстныхъ намъ силахъ природы", ученый французскій астрономъ приводитъ около десятка сбыошихся случаевъ предсказаній, и слёдовательно такихъ предвидёній, которыя совершенно необъяснимы съ точки зрёнія современнаго

191

Ĩ

знанія, не только не объяснимы, но и совершенно имъ отвергаются, въ родё историческаго предвидёнія Казотта, хотя сохраненнаго и переданнаго извёстнымъ Лагарпомъ, наочнымъ свидётелемъ, на пиршествё въ домё академика Дюка Ниверне, на которомъ оно произошло въ 1788 году<sup>1</sup>).

Подобныя вылазки крупныхъ представителей науки въ область неразгаданную, которую наука, прикрывшись терминомъ агностицизма, и не берется разгадывать, имбеть то же неудобство, какъ и появляющіяся, въ той же общей печати, отвровенія нівсоторыхъ свётилъ психіатріи о наслёдственности вырожденія и проч., смущающія только неподготовленную публику и открывая такія дебри суевёрія, которыхъ слёдовало бы всячески избёгать. Въ самомъ дѣлѣ! предвидѣнье будущаго, ясновидѣнье, различныя дъйствія и вліянія на разстояніи, внушенія — все это въдь и составляеть ту магію или знахарство, которая культивировалась всёмъ человёчествомъ и во всё вёка... Почему ей отводить въ наше время мёсто только среди народной черни, да кочующихъ племенъ, какъ нашего же съвера, такъ африканскихъ пустынь или американскихъ пампасовъ? Правильнѣе было бы COBDeменной наукъ въ свои руки эти обрывки древнихъ взять ученій, остающихся въ качествѣ какого то темнаго выдовства въ народѣ... Но наука и ея позитивные представители настолько горделивы, что сталкиваясь съ неоспоримыми фактами оккультистическаго порядка, въ лучшемъ случав связываютъ ИХЪ СЪ гипнотизмомъ, или безсознательными галлюцинаціями. Къ примъру упомяну нашего путешественника д-ра Елисъева. Путешествуя по берегамъ Краснаго моря, онъ около Обока встрѣтился съ чернокожимъ племенемъ Данакалей, стерегущимъ дорогу отъ Обова до Абиссиніи, и познакомился съ ихъ вождемъ Махачо, извѣстнымъ волшебникомъ, и поясняетъ его знахарство следующими словами: "Искусно пользуясь знаніемъ явленій каталепсін и гипнотизма, этотъ черновожій волшебникъ пріобрѣлъ значи-

192

<sup>&</sup>lt;sup>1</sup>) Соч. Лагарпа, т. I, 1806 г. Одинъ изъ гостей Ниверне, Казоттъ, предоказалъ пирующимъ съ точностью наступленіе черезъ 6 лётъ всёми восхваляемой революціи, многимъ изъ нихъ печальную участь, а Лагарпу, что онъ обратится въ христіанина.

тельную власть надъ окрестными племенами, но не злоупотребляль ею, какь то делають другіе, подобные Махачо, реданто, или колдуны<sup>1</sup>). Можно подумать, что дикарь этоть обучался въ клинивѣ Шарко въ Парижѣ, но что зналъ онъ болѣе послѣдняго.въ этомъ едва ли можетъ быть сомнѣніе. Къ сожалѣнію, слѣдуетъ присовокупить, что и на самомъ Елисвевъ сбылись слова нъкоей колдуны Ахмары, на развалинахъ Баальбева предсказавшей ему, что онъ будетъ повѣшенъ, или удавленъ, словомъ умретъ отъ задушенія, что и сбылось, правда не черезъ два, а двѣнадцать леть, такъ какъ неутомимый путешественникъ, заразившись дифтеритомъ въ Петербургѣ, скончался именно этого рода смертью. Тогда, въ 1884 году, онъ только посмѣялся надъ этимъ предсказаніемъ, и приписалъ его единственно незначительному бакшишу, поданному имъ старухѣ-герякъ (около франка), виѣсто требованной ею золотой монеты. Относительно же предсказаннаго времени, уважаемый довторъ могъ и ошибиться, вслъдствіе далеко несовершеннаго въ то время знанія имъ арабскаго языка по его же словамъ. О подобнаго рода предсказаніяхъ упоминаетъ и К. Носиловъ въ своей статьё "Таинственное изъ жизни Вогуловъ"<sup>2</sup>), предвидѣнье шаманами прибытія напримёръ, ΚЪ нимъ H8. лодкѣ чужестранцевъ, при чемъ они за много часовъ выходятъ на берегь ръки встръчать послъднихъ. Но если возможны ясновидъніе и предсказаніе событій, еще не совершившихся, то, конечно, съ большимъ въроятіемъ и легкостью можно допустить знаніе уже существующихъ, или какъ говорить Гипповрать, вогда душа видить внутренними очами все происходящее въ твл' (De visu. V). Утверждение Огюста Конта, что "человичество управляется идеями, становится нёсколько одностороннимъ, такъ какъ очевидно, что и сами эти иден не исключительно идеальны, а представляють въ дъйствительности вакую то реальную силу. Мало того, онѣ подлежать подобнымъ же законамъ, какъ и всякая матерія, хотя и законамъ, еще подлежащимъ отврытію. Величайшій алхимикъ XVI вѣка, врачъ Парацельсь,

<sup>&</sup>lt;sup>1</sup>) Путешествія доктора А. В. Елисбева, т. II, стр. 204.

<sup>\*) &</sup>quot;Новое Время" за 1895 г. № 7048.

такъ и понималь это. "Еще задолго до скончанія времень, множество явленій, признаваемыхъ нынѣ сверхъестественными, объяснятся чисто физическими причинами" 1), училь онъ. Древніе такъ же мало понимали механизмъ этихъ явленій, какъ и мы. но въ качествъ эмпириковъ, знали несравненно больше и умъли плодотворнее насъ пользоваться ими, какъ пользуются таковымь и до сего времени дикари. Въдь вся, поэтому, древняя медицина. это божественное искусство (ars divina), была по словамъ неоплатоника Ямвлиха-магіей. Да и само преподаваніе медицины ограничивалось храмами, или школами у отдёльныхъ учителей. Какъ видно изъ Катоновской Энциклопедіи (IV р. 261 et 265), медицина не входила въ кругъ преподаванія спеціальныхъ наукъ, — да и при Юлів Цезарв, преобразовавшемъ значительнопланъ общественнаго образованія, устроившемъ шволы права и военныхъ наукъ, о медицинъ нътъ и помина; у одного только Варрона, сколько можно заключить изъ дошедшихъ до насъ отрывковъ его таблицъ (IX Libri disciplinarum), въ чисяѣ заимствованныхъ изъ Греціи семи либеральныхъ искусствъ, фигурируеть и медицина. Сказанное подтверждается и личностями извъстнъпшихъ врачей древности, изъ которыхъ всякій, помимо врачеванія, занимался то твиз, то другимъ искусствомъ или наукой. И это не потому, что медицина стояла, какъ принято думать, на низкой ступени развитія, а потому, что она была интуитивна, — она считалась даромъ природы, болѣе или менѣе развитою способностью отдёльныхъ личностей. Иначе, такой прозорливый правитель Рима, какъ Цезарь, строго слѣдившій за общественной гигіеной, какъ можно заключить изъ осушенія болоть, отводомъ рукава Тибра, спеціально изданныхъ имъ законовъ о томъ, чтобы съ крышъ на улицы не стекала вода, или канавками со дворовъ нечистоты, наконецъ изъ чрезвычайно щедраго отпуска изъ Африки, до 3,000,000 фунтовъ масла ежегодно, для нуждъ общественныхъ бань, въ которыхъ всякій моющійся даромъ получалъ втиранія и массажъ<sup>2</sup>),---не преминуль бы, конечно, организовать и общественное преподаваніе

2) Lex Sulia municipalis.

<sup>&</sup>lt;sup>1</sup>) Hist. de la médecine, par E. Bouchut. 1873. p. 265 t. I.

медицины. Но дёло въ томъ, что это искусство, по понятіямъ аревнихъ, не поддавалось организаціи. Поэтому и исторіи медипины у древнихъ, включая и арабовъ, не было, а только одни жизнеописанія врачей и ихъ выдающіеся случаи лёченія. Такных образомъ дошли до насъ и то отрывками, нѣкоего Дениса Ефезскаго "Списокъ врачей"; 5 внигъ Гермиппа о знаменитыхъ ерачала (въ концѣ Ш в. до Р. Х.),-Сорана изъ Ефеса, сборникъ въ 10 кн. О жизни, сектъ и преемствъ врачей, или Андрэаса изъ Карнеты (220 л. по Р. Хр.) "Медицинская иенеалогія". Извёстнёйшій врачь въ Римё временъ Помпея, Асклепіадь изъ Прузы въ Битиніи, быль преподавателемь риторики, и не учившись, по словамъ Плинія (hist. n. 26,7), нигдѣ медицинѣ, считался счастливѣйшимъ практикомъ своего времени, котораго тщетно старался переманить къ себѣ Митридать <sup>1</sup>). Это встрѣчаемъ нерѣдко и теперь между самоучками гомеопатами.

Современный паціенть изъ интеллигенціи пожалуй посмѣялся бы надъ призваннымъ врачемъ, который сталъ бы его спрашивать о его сновидѣніяхъ, да, кромѣ гомеопатовъ, едва ли и найдется подобный врачъ, — но не такова была древность! Уже Гиппократъ постоянно рекомендуетъ врачамъ обращать вниманіе на сновидѣнія, напоминая даже, "что во снѣ усматривается какая пища пригодна тѣлу". То же можно найти у Аристотеля, Галіена и Аретея. Цицеронъ находитъ, что во снѣ узнаются свойства цѣлебныхъ растеній (De divin. I, 10<sup>°</sup>). Арабскій врачъ, знаменитый Авиценна (Абдала-Абнузина — "князь врачей" 980—1037) указываетъ на возникновеніе во время сновидѣнья врачевательныхъ представленій <sup>3</sup>), какъ и многіе другіе <sup>4</sup>), сплошь до текущаго столѣтія.

<sup>&</sup>lt;sup>1</sup>) Отличался искусной діагностикой болёзней и первый сталъ разли чать острыя болёзни отъ хроническихъ; не допускалъ мысли, чтобы истинный врачъ могъ когда либо заболёть и умеръ въ глубокой старости, упавъ случайно съ высокой лёстницы (Plin. hist. u. 7,87 и нёкоторые отрывки у Гумперта: Asclep. Bith. fragm. Weimar. 1794).

<sup>&</sup>lt;sup>2</sup>) Конечно тутъ сонъ принимается въ широкомъ значени сдова, включительно до сомнамбудизма естественнаго, или искусственнаго.

<sup>\*)</sup> Avicenna: Can. med. VIII, S 2. c. 15.

<sup>4)</sup> Marsilius Ficinus. De immort. animae XVI, 5. G.—Sanitsch. De Somniis med. 1720. — Th. Quellmalz. De divinat. med. 1723. — M. Albertis. D voticiniis aegrotorum 1724.

Такимъ образомъ мы подошли къ ученію Месмера о животномъ магнетизмѣ и Пюи-Сегюра, отврывшаго сомнамбулизмъ, т. е. въ тёмъ магическимъ силамъ человёка, которыя повидимому и составляють суть всёхь оккультныхъ явленій въ природѣ. Ими, какъ кажется, и руководились искуснѣйшіе врачеватели древности, такъ какъ въ медицинъ они видели искусство. а не науку. Впрочемъ и въ наше время Клодъ Бернаръ высказаль ту мысль, что есть множество медицинскихъ наукъ, но нѣтъ медицинской науки <sup>1</sup>). Конечно, эти медицинскія науки необходимы и составляють гордость и украшеніе нов'яйшей медицины, но изъ-за нихъ не следовало бы игнорировать и оккультной ся стороны, которая, при правильной постановкѣ, Раскрыла бы многое, передъ чёмъ мы теперь только разводимъ руками, или презрительно пожимаемъ плечами вродъ динамизма Ганемана, — а въ крайнемъ случай, натыкаясь на непостижимые фавты, успокоиваемъ себя словами, что есть много непостижиприродѣ! Вотъ хоть бы отврытіе Рентгена? Вѣдь маго въ сколько аналогій съ одическимъ свѣченіемъ Рейхенбаха, а остановиль ли кто нибудь изъ современныхъ ученыхъ на нихъ свое внимание? Нътъ! Такъ вакъ Рейхенбахъ, такъ и Месмеръ сданы давно въ архивъ, осмѣяны покойнымъ Дю-Буа-Реймономъ, еще въ 1845 году, хотя его "одъ", признавали и Либихъ и Берцеліусь, — и это тёмъ же авторитетнымъ физіологомъ, который однако, о своей наукѣ сказалъ-, что она единственная, въ которой приходится говорить о вещахъ, въ которыхъ мы ничего не понимаемъ" 2).

Еще Шеллингь сказаль, "что теперь смущаеть покой ученыхь уже не умозрѣніе, а сама природа"<sup>8</sup>), то и не подобаеть послѣднимъ, оглашая факты изъ области неизвѣстнаго, недоговориться,—иначе, это только разводитъ суевѣріе, съ которымъ сами на каждомъ шагу борятся.

<sup>&</sup>lt;sup>1</sup>) "La médecine n'est plus une science pure elle-même: à proprement parler, il n'existerait que des sciences médicales". M. Claude Bernard, Lecons de Pathologie expérimentale. 1872. Leçon I p. 3.

<sup>2)</sup> Le d-r Ch. Eloy: La méthode de Brown-Séquard. 1893 p. 54.

<sup>&</sup>lt;sup>9</sup>) Schelling. A. IX 362.

Но въ нашъ познтивно-матеріалистическій вткъ, большавство ученыхъ продолжаютъ упорно отвергать оккультизмъ, допуская реального существованія ни колдуновь, ни знахорей, ни ясновидящихъ, ни пророковъ, хотя авторитетъ втковъ и говорить въ пользу ихъ существованія. Лучшимъ доказательствоиъ могуть служить не востры инввизиців, а многочисленные законы, такъ или иначе оберегавшіе народы отъ ихъ вреднаго вліянія. Не даромъ законодательство каждой эпохи признается зеркаломъ, отражающимъ свое время, — а нельзя же допустить чтобы всё завонодатели, съ древнёйшихъ временъ до нашего столётія, были только донкихотами, сражавшимися съ одними вътряными мельницами! Я не стану приводить древняхъ, а только упомяну, что у грековъ существовалъ положитольный законъ противъ маговъ и колдуновъ, которые посредствомъ чаръ, завлинаній, или фигуровъ изъ воска, приносять вредъ людямъ, и подвергаль такихъ смертной казни, какъ удостов вряютъ II латонъ и Демосеенъ. Послѣ Нумы Помпилія, говорить, осталось семь внигь о магіи, сожженныхъ впоследствіи сенатомъ. Императоръ Тиверій учился магіи у Транзибула и такъ былъ напуганъ, что приказалъ сжечь своего искуснаго учителя. Церонъ поставиль извёстному колдуну Симону мёдную статую въ Риме, и тёмъ не менёе повелёль изгнать изъ предёловъ Италіи черновнижниковъ. Императоръ Константинъ всѣхъ издавалъ самые строгіе эдикты противъ нихъ, разрѣшивъ, впрочемъ, практнку тавимъ, которые отвращали, или обладали силок) противодъйствія вреднымъ чарамъ злонамъренныхъ чародъевъ <sup>1</sup>). Императоръ Констанцій въ 357, г. извёстенъ еще болье строгими эдиктами противъ колдовства, не проживъ посли того и двухъ мѣсяцевъ, какъ утверждаютъ, благодаря ихъ же злымъ махинаціямъ. Хильдерикъ III въ 742 г. и позже Шарлемань жестово пресл'ядовали колдуновъ. Карлъ VIII, въ 1490 г., Карлъ IX въ 1560, Генрихъ Ш въ 1579, издали нъсколько ордонансовъ противь волшебниковъ и некромантовъ. Въ 1682 г. извъстенъ эдныть Людовика, наказывавшій святотатства всёхі посягавшихь

<sup>&</sup>lt;sup>1</sup>) Traité de la Magie par Demgis 1732.

чарами на жизнь людей и домашняго скота. Неужели всё эти законы только доказательства глупости столькихь государей и ихъ министровъ и они преслёдовали однё химеры? Факты эти, однако, не даютъ покоя до сихъ поръ ни короннымъ судьямъ, ни совёсти присяжныхъ, и это потому, что едва ли найдется человёкъ, который въ жизни своей не встрёчался бы съ ними <sup>1</sup>).

Для примѣра позволю себѣ разсказать два подобныхъ изъ лично мною видѣнныхъ. Согласно записи въ памятной книжкѣ за 1872 годъ, въ мѣсяцѣ августѣ 17 числа, случайно обѣдалъ у меня представитель весьма почтенной грузинской фамилін кн. К. Э., красивый, довольно полный мужчина, 50 лѣтъ. Къ концу обѣда рѣчъ зашла о лошадяхъ и собакахъ, и я похвасталъ гостю, что весною мнѣ подарили двухъ громадныхъ псовъ изъ дворняжекъ, которыхъ я вынужденъ держать постоянно на цѣпи, такъ какъ они очень злы.

— "А я такъ не боюсь вовсе собакъ, сказалъ князь, самые здые у меня ползаютъ какъ щенки и даже не аукнутъ".—Послѣ обѣда, онъ вспомнилъ о собакахъ и просилъ меня ихъ ему показать. Вслѣдствіе этого мы и вышли на балконъ, обращенный къ саду, въ которомъ были привязаны собаки. Несмотря на мои протесты, князь прямо пошелъ къ собакамъ, погладилъ одну и другую и затѣмъ лично спустилъ съ цѣпи. Замѣчательно, что эти собаки, обыкновенно радостно бѣгая въ подобныхъ случаяхъ рѣдкой свободы, тутъ какъ-то боязливо улеглась на землѣ, не желая подойти даже на мой зовъ. Затѣмъ князь, подойдя къ балкону, и поговоривъ нѣсколько минутъ съ нами, пошелъ опять къ собакамъ и опять каждой по очереди надѣлъ цѣпные ошейники, при чемъ собаки дѣйствительно и не аукнули?

Другой случай слѣдующій. Въ 1862—3 году въ Навагинскомъ пѣх. полку, перешедшемъ только что изъ Шатоя въ укр. Воздвиженскъ, въ Чечнѣ, служилъ фельдшеръ нѣкто Францъ Завистовскій. Онъ былъ полякъ изъ уроженцевъ Виленской губ. Чрезвычайно аккуратный по службѣ, но нелюдимый, онъ былъ на хорошемъ счету у врачей и начальства и обладалъ одною замѣ-

<sup>1)</sup> См. мою ст. въ "Недблб" № 7 за 1896 г. "Существуютъ ли колдуны?".

чательной способностью, которою потёшаль нерёдко нась и захиръвшихъ въ лазаретъ офицеровъ. Способность эта состояла въ томъ, что онъ въ состояни былъ, даже на неустойчивой полставкѣ, разбивать лбомъ сколько угодно орѣховъ (до полусотни). самыхъ кръпкихъ, не поддававшихся даже зубамъ, при чемъ на кожѣ лба не замѣчалось никакого ушиба, припухлости, или малъйшей красноты, но только послѣ такой операціи ощущаль сильную усталость, потёль и просиль обыкновенно разрёшенія присвсть тутъ же на землв, пли полу. Какъ угодно, а въдь это не наведение галлюцинации, и такая же исключительная непроницаемость матеріи, о какой свидівтельствують многочисленные. разсказы путешественниковъ по Индіи, Египту и даже Константинополю, гдв известный французский писатель Теофиль Готье, присутствуя на сборищѣ воющихъ дервишей въ Скутари, видѣлъ, какъ имамъ проткнулъ какимъ-то рожномъ насквозь обѣ щеки одному изъ нихъ, который, обливаясь кровью, продолжалъ все-же свои молитвы и беснованія, а черезъ вавихъ нибудь полчаса, столкнувшись съ этимъ пораненымъ дервишемъ у выхода, замѣна щекахъ только два розовыхъ пятнышка отъ зарубцетилъ вавшейся уже кожи <sup>1</sup>).

Приведенные мною факты, конечно, далеко не такъ чудесны, какъ разсказаные въ статъѣ Фламмаріона, но все-же доказывають нѣчто, выходящее изъ круга обычныхъ нашихъ познаній природы. А потому, слѣдуя правилу логики, что ab esse ad posse valet consequentia, слѣдуетъ, не останавливаясь на полудорогѣ, чистосердечно заняться изученіемъ оккультистическихъ, или, пока, сверхъестественныхъ явленій, убѣдясь въ возможность и дѣйствительное существованіе колдуновъ и чародѣйства, которые допускали такіе выдающіеся умы, какъ Бэконъ и Ньютонъ, говорившій "что вѣритъ всему — есть глупость, — изучать все — мудрость". Пора, наконецъ, признать и за гомеопатіей право полнаго гражданства въ медицинской наукѣ, такъ какъ законы Ганемана, положеные въ ея основу, если и вполнѣ далеки отъ всякаго "чародѣйства", имѣютъ однако то общее съ древней магіей, что

<sup>&</sup>quot;) "La Presse" du 20 avril 1853.

допускають такія чудодёйственныя вліянія, которыя не могуть быть постигнуты, пока, позитивнымъ знаніемъ вродё динанизма, къ которому, однако, наука все ближе и ближе подходитъ, что и предвидёлъ, какъ выше сказано, Парацельсъ и предвосхитилъ геній Ганемана.

г. Гори 9 января 1897 г.

## Новости медицины.

Въ послѣднемъ № "Deutsche medicinische Wochenschrift (22 апрѣля) помѣщено сообщеніе германской экспедиціи, посланной въ Бомбей для изученія чумы, пом'вченное 19 марта. Члены экспедиціи убѣждены, что въ большинствѣ случаевъ зараза поступаеть въ тъло черезъ мелкія поврежденія и расчесы кожи. Въ такихъ именно случаяхъ и развиваются первичные бубоны. Пока фильтръ, представляемый железой, еще не прорванъ, до тъхъ поръ и не происходить чумнаго гнилокровія, которое почти всегда смертельно (подъ наблюденіемь экспедиціи было болѣе 100 случаевь чумы). При чумномъ малокровіи палочки имѣются уже въ крови и въ органахъ. При нагноеніи въ бубонахъ, чумныя палочки обыкновенно очень скоро погибають; въ такихъ случаяхъ еще возможны, однако, опасныя вторичныя зараженія, особенно цепековками. Опасными для окружающихъ чумные больные становятся, вѣроятно, лишь послѣ проникновенія палочекъ въ кровь, при чемъ, вслѣдствіе безчисленныхъ разрывовъ мелкихъ KDOBeносныхъ сосудовъ, заряза можетъ выдѣляться въ испражненіяхъ и мочѣ. Вопросъ, не передаютъ ли заразу, при зараженіи черезъ кожу, также и насъкомыя, экспедиція оставляеть открытымь. Едва ли только въ передачѣ заразы можно обвинять москитовъ, ибо тогда служащие въ больницахъ должны бы были заражаться гораздо чаще. Въ нѣкоторыхъ, много болѣе рѣдкихъ случанхъ, болёзнь начинается, по всей вёроятности, первичными гнёздами въ легкихъ. Такія воспалительныя гнёзда содержать чумныя па-

лочки, то въ чистой разводкъ, то въ смъси съ двоекокками или цвиевовками. Мокрота подобныхъ больныхъ, очевидно, можетъ распространять заразу. Экспедиція не видёла ни одного случая, въ которомъ бы можно было признать первичное заражение пищевыхъ путей. Но 2 изъ всирытій, произведенныхъ австрійской экспедиціей, дёлають весьма вёроятнымь, что иногда RSHMVP палочка поступаеть въ тёло черезъ миндалины. --- Въ Бомбев, **Бавъ и** въ другихъ мѣстахъ, "чума — болѣзнь, главнымъ образомъ, нисшихъ слоевъ населенія, живущихъ въ грязи и б'ёдности". Хорошо обставленные европейцы не заболёвали почти вовсе: изъ англійскаго "общества" забодёли всего двое, изъ коихъ одинъ быль врачь. Отврыть чумныя палочки въ крови, взятой изъ пальца, удается лишь въ исключительныхъ случаяхъ. Препаратъ хорошо окрашивается, если подогрётое покрывательное стеклышко съ намазанной кровью обрабатывають сперва очень слабымъ растворомъ уксусной кислоты, а затёмъ карболовымъ фуксиномъ. При маломъ воличествѣ палочевъ въ врови онѣ отврываются гораздо върнъе намазываніемъ врови на поверхность питательнаго агара: въ термостатъ, спустя самое позднее, 48 часовъ, получаются достаточно разросшіяся колоніи. Уколы въ бубоны, распознаванія ради, экспедиція считаеть небезопасчыми, такъ какъ при этомъ можно вскрыть кровеносный сосудъ и, такимъ образомъ, облегчить поступленіе палочекъ въ кровь. Кровяная сыворотва людей и животныхь, перенесшихъ чуму (равно и животныхъ, когорымъ вводили въ твло чумныя палочки), обладаетъ способностью вызывать въ бульонныхъ разводкахъ чумныхъ палочевъ скопленіе послёднихъ въ вучви съ послёдующимъ просвётленіемъ бульона. О практическомъ значеніи предохранительных впрыскиваній умерщеленных разводокт чумных палочект по способу Хавкина равно какъ и о помэовании чумныхъ больныхъ сывороткою Yersin'a, экспедиція пока еще не считаеть себя въ правѣ высказать какое либо опредѣленное сужденіе (очевидно, польза этихъ мфръ не настолько велика, чтобы исключалось всявое сомнѣніе). ("Врачъ", 1897 г., № 16).

Д-ръ L. Meurisse и G. Dassonville, по предложенію проф. Combemale'я, провъряли протисупотное дийстве шалфся и убъдились, что оно очень надежно: изъ 19 случаевъ лишь въ 1 шалфей не оказалъ никакого вліянія. Дъйствіе средства сказывается быстро, приблизительно черезъ 2 часа послѣ пріема. Вліяніе шалфея продолжается болье или менье долгое время, въ среднемъ оть 2 до 6 дней у чахоточныхь; у другихъ же больныхъ еще дольше. Ни разу авторы не видали какихъ либо непріятныхъ побочныхъ явленій. Впрочемъ, послѣ нѣсколько-дневнаго употребденія у нікоторыхъ чахоточныхъ замізчалось увеличеніе мокроты или поноса. На такое увеличение авторы склонны смотрѣть, какъ на замѣняющіе поты. Meurice и Dassonville употребляли шалфей въ видѣ настойки (100 грм. листьевъ и цвѣтовъ на 500 грм. 60° спирта). Среднимъ пріемомъ они считаютъ 30 капель такой настойки, но болёе действительны 50 капель. Болёе 50 капель авторы не давали. Больные принимали капли въ ложкѣ воды, обывновенно часа за два до привычнаго наступленія пота. ("Есно medical du Nord", 11 апрѣля).

Судя по телеграммѣ, полученной изъ Бомбея редавціей "The Lancet" (З апрѣля), Yersin'овская сыворотка оказывается въ конць концовъ средствомъ чуть ли не совстых безполезнымъ, и у лѣченныхъ ею больныхъ смертность равнялась 50—60%.

## Хроника.

Продолжающееся непрерывно и доходящее по временамъ до опустошительныхъ эпидемій проявленіе остро-заразныхъ болѣзней, какъ дифтерія и тифъ, а также постоянно увеличивающееся число одержимыхъ хроническими, передаваемыми отъ одного къ другому, болѣзнями, какъ бугорчатка и сифилисъ, наводятъ на мысль, что для возможнаго противодѣйствія этому злу недостаточно общихъ, примѣняемыхъ у насъ земствомъ, городами и администраціей мѣропріятій, но необходимо содѣйствіе всѣхъ просвѣщенныхъ лицъ, которымь дороги интересы нашего отечества, столь несомнѣнно нуждающагося въ широкомъ поднятіи его санитарнаго благосостоянія.

Въ виду сказаннаго, Ея Императорсков Высочество Принцесса Евгенія Максимиліановна Ольденбургская положила начало организаціи особаго общества для борьбы съ заразными болѣзнями, уставъ котораго, составленный подъ руководствомъ Ея Императорскаго Высочества, утвержденъ 5 іюня 1896 года.

Общество состоить изъ: а) членовъ почетныхъ, оказавшихъ особыя услуги въ достижении преслѣдуемыхъ обществомъ цѣлей, б) членовъ учредителей, подписавшихъ протоколъ объ учреждения общества и присоединившихъ свои подписи на протоколѣ, до открытия дѣйствия Общества, в) членовъ-соревнователей, вносящихъ въ кассу Общества не менѣе 100 руб. ежегодно и г) членовъ сотрудниковъ, личнымъ трудомъ принимающихъ участие въ дѣятельности Общества.

Не могуть быть членами Общества: лица несовершеннолѣтнія, за исключеніемъ имѣющихъ классные чины, состоящіе на дѣйствительной военной службѣ нижніе чины, учащіеся въ учебныхъ заведеніяхъ и подвертшіеся ограниченію правъ по суду.

Лица, желающія быть избранными въ члены соревнователи или члены сотрудники Общества, приглашаются заявлять о своемъ желаніи членамі учредителямь, которые снабжены квитанціонными книжками для пріема взносовъ.

Заявленія и взносы могуть быть направляемы также въ Контору Двора Его Высочества Принца Александра Петровича и Супруги Его Ея Императорскаго Высочества Принцессы Евгеніи Максимиліановны Ольденбургскихь: С.-Петербургь-Марсово поле, дворець Ихъ Высочествь.

#### Члены учредители:

Ея Императорсков Высочество Принцесса Евгенія Максимиліановна Ольденбургская. Его Высочество Принъц Петръ Александровичъ Ольденбургскій. Палладій, Митрополить С.-Петербургскій и Ладожскій, Александро-Невская Лавра. Ан-

тоній, архієпископь Финляндскій и Выборгскій, Кабинстская, 17. Александръ Желобовскій протопресвитеръ, Воскресенскій, 18. Л. Б. Бертенсонъ, Воскресенскій, 12. В. М. Бехтеревъ, Самарская, 9. Баронъ О. О. Буксгевденъ, Кирочная, 48. И. А. Воронинъ, Выборгская наб., 27-29. Баронесса В. Е. Врангель, Оренбургская, 4. А. А. Герке, Владимірскій, 16. П. И. Граціанскій, Никольская пл., 1. Княжна М. М. Дондукова-Корсакова, Сергіевская, 10. З. Я. Ельцина, Коловольная 7. Н. П. Забугинъ, В. О. 5 лин., 34. А. А. Левенстимъ, Гагаринская ул., 12. И. К. Липинскій, Фонтанка 140. С. М. Лукьяновъ, Лопухинская, 12. А. А. Нарышкинъ, Милліонная, 9. Э. Л. Нобель, Выборгская наб., 19. Баронъ А. В. фонъ-деръ-Паленъ. Б. Итальянская, 31. Л. Ф. Рагозинъ, Кузнечный, 14. К. А. Раухфусъ, Лиговская, 8. О. Н. Рукавишникова, И. В. Рукавишниковъ, Н. Адмиралт. наб., 10. А. А. Руссовъ, Литейный, 53. А. П. Саломонъ, Никодаевская 38. С. А. Смуровъ, Гороховая, 19. П. Н. Тарновская, В. М. Тарновскій, Мойка, 104, Князь Э. 9. Ухтомскій, Шпалерная 26. Н. Е. Фриновскій, Пет. ст. Б. просп. 84. Н. Ф. Чигаевъ, Гагаринская ул., 12. Графъ С. Л. Шереметевь, Фонтанка, 34. С. А. Эллись, Крепость кв. Коменданта.

Намъ доставлены слёдующія свёдёнія за 1896 г. о больныхъ, пользованныхъ гомеонатическими лёкарствами въ лёчебницё при Ульянковской пожарной командё графа А. Д. Шереметева. Всего больныхъ было 1,155, изъ нихъ выздоровёло 1,150, умеръ 1 и осталось 4. Всёхъ посёщеній было 1,785, постороннихъ командё больныхъ принято было 211 человёкъ.

Военный врачъ восточно-индійской арміи д-ръ Waters защищаетъ теорію происхожденія чумы, совершенно несходную съ общепринятой. По его мнѣнію, основанному на наблюденіяхъ въ тѣхъ мѣстахъ Индіи, гдѣ чума бываетъ очень часто (напр. въ Almor'ѣ) зараза бользни зарождается въ разлагающемся зерновомъ хлюбъ, и именно въ просъ. Также смотрятъ на дѣло и туземцы. ("The medical News", апрѣль). Одннъ изъ корреспондентовъ "The Lancet" (27 марта) приводитъ примърз еліяній на плодз епсчатлюній, получаемыхз матерью. Дочь врача, беременная на 4-мъ мѣсяцѣ, сидѣла одна въ задней комнатѣ своей квартиры, занимаясь шитьемъ бѣлья для ожидаемаго ребенка. Въ это время къ ней пріѣхалъ ся дядя и привезъ ей въ подарокъ зайца. Онъ долго стучалъ и звонилъ и, наконецъ, не дождавшись прислуги, вошелъ въ квартиру, открылъ дверь въ комнату, гдѣ сидѣла беременная, бросилъ ей зайца и удалился, не сказавъ ни слова. Беременная сильно испуталась, и тутъ же ей пришло въ голову, что у ребенка будетъ что нибудь неладнос. И дѣйствительно ребенокъ (дѣвочка) родился съ ваячьей губой!!?

Итальянскій химикъ Pellagrini получиль сахаръ синтетическимъ нитема изъ ацетилена, углевислаго газа и водяныхъ паровъ. Способь Pellagrini основань на каталитическомъ дъйствін пористыхъ твлъ. Онъ пользуется пемзой, поры котораго наполнены платиновой чернью. Въ герметически закрытомъ желѣзномъ ящивѣ помѣщена посредниѣ отвѣснопористая перегородка изъ только что сказанной пемзы. По одну сторону этой перегородки впусвають ацетилень, а подъ другую углевислоту подъ давленіемъ и отъ времени до времени водяной паръ. При этомъ названныя вещества соединяются въ сахаръ  $(2C_{3}H_{4}+2CO_{3}+2H_{5}O=C_{6}H_{12}O_{6}),$ который и собирается внизу, въ видъ сладкой жидкости, содержащей въ себѣ 30° сахара (совъ сахарной свекловицы содержить не боле 12°). Pellagrini надвется, что по его способу можно будеть приготовлять сахарь значительно дешевле, чёмъ онъ стонть въ настоящее время. Если мысль Pellagrini осуществится, то непремённо произойдеть громадный перевороть въ сельскомъ хозяйствё: обширные участки земли, на которыхъ нынё разводять свекловицу, найдуть себѣ иное употребленіе. ("Фармацевтическій Вестникъ", 15 марта).

Какъ намъ сообщають, съ 1 января 1897 г. "Вёстникъ Россійскаго Общества Краснаго Креста", право на изданіе коего было Главнымъ Управленіемъ Общества временно предоставлено

генералъ-лейтенанту С. П. Зыкову, переходить обратно въ непосредственное влатніе Главнаго Управленія и будеть издаваться подъ новою редакцією. Вийстё съ тёмъ значительно расширена программа изданія и приняты всё зависящія мёры въ тому, чтобы оно овазалось на высотѣ благихъ задачъ и разносторонней дѣятельности Россійскаго Общества Краснаго Креста. Задачи эти и диятельность, указываемыя Обществу его Августийшею Покровительницею Государынею Императрицею Марівю Өводоровною, уже давно пріобрѣли Русскому Красному Кресту искреннія симпатіи русскихъ людей и почетную извёстность заграницей. Ни на минуту не упуская изъ виду главной своей цёли-помощи ранснымъ и больнымъ воинамъ во время войны, Русскій Красный Кресть готовится въ этой помощи въ мирное время, являясь на необъятномъ пространствѣ нашего отечества всюду, гдѣ могуть нуждаться въ немъ другія, также близкія намъ, жертвы — эпидемій, общественныхъ бёдствій, случайныхъ несчастій. Тавинь образомъ раскинулась по Европейской и Азіатской Россіи широкая съть мистныхъ учреждений Краснаго Креста, его общинъ, больница, лічебница, амбулаторій, и на человѣколюбивыхъ подвигахъ мирнаго времени воспиталось около 3000 сестеръ милосердія. На этомъ пути плодотворной мирной работы Русскій Красный Кресть далеко опередиль своихь заграничныхь собратій.

Столь распространившіяся рамки дѣятельности давно уже указывали на необходимость Россійскому Обществу Краснаго Креста принять въ свое непосредственное вѣдѣпіе принадлежащій ему печатный органъ, преобразовать его соотвѣтственно съ новыми требованіями и такимъ образомъ попытаться возможно тѣснѣе сблизить съ дѣломъ Краснаго Креста ту часть публики, которая принимаетъ въ немъ участіе въ той или иной формѣ. Съ другой стороны, общирный и нынѣ кругъ лицъ, соприкасающихся съ дѣломъ Краснаго Креста или интересующихся имъ, требовалъ такой программы обновляемаго изданія, которая внесла-бы въ него живость и разносторонность и придала бы ему общій интересъ. Въ частности, включеніемъ въ программу обзора дѣятельности филантролическихъ учрежденій, русскихъ и иностранныхъ, предполагается дать возможность русской благотворительности оповѣщать публику о своей дёятельности и нуждахъ на страницахъ журнала, являющагося глашатаемъ благотворительности въ самыхъ высокихъ ея проявленіяхъ.

Таковы, въ краткихъ чертахъ, мотивы преобразованій, вносимыхъ въ нынѣшнее изданіе "Вѣстника Россійскаго Общества Краснаго Креста", программа коего съ начала сего года слѣдующая:

1. Правительственныя распоряженія. Циркуляры и разъясненія Главнаго Управленія Россійскаго Общества Краснаго Креста. Статьи руководящаго характера, выясняющія и разрабатывающія основныя идеи Краснаго Креста, направляющія дѣятельность его органовъ и общественную благотворительность и пр.

2. Финансовый отдёль: свёдёнія о состояніи суммъ Краснаго Креста, отчеты и свёдёнія о поступившихъ пожертвованіяхъ, пріобрётеніяхъ недвижимаго имущества и пр.

3. Обзоръ дёятельности руссвихъ учрежденій Краснаго Креста.

4. Обзоръ дѣятельности иностранныхъ учрежденій Краснаго Креста.

5. Статын техническаго характера:

а) Гигіена.

б) Изобрътенія и усовершенствованія въ области подачи помощи страждущимъ — больнымъ и раненымъ.

в) Сообщенія, имѣющія значеніе для практической дівятельности Краснаго Креста.

6. Историво-библіографическій отділь:

а) Матеріалы для исторіи Общества.

6) Конференціи обществъ Краснаго Креста; научная и между народная разработка вопросовъ, до задачъ Краснаго Креста и благотворительности относящихся.

в) Біографія вакъ руссвихъ, такъ и иностранныхъ д'вятелей Краснаго Креста.

г) Воспоминанія и разсказы, характеризующіе двягельпость Краснаго Креста.

д) Обзоръ русскихъ и иностранныхъ внигъ и періодическихъ изданій, имъющихъ отношеніе въ двятельности Краснаго Креста и благотворительности вообще.

7. Общій филлатропическій отдёль: обзорь дёлтельности фи- . лантропическихь учрежденій русскихь и иностранныхь.

8. Выдающіяся событія внутренней и вностранной жизни.

9. Справочный отдёлъ.

Объявленія.

Подписка принимается въ Главномъ Управленіи Россійскаго Общества Краснаго Креста (С.-Петербургъ, Инженерная, 9), а также во всѣхъ окружныхъ и мѣстныхъ управленіяхъ и мѣстныхъ комитетахъ Общества. Гг. подписчики, какъ прежніе — при возобновленіи подписки на "Вѣстникъ Россійскаго Общества Краснаго Креста", такъ и новые, благоволятъ направлятъ свои требованія и подписныя деньги исключительно въ одно изъ названныхъ выше учрежденій, притомъ по возможности заблаговременно, во избѣжачіе задержки въ высылкѣ журнала. Подписная цѣна пять (5) рублей въ годъ, съ пересылкой и доставкой.

При страшномъ несчастія, постигшемъ великосвётское общество г. Парижа, во время пожара на благотворительномъ базарѣ, погибъ также одинъ изъ нашихъ товарищей, извёстный врачъгомеопатъ *Роше (Rochet)*. Покойный отправился на базаръ съ своей супругой въ сопровождения знакомаго и внучки послѣдняго; изъ этихъ лицъ лишь одна M-me Rochet вернулась домой. ("Le Figaro", 7 мая).



# ВРАЧЪ-ГОМЕОПАТЪ ежемъсячный популярный журналъ.

## Гомеопатическая пропаганда.

Изъ статън, напечатанной въ Monthhly Homoeopathic Review за поябрь 1894 года.

Общество должно быть освѣдомлено обо всемъ, что касается его интересовъ, что содъйствуетъ его благосостоянію, и вліяеть на его здоровье. Всй факты, относящіеся до этихъ вопросовъ, должны быть тщательно собраны, ясно изложены и сдёланы по возможности общедоступными. Что гомеонатія очень близко васается благосостоянія общества — факть хорошо довазанный. Онъ извъстенъ каждому врачу, который въ первые годы своей профессоінальной карьеры лёчиль по преданіямь отцовь, а затёмъ сталъ применять гомеопатическия средства. Всякий больной, лёчившійся у аллопатовъ отъ какой нибудь опасной болёзни, а затёмъ испытавшій гомеопатію, хорошо знакомъ съ ея преимуществами. Такъ, онъ знаетъ, что продолжительность острой болёзни, при гомеопатическомъ пользовании, гораздо короче, поправление не только быстрве, по и совершение, не сопровождаясь никакими опасными послёдствіями; кромѣ того, больной не подвергается, какъ при аллопатіи, мучительнымъ и тошнотворнымъ средствамъ, и, главное, гораздо чаще выздоравливаеть, чёмъ при старомъ способе лёченія.

Дѣлая эти факты общензвѣстными, распространяя ихъ, по мѣрѣ силъ и возможности, среди публики, мы содѣйствуемъ здравію, благоденствію и долгоденствію нашихъ ближнихъ.

Независимо отъ этого, сообщая вѣрныя и точныя свѣдѣнія о гомеопатіи, мы въ то же время получаемъ возможность польвоваться въ болѣе широкихъ размѣрахъ тѣми важными терапевтическими истинами, которыя ввѣрены нашей охранѣ, и за которыя мы отвѣтственны. Если мы въ настоящее время и не встрѣчаемъ такой грубой, ожесточенной оппозиціи, какъ лѣтъ тридцать или сорокъ тому назадъ, но тѣмъ не менѣе и теперь слишкомъ часто видимъ попытки враговъ остановить ходъ новаго медицинскаго ученія путемъ клеветы и искаженія истины.

Для того, чтобы дать отпоръ такой оппозиціи, мы нуждаемся въ содъйствіи общества, и общество, съумъвшее оцънить гомеопатію, никогда въ этой помощи намъ не откажетъ; оно постарается обезпечить намъ ту свободу дъйствій, тъ права, которыми мы пользуемся какъ члены медицинской профессіи, и которыхъ насъ неръдко пытаются лишить наши собратья.

Больницы и лёчебницы, гдё преподается и практикуется гомеопатія, основаны и содержатся на средства, жертвуемыя обществомъ, и чтобы обезпечить эту поддержку необходимо распространять среди публики точныя понятія о нашемъ методѣ, выгоды котораго мы стремимся сдёлать доступными людямъ неимущимъ.

Медицина существуеть и практикуется для блага общества, поэтому то мы и ожидаемь, что публика будеть поддерживать наши усилія распространять гомеопатію, а для того, чтобы заручиться этимъ содъйствіемъ, мы должны просвъщать публику.

Сознаніе важности гомеопатическаго метода налагаеть на насъ обязанность знакомить публику съ его основами, тёмъ болѣе, что большвиство медицинской профессіи уже давнымъ давно порѣшило не обращать па него ни мэлѣйшаго вниманія, не подвергать его никакому изслѣдованію, а напротивъ всячески тормозить его успѣхи. Когда въ 1836 году Кингдонъ прочелъ записку о гомеопатіи въ Лондонскомъ медицинскомъ обществѣ, при чемъ нѣкоторые изъ присутствующихъ врачей сообщили

удачные опыты ея примѣненія, то во время нослѣдовавшихъ въ собранія преній, рѣшено было не назначить коммиссію для ея изслёдованія, а-никогда болёе не заводить о ней рёчи, и эта резолюція остается въ силѣ по настоящее время. Ни одно медицинское общество не допустить у себя прочтенія записки о гомеопатіи, ни одинъ медицинскій журналь не напечатаеть ея, и даже не помѣстить публикаціи о гомеопатическомъ сочинепіи. Масса врачей держится въ полнЪйшей тьмѣ по этому предмету своими руководителями. Въ медицинскихъ школахъ и больницахъ, въ присутствіи студентовъ, о гомеонатіи никогда не говорится, а если и упоминается, то развѣ только съ тѣмъ, чтобы извращать ее и поднимать на смёхъ. Въ виду такого замалчиванія, и такъ какъ большинство профессіи затыкаеть уши, и не хочеть насъ выслушать, мы вынуждены обращаться къ публики;, чтобы вліять на нашихъ товарищей черезъ ся посредство. Свіздущіе не врачи имѣютъ много случаевъ, въ частной бесѣдѣ и въ обществѣ, обращать вниманіе врачей на гомеопатію, и не мало уже было примѣровъ, что имъ удавалось склонить ихъ въ испытанію новаго способа ліченія. Чтобы дать возможпость друзьямъ нашимъ вліять такимъ образомъ на врачей, мы должны наставлять ихъ въ слёдующемъ:

Во-первыхъ, разница между приверженцемъ гомеопатіи и ея противникомъ состоитъ исключительно въ выборѣ и изученія лѣкарствъ, въ ихъ дачѣ и приготовленіи. Правила діэтетики, пользованіе климатомъ, правильная одежда, гигіена, моціонъ, купанья, уходъ — все важные въ терапіи элементы — остаются одними и тѣми же, на какихъ бы основаніяхъ ни прописывались лѣкарства. Точно также хирургическія операція, если онѣ неизбѣжны, производятся одинаково, хотя между способами лѣченія послѣ операціи, употребляемыми гомеопатомъ и не гомеопатомъ, существуетъ широкая разница — разница, нерѣдко обусловливаю щая успѣхъ или неудачу операціи. Кромѣ того бываетъ не мало случаевъ, гдѣ гомеопату представляется возможность излѣчивать одними лѣкарствами, вовсе не подвергая паціента риску операціи.

Во-вторыхъ, мы должны объяснять, по возможности кратко

#### гомеопатическая пропаганда.

и просто, въ чемъ состоитъ гомеопатическій принципъ выбора лѣкарствъ, какимъ образомъ онъ былъ открытъ, выставлять, что въ прежніе вѣка онъ бывалъ часто примѣняемъ безсозпательно, и что въ настоящее время этимъ принципомъ пользуются, особенно въ Англіи и Америкѣ, многіе извѣстные врачи, не признающіе гомеопатію. Затѣмъ мы можемъ съ пользою сообщить также свѣдѣнія интеллигентнымъ лицамъ о томъ, какимъ путемъ врачъ гомеопатъ познаетъ дѣйствія употребляемыхъ имъ средствъ, почему онъ даетъ такую сравнительно малую дозу, почему необходимо назначать за разъ только одно лѣкарство. Во всемъ этомъ нѣтъ ничего техническаго или неудобопонятнаго.

Для облегченія намъ въ нашихъ стараніяхъ распространять познанія о гомеопатической системѣ среди не-врачей, очень полезно было бы раздавать общепонятныя руководства, излагающія ея особенности и существенныя основы. Брошюрки, изданныя гомеопатическимъ союзомъ въ Лондонъ, представляютъ собою такія руководства въ простой и удобной формѣ, и даютъ читателю върныя понятія о сущности и выгодахъ великой медицинской реформы Ганемана <sup>1</sup>). Разумбется, въ руководствахъ, предназначеппыхъ для не-врачей нежелательно и нецблесообразно было бы входить въ подробный разборъ различныхъ теоретическихъ взглядовъ, накопившихся вокругъ терапевтическаго правила, которымъ мы обязаны Ганеману, какъ то: объ образѣ дѣйствія гомеопатическаго лікарства, о динамизаціи лікарствь, о теоріп псоры въ хроническихъ бользняхъ, и о динамическомъ характерѣ болѣзненныхъ и лъкарственныхъ дѣйствій. По этимъ вопросамъ господствуетъ много разногласій, и разсмотрѣть ихъ удовлетворительно въ популярной формѣ невозможно, а это и не важно, такъ какъ опи не вліяють на истинность принятаго въ гомеопатіи терапевтическаго правила.

<sup>&</sup>lt;sup>1</sup>) Почти всё эти прекрасныя брошюрки появились въ переводъ въ нашемъ гомеонатическомъ журналё, и пётъ сомнёнія, что распространевіе ихъ въ публикъ отдёльными листками, сильно подвинуло бы впередъ развитіе у насъ гомеонатіи. Ирим. мер.

Послѣ объясненія сущности гомеопатіи, мы должны приготовиться къ отвѣту на вопросъ: "Какая же выгода въ гомеопатія"? Мы обязаны приводить доказательства, что гомеопатія излѣчиваетъ болѣзни легче и скорѣе. Нерѣдко первымъ вопросомъ врача или больнаго бываетъ: "Къ чему миѣ мѣнять мой спосебъ лѣченія?" "Зачѣмъ мнѣ бросать то лѣченіе, которымъ я до сихъ поръ пользовался?" Слѣдовательно намъ необходимо доказать, что гомеопатія имѣетъ на своей сторонѣ много явныхъ и положительныхъ преимуществъ.

Оксфордскій профессоръ Бёрдонъ-Сандерсонъ справедливо сказаль: "При оцѣнкѣ какого-либо терапевтическаго метода первымъ и единственнымъ критеріемъ служитъ успѣхъ". Поэтому надо показать, что гомеопатія выходитъ побѣдительницей даже при самомъ обширномъ и строгомъ примѣненіи этого критерія. Кромѣ того, этотъ способъ оцѣнки—экспериментальный—есть какъ разъ наиболѣе убѣдительный и притомъ тотъ, котораго всего болѣе страшатся наши противники.

Всв врачи, перешедшіе въ гомеопатіи, убѣдились въ ея истинности и основательности путемъ влиническихъ опытовъ, какъ напр. знаменитый профессоръ эдинбургскаго университета Гендерсонъ и многіе другіе извѣстные врачи. Здѣсь встати будеть припомнить случай, бывшій съ д-ромъ Горнеромъ, вице-президентомъ медицинскаго и хирургическаго общества въ городѣ Гуллѣ, въ Англіи. На съёздё врачей въ Брайтоне, въ 1851 году, цодъ предсъдательствомъ д-ра Горнера, было принято нъсколько резолюцій, осуждавшихъ гомеопатію, ся приверженцевъ, и всёхъ, вто встрётить врача-гомеопата на консиліуме. По возвращенія д-ра Горнера въ Гулль, его коллеги просили его прочитать записку о гомеопатіи, на что тотъ охотно, хотя иёсколько поспёшно, согласился. Но, принимаясь за составление этой записки, Горнерь вспомниль, что ему собственно ничего неизвѣстно о новомъ способѣ лѣченія, и потому онъ просилъ мѣстнаго аптекаря снабдить его необходимыми гомеопатическими сочиненіями. Изучивъ внимательно эти вниги, онъ рѣшился приступить въ влиническимъ испытаніямъ въ больниців, гдів состояль старшимъ врачемъ, и въ удивленію своему уб'єдился, что не гомеопатія ложь и обманъ,

а дожью и обманомъ были брайтонскія постановленія, въ составленіи которыхъ онъ, по своему невѣдѣнію, принималъ участіе. Результатомъ этихъ изслѣдованій было то, что д-ръ Горнеръ сдѣлался убѣжденнымъ и ревностнымъ сторонникомъ новаго способа лѣченія; о чемъ имѣлъ мужество открыто сообщить своимъ друзьямъ и товарищамъ, которые, узнавъ о его переходѣ къ гожеопатіи, конечно не пожелали уже слышать его лекціи, и (также конечно) стали тотчасъ же интриговать объ устраненіи его оть занимаемой имъ должности, въ чемъ и успѣли, лишивъ его также званія безсмѣннаго вице-президента.

Клиническій опыть есть единственный путь къ върной оцёнкѣ гомеопатіи. Для публики клиническія изслёдованія недоступны, а потому необходимо доводить до ея свёдёнія статистическія данныя—результаты, полученные на практикѣ научно образованными врачами.

Нерѣдко говорять, что цифрами можно все доказать. Мы въ этомъ сомнѣваемся, потому что никогда еще не видѣли ни одной таблицы, ни одной статьи, которыя доказывали бы, что эмпирическій способъ употребленія лѣкарствъ нашихъ противниковъ оказывается на дѣлѣ успѣшнѣе научнаго метода выбора лѣкарствъ, называемаго гомеопатіей.

Сэрь Уиліамъ Гёллъ (Gull) пишеть: "медицинскій опыть обманчивъ, потому что онъ ограниченъ и несовершененъ. Онъ ограничивается немногими наблюденіями, произведенными на тѣсной площади въ теченіе краткаго періода времени; онъ ограничивается предразсудками, интересами и неспособностью наблюдателя, или несовершенствомъ его способовъ изслѣдованія. Опытъ несовершененъ, потому что вслѣдствіе нашего незнанія естественнаго теченія событій мы бываемъ слишкомъ склонны приписывать результаты какому-нибудь случайному вмѣшательству съ нашей стороны, а также потому, что мы довольствуемся опытомъ, благопріятнымъ для насъ, и дающимъ намъ возможность легко обълснять результаты".

Все это совершенно справедливо по отношенію къ значительной части терапевтическихъ наблюденій, помѣщаемыхъ въ аллопатическихъ журналахъ. Опытъ же, подтверждающій истин-

ность гомеопатіи не ограничивается "немногими наблюденіями", а собирался въ теченіе почти ста лёть; онъ произведень не на "тёсной площади", а заимствовань со всёхь частей свёта. Статистическія дапныя, которымъ мы придаемъ значеніе, не ограничиваются "краткимъ періодомъ времени"; что же касается до "способностей" наблюдателя, то едва ли онё уступаютъ въ чемъ либо способностямъ противниковъ. Такимъ образомъ укоры сэра Уиліама Гелла всецёло относятся до аллопатіи и отнюдь не касаются гомеопатической статистики.

Достовѣрная сравнительная статистика должна удовлетворять слѣдующимъ условіямъ: она должна быть трудомъ лицъ вполнѣ компетентныхъ и безукоризненно честныхъ; для избѣжанія погрѣшностей, могущихъ произойти вслѣдствіе различія въ сложеніи больныхъ, дающаго возможностъ однимъ переносить болѣзни легче, чѣмъ другимъ, необходимо, чтобы число наблюденій было значительно, а для устраненія вліянія мѣстныхъ условій сравниваемыя наблюденія должны быть произведены въ одномъ мѣстѣ, одновременно, надъ лицами одного и того же общественнаго положенія и образа жизни. Такой статистики, вполнѣ заслуживающей внимательнаго разсмотрѣнія, у насъ имѣется не мало.

Прекрасный примёръ сравнительныхъ достоинствъ гомеопатическаго и негомеопатическаго способовъ лёченія представляетъ отчетъ американскаго врача Эверетта, помѣщенный въ Hahnemann Monthly Journal за 1884 годъ.

Съ 31 марта 1880 г. по 31 марта 1881 г. въ больницѣ графства Арапаго, въ Колорадѣ, — лѣченіе происходило по старымъ способамъ — поступило 711 больныхъ, смертность составляла 12,8%, а расходъ по 5 дол. 25 цент. на человѣка. 1 апрѣля 1881 г. временно назначенъ былъ завѣдующимъ больницей д-ръ Эвереттъ. Въ теченіе года было принято 926 больныхъ, смертность составляла 8,05%, а расходъ на каждаго больнаго — 2 д. 35 ц. На слѣдующій (1882 годъ) снова былъ назначенъ предшественникъ Эверетта, и опять процентъ смертности повысился и расходы удвоились. Когда черезъ годъ аллопата опять замѣстилъ д-ръ Эвереттъ, смертность понизилась на <sup>8</sup>/<sub>8</sub>, а расходы сократились на половину. Въ своемъ отчетѣ, отдаван полную справедливость искусству врачей-аллонатовъ, д-ръ Эвереттъ говоритъ: "Результати показываютъ, что при аллонатической системѣ невозможно вести больницу съ такимъ сбереженіемъ расходовъ и жизней, какого можно достигнуть при гомеопатической системѣ".

Изъ всѣхъ способовъ распространенія гомеопатін и ея надлежащей оцѣнки ни одинъ не можетъ сравниться съ успѣшнымъ излѣченіемъ болѣзней. Вотъ ночему врачи-гомеопаты, сознающіе истинность и превосходство своей терапіи, должны всѣми силами стремиться къ возможно тщательному примѣненію ея. Наши личныя усилія въ этомъ отношеніи могутъ оказать важную услугу въ дѣлѣ просвѣщенія публики на счетъ сущности гомеопатіи. Безъ постояннаго усерднаго изученія фармакологіи, мы часто будемъ поддаваться искушенію прибѣгать къ антипатическимъ пальятивамъ для облегченія боли. Правда, бываютъ случаи, когда безъ нихъ обойтись нельзя, тѣмъ не менѣе сознаніе долга должно побуждать насъ прежде всего отыскивать гомеопатическія средства. Тщательный выборъ лѣкарствъ обезпечиваетъ успѣхъ, сокращаетъ необходимость въ пальятивахъ до минимума, и порождаетъ довѣріе къ гомеопатіи.

Извѣстный врачь сэрь Томась Уотсонь, послѣ многолѣтней практики, заявилъ, что терапія должна составлять конечную цёль медицинской практики. И это върно. Цълью изученія всъхъ медицинскихъ наукъ должно быть точное и разборчивое примъненіе терапевтическихъ рессурсовъ. Мы приняли за основаніе нашей терапіи гомеопатію, потому что мы удостов врились по опыту, по наблюденіямъ у постели больныхъ, что она даетъ намъ возможность прим'виять лекарства съ большею пользою для больнаго и съ лучшимъ успѣхомъ, чѣмъ какой либо другой способъ лѣченія. Испытавь эти выгоды, будучи свидітелями этихь успіховь, мы воодушевлены желаніемъ познакомить съ ними профессію; вотъ ночему, и только поэтому, мы стараемся ускорить наступление того дня-а пастанеть онь непремёнпо-когда гомеопатію будуть преподавать во всёхъ медицинскихъ школахъ, и она сдёлается основною терапіей въ каждой больниць, каждаго практикующаго врача. Убѣжденные въ томъ, что публика, ознакомившись съ гомеопатіей, существенно облегчить наши усилія, мы стремимся распространить познанія о ен основаніяхь и результатахь.

Мы домогаемся не партійнаго торжества, а тёмъ менёе возвышенія какой-нибудь секты; мы постарались отыскать истину въ терапіи, мы провёрная результаты нашихъ изслёдованій и выводовъ, и твердо убёдились, что гомеопатія составляетъ самую важную терапевтическую истину. Вотъ почему мы желаемъ, на сколько возможно, распространить знаніе объ этомъ терапевтическомъ методё путемъ правильной пропаганды.

## Какъ не слъдуетъ лъчить.

Д-ра Л. Д. Френкеля.

Primum non nocere.

Только подъ такимъ заглавіемъ я могу сообщить на страницахъ журнала "Врачъ Гомеопатъ" о въ высшей степени и во всёхъ отношеніяхъ интересномъ случаё послё родовой болёзни, который мнв приходилось ежедневно и тщательно наблюдать, а также лёчить, съ февраля по априль прошлаго года и затимъ, послѣ почти 4-хъ мѣсячнаго перерыва, до конца того же года. Интересь этого случая завлючается вакъ въ происхожденіи болёзни, такъ и въ теченіи, лёченіи и исходё ся. У меня имется подробнъйшимъ образомъ на многихъ листахъ водившаяся мною исторія болёзни, но здёсь я ограничусь лишь общимъ очеркомъ ея, полагая, что подробневшія детали, отмечавшіяся мною чуть ли не изъ часу въ часъ, являются вообще, а для популярнаго медицинскаго изданія въ особенности, совершенно лишнимъ балластомъ. При томъ этотъ очервъ совершенно достаточенъ будеть для вывода, что такъ лёчить, какъ лёчнан мою больную, не слёдуеть. Въ то же время и, такъ сказать, мимоходомъ усмотръть нъвоторыя вообще интересныя особенности этого случая, невольно наводящія и врача и не-врача на вос-вакія размышленія о болёзняхъ и лёченіи вообще.

Случай, о воторомъ собираюсь разсказать, произошелъ въ прежнемъ мѣстѣ моей практики, а именно въ г. Ш. Под. губ., но начало болѣзни было не въ Ш., а въ м. N., чрезъ которое, на свадьбу къ роднымъ, направлялась г-жа Д., наша будущая паціентка. Будучи въ 3-мъ мѣсяцѣ беремепности, г-жа Д. выѣхала тогда изъ Ш. нѣсколько простуженной, имѣла насморкъ при нѣсколько повышенной температурѣ тѣла, разсчитывала однако же, при бывшей тогда теплой, безвѣтренной погодѣ, дорогой освободиться отъ этого насморка — ей предстояло верстъ 30 ѣхать на саняхъ. Дѣло было въ срединѣ января прошлаго года.

Г-жа Д., 28 л. отъ роду, роста ниже средняго, нъжнаго тьлосложенія и средняго питанія; мышечная система развита слабо, несколько более развить подкожный жирь. По ея словамъ, она всегда пользовалась удовлетворительнымъ здоровьемъ, въ томъ смыслѣ, что въ жизни своей не страдала никакими болёе или менёе серіозными болёзнями. Со стороны однако она производила впечататьніе не вполнѣ здороваго человѣка: общая вялость организма, признаки золотушности (хроническое воспаленіе вѣкъ), необычайная разборчивость въ пищѣ, весьма нсзначительное потребление ся, хронический запоръ, весьма легкая простужаемость, которая всегда отзывалась на ност и гортани, въ видЪ катарра этихъ органовъ, при чемъ такой катарръ всегда выражался у нея въ наивысшей степени и дѣлалъ ее "серіозно больной": повышенная до 40° температура, сильнъйшая боль головы, зубовъ и вообще лица, воспаление глазъ и въкъ, и всс это при усиленной нервной возбудимости (мнительности), выражающейся въ предположении у себя такихъ несчастий, какъ "угрожающей аппоплексии мозга", "воспаления легкихъ" и проч. и въ плачѣ по поводу ихъ. Такова наша г-жа Д., которой, сверхъ всякаго ожиданія, пришлось выдержать страшный и продолжительный искусъ одной изъ опаснёйшихъ послёродовыхъ болёзней. Мы се застаемъ беременной пятымъ ребенкомъ, предъ тёмъ она 4 раза родила, разъ выкинула. Изъ четверыхъ ея дътей наименьшему 4 года, самому старшему 10 лътъ. Сама кормила лишь перваго, страдающаго, послѣ перенесенной давно тяжелой скарлатины, хроническимъ истеченіемъ изъ ушей, костобдой одного изъ сосцевидныхъ отростковъ черепа, тугостію слуха и слабымъ умственнымъ развитіемъ. Условія жизни г-жи Д. матеріально хороши и благопріятны.

Итакъ, выбхавъ въ среднић январи прошлаго года изъ Ш., г-жа Д., добхавъ до N., получаетъ тамъ потрясающій ознобъ, жаръ (свыше  $40^{0}$ ), при чувствѣ общей разбитости организма, рвоту. Это случилось и продолжалось всю ночъ. Къ утру она выкидываетъ трехмѣсячный илодъ, при чемъ всѣ упомянутыя явленія прошли, температура стала нормальной, никакого послѣдовательнаго кровотеченія, никакихъ болей въ животѣ. Паціентка наша, знакомая намъ уже своей мнительностію, не успокоивается, однако, на столь благополучномъ исходѣ дѣла и требуетъ въ себѣ мѣстнаго врача (nomina odiosa sunt), благо этотъ врачъ пользовался въ тѣхъ мѣстахъ славой "спеціалиста акуmepa" <sup>1</sup>).

Раньше дяльнёйшаго изложенія дёла, замёчу пока уже сейчась, что исторія болёзни г-жи Д., о которой здёсь рёчь, извёстна во всёхъ подробностяхъ не мнё только, но и товарищу моему въ Ш., д-ру Р., съ которымъ мнё впослёдствіи приходилось консультировать у этой больной, а также прив.-доц. Кіевскаго университа д-ру В— скому (спец.-акуш.) и д-ру П. (ассистенту д-ра В.), подъ наблюденіемъ которыхъ въ Кіевё нашей больной пришлось побывать отъ апрёдя по августь.

Изследовавъ больную, онъ увёрилъ ее, что все обстоитъ у нея благополучно, но, осмотръвъ плодъ, заявилъ, что кое что должно было еще остаться въ маткъ. И вслъдъ за этимъ несчастнымъ заявленіемъ, на основаніи лишь догадки и при отсутствія всявихъ видимыхъ на больной показаній, но **38T**0 одержимый очевидно моднымъ оперативнымъ зудомъ, этотъ врачъ предложилъ больной сдёлать выскабливание матки съ послёдовательной промывкой маточной полости. Это и было сдёлано, въ первый же день выкидыша, и ужъ, конечно, съ соблюденіемъ "абсолютной" чистоты, асептики, хотя и при страшныхъ испытанныхъ больной при этомъ боляхъ и мученіяхъ. Тёнъ не менёе больная была удовлетворена и считала себя счастливой, что, разъ ужъ выкидышъ, судьба по крайней мъръ привела ее именно въ N., гдѣ въ услугамъ ея оказался спеціа-

<sup>&</sup>lt;sup>1</sup>) Въ наотоящее время врачъ этоть уже не живеть въ Ш.

на свадьбу въ роднымъ, направлялась г-- - а. Проходитъ день, націентка. Будучи въ 3-мъ мѣсяцѣ берг "ихороше, но вотъ насту-ивсколько повышенной тем-же, при бывшей тогло свободиться оть этог освободиться оть этог на саняхъ. Дёле констаниеть въ подобнонъ случаѣ, да и вообще Саняхъ. Дѣло слециалисть, какъ врачь современный, Г-жа Д тіздосложет полобноть случай, да и вообще Тіздосложет полобноть у него авантажѣ, онъ — тіздосложет полобноть и прядерживается главнымъ образомъ причин-слабо, по слособа лавения: Tolle саизат и все какъ по место вамъ слособа лавения: ото собственнить и силоваятия и все какъ по маслу пой-како силоваятия и все какъ по маслу пой-како силоваятия и все какъ по маслу пойи все какъ по маслу пой-все это его собственныя выраженія, переданныя имъ мнѣ лего все это въ прясутствіи окружающихъ болить все это страстствіи окружающихъ больную, впослёдствіи, пореданныя имъ мнё поло въ присутствіи окружающихъ больную, впослёдствіи, поблататель скоро увидить. А гата ва итонате, во гарани. Кака на ја јаст ВЪ ſ случав искать случав искать общество обще аричина спеціалисть акушеръ рёшаеть да и приводить въ исполненіе соециаль выскабливание матки острой ложечкой. На этотъ разъ серіозный и опасный-за выскабливаніемъ послёдовала промывка матан, за промывкой — тампонирование ея полости іодоформной марлей. Послѣ этой операціи температура понизилась на грааусь, спустя же часа два — снова потрясающій ознобъ, снова прежній жарь.

Въ виду этого вечеромъ того же дня опять — пѣтъ, не выскабливаніе уже промывка полости матки съ послѣдовательной тампонаціей ея. Къ утру слѣдующаго дня тоже было повторено, вечеромъ тоже. Состояніе больной однако оставалось прежнее или даже хуже; какъ бы то ни было, наступившею ночью получаю отъ мужа больной по телеграфу вызовъ въ N. Пріѣхавъ на мѣсто, узнаю прежде всего все то, что до сихъ поръ разсказано о г-жѣ Д., начиная отъ момента выкидыша, а затѣмъ, что мѣстный сиеціалистъ считаетъ необходимымъ произвести третье выскабливаніе. Когда я, охваченный невольнымъ ужасомъ отъ всего услышаннаго мною, заявилъ г-ну Д., что ужъ во всякомъ случаѣ третьяго выскабливанія не дамъ сдѣлать, онъ отвѣтилъ: помилуйте, онъ, вѣдъ, спеціалистъ, у проф. Р. асспстентомъ былъ! Бѣдный Ц.! Онъ боялся, какъ бы изъ за моего

разногласія со спеціалистомъ не вышли "непріятности" на консиліумѣ. Такъ велика вѣра въ спеціалиста! Если бы мы, врачи гомеонаты, хотя бы сотой долей такой вёры пользовались у тублики! Къ счастію, спеціально въ данномъ случав, именно у . Д. я пользовался довѣріемъ настолько, что онъ настояль спеціалиста на консиліумѣ со мною. Консиліумъ состоялся, воллега оказался даже очень толерантнымь въ отношении гомсопатіи, о которой, впрочемъ, онъ де только слышалъ, но собственно понятія о ней не имѣетъ; сочувствуетъ же гомеопатіи настолько, насколько не признаеть алдопатическихъл экарствъ, признаетъ же лишь то, что можно достигнуть "ножемь". Старая пёсня... но къ дёлу! Консиліумъ состоялся, хотя съ трудомъ и, такъ сказать, шероховато. Въ такихъ случаяхъ-и это простительно, потому что понятно -- врачу гомеонату приходится часто въ то же время быть и дипломатомъ и оть его такта въ консультирование съ товарищемъ аллопатомъ зависить иной разъ тотъ или иной исходъ совъщанія; съ нимъ приходится говорить, --- какъ бы наиближе сравнить, -- либо какъ съ ребенкомъ, который отъ перваго неосторожнаго вашего слова можеть раскапризничаться, и подите тогда, говорите толвомъ съ нимъ, либо какъ съ господиномъ положенія, — что, впрочемъ, наичаще бываетъ --- не терпящимъ возраженій и вообще того, что не вяжется съ его взглядами и привычками и при первомъ вашемъ неосторожно сказанномъ словѣ дѣлающимся нетерпёливымъ... Во время консиліума больная находилась въ слёдующемъ состоянии: Т<sup>0</sup>-39,5, пульсъ-120, малый и слабый, на лицѣ выраженіе тоски и страха, приливъ крови къ головѣ съ сильной головной болью, кожа сухая и горячая, тошнота и врайнее общее ослабление, въ животъ болей нътъ, но въ нижней части его ощущеніе давленія; моча выдёляется врасная и въ малыхъ воличествахъ. Аппетитъ совершенно отсутствуетъ, жажда же сильная, удовлетворявшаяся окружающими лишь въ весьма малой степени, да и то не свѣжей, ключевой водой, которую можно было имъть, а переваренной и остуженной, лишенной всяваго освѣжающаго вкуса. Къ водѣ прибавлялось лишь по немногу вина весьма сомнительнаго качества или малиповаго сиропа. Что до прочаго состоянія больной, то матка въ данную

минуту была затампонирована іодоформной марлей, на животь лежалъ послѣдніе дни почти безпрерывно пузырь со льдонъ, лежить и въ данную минуту; состояніе желудочно-кишечнаго канала: сильно обложенный языкъ, частая отрыжка, бурчаніе въ животѣ, поносъ. Это былъ уже 7-ой день послѣ выкидыша, и 4-ый послё явившагося затёмъ перваго потрясающаго озноба. На стояй около больной разныя ликарства: infus. fol. Dig. tinct. valer. aether. и еще съ чёмъ то, мивстура съ изъ emuls. amygd. съ опіемъ, эти микстуры больная припимала раньше и въ тотъ депь, кромѣ того, она принимала порошки изъ Chinin., Ergotin., Coff. natrobenz., а также капли изъ Extr. Hydrast. canad.; послёднія лёкарства больная должна была принимать 2-3 раза въ депь, первую микстуру чрезъ 2 часа, а микстуру съ опіемъ — раза 2—3 въ день. На консиліумѣ мы съ коллегой рёшили оставить всякое мёстное лёченіе, за исключеніемъ, впрочемъ, двукратныхъ въ день влагалищныхъ промываній, обративъ все вниманіе на общее состояніе больной. Кромѣ того, коллега разрёшилъ мнё давать больной привезенныя мною гомеопатическія лёкарства, затёмъ давать усиленныя дозы не вина ужъ, а коньяку, въ видѣ эмульсіи съ яичными желтками. Изъ лѣкарствъ же я сталъ давать больной Bell. х 3 и Мегсиг. corr. х 3 поперемѣино, въ частыхъ пріемахъ. Изъ матки мы удалили тампонъ, сдёлали влагалищное промываніе и предоставили больную отдыху "дня на два", если же де нехорошо еще будеть, тогда, по мићнію коллеги, придется таки "энергичиће" подъйствовать. Справедливость требуетъ, полагаемъ, привести доводы коллеги - акушера въ пользу произведенныхъ въ данномъ случаѣ, да и вообще де производящихся имъ выскабливаній послѣ выкидыша и даже временныхъ родовъ. Доводы эти суть: опорожнившаяся послѣ родовъ матка представляетъ собою органъ съ совершенно открытой, при томъ громадной поверхпостью, рану, а рану, все равно какимъ путемъ ола произошла, надо лечить по правиламъ общей, при томъ новфишей хирургіи; тотъ же фактъ, что милліоны милліоновъ родовъ благополучно проходять и безь этого вмёшательства хирургіи, не служить для него возраженіемъ, пбо мы должны стремиться къ идеалу п

222

поступать вообще, какъ наидучще. Я бы но приводилъ доводовъ своего воллеги, если бы они были его личные только, да онъ и не выдавалъ ихъ за свои собственные, а показалъ мић повъйшую внигу новъйшаго "авторитета" акушера (къ сожальнію, забыль фамилію), привать доцента (а теперь уже и профессора можеть быть) Берлинскаго, кажется, университета, кроми того увазалъ мнѣ и па повъйшія весьма утъшительныя сообщенія объ этомъ прогрессв въ акушерства изъ посладнихъ книжекъ спеціальнаго журнала. Тотъ же fin de siècle, но только что врачебный! Возвратимся однако къ нашей больной, которой суждено было вкусить отъ прогресса акушерства, хотя и не въ полной мёрё. Часамъ въ 10 вечера температура подиялась еще до 409, но вскорѣ затемъ больная стала сильно потъть, точно "въ ваннъ" лежала (чего до сихъ поръ за все времи болізни ни разу не было; предъидущую ночь она правда потбла немпого, HO OVERTS MARO),  $t^0$  CTARA HARATL, CAMOVYBOTERIE CRÉRAROCL RYVINE, больная проспала въ поту нёсколько часовъ, съ короткими незирывани. Из утру t<sup>9</sup> нормальная. Въ теченіе дня она было спеть нісколько поднялась, но не выше 38,5%. Ночью больная опять потіла. спала до утра, когда со оказалась субнормальной, пре хорошени однако пульси и удовлетеорительноми общени состояния. Вечеромъ — нормальная t<sup>6</sup> в больная чувствусть себя хорошо. На третій день по мосят прівзді вт N., в убхаль обратно вт Ш., оставива больную со встин шансани подниться уже ва спорона времени са провати. Чреза насколько дней, кака сообщалось оттуда на Ш. доктора уже позволня Сольной встать съ провати, а еще чрезъ пару дней-даже прохаживаться понекногу по комнаті. Издали в настанеали рішительно визего не ділаті поправляющейся больной, не даже влагалищныха прокываній: посліднія однало ділались ежедненно по разу. Но воть спустя дней дебнадцать, точно громона при женома небы. к поражена была внова телегранной г. Д. требовавшаго жевя oneri el N. Herixael, e cartari Conteve oneri el lipotate ci прежники хоте и наспольно менае выраженными оказтоками боявани. Добивани причины ухудшения вы рішкан, что туть NOTRE HRITE ERISHIE , OPOCTYRE". TIME CORICE AND ADDES

228

гдъ дежала больная, дъйствительно была въ этомъ отношении антигигіенична въ высшей степени, при томъ и уходъ за больной на чужбинв быль изъ рукъ вонъ плохой, тогда какъ дома, въ Ш., больная имфла бы и просторное, удобное помфщение и заботливый, во всёхъ отношеніяхъ благопріятный уходъ. Рёшено было, вакъ только больной станетъ опять лучше, немедленно отвезти ее домой въ Ш. Темъ более, что и погода тогда какъ разъ была теплая и безвѣтренная, при хорошемъ санномъ пути. Чрезъ день больная опять поправилась, температура упала до пормы, только въ правой паховой области чувствовала незначительную боль при давленіи. Коллега - спеціалисть объясняль это тёмъ, что въ правомъ рогё матки что то такое должно было остаться... Какъ бы тамъ ни было, мы увезли (въ просторной санной каретв) больную домой, что удалось вполнё благополучно. Дома (въ вровати) первые два дня больная чувствовала себя недурно, но съ 3-го дня картина сразу меняется, точно окончательно воспламенилось въ больной то нѣчто, что очевидно тявло въ ней все время въ N. Ознобъ, t<sup>0</sup>-39<sup>0</sup>0, пульсъ 120 вечеромъ, утромъ нѣсколькими десятыми меньше, пульсъ около 100; въ слѣдующіе дни t<sup>0</sup> и пульсъ держались на болѣе низкихъ цифрахь, зато чувствительность правой паховой области замѣтно стала усиливаться, въ сопровождении болёзненныхъ общихъ и другихъ мѣстныхъ, особенно со стороны желудочно кишечнаго канала, явленій: душевное безпокойство, сильная головная боль, тошнота, наконець рвота. Выделеній маточныхъ никакихъ. Такъ длилось нѣсколько дней, при чемъ подъ вліяніемъ лѣкарствъ и другихъ мѣръ было то лучше, то хуже. Уже вскорѣ можно было съ опредѣленностію констатировать твердую резистенцію въ правой наховой области, съ каждымъ днемъ замѣтно увеличивавшуюся. А туть подвернулись еще регулы, послѣ которыхъ не лучше, а гораздо хуже еще стало. Развернулась именно грозная вартина воспаленія тазовой клётчатки и тазовой брюшвим (Paraperimetritis—по Schröder'у или, скорфе, Pelveoperitonitis—по Fehling'y). Видно было, что ужъ не такъ то легко удастся удержать прорвавшійся, наконець, бурный потокъ болфзни. Воспалительный выпоть (экссудать) продолжаль все набираться

больше и больше и къ средниъ февраля выдавался надъ неред. нимъ враемъ таза на ширину болѣе ладони. Тошнота, отрыжка, частая рвота кислыми массами и желчью, сильное давление, стёсненіе п жгучая боль подъ ложечкой, метеоризмъ (вздутіе живота газами) и упорный запоръ, затрудненное и болфзненное псхожденіе мочи, врасной, съ густымъ, кирпичнаго цавта, осндкомъ и въ ничтожныхъ количествахъ, полное отвращение отъ всякой пищи, при чрезвычайно сильной неутолимой жажді: общій упадовъ силъ, пульсъ очень скорый (130 въ минуту) и малый, безсонница и сильное нервное безпокойство, сменявшоеся часто полной апатіей, душевнымъ угистеніемъ (особенно послі важдаго припадка рвоти) — вотъ болфзиенные симптомы, съ которыми приходилось бороться. Что же собствению, спросить читатель, дёлалось терапевтически противь этой ужасной болёзни? Туть приходится свазать, да и важдому это понятно будеть, каждому, впрочемъ, по своему, что при столь опасной и бурной бользни господинома положенія, за рыдкими быть можеть исключеніями, является, къ сожальнію, не гомеопатія, а аллопатія, именно аллопатія, какъ система, отъ которой и въ данномъ случав не могь вполни отвазаться, если я хотиль сохранить за собою первенствующую роль въ личении больной, при чемъ мною руководили не матеріальныя соображенія, а уб'яжденіе, что моя блительность, какъ гомеоцата, въ ходъ бользии и личения будеть во всякомъ случат полезна больной. Притомъ я все - таки отъ времени до времени, особенно во время ухудшеній употребляль гомеопатическія декарства, исходя изъ 10го убіжденія, что 1) лучше что нибудь чтить ничего, во 2) оннамический образъ дъйствія нашихь лѣкарствь по есей вѣроязности мало или по крайней мёрё не всегда зависные ота химическаго и физіологическаго дбйствія алюдатическихь лікарствь, доказательствь чего у каждаго врача-томеоцата нитется не мало: какъ часто гомеонатическія лікарства ділають свое діло даже тогда, когда они назначены непосредственно послі пілаго ряда аллонатическихь лікарствь, принятихь до того больнимь. Я отнидь не утвержнаю, что вообще можно сиішнвать одновременно эти оба рода лікарства, таки кать принцисіально такой образи дійсткія

225

Z

со стороны врача не выдерживаетъ критики и ръшительно нелостоинъ подражанія. Говорю лишь, что врачъ-гомеопать можетъ быть иной разъ поставленъ обстоятельствами въ такое даже, полагаясь на присущую положеніе. но что и тогда нашимъ дѣкарствамъ силу, онъ можеть все же еще разсчитывать принести больному пользу. А такое непріятное стеченіе обстоятельствъ будетъ продолжаться до тъхъ поръ, пока широкая публика будеть имѣть болѣе здравыя понятія о гомеопатія, чѣмъ это, въ сожалѣнію, мы видимъ въ настоящее время. Я остановился нѣсколько долже на этомъ моментъ, ибо онъ имъетъ, по нашему мнънію, громадное бытовое значеніе для гомеопатіи. Діло въ томъ, что какъ бы ни была опасна и продолжительна та или другая бодёзнь, при лёченіи аллопатіи, къ послёдней относятся обыкновенно съ неизмѣнчымъ, поистинѣ стоическимъ терпѣніемъ, п пусть нехорошо еще больному, пусть хуже и хуже -- все равно, аллопатія дѣйствуетъ и продолжаетъ дѣйствовать, это — вполнѣ въ порядкѣ вещей и рѣдко кому въ голову приходитъ усумниться въ дъйствительности самой системы, въ ея основахъ; самое большее, что доступно больному, что онъ дѣлаетъ при безуспѣшномъ лѣченіи аллопата — врача, это — либо перебѣганіе отъ одного врача къ другому, отъ другаго къ третьему — и все съ тѣмъ же стоическимъ теривніемъ-или же, что гораздо рвже случается, устраиваетъ конспліумы своего врача съ другими врачами, словомъ, pereat mundus, a fiat все таки аллопатія! Гомеопатія же совсёмъ на пномъ положении. Она хороша для публики, она правится послѣдней, которая ей довѣряеть, когда видить ся успѣхъ уже въ скоромъ времени послѣ начала лѣченія; въ острыхъ болѣзияхъ обязательно уже сейчасъ же, ну, черезъ два три часа, наконецъ — пусть чрезъ день, два... Но вотъ болѣзнь, которая, по самому характеру своему, не можетъ въ столь скорое время обнаружить улучшение настолько, насколько это желательно было бы больному или окружающимъ, а если къ тому еще прибавить, что болѣзнь тяжелая сама по себѣ и бурная по своимъ припадкамъ, тогда, шабашъ, довѣріе къ гомеопатія поколеблено, даже у того, кто ей кое чемъ уже обязанъ по своимъ прежнимъ недугамъ. Публика забываетъ или не знаетъ

того, что гомеопатія не какая нибудь сверхъестественная, чудотворная сила, въ которой стоить только обратиться и излѣченіе наступить немедленно, чуть ли не наитіемь врача - гомеопата, она не знаегъ того, что гомеопатія лишь извѣстный лѣкарственный способъ лёченія, по убъжденію гомеопатовъ-самый разумный и целесообразный среди другихъ способовъ лёченія, при чемъ этотъ способъ, именно гомеопатія утверждаетъ лишь, что, разъ только болёзнь вообще излёчима, она можетъ ее излёчить и скорње и прочнње, чвиъ противоположный ей способъ лвченияаллопатія. Чудесь же въ собственномъ смыслѣ этого слова она не производных и не производить, если не говорить о чудесныхъ испеденияхъ гомеопатией съ точки зрения аллопатии или въ сравнени съ ней. Но, какъ сказано, такъ разсуждаютъ гомеопаты, и еще много времени пройдеть, пока такъ же на дѣло будетъ смотрѣть шировая публива, къ которой относится и г. Д. и его семейство. Поэтому я не имиль въ данномъ случай возможности добиться исключительнаго гомеопатическаго лёченія, и уже въ первые дни болѣзни г-жи Д. въ Ш. случилось естественнонеизбѣжное, а именно консиліумъ съ мѣстнымъ товарищемъ алдопатомъ, д-ромъ Р., совмѣстно съ которымъ мы и продолжали лівченіе нашей больной. Къ счастію, д-ръ Р. оказался аллопатомъ очень умѣреннымъ, притомъ и довольно толерантнымъ въ отношении гомеопатии, темъ более, что мы оба вполне согласны были въ томъ, что внутреннихъ средствъ (по моему только аллопатическихъ) собственно и нътъ для этой болъзни, если не считать опія, единогласно предлагаемаго всіми аллопатами, и ex consilio, мы ограничились лишь внутреннимъ, а также и именно чаще въ суппозиторіяхъ, назначеніемъ этого средства, ръдко прибъгая въ какимъ либо другимъ внутреннимъ аллопатическимъ лѣкарствамъ, въ родѣ нервныхъ, успоканвающихъ, снотворныхъ. Изъ добавочныхъ средствъ употреблялись между прочимъ опоражнивающіе влистиры, въ началѣ ледъ на животъ, впослёдствіи, такъ какъ больная холода не переносила, ны перешли въ согрѣвающимъ животъ вомпрессамъ, а также тепловлажнымъ припаркамъ, которыя наиболѣе пріятны были боль-

\*

ной <sup>1</sup>). Изъ гомеопатическихъ лѣкарствъ мною въ разное время даны были: Ars.  $\times 12$  и  $\times 6$ , Bryon.  $\times 3$ , Merc. corr.  $\times 3$ , Canthar.  $\times 3$ , Atropin sulf.  $\times 5$  и нѣкоторыя другія.

Несмотря на это лѣченіе, болѣзнь шла себѣ своимъ чередомъ впередъ и экссудатъ къ концу февраля увеличился настолько. что своими границами переходилъ вверхъ, па ширину ладони. верхнюю поперечно-пупочную и влуво-серединную линію живота, представляя собою твердую, гладкую опухоль, чрезвычайно болёзненную при давленіи и даже при простомъ дотрогиваніи. Изслѣдованіе per vaginam et rectum обнаружило также выполненіе опухолью всей правой околоматочной области, а тавже всего заднематочнаго углубленія (такъ наз. дугласово пространство). Къ началу марта опухоль, наконецъ, перестала увсличиваться, н воторые изъ припадковъ стали тише, рвота почти совсемъ прекратилась и все указывало на ограничение воспаления, выпота. Мы льстили себя надеждой, что опухоль разойдется, всосется, но уже вскорѣ, опять послѣ регулъ, болѣзнь приняла тотъ оборотъ, котораго мы такъ опасались, а именно все болће и болње стали показываться признаки начавшагося гнойнаго разложенія экссудата, а именно сильнорвущая, нарывающая боль въ области экссудата, не поддававшаяся никакимъ успоконтельнымъ мирамъ, безпрерывно мучившая больную, не давая ей покоя ни днеми, ни ночью, лихорадка приняла характерь изнурительный, даже піэмическій. Ко всему прибавился еще довольно распространенный пролежень (decubitus), всладствие постояннаго положения на снинф, питание больной падало съ каждымъ днемъ, поддерживать же его было очень трудно вслёдствіе полнаго .отвращенія больной ко всякой пищѣ, что, помимо всего, зависѣло отъ крайне ослабленной инщеварительной способности желудочно-кишечнаго канала, чему безъ сомнѣнія еще способствовали ежедневные большіе пріемы опія. Между тімъ оть опія, при упомянутомъ положенін вещей п въ особенности въ дальнъйшемъ течении болѣзни, когда боль въ экссудатъ сдблалась совстмъ уже невыносимой для больной, рѣшительно уже пе было возможности отказаться, несмотря на то,

<sup>&</sup>lt;sup>1</sup>) Въ такомъ лёченіи этой болёзни всё аллонаты сходятся между собою.

что больной больше казалось. что опій унимаєть хоть немного эту ужасную, безпрестанную боль, "вёчно, вёчно" мучившую и пытавшую несчастную больную. А туть, какъ на бъду, она еще и очень скверно переносила опій изъ за его побочныхъ дъйствій: тяжести и круженія головы, тошноты и т. п. Пробовали давать морфій, это иной разъ дийствительно благодительное и единственное отъ боли средство, но къ нему больная обнаруживала еще гораздо большую пдіосинкразію, даже къ очень малымъ пріемамъ и даже тогда, когда она и понятія не имѣла о томъ, что получаеть морфій. Такимъ образомъ, послѣ 3-хъ разъ примѣненія (2 раза подкожно и разъ въ суппозиторіи) пришлось окончательно отказаться отъ него. Онъ вызывалъ у больной сильнѣйшее первное возбуждение, тошноту, обязательно каждый разъ рвоту, безсонницу. И не только морфій и опій, но и другія явкарства дъйствовали идіосинкразически на нашу больную. Такъ, даже суппозиторія изъ extr. bellad. вызывали приливъ крови къ головѣ, сухость во рту и глоткѣ, затѣмъ десятигранная доза Natri bromati вызывала 2 раза сплошную коревую красноту лица и ощущеніе жара въ немъ, что продолжалось часа два. Такая чувствительность больной въ лёкарствамъ значительно благопріятствовала, въ глазахъ окружающихъ, употребленію при ея болѣзии и гомеопатическихъ лѣкарствъ. Припоминаю еще, какъ Sulfonal (въ доз в 1 грамма, а другой разъ и 2 граммъ) вызывалъ у нашей больной полнъйшую безсонницу. Chloralhydrat на ночь (въ клистирѣ) въ количествѣ 2 граммъ (2 пли 3 раза примѣненъ) вызываль вначаль возбуждение непродолжительное, но затьмь больная успованвалась и спала всю ночь подрядъ, не чувствуя почти болей своихъ. За то послѣ такого сна была сильная головная боль и головокружение.

Какъ сказано выше, мною велась, въ видѣ подробнѣйшаго дневника, исторія болѣзни, изо дня въ день. При посредствѣ этой писанной исторіи, за болѣзнію больной слѣдилъ д-ръ В—скій, заглазно совѣтоваться съ которымъ г. Д. нѣсколько разъ ѣздилъ въ Кіевъ. Д.ръ В. заглазно же поставилъ діагнозъ "parametritis" съ переходомъ въ нагноеніе (на осногачіи температурной кривой), что-же до лѣченія, то раньше ледъ, потомъ согрѣвающіе постоянно смѣняемые компрессы (компрессы день и ночь лежали, - въ виду дальнъйшаго, обращаю на это особое вниманіе), respective-припарки, а изъ лѣкарствъ опій, опій и опій и поддержание силъ больной укрѣпляющей діэтой и виномъ-словомъ, все то, что мы все время дилали, значить мы могли быть увѣрены, что вели лѣченіе правильно, т. е. по правиламъ науки. Для насъ это было большимъ утвшеніемъ, больной же, къ сожалѣнію, ни на волось оть этого легче не было. Какь истинная мученица науки, она, бъдная, продолжала нести свой крестъ и просить Бога, что, если ужъ суждено ей такъ страдать, то пусть хоть жизнь сохранится ей. И действительно, экссудать могъ вёдь всирыться и во внутрь, въ брюшную полость, чёмъ былъ бы всему конецъ положенъ. Д-ръ В. совътовалъ, какъ только-де смягчится экссудать, привезти больную въ Кіевъ для операціи. До тёхъ же поръ, вромё перечисленныхъ уже мёръ, дёлать ежедневно 3-4 раза теплыя влагалищныя промыванія. Такъ мы в сдѣлали и въ началѣ апрѣля, несмотря на крайне обезсиленное состояние больной и на то, что до ближайшей станции жел. дор. нужно было протхать 22 версты по довольно тряской дорогъ (правда, въ колесной просторной каретъ), мы (я сопровождалъ ее) благополучно доставили ее въ Кіевъ. По дорогѣ больная выдержала еще атаку сильной рвоты, это было по пріфздф на станцію отправленія, въ вагонѣ же насъ поразило, что больная очень мало жаловалась на боли, между тёмъ какъ непосредственно предъ тѣмъ, дома, боли были еще очень жестоки. Коротко сказать, экссудать самопроизвольно вскрылся въ дорогѣ и въ сравнительно наиболье благопріятномъ мьсть, именно чрезъ влагалище, что обнаружилось въ Кіевѣ, гдѣ замѣтили изобильное истеченіе гноя изъ влагалища.

По изслѣдованіи больной д-ромъ В. выяснилось, что гной собственно идетъ изъ полости матки, при чемъ д-ръ В. предположилъ, что нарывъ вскрылся въ правую маточную трубу. Назначенное д-ромъ В. лѣченіе состояло изъ льда на животъ и ежедневныхъ четырехкратныхъ влагалищныхъ промываній слабымъ (1:5000) растворомъ Formalin'а. Я возвратился въ Ш., ордипаторомъ же въ Kiebѣ сталъ д-ръ П., ассистентъ д-ра В. Въ

230

Кіевѣ, вкратцѣ говоря, болѣзнь шла такъ: экссудатъ со дня на день уменьшался, дошедши недбли чрезъ 3-4 до величины гусинаго яйца. Разсчитывали, что вотъ, вотъ больная возвратится уже домой, но, къ несчастію, стали почему-то являться ожесточенія болѣзни, то увеличеніе, то уменьшеніе экссудата, наконецъ, появился эвссудать совсёмъ уже въ лёвой паховой области (чего до тѣхъ поръ не было), хотя и меньшихъ размѣровъ, но все же продолжавшійся недёль шесть. Словомъ, больная поднялась съ кровати лишь къ концу 3-го мѣсяца пребыванія въ Кіевѣ, при продолжавшемся гнойномъ маточномъ истечении, и отправилась, по совъту д-ра В., для подкръпленія силъ, на дачу близь Кіева. Тамъ она пробыла мъсяцъ, набралась силъ, хотя и не большихъ, прибавилась въ въст, а въ августъ была уже въ Ш. Здъсь она должна была, до прекращенія маточныхъ истеченій, дёлать себѣ, ежедневно три раза, влагалищныя промыванія, вром'в того соляныя сидячія ванны, а внутрь — принимать пилюли изъ: Camph. monobr., Ferr. reduct., Ergot. и еще чего то, а противъ болей въ области матки Codein. въ Aqua. amygd. amar., кромѣ того пить въ большихъ количествахъ вино (больная выпивала по бутылкъ въ день). Все было бы уже прекрасно, если-бы этимъ, наконецъ, окончились всё перенесенныя больной мытарства. — Но судьба, очевидно, ръшила еще немного поиграть съ этой женщиной.-Проходить августь, сентябрь, первая половина октября. Все это время больная пунктуально исполняеть данныя ей въ Кіевъ предписанія, силы и здоровье однако мало поправляются, маточныя же истеченія въ прежнемъ состояніи. Регулы являлись своевременно и проходили благополучно, все это время больная жаловалась лишь на постоянное тянущее ощущение, временами доходившее до боли, въ нижней части живота, особенно въ лёвой паховой области и при движении (что объяснялось мною оставшимися сращеніями). Забыль прибавить раньше, что д-ръ В., отпуская больную домой, посовѣтоваль ей чрезь нѣсколько мѣсяцевъ прітхать опять въ Кіевъ, для какой-то еще операціи, которая, въроятно, еще понадобится. Во все это время t<sup>0</sup> у больной доходила всегда по вечерамъ до 37,3-37,5.

Но вотъ, среди какъ бы полнаго здоровья, 19 октября прош-

лаго года г-жа Д. опять заболёваеть тыми же самыми принадками, которыми она страдала по прівзде изъ N. въ III. Картина болёзни развернулась въ теченіе нёсколькихъ дней и уже въ это время обнаружилась въ лёвой паховой области твердая опухоль, которая становилась все больше и больше и еще чрезъ нѣсколько дней достигла, наконець, почти такой же величины, какъ первоначальная опухоль въ правой сторонѣ. Сыръ-боръ, какъ надо было полагать, загорълся вновь послъ нъсколькихъ принятыхъ больной подрядь въ теченіе нисколькихъ дней порячиха ваннъ. Произошло же это оть глупьйшей причины: ванный термометрь разбился и не былъ ею обновленъ. Температуру-же ваннъ больная опредбляла ощущеніемъ, которое, какъ потомъ выяснилось, было у нея, по отношенію къ теплу, довольно таки уже притуплено. Надо полагать, что температура послёднихъ ваннъ доходила до 35° Р. Той же температуры делались и влагалищныя промыванія.

Если первые періоды болѣзни намъ во всѣхъ отношеніяхъ ясно говорять, что така не слыдуета лычить, то послѣдній періодь, о которомъ сейчасъ будетъ рѣчь, и которымъ, наконецъ, кончается печальная повѣсть пашей больной, даеть намъ если не полную доказательность, то во всякомъ случай намекъ, или даже указаніе на то, какъ слидовало бы личить, какого пути раціональние было бы держаться съ самаго начала болѣзни. Мы это сейчась увидимъ. Какъ г. Д., такъ и паціентка, жена его, имѣли за собою Кіевскій способъ льченія ея бользни, который они, конечно. считали за единственно върный и раціональный. Могла-ли моя бѣдная, маленькая гомеопатія разсчитывать теперь на рѣшающее право голоса въ этой неравной борьбѣ! Вначалѣ лѣченіе шло прежнее, ледъ, компрессы, опій, но при всемъ томъ не видно было, чтобы болѣзнь обнаруживала хотя бы малѣйшую склонность къ остановкѣ и обратному развитію, а, напротивъ, вѣрная своей традиціи, объщала вновь затянуться далеко и надолго, въ глубь временъ грядущихъ... Всего болѣе мучилъ больную сильнѣйшій, не поддававшійся никакимъ средствамъ метеоризмъ при упорнѣйшемъ запорћ. Теперь, наконецъ, наученный опытомъ и предвидя опять длиннъйшую канитель, и чувствуя, что мое долготеризніе

232

въ конецъ уже истощено, я заявилъ г. Д., что такъ лѣчить, какъ по сихъ поръ лѣчили, я рѣшительно отказываюсь и убѣдилъ его хоть съ недёльку давать аккуратные больной гомеопатическія лъкарства. Въ теченіе нѣсколькихъдней меня дѣйствительно слушались и я, безъ смѣси съ аллопатіей, давалъ Bell., Ars., Bryon., Carbo veg., Canthar., соотвѣтственно наличнымъ проявленіямъ болёзни. Это было въ исходё второй и началё третьей недёли. Вмѣстѣ съ назначеніемъ гомеопатическихъ лѣкарствъ, мною были совершенно отмѣнены дѣлавшіеся до сихъ поръ и во время теперешняго обостренія, по совѣту изъ Кіева, ежедневныя (по 3 раза) влагалищныя промыванія, а равно яустраниль сь живота всякіе безпрерывные компрессы, совѣтуя прикладывать компрессъ лишь разъ въ сутки на 1<sup>1</sup>/2 часа, не дольше. Исключая послѣднее, я запретиль что бы то ни было делать мистно. Значительную долю вины въ метеоризмѣ и запорѣ я приписывалъ парящему вліянію постоянныхъ компрессовъ. Но думать, что въ этихъ компрессахъ заключалось все зло, было бы ужъ слишкомъ большой честью для нихъ. Какъ бы тамъ ни было, но не только окружающіе, но и я самъ былъ пораженъ неожиданно быстрымъ успѣхомъ, достигнутымъ нами такимъ образомъ. Прежде всего, уже съ слѣдующаго дия такого лёченія, исчезъ (путемъ успленнаго выхожденія газовъ) метеоризмъ и болће не возвращался, вмѣстѣ съ тѣмъ желудочно-кишечный каналь сталь все лучше и лучше функціонировать, запоръ прекратился и очищение кишечника совершалось поразительно правильно, ежедневно, безъ всякихъ искусственныхъ мѣръ, тошнота также быстро стала проходить, дольше нѣсколько держалось лишь давление и жжение подъ ложечкой. Главное, влагалищныя истеченія, такъ мучившія и изнурявшія больную до сихъ поръ, совершенно прекратились. Экссудатъ же съ каждымъ днемь, можно бы подожительно сбазать — съ баждымъ часомъ становился все меньше п, наконець, къ концу третьей недъли (послѣ значить недѣли лѣченія) лишь сь трудомъ прощупывалась резистенція въ левомъ наху, затёмъ же и то исчезло. Въ эти дни столь повышенной реакции организма, больная спльно транспирировала. Это бывало у нея очень часто и при прежнихъ обостреніяхъ, но тогда это былъ потъ изнуряющій, теперь она себя

чувствовала въ немъ превосходно. Словомъ сказать, полежавъ еще нъсколько дней въ кровати въ виду имѣвшихъ наступить регулъ, больная, наконецъ, встала и начала мало по малу поправляться. Регулы на этотъ разъ не наступили, но однако безъ всякаго вреда для здоровья. Температура стала совсъмъ ужъ нормальной. Достойно особаго вниманія то, что пульсъ больной, послѣ настоящаго перелома ся болѣзни понизился до 60 — 70 въ минуту, между тѣмъ какъ раньше, даже въ свободное отъ ожесточеній болѣзни время онъ никогда не былъ ниже 84—90, притомъ теперь онъ сталъ полный, нормальной твердости.

Интересно, что когда послё всего этого г. Д. быль въ Кіевѣ и разсказаль объ этомъ д-ру В—скому, послёдній не могъ-де надивиться теченію послёдняго ожесточенія болѣзни и выразился,—говорю со словъ г. Д.—, что "въ организмѣ паціентки произошло какое-то невѣдомое намъ перерожденіе", а то, что регуль пока нѣтъ, то это-де пустяки, для больной даже лучше, скорѣе поправится. Не знаю, говорилъ-ли ему г. Д. о дававшихся больной гомеопатическихъ лѣкарствахъ. Навѣрно не говорилъ, потому что стѣснялся вѣроятно. Регулы впрочемъ наступили въ слѣдующемъ мѣсяцѣ, уже въ текущемъ году, при чемъ и послѣ чего больная чувствовала себя хорошо. Въ концѣ февраля уже поправившаяся было значительно больная перенесла, вдобавокъ ко всему, двухнедѣльную инфлуэнцу, но—благополучно.

Этимъ можно, я думаю, закончить многострадальную исторію нашей паціентки. Sapienti sat!

## Новости медицины.

Въ "Hahnemannian Monthly" (декабрь 1896 г.) напечатано сообщеніе Heber Smith о дъйствіи Aletris farinosa, съ успѣхомъ употребляемой врачами-эклектиками въ цѣломъ рядѣ болѣзненныхъ явленій, сопровождающихъ беременность, какъ напр. боязнь выкидыша, рвота и т. п. Средство это не мѣшало бы тщательно изучить.

234

"Лучше поздно, чѣмъ никогда" приходится сказать по поводу появившейся въ аллопатическомъ журналѣ "Le mouvement thérapeutique et médical" (15 апрѣля 1897 г.) замѣтки о "новомъ средствѣ" (sic!) — Actea racemosa. Авторъ хвалитъ примѣненіе настойки актен при суставномъ ревматизмѣ, по 4 капли каждый часъ. Никакихъ побочныхъ явленій не замѣчено; больные принимаютъ это средство очень охотно.

Если бы товарищи наши аллопаты не относились свысока и не игнорировали гомеопатической терапіи, то они знали бы что это "новое" средство уже давно употребляется нами противъ извыстных ревматическихъ болей. Какъ это средство ново, видно изъ того, что патогенезъ его описань въ "North-american Journal of Homoeopathy" уже въ 1853 году. Въ числъ симптомовъ автеи особенно отмѣчено: ревматическія боли въ мускулахъ и нервахъ туловища и членовъ, и дрожь. Послъдній симптомъ наиболфе постояненъ. Вотъ почему средство это употребляется гомеопатами преимущественно въ мышечномо ревматизмѣ. Еще Гэй.13 (Hale) въ своемъ сочинения "New remedies", 5 издание вотораго появилось уже 17 лёть тому назадь, въ 1880 г., говорить, что Actea наиболѣе пригодна при міалгіяхъ, ревматическихъ лихорадкахъ и ревматическихъ невралгіяхъ. Сказанное заставляетъ насъ думать, что дѣлаемое аллонатическимъ журналомъ на основаніи, какъ это нер'вдко бываеть у нихъ, мало пров'тренныхъ опытовъ, указаніе на это средство, какъ целебное при суставномъ ревматизмѣ наврядъ ли оправдается, и актея будетъ причислена аллопатами въ безконечному списку тѣхъ "ненадежныхъ" средствъ, арсеналъ коихъ такъ неутомимо пополняется ими.

Не лишенный интереса отзывъ о прекрасномъ дъйствіи другого гомеопатическаго средства — Calendula officinalis находимъ въ журналѣ "Items of Interest, a monthly magazine of dental art (январь 1897 г.), не имѣющемъ ничего общаго съ гомеопатіей. Авторъ, зубной врачъ Wallace, въ Монгомери, собщаетъ, что ему многократно приходилось испытывать, какъ онъ выражается, "хорошо приготовляемую гомеопатами" настойку календулы и съ неизмѣннымъ прекраснымъ успѣхомъ при всякихъ нагноеніяхъ и спеціально въ зубныхъ болізняхъ. При гнойныхъ пульпахъ, напримѣръ, предварительное промываніе канала тепловатой водой и введеніе туда ваты, пропитанной настойкой календулы, дѣйствуетъ прекрасно. Впрыскиваніе Calendula въ нарывы на деснахъ быстро заканчиваетъ болѣзненный процессъ. Авторъ употребляетъ также эту тинктуру послѣ удаленія больного зуба, помѣщая въ луночку ватный тампонъ, смоченный календулой, чѣмъ достигается быстрое зарубцевапіе.

Для гомеопатовъ, знающихъ преврасныя цёлительныя свойства календулы, приведенное выше не новость и Calendula давно считается ими классическимъ средствомъ въ хирургіи. Къ сожалѣнію, оно почти не извѣстно приверженцамъ офиціальной медицины и конечно по ихъ собственной винѣ. Вотъ почему мы рады, что американскіе дантисты, которые пріобрѣли себѣ репутацію спеціалистовъ, усердно слѣдящихъ за всѣми усиѣхами хирургической фармакологіи, пропагандирують употребленіе календулы и теперь мы, можетъ быть, встрѣтимъ это сообщеніе на страницахъ одного изъ хирургическихъ аллопатическихъ журналовъ.

### Хроника.

Въ прошлой книжкъ нашего журнала мы сообщили о кончинъ врача-гомеоната *Rochet*, сдълавшагося жертвой страшнаго пожара на благотворительномъ базаръ улицы Jean Goujon въ Парижъ. Теперь мы узнаемъ, что на томъ же пожаръ другой товарищъ нашъ, извъстный врачъ Léon Simon имълъ несчастіе потерять свою дочь, сопровождавшую на базаръ одну изъ своихъ пріятельницъ, для помощи при продажъ.

Парижскій медицинскій мірь, потерявшій при этомь случав 2 своихъ членовъ, д-ровь Rochet и Feulard (аллопать), офиціально пригласило мѣстное гомеонатическое общество па панихиду, отслуженную 15 мая въ церкви Madeleine. Присутствовали масса врачей и почти всѣ члены гомеонатическаго общества. Приглашеніе гомеонатовъ дѣлаетъ честь парижской медицинской корпораціи и даеть надежду, что со временемъ недружелюбное отношеніе къ гомеопатамъ будетъ замѣнено терпимостью къ чужимъ убѣжденіямъ и справедливой оцѣнкой дѣятельности гомеопатовъ. Интересно сопоставить, какъ дѣлаетъ д-ръ Jousset въ "Art médical" (май 1897 г.), это офиціальное приглашеніе съ тѣмъ, что произошло 35 лѣтъ тому назадъ въ той же церкви Madeleine при отпѣваніи тѣла д-ра J. P. Teissier. Изъ всѣхъ его товарищей по больницѣ лишь одинъ имѣлъ смѣлость проводить прахъ его. Ж. П. Тессіе имѣлъ мужество открыто признать гомеопатическій принципъ, а этого тогдашніе товарищи не могли простить ему.

Будемъ же надёяться, что отныиё наступить повая эра въ отношеніяхъ лицъ, посвятившихъ себя одинаковой профессіи, каковы бы ни были ихъ доктрины.

\_\_\_\_\_

Открытіе гомеопатической льчебницы вз г. Одессь. Въ одесскихъ газетахъ (отъ 7 мая сего года) находимъ слѣдующее отрадное извѣстіе:

"Третьяго дня состоялось открытіе первой въ Одессѣ гомеонатической лѣчебницы одесскаго общества послѣдователей гомеопатіп для приходящихъ больныхъ. Лечебница помещается при гомеопатической аптекъ, на углу Пушкинской и Дерибасовской улицъ, въ домѣ Переца. Открытіемъ этой личебницы населеніе обязано настойчивой въ своихъ заботахъ деятельности правленія общества, которому, наконець, удалось осуществить свое стремление: доставить бёдному люду медицинскую помощь въ пользовании гомеопатиею. Въ добрый часъ! Всявая дѣятельность, направленная къ отысканію истины, заслуживаетъ полнаго сочувствія, а въ дёлё предоставленія возможности страждущему человичеству всихъ существующихъ способовъ помощи---это тимъ болье заслуживаеть вниманія. Гомеонатическій способь леченія уже давно завоевалъ симпатію публики, какъ объ этомъ можно судить по отчетамъ существующихъ въ столицахъ и другихъ городахъ нашего отечества "обществъ послѣдователей гожеопатіи". Вь Америкъ-же, во всъхъ универсилетахъ, учреждены казедры по гожеопатіи и во многихъ городахъ имѣются прекрасно обставленныя гомеопатическія лічебныя заведенія. Тамъ врачигомеопаты и аллопаты пользуются одинаковыми правами гражданства и улыбка не скользить на устахъ въ то время, когда говорять о гомеопатіи, такъ какъ образованное общество признаетъ этоть способъ лёченія одинаково направленнымъ къ одной пёли: исцёленію недуговъ. Съёздъ двадцати тысячъ врачей-гомеопатовъ на конгрессь въ Чикаго -служить лучшимъ доказательствомъ того. какимъ уваженіемъ пользуется гомеопатическій способъ лѣченія въ Новомъ Свѣтѣ. Наше одесское общество послѣдователей гомеопатіи — еще очень юное общество, при своемъ основанія. всего шесть лёть тому назадь, нашло въ Одессё обширный контингенть лиць, пользовавшихся гомеопатіею. Къ сожалѣнію, развитие дѣятельности одесскаго общества въ значительной степени тормозится недостаточностью матеріальныхъ средствъ, вслёдствіе чего оно не можеть достигнуть своей завѣтной цѣли отврыть въ Одессъ гомеопатическую больницу съ постоянными кроватями, для торжества гомеопатическаго принципа лѣченія. Необходимъ большой капиталъ. Но, съ Божьею помощью и при содѣйствін добрыхъ людей, общество надфется, что и это стремлепіе, рано или поздно, будеть осуществлено. Открытая лізчебница для приходящихъ больныхъ обязана, главнымъ образомъ. содъйствію члена общества г. Леви, владъльца одесской гомеопатической аптеки, который, желая споспътшествовать цълямь общества, принялъ на себя весь рискъ существованія лѣчебницы. Какъ мы слышали, въ этой вновь открытой гомеопатической лѣчебницѣ пріемь больныхъ будетъ производиться ежедневно, при участін двухъ врачей-гомеопатовъ (ординаторомъ лѣчебницы состоптъ д-ръ Ф. Х. Юргенсонъ, вторымъ врачемъ д-ръ А. А. Штегеманъ), спеціально приглашенныхъ для этого правленіемъ общества. Часы пріема назначены отъ 81/2 до 101/2 час. утра. Плата за совѣтъ 30 коп., при чемъ бѣдные, не имѣющіе возможности оплатить совѣть врача, будуть получать таковой безплатно, а равно безплатно пользоваться лѣкарствами".

Годичное общее собрание общества врачей иомеопатова состоялось 4 мая въ 3 часа дня въ помъщения лъчебницы (Невский 82) подъ предсёдательствомъ В. Г. Гибдича при секретарѣ г. Стано. Президенть общества д-ръ Л. Е. Бразоль прочиталъ подробный отчеть Правленія за 1896 г., изъ котораго заимствуемъ слѣдующія цифры: Активъ Общества на 1 января 1897 г. равнялся суммв 64,312 р. 73 к. противъ 61,356 р. 94 к. къ 1 января 1896 г. По 5 отдёльнымъ отраслямъ деятельности Общества прибыли и убытки опредёлились слёдующимъ образомъ: І. По отдѣлу общества убытока 2,856 р. 66 к. П. По отдѣлу лѣчебницы на Невскомъ убытокъ 384 р. III. По отдѣлу аптеки на Невсковъ прибыль 8,933 р. 18 к. IV. По отдълу личебницы съ постоянными кроватями на Васильевскомъ островѣ убытокъ 2,728 р. 33 к. V. По отдѣлу Василеостровской аптеки прибыль 180 р. 86 к. Чистая прибыль по всёмъ операціямъ общества равнялась такимъ образомъ 3,145 р. 05 к., сумма эта распредѣлена: 1) въ оборотный капиталъ — 914 р. 51 к.; 2) въ неприкосновенный, на содержание кроватей — 1,000 р.; 3) на устройство больницы (<sup>0</sup>/о за годъ изъ 4<sup>°</sup>/о на 6,000 р. Государственной Ренты) 228 р.; 4) на преміи за конкурсныя работы по гомеопатия 91 р. 14 к. и 5) на награду служащимъ аптекъ 911 р. 40 к.

Сообщаемъ программу и содержаніе публичной лекціи о гомеопатіи врача Л. Д. Френкеля, которую товарищъ нашъ намъревается прочитать въ г. Бълостокъ:

"Новизна гомеопатін въ Бѣлостокѣ, смутныя и даже превратныя понятія не только публики, но и врачей объ этомъ способѣ лѣченія, какъ оправдательные моменты для прочтенія лекція. Объективное изложеніе сущности гомеопатическаго способа лѣченія въ связи съ краткимъ историческимъ очеркомъ гомеопатіи и ея современнаго положенія среди другихъ системъ лѣченія, безъ нападокъ на послюднія. Избѣганіе теоретическихъ равсужденій, а лишь строго фактическое изложеніе предмета гомеопатіи.

"Ганеманъ — основатель гомеопатіи. Намеки на гомеопатическій принципъ, similia similibus, въ сочиненіяхъ многихъ врачей, жившихъ еще задолго до Ганемана, до Гиппократа

вилючительно. Ганеманъ однако первый опредблиль точно, обобщиль этоть принципь и возвель его въ систему лёченія. Изложеніе сущности гомеопатическаго закона подобія, similia similibus curantur; ходячія понятія объ этомъ принцинѣ ("влинъ клиномъ вышибай"), действительное его содержание. Законъ подобія какъ главивищая основа гомеопатическаго способа лвченія, онь въ свою очередь основанъ на дъйствіи лёкарствъ на здоровый и больной организмъ. Первый фактъ, приведшій Ганемана къ мысли о всеобщности закона подобія, былъ-испытаніе имъ на самомъ себѣ хинной коры. Дальнѣйшія испытанія его какъ равно его учениковъ, предпринятыя какъ съ этимъ лѣкарствомъ, такъ и со многими другими, каждый разъ лишь подтверждали дѣйствительность открытаго Ганеманомъ соотвѣтствія между дъйствіемъ лёкарствъ и болёзнями, какъ одного изъ непреложныхъ законовъ природы. Въ новъйшее время указанія ex cathedra (профессоръ фармакологъ въ Грейфсвальдѣ Hugo Schulz) на громадную практическую важность изслёдованія лёкарствъ на здоровыхъ организмахъ для примѣненія ихъ у постели больныхъ. Примъры изъ сочинения этого профессора, касающиеся хинина и желфза, вполиф согласные съ испытаніемъ тъхъ же лъкарствъ Ганеманомъ. Мимоходомъ предостерегание публики отъ злоупотребленія ею лѣкарствами, вредъ самоврачеванія, равно какь профаннаго врачеванія, ибо всякое лѣкарство есть обоюдоострое оружіе, управленіе которымъ должно быть всегда предоставлено научнообразованному врачу, все равно какимъ способомъ больной лёчится, аллопатическимъ или даже гомеопатическимъ. Чрезвычайная важность, въ смыслі: ліченія, индивидуализированія больныхъ и болѣзней и часто чрезвычайная трудность этого. Дальнъйшее развитіе сущности закона подобія и способъ его примѣненія въ болѣзни. Подтвержденія его цѣлесообразности въ самой природѣ, въ самонсцѣляющихъ ея стремленіяхъ, которымъ мы должны подражать, однако, сознательно, а не слѣпо, ибо природа действуеть часто съ опасностью и неудобствомъ для больнаго (напримфръ, излфчение оспой разныхъ хроническихъ сыпей и другихъ подобныхъ оспѣ болѣзней), такъ что исцѣляюцая болћзнь можетъ быть хуже исцёляемой; человёкъ же, на

основания закона подобія, имбеть возможность действовать на болёзнь сознательно и осторожно, безъ вреда для больнаго, примѣняя распространенныя по лицу земли лъкарственныя силы. Примфры изъ домашией жизни, говорящіе въ пользу личенія по принципу закона подобія: лѣченіе ознобленій холодомъ, а ожоговъ тепломъ; въ пользу того же говорять примъры лъкарственныхъ дъйствій: опія, кофе, слабительныхъ-первопачальныя дъйствія лькарствъ сміняются вторичными (послідовательными), противоположными первымъ действіямъ. Одно изъ теоретическихъ объясненій действія лекарствъ, применяемыхъ по гомеопатическому закону подобія. Но не въ теоріяхъ однако дело, а въ фактахъ, въ несомивнимъ многочисленныхъ фактахъ быстраго и прочнаго издечения гомеопатическимъ способомъ. Вопросъ о гомеопатическихъ дозахъ. Несостоятельность ходячаго мивнія, будто гомеопатическія лікарства ядовигы. Судять лишь по названію дбкарствъ и упускають изъ виду малость гомеопатическихъ довъ, равно и то, что тв же лекарства "яды" употребляются вёдь и въ аллонатіи. Историческое объясненіе причины такого ходячаго мивнія: современники Ганемана боялись сильнодыйствующихъ лыкарствъ, ибо не знали ихъ употребленія. Ганеманъ указалъ на малость дозъ, но твиь не менве общее впечатлѣціе осталось то, что Ганемань употребляеть въ качествѣ лѣкарствь "иды"; тутъ играла роль и личная ненависть къ Ганеману-новатору со стороны современной ему ученой ворпораціи врачей. Неудивительно, если въ настоящее еще время слышатся отголоски этого недавняго еще историческаго настроенія противь Ганемана и его ученія. Ученіе Ганемана о малыхъ дозахъ. Способъ гомеопатическаго приготовленія лёкарствъ: растиранія и разведенія. Этимъ способомъ приготовленія лѣкарства теряють въ количествю, по за то выигрывають въ качестою; теорія динамизаціи, но теорія и туть можеть быть ошибочной, но опять таки не въ ней дбло, а въ фактахъ, несомивнимъъ фактахъ дъйствія лъкарсивъ даже въ 30-мь дъленіи. Динамическая сила лѣкарствъ не болѣе, какъ техническое выраженіе факта, все равно какъ рептгеновские "Х-лучи"-техническое выражение того явления, котораго мы не видимъ, а лишь судимъ

241

8

о его существованія и дійствія по фотографическимь снижвамь при помощи этихъ неизвёстныхъ лучей. Такіе видиные снимки мы имфемь и въ дъйствіи безконечно малыхъ дозъ лёкарствъ. Ограниченные предѣлы нашего познаванія сущности природныхъ явленій. Примѣры дъйствія гомеопатическихъ лъкарствъ въ высшихъ дёленіяхъ даже на здоровый организиъ. Разсказъ доктора Даля (извёстнаго писателя) объ испытаніи имъ на себё, въ видахъ нагляднаго убъжденія въ дъйствін гонеопатическихъ лѣкарствъ, древеснаго угля въ децилліонномъ разведеніи, каковое испытаніе обратило его изъ Савла въ Павла; разсвазъ этотъ приведенъ изъ вниги доктора Боянуса "Гомеопатія въ Россіи". Примъры безпредъльной дълимости матеріи въ природъ, взятые изъ вниги довтора медицины Л. Бразоля "Публичныя левціи о гомеопатін" и изъ журнала "Врачъ-Гомеопатъ" (10-я книжка за 1893 годъ). Безконечномалыя величины веществъ не только вообще существують въ природъ, но они также дъятельны въ болёзняхъ людей. Если принять во вниманіе безконечно малые элементы (влётки, кровяные шарики), изъ которыхъ состоить нашь организмь, то нельзя не согласиться, что для воздёйствія на столь крошечныя тёльца нётъ надобности прибёгать къ грубымъ, массивнымъ дозамъ лёкарствъ. Эго тёмъ болёе важно въ тёхъ случаяхъ, когда данное болёзненное состояніе неизвёстпо намъ въ своей причинной сущности или когда оно вообще не подходить ни подъ какую діагностическую рубрику или, наконецъ, когда болѣзнь еще не опредѣлилась, какъ это бываетъ часто въ началѣ острыхъ заболѣваній. Резюме основъ гомеопатіи и заслуга Ганемана въ упрощеніи рецептурныхъ прописей. Предъ тёмъ еще важность для гомеопатическаго лёченія знать не только діагнозъ болѣзни въ смыслѣ ея наименованія, но что гораздо важние, еще и діагнозъ соотвитственнаго отношенія между болѣзнію и лѣкарствомъ. — Положеніе гомеопатіи среди другихъ системъ лѣченія. Сравнительная статистика смертности, говорящая въ пользу гомеопатіи. Табляца такой статистики профессора Бакоди въ Буда-Пештъ (взятая изъ брошюры В. Герда: "Сравнительные результаты аллопатическаго и гомеопатическаго личенія"). Гомеопатической статистики не вирятт, провирять же

не хотяля. Причина этогс-все то же историческое недоразумв. ніе, отголссовъ недарнято (ще прешлаго. Тёмъ не менёе гомеопатія пріобрѣтаеть все болѣе приверженцевь во всемь мірѣ не только въ публикъ, но и среди врачей. Вліяніе гомеопатін на аляспатію, отраженіе послёдней и на гомеопатію (примёры приближенія этихъ двухъ системъ другъ въ другу), онѣ во многомъ сходятся, и мость, раздѣляющій эни двѣ партін, далеко не такъ великъ, какъ обыкновсено воображаютъ, отъ приблеженія ихъ другъ въ другу больное человёчество и медецена только бы вынграли. Главное, что и вшаеть, это малыя дозы гомеопатів, н о сущность гомеопатіи не въ дозахъ, а въ принципѣ similia similibus, и можно практиковать гомеопатію, употребляя болфе массивныя, матеріальныя дозы. Гомсопаты употребляють малыя дозы потому, что считають вхъ достаточными для взлёченія и что такими дозами они гарантирукиъ себя отъ возможныхъ побочныхъ дъйствій лёкаї ствъ. Заслуга Ганемана предъ медициной и человъчествомъ вообще, въ отношения кровопусканий и другихъ крутыхъ мёръ лёченія, считавшихся въ его время раціональными. Гомеопатія не химера и не заблужденіе, разъ она могла такъ разростись и продолжаетъ разростаться, притомъ преимущественно среди интеллигентныхъ слоевъ какъ врачебнаго такъ и неврачебнаго міра. Новъйшія историческія свёдёнія о распространении гомеопалии и современномъ ев положении, почерпнутыя изъ брошюрь: 1) довтора Дюкова "Что такое гомеопатія" 2) В. Герда: Краткій историческій очеркъ гомеопатіи" и 3) вниги д-ра Боянуса "Гомеопатія въ Россіи" Заключеніе. Гомеонатія-наука, заключающая въ себъ всъ данныя для безпрерывнаго развитія и совершенствованія, въ этомъ смысль она — наука будущаго. Пророческое предсказание Ганемана (въ "Органои"ь"), что долго гомсопатія не будеть признаваться людьми, но въ конці; вонцовъ она восторжествуетъ на благо человѣчества.

Общество "Помощь въ чтеніи больнымъ и бёднымъ" при основаніи своемъ поставило себё задачею устраивать народныя чтенія и доставлять нуждающимся возможность читать, безъ всякой съ ихъ стороны затраты, книги, журналы и газеты. Общество полагало, что удовлетвореніе потребности въ чтеніи есть одна изъ самыхъ главныхъ и серьезныхъ обязанностей, лежащихъ на интеллигенціи. Рецидивъ безграмозности, встричающійся и по настоящее время, ясно показываетъ, какъ мало еще сдилано въ этомъ отношеніи.

Вслѣдствіе этого, Правленіе Общества обратило особое вниманіе на организацію и развитіе безплатныхъ библіотекъ въ мѣстностяхъ, всего болѣе нуждающихся въ чтеніи.

Частые запросы со стороны частныхъ лицъ и учрежденій побудили Правленіе пойти на встрѣчу отдѣльнымъ попыткамъ и, выдѣливъ изъ своей среды особый органъ— "библіотечную комиссію", возложить на него обязапность, помимо организаціи библіотекъ Общества, оказывать, по мѣрѣ возможности, содѣйствіе и частнымъ начинаніямъ.

Настоящимъ заявленіемъ Правленіе Общества доводитъ до всеобщаго свёдёнія, что библіотечная комиссія принимаетъ на себя устройство народныхъ библіотекъ, закупку и разсылку книгъ въ провинцію по выработанному ею каталогу, приходитъ на помощь совётомъ по устройству библіотекъ и вообще содёйствуетъ всёмъ начинаніямъ этого рода.

Библіотечная комиссія въ теченіе минувшаго года устроила двѣ безплатныя библіотеки и подготовила къ открытію еще двѣ. Недостатокъ матеріальныхъ средствъ не далъ возмежности расширить кругъ дѣятельности комиссіи, по Правленіе Общества "Помощь въ чтенін" полагаетъ, что интеллигентное общество придетъ на помощь народному образованію и поддержитъ безплатныя библіотеки своимъ содѣйствіемъ.

Пожертвованія на существующія библіотеки и вновь открываемыя, а также средства (оть 250 руб.) для устройства библіотекъ частныхъ лицъ и учрежденій принимаются въ Правленіи (С.-Петербургъ, Фонтанка, № 18, кв. 18), съ обозначеніемъ "въ библіотечную комиссію", справки же и совѣты по дѣламъ библіотекъ даются предсѣдателемъ комиссіи (М.. Д. Орѣховъ, Екатерингофскій пр., № 31, кв. 21) письменно или по вторникамъ и субботамъ, отъ 6 до 8 ч. вечера, лично и секретаремъ комиссін (д-ръ Мандельбергъ В. Е., Садовая, № 88, кв. 15), по понедѣльникамъ и четвергамъ, отъ 4 до 6 час. вечера.

Предсёдатель Правленія професс. П. Лесгафтъ. За Секретаря Дм. Головачевъ.

15 мая врачи, члены С.-Петербургскаго общества врачей гомеопатовъ собрались въ ресторанъ Контана для проводовъ рефии уважаемаго и любимаго товарища Антона Матвъевича фонъ-Гюббенета, уъзжающаго на жительство въ Ригу, чтобы отдохнуть отъ многолѣтнихъ трудовъ.

Небольшая семья врачей - гомеопатовъ теряетъ въ лицъ Антона Матвѣевича крупнаго представителя и дѣятельнаго члепа, паціенты — искуснаго, опытнаго и внимательнаго врача. Всегда правдивый, спокойный и безпристрастный А. М. снискаль себь всеобщія любовь и уваженіе; настроеніе это выразилось въ многочисленныхт рѣчахъ, произнесенныхъ на прощальномъ ужинѣ. Такъ, д-ръ Бразоль привѣтствовалъ А. М. какъ бывшаго президента общества врачей - гомеопатовъ и отъ имени Общества выразилъ ему благодарность за полезную дѣятельность и безупречныя отношенія ко всёмъ товарищамъ. Д-ръ фонъ-Дитманъ пилъ за здоровье Антона Матвфевича, 40 лфтъ тому вазадъ склонившаго его въ изучению гомеопатии. Д-ръ Флеммингъ, указывая на любовь, которою маститый товарищъ пользуется у своихъ паціентовъ, сказалъ, что А. М. не только хорошій врачъ твлесныхъ недуговъ, но и сострадательный человѣкъ, принимающій близко въ сердцу заботы и горе больныхъ п ихъ ближнихъ. Младшій членъ общества, но извѣстный по своей долголѣтней хирургической деятельности въ Обуховской больнице, и поэть въ часы досуга, д-ръ Лауръ съ чувствомъ прочелъ слѣдующіе свои стихи:

#### Прощаніе.

Антонъ Матвѣевичъ, дорогой, Почтенный другъ и сотоварищъ; Рѣшилъ уйти ты на покой?! Ты покидаешь кругъ родной Врачей, всѣхъ связанныхъ душою — Больнымъ служить, больныхъ любить! Бороться съ смертью дозой небольшою... Лѣчить и исприяте Природою живою!.. Гомеонать и докторь ты... Ты исцёляль, ты всёхъ любиль, И сколько лёть... Тебя твои всё любять! Тебя твои паціенты не забудуть! Ты строго помнилъ Генія завѣть: Лѣчи, — но не вреди! Лѣчи, и исцѣли! Лѣчи подобное подобнымъ!!! Но мы твои друзья, врачи, Куда-бъ ты, другъ нашъ, не убхалъ, Забыть тебя не можемъ никогда, Какъ человѣка и врача! И если-бъ даже ты сказалъ Намъ «нътъ!» То воть тебѣ, мой другь, отвѣть--Оть всёхъ товарищей привёть! Прими, цёни, люби! Да здравствуеть на много лёть! Нашъ докторъ, другъ Фонъ Гюббенетъ.

Антонъ Матвѣевичъ горячо благодарилъ всѣхъ участниковъ маленькаго торжества и пожелалъ Обществу полнаго преуспѣянія и всѣмъ членамъ его здоровья и всѣхъ благъ.

Послѣ нѣкотораго отдыха въ Финляндін А. М. въ августѣ прибудеть въ Ригу. Несмотря на свои 72 года, Антонъ Матвѣевичъ пользуется хорошимъ здоровьемъ, замѣчательной бодростью и умственной свѣжестью, и это позволитъ ему свободное отъ отдыха время посвятить исключительно консультаціонной практикѣ.

# **ΒΡΑΥЪ-ΓΟΜΕΟΠΑΤЪ**

ЕЖЕМЪСЯЧНЫЙ ПОПУЛЯРНЫЙ ЖУРНАЛЪ.

### Сила гомеопатіи.

Д-ра Ч. Р. Мостовича.

«On ne montre pas sa grandeur pour etre en une extremité, mais bien en touchant les deux à la fois et remplissant tout l'entre-deux".

Pascal.

Въ послъднее время безчисленныхъ разсужденій о чумь, всюду, и въ лекціяхъ ученыхъ профессоровъ и у болѣе мелкихъ двѣ фальпивыя нотби: ни на чемъ не осносошекъ сквозятъ ванная, врайняя самоувѣренность, уже кажется достаточно опростоволосившаяся въ извёстной фразё-, шапками закидаемъ!", а затемъ и вера въ неотразимую мощь этихъ самыхъ шапокъ. Такими шапками слёдуеть назвать вёру во всемогущество дезинфекціи и скороспѣлой ассенизаціи и затѣмъ смѣшеніе въ одну. кучу всёхъ, самыхъ разнообразныхъ инфекцій, напримёръ постоянно слышимое приравнивание чумы въ холерѣ и прочее. Бороться съ этимъ міромъ безконечно малыхъ микроскопическихъ альгь, которыя мы на обыденномъ языкѣ называемъ болѣзнетворными палочками — едва-ли дано человѣку. Какъ ни великъ его геній, но міръ еще больше. Схоластики учили, что на острів нголки 20,000 демоновъ могутъ свободно выплясывать свою адскую сарабанду, и что они видёли очами вёры, то мы видимъ при помощи микроскопа, а то, что они лёчили молитвой, мы думаемъ устранить дезинфекціей. Древніе, какъ Аретей Каппадонійскій и др., тоже прекрасно знали эти смертноносныя стрълы эпидемій (sagitta mortifera), которыя посылали смертнымъ разгнѣванные боги, и отъ которыхъ спасала одна стихія — огонь<sup>1</sup>).

Современная наука борется съ этими микроскопическими "демонами" дезинфекціей, — но такъ-ли могущественна послъдняя? Опыть даеть отрицательные результаты. Изъ году въ годъ дезинфецируются казармы, учебныя заведенія и другія общественныя зданія, а уменьшились-ли заразныя болѣзни? Нисколько! Напротивъ, еще недавно, невинная корь превратилась въ весьма опасную и даже смертоносную болёзнь, повторяющуюся ежегодно въ зимнее время, съ осенняго по весеннее равноденствіе, какъ и скарлатина, и оспа, или дифтеритъ. Несмогря на всѣ усилія санитаровъ и дезинфекторовъ, сама холера стала еще ожесточеннъе и смертоноснъе прежняго, -- по врайней мъръ д-ръ Завъ, собиравшій объ этомъ статистическія свёдёнія, въ своемъ "Очерке холерной эпидеміи въ Россіи за 1892 годъ" утверждаетъ, "что на сто заболѣвшихъ умирало больше, чѣмъ во всѣ прежнія эпидемін". Наконець такое компетентное учрежденіе, вакь австрійскій медицинскій Совѣтъ, говоря, въ слѣдующемъ же 1893 году. объ обеззараживании въ холерное время и, конечно, тѣмъ болѣе во всякое другое (докладчикомъ Сылъ проф. Груберъ), высказался, между прочимъ, въ томъ смыслѣ, что "дѣйствительное обеззараживание человѣческихъ и животныхъ извержений, навоза, конюшенныхъ жидвостей и другихъ гніющихъ, или способныхъ къ гніенію веществъ, съ полнымъ уничтоженіемъ въ нихъ всёхъ зародышей, было-бы совершенно излишнимъ и ненужнымъ бросаніемъ денегъ и труда"<sup>2</sup>). Безусловно могущественной и полез-

248

i,

<sup>&</sup>lt;sup>1</sup>) Гиппократь, какъ извѣстно, старался прекратить чуму въ Аеинахъ сожиганіемъ на площадяхъ костровъ, куда кстати выбрасывались и всякія нечистоты; мы же свои сваливаемъ въ рѣки, отравляя единственную роскошь бѣдныхъ--воду,--отравляя рыбу, потомъ разносящую инфекцію по всему краю до верховьевъ рѣкъ!

<sup>2)</sup> Das österreichische Sanitätswesen 31 авг. газ. «Врачъ», № 36, сент. 9, 1893 г., стр. 1018.

ной оказалась асептика въ хирургіи; но туть мы имѣемъ дѣло съ открытыми ранами и съ ограниченнымъ пространствомъ, - а бороться съ миріадами микроскопическихъ существъ рѣющихъ и въ водахъ, и въ атмосферѣ, и въ почвѣ, очевидно задача недостижимая... Поэтому волей-неволей приходится смириться передъ неисповёдимымъ Промысломъ, такъ какъ очевидно, что, живя на землѣ, мы невольно служимъ цѣли, достиженіе которой не можетъ быть зядержано взаимнымъ уговоромъ всего человѣчества. Къ такому заключенію приходять, быть можеть и безсознательно, величайшіе умы современнаго знанія. Даже по отношенію въ ассенизаціи, такой крупный авторитеть-критикь, какь нашь профессоръ Захарьинъ, замѣтилъ, въ извѣстной своей левціи о холерѣ: "спѣшное оздоровленіе зараженныхъ мѣстъ мало полезно и прочно" 1). Очевидно туть дѣло ничуть не въ "спъшности", а прямо-тави въ невозможности достигнуть недостижимаго... Да и конечно, самая борьба съ заразными началами, какъ производителями болёзни, едва-ли наукой поставлено правильно. Ежедневный опыть учить, что во время инфекціонныхъ эпидемій не всв жители забол вають, - напротивь, большинство остается невредимыми. Во время холерной эпидеміи въ Гамбургѣ, учениками же Коха было констатировано присутствіе холерныхъ "запятыхъ" въ выдѣленіяхъ кишечника у людей совершенно здоровыхъ, не заболѣвавшихъ вовсе холерой. Слѣдовательно, если и допустить върнымъ взглядъ, что производителями всякихъ инфекцій служать специфическія для каждой изъ нихъ микроскопическія палочки, то все-же остается еще огромная способность въ каждомъ организмѣ противодѣйствія и природной устойчивости передъ нашествіемъ маленькихъ враговъ. Въ чемъ-же завлючается и отчего зависить эта устойчивость? Очевидно во внутренней, первозданной энергіи живыхъ организмовъ. Опытъ укавываеть, что тамъ, гдъ эта энергія ослаблена, вслъдствіе-ли недостаточнаго питанія, изнуренія, или всявихъ излишествъ, тамъ зараза и косить свою жатву. Поэтому всегда большинство жертвь каждаго повътрія приходится на обездоленный людъ: если иму-

<sup>&</sup>lt;sup>1</sup>) Г. А. Захарыннъ. Лекијя о хомерн. Изд. «Москов. Вѣд.», 1893 г. стр. 19.

шіе тоже болѣють, хотя и рѣже, то оть излишествь, роскоши и неръдко бездъйствія. Въ многочисленныхъ походахъ моихъ съ войсками, я всегда убъждался, что при всёхъ неудобствахъ погоды и климата, часто недостатка пищи, солдаты оставались здоровыми: но стоило только на некоторое время отдохнуть въ безивиствии, какъ сейчасъ появлялись то лихорадки, то дизентеріи, то другія болѣе серьезныя болѣзни. Опытные врачи недале каго прошлаго не прочь были поэтому всевозможныя заразительныя болёзни группировать въ одно семейство. Извёстный ученый іенскаго университета профессорь С. Н. Fuchs прямо училь, что "множество ватарральныхь повётрій, различнаго рода тифы, даже египетская чума и индійская холера суть близко родственны и между собою и съ эндемически господствующими на Востокѣ лихорадвами (munosamu<sup>1</sup>). Наконецъ, что такое такъ называемыя "повётренныя конституціп"? Почему и откуда, вь данное время, возникають такія массы то тёхь, то другихь инфекціонныхъ зародышей, подобно тому, какъ на поляхъ мыши. саранча и проч.? Очевидно, что въ окружающей насъ средѣ являются подходящія условія для ихъ возникновенія, илп, по крайней мёрё обостренія извёстныхъ качествъ, превращающихъ и безвреднъйшіе микроорганизмы въ злокачественные, смертоносные, — sagitta mortifera, какъ говорили древніе. Сапроленизма в паточенизма не имѣють рѣзко отграниченныхъ предѣловъ<sup>2</sup>). Время возникновенія подобныхъ повѣтренныхъ конституцій великій врачъ XVII столѣтія Сиденгамъ опредѣлилъ даже точно-черезъ каждые 30 лётъ, — а я, по личному наблюденію, могу почти утверждать тоже. Ровно 30 лёть тому назадь, я имёль случай наблюдать на Кавказѣ въ Чечиѣ эпидемическую послабляющую лихорадку, нерѣдко съ адинамическимъ характеромъ и нагноеніемъ лимфатическихъ железъ, въ которой хининъ оставался почти безъ всякаго вліянія съ исходами часто смертельными. Въ

<sup>1)</sup> C. H. Fuchs. «Lehrb. der speciellen Nosologie», § 493. 1845 г.

<sup>&</sup>quot;) "Plus on va, plus s'effacent les limites tranchées que l'on avait cherché a établir entre les bactéries vulgaires et les bactéries virulentes, entre le saprograisme et le pathogénismes—говорать извъстный бактеріологъ французскій Avloing. "Les Virus" 1891. Bibl. scient. internationale, page 12.

1893 г. подобная же эпидемія, въ теченіе лѣта, господствовала и въ горійскомъ уѣздѣ Тифлисской губерніи, а по наблюденію д-ра И. И. Пантюхова одновременно и въ г. Петровскѣ на берегу Каспійскаго моря<sup>1</sup>).

Поэтому, какъ не удивляться всеобъемлющему и проницательному генію Ганемана, съумѣвшему найдти середину между модитвой схоластиковъ и химическими способами матеріалистовъ?<sup>2</sup>). Его законъ подобія формулируетъ въ принципѣ, всю можно сказать, терапію, а динамизмъ безконечно малыхъ лѣкарственныхъ дозъ одинъ только и можеть быть истинно деятельнымъ въ сферѣ безконечно малагоміра. Пріемы аллопатовъ можно сравнить съ бурей, ломающей дубы и чинары, но незадъвающей мелкій мохъ и траву: площадь сопротивленія уравновѣшиваеть силу. Едва-ли поэтому можетъ быть сомнёніе, что только одна *сомеопатія* въ состояніи свольво нибудь и разумно и успѣшно бороться съ теми страшными "бичами Божьими", каковы инфекціонныя повѣтрія, поражающія періодически человѣчество за его глупость, разврать и безобразіе. "Docuntur fata volentes, nolentes truhunt<sup>43</sup>), говорилъ Сенека, -- но его мысль еще недостаточно понята и до настоящаго времени.

г. Гори, Тифл. губ. 20 февраля.

### Болѣзнь волосъ.

Д-ра Н. В. Прозина.

Болѣзни волось принадлежать къ числу такихъ, которыя и до сихъ поръ очень мало изслѣдованы. Даже относительно гигіеническихъ правилъ при уходѣ за волосами встрѣчаются очень нерѣдко совершенно противоположныя мнѣнія. Лучшія наблюде-

<sup>&</sup>lt;sup>1</sup>) И. И. Пантюховъ. Лихорадки въ г. Петровскѣ въ 1893 г.

<sup>&</sup>lt;sup>2</sup>) Изъ которыхъ, замѣтнмъ, каждый имѣетъ свое мѣсто, чему доказательствомъ служатъ съ одной стороны многочисленные примѣры излѣченія молитвой и съ другой—асептика.

<sup>&</sup>lt;sup>3</sup>) "Людей доброй воли судьба поучаетъ, строптивыхъ увлекаетъ за собою насильно".

нія относительно заболёваемости волось относятся и въ настоящее время, кажется, къ изслёдованіямь, сдёланнымь профессоромь Пинкусомь; но эти изслёдованія, нельзя не сознаться, очень ограничены и вообще не полны. Вслёдствіе такой скудости свёдёній о болёзняхъ волось, я позволяю себё думать, что каждый отдёльный случай, встрёчающійся тёмъ болёе въ гомеопатической практикё, можеть имёть хотя нёкоторый интересь, особенно если взять въ расчеть то, что всякій человёкь, и мужчина и женщина, всегда равно опасаются болёзней волось въ виду, соединенной съ ними, пябшивости и облысёнія.

Нѣсколько мѣсяцевъ тому назадъ, ко мнѣ обратился за совѣтомъ молодой человёкъ лётъ 22, который прежде лёчился у меня не разъ отъ различныхъ заболъваній, кромъ сифилиса, котораго онъ никогда не имълъ. Это былъ сынъ одного управляющаго имѣніемъ, который, проживая съ дѣтства въ деревнѣ, помогаль въ настоящее время отцу въ его делахь. Этоть молодой человъвъ блонденъ, румяный, свъжій на видъ, кръпкаго тёлосложенія; здоровый во всёхъ отношеніяхъ. Случилось ему не очень давно быть въ г. Пензъ, гдъ онъ завхалъ въ парибмахеру и остригся. Послѣ стрижки парикмахеръ взялъ большую круглую щетинную щетку, вертящуюся вокругь оси, и нёсколько разъ довольно усердно провелъ ею по волосамъ для того, чтобы очистить голову отъ мелкихъ волосъ, оставшихся послѣ стрижки. Щетка эта была общая для всёхъ и со всякаго, стригшагося въ этой парикмахерской, очищали мелкіе волоса послѣ стрижки этою самою щеткою, не разбирая, конечно, какіе были волоса у кого и въ какомъ состояніи была кожа головы у стригшагося. Черезъ пять, шесть дней у моего паціента начинаетъ чесаться голова и преимущественно на макушкѣ; а еще черезъ недѣлю онъ замѣтилъ, что чесанье это у него усилилось и вмѣстѣ съ тёмъ стали выпадать волосы, а съ макушки, при чесаніи, отсланвалось множество мелкихъ бѣлыхъ чешуекъ. Выпадавшіе волоса были сухи и короче другихъ здоровыхъ волосъ. Верхушка у нихъ была какъ бы отломлена; всѣ же вообще волоса на головѣ приняли тусклый оттёнокъ. Изъ разспросовъ оказалось, что въ семь больнаго ни у отца, ни у матери, ни у кого изъ дальнихъ родственниковъ не было лысины. Когда я осмотрёлъ голову больнаго, то я нашель, что у него на макушкѣ волоса совершенно выпали, оставивши красные круги облыстветей кожи, расположенные концентрически. Кожа на этихъ местахъ была суха и видимо сильно раздражена. Привычки обтирать во время умыванья волоса холодною водою у больнаго не было. Волоса онъ мазалъ всегда чистымъ миндальнымъ масломъ и чесалъ обыкновеннымъ гребнемъ. Мылъ онъ ихъ въ мѣсяцъ разъ или два яичнымъ мыломъ и не горячею, а теплою водою. Волоса у него до этого времени всегда были очень хорошіе и никогда не выпадали, исключая нёсколькихъ волосковъ при чесаніи и то не постоянно. Ясно, что теперь на головѣ этого молодаго человѣва была, такъ называемая, Iberpes tonsurans, такъ какъ мъста, съ которыхъ отпадали чешуйки, были врасны и вслёдствіе зуда сильно чесались. Это было слёдовательно воспаленіе вожи, обусловливавшее образование пластиновъ отжившей кожицы. Основываясь на томъ, что у моего паціента прежде не было никогда этой болёзни и она обнаружилась вскорё послё стрижки въ парикмахерской, эта болёзнь самимъ паціентомъ и была приписана зараженію черезъ общую щетку. Я самъ вполнѣ склоненъ думать, что причина была вёрнёе всего эта самая.

Такъ или иначе, я назначилъ больному внутрь графить въ шестомъ сотенномъ дѣленіи, принимать по пяти крупинокъ утромъ и вечеромъ въ полрюмкѣ чистой воды, а снаружи мазь тоже изъ графита третьяго десятичнаго дѣленія, приготовленную на очищенномъ свиномъ жирѣ. Мазью я рекомендовалъ мазать ежедневно на ночь больныя мѣста на макушкѣ и вообще, гдѣ будетъ ощущаться зудъ. Въ недѣлю одинъ разъ, часа за два до сна, смывать мазь съ головы теплою мыльною водою, при чемъ мыло брать хорошее яичное. Черезъ двѣ недѣли больной былъ у меня. Оказалось, что кожа на макушкѣ головы замѣтно стала блѣднѣе и отдѣленіе чешуекъ уменьшилось; дальнѣйшее выпаденіе волосъ также остановилось. Я просилъ больнаго продолжать тѣже средства, при чемъ мазь употреблять черезъ день, а лѣкарство внутрь три раза въ день.

Недван черезъ три я видваъ больнаго опять. Кожа на головъ

была нормальнаго цвёта; ни зуда, ни чесанья не было, волоса не выпадали, а тё мёста на макушкё, которыя облысёли, покрыты были теперь тонкими, коротенькими волосами. На этоть разъ и посовётоваль больному прекратить употребленіе мази, а внутреннее употребленіе графита просиль продолжить еще недёли двё. Послё этого я видёль больнаго приблизительно черезъ мёсяць. Волоса продолжали рости, хотя и медленно. Затёмъ я не встрёчаль больнаго до первыхъ чисель января мёсяца нынёшняго года—что составляеть промежутокъ около трехъ мёсяца нынёшняго года. в мёсяца два никакого волоса же на головё, какъ оказалось, пришли въ порядокъ и теперь не замётно бывшей на макушкё лысины.

Я употребилъ въ данномъ случав графитъ потому, что это лвкарство совътуется встми фармакологами-гомеопатами при различнаго рода зудящихъ, особенно же сухихъ, сыпяхъ на головъ и при выпадении волосъ.

Иногда, однакожъ, встрѣчаются случаи, гдѣ сыпи на головѣ нѣтъ, зудъ же сильный и приэтомъ отслаивается много перхоти, а волоса выпадаютъ и конечно рѣдѣютъ. При такомъ состояніи волосъ и головной кожи графитъ не всегда помогаетъ. Для такихъ случаевъ я считаю долгомъ настойчиво рекомендовать больнымъ наружное употребленіе тинктуры изъ стафизагріи. Это средство бываетъ часто неоцѣненнымъ при сильномъ отслаиваніи перхоти съ головной кожи. По нѣскольку капель этой тинктуры въ чистомъ, неразбавленномъ видѣ втирается въ кожу головы. Такія втиранья повторяются раза три или чезыре и всякій разъ сутокъ черезъ пять или шесть и перхоть уничтожается, а вмѣстѣ съ псчезновеніемъ этого болѣзненнаго явленія удучшается и росгъ волосъ, при чемъ они, разумѣется, перестаютъ падать.

Можно смѣло сказать, что передъ стафизагріей, при одной головной перхоти, всѣ секретныя помады и различныя другія наружныя средства теряютъ всякую цѣну.

Ко всему этому я считаю не лишнимъ прибавить, что люди, имѣющіе перхоть на головѣ, не должны какъ при гомеопатическомъ лѣченіи, такъ и безъ всякаго лѣченія, мыть волоса очень часто — пе больше одного раза въ мѣсяцъ — и не употреблять

254

для мытья волось горячей воды, а лишь тепловатую. Мыло для этой цели должно брать всегда мягкое — лучше всего янчное или же спермацетное. Частое мытье волось и жесткое мыло раздражають вожу головы и поэтому, разумбется, располагають ее въ отслойвѣ перхоти, а у вого она уже есть, то усиливаютъ ее. Мыло камфорное, въ особенности же тимоловое и дегтярное очень раздражають головную кожу и вызывають даже самостоятельный зудъ въ ней. Гребни для расчесыванья волосъ полезно употреблять не металлическіе, а обыкновенные или гуттаперчевые, черепаховые или просто роговые, но во всякомъ случаћ такіе, которые не имѣютъ очень острыхъ и мало закругленныхъ зубцовъ. Металлическія щетки признаются по справедливости негодными въ гигіеническомъ отношенія для головныхъ волосъ. Онъ опять-таки сильно раздряжають головную KORV. Соблюдение этихъ правилъ, какъмнъ въ течение нъсколькихъ лътъ пришлось убъдиться изъ опыта, имъетъ большое значение для волось.

### Объ инфлуэнцѣ.

Докладъ, читанный въ 62 общемъ собрании центральнаю союза (Centralverein) 1894 г. д-ромъ Windelband'омъ.

М. Гг. Въ прошлогоднемъ общемъ собраніи миѣ поручено было приготовить докладъ объ инфлуэнцѣ; конечно, худшаго докладчика нельзя было найти, потому что я очень много занятъ практикой и поэтому могъ весьма мало времени посвятить этому вопросу. Я напоминаю, что когда мною въ прошломъ году предложено было поставить на очередь къ сегодняшнему дню разборъ этой болѣзни, за послѣдніе года возбудившей наибольшій интересъ врачей, то не нашлось охотниковъ реферировать этотъ вопросъ и я, какъ авторъ предложенія, nolens volens долженъ былъ согласиться приготовить докладъ. Поэтому, я могу дать вамъ только краткій обзоръ того, что нашелъ въ литературѣ за послѣдніе годы, и тѣхъ фактовъ, которые мнѣ и знакомымъ мнѣ товарищамъ пришлось наблюдать въ собственной практикѣ.

Инфауэнца, которая въ видъ своеобразной эпидемін или точнѣе пандеміи въ теченіе 1889-90 гг. наводила стражъ на всю Европу или вёрнёе на весь міръ, осталась для современныхъ намъ врачей, а также для старыхъ практиковъ новостью, загадкой, которую не въ состояніи р'вшить даже бавтеріодогія, занимающая господствующее положение въ нашъ вѣвъ. Конечно, во всё времена, особенно въ переходныя времена года наблюдались случан гриппа, — носившіе преимущественно характерь катарральнаго заболёванія съ насморкомъ и кашлемъ и сопровождавшіеся своеобразнымъ пораженіемъ нервной системы, снльнымъ угнетеніемъ и слабостью; но эти случаи гриппа, хотя и очень похожи на извёстную форму инфлузнцы, тёмъ не менёе несомнѣнно составляють другую болѣзнь sui generis. Хотя періодъ выздоравливанія при этой формѣ гриппа также очень медленный, но ядъ, лежащій въ основѣ этой болѣзни, не распространяется по всёмъ органамъ; напротивъ, отравленіе всего организма придаеть ей характерь тяжелой инфекціонной болізни. Я должень вкратцѣ сообщить тѣ бактеріологическія данныя, которыя касаются инфлуэнцы, повидимому твердо установленныя. Pfeiffer, одинь изъ лучшихъ бактеріологовъ новъйшаго времени, доказалъ, что бациллы инфлуэнцы развиваются и размножаются только въ врови, т. е. гэмоглобинъ- та составная часть врови, которая требуется для успёшнаго развитія бациллъ инфлуэнцы. Тѣмъ же свойствомъ, наравни съ человическою кровью, обладаеть также вровь морскихъ свинокъ, голубей и рыбъ. На основании цълаго ряда точныхъ опытовъ Pfeiffer пришелъ къ слёдующимъ выводамъ: 1) Развитие бациалъ инфлуэнцы внѣ человѣческаго организма, въ почвѣ и водѣ невозможно; 2) Распространеніе инфлуэнцы посредствомъ высушенной или распыленной мокроты возможно только въ весьма ограниченныхъ размѣрахъ; 3) Зараженіе обыкновенно обусловливается свѣжимъ, влажнымъ отдѣленіемъ носовой и бронхіальной слизистой оболочки больныхъ инфлуэнцой. Этоть авторь не допускаеть существованія прочныхь формъ (споръ) бациялъ инфлуэнцы, на томъ основаніи, что эти болѣзнетворные агенты плохо противостоять высыханію и въ нѣсколько минутъ гибнутъ отъ нагрѣванія до 60<sup>0</sup> Цельсія и прибавленія хлороформа.

Такова точка зрѣнія одного изъ извѣстнѣйшихъ бактеріологовъ: по его мнѣнію, инфлуэнцу слѣдуетъ считать не міазматической болѣзнею, а контагіозною, передающеюся отъ одного индивидуума въ другому. Этому положенію противорѣчить быстрое, молніеносное распространеніе инфлуэнцы, по нѣкоторымъ провинціямъ, странамъ и частямъ свѣта. Я не могу ближе вдаваться въ разборъ этого вопроса, такъ какъ этого не позволяетъ время и рамки отмѣченнаго доклада.

Какъ бы то ни было, этіологія этого вопроса остается темной, поэтому позволительно допустить существование космическихъ и теллурическихъ вліяній. Кто только изучалъ коллективную работу общества внутренней медицины въ Берлинф, тотъ знаетъ какое разнообразіе миѣній высказывали 1000 врачей объ этомъ вопросѣ и какія многочисленныя противорѣчія заключаются въ ихъ наблюденіяхъ. Что васается сущности инфлуэнцы, то повидимому весьма основательны воззрѣнія Schneckenburger'a (Celle), Schweninger'а и Menzel'я (Berlin). Несмотря на то, что по господствующему взгляду инфлуэнца своеобразная болёзнь, вызываемая инфекціоннымъ агентомъ, эти авторы предполагають, что она болотная лихорадка, видоизмёненная подъ вліяніемъ умёреннаго климата, или върнъе что это болѣзнь — Dengue. Такое предположение обосновывается слёдующими соображениями: 1) въ большинстве случаевъ инфлуэнцой заболевають внезапно, почти молніеносно; 2) для инфлуэнцы равно какъ для лихорадки-Dengue характерны невралгіи головы, спины, крестца, реберъ и конечностей, сильное угнетение, безсонница, полная потеря аппетита, при сравнительно чистомъ языкѣ и, несмотря на кратковременное теченіе болѣзни, большая слабость въ періодѣ выздоравливанія; наконець, какь при инфлуэнць, такь и при Dengue, замвчаются весьма часто острыя сыпи, похожія на сварлатину или на корь.

Хотя сказанное представляеть характеристику главнёйшихь признаковь инфлуэнцы, тёмъ не менёе клиническая картина этой болёзни отличается большимъ разнообразіемъ. Какъ извёстно, различають катарральныя, желудочныя и нервныя формы, изъ которыхъ нерёдко одна форма переходить въ другую.

По мнѣнію Pfeiffer's, преобладаеть катарральная форма и врядъ-ли можно считать случайностью то обстоятельство, что въ институтв инфекціонныхъ болвзней, несмотря на многочисленные случан, наблюдалась почти исключительно катарральная форма; Pfeiffer справедливо указываеть на возможность того, что въ послёдней эпидеміи къ инфлуэнцё было отнесено все то, что имбло только отдаленное сходство съ ея клиническимъ теченіемъ. Какъ для публики, такъ и для врачей (для послѣднихъ по всей въроятности подъ давленіемъ общественнаго мнѣнія) инфлуэнца играла роль чулана, въ который бросають всякій хламъ (Mädchen für Alles). Можно было смёло сказать "то что нельзя діагностировать считають инфлуэнцей". Но это было вполнѣ простительно въ виду измѣнчиваго характера этой болѣзни. Въ самомъ дълъ, врядъ-ли существуетъ еще какая нибудь болъзнь, которая не пощадила бы ни одного органа. Я и другіе товарищи наблюдали случаи, гдѣ ежедневно случались новыя явленія. Самое поразительное было то, что неръдко наблюдалось и кровохарканіе, между тёмъ физическимъ изслёдованіемъ нельзя было обнаружить источника вровотеченія, такъ же какъ нельзя было констатировать инфильтраціи легкихъ. Эта болѣзнь, или вфрнфе кровотеченіе, напоминаеть мнѣ картину тяжелой оспы, гдѣ также наблюдается кровотечение изъ всѣхъ полостей, и между прочимъ также изъ легкихъ. Чтобы показать измёнчивость болёзни, я приведу здёсь случай, который свёжь еще въ памята. Чиновникъ 33 лётъ, который быль миѣ знакомъ со своимъ семействомъ, до того совсёмъ здоровый, заболёль въ декабрё 89 г., при чемъ у него наблюдались общее недомоганіе, ознобъ, умѣренная лихорадка, не превышавшая въ первые дня 38,5, но и необнаруживавшая наклонности къ пониженію, далёе, боль головы, умёренный налеть на языкѣ, полная потеря аппетита, сильная возбудимость, безсонница, насморкъ и легкій бронхіальный катарръ. Это состояніе продолжалось 4 дня, потомъ у больного внезапно появелось сильное кровохарканіе, хотя я никоимъ образомъ не могъ найти въ легкихъ натологическаго фокуса. Подъ вліяніемъ вяжущихъ средствъ, именно подъ вліяніемъ эрготина въ видѣ предложеннаго мною пастоя, кровохарканіе скоро прекратилось и я быль пора-

жень, что и въ дальнъйшемъ теченіи болѣзни, кромѣ умѣреннаго бронхіальнаго катарра и незначительнаго отдёленія въ легкихъ я никакихъ измѣненій не могъ найти. Спустя 3 дня, когда казалось, что съ болёзнію покончено, больной сталь жаловаться на сильную боль въ колённомъ суставъ, а на слёдующій день обнаружились признаки множественнаго сочленовнаго ревматизма, въ дальнъйшемъ течения котораго появились лъвосторонний плеврить и затёмь эндо- и перикардить, съ тяжелыми явленіями со стороны пульса и общаго состоянія. Благодаря употребленію Bryonia и Spigelia, и временному примѣненію фосфора при угрожающей слабости сердца, эти осложнения благополучно исчезли; больной очень медленно поправлялся, въ легкихъ и въ сердцѣ ничего ненормальнаго не осталось. Съ тѣхъ поръ онъ совершенно здоровъ. Тѣмъ не менње я вспоминаю объ этомъ случањ съ некоторымъ ужасомъ. хотя при волоссальномъ распространении эпидемии и паникъ, вызванной ею въ публикъ, зима 89-90 года была довольно благопріятной для практикующаго врача въ Берлинћ. Я долженъ обратить еще внимание на то, что болѣзнь гибельно вліяла только на пожилыхъ людей съ ослабленной деятельностью сердца, и только въ этой категоріи больныхъ я наблюдалъ смертельные случан. Хотя въ общемъ эпидемія, несмотря на тяжелыя, вызывающія безпокойства, явленія, должна считаться доброкачественной относительно <sup>0</sup>/о смертности, по крайней мири, таково заключеніе, въ которому меня привель личный опыть.

Но я наблюдаль также одного проповѣдника, который умерь оть инфлуэнцы; я долго лѣчиль его семью и онь казался мнѣ также совершенно здоровымь, а во время болѣзни я также не могь найти пораженія какого либо органа за исключеніемь легкихь желудочныхь явленій. Вь этомь случаѣ въ теченіе 3-хь дней наступило ослабленіе дѣятельности сердца, котораго нельзя было устранить никакими средствами. Этоть человѣкь растаяль въ монхъ рукахъ какъ свѣча. Къ сожалѣнію, мнѣ не позволили сдѣлать вскрытіе. Далѣе я наблюдаль еще одинь фактъ въ главную эпидемію 1889 г., равно какъ въ слѣдующіе годы и также нынѣшней весною, именно частое появленіе туберкулезнаго менингита у дѣтей. Въ теченіе 30-ти лѣтней моей практики, я никогда еще не наблюдаль столько случаевь этой болёзни. Всё они отличались медленнымь хроническимь теченіемь и почти всегда представляли картину инфлузнцы.

Слёдуеть еще отмётить большое число послёдовательныхъ заболёваній, которыя правильно или неправильно относятся къ инфлуэнцё. Почти невёроятно, что на консультаціи большинство новыхъ больныхъ всё свои болёзни, большею частью органическія, ставятъ въ зависимости отъ инфлуэнцы.

Что же васается лёченія инфлуэнцы въ аллопатическомъ лагерё, то мы встрёчаемся здёсь съ цёлымъ хаосомъ средствъ, но чтобы быть справедливыми, приведемъ слова одного изъ выдающихся представителей этой школы, именно проф. Fürbringer'a. Этотъ авторъ въ началё своей статьи о лёченіи инфлуэнцы указываетъ на то, что при сильной навлонности этой болёзни къ произвольному выздоровленію и при типическомъ и краткомъ теченіи лихорадки при ней, примёняемыя средства . имёютъ мало значенія; напротивъ, онъ удивляется благопріятному теченію болёзни, несмотря на энергическое вмёшательство.

Большинство спеціальныхъ новыхъ и старыхъ врачебныхъ средствъ было испробовано при инфлуэнцѣ и поэтому, говоритъ Fürbringer, если бы ему пришлось упомянуть массу восхваляемыхъ средствъ и панацей, то онъ долженъ былъ бы написать цёлую книгу. Проф. Fürbringer съ особеннымъ удовольствіемъ отмѣчаетъ въ своемъ отчетѣ, что немного врачей, не больше чѣмъ 2°/о корреспондентовъ, число которыхъ доходило до 3280, признаетъ существование специфическихъ средствъ противъ инфлуэнцы. Этой маленькой группф противостоить большой контингенть врачей, которые на основании своихъ собственныхъ наблюдений отвергаютъ всякія специфическія средства и указывають на безсиліе и даже на вредъ активнаго вмѣшательства какими-либо не безразличными средствами. Къ послѣднимъ относятся, такъ называемыя, antifebrilia или antineuralgica, именно хининъ, антипиринъ, антифебринъ и фенацетинъ: всѣ эти средства то признавались специфическими, то отвергались и считались вредными. Интересно отмѣтить число врачей, примѣнявшихъ то или другое средство. 1160 (35<sup>0</sup>/0) высказались за антипиринъ, 600 (18<sup>0</sup>/0) — за хи-

260

нинъ, 485 (15<sup>0</sup>/0) за антифебринъ, а 470 (14<sup>0</sup>/0) за фенацетинъ. Fürbringer справедливо обращаеть внимание на то, что одни врачи считають эти средства жаропонижающими, другіе-болеутоляющими, но въ большинствъ случаевъ вовсе не объясняють способа дъйствія ихъ. Эти средства, говорить Fürbringer, применялись въ различныхъ комбинаціяхъ, въ одномъ случат даже вст 4 одновременно у одного и того же больнаго, но специфическое т. е. купирующее дъйствіе ихъ весьма сомнительно и признавалось за ними весьма немногими. Только относительно хинина нерёдко высказывались мнёнія, что онъ обладаетъ предохранительнымъ дъйствіемъ. Но мы считаемъ своею обязанностью обратить также вниманіе на тоть факть, что не малое число практическихъ врачей описывали дъйствіе этихъ средствъ слъдующими словами: "невфрно дъйствуетъ, обладаетъ скоропрокодящимъ действіемъ, только противъ боли; обладаетъ поразительно слабымъ дѣйствіемъ, рѣдко полезенъ, безуспѣшенъ". Важнѣе еще то, что обращали вниманіе на свойства этихъ средствъ, между прочнить также антифебрина ("хуже всего дъйствуетъ при злоупотребленіи имъ"), ослаблять дёятельность сердца и замедлять выздоровление. Къ сожалѣнію, вовсе нѣтъ разговоровъ о дозахъ, но требованія "давать по возможности большія дозы" и гордое увазаніе на то, что назначались 6.0 антипирина въ день, звучать весьма странно, когда извъстно, что честные и мыслящіе врачи не разъ обсуждали вопросъ, не приносятъ-ли въ этихъ случаяхъ больше вреда, чёмъ пользы и не были-ли нёкоторые больные инфлуэнцой жертвами антифебрина или антипирина. Темъ не менее большія дозы этихъ средствъ "болѣе всего полезны". Мы, говоритъ Fürbringer, принципіально воздержались оть этихъ лёкарствъ и думаемъ, что болѣе всего приносили пользу больнымъ, поэтому намъ было больно все это читать.

Эти достойныя вниманія и несомнѣнно великодушныя (въ виду того мѣста, гдѣ они были высказаны) слова дѣлаютъ излишней всякуюкритику съ нашей стороны. Мы бы только желали имѣть больше такихъ здравомыслящихъ клиницистовъ и подражающихъ имъ врачей. Къ сожалѣнію, приведенное выше число приверженцевъ активнаго врачебнаго вмѣшательства, т. е. 82%, доказываетъ противное. Мы можемъ совершенно умолчать о другихъ методахъ и лѣкарствахъ. Число ихъ довольно велико и часто они противорѣчать другъ другу. Одни врачи лѣчатъ холодомъ, другіе тепломъ. Какъ бы то ни было, число тѣхъ, которые примѣняютъ индиферентныя средствя, т. е. выжидательный методъ, не велико, всего 200 врачей изъ 3280; этотъ фактъ весьма характеренъ для современнаго положенія аллопатической медицины. Однако слѣдуетъ привести примѣчаніе *Fürbringer*'а относительно 1160 товарищей, примѣнявшихъ антипиринъ. Онъ говоритъ: "понятно поэтому, что не были преувеличены разсказы о громадной пользѣ, которую эпидемія принесла фабрикантамъ антипирина". Весьма часто антипиринъ замѣнялся антифебриномъ, ради дешевизны послѣдняго.

Многіе примѣняли средства, не имѣвшія никакого отношенія къ разбираемой болѣзни. Что же касается смертности, то мы не имѣемъ точныхъ данныхъ. Данныя о смертности трудно сопоставляемы, такъ какъ одни исключали осложненія или послѣдовательныя заболѣванія, другіе принимали ихъ въ разсчетъ. Первые получали смертность равную 0°/0, вторые наблюдали смертность до 50°/0. Изъ 2400 врачей, которые сообщаютъ свѣдѣнія о смертельныхъ случаяхъ, 972 отмѣчаютъ легкую или очень легкую смертность, или даже совершенно не наблюдали смертельныхъ случаевъ, 745 приводятъ 0,1-1°/0, 39 указываютъ на 5°/о и выше. Смертность равной 50°/о сообщилъ Штутгардтскій врачъ. Принадлежалъ ли онъ также къ приверженцамъ антипирина, объ этомъ исторія умалчиваетъ.

Что же касается заразительности инфлуэнцы, то заслуживають особеннаго вниманія взгляды врачей на этоть вопрось. Съ самаго начала эпидеміи мнѣнія расходились. Повидимому, каждый врачь старался выяснить этоть вопрось на основаніи своихь личныхь наблюденій. 433 врача совершенно не высказались, другіе выражались весьма осторожно и указывали, что инфлуэнца бываеть заразительна, слабо заразительна и тому подобное. Нѣкоторые отвѣчали на этоть вопрось мало объясняющими терминами, "міазматически контагіозная" или "міазматическая". 2643 врача дали опредѣленный отвѣть на этоть вопросъ, изъ нихъ 1520 (57,5%) признали инфлуэнцу заразительной, 1123 (42,5%)) рѣшили, что она не заразительна. Достойно вниманія, между прочимъ, что въ Баваріи и въ Саксонскомъ королевствѣ большинство врачей считаютъ инфлуэнцу заразительной (точно также въ Баденѣ, Эльзасѣ и Лотарингіи, Гамбургѣ и Бременѣ). Напротивъ, въ Берлинѣ, большею частью держатся противоположнаго взгляда.

Мнъ остается только говорить о терапіи, которая примънялась въ нашемъ собственномъ лагерѣ. Надѣюсь, что въ преніяхъ будуть приведены многостороннія наблюденія, касающіяся этой части доклада. Въ общемъ законъ подобія и примененіє специфическихъ, выбранныхъ согласно картинѣ болѣзни средствъ, оправдались также при инфлуэнцъ. Въ началъ болъзни я всегда примѣнялъ поперемѣнно Aconit и Bryonia и получалъ хорошіе результаты: этими средствами я достигаль обильнаго потоотделенія, а при катарральныхъ формахъ-уничтоженія кашля и сокращенія бронхіальныхъ явленій. При несомнѣнно заразительномъ характерѣ болѣзни я не принималъ никакихъ предохранительныхъ мвръ для защиты не заболввшихъ членовъ семьи, такъ какъ я считаю достижение этой цёли невозможной; я не слыхаль также, чтобы товарищи прибѣгали въ предохранительнымъ мѣрамъ. Впрочемъ, мнѣ извѣстно, что для этой цѣли рекомендовали камфору. Подъ вліяніемъ вышеупомянутыхъ двухъ средствъ болѣе легкіе случан протекали благопріятно, безъ осложненій. Если же наблюдались осложнения со стороны легкихъ, именно разлитой бронхить у пожилыхъ людей или детей, то я успёшно примѣнялъ Phosphor. и Tartarus stibiatus, каждое изъ этихъ средствъ отдёльно или оба поперемённо; при рёзко выраженной катарральной пневмоніи (типической крупозной пневмоніи я почти не наблюдаль) я употребляль фосфорь, который оказался прекраснымъ средствомъ при невралгіяхъ, сопровождавшихъ часто инфлуэнцу и обнаруживавшихся сильнъйшей болью въ спина и въ равличныхъ областяхъ чувствительныхъ нервовъ, также безпокойствонь, ухудшеніемь прилежанія и сильнымь угнетеніемь; вогда болёзнь вообще принимала характерь нервной, возбужденной слабости я съ успёхомъ давалъ Rhus toxicodendron.

Заболѣванія суставовъ уступали Бріоніи, пораженія серозныхъ оболочекъ, именно плевры и сердца, также излѣчивались этимъ цѣннымъ средствомъ; при пери-эндокардитѣ Spigelia часто давала удовлетворительные результаты.

У маленькихъ дѣтей я неоднократно наблюдалъ судороги при инфлуэнцѣ; Belladonna и Atropin. приносили тогда быструю помощь. Заболѣванія желудка и кишекъ уступали уже Бріоніи, но, смотря по своему характеру, требовали также фосфора, ипекакуаны, Pulsatilla и Rhus; послѣднее средство примѣнялось при поносакъ. Если же послѣдніе принимали тифозный характеръ, я во многихъ случаяхъ успѣшно примѣнялъ Arsenicum.

При крупозной пневмоніи, которую я вообще очень ръдко наблюдаль, я слъдоваль совъту д-ра Кафка и немедленно достигаль быстраго улучшенія гепатизированнаго легкаго оть примъненія іодистаго калія.

Говоря о заболѣваніяхъ легкихъ, я еще разъ долженъ уномянуть о томъ, что при инфлуэнцѣ нерѣдко наблюдается кровохарканіе, хотя при физическомъ изслѣдованіи нельзя обнаружить пораженнаго фокуса въ легкихъ. Въ этихъ случаяхъ я симптоматически примѣнялъ мой настой маточныхъ рожковъ (Secale), который приготовляется по моимъ указаніямъ извлеченіемъ рожковъ водой и соляной кислотой. Такимъ образомъ это средство не содержитъ ни эеирныхъ маселъ, ни какихъ-либо другихъ возбуждающихъ веществъ. Оно примѣнялось въ количествѣ 10—20 капель черезъ <sup>1</sup>/2, 1, 2 часа и быстро устраняло кровохарканіе. Это единственное средство, которое я по необходимости примѣнялъ симптоматически, не руководствуясь закономъ подобія.

Случан воспаленія почекъ я мало наблюдалъ, при нихъ я примѣнялъ Cannabis и Cantharis. Въ одномъ случаѣ обильнаго содержанія бѣлка въ мочѣ я успѣшно примѣнялъ Plumbum aceticum.

Многократно я наблюдалъ кишечныя кровотеченія и успѣшно примѣнялъ при нихъ Hamamelis, Millefolium и Merc. corros. Послѣднее средство я назначалъ тогда, когда .болѣзнь носила характеръ дизентеріи.

Я имѣлъ также нѣсколько случаевъ перитонита; въ на-

264

чальномъ періодѣ, когда наблюдались вздутіе кншекъ, рвота и антиперистальтическія движенія, я давалъ Opium, позже мною примѣнялись Bryonia и фосфоръ; въ одномъ случаѣ, гдѣ экссудатъ медленно всасывался, Sulfur излѣчилъ болѣзнь.

Менингить у золотушныхъ дётей большей частью носиль туберкулезный характерь, къ этому заключению я пришель въ виду безуспътнаго лъченія. Въ легвихъ случаяхъ мною были успътно примѣнены Belladonna, Calcarea carbonica. Прекраснымъ средствомъ, способнымъ устранить общую слабость во время выздоравливанія, я долженъ, вмѣстѣ съ товарищемъ (Hisevius'омъ, признать хину, которая оказывала мий громадныя услуги. Я сильно сожалью, что, будучи обременень делами, я не въ состояни быль записывать исторіи болёзни, между тёмъ при инфлузица это было бы весьма полезно. На основания сказаннаго я не могу также привести точной статистики. Число случаевъ я также не отмічаль, но приблизительно наблюдаль нісколько соть больныхъ. Кромѣ упомянутыхъ случаевъ туберкулевнаго менингита, я довольно рёдко видёлъ смертельный исходъ. Я припоминаю только 3 случая. Пожилой господинь 74 лёть, упорно отвазывавшійся отъ лѣкарствъ и отъ пищи и умершій буквально голодной смертью, далбе упомянутый выше проповёдникъ и женщина 60 лёть, которая погибла въ 3 дня, по моему, при явленіяхъ бленорройнаго бронхита, несмотря на прим'внение фосфора, Tart. stibiatus, Senega и т. д. Кромв пользованныхъ мною лицъ н наблюдаль также мертвыхь и умирающихь, въ которымь быль приглашенъ посят смерти или въ агонія. Они были бояьшей частью пожилые люди, воторые по описанию родственниковь унерли оть инфлуэнцы. Прошу вась, господа, блёдную картину ннфлуэнцы, которую я вамъ представняъ, пополнить оживленными и подробными преніями.

Въ видѣ прибавленія я долженъ отмѣтить слѣдующее изъ преній по поводу доклада. Коллега *Mathes* (Равенсбургь) успѣшио примѣнялъ Kali carbonicum при сердечной слабости, коллега Schnütgen (Мюнстеръ) съ пользой употреблялъ Kali pho-phoricum при тёхъ же условіяхъ. Далёе обращали вниманіе на благотворное вліяніе Nux vomica на все теченіе болѣзни. Этоть факть мною тоже быль подтверждень. Такь, въ болбе легкихь случаяхь больные, знакомые съ гомеопатіей. употребляли Nux vomica и я будучи приглашенъ часто не отмёняль этого рёшенія. Далёе коллега Weber (Кельнъ) обратить вниманіе на частое осложненіе инфлуэнцы воспаленіемъ средняго уха. Благодаря его указанію, этоть вопросъ поставленъ на очередь и будеть обсуждаться на слёдующемъ общемъ засёданія. Противъ упорнаго кашля коллега Mossa (Штутгардть) рекомендоваль Sticta pulmonaria. Тоть же товарищъ совътовалъ при ознобъ конечностей и спины камфору. Въ показаніяхъ къ примѣненію послѣдней находится также адинамическое состояние, повидимому этимъ объясняется благопріятное д'яйствіе камфоры при инфлуэнців. На эту зависимость обратилъ именно внимание воллега Kröner (Потсдамъ). Колдега Stifft (Лейпцигъ) упомянулъ о примѣненіи Acidum fluoricum при тяжеломъ пораженіи двустворчатаго клапана.

Вообще въ преніяхъ по поводу доклада было замѣтно, что большинство членовъ предпочитаетъ подвергать обсужденію въ научномъ засѣданіи клиническіе, т. е. практическіе вопросы и взаимно обмѣняться пріобрѣтеннымъ опытомъ.

## Памяти врача-гомеопата.

А. Величкова.

13 апрѣля исполнилась седьмая годовщина смерти врачагомеопата Константина Ивановича Сокологорскаго, память котораго я считаю долгомъ почтить словомъ правды, а въ лицѣ его и гомеопатію.

Хотя число адептовъ гомеонатіи довольно быстро увеличнвается, но много, еще очень много, отвергающихъ ее. Было время, когда я былъ также въ числѣ не вѣрящихъ въ гомеонатію, по мнѣ пришлось слишкомъ очевидно убѣдиться въ противномъ, и нынѣ я публично признаю полнѣйшую пользу гомеонатіи в

266

чтобы не быть голословнымъ, лучше разскажу како я убъдился въ томъ.

- Въ 1880 году я жилъ въ Москвъ и имълъ у себя дътей и живущихъ изъ провинціи учениковъ. Сынъ мой, шестилътній Петя, былъ мальчикъ болъзненный, тихій, а живущій у меня племянникъ отъ брата— слишкомъ ръзвъ и шаловливъ. Однажды собрались мы идти въ гости къ Петиной бабушкъ— съ Лубянки на Поварскую, куда не ръдко хаживали. Пока мать одъвалась, Петя стоялъ уже одътый, по срединъ зала. Племянникъ, разбъжавшись, толкнулъ Петю сзади за плечи и перескочилъ черезъ него: обыкновенная шалость школьниковъ. Петя сильно испугался. Мы отправились въ бабушкъ. Пройдя три четверти пути, Петя говоритъ:

— Какъ я мамаша усталъ что-то, и самъ не знаю; никогда не уставалъ, а теперь усталъ.

Усповоивъ его, что теперь уже недалево, мы пошли тише и онъ едва дошелъ.

На обратномъ пути, не пройдя и шестой части всего конца, Петя заявилъ, что идти не можетъ, и мы взяли извозчика. День ото дня становились ноги у Пети слабие и наконецъ совсимъ отнялись—висили какъ плети, и онъ все время сидить на кресли, а когда уставалъ, то его клали на кровать и онъ лежалъ. Ходить онъ совсимъ пересталъ. Потомъ появились судороги: сидитъ и ноги какъ плети — вдругъ моментально вытянутся, какъ палки, а чрезъ нисколько времени опять повиснутъ, какъ плети.

Нечего и говорить, что мы тотчасъ же стали лёчить и объвздили всёхъ знаменитыхъ врачей, даже были въ ортопедическомъ заведеніи Газмана, въ больницё Св. Владиміра, у всёхъ врачей дётскихъ болёзней, но толку никакого. Всё совёты, какъ то: ароматныя ванны, соленыя, морскія, песочныя — не оказали пользы и мы совершенно уже отчаялись въ его излёченіи и поёхали помодиться въ Троицкую Лавру Преп. Сергію.

На обратномъ пути, въ вагонѣ разговорились съ какимъ-то господиномъ и онъ посовѣтовалъ обратиться къ врачу-гомеопату К. И. Сокологорскому, жившему на Зубовскомъ бульварѣ, въ своемъ домѣ.

267

Возвратясь домой, мы и не подумали послёдовать совёту добраго человёка, такъ какъ ни я, ни жена не вёрили гомеопатіи.

Такъ прошло нёсколько времени. Не видя улучшенія болёзни съ одной стороны, потерявь вёру и въ аллопатію, но не имёя возможности видёть больнаго ребенка и не лёчить его, мы рёшили послёдовать совёту и отправились въ К. И.

Маленькая пріемная его была набита биткомъ паціентами, въ большинствѣ людей бѣдныхъ и паціентовъ безплатныхъ. Больные по очереди уходили въ кабинетъ въ доктору и по долгу тамъ оставались: врачъ осматривалъ ихъ тщательно, не спѣша.

Ожидая очереди въ пріемной, мы не мало наслышались удивительныхъ вещей: одна приличная и почтенная нѣмка разсказывала, какъ она пролѣчила все свое состояніе, выплачивая за совѣты почтенные куши, и не получила никакой пользы; положеніе ся все ухудшалось — она не могла ни ходить, ни сидѣть долго, ни лежать; аппетита никакого — однимъ словомъ, была живымъ мертвецомъ и врачи отказались отъ лѣченія. Тогда она, по совѣту знакомыхъ, обратилась къ К. И. и вотъ теперь ходитъ сама, продолжая пользоваться совѣтами и лѣченіемъ, и почти совсѣмъ здорова. Отъ нея и мы узнали, что за совѣтъ и рецептъ паціенты платятъ всего 2 рубля, а съ бѣдныхъ ничего не берется.

Другой разсказываль: по ремеслу онъ портной, у него отнялись ноги, такъ что онъ совсѣмъ пересталь ходить. Съ помощью работниковь онъ былъ на двухъ костыляхъ приведенъ къ К. И. а теперь уже ходитъ, хотя еще съ помощью двухъ паловъ, но состояніе его все улучшается и онъ надѣется вполнѣ выздоровѣть. И многіе разсказали тутъ свои болѣзни и положительную пользу гомеопатіи.

Эти разсказы поколебали наше невъріе и когда нужно было идти въ кабинетъ врача — мы почти уже върили гомеопатіи, такъ какъ всъ эти люди, разсказывая бользни и выздоровленіе, крестились, желая здоровья врачу, и, видя остатки ихъ бользней, ихъ восторженныя лица, нельзя было сомнъваться въ неправдоподобіи повъствованія.

İ.

Какъ только вошла моя жена въ кабинетъ врача съ больнымъ сыномъ, такъ и зарыдала.

--- Что вы, что вы, заговорилъ Константинъ Ивановичъ, успокойтесь, о чемъ вы: у васъ ребеновъ боленъ, добавилъ онъ, видя на рукахъ Петю, разскажите, что у него, садитесь пожалуйста.

Успокоившись мало по малу, жена моя разсказала все подробно, у кого она была съ больнымъ, чёмъ лёчила, всё обстоятельства и теченіе болёзни, и т. п. Выслушавъ подробности и осмотрёвъ больнаго, К. И. сказалъ: не безпокойтесь, вашъ малютка будетъ ходить-вотъ я дамъ рецептъ, и сталъ писать.

Разсказавъ, гдё нужно купить назначенное имъ лёкарство, и объяснивъ на словахъ какъ слёдуетъ употреблять его, онъ еще разъ увёрилъ, что Петя будетъ ходить, просилъ пріёзжать въ пріемные дни и не безпоконться платою, такъ какъ для него главное помогать больнымъ, а не плата за это.

Выполняя въ точности совѣты К. И., мало по малу, но сравнительно очень скоро, нечувствительность въ ногахъ изчезла; они стали не казаться плетьми, судороги исчезли, явилось самопроизвольное движеніе въ ногахъ и, наконецъ, постепенно, онъ могъ стоять у чего либо, потомъ уже безъ поддержки дѣлалъ нѣсколько шаговъ и, увеличиван ихъ количество все болѣе и болѣе, сталъ ходить, потомъ бѣгать, и ватѣмъ болѣзнь исчезла безслѣдно. Все это было на нашихъ глазахъ и нашъ постоянный врачъ, также лѣчившій Петю, но безуспѣшно, какъ видно было, также удивлялся и задумывался не разъ надъ излѣченіемъ болѣзни, признанной всѣми аллопатами неизлѣчимою.

Можно ли посл'в всего этого отрицать гомеоцатію н глумиться надъ ней?

Одна наша близкая знакомая забольла болью въ позвоночномъ столбѣ такою сильною, что слегла въ постель, исхудала, истомилась, по временамъ крича отъ боли. Шесть мѣсяцевъ она лежала въ лѣчебницѣ какого то врача; потомъ лѣчилась, живя въ гостинницѣ (она была изъ провинціи) у знаменитыхъ тоже врачей, но пользы—нуль. По совѣту нашему обратилась къ К. И. и выздоровѣла. Это фактъ, который могу засвидѣтельствовать присягою. Разсказавъ тысячную долю излёченій гомеонатіею Константиномъ Ивановичемъ, я не могу пройти молчаніемъ, тёмъ болёе въ замёткё, посвященной его памяти, и о личныхъ качествахъ этого врача. Вниманіе, знаніе и безкорыстное отношеніе его къ паціентамъ не очерчиваютъ еще личности К. И. Это былъ не только врачъ тёлесныхъ недуговъ, но и врачъ сердечныхъ скорбей. Человёкъ его, бывшій крёпостной, не мало разсказывалъ мнё, въ минуты ожиданія пріема, случаевъ о матеріальной помощи неимущимъ со стороны К. И., но все это я оставлю въ сторонё, а раскажу только то, что мнё самому извёстно.

Приходить къ К. Ив. отставной военный лѣчиться, въ качествѣ безплатнаго паціента, отъ разстройства нервовъ и разсказываеть о причинѣ болѣзни. Болѣзнь явилась послѣ того, какъ его, незаслуженно, уволили, чтобы впредь никуда не принимать, а у него на рукахъ семья... К. И., увѣрившись, что при такой обстановкѣ лѣченіе безполезно и что нужно устранить причины, производящія болѣзнь, не ожидая просьбы (да у паціента и въ умѣ не было просить помощи матеріальной у врача), самъ идетъ на встрѣчу и прописавъ лѣкарство и давъ записку отъ себя на безплатное полученіе изъ гомеопатической аптеки, вручилъ ему и нѣкоторую сумму, сказавъ, чтобы онъ при нуждѣ не стѣсняясь приходилъ къ нему за деньгами... И нѣсколько лѣтъ этотъ субъектъ, до самой смерти К. И., жилъ на счетъ послѣдняго, являясь ежемѣсячно какъ за пенсіею, за полученіемъ 25— 30 рублей.

Другой случай такой: приходить къ нему полѣчиться отставной чиновникъ, тоже безъ мѣста и съ семьею. К. И. посовѣтовалъ бросить письменныя занятія, но узнавъ, что чиновникъ живетъ перспискою, онъ былъ очень огорченъ. Этотъ чиновникъ, какъ паціентъ, былъ у него всего два раза.

Вскорћ предлагають этому чиновнику порядочное мѣсто, но только нужно ѣхать на лошадяхъ 120 версть. Какъ подняться съ семьею и скарбомъ, да еще въ зимнее время, когда въ карманѣ ни гроша? Къ кому обратиться, кто дастъ бѣдному и уѣзжающему за сотни верстъ безъ залога, а заложить нечего? Отправляется онъ къ К. И. съ своею скорбью и тотъ даетъ около 50 руб.

270

бевъ отдачи. Это ли не кристіанскій поступокъ! Такъ вотъ каковъ былъ врачъ-гомеопатъ Константинъ Ивановичъ Сокологорскій!

Замѣтку эту закончу тою особенностью, при которой К. И. дѣлалъ благотворенія. Супруга его, несмотря на то, что они имѣли порядочныя средства, была крайне скупа; постоянно негодовала на безплатный пріемъ и послѣ окончанія пріема вторгалась въ кабинетъ, чтобы отобрать всѣ деньги. Движеніе души К. И. требовало благодѣяній и онъ, чтобы сохранить сколько нибудь отъ конфискаціи, пряталъ деньги въ книгахъ, которыми былъ наполненъ его книжный шкафъ, и когда ему нужно было помочь какому либо паціенту или другому лицу, ему нужно было прежде, чѣмъ дать, перебрать нѣсколько книгъ и перелистовать яхъ, чтобы напасть на вкладъ и отдать. Миръ праху твоему, врачь-гомеопать!

## Новости медицины.

Д-ръ Lippincot сообщаеть въ "Homoeopathic News" три случая psoriasis, излюченные посредствомъ Kali sulfuricum. Попытку лѣченія psoriasis этимъ средствомъ онъ сдѣдалъ послѣ того какъ одинъ больной, лѣчившійся въ продолженіе 5 недѣдь отъ этой болѣзни на минеральныхъ водахъ въ Виргиніи, совершенно выздоровѣлъ. Послѣ изслѣдованія этой воды оказалось, что главная составная часть ея—Kali sulfur., дѣйствіе котораго и подтвердилось клиническимъ опытомъ.

Süicea при ночных потах. Д-ръ Schnader съ успѣхонъ употреблялъ это средство при ночныхъ потахъ у легочныхъ больныхъ, лѣчившихся въ больницѣ Ганемана въ Филадельфіи. Изъ 62-хъ случаевъ, въ которыхъ была примѣнена Silicea, въ 43-хъ ночные поты совершенно прекратились, а въ 13 случаяхъ значительно уменьшились. Д-ръ Schnader употреблялъ это средство въ 3 — 30 дѣленіяхъ, но высокимъ разведеніямъ онъ отдаетъ предпочтеніе. ("North American Jourual of Homoeopathy", сентябрь 1896 г.). é.

#### новости медицины.

Acidum nitricum при зловонныхъ потахъ. Д-ръ Dunham сообщаетъ въ томъ же журналѣ, что онъ наблюдалъ полное излѣченіе зловоннаго пота посредствомъ Acid. nitric. 3 разведенія, 10 капель на стаканъ воды, 4 раза въ день по чайной ложкѣ. Средство это вначалѣ уменьшило, а затѣмъ вполнѣ излѣчило это страданіе, безъ всакихъ наружныхъ средствъ.

Д-ръ Е. К. Малютинъ (Москва) сообщаеть 3 случая излыченія полной потери голоса при помощи камертоновъ. Способь явченія автора заключается въ томъ, что на грудь больного ставится большой камертонъ одной высоты съ нормальнымъ голосомъ больного, а также на октаву и на 2 ниже. Благодаря механическому воздёйствію дрожанія камертоновъ при этомъ происходитъ своего рода дёятельно-страдательная гимнастика голосовихъ связокъ. Каждое примёненіе дрожанія продолжается не болёе 10 минутъ, съ перерывомъ для отдыха.

I. П., 29 л., страдавшая нѣвоторымъ маловровіемъ, 8 девабря 1896 года выпила <sup>1</sup>/2 ставана нашатырнаго спирта. Рвота, промывание желудка; сильная больвъ горлѣ и совершенная потеря голоса. Авторъ увидълъ больную 23-го декабря. Слёдовъ отъ ожоговъ нашатырнымъ спиртомъ не осталось. Слизистая оболочва гортани и черпаловидныхъ хрящей была нормальнаго вида, отечности не было. При дыханіи голосовая щель открыта и видны ложныя голосовыя связки; истинныхъ голосовыхъ связовъ не видно. При попытвахъ произнести звукъ черпаловидные хрящи сближаются очень не много, а голосовыя связки совстмъ не подходять къ средней линіи, такъ что получается картина, свойственная параличу возвратныхъ нервовъ. 24 дек.-первое примѣненіе камертона: авторъ взялъ камертонъ h, и вогда больная пыталась протянуть этотъ звукъ съ камертономъ на груди, онъ приставдялъ его поперемѣнно съ камертономъ Н. Дъйствія почти не было. 26 дев. — 2-е примъненіе: шопотъ сталъ звучнѣе, голосовыя связки сходятся ближе. 27 дек. стали появляться звуки. 28 дек.: звуки яснѣе и появляются легче; больная можетъ произносить несколько звуковъ не только во время примъненія лъченія но и дома. 29 дев.: больная начинаетъ произносить цёлыя предложенія и легче всего въ томъ тонё, въ которомъ дёлались упражненія. 31 дек.: больная говорить уже все, нёсколько грубымъ, но вполнё громкимъ голосомъ.

II. Коля М., 9 л., съ самаго рожденія былъ очень золотушенъ и до 11/3 года покрыть нарывами и корками; по временамъ болбли глаза; 3-хъ лёть перенесъ скарлатину, 4-хъ-дифтерію, 6-ти-ворь, 7-ин - коклюшь. Послѣ дифтеріи нѣсколько разъ не надолго пропадалъ голосъ. 9 сент. 1896 г. появились жарь, лающій кашель и заболёли глаза; къ концу сентября потерялъ голосъ. Въ продолжение 2 мъсяцевъ и 7 дней ежедневно электризовали больнаго попеременно постояннымъ, прерывистымъ товами и токомъ статической машины. Массажь дёлали въ то же время черезъ день, а вногда каждый день. Улучшенія, однаво, не получалось, но появились головныя боли, и лёченіе 7 января было прекращено. Авторъ изслёдовалъ больного 13 янв.: слизистая оболочва гортани оказалась неизмёненной, голосовыя связки совершенно не смыкались. 14 янв. начато лѣченіе камертонами. Главнымъ образомъ авторъ пользовался камертономъ h въ разныхъ овтавахъ. Къ концу первой недбли ежедневнаго лбченія во время дъйствія вамертона при попытвахъ въ этому стали прорываться звуки; голосовыя связки начали сближаться; лёвая сначала больше, чёмъ правая. Къ началу февраля была уже хриплая разговорная рёчь, а къ серединъ февраля разстояніе между голосовыми связками при произнессния звуковъ оставалось совсёмъ небольшое, и голосъ, хотя еще хриплый, былъ довольно громкимъ. Къ концу февраля голосъ возвратился окончательно: голосовыя связки стали смыкаться вполнь, мальчикь говориль 3BOHRO H BHATHO.

Ш. Зинаида Т., 13 лёть, заболёла 20 дек. 1896 г. жаромъ, головною болью и неловкостью при глотаніи. На 3-й день стало лучше, но въ вечеру пропаль голосъ. Авторъ увидалъ больную 11 марта 1897 г. Никакихъ видимыхъ измѣненій въ гортани не было, но при попыткахъ произнести звукъ, голосовыя связки оставались въ покоѣ, черпаловидные хрящи почти не сближались. Авторъ заставилъ больную дѣлать попытки произносить звуки съ камертономъ а на головѣ и на груди, но ни одного ція), Richard Hughues (Англія), Bushrod James (Америка) и Villers (Германія). Предварительные переговоры возложены комитетомъ на французское гомеопатическое общество. До открытія подписки на это благое дёло желательно узнать намёренія семейства Ганемана; памятникъ будетъ сооруженъ сообразно собраннымъ средствамъ. Одновременно французское гомеопатическое общество проситъ выдать ему письменное разрёшеніе принять на себя на вѣчное время заботы по содержанію памятника и могилы, расходъ на которое будетъ уплачиваться изъ резервнаго капитала, отчисленнаго изъ подписныхъ денегъ. При желаніи баронессы, чтобы могилы Ганемана и его супруги были соединены въ одну, общество на это соглашается.

На письмо это г. Cloquemin отвѣтилъ 10 февраля сего года, что баронесса согласна на предложение Общества о реставрации могилы Ганемана и сооружении памятника, но на слѣдующихъ условіяхъ: 1) Проекты памятника должны быть представлены на разсмотрѣние баронессы и утверждены ею; 2) Могилу г-жи Ганеманъ должно соединить съ могилой ея супруга; 3) Тѣло друга Ганемана, покоящееся въ томъ же склепѣ, должно быть оставлено тамъ же и 4) всѣ расходы французское гомеопатическое общество должно принять на себя.

Послѣ обсужденія въ засѣданіи Общество рѣшило принять всѣ эти условія, за исключеніемъ пункта перваго, такъ вакъ исполнение его зависить отъ тъхъ суммъ, которыя будуть собраны путемъ подписки, и что если собранныхъ денегъ будетъ недостаточно для соединенія объихъ могилъ въ одну общую, то придется оставить могилу въ томъ положения, въ которомъ она находится. 16 февраля сдёлано въ такомъ смыслё увёдомленіе повѣренному баронессы. Послѣ долгаго перерыва 22 апрѣля получено было согласіе баронессы на вышеприведенное предложеніе Общества. Но затёмъ явились трудности, которыя вызвали новые переговоры. По собраннымъ справкамъ оказалось, что за одно разрѣшеніе соединить 2 могилы въ одну общую или даже устроить общій памятникъ на обѣихъ могилахъ администрація кладбища взимаетъ около 5.000 франковъ. Такимъ образомъ для исполненія желанія баронессы пришлось бы значительную часть

подписныхъ денегъ затратить еще до приступленія въ устройству памятника. Въ виду этого делегаты просятъ разрѣшенія не соединять обѣихъ могилъ. Баронесса, найдя эти доводы достаточно вѣскими, наконецъ согласилась не настаивать на соединеніи могилъ, но выразила лишь желаніе, чтобы площадь, на которой находятся обѣ могилы была обнесена желѣзной галлереей.

Первая часть предпринятаго дѣла такимъ образомъ завершена удачно: Общество получило разрѣшеніе реставрировать могилу Ганемана, а также, что весьма важно, на Общество же возложена на вѣчныя времена забота о содержаніи могилы, иными словами, никто, кромѣ Общества, не можетъ распоряжаться ею.

Теперь очередь за международнымъ комитетомъ, которому слѣдуетъ заняться устройствомъ подписки на реставрацію могилы незабвеннаго основателя нашего метода. Въ качествѣ секретаря комитета д-ръ *Cartier* предлагаетъ слѣдующія мѣры, которыя мы съ нашей стороны находимъ весьма цѣлесообразными. Въ каждой странѣ, гдѣ практикуется гомеопатія, должно основать коммиссіи для сбора пожертвованій. Тамъ, гдѣ существуютъ организованныя гомеопатическія Общества, эти послѣднія могутъ принять на себя этотъ трудъ. Должно напечатать летучіе листки съ возваніями, которые врачи и аптеки будутъ раздавать своимъ паціентамъ; въ каждой гомеопатической аптекѣ сверхъ того вывѣсить объявленіе: "Реставрація могилы Ганемана въ Парижѣ; международная подписка". Имена жертвователей опубликовывать въ мѣстныхъ гомеопатическихъ журналахъ.

Времени на собираніе пожертвованій осталось 2 года, 1 годъ пойдетъ на постройку памятника, который и можетъ быть открытъ въ присутствіи членовъ международнаго гомеопатическаго конгресса, назначеннаго въ Парижъ въ 1900 году.

Мы въ свою очередь надвемся, что Комитеть, избранный въ Лондонѣ, не отложить дѣла въ долгій ящикъ и займется скорѣйшей организаціей подписки. Мы увѣрены, что и русскіе приверженцы гомеопатическаго метода посильными пожертвованіями съумѣють на дѣлѣ доказать свою преданность гомеопатической идеѣ и благодарность нашему знаменитому учителю и тёмъ посодѣйствуютъ сооруженію на дорогой всёмъ намъ могняё памятника, достойнаго имени великаго Ганемана.

Въ газетѣ "Врачъ" (№ 25) читаемъ: "На Съпъдъ нъмецких терапевтов высказались, между прочимъ, и два представителя различныхъ лагерей въ современной терапіи: съ одной стороны, горячій защитникъ разныхъ сывороточныхъ лёченій, авторъ противудифтерійной сыворотки, проф. Behring (изъ Marburg'a), а, съ другой, знаменитый фармакологь, которому мы обязаны введеніемъ хлоралъ-гидрата и другихъ средствъ, проф. Liebreich (изъ Берлина). Behring въ рѣчи, - которая по скольку можно судить, по вратвимъ отчетамъ, далеко не отличалась особенной ясностью и убъдительностью, --- доказываль, будто бы экспериментальная терапія находится въ нёкоторомъ противоречіи съ лёченіемъ лёкарствами и будто бы до сихъ поръ въ медицинѣ не было терапевтическихъ опытовъ, такъ какъ врачи изучали дъйствіе лекарствъ будто бы только на здоровыхъ животныхъ и здоровыхъ людяхъ. Ганеманъ, по мнѣнію Behring'a, былъ правъ. взявь за исходную точку явленія въ твлѣ больнаго человѣка. Точно также и въ принципѣ "similia similibus" современная этіологическая терапія сходится будто бы съ гомеопатіей, "которая превратилась въ шарлатанство (будто бы, сважемъ мы въ свою очередь. Ред.) лишь по способу своего практическаго примѣненія"; положеніе же аллопатіи ("Врачъ" въ выноскѣ очень скорбить, что такой научный двятель, какъ Behring, употребляеть слово "аллопатія", неимѣющее якобы никакого смысла. Ред.) "contraria contrariis" доказано не лучше, чъкъ "similia similibus".

Такъ какъ въ полученныхъ нами пностранныхъ медицинскихъ журналахъ не имѣется еще подробнаго реферата о засѣданія съѣзда, гдѣ проф. Behring омъ произнесены столь характерныя слова, то мы покуда ограничимся этой выдержкой изъ "Врача", отъ котораго, конечно, нельзя ждать объективной оцѣнки этого шага Behring a, столь удручающаго эту газету. По получения же текста рѣчи мы дадимъ читателямъ нашимъ обстоятельный рефератъ о ней.

Въ Парижскомъ біологическомъ обществѣ (12 іюня) проф. Maragliano сообщиль, что онь впрыскиваль новый туберкулина Коха 3 чахоточнымъ больнымъ и 4-му, неимѣвшему бугорчатки (зачёмъ и по какому праву спрашиваетъ, и совершенно резонно на этотъ разъ, газета "Врачъ"). У всѣхъ или получилась лихорадка или, если таковая была и ранбе, то усилилась. Лихорадочное состояние держалось 2-4 сутовъ. У чахоточныхъ появились физическіе признаки въ такихъ мёстахъ легкихъ, въ которыхъ прежде ихъ не было. Затёмъ, испытавъ новый препарать на морскихъ свинкахъ и убѣдившись микроскопическимъ изслѣдованіемъ, что во немо содержатся бактеріи и дрожжевые прибки, Maragliano пришелъ въ завлюченію, что разницы, указываемой Кохомъ между его прежнимъ туберкулиномъ и новымъ, не существуеть, и что новый туберкулина даже еще хуже стараю.— Извёстный общій патологь проф. Bouchard, съ своей стороны, заявиль: "Разъ доказано, что пущенный въ продажу новый тубервулинъ Коха есть нечистый, грязный, содержащій бактеріи и потому непригодный для изучения съ научной точки зрѣнія препарать, то обсуждать его действіе въ Біологическомъ Обществе значно бы оказывать ему слишкомъ большую честь". (Bulletin médical", 20 іюня).

25 іюня сего года въ г. Бѣлостокѣ прочитана д-ромъ Френкелемъ публичная лекція о гомеопатіи, съ программой и содержаніемъ которой читатели наши уже знакомы по іюньской книжкѣ нашего журнала. Разрѣшеніе на прочтеніе лекціи получено было скоро и безъ всякихъ затрудненій, благодаря просвѣщенному и толерантному отношенію къ вопросу о гомеопатіи г. гродненскаго Губернатора и г. гродненскаго Врачебнаго Инспектора. Бѣлостокскій же городской голова, И. Е. Рѣшетневъ, просвѣщенный приверженецъ гомеопатическаго способа лѣченія, съ полной готовностію и совершенно безвозмездно предоставилъ д-ру Френкелю залъ Городской Управы для прочтенія лекціи. Собравшаяся для слушанія лекціи публика, за лѣтнимъ временемъ правда въ небольшомъ сравнительно количествѣ, отнеслась къ ней вполнѣ сочувственно. Изъ всѣхъ бѣлостокскихъ врачей лекцію посѣтили лишь двое, изъ которыхъ одинъ имъетъ общирную въ Бълостокъ практику, и намъ пріятно отмътить, что явились они на лекцію не для того, чтобы глумиться надъ ней, а чтобы непредубъжденно послушать, въ чемъ заключается сущность гомеопатія; еще пріятнѣе намъ удостовърить, что послъ этого упомянутые врачи рѣшили ближе ознакомиться съ гомеопатическимъ методомъ лѣченія. Дай Богъ, чтобы дѣло гомеопатіи не заглохло въ Бълостокъ и чтобы на мъсто выъхавшаго въ Петербургъ д-ра Френкеля поселился тамъ вскоръ другой врачъ-гомеопатъ, для котораго, мы увърены, уже съ начала найдется тамъ не мало работы. Впрочемъ, къ концу іюня въ Бълостокъ собирался пріъхать врачъ-гомеопатъ, д-ръ Каминскій. Лекція д-ра Френкеля будетъ напечатана въ слъдующихъ книжкахъ нашего журнала.

Международный Съпэдъ врачей въ Москвп: Сообщаемъ сле́дующія условія пользованія даровыми жель́знодорожными билетами для членовъ XII Международнаго Съёзда, который состоится въ Москвё съ 7 (19) по 14 (26) августа сего года, при слёдованіи въ Москву и обратно:

1) На проъздъ членовъ Съъзда въ Москву и обратно будутъ выданы безплатные билеты, въ количествъ до 7000.

2) Исполнительный комитеть, отсылая билеть члену Съѣзда, будеть вписывать въ таковой фамилію члена, станцію его отправленія, а для заграничныхъ посѣтителей первую русскую пограничную станцію, а также путь слѣдованія (черезъ какія передаточныя станціи), какъ до Москвы, такъ и отъ Москвы въ обратномъ направленіи.

3) Независимо отъ сего, Исполнительный Комитетъ будетъ снабжать членовъ Съёзда удостовёреніемъ въ томъ, что данное лицо внесло членскій взносъ и состоитъ членомъ Съёзда, каковыя удостовёренія, въ случаё требованія поёздного контроля. должны быть предъявляемы при ревизіи поёздовъ.

4) При обратномъ проёздё изъ Москвы, билетъ будетъ годенъ только въ томъ случаё, если на таковомъ Исполнительнымъ комитетомъ будетъ наложенъ штемпель слёдующаго содержанія: "предъявитель участвовалъ въ XII Международномъ Съёздё врачей".

ł

5) Билеты при провздё туда, т. е. до Москвы, должны быть предъявляемы въ кассу первоначальной станціи отправленія или первой русской пограничной Станціи для наложенія повздного штемпеля, при обратномъ провздё — въ кассу станціи Москва, для наложенія такого же штемпеля о днё выёзда.

Билеты будуть действительны по 1-е сентября сего года.

7) Предъявитель билета имфетъ право на безплатную перевозку одного пуда багажа.

Въ виду вышеизложенныхъ условій, установленныхъ департаментомъ желёзныхъ дорогъ, Исполнительный комитетъ съёзда покорнёйше проситъ всёхъ членовъ, желающихъ получить билеты на безплатный проёздъ, обозначать станцію отправленія и путь свой до Москвы и обратно.

\*\* Проф. Virchow сообщаеть, что онь произнесеть рычь на одномъ изъ общихъ собраній Съёзда подъ заглавіемъ: "о роми сосудова при воспаленіи" (sur le rôle des vaisseaux dans l'inflammation).—Заглавіе рёчн проф. Robert'а "характеристика человъческой патологіи въ ся соотношеніяхъ съ личеніемъ" (Caractéristique de la pathologie humaine dans ses rapports avec la thérapentique). — С. М. Лукъяновъ будетъ говорить "о голоданіи клиточнаго ядра". Проф. Fredericq и Roux отказались отъ произнесенія рёчей.

\*\*\* Для общих собраній Съпзда разрпшено воспользоваться помпиценіеми Большаго Театра. Засёданія отдёловь будуть сосредоточены главнымь образомь, вь аудиторіяхь университета; для особенно многолюдныхь отдёловь намёчены, кромё актоваго зала, Благородное Собраніе и аудиторія Историческаго Музея. Засёданія отдёла кожныхь и венерическихь болёзней, а также отчасти глазныхь болёзней, будуть устроены вь соотвётственныхь клиникахь на Дёвичьемь полё.

\*\* Программы отдълова съ распредѣленіемъ занятій по днямъ и часамъ будута составлены завѣдующими заранъе, къ половинѣ іюля. Положенія къ довладамъ будутъ печататься на томъ языкѣ, на которомъ онѣ будутъ представлены, и, сверхъ того, на французскомъ; напечатанные на отдѣльныхъ листкахъ въ количествѣ, соотвѣтствующемъ приблизительно числу членовъ каждаго отдѣла, они будутъ раздаваться передъ началомъ засѣданій

\*\*\* Срокъ пользованія безплатными жельзнодорожными билетами продолженъ до 10 октября.

\*\* Комитетъ Добровольнаго Флота дѣлаетъ уступку въ 25°/о для русскихъ и иностранныхъ членовъ Съѣзда; такую же уступку дѣлаетъ и пароходство Зевеке. Шведскія желѣзныя дороги поннзили тарифъ на 50°/о.

\*\* Саксонское военное министерство посылаеть на Съёвдь, въ качестве своего представителя, д-ра *Wilke*.

\*\* Г. Іоахимъ (въ Москвѣ) предлагаетъ свою свѣтописную лабораторію безплатно въ распоряженіе членовъ Съѣзда.

\* Предсидатель Пятигорскаго Мистнаго Комитета В. В. Святловский увидомиль, что члены этого Комитета (20 человѣвъ) выразили желаніе каждый помъстить у себя безплатно и дать столь одному иностранному товарищу во время пребывания его въ Пятигорскю. Нѣкоторыми изъ товарищей, практикующихъ на водахъ, заявлено въ lioмитетъ о предоставлении ими своихъ квартиръ въ Желфзноводскъ и Пятигорскъ во время пріъзда иностранныхъ гостей всецбло въ ихъ распоряжение. Мъстнымъ Комитетомъ будетъ устроенъ осмотръ всъхъ 4-хъ группъ Кавказскиха минеральныха вода — Желфзноводской, Пятигорской, Ессентукской и Кисловодской, при чемъ представители Комитета вывдуть на встричу гостямь на станціи: Ростовь и Минеральныя Воды. Представитель Комитета В. К. Бартз встрётить гостей на станціи "Кавказской" и будеть сопровождать ихъ до Пятигорска. Кромф того, мфстный Комитеть вошель въ сношение съ Русскимъ Бальнеологическимъ Обществомъ въ Пятигорскѣ, приглашая его устроить торжественное засъдание въ честь иностранныхъ товарищей.

\*\* По примѣру Берлинскаго Съѣзда, вмъсто общаго объда для всъхъ членовъ Съъзда, предполагается устроить по подпискъ рядъ объдовъ по отдъламъ ("секціонные обѣды").

282

Ľ.

## Некрологъ.

### I. Карлъ Карловичъ Боянусъ (старшій).

Гомеопатія понесла невознаградимую потерю. Съ горестнымъ чувствомъ приходится сообщить глубоко печальное извѣстіс: 29 мпнувшаго мая скончался мастистый врачъ-гомеопать К. К. Боянусъ. Имя этой замёчательной личности извёстно почти каждому приверженцу гомеопатическаго метода, а кто его зналъ, не могъ не пронивнуться почтеніемъ и уваженіемъ въ его выдающейся, неутомимой деятельности. Читатели нашего журнала не забыли помѣщенныхъ у насъ статей его, въ которыхъ онъ смѣло громиль нашихъ противниковъ и съ присущей ему проницательностью предсказываль широкое распространение гомеонатии вопреви всемь искусственно создаваемымъ препятствіямъ. И не только у насъ, но и за предѣлами нашего отечества онъ былъ извѣстенъ, какъ убъжденнъйшій пропагандисть той иден, служенію которой онь посвятилъ всю свою жизнь. Тяжело оплакивать такія потери, и утѣшеніемъ да послужитъ намъ сознаніе, что наши молодыя силы въ дѣятельности покойнаго почерпнутъ примѣръ служенія на пользу и благо гомеопатіи.

Заимствуемъ изъ "Гомеопатическаго Календаря" за 1893 г., гдѣ помѣщенъ и портретъ К. К. Боянуса, слѣдующія біографическія данныя о немъ:

Карлъ Карловичъ Боянусъ родился въ 1818 г. въ С.-Петербургѣ. Первоначальное образованіе получилъ въ гимназіи при лютеранской церкви св. Петра; по окончаніи курса поступилъ въ Медико-Хирургическую (нынѣ Военно-Медицинскую) Академію, въ 1841 г. перешелъ на медицинскій факультетъ Московскаго университета и въ 1845 г. окончиль курсъ со степенью врача. Въ 1846 г. получилъ мѣсто врача въ г. Черниговѣ, въ имѣніи графа Перовскаго и оставался тамъ до 1853 года. Въ слѣдующемъ году К. К. переѣхалъ въ г. Нижній-Новгородъ и принялъ мѣсто нижегородскаго удѣльнаго врача. Здѣсь онъ основалъ гомеопатическую больницу, и въ теченіе 10 лѣтъ произвелъ множество хирургическихъ операцій и лѣчилъ массу приходящихъ больныхъ. Подробности тогдашней хиругической двятельности К. К. описаны въ извъстномъ трудъ его "Опыть приложенія гонеопатіи къ хирургів" (1861 г.). Въ 1863 г., послё освобожденія врестьянъ, К. К. переселился въ г. Москву и имблъ тамъ чрезвычайно обширную практику. Въ 1876 г. покойный, по предложенію американскаго общества "New-American Institute of Homoeopathy", написаль очервь исторіи развитія гомеопатіи въ Россіи, за что удостоился оть названнаго Общества докторскаго диплома "honoris саиза". Трудъ этотъ въ 1881 г. появился на русскомъ языкѣ. ("Гомеопатія въ Россіи. Историческій очеркъ". Изд. Ф. К. Флемминга). Съ 1854 г. К. К. состоялъ постояннымъ сотрудникомъ нъмецвихъ и съ 1861 г. - руссвихъ гомеопатическихъ журналовъ и членомъ нѣмецкаго гомеопатическаго центральнаго общества (Centralverein), а съ учреждениемъ Сиб. Общества Врачей-Гомеопатовъ избранъ почетнымъ членомъ Общества. Съ 1876 г. сотрудничалъ также въ англійскихъ, французскихъ и американскихъ гомеопатическихъ журналахъ и состоялъ членомъ-корреспондентомъ американскаго Общества "New-American Institute of Homoeopathy" (съ 1886 г.). Въ 1885 г. К. К. оставилъ практику и поселился въ м. Ключи (Самарской губ.).

Среди русскихъ дѣятелей на поприщѣ научнаго распространенія гомеопатін К. К. Боянусу по праву принадлежало первое мѣсто. Большія познанія, практическая опытность и выдающійся литературный талантъ пріобрѣли ему извѣстность не только у насъ, по и среди послѣдователей гомеопатін за границей. Его труды въ области гомеопатін находили себѣ мѣсто въ литературѣ всѣхъ странъ. Покойный участвовалъ также на многихъ конгрессахъ, гдѣ талантливо изложенныя сообщенія его о развитіи гомеопатіи въ Россіи всегда выслушивались съ особымъ интересомъ. К. К. до конца дней своихъ съ юношеской энергіей отстанвалъ гомеонатію и своею дѣятельностью много способствовалъ распространенію гомеопатическаго лѣченія.

Миръ праху его!

Помѣщаемъ тавже слёдующія строки о покойномъ, присланныя намъ П. П. Славницкимъ: На дняхъ (29 мая) тихо и покойно перешелъ изъ здѣшней временной жизни въ жизнь вѣчную, на 79-мъ году, извѣстный докторъ Карлъ Карловичъ *Боянус*з (старшій), въ своемъ имѣніи, верстъ около 50 за Самару, куда онъ только что пріѣхалъ изъ Тифлиса, оправившись отъ продолжительной и тяжкой болѣзни.

Покойный забодёль послё поёздки своей въ Соединенные Штаты въ май 1893 г., гдё онъ быль принять весьма сочувственно на съёздё гомеопатовь и гдё онъ прочиталь два заказанныхъ ему реферата (на англійскомъ языкѣ) — о климатѣ Россіи и о русскихъ курортахъ.

Онъ и туда бхалъ изъ Россіи больнымъ хроннческимъ катарромъ легкихъ, такъ что два мёсяца, мартъ и апрёль, лёчился въ Германіи.

По ту сторону океана, подъ вліяніемъ морскаго воздуха и нравственнаго удовлетворенія, онъ совсёмъ поправился — оставались только, обусловленныя возрастомъ, катаракта глаза и глухота на одно ухо. На свадьбё своей старшей дочери, тамъ за Самарой, онъ осенью схватилъ сильное воспаленіе обоихъ легкихъ, но перенесъ; затёмъ его истощила экзема съ опаснымъ нарывомъ ноги, — пришлось вставлять послё операціи дренажныя трубочки, — долго державшія его въ постели. Наконецъ, перенесъ и это и вотъ поёхалъ лёчиться сёрными ваннами въ Тифлисъ гдё и перезимовалъ эту зиму. Къ довершенію всего 9-го мая прошлаго года сгорёлъ его деревенскій большой (25 комнать) деревянный домъ. Къ осени успёли построить новый каменный и съ весны нынёшняго года шла спёшная внутренняя его отдёлка.

Вмёстё со всею обстановкою дома погибла въ огнё и его библіотека, стоившая свыше восьми тысячъ рублей.

Какъ извѣстно, кромѣ основательныхъ знаній сложной медицинской науки и неутомимаго ратованія за гомеопатію, повойный былъ искуснымъ хирургомъ и отличался многостороннимъ образованіемъ и общирною эрудиціей, говорилъ на четырехъ язкахъ. Неутомимый труженикъ, онъ не зналъ отдыха.

Хирургическая его дёятельность началась въ Нижнемъ въ Удёльной больницё, которую онъ принялъ оть извёстнаго писателя, тоже хирурга, д-ра Вл. Ив. Даля. Въ шестидесятыхъ годахъ образцово устроенная имъ больница закрылась и онъ пересслился въ Москву. По смерти первой жены, нѣмки, онъ женился на русской помѣщицѣ—тоже выдающейся образованности.

Паучная дѣятельность и вообще жизнь этой даровитой личности на столько замѣчательна, что мы позднѣе намѣрены дать біографическій очеркъ.

#### П. Д-ръ Г. В. Зорге (Gotthold Wilhelm Sorge).

Почти одновременно съ К. К. Боянусомъ умеръ одинъ изъ старвишихъ германскихъ врачей-гомеопатовъ д-ръ Зорге. Покойный родился 5 апрёля 1825 г., въ г. Торгау; 19 лёть отъ роду онъ поступилъ въ университетъ въ г. Halle и по окончании университета занялся врачебной практикой въ г. Wettin. Тамъ онь основательно познакомился съ гомеопатіей и затёмъ сталь практиковать по гомеопатическому методу. Въ 1863 г. покойный перебхаль на жительство въ Берлинъ, гдб и оставался до вонца жизни, пользуясь обширной практикой и полнымъ довъріемъ и любовью своихъ многочисленныхъ паціентовъ. Особую извѣстность онъ пріобрѣлъ со времени опубликованія своего превраснаго сочинения: "Der Phosphor, ein grosses Heilmittel", выдержавшаго нѣсколько изданій. Повойный принималь также деятельное участіе во многихъ германскихъ гомеопатическихъ журналахъ. До прошлаго года Г. В. Зорге пользовался отличнымъ здоровьемъ и замѣчательной бодростью, но затѣмъ, послѣ перенесенной инфлуэнцы, онъ сталъ замъчать у себя признави болъзни сердца, спльно мучившіе его. Умеръ онъ отъ паралича сердца 18 минувшаго мая въ Берлинѣ.

#### III.

Кромћ д-ра Зорге въ этомъ мѣсяцѣ умерло еще двое германскихъ врачей-гомеопатовъ: д-ръ Simrock въ Франкфуртѣ на Майнѣ и д-ръ Kunkel въ Килѣ.

286

# ВРАЧЪ-ГОМЕОПАТЪ

ЕЖЕМЪСЯЧНЫЙ ПОПУЛЯРНЫЙ ЖУРНАЛЪ.

## Публичная лекція о гомеопатіи

Доктора Л. Д. Френкеля.

(Читанная въ Бѣлостокѣ 25 іюня 1897 г.).

Милостивыя Государыни и Милостивые Государи!

Настоящее чтеніе о гомеопатія было мною составлено въ то время, вогда я разсчитывалъ навсегда остаться въ Билостокъ. Обстоятельства сложились однако иначе, и я завтра вывзжаю на жительство въ Петербургъ, на мое же место въ Белостовѣ собирается пріѣхать д-ръ Каминскій, также врачъ-гомеопать. Правду сказать, мнѣ не совсѣмъ легко оставить Вашъ городъ, въ которомъ, несмотря на мое кратковременное въ немъ пребываніе, я успѣлъ обжиться и пріобрѣсти добрыхъ знавомыхъ и даже друзей, но зато тѣмъ легче мнѣ выступить передъ Вашимъ почтеннымъ Собраніемъ въ роли истолвователя гомеопатическаго ученія, ибо при упомянутомъ оборотѣ моего положенія, личная моя заинтересованность въ этомъ вопрост уже во всякомъ случав отступаетъ на задній планъ и я не имвю повода увёрять вась долго въ томъ, что единственная цвас, русоводящая мною сегодня, это — изложение сущности гомеопатии въ связи съ вратвимъ очервомъ ся историчесваго развитія и современнаго

ея положенія среди другихъ системъ лѣченія; цѣль, оправдываемая единственнымъ мотивомъ, именно тёмъ, что гомеопатія въ Бѣлостовъ — дѣло новое, а потому громадное большинство, какъ публики, такъ и врачей имветь о ней здесь смутное и даже превратное понятіе. --- Критика другихъ системъ лѣченія не входить въ сегодняшнюю мою задачу; буду по возможности избъгать также теоретическихъ объясненій, существующихъ насчеть гомеопатіи, а буду держаться исключительно на почвѣ фактовь, воторые одни только и могуть не подлежать сомнѣнію. Теорін могуть быть сегодня однё, завтра — другія, онё могуть быть върны, но могутъ быть и невърны. Не имъя сами по себъ, по своей сущности, силы неопровержимыхъ доказательствъ, теоріи служать лишь въ удовлетворенію любознательности человъческаго ума, естественно ищущаго во всемъ объясненій, при чемъ онѣ лишь въ такой мёрё достигають этого, въ какой находять себь подтвержение въ фавтахъ, получая тогда название теоретическихъ основъ. И гомеопатія имъетъ такія теоретическія основы, объясненія, которыя интересующіеся могуть найти въ ся обширной литературѣ. Мы же можемъ сегодня и безъ нихъ обойтись, ибо гомеопатія, какъ увидимъ сейчасъ, есть прежде всего наука фактовъ, наука опыта par excellence, ознакомление съ нею и должно поэтому начинаться съ фавтовъ, а не съ теорій.

Съ этой именно стороны я в буду имѣть честь представить Вамъ ее сегодня. Задача моя—не спеціализировать Васъ въ гомеопатіи, —для этого часъ-полтора маловато, —цѣль моя гораздо скромнѣе, я желалъ бы лишь обратить Ваше благосклонное вниманіе на ученіе, которое волею судебъ, несмотря на свое столѣтнее существованіе, все еще считается новымъ, непонятнымъ и необъяснимымъ и только по этой единственной причинѣ пребываетъ въ совершенно незаслуженномъ пренебреженіи какъ у большинства публики, такъ и врачей... Но къ дѣлу.

Основателемъ гомеопатическаго метода лёченія слёдуеть безспорно считать знаменитаго нёмецкаго врача и ученаго Христіана Фридриха Самуила Ганемана, жившаго во 2-й половинѣ прошляго и 1-й половинѣ елстоящаго столѣтія (онъ умерь въ

1843 году на 89 году жизни). Говорю безспорно, ибо по провозглашении Ганеманомъ своего учения, нѣкоторые врачи того времени указывали на то, что уже въ глубокой древности и позже, но все же еще до Ганемана, были врачи, говорившіе, что подобное подобнымъ излѣчивается, въ чемъ, какъ вообще извѣстно, заключается основная формула гомеопатіи (по латыни similia similibus curantur, подобное подобнымъ лѣчится — выраженіе, которое многимъ изъ Васъ навѣрно уже приходилось слышать). Но указанія такія, притомъ гораздо болёе подробныя, мы находимъ и у самого Ганемана, въ его главнъйшемъ сочинения, называемомъ "Органонъ врачебнаго искусства или основная теорія гомеопатическаго лёченія" (русскій переводъ, 3-е изданіе), гдѣ на страницѣ 4-ой говорится слѣдующее: "если въ этомъ способѣ лѣченія завлючается истина, то слѣды ея ны должны отврыть во всёхъ предшествовавшихъ періодахъ времени, хотя въ продолжение тысячельтий она и не была признаваема, ибо истина вічна, какъ верховно-мудрый к благой Творець міра". Вслідъ за твиъ начиная отъ родоначальника врачей, отъ отца медицины Гиппократа, жившаго задолго еще до Р. Х. и кончан новъйшими врачами. Ганеманъ приводитъ длинный рядъ гомеопатическихъ излёченій, встрёчающихся въ сочиненіяхъ тёхъ врачей; эти излечения онъ однаво справедливо называеть безсознательными гомеопатическими излёченіями, т. е. основанными не на точномъ, опредѣленно формулированномъ ваконѣ подобія между болѣзнію и лѣкарствомъ, а лишь на слѣпомъ случаѣ, вообще руководившемъ тогдашними врачами въ выборѣ лѣкарствъ противъ болѣзней.

Какъ бы то ни было, но уже древніе врачи предчувствовали, что явкарства излічивають больныхъ своею способностью вызывать припадки, сходные съ припадками врачуемой болізни, но до Ганемана не было между ними ни одного, который бы преподала этота факта кака принципа, какъ закона природы; не было ни одного, который бы обобщилъ и возвелъ его въ систему лъченія. Сділалъ это лишь великій Ганеманъ, убідпвшійся путемъ наблюденія, мышленія и путемъ долговременнаго опыта, что, какъ онъ говоритъ въ своемъ "Органонів", "для ерачеванія ленкимъ, быстрымъ, върнымъ и безопаснымъ образомъ необходимо избирать при всякой бользни, если только она вообще изличима, такое ликарство, которое въ здоровомъ органиями производить страдание, подобное данному случаю бользни". Для отличия же этого способа нахожденія в примененія леварствь оть другихь способовъ лёченія, онъ назваль его юмеонанническими, согласно греческому выражению бионов πάθος (homoion pathos), что въ перевод'в на русский язывъ значить - подобная болъзнь, подобное страдание. Название номеонатия по сие время осталось за нетодонь Ганемана, въ отличіе отъ другого метода лѣченія, названнаго твиз же Ганеманомъ аллопатіей (по греч. аддов тавос allon pathos — иная болёзнь, иное страданіе), т. е. леченіе таними средствами, которыя производять въ больномъ организиф иныя, несходныя съ болёзнью измёненія и часто действують не на заболѣвшій, а на болѣе или менѣе отдаленные органы тила, способъ же дийствія самыхъ ликарствъ, ихъ modus operandi въ болѣзни выражается принципомъ противоположное противоположныма льчится (contraria contrariis curantur).

Съ перваго взгляда можеть казаться абсурдомъ — лечить какую либо болёзнь подобнодёйствующими лёкарствами. Ужь не значить ли это въ самомъ дълъ "влинъ влиномъ вышибай". иначе говоря только ухудшить, еще болье вогнать, укоренить болёвнь въ организмё! Долго люди, въ томъ числё и врачи, понимали именно такимъ образомъ гомеопатію, судя о предметѣ не по сущности его, въ которую не входили даже, а по названію; и въ настоящее время еще не ръдкость встрътить подобное объяснение гомеопатии, суждения въ такомъ родъ, что если у больного жаръ, то гомеопать безъ дальнъйшихъ разсужденій старается усилить этотъ жаръ, если больного рветъ, то ему еще даютъ на рвоту, если болить что, то дають лѣкарство, что бы еще болѣе усилить боль; некоторые полагають, что окончательно поразять гомеопата, если изобразять его лечение въ такомъ роде, что если, моль, человёкь объёстся и заболёсть, то гомеонать предложить ему еще тарелочву съёдобнаго для того. чтобы тоть выздоровћаъ, или же, если человваъ напьется пьянь, то посовѣтуеть ему еще бутылочку одну проглотить. О, согласитесь, господа,

что если бы гомеонатія дъйствительно заключала въ себѣ подобные пріемы лѣченія, то мнѣ не пришлось бы сегодня, послѣ ста лѣтъ ея существованія, утруждать Ваше вниманіе истолковываніемъ столь безразсуднаго и опаснаго способа лѣченія: несчастный больной давнымъ давно схватилъ бы въ охапку шапку, а подчивающую такимъ манеромъ гомеопатію давнымъ давно бы поминай было, какъ звали... А потому оставимъ ходячія шутки и насмѣшки надъ гомеопатическимъ способомъ лѣченія и постараемся поближе и основательнѣе узнать, какъ Ганеманъ и всѣ его послѣдователи понимаютъ гомеопатію, прежде всего—гомеопатическій законъ подобія, эту главнѣйшую ея основу.

Гомеопатическій законъ подобія (similia similibus curantur, подобное излѣчивается подобнымъ) есть выраженіе упомянутаго уже нами естественнаго соотношенія, существующаго между лёварствомъ и болёзнію. Ганеманъ доказалъ, что фактъ этотъ есть одинь изъ вѣчныхъ законовъ природы. Спрашивается, какъ онъ натолкнулся на этотъ фактъ и на какомъ основанія онъ дошелъ до такого широкаго его обобщенія? Какъ извѣстный случай съ паденіемъ яблока съ дерева навелъ Ньютона на мысль о существовании закона всемірнаго тяготёнія, такъ точно, принятый Ганеманомъ однажды, опыта ради, большой пріемъ хинной корки привелъ его къ закону подобія. Онъ замътилъ именно. что это лёкарственное вещество вызвало въ его организмѣ тѣ явленія перемежающейся лихорадки, какими онъ давно предъ твиъ болёлъ и отъ которыхъ излёчился было той же хинной ворвой. Этоть факть поразиль и озядачиль нашего геніальнаго наблюдателя и онъ задумался надъ тёмъ, что до него никому и въ голову не приходило, а именно-не найденъ-ли ныъ столь случайно тотъ ключъ, которымъ можно OTEDNTS человѣчеству двери природнаго хранилища средствъ, заботливо заготовленныхъ природой для лъченія его недуговъ. Не сразу однако Ганеманъ объявилъ всенародно о своей находкъ, онъ рѣшилъ напередъ самъ убѣдиться, что ключъ этотъ дѣйствительно имъ найденъ. На это у него ушло еще съ десятокъ лѣтъ безпримбрныхъ въ исторіи медицины, упорныхъ и неутомимыхъ научныхъ изысканій о действіяхъ различныхъ лебарственныхъ

веществъ на здоровый и больной человъческій организмъ-такіе люди, какъ Ганеманъ, не дъйствуютъ скороспъло...

Многочисленныя испытанія той-же хины и многихъ другитъ лёкарствъ, предпринятыхъ Ганеманомъ, а также многочисленными его учениками, каждый разъ лишь подтверждали дёйствительность найденнаго имъ факта. Результаты этихъ первоначальныхъ испытаній лёкарствъ на здоровыхъ организмахъ изложены имъ въ его сочиненіи "Чистое лёкарствовёдёніе", заключающемся въ шести томахъ.

Въ позднѣйшее время, съ цѣлью провѣрочнаго перенспытанія этихъ лѣкарствъ, въ Вѣнѣ образовалось Общество австрійскихъ врачей - испытателей во главѣ и подъ руководствомъ профессора университета, патологъ-фармаколога, доктора Златаровича. Результати этихъ переиспытаній оказались вполнѣ благопріятными для ученія Ганемана.

Навонець и въ самое новъйшее время раздаются голоса. уже и съ аллопатическихъ казедръ въ пользу того же способа испытанія явкарствь. Такъ, грейфсвальдскій профессорь - фармакологь Hugo Schulz говорить въ "Архивѣ Вирхова" 1): "для чисто научной работы безъ опытовъ на животныхъ нельзя обойтись. но, въ смыслѣ извлеченія изъ нихъ возможной правтической пользы у постели больныхъ, ихъ значение ограничено. Вз качествь послыдняго звена цыпи здъсь необходимо добавить опыть на здоровома человъкъ", потому что "въ правтикъ врача дъло идетъ о человниеских органахъ, а не объ органахъ лягушевъ, вроливовъ и морскихъ свиновъ... и еслибы — продолжаетъ далъе профессоръ — всякій врачъ поступалъ такимъ образомъ, что испытываль бы на самонь себе всякое новое лекарственное средство, прежде чёмъ предложить его врачебному міру-прекрасный обычай. существовавший прежде-то это, конечно, было бы лучше, и пробы врачей съ новыми средствами, пожалуй, нёсколько поубавились бы". "По собственному опыту, говорится дальше твиъ же профессоромъ Шульцемъ, я могу сказать, что испытанія, которыя я могь произвести на здоровомъ человѣкѣ съ моные слушателями, ясно повазали мнѣ, что они скрывают<sup>8</sup>

<sup>&</sup>lt;sup>1</sup>) Цитирую по стать д-ра Шперлинга «Гомеопатич. фарманологія», перев. д-ра мед. И. Луценко.

въ себѣ весьма значительную помощь для нашего познанія дъйствія лѣкарствъ".

Я позволиль себё привести эту, быть можеть, нёсколько длинную выписку изъ сочиненія проф. Шульца, одного изъ выдающихся нынё медиковъ - фармакологовъ, для того, во первыхъ, чтобы показать, насколько Ганеманъ былъ впереди своего вёка, когда уже сто лёть тому назадъ такъ подробно училъ тому, что въ настоящее время преподается какъ нёчто новое съ профессорскихъ каоедръ, безъ указанія на первоначальный источникъ этихъ испытаній лёкарствъ, если не считать такимъ указаніемъ намекъ профессора на "прекрасный обычай, существовавшій прежде", во-вторыхъ, чтобы привести изъ испытаній лёкарствъ профессоромъ Шульцемъ два нримёра для илюстрація основнаго закона, руководящаго гомеопатомъ въ выборѣ лёкарствъ противъ болѣзней.

Прежде всего — классическій химима, вызывавшій на здоровыха людяха слёдующіе припадки — "симптомы мозговые: сонливость, слабость, апатію, обмороки, мерцаніе предъ глазами, приливы врови къ головё; со стороны сердиа: сердцебіеніе, безпокойство, тоску; со стороны нервова: періодически возвращающіяся боли въ надглазничномъ нервё и въ здоровыхъ зубахъ, головныя боли"; затёмъ слёдуютъ еще разные симптомы со стороны пищеварительныхъ и другихъ органовъ. Получилось это разстройство здоровыхъ организмовъ отъ сравнительно очень малыхъ пріемовъ хинина, а именно, какъ сказано у профессора Шульца, "отъ <sup>1</sup>/18 до <sup>1</sup>/6 грана въ день" въ продолженіе нѣкотораго времени. Это испытаніе хинина вполнѣ согласуется съ испытаніемъ того же средства Ганеманомъ, разница лишь та, что Ганеманъ горавдо подробнѣе наблюдаетъ и излагаетъ.

Другой примѣрь — жемъзо, которое проф. Шульць даваль четыремъ сильнымъ, какъ онъ говорить, молодымъ людямъ въ теченіе 4-хъ недѣль, при чемъ они приняли за это время всего 8 гранъ полуторохлористаго желѣза въ растворѣ. "И этого — восклицаетъ профессоръ — достаточно было, чтобы эти сильные люди вышли изъ своего физіологическаго равновѣсія. Какія же явленія вызвало въ нихъ принятое ими желѣзо? Послушайте: "заболѣваніе имиезарительныхъ органовъ и крозеносной системы: давленіе, тяжесть, болізненное ощущеніе вь области желудка, вздутіе газами, предсердечный страхъ и одншку, горькую отрыжку спустя 2 часа послё йды, затёмъ: приливы крови въ голові, головныя боли, припадки задушенія, какъ будто вслёдь за тёмъ должно было наступить кровотеченіе изъ легкихъ<sup>6</sup>.

Какую же практическую пользу мы можемъ извлечь изъ приведенныхъ нами характеристикъ двухъ лъкарствъ, хинина и желъза?

Какъ извёстно, припадки, подобные описаннымъ при желъзъ, замбчаются часто, хотя далеко не всегда, у больныхъ, такъ называемыхъ малокровныхъ или страдающихъ "блёдной немочью", а потому гомеопатія, на основанів закона подобія между лёкарствоиъ и болёзнію, съ успёхонъ назначаеть такимъ больнымъ желёзо; она это дёлаеть не потому, что у больного малокровіе, ибо то, что называють маловровіемь, можеть сопровождаться н не вышеприведенными припадками, а совсёмъ, можеть быть, другими; въ послёднемъ случаё нужно искать уже другого какого либо лёкарства, которое въ здоровомъ организмё въ состояния вызвать болёзненные припадки, наибелёе сходные съ тёми, съ вакими мы имвемъ дело у даннаго больного. Иначе товоря, на основания своего закона подобія гомеопатія льчить не название бользни, а больной организмъ. Название болёзни, такъ называемый діагнозъ въ практическомъ отношеніи имветь для насъ значеніе настолько, насколько онъ намъ облегчаетъ выборъ лъкарства, а также опредъление того, каковы въроятное течение и въроятный исходъ болѣзни, наконецъ-название болѣзни важно для выясненія степени заразительности или незаразительности болѣзни для окружающихъ больного. Для наивърнъйшаю же выбора мъкарства противъ болѣзни — что, вѣдь, самое главное во врачебномъ искусствъ и безъ чего послъднее теряетъ весь свой raison d'êtreдіагноза бользни, въ смысль ея наименованія лишь, далеко недостаточно: въ гомеопатіи необходимъ, прямо необходимъ, для этого еще и другого рода діанноза, гораздо болье важный (н между прочими системами личенія, имъ пользуется, TOILEO гомеопатія), а именно опредпленіе той связи, той сходственности, которая существуеть между встми припадками, какъ объективными, такъ естественной, натуи субъективными

294

ральной болѣзни и припадками искусственной, лѣкарственной болѣзни, вызываемой лѣкарствомъ въ здоровомъ организмѣ. Мало сказать: у больнаго тифъ или ревматизиъ, ибо одна и таже болёзнь можеть, какъ это весьма часто и бываеть, выражаться различными симптомами и, наобороть, двѣ, по названію и по сущности, различныя болёзни могуть имёть сходные симптомы. Не говорить ли намъ простое здравое разсуждение, что какъ въ первомъ случай, при одинаковыхъ болёзняхъ, могутъ потребоваться различныя лекарства, такъ во второмъ, при болезняхъ разныхъ, могуть понадобиться одинавовыя лекарства. И въ томъ и въ другомъ случав чёмъ инымъ мы можемъ и должны руководствоваться въ выборћ лъкарствъ противъ болъзни, какъ не состояниема самаго больнаго, а не названіемъ его болівни, не діагнозомъ въ обыденномъ смыслѣ этого слова. Этотъ пріемъ, который въ медицинѣ называется обособлять, индивидуализировать каждый бользненный случай, гомеопатія старается доводить до возможнаго совершенства, притомъ не на бумагѣ, не на словахъ только, но и на дѣлѣ. Орудіемъ для этого служить ея юмеопатическій законз подобія. Задача эта бываеть, правда, часто очень трудной и требуеть иной разъ продолжительнаго соображения даже отъ очень опытнаго врача. Тёмъ болёе, что къ тому же болёзненные симтомы рёдко въ жизчи выражены такъ рёзко, какъ это описывается въ учебнивахъ. Чаще они представляютъ собою вавъ бы обломви симптомовъ, по которымъ врачу приходится составлять цёльное представление о болъзни, соотвътственно которому и выбирается имъ лѣкарство; въ этомъ случаѣ болѣзнь можетъ быть либо невполнѣ выражена, либо она не успѣла еще развиться — тогда върно выбранное лъкарство можеть излѣчить болѣзнь, respective пріостановить дальнъйшее ея развитіе; для воспроизведенія цъльнаго сужденія о данной болѣзни могуть потребоваться, кромѣ наличныхъ симптомовъ, еще и отдаленные, не относящіеся прямо въ болѣзни, а также такіе моменты, какъ наслѣдственность, исторія предшествовавшей жизни больнаго и проч. Точно такъ же археологъ, напримъръ, по стертой надписи древняго памятника воспроизводить, на основанія данныхъ своей науки, характеръ первоначальной надписи, по которой и судить уже о данномъ

295

предметѣ. Этой трудности опредѣленія болѣвненнаго состоянія, діагноза, въ общирномъ смыслѣ слова, и выбора для него лѣкарства, больные никогда не доляны были бы забывать, какимъ бы способомъ они ни лѣчились, аллопатическимъ ли или даже до извѣстной степени гомеопатическимъ, и не слишкомъ довѣрать ни собственнымъ врачебнымъ познаніямъ, ни готовности полѣчить ихъ со стороны профановъ и вообще неврачей... Всякое лѣкарство, особенно когда оно употребляется въ массивныхъ дозахъ, есть обоюдоострый мечъ, управленіе которымъ должно бы быть всегда предоставлено научнообразованному врачу. Но это инмоходомъ.

Такое же разсужденіе, какъ относительно желізва, примінимо и къ другому приведенному выше лікарству, къ жинину. Тутъ сліздуетъ только еще въ большей мізріз предостеречь публику противъ крайне частаго злоупотребленія ею этимъ далеко не невяннымъ средствомъ.

Разъ дёло такъ обстоятъ съ лёкарствами, то какъ же, спросятъ насъ все-таки, вы рёшаєтесь давать ихъ больнымъ, да къ тому еще по вашему закону подобія? Вёдь вы въ самомъ дёлё рискуете ухудшить ихъ состояніе, добавляя къ естественной еще и лёкарственную болёзнь! Да, господа, это дёйствительно бы такъ было, если-бы мы у нашихъ больныхъ употребляли лёкарства въ тёхъ дозахъ, въ тёхъ пріемахъ, какими мы въ здоровыхъ организмахъ вызываемъ болёзненныя явленія. Къ счастью больныхъ, мы поступаемъ иначе и этому иному образу назначенія лёкарствъ насъ опять таки научилъ великій геній Ганемана; онъ понялъ, что лёкарственное вещество, для того, чтобы пріобрёсти *имълебныя* свойства, необходимо и насколько возможно должно быть уменьшено въ пріемахъ, даваемыхъ больнымъ, должны быть уменьшены дозы лёкарствъ.

Но прежде чёмъ перейти въ вопросу о дозахъ, остановимся еще на воротвое время на завонё подобія и посмотримъ, не находитъ ли онъ свое оправданіе въ фавтахъ, замёчаемыхъ нами въ самой природё. Тавъ, не разъ замёчено, что одна болёзнь вытёсняется и излёчивается другою, ей подобною и, наоборотъ, нивогда еще не случалось видёть, чтобы это возможно было при двухъ несходныхъ болёзняхъ. По заявленію Дженнера, изобрё-

ľ

тателя оспенной прививки, англійская болѣзнь препятствуеть дѣйствію прививной оспы. Замѣчено, что больные, стралающіе падучей болѣзнію (эпилепсія) и заражающіеся чесоткой, освобождаются отъ своей падучей, но на то лишь время, пока у нихъ чесотка; по исчезновеніи же послѣдней, прежняя болѣзнь снова возвращается. Если къ кори присоединяется оспа, то корь на время лишь останавливается, пока оспа не пройдетъ, а затѣмъ вновь появляется и доканчиваетъ свое теченіе. Точно также оспа въ свою очередь можетъ бытъ на время прервана скарлатиной, но не уничтожена ("Органонъ" стр. 111). Подобные примѣры показываютъ, что при несходныхъ болѣзняхъ одна другую можетъ въ лучшемъ случаѣ только задержать, но не ивлѣчить.

Совсёмъ иное мы видимъ при стечении двухъ подобныхъ болёзней въ одномъ и томъ же организми: онё въ такихъ случаяхъ есенда взаимно уничтожаются. Примъровъ тому можно много привести, но ны ограничиися лишь двумя - тремя. Кавъ извъстно, оспа почти всегда производить жестокое воспаление илаза и она же излѣчиваетъ хроническое воспаленіе глазъ. Прививная оспа предохраняеть оть забол ванія натуральной оспой. Известны случаи, гдѣ хроническія сыпи, продолжавшіяся по нѣсколько лѣтъ, излѣчивались корью. Приводя много подобныхъ наблюденій изъ медицинской литературы, Ганеманъ говорить, что "сама природа никогда не можетъ уврачевать одну болѣзнь другою, несходною, вакъ бы ни была послёдняя сильна, но она производить это излѣченіе вавъ бы чудомъ, только подъ вліяніемъ сильнѣйшей и сходной болёзнетворной силы, припадки которой подобны припадкамъ лёчниой болёзни. Причина этого кроется въ вёчныхъ, неизивнныхъ, но понынъ неизвъстныхъ намъ законахъ природы". ("Органонъ" стр. 112). "Но природа, продолжаетъ далѣе Ганеманъ, можетъ тавниъ образоиъ лечить лишь небольшое число недуговъ, и то съ большой опасностью и неудобствоиъ для больнаго, при чемъ очень часто исцѣляющая болѣзнь гораздо хуже исцёляемой. Въ этомъ отношении человёвъ имёетъ громадное преимущество предъ природой, такъ какъ онъ можетъ дъйствовать сознательно и пользоваться безъ опасности для больнаго многиме тысячами искусственныхъ болѣвненныхъ силъ, пред-

#### пувличная левція о гомеопатія.

ставляемыхъ ему лёкарствами, распространенными по всему лицу земли". Въ дъйствія этихъ силь им находинъ массу фавтовъ, подтверждающихъ цёлесообразность завона подобія. Уже въ домашней практикѣ можно найти тому примъры. Каждый знасть, что первое и лучшее средство противь ознобленных членовь есть оттирание ихъ снююма. Обмерзшаго человъка первинъ дълонъ владуть не въ теплое а въ холодное, нетопленное помъщеніе. Весьма действительное средство унять боль въ обожженной части твла, это держать обожженное место противь огня, въ нёкоторомъ отдалении отъ. него: хотя въ первый моменть боль усилится, но зато вскорѣ же она проходнть и обожженная часть кожи становится опять здоровой, между тёмъ какъ подъ холодной примочкой или въ холодной водё боль въ первый моменть уймется, но затёмъ усилится въ высшей степени и на продолжительное время. Боль въ воспаленномъ нарывѣ уменьшается и процессъ выздоровленія ускоряется, если прикладывать въ нарыву теплия или даже горячія припарки, а не ледъ.

И въ дъйствія лёкарствъ мы видимъ факты, говорящіе въ пользу гомеопатическаго закона подобія. Въ дъйствін большинства лѣкарствъ, особенно растительныхъ, замѣчается двоякаго рода д'вйствіе, первоначальное и посл'ядующее, противоположное первому. Опій или морфій, наприм'єрь, посл'є н'якотораго предварительнаго возбужденія, которое бываеть твиь слабве, чвиь бо́льшая доза употреблена, вызываеть сонъ, но, вогда послёдній проходить, получается обратное состояніе-безсонница, которая, въ слёдующую ночь, напримёръ, становится даже бовшей, чѣмъ прежде, потому что въ естественной безсонницѣ прибавилась еще искусственная отъ лъкарства. Поэтому, для дальнъйшаго достиженія сна необходимо уже прибъгать въ все большинь и большимъ дозамъ, и, наконецъ, приходитъ время, когда требуются уже громадныя воличества этого лёварства, организмъ весь разстраивается и разрушается (болѣзнь эта извѣстна подъ названіемъ морфинизма). То же слёдуетъ сказать, въ большей или меньшей степени, и о другихъ такъ называемыхъ усповоивающхъ, снотворныхъ средствахъ, вакъ хлоралъ-гидратъ, бромистые препараты и проч. Кофе, напротивъ, разсъеваетъ сонное со-

298

стояніе, но при продолжительномъ употребленіи онъ перестаетъ дъйствовать въ этомъ направления и прежнее состояние усиливается, благодаря послёдовательному разслабляющему дёйствію этого напитка. Слабительныя средства производять вначалё разспабленіе желудка, но въ дальнѣйшемъ влекутъ за собою какъ разъ обратное состояние, задержание желудка. Наоборотъ, отъ продолжительнаго и частаго употребленія опія вначалѣ задерживается, но затёмъ разслабляется желудочно-кишечный каналь. Изъ этихъ примфровъ можно видфть, насколько нецфлесообразно примѣненіе противоположно - дѣйствующихъ средствъ, особенно или главнымъ образомъ въ длительныхъ кроническихъ болѣзняхъ какъ, напримъръ, въ безсонницахъ и нервныхъ безповойствахъ разнаго рода вообще, въ состояніяхъ душевныхъ угнетеній, во многихъ болѣзняхъ желудка, легкихъ, и т. д. — во всѣхъ этихъ случаяхъ польза отъ противоположно-дъйствующихъ лъкарствъ чисто палліативная, временная, и если она имбеть еще смысль въ нѣвоторыхъ острыхъ скоропреходящихъ болѣзненныхъ состояніяхъ, то въ хроническихъ---за временное облегченіе организмъ нашъ расплачивается болёе продолжительнымъ ухудшеніемъ болёзненнаго состоянія.

Не то мы видимъ при дъйствіи подобно данной болѣзни дъйствующихъ лъкарствъ. При спячкъ мы даемъ опій, но въ такой малой дозѣ, которая производить лишь первичное, но очень слабое действіе въ больномъ организмѣ, на каковое действіе организмъ отвъчаетъ противодъйствіемъ, реакціей, противоположной болѣзненному состоянію, а потому ведущей къ выздоровленію. Реакція эта сама по себѣ очень слабая, но въ больномъ организмѣ совершенно достаточная для того, чтобы дать ему толчокъ въ преодолёнии имъ болёзни. Вы видите отсюда, что хотя исходный пункть выбора лёкарства есть законъ подобія, но образъ дѣйствія лѣкарства, его modus operandi въ организиѣ, можеть быть, есть и противодвиственный... Но туть начинается уже область теоріи, что, какъ мы сказали, не входить въ нашу сегодняшнюю задачу, темъ более, что насчеть действія ликарствь существуеть не одна, а нёсколько теорій. Скажень лишь, что этимъ безвреднымъ и пріятнымъ, нѣжнымъ способомъ гонеопатія

иёчить своихь больныхь и получаеть положительные результаты прочныхъ и скорыхъ излёченій не только въ острыхъ болёзнать, но и въ хроническихъ. Многое зависить туть оть малыхъ дозъ, и введеніемъ ихъ въ практику Ганеманъ развязалъ руки врачамъ, давъ имъ возможность пользоваться даже героическими, ядовитыми лёкарствами, которыхъ до него врачи боялись пуще огня, ибо какимъ бы ядомъ лёкарственное вещество ни было само по себѣ, всегда можно получить отъ него такое малѣйшее его количество, которое перестаетъ дёйствовать ядовито на живой организмъ, болёе того-оно сплошь и рядомъ пріобрётаетъ даже цённыя цёлебныя свойства.

Кстати, не могу не остановиться здёсь на одномъ, прано сказать, возмутительномъ миёнін, какое приходится иной разъ слышать о гомеопатическихъ лёкарствахъ. Говорятъ, именно, что гомеопатія употребляеть-де все ядовитыя средства и, что совсёмъ уже странно, рядомъ съ этимъ миёніемъ, часто одними и тёми же устами, высказывается другое, что гомеопатическія дозы такъ малы, что и дёйствовать то вообще не могуть.

Отвуда исходить такое противоръчивое мизніе и гдъ его причина? Начало слёдуеть искать во времени, когда Ганемань жиль и действоваль, причину - въ невежестве большинства современныхъ Ганеману врачей, которые называли его "шарлата-. номъ и преступникомъ" за то, что онъ въ своей практикъ не примёняль ежедневныхь многофунтовыхь кровопусканій у больныхъ и дерзалъ даже публично, въ печати, осуждать этотъ "раціональній тій то тогдашнему, способъ ліченія; извізстно, что они даже судомъ преслѣдовали за это Ганемана (см. исторію гомеопатія, д-ра Амеке). Не боясь вровопусканій, эти врачи боялись однако въ крайней степени ядовитыхъ средствъ, боялись потому, что не знали, когда и какъ ихъ употреблять. Когда же Ганеманъ сталъ ихъ этому учить, они хоромъ закричали: "караулъразбойникъ идетъ!", при чемъ, въ страхв своемъ веліемъ, упустили изъ виду, что Ганеманъ предлагалъ употреблять эти средства въ столь малыхъ дозахъ, которыя исключали всякую возможность ядовитости. Если-бы дело шло однаво лишь объ одномъ страхѣ тогдашнихъ врачей, оно раньше гля позже выяснияось в

300

удадилось бы; но туть примѣшалось нѣчто гораздо худшее страха, а именно ненависть тогдашней ученой корпорація врачей въ Ганеману и его ученію: въ нему-за его развія нападки на тогдашнюю медицину и ея представителей, къ ученію-же его за то, что оно шло совершенно въ разрѣзъ съ считавшеюся въ то время "раціональной" медицинской наукой. То, что было для Ганемана ясно какъ Божій день, для его современниковъ-врачей, для ихъ "здраваго смысла" было абсолютно непостижимо. Такова всегда была, есть и будетъ судьба геніевъ, судьба міровыхъ реформаторовъ. Нужно читать исторію медицины съ начала нашего столізтія, чтобы понять весь трагизмъ положенія, въ какомъ очутнися въ это время глубоваго мрака и невъжества въ медицинъ Ганеманъ съ своими передовыми, ясными, глубовогуманными воззрвніями на процессы здоровой и больной жизни челов'яка. Но протрессь человёчества подвигается впередъ очень медленно во всемъ, во всёхъ отрасляхъ знанія и искусства, поэтому неудивительно, что тогдашнее настроеніе врачебной корпораціи противъ Ганемана и его ученія передавалось изъ поколёнія въ поколёніе, вплоть до нашихъ дней, шлифуясь, правда, временемъ, но очень мало, лишь настолько, насколько могуть совершать эту работу десятилътія исторіи. Такимъ образомъ неудивительно, если еще въ наше время приходится слышать отголоски давняго прошлаго, въ родъ того, что сомеопатическія лікарства ядовиты; не забудьте, что лишь 54 года прошло со времени кончины Ганемана и что многіе изъ теперь живущихъ представителей господствующей медицины обучались врачебному искусству еще при жизни Ганемана или вскорѣ послѣ него, когда борьба между его новымъ и прежнимъ, спарынь ученіемь была еще въ полномъ разгарів и носила острый враждебный характерь; вспомните, что послёднія поволёнія врачей проходнии курсъ врачебныхъ знаній подъ руководствоиъ, главнымъ образомъ, тъхъ же представителей медицины... А вто-же не знаеть, что "какъ аукнется, такъ и откликнется". Это относится къ современнымъ ходячниъ мивніямъ о гонеоцатія вообще и о ядовитости ся лъкарствъ въ частности. Какъ при законъ подобія, такъ и тутъ сибшивается названіе преднета съ его сущностью. По названию своему фосфорь, инньякъ, стрихнязъ н

проч. вонечно яды, да еще вакіе, но ядовиты ли употребляеныя въ гомеопатіи тысячныя, милліоныя и еще высшія дёленія грана этихъ лёварствъ?! Конечно, нётъ: въ аллопатіи эти самыя средства употребляются въ десяться и сотыка частяхъ грана; да не только эти, но и вообще всё "яди", употребляеные въ гомеопатіи, примёняются также аллопатами, но въ несравненно большихъ дозахъ. Имѣетъ-ли, хотя бы только послё этого, каной инбудь разумный смыслъ упрекъ, дёлаемый гомеопатіи на счетъ ядовитости ея средствъ! Ужъ подлинно, это было бы до крайности смѣшно, если бы не было такъ безконечно грустно.

(Продолжение сладуеть).

## Успѣхи медицины въ царствованіе королевы Викторіи.

Въ майской внижвё англійскаго журнала "The Nineteenth Century" пом'ящена интересная статья д-ра Малькольмъ Моррисъ объ усп'яхахъ, сдёланныхъ медициною въ теченіе шестидесятил'ятняго царствованія королевы Викторіи: "The Progress of Medicine during the Queen's Reign". Усп'яхи эти д-ръ Моррисъ въ главныхъ чертахъ изображаетъ такъ:

Главный прогрессъ, сдёланный за это время медицинов, заключается въ томъ, что она научила людей обходиться безъ нея, забросивъ многія тошнотворныя средства, которыя считались необходимыми для излёченія болёзней.

Когда королева вступила на престоль въ 1837 году, заурядный врачъ-практикъ едва-ли зналъ болѣе о болѣзняхъ сердца, легкихъ, желудка, печени и почекъ, чѣмъ было извѣстно Гиппократу. Діагнозъ и лѣченіе кожныхъ болѣзней тогда немногимъ опередило знаменитое дѣленіе Джона Гёнтера на болѣзни, излѣчиваемыя сѣрою, болѣзни, излѣчиваемыя ртутью, и болѣзни, которыя не въ состояніи вылѣчить самъ чортъ. Патологія представляла собою простую записную книжку о посмертныхъ явленіяхъ — одинъ списокъ наблюденій такихъ же безжизненныхъ, какъ и трупы, надъ которыми производились эти наблюденія. Новый Свёть бактеріологіи не нашель еще тогда своего Колумба.

Съ того времени успѣхи шли, по мивнію д-ра Морриса, главнымъ образомъ по двумъ направленіямъ: во-первыхъ, они вавлючались въ расширении области хирургии, и, во-вторыхъ, въ развити патологін, занимающейся причинами, процессами и послёдствіями болёзней. Хирургія обязана своимъ прогрессомъ двумь отврытіямь: анестетник (способамь устранить чувствительность къ боли) и антисептива (употреблению противогнилостныхъ средствъ). Новѣйшая хирургія ведетъ свое начало со времени введенія антисептическаго личенія рань, сократившаго смертность при ампутаціяхъ отъ сорова иди пятидесяти процентовъ до пяти или одиннадцати. Госпитальная гангрена исворенена. Антисептическія средства допускають операція, которыя прежде считались невозможными. Операціи надъ грыжами въ настоящее время рёдко сопровождаются смертью, и они бывають усийшние при ракѣ. Что касается внутренностей, то ихъ теперь ріжутъ почти вакъ въ мертвомъ твлѣ. Кишки, пронизанныя пулями, съ успѣхомъ сшиваются; большіе кусви гангренознаго или ванцеровнаго кишечника вырбзаются и концы соединяются помощью искусно придуманныхъ приспособлений; желудокъ вскрывается для удаленія посторонняго твла, вырвзанія рака, и для питанія больного, который не въ состояния глотать; камии извлекаются изъ существа почекъ, а при безнадежной болѣзни этихъ органовъ они выръзаются; увеличенная или болъзненная селезенка удаляется цѣликомъ, желчные камни и даже опухоли печени вырізаются наъ тізла. Почки, селезенка и печень, безпокоющія неестественною подвижностью, пришиваются въ ствикамъ желудка, и такону же процессу подвергается желудовъ въ никоторых», случаяхъ неваренія пищи. Крокв того, иногіе случан заваловъ кишечника, которые въ прежнія времена кончились бы смертью, тенерь изл'ячиваются прикосновеність хирургическаго ножя. Ааже сердце и легкія сдёлались доступными хирургу. Рана въ сердці была зашита, и больной прожнять боліве двухь сутокь, а по его смерти оказалось, что рана начала заживать. Смертность родельныць въ госпиталять понизилясь съ третъ процентовъ до шести десятыхь процента-

#### 304 важное значение воллинсонии ванадензисъ.

Затёмъ въ теченіе разсматриваемаго періода времени нвобрётены многочисленные инструменты, служащіе для діагностическихъ цёлей, каковы: офтальмоскопъ, ларингоскопъ, сфигмографъ, кардіографъ, спектроскопъ, и инструментъ для опредёленія числа кровяныхъ тёлецъ. Электрическій свёть можеть быть введенъ для изслёдованія во внутренность тёла, а рёнтгенскіе лучи прибавили еще одинъ способъ видёть сокрытое для невооруженнаго глаза.

Д-ръ Моррисъ полагаетъ, что спеціализація послужила въ значительному развитію медицины, а зародышевая теорія составляетъ влючъ въ познанію происхожденія болѣзней. По его миѣнію новый способъ лѣченія посредствомъ введенія въ тѣло извѣстныхъ животныхъ сововъ и вытяжевъ различныхъ органовъ, можетъ повести въ преобразованію медицины. Но самымъ главнымъ торжествомъ ея является предупрежденіе болѣзней и усовершенствованіе санитарныхъ мѣръ, и д-ръ Моррисъ заванчиваетъ свою статью утѣшительнымъ выраженіемъ надежды на дальнѣйшіе успѣхи въ будущемъ.

## Важное значеніе Коллинсоніи Канадензисъ (Collinsonia canadensis) при геморроидальныхъ страданіяхъ.

(Д-ра Фредерика Коппъ, въ Австрали).

Важное значеніе Коллинсоніи при лѣченіи всѣхъ геморроидальныхъ страданій сдѣлалось въ послѣднее время неопровержимымъ. Аналогичная съ нуксъ-вомикой и сульфуромъ, двумя весьма цѣнными средствами при геморроѣ, Коллинсонія является, можетъ быть, наиболѣе важнымъ гомеопатическимъ лѣкарствомъ при лѣченіи этой тяжелой и зачастую упорной болѣзни. Гомеопатическое лѣченіе геморроя представляетъ поразительный контрастъ съ аллопатическимъ. Такъ какъ упорный запоръ несомнѣнно является одною изъ главныхъ причинъ геморроя, то само собою разумѣется, что проносныя, какъ напр. касторовое масло и сенна, должны, вмёсто того чтобы облегчить болёзнь, ожесточить ее. Цель, воторую желають достичь проносными --- предупреждение скопленія въ кишкахъ твердыхъ фекальныхъ массъ, можно достичь, не прибѣгая къ нежелательному и вредному процессу прочищенія и разслабленія вишечника, промывая по временамъ прямую вишку тепловатою водою въ количествъ полубутылки или бутылки. Этотъ способъ не только не вызываетъ дурныхъ послёдствій, но, наобороть, дійствуеть благотворно, размягчая фекальныя массы, совращая кровеносные сосуды и предупреждая натуживаніе во время испражненія. Хорошо извѣстно, что геморрондальныя шишки вызываются встямь, что замедляеть обратное теченіе крови отъ нижнихъ кишекъ, или причиняетъ разслабленное состояние слизистой оболочки. Употребление разныхъ препаратовъ опіума, предписываемыхъ аллопатами, по меньшей мірт нежелательно и, въ наилучшемъ случав, можетъ дать лишь временное облегчение отъ боли, ничуть не содъйствуя излъчению болъзни. Прикладывание піявокъ къ наружнымъ геморроидальнымъ шишкамъ, когда онѣ воспалены, очень ненадежное и ненаучное средство и напоминаеть невѣжественныя времена. Если бы врачи алдопаты обратились къ безопаснымъ и простымъ гомеопатическимъ средствамъ, то они не были бы принуждены послѣ разныхъ неудачь прибъгать въ операціямъ. Я знаю случаи, въ воторыхъ больные подвергались операціи и послѣ нея были въ худшемъ состояніи, чёмъ прежде, и вполнѣ убѣжденъ, что каждый изъ этихъ случаевъ легко поддался бы простому гомеопатическому лѣченію безъ такихъ грубнахъ мѣръ.

Коллинсонія, дёйствительно, очень цённое средство при всёхъ геморроидальныхъ страданіяхъ. Она излёчиваетъ случан кровоточивыхъ геморроидальныхъ шишевъ, когда запоръ поперемённо съ поносомъ является выдающимся и тревожнымъ симптомомъ. Лёкарство это полезно также въ хроническомъ геморроё, какъ кровоточивомъ такъ и некровоточивомъ, съ упорнымъ запоромъ. Это очень надежное средство во всёхъ случаяхъ конгестіи внутренности таза, вызванной присутствіемъ геморроидальныхъ шишевъ. Много случаевъ хроническаго запора, при чемъ выдающимся симптомомъ являлось скопленіе газовъ и присутствіе геморроидальныхъ шишевъ, были совершенно излѣчены этимъ средствомъ.

Польза Коллинсоніи въ геморроидальной дизентеріи факть неоспоримый; это одно изъ нашихъ самыхъ цённыхъ лёкарствъ для борьбы съ этою болёзнью. Оно особенно показуется при дурномъ пищевареніи, сопровождаемомъ запоромъ и геморроемъ. Головная боль, являющаяся вслёдствіе задержанія кровотеченія изъ геморроидальныхъ шишекъ, также входитъ въ сферу дёйствія этого лёкарства и поддается его могущественной силѣ. Оно также чрезвычайно пригодно при катаррѣ мочеваго пузыря, связанномъ съ геморроемъ. Иногда встрѣчаются случаи сперматорреи (непроизвольное истеченіе сѣмени), которые рѣшительно не поддаются никакому обычному способу лѣченія. Въ такихъ случаяхъ тщательное изслѣдованіе больныхъ часто показываетъ существованіе геморроя и запора, которые производятъ раздраженіе; продолжительное употребленіе Коллинсоніи уничтожаетъ причину и въ большинствѣ случаевъ излѣченіе наступаетъ быстро.

Средство это безцённо также для женщинь при всёхъ страданіяхь матки, зависящихь и ожесточающихся оть бользней кишечника и прямой кишки. Въ дисменорреѣ (болѣзненныхъ регулахъ), осложненной запоромъ и геморроемъ, можно вполнѣ положиться на это лёкарство. При тёхъ боляхъ въ груди, которыя такъ часто чередуются съ геморроидальными страданіями, Коллинсонія очень полезна и обыкновенно оказывается цѣлебнымъ средствомъ. Въ сердечныхъ страданіяхъ, когда пульсъ учащается отъ 120 до 140 ударовъ въ минуту и вогда дъйствіе сердца частое, правильное или неправильное, при періодическихь приступахъ угнетенія, дурноты, при одышкѣ, тяжести въ груди. большой слабости и обморокахъ, при чемъ вышепоименованные симптомы ожесточаются отъ возбужденія или движенія, и если больной страдаеть геморроемь, Коллинсонія лучшее средство и быстро уничтожаетъ эти непріятные симптомы. Во всёхъ случаяхъ сердцебіенія, сопровождаемаго плохимъ пищевареніемъ, скопленіемъ газовъ и геморроемъ, лѣкарство это можетъ быть назначено съ полной надеждой на успѣхъ, такъ какъ оно показуется такимъ состояніемъ больного.

Цённость Коллинсоніи во всёхь болёзняхь, связанныхъ съ страданіями отъ геморроя, очевидна. Средство это занимаетъ важное место въ нашемъ лёкарствоведении, оно оказалось целебнымъ въ болѣзняхъ, не поддававшихся никакимъ другимъ средствамъ, и потому значение его какъ цѣлебнаго агента въ геморрондальныхъ страданіяхъ ничуть не преувеличено. Оно драгоцённо для женщинъ и часто повазуется при послёродовомъ запорѣ, при викарной менструаціи съ викарнымъ кровотеченіемъ изъ геморроидальныхъ шишевъ, чувствомъ тяжести и зуда въ прямой вишет и запоромъ, при бъляхъ, сопровождаемыхъ запоромъ и геморроемъ, при поносѣ во время беременности, при чемъ поносъ перемежается съ запоромъ и больная страдаетъ геморроемъ и зудомъ наружныхъ половыхъ органовъ, причиною вотораго является геморрой и запоръ. Во всёхъ вышепоименованныхъ страданіяхъ, свойственныхъ женщинамъ, Коллинсонія неоцівненное средство и часто творить чудеса.

Добавочнымъ указаніемъ для употребленія этого лѣкарства можетъ служить чувство утомленія и постоянной сонливости, желтый налетъ на языкѣ и горькій вкусъ во рту, колики съ накопленіемъ газовъ и топнотой, жженіе и зудъ въ заднемъ проходѣ и легочное кровотеченіе. Кромѣ нуксъ-вомики и сульфура, Коллинсонія аналогична также съ другими цѣнными лѣкарствами; изъ нихъ главныя суть: подофиллумъ пелтатумъ, эскулусъ гиппокастанумъ, гамамелисъ виргиника, діоскорея виллоза и сангвинарія канадензисъ.

Цёльную тинктуру слёдуеть приготовлять съ врёпкимъ алькоголемъ или изъ корня, или изъ всего растенія, и изъ такой тинктуры дёлаются различныя разведенія и дёленія. Наиболёе употребительно x 1 дёленіе и въ большинствё случаевъ даеть превосходные результаты.

## Гомеопатія въ прусскомъ парламентѣ<sup>1</sup>).

#### (Матеріалъ къ исторіи юмеопатіи).

(Изъ «Zeitschrift des Berliner Vereines homöopathischer Aerzte» (iюнь, 1897 г.).

Въ 75 и 78 засёданіяхъ пруссваго парламента былъ возбужденъ нѣкоторыми депутатами, сторонниками гомеопатін, вопросъ относительно этой послёдней. Ниже мы приводимъ точный тексть этихь преній на основаніи офиціальныхь отчетовь засьданій парламента. Въ этомъ отношеніи гораздо болѣе важнымъ кажется намъ оттёнить благосклонное отношеніе правительства въ этому вопросу, чёмъ отрицательное отношение въ нему со стороны Вирхова. Односторонніе узкіе взгляды этого ученаго достаточно извёстны всёмъ, чтобы они могли кого либо изумлять. не пугаетъ та борьба противъ гомеопатін, Насъ нисколько которую онъ ведетъ и будетъ вести до конца своей жизни. Гомеопатія будеть несомнѣнно существовать впредь и по смерти Вирхова. "Органонъ" Ганемана будетъ читаться съ интересомъ всёми приверженцами гомеонатіи, какъ произведеніе, по мыслямъ своимъ значительно опередившее взгляды современниковъ, и тогда, когда целлюлярная патологія Вирхова будеть представлять собою лишь историческій интересь.

Ниже мы передаемъ всѣ пренія, выпуская лишь тѣ мѣста, которыя не имѣютъ отношенія къ гомеопатіи.

Засъдание 4 Мая 1897 г. Ръчь шла объ университетахъ.

\*) Дебаты, приводимые въ настоящемъ отчетѣ, имѣютъ огромное значеніе для гомеопатіи. Конечно, трудно было ожидать, чтобы сторонники ея могли сразу добиться исполненія своихъ требованій — это еще дѣло будущаго, но уже одно публичное обсужденіе въ парламентѣ вопроса объ учрежденіи казедръ по гомеопатіи доказываетъ, что мысль о необходимости узаконенія гомеопатіи уже достаточно созрѣла въ обществѣ.

Въ виду общирности отчета приплось раздѣлить его на 2 части и рѣчь проф. Вирхова протиез гомеонатіи (насъ удивило бы иное отношеніе его къ этому вопросу), въ отвѣтъ предшествующимъ ораторамъ, будеть помѣщена въ слѣдующей книжкѣ. Примъм. Ред. Депутать Pless началь сперва говорить о возрастающихь доходахь ихъ, потомъ сказалъ слёдующее:

"Я задался цёлью обратиться въ г. Министру съ 2-мя просьбами.

"Во-цервыхъ, я обращаюсь въ Министру съ просьбой отврыть въ одномъ изъ нашихъ университетовъ новую клоедру, а именно: казедру гомеопатіи. Милостивые государи, гомеопатическій методъ лёченія настолько разнится отъ обычныхъ и настолько противорвчить послёднимь по взглядамь аллопатовь и другихь, что въ началь своего существованія этоть методь подвергался грубымь насмѣшкамъ со стороны алдопатовъ. Многимъ изъ Васъ, господа, извъстенъ, а мнъ ясно помнится существованіе анекдота такого рода, что одинъ молодой врачъ-гомеопать съ цёлью приготовить разведение одного средства отправился въ Боденскому озеру, вылиль туда эссенцію, а затёмь предприняль еще свадебную повздку, по окончанія которой онъ добыль это средство въ известномъ разведении изъ Немецкаго моря. Такимъ и подобнымъ имъ насмѣшкамъ подвергалась гомеопатія въ началѣ своего существованія. Но она все это вынесла и не смотря на всѣ эти насмътиви дълала быстрые шаги впередъ, такъ что въ настоящее время мы можемъ смёло сказать, что врачи-гомеопаты пріобрѣли значительные успѣхи и пользуются довѣріемъ со стороны многихъ страждущихъ. Все сказанное мною не является следствіемъ моего собственнаго почина; я въ своихъ словахъ выразилъ желаніе моего политическаго единомышленника и друга барона Heereman'a, который, какъ Вамъ извѣстно, не могъ быть на сегодняшнемъ засёданіи всябдствіе нездоровья. Я хочу только прибавить, что его желаніе находится въ соотвётствія съ моимъ взглядомъ по этому вопросу и что я вполнѣ сочувствую этому.

"Вторая просьба, съ которой я обращаюсь къ г. Министру, заключается въ томъ, чтобы была учреждена и особая казедра водолѣченія. Водолѣченіе, милостивые государи, не новость, оно уже давно существуетъ. Но до сихъ поръ не было такого представителя этой системы, который бы былъ подобенъ пастору Kneipp'у въ Wörrishofen'ѣ, усовершенствовавшему эту систему. Этотъ послѣдній собиралъ вокругъ себя группу врачей не съ одной цёлью лишь показать имъ основы этой системы л'вченія, но онъ старался побуждать своихъ учениковъ усовершенствовать и поставить ее на вполн'в научную почву. Мн'в кажется, такія стремленія къ достиженію этой цёли должны прилагать всё тв, которые заинтересованы въ облегченіи физическихъ недуговъ страждущаго человёчества.

"Переходя въ изложенію нёвоторыхъ фавтовь, служащихъ въ обоснованію моихъ просьбъ, я долженъ раньше замѣтить, что я этимъ вовсе не хочу критиковать теперешніе методы лівченія. Я поставлю въ этомъ отношения передъ Вами на видъ два факта, которые я лично замётиль и которые всёмь Вамь извёстны, и изъ этихъ фактовъ постараюсь вывести нёкоторыя завлюченія. Современная внутренняя терапія имбеть въ своемь распоряжении такую массу средствъ, что врачи благодаря этому теряются. Вслёдствіе этого нёсколько лёть тому назадъ появился, какъ Вамъ извъстно, медицинскій словарь, который служить путеводителемь врачу при выборя средствъ. Съ другой стороны я долженъ Вамъ указать на то, что методы лѣченія въ теченіе послѣднихъ 50 лѣтъ настолько измѣнились, что въ нѣкоторыхъ случаяхъ методы лѣченія, нынѣ употребляемые, прямо противоположны тёмъ, которые раньше употреблялись: По всей въроятности болъе старымъ изъ Васъ извъстно, что кровопусканіе въ то время было настолько въ ходу, что врачи буквально безъ него не могли обойтись. Находились врачи, воторые были того мнѣнія, что вровопусканіе необходимо баждому человѣку весною. Теперь все это ученіе прошло безслѣдно, такъ что когда ифсколько лфть тому назадь стартій врачь одной больницы въ Кельнѣ велѣлъ сдѣлать кровопусканіе, никто изъ врачей не согласился это выполнить и приплось прибъгнуть въ помощи фельдшера и лъкарскаго помощника. Далъе, я вамъ укажу на л&ченіе больныхъ оспой. 50 лётъ тому назадъ учили, что оспенныхъ больныхъ надо изолировать, помещать въ комнате съ возможно высокой температурой, въ которой окна были бы наглухо закрыты и такимъ образомъ поступать до выздоровления. Въ настоящее время существують прямо противоположные взгляды. Больной осной пом'ящается въ комнатъ съ низкой температурой.

хорошо провѣтриваемой, такъ что теперешнее лѣченіе совершенно иное. Тавимъ образомъ, господа, если медицина толерантно относится во многимъ ученіямъ, которыя очевидно противорѣчать ей, то я думаю, что всв интересующіеся лѣченіемъ страданій больныхъ присоединятся въ монмъ просьбамъ. И на основания того, что мы слышали, мы можемъ, кажется, питать надежду, что г. Министръ] Народнаго Просвещенія по крайней иврѣ внимательно разсмотрить эти просьбы. Мы неодновратно слышали — и притомъ изъ устъ самаго г. Министра, что онъ прилагаетъ всѣ усилія для упорядоченія различныхъ свстемъ научнаго харавтера такъ, чтобы ни одна не преобладала надъ другой, а чтобы каждая могла независимо существовать. Г. Министръ Народнаго Просв'ещия весьма точно выразился, сказавъ, что не желаетъ монополія для одной какой-нибудь системы. Если, господа, такимъ образомъ для всёхъ научныхъ системъ будетъ существовать особаго рода привиллегія самостоятельности и независимости своего существованія, то я думаю, что такая привилдегія должна существовать и тамъ, гдѣ главнымъ интересонь является облегчение страданий больного и потому еще разъ предлагаю на разсмотрѣніе г. Министра свои просъбы, удовлетворение которыхъ принесетъ, по моему мивнию, пользу страждущему человѣчеству."

Послѣ цѣлаго ряда вопросовъ относительно жалованія профессорамъ, директоръ министерства д-ръ Althof произнесъ рѣчь слѣдующаго содержанія:

"Только что нёкоторыми депутатами, а именно: г-номъ Pless'омъ, д-ромъ Friedberg'омъ, а еще раньше ихъ депутатомъ барономъ v. Heereman'омъ былъ поднятъ вопросъ объ учрежденіи новыхъ каоедръ на медицинскихъ факультетахъ, между прочимъ каоедры гомеопатіи. Этотъ вопросъ съ различныхъ сторонъ былъ неоднократно вносимъ на разсмотрёніе парламента. Если мы удовлетворимъ всё эти просьбы, то окажется, что на медицинскомъ факультетъ очутится несмётное число каоедръ. Я Вамъ, милостивые государи, приведу этотъ списовъ, за полноту каковаго я ручаться Вамъ все-таки не могу: гидротерапія, гомеопатія, дёченіе противъ скопленія жира, органотерапія, климатолёченіе, вегетаріанизмъ, массажъ и гимнастива, молочное личеніе, сывороточное личеніе, кумысоличеніе, личеніе кефиромъ, виноградное лѣченіе, лѣченіе при помощи откармливанія, лѣченіе голоданіемъ, бальнеотерапія. Я этимъ не хочу сказать, мнлостивые государи, что подобныя требованія и стремленія не имѣютъ вовсе raison d'être; нѣтъ, въ тѣхъ требованіяхъ и просьбахъ, которыя были сегодня внесены на разсмотрение, заключается весьма много существеннаго. Я самъ во всемъ этомъ несвёдущь и потому обратился за разъясненіемь въ дюдямъ компетентнымъ и на основании этого категорически могу высказать ту мысль, что полное удовлетвореніе всёхъ предъявленныхъ требованій и просьбъ будетъ имѣть мѣсто тогда, когда будетъ обращено больше вниманія на наши медицинскіе факультеты въ смыслѣ расширенія курса общей терапіи; въ программу послѣдней входить изучение различныхъ методовъ лѣчения, между прочимъ въ ней должно быть отведено мъсто и гомеопатіи и гидротерапіи. Отчасти и теперь уже обращають особое вниманіе на эти предметы въ клиническихъ девціяхъ многихъ университетовъ; но можно еще больше сдёлать въ этомъ направленіи. И когда въ болфе многолюдныхъ университетахъ будуть читаться особыя левціи по всёмъ этимъ предметамъ, то общее медицинское преподавание несомнённо много отъ этого выиграетъ и по возможности всъ просьбы будутъ удовлетворены."

Послѣ цѣлаго ряда замѣчаній депутатъ Spahn такъ заключилъ свою рѣчь:

"Господа, разъясненія, данныя намъ заступающимъ мѣсто Министра Народнаго Просвѣщенія въ сегодняшнемъ засѣданія относительно гомеопатіи, даютъ право предполагать, что вопросъ этотъ, въ которому прошу Васъ серьезно отнестись, въ своромъ времени будетъ разрѣшенъ. Изъ словъ заступающаго мѣсто Министра я завлючилъ, что вопросъ этотъ въ Министерствѣ не оставленъ безъ вниманія. Изъ перечня различныхъ высвазанныхъ взглядовъ я вывожу заключеніе не только о необходимости и важности этого вопроса, но и о томъ, что необходимость эта будетъ уважена". (Аплодисменты въ центръ).

Послѣ этого депутатъ Wolczyk произнесъ слѣдующую рѣчь:

"Разбираемымъ вопросомъ, поднятымъ въ началѣ сегодняшняго засѣданія моимъ другомъ Pless'омъ, Министерство должно было бы болѣе интересоваться, но слѣдуетъ по справедливости отмѣтить, что заступающій мѣсто Г-на Министра Народнаго Просвѣщенія не отнесся въ нему пренебрежительно.

"Господа, достойно благодарности то обстоятельство, что медицинская правительственная часть высказала такую ревность относительно требованій гигіены, именно въ отношеніи профилактики болёзней; Министерствомъ было принято во вниманіе все то, что въ послѣднее время по этому вопросу было пріобрѣтено наукой и все то, что влонилось въ лёченію различныхъ болёвней, напр. серотерапія. Правительство энергично принялось за это дѣло. Оно учредило въ Берлинѣ особое учрежденіе для провърви данныхъ серотерапіи, которое состоитъ подъ руководствомъ профессора. Все это безъ сомнѣнія достойно благодарности. Тѣмъ болье удивительнымъ важется намъ факть, что тоть методъ личенів, который пріобрёль въ теченіе 80-лётняго своего существованія иногихъ приверженцевъ, обратилъ на себя гораздо меньше вниманіе того-же правительства. Этимъ методомъ личенія является гомеопатія. Въ отношенія послёдней въ Пруссіи не пошли дальше того, что было сділано въ 1843 г., когда было разришено врачамъ приготовленіе и отпускъ лъкарствъ; одно время хотъли и это запретить, потомъ опять разръшили. Понятно, почему такъ мало дѣлали для этого метода лѣченія: противъ него ополчились всѣ, и нужно было долго ждать, пока эта борьба утихнеть. У меня здёсь находится бнига изъ нашей библіотеви, благодаря которой я основательно ознакомился съ этимъ вопросомъ, и я рвшиль внести его на разсмотрвніе послё того, какь со стороны медицинской части я зам'тиль полное игнорирование его. Я взяль нэъ библіотеки 2 книги. Одна изъ этихъ книгъ принадлежитъ перу д-ра Амеке; книга эта довольно объемистая. Въ первой части этого сочинения говорится объ основахъ гомеопатия, какъ метода лъчения; во второй-же части говорится о той борьбв, которую вели противь нея. Вторая книга является контрастомъ по отношению къ первой: книга эта сочинение д-ра Коерре. Вы не будете требовать отъ меня, чтобы я Ванъ передавалъ все содержание этихъ сочиненій. Это не діло парламента. Разобрать эти сочиненія должны люди науки-врачи. Я хочу только указать на то, что въ пользу гомеопатіи говорять повседневные опыть и наблюденія. Такимъ опытомъ располагаютъ многіе изъ насъ; можетъ быть всв сдълали такія наблюденія на себъ или на близкихъ. Но разсмотримъ наблюденія, которыя гомеопаты производили въ раздичныхъ больницахъ. Въ этомъ отношеніи я заимствовалъ нёкоторыя данныя изъ довлада о гонсопати, написаннаго для парламента. Въ этомъ докладъ заключается между прочимъ слъдующее: Въ Нью-Іорвѣ въ 1894 году имѣлось всего 7 гомеопатическихъ больниць, въ Филадельфіи 3, въ Питсбургѣ, Чиваго, Бостонѣ существовали больницы на 200 вроватей. Наблюденія, которыя были сдёланы въ этихъ больницахъ, также такъ приведены. Въ подробности все это я приводить не могу, такъ какъ не имею права слишкомъ злоупотреблять вашимъ временемъ; упоминается о госпиталѣ въ Парижѣ. Данныя относятся въ 1849 и 1851 гг.: У 3724 больныхъ, пользованныхъ алдопатами, <sup>0</sup>/0 смертности равнялся 11, у 4663 же больныхъ, пользованныхъ гомеопатами --- 8,5.

"Далбе приводятся тамъ сравнительныя вычисленія изъ другихъ больницъ, напр. изъ больницы въ Будапештв, а также вычисленія по отдѣльнымъ болѣзнямъ. Напр. при воспаленіи легкихъ у аллопатовъ смертность равнялась 25,4<sup>0</sup>/0, а у гомеопатовъ 6,5<sup>0</sup>/0; при туберкулезѣ легкихъ и эпизоотическомъ воспалении легкихъ у аллопатовъ смертность равнялась 55,8<sup>0</sup>/0, между тѣмъ какъ у гомеопатовъ-32,1°/о и т. д. Мы согласны съ тѣмъ, что цифры эти не имѣють большой доказательной силы, ибо при сравнительной оцёнкѣ такихъ фактовъ играютъ роль многіе друrie факторы, а не одни только употребляемыя лѣкарства; большое значение имфетъ то обстоятельство, въ какой стадии развитія болѣзни больной прибыль въ больницу; гдѣ находится больница; играетъ роль и влиматъ и много другое, тавъ что сами по себѣ цифры эти не имѣютъ большой доказательной силы, но оні; по крайней міріє не говорять противь гомеопатическаго лфченія.

"Въ добладъ сообщается о наблюденіяхъ, сдъланныхъ въ

Лондонѣ и касающихся лѣченія холеры гомеопатическимъ способомъ; нѣкоторое число экземпляровъ этихъ записокъ предоставлено въ мое распоряженіе. Если кто-либо ивъ васъ господа, пожелаетъ имѣтъ такой экземпляръ для справки, то можетъ ихъ взять на моемъ пюпитрѣ. Еще на одно обстоятельство я хочу обратить ваше вниманіе а именно на то, что общество страхованія жизни, для которыхъ главнымъ образомъ пграютъ роль деньги, удешевляютъ на  $10^0/_0$  свои преміи тѣмъ лицамъ, которыя лѣчатся гомеопатіей.

"Первымъ изъ страховыхъ обществъ — читаемъ мы въ этихъ запискахъ — пришло къ такимъ практическимъ выводамъ Лондонское общество страхованія жизни, которое уменьшило до 10<sup>0</sup>/<sub>0</sub> страховыя преміи лицамъ, пользующимся гомеопатіей. (*Слушайте! Слушайше!*). Нѣчто подобное, какъ видно изъ записокъ, дѣлалось въ Америкѣ. Далѣе въ докладѣ говорится: "Можно относительно достоинства статистическихъ данныхъ думать различно. Безъ сомнѣнія самымъ добросовѣстнымъ путемъ добытыя статистическія данныя заключаютъ массу ошибокъ. Какъ трудно наир, несмотря на множество цифровыхъ данныхъ, получить истинное понятіе о достоинствѣ антидифтеритной сыворотки. Все это вполнѣ принято въ соображеніе и за него ручается между прочимъ д-ръ Боянусъ, этотъ достойный Несторъ гомеопатіи въ Россіи, въ своемъ сочиненіи, откуда заимствованы эти статистическія данныя".

"Позвольте мић еще прочесть изъ этихъ записовъ нѣкоторыя мѣста:

"Въ настоящее время основаны гомеопатическія больницы, напр. въ Дрезденѣ, Мюнхенѣ, Вюртембвргѣ. Въ Вюртембергѣ есть даже одинъ членъ медицинскаго правленія при министерствѣ, который занятъ исключительно дѣлами по гомеопатіи. Въ Будапештѣ учреждена казедра гомеопатіи. Число врачейгомеопатовъ въ Германіи достигаетъ 300, а въ Америкѣ доходитъ до 12000. Это не самозванные врачи, но лица, выдержавшія государственный экваменъ послѣ прохожденія ими 5 пѣтнято курса".

"Заступающій місто г. Министра привель массу методовь

лёченія и послё всего этого замётель: ну что-же, не должны-ли мы для всёхъ этихъ методовъ учредить особыя кафедры? но вѣдь это-же невозможно! Нисколько, господа, не удивительно то обстоятельство, что появляются все новые методы личения. Вси они имѣютъ въ виду возвратить человѣку драгоцѣнное благо, которымъ мы дѣйствительно можемъ пользоваться въ нашей жизни, а именно здоровье. Медицина зиждется на отврытіяхъ. Ей посвящають свои силы люди, обладающие талантомъ и познаніями, они дёлають изслёдованія и открытія. Являются все новые и новые методы, но отъ многихъ изъ нихъ приходится впослёдствія отказаться. Гомеопатія-же заслуживаеть гораздо большаго вниманія въ себѣ, ибо со времени возвѣщенія главнаго ея принципа similia similibus прошло 100 лёть, а со времени введенія его въ практику 80-90 лёть; за это время гомеонатія пріобрятала постоянно все большее число приверженцевъ; почти во встать слояхъ общества, какъ въ высшихъ такъ и нисшихъ. она находить отвликъ.

"Г. Министръ сказалъ: мы учредниъ болѣе совершенную казедру общей терапін. Спасибо за это, если нельзя учредить особой канедры по гомеопатии. Но этимъ дѣло не псчерпывается: этоть методь леченія должень быть практически испробовань и изслѣдованъ. Для этого необходимо устроить больницу, въ которой больные лѣчились бы по этой системф. Тогда можно будеть сказать утвердительно, годится-ли этогъ методъ лёченія или нёть. Въ видѣ фонда для устройства такой больницы уже собрана. сколько я знаю, извѣстная сумма денегъ частнымъ путемъ, и я покорнѣйше прошу правительство способствовать этому дѣлу. Когда будеть основана такая больница, можно будеть обстоятельно изсябдовать гомеопатическій способъ ябченія. Посябдній имбеть много противниковъ среди ученыхъ, врачей, профессоровъ и нельзя иначе удостов фриться въ в фрности или нев фрности этого метода, въ его раціональности или несообразности, какъ послѣ клинической провърви. Того же требуетъ и одинъ французскій гомеопать, воторый говорить: "Если гомеопатія въ дъйствительности представляеть собою то, за что ее выдають ея приверженцы, то игнорпрование ея составляетъ измъну человѣчеству; если-же дѣло вовсе не такъ обстоитъ, то опять таки составляеть измену человечеству то обстоятельство, что не срывають съ нея маску и не выставляють ее въ истинномъ свътв. Не даромъ, господа, говорятъ: "universitas literarum". Въ Университетахъ должны преподаваться всё человёческія знанія. Когда гомеопатія будеть преподаваться въ Университетахъ, въ противоположность тому, что до сихъ поръ происходить, то это послужать руководящимъ началомъ для многихъ. Тѣ врачи, которые посвящають себя въ настоящее время гомеопатіи, не одного учителя, который руководиль бы ихъ имѣють ни занятіями и знаніемъ котораго они могли бы пользоваться; для нихъ не существуетъ государственныхъ или подъ государственнымъ контролемъ состоящихъ клиникъ, гдѣ бы они могли совершенствоваться; они предоставлены самимъ себъ. Наконець, я хочу сказать нёсколько словь относительно гомеопа-

тіи въ ветеринаріи. Между нами находится значительное число сельскихъ хозяевъ, которые замътили, что гомеопатія приноситъ значительную пользу нашимъ домашнимъ животнымъ. (Совершснно върно! на скамъяхъ правой).

"Нѣвоторые говорять: благодаря гомеопатія дѣйствительно выздоравливають многіе, но главную роль туть играсть діэта и внушеніе. Въ отношеніи къ животнымъ послѣднее не имѣетъ вовсе мѣста. Что-же касается діэты, то каждый больной долженъ непремѣнно соблюдать соотвѣтствующую діэту. Другіе говорять: гомеопатическаго дъйствія лъкарствъ научнымъ путемъ нельзя вовсе доказать. Для больнаго совершенно безразлично, можно-ли научно доказать действіе известнаго средства. Больной желаеть лишь выздоровѣть. (Совършенно върно!). Господа, я резюмирую слёдующими словами: провёряйте все и оставьте для себя наилучшее и полезное. Я убъдительно прошу медицинское правленіе не пропускать мимо ушей все то, о чемъ сегодня говорилось, ибо дѣло идеть о нашемъ здоровьи. Ruperto crede experto. Я многое лично видёль и испыталь, и за то могу ручаться, что это дёло возбуждаеть во мнё все большій интересь. Слёдуеть надёяться, что государство приложить всё старанія въ разъясненію этого вопроса о гомеопатія. (Аплодисменты).

(Окончание слъдуетз)

## Новости медицины.

Новое приминение арниковаю масла. При тугости и болѣзненности мышцъ, происшедшихъ отъ злоупотребленія велосипедной ѣздой, игрою въ мячъ (Footbal) и другими подобными упражненіями, хорошо помогаетъ массажъ пораженныхъ частей съ арниковымъ масломъ. Мѣстное употребленіе его при ревматизмѣ, причиненномъ сыростью, тоже оказывается весьма полезнымъ. ("The New Eugland Medical Gazette", іюль).

Plumbum phosphoricum при спинной сухоткъ (tabes dorsalis). Д-ръ Lilienthal на основаніи нѣсколькихъ опытовъ хвалитъ это средство при tabes dorsalis предпочтительно передъ другими препаратами свинца, преимущественно въ преатактической стадіи, которая обыкновенно сопровождается сильными болями. Въ случаяхъ, въ которыхъ можно подозрѣватъ существованіе сифилиса, нужно также примѣнять и Kali jodat., но въ низкихъ разведеніяхъ. ("Med. Century", V.).

Phellandrium aquaticum 2 при боляхз грудей. Средство это оказываеть очень хорошее дъйствіе при боляхъ грудей, наступающихъ вслѣдъ за кормленіемъ ребенка. При появленіи же болей, идущихъ отъ соска къ спинъ, въ началѣ кормленія болѣе при10денъ Croton tiglium 4. ("Leipz. popul. Zeitschrift" № 13—14).

Продолжаемъ знакомить читателей съ результатами опытовъ примпненія тубсркулина R. Во "Врачв" (№ 27) находимъ объ этомъ слѣдующій реферать:

"Въ "Deutsche medic. Wochenschrift" (8 іюля) начался рядъ статей о льченіи новыма туберкулинома. Пока, на наша взгляда, нъта ничего сколько нибудь объщающаго. Д-ръ Bussenius, въ клиникѣ проф. Fränkel'я пользовалъ туберкулиномъ 19 больныхъ, изъ коихъ 15 уже закончили лѣченіе; у одной больной, дошедшой до <sup>1</sup>/8 млгрм. за разъ, пришлось прекратить лѣченіе (у

одного больнаго, сверхъ того, пришлось остановиться въ лёченіи на нѣсколько дней изъ за появившагося вровохарканія, котораго прежде, повидимому, не было); трое еще продолжають личение. У 4 больныхъ была волчанка, у 2 только бугорчатка легкихъ, у 12 бугорчатка гортани и у 1 "приступы удушья" (съ бугорковыми палочками въ мокротф). Изъ всёхъ 19 больныхъ только у одной, имъвшей волчанку носа, легкія были здоровы. 15 больныхъ, завончившихъ лѣченіе, получили 314 впрыскиваній (4 еще продолжающіе ліченіе — 20). Эти 15 больныхъ получили, въ общей сложности, 125,27 к.с., т. е. 1252,7 млгрм. плотнаго вещества. Всего истреблено 125,46 к. с. туберкулина на 1066,75 марки. Наибольшее число впрыскиваній у 1 больнаго было 25, наибольшее количество туберкулина на 1 больнаго 15,276 к.с., а наибольшее воличество на 1 впрыскивание 4 в. с. (40 млгрм. илотнаго вещества). Общая реакція была различна и при томъ неодинакова для различных стклянок туберкумина даже у одного и того же больнаго. Самымъ рёзкимъ явленіемъ было повышеніе температуры: изъ 6 больныхъ, получившихъ туберкулинъ, выиущенный изъ фабрики 11 іюня, у пяти были повышенія до 40,7°, а у одного даже до 41,3<sup>9</sup>! Повышенія сопровождались потрясающими знобами, учащеніемъ пульса и дыханія, разными нервными разстройствами, головною болью, разбитостью, сердцебіеніемъ, подергиваниемъ въ членахъ и т. д. Въ среднемъ, общая реакція продолжалась часовъ 20 после впрысвиванія. Местно авторъ ни разу не видаль нарывовь (впрыскиваемая жидкость всегда была свободна, "какъ отъ возбудителей нагноенія, такъ и отъ живыхъ бугорковыхъ палочекъ"), но изъ 19 больныхъ у 10 получались болёзненныя пропитыванія въ мёстахъ уколовъ: у 8 послё нёкоторыхъ только впрыскиваний, а у 2 послё каждаго. У 2 больныхъ набухали на короткое время и соотвётственныя лимфатическія железы. Пропытыванія держались по ніскольку дней. "Дъйствіе на буюрчатыя пораженія вз легких было до сихз порз такъ измънчиво (eine so variable Grösse), что пока еще нельзя сдълать никакого (? Реф.) сколько нибудь рышительнаю (einigermassen abschliessendes) вызода." Ни исчезновенія, ни даже уменьшенія притупленія надъ пропитанными участвами легкихъ до сихъ поръ

не замѣчено. "Тоже приходится свазать о бугорчатве зева н гортани". Но не получалось и сволько нибудь значительнаго повраснвнія и припуханія дна язвъ, такъ что бояться возможпости опаснаго отека гортани вслёдствіе впрыскиваній, повидимому, нёть основаній. Ни въ одномъ случаё не было такого быстраго улучшенія, чтобы кожно было утверждать, что Втуберкулинъ даеть лучшіе результаты, чёмъ обычные лёкарственные способы лёченія. Проф. Schultse и Bohland въ Боннё лёчици туберкулиномъ R 9 чахоточныхъ, отъ 1 до 2 мъсяцевъ. "Такихъ ухудшеній, какія нер'ядко бывали при употребленіи прежняго туберкулина, даже и въ малыхъ количествахъ", на этотъ разъ не было вовсе. Впрочемъ, у одного больнаго пришлось превратить лѣченіе изъ за начавшагося, въроятно, бугорчаточнаго поражения гортани, — у другого лёченіе было превращено, такъ какъ вскорѣ послё первыхъ впрыскиваній развился понось-, весьма вёроятно, на почвѣ бугорчатви". У 4 больныхъ не произошло нивавихъ измёненій. У 1 улучшились сухой плеврить и общее состояніе. У остальныхъ 2, пользованныхъ на ходу, получилось улучшение, а у одного изъ нихъ даже прошло сильное воспаление надхрящницы черпаловидныхъ хрящей. И у Fränkel'я, и у Schultze лѣченіе велось строго по Коху; согласно съ его же требованіями, по возможности, подбирались и больные. — Д-ръ Langerhans у одного нелихорадочнаго чахоточнаго съ ограниченнымъ пропитываніемъ въ правомъ легкомъ, небольшой язвой на надгортанникъ и набухлостью голосовыхъ связокъ примёнилъ впрыскиванія R-туберкулина. Было сделано 15 впрыскиваній. После каждаго реакціонная лихорадка становилась все сильнѣе и сильнѣе. Лѣченіе продолжалось недёль 6 и вончилось смертью. Всврытіе: вся внутренняя поверхность гортани разрушена, свёжій творожистый бронхить въ обоихъ легкихъ и общая просовидная бугорчатка. Пе выводя заключенія изъ одного случая, Langerhans подчеркиваеть, однаво, что дъйствіе новаго туберкулина вполнъ напоминаетъ дъйствіе стараго".

Комментарія, мы полагаемъ, излишни. Скажемъ лишь, что если Вирховъ находитъ нужнымъ предостерегать отъ постройки особыхъ, государственныхъ, гомеопатическихъ больницъ<sup>1</sup>), то мы бы сочли прямо необходимымъ предостерегать отъ испытанія на людяхъ, да къ тому же больныхъ, такихъ опасныхъ средствъ, какъ туберкулинъ R., который несомиѣнно будетъ сданъ въ архивъ прочихъ "новѣйшихъ" средствъ аллопатическо-фабричной промышленности, являвшихся и исчезавшихъ, точно метеоры, на врачебномъ горизонтѣ. Больно лишь, что это каждый разъ не обходится безъ массы человѣческихъ жертвъ.

Рака тыла матки считается нечастымь. Д-ръ С. Б. Быховскій, разбирая этотъ вопросъ, высказываетъ инфніе, что начальныя ступени рака въ тълъ матки просматриваются, такъ какъ по клинической картинѣ ихъ принимають за эндометриты; послѣдніе, если тянутся долго, могуть переходить въ аденому. Авторь приводить двё исторіи болёзни. І. Замужняя 28 лёть. Мёсячныя съ 13 лътъ, черезъ 4 недъли, по 7 дней, обильныя, съ болями въ низу живота. Замужемъ 11 лёть. Вскорё послё замужества типь мѣсячныхъ измѣнидся: онѣ стали чаще прежняго, обильнѣе и съ болѣе снаьными болями. Время отъ времени стали появляться сильныя вровотеченія, сменявшіяся задержкой месячныхъ. Авторъ нашель полипозныя разращенія на всей слизистой оболочкі матки. Послё выскабливанія удаленныя массы были подвергнуты микроскопическому изслёдованію и оказались сосудножелёзистымь ракомъ. Спустя нёкоторое время авторъ удалиль у больной всю матву. - II. Больная 26 явть. Первыя месячныя на 14 году, черезъ каждыя 4 недбли, по 5-6 дней, въ умбренномъ количествѣ. Авторъ былъ призванъ въ больной по случаю выкидыша: остатен послёдняго были удалены, а матеа промыта слабымъ растворомъ борной кислоты. Больная скоро выздоровёла. Спустя нъвоторое время у нея появились обильныя били. Матка оказалась чрезвычайно вялою, съ широко зіявшимъ отверстіемъ канала шейки; вокругъ устья имблась громадная, пышная ссадина. Явленія эндометрита туго поддавались обычнымъ пріемамъ лёченія. Авторъ предложнать больной произвести выскабливаніе, на

<sup>&</sup>lt;sup>1</sup>) какъ онъ выразнася въ недавнихъ преніяхъ въ прусской палатѣ депутатовъ.

которое она и согласилась. Сливистая оболочка детно инскабливалась и состояля изъ мелкополипозныхъ разращеній, которыя при микроскопическомъ изслёдованія оказались желёвистымъ ракомъ. Пришлось въ дальнёйшемъ удалить всю матку. — Д-ръ Быловский совётуетъ поэтому весьма тщательно относиться въ наждому случаю слишкомъ обильныхъ и продолжительныхъ мёсячныхъ, неправидьныхъ, часто повторяющихся вровотетеній, затяжныхъ эндометритовъ, въ особенности у молодихъ, нерожавшихъ особъ. Въ такихъ случаяхъ, по миёнію автора, обязательны выскабливаніе слизистой оболочки матки и микроскопическое изслёдованіе выскобленныхъ массъ. При указаніяхъ на злокачественное пораженіе слизистой оболочки нужно немедленно удалить всю матку. (Журналъ акушерства и женскихъ болёзней, январь).

Хроника.

5 8

Изъ доставленнаго намъ отчета Варшавскаго общества по слѣдователей гомеопатіи за 1896 г. видно, что оно продолжаетъ успѣшно развиваться и тѣмъ, конечно, не мало способствуетъ распространенію гомоопатіи въ Варшавѣ, а оттуда во всемъ Царствѣ Польскомъ. Оборотъ аптеки за истекшій годъ равнялся 11,459 р. 03 коп., чистой прибыли очистилось 2,443 р. 60 к. Отъ больныхъ за совѣты въ лѣчебницѣ Общества съ августа 1896 г. до конца года поступило 451 р. 25 коп.; количество больныхъ за весь годъ 4885.

Ихъ Сіятельства г. Варшавскій Генералъ-Губернаторъ, Свѣтлѣйшій Князь А. К. Имеретинскій и его супруга избраны почетными членами Варшавскаго Общества послѣдователей гомеопатіи. Принявъ депутацію отъ Общества, Его Сіятельство благодарилъ за избраніе и обѣщалъ Обществу свое покровительство.

Въ редакцію доставленъ экземляръ Устава гомеопатической лъчебницы для приходящяхъ больныхъ въ г. Вильнъ, утвержденнаго Министерствомъ Внутреннихъ Дълъ 22 марта сего года.

822

\$ 11 устава предоставляеть лёчебницё право устройства при ней аптеки съ вольнымъ отпускомъ лёкарствъ.

Намъ сообщаютъ, что 24 августа въ г. Кіевѣ будетъ праздноватъся 50-лѣтній юбилей врачебной дѣятельности врачагомеопата, Дѣйствительнаго Статскаго Совѣтника Ивана Афанасьевича Надеждина.

Въ № 27 газеты "Врачъ" въ невродогическомъ спискѣ врачей напечатано слёдующее: "Въ своемъ имёнія въ Самарской губернии умеръ одинъ изъ старвиникъ гомеопатовъ Россіи Карлъ Карловичъ Боянусъ, родившійся въ 1818 году, а званіе врача (увы!) получившій въ Москвѣ. Въ концѣ 50-хъ годовъ покойный завёдываль удёльной больницей въ Нижнемъ Новгородѣ. Въ началѣ 60-хъ годовъ онъ переселился въ Москву, гдъ имъль большую практику, а съ 1885 года жилъ у себя въ деревнъ". Мы привели эту выписку изъ газеты "Врачъ", чтобы выразить наше недоумъніе по поводу прибавки "увы!". Не знаемъ, что этимъ хотѣла изобразить почтенная газета, но несомнѣнно, что подобное сведеніе личныхъ счетовъ съ покойнымъ во всякомъ случат неумъстно и неделикатно въ "некрологв" его. Въ выноскѣ въ "некрологу" газета отмичаетъ, что "д-ра Боянуса въ Россійскомъ Мед. Спискѣ на 1896 г. мы не нашли". Отсюда можетъ лишь слёдовать, что д-ра Боянуса въ "Мед. Спискв" почему нибудь не оказалось, но что онъ былъ не самозванець врачь, а дъйствительный врачь слёдуеть хотя бы изъ того, что, не будь онъ врачемъ, онъ не могъ бы въ теченіе 10-ти лёть завёдывать удёльной больницей въ Нижнемъ Новгородѣ.

Въ томъ же Ж газеты "Врачъ" по поводу сообщаежаго ею мнѣнія Вирхова о гомеопатіи, что послѣдняя есть "чисіѣйшабезсмыслица" имѣется редакціонная выноска слѣдующаго содержанія: "Кстати о гомеопатахъ. Нѣкоторые товарищи спрашивали насъ, почему мы не отвѣчаемъ на брань противъ насъ врачейгомеопатовъ? — Мы искренне убѣждены, чта *орачъ* можетъ сдѣя наться гомеонатомъ только по двумъ причинамъ, или вслёдствіе невѣжества, забывъ все, чему когда то училси, или изъ за желанія угодить невѣжественной толпѣ, въ которой такъ много любителей гомеопатіи, и при томъ власть имущихъ. Ни въ томъ, ни въ другомъ случаѣ онъ не заслуживаеть, чтобы ему отвѣчали врачи, уважающіе себя и свое сословіе. Можно при случаѣ исправить ту или другую клевету гг. гомеопатовъ, но унижаться до спора съ ними—нельзя". Оставляемъ на совѣсти почтенной редакціи "Врача" и вопросъ о томъ, насколько все это соотвѣтствуетъ дѣйствительному положенію вещей. Скажемъ лишь, что мы слишкомъ еще уважаемъ эту газету, чтобы повѣрить, что приведенная цитата о гомеопатахъ была ея "искреннимъ убѣжденіемъ"...

Проф. Jaccoud уже иного лють подчеркиваеть нёкоторыя противуноказанія для назначенія салициловокислаю натра при остромь сочленовномь ревматизмь. Противунокаванія эти заключаются въ осложненіяхъ со стороны внутреннихь органовъ. Салициловокислый натръ, по наблюденіямъ Jaccoud, не только не излёчиваеть и даже не предупреждаеть подобныхъ осложненій, а, напротивъ, можетъ благопріятствовать ихъ развитію. Такъ, онъ можетъ содёйствовать появленію черепно-мозговыхъ явленій; и потому, какъ только у больнаго появляется хотя бы и небольшой бредъ, нужио тотчасъ-же прекратить пріемы салициловокислаю натра, — даже и въ томъ случаѣ, если бредъ этотъ объусловиввается алкоголизмомъ или истеріей <sup>1</sup>). ("Journal de médeci ne et de chirurgie pratiques"; "Врачъ", № 25, 1897 г.).

324

<sup>&</sup>lt;sup>1</sup>) Въ практакъ можеть возникнуть и такой вопросъ, позеолително и дазать сацилиловокислый натръ кормящей ирудно? Поэтому небезъвитересно слъ́дующее наблюденіе проф. S. Remy (въ Нанси). У недавно родившей женщины, кормившей своего ребенка грудью, вдругь начался острый сочленовный ревматизмъ въ лѣвомъ плечевомъ сочленении. Былъ прописанъ салициловокислый натръ, по 2 грм. въ сутки, быстро оказавшій свое благотво рное вліяніе на болѣзнь (какъ долго онъ давался, ивъ реферата, которымъ мы пользуемся, невидно; реф.). Ребенокъ, повидимому, нисколько не пострадалъ и прибывалъ въ въ́сѣ. Только у самой больной послѣродовыя кровянистыя очищенія были обильнѣе обыкновеннаго, но легко уступили горичимъ впрыскиваніямъ въ рукавъ ("La Semaine médicale", 9 іюня).

Въ Копенгагенскомъ Врачебномъ Обществѣ д-ръ Jacobaeus читалъ докладъ о лактофениню и, между прочимъ, подчеркнулъ, что теперь почти при каждомъ новомъ средствѣ предлагающіе его увъряють, будто бы оно не оказываеть никакихъ побочныхъ вліяній, но увѣренія эти почти всегда оказываются ложными". Такъ, и восхваляемый многими Лактофенинъ несвободенъ отъ подобныхъ вліяній. Изъ литературы извѣстно, что онъ вызываетъ иногда рвоту (Jaksch, Strauss) и очень часто сильный поть; наблюдали тавже сыпи (Strauss), синюху (Roth), упадовъ силъ (Köbl, Riedl) и, наконецъ, въ 3 случаяхъ картину, похожую на катарральную желтуху. Въ одномъ случат Jacobaeus'а желтуха развилась отъ сравнительно очень небольшихъ пріемовъ лавтофенина. Газовщику, страдавшему хроническимъ алкоголизмомъ, противъ сильныхъ болей въ правой рукѣ былъ прописанъ лактофенинъ, по 0,5 грм. утромъ и вечеромъ. Послъ 14-дневнаго употребленія у больнаго развились лихорадка и желтуха. Лактофенинъ былъ отмѣненъ, и спустя недѣлю желтуха прошла. Јасоbaeus не сомнѣвается, что въ данномъ случаѣ было не случайное совпадение, а д'виствительно обусловленная лактофснином жслтуха, ибо описанный случай быль у него не единственный; въ больниць, гдь онъ работаль, было еще 5 подобныхъ-же случаевъ. ("Therapeutische Wochenschrift", 13 iюня).

По послёднимъ извъстіямъ изъ Индін чумная эпидемія почти повсемъстно ослабъла, и въ странѣ начинаетъ воцаряться спокойствіе. Тёмъ не менѣе опасность для Европы, повидимому, еще не миновала, благодаря взрыву чумы въ Джеддѣ, на Красномъ морѣ, гдѣ было уже 6 смертныхъ случаевъ. Турецкое правительство принимаетъ энергичныя мѣры, чтобы обезвредить новое гнѣздо, что по мѣстнымъ условіямъ дѣло далеко не легкое. ("The Lancet"; "Врачъ", № 25, 1897 г.).

#### Открыта полугодовая подписка

#### (ВТОРАЯ ПОЛОВИНА 1897 Г.)

на ежедневную политическо-литературную и общественную газету

## VIII годъ "РУССКІЙ ЛИСТОКЪ" VIII годъ изданія. "РУССКІЙ ЛИСТОКЪ" изданія.

выходящую безъ предварительной цензуры.

## ЗА ШЕСТЬ МЪСЯЦЕВЪ **З** РУБ. **50** КОП. ЗА ТРИ МЪСЯЦА **2** РУБ.

"Русскій Листокъ" издается, не смотря на свою крайне дешевую подписную цёну, въ формать самыхъ большихъ и дорогихъ столичныхъ газетъ. Программа изданія на столько же общарна, какъ и во всёхъ большихъ газетахъ, и "Русскій Листокъ", слёдя самымъ, тщательнымъ образомъ за текущею политическою и общественною жизнью, даетъ отвёты на всё вопросы современнаго дня. Ежедневно въ фольетонахъ газеты печатаются бытовые, исторические и другіе романы, повёсти, разсказы, стихи, а также даются новости иностранной литературы.

Съ подовины іюня начинаются новые романы, начало которыхъ будетъ выслано всёмъ новымъ полугодовымъ подписчикамъ

Адресъ для писемъ: Москва, уг. Срътенки и Рыбникова пер.

Подписка на еженедѣльный журналъ Годъ XVI.

знакомящій читателей съ современною научною разработкой вопросовъ психической области, какъ-то медіумизма (спиритизма), животнаго магнетизма, гипнотизма, ясновидънія, двойнаго зрънія, мыслев-

наго внушенія, видѣнія призраковъ: прижизненныхъ, присмертныхъ, посмертныхъ и т. п. На страницахъ журнала помѣщаются описанія сеансовъ извѣстныхъ медіумовъ въ Россіи и заграницею. Статьи по Астрологіи, знакомящія съ этой наукой и теоретически и практически: составленіе гороскоповъ. Статьи по Оккультизму, заключающія въ себѣ ученіе древнихъ и новѣйшихъ оккультистовъ.

Беллетристический отдълз: романы, повъсти и разсказы.

| ПОДПИСНАЯ ЦЪНА на 1897 годъ: |                                   |                                                       |
|------------------------------|-----------------------------------|-------------------------------------------------------|
| На 1 г. безъ дост. 4 р.      | На 1/ <b>3</b> года <b>2</b> руб. | ДОПУСКАЕТСЯ РАЗСРОЧКА<br>при подписить 2 руб., затвиз |
| Съ доставкой . 5 р.          | » » » <b>З</b> руб.               | 1 апр., 1 іюля и 1 окт. по 1 р.                       |

Адресъ: Царское село (Петербургской губ.), редакци журнала «РЕБУСЪ».

#### 1897.

1 ...

# ВРАЧЪ-ГОМЕОПАТЪ ежемъсячный популярный журналъ.

# Вновь воскресшій "Туберкулинъ".

Д-ра Ч. Р. Мостовича.

Въ то время, вогда начинають понемногу обнаруживаться то одни, то другіе педочеты въ бавтеріологической практикі, туберкулинъ проф. Коха возрождается подобно фениксу изъ пепла, разсвяннаго, повидимому, окончательно практикой опыта. Еще года два тому назадъ, здѣсь-же во "Врачѣ-гомеопать", я помѣстилъ небольшую замѣтку объ этомъ пресловутомъ туберкулинѣ, залежавшіеся, вфроятно, остатки котораго въ Берлинѣ были пущены въ ходъ въ Вѣпѣ, докторами Альбертомъ, Гертнеромъ и др. уже правда не отъ чахотки, а отъ сумастествія, подъ повымъ названіемъ "антимеланхоликона". Довольно однако скоро печать, какъ-то, о немъ замолчала и перекрещенное средство кануло повидимому въ Лету. Но вотъ съ 29 марта и медицинская и общая печать опять заговорили о заново открытомъ, даже не одномъ, а двухъ туберкулинахъ, названныхъ проф. Кохомъ буввами О и R, при чемъ указана знаменитымъ бавтеріологомъ и торговая фирма, получившая отъ него право изготовленія этихъ препаратовъ съ предупредительной притомъ снисходительностью, такъ какъ статья о новомъ открытіи помѣчена профессоромъ Кохомъ 14 числомъ ноября прошлаго 1896 года, а опубливована только теперь въ "Deutsche medicinische Wochenschrift" отъ 1-го

апр. 1897 г. одновременно съ адресомъ торговой фирмы, т. е. спустя пять мѣсяцевъ — время необходимое фирмѣ для заготовленія въ достаточномъ количествѣ новыхъ медикаментовъ, на которые, какъ сообщали газеты, тотчасъ и накинулись у насъ одесскіе врачи... Во Франціи отнеслись къ новинкѣ осторожнѣе, констатируя только фактъ новаго открытія и подчеркивая рекламную его окраску, — а двѣ берлинскія врачебныя газеты "Berliner klinische Wochenschrift" и "Deutsche medicin. Zeitung", въ своихъ статьяхъ, посвященныхъ новому открытію, отъ 5-го апрѣля, нрямо осудили такой пріемъ проф. Коха.

Во всякомъ случаѣ, будетъ-ли имѣть, или нѣтъ успѣхъ новый препаратъ проф. Коха, тѣмъ не менѣе, онъ какъ и вся ссротеранія основаны на принципѣ Ганемана "similia similibus" и все-таки великій преобразователь медицины, за сто лѣтъ передъ тѣмъ открывшій законы "новѣйшей въ ней эры", признается тѣми же корифеями науки только мистическимъ ея представитслемъ, а гомеопатія, съ цѣлой школой ея послѣдователей, прямо шарлатанствомъ. Такъ велики предубѣжденія даже въ наукѣ и среди ученыхъ!

- "Ахъ, ахъ! Вы персіянинъ? это курьезно... Но какъ это можно быть персіянипомь!" — говорили легкомысленные парижане двумь героямъ "Персидскихъ писемъ" Montesquieu, Узбеку и Рикћ. "Ба! такъ вы гомеопать... Но какъ это можно быть гомеопатомъ?" вторятъ имъ мудрые и глупые современники, встрѣтясь случайно съ однимъ изъ послѣдователей гомеопатія. А казалось бы послѣ вѣковаго существованія послѣдней и все большей и большей несостоятельности аллопатіи, слёдовало бы быть болёе осмотрительными! Еще раньше и Ганемана и Мопtesquieu, знаменитый хирургъ Пейрони требовалъ, чтобы между хирургіей и медициной была воздвигнута непроходимая камепная ствна, а канцлеръ Дагессо на это возражалъ-, въ такомъ случав, съ воторой же стороны ствны поместить больныхъ?" Прошло полтораста лёть сь тёхь порь и само время, безь всякихъ рѣшеній парламентовъ, указало соотвѣтственную сторону стѣны. Медицина какою была, такою и осталась: одна хирургія прогрессируетъ и совершенствуется. Не будь поворота, хотя и

328

безсознательнаго, въ сторону созданнаго Ганеманомъ принципа "similia similibus", медицина такъ бы и совсёмъ зачахла на своихъ ложныхъ устояхъ "contraria contrariis", когда лучшіе ея, скажемъ откровенно честнѣйшіе, представители, вродѣ нашего С. П. Боткина, щадили своихъ паціентовъ, или вѣрнѣе ихъ карманы, считая прописываніе лъкарство простою тратою денего <sup>1</sup>), когда австрійскій медицинскій совѣтъ произнесъ, года три тому назадъ, подобный же вердиктъ относительно дезинфекціи <sup>3</sup>) и даже консервативный профессоръ Захарьинъ высказался довольно уклончиво относительно ассенизаціи (лекціи о холерѣ 1893 г.).

Но чтобы дёйствительно съ усиёхомъ воспользоваться закономъ подобія, слёдуеть его признать во всемъ его объемѣ, а не только частично, какъ то дёлаютъ современные бактеріологи и серотераневты.

г. Гори, 12 іюля.

### Публичная лекція о гомеопатіи

-----

Д.ра Л. Д. Френкеля.

(Читанная въ Бѣлостокѣ 25 іюня 1897 г.).

#### (Продолжение).

Возвратимся однако въ вопросу о дозахъ. Ганеманъ не остановился на малыхъ дозахъ, но путемъ безчисленныхъ удачныхъ опытовъ излъченія различнъйшихъ острыхъ и хроническихъ болъзней онъ убъдился въ полной дъйствительности и цълесообразности не только малыхъ, но и минимальныхъ, безконечно малыхъ дозъ (воторыя иначе называются инфинитесимальными). Онъ училъ, что доза лъкарства можетъ и должна бытъ настолько мала, чтобы она, абсолютно не вредя больному, могла еще дъйствовать цълебно; для достиженія же этой цъли, вавъ повазываютъ результаты лъченія больныхъ самимъ Ганеманомъ, а

<sup>&</sup>lt;sup>1</sup>) «Врачъ» 1895 г. № 3 ст. Жбанкова; Еще нёск. словъ о профессорскихъ медиц. школахъ».

<sup>&</sup>lt;sup>2</sup>) «Врачъ» 9 сент. 1893 г., стр. 1018.

тавже его послёдователями вплоть до нашихъ дней, нётъ необходимости прибъгать въ грубымъ матеріальнымъ дозамъ, а можно всегда пользоваться малыми и даже безконечно малыми дозами лёкарствъ въ тёхъ случаяхъ, когда цёль наша мочить больнаго, а не производить въ немъ механическія, химическія или физіологическія дёйствія путемъ такихъ же дёйствій лькарствъ. Правда, для достиженія такими дозами излёченія больныхъ необходимо соблюдение двухъ весьма важныхъ условий: во 1) авкарство должно быть вёрно выбрано, т. е. на основании гомеопатическаго закона подобія, во 2) многое зависить еще оть способа прилотовленія лькарство. И въ послёднемъ отношеніи мы по настоящее время руководствуемся правилами, введенными Ганеманомъ въ практику. Правила эти въ общемъ слъдующія: 1 часть лёкарственнаго вещества растирается въ теченіе часовь двухъ съ 99 частями (сотенная система) или съ 9 частями (десятичная система) молочнаго сахара, либо же растворяется въ 99 или въ 9 частяхъ спирта. Это 1-е растираніе или разведеніе. Изъ полученной такимъ образомъ степени растиранія или разведенія берется опять 1 часть (т. е. уже только <sup>1</sup>/100 или 1/10 часть первоначальнаго лёкарственнаго вещества) и повторяется предъидущій процессь растиранія или разведенія съ новыми 99 или 9 частями сахара или спирта, и такимъ образомъ получается 2-е растираніе или разведеніе, опять сотепное или десятичное. Изъ этого опять тёмъ же путемъ получается 3-е растирание или разведение, изъ 3-го — 4-е и т. д. Въ практикѣ теперешнихъ врачей-гомеопатовъ преобладаетъ способъ приготовленія лікарствъ по десятичной системь, а не по сотенной, притомъ самыя степени растиранія или разведенія называють деленіями, такъ 1-е, 2-е, 3-е и т. д. деленія въ растираніи или растворів. (Лікарства извістнымь образомь приготовляются также въ формѣ крупинокъ, пилюль, пастиловъ и проч.). Этоть способь приготовленія лёкарствь, уменьшая количественную дозу, усиливаеть очевидно ихъ целебныя качества. Это предиоложение, правда, теоретическое, но я его привелъ потому, что опо основывается на очевидныхъ действіяхъ этихъ лёкарствъ у постели больныхъ. Безконечно малая величина лъкарства коми-

#### пувличная лекція о гомеопатіи.

чествома своимъ дийствительно не могла бы дийствовать, она была бы слишкомъ слаба для этого, если же все-таки она имистъ извистный эффектъ, какъ каждый въ этомъ легко убидиться можетъ, значитъ, тутъ ужъ не количество ликарства дийствуетъ, а кое что другое, какан то невидимая, скрытая отъ насъ сила его, которую мы принисываемъ видоизминенному его качеству.

Этоть вопрось настолько важень и интересень, что я, хотя и объщаль не вдаваться въ теоретическія объяснеція гомеопатіи, однако на этотъ разъ, относительно гомеонатическихъ дозъ, прошу дозволить мит сделать маленькое отступление отъ даннаго мпою обѣщанія. Постараюсь вкратпѣ объяснить, какъ гомеопаты представляють ссбѣ вообще увеличение (усиление) качества лѣкарства съ уменьшеніемъ его количества, при упомянутомъ выше способѣ приготовленія лѣкарствъ. Возьмемъ, для примѣра, древесный уголь, вещество, которое, какъ всёмъ извѣстио, въ грубомъ своемъ состояніи очень мало діятельно или даже совершенно индифферентно. Это вещество еще болбе потерлеть въ своей дбятельности, въ своей силъ, если мы возьмемъ малую часть его, а тёмъ болёе микроскопическую частицу, о дёятельности или недвятельности воторой прямо уже смвшно будеть говорить и ни одинь разумный человёкь не попытается даже это сдёлать. Но представьте себь, если частицу эту мы не просто отщенимъ, что-ли, отъ массы даннаго вещества, а сдблаемъ это при помощи слёдующаго способа: мы возьмемъ малую часть древеснаго угля и будемъ растирать съ 99 или 9 частями молочнаго сахара въ теченіе болёе или менёе продолжительнаго времени, затёмъ описаннымъ выше образомъ приготовимъ 2-е, 3-е и т. д. растиранія, до 30-го наприм'яръ, то пельзя ли себ' вполн' реально представить (до извёстной степени растиранія мы можемъ даже прослёживать это микроскопомъ), что съ каждымъ дальнёйшимъ растираніемъ лѣкарственное содержимое каждаго растиранія распадается на все большее и большее число частицъ, которыя все тёснбе и теснбе смъщиваются съ посредствующимъ молочнымъ сахаромъ; послѣдній же пропитывается частицами (атомами) того вещества до такой степени, что перестаеть собственно быть простыть молочнымъ сахаромъ, а становится вакимъ-то уже непод-

дающимся обывновенному химическому анализу древесноутмистыма соединениема, которое, согласно опыту нашему, обладаеть уже совершенно новыми свойствами, чуждыми древесному улно въ ею рубом видь, или, выражаясь иначе, пріобрётаеть особаю рода силу дъйствія. При этомъ, почему мы не можемъ или не имъемъ научнаго права себѣ представить, что, разъ путемъ тренія, какъ извѣстно изъ физиви, вызываются теплота, свѣть, элевтричество, этоть самый процессь тренія можеть развить въ гомеопатически приготовленномъ лёкарстве особую силу действія, которую Ганеманъ назвалъ динамической (отъ сдова dynamos == сила), а процессь развитія тавой силы — динамизаціей? Этоть терминь динамизація — вызываеть часто улыбку на устахъ нашихъ противниковъ, – они видятъ въ немъ нёчто мистическое – но они оиять забывають, что дёло не въ названіи, а въ сущности явленія, что "динамизація" есть не болье, какъ техническое выраженіе развитія той силы, которой мы не видимъ, HO результаты действія которой для нась такъ-же очевидны, какъ фотографические снимки невидимыхъ рентгеновскихъ дучей, которые носять не совсёмь достойное науки название икса (X), т. е. неизвѣстныхъ лучей. Х - лучи — это, видите-ли, научно, а динамизмъ — тотъ же "мистицизмъ". Для доказательства дъйствительности динамизма, мы ниже приведемъ пару и его снимковъ. Снимки динамизма отличаются, впрочемъ, отъ рентгеновскихъ тѣмъ, что не требуютъ никакихъ дорогостоющихъ аппаратовъ, для этого нужны лишь добрая воля и безпристрастное суждение. Итакъ, какъ скоро увидимъ на живомъ примфрф, дъйствіе безконечно малыхъ дозъ гомеопатически приготовленныхъ лёкарствъ есть факта, противъ котораго можетъ спорить лишь тоть, вто не видёль его или не хочеть видёть. Допустимь, даже, что приведенныя объясненія этого факта ошибочны, но дело, ведь, пе въ нихъ, а въ томъ, что фактъ все таки фактомъ остается. Точно также факть всемірнаго тяготёнія, отврытый Ньютономъ, не перестанеть существовать отъ того, что существующая на его счеть теорія окажется ложной, а солнце и свѣтовые лучи нисколько даже, повѣрьте, не изжѣнятся въ своихъ свойствахъ, какихъ бы мы имъ ни навязывали объясненій.

Природа даеть намъ много фактовъ, называемыхъ нами ся законами, которые мы можемъ обращать себѣ на благо и несчастіе. но она хранить глубочайшее молчание на наши пытливые вопросы почему и отчего. Извъстный ученый Вирховъ произвелъ недавно большую сенсацію въ ученомъ мірѣ своей статьей (или довладомъ на какомъ то конгрессе ученыхъ-не помню), въ воторой онъ силится довазать, что не только мы ничего не смыслимъ въ сущности законовъ, управляемыхъ природой, но мы пе можемъ даже льстить себя надеждой на то, чтобы хотя отдаленнъйшіе наши потомки когда нибудь и сколько нибудь больше знали о сущности вещей, чёмъ мы тецерь знаемъ. Этимъ предсказаніемъ Вирховъ разрушилъ самымъ жестокимъ образомъ розовыя надежды нѣкоторыхъ ученыхъ.... Но приведемъ ту пару наблюденій, о которых и только что сказали и которые должны служить достаточно уб'едительными довазательствами того, что безконечно малыя дозы лёкарствъ дёйствительны и дёйствія свои обнаруживать могуть не только на больной, но и на здоровый организмъ, и не только при испытаніи лёкарствъ завёдомо сильнодъйствующихъ, но даже такихъ, какъ древесный уголь, мвлъ, времень, кухонная соль и т. п. Сто̀итъ, именно, человѣку здоровому, но сколько нибудь чувствительному въ дъйствію лёкарствъ вообще (что обыкновенно и бываетъ), принимать въ теченіе нісколькихъ дней древесный уголь, наприміръ, хотя бы въ 30 гомеопатическомъ делении, но въ болев значительномъ количествъ, чемъ даютъ больнымъ, скажемъ по 15-20-30 крупиновъ, напримъръ (больнымъ даютъ 1-5 крупиновъ или капель), раза 2-3 въ сутки, то онъ несомнённо убедится въ действительности безвонечно малыхъ дозъ. Благодаря такому испытанію лёкарствъ, предпринятому на себѣ, въ видахъ нагляднаго убѣжденія въ ихъ дъйствіи, докторъ медицины Даль (составитель Толковаго Словаря), какъ извѣстно изъ исторіи<sup>1</sup>), въ 30-хъ годахъ изъ гонителя Савла обратился въ апостола Павла. Превращение это чрезвычайно интересно и, такъ какъ здёсь дёло идетъ о разсказъ самаго Даля, вполнѣ достойно довѣрія. Передъ тѣмъ ярый про-

<sup>&</sup>lt;sup>1</sup>) См. "Гомеопатія въ Россін<sup>6</sup> д-ра К. Боянуса, стр. 91.

тивникъ гомеопатіи, написавшій даже памфлеть противь ися (въ "Сынв Отечества" 1833 г.), называя Ганемана "малоумнымъ злоумышленникомъ и шарлатаномъ", а гомеопатію "презрительнымъ шарлатанизмомъ самаго низкаго разбора" и проч., Даль случайно познакомился въ Оренбургѣ съ врачемъ-гомеопатомъ, увидѣлъ на дѣлѣ исцѣленіе имъ больныхъ и былъ настолько пораженъ его результатами лёченія, что рёшилъ испытать на себѣ гомеопатическое лѣкарство, согласно установленнымъ для этого въ гомеопатіи правидамъ. И вотъ что онъ пишетъ своему другу, д-ру Зейдлицу въ Петербургѣ, бывшему непримирнымъ противникомъ гомеопатіи: "...я былъ такъ твердъ и готовъ на всякое испытаніе, что заправду взялся проглотить всю стоявшую предо мною гомеопатическую аптечку. Разумбется, меня до этого не допустили, но предписали принимать утромъ и вечеромъ по 6 сахарныхъ порошинокъ, смоченныхъ децияліоннымъ разжиженіемъ древеснаго угля. Два дня сряду принималъ я означенное средство, на третій почувствоваль себя нездоровымь. Мнѣ казалось, что я угорѣль, а потому отложиль испытаніе на три дня; потомъ принималъ удвоенный пріемъ, по 12 порошинокъ. Уже на слѣдующій день почувствоваль я себя весьма нехорошо; я замѣтилъ, что это не есть вакой либо мнѣ извѣстный недугъ в происходить не оть чаду, и хотя приписаль его случайности, одпакожъ воздержался отъ порошинокъ, и лишь по совершенномъ выздоровлении, чрезъ 5 дней, принялъ на ночь 15 и потомъ по утру столько же порошинокъ. Но тутъ я увѣрился въ весьма произительномъ дъйствіи этого безумнаго средства"... Туть Даль приводить именно тѣ различныя болѣзненныя ощущепія, какія онъ чувствоваль, и затёмь продолжаеть: "съ какимь наприжениемъ боролся я съ сими ощущениями, можешь себѣ легко вообразить, но они меня пересилили; ихъ существование было столь же вѣрно, какъ и мое собственное. Не возражай мнѣ, что моя болёзнь могла произойти и во второй и въ третій разъ случайно, а не отъ средства, но, любя меня, умоляю твою совъсть, сдёлай опыть надъ самимъ собой. Вотъ факть: децилліонныя разведенія нашихъ лѣкарствъ, гомеопатически приготовленныхъ, действують на человеческое тело. Выведи изъ этого заключение,

если можешь". Д-ръ Зейдлицъ не пожелалъ сдёлать падъ собой опытъ, а отдёлался гораздо болёе легкимъ: опъ отвётилъ Далю, что этотъ сдёлался-де очевидно жертвой обмана со стороны гомеопатовъ, но опъ Даля этимъ ужъ убёдить не могъ. Въ письмѣ къ князю Одаевскому тотъ же Даль пишетъ: "...само собой разумѣется, что опыты эти должны быть сдёланы со всею строгостью, отчетливостью и добросовёстностью, подъ руководствомъ гомеопатическаго врача и что нельзя удовольствоваться однимъ или двумя опытами, но изслёдовать дёло съ терпёніемъ и постоянствомъ". Позднѣе, въ статьё "Вѣрующіе и Невѣрующіе" <sup>1</sup>), Даль высказываетъ уже вполнѣ законченный взглядъ свой на гомеонатію, удивляется недовѣрію къ ней врачей и возможности споровъ объ этомъ новомъ ученіи.

Съ своей стороны и долженъ сказать туть, что різко выраженное дёйствіе древеснаго угля и сёры я самъ также имѣлъ случаи наблюдать на себѣ и на другихъ, при чемъ пріемы составляли по 20—30 крупинокъ 30-го дѣленія 2—3 раза въ день. Опыты такіе нисколько не опасны для испытателей и являющееся въ организмѣ уклоненіе отъ физіологической нормы проходитъ скоро, не оставляя послѣ себя рѣшительно никакихъ слѣдовъ. О существенномъ вредѣ для организма отъ гомеопатическихъ лѣкарствъ во всякомъ случаѣ не можетъ быть рѣчи — этого не отрицаютъ даже наши противники — тѣмъ болѣе, когда они употребляются въ малыхъ, терапевтическихъ (лѣчебныхъ) пріемахъ.

Мы не ограничимся прим'вромъ испытанія безконечно-малыхъ дозъ лѣкарствъ д-ромъ Далемъ, а посмотримъ, имѣются-ли въ природѣ еще и другія доказательства, оправдывающія полную дѣйствительность безконечно малыхъ величинъ веществъ. Прежде всего, до вакой степени мы можемъ и должны представить себѣ дѣлимость матеріи (вещества) въ природѣ? Ученые говорятъ намъ: атомъ, вотъ предѣльная частица матеріи, атомъ—недѣлимъ. Хорошо, но спрашивается, недѣлимъ онъ въ самой природѣ или же только въ нашемъ умѣ, въ нашемъ представленіи? Въ этомъ вопросѣ заключается уже и отвѣтъ: предѣла дѣлимости матеріи

<sup>&</sup>lt;sup>1</sup>) Журн. Гом. Лёч. за 1861 г. (См. Истор. Гом. въ Россия К. Боянуса).

мы не знаемъ и доказать не можемъ, для насъ предблъ этоть лежить въ безвонечности... Но оставимъ умозрительныя разсужденія и обратимся къ нёсколькимъ фактамъ, которые дадуть памъ хоть кое-какое представление о доступной даже нашему изслёдованію степени дёлимости матеріи. Нижеслёдующіе факты я цитирую изъ "публичныхъ левцій "д-ра мед. Л. Бразоля, читанныхъ имъ въ Петербургѣ и представляющихъ собою въ высшей степени интересные и научнообоснованные этюды о гомеопатии. "Знаменитый физикъ Реомюръ доказываетъ, что изъ кокона шелковичнаго червя можно получить 600 аршинъ шелковой нити, изъ воторыхъ каждая состоитъ съ своей стороны изъ 60.000 нитей; каждый дюймъ такой нити можеть быть разделенъ на несколько милліоновъ частицъ, изъ которыхъ каждая имбеть еще сложный составъ, опредѣленное строеніе и форму и состоитъ изъ безчисленнаго множества болбе простыхъ частицъ матеріи. Тотъ же Реомюрь вызолотиль серебрянный пруть и вытянуль его въ проволоку такой длины, что позолота получила толщину въ 1/12.000.000 часть дюйма. Чрезвычайную дёлимость мы можемъ видёть и на другихъ металлахъ. Осадочное олово, напримѣръ, отврывается при помощи мивроскопа въ 14 гомеопатическомъ дѣленіи=1 на 100 билліоновъ"; при дальнѣйшемъ раздробленіи этого вещества, современный микроскопъ не можетъ уже, должно быть, обнаружить его, но слёдуеть-ли отсюда, что дальнейшее раздробление олова невозможно! Еще прим'тръ: "одинъ гранъ кармина можетъ быть раздёлень на 2000 милліоновь частиць, видимыхъ еще простымъ глазомъ, что соотвѣтствуетъ 9-му гомеопатическому дѣленію; а одинъ гранъ мускуса испускаеть запахъ въ свободно вентилируемомъ пространствѣ въ теченіе 20 лѣтъ, не теряя, на точнѣйшихъ нашихъ химическихъ вѣсахъ, въ вѣсѣ, и, согласно вычисленіямъ, испаряется на 300 квадрилліоновъ частицъ (3 съ 26-ю нулями)". Результаты спектральнаго анализа химическихъ веществъ еще болѣе поразительны; такъ, имъ можно открыть, напримеръ, присутствіе одной капли крови въ двухъ бочкахъ воды. Приведемъ еще чрезвычайно интересные результаты опытовъ, произведенныхъ профессоромъ Негели (физіологъ-ботанивъ), которымъ руководила не гомеопатія, а лишь научная любозна-

тельность въ собственной спеціальности. Онъ описаль эти опыты въ стать в подъ заглавіемъ: "Олигодинамическія дыйствія во жисых клытках , реферать которой имбется въ 10-й книжкв журнала "Врачъ-Гомеопатъ" за 1893 годъ. Читая объ этихъ опытахъ, дъйствительно нельзя не воскликнуть вмъстъ съ Гамлетомъ: "въ мірѣ есть много такого, о другъ Гораціо, о чемъ и не снилось нашимъ мудрецамъ!" Желая провърить результаты изслёдованій, полученные другими учепыми надъ дъйствіемъ азотновислаго серебра (ляписа) на протоплазму живыхъ растительныхъ катокъ, профессоръ Негели сталъ производить опыты надъ пръсноводною зелепою водорослью (Spirogyra), при чемъ оказалось, что эта водоросль отравляется и гибнеть не только въ сильныхъ растворахъ ляписа, по также и въ такихъ, въ которыхъ содержание этой серебрянной соли безконечно мало. Растворъ ляписа такъ слабъ, имфетъ такую огромную степень разведенія, что представляеть собою для доступнаго намъ химическаго анализа совершенно чистую воду, въ которой пельзя открыть и слъда металлической соли, между тёмъ смерть помѣщенной въ него водоросли наступаеть все-таки довольно быстро. Встрётившись съ столь необычайнымъ фактомъ, Негели решилъ ближе присмотрёться въ нему и произвелъ цёлый рядъ опытовъ съ цёлью опредѣлить, на какой же, наконецъ, степени разведенія прекращается для Spirogyr'ы отравляющее действіе безконечно слабыхъ растворовъ. Оказалось, что такого предъла разведенія какъ будто и не существуеть. Такъ, Spirogyra умираетъ почти моментально, будучи помѣщена въ растворъ, въ которомъ 1 часть ляписа приходится на ввадрилліонъ частей дестиллированной воды. Мысленно мы можемъ себѣ представить такой растворъ, если распустимъ 1 граммъ (около 3-хъ долей золотника) ляписа въ 2.000 милліонахъ сорокаведерныхъ бочевъ воды. Опыты Негели съ другими солями (съ сулемой, напримѣръ) дали тѣ-же результаты. Можно бы еще массу примёровь привести изъ физики, химін, физіологін для довазвательства безпредёльной дёлимости и деятельности матеріи въ природъ, но для нашей цели довольно, полагаемъ, и этихъ.

На этомъ однако мы еще не покончили съ вопросомъ о без-

ŝ

конечно малыхъ дозахъ лѣкарствъ. Говорятъ именно: пусть матерія въ природѣ безпредѣльна, пусть она и безпредѣльно дѣятельна, но это-де еще не доказываетъ, чтобы безконечно малыя дозы лѣкарственныхъ веществъ могли быть *цълебнодъятельны* въ болѣзняхъ человѣка.

Действительно, взять хотя бы новорожденнаго ребенка какой онь въ самомъ дёлё великанъ въ сравнения съ долей кани не говорю ужъ 30-го или еще высшаго дёленія, но даже 6-го, 3-го или даже 1-го! Какая однако требуется степень логической близорувости, чтобы видёть предъ собою предметь во всей его цёлости и не подумать о тёхъ мельчайшихъ частицахъ, изъ воторыхъ онъ составленъ, говорить о ребенкѣ или даже взросломъ человѣкѣ и не подумать о томъ, что не изъ безформенной же массы слёплены эти живые организмы, а — какъ учить элементарная физіологія-изъ безчисленнаго множества безконечно малыхъ живыхъ элементовъ, клётокъ, подобныхъ живымъ клёткамъ Spirogyr'ы, о которой только что была рёчь! Подумайте хотя-бы о такъ называемыхъ кровяныхъ шарикахъ, которые въ безчисленномъ множествѣ плаваютъ въ нашей крови, придавая ей красный цвёть, и нграють столь важную, прямо сказать - первенствующую роль въ жизни нашего организма. Въ одной каплѣ крови имбется этихъ шариковъ нѣсколько милліоновъ и тѣмъ не менте мы видимъ ихъ еще подъ микроскопомъ. Въ этомъ случав они представляются намъ въ видѣ кругленькихъ плоскенькихъ зернушевъ, имѣющихъ, согласно спеціальнымъ вычисленіямъ, оволо <sup>1</sup>/8000 части милиметра ширины (наглядная величина 1 милиметра равняется приблизительно половинѣ ширины обывновенной зажигательной спички), толщина же такого шарика равняется <sup>1</sup>/5 части его ширины, иначе говоря <sup>1</sup>/40.000 части милиметра. А вёдь этотъ кровяной шарикъ имёстъ и въ себё еще зернушко да и вообще извѣстное строеніе и извѣстный химическій составъ... по тутъ кончается наша способность созерцянія и наблюденія вровянаго шарика съ его зернушкомъ и онъ ускользаеть съ поля нашего зрѣнія далеко-далеко въ невѣдомую намъ безконечность бытія... Спрашивается, неужели для воздёйствія на столь безконечно врошечные элементы живаго организма такъ

.

ужь необходимы грубыя, массивныя дозы лёкарственных веществь и не разумнѣе, не цѣлесообразнѣе ли противъ болѣзненныхъ разстройствъ столь нёжныхъ живыхъ тёлецъ примёнять столь же нѣжныя средства? Тѣмъ болѣе, что обывновенно даже не весь организмъ разбаливается, а лишь та или другая, очень часто самая малая часть его, какъ, напримъръ, группа первныхъ или другихъ влёточевъ, отъ чего уже зависитъ и происходитъ боле обширное разстройство всего организма или извѣстныхъ его отделовъ. Точно такъ же разстраивается всякая машина, а тёмъ более сложная и тонкая, вся или въ некоторыхъ своихъ частяхъ, когда какой нибудь самъ по себѣ весьма незначительный виптикъ испорченъ или вышелъ изъ надлежащаго своего положенія отпосительно другихъ частей машины. Какъ въ послёднемъ случаѣ для исправленія машины не требуется сравнительно грубыхъ инструментовъ, такъ для приведенія въ нормальное состояніе разстроеннаго болфзнію организма обывновенно не требуется грубыхъ, массивныхъ дозъ лѣкарствъ. Мы говоримъ не о хирургичесвихъ болфзняхъ, гдф для излеченія можетъ потребоваться какой-либо хирургическій инструменть, ни объ акушерскихь, гдф необходимой можеть оказаться пикакая иная, какь только опера тивная помощь врача, ни объ отравленіяхъ, гдѣ первой задячей является удаление яда изъ организма, помощью рвотнаго или слабительнаго средства, или нейтрализаціи въ немъ яда соотвётственными противоядіями, но мы говоримъ о такъ называемыхъ внутреннихъ и наружныхъ бол'взняхъ, которыя мы въ состоянія побороть и уничтожить чисто ліварственными средствами. Вь этихъ случаяхъ сто̀итъ только подумать о характерв причинъ, обыкновенно вызывающихъ болёзнь, чтобы не такъ ужъ скептически относиться въ малымъ гомеопатическимъ дозамъ. Не говоримъ ужъ о такихъ явленіяхъ, какъ моментальная, въ полномъ смыслё слова молніеносная смерть человёка оть укуса гремучей зыви, или о такихъ общензвестныхъ фактахъ, какъ переносъ на человъка яда сибирской язвы хоботкомъ обыкновенной компатной мухи, не говоримъ и о менте чтыть вапельной дозт прививной оспепной матеріи и тімъ не менье вызывающей видимую, часто довольно бурную картину разстройства организма — во всъхъ

этихъ случаяхъ дѣйствующее болѣзненное начало еще слишкомъ массивно и грубо, оно еще слишкомъ въсомо, чтобы мы имъ пользовались для подтвержденія возможной діятельности нашихь невъсомых, гомеопатическихъ дозъ. Нътъ, Вы подумайте, можемъ-ли мы себѣ реально вообразить степень вѣсомости напримъръ той болёзненной матеріи, какая вызываеть въ человёке заразную болёзнь, въ родё сыпнаго тифа, холеры и т. п. въ тёхъ случаяхъ, когда поводъ къ заболѣванію, судя по послѣдовательности явленій, могъ быть лишь тотъ, что данный человъкъ короткое время побыль въ атмосферф соотвфтственнаго больнаго, дышаль окружающимь послёдняго воздухомь. Согласитесь, что въ подобныхъ случаяхъ болѣзнетворная причина въ полномъ спыслѣ невѣсомая. Тоже самое слѣдуетъ сказать, и даже еще въ большей мёрё, о такъ называемыхъ простудныхъ болёзняхъ, а также о такихъ, въ которыхъ болёзнетворной причиной являются такіе моменты, какъ испугь, чрезмёрная радость и т. п. А разъ бользнетворное воздъйствіе въ большинствъ случаевъ невѣсомо, почему не можемъ себѣ представить, что въ большинствѣ же случаевъ и терапевтическое, личебное воздийствие можеть быть также невѣсомо, и если последствія перваго могуть быть обширны и глубови для организма, то почему такихъ же послёдствій, но въ обратномъ смыслѣ, въ смыслѣ возстановленія здоровья, не можетъ имъть и второе, т. с. воздъйствіе терапевтическое! Словомъ, Вы видите, что какъ въ происхождении болѣзней, такъ и въ ихъ лѣченіи всего меньше слѣдуетъ руководствоваться принципомъ: много дъластъ много; болће того, такой принципъ въ подобныхъ случаяхъ можетъ быть врайне вреденъ и вести въ весьма печальнымъ послъдствіямъ для больнаго, какъ это не разъ уже бывало и бываетъ при лѣченіи аллопатическими дозами лёкарствъ.

Представьте себѣ только важность этого вопроса въ тѣхъ весьма нерѣдкихъ случаяхъ, гдѣ медицина не въ состояніи даже точно опредѣлить, на что, на какіе элементы нашего организма ей приходится вообще дѣйствовать? Сколько именно есть болѣзненныхъ состояній, нервныхъ и другихъ (въ родѣ сахарной, напримѣръ, болѣзни), отъ которыхъ организмъ сильно равстраи-

вается и часто даже преждевременно погибаеть, а между тёмъ въ посмертныхъ всерытіяхъ (кавія въ такихъ случаяхъ удавалось сдёлать) никакой микроскопь въ мірё не въ состоянія отврыть хоть сволько нибудь видимыхъ измѣненій въ тѣлѣ, которыми можно было бы объяснить прижизненныя болфзненныя явленія, ихъ причину и тёмъ болёе смерть организма и воторыми въ дальнёйшихъ подобныхъ случаяхъ можно было бы руководствоваться въ выборѣ средствъ борьбы противъ такихъ болѣзней. И имбетъ-ли, въ такомъ случай, смыслъ давать такимъ больнымъ лѣкарства, къ тому же въ массивныхъ дозахъ, выбран. ныя на основании лишь составляемыхъ нами объ ихъ болфзияхъ теоріяхъ, объясненіяхъ, которыя сегодня бываютъ одни, а завтрадругія, или когда у одного врача-такія то, у другаго- совсемъ иныя представленія о той или другой болізни; не предписываеть-ли намъ простой здравый смыслъ доискиваться болье целесообразнаго и болѣе осторожнаго образа дѣйствія у постели несчастныхъ больныхъ, дъйствія, основаннаго не на теоріяхъ и произвольныхъ объясненіяхъ, а на фактахъ, на видимыхъ и чувствуемыхъ проявленіях бользни, и съ ними и только съ ними сообразовать наши действія, разъ, говоримъ мы, мы имбемъ дёло съ столь темной и тонкой матеріей, какъ разстройство жизненныхъ отправленій безконечно малыхъ живыхъ элементовъ. составляющихъ нашъ живой организмъ, начиная съ послёдняго волоса головы и кончая послѣднимъ ногтемъ ноги. Представьте себѣ всю важность сказаннаго въ тёхъ опять таки нерёдкихъ случаяхъ болёзней, воторые вообще то не поддаются ни одному изъ принятыхъ въ учебникахъ діагностическихъ названій или въ которыхъ, какъ это бываеть въ начале разныхъ острыхъ болезней, врачъ, даже самый опытный, часто вынуждень, на пытливые вопросы больнаго или окружающихъ, отвѣчать тѣмъ, что болѣзнь, молъ, еще пе выяснилась, не опредѣлилась. Первые дни тифа и первые дии оспы, напримъръ, обывновенно очень сходны въ своихъ проявленіяхъ и однако могуть требовать различнаго леченія, ---спрашивается, на основании чего мы будемъ лёчить больнаго, давать ему лекарства? Совсёмъ не давать ихъ? Это, конечно, самое дегкое, что можеть сделать врачь, по врачебный ли это

пріемъ! Гомеопатія такихъ пріемовъ не признаетъ, да и надобности въ нихъ не имѣетъ, ибо на твердой, незыблемой почвѣ своего никѣмъ еще не опровергнутаго закона гомеопатическаго подобія она всегда имфетъ возможность соотвётственно каждому бользненному состоянію (не названію болёзни) избрать соотвётственно подходящее лёкарство. Практика въ этомъ отношения можеть оказаться иной разь и погрѣшимой, она можеть и ошибиться въ выборё лёкарства, - ошибиться иной разъ настолько же во всякомъ случаѣ привиллегія врачей-гомеопатовъ, насколько и алдопатовъ, --- но во 1) въ этомъ нельзя обвинять гомеонатію, какъ систему лѣченія, во 2) бѣды для больнаго отъ этого никакой быть не можетъ, ибо гомеопатическія лѣкарства, въ малыхъ и осторожныхъ пріемахъ, абсолютно безвредны, природа же очень часто, хотя иной разъ съ трудомъ, действуетъ въ направления выздоровленія больнаго. Туть мы имфемь уже дбло сь золотымь принципомъ primum non nocerе — прежде всего старайся не вредить больному. И гомсопатія воть ужь нёсколько десятковь лёть просить и требуеть, чтобы мы, въ виду хотя бы столь ограниченныхъ нашихъ знаній о сущности здоровой и больной жизни, были по крайней мири настолько скромны, чтобы, не испытывая предъявляемыхъ намъ ею фактовъ, не отвергать ихъ на томъ лишь основании, что они не согласуются-де съ нашимъ здравымъ смысломъ или что насъ этому не учили: мало-ли, о другъ Гораціо!.. Факты должны быть сильпте и важите всякаго здраваго смысла, какой бы высокой пробы онъ ни быль. Все учение Ганемана основано на фактахъ, которыхъ, повторяемъ, никто до сихъ поръ пока не опровсринула, если не считать опровержениемъ голословныя, оспованныя лишь на "здравомъ смыслѣ" отрицанія нашихъ мудрецовъ. Девизъ Ганемана: "наблюдайте природу и слъдуйте сй", красной нитью проходить чрезъ все его учение, всецёло основанное на такомъ наблюдения. Дыйствіе лькарства на здеровый и больной организмы — факть, доказанный безчисленными испытаніями лікарствь; гомсопатическій законз подобія, similia similibus curantur, фактъ — доказанный безчисленными испёленіями разныхъ болфзиенныхъ состояний, при томъ въ такихъ именно случаяхь, гдф рышительно исключается соображение post hoc ergo

propter hoc, т. е. что исцъленіе произошло-де не отъ лъкарства, а благодаря лишь счастливой случайности. Наконецъ, дийствительность безконечно малых доза лыкарство во бользняхо — фикть, который отрицать можеть лишь тоть, вто не испыталь этихъ дозъ лёкарствъ по правиламъ гомеопатіи. Резюмируя такимъ образомъ основныя положенія гомеопатической системы ліченія, мы не можемъ обойти молчаниемъ еще одно важное нововведение въ медицинѣ, которымъ мы всецѣло обязаны Ганеману же. Онъ быль первый, который энергично возсталь противь аршинныхъ рецептовъ современной ему медицины, которая въ одномъ лйкарствѣ соединяла массу средствъ. "Чамъ сложнѣе наши рецепты, тёмъ темнёе становится въ медицинё", писалъ опъ въ 1797 году, простота предписанія есть высшій законъ для врача". Заслуга Ганемана въ этомъ отношении для медицины вообще не оспаривается даже нашими противниками, какъ равно ими не оспариваются его громадныя заслуги въ области гигіены и діэтетиви. Простотою своихъ рецептурныхъ прописей теперешніе врачи всецёло обязаны Ганеману, но, въ сожалінію, они приняли лишь этоть обломовъ его ученія-и то не вполнв,-оставивъ наиболье существенное безъ вниманія. Но въ этомъ отношеніи мы всё еще далеки отъ ганемановой практики – упрекъ этотъ можеть относиться даже къ современнымъ нашимъ врачамъ-гомеопатамъ, которые въ отношения дозъ и смѣшения лѣкарствъ часто, и по нашему убъжденію неправильно, отступають оть предписаній Ганемана. Въ этомъ можно видѣть одно изъ взаимныхъ вліяній аллопатіи на гомеопатію.... Ганемань училь, что люкарства всегда слёдуеть давать больному по одному за разь и не давать слёдующаго, другаго лёкарства или не давать втораго пріема того же ліварства, пова не прошло дійствіе предлидущаго лѣкарства или пріема его. Это-идеаль личенія, который Ганеману быль, можеть быть, вполня доступень, но въ воторому мы, ученики Ганемана, можемъ и должны только стремиться, стараться быть по возможности ближе въ нему.

(Окончание слатуетъ).

\_ . . . . . . . .

## Борьба противъ болѣзни.

Въ журналѣ "Revue de Paris" (за май) отведено почетное мёсто статьё д-ра Дювло (Duclaux), нынёшнято главнаго диревтора пастеровскаго института. Подобно учителю своему, Дюкло придаеть громадное значение роли, которую играють микробы съ одной стороны въ нападенія на человѣческое тѣло, а съ другой въ защитѣ его. Принявъ за доказанное, что болѣзни, въ безчисленныхъ случаяхъ, возникаютъ отъ вторженія бациллъ, авторъ разсматриваеть ихъ разнообразныя дъйствія. Бацилла столбняка (tetanus), вызывающая смыканіе или корчу челюстей (trismus), вступаеть въ организмъ черезъ трещину или разрывъ въ поврежденной кожѣ, и убиваетъ свою жертву въ нѣсколько часовъ. Бацилла холеры, для развитія своего въ вишечникъ, требуетъ нѣвотораго времени, и вожа при этомъ, повидимому, не участвуетъ въ заразѣ. Бациллы легочной чахотки, проказы и дифтерита изслѣдованы, но врачи еще не умѣютъ бороться съ ними помощью процессовъ, аналогичныхъ съ прививками. Карбункулъ происходить оть бациллы, съ которою наука справляется сравнительно легко; ее можно культивировать, изолировать и прослёдить въ тканяхъ. Посредствомъ прививокъ можно предохранить отъ этой заразы животныхъ, и бациллу эту можно наблюдать подъ мнкроскопомъ, чего еще нельзя сказать о той, которая по аналогія составляеть предполагаемую причину оспы. Такимъ образомъ испытатель въ состояніи разсматривать ее до и послѣ прививки ея животному. Положимъ, что у животнаго сибирская язва, МЫ знаемъ, что бациллы быстро размножаются и губятъ свою жертву, если же мы сдёлаемъ ему прививку изъ надлежащимъ образомъ приготовленной культуры, то наблюдаемъ слъдующія интересныя явленія: вокругъ мѣста укола появляется оборонительная арміяживыя влётки, извёстныя въ наукё подъ названіемъ бёлыхъ шариковъ или лейкоцитовъ. Клётки эти обладаютъ исключительно способностью **и**ндивидуальнаго движенія. Онѣ состоять изъ слизистаго вещества, которое оні; могуть протягивать, въ видь щупальцевъ, въ любому мѣсту. Укрѣпившись однимъ концомъ, онѣ

сокращаются и такимъ образомъ постепенно подвигаются впередъ. Найдя по близости бациллу, онѣ направляются къ ней, схватываютъ ее однимъ изъ своихъ щупальцевъ, или лучше обволавивають ее въ своемъ студнѣ, и поглощають ее. Затѣмъ онѣ идутъ далье, продолжая тоже самое, такъ что иногда можно видеть какъ эти бѣлые шариви вздуваются отъ принятыхъ ими бациллъ. Микробы составляють для нихъ пріятную пищу, которую они медленно переваривають и мало по малу уничтожають, раздробляя ее на мелкія зернышки. Это настоящее перевариваніе, въ чемъ можно убѣдиться подъ микроскопомъ и при помощи окрашеннаго раствора вещества, который при этомъ постепенно блёднёеть, оставляя наконець одну только студенистую массу бѣлаго шарика. Эти шарики плаваютъ также въ крови, достигая самыхъ отдаленныхъ частей тѣла, и обладаютъ способностью выступать изъ вровеносныхъ сосудовъ и проникать въ твани. Независимо отъ этихъ детучихъ колоннъ, существуютъ еще стаціонарные отряды, приврѣпленные въ печени, мозгу костей и нервнымъ центрамъ или узламъ. Предохранение человѣка отъ бацилль находится въ зависимости отъ условій, благопріятствующихъ здоровью и деятельности белыхъ шариковъ. Холодъ оказываеть на нихъ нарализующее д'иствіе. Инфлуэнца, воспаленіе легкихъ, дифтеритъ, схваченные въ зимнее время, постоянно приписываются вліянію стужи, но, на самомъ дёлё, какое вліяніе оказываеть пониженная температура? Конечно она не порождаетъ микробовъ этихъ болёзней, а только благопріятствуетъ ихъ развитію, парализуя бёлые шарики.

Въ заключеніе д-ръ Дюкло касается вопроса о постоянной идентичности человѣка или животнаго, созданнаго изъ взаимно противодѣйствующихъ силъ, и сохраняющаго "сознаніе своего единства, не взирая на безпрерывныя преобразованія, совершающіяся въ его целлюлярныхъ частяхъ". Какъ же объяснить то, что такая сложная организація не находится въ постоянномъ кризисѣ? Отчего уравновѣшенное здоровье представляетъ собою норму, а болѣзнь есть лишь исключительное состояніе? Этимъ вопросомъ заканчивается интересная статья д-ра Дюкло.

## Гомеопатія въ прусскомъ парламентъ.

(Матеріалъ къ исторіи гомеопатіи).

(Изъ «Zeitschrift des Berliner Vereines homöopathischer Aerzte» (iюнь, 1897 г.).

(Окончаніе).

Послё этого начались снова дебаты относительно привать доцентовъ. Только на 78 засёданіи депутать Werdeck вновь возообновиль этоть вопросъ, сказавъ слёдующую рёчь:

"Уже депутаты Pless и Wolczyk во вторникъ высказали нъкоторыя мнѣнія въ пользу гомеопатія. Прошу меня извинить, если я въ своей рѣчи можетъ быть буду иногда говорить то, что Вы уже слышали, по мфрф силь однако постараюсь этого не делать. Милостивые государи, депутать Wolczyk просиль о томъ, чтобы государство отврыло особую больницу для лёченія больныхъ по гомеопатическому способу. Это составляетъ стремленіе встхъ приверженцевъ гомеопатіи и встхъ врачей - гомеопатовъ. Но противники могутъ на это замътить: въ задачу правительства вовсе не входить помогать подобнымь стремленіямь; противь этого и скажу, что дёло обстоить далеко не такъ. Государство строитъ много больницъ; при всѣхъ нашихъ университетахъ существують съ учебной цёлію больницы, гдё обучаются медики, повивальныя бабки и т. д. Но во всѣхъ этихь влиникахь преподавание ведется исключительно по программѣ аллопатовъ, медицинское образование гомеопатовъ явно страдаетъ. Молодые врачи, желающіе посвятить себя этой медицинской отрасли знаній, принуждены или тхать учиться заграницу, или - же поступить подъ руководство готовыхъ къ услугамъ старыхъ врачей, чтобы усовершенствоваться въ гомеонатін практически. Между тёмъ число проверженцевъ этого метода въ теченіе столётняго существованія его значительно увеличилось. Въ настоящее время въ Гермапіи числится въ общемъ до 1000 врачей - гомеопатовъ и сообразно этому понятно возросло число приверженцевъ гомеопатіи среди непосвященныхъ. Въ общемъ среди публики числится гораздо больше гомеопатовъ, чѣмъ принято думать

по этому поводу въ Министерствѣ. Я укажу на сельское население. Въ состояния-зи обходиться безъ гомеонати наши помѣщики, наше духовенство въ деревняхъ? Это понятно невозможно. Именно среди этого власса гомеопатія пріобрёла многочисленныхъ приверженцевъ. Но это еще не все. Какъ разъ теперь рабочіе влассы готовять петицію, которая сврвилена нѣсколькими тысячами подписей и будеть въ скоромъ времени подано въ Министерство. Содержание этой петиции васается того-же, о чемъ я только что упомянулъ. Берлинскіе рабочіе желають имъть для себя гомеопатическую больницу въ Берлинь. И двиствительно: для сторонниковъ гомеопатіи существуеть стеснение свободы. Если Вы или вто-нибудь изъ приверженцевъ гомеонатін имфетъ несчастіе заболфть и не въ состояніи льчиться у себя на дому, то Вы принуждены поступить въ одну изъ больницъ, состоящихъ подъ руководствомъ аллопатовъ и подвергнуться лёченію, къ которому не имбете никакого довбрія. А что правительство вовсе не должно даже опасаться, что ему придется ассигновать извёстную сумму для устройства подобной больницы, видно изъ словъ депутата Wolczyk'a, которыя опъ высказаль въ прошлый вторникъ, а именно, что уже собрана частнымъ образомъ значительная сумма денегъ въ видъ фонда на постройку больницы. Я бы попросиль лишь не ставить преградь и затрудненій и разр'єтить отврыть такую больницу. Въ этомъ заключается первая моя просьба. Другая васается желанія гомеопатовъ имѣть при Министерстве спеціальнаго заступника и ходатая ихъ интересовъ, который былъ бы въ состояніи разбирать ихъ дёла.

"До сихъ поръ дѣло ведется такъ: представляется докладъ г. Министру, составленный иногда лицами, не имѣющими никакого понятія о гомеопатіи, а въ иныхъ случаяхъ прямо враждебными ей. При благосклонномъ расположеніи со стороны самого Министра послѣдній по необходимости принужденъ попросить къ себѣ кого нибудь изъ гомеопатовъ и отъ него добыть извѣстныя свѣдѣнія. Достойно вниманія сдѣланное въ этомъ направленіи въ Вюртембергѣ, гдѣ членомъ совѣта Министерства состоитъ врачъ-гомеопатъ и онъ является тамъ заступникомъ всѣхъ дѣлъ, относящихся въ гомеопатіи.

Третья просьба касается вольной практики врачей-гомеонатовъ; въ этомъ отношеніи должны быть введены другія мёропріятія. По правительственному распоряженію 1843 г. гомеопатамъ предоставлено было право отпуска лёкарствъ по всей Пруссіи, послё сдачи особаго экзамена, и съ согласія Министра. Этотъ законъ существовалъ отъ 1843-го до осени 1895 г. Въ это время 14 ноября 1895 г. вышло распоряжение Министра, по которому право выдачи гомеопатическихъ лёкарствъ стало зависъть отъ того, остался ли гомеопать въ той же мъстности, гдъ онъ раньше жилъ или же нѣтъ. Это предписаніе вскорѣ было отмѣнено, а вмѣсто него вышло другое распоряженіе. Шутки ради я Вамъ укажу какое шировое толкованіе придано было послёднему увазу Министра. Одинъ знакомый мнѣ старый врачъ-гомеопать, который имёль право отпускать лёкарства по всей Пруссіи, перебхаль съ улицы Koethen'ской на другую Постдамскую и тамъ запрещено было ему отпускать лёкарства. Воть какъ толковали предписание г-на Министра! Но недавно (19-го янв. 1897 г.) вышло новое распоряжение, по которому право выдачи лъкарствъ зависить не отъ мѣстожительства, а отъ личности того или другого гомеопата. Противъ этого я ничего не имѣю, ибо нельзя безусловно ручаться, что въ каждому, выдержавшему экзаменъ, можно отнестись съ полнымъ довъріемъ, къ сожальнію, нъкоторыми лицами не оправдываемымъ. Но г. Министръ предоставляеть это право, смотря по тому, находится ли въ этомъ мѣстѣ или округѣ гомеопатическая аптека или гомеопатическое отдѣленіе при аллопатической аптекѣ, или же нѣтъ. Это постановление унпчтожаетъ весь законъ объ отпускѣ лѣкарствъ самими врачами. Для гомеопатовь-врачей весьма важно имѣть право самостоятельной выдачи лёкарствъ и тогда, когда но близости существуеть гомеопатическая аптека или гомеопатическое отдѣленіе при аллопатической аптекв. И публика по справедливости указываеть на важность такого права свободной выдачи лѣкарствъ.

"Въ одномъ прошении, поданномъ г. Министру здътними врачами, указывается на всѣ тѣ безпорядки, которые происходять въ гомеопатическихъ отдѣленіяхъ нашихъ аллопатическихъ аптекъ. Тамъ между прочимъ сказано: одинъ аптекарь признался, что всё вообще гомеопатическія лёкарства онь приготовляль изь одного спирта и молочнаго сахара. Къ сожалёнію, весьма много аптекарей такъ именно поступаетъ. Вчера еще встрётиль меня одинъ товарищъ, который по профессіи вовсе не врачъ, со слёдующими словами: всёмъ вёдь извёстно, что гомеопат. рецепты составляются по большей части изъ одного спирта и молочнаго сахара. При этомъ я замёчу, что этотъ товарищъ вовсе не приверженецъ гомеопатіи. Другой фактъ, который дошелъ до свёдёнія г. Министра, рисуетъ дёло такъ, что одинъ аптекарь, спрошенный по этому поводу, отвётилъ: "думаете ли Вы, что гомеопатическія лёкарства что нибудь иное, чёмъ спиртъ или молочный сахаръ? Въ одной здёшней аптекъ не оказались нёкоторыя изъ такихъ лёкарствъ, которыя находятся въ каждой домашней гомеопатической аптечкё, и то на томъ де основаніи, что такихъ лёкарствъ вообще не существуетъ.

"Далѣе, я ссылаюсь на записки здёшняго общества врачейгомеопатовъ, которыя были представлены президенту совёта Министровъ. Я позволю себё сдёлать нёкоторыя выдержки изъ этого матеріала, чтобы выставить передъ Вами въ истинномъ свётё небрежное отношеніе къ дёлу, которое, къ сожалёнію, обнаруживается со стороны весьма многихъ аптекарей. Я при этомъ вовсе не намёренъ критиковать состояніе нашихъ аптекъ. По моему мнёнію, все это объясняется самой природой вещей, и такіе случаи бывали и еще будутъ. Наши аптекаря вовсе не получаютъ спеціальнаго гомеопатическаго образованія; всё они обучались въ аллопатическихъ аптекахъ; только нёкоторые изъ нихъ знакомы съ гомеопатіею. Напр. здёсь въ Берлинѣ лишь нёсколько аптекарей получили спеціальное гомеопатическое образованіе. Поэтому нельзя требовать отъ нихъ умёнія приготовлять гомеопатические рецепты.

"Съ другой стороны слёдуеть, по нашему мнёнію, удивляться той легкости, съ какой аптекаря учреждають въ своихъ аллопатическихъ аптекахъ гомеопатическія отдёленія. Дёлаютъ это всё, ибо они заплатили весьма дорого за свои аптеки, хотятъ нажить деньги, и вотъ они являются со своими услугами обществу, которое въ постоянно возрастающей массё прибёгаетъ къ гомеопатическимъ средствамъ. Противъ этого ничего конечно нельзя имѣть.

"Но, пользуясь удобнымъ случаемъ, я бы хотвлъ узнать отъ Министерства, распространяется ли присяга, въ которой приводять аптекарей, и на приготовление гомеопатическихь средствь, или же нѣтъ. Во всякомъ случаѣ кажется сомнительнымъ существование чего либо подобнаго. Въ 1887 г. 77 Берлинскихъ аптекарей отпустили изъ своихъ аптекъ гомеопатическія лѣкарства, названія которыхъ были нарочно вымышлены лицами. желавшими испытать добросовёстность этихъ аптекъ; въ 1877 г. во многія аптеки Берлина обратились за растираніями во 2-й десятичной потенціи нѣкоторыхъ металловъ, присутствіе которыхъ можно доказать при помощи химическихъ реактивовъ. Но оказалось, что ни одно изъ нихъ не содержало этихъ веществъ. Этоть случай быль впрочемь сообщень начальнику полиціи для принятія соотвѣтствующихъ мѣръ. Вотъ еще одно доказательство: Шесть врачей гомеопатовъ дали приготовить 58 рецептовъ въ 22-хъ аптекахъ, находящихся въ различныхъ городахъ прусскаго королевства. Результать получился слёдующій: Одна аптека совершенно отказалась отъ приготовленія. 38 рецептовъ были приготовлены исключительно изъ одного спирта и молочнаго сахара, а въ 6 случанхъ лѣкарство отпущено въ такомъ сыромъ, необработанномъ видЪ, что они не могли понятно дъйствовать. Въ 2-хъ случаяхъ вмёсто однихъ лёкарствъ отпущены были другія; въ одномъ случаѣ были примѣшаны слабительныя средства. Въ общемъ изъ 58-ми рецептовъ только 10 были приготовлены удовлетворительно.

"Въ заключеніе я хочу разсказать Вамъ одинъ анекдотъ: Въ Бреславлё и въ Франкфуртъ нёкоторые врачи попросили въ аптекахъ, гдё есть гомеопатическія отдёленія, отпустить имъ эстремадуру. Это было имъ отпущено. Estremadura это нёчто такое, чего во всей медицинѣ не встрёчается, это просто родъ пряжи для вышиванія.

"Въ виду такихъ комическихъ исторій, которыя достаточно извѣстны въ кругу гомеоцатовъ, понятно безъ дальнѣйшихъ разсужденій, почему довѣріе къ такимъ аллонатически-гомеонати-

#### ГОМЕОПАТІЯ ВЪ ПРУССКОМЪ ПАРЛАМЕНТЪ.

ческимъ аптекамъ, – я ихъ такъ называю ради краткости – не особенно велико. И потому вы согласитесь съ тёмъ, что справедлива въ нивсоторомъ отношения та оппозиция, съ которой Министра и **проти**въ новаго убаза г. публива выступила врачи - гомеонаты, противъ **нменн**о TOPO указа, воторый п запрещаеть врачамъ - гомеонатанъ отпускать лѣкарства тамъ, гдѣ существують гомеонатическия антеки. Я бы покорнайте попросиль уважить желаніе и просьбы, которыя я высказаль здёсь не только оть имени однихь врачей - гомеопатовь но гораздо болве оть имени ихъ паціентовъ (Аплописменты).

"Директоръ Министерства д-ръ v. Bartsch: "Господа, Министръ ничего не имъетъ противъ просьбы депутата Werdeck'a, которая касается врачей-гомеопатовъ и приверженцевъ гомеопатіи, такъ какъ у г. Министра нътъ основаній ставить какія-либо преграды или затрудненія извъстной терапевтической системъ. Но зато мы со своей стороны должны ожидать и требовать, чтобы и врачи-гомеопаты держались въ предълахъ, установленныхъ закономъ. А это, къ сожальнію, не всегда бываетъ, въ доказательствочего укажу Вамъ на примъръ подобнаго рода, именно на дъло, недавно возбужденное судебнымъ порядкомъ противъ одного врача-гомеопата и которое по справедливости обратило на себя вниманіе. Вслъдствіе этого дъла г. Министръ долженъ былъ немедленно озаботиться установленіемъ строгаго надзора въ этой области.

"Г. Министръ увѣдомилъ 12 января с. г. циркуляромъ подлежащія вѣдомства относительно необходимости точнаго выполненія существующаго закона, какъ объ этомъ только что упомянулъ предшествующій ораторъ.

"Относительно этого циркуляра я долженъ Вамъ сообщить нѣкоторыя свѣдѣнія, ибо, къ крайнему моему сожалѣнію, я замѣтилъ, что г. депутатъ не ознакомился вполнѣ съ содержаніемъ его. Предъявляя подобнаго рода жалобы на г. Министра, слѣдовало бы предварительно точно ознакомиться съ содержаніемъ циркуляра, а этого, къ сожалѣнію, какъ я уже замѣтилъ, не видно. Я Вамъ это сейчасъ докажу.

"Я остановлюсь на послёднемъ пунктё рёчи предшествующаго

оратора, касающемся практической дёятельности врачей-гомеопатовъ. Право выдачи лёкарствъ врачами-гомеопатами установлено на основанін цитированнаго здёсь распоряженія 1843 г., который былъ опубликованъ въ общемъ собраніи законовъ и потому пріобрёлъ юридическую силу. Но этотъ законъ давно уже не соблюдается гомеопатами. Въ немъ ясно сказано, что для пріобрётенія права самостолтельной выдачи лёкарствъ необходимо, кромё сдачи экзамена, испрашивать на это каждый разъ согласіе г. Министра. Между тёмъ уже много лётъ какъ врачи-гомеопаты вовсе этого не дёлали — открылъ это злоупотребленіе я. Въ настоящее время уже обращено строгое вниманіе на то, чтобы въ каждомъ отдёльномъ случаё имёлось подобнаго рода позволеніе г. Министра.

"Г. Министръ далево не строгъ въ этомъ отношении. Напротивъ того, онъ объщалъ всъмъ тъмъ, которые до сихъ поръ bona fide занимались отпускомъ лёкарствъ, не мёшать имъ въ этомъ. Всё дальнъйшія просьбы врачей - гомеопатовъ будутъ благосклонно удовлетворены; эта благосклонность ясно высказывается въ циркулярѣ отъ 12 января с. г. – Г. Министръ, господа, сдѣлалъ даже больше (и въ этомъ отношении депутатъ г. Werdeck не достаточно освёдомился): онъ разрёшиль врачамъ-гомеопатамь отпускать лёкарства и тамъ, гдё существують аллопатическія аптеки съ гомеонатическими отделеніями. Такимъ образомъ врачамъ гомеопатамь не приходится имёть дёло съ подобными аптеками. При этомъ вовсе не имѣлись въ виду интересы врачей, но главнымъ образомъ интересы публики, нуждающейся въ этихъ лѣкарствахъ. И действительно! Представьте себе врача-гомеопата въ захолустьи. Онъ непремѣнно долженъ возить съ собою лѣкарства, чтобы освободить своихъ паціентовъ отъ необходимости пріобрѣтать ихъ изъ аптеки, которая иногда находится на разстояніи нёсколькихъ километровъ. Такимъ образомъ все то, что г. депутать говориль относительно аптекарей и небрежнаго приготовленія ими лѣкарствъ теряеть свое значеніе. Я долженъ даже замѣтить, что все это не относится къ дѣлу, такъ какъ я уже замѣтилъ, совершенно незаврачи-гомеопаты, какъ висимы отъ аптекъ. Конечно, что аптекаря не даютъ особой

"Кромѣ того, г. депутатъ выступилъ еще съ 2-ия предложеніями, относительно удовлетворенія которыхъ я лично едва ли могу питать вакую либо надежду. Вопросъ относительно устройства гомеопатической больницы поднять вообще въ первый разъ, и я могу лишь замѣтить, что едва ли есть какое-либо основаніе для оправданія подобнаго ходатайства. Какъ извѣстно, у насъ въ Берлинѣ существуетъ уже гомеопатическая клиника, и я убъжденъ, что она вполнѣ удовлетворяетъ практическимъ надобностямъ. Если формальное предложение объ этомъ будетъ внесено на разсмотрѣніе парламента, то оно будетъ подробно разсмотрѣно правительствомъ, пока же, мнѣ кажется, не существуеть въ научномъ отношении никакого основания для устройства подобной больницы. Наконецъ, г-нъ депутатъ предложилъ еще назначить въ числѣ членовъ медицинскаго совѣта одного гомеопата. На это я могу замѣтить, что у насъ уже есть весьма опытный и дѣльный врачъ-гомеопать, участвующій въ испытательной комиссіи для гомеопатовъ, по выслушанія котораго и было обнародовано вышеупомянутое распоряжение г. Министра. Назначать же г. Министру особаго сотрудника-гомеопата столько же нужно, какъ напр. избирать въ число членовъ Министерства отдёльнаго гидротерапевта или врача-естествоиспытателя.

"Если я вначалѣ высказаль ту мысль, что мы относимся съ симпатіей къ врачамъ-гомеопатамъ, то съ другой стороны я долженъ заявить, что самозванные врачи намъ весьма несимпатичны. Я вполнѣ согласенъ съ предшествующимъ ораторомъ, что уничтоженіе закона противъ самозванныхъ врачей принесло много вреда. По всей вѣроятности г. депутату интересно будетъ узнать, что мы давно уже заняты вопросомъ объ упорядоченіи этого дѣла".

Затъмъ начались пренія относительно переустройства врячебной части и послѣ многихъ рѣчей слово дано проф. Вирхову.

Депутать проф. Вирховъ:

"Господа, пренія касались столь многихъ вопросовъ, что я поневолѣ долженъ отказаться войти въ подробный разборъ всего

на инали на инали пройти молчаніемъ и то Но токо пройти молчаніемь и должень что за нахо остановаться. оратора, касающемся практи патовъ. Право выло на основа

ораторы астой медицинскаго законодательство Нар. Просв., REMARK BY WATE OCTUBOBITECS остановерства Нар. Просв., Орагорск абълочите инскато законодательства, касающа-гжалищется на сравнении съ тёмъ, что сдёдано тос торый би теханицатть на выстои съ тъмъ, что сдѣлано для ветеринарной гося лютей въ сравлении съ тъмъ, что сдѣлано для ветеринарной npioopt соблк тося лютей из сранатриваеть самозванное врачевание и про-исалинан, затбит разсматриваеть самозванное врачевание и проodp иеллина. лолжаеть въ слёдующемъ тонт: ĸ

полжаеть вы изданіемъ законовъ нельзя поправить дёло; иожно издать еще много законовъ, но это не принесеть никакой иожно подеть никакой нользы. Если действительно въ скоромъ времени будетъ снова польза законъ противъ самозванныхъ врачей, то Вы скоро же вдитесь, что это ни къ чему не поведеть. Разъ существують тацы, то этому трудно помочь. Они могуть лишь прозр'вть и личнаго опыта въ этомъ отношении. Простите меня, госгода, за то, что я т' же немного р'тзкія слова отношу и къ гому предмету, который удостоился особаго благосклоннаго вниманія со стороны г. Министра. Я допускаю, что это благоволеніе существуеть лишь въ ковычкахъ, какъ не существенное, а не на самомъ дёлё. Я не знаю, видёль ли г. Министръ когда нибудь, или читаль "Органонь" Ганемана. Я однаво воспользуюсь случаемъ и поворнѣйше попрошу всѣхъ тѣхъ, которые на будущее время намбрены говорить о гомеопатіи, познакомиться съ этимъ сочиненіемъ, составляющемъ основу всего ученія и отдать себѣ отчетъ въ томъ, какимъ образомъ дошли до подобныхъ нелёпостей, которыя теперь привились на дёлё. Если Вы хоть немного критически отнесетесь къ этому сочиненію, TO придете въ заключению, что въ основныхъ законахъ этого учения нъть и слъда чего нибудь логическаго. Не смотрите на меня такъ удивленио; я это говорю на основании личнаго убъждения. Я по крайней мфрф разъ въ году читаю на своихъ декціяхъ извѣстные параграфы изъ "Органона" и обращаю вниманіе слушателей на то, что это то и есть исходная точка наблюдаемаго нами движенія. Если вы прочтете эти параграфы, то съ изумленіемъ спросите себя, какимъ образомъ такая безсмыслица могла снискать себѣ расположение г. Министра Нар. Просв.

"Толкують постоянно о какой то системѣ. Но это вовсе не система, а, напротивь, отсутствіе всякой системы. Все то, о чемъ тамъ говорится, является выраженіемъ одной мысли "similia simibus", ни на чемъ основанной, и которая подобно другой о минимальныхъ дозахъ, доведена до послѣдней степени нелѣпости. Этимъ, господа, я вовсе не желаю сказать, что слѣдуетъ преслѣдовать гомеопатію и мѣшать приготовленію гомеопатическихъ препаратовъ. Но когда требуютъ учрежденія школъ для гомеопатіи, когда домогаются устройства государственныхъ гомеопатическихъ больницъ, чтобы изучать гомеопатію какъ науку, то я во всякомъ случав обязанъ протестовать. Хотя можетъ быть это ни къ чему пе поведетъ, но я, по крайней мѣрѣ, не перестану предостерегать Васъ, дабы парализовать распространеніе этаго вреднаго движенія".

Депутать v. Werdeck: "Господа, депутать профессорь Вирховъ только что доказалъ съ тѣмъ высокомѣріемъ, на которое онъ способенъ и на основании всёхъ своихъ научныхъ знаний, что гомеопатія — безсмыслица. Онъ между прочимь язвительно замѣтилъ, что не существуетъ вовсе никакой системы въ гомеонатіи. Я бы спросиль его: ну, а вакая же система существуеть у аллопатовъ? Столько лётъ до сихъ поръ лёчили скарлатину тепломъ, теперь-же ее лёчать холодомь; въ теченіе многихь лёть кровопусканіе считалось въ аллопатической медицинѣ необходимымъ цвлебнымъ средствомъ, потомъ отъ него совершенно отказались, а въ послѣднее время многіе врачи склонны снова его воскреспть. Это только единичные факты, которые приходять мит на умъ-я вёдь только диллетанть и я очень сожалью, что между нами здесь нѣть врача-гомеопата. Съ видомъ непогрѣшимости профессоръ Вирховъ обозвалъ невёждами всёхъ нёмецкихъ врачей-гомеонатовъ, около 1000 чел., получившихъ, однако же, научное образованіе. По его мивнію то, чему обучають въ гомеопатическихъ школахъ Пешта, Вѣны, Парижа, Испаніи, Италіп, словомъ во всёхъ цивилизованныхъ странахъ міра-все это безсмыслица. Гомеопатическія больницы существують въ Саксоніи, Баваріи, Вюртембергь, въ Вѣнѣ ихъ 3, а въ Парижѣ еще болѣе и т. д. Только въ Пруссіи нъть ни одной гомеопатической больници. П все-же профессоръ Вирховъ считаетъ все это нелѣпостью. Онъ сослался на г. депу-

۲\_

тата Rickert'a, который рекомендоваль намь быть осторожнымь въ нашихъ рѣшеніяхъ. Но авторитетъ г-на Rickert'a для меня вовсе не такъ великъ, какъ для г. проф. Вирхова.

"Кромѣ этого, милостивые государи, я попросиль снова еще съ цѣлью сдѣлать нѣкоторыя возраженія г. Директору Мининистерства. Прежде всего я должень его поблагодарить за ту любезность, какую онъ выказаль, принявь во вниманіе то, что я сказаль, но я хочу къ этому еще кое-что прибавить. Г. Директоръ Министерства обратиль особенное вииманіе Ваше на то, что я не такъ поняль январскій циркулярь или что я будто бы не ознакомился съ его содержаніемъ. Я, господа, объясниль лишь, какъ толкують этотъ циркуляръ во всѣхъ гомеопатическихъ кружкахъ. Объясненіе, которое далъ г. Директоръ Министерства относительно этого распоряженія безъ сомнѣнія вызоветъ повсюду полное удовлетвореніе. Благодарю его за это. До настоящаго времени врачи-гомеопаты не были знакомы съ тѣмъ, какъ администрація смотритъ на этотъ циркуляръ.

"Затёмъ, я хочу сдёлать нёкоторыя замёчанія, касающіяся аптекъ. Г. Директоръ Министерства указалъ на то, что здъсь въ Берлинѣ существуетъ поликлиника, устроенная нѣсколькими здёшними врачами-гомеопатами. Поликлиника эта посёщается преимущественно бѣднымъ классомъ населенія; число ея посѣтителей доходить до 10000 чел. въ годъ. Гонораръ за лѣченіе взимается тамъ самый ничтожный, среднимъ числомъ 50 пфенниговъ; при этомъ врачи отпускають безвозмездно значительное количество лѣкарствъ. Недавно всѣ эти врачи, обладавшіе правомъ отпуска лѣкарствъ, устроили сообща аптеку. Но послѣдняя была закрыта полиціей. Врачи были того мития, что если каждый изъ нихъ лично имѣетъ право выдавать лѣкарства, то имъ не будетъ запрещено дѣлать это сообща. Но со стороны полиціи руководствовались какимъ-то другимъ соображеніемъ, а на жалобу, поданную врачами Министерству, не послѣдовала еще до сихъ поръ резолюція. Затёмъ Директоръ Министерства указаль на то, что желаніе гомеопатовъ имѣть при Министерствѣ ходатая по ихъ дёламъ, въ лицё гомеопата, неосновательно, такъ какъ для этой цёли тамъ уже есть врачъ-гомеопатъ. Съ этимъ мнѣніемъ нельзя

согласится. Вь испытательной комиссіи, при которой гомеопаты держать сверхь обычнаго особый экзамень, дъйствительно есть гомеопать, д-рь Sulzer, но этимъ исчерпывается вся его дъятельность. Если у него иногда испрашивается мизніс, то это только любезность со стороны г. Министра, но докладчикомъ въ дълахъ гомеопатовъ д-ръ Sulzer отнюдь не является. А это обстоятельство весьма сильно даетъ себя чувствовать гомеопатамъ и я вновь указываю Вамъ на примъръ Вюртемберга, гдъ при Министерствъ есть особый представитель гомеопатіи".

Директоръ Министерства v. Bartsch: "Я позволю себъ нъсколько дополнить ту часть ръчи г. von Werdeck'a, въ которой онъ сообщилъ о новомъ фактъ.

"Онъ упомянуль о центральной гомеопатической аптекѣ, помѣщавшейся въ домѣ № 77 по Charlottenstrasse, дѣйствительно закрытой по распоряженію полиціи. Но это произошло потому, что при открытіи аптеки не были соблюдены существующіе законы. Впрочемъ, я могу Васъ успокоить въ этомъ отношеніи. Мы снова подняли этотъ вопросъ и получили отъ начальника полиціи подробный рапортъ по этому дѣлу. Рѣшенія еще не послѣдовало. Но если окажется, что это совмѣстимо съ законами, то позволено будетъ снова открыть эту аптеку".

Депутать проф. Вирховъ: "Депутать v. Werdeck приписаль мнѣ съ достойной уваженія отвровенностью и любезностью такія качества, о которыхъ я не хочу распространяться. Онъ глупомъ высокомфрін, можеть подумать, что, обвинивъ ΒЪ онъ меня уничтожилъ и заставилъ замолчать. Я позволю себъ однако замътить, что если кто нибудь обвиняетъ въ этомъ человѣка, уже болѣе 50 лѣтъ занимающагося предметомъ, о которомъ теперь идетъ рѣчь, и стало быть болѣе или менѣе знакомаго съ научными данными, то онъ долженъ хорошенько обдумать то, о чемъ онъ говорить. Человѣкъ, стоящій во главѣ ученаго учреждения и на котораго возложено преподавание общей терапіи въ Берлинскомъ университеть, обязанъ тщательныйшимъ образомъ изучить существующій въ этой отрасли матеріаль и передавать подростающему поколёнію то именно, что онъ считаеть върнымъ. Это его долгъ и, мнъ кажется, также и естественная

Ī

потребность. Если г. v. Werdeck, который, какъ я полагаю, никогда не имъль въ рукахъ этой книги Ганемана и лишь мельвомъ пробѣгаетъ доставляемый намъ здѣсь печатный матеріалъ, если, говорю я, депутать, знанія котораго въ вопросѣ объ этой "системв" ограничиваются лишь твмъ, что онъ случайно лечилъ гомеонатіей осла или лошадь, можеть на основания такой подготовки упрекать меня въ незнаніи дёла, въ высоком'єрія и т. под., потому что я считаю все это безсмыслицей, то я понятно не стану оправдываться въ этомъ, а представляю его слова на судъ парламента и общественнаго мнинія. Я сважу лишь, что онъ плохо освёдомленъ въ этомъ дёлё. Гомеопаты могуть себё строить частныя больницы сколько имъ угодно, здёсь же разбирается вопросъ объ учреждении больницъ государственныхъ. Таковыхъ существуетъ немного и г. v. Werdeck сильно преувеличиваетъ, говоря, что во всёхъ культурныхъ государствахъ существують гомеопатическія больницы. Это совершенно невѣрно: существують лишь небольшія лёчебницы, которыхь нельзя сравнить съ университетскими клиниками.

"Я больше не занимаюсь медицинской практикой, для меня безразлично, какія предъявляются требованія въ этомъ отношенія. Если г. v. Werdeck желаетъ не больше того, что даетъ гомеопатія, то пусть онъ и остается при этомъ желаніи. Но если онъ требуетъ, чтобы государство, Министерство Народнаго Просвъщ. стало во главъ этого движенія для способствованія распространенію гомеопатіи, то я считаю своею обязанностью сказать Вамъ, что если бы это осуществилось, то Пруссія перестала бы числиться среди цивилизованныхъ государствъ и мы скоро дошли бы до крайнихъ предѣловъ научнаго упадка".

Вице-президентъ д-ръ Краузе: "Никто не проситъ больше слова?.. Пренія окончены. Даю слово г. v. Werdeck'у для объясненія личнаго характера".

Депутатъ v. Werdeck: "Господа, я сожалѣю, что у меня сорвалось слово "высокомѣріе" по адресу проф. Вирхова, и беру это слово назадъ. (Аплодисменты).

Такъ кончились въ парламентъ столь достопамятные дебаты о гомеопатіи. Надъемся, что они принесутъ свои плоды. Жаль

#### новости медицины.

только, что не было тамъ врача-гомеопата, который достойнымъ образомъ могъ бы возражать проф. Вирхову.

# Новости медицины.

Настойка строфанта оказывается очень хорошимы средствомы протиев отека легких у дътсй, если судить по 2 случаять, воторые сообщаетъ д-ръ А. Mac Gregor. I. Мальчивъ, 7 лътъ, страдалъ хроническимъ плевритомъ и перитонитомъ. Въ первыя 6 недёль, которыя онъ находился подъ наблюденіемъ д-ра Мас Gregor'a, температура его колебалась между 98° Ф. (36,6° Ц.) и 102° Ф. (38,8° Ц.). Затёмъ внезапно развился отекъ легкихъ, съ тяжелой одышкой, подъемомъ температуры до 103,8° (39,9°) и 150-172 ударами пульса. Назначены были углекислый аммоній и настойка наперстянки, подъ вліяніемъ коихъ частота пульса немного уменьшилась, но общее состояніе стало еще хуже. 1 мая значительная синюха лица и orthopnoea, пульсъ 144, дыханіе 70, темп. 102° Ф. Вмёсто прежнихъ лёкарствъ назначена настоява строфанта, по 1 капль каждые 4 часа. 2 ная: пульсь 132, дыханіе 54, темп. 101° Ф. утромъ и 99° Ф. вечеромъ; пріемъ л'вкарства увеличенъ до 2 капель каждые 4 часа. З мая: пульсь 120, дыханіе 44; темп. 99° и 99,4° Ф. Затёмъ къ 7 мая пульсь упаль до 100, дыханіе до 24°, а температура до 98,5° Ф.; легвія совершенно очистились; синюха и одышка исчезли; вообще мальчикъ совершенно поправился.

П. 9-лѣтняя дѣвочка поступила въ лѣченіе черезъ 3 недѣли послѣ начала скарлатины, съ шелушеніемъ кожи, общей водянкой кожи, синюхой лица и губъ, orthopnoea, безпрестаннымъ кашлемъ, сильнымъ отекомъ легкихъ и значительной водянкой сердечной сумки; пульсъ 164, дыханіе 74, темп. 102° Ф.; мочи не отдѣлялось вовсе. Назначена была настойка строфанта, по 2 капли каждые 3 часа; кромѣ того, водка и припарки на грудъ. Быстрое выздоровленіе. ("The Lancet", 13 марта).

--- И въ данномъ случаѣ, какъ и во многихъ другихъ, которые мы приводили на этихъ страницахъ, доза употреблена самая что ни на есть гомеопатическая, и что же? Она оказалась очень дёйствительной по соидътельствоу самиях аллопатов. Это однако не помёшаеть газетё "Врачь", откуда (№ 30) мы заимствуемь вышеприведенныя наблюденія, и ся собратамь прододжать глумиться надъ гомеопатами и осмёнвать ихъ приверженность къ малымъ дозамь.

Несмотря на то, что туберкулинъ *R* проф. Коха вносить все больше и больше разочарованій во врачебный міръ, опыты съ этимъ препаратомъ продолжаются съ неослабѣвающей энергіей. Почти каждая новая книжка медицинскихъ журналовъ приносить цёлый рядъ паблюденій. Пора бы поумѣрить этотъ пылъ или по крайней мѣрѣ пощадить бѣдныхъ дѣтей, надъ которыми производятся эти ставшіе теперь непозволительными эксперименты. Результаты и тутъ отрицательные (хотя авторъ почему то думаетъ, что "можетъ быть" (?) туберкулинъ все таки окажется полезнымъ), какъ это видно изъ нижеслѣдующаго:

"Д-ръ Stawyk, въ клинибѣ проф. Heubner'a, въ Берлинѣ съ 10 мая по 2 іюля испытываль туберкулинь у 5 дітей, изъ коихъ 1 получило 23 впрыскиванія, 1-21, а остальныя по 2. Наименьшее впрыснутое заразъ количество было 1/4000 млгрм. *R*-туберкулина (сухаго вещества) а наибольшее 6 млгрм. Впрыскиванія производились со строгимъ соблюденіемъ всѣхъ предосторожностей, указанныхъ Кохомъ. Старшій (8<sup>3</sup>/4 года) и болѣе сильный ребенокъ реагировалъ на впрыскиванія гораздо сильнѣе иладшаго (8 лётъ), болёе слабаго. Реакція сказывалась лихорадкой, потами, упадкомъ силъ, а ибстно покраснениемъ (иногда и развитіемъ нарывовъ) въ старыхъ рубцахъ и на прежнихъ мъстахъ впрыскиваний. Надежнаго привывания въ средству при повышения пріемовъ не замѣчается. Бывало даже и такъ, что одно и тоже количество туберкулина вызывало реакцію лишь при второмъ впрыскивании. Поэтому върнаго указания на укръпление организма относительно туберкулина не существуеть; и всегда возможны нежелательныя неожиданности. Температура повышалась всего чаще въ день впрысвиваній, но иногда и позднѣе. Нерѣдко повышеніе температуры длилось днями. На общее состояние вызванная впрысвиваніями лихорадка вліяла нало. У одного ребенка, дававшаго наиболье сильную реакцію, бывали сильные вечерніе и ночные поты, которыхъ никакъ уже нельзя было объяснить жаркимъ временемъ года, ибо они продолжались всего 1-2 часа и были очень обильны. У того же ребенка однажды черезъ 22 часа послѣ впрыскиванія получился опасный упадокъ силь. Такъ какъ осложнение это развилось не тотчасъ послъ впрысвивания, то, очевидно, объяснять его пораненіемъ вены нельзя. Грозное состояніе длидось цёлый день. Въ одномъ случав въ рубцё на шев образовался послё впрыскиванія небольшой свищь, который вель къ лежавшей подъ рубцомъ болъзненной железъ. Но отторженія железы не послъдовало и свищъ закрылся. Несмотря на все перечисленное, авторъ считаеть еще пока невозможнымъ сдблать опредѣленный выводъ и допусваетъ, что, быть можетъ, туберкулинъ все-таки будетъ оказывать иногда благотворное вліяніе на чахотку, такъ какъ у 2-го ребенка пораженіе въ легкихъ несомнѣнно уменьшилось, а у 1-го по временамъ повышеніе вѣса шло быстрве, опухоль шейныхъ железъ существенно уменьшилась и увеличенная селезенка тоже уменьшилась. ("Deutsche med. Wochenschrift", 22 iюля).

Д-ръ А. Douglas (Annales et Bulletin de la Société de médecine de Gang, япварь) лючит чахоточных одновременно вдыханіями, втираніями въ кожу, подкожными впрыскиваніями и прісмами внутрь вйкалиптоваго масла. Чтобы получить вокругь больного атмосферу, насыщенную эйкалиптовымь масломь, онъ вѣшаеть въ комнатѣ его кусокъ какой-либо ткани въ нѣсколько квадратныхъ футовъ, предварительно смазанный названнымъ масломъ. Въ грудь втираетъ мазь изъ эйкалиптоваго масла и вазелина. Подъ кожу впрыскиваетъ смѣсь изъ жидкаго вазелина и эйкалиптоваго масла (впрыскиваніе нѣсколько болѣзненно). Наконецъ, внутрь дается смѣсь изъ глицерина, слизи аравійской камеди, зомрнаго спирта, небольшого количества хлороформа и эйкалиптоваго масла (такан смѣсь будто-бы хорошо переносится пищевыми путями). Главное дѣйствіе эйкалиптоваго масла сказывается на катарральныхъ явленіяхъ: кашель становится меньше или совсѣмъ прекращается, а мокрота дѣлается менѣе гнойной и выдѣляется рѣже; благотворно измѣняется и общее состояніе, возвращаются аппетитъ и силы, вѣсъ тѣла увеличивается. ("Le Bulletin général de thérapentique"; "Врачъ", 1897 г., № 30).

Д-ръ Е. Л. Лондонз работалъ по предложению проф. С. М. Лукьянова въ отдёлё общей патологіи Института экспериментальной медицины надъ вопросомъ объ убивающемъ бактеріи дъйствіи желудочнаю сока, который въ настоящее время, благодаря пріемамъ, выработаннымъ проф. И. П. Павловыма и его сотрудниками, можно имъть безупречной чистоты. Въ распоряжении автора были порціи сока, полученныя черезъ обыкновенный желудочный свищъ отъ 2 собакъ, подвергнутыхъ свченію пищевода; вроив того, для опытовъ служили и порціи сока изъ части желудка, отдёленной по способу проф. И. П. Павлова. Будучи отграниченъ и отъ пищевода и отъ 12-перстной вишви, "маленьвій" желудовъ при мнимомъ кормленіи животнаго, продѣлываеть тоже самое, что и часть желудва, соединенная съ кишечникомъ, и выдбляеть совъ, свободный отъ постороннихъ загрязнений. Чистый желудочный совъ собаки, будучи взятъ въ своемъ естественномъ состоянии, по скольку онъ содержитъ свободную соляную кислоту, обнаруживаетъ въ отношения бактерий ядовитос дъйствие. Осредненный или слабо подщелочный онъ обнаруживаетъ типическое убивающее дъйствіе на палочки сибирской язвы, брюшнаго тифа, холеры или синяго гноя. Бактеріи либо погибають безповоротно, либо терпять нёкоторую убыль сь тёмъ, чтобы раньше или позже пачать производство потомства. Осредненный желудочный сокъ сохраняеть свое действіе на палочки сибирской язвы и тогда, если въ нему прибавленъ питательный бульонъ. Въ чистомъ кисломъ сокѣ, смѣшанномъ съ бульономъ, палочки сибирской язвы погибаютъ сравнительно оченъ быстро (уже черезъ 2 часа) безъ остатка. Желудочный сокъ, полученный отъ больнаго жевотнаго и въ соотвѣтственной степени осредненный, оказывается

почти свободнымъ отъ убивающей способности и можетъ разсматриваться, какъ питательная среда. Нормальный желудочный совъ, осредненный и подогрѣтый до 55° Ц. въ теченіе часа, представляеть то питательную, то убивающую бактеріи, среду, смотря по тому, происходить ли въ немъ при нагрѣваніи помутнѣніе или нѣтъ. Невольно складывается предположеніе, что убивающее действіе такъ или иначе связано съ веществами, выпадающими при нагръванія изъ раствора. Осредненный желудочный совъ собави проявляеть по отношенію въ палочкѣ синяго гноя болье сильное убивающее дыйствіе, нежели по отношенію въ мивробамъ сибирской язвы. Кровь вродиковъ относится, судя по изслѣдованіямъ Бухнера (Centralblatt f. Bacteriologie" 1889 г., т. У), въ этимъ 2 видамъ бавтерій прямо противоположнымъ образомъ. Съ теченіемъ времени, по мірь развитія явленій убиванія бактерій со стороны осредненнаго желудочнаго сока, выбываеть изъ строя все меньшій и меньшій %/о наличныхъ бавтерій. Подобное явленіе замѣчается и при изученіи свойствъ врови убивать микробы. (Отд. оттискъ изъ "Архива бавтеріологическихъ наукъ", т. V).

### Хроника,

24 августа въ г. Кіевѣ торжественно отпразднованъ 50-лютній юбилей врачебной дъятельности маститаго врача-гомеопата, предсѣдателя Кіевскаго Общества послѣдователей гомеопатіи, Дѣйствительнаго Статскаго Совѣтника Д-ра Ивана Афанасьевича Надеждина. Въ празднествѣ приняли участіе многочисленные Кіевскіе послѣдователи гомеопатіи, товарищи и бывшіе сослуживцы юбиляра. Получено также много телеграммъ отъ гомеопатическихъ Обществъ, врачей-гомеопатовъ и частныхъ лицъ. Знаменательный день этотъ надолго останется въ памяти юбиляра и всѣхъ присутствовавшихъ. Дабы не задержать выхода настоящаго № журнала, мы принуждены отложить всѣ подробности до слѣдующей книжки. Воспользуемся, однако, случаемъ теперь же печатно вновь выравить юбиляру одушевляющія насъ исвреннѣйшія чувства уваженія въ его плодотворной полувѣковой дѣятельности и пожелать ему еще долгихъ лѣтъ жизни.

Въ Берлинѣ теперь засѣдаетъ коминссія изъ фармацевтовъ для обсужденія и выработки офиціальной юмеопатической фармакопси, обязательной для всѣхъ аптекъ. Рѣшено придерживаться извѣстной во всемъ мір́ѣ фармакопен Швабе. Нельзя не привѣтствовать съ глубокой радостью это рѣшеніе офиціальнаго фармацевтическаго міра, такъ какъ теперешнее состояніе гомеопатическихъ аптекъ за границей, за исключеніемъ аптеки д-ра Швабе въ Лейпцигѣ, какъ намъ пришлось многократно лично убѣдиться, изъ рукъ вонъ плохое: въ большинствѣ случаевъ это обыкновенныя аллопатическія аптеки, имѣющія отдѣльный шкапикъ какихъ-то залежалыхъ и плохо приготовленныхъ средствъ. Несомнѣнно, что подобное веденіе дѣла могло только дискредитыровать гомеопатію и подорвать довѣріе къ дѣйствію гомеопатическихъ лѣкарствъ.

Французская юмеопатическая школа. Нёкоторые изъ извёстныхъ парижскихъ врачей-гомеопатовъ рёшили сообща устроить въ Парижё курсы по гомеопатіи, на которые будутъ допускаться слушатели врачи и студенты, въ томъ числё и иностранцы. Каждый предметъ будетъ читаться въ теченіе 3 мёсяцевъ. Лекціи начнутся въ этомъ году въ началё ноября и закончатся въ концё января 1898 г. По окончанія курса желающіе изъ слушателей могутъ держать экзаменъ и получить свидётельство о прохожденіи курсовъ. Свидётельства эти, конечно, не дадутъ имъ никакихъ правъ, но послужатъ доказательствомъ пріобрётенія извёстныхъ познаній по гомеопатіи.

Преподавать будуть слёдующія лица:

Д-ръ П. Жуссе (Р. Jousset) — общія понятія о гомеоцатія. Д-ръ Л. Симонъ (León Simon)—лёкарствовёденіе.

- " M. Hycce (Marc Jousset)--- терапію.
- " Тессье (Tessier) накожныя болфзии.

Д-ръ Ловъ (Love)—дётскія болёзни. " Паранто (Parenteau)—глазныя болёзни. Аптекарь Экаль (Ecalle)—фармакологію.

Въ Salpetrière'ѣ въ Парижѣ торжественно отврыть памятникъ электротерапесту Duchenn'у, который еще разъ докавалъ, что не одни только патентованные врачи двигаютъ науку. Онъ никогда не былъ ни профессоромъ, ни даже больничнымъ врачемъ, а между тѣмъ сдѣлалъ для электротерапіи и нервныхъ болѣзней больше, чѣмъ многіе профессора вмѣстѣ взятые.

Д-ръ Malherbe показывалъ въ Анатомо - Патологическомъ Обществъ Нижней Луары позвоночника больнаго, импьвшаго Поттовъ горбъ и умершаго вслъдствіе попытки выпрямленія по способу Calot. Больной быль мальчикь 10-12 л., имфвшій уже 8 лёть горбъ въ спинно-поясничной части позвоночника. Вытяжение уменьшило горбъ, но не совсѣмъ устранило его. Потребовалось извѣстное давленіе, чтобы совершенно выпрямить позвоночнивъ, послѣ чего больному наложили гипсовый корсеть. Въ дни, слѣдовавшіе за операціей, были зам'ятны небольшія (?) осложненія: нъвоторое затрудненіе дыханія и появленіе крови въ мокроть. Тёмъ не менёе, больной не жаловался и, повидимому, чувствовалъ себя хорошо. На 11-й день отдышва довольно быстро усилилась и въ нъсколько часовъ больной умеръ. Вскрытіе показало вровоиздіяніе въ правомъ легочномъ мѣшъѣ, приблизительно съ литръ, и ложныя перепонки въ плеврѣ. Обломки позвонковъ громадно разошлись. Передняя стънка бугорчатаго нарыва оказалась разорванной. На серединѣ поясничной части позвоночника начинался новый затечный нарывъ. ("Le Bulletin médical", 30 іюня).

Д-ръ Mode въ Берлинъ указываета на частоту чахотки у перчаточникова или, върнъе, у лицъ, работающихъ на перча-

точныхъ фабривахъ, т. е. не только у закройщиковъ, но и у красящихъ кожу, соскабливающихъ ея неровности, полирующихъ се и, наконець, шьющихь перчатки. Пользуясь собственными наблюденіями и наблюденіями своего предшественника, д-ра Jacobi, д-рь Mode собраль данныя за 10 лёть относительно членовь Берлинской Кассы перчаточниковъ на случай болѣзни. Данныя за каждый годъ приблизительно одинавовы. Поэтому Mode и ограничивается приведеніемъ дишь цифръ за 1896 г. Изъ приблизительно 500 членовъ кассы болёли 127; изъ нихъ внутренними болёзнями 91. Изъ этихъ 91 (47 мужчинъ и 44 женщины) 21 (14 м. н 7 ж.). т. е. 23<sup>0</sup>/<sub>0</sub>, страдали болізнями дыхательныхъ органовъ; 17 изъ 21 (10 м. и 7 ж.) имѣли типичную чахотку. Смертность отъ чахотки среди перчаточниковъ составляетъ отъ 40 до 60% всей смертности ихъ. А, такъ какъ на бугорчатку изъ общей смертности обывновенно ириходится лишь 14-20°/о, то 50°/о смертности отъ бугорчатки уже очень мпого. -- На частоту чахотки у работающихъ на перчаточныхъ фабривахъ впервые указалъ Hannover (въ Кевенгавенѣ). По даннымъ этого города (за 1840 – 1859 гг.) только золотильщики  $(75^{0}/0)$ , рабочіе на стеклянныхъ заводахъ  $(71,4^{0}/0)$  п рабочіе на игольныхъ фабрикахъ (60%) по обилію чахотки превышали работавшихъ на перчаточныхъ фабрикахъ (50%/0). Дале на ту же частоту чахотки у перчаточниковъ указывали Neumann и Keyser. По мивнію д-ра Mode, частота чахотки у приготовляющихъ перчатки объусловливается, впрочемъ, пе только пребываніень ихъ въ спертомъ воздухѣ, вдыханіемъ органической пыли и сидячимъ положеніемъ, по также и тѣмъ, что на перчаточныя фабрики идуть болфе слабые люди, такъ какъ онф не требують особенной мышечной силы. ("Allgemeine med. Central-Zeitung"; "Врачъ", 1897 г., № 29).

# ВРАЧЪ-ГОМЕОПАТЪ ЕЖЕМЪСЯЧНЫЙ ПОПУЛЯРНЫЙ ЖУРНАЛЪ

## По поводу московскаго сътзда врачей,

Д-ра Ч. Р. Мостовича.

Воть кончился наконець и многолюднѣйшій международный съѣздъ врачей въ Москвѣ<sup>1</sup>), и, однако, несмотря на нѣсколько хвастливое обѣщаніе во вступительной рѣчи генераль-штабъдоктора германской арміи, фонъ-Колера, какъ свои, такъ и иностранные гости мало внесли существеннаго въ сокровищницу обще-европейской медицины. Кромѣ интересныхъ сообщеній по земской медицинѣ д-ра Жбанкова, секціи хирургіи, гинекологіи, да вступительной рѣчи Вирхова, "о непрерывности жизни", ничего выдающагося сообщено не было. И то въ послѣдней, маститый ученый свелъ все наше знаніе о жизни на нуль, торопливо предоставивъ пополненіе онаго будущему XX столѣтію.

Среди восторженныхъ отзывовъ иностранной печати о состоявшемся съёздё, нёкоторая часть французской медицинской прессы отнеслась не вполнё сочувственно, находя многіе недостатки, не удовлетворяющіе ни ожиданіямъ научной пользы, ни собственнымъ задачамъ съёзда. Въ число отмёченныхъ недостатковъ, однимъ изъ главныхъ считаютъ допущеніе 3-хъ или

<sup>&</sup>lt;sup>1</sup>) Послёдній состояль изъ 7,900 конгрессистовь, въ томъ числё 800 нёмцевъ, 800 австрійцевъ, 400 французовъ, 800 англичанъ, 120 американцевъ и проч. Русскихъ набралось до 4,000. (La Semaine médicale № 80).

4-хъ языковъ для сообщенія докладовъ; а такъ какъ число ученыхъ полиглотовъ, владёющихъ такимъ количествомъ языковъ, весьма ограничено, то большинство вовсе не понимаетъ о чемъ идетъ рёчь въ докладахъ, и такимъ образомъ послёдніе являются совершенно безполезными и мало достигающими намёченной цёли докладчика.

На ряду съ этимъ недостаткомъ, отмѣчаютъ громадное неудобство отъ многочисленности конгрессистовъ. Въ послѣднее время, составъ международныхъ медицинскихъ съѣздовъ постоянно прогрессируетъ въ численности. Это зависитъ, конечно, отъ скорости сообщеній, даровыхъ, или значительно облегченныхъ въ стоимости вошедшихъ въ моду встрѣчъ и празднествъ, интересныхъ экскурсій и всякаго рода развлеченій, устраиваемыхъ членами съѣздовъ. При такихъ условіяхъ, на международные съѣзды собирается цѣлая толпа участниковъ, а соотвѣтственно съ нею в масса огромная докладовъ, не всегда по качеству отвѣчающая цѣлямъ ученыхъ собраній, обязательныхъ однако, распорядителямъ съѣздовъ для напечатанія; а въ заключеніе эти "труды", вышедшіе въ многихъ томахъ, дѣлаются жертвой никѣмъ не читаемаго литературнаго медицинскаго баласта.

Если-же цёль конгрессовъ, какъ говорятъ, имѣетъ скорѣе въ виду сближеніе и знакомство между собою членовъ, чѣмъ исключительное преслѣдованіе задачъ науки, то уже сама многолюдность мѣшаетъ ея достиженію. Слѣдовательно современная организація подобныхъ съѣздовъ является лишь простою фланировкою отдѣльныхъ членовъ, столь соотвѣтствующей нравамъ, преобладающимъ въ концѣ нашего вѣка, когда globe-trotter'ство сдѣлалось заманчивѣйшимъ стремленіемъ всякаго.

Наконецъ и слишкомъ частый, каждое трехлѣтіе повторяющійся созывъ международныхъ медицинскихъ съѣздовъ, умаляетъ ожидавшуюся отъ нихъ пользу, такъ какъ задачи врачебной науки при всемъ ея прогрессѣ (!) далеко не рѣшаются въ столь короткій трехлѣтній срокъ, а съѣзду приличествуетъ разсматривать достигнутые результаты, а не одни намѣчаемыя гипотезы. Подобное мнѣніе высказывалось уже и прежде нѣкоторыми выдающимися представителями медицинской науки. Въ звлюченіе изъявляется желаніе, чтобы будущій врачебный съйздъ въ Парижѣ разработалъ существеннѣе, въ общемъ уже намѣченные и на московскомъ, недостатки организацій этихъ съѣздовъ, приноровивъ оные къ дёйствительнымъ нуждамъ общества и государства, несущихъ не малыя на нихъ затраты.

Соглашаясь въ общемъ со взглядами французской прессы, я лично не только не раздѣляю опасенія ея за все большее и большее многолюдство международныхь съёздовъ, но, напротивъ, думаю, что ни одна спеціальность, ни одна наука не требуеть такой демократизаціи, если позволено такъ выразиться, какъ медицина. Я иду даже дальше, полагая, что ни одно другое сословіе не способно такъ содъйствовать упроченію идей всеобщаго мира, какъ врачебное, имѣя необходимое и постоянное общеніе со всёми влассами народа, -и не сомнёваюсь, что если въ наше стольтіе "победиль народный учитель", то вётвь мира вь будущемъ упрочитъ въ массахъ народный врачъ. Для этой великой цёли, можно бы и оставить собственно науку на время въ покоћ, такъ какъ медицина, вертясь въ заколдованномъ кругћ, прогрессируеть мало, а хирургія и прочія пластическія искусства ея, постоять сами за себя на страницахь спеціальной печати и безъ содвиствія съвздовъ. Послёдніе имбють не столько научное, сволько соціальное значеніе и потому никакія затраты не могуть считаться безплодными и нестоющими достиженія такой высокой цѣли. Уже и теперь мы видимъ значительно расширившимся горизонтъ практической медицины — въ земской. Живя лицомъ въ лицу съ природой и народомъ, земскіе врачи перестали чуждаться иногаго, что еще у верхнихъ слоевъ ихъ ученой братіи считастся простымъ невѣжествомъ, или суевѣріемъ народа. Массажъ, подвѣшиваніе роженицъ, баня и другія народныя средства, мало по малу получають право гражданства въ ученой медицинѣ и не безъ видимаго успѣха. Можно надѣяться, что не далево время, вогда законъ гомеопатіи восторжествуеть среди бізднаго населенія деревень...

Но, пока, XII международный съёздъ въ Москвё былъ вполнё корректнымъ въ смыслё современнаго матеріалистическаго направленія. Обойдены были всё щекотливые вопросы, касающіеся даже серотерапін, не говоря уже о гипнотизм<sup>4</sup><sup>1</sup>), внушеніяхъ разнаго рода и тому подобныхъ отдѣлахъ новѣйшей медицины. Касаться такихъ вопросовъ въ многолюдномъ собраніи ученыхъ, изъ которыхъ нѣкоторые пошли бы можетъ быть дальше Беринга<sup>3</sup>) въ оправданіи взглядовъ Ганемана; могли, конечно, случиться въ массѣ и врачи гомеопаты, хотя офиціально и неучаствовавшіе, и вызвать подобные дебаты считалось, вѣроятно, мало желательнымъ. Достаточно сказать, что фактъ такого интереса, какъ излѣченіе въ той-же Москвѣ отъ сикоза молитвой г. Доробца, остался забытымъ. Объясненія, данныя профессоромъ Кожевниковымъ, въ свое время, въ обществѣ московскихъ нейропатологовъ, осталось мало убѣдительнымъ, и потому очень и очень было бы желательнымъ, чтобы этотъ случай вновь былъ обсужденъ сообща выдающимися свѣтилами съѣзда, въ числѣ которыхъ были нѣкоторые, лѣчившіе безплодно за границей этого больнаго.

Игнорированіе динамической энергіи въ какой бы формѣ послёдняя не проявлялась - въ форме-ли динамическаго действія лѣкарствъ, мысленнаго внушенія, или молитвы простой бабызнахарки, достаточно характеризуеть переживаемую въ наше столѣтіе эпоху исключительнаго матеріализма. Опираясь на факты осязательной видимости, современные ученые скользять по наружной поверхности вещей, какъ будто фактъ, напримѣръ, исцёленія видимой, наружной, притомъ и заразительной паразитарно болёзни-молитвой, не быль фактомь? А излёченія минимальными дозами лѣкарствъ только иллюзіей? Но динамизмь не поддается ни измѣренію, ни взвѣшиванію, а потому исключается изъ рамокъ точной науки. Никому не приходитъ въ голову, какъ относительны наши знанія, на сколько кажущіеся точными законы обружающей насъ природы зависять исключительно от наст самих, отъ частностей нашей организаци, отъ роста или даже вѣса нашего тѣла! На это указалъ, и на нашъ взглядъ доказательно, знаменитый физикъ Вильямъ Круксъ въ произнесенной имъ недавно рѣчи въ лондонскомъ обществѣ психическихъ

t

<sup>&</sup>lt;sup>1</sup>) Явденія котораго Ломброзо свелъ всецёло на молекуллярное движеніе.

<sup>&</sup>lt;sup>2</sup>) На послёднемъ съёздё нёмецкихъ тэрапевтовъ.

изслѣдованій "объ относительности человѣческихъ знаній". "Соображенія, которыя я имѣю намѣреніе высказать, говорить онъ, относятся къ тѣмъ, которые не только ограничиваютъ свой кругозоръ всѣмъ земнымъ, но и отрицаютъ вѣроятность или даже возможность существованія невидимаго міра. Я возражу имъ, что мы находимся, во всякомъ случаѣ, на границѣ невидимаго міра и это ноложеніе можетъ считаться доказаннымъ. Я не говорю здѣсь о невещественномъ духовномъ мірѣ. Я говорю о мірѣ безконечно-маломъ, который слѣдуетъ, тѣмъ не менѣе, называть еще матеріальнымъ, хотя бы вещество, изъ котораго онъ сдѣланъ, и не поддавалось воспріятію нашими несовершенными органами.

"Это-міръ силъ, я не говорю частичныхъ, но твхъ силъ, проявление воторыхъ почти всегда ускользаетъ отъ нашихъ воспріятій, въ противоположность темъ, которыя очевидны для грубыхъ чувствъ человѣческихъ организмовъ. Я намѣреваюсь показать, насколько измѣняются представленія о явленіяхъ природы вслёдствіе измёненія роста наблюдателя". И для примёра, нашъ ученый береть микроскопически маленькаго человѣчка, называемаго имъ Гомункудусомъ, и противоположнаго ему, человѣка колоссальнаго роста, и наглядно поясняеть на этихъ двухъ существахъ, что каждому изъ нихъ окружающая природа представлялась-бы другою, чёмъ намъ, а ея законы иными. Для гомункулуса, напримъръ, не существовала бы вовсе химія, какъ наука, основанная на горѣніи, такъ какъ для полученія горѣнія, огня, необходимо значительное воличество вещества, за неимѣніемъ же такого развитая ударомъ или треніемъ теплота терялась-бы мгновенно, всл'ядствіе теплопроводности и лучеиспусканія. Подводя оцѣнку своихъ двухъ примѣровъ, Круксъ совершенно резонно говорить: "Если одно различіе въ росте можеть сделать то, что самые простые факты физики и химіи принимають видъ вподнѣ отличный, какой имъютъ для насъ, если существа, единственно потому, что они мивроскопически малы, или-же необычайно велики, подпадають своеобразнымъ галлюцинаціямъ, то не возможноли, что и иы, въ свою очередь, хотя и пользуемся преимуществами золотой середины, единственно въ силу нашего роста и нашего въса, впадаемъ при оцънкъ и объясненіи явленій въ

ошибки, которыхъ намъ, быть можетъ, удалось бы избѣгнуть, если бы обитаемая нами планета или мы сами были бы больше или меньше, болѣе тяжелыми или болѣе легкими? Эта наука, которою мы такъ гордимся, не обусловлена ли она просто случайными обстоятельствами, не заключаетъ ли она въ себѣ много субъективнаго, о которомъ мы и не догадываемся до сихъ поръ, и которое почти невозможно опредблить?"

Представителямъ "точной науки" не мѣшало бы принять къ свѣдѣнію иллюзорность своей точности, которую они преслѣдуютъ; тогда бы передъ ними раскрылись и иныя перспективы, тѣ, которыми заняты болѣе столѣтія послѣдователи прозорливаго Ганемана, и которыя теперь и величайшіе изъ нихъ клеймятъ еще "чистѣйшей безсмыслицей".

Какъ бы то ни было, помимо отмѣченныхъ французской медицинской печатью недостатковъ послѣдняго международнаго съѣзда врачей въ Москвѣ, онъ закончился актомъ великаго нравственнаго значенія: московская дума ассигновала въ распоряженіе съѣзда 5000 фр., а предсѣдатель коммиссіи по распредѣленію этого фонда, проф. Вирховъ, предложилъ употребить его на вспоможеніе обѣднѣвшему Дюнану, извѣстному творцу женевской конвенціи и краснаго креста, принесшему въ жертву на это человѣколюбивое дѣло всю свою жизнь и довольно значительное состояніе. И даръ думы и его назначеніе дѣлаютъ величайшую честь Москвѣ, московскому врачебному съѣзду и проф. Вирхову, не забывшему, такъ кстати, Анри Дюнана.

г. Гори, 22 Августа.

# Публичная лекція о гомеопатіи

Д-ра Л. Д. Френкеля. (Читанная въ Бѣлостокѣ 25 іюня 1897 г.).

(Окончаніе).

Разсмотрѣвъ основныя положенія гомеопатіи, бросимъ бѣглый взглядъ на ея положеніе среди другихъ системъ люченія. Прежде всего гомеопатія указываетъ на свою сравнительно болѣе благопріятную статистику смертности, чёмъ при другихъ способахъ лёченія, статистику не разъ офиціально подтвержденную. Такъ, на международномъ гомеопатическомъ конгрессё въ Лондонѣ (1896 г.) были представлены статистическія данныя, относящіяся къ 1893 — 1895 гг. и составленныя по офиціальнымъ источникамъ. Это отчеты шести американскихъ больницъ, въ которыхъ рядомъ съ аллопатическими имѣются и гомеопатическія отдѣленія, больные же для тѣхъ и другихъ отдѣленій не выбираются спеціально, а распредѣляются, согласно съ числомъ кроватей, никѣмъ инымъ, какъ городскими Управленіями. При одинаковомъ способѣ распредѣленія больничнаго матеріала, а равно при совершенно одинаковыхъ гигіеническихъ условіяхъ аллопатическихъ и гомеопатическихъ отдѣленій получены слѣдующія достойныя вниманія цифры:

1) Нью-Іорка (въ теченіе 1 года):

отд. 8430 больн. съ 621 смертн. случ. = 7,35% аллоп. въ  $= 5,36^{\circ}/_{\circ}$ гомеоп. 5060 271" 7 -70 2) Бруклинз (въ течение 1 года): отд. 1373 больн. съ 118 смертн. случ. = 8,60% RЪ аллоп. = 6,44<sup>0</sup>/o 1170 76 гомеон. . 77 3) Филадельфія (въ теченіе 1 года): отд. 2553 больн. съ 268 смертн. случ. == 10,49% въ алдон.  $= 5,29^{0}/_{0}$ 98 1181 , гомеон. . 4) Питсбург (въ течение 1 года): алдон. отд. 2305 больн. съ 207 смертн. случ. = 8,98% въ = 6,37°/0 90 1412 гомеон. ,, -77 5) Бостона (въ течение 1 года): алдоп. отд. 4605 больн. съ 453 смертн. случ. == 9,83% ΒЪ  $= 4.19^{0}/_{0}$ 50 1191 " гомеон. -.... 7 6) Чикаю (въ течение 5 летъ): въ аллоп. отд. 28121 больн. съ 3340 смертн. случ. == 11,87% 9º/0 766 , гомеон. 8509 . -" Итавъ, во всёхъ аллопатических госпиталяхъ вмёстё: 50405 больныхъ съ 5204 смертн. случ. == 10,32°/о. иувличная лекція о гомеопатіе.

#### Въ 10меопатическия госпиталяхъ:

19549 больныхъ съ 1363 смертн. случ. == 6,97%/0, меньше, значитъ, на 3,35%/0 при гомеопатическомъ лѣченін, чѣмъ при алдопатическомъ. Эту разницу въ смертности надо признать весьма значительной, если принять во вниманіе, что при столь большой суммѣ больныхъ туберкулевъ (бугорчатва), ракъ и другія неизлѣчимыя болѣзни служатъ собственно уравновѣшенію %/0 смертности при томъ и другомъ способѣ лѣченія.

Замѣчательно, что почти тѣ-же отношенія <sup>0</sup>/о смертности даеть намъ и европейская статистика. Такъ, въ будапештскомъ госпиталѣ (Rochus-Spital), гомеопатическимъ отдѣленіемъ вотораго завѣдуетъ профессоръ фонъ-Бакоди (занимающій въ будапештскомъ университетѣ казедру гомеопатіи), въ сравненіи съ аллопатическимъ отдѣленіемъ того-же госпиталя, оказывается:

общій результать аллопатич. лівченія 18,5% смертности п помеопатич. Помеопатич. 15,7% п а по исключенія бугорчатки:

аллопатическая смертность  $-13,2^{0}/_{0}$ Эмеопатическая  $9,9^{0}/_{0}$ 

Въ отдѣльныхъ же болѣзняхъ смертность составляла:

|    |    |                                  | Аллопатія.           | Гомеопатія                  |
|----|----|----------------------------------|----------------------|-----------------------------|
| N  | 1. | Воспаленіе легкихъ               | $25,4^{0}/_{0}$      | <b>6,5</b> %/0              |
| 77 | 2. | Бугорчатка "                     | 55,8°/0              | 32,1°/0                     |
| n  | 3. | Болѣзни дыхат. орг. вообще       | 26,1 <sup>0</sup> /0 | 17,47 <sup>0</sup> /0       |
| n  | 4. | Воспаленіе брюшины               | 42,0 <sup>0</sup> /0 | <b>1,7º/</b> 0              |
| "  | 5. | Дизентерія                       | 32,8 <sup>0</sup> /0 | <b>4</b> ,4 <sup>0</sup> /0 |
| n  | 6. | Брюшной тифъ                     | 33,6 <sup>0</sup> /0 | 23,5°/。                     |
| n  | 7. | Болѣзни желудка и кишекъ (исклю- |                      |                             |
|    |    | чая № 5 и 6)                     | 3,3 <sup>0</sup> /0  | 0,0 <sup>0</sup> /0         |

При этомъ надо замётить, что больныхъ № 7, значитъ нанболёе легкихъ, аллопатическое отдёленіе имёло 19,5% всёхъ больныхъ, гомеопатическое же лишь 7%; наоборотъ, бугорчаточныхъ (чахоточныхъ) на долю аллопатіи выпало лишь 12,5%, а на долю гомеопатіи 27% всёхъ больныхъ; и при такомъ распре-

5

дѣленін больныхъ все же на сторонѣ гомеопатіи меньшій <sup>0</sup>/0 смертности.<sup>1</sup>)

Болѣе благопріятную статистику при гомеопатическомъ лѣченіи, чѣмъ при аллопатическомъ мы видимъ и относительно такихъ болѣзней, какъ *дифтеритъ* и холера.

Въ врымскую кампанію въ гомеопатическом холерномъ госпиталѣ въ Лондонѣ выздоровъло <sup>2</sup>/з всѣхъ заболѣвшихъ, между тѣмъ какъ въ аллопатическом <sup>2</sup>/з умерло.

Въ 1836 году императорскимъ указомъ снято было въ Австріи запрещеніе съ гомеопатіи, послё того какъ обнаружились благопріятные результаты гомеопатическаго лёченія холеры въ Вёнё: смертность при аллопатическомъ лёченіи была <sup>2</sup>/3, при гомеопатическомъ—<sup>1</sup>/3.

Изъ 14000 холерныхъ больныхъ въ госпитальной и частной практибѣ умерли въ прочія эпидеміи (по офиціальнымъ же свѣдѣніямъ) при гомеопатическомъ лѣченіи 9%, при аллопатическомь 50%/0. Въ Россіи превосходство гомеопатіи при ходерѣ замѣчено было уже въ эпидемію 1831 года и, по настоянію члена Государственнаго Совѣта графа Мордвинова, занесено въ Журналь Минист. Внутр. Дёль: лёчилось гомеопатіей 1273 человѣва, изъ которыхъ умерло 108, т. е. 8<sup>1</sup>/2<sup>0</sup>/0, тогда какъ при другихъ способахъ лѣченія смертность доходила до 63%. Недавняя эпидемія холеры дала намъ такія же отношенія смертности при томъ и другомъ способахъ лѣченія. Такъ, Вашъ покорный слуга въ ноябрѣ 1894 года былъ командированъ на борьбу съ холерой въ м. Дзыговку, Под. губ., где онъ лечилъ заболѣвшихъ этой болѣзнью исключительно гомеопатическими средствами, при чемъ смертность на превышала 16º/o (въ дъйствительности же слёдуеть считать не более 8 — 10<sup>0</sup>/0, если отсчитать тёхъ нёсколькихъ больныхъ, которыхъ я засталъ въ агоніи и которые умерли въ первый и второй день моего прівзда. на мъсто), тогда какъ рядомъ въ другихъ мъстахъ смертность доходила до 50°/о и больше.

Приведемъ еще нѣсколько цифръ смертности отъ дифтерита.

<sup>&</sup>lt;sup>1</sup>) Allgem. homöopatisch Zeitung. T. 90.

Въ 1883—1884 году смертность отъ этой болѣзни доходила въ Берлинѣ до 28,7% о при аллопатическомъ и 4,01% при гомеопатическомъ лѣченіи. Въ Будапештѣ въ 1892 году госпитальная смертность была 51,8% о, смертность въ частной практикѣ 30% о, у врача же гомеопата, д-ра Szontagh'а при очень строгомъ діагнозѣ, смертность составляла лишь 7,7% (см. Т. XI журнала берлинскаго общества врач.-гомеопатовъ, гдѣ подробно доказывается достовѣрность этихъ чиселъ).

Въ Нью-Іоркѣ изъ 8000 дифтеритныхъ, лѣченныхъ противодифтеритной сывороткой, умерло 22%, лѣченныхъ же гомеопатическими средствами и лишь 7,3%. (Изъ доклада на международномъ гомеопатич. конгрессѣ 1896 г.).

Изъ приведенныхъ данныхъ мы видимъ, что гомеонатія не есть система ничегонедѣланія и что она благотворно дѣйствуеть не только въ легкихъ и маловажныхъ случаяхъ, но и въ тяжкихъ болѣзняхъ. Подобныя статистики опровергаютъ и то мнѣніе, будто гомеопатическія излѣченія объясняются вѣрой больныхъ, внушеніемъ и самовнушеніемъ: помимо того, что въ больныцы вообще не принято съ вѣрой особенной поступать, подумайте только, можетъ ли быть рѣчь о вѣрѣ или внушеніи при лѣченіи дѣтей и животныхъ, на которыхъ, однако, какъ каждый легко убѣдиться можетъ, гомеопатическія лѣкарства превосходно дѣйствуютъ.

О статистическихъ данныхъ часто можно слышать мнѣніе, будто они вообще крайне нападежны, по своей сомнительной достовѣрности. Но на чемъ иномъ, какъ не на статистикѣ, основаны такія огромныя предпріятія, какъ общества страхованія жизни, на чемъ иномъ, какъ не на статистикѣ, основываются даже государственныя мѣропріятія! Но, скажутъ, статистика статистикѣ рознь. Совершенно вѣрно, и весь вопросъ сводится къ тому, кѣмъ и при какихъ условіяхъ доставлены тѣ или другія статистическія данныя. И если Вамъ предъявляютъ статистики, составленныя лицами компетентными, достойными довѣрія, и къ тому же подтвержденныя офиціальнымъ путемъ, то онѣ имѣютъ за собою во всякомъ случаѣ громадную степень вѣроятности. Только такимъ отношеніемъ къ статистикѣ гомеопатіи можно объяснить то, что въ 1864 году лондонское страховое общество (General Provident) единогласно рѣшило уменьшигь страховую премію на 10% тѣмъ, которые лѣчатся гомеопатіей. То же самое рѣшеніе послѣдовало въ семидесятыхъ годахъ въ нью-iоркскомъ страховомъ обществѣ (Mutual Life Insurance Company New-York).

Кромѣ приведенныхъ, можно бы привести еще и много другихъ статистическихъ данныхъ, доказывающихъ благотворность гомеопатическаго способа лёченія. Но этимъ даннымъ не вёрять или ихъ превратно толкуютъ, провърять же не хотятъ, несмотря на всѣ просьбы и настоянія врачей-гомеопатовъ. Почему-же? И гомеопатія не переставала и не перестаеть предлагать этоть вопросъ, но ни разу по сіе время не получила отъ господствующей медицины удовлетворительнаго отвѣта. Послѣдняя не только отъ контрольныхъ опытовъ, но даже и отъ ознакомленія съ ученіемъ гомеопатіи отказывается. Причина тому-громадное и печальное историческое недоразумѣніе, которое въ немногихъ словахъ мы изобразили уже выше. Время, хотя и понемногу, но все же береть свое, и недоразумѣніе это начинаеть уже все бояве и более разсееваться. Гомеопатія, вместо того, чтобы, какъ бы этого желали ея противники, сходить со сцены, все боле распространяется, все болѣе входить въ сознаніе публики и врачей. Много этому способствуетъ то, что и современная аллопатія далеко не та, какой она была въ былое время. Отчасти подъ вліяніемъ гомеопатіи, отчасти благодаря самостоятельному своему развитію, аллопатія стала во всякомъ случав несравненно умѣреннве и осторожнве въ лвчении болвзней, чвиъ это было еще такъ недавно. И отношенія между представителями об'вихъ школъ, особенно въ болёе врупныхъ центрахъ, значительно смягчились, сделались более коллегіальными и вообще корректными, такъ что теперь не ръдкость даже слышать о вонсиліумахъ между аллопатами и гомеопатами, несмотря на всю разницу ихъ методовъ лѣченія.

Да иначе собственно и быть бы не должно, ибо врачи гомеопаты, какъ и аллонаты, прежде всего врачи вообще; и тѣ и другіе получили одинаковое медицинское образованіе, одинаково изучали и одинаково признаютъ и практикуютъ такіе способы лёченія, какъ хирургія, акушерство, глазныя болёзни, гигіена, діэтетика, гидротерапія, электротерапія и проч. Единственное же, что отличаетъ и раздбляетъ ихъ другъ отъ друга, это — исключительно способъ изученія мькарственных веществъ и примънснія ихъ у постеми больныхъ. Хотя и туть, надо сказать, обѣ школы во многомъ сходятся, чему можно было бы массу примёровъ привести. Поучительная въ этомъ отношении статья "Приближение аллоцатии къ гомеопатии" (изъ изданий Лондонскаго гомеопатическаго Союза) напечатана въ январской книжкъ журнала "Врачъ-Гомеопатъ" за 1895 годъ. Приведенные въ этой статът примфры (изъ аллопатическихъ источниковъ) васаются такихъ лъкарствъ и болъзней, какъ ртуть и соотвътственныя болъзни, бріонія и воспаленіе легкихъ, лѣкарство русъ и ревматизмъ, мышьякъ и холера и проч. Во всёхъ подобныхъ случаяхъ, аллопатія, сама того не подозръвая, практикуеть по закону гожеопатическаго подобія и даже употребляеть сравнительно, съ ея точки зрѣнія, очень малыя дозы, наприм\*ръ: вератринъ и мышьякъ при холеръ и другихъ бользняхъ, ціанистый меркурій при дифтерить, каломель — при дътскихъ поносахъ и проч. Гомеонатія при этихъ болѣзняхъ или, вфрибе сазать, при извѣстныхъ родахъ этихъ болѣзней употребл. 3 же средства, но въ гораздо меньшихъ дозахъ, и также, конечно, довольна результатами. И ея результаты, нужно полагать, имеють за собой какія-либо преимущества предъ аллопатическими, разъ ихъ предпочитають врачи, бывшіе алдонаты, а затёмъ ставшіе гомеопатами. Лучшее на худшее никто не станеть промѣнивать. Къ тому-же полагають, что вопросъ о дозахъ далеко не такъ существена для гомеонатін, какъ принято думать, и первые опыты Ганемана, установившіе законъ гомеопатическаго подобія, были сдъланы имъ при помощи обыкновенныхъ дозъ лѣкарствъ и лишь дальнѣйшія наблюденія навели сго на путь все большаго и большаго уменьшения лѣварственныхъ дозъ. Словомъ, сущность гомеопатии заключается не ог малости дозг, а ог принципь similia similibus, если же она употребляеть наивозможно малыя дозы, то она это дѣлаеть вопервыхъ потому, что считаетъ ихъ, на основании опыта, совершенно достаточными для скораго и прочнаго выздоровленія, во-

379

вторыхъ, она этимъ гарангируетъ себя отъ причиненія больному вреда нежелательными побочными действіями лекарствь. Заранее, никогда, вѣдь, нельзя знать, насколько тотъ или другой организмъ окажется чувствительнымъ къ дъйствію лъкарства. Во всякомъ случав въ правтикв новвишихъ врачей-гомеопатовъ преимущество отдается низшимъ степенямъ разведенія лѣкарствъ, которыя можно называть уже матеріальными, вещественными. Если все это принять во внимание и притомъ еще то, что ни одинъ благоразумный врачъгомеопать не станеть отрицать заслугь и со стороны аллопатической шлолы врачей въ изыскании полезныхъ средствъ въ борьбъ съ болѣзнями-то надо согласиться, что мость, раздѣляющій эти двѣ по сіе время враждующія медицинскія школы, далеко не такъ ведикъ, какъ обыкновенно воображаютъ, между тѣмъ отъ приближенія ихъ другь къ другу, отъ ихъ примиренія, такъ сказать, больное человечество и медицина вообще, безъ сомнения, тольно бы выиграли.

Во время Ганемана и даже еще позднѣе дѣло обстояло, вонечно, иначе; гомеопатія долго, рѣзво и сильно боролась противъ господствовавшихъ тогда въ медицинѣ вровопусваній и подобныхъ врутыхъ мѣръ, потому что тогда ими сильно злоупотребляли врачи... То была борьба на жизнь и смерть, и ее, по справедливости, слёдуеть считать освободительной войной тогдашней гомеопатів, противъ тогдашней убійственной аллопатів за драгоцённую человёческую кровь, которая въ то время лилась ручьями изъ жилъ несчастныхъ больныхъ. Прочтите исторію, но безпристрастно написанную, медицины нашего столѣтія <sup>1</sup>) и вы убѣдитесь, что сохранившеюся еще у васъ кровью вы обязаны ни вому иному, какъ только великому Ганеману. Человъчество это поняло и недаромъ же Ганеману поставлены уже иамятники: въ Лейпцигѣ, въ Кетенѣ, въ Вашингтонѣ. Но что эти памятники значать съ памятникомъ, который Ганеманъ воздвигнуль себѣ самъ и который заключаеть въ себѣ длинный рядъ безсмертныхъ твореній его генія! (сочиненій его насчитывается 72).

<sup>&</sup>lt;sup>1</sup>) «Исторія возникновенія гомеопатіи и борьба противъ ея распространенія» д-ра Амеке.

Тімь не менье еще слишкомь свѣжо преданіе: то время былсе. та борьба между двумя медицинскими шводами не могла остаться безъ вліянія на послідующія поколінія врачей, и воть чы видимъ, что. бъ сожалѣнію, и въ настоящее еще время гомеопатія приходится все таки еще отстаивать и доказывать истинность своего учения, особенно въ Европѣ, гдѣ тавъ сильны рутина и традиція въ ученомъ мірб... Люди, имѣющіе глаза. все еще не хотять видать, питющіе уши все еще отбазываются слышать. Но лучи занявшейся сто лёть тому назадь зари гожеопатія світять такъ сильно и факты ея говорять сами за себя такъ громко. что люди все болѣе и болѣе начинають видѣть и слышать ее. Только такимъ образомъ приходится обляснить. что въ настоящее время въ Европт и Америкт есть уже болье 16000 врачейгомеонатовь, имѣющихъ университетскіе дипломы и считающихъ въ своихъ рядахъ многихъ профессоровъ, извѣстныхъ въ ученомъ мірѣ. Грочадное большинство врачей-гомеопатовъ. до 12000. приходится на долю Америки. Очень много тамъ и такихъ врачей, которые практикують оба способа лачения. и аллопатическій, и гомеонатическій. Такіе врачи имѣются. впрочемъ, въ порядочномъ числѣ, и въ Европѣ, въ томъ числѣ и зъ России. Врачи-гомеонаты существують даже и вы такихы странахы. дахы Австралія. Шидія. Канада. Во всёхъ странахъ имбютти тже во множествѣ гомеолатическія аптеки, гомеонатическія общества врачей и общества послѣдователей гомеопатія, гомеопатическия больницы, излаются въ большомъ количествѣ гомеоналичеставниги и журналы, учреждены спеціальныя каседры гомеодаты. валь при университетахъ, такъ и въ высшихъ гомеопатическитъ школахь и коллегіяхь, есего больше опять таки въ Америан ... въ Европт же пова лишь въ Лондонъ. Парижъ, Малралъ, Ечънештр. Въ Бельгія есть предположение учредить гомеспатическия ваеедры при встахъ университетахъ (говорять наяз, тто нт. совершившійся ф. втъ).

Въ Следининанал Штататъ числитось въ 1995 году 67 илителиникъ ст. 210.000 больними и -54.070 посбщеними, затёдо 20 описко ст. питател 10 0.027 кроватани и 27.571 боленими 20 годи изли извежатъ и слески сиколъ съ 2000 студеятелъ и съ ежегодениъ на стоком, Аббиро собгомеонителъ. Изв ланникъ Междунарсии го гомеоните съ нато Пригость въ Лондония, 1500 годах.

Могло-ли бы все это быть, спустя сто лёть послё возныкновенія гомеопатіи, если бы она была тёмъ, чёмъ выставить ее старались и все еще стараются ея противники. Нёть, этого никоимъ образомъ не могло бы быть, ибо приверженцы гомеопатіи не секта дикарей или необразованныхъ неучей, забравшихъ себѣ въ голову дикую, несообразную идею,—а громадный кругъ людей интеллигентныхъ, начиная отъ извёстныхъ ученыхъ, профессоровъ, врачей и лицъ съ высшимъ образованіемъ вообще и кончая многомилліонной, въ большинствѣ также интеллигентной публикой, испытавшей и испытывающей на себѣ нѣжное и благотворное дѣйствіе гомеопатическаго способа лѣченія.

Скажемъ еще нѣсколько словъ о гомеопатіи собственно въ Россіи. Къ намъ ученіе Ганемана проникло въ 1824 году и скоро, какъ это вездѣ бываетъ, обратила на себя вниманіе интеллигентной публики, со стороны же ученой корпораціи врачей, за нѣкоторыми исключеніями, встрѣтила очень сильное противодѣйствіе.

На практикѣ впервые и въ большомъ размѣрѣ гомеопатія обнаружила свою силу во время холеры 30-хъ годовъ, что дало ей много новыхъ приверженцевъ, какъ въ Петербургѣ, такъ и въ провинціи, преимущественно въ высшихъ сферахъ общества. Ученіе Ганемана пользовалось покровительствомъ покойнаго Государя Николая I и его августвищихъ братьевъ, Константина и Михаила Павловичей, а также покойной августёйшей дочери Николая I, виртембергской королевы Ольги Николаевны. Всв они имѣли лейбъ-медиками врачей-гомеопатовъ, а Николай I, этоть свётлый, пытливый умь, предчувствоваль въ гомеопатіи дъйствительную благотворную силу и пробоваль даже ввести новый методъ лёченія въ армію, но всё его благія попытки въ этомъ отношении, не смотря на желёзную его волю, разбивались о противодъйствія тогдашней медицинской рутины, для которой введение совершенно новой, неизвёстной и непонятной ей методы, воторую только еще изучать предстояло, было совсёмъ не на руку, прямо сказать невыгодно, темъ более, что эта метода такъ не гармонировала съ тогдашнимъ "здравымъ смысломъ" ученыхъ

медиковъ, стоявшихъ у кормила врачебнаго Управленія <sup>1</sup>). Не смотря однако на всѣ козни и интриги господствовавшей медицины, гомеопатія, какъ вездѣ, такъ и въ Россіи стала неудержимымъ потокомъ распространяться къ ширь и глубь нашего отечества. Особенно широкіе размѣры она приняла у насъ въ послѣдніе 10 — 15 лѣтъ, такъ что въ настоящее время во всѣхъ болѣе крупныхъ центрахъ Россіи имѣются, кромѣ врачей-гомеопатовъ, и ихъ обществъ, гомеопатическія аптеки и общества послѣдователей гомеопатія, ставящіе своей задачей—устройство гомеопатическихъ лѣчебницъ и больницъ; энергіей и стараніемъ этихъ обществъ устроены уже лѣчебницы въ Петербургѣ, Москвѣ, Кіевѣ, Одессѣ, Варшавѣ и другихъ городахъ.

Въ прошломъ году въ Петербургѣ освящена была большая гомеопатическая больница въ память въ Бозѣ почивающихъ Государей Императоровъ Александра II и Александра III, щедраго благотворителя и жертвователя въ кассу Петербургскаго Общества послѣдователей гомеопатіи, и вполнѣ уже готова въ открытію. Извѣстны также ежегодныя щедрыя жертвованія и нынѣ благополучно царствующаго Государя Императора Николан II въ пользу того же общества "въ видахъ поощренія его человѣколюбивой дѣятельности".

Милостивыя Государыни и Милостивые Государи! Въ заключеніе я прежде всего выражаю всёмъ Вамъ мою искреннѣйшую признательоость за то вниманіе, какое Вы оказали вопросу о гомеопатіи, посѣтивъ и терпѣливо выслушавъ мое сегодняшнее чтеніе объ этомъ предметѣ. Сознаю, что я слишкомъ слабо и кратко изложилъ его предъ Вами, но надѣюсь, что уже изъ этого краткаго и слабаго очерка сущности и исторіи гомеопатіи Вы усмотрѣли, что ученіе это — не выдумка праздной фантазіи,

382

,

<sup>&</sup>lt;sup>1</sup>) Говоря о времени Николая І-го, не можемъ обойти молчаніемъ тотъ знаменательный фактъ, что наиболѣе выдающійся изъ русокихъ врачей наслего столѣтія, извѣстный всему міру хирургъ и ученый Н. И. Пироговъ, не только сочувственно относился къ гомеонатіи, какъ ученію, но постоянно, въ путешествіяхъ своихъ, имѣлъ при себѣ дорожную гомеонатическую аптечку, изъ которой давалъ больнымъ лѣкарства. Ясное указаніе объ этомъ имѣстся въ книгѣ Н. И. Пирогова «Отчеть о путешеотвіи по Кавказу», изданія 1849 года, на странецѣ ХХ вступительной статьи.

#### публичная левція о гомеопатия.

не химера, которая сегодля-завтра должна погибнуть, а великая идея, кроющая въ себѣ великую истину, идея, которая съ каждымъ днемъ все болѣе и болѣе прокладываетъ себѣ путь и все глубже проникаетъ въ сознаніе публики и врачей, несмотря на всѣ препятствія. До послѣдняго времени гомеопатія вынуждена была, силою обстоятельствъ, тратить болѣе энергіи въ неравной борьбѣ за свое существованіе, за отстаиваніе своихъ принциповъ, чѣмъ на расширеніе ихъ примѣненія, на ихъ усовершенствованіе. Въ настоящее время она можетъ, наконецъ, спокойнѣе предаваться этому внутреннему своему усовершенствованію и развитію. Для этого она заключаетъ въ себѣ всѣ данныя, она въ этомъ отношеніи можетъ считаться наукой будущаго...

И всего достойнѣе будетъ для памяти отврывшаго намъ эту науку великаго Ганемана закончить сегодняшнее наше чтеніе слѣдующимъ пророческимъ предсказаніемъ его, высказаннымъ имъ въ началѣ нашего столѣтія:

"Гомеопатія—сказаль Ганемань—можеть долго не признаваться людьми, пока не наступить счастливая минута, когда лучи ея, подобно утренней зарѣ, проникнуть съ неодолимой силой мракь предразсудковь, чтобы затѣмъ безпрепятственно проливать свой ясный и немерцающій свѣть на благо человѣчества" ("Органонъ", стр. 41).

Для болѣе подробнаго ознакомленія съ гомеопатіей вообще, можно рекомендовать для начала слѣдующія сочиненія:

1) По исторіи и теоріи гомеопатіи:

Амеке, В., д-рз. "Возникновеніе гомеопатіи и борьба противъ ея распространенія". Съ предисловіемъ д-ра мед. Л. Е. Бразоля. Ц. 2 р.

Боянуст К., д-ръ. "Гомеопатія въ Россін". Ц. 1 р.

Гансманъ С., д-ръ. "Органонъ врачебнаго искусства". При чтеніи этой книги надо помнить духъ времени, когда жилъ, мыслилъ и дѣйствовалъ Ганеманъ. На нарѣ несоотвѣтствующихъ духу новѣйшаго времени сужденій этой книги Вирховъ полагаетъ возможнымъ доказать несостоятельность всей гомеопатіи вообще. Ц. 2 р.

383

#### ядъ нашихъ пчелъ.

Бразоль Л. Е., д-ръ. Публичныя лекціи о гомеоцатіи. Ц. 1 р.

2) По прикладной гомеопатіи:

Юзз, д-ръ. Фармакодинамика. Лекцін о физіологич. и терапевтич. дъйствіяхъ лъкарствъ. Переводъ съ англ. Ц. 5 р.

Лори, д-ръ. Домашняя медицина. Пер. съ англ. подъ редакц. и съ предисл. д-ра мед. Л. Бразоля. Въ 5 частяхъ. Ц. 6 р.

*Миллеръ*, д-ръ. Домашній гомеопатическій лічебникъ. Пер. съ нім. Новійтее изданіе. Ц. 1 р. 75 к.

Гуллона, д-ръ. Болёзни малолётнихъ дётей и гомеон. ихъ лёченіе. Ц. 1 р. 50 к.

Для владѣющихъ иностранными языками особенно рекомендуются руководства слѣдующихъ авторовъ:

v. Grauvogl, Farrington, Fellenberg-Ziegler, Puhlmann, Gerhardt.

### Ядъ нашихъ пчелъ.

(Joseph Langer).

(Изъ «Архива экспериментальной патологіи и фармакологіи»).

Рефератъ д-ра Gisevius Jun.

Берлинское общество врачей-гомеопатовь сочло нужнымъ включить въ списовъ своихъ книгъ вышеуказанное періодическое изданіе. При этомъ принималось болѣе въ соображеніе то обстоятельство, на которое нѣмецкіе гомеопаты недавно еще указывали, а именно, что полный застой въ нѣмецкой литературѣ, подчиненіе ея иностранной являются фактомъ достойнымъ сожалѣнія, который слѣдуетъ устранить. По ихъ мнѣнію слѣдовало-бы прежде всего взяться за изданіе общирной и полной Materia Medica, такъ какъ это является самой насущной необходимостью. Для достиженія этой цѣли за послѣднее время въ нѣмецкой и иностранной гомеопатической литературѣ указывалось на необходимость предварительныхъ экспериментальныхъ изслѣдованій, и поитомъ обставленныхъ вполнѣ научно. Такъ какъ подобныя кропотливыя работы при теперешнемъ положеніи дѣла довольно затруднительны для гомеонатовъ, то казалось необходимымъ познакомиться изъ другихъ источниковъ съ богатой спеціальной литературой по этому вопросу; среди разбросанныхъ въ безпорядкѣ работъ могутъ встрѣчаться и хорошо обработанныя, законченныя монографіи. "Если физіологъ открываетъ то, что намъ нужно, то мы воспользуемся этимъ", говорилъ д-ръ Hering. А что и изъ другого лагеря теперь приступаютъ къ изученію гомеопатическихъ средствъ, доказываетъ вышеуказанная статья объ Apis.

Работа эта — экспериментально-фармакологическая, и вовсе не клиническая; въ ней разбирается вопросъ о химическихъ составныхъ частяхъ яда.

Приводится историческій обзорь до сихъ порь существовавшихъ работь о ядё пчель, при чемъ въ концѣ обзора высказывается, что точныхъ изслёдованій не существуетъ.

Что касается гомеопатической литературы, то монографіи Wolff'a и Goullon'a мало вносять свѣта въ этоть вопрось, ибо работы эти главнымь образомь терапевтическаго характера. Въ основательной работѣ Hering'a сообщается гораздо больше историческихъ данныхъ, чѣмъ въ разбираемой статьѣ. Трудъ Hering'a совершенно игнорируется авторомъ; по всей вѣроятности послѣдній и не подозрѣваетъ о его существованіи. Оба автора доказываютъ неосновательность старыхъ взглядовъ, по которымъ пчелы выдѣляютъ главнымъ образомъ аммоній, а кислота, существующая въ медѣ, является лишь случайной. Ядъ будто-бы нейтрализуется виннымъ спиртомъ, медомъ, аммоніемъ, слюной, мочей.

Что касается противорѣчащихъ другъ другу данныхъ относительно реакція, на которыя указалъ и Hering, то они, по Langer'y, находятъ себѣ объясненіе въ томъ, что аппаратъ для выдѣленія яда снабженъ двумя выдѣлительными протоками, изъ которыхъ въ одномъ заключается кислое содержимое, а въ другомъ щелочное. Въ то время какъ многіе изслѣдователя. сопоставляя пчелъ съ муравьями, принимаютъ главную составную часть яда за муравьнную кислоту, Hering, напротивъ того, ста-

i

рается доказать, что этой кислоты нёть, а что существуеть лишь подобная ей.

Cloëz допускаетъ, что въ ядѣ существуетъ какое-то органическое основаніе, связанное съ нелетучей кислотой.

Hering не производиль точныхъ химическихъ изслѣдованій; онъ обѣщалъ сдѣлать это современемъ.

Въ настоящей работѣ изслѣдованія производились на конъюнктивѣ кроликовъ, которымъ ядъ былъ сперва впрыснутъ, а потомъ былъ впущенъ каплями въ мѣшокъ соединительной оболочки; при этомъ наблюдалось пораженіе вѣкъ, полное закрытіе ихъ; со стороны переднихъ конечностей ясно замѣтны были движенія съ цѣлью вытиранія вѣкъ; далѣе появились слезотеченіе, гиперемія конъюнктивы; еще позже, сталъ образовываться гной, а затѣмъ конъюнктива покрылась крупознымъ налетомъ.

Достаточно было одной капли <sup>1</sup>/10<sup>0</sup>/0-наго воднаго раствора чистаго яда, т. е. съ содержимымъ послѣдняго 0,00004 грм., чтобы вызвать эту картину.

Для полученія яда Langer поступиль такь: собираль вь 96<sup>0</sup> алкоголѣ достаточное число жаль съ ихъ аппаратами, послѣ фильтраціи высушиваль остатокъ, растиралъ и вновь извлекаль; этотъ осадокъ вызывалъ типическую реакцію. По его наблюденію ядъ свертывается въ алкоголѣ, напротивъ того въ водѣ онъ растворяется.

Hering, который описываеть болье подробнымь образомь собирание пчелинаго яда, отвергаеть способь получения его водой въ виду разлагаемости его въ послъдней.

Онъ растворяетъ чистый ядъ въ крѣпкомъ спиртѣ. Одна часть свертывается и падаетъ на дно; другая растворяется, въ ней заключается главное дѣйствующее начало.

Извлекаемое водой изъ алкогольнаго осадка заключаеть по его наблюденію только индифферентныя составныя части. Это на основаніи вышеуказаннаго невёрно.

Почти также поступаль Maylander, но онь употребиль для этой цёли спирть, не много болёе слабый.

Другой способъ для полученія чистаго яда завлючается въ растираніи съ молочнымъ сахаромъ. Но Hering отвергаетъ в этоть способъ изъ опасенія, что пахучее вещество удетучивается. По его мнѣнію, дѣйствующимъ началомъ является эопрное масло. Несмотря на все это, препаратъ съ молочнымъ сахаромъ вошелъ въ употребленіе подъ именемъ "Апизина".

Humphrey употребляеть все насѣкомое для полученія пчелинаго яда. Живыя пчелы кладутся въ высокую банку, доводятся до раздраженія и затѣмъ обливаются крѣпкимъ спиртомъ. Этотъ методъ наиболѣе употребителенъ и описанъ въ фармакопеѣ "polyglotta". Hartlaub тоже пользуется этимъ способомъ.

Прецарать этоть подвергся нѣкоторымъ измѣненіямъ со стороны гомеопатовъ. Послѣдніе склонны больше употреблять при его приготовленіи разбавленный водой спирть, а не чистый.

Съ мнѣніемъ Langer'a, что ядъ этотъ осѣдаетъ въ алкогодѣ, соглашаются Altschul, Deventer.

Sorge, Deventer и Altschul измельчивають насѣкомыхъ, такъ какъ они того мнѣнія, что изъ неизмельченныхъ получается незначительное количество яда. Hering указываетъ еще на цѣлый рядъ другихъ способовъ, какъ напр. полученіе яда изъ пчелъ, превращенныхъ въ порошокъ. Но самымъ важнымъ изъ всѣхъ описанныхъ препаратовъ является пчелиный чай—народное средство. Способъ этотъ Hering порицаетъ, но Hale восхваляеть; послѣдній болѣе всего подходитъ къ способу Langer'a.

При такихъ разнородныхъ способахъ вполнѣ справедлива жалоба Taube, что гомеопатическая фармація педостаточно устойчива относительно приготовленія этого препарата, такъ какъ то употребляется крѣпкій, то слабый спиртъ для полученія яда. Въ этоиъ онъ видитъ причину того, что тамъ, гдѣ препаратъ этотъ строго былъ показанъ, онъ не обнаруживалъ дѣйствія, что бывало въ его практикѣ и въ практикѣ другихъ.

Если теперь доказано, что ядъ нерастворимъ въ абсолютномъ алкоголѣ, то какъ это согласовать съ результатами, полученными отъ употребленія Аписа? Во-первыхъ, этимъ еще ничего не доказано. Langer думаетъ, что чистый ядъ свертывается въ алкоголѣ, но не говоритъ, что алкогольная вытяжка не имѣетъ никакого дѣйствія. Онъ указываетъ только, что спустя извѣстное время въ алкогольной вытяжкѣ появляется муть, а затѣмъ оса-

## ядъ нашихъ пчвяъ.

• • :

докъ, который обнаруживаетъ свое дёйствіе будучи раствореннымъ. Что извёстная часть однако растворяется, неоспоримо доказываетъ уже нёсколько разъ провёренный физiологическій опытъ, по которому дёйствіе этого алкогольнаго раствора такоеже, какъ и отъ укушенія. На томъ же основанія нельзя отвергнуть, вопреки Hering'у, препарата "Apisinum", приготовленнаго съ молочнымъ сахаромъ. Мнёніе это тёмъ болёе основательно по отношенію къ тинктурамъ, по Humphrey, чаще всего употребляемымъ. Но тинктура получается отъ всего насёкомаго, а объ этомъ изслёдованія Langer'а ничего не говорятъ. Точно также цвётъ и интенсивный запахъ говоратъ въ пользу того, что главное дёйствующее начало находится въ растворё.

Что отваръ изъ пчелъ также представляетъ собой важный препарать, доказывають успёхи д-ра Hale, который при помощя этого отвара удалилъ опухоль яичника, а также наблюденія Goullon'a, увъряющаго, что послъ того какъ другіе препарати оказались недействительными, этоть препарать оказываль успёшное действіе. Если съ одной стороны нельзя отвергать всёхь способовь полученія яда, которые до сихь порь вь ходу, а нівоторые вовсе нѣтъ нужды улучшать, то съ другой стороны ясно, что при теперешнихъ способахъ приготовленія препарата цённая часть этого действующаго начала теряется понапрасну. Путь, по которому надо слёдовать для улучшенія дёла, указанъ и настоятельно следуетъ домогаться, чтобы въ Materia Medica, имеющейся повидимому своро появиться во вновь обработанномъ видъ и издаваемой членами "центральнаго союза", равно какъ при изданіи новой имперской гомеопатической фармакопеи улучшеніе этого важнаго средства не было упущено. Въ этомъ отношения, вакъ во многихъ другихъ случаяхъ, путь къ улучшенію намъченъ въ фармакопеѣ Deventer'а, на которую, къ сожалѣнію, весьма мало обращается вниманія.

Описанія всёхъ свойствъ яда у Hering'а несравненно подробнёе обработано.

Удѣльный вѣсъ по Langer'у равняется 1,313; сухой остатокъ, ядовитый и растворимый, равенъ 30%; количество яда въ каждой пчелѣ=0,0003 грм. Реакція, какъ и у Hering'a, кислая.

388

Въ противоположность миѣнію Hering'a, главное дѣйствующее начало яда—муравьиная вислота, что доказывается осадкомъ, получаемымъ отъ сулемы, азотновислой ртути, азотновислаго серебра. Но такъ какъ и послѣ нейтрализаціи муравьиной кислоты реакціи все таки получались, то это доказываетъ, что упомянутая кислота не есть дѣйствующее начало.

Свѣже добытыя капли яда были свободны отъ микроорганизмовъ, а на культуры Staphylococcus дѣйствовали если не убивающе, то все же угнетающимъ образомъ. Реакціи на бѣлокъ съ Миллоновымъ реактивомъ, іодистой ртутью + іодистый калій, фосфорновольфрамовой кислотой, сулемой, біуретовой реакціей, азотно-кислымъ серебромъ удавались вполнѣ.

Сдѣланный отсюда выводъ, что ядовитое начало есть бѣлковое вещество, не оправдался, такъ какъ прозрачный фильтратъ раствора, сдѣлавшагося мутнымъ вслѣдствіе кипяченія, обнаруживалъ однако свое дѣйствіе.

Способность составныхъ частей яда противостоять вреднымъ физическимъ вліяніямъ довольно велика, такъ какъ лишь послѣ 2 часоваго кипяченія возможно было достигнуть ослабленія дѣйствія его.

Высушиваніе и сохраненіе препарата при 100<sup>0</sup>, а также и охлажденіе до точки замерзанія ничуть не измѣняеть его. Относительно способа приготовленія весьма важно то наблюденіе, что 2<sup>°</sup>/0 водный растворь, яда весьма медленно разлагается. Послѣ 11 дней замѣтны еще типическія реакціи, но послѣ 4 недѣль уже ничего нельзя обнаружить.

Къ вислотамъ и щелочамъ ядъ относится вполнѣ индифферентно.

Ядовитыя начала были извлечены водой и осаждены спиртомъ, при чемъ получился осадовъ въ видѣ листочковъ бѣловатосѣраго цвѣта, освобожденныхъ при помощи амміака отъ бѣлеовыхъ веществъ.

Главное дъйствующее начало пчелинаго яда получается въ растворъ при помощи кислоты и осаждается щелочью. Въ водъ оно трудно растворяется.

Дальнѣйшія реакціи съ этимъ веществомъ, раствореннымь

въ уксусной кислотѣ, привели Langer'а въ заключенію, что главное дъйствующее начало находится въ ядѣ въ видѣ основанія.

Значительно уступають работѣ Hering'a физіологическія данныя. Отравленія, равно какъ и опыты надъ людьми отсутствуютъ; въ сожалѣнію животныя, на которыхъ производятъ опыты, всегда скоро погибаютъ. Слизистыя оболочки всегда реагируютъ, а неповрежденная кожа относится индифферентно. При дѣйствіи на кожу образуется пузырь, при изслѣдованіи котораго подъ микроскопомъ обнаруживается миліарный некрозъ, окруженный въ видѣ вала лейкоцитами, а при подкожномъ употребленіи образуется сухой твердый струпъ, который по истеченіи нѣсколькихъ недѣль отпадаетъ. Рядомъ съ мѣстнымъ дѣйствіемъ, некрозомъ, инфильтраціей бѣлыми кровяными шариками, отекомъ и гипереміей наблюдается также общее дѣйствіе; животныя становятся грустными, а въ мочѣ появляется бѣлокъ.

Что касается внутривенныхъ впрыскиваній, то произведенъ только одинъ опытъ. Въ скоромъ времени должны появиться новыя изслёдованія, касающіяся вопроса объ иммунизаціи.

Собакѣ впрыснуто было 6 куб. с. 1,5% раствора яда. Послѣ перваго впрыскиванія въ количествѣ 1/2 куб. с. наблюдалось пониженіе кровяного давленія и замедленіе пульса.

Послѣ слѣдующихъ впрыскиваній вровяное давленіе необычайно сильно увеличилось. Животное погибало при появленіи клоническихъ судорогъ, корчѣ челюстей и колебательнаго дрожанія глаза. Вскрытіе обнаружило слѣдующее: мозгъ съ его оболочками гиперемированъ, въ послѣднихъ наблюдалась венозная гиперемія. Сердечная сумка была сильна растянута накопившейся въ ней серозно-кровянистымъ содержимымъ. Въ правомъ сердцѣ жидкая темная кровь; оно растянуто, а лѣвое сердце сокращено. Въ кровяныхъ пятнахъ свободный кровяной пигментъ и метгемоглобинъ. Въ легкихъ нѣсколько инфарктовъ. Печень гиперемирована; слизистая оболочка желчнаго пузыря пропитана вровью и въ состояніи гипереміи. Почки сильно гиперемированы, при чемъ всѣ ткани послѣднихъ окрашены кровью; почечныя лоханки также гиперемированы. Кишечникъ темнокрасенъ со слизисто-кровянистымъ содержимымъ. На серозной оболочкѣ желудка обильные вровоподтеки. Слизистая оболочка и стѣнки кишечника пропитаны вровью.

На основаніи свойства этого яда мѣстно раздражать ткани, разрушать красныя кровяныя тѣльца и вызывать кровотеченія, авторъ заключаетъ, что ядъ иміетъ нѣкоторое сходство съ змѣинымъ ядомъ.

Болѣе подробная работа относительно имунизпрующей силы и физіологическаго дъйствія еще послѣдуетъ.

Насколько эти химическія изслёдованія поучительны для гомеопатовъ и насколько для нихъ важны отдёльныя изслёдованія труповъ, настолько-же измёнчивыми и безцёльными являются физіологическія данныя и результаты ихъ.

## Новости медицины.

Д-ра *Кйhnau* и *Weiss* сообщають въ "Zeitschrift f. klinische Medicin" (Т. 32, 5—6, 1897 г.) свои наблюденія о выдѣленіи мочевой вислоты при лейкоцитозѣ (обиліе бѣлыхъ кровяныхъ шариковъ), гиполейкоцитозѣ (уменьшеніе бѣлыхъ шариковъ въ крови) и патологіи лейкэміи. При впрыскиваніяхъ туберкулина выдѣленіе мочевой вислоты шло параллельно увеличенію бѣлыхъ шариковъ. У З лицъ, страдавшихъ ложной лейкэміей, послѣ впрыскиваній пилокарпина, наблюдались лейкоцитозъ и увеличенное отдѣленіе мочевой вислоты. Но при этомъ у З-го паціента, послѣ нѣсколькихъ впрыскиваній пилокарпина, ложная лейкэмія перешла въ скоротечную лимфатическую лейкэмію со смертнымъ исходомъ.

Этотъ случай даетъ лишній поводъ упрекнуть нашихъ товарищей-аллопатовъ въ легкомысліи, съ какнить они рёшаются свои лабораторные опыты переносить въ постели больныхъ.

Въ № 33 "Врача" читаемъ:

"Кунгурскій ворреспонденть "Пермсвихъ Губернсвихъ Вѣдомостей", пчеловодъ по спеціальности, узналъ объ одномъ купия, измъчившемся отъ тяжелаю ревматизма ужаленіями пчелъ, и самъ ръшился примѣнить это лѣченіе (о которомъ не разъ говорилось

#### HOBOCTH MEANDHHI.

и во врачебной печати). Его случай быль слёдующій: "С. страдаль ревматизмомъ съ давнихъ поръ и въ послёднее время безъ палки ходить не могь; у него болели ноги; случайно пожаловался онъ мнё на свою болёзнь. Я ему разсказаль о пчелиномь ядъ, какъ о средствъ противъ ревматизма. С. пожелалъ тотчасъ же испробовать это средство. Въ 1-й разъ, 18 іюня, было поставлено С. на ноги 16 пчелъ. Потомъ мы условились еще ставить пчель 21 іюня, но С. прібхаль во мнё 19-го и просиль, чтобы пчелы были ему поставлены сейчась, такъ какъ "ноги сегодняшнюю ночь дали ему спать". 19-го поставлено 12 пчель, 24-го-23, 26-го-33, 28-го - 41, 3 іюля - 20, 8-го - 35 к 12-го-20, а всего 200 пчель. Съ важдымъ днемъ боль въ ногахъ у С. утихала-становилось все лучше и лучше. Съ 24 іюня С. приходиль ко мнё уже пёшкомь и безь палки, а въ настоящее время онъ совершенно здоровъ. Когда были ставлены ичелы, особыхъ явленій я не замѣчалъ. Боль и опухоль были обыкновенныя, какъ и при всякомъ пчелиномъ ужаленія; только первые дни (18, 24 н 26 іюня) С. боли отъ ужаленія почти не чувствоваль; никакихъ нарывовъ, или чего либо похожаго на то, не было и быть не могло. Меня, случалось, по моей неосторожности пчелы жаливали штукъ по 200 въ одинъ день, --- въ лицо, шею, грудь, ноги, руки и въ спину и никакихъ нарывовъ не бывало. Могу съ увъренностью утверждать, что ни одинъ пчедоводъ не скажетъ, чтобы могъ быть особый вредъ, вроме, вонечно, опухоли и непродолжительной боли оть ужаленія небольшаго воличества пчель". ("Казанскій Телеграфь", 30 іюля).

— Изъ этого сообщенія видно, что какъ нѣчто новое приводится то, что давнымъ давно извѣстно гомеопатамъ и что можно найти въ любой гомеопатической фармакологіи. Напр. въ фармакологіи проф. Фаррингтона читаемъ слѣдующее о пчелиномъ ядѣ при ревматизмѣ: "anucs (т. е. пчелиный ядъ) можно давать и при ревматизмѣ, все равно — сочленовномъ или мышечномъ. Пораженныя части кажутся напряженными, онѣ очень болѣзненны при давленіи и сопровождаются часто чувствомъ онѣмѣнія. Больные суставы припухши и въ нихъ ощущеніе какъ бы сильнаго стягиванія. Они блѣднокраснаго цвѣта и часто обна-

- 1

руживають нѣкоторое зыбленіе. Жгучія, колючія боли, ухудшающіяся при малѣйшемь движеніи"<sup>1</sup>). Такого рода ревматизмь апись, примѣняемый въ гомеопатическихъ дозахъ, давно уже излѣчивалъ и излѣчиваетъ, при чемъ нѣтъ необходимости подвергать больного ежедневнымъ укусамъ пчелъ.

Д-ръ Lauterbach приводить случай остраю отравленія мышьякомз одного мальчика, съ преобладаніемъ желудочно-кишечныхъ явленій, особенный интересный въ этіологическомъ отношеніи. Когда авторъ въ первый разъ увидѣлъ больнаго, послѣдній лежалъ въ кровати, зеленые шнурки которой были изгрызаны. Оказалось, что мальчикъ въ послѣднее время дѣйствительно грызъ эти шнурки. Изслѣдованіе послѣднихъ подтвердило предположеніе, что въ нихъ скрывалась причина отравленія: въ 100 грм. шнурковъ заключались 2,14 частей мышьяка. Картина болѣзни, выражавшаяся въ теченіе 2 дней преимущественно рвотой и поносомъ, слабостью, ощущеніемъ зуда и давленіемъ въ области кишекъ, исчезла черезъ нѣсколько дней послѣ того, какъ больной былъ перенесенъ въ другую кровать, питался молокомъ и получалъ частыя клизмы. ("Wiener medic. Wochenschrift", № 29. 1897 г.).

## Библіографія.

Новая книга д-ра Бёрнета: "Органическія бользни женщинь" <sup>9</sup>).

Извѣстный своими сочиненіями д-ръ Бёрнетъ, въ Лондонѣ, вновь дѣлится своимъ цѣннымъ опытомъ въ только что вышедшей книжкѣ: Органическія бользни женщинз, въ которой онъ разсматриваетъ, главнымъ образомъ, увеличеніе и смѣщеніе матки и безплодіе, съ точки зрѣнія ихъ излѣчимости внутренними гомеопатическими средствами.

Въ предисловіи д-ръ Бёрнетъ разсказываетъ, что побудило

<sup>&</sup>lt;sup>2</sup>) "Klinische Arzneimittellehre", crp. 91.

<sup>•)</sup> Organ Diseases of Women, Notably Enlargements and Displacements of the Uterus and Sterility, considered as Curable by Medicine. By J. Compton Burnett, M. D. London: Homoeopathic Publishing Company.

его написать эту книгу. Сидёль онь однажды вечеромь за столомь вь ресторанѣ одной изь большихь лондонскихь гостинниць. когда къ нему присѣль незнакомець, имѣвшій очень опечаленний видь. Пробѣжавь французскій журналь, незнакомець глубою вздохнуль. Д-рь Бёрнеть сдѣлаль какое то замѣчаніе и между ними завязался разговорь сначала на французскомь, а затѣю на нѣмецкомъ языкѣ.

"На моей родинъ ощущается большой недостатовъ въ корошихъ врачахъ по женскимъ болъзнямъ", сказалъ незнакомець "Я чрезвычайно озабоченъ положеніемъ моей жены", и опъ рысказалъ слёдующее:

"Въ послѣднее время я сталъ замѣчать, что у моей жен слабфютъ глаза, хотя ей всего 35 лѣтъ, и мы отправились г оптику, чтобы куппть ей очки, но онъ заявилъ, что для выбор подходящихъ очвовъ необходимо иметь предписание окулиста, 1 потому мы пошли къ профессору Х., знаменитому спеціалит по глазнымь болезнямь. Онь тщательно освидетельствоваль гам и сообщиль. что ничего не можеть определить безь предвари тельнаго сов'ящания съ нашимъ домашнимъ врачемъ. Черезъ и делю послёдовала у меня на дому консультація, длившелся с часъ. Она окончилась объявленіемъ, что слабость глазъ у жен моей находится въ связи съ состояніемъ ся живота, и потот слёдуеть обратиться къ спеціалисту по женскимъ болѣзняк Тогда мы отправились къ извѣстному профессору У., который в шель у моей жены увеличение матви съ загибомъ назадъ, и з явиль, что существуеть только одно средство - удаление матк Сильно перенугавшись, мы потхали въ Берлинъ, чтобы пові даться сь тамошнимъ профессоромъ Z. Послѣдній отсовѣтовы операцію, и прописаль укрѣпляющія средства и впрыскивани но послѣ каждаго впрыскиванія у жены появлялся жестокі нервный припадокъ, и воть нашъ домашній врачъ объявиль, чт единственное спасеніе-операція".

Этотъ разладъ и подалъ поводъ д-ру Бёрнету написать сво новое сочиненіе, "такъ какъ", говоритъ онъ, "смѣяться над невѣдѣніемъ безполезно; нужно самому взяться за дѣло, и до казать, что существуютъ лучшіе способы". Съ цёлью дать читателю понятіе о значеніи новой вниги д-ра Бёрнета извлекаемъ изъ нея наиболёе простые и общедоступные примёры успёшнаго излёченія женскихъ болёзней безъ употребленія хирургическихъ мёръ.

1. Впервые д-ръ Бёрнетъ убѣдился въ благотворномъ вліяніи внутреннихъ средствъ при выпаденіи матки въ 1874 году, когда одинъ изъ его знакомыхъ привелъ къ нему пожилую вдову, страдавшую тяжкой формой этой болѣзни. Д-ръ Бёрнетъ польвовалъ ее въ продолженіе нѣсколькихъ мѣсяцевъ малыми дозами Гелоніаса (Helonias dioica), и старушка получила значительное облегченіе.

2. Вскорѣ затѣмъ, пишетъ д-ръ Бёрнетъ, мнѣ случилось **ѣхать** съ однимъ высокопоставленнымъ духовнымъ лицомъ. Старикъ былъ рьяный приверженецъ гомеопатіи и его добродушныя насмѣшки надъ не-гомеопатами произвели на меня сильное впечатяѣніе. Между прочимъ онъ разсказалъ сяѣдующее:

۰.

and the second second second second second second second second second second second second second second second second second second second second second second second second second second second second second second second second second second second second second second second second second second second second second second second second second second second second second second second second second second second second second second second second second second second second second second second second second second second second second second second second second second second second second second second second second second second second second second second second second second second second second second second second second second second second second second second second second second second second second second second second second second second second second second second second second second second second second second second second

"Я повезь мою дочь Юлію въ одному извѣстному гинекологу, такъ какъ она жаловалась на боль поперегъ спины и на мѣстный катарръ. Изслѣдовавъ ее, докторъ сказалъ, что у нея увеличена матка и что ей нужно носить суппортъ. На вопросъ, можно ли устранить это состояніе лѣкарствами, онъ отвѣтилъ отрицательно, а на дальнѣйшій вопросъ, что онъ думаетъ о гомеопатическихъ средствахъ, онъ воскликнулъ: "гомеопатическія средства—какая нелѣпость!" Бѣдняжка, продолжалъ мой достопочтенный спутникъ, намъ нужно молить Бога, чтобъ у него отверзлось духовное око, и онъ сдѣдался-бы способнымъ познать истину. Я давалъ дочери нѣкоторое время *Сепію*, и излѣчилъ ее совершенно".

3. Ко мнѣ за совѣтомъ пришла замужняя дама. Она разсказала, что во время путешествія въ Швейцаріи она упала, и съ того времени испытываетъ жестокую боль въ животѣ съ ощущеніемъ давленія книзу. Мочевой пузырь при этомъ находился въ сильно раздраженномъ состояніи. Она терпѣла боли три года, но когда онѣ сдѣлались невыносимыми она рѣшилась наконецъ обратиться въ одному изъ лондонскихъ гинекологовъ. Такъ какъ врачъ этотъ не оказалъ ей ни малъйшей пользы, то она обратилась къ другому, который также тщетно испытывалъ надъ нею свое искусство, такъ что она пришла къ убъжденію, что никогда не поправится. Она испытывала ощущеніе, будто изъ нея вырывается вся внутренность живота.

Надъ гомеопатіей опа всегда презрительно глумилась и лишь послѣ восьмилѣтнихъ страданій смогла на столько превозмочь свое предубѣжденіе, чтобы придти ко мнѣ за совѣтомъ. Кромѣ упомянутыхъ болей, у нея еще были своеобразныя бѣли, появлявшіяся черезъ каждые четыре или пять дней въ видѣ густаго желтаго истеченія.

Секале корнутума (спорынья) 3 излѣчило этотъ случай тавъ своро и успѣшно, что болѣзнь нельзя было не признать простыть смѣщеніемъ матки.

При этомъ авторъ замѣчаетъ, что всякій, наблюдавшій дѣйствіе эрютина<sup>1</sup>) въ аллопатическихъ дозахъ у роженицъ, согласится, что въ данномъ случаѣ Секале было гомеопатически показано и подѣйствовало гомеопатически.

4. Въ іюлѣ 1892 года къ д-ру Бёрнету была приведена г-жа Х., 38-ми лѣтъ отъ роду, мать шестерыхъ дѣтей. Больная пріѣхала къ нему только чтобъ сдѣлать удовольствіе сильно безпокоившейся о ней сестрѣ, такъ какъ операція — извлеченіе матки — была уже рѣшена.

Матка была увеличена до такихъ размъровъ, что дама эта была обречена на полную бездъятельность, и едва оказывалось возможнымъ, даже при помощи огромнаго пессарія (маточнаго кольца), удерживать опухшую массу въ надлежащемъ положенія.

Матку "выскабливаль" знаменитый хирургъ, другой, лѣчилъ ее систематически", третій дѣлалъ сильныя "прижиганія" — результатомъ всего этого и была громадная опухоль, которую теперь собирались удалить, вмѣстѣ съ маткою, радикальной операціей.

Д-ру Бёрнету стоило не малыхъ трудовъ свлонить эту даму на отсрочку операція, такъ какъ она прібхала издалека нарочно съ этою цблью.

<sup>&</sup>lt;sup>1</sup>) Эрютинь-дъйствующее начало спорыныя.

Пессарій быль удалень и больной прописано по пяти кавь Фраксинуст американуст въ водѣ, по три раза въ день.

Спустя три дня рёшено было отложить операцію, черезъ и недпли она оказалась совсёмъ ненужною, а черезъ семь непь дама эта уёхала обратно въ Шотландію. Тамъ она была въ стояніи совершать длинныя прогулки по горамъ, не ощущая ке боли въ спинё. Матка приняла нормальные размёры, и ) подъ вліяніемъ только одного лёкарства—Fraxinus, которое валось сначала по пяти капель, затёмъ шести и наконецъ по сяти капель.

Въ виду того, что больная прежде принимала много хинина, иъдствіе чего она сдълалась очень чувствительною въ холоду и лонною въ простудамъ, ей былъ назначенъ Натрумъ муріатимъ 6-го растиранія. Затъмъ, такъ какъ ей три раза прививали ту и она была сикотична, то получала еще Тую 30 и Маланіумъ 100.

Спустя три года въ д-ру Бёрнету пришла тетка этой больй и на вопросъ, какъ поживаетъ его прежняя паціентка, отвѣна: "прекрасно; никто не можетъ понять, какъ она въ состоянии полнять общественныя обязанности, возлагаемыя на нее офиъльнымъ положеніемъ ея мужа".

Въ вниг.: приведено много другихъ довазательствъ тому, къ часто Солізни, признанныя неисцілимыми, могутъ быть пішно излічиваемы лікарствами. Будучи хорошо знавомъ съ сиемой Радемахера, д-ръ Бёрнетъ пользуется вромѣ гомеопатіи также средствами послідняго, полагая, что для полученія хорошихъ зультатовъ въ трудныхъ случаяхъ необходимо бываетъ примѣнять ѣ эти системы. Вообще разсматриваемое сочиненіе наглядно казываетъ, насколько безвредныя внутреннія средства дійствуютъ чше и успѣшнѣе, чѣмъ крутыя мѣры, къ которымъ прибѣетъ высокомѣрная аллопатическая университетская медицина.

Къ характеристикъ автора позволимъ себъ еще привести ъ его новой книги нижеслъдующій случай:

"Въ мою пріемную пришель", разсказываеть д-ръ Бёрнеть, сужчина среднихъ лѣтъ, просить помощи противъ сильныхъ мовыхъ страданій, которыя дѣлали его неспособнымъ заниматься его написать эту внигу. Сидёль онь однажды вечеромь за столомь вь ресторанё одной изь большихь лондонскихь гостинниць, когда кь нему присёль незнакомець, имёвшій очень опечаленный видь. Пробёжавь французскій журналь, незнакомець глубоко вздохнуль. Д-рь Бёрнеть сдёлаль вакое то замёчаніе и между ними завязался разговорь сначала на французскомь, а затёмь на нёмецкомь языкё.

"На моей родинѣ ощущается большой недостатовъ въ хорошяхъ врачахъ по женскимъ болѣзнямъ", сказалъ незнакомецъ. "Я чрезвычайно озабоченъ положеніемъ моей жены", и онъ разсказалъ слѣдующее:

"Въ послѣднее время я сталъ замѣчать, что у моей жены слабфють глаза, хотя ей всего 35 лёть, и мы отправились въ оптику, чтобы купить ей очки, но онъ заявилъ, что для выбора подходящихъ очновъ необходимо имѣть предписаніе окулиста, н потому мы пошли къ профессору Х., знаменитому спеціалисту по глазнымъ болфзиямъ. Онъ тщательно освидетельствовалъ глаза и сообщиль, что ничего не можеть опредблить безь предварительнаго совѣщанія съ нашимъ домашнимъ врачемъ. Черезъ недѣлю послѣдовала у меня на дому консультація, длившанся сь часъ. Она окончивась объявленіемъ, что слабость глазъ у жены моей находится въ связи съ состояніемъ ея живота, и потому слёдуеть обратиться къ спеціалисту по женскимъ болёзнямъ. Тогда мы отправились къ извъстному профессору У., который нашель у моей жены увеличение матки съ загибомъ назадъ, и заявиль, что существуеть только одно средство — удаление матки. Сильно перепугавшись, мы потхали въ Берлинъ, чтобы повидаться сь тамошнимъ профессоромъ Z. Послѣдній отсовѣтоваль операцію, и прописаль укрѣпляющія средства и впрыскиванія, послѣ каждаго впрыскиванія у жены появлялся жестовій ю нервный припадокъ, и воть нашъ домашний врачъ объявилъ, что единственное спасеніе-операція".

Этотъ разладъ и подалъ поводъ д-ру Бёрнету написать свое новое сочиненіе, "такъ какъ", говоритъ онъ, "смѣяться надъ невѣдѣніемъ безполезно; нужно самому взяться за дѣло, и доказать, что существуютъ лучшіе способы". Съ цѣлью дать читателю понятіе о значеніи новой вниги д-ра Бёрнета извлекаемъ изъ нея наиболѣе простые и общедоступные примѣры успѣшнаго излѣченія женскихъ болѣзней безъ употребленія хирургическихъ мѣръ.

1. Впервые д-ръ Бёрнетъ убѣдился въ благотворномъ вліяніи внутреннихъ средствъ при выпаденіи матки въ 1874 году, когда одинъ изъ его знакомыхъ привелъ къ нему пожилую вдову, страдавшую тяжкой формой этой болѣзни. Д-ръ Бёрнетъ пользовалъ ее въ продолженіе нѣсколькихъ мѣсяцевъ малыми дозами Гелоніаса (Helonias dioica), и старушка получила значительное облегченіе.

2. Вскорћ затѣмъ, пишетъ д-ръ Бёрнетъ, мнѣ случилось ѣхать съ однимъ высокопоставленнымъ духовнымъ лицомъ. Старикъ былъ рьяный приверженецъ гомеопатіи и его добродушныя насмѣшки надъ не-гомеопатами произвели на меня сильное впечатлѣніе. Между прочимъ онъ разсказалъ слѣдующее:

"Я повезь мою дочь Юлію въ одному извѣстному гинекологу, такъ какъ она жаловалась на боль поперегъ спины и на мѣстный катарръ. Изслѣдовавъ ее, докторъ сказаль, что у нея увеличена матка и что ей нужно носить суппортъ. На вопросъ, можно ли устранить это состояніе лѣкарствами, онъ отвѣтилъ отрицательно, а на дальнѣйшій вопросъ, что онъ думаетъ о гомеопатическихъ средствахъ, онъ воскликнулъ: "гомеопатическія средства—какая нелѣпость!" Бѣдняжка, продолжалъ мой достопочтенный спутникъ, намъ нужно молить Бога, чтобъ у него отверзлось духовное око, и онъ сдѣлался-бы способнымъ познать истину. Я давалъ дочери нѣкоторое время *Ceniю*, и нэлѣчилъ ее совершенно".

3. Ко мић за совћтомъ пришла замужняя дама. Она разсказала, что во время путешествія въ Швейцаріи она упала, и съ того времени испытываеть жестокую боль въ животѣ съ ощущеніемъ давленія книзу. Мочевой пузырь при этомъ находился въ сильно раздраженномъ состояніи. Она терпѣла боли три года, но когда онѣ сдѣлались невыносимыми она рѣшилась наконецъ обратиться къ одному изъ лондонскихъ гинекологовъ. Такъ какъ врачъ этотъ

і. А... не оказаль ей ни малёйшей пользы, то она обратилась къ другому, который также тщетно испытываль надь нею свое искусство, такъ что она пришла къ убѣжденію, что никогда не поправится. Она испытывала ощущеніе, будто изъ нея вырывается вся внутренность живота.

Надъ гомеопатіей она всегда презрительно глумилась и лишь послѣ восьмилѣтнихъ страданій смогла на столько превозмочь свое предубѣжденіе, чтобы придти ко мнѣ за совѣтомъ. Кромѣ упомянутыхъ болей, у нея еще были своеобразныя бѣли, появлявшіяся черевъ каждые четыре или пять дней въ видѣ густаго желтаго истеченія.

Секале корнутуми (спорынья) 3 излёчило этоть случай такъ скоро и успёшно, что болёзнь нельзя было не признать простыть смёщеніемъ матки.

При этомъ авторъ замёчаетъ, что всякій, наблюдавшій д'я́пствіе эриотина<sup>1</sup>) въ аллопатическихъ дозахъ у роженицъ, согласится, что въ данномъ случа *Сехале* было гомеопатически показано и подёйствовало *гомеопатически*.

4. Въ іюлѣ 1892 года въ д-ру Бёрнету была приведена г-жа Х., 38-ми лѣтъ отъ роду, мать шестерыхъ дѣтей. Больная пріѣхала въ нему только чтобъ сдѣлать удовольствіе сильно безпокоившейся о ней сестрѣ, такъ какъ операція — извлеченіе матви — была уже рѣшена.

Матка была увеличена до такихъ размѣровъ, что дама эта была обречена на полную бездѣятельность, и едва оказывалось возможнымъ, даже при помощи огромнаго пессарія (маточнаго кольца), удерживать опухшую массу въ надлежащемъ положенія.

Матку "выскабливаль" знаменитый хирургь, другой, лёчиль ее систематически", третій дѣлаль сильныя "прижиганія" — результатомъ всего этого и была громадная опухоль, которую теперь собирались удалить, вмѣстѣ съ маткою, радикальной операціей.

Д-ру Бёрнету стоило не малыхъ трудовъ склонить эту даму на отсрочку операціи, такъ какъ она пріѣхала издалека нарочно съ этою цѣлью.

<sup>&</sup>lt;sup>1</sup>) Эрютина-дъйствующее начало спорыныя.

Пессарій былъ удаленъ и больной прописано по пяти капель Фраксинусз американусз въ водѣ, по три раза въ день.

Спустя три дня рѣшено было отложить операцію, черезъ три недъли она оказалась совсёмъ ненужною, а черезъ семь недѣль дама эта уѣхала обратно въ Шотландію. Тамъ она была въ состояніи совершать длинныя прогулки по горамъ, не ощущая даже боли въ спинѣ. Матка приняла нормальные разыѣры, и это подъ вліяніемъ только одного лѣкарства—Fraxinus, которое давалось сначала по пяти кацель, затѣмъ шести и наконецъ по десяти кацель.

Въ виду того, что больная прежде принимала много хинина, вслёдствіе чего она сдёлалась очень чувствительною къ холоду и склонною къ простудамъ, ей былъ назначенъ Натрумъ муріатикумъ 6-го растиранія. Затёмъ, такъ какъ ей три раза прививали оспу и она была сикотична, то получала еще Тую 30 и Маландріумъ 100.

Спустя три года въ д-ру Бёрнету пришла тетка этой больной и на вопросъ, какъ поживаетъ его прежняя паціентка, отвѣчала: "прекрасно; никто не можетъ понять, какъ она въ состояніи исполнять общественныя обязанности, возлагаемыя на нее офиціальнымъ положеніемъ ея мужа".

Въ вниг.: приведено много другихъ довазательствъ тому, какъ часто Солѣзни, признанныя неисцѣлимыми, могутъ быть успѣшно излѣчиваемы лѣкарствами. Будучи хорошо знавомъ съ системой Радемахера, д-ръ Бёрнетъ пользуется вромѣ гомеопатіи также и средствами послѣдняго, полагая, что для полученія хорошихъ результатовъ въ трудныхъ случаяхъ необходимо бываетъ примѣнять обѣ эти системы. Вообще разсматриваемое сочиненіе наглядно повазываетъ, насколько безвредныя внутреннія средства дѣйствуютъ лучше и успѣшнѣе, чѣмъ крутыя мѣры, въ которымъ прибѣгаетъ высокомѣрная аллопатическая университетская медицина.

Къ характеристикъ автора позводимъ себъ еще привести изъ его новой книги нижеслъдующій случай:

"Въ мою пріемную пришелъ", разсказываеть д-ръ Бёрнеть, "мужчина среднихъ лѣтъ, просить помощи противъ сильныхъ мочевыхъ страданій, которыя дѣлали его неспособнымъ заниматься

ł.

работой. Я ему прописаль что-то и онь более не являнся. Спусти изкоторое время ко инё пришля его жена, чтобы посояётоваться относительно самой себя. Я освёденныем о болёзни ся мужа. "Онь совсёмь здоровь", отвёчала она. Я началь справляться по своимь записямь, чтобы узнать, какое лёкарство его излёчило, когда женщина воскликнула:

"Ваши крупиночки нисколько ему не помогли. Его вылёчилъ г-нъ Фрезеръ". Этотъ г. Фрезеръ былъ собиратель травь, имѣвшій лавченку въ отдаленной улицѣ, и едва-ли нужно упоикнать, что я питалъ полное презрѣніе какъ къ нему самому, такъ и въ его товару, будучи такого мнѣнія, что законъ долженъ быль бы преслѣдовать такого шарлатана, одно существованіе котораго являлось настоящимъ скандаломъ. Однакоже, подумалъ я, не попущу, чтобъ онъ выбилъ меня изъ моей позиція, и рѣшился спросить у г-на Фрезера, какимъ лѣкарствонъ налѣчилъ онъ затруднительное моченспусканіе. Онъ отвѣчалъ: отваромъ мърся. Съ того времени я часто восхищался и здравыми взглядами публики, и мудростью законодателей, не рѣшающихся предпринимать мѣръ противъ такихъ полезныхъ людей, какими въ общевъ являются наши собиратели травъ.

Затѣмъ д-ръ Бёрнетъ узналъ отъ другого врача, что пырей (Triticum repens) извѣстенъ у продавцевъ травъ, какъ средство противъ страданій мочеваго пузыря; теперь онъ уже лѣтъ двадцать употребляетъ тинктуру пырея и описываетъ между прочимъ слѣдующій случай:

"Дама, вдова извёстнаго лондонскаго врача, страдавшая выпаденіемъ матки и сильнымъ геморроидальнымъ вровотеченіенъ, писала мнё однажды изъ деревни, что она приходитъ въ отчаяніе отъ болёзненнаго моченспусканія, съ невыносништь жженіенъ и натугами. Послё повторныхъ пріемовъ десяти капель тинктури пырея я получилъ благодарственное письмо съ просъбою выслать ей еще стклянку, чтобы, въ случав нужды, средство было всегда на готовѣ".

# Хроника,

Изъ Кіева намъ пишутъ:

24 августа въ 1 часъ дня въ Кіевѣ праздновался 50-латній юбилей орачебной даятельности предсадателя правленія Кіевскаю Общества посладователей юмеопатіи врача-юмеопата б. дивизіоннаю врача дайств. ст. соватника Ивана Афанасьевича Надеждина. Торжество началось молебномъ въ Никольскомъ военномъ соборѣ, отслуженнымъ б. сослуживцемъ маститаго юбиляра протоіереемъ о. Д. Борщемъ, на которомъ кромѣ юбиляра присутствовали: комендантъ кіевской крѣпости генералъ-лейтенантъ А. В. Аносовъ, товарищи и б. сослуживцы юбиляра, врачи-аллопаты и врачи-гомеопаты, члены правленія Кіевск. Общ. послѣд. гом. и многія другія лица. По окончаніи молебна протоіерей о. Д. Борщъ сказалъ прочувствованное слово, въ которомъ, указавъ на заслуги юбиляра какъ врача и человѣка, поздравилъ его съ торжествомъ и призвалъ на него благословеніе Божіе еще на многія лѣта служенія наукѣ и ближнимъ.

Послѣ молебствія присутствовавшіе отправились на квартиру маститаго юбиляра, гдѣ полковникъ Н. Я. Александровскій прочель привѣтственный адресь отъ имени б. сослуживцевъ юбиляра по Азовскому и Украинскому полкамъ. Затѣмъ секретарь Правленія Кіев. Общ. послѣдов. гомеопатіи В. П. Лэпковскій совмѣстно съ членами правленія докторомъ М. С. Кучинскимъ и В. Г. Ивановымъ, пожелавъ маститому юбиляру еще долго трудиться въ пользу любимой имъ науки и на благо страждущаго человѣчества, поднесъ отъ имени Кіегск. Общ. послѣд. гомеопатіи дипломъ на званіе почетнаго члена Общества.

Далве быль прочитань адресь оть врачей-товарищей и рядь поздравительныхь телеграммь: Оть С.-Петербургскаго Общества врачей-гомеопатовь: Общество врачей-гомеопатовь сердечно поздравляеть многоуважаемаго товарища съ юбилеемъ 50-лётней научно-практической двятельности и оть души желаеть ему счастія и здоровія еще на многіе годы. Предсёдатель Бразоль. Оть врачей С.-Петербургскаго благотворительнаго Общ. послёдов.

гомеопатія: Глубокоуважаемый товарищъ! Врачи при Петербургскомъ благотворительномъ Обществе последов. гомеопатін, въ знаменательный для Васъ день полувъвоваго служенія истинь, шлють Вамъ самыя горячія благопожеланія, сердечно привѣтствуя Васъ одного изъ многихъ безпристрастно оцфнивающихъ въ учение Ганемана и примъннющихъ его на благо страждущаго человъчества. Врачи П. Соловьевъ, Ершовъ, В. Соловьевъ, Сидоренво. Отъ редавціи "Врача-Гомеопата" и Центральной гомеопатической аптеки д-ра Флемминга: Сердечныя поздравленія маститому юбиляру. Редавція Врача - Гомеопата, Центральная гомеопатическая аптека Флемминга. Отъ С.-Петербургскаго благотворительнаго Общества послёдователей гомеопатіи: Глубовоуважаемый Иванъ Афанасьевичъ! Вашъ девизъ-не осуждать, не испытавши, Ваша горячая защита принциповъ гомеопатіи, Ваше убъжденіе, что эти принципы будуть современемъ положены во главѣ врачебнаго знанія побуждають Правленіе Петерб. благотвор. Общества послёдов. гомеопатія привётствовать достопочтеннаго юбиляра съ исполнившиися пятидесятилѣтіемъ служенія на трудномъ поприщѣ практическаго врача. Правленіе проситъ принять его благопожеланія, изъ которыхъ самое сердечное увидѣть Вамъ торжество Вашихъ убъжденій. Предсъдатель Правленія А. Базилевскій, севретарь П. Соловьевъ. Отъ Виленскаго Общества послёдов. гомеопатіи: Виленское Общ. послёдов. гомеопатів, поздравляя Васъ съ днемъ юбилея, шлетъ душевный привѣтъ и пожеланія долгольтія столь плодотворной деятельности. Предсядатель Долинскій. Оть д-ра А. Ф. Флемминга: Спяту выразить мое радостное сочувствіе въ столь славному юбилейному торжеству и послать мои наилучшія пожеланія. Отъ ворпуснаго врача д-ра Попова: Сердечно поздравляю доблестнаго юбиляра полувѣковою плодотворною врачебною дѣятельностью. Получены еще телеграммы оть генерала Н. Т. Индутнаго, оть генерала Н. Ф. Федоровскаго съ супругою, отъ вдовы генерала Винбергъ, отъ полковника Бартенева, отъ командира полка Троицкаго, отъ вапитана Покровскаго, отъ члена окружнаго суда Малевинскаго, отъ Калистовскаго, Прокопенко и многихъ другихъ лицъ. Въ заключение празднования состоялся завтракъ, съ произнесеніемъ многихъ рѣчей и тостовъ за здоровье маститаго юбиляра, который въ отвѣтъ провозгласилъ тосты за здоровье гостей, иниціаторовъ и участниковъ торжества, за процвѣтаніе врачебной науки, за прекращеніе недоразумѣній, раздѣляющихъ двѣ медицинскія школы, которыхъ цѣль одна—помогать страждущимъ. Послѣднюю рѣчь приводимъ:

"Сегодня мой восторгь и умиленіе неизмѣримо увеличиваются еще тімъ знаменательнымъ фактомъ, что во мнѣ, врачуэклектику, собрались послёдователи неодинавовыхъ возэрёній, даже отчасти находящіеся между собою въ нёкоторомъ антагонизмѣ, тѣмъ не менѣе выразившіе одинаковое задушевное сочувствіе моему празднику. Я назвалъ себя эклектикомъ потому, что въ теченіе моей 50-лётней врачебной практики мит пришлось изучить и на дёлё испытать различные способы врачеванія и, признаюсь, чёмъ ближе подходилъ я въ послёднему времени, тёмъ болёе становился врачемъ эклектикомъ, т. е. убъжденнымъ въ необходимости слъдовать не одному какому либо рутинному мало устойчивому способу, а такому, какой въ данномъ случав овазался бы целесообразне, т. е. удобнее и действительнее. А такъ какъ установившійся способъ или методъ имфетъ свой raison d'être и слъдовательно долженъ имъть свои спеціальныя показанія, выработанныя теоретическимъ и преимущественно практическимъ путемъ, то и каждый врачъ эклектикъ, изучившій эти показанія по различнымъ соотвётственнымъ методамъ всегда будеть стоять на нейтральной почви вь отношении въ публиви и въ своимъ товарищамъ, какому бы медицинскому кумиру они не поклонялись. И действительно, каждый такой кумиръ, собственно говоря, представляетъ изъ себя лишь подобіе болѣе или менње общирной вътви, выходящей изъ одного и того же врачебнаго корня или ствола; только въ силу особенныхъ обстоятельствъ и духа времени эта вѣтвь приняла совсѣмъ другое направленіе сравнительно съ прочими, а главное всѣ они, при своемъ начальномъ произрастаніи, получили неодинавовую примолировку, вслёдствіе чего и приносимые ими плоды не отличаются одинаковымь достоинствомь. Когда время, этоть мудрый миритель всявихъ споровъ и вершитель судебъ, этотъ мощный жерновъ, сглаживающій всякія неровности въ пространствь, поважеть, на какихъ терапевтическихъ вътвяхъ означенные плоды вкуснѣе, обильнѣе и полезнѣе, тогда самыя большія и малоплодородныя изъ вѣтвей сами собою срѣжутся, а на мѣстѣ ихъ прищепятся самыя меньшія и болёе плодотворныя; въ результать, въ недалекомъ будущемъ, получится болёе рослое и вётвистое врачебное дерево съ лучшими и обильными плодами. Только тогда, можно сказать, для нашей врачебной науки настанеть нъчто въ родъ золотого въка, только тогда возрадуются и народы земные, что наконецъ-то перестанетъ ихъ смущать прискорбное раздѣленіе врачей, поддерживавшее между ними ожесточенную борьбу, которая, въ свою очередь, производила и всегда производить, какъ таковая, болёе или менее тягостное впечатлёніе на публику, а подчасъ способна вызывать и различныя недоразумѣнія и даже отчаяніе въ самомъ больномъ или въ его окружающихъ... Итакъ, всѣ мы врачи и неврачи, будемъ ждать терпѣливо того блаженнаго времени, а пока оно наступить, мы съ Вами, дорогіе товарищи, и правовѣрные, и кажущіеся еретиками, будемъ стремиться общими силами найти непоколебимое основание къ нашему прочному и тесному братскому сближенію.

"Основание это уже искони намѣчено самой природой и заключается въ закони подражания природи или просто въ закони подобія, т. е. мы должны дёлать подобное тому, на что указываеть эта природа, именно на какіе органы или твани и въ какой марь сладуеть направлять извастныя орудія, могущія дъйствовать съ пользою исключительно лишь въ этихъ данныхъ пунктахъ и въ данной мёрё. Хирургія и акушерство, а равно другія спеціальныя отрасли врачебнаго искусства, въ особенности требующія механическаго вмѣшательства, уже давно слѣдують, хотя безсознательно, этому завону подражанія природѣ, въ сущности тождественному съ извёстнымъ Ганемановымъ 3akohon's подобія. Постараюсь это выразить наглядиве: что напримврь дѣлаетъ природа, когда у человѣка совсѣмъ отморожены пальцы или другія части тёла? Она производить ихъ отнятіе посредствомъ особеннаго гангрепознаго процесса съ начертаніемъ демаркаціонной линіи. Хирургъ дёлаеть таковое отнятіе въ подобномъ случав удобиве и быстрве ножемь, также предварительно опредѣливши линію отпятія; далѣе, что дѣлаетъ природа при образованіи нарывовъ? Она даеть выходъ накопившемуся гною особеннымъ процессомъ истонченія и прорванія внѣшней преграды посредствоить механическаго на нее напора гнойнаго продукта. Хирургъ это дёлаетъ своевременно ножемъ или другимъ разрушительнымъ способомъ и только въ ръдвихъ случаяхъ предоставляеть это дёло натурё, лишь помогая ей въ ускорении гнойнаго образованія. По этому поводу я припоминаю глубоко врѣзавшіяся въ моей памяти слова моего бывшаго незабвеннаго наставника Н. И. Пирогова: кто из Васт г.т. (сказалъ онъ однажды на лекція) получить навыкь въ распознавании флюктуаии (особеннаго признака присутствія гноя) для своевременнаю вскрытія нарыва искусственныма путема, у того половина хирургіи во карманю. Иными словами: вто своевременно подмѣтить чего желаеть природа и поможеть ей немедленно, тоть уже сдѣлалъ половину своего дѣла...

"Тоже самое можно сказать и относительно акушерства: что дѣлаетъ природа для выхода плода? опа сокращаетъ извѣстные маточные мускулы по направленію внизъ. Какимъ образомъ акушеръ можетъ подражать и подражаетъ ей въ этомъ отношении? Онъ употребляетъ и внутреннія и наружныя средства, производящія подобное же дѣйствіе и по тому же направленію. Такъ, онъ употребляетъ спорынью, дѣйствующую на означенные мускулы, а въ крайнихъ случаяхъ налагаетъ щинцы и извлекаетъ плодъ тягою по тому же направленію, по какому обыкновенпо дѣйствуетъ сама природа.

"Воть почему названныя отрасли врачебнаго искусства совершеннъе прочихъ, основанныхъ па иныхъ произвольныхъ терапевтическихъ началахъ. Ореолу этихъ то сравнительно болъе совершенныхъ методовъ и обязана наша общая медицина своимъ блескомъ; этимъ то чужимъ щитомъ такъ называемая терапія и приврывается отъ справедливыхъ упревовъ въ ея малосостоятельности. Только въ послёднее время она стала принимать другос направленіе и приближаться къ означенному принципу подобія или подражанія природѣ. Она приближается также и къ другому принципу--малыхъ дозъ, такъ называемыхъ олигодинамическихъ, подтверждаемыхъ опытами *Неисли*, Баранецкаю и другихъ ученыхъ изслѣдователей въ новѣйшее время, не говоря уже о неуловимыхъ величинахъ антитоксиновъ въ цѣлебныхъ сывороткахъ и другихъ новинкахъ послѣдняго времени.

"Въ заключеніе считаю долгомъ замѣтить, что полезное дѣйствіе олигодинамическихъ дозъ, употребляемыхъ по гомеопатическому методу, совершенно согласно съ извѣстнымъ біологическимъ закономъ для различныхъ раздраженій, направленныхъ на живой организмъ, а именно: Сильныя раздраженія производятъ въ немъ разрушающее дѣйствіе, среднія—возбуждающее, а слабыя—возстановленіе равновѣсія. Тотъ же законъ согласенъ и съ недавнимъ открытіемъ берлинскаго доктора Шперлинга относительно терапевтическаго дѣйствія на организмъ гальваническихъ токовъ: сильные изъ нихъ производятъ разрушающее дѣйствіе, средніе возбуждающее и только слабые—настоящее цѣлительное. Такъ же дѣйствуютъ испытанныя имъ лѣкарства.

"Въ виду всего этого такъ называемый нейральный аналия Штутгардтскаго профессора lerepa относительно минимальныхъ дозь до 100 и болѣе высшаго дѣленія, доказаннаго цифрами посредствомъ хронометріи, не долженъ считаться не имѣющимъ значенія, а липь подлежащимъ провѣрвѣ и дальнѣйшему изслѣдованію. Такимъ образомъ все ведетъ къ тому, чтобы признать, что им вступаемъ въ новую тераневтическую фазу; заря такой новой эри уже занимается на горизонтѣ нынѣшней офиціальной медицины.

"Будемъ съ нетерпѣніемъ ожидать настоящаго научнаго солнца. Да освѣтитъ оно умы наши новыми истинами и согрѣетъ наше взаимное охлажденіе, уже въ теченіе вѣка тяготѣющее надъ нашей профессіей; перестанемъ попусту бряцать оружіемъ и ломать ученыя конья, лучше сложимъ силы свои въ общій трудъ добросовѣстнаго изслѣдованія спорныхъ въ медицинѣ вопросовъ и для примиренія принциновъ соединимся въ одну общую корпорацію и забросимъ оз Лету яблоко раздора, какимъ бы цвѣтомъ и вкусомъ оно ни отличалось.

"Глубокоуважаемые и дорогіе Гости! Предлагаю тость за ожидаемое публикою общеніе п сліяніе всѣхъ врачей въ одву общую корпорацію безъ различія ихъ доктринъ и методиви".

Дополняемъ эту корреспонденцію слёдующими біографическими данными, заимствуемыми нами изъ отпечатанной ко дню юбилея брошюры, составленной однимъ изъ сослуживцевъ юбиляра.

Д-ръ Н. А. Надеждипъ родился 19 января 1823 года. По окончаніи курса наукъ въ Императорской медико-хирургической академіи въ 1847 г. онъ быль назначенъ младшимъ врачемъ въ Финляндскій драгунскій полкъ съ прикомандированіемъ въ Херсонскому военному госпиталю на 1 годъ. Въ 1849 г. вернулся въ свой полкъ, съ которымъ принималъ участие въ венгерскомъ походѣ. Въ 1853 г. онъ съ Тверскимъ драгунскимъ полкомъ слёдоваль въ Закавказье, а затёмъ въ 1854 и 1855 гг. совершиль двѣ кампаніи въ азіятской Турціи, во время которыхъ молодому врачу пришлось много работать какъ на перевязочныхъ пунктахъ на полё битвы, такъ и въ госпиталяхъ. Послёдующая его служба, въ качествѣ старшаго врача, во многихъ войсковыхъ частяхъ, тянулась до 1870 г., когда онъ былъ назначенъ старшимъ ординаторомъ Кіевскаго военнаго госпиталя. И здѣсь въ Кіевѣ онъ исполняль различныя возлагавшіяся на него порученія и, между прочимъ, въ должности инспектора влассовъ Кіевской воепно-фельдшерской школы, преподаваль въ ней физику, хирургію, фармакологію сь рецептурой и гигіену. Во время послёдней русско-турецкой войны юбиляръ въ 1876 г. былъ командированъ въ г. Оргѣевъ для устройства военно-временнаго № 50 госпиталя и для исправленія въ немъ должности главнаго врача, а затёмъ назначенъ главнымъ врачемъ 46 временнаго госпиталя, съ которымъ и слёдовалъ въ дёйствующую армію на Дунаё. Особенно выдающейся деятельностью юбиляра следуеть считать управление его этимъ временнымъ госпиталемъ во время стоянки въ Фратештахъ, этомъ важномъ узлѣ сообщенія съ дѣйствующимъ отрядомъ. Достаточно свазать, что госпиталь, разсчитанный по штату на 630 чел. больныхъ, благодаря распорядительности и энергіи главнаго врача могъ принять до 2000 больныхъ. Но бывало,

особенно въ дни памятныхъ сраженій подъ Плевной, что госпиталь вмѣщалъ въ себѣ до 5000 больныхъ и болѣе. Всего черезъ завѣдуемый имъ госпиталь въ продолженіе войны прошло до 70.000 больныхъ, въ томъ числѣ 24000 раненыхъ. Нечего и говорить, какія неимовѣрныя усилія пришлось приложить для размѣщенія, продовольствія и оказанія врачебной помощи такой массы больныхъ, тѣмъ не менѣе д-ръ Надеждинъ съ честью вышелъ изъ этого испытанія и 46-й госпиталь подъ его руководствомъ сослужилъ великую службу отечеству, за что онъ и былъ удостоенъ многихъ наградъ и знаковъ отличія.

Только послѣ 38-лѣтней непрерывной и ревностной служби въ военно-медицинскомъ вѣдомствѣ д-ръ Надеждинъ почувствовалъ нѣкоторое физическое ослабленіе, усиленное хронической экземой, которою онъ страдалъ, и вышелъ въ отставку въ 1895 г.

Несмотря на многостороннія его занятія по службѣ, юбиляръ ревностно занимался различными научными изслѣдованіями въ области медицины, физики и естествознанія и былъ однимъ изъ видныхъ членовъ Кіевскаго общества врачей, гдѣ сдѣлалъ иѣсколько важныхъ докладовъ. Кромѣ того онъ принималъ участіе иъ разныхъ общественныхъ дѣлахъ и своими опытностью и знаніями много способствовалъ успѣшному ихъ разрѣшенію.

По выходѣ въ отставку д-ръ Надеждинъ занялся теоретическимъ и практическимъ изученіемъ гомеопатическаго способа лѣченія, которымъ давно интересовался. Благодаря своей любознательности и пытливому уму, онъ пе могъ не оцѣнить вѣрности идеи Ганемана, выразившейся въ законѣ: similia similibus и сдѣлался ревностнымъ поборникомъ его метода. Между прочимъ, когда д-ръ Родзаевскій въ Кіевѣ началъ извѣстную свою камнанію противъ гомеопатіи, то встрѣтилъ въ лицѣ д-ра Надеждина убѣжденнаго защитника закона подобія и малыхъ дозъ. Послѣднія эволюціи современной медицины, лѣченіе сывороткой, прививками еще болѣе укрѣпили его въ своихъ воззрѣніяхъ (см. корреспонденцію его въ № 4 "Врача-Гомеопата" за 1893 г.).

Такова въ краткихъ чертахъ столь высокопочтенная, симнатичная и плодотвориая полувѣковая дѣятельность маститаго

юбпляра. Такая исключительно доблестная служба науки и обществу — удйль немногихь избранныхь патурь.

Передавая подробности о юбилеѣ д-ра Надеждина, газета "Врачъ" (№ 36) говорить:

"Весьма интересно, что вся служебная д'ятельность юбиляря была посвящена военному в'домству. Неужели и въ то время, когда г. Надеждинъ быль на службѣ, напр. главнымъ врачемъ госпиталя въ Фратештахъ, онъ былъ гомеопатомъ?"

Право затрудняемся отвѣтить на этотъ вопросъ. Мы не знаемъ, практиковалъ-ли И. А. Надеждинъ гомеопатію въ Фратештахъ, но что онъ тогда уже не относился въ ней такъ, какъ относится проф. Манассеннъ, не подлежитъ никакому сомнѣнію. И не только д-ръ Надеждинь, но и многіе изъ знаменитвишихъ русскихъ и иностранныхъ врачей не питали никакой вражды къ гомеопатін, а нікоторые прямо сочувствовали ей. Для вразумленія проф. Манассеина и доказательства вышеприведеннаго приводимъ встати нижеслёдующую выдержку изъ "Отчета о путешестви по Кавказу" (Спб., 1894 г.) Николая Ивановича Пирогова, гдѣ онъ разсказываеть о данномъ имъ одному больному совътъ обратиться въ гомеопатіи. На вопросъ больного, гдѣ ему взять гомеопатическихъ лѣкарствъ, Пироговъ отвѣтилъ: "со мною есть Аорожная аптечка; я Вамъ дамъ нѣсколько гомеопатическихъ средствъ, но только съ тѣмъ уговоромъ, чтобы Вы оставили всѣ Ваши лекарства и принудили себя встать и выйти на воздухъ... (Отдѣль "Очеркъ путешествія", стр. ХХ).

Профессоръ Манассеинъ могъ бы взять примѣръ такого огношенія къ гомеопатіи знаменитаго врача и хирурга. Какъ редакторъ самаго распространеннаго въ Россіи медицинскаго журнала, онъ долженъ былъ бы давать безпристрастную оцѣнку дѣятельности врачей - гомеопатовъ, а не глумиться кстати и некстати надъ гомеопатовъ, а не глумиться кстати и некстати надъ гомеопатіей и возбуждать нелѣпые предразсудки прогивъ ея приверженцевь. Въ наукъ нѣтъ мѣста для узкаго фанатизма и только вполнѣ правдивое и объективное отношеніе ко всѣмъ отраслямъ медицины должно быть девизомъ всякаго мыслящаго врача и научно-образованнаго человъка.

Н. Ф. Федоровскій сообщаеть намъ объ организація имъ Терскаго и Кубанскаго благотворительныхъ Обществъ народной самопомощи въ борьбѣ съ болѣзнями.

Извѣстная читателямъ вылазка проф. Вирхова противъ гомеово время недавнихъ преній въ прусскомъ парламентъ не

натіи во время недавнихъ преній въ прусскомъ парламентѣ не осталась безъ отвѣта. Берлинскіе врачи-гомеопаты выпустили въ свѣтъ брошюру, отпечатанную въ количествѣ 26.000 экземпляровъ, въ которой опровергнуты воззрѣнія проф. Вирхова на гомеопатію. Брошюра эта будетъ разослана всѣмъ нѣмецкимъ врачамъ и многимъ другимъ лицамъ.

Намъ сообщаютъ, что въ г. Бердичевѣ открыта недавно гомеопатическая аптека и тамъ поселился уже и врачъ-гомеопать, д-ръ Шпбаевъ. Кромѣ того въ скоромъ времени открываются гомеопатическія аптеки въ Ригѣ (вторая), въ Екатеринославѣ (въ октябрѣ сего года) и въ Ревелъ (мъсяца чрезъ три). Надо полагать, что въ двухъ послѣднихъ городахъ скоро появятся врачи-гомеонаты, которые, безъ сомпиния, найдуть тамъ для себя достаточно работы. Такіе факты весьма знаменательны и показывають, что двло гомеопатіи, хотя и медленно, но все же и въ Россіи подвивпередъ. Добавимъ, что во врачѣ-гомеопать настоягается тельно нуждается и г. Белостокъ, где существуетъ уже несколько ять гомеопатическая аптека. Послё перевзда изъ этого города въ С.-Петербургъ д-ра Френксия, последняго собирался заместить тамъ д-ръ Кампиский, который, однако, до сего времени не прівхаль.

- ----

1897.

# ВРАЧЪ-ГОМЕОПАТЪ

ЕЖЕМЪСЯЧНЫЙ ПОПУЛЯРНЫЙ ЖУРНАЛЪ.

# Къ вопросу о самоврачеваніи гомеопатическими лѣкарствами.

Д-ра Л. Д. Френкеля.

По поводу высказаннаго нами въ публичной лекціи о гомеопатіи взгляда о самоврачеваніи или профанномъ врачеваніи, мы получили съ нёкоторыхъ сторонъ кой-какія возраженія. Поэтому считаемъ не лишнимъ подробнёе объясниться на этотъ счеть.

Прежде всего ставимъ вопросъ: такъ-ли ужъ легка и проста гомеопатія къ примѣненіи у ностели больныхъ, что каждый неврачъ, пріобрѣвшій гомеопатическій лѣчебникъ, можетъ безъ всякой подготовки приступить къ лѣченію, притомъ во всѣхъ случаяхъ заболѣваній? Затѣмъ, такъ-ли ужъ абсолютно безвредны ея лѣкарства, чтобы безразлично было, въ какихъ случаяхъ и въ какой мѣрѣ они назначаются? Изъ этихъ двухъ вопросовъ вытекаетъ третій: въ какихъ же случаяхъ и при какихъ условіяхъ само- или профанное врачеваніе является возможнымъ и даже желательнымъ?

Послѣдній вопросъ не исвлючается нашей левціей; мы лишь совѣтуемъ публикѣ "не слишкомз довѣрять ни собственнымъ врачебнымъ познаніямъ, ни готовности профановъ полѣчить ихъ",

#### 410 о самоврачивании гомеопатическими изкарствами.

мы предостерегаемъ лишь отъ "злоупотребленія" лёкарствами не только алдопатическими (этими, само собою разумѣется, безусловно), но "даже до извѣстной степени голеопатическими."

Нѣтъ сомнѣнія, что самоврачеваніе resp. профанное врачеваніе есть явленіе естественное и необходимое въ соціальной жизни людей и это будеть продолжаться до тёхь порь, пова населеніемъ, народной массой будеть чувствоваться недостатовъ или недоступность врачебной помощи. Мысль эту мы старались доказать въ другомъ мёстё, въ статьё "Къ вопросу о самозванномъ врачевания" ("Жизнь и Искусство" 1895 г. Ж 227), высказавъ при этомъ, что, разъ самоврачевание естественно и необходимо, то желательно, по врайней мёрё, чтобы оно было возможно безвредное; самымъ же безвреднымъ и безопаснымъ способожь лёченія слёдуеть считать гомеопатическій, поэтому мы тогда указали на всю важность и цёлесообразность возножно широваго распространения въ обществѣ здравыхъ понятій объ этомъ благодфтельномъ способф лфченія, имфющемъ на своей сторон'й такую надежную помощницу, какъ природа, какъ природное естественное теченіе болёзней, клонящееся въ большинствѣ случаевъ въ возстановленію нормальнаго здороваго состоянія. Дъйствуя въ томъ же самомъ направленія, гомеопатическія лікарства, правильно приміненныя, необходимо должны ускорять выздоровление. Неправильно же примъненныя, или хотя и правильно, но въ слишкомъ большихъ гомеопатическихъ дозахъ, они необходимо же должны идти наперекоръ природѣ и этимъ лишь тормазить естественный ходъ болъзни. Правиа. вредъ отъ этого, даже въ самой далевой степени, невозможно и и сравнить съ тёмъ вредомъ, какой можетъ получаться при назначеніи аллопатическихъ средствъ, да въ большихъ еще дозахъ; въ опасное состояніе гомеопатическія лекарства въ гомеопатическихъ дозахъ во всякомъ случав не приведутъ больнаго няьогда. Это относится даже въ такъ называемому коместатическому ожесточению симптомовъ, которое возможно и въ практикъ врача и при наивѣрнѣйшимъ выборѣ лѣкарства, но такое ожесточеніе симптомовъ бываетъ ръдко, притомъ всегда лишь у черезчуръ мувствительныхъ въ лекарствамъ субъектовъ (идіосинкразія). За-

#### о самоврачевании гомеопатическими дъкарствами. 411

мѣтимъ мимоходомъ, что послѣ такихъ гомеопатическихъ ожесточеній случалось наблюдать болѣе скорое выздоровленіе оть данной болѣзни. Итакъ, при неправильномъ назначеніи гомеопатическаго лѣкарства, могутъ получаться если неопасныя, то все же нежелательныя явленія въ видѣ какихъ либо непріятныхъ ощущеній, которыя могутъ болѣе или менѣе помѣшать процессу наискорѣйшаго выздоровленія. Правда, эти непріятныя явленія проходятъ всегда скоро п безъ слѣда, какъ только оставлено неподходящее лѣкарство или уменьшена доза вѣрно выбраннаго, или же, наконецъ, дано лѣкарство противодѣйствующее (такъ назыв. антидотъ). Желательно однако возможно болѣе быть гарантированнымъ даже и отъ упомянутыхъ маленькихъ непріятностей…

Мы все это говоримъ въ тому, чтобы показать ошибочность мнѣнія тѣхъ, которые полагаютъ, что можно и слѣдуетъ безз дальныйших разсуждений и безусловно рекомендовать гомеопатію, какъ систему леченія, которую всякій въ состояніи практиковать и при которой вообще возможно обходиться безъ руководительства или помощи врача-гомеопата, ограничиваясь лишь соотвѣтственною болѣзни страничкою лѣчебника. Рекомендовать такимъ образомъ гомеопатію значить, въ угоду ея наибольшему распространенію, умалять ся значеніе какъ науки трудной и серьезной. Авторы большинства, притомъ лучшихъ гомеопатическихъ лѣчебниковъ, какъ въ предисловіи, такъ и въ текстѣ, обыкновенно указывають публикъ предълы самоврачеванія и на всъ лады стараются для возможнаго расширенія этихъ предёловъ, наипрактичнѣе и наинагляднѣе изложить предметь нашей науки, лѣченіе болѣзней гомеопатическими средствами. Но многіе-ли изъ публики, раскупающей эти лечебники и руководства по гомеопатіи, настолько осваиваются съ этими книгами, чтобы ихъ можно было считать вполнё компетентными въ дёлё лёченія гомеопатіей? Въ громадномъ большинствѣ случаевъ самоврачеваніе ведется, примирно, вотъ какъ: Запасшись личебникомъ, профанъ заглядываеть въ него лишь тогда, вогда чувствуеть въ томъ нужду, въ прочее же время онъ либо совсѣмъ этого не дѣлаетъ, либо же поверхностно кой-когда, обыкновенно на сонъ грядущій, перелистываеть его. Но воть нужда настала, необходимо оты-

#### 412 о самоврачевании гомеопатическими лекарствами.

скать лѣкарство. Берется одно лѣкарство, не поможетъ чрезъ часъ-два, берется другое, пробуется третье, добавляется четвертое... безъ системы, безъ толку. Что до дозъ, то обывновенно савдують мнению, что много и помогаеть много, и воть, "для болье върнаго и скоръйшаго дъйствія" не ограничиваются нъсколькими крупинками или каплями, --- "вёдь это такъ мало!"--а принимають въ гораздо большемъ количествѣ. А все это отъ недостаточнаго знакомства съ предметомъ гомеопатіи, отъ постояннаго колебанія въ выборѣ и назначеніи лѣкарствъ, все же вмёстё оть слишкомъ легкаго и несерьезнаго отношенія къ гомеопатическому леченію, отъ мненія, что это такое простое, несложное лёченіе, что сто́ить только вь случав надобности раскрыть гомеопатическій лічебникь и діло въ шляпів. Мы убъждены, что въ такомъ отношения публики въ гомеопатия вроется одна изъ главныхъ причинъ сравнительно все-таки еще незначительнаго распространенія гомеопатическаго способа лѣченія, особенно у насъ, въ Россіи... Нівтъ сомнівнія, что и въ Россіи бывали и есть и неврачи, въ высокой степени усовершенствовавшіеся въ гомеопатическомъ методѣ лѣченія и очень успѣшно лѣчившіе и лѣчащіе; справедливость требуетъ сказать н то, что такимъ выдающимся лицамъ-неврачамъ мы много обязаны распространеніемъ въ нашей странѣ этого метода лѣченія, но о нихъ мы здѣсь не говоримъ, ибо такихъ можно считать лишь единицами: ихъ всегда мало было, мало ихъ и теперь. Мы говоримъ о массть и если мы ее предостерегаемъ отъ злоупотребленія лёкарствами, хотя бы и гомеопатическими, и оть слишкомъ большого довѣрія къ своимъ врачебнымъ познаніямъ, то къ этому, какъ мы видбли, имбется достаточно вполнѣ основательныхь поводовь. Главное же, публикѣ всегда слѣдуеть выставлять на видь всю действительную серьезность гомеопатическаго метода лѣченія: ужъ если она хочетъ или вынуждена сама себя лѣчить, то пусть же по крайней мѣрѣ основательнѣе узнаеть, что для этого требуется. Оть такой постановки вопроса гомеопатія, по нашему убъжденію, только можеть выиграть, а отнюдь не потерять, какъ думаютъ наши оппоненты. Не запугаемъ мы этимъ публику, а только побудимъ ее основательнѣе и серьезнѣе относиться въ

#### О САМОВРАЧЕВАНИИ ГОМВОПАТИЧЕСКИМИ ЛЪКАРСТВАМИ.

гомеопатіи, именно такъ, какъ послёдняя того заслуживаеть и какъ примѣненіе ея у постели больныхъ требуетъ.

Мы имфемь именно въ виду чрезвычайную трудность изученія прикладной, такъ сказать, гомеопатія, т. е. изученія подробнаго дъйствія ея лёкарствъ и примёненія ихъ у постели больныхъ, что мы старались выяснить подробнѣе въ нашей левціи. Нужно долго и упорно заниматься спеціально этимъ предметомъ, чтобы умѣть сознательно разбираться въ немъ при лѣченіи больныхъ. Ни въ какой отрасли знанія непримізнимо въ такой степени изръчение "въкъ живи, въкъ учись," какъ къ гомеопатии. Гомеопатію, какъ ученіе, какъ систему, легко-очень легко понять и оцѣнить (для этого не нужно быть и врачемъ, а достаточно имѣть непредубѣжденный здравый смысль), ибо она, какъ великая истина, крайне проста въ своей сущности; но лёчить ею, примѣнять ее у постели больныхъ не такъ то ужъ легко, а во многихъ случахъ и прямо трудно, въ смыслѣ выбора вполнѣ соотвѣтственныхъ средствъ. Чѣмъ дольше и глубже занимаешься этимъ предметомъ, тѣмъ больше проникаешься сознаніемъ его безконечной трудности. Но у врача, конечно, имѣются всѣ данныя, чтобы возможно шире и глубже разобраться въ немъ, неврачь же, въ буквальномъ смыслѣ, блуждаетъ впотьмахъ, лишь ощупью доискиваясь цёли. Никто лучше Ганемана не указаль трудностей опредѣленія болѣзненныхъ состояній и выбора соотвѣтственныхъ лѣкарствъ. Желающіе убѣдиться въ этомъ, пусть раскроють его "Органонъ" (русское изданіе 1885 г.) на томъ мъстъ, гдъ онъ говорить о наставленіяхъ къ изслёдованію болёзней и о выборё лёкарствъ (стран. 137-я и далъе). Если у васъ, читатель, есть возможность согласно этимъ наставленіямъ разобраться въ дѣлѣ лѣченія болізней по гомеопатическому методу, если можете сділать такъ, какъ можетъ сдёлать это врачъ, для котораго такое занятіе представляеть его спеціальность въ самомъ широкомъ смыслѣ слова, занятіе, въ которомъ онъ, въ силу своего призванія и положенія, должень упражняться и упражняется постоянно, изо дня въ день, имвя дело не съ однимъ и не съ двумя, а со множествомъ больныхъ, --- словомъ, если вы можете овладъть возможно совер**шеннѣе** способомъ лѣченія гомеопатическими средствами, тогда, —

#### 414 о самоврачевании гомеопатическими лъкарствами.

тогда къ вамъ всего меньше, конечно, можетъ относиться наше предостережение. Овладъвъ возможно серьезнъе предметомъ гомеопатии, вы и сами уже будете знать предълы вашей врачебной компетенции, лъкарствами же уже навърно и сами не будете злоупотреблять. Къ этому надо добавить, что во многихъ случаяхъ болъзней, не только въ отношении назначения лъкарствъ, но и лъчения вообще, весьма важна и даже необходима, кромъ чисто симптомолъкарственной (единственно доступной публикъ), еще и діагностика анатомо-физіолого-патологическая.

Съ другой же стороны нѣтъ сомнѣнія, что до извѣстной степени, въ простъйшихъ или въ наиболъе ясно выраженныхъ случаяхъ, имѣя подъ рукой гомеопатическій лѣчебникъ, который вы предъ тёмъ основательно проштудировали и въ которомъ унъете вполнъ сознательно разбираться, вы очень часто будете получать хорошіе результаты отъ лёченія и не разъ избъгнете необходимости обращаться въ врачу. Мы отнюдь не утверждаемъ, что, при малъйшемъ уклонении отъ нормъ здоровья, необходимо сейчась же бѣжать въ врачу, даже тамъ, гдѣ таковой имѣется: въ повседневныхъ, мелкихъ своихъ недугахъ и даже въ болье серьезныхъ, но требующихъ немедленной помощи, каждый неврачь даже обязательно долженъ знать, чёмъ себѣ помочь въ отсутствіи врача; веливое же достоинство гомеопатів въ томъ, что въ ней вы можете въ такихъ случаяхъ найлте вѣрныя, безопасныя и быстродѣйствующія средства. Такая самодѣятельность съ вашей стороны, въ большей или меньшей степени, насколько это зависить отъ вашихъ силъ и способностей, исторически даже необходима, и будеть она не только интенсивно, но и экстенсивно продолжаться до тёхъ поръ, пока сила вещей не заставить всёхь врачей приняться за изучение и применение гомеопатическаго метода лёченія, пока не исчезнуть клички алюпать и южеопать, а будуть лишь орачи, действительные, истинные врачеватели людскихъ недуговъ, врачи, главнымъ двигателень которыхь будеть законь "similia similibus curantur", данный намъ природой и разработанный великимъ Ганеманомъ.

Мы однако не ограничимся однимъ указаніемъ трудности изученія и примѣненія на дѣлѣ гомеопатическаго метода лѣчс-

нія, но разъ мы признаемъ историческую необходимость самодъятельности общества въ самоврачевании гомеопатическими средствами, особенно въ техъ местахъ нашего общирнаго отечества, гдѣ не имѣется врачей-гомеопатовъ, но гдѣ есть потребность въ наиболѣе доступномъ, вѣрномъ и безопасномъ гомеопатическомъ лёченіп, мы считаемъ своимъ нравственнымъ долгомъ возможно подробнѣе указать тотъ путь, слѣдуя которому можно всего скорѣе и удачнѣе дѣчить и выдѣчивать гомеопатическими средствами. Прежде всего, для этого необходимо, конечно, возможно болье подробное, всестороннее изслыдование больного, и это тыть болье важно, чёмъ менее ръзко выраженъ данный болезненный случай. Въ острых болёзняхъ два-три наиболёе ясно выраженныхъ симптома очень часто выручаютъ врачующаго, соотвѣтствуя двумъ-тремъ характернымъ дѣйствіямъ, признакамъ нанболѣе подходящаго лѣкарства. И дѣйствительно, при болѣе близкомъ разсмотрѣніи, можно часто убѣждаться, что лѣкарство и болѣзнь, соотвѣтствуя другъ другу въ одномъ или другомъ отношеніи своими характерными признаками или проявленіями, соотвётствують также болёе или менёе и въ прочихъ для даннаго случая не столь важныхъ своихъ признавахъ и проявленіяхъ. Не то однаво въ хронических болѣзняхъ. Тутъ признави и проявленія болѣзни обыкновенно не такъ ясно выражены, они такъ сказать, болѣе или менѣе стерты, особенно-насколько они касаются причинъ болѣзни, ея происхожденія. Поэтому, для возстановленія картины послёдней и для выбора наиболёе подходящихълѣкарствъ, требуется уже болѣе подробное изслѣдованіе больнаго и более глубокое изучение лекарствъ. Выше мы упомянули объ отношения Ганемана въ этому вопросу. Здёсь же, руководясь данными имъ наставленіями объ изслёдованіи больныхъ и выборѣ наиболѣе подходящихъ средствъ и сознавая всю важность его глубово-правтическихъ совѣтовъ въ этомъ отношеніи, мы попытаемся предложить ниже читателю схему вопросных пунктова, отвъты на которые мы считаемъ наиболъе важными для наивърнъйшаго выбора соотвътственныхъ болъзни лъварствъ. Эта схема можеть быть полезной и въ томъ отношении, что, въ рукахъ интеллигентнаго больнаго, она можетъ въ нѣкоторой сте-

#### 416 О САМОВРАЧЕВАНИИ ГОМЕОПАТИЧЕСКИМИ ЛЪВАРСТВАМИ.

пени сберечь время занятому врачу, больному же обезпечить болѣе успѣшное лѣченіе тѣмъ, что больной или окружающіе его. прежде чёмъ посовётоваться на счеть болёзни съ врачемъ, составять письменные отвѣты согласно той схемѣ вопросовъ, каковые отвѣты врачъ можеть дополнить, какъ дальнѣйшими разспросами, такъ и объективныма изслъдованиема больнаю. Само собою разумбется, что отвъты должны быть кратки и ясны и четко написаны. Вопросы, на которые больному нечего или на воторые ему, вавъ не спеціалисту, отвѣчать трудно или невозможно, должны быть, конечно, обойдены. Легко усмотрёть, насколько такіе протоколы болізней важны въ случаяхъ особенно серьезных и сложных, какими бывають часто болёзни нервныя, хроническія, накожныя, женскія и проч. Въ такихъ случаяхъ должно принимать во внимание не только болёющий органь съ наиболѣе выдающимися его симптомами, но и побочные болёзненные, ненормальные признаки, а также причины бользни, равно какъ телосдожение больнаго, его личныя особенности, зависящія отъ пола, возраста, образа жизни, занятій и проч., притомъ касательно не только даннаго момента, но н прошлой жизни больнаго. Часто весьма важно знать и наслѣдственные моменты, особенно въ тъхъ случаяхъ, когда, кромф одного какого либо внутренняго болѣзненнаго симптома или наружнаго, перѣдко весьма тягостнаго страданія (наприм. кожи), больной не жалуется ни на какія другія болѣзненныя явленія, на основанія которыхъ можно было бы выбрать соотвѣтственныя внутреннія лѣкарства, въ чемъ собственно и все дѣло при гомеопатическомъ лѣченіи, отъ котораго только и можно ожидать радикальнаю излѣченія. (Наружное лѣченіе, въ большинствѣ случаевъ, насколько болѣзнь требуетъ внутреннихъ лѣкарствъ, имфеть значение лишь относительное, способствующее внутреннему лѣченію).

Возстановивъ такимъ образомъ картину болѣзни и получивъ совокупность большаго или меньшаго числа болѣзненныхъ признаковъ и проявленій, вообще говоря—симптомовъ <sup>1</sup>), приступаютъ

<sup>&</sup>lt;sup>2</sup>) Подъ каковыми мы разумѣемъ какъ объективные, такъ и субъективные симптомы.

#### о самоврачевании гомвопатичессими лъварствами. 417

въ выбору лёкарствъ, который въ такомъ случав значительно облегчается, лёченіе же обывновенно увёнчивается успёхомъ. Но для выбора лёкарствъ, притомъ именно въ случаяхъ болёзней, болёе сложныхъ и темныхъ, такъ сказать запутанныхъ, не слёдуеть руководствоваться однимь лишь личебникома, а тёмъ болёееще краткима, какимъ обыкновенно и пользуется публика, но кромѣ того еще и "Лакарствоваданіема", въ которомъ каждое лѣкарство описывается отдёльно и подробно. Въ лёчебникахъ обыкновенно указывается нёсколько средствъ, стоящихъ рядомъ, безъ болёе подробныхъ указаній, и изъ нихъ читателю приходится делать выборъ. Послёдній же для не-врачей, не имѣющихъ подъ рукой руководства по лѣкарствовѣдѣнію, становится невозможнымъ и дѣло сводится къ выбору лѣкарства наугадъ, что, конечно, неосновательно, а иной разъ и прямо вредно. При помощи же настольнаго "Лѣкарствовѣдѣнія" лѣкарство выбирается сознательно и цёль лёченія достигается вёрнёе. Очень цённыя и полезныя увазанія въ этомъ отношеніи имѣются, напримѣръ, въ "Справочной книгь") гомеопатической терапіи для врачей и не-врачей" д-ра Яра, которая заключаеть въ себѣ не только краткое лѣкарствовѣдѣніе (наиболѣе употребительныхъ лѣкарствъ), но и подробное описание лѣчения многихъ болѣзней. На русскомъ языкѣ подробная характеристика лѣкарствъ съ подробными же указаніями лёченія имѣются въ "Домашней Медицинь" д-ра Лори. Для владъющихъ нѣмецкимъ языкомъ очень практичной является "Kleine Arsneimittellehre" g-pa Fellenberg-Ziegler'a.

Предлагая читателю не-врачу схему вопросныхъ пунктовъ' отвѣты на которые даютъ возможность разобраться въ состояніи больнаго, приведемъ еще и кой какія практическія указанія, касающіяся собственно выбора соотвѣтственныхъ, наиболѣе подобныхъ лѣкарствъ противъ данной болѣзни. При выборѣ лѣкарства надо прежде всего знать, что нѣтъ необходимости въ томъ, чтобы есъ приведенные при томъ или другомъ лѣкарствѣ симптомы непремѣнно бы были и въ данномъ случаѣ болѣзни для того, чтобы лѣкарство помогло, а что достаточно, если симптомы

<sup>&</sup>lt;sup>1</sup>) Иначе называемая: "Клиническія наставленія при гомеопатическомъ ліченік."

#### 418 о самоврачивание гомеопатическими акарстваме.

бользни соотвытствують подобнымь симптомамь лька рства в большей части, при ченъ особенно важно, чтобы наиболее зарактерные симптомы бользни совпадали съ нанболье характерными симптомами лъкарства. Извёстно, именно, что каждое лёкарственное вещество производить очень много симптомовъ (до нъсколькихъ сотъ) въ организмъ, при чемъ въ большей своей части многіе симптомы различныхъ лёкарствъ похожи другъ на друга, но при этомъ каждое лёкарство имжетъ свои особенные, только ему принадлежащіе, *характерные* для него симптоны, в вотъ знаніе этихъ послёднихъ весьма важно для нанболье върнаго выбора лъкарства противъ данной болъзни; безъ знанія же характерныхъ отличій лікарствъ, ліченіе является чисто гадательнымъ, невѣрнымъ. Строго говоря, слѣдовало би въ этомъ разсужденіи идти дальше и подъ характернымъ дъйствіень лькарства не понимать лишь одинъ — другой характерный симптомъ его, а общий духъ, общий характеръ лікарства, отличающій его оть общаго же харавтера другихъ подобныхъ лъкарствъ. Тогда имъющій въ своемъ живомъ представленія, въ своей памяти такіе общіе характеры действій лекарства, общую картину симптомовъ каждаго изъ нихъ, при встръчъ съ больнымъ, часто сразу же, по закону ассоціацій представленій, опредѣлить и наиболѣе потребное для него лѣкарство; но такое знаніе явкарствовѣдѣнія требуеть еще болѣе основательнаго спеціальнаго изученія его. Изъ руководствъ для такого изученія имфется на руссвомъ языкѣ переведенная съ англійскаго "Фармакодинамика" профессора Юза, а также печатающіяся во "Врачь-Гомеопать" девція "Клиническаю лькарствовъдънія" профессора Фарринитона. Для начинающихъ весьма полезной книгой въ этомъ отношения является "Reine Arsneimittellehre" д-ра Dewey, составленная в видѣ "катехизиса" въ формѣ враткихъ вопросовъ и отвѣтовъ. Что касается вопроса о дозахъ лъкарствъ и о частотъ повторенія ихъ, то въ этой обширной и безпредфльной области не врачи являются уже совсёмъ некомпетентными и въ отношенія этого вопроса они должны лишь точно слёдовать правилань в указаніямъ, издоженнымъ въ гомеопатическихъ лёчебникахъ. Поэтому мы и не будемъ здѣсь ближе касаться этого вопроса.

#### СХЕМА ВОПРОСНЫХЪ ПУНКТОВЪ,

## для опредъленія болъзненнаго состоянія организма и выбора наиболъе соотвътственнаго лъкарства.

#### Вопросы общіе.

Возрастъ. Занятіе. Семейное \*) положеніе. Какъ давно боленъ. Причина или ближайшій поводъ болѣзни. Какой органъ тела преимущественно боленъ. Были-ли или есть ли какія либо непріятныя, ненормальныя ощущенія, боль. Какого они рода и съ чёмъ сравнить можно; постоянны они или съ перерывами. Въ какое время дня или ночи, въ какое время года боли или непріятныя ощущенія больше или меньше. Вліяніе на больнаго атмосферическихъ перемѣнъ: холода, тепла, вѣтра, дождя, хорошей погоды, фазъ луны. Вліяніе на больнаго разныхъ запаховъ, звуковъ. шумовъ, музыки, разговоровъ, противорвчій, свѣта, темноты, движенія и проч. Бол'яль-ли раньше въ своей жизни чёмъ либо. Естьи въ семействѣ больные и какіе. Имѣются ли какія либо семейственныя, наслёдственныя болёзне и какія. Каковъ образъ жизни, правильный или неправильный, позволяль или позволяеть ли себѣ больной излишества и въ чемъ именно (въ ѣдѣ, спиртныхъ напитвахъ и проч.); дѣлаетъ-ли достаточно движенія или ведетъ болье сидячую жизнь. Общія указанія больнаго касательно его органовь и различныхъ ихъ функцій. Какія лекарства употребляль и какимъ вообще способамъ лѣченія подвергался.

#### Вопросы подробные.

Общее состояніе кожи въ отношенія жара или холода, сухости, влажности, сальности, мягкости, жесткости, чувствительности, цвёта. Видъ кожи: сыпи, раны, чирьи, нарывы, пузыри, мозоли, наросты, бородавки, пятна и проч. Подробное описаніе каждаго такого имёющагося на кожё явленія на счеть цвёта,

<sup>\*)</sup> Если--женщина, то были ли дъти, выкидыши, сколько именно и когда послёдній разъ рожала, правильны-ли были роды и послёродовыя состоянія.

#### 420 о самоврачевании гомеонатическими лекарствами.

вида, протяженія, чувствительности, твердости или мягкости и т. п. При потливости кожи опредёлить характеръ самаго пота: жидвій, липвій, горячій, холодный, жирный.

Сонг. Спить-ли днемъ, скоро-ли вообще засыпаетъ, что ившаетъ или что способствуетъ засыпанію; легкій или крѣпкій сонъ, спокойный или безпокойный. Какія причины не даютъ больному спать. Бываютъ ли сны, кошмары. Храпитъ ли во время сна. Съ какимъ чувствомъ поднимается со сна—освѣженный или сонливый. Укрывается-ли легко или очень тепло, спитъ на мягкой или твердой постели, раскрывается-ли во снѣ и проч.

Состояніе душевное и умственное. Настроеніе духа: капризность, сварливость, пугливость, угнетенность, расположеніе плакать или смѣяться, спокойствіе или безпокойство, поспѣшность или медленность въ движеніяхъ, сонливое состояніе; состояніе памяти; собираетъ ли легко или трудно свои мысли, громко или тихо говоритъ, бредитъ-ли, произноситъ-ли вообще неумѣстныя рѣчи, или замѣняеть одни слова другими и проч.

Состояніе температуры тыла и сопряженныя съ нею явленія: жаръ, холодъ или ознобъ или потъ, когда именно и въ теченіе какого времени. Слёдуютъ ли другъ за другомъ эти явленія и въ какомъ порядкѣ. Есть-ли жажда во время жара или холода или пота, передъ или послё нихъ. Потѣетъ ли все тѣло или лишь части его и проч.

#### Вопросы, относящіеся къ отдѣльнымъ органамъ тѣла.

Голова, глаза, уши, ност, лицо. Круженіе головы. Шумъ въ головѣ. Обморочное состояніе. Боли головы. Приливы въ головѣ. Біеніе въ головѣ. Стукъ въ вискахъ. Болѣе подробное объясненіе характера головной боли, а равно каждое изъ этихъ явленій въ какую пору дня или ночи, при какихъ именно обстоятельствахъ являются, увеличиваются, уменьшаются, перестаютъ; какія явленія предшествуютъ этимъ ощущеніямъ, сопровождаютъ ихъ, или слѣдуютъ за ними.

Волосы больнаго: ихъ цвѣтъ, ростъ, сухость, жесткость, мягкость и проч. Кожа головы и лица, а также ушей и носа (см. "вопросы подробные"). Есть ли перхоть на головѣ.

#### О САМОВРАЧЕВАНИИ ГОМЕОПАТИЧЕСКИМИ ЛЪКАРСТВАМИ. 421

Состояніе мица больнаю: темные круги подъ глазами, цвёть лица, исхудалость, полнота, опухлость, обрюзглость, и проч. Выдёленіе изъ ушей, слухъ, тугость слуха, полная глухота, всегда или временами; шумъ, звонъ въ ушахъ, боли или другія ощущенія въ нихъ. Глаза—сухость, влажность, слезотеченіе, ощущенія въ глазахъ, склонность къ воспаленіямъ глазъ или вёкъ (ячмени), морганіе вёками, состояніе зрёнія, вліяніе свёта и проч. Носз и ноздри относительно сухости, влажности, выдёленій, кровотеченій, проходимости, ощущеній; обоняніе относительно разныхъ запаховъ. Ощущеніе запаховъ безъ присутствія ихъ, исковерканное обоняніе.

Полость рта и зъва (горла). Наружный видь рта; губы, блёдныя или врасныя. Языкъ: чисть или обложенъ, цвётъ, какія части обложены, какія-нётъ, вдавленіе отъ зубовъ, трещины, язвочки, сухой или влажный и проч. Десны: блёдныя, красныя, изъязвленныя. Зубы :здоровые, испорченные, всё ли есть, сколько недостаетъ зубовъ и какихъ именно. Горло, миндали — подробное описаніе этихъ органовъ. Вкусз во рту, во время, предъ и послё ёды, а также въ различное время дня. Глотаніе, слюноотдъленіе.

#### Желудовъ и питаніе.

Аппетить, жажда. Къ какимъ блюдамъ или напиткамъ имѣется особое предпочтеніе, къ какимъ отвращеніе, какія наилучше или наихуже переносятся. Боли или непріятныя ощущенія (какія именно) послѣ ѣды или питья въ желудкѣ, подъ ложечкой. Отрыжка, тошнота, рвота—сейчасъ послѣ ѣды или спустя нѣкоторое время, отрыжка—пустая или пищей, кислая, горькая и проч. Легче ли становится послѣ отрыжки. Тошнота—въ какое время и при какихъ обстоятельствахъ. Рвота—есть ли лишь позывъ на рвоту или дѣйстительная рвота; рвота кровью или вообще жидкостью—красной, темпой, черной или другаго цвѣта. Вкусъ, запахъ рвотныхъ массъ.

#### Животъ, испражненія, выдёленія.

Вѣтры, вздутіе, вслѣдствіе чего или послѣ кавихъ обстоятельствъ. Боли или другія ощущенія въ животѣ, въ какой именно

#### 422 О САМОВРАЧЕВАНИИ ГОМЕОПАТИЧЕСЕНИИ ЛЪВАРСТВАМИ.

части его, при вакихъ условіяхъ они усиливаются или ослабляются Частота испражненій; жидкія онн, густыя, твердыя или задержанныя (запоръ). Видъ, цвётъ, запахъ, обиліе испражненныхъ массъ. Ощущенія предъ, во время и послё стула: боли, свербеніе, туженіе и т. п. Геморрой, геморройныя шишки, испражненія вровью.

Мочеиспусканіе, частота его, обиліе мочи, цвёть, запахь, осадки въ мочѣ. (Подробное, химическое изслюдованіе мочи можеть быть сдълано лишь спеціалистами — врачами и формацевтами). Ощущенія предъ, во время и послѣ испусканія мочи.

Регулы (менструація). Когда впервые появились, въ какіе промежутки повторяются, продолжительность ихъ, количество (общіе или недостаточность), цвётъ, густота, сопровождающія ощущенія, боли. Отсутствіе регулъ и предполагаемая причина, и проч.

Бъли — количество, цвътъ, видъ, ъдкія или неъдкія, мъстныя ощущенія; бъли — постоянны или только предъ регулами или послъ нихъ. (Болье подробная діагностика женскихъ бользней, которая для льченія очень важна, можетъ быть установлена только врачемъ).

#### Легкія (дыхательные пути) и сердце.

Боли или иныя явленія со стороны легкихъ; обстоятельства, вызвавшія ихъ; голось—чистый или охриншій; кашель: сила, частота, продолжительность, какими обстоятельствами и въ какое время дня или ночи вызывается, усиливается или ослабляется (уменьшается) кашель. Сухой, раздражающій, щекочущій, дерущій и проч. или влажный, мягкій. Мокрота въ отношеніи обилія, цвѣта, густоты; легко или съ трудомъ отдѣляется. Дыханіе ускоренное, замедленное и проч.—Страдаеть-ли сердиебіеніема, чѣмъ оно сопровождается, какими именно ощущеніями, — болью, стѣсненіемъ въ груди, одышкой и проч. (При бользняха легкиха и сердиа важно изслюдованіе этиха органова врачема, которыхь только и можета быть поставлена впрный ліанова бользяни). Пульса — твердый, полный, съ перебоями (перерывами), мягкій, малый, еле ощутимый и проч. (и ближайшее изслюдованіе пульса должно предоставить врачу).

#### Туловище и конечности.

Боли или другія ненормальныя ощущенія въ спинѣ; грызеніе, дерганіе, щелканіе, жженіе, онъмъніе, холодъ, знобленіе и пр., какъ напримъръ, подирание по кожъ, покалывание, пощипываніе, ощущеніе разбитости, роенія, свербінія, сверленія, сжатія, стисвиванія, стрекотанія, стрельбы, тяжести и проч. Въ какихъ именно частяхъ спины (въ затылкѣ, межъ допатвами, въ поясницѣ и проч.). Руки (верхнія конечности)-всѣ тѣ-же ощущенія, какія приведены для спины; кромѣ того-трясеніе, дрожаніе кисти, или всей руки, при какихъ условіяхъ; судорожныя сведенія, тяжесть, усталость, и проч., при движеніи, въ повоб, утромъ, днемъ, вечеромъ, въ теплѣ, на холодѣ, въ комнатѣ, на свѣжемъ воздухѣ и проч. Хруствніе суставныхъ кистей, худеніе, припухлость рукъ, состояние кожи и проч. Ноги (нижнія конечности): Боли, гдѣ именно, вогда и при какихъ условіяхъ въ отношеніи движенія, покоя, разныхъ наружныхъ вліяній и проч. Затёмъ разныя другія ощущенія, упомянутыя выше для спины и рукъ. Отечны ноги или нътъ, потъютъ или нътъ. Мозоли, состояние ногтей (вростание ихъ въ тѣло, толстые, уродливые, ломвіе и проч.). Онѣмѣніе, параличное состояніе: бедерь, колёнь, ляшекь, ступней. Подкашивание ногь, легкое паденіе, при какихъ именно обстоятельствахъ. Походка: колеблющаяся, медленная, неловкая, тяжелая, невбрная; степень чувства твердости въ ногахъ. Вліяніе щекотанія подошвы. Какія движенія затруднены или невозможны. Сведенія (контрактуры). Состояние питания ногъ (исхудание) и проч. и проч.

Приведенная схема вопросныхъ пунктовъ не исчерпываеть, конечно, всёхъ возможныхъ болёзненныхъ измёненій въ тёлё. но она все же показываеть тоть путь, котораго слёдуеть держаться, при изслѣдованіи больнаго, для составленія наивозможно подробной картины бользни и для нахожденія наиболье подходящихъ для нея лъварствъ.

# Современная терапія.

Доктора медицины Дёджона. Церевелъ съ англійскаго В. Я Гердъ ').

По случаю шестидесятилѣтняго юбилея царствованія воролевы Викторіи, медицинскіе журналы, и между прочимъ Lancet и British Medical Journal, помѣстили на своихъ страницахъ болѣе или менфе точные исторические очерки объ успфхахъ медицины. За этотъ продолжительный періодъ времени во всёхъ отрасляхь медицины произошли весьма значительныя перемёны, и мы всё должны согласиться, что многія изъ этихъ перемёнъ составляють улучшеніе, особливо въ отдѣлахъ хирургіи, патологіи и гигіенѣ. Но насъ касается собственно терапія. И здѣсь мы видимъ обширныя измѣненія, хотя главнымъ образомъ отрицательнаго характера. Въ 1837 году, и въ теченіе многихъ лѣтъ послѣ того, главными методами лёченія были: кровопусканія, меркуріализація, мушки, прижиганія, мовсы, проносныя и другіе мучительные способы, преданные теперь забвенію, и замѣщенные укрѣпляющими, снотворными, жаропонижающими и другими болѣе кроткими средствами. Наши историки аллопаты упускають изъ виду, что непосредственною причиною такого переворота послужию ученіе Ганемана и распространеніе гомеопатическаго ліченія среди публики. Они также не упоминають о томъ, что многія изъ пользующихся теперь извѣстностью лѣкарствъ въ госполствующей медицинѣ взяты изъ гомеопатическаго лѣкарствовѣдънія. Но конечно нельзя было ожидать, чтобы сторонники табъ называемой правовѣрной медицины сознались, что ученіе и правтика Ганемана, которыя они постоянно ругають, сколько нибудь повліяли на измѣнепія, проясшедшія въ терапіи ихъ школы.

Въ то время какъ сэръ Унліамъ Бродбентъ (Broadbent) въ недавней своей рѣчи заявилъ, что заря научной медицины только что наступаетъ, British Medical Journal относитъ это интересное событіе къ гораздо болѣе отдаленной отъ насъ эпохѣ. Журналъ

) Изъ "Homoeopathic World" за сентябрь с. г.

этоть говорить: "Сь наступленіемъ шестнадцатаго столётія на медицину начали смотрёть какъ на науку, и она, вмёстё съ другими науками, стала подвигаться впередъ скачками и прыжками. Великіе анатомы, физіологи и химики того времени, помощью терпёливыхъ наблюденій и тщательныхъ выводовъ, построили фундаментъ, на которомъ медицина изъ искусства обратилась въ науку"<sup>1</sup>).

Если авторь этой статьи подь словомь "медицина" разумѣеть "терапію", то мы должны сознаться, что относить обращеніе ея изъ искусства въ науку къ "началу шестнадцатаго столѣтія" невѣрно до смѣшнаго. Мы скорѣе готовы согласиться съ сэромъ Уиліамъ Бродбентъ, что научной медицины еще не замѣтно въ господствующей школѣ, и мы даже сомнѣваемся, есть ли и теперь какіе нибудь видимые признаки ея "зари". Одна только гомеопатія, съ своимъ правиломъ для выбора лѣкарства, основанномъ на твердо установленномъ законѣ природы, удовлетворяет требованіямъ науки, въ примѣненіи ея къ лѣченію болѣзней, но разумѣется, защитники традиціонной ненаучной медицины этого не допускаютъ.

Между тѣмъ, казалось бы, что послѣднія проявленія въ терапін старой школы должны бы побудить нашихъ противнико сознаться, что именно по направленію къ гомеопатіи Слѣдуетъ искать желаемой терапевтической науки. Въ упомянутой статьѣ British Medical Journal говорится:— "Весьма замѣчательнымъ развитіемъ терапіи служитъ антитоксическій методъ, помощью котораго изъ болѣзни извлекается орудіе излѣченія", т. е. вирусъ болѣзни, видоизмѣненный переходомъ черезъ здоровыя тѣла, становится средствомъ противъ болѣзни. Этотъ видъ гомеопатіи уже съ давнихъ поръ практикуется въ нашей школѣ; самъ Ганеманъ употреблялъ псоринъ, и многіе изъ его послѣдователей съ успѣ-

<sup>&</sup>lt;sup>1</sup>) Американскій врачъ Догерти (Daugherty) ушелъ еще дальше, утверждая, что рожденіе (а это болье, чылъ «заря») научной медицины произошло за четыре стольтія до Р. Х., но мы должны признать это за полеть разгоряченнаго воображенія, ибо въ такомъ случав пришлось бы заключить, что въ настоящее время научная медицина находится въ состоянія старческой дряхлости.

хожъ примёняли туберкулинъ, варіолинъ, вакцининъ и другіе такъ называемые нозоды, какъ средства противъ тёхъ болёзней, продукты которыхъ они составляють.

Но въ царствованіе королевы Викторіи возникла еще болѣе замѣчательная терапевтическая новинка — прописываніе частей здоровыхъ железъ и органовъ животныхъ въ тѣхъ случаяхъ, гдѣ причиною болѣзней предполагается разстройство соотвѣтствующихъ железъ или органовъ. Если ожиданія приверженцевъ этого метода осуществятся, то медицинская практика подвергнется полнѣйшему перевороту. Никакихъ лѣкарствъ болѣе не потребуется, врачъ долженъ будетъ только опредѣлить, какая железа или твань, или какой органъ у его паціента разстроенъ или находится въ болѣзненномъ состояніи и затѣмъ, на основаніи своего предположенія, давать больному части соотвѣтствующей железы или органа, взятаго у здороваго животнаго.

Кажется честь введенія этого способа лѣченія принадлежить профессору Броунъ-Секару. Въ исходѣ восьмидесятыхъ годовъ онъ возвѣстилъ, что вытяжка, приготовленная изъ яичекъ собакъ и другихъ животныхъ, и впрыснутая подъ кожу, оказывается настоящимъ жизненнымъ эликсиромъ, возвращая старикамъ юношескія силы, подобно баснословной Fontaine de Jouvence.

Рекомендованный Броунъ-Секаромъ способъ подкожнаго вприскиванія заброшенъ его послёдователями, и въ настоящее время органическія средства даются черезъ ротъ. Такимъ образомъ вытяжи изъ яичекъ давалась, говорять, съ успѣхомъ въ локомоторной атаксія, истеріи, меланхоліи, неврастеніи, слабости и половомъ безсилів.

Щитовидная железа оказалась дъйствительной въ миксэдемъ (слизистомъ отекъ), чешуйчатомъ лишаъ, волчанкъ, склеродермъ, кретинизмъ, тучности, плъшивости, рыбъей чешуъ (ichthyosis), экземъ, красномъ отрубевидномъ лишаъ, маточныхъ ракахъ и опухоляхъ. При миксэдемъ, гдъ дъйствіе ея является наиболъе наглядной, больнаго приходится постоянно кормить этою железою, въ противномъ случаъ болъзнь возвращается. Кромъ упомянутыхъ болъзней щитовидная железа рекомендуется при зобъ, болъзни Грэвза, акромегаліи, ксеродермъ и столбнякъ. Д-ръ Гекторъ Макензи даетъ намъ списокъ ея физіологическихъ

эфектовъ: — она уменьшаеть объемъ тѣла, повышаетъ температуру, способствуетъ росту волосъ, возстановляетъ вожныя фунвція, укрѣпляетъ умственныя способности, возвращаетъ пріостановившіеся регулы, увеличиваетъ отдѣленіе мочи и содѣйствуетъ шелушенію кожи. По истинѣ удивительное средство — настоящій полихрестъ!

Костный мозгъ считается специфическимъ средствомъ при хлорозѣ, анеміи (даже злокачественной) и лейкоцитеміи.

Надпочечная железа рекомендуется въ аддисоновой болёзни, анеміи селезенки и діабеть.

Зобная железа дается при дътскомъ маразмъ, гипертрофическомъ параличъ, зобъ, увеличеніяхъ железъ съ анеміей, и признается общимъ тоническимъ средствомъ.

Такъ какъ оказалось, что шишкообразная железа бываеть разстроена при акромегаліи<sup>1</sup>), то ее считають полезной въ этой упорной болѣзни. Ее рекомендують также при недостаткѣ мозговой силы и даже идіотствѣ, хотя польза въ этихъ случаяхъ не удостовѣрена.

Вытяжка изъ яичника натурально является средствомъ въ болѣзняхъ яичниковъ, функціональныхъ и органическихъ. Говорятъ, что она полезна при страданіяхъ, сопровождающихъ переходный періодъ у женщинъ, и въ особенности по удаленіи яичниковъ или яичника. Она рекомендуется также при функціональныхъ и органическихъ неврозахъ, меланхоліи, хронической маніи, и разныхъ другихъ недугахъ.

Церебринъ, сѣрое вещество мозга, обладаетъ или во всякомъ случаѣ долженъ обладать, весьма обширною сферою благотворнаго дѣйствія. Его предлагали въ функціональномъ склерозѣ, локомоторной атаксіи, эпилепсіи, алкоголизмѣ, безсонницѣ, меланхоліи, неврастеніи, послѣдствіяхъ онанизма, псевдо-гипертрофическомъ параличѣ, головныхъ боляхъ, потери памяти, малокровіи, общей слабости и симптомахъ, сопровождающихъ оваріотомію.

Вытяжку изъ селезенки слёдуеть давать по удаленіи болёзненной

<sup>1)</sup> Эта странная болёзнь состоить въ увеличении конечностей и въ измёнении черть лица, съ утолщениемъ носа, губъ и языка. Прим. нер.

селезенки, въ случаѣ если больной переживеть операцію — не иначе. Ее рекомендують при общей слабости, перемежной лихорадкѣ, увеличеніяхъ селезенки, рахитѣ, анеміи (простой и злокачественной), олигеміи, лимфодермической чахоткѣ, также какъ общее укрѣпляющее средство.

Независимо отъ вышеупомянутыхъ органическихъ средствъ, предпріимчивые аптекаря предлагаютъ намъ оболочку вишекъ, фаллопіеву трубу, грудную железу, околоушную железу, поджелудочную железу и спинной мозгъ, и безъ сомнѣнія съ удовольствіемъ снабдили бы насъ кусочками любаго органа, любой ткани, взятыхъ изъ corpora vilia низшихъ животныхъ, если бы мы пожелали испробовать ихъ на corpora nobilia нашихъ иаціентовъ. Эти новыя органическія средства обыкновенно приготовляются въ видѣ маленькихъ лепешекъ.

Странно, что наши историки медицинскаго прогресса въ царствованіе королевы Викторіи почти не упоминають объ этой изумительной терапевтической новинкѣ. Правда она еще въ дѣтствѣ, хотя развивается съ такою быстротою, что обѣщаетъ вытѣснить всякія лѣкарства, и, выражаясь словами British Medical Journal, "хотя она еще не достигла своего сезона зрѣлой плодовитости, тѣмъ не менѣе открываетъ способы, которые и не снились нашимъ предшественникамъ 1837 года", или, прибавимъ отъ себя, нашимъ предшественникамъ 1887 года.

Предвёстниками этой органической "терапіи" можно счатать тканевыя средства Шюсслера и біохимическую терапію Амеке, но такъ какъ эти системы рекомендовали исключительно химическія составныя части тёла, добываемыя съ значительною тратою времени и трудовъ, то онѣ не обладають простотою и удобствомъ новѣйшаго способа, помощью котораго больныхъ смѣло кормятъ соотвѣтствующими органами здоровыхъ животныхъ.

Недостаткомъ новой системы кажется нужно признать тоть фактъ, что она получаетъ свои орудія льченія отъ низшихъ животныхъ, у которыхъ строеніе органовъ, быть можетъ, не всегда вполиї: тождественны съ человѣческими органами, но вѣроятно встрѣчаются затрудненія, или предубѣжденія, къ питанію больныхъ человѣческими тканями, такъ какъ людоѣдство не состав-

ляеть болёе института страны, хотя и говорять, что мысль о живительныхъ впрыскиваніяхъ была подана Броунъ-Секару нёкоторыми обычаями, наблюдаемыми у людоёдовъ.

Мумія встр'вчается во многихъ сложныхъ предписаніяхъ, тосподствовавшихъ двёсти лётъ тому назадъ, а растертый человѣческій черепъ, преимущественно повѣшенныхъ, также человъческий жиръ и различные секреты и экскреты человъческаго тёла фигурировали какъ лёкарства въ старинныхъ фармакопеяхъ. Эти средства являются предшественниками нынѣшней "животнотканевой терапіи, не достигшей еще своей зрѣлой плодовитости", какъ краснорѣчиво выражается авторъ статьи въ British Medical Journal. Прецеденть употребленія тваней, какъ человѣческихъ, тавъ и другихъ животныхъ, доставляютъ намъ въдьмы Макбетъ, въ составъ варева которыхъ входили слёдующіе ингредіенты:--ядовитая жаба, лягушечья лапка, шерсть летучей мыши, собачій изыкъ, змѣиное жало, ножка ящерицы, совиное крыло, чещуя дракона, волчій зубъ, желудовъ акулы, корень дурмана, печень жида, желчь козла, носъ турка, губы татарина, палецъ умерщвленнаго незаконнорожденнаго ребенка. Впрочемъ, намъ неизвъстно, ожидались ли кавія либо лёкарственныя действія отъ этой вкусной похлебки.

Бѣдная старая медицина! Ты присвоиваешь себѣ названіе "традиціонной", а презираешь и отвергаешь традицію; "научной", а между тѣмъ сама сознаешься, что ты лишена всякихъ научныхъ основъ; "раціональной", и ты не въ состояніи объяснить лѣченіе какой бы то ни было болѣзни, или даешь пятьдесять разнорѣчивыхъ и противорѣчивыхъ объясненій, "регулярной", или "правильной", и ты не руководствуешься никакимъ опредѣленнымъ правиломъ для употребленія лѣкарствъ; "правовѣрной", а вѣры у тебя никакой нѣтъ. Ты толкуешь о "врачебномъ искусствѣ" и въ то же время безпрестанно мѣняешь не только способы, но и самыя орудія твоего хваленаго искусства. Въ твоей практикѣ нѣтъ ничего опредѣленнаго, постояннаго, ничего такого, что имѣло бы право назваться неопровержимой истиной. Она измѣняется съ каждымъ десятилѣтіемъ. Въ теченіе такого сравнительно короткаго періода, какъ шестьдесять лѣтъ, ты потерпъла не менъе переворотовъ, чъмъ какая нибудь испанскоамериканская республика. Вначалѣ твое лѣченіе состояло въ вровоизвлеченіяхъ, противораздраженій и проносныхъ; затёмъ ты стала полагаться на выжидание, т. е. ничего недблание; за этимъ послёдовала эра алкогольнаго возбужденія; послё нея наступнло парство укрѣпляющихъ, одурающихъ и жаропонижающихъ, а теперь ты повидимому хочешь забросить всякія лёкарства и искать спасенія для твоихъ паціентовъ въ произвольномъ приписыванія ихъ болѣзней разстройству вакого нибудь органа и пичкаеть ихъ соотвѣтствующимъ органомъ здороваго животнаго. Ты усердно гонишься за блуждающими огнями обманчивыхъ гипотезъ, вспыхивающими и быстро потухающими и отвращаешь взоры оть яснаго свёта гомеопатіи, уже сто лёть постоянно теплящагося, чтобы вести тебя въ истинъ въ терапіи. Въ продолженіе всъхъ этихъ ста лётъ ты поносила и извращала гомеопатію и пресдъдовала ен приверженцевъ. Не пора ли наконецъ измънить эту тактику, и во второмъ столётіи гомеопатіи принять образь действія, более согласный сь духомь членовь ученой и либеральной профессия? Безпристрастное изслъдование учения и практики Ганемана, и согласіе выслушивать доводы и доказательства его послёдователей въ твоихъ обществахъ и журналахъ, разсёяли бы твои предразсудки, и убъдили бы тебя, что гомеоцатія имъеть полное право считаться научнымъ, раціональнымъ и успѣшнымъ способомъ лёченія, достойнымъ признанія со стороны врачей, одушевленныхъ желаніемъ принести посильную пользу твоимъ паціентамъ.

# Къ фармакодинамикъ хины и желъза.

Пзъ "Zeitschrift des Berliner Vereines homöopath. Aerzte". iюнь, 1897 г.

Подъ этимъ заглавіемъ д-ръ *Taube* помѣстилъ въ "Журналѣ общества берлинскихъ врачей-гомеопатовъ" статью, въ которой приводитъ подробное описаніе опытовъ, произведенныхъ въ грейфскальдскомъ фармакологическомъ институтѣ надъ дѣйствіемъ хины и желѣза на здоровый человѣческій организмъ. Директоръ этого

института, проф. Schulz уже 10 лёть испытываеть лёкарства, главнымъ образомъ на здоровыхъ людяхъ, отступая этимъ отъ обычаевъ старой медицины и приближаясь въ методу, введенному въ медицину Ганеманомъ. Правда, классическія изслѣдованія хины и желѣза, произведенныя Ганеманомъ и его учениками, куда общирнъе и полнъе изслъдованій проф. Schuls'a; но тёмъ не менёе послёднія весьма интересны въ смыслё подтвержденія уже извѣстныхъ данныхъ, тѣмъ болѣе, что они исходять изъ негомеопатическаго источника. Прежде чёмъ перейти къ изложению этихъ опытовъ, д-ръ Taube указываеть на то положение, въ какомъ въ настоящее время находится вообще вопросъ о действіи этихъ двухъ лёкарствъ. Тогда какъ хиной очень мало интересуются изслёдователи, считая вопрось о ней давнымъ давно вполнѣ обработаннымъ и исчерпаннымъ, желѣзо, напротивъ того, сосредоточиваетъ на себѣ ихъ вниманіе, при чемъ большинство старается во чтобы то ни стало согласовать воззрѣнія о способѣ дѣйствія желѣза при хлорозѣ съ данными практики. Съ другой стороны, однако, все чаще раздаются голоса, утверждающіе, что желёзо не есть всеисцёляющее средство при этой болѣзни.

Интересень тоть рядь ложныхь заключеній, на которомь основываются представители перваго воззрѣнія, а именно: крови клоротичныхь недостаеть желѣза. Слѣдовательно, для возмѣщенія этого недостатка нужно ввести въ организмъ желѣзо. Введенное желѣзо, однако, какъ показываеть количественный анализъ всѣхъ выдѣленій тѣла, въ дѣйствительности либо совсѣмъ не всасывается, либо всасывается крайне мало. Слѣдовательно, остается слѣдующее: 1) найти желѣзный препаратъ, который возможно легче всасывается; 2) опредѣлить нанвозможно большую дозу даваемаго желѣза, согласно принципу: чѣмъ больше вводить въ кишечникъ, тѣмъ больше онъ всасываетъ.

При непредубъжденномъ разсмотрѣніи этого заключенія, опнибочность его обнаруживается сама собою.

Между тёмъ фабриканты не перестаютъ наводнять лёкарственный рынокъ, а оттуда университетскія клиники и больницы все новыми и новыми патентованными желёзными препаратами, надёляя ихъ всевозможными преимуществами, прежде всего особенною легкою растворимостью, точно въ самомъ дёлё все дёло въ растворимости. Забываютъ, что всасываемость лёкарства еще не обусловливаетъ абсолютно его дёйствія. И развё же мы не видимъ ежедневно несомнённое дёйствіе желёза, несмотря на то, что не удается найти и слёдовъ его усвоенія?

Въ противовѣсъ такому расхваливанію желѣза, раздаются и болѣе здравые голоса о немъ. Такъ, проф. Kobert (бывшій дерптскій фармакологъ) считаетъ весьма важнымъ, при діэтетическихъ предписаніяхъ, обращать вниманіе на содержаніе желѣза въ отдѣльныхъ пищевыхъ веществахъ, а проф. Levin утверждаетъ, что въ знаніи сущности дѣйствія желѣза мы нисколько не подвинулись впередъ съ того пункта, на которомъ стояли старинные врачи. Въ виду такого положенія вопроса о желѣзѣ и хининѣ, упомянутые опыты проф. Schuls'а надъ этими лѣкарствами являются не только интересными, но и глубоковажными, и мы считаемъ своей обязанностію привести ихъ здѣсь, хотя и въ сокращенномъ видѣ, но все же возможно полно.

Въ испытаніяхъ этихъ средствъ принимали участіе 10 человъкъ, все студенты-медики. Они принимали въ теченіе четырехъ недѣль сѣрнокислый хининъ, смѣшанный съ молочнымъ сахаромъ или въ алькогольномъ растворѣ, 2 раза въ денъ по 0,22 и 0,58 грам. При этомъ обнаруживались симптомы нарушенія нормальной дѣятельности въ слѣдующихъ органахъ:

#### 1. Центральная нервная система.

Главнѣйшіе признаки воздѣйствія хинина на головной мозть были слѣдующіе: первоначально неопредѣленное ощущеніе давленія и тяжести въ головѣ переходило въ апатію, угнетеніе, нерасположеніе ко всякой работѣ, грустное, меланхолическое настроеніе; въ дальнѣйшемъ слѣдовали раздражительное настроеніе и возбужденіе. доходившія до припадковъ сильнѣйшаго страха. Послѣдніе признаки особенно замѣтны были на одномъ изъ испытателей, который чувствовалъ себя вынужденнымъ оставлять домъ и бродить безцѣльно, безъ всякаго, однако, облегченія. У нѣкоторыхъ было головокруженіе даже до обморочнаго состоянія. Большинство испытывало нарушеніе сна въ различной степени, сны же были у всѣхъ тревожнаго характера; нѣкоторые съ испугомъ взрывались со сна.

Иногда замѣчалось и сильное общее утомленіе, а также чувство вялости тѣла, что̀ указываетъ на пораженіе не только головнаго, но и спиннаго мозга.

Отдѣльные испытатели выказывали явное отвращеніе къ табаку, а также къ спиртнымъ напиткамъ, такъ что уже малѣйшія количества этихъ веществъ вызывали въ нихъ явленія отравленія въ видѣ тошноты и опьяненія.

Собственно шума въ головѣ, опьяненія, ни у одного испытателя не замѣчалось, но это объясняется тѣмъ, что хининъ давался въ очень малыхъ дозахъ, такъ что полная картина хининнаго опьяненія или шума какъ бы разлагалась на отдѣльные моменты, достигавшіе въ отдѣльныхъ случаяхъ довольно значительной степени. Всѣ тѣ явленія лишь отчасти можно прицисывать первичному дѣйствію хинина, отчасти же они навѣрно, полагать надо, зависятъ отъ разстройствъ кровообращенія, о которомъ еще рѣчь впереди.

### 2. Глаза и уши.

Нарушеніе слуха лишь мало зам'ятно было. У пятерыхъ, всегда, лишь на короткое время, являлся шумъ въ ушахъ, двое заявляли о тугости слуха — "уши точно ватой заткнуты", а одинъ испытывалъ полн'яйшія иллюзіи слуха: "ночью, когда не спалъ, слышалъ повторно, какъ кто-то громко звалъ его по имени". Характернаго же звона въ ушахъ, какой обыкновенно бываетъ отъ хинина, не чувствовалось ни однимъ испытателемъ. Очевидно, при этомъ способъ испытаній развивается лишь начальное дѣйствіе хинина на слуховой органъ, а не быстрое, моментальное дѣйствіе полныхъ дозъ его, которыя производятъ гиперемію (приливъ крови) уха (согласно извъстнымъ изслѣдованіямъ *Kirchner*'а).

Гипереміей же слёдуеть, по мнёнію д-ра *Taube*, объяснить и явленія, наблюдавшіяся со стороны глазъ: мерцаніе предъ

#### въ фармаводинамивъ хины и желъза.

глазами съ приливомъ крови къ головъ, затъмъ тяжесть въкъ, налитіе конъюнктивъ (слизистыхъ оболочекъ глаза); глазное яблоко чувствуется какъ-бы увеличеннымъ, а въ глазу ощущеніе какъ-бы отъ песка. У одного испытателя къ концу употребленія хинина развилась интересная иллюзія зрънія, исчезнувшая чрезъ 4 дня послѣ прекращенія хинина, а именно, какъ сказано въ протоколѣ испытанія: "когда г. Х. нагибался въ темнотѣ, то ему каждый разъ казалось, какъ будто-бы на полу лежало что-то раскаленно-огненное, и, когда онъ въ первый разъ, вечеромъ, замѣтилъ это, онъ повторно присматривался, полагая, что на полу горящая спичка". Кромѣ этихъ измѣненій глазъ и зрѣнія, у нѣкоторыхъ испытателей явилось еще и набуханіе лица въ такомъ видѣ, какъ это бываетъ у привычныхъ пьяницъ; до хинина ничего подобнаго на этихъ испытателяхъ не было замѣтно.

Анализируя эти симптомы, проф. Schulz объясняеть ихъ гипереміей, приливомъ крови къ уху и глазу. Д-ръ Taube однако несогласенъ съ нимъ и полагаетъ, что этой патолого-анатомической причины недостаточно для объясненія тѣхъ явленій. Мало-ли средствъ вызываютъ гиперемію глазъ и ушей безъ того, чтобы нарушать ихъ ощущенія! Тутъ мы имѣемъ особое, специфическое дѣйствіе хинина, совершенно различное отъ дѣйствія напр. белладоны, пульсатиллы и другихъ средствъ, которыя также производятъ приливъ крови къ тѣмъ органамъ. Обыкновенный шумъ ез ушахъ, хотя-бы и съ приливомъ крови, нисколько однако не измѣняется, въ какой бы дозѣ ни давать хининъ. Хининный шумъ въ ушахъ имѣетъ нѣчто своеобразное (etwas Eigenes) въ себѣ.

# 3. Nervus trigeminus (5-я пара мозговыхъ нервовъ), трехпарный нервъ.

Эта область дёйствія хинина настолько интересна, что ин точно передадимъ протокольныя отмётки, касающіяся пораженія этого нерва:

В. принимаеть вначаль ежедневно по 1/19 грана жинина.

Спустя 5 дней является около полудня легкая головная боль въ височной области и держится до вечера. 19 іюля. Оть самаго утра до полудня легкія колющія боли въ области виска и лба лёвой стороны. Начиная оть 20 іюля ежедневный пріемъ хинина-1/6 грана. 22 іюля, утромъ-опять боли въ лёвой половинѣ головы, особенно сильныя надъ верхнимъ выступомъ лёвой глазной впадины. 23 іюля, головныя боли продолжаются. Сь этого дня однаво В. освобождается отъ болей до 30 іюля: боли, вакъ въ предъидущие дни. 31 июля, утроиъ-боли возобновляются, но держатся въ умфренныхъ предблахъ. 1 аедуста-къ болямъ, аккуратно явившимся утромъ въ области лба и виска лѣвой стороны, присоединяется колющая боль за лёвымъ ухомъ, которая спустя полчаса исчезаеть, головныя же боли продолжаются. 2 авнустасъ головными болями вмёстё опять является колющая боль за. лѣвымъ ухомъ; на этотъ разъ она не такъ сильна, но за то, остается почти въ теченіе цёляго дня. З и 4 авнуста-съ утра до полудня лёвосторонняя головная боль. 5 августа-головныя боли едва ощущаются. 6 авчуста-съ утра опять являются головныя боли, продолжающіяся до самаго полудня. Въ слёдующую затёмъ недёлю, когда хининъ уже не принимался болёс, по утрамъ бывала еще левосторонняя головная боль, исчезавшал около полудня.

С. береть также вначалѣ лишь по  $1/12}$  грана хинина ежедневно. Послѣ того какъ съ 10-го дня доза была удвоена, на 12-й день (22 *iюля*) утромъ ощущается легкая боль въ правой надглазничной области, которая до полудня проходитъ, пополудни же является опять на короткое время. 23 *iюля*, утромъ—боль кратковременная, въ теченіе же дня многократно возращается. 28 *iюля*—довольно сильныя тянущія боли височной и падглазничной областей, которыя правда ослабѣвали въ геченіе дня, но не исчезали совершенно. 29 *iюля*—боли опять, но не такъ (сильны, какъ передъ тѣмъ. 30 *iмля*—въ правомъ слуховомъ проходѣ легкая колющая боль; эта боль, равно какъ опять явившаяся надглазничная боль, держится въ теченіе цѣлаго дня. 31 *iюля*—боли головныя почти совсѣмъ прошли, легкая же колющая боль за правымъ ухомъ еще имѣется. 1 авчуста—боли еле еще ощущаются. 2 авнуста-головныя боли стали еще сильнее. Начиная съ этого дня, головныя боли более не отмечаются.

Въ такомъ же родѣ разсказывается ощущеніе и другихъ испытателей, принимавшихъ хининъ тѣмъ же приблизительно образомъ. У нѣкоторыхъ, вмѣсто головныхъ, являлись зубныя боли съ той же періодичностью. Изъ всѣхъ лишь одинъ испытатель не обнаруживалъ болей, подобныхъ описаннымъ.

Особенно интересенъ и поучителенъ протоколъ испытателя Д., начавшаго пріемы хинина съ <sup>1</sup>/6 грана въ день, а затёкъ удвоившаго эту дозу. И этотъ опытъ сто́итъ того, чтобы его привести вполнѣ. 19 іюля, утромъ-лѣвосторонняя боль головы, исчезающая во время прогулки. 20 іюля то-же. 21 іюля никакихь явленій. 22 іюля — боль съ утра и въ теченіе всего дня. 23 іюля ничего. 24 июля, утромъ-является боль въ более сильной степени. 25 іюля — ничего. 26 іюля — боль лёвой половины головы, продолжается до полудня. 27 іюля—ничего. 28 іюля—въ наружномъ слуховомъ проходѣ ощущеніе зуда. 29 іюля, ночью-сильнѣйшая зубная боль, особенно слёва, въ верхнихъ и нижнихъ зубахъ, въ утру исчезнувшая. 30 іюля, ночью-сильная боль въ левой височной и надглазничной области, равно какъ подъ лѣвычъ ухомъ. Зубная боль двухсторонняя, особенно жестокая при сжатія челюстей. Днемь боли головы нѣсколько притихли, но боли подъ лёвымъ ухомъ очень сильны и мучительны. Зубная боль продолжается. 31 іюля—сонъ часто еще прерывается головною в зубною болью. Утромъ значительное облегчение симптомовъ, только боль подъ ухомъ продолжается. 1 авчуста-всѣ симптомы выражены лишь слабо. 2 августа-боль въ ухѣ возобновляется в продолжается весь день. З августа, ночью-опять сильная зубная и головная боль. Днемъ лучше, вечеромъ опять сильная боль въ вискахъ. 4 августа-симптомы лишь слабо выражены.

Этимъ испытанія Д. однако не кончились, несмотря на то, что онъ пересталъ уже принимать хининъ. Въ первую недѣлю послѣ этого отъ времени до времени появлялась еще надглазничная боль по утрамъ, а ночью зубная. Кромѣ того явилось кровоточивость десенъ, которой раньше у Д. никогда не было; при самомъ легкомъ прикосновеніи, особенно по утрамъ при чистѣ

зубовъ щеточкой, наступало довольно сильное кровотечение. Это продолжалось недёли двё. Невральгическія боли мало по малу прошли и Д. чувствоваль себя уже совсёмь хорошо. Но воть въ концу мѣсяца, считая со времени окончанія испытанія хинина, боли эти вдругь ночью появляются снова. Никакой ближайшей причины найти нельзя было. Боли головы были тв-же и такого же типа, какъ и раньше, зубныя же боли — несравненно еще сильнье. Какъ тъ, такъ и другія сильно мучили больнаго и не давали ему покоя, особенно ночью, когда онѣ лишь къ утру нѣсколько стихали. Спустя нѣкоторое время боли появлялись лишь ночью около З-хъ часовъ и продолжались до 6-ти часовъ утра и такъ, изо дня въ день, продолжалось недѣли 1<sup>1</sup>/2. Подозрѣвая туть послѣдовательное дѣйствіе хинина, Д., по соглашенію съ проф. Schuls'омъ, рѣшилъ принимать какъ лѣчебное средство мышьякъ. Результать однако не вполнѣ соотвѣтствовалъ ожиданіямъ. 5 сентября, вечеромъ, предъ сномъ принято было 10 капель раствора фоулеровой жидкости (2:20 воды). Боли ночью явились въ привычное время. 6 сентября, въ теченіе дня-20 капель того же раствора. Къ 3-мъ часамъ ночи боли наступили, но были слабѣе. 7 сентября — 30 капель раствора: по 15 утромъ и вечеромъ. Боли къ обычному часу не наступили, а лишь въ утру, продержались съ часъ и исчезли. 8 сентябрята же доза мышьяка: результать, какъ въ предъидущую ночь. 9 сентября—какъ въ предъидущія двое сутокъ. 10 сентября мышьякъ не принимался, въ утру умѣренныя боли. 11 сентябрятакже безъ мышьяка. На этотъ разъ боли по старому возобновились около 3-хъ часовъ ночи, но въ очень сильной степени. Въ слѣдующіе три дня, при возобновляемыхъ пріемахъ мышьява, боли являлись около 10 часовъ вечера, продолжались часа 11/з и затвиъ исчезали, и такъ дёло шло до 16 сентября, когда Д. потерялъ надежду на то, чтобы мышьякъ его вполнѣ и радивально вылёчиль, и онь рёшиль попробовать жельзо, тёмь болёе, что за время испытаній онъ порядочно ослабѣлъ.

17 сентября онъ принялъ на кончики ножа Ferrum oxydatum saccharat. solub. Ночью въ 3 часа умъренныя боли, продолжавшіяся не больше часа. 18 и 19 сентября то-же лькарство, съ тымъ-же результатомъ. 20 сентября онъ чувствовалъ себя совершенно здоровымъ, до 23 принималось еще желѣзо при полномъ здоровьѣ, а затѣмъ послѣднее продолжалось и по превращеніи этого лѣченія.

И эти явленія, зависящія отъ пораженія nervus trigeminus, проф. Schuls объясняетъ механическимъ давленіемъ, производнмымъ приливомъ крови, но врядъ-ли можно ограничиться этимъ объясненіемъ, если принять во вниманіе *періодичность*, хотя и не вполнѣ правильную, дѣйствій хинина.

## 4. Кожа.

Кожные симптомы замѣчались, и то въ очень слабой степени, лишь у 2 испытателей, выражавшіеся раза два въ довольно сильномъ зудѣ груди, спины и рукъ (у одного), въ зудѣ голени (у другаго).

# 5. Желудокъ и кишечникъ.

И здѣсь мы замѣчаемъ характерное для хинина постепенное развитіе симптомовъ до высшей степени, а затёмъ постепенное же исчезание ихъ, и такое повышение и понижение симптомовъ у одного и того же испытателя повторяется часто, съ большими или меньшими промежутками. Для иллюстраціи, приведемъ одно испытание. "В. въ первое время употребления хинина пользуется хорошимъ аппетитомъ, продолжающимся и тогда, когда начинаетъ уже обнаруживаться головная боль и общая разбитость тѣла. Затѣмъ прежде всего является запоръ, мало по малу осложняющійся воливообразными болями въ животѣ, постояннымъ вздутіемъ и чувствомъ полноты подъ ложечкой, къ тому же отрыжка газами (27 іюля). Въ слѣдующій затѣмъ день всѣ эти симптомы продолжаются, пока около полудня не послёдовало обильное жидкое испражнение. Затемъ следуетъ несколько дней, въ которые не упоминаются никакіе симптомы желудочно-кишечнаго канала; 1-го же августа на первый планъ выступаетъ опять картина явленій какъ и 27 іюля. Аппетить уменьшенъ и, несмотря на

бывшее въ слёдующій день испражненіе, не наступаеть никакого облегченія. Послё того опять нёсколько дней лучшаго состоянія, 6-го же августа опять выступають всё прежнія болёзненныя явленія со стороны желудка и кишекъ при одновременномъ запорё. Все же исчезаеть съ того дня, когда хининъ быль оставленъ".

Тѣ-же приблизительно явленія съ большими нли меньшими варіаціями наблюдались и у прочихъ испытателей. У нѣкоторыхъ кромѣ того наблюдались слѣдующія явленія: сильная тошнота, позывы на рвоту, усиленіе аппетита, до степени волчьяго голода, который однако удовлетворялся самыми малыми количествами пищи.

## 6. Мочеполовой аппаратъ.

У большинства испытателей позывь въ мочеотдёленію быль больше выраженъ, чёмъ мочеотдёленіе само по себё; у нёкоторыхъ впрочемъ и потребность моченія была ослаблена. Въ одномъ случаѣ стала выдёляться даже слизь изъ уретры, на основаніи чего проф. Schuls считаетъ понятнымъ тотъ фактъ, что хининъ ухудшаетъ гоноррею. При этомъ являлись даже эревціи. Вообще же въ общей картинѣ испытаній, явленія со стороны мочеполовыхъ органовъ отступали на задній планъ.

# 7. Температура тѣла.

На температуру тёла хининъ въ тёхъ малыхъ дозахъ не имёлъ замётнаго вліянія ни въ смыслё пониженія, ни повышенія ея. Это соотвётствуетъ извёстному факту, что у здороваго человёка хининъ вообще не имёетъ существеннаго вліянія на температуру тёла. Въ этомъ отношеніи температура находится въ полномъ противорёчім съ тёми измёненіями въ сосудистой системё, которыя являются подъ вліяніемъ хинина, и проф. *Віяз* правъ, когда онъ говоритъ, что "о прямомъ соотношеніи между аппаратомъ вровообращенія и температурой тёла не можетъ быть рёчи н тогда, когда здоровый организмъ будетъ принимать хининъ даже цёлыя недёли, изо дня въ день".

## 8. Сосудистая система.

Въ упомянутыхъ испытаніяхъ хинина, измёненія въ сосуднстой системѣ выступали на первый планъ, именно въ условіяхъ кровообращенія и сердечной дѣятельности. Въ большинствѣ наблюденій замѣчалось ясное повышеніе сердечной дѣятельности съ учащеніемъ пульса, но случалось и обратное уменьшеніе нормальнаго числа пульсовыхъ ударовъ. Ниже мы приводимъ нѣсколько наблюденій, насколько дѣло касается измѣненій сердечной дѣятельности и кровеносныхъ сосудовъ подъ вліяніемъ хинина.

Испытатель В. (по <sup>1</sup>/12 — <sup>1</sup>/6 гр. хинина въ день), послё того какъ принялъ всего около 2<sup>1</sup>/2 гранъ, почувствовалъ (30 іюля) сердцебіеніе, сопровождавшееся легкимъ возбужденіемъ. *1 авнуста*: послё полудня въ теченіе получаса ускоренное біеніе сердца, съ легкимъ возбужденіемъ и чувствомъ страха.

J. (по 1/6 - 1/3 грана хинина въ день) почувствовалъ 3-го декабря, послѣ принятія въ общемъ  $1^{1}/4$  грана хинина, въ полдень необыкновенно сильное сердцебіеніе, при этомъ—приливъ крови къ головѣ, красное, обрюзглое лицо, краснота глаза. Вечеромъ кровотеченіе изъ поса, послѣ чего симптомы значительно ослабѣваютъ. 4 и 5 оекабря: сердцебіеніе наступаетъ регулярно около 2 часовъ пополудни и продолжается около  $1^{1}/3$  часовъ. Сердцебіеніе также и въ слѣдующіе дни. 11 декабря: послѣ того какъ наканунѣ принята была двойная доза хинина (1/3 грана), наступаетъ сегодня кровотеченіе изъ носа, а послѣ обѣда опять сильное сердцебіеніе. 13 декабря: лицо опять обрюзглое, а глаза красные, точно послѣ выпивки.

Слѣдующее наблюденіе тѣмъ интересно, что испытатель, хотя и вполнѣ здоровый во время опыта, имѣлъ однако вообще необыкновенное расположеніе къ невральгическимъ страданіямъ и суставному ревматизму верхнихъ конечностей. Вообще онъ здоровъ, подвергается лишь часто припадкамъ сердцебіенія, особенно при какомъ либо возбужденіи, иногда однако и безъ всякой опредѣленной причины. 12 декабря: послѣ принятія въ общемъ около 7 гранъ хинина, лицо набухаетъ, вѣки кажутся толстыми и припухшими. 14 декабря: пульсъ чрезвычайно малъ и съ трудомъ ощупывается. Проспавъ всю ночь, Е. встаетъ утромъ съ жестокой головной болью и съ чувствомъ сильнёйшей слабости. При попыткахъ встать, тотчасъ же наступають припадки сильнъйшаго головокруженія. При этомъ ощущается непріятное знобленіе во всемъ тёлё. Вёки отяжелёвшія, языкъ обложенъ и точно опухшій. Отсутствіе аппетита, притомъ непріятный запахъ изо рта. Обычной вообще у Е. утренней потребности отправления естественныхъ надобностей на этотъ разъ нѣтъ. Около 8 часовъ выступиль общій благод втельный поть очень кислаго, почти противнаго запаха, продолжавшійся до 11 часовъ. Теперь при вставаніи головокруженія больше не было, но головная боль, отсутствіе аппетита и общая разбитость продолжались. Чувство жажды было очень незначительно, такъ что глотокъ воды удовлетворяль въ такой же мёрё, какъ въ другое время цёлый стаканъ. Пульсь чрезвычайно маль и еле ощутимь. Попытка къ мочеотдѣленію, при отсутствіи всякаго позыва, дала цёлый литръ (4-5 ставановъ) темной съ сильно кислымъ запахомъ мочи. Около 12 часовъ дня принята была вторая доза хинина. Чувство слабости и головная боль продержались цёлый день. При этомъ съ перерывами наступало жужжаніе въ ушахъ. Аппетита не было до 4 часовъ пополудни. Хининз былз оставленз. Нѣсколько днейнормальное здоровье. Лишь къ 10-му дню послѣ этого явилось опять обычное сердцебіеніе, какое бывало у Е. раньше въ здоровомъ состоянія, но, по заявленію Е. (спустя полгода), эти приступы сердцебіенія стали замѣтно слабѣе и болѣе рѣдки, чѣмъ до испытанія хинина.

Что касается пульса во всёхъ этихъ испытаніяхъ, то и въ его измёненіяхъ (постепенное ускореніе съ послёдующимъ постепеннымъ же замедленіемъ) мы видимъ характерное для хины постепенное crescendo-decrescendo. Для иллюстраціи этого д-ръ *Taube* приводитъ много графическихъ изображеній кривой пульса (за все время испытаній), которыя мы въ нашемъ рефератё не приводимъ.

Въ своемъ резюмэ о дъйствіи хинина вообще проф. Schuls полагаетъ, что главнъйшія разстройства въ приведенныхъ испытаніяхъ сводятся въ пораженію системы вровообращенія, при чемъ

онъ допускаетъ также, что такой сильный на клётки дёйствующій ядъ, какъ хининъ, можетъ раздражать центральные органы и кишечную мускулатуру также путемъ непосредственнаго соприкосновенія. Д-ръ *Taube* высказываетъ предположеніе, что всё эти явленія происходятъ скорёе на почвё измёненій въ центральной нервной системё, къ которой раздраженіе отъ лёкарства передается съ быстротою молніи чувствительными нервными путями.

Въ слѣдующей книжкѣ мы передадимъ результаты испытаній желѣза, произведенныхъ въ томъ же институтѣ.

(Окончаніе слъдуетъ).

# Новости медицины.

Въ "Médecine moderne" читаемъ:

"Гангрена отз примъненія карболовой кислоты. Несмотря на мночисленные опубликованные случаи гангрены, причиненной компрессами съ карболовой кислотой, руководства по хирургія продолжають рекомендовать употребленіе послёдней. Припомнимь по этому поводу, что первое сообщеніе объ этомъ вредномъ побочномъ дёйствія карболовой кислоты сдёлано д-ромъ *Tillaux* болёе 25 лётъ тому назадъ.

"Д-ръ *Czerny* говоритъ, что онъ регулярно почти каждые 6 мѣсяцевъ наблюдалъ одинъ такой случай. Въ послѣднее время онъ видѣлъ 3 новыхъ случая, описанные имъ въ "Münch. med. Wochenschrift".

"Гангрена, причиняемая компрессами съ карболовой кислотой, представляется всегда въ вид'в сухой мумификаціи, локализирующейся преимущественно на ручныхъ и ножныхъ пальцахъ. Анестэзирующія свойства карболовой кислоты способствуютъ распространенію гангрены, и больные, благодаря такимъ компресамъ, не замѣчаютъ ея вовсе.

"Д-рь Czerny заключаеть свою статью слёдующими словами:

"Въ виду того, что всякій водный растворъ карболовой кислоты, даже въ пропорціи 1 на 100 (наиболье употребляемый, замѣтимъ отъ себя) можетъ причинить гангрену, лучше всего совершенно отказаться отъ этого антисептическаго средства, за-

мѣнивъ его другими, напр. извѣстными растворами борной вислоты, хлорной воды и салициловой вислоты."

Примљненіе врачемъ-аллопатомъ азотнокислаго урана (Uranium nitricum) въ diaбетъ. Д-ръ Duncan (Глазговъ) сообщилъ въ засѣданіи британской медицинской ассоціаціи о 5 случанъъ діабета, въ когорыхъ онъ достигъ значительнаго улучшенія помощью Uranium nitricum въ дозахъ отъ 30 сантиграммовъ до 1 грамма. По мнѣнію докладчика, препаратъ этотъ можетъ быть употребляемъ долгое время безъ вреда для здоровья. Тѣмъ не менѣе онъ не считаетъ этого средства специфическимъ противъ дiaбета. ("Semaine médicale", 20 сентября).

Въ гомеопатіи средство это, на основаніи закона подобія, уже много лётъ примёняется противъ діабета съ неизмённымъ успёхомъ, при чемъ дозы наши значительно меньше.

Люченіе астямы. При бронхіальной астий д-ръ Миттау очень хвалить комбинированное лёченіе страмонісми и мышьякоми. Сначала дается Stramonium O, 3 раза въ день до полнаго исчезновенія астиатическихь припадковъ. Послё этого дають по 5 капель Arsenicum, 2 раза въ день передъ завтракомъ и об'ёдомъ. Пріемы мышьяка им'єють цёлью воспрепятствовать возвращенію припадковъ. Страмоній въ тоже время слёдуеть продолжать, но лишь по 1 пріему въ день передъ сномъ.

Д-ръ Bourchardt наблюдаль интересный случай ночнаю недержанія мочи у мальчика 8 лёть. Нёжно сложенный больной быль совершенно здоровь, пока не упаль съ качели на ноги. Паденіе сопровождалось сильной болью въ спиннопоясничной области, а затёмъ частыми позывами на мочу. Въ первую же ночь послё паденія больной сталь мочиться въ постель. Никакихъ поврежденій ни пузыря, ни мочеиспускательнаго протока, ни промежности не было. Не было также и никакихъ указаній на истерію или нервность вообще; не было и наслёдственнаго предрасположенія къ этимъ болёзнямъ. Моча, и по количеству и по составу, была правильна. Bourchardt примёнилъ лёченіе по способу д-ра Stumpf°a, т. е. велёлъ спать больному съ тазомъ, при-

#### XPOHHBA.

поднятымъ выше головы. Подъ вліяніемъ этого простого средства недержаніе мочи спустя 2 дня прекратилось совершенно. ("Semaine médicale", 20 сентября).

Проф. Wilson сообщаеть случай нереной (лабиринтной) глухоты при дифтеріи. У 33-лётней женщины, не ниввшей никакихъ слёдовъ сифилиса, ни пріобрётеннаго, ни наслёдственнаго, развились мышечковая жаба при умъренно повышенной температур'в (38-39° Ц.), боли въ затылкъ, шумъ въ ушахъ и въ годовѣ. Къ утру 4 дня болёзни температура сразу понизидась до 36°, а на миндалинахъ оказался толстый налетъ; развилось воспаление соединительной оболочки обонхъ глазъ; шумъ въ ушахъ увеличился и больная стала плохо слышать. Черезъ 2 часа температура поднялась до нормы. Впрыснута была Behring'овская противодифтерійная сыворотка (1500 единицъ). Несколько часовь спустя-полная глухота; соединительныя оболочки сильно отекли; температура поднялась до 38,2°. Черезь 2 дня налеть исчезь, а черезъ 4 дня и температура стала понижаться и въ 15 дню болёзни сдёлалась нормальной. Къ этону же времени наступилъ неполный параличъ приспособляющихъ мышцъ и мышцъ затылва и спины. Полная глухота при субъективныхъ шумахъ, головокружения и шаткой походкъ (признакъ лабиринтной глухоты), равно какъ и слабость затылочныхъ мышцъ, существовали у больной и 1/2 года спустя послё начала болёзни. ("Врачъ", № 43, 1897 г.).

# Хроника.

Въ общей печати, по поводу истекшаго нынѣ двадцатипятилѣтія со времени кончины извѣстнаго писателя В. И. Даля, появились различныя замѣтки изъ жизни его. Но ни въ одной изъ нихъ не говорится о дѣятельности Даля какъ врача-гомеопата. Исторія его перехода къ гомеопатіи, изложенная въ письмѣ его къ кн. Одоевскому, напечатанномъ въ "Журналѣ С.-Петербургскаго Общества врачей гомеопатовъ" за 1875 г. настолько поучительна, что мы не можемъ отказать себѣ въ удовольствін пере-

печатать это письмо цёликомъ во "Врачё-Гомеопате". Но въ виду общирности его и невозможности закопчить въ будущей книжкё мы дадимъ читателямъ эту переписку въ первыхъ книжкахъ нашего журнала за будущій годъ.

Приведя цёлый рядъ примѣровъ исчезновенія бородавокъ подъ вліяніемъ всевозможныхъ наружныхъ и внутреннихъ средствъ, а также исчезновенія всёхъ бородавокъ послѣ удаленія одной изъ нихъ ("матерней") и, наконецъ, уничтоженія бородавокъ посредствомъ "заговора", д-ръ Roussel приходитъ къ тому выводу, что во всѣхъ этихъ случаяхъ бородавки исчезами подъ вліяніемъ одного и того же вліянія—внушенія (сознательнаго или безсознательнаго). Какимъ образомъ подъ вліяніемъ одного лишь психическаго воздѣйствія могутъ уничтожаться столь сложныя образованія, остается, конечно, загадкой, ("Врачъ", № 41, 1897 г.).

Не странно ли, что въ концѣ нашего вѣка врачи, столь кичащіеся своей наукой, находять объясненіе мпогихь фактовь излѣченія болѣзней въ *"енушеніи"*? Такое объясненіе уже черезчурь просто и маскируеть лишь незнаніе и поверхностное отношеніе наблюдателя къ своему предмету.

"La Medecine infantile" (15 сент.) собираеть юлоса врачей за и противь мушекь. Въ разсылаемыхъ ею листкахъ выставлены слѣдующіе вопросы: 1. Стоите ли Вы за мушки или противъ нихъ? 2. Наблюдали ли Вы въ своей практикѣ вредныя послѣдствія отъ мушекъ, и, буде да, то какія именно? 3. Чему приписываете Вы эти послѣдствія: а) самой ли мушкѣ; б) способу ли ея употребленія (недостаточной чистотѣ, слишкомъ большой продолжительности или другимъ причинамъ); или наконецъ, в) особенностямъ больнаго?—Пока въ редакцію поступило лишь нѣсколько болѣе 100 заявленій. 4 врача высказались прямо противъ, 3 скорѣе въ пользу, чѣмъ противъ; всѣ же остальные въ пользу мушекъ.— Трудно подъискать болѣе наглядное доказательство, во 1-хъ, тому, до какой степени сильна еще рутина въ медицинѣ, а, во 2-хъ, и тому, что голосованіе самый плохой способъ для рѣшенія научныхъ вопросовъ. ("Врачъ", № 40, 1897 г.), Въ свое время (см. № 9 "Врача-Гомеоната" за сей годъ) мы сообщили о намърении парижскихъ товарищей открыть курси по гомеонатии. Нынъ подготовительныя работы по организация этихъ курсовъ закончены. Лекціи начнутся 15 ноября нов. ст. въ помъщении на улицъ du Four, № 25, 4 раза въ недълю, въ 9 часовъ вечера, по слъдующей программъ:

Д-ръ Paul Jousset въ понедѣльникъ и вторникъ 15 и 16 ноября прочтетъ двѣ лекціи: Общія понятія о гомеопатіи.

Д-ръ Léon Simon, начиная съ 18 ноября по понедѣльникамъ и четвергамъ: Лѣкарствовѣдѣніе.

Д-ръ Marc Jousset съ 19 ноября, по пятницамъ: Терапія.

- " Love съ 23 ноября, по вторникамъ: Дитскія болізни.
- " Parenteau по вторникамъ, послѣ окончанія левцій д-ра Love: Глазныя болѣзни.
- " Ecalle по вторникамъ, послѣ окончанія лекціи д-ра Parenteau: Фармакологія.

Позволяемъ себѣ выразить отъ лица русскихъ гомеонатовъ ночтеннымъ парижскимъ таварищамъ искреннюю благодарность за этотъ предпринятый, далеко не легкій трудъ и посылаемъ горячія пожеланія полнаго успѣха. Надѣемся, что примѣръ этотъ не останется безъ подражанія со стороны врачей-гомеопатовъ другихъ европейскихъ столицъ.

Слюпота от употребленія кофе. Д-рь Snaitken сообщаеть вь "Appleton's Popular Scientific Monthly": Извѣстенъ факть, что мавры страстные любители кофе, особенио купцы, которые, сидя на базарѣ, все время не перестають пить его. Замѣчено также, что зрѣніе у этихъ поклонниковъ кофе къ 40—45 лѣтнему возрасту начинаетъ ослабѣвать, а съ достиженіемъ 50-лѣтняго возраста совершенно пропадаеть. Прибывающіе въ Фецъ, столицу Марокко, европейцы поражаются обиліемъ слѣпыхъ въ этомъ городѣ. Тамошніе жители приписываютъ эту слѣпоту главнымъ образомъ неумѣренному употребленію кофе. ("New England medical Gazette", октябрь 1897 г.).

# ВРАЧЪ-ГОМЕОПАТЪ

ЕЖЕМЪСЯЧНЫЙ ПОПУЛЯРНЫЙ ЖУРНАЛЪ.

# Что лучше дъйствуетъ при дифтеритъ—сыворотка или гомеопатическое лъченіе?

Д-ра А. Ф. Флемминга.

Воть вопросъ, который волнуеть теперь всёхъ послёдователей нашего метода! Отъ рътенія его зависить какъ упроченіе довѣрія въ закону подобія, такъ и успокоеніе родителей, колеблющихся въ выборѣ гомеопатическаго или аллопатическаго лѣченія этой страшной бользни-бичь ихъ дьтей. Между тымъ какъ о гомеопатическомъ лёченіи дифтерита ничего не слышно, отчеты о "блестящихъ успѣхахъ" дифтеритной сыворотки чуть ли не ежедневно печатаются въ газетахъ. На экстренномъ собрании врачей, созванномъ Г.Спб. Градоначальникомъ генералъ-мајоромъ Клейгельсомъ для обсужденія мѣръ противъ дифтерита (врачей-гомеопатовъ, къ сожалѣнію, на совѣщаніе не пригласили), всѣ именитые врачи столицы высказались не только въ пользу, но и за необходимость применения сыворотви. (Д-ръ Раухфусз даже советовалъ думскимъ врачамъ: "взамвнъ себя оставлять у больныхъ сыворотку"-лѣченіе совсѣмъ во вкусѣ fin de siècle). Повидимому, въ офиціальной медицинъ преобладаетъ взглядъ д-ра Kobler'a<sup>1</sup>), объ-

<sup>&</sup>lt;sup>1</sup>) «Wiener klin. Wochenschrift», 1896 г., № 5.

явившаго, что воздерживаться отъ сыворотки, значить совершить крупную врачебную ошибку (Kunstfehler). Не хватаеть только, чтобы было принято рѣшеніе, по которому виновный въ такой погрѣшности врачъ подвергается извѣстному наказанію.

Въ статъё моей о дифтеритѣ и сывороточной терапіи ("Врачъ-Гомеопатъ", 1896 г., № 1) я описалъ сывороточное лѣченіе дифтерита и старался доказать, что согласно существующимъ статистическимъ даннымъ преимущество находится на сторонѣ приверженцевъ гомеопатическаго лѣченія этой болѣзни. Но съ тѣхъ поръ прошло почти 2 года, опубликованы новыя статистики, новыя якобы доказательства въ пользу лѣченія помощью сыворотки. Если къ тому же принять во вниманіе, что цифры, приведенныя въ пользу гомеопатическаго лѣченія, собраны въ частной практикѣ и не такъ доказательны, какъ данныя, добытыя въ больницать, то станетъ ясно, что настала пора кътегорически высказаться о новомъ способѣ лѣченія и, пользуясь мнѣніями медицинскить авторитетовъ, отвѣтить на вопросъ: что лучше дѣйствуетъ при дифтеріи—сыворотка или гомеопатическое лѣченіе?

#### Сущность сывороточнаго лёченія.

Прежде чёмъ перейти къ описанію опытовъ у постели больныхъ и къ клиническимъ наблюденіямъ, я попытаюсь объяснить читателю, на чемъ основано примёненіе сыворотки и что такое антитоксинъ.

Исходнымь пунктомь сывороточной терапіи служить наблюденіе, что зараженныя дифтеритомь животныя выздоравливають посл'в того, какь имь впрыснута подь кожу сыворотка другихь животныхь, предварительно сдѣланныхь невоспріимчивыми въ дифтеритному яду. Такъ, папримѣръ, если впрыснуть морской свинкѣ смертельную дозу дифтеритнаго яда (вультуры Löffler'овской бациялы), то черезъ 24 часа на мѣстѣ укола замѣчаетси мягкій отекъ, животное дѣлается вялымъ и тяжело дышетъ; черезъ 12 часовъ одышка, отекъ и слабость еще увеличиваются и если тогда не сдѣлать впрыскиванія сыворотки отъ иммунизированнаго животнаго, то морская свинка гибнетъ въ теченіе послѣдующихъ 12 часовъ. Смотря по времени прививки, протекшему съ

момента инфекція, наблюдають различные результаты: при подкожномъ впрыскиваніи послё примёненія сыворотки на мёстё отека образуется нарывъ и вслёдъ за отпаденіемъ некротической ткани наступаетъ мёстное излёченіе при отсутствіи явленій общаго зараженія. Если же инфекція произошла черезъ слизистую оболочку дыхательнаго горла, то впрыскиваніями сыворотки черезъ 24 часа можно добиться отпаденія фиброзныхъ выпотёній со слизистой оболочки и предотвращенія дальнёйшей общей инфекціи. По прошествіи же 36 часовъ, хотя часто и возможно еще излічить мёстный процесъ, но задержать общее зараженіе уже никакъ нельзя.

Если животное перенесло впрыскиванія ослабленнаго дифтеритнаго яда, то оно до извѣстной степени пріобрѣтаетъ невоспріимчивость въ дифтеріи, а при впрыскиваніи болѣе сильныхъ дозъ этого яда невоспріимчивость еще болѣе увеличивается, животное дѣлается иммунизированнымъ, т. е. невоспріимчивымъ къ заразѣ. Кровяная сыворотка такого животнаго служитъ цѣлебнымъ факторомъ для другихъ больныхъ.

Большею частью для добыванія сыворотки служать лошади отъ 6 до 8 лѣтъ, дающія наибольшее количество сыворотки; лошадямъ для контроля (распознаванія сапа) впрыскивается сначала маллеина, и это послѣднее обстоятельство, по моему мнѣнію, не можеть благопріятно вліять на добываемую сыворотку. Сыворотка должна быть прозрачною, для сохраненія ея отъ порчи добавляется карболовая кислота или крезоль, въ количестве не превышающемъ 0,5%. Нормальной сывороткой называется сыворотка, 0,1 куб. сант. которой совершенно уничтожаеть действіе удесятеренной минимальной смертельной дозы. Добытый впрыскиваніями такой сыворотки иммунитеть называется пассивныма, въ отличіе отъ активнаю, являющагося послѣ впрыскивавія живыхъ паразитовъ или продуктовъ ихъ обмѣна, какъ напр. при оспѣ. При активной невоспріимчивости влёточки организма такъ сказать закаляются въ борьбѣ съ заразой и вслѣдствіе этого устойчивость ихъ противъ ядовъ сохраняется не только місяцами, но и годами. Безъ содъйствія же влъточекъ организмъ очень скоро освобождается оть постороннихъ тѣлъ, выдёляя ихъ черезъ кишечный

каналь, кожу, почки, желудокь, такь что пріобрѣтенныя новыя свойства на долгое время удержаться не могуть. При пассивномь иммунитеть посредствомь сыворотки животное такь скоро пріобрѣтаеть невоспріимчивость, что туть нельзя допустить соучастія клѣточекь организма, а приходится предположить, что виѣстѣ съ сывороткой вводятся какія то другія вещества, защищающія организмъ оть яда, которыя и были названы антитоксинами—противоядіями.

#### Природа антитовсиновъ.

О природѣ антитовсиновъ въ химическомъ и физіологическомъ отношения ничего неизвъстно. Самъ Behring объяснять цыствіе сыворотки тёмъ, что будто бы антитовсины нейтрализують дифтеритный ядъ, какъ, напримёръ,щелочи нейтрализуютъ кислоты. Но это мнѣніе не выдерживаеть достаточно серьезной критики: Buchner доказаль, что при впрыскиваніи бёлымь мышамь различныхь сибсей яда столбнява и столбнячной сыворотки (отврытой одновременно сь дифтеритной въ 1890 г. Behring'омъ и Kitasato) наконецъ добивалась смёсь, не имёвшая никакого дёйствія на мышей. Но та же смѣсь вызывала симптомы отравленія у морскихъ свинокъ, значнъ не было нейтрализаціи яда посредствомъ антитовсина. Габричевскій, работая надъ лейкоцитозомъ при дифтеритѣ въ лабораторіи Мечникова, находиль объяснение целебности сыворотки въ оживляющемъ дъйствія ся на клъточки организма, при чемъ она цалаеть ихъ менфе воспріимчивыми къ дифтеритной заразь, всляствіе чего мфстное пораженіе излѣчивается при лейкоцитарной реакціи и фагоцитозь. Buchner склонень признавать очевь быстро наступающую невоспріимчивость; *Нисрре* <sup>1</sup>) признаеть вь антитоксинахъ, или, какъ онъ ихъ называетъ, специфическихъ антителахъ (Anti-Körper), участие бактерий и влёточекъ организма, онъ указываеть при этомъ на Markuse, наблюдавшаго у ребенка, послѣ впрыскиванія дифтеритной сыворотки, появленіе такихъ-же параличей, какъ ихъ вызываетъ дифтеритный ядь. Нисрре замѣчаетъ еще, что напрасно привыканіе къ ядачь

<sup>&</sup>lt;sup>1</sup>) «Naturwissenschaftliche Einführung in die Bakteriologie» nach Dr Ferdinand Hueppe, Prof. d. Hygiene in Prag, 1896 r., pag. 183-204.

приписывають какому то обращающемуся въ крови совершенно новому постороннему тёлу—антитоксину. Не образуется же у человёка, который привыкъ много пить, анти-алкоголинъ или у употребляющаго часто морфій—анти-морфинъ!

Изъ вышеприведеннаго кажется достаточно очевидно выступаетъ полная неизвёстность действующаго начала сыворотки. Некоторые врачи-аллонаты склонны видёть въ примёненіи сыворотки извѣстное признаніе гомеопатическаго принципа и удивляются, что мы не пользуемся этимъ новъйшимъ открытіемъ для оправданія гомеопатическаго метода. Что между сывороточной терашей и гомеопатіей есть какое либо сходство, можеть, конечно, утверждать лишь тоть, кто совершенно незнакомъ съ нашимъ методомъ лёченія, но вёрно то, что изопатія по идеё можеть считаться матерью новЕйшаго способа леченія всякими сыворотками. Уже въ 1638 г. Fludd доказывалъ, что мокрота чахоточныхъ служить целебнымь средствомь противь чахотки. Въ 1823 г. гомеопать-ветеринарь Лукса выразиль мизніе, что всё заразительныя болёзни носять въ своихъ собственныхъ заразительныхъ продуктахъ и средство къ излѣченію этихъ болѣзней. Пастёровское средство отъ водобоязни такимъ образомъ почти тождественно изопатическому гидрофобину, а туберкулинъ Коха-пнеймофтизину Лукса. Антитовсинную же сыворотку Berhing'а нельзя считать изопатической, такъ какъ образующіеся антитоксины (по теоріп Behring'a) не представляють ослабленнаго дифтеритнаго яда, значить они не могуть дъйствовать изопатически.

Убѣдившись въ томъ, что дифтеритная сыворотка въ рукахъ врачей-аллопатовъ является чисто эмпирическимъ, научно не обоснованнымъ средствомъ, посмотримъ теперь, какіе "блестящіе" результаты добыты этимъ чуднымъ и чудодъйственнымъ лъкарствомъ.

#### Статистическія данныя.

Изъ опубликованныхъ приверженцами сыворотви статистическихъ данныхъ видно, что смертность отъ дифтерита въ годы примѣненія сыворотки значительно уменьшилась. Такъ, по статистикѣ Банинскаю изъ 525 больныхъ умерло 83, т. е. 15,6<sup>0</sup>/<sub>0</sub>, ранве же смертность простиралась до 41°/0. На съвздв естествоиспытателей въ Любект Heubner сообщилъ о результатахъ лёченія сывороткой: въ 220-ти случаяхъ смертность равнялась 11,40/0, а изъ 33 больныхъ, подвергнутыхъ операціи трахеотомін, умерло 13, т. е. 39,3<sup>0</sup>/<sub>0</sub>-смертность по мнѣнію *Heubner*'я. чрезвычайно назначительная и до приминения сыворотки невиданная. v. Wiederhofer на конгрессв внутренней медицины въ Мюнхент сообщиль о 300 случаяхь дифтерита съ 23% смертности, между тёмъ какъ раньше смертность въ дётской Анненской больниць, при которой авторъ сообщения состоитъ старшимъ врачемъ, равнялась 45-56°/0. Проф. Ganghofner имъть въ дътской больницъ Императора Франца Іосифа въ Прагъ 500 случаевъ съ 14,8<sup>0</sup>/о смертности. Д-ръ Гавриловъ нашелъ, что въ г. Пензѣ послѣ усиленнаго примѣненія сыворотки смертность упала до 8<sup>0</sup>/о противъ прежнихъ 33<sup>0</sup>/о. Такое понижение смертности отъ болѣзин, зарешстрированной подъ названиемъ дифтерита, -неоспоримый факть, если вёрить только голымъ цифрамъ, не знать ихъ происхожденія и не вдуматься въ тѣ разныя условія, при которыхъ устанавливаются статистическія данныя.

Возьмемъ для примъра данныя Kossel'я и Ganghofner'a. Kossel сообщаетъ о заболъваніяхъ дифтеритомъ за послъднее пятилътіе во всъхъ больницахъ г. Берлина слъдующія цифры:

|                        | Принято больныхъ. | Умерло.    |
|------------------------|-------------------|------------|
| Въ 1891 г.             | 1764              | 623        |
| <b>,1</b> 892 <b>,</b> | 2074              | 837        |
| "1893 "·               | 2450              | 951        |
| "1894 "                | 2890              | 801        |
| <b>, 1895 ,</b>        | <i>3061</i>       | <b>484</b> |

## У Ganghofner'а въ Прагѣ:

| Принято                  | больныхъ.  | Умерло.                                         | Число трахеотомій               |
|--------------------------|------------|-------------------------------------------------|---------------------------------|
| Въ 1890 г.               | 224        | <b>108 (48º/º)</b>                              | 162 или 72 <sup>0</sup> /о      |
| <b>, 1</b> 891 <b>,</b>  | 193        | $95 (49^{0}/_{0})$                              | 139 <b>,</b> 72 <sup>0</sup> /0 |
| "1892 "                  | 256        | $116 (45,8^{\circ}/_{\circ})$                   | 144 <b>"</b> 56 <sup>0</sup> /0 |
| <b>, 1</b> 893 ,         | <b>220</b> | 96 $(43^{\circ}/_{\circ})$                      | $127  57^{0}/0$                 |
| <b>"</b> 1894 "          | 273        | 79 ( <i>28</i> ,9 <sup>0</sup> / <sub>0</sub> ) | 120 <b>" 44<sup>0</sup>/</b> 0  |
| "1895 <sub>"</sub>       | 500        | 7 <b>4(14,8º</b> /₀)                            | 154 <b>30º/</b>                 |
| <b>,</b> 1896 <b>,</b> 1 |            | (11)0 (0)                                       | 101 % 0070                      |

Въ статистикѣ Kossel'я рѣзко бросается въ глаза почти удвоенное число больныхъ въ тё годы, вогда начали пользовать сывороткой, т. е. съ 1894 г. Это увеличенное число дифтеритныхъ больныхъ встречается во всёхъ статистикахъ послёднихъ 2 лёть, какъ будто доказывая тёмъ, что эпидемія дифтерита значительно усилилась. Между тёмъ, наоборотъ, дифтеритъ, особенно въ 1895 г., былъ крайне слабый и до того доброкачественный, что другіе способы лёченія этой болёзни дали такіе же хорошіе, а нѣкоторые даже лучшіе результаты, чѣмъ сыворотка. Такъ, проф. Sörensen (Копенгагенъ) производилъ опыты въ Blegdamspital въ 1895 г.: изъ 220 больныхъ дифтеритомъ 140 случаевь безъ лёченія сыворотвой дали только 3,5% смертности (умерло 5 чел.), а изъ прочихъ 80 больныхъ, пользованныхъ сывороткой, умерло 9, т. е. 11<sup>0</sup>/0<sup>1</sup>). Если же исключить всё легкіе а также и неособенно тяжелые случаи и сравнить только тяжелыя формы, то результаты, достигнутые сывороткой или безъ нея, были почти равны, т. е. 25 и 26% смертности. Изъ 13 больныхъ, которымъ сдёлана операція трахеотомія, безъ примёненія сыворотки, умеръ только одинъ проценть, вонечно, очень ръдвій. На основаніи тавихъ данныхъ Sörensen высказывается за общую доброкачественность эпидемін, влекущую за собою пониженіе смертности, а ничуть не за специфическое целебное действие сыворотки. Кроме того, необходимо принять во вниманіе, что, всл'ядствіе требованія врачей начинать лечение сывороткой съ перваго дня, масса больныхъ при первомъ же заболѣваніи горда отправлядась въ больницы, прося новаго лёченія, и можно смёло сказать, что болёе половины изъ нихъ обязательно болѣли самой легкой формой дифтерита. Это въ особенности видно изъ статистики Ganghofner'а: вь 1890 и 1891 г.г., изъ общаго числа больныхъ 72% были столь ижки, что приходилось прибѣгнуть къ операціи, въ 1895 же и :896 г.г. только 30<sup>0</sup>/о находились въ тёхъ же самыхъ условіяхъ, ито, конечно, замътно измъняетъ <sup>0</sup>/о смертности. Вообще преобладание бактериологическихъ теорий весьма вредно отзывается на.

<sup>&</sup>lt;sup>1</sup>) «Therapeutische Monatshefte», abrycrz 1896 r.

клиническихъ наблюденіяхъ, уменьшая, съ одной стороны, значеніе подробнаго изученія клиническаго хода болізни, а, съ другой, — увеличивая стремленіе найти какую нибудь вредоносную бактерію, нахожденіе которой оказывается безполезнымъ какъ для лізченія, такъ и для объясненія теченія болізни.

Съ точки зрѣнія бактеріодоговъ всѣ статистиви дифтеріи, не основанныя на воистатированномъ мивросвопическимъ изслёдованіемъ присутствіи Löffler'овскихъ бактерій, никуда не годятся. Большинство требуеть еще, вром'я того, опытовъ надъ животными для доказательства ядовитости этихъ бактерій. Замѣтимъ при этомъ, что только ослепленный фанатизиомъ бактеріологъ можетъ найти тожество картины болѣзни, вызванной у морской свинки подкожными впрыскиваніями чистыхъ разводокъ Лёффлеровскихъ бактерій съ дифтеріей у человівка. Помимо того, что совершенно немыслимо требовать оть практическаго врача бактеріологическихъ изслёдованій и опытовъ надъ животными,--больной не можеть вёдь ждать, пока получатся результаты научной провърки болъзни, онъ требуетъ немедленной похощи, ---необходимо помнить, что Лёффлеровская бактерія отнюдь не всегда является возбудителемъ этой грозной болѣзни.

Проф. Crocq<sup>1</sup>) (Брюссель) горячо выступаеть противъ спецафичности Лёффлеровской палочки; онъ приводитъ въ примѣоъ нѣсколько случаевъ обыкновенной горловой жабы (angina), гдѣ при выжидательномъ лѣченіи (по Crocq'у выжиданіе въ такихъ случаяхъ единствепно умѣстный способъ дѣйствія; онъ назначалъ больнымъ лишь глотаніе кусочковъ льда и полосканіе отваромъ шалфея) наступило быстрое исчезновеніе налетовъ (на 3-й день лѣченія) и полное выздоровленіе. Между тѣмъ изслѣдованіе этихъ налетовъ показало изобиліе Лёффлеровскихъ палочекъ. Въ глазах: влиницистовъ такіе случаи — лишь невинная ангина, съ точки же зрѣнія бактеріологовъ—грозная дифтерія. Наблюденія, приведенныя проф. Crocq'омъ, не единственныя въ этомъ родѣ, подобные случаи замѣтилъ и Roux, Yersin, C. Fränkel, Escherich, Haussmann и самъ Löffler. Правда, остроумные бактеріологи при-

<sup>&</sup>lt;sup>4</sup>) «Wiener klin. Rundschau», 1897 r., N 4.

думали, pour le besoin de la cause, дазейку: именно ложно-дифтерійную бациллу (Pseudodiphteriebacillus), имѣющую всѣ особенности дифтеритной палочки, но не обладающую ядовитостью. Такое утверждение представляеть не болье, какь полеть пылкой фантазіи бактеріодоговъ; мы, практики, можемъ даже доказать, что и вполнъ ядовитыя Лёффлеровскія бациллы часто оказываются въ зѣвѣ совершенно здоровых взрослыхъ. Далѣе, при Angina lacunaris, Rhinitis fibrinosa, легкихъ воспаленіяхъ соединительной оболочки глазъ, даже при флегмонѣ кожи у людей, рѣшительно никакого отношенія въ дифтеріи не имѣвшихъ, найденныя дифтеритныя бациллы оказались не невинными сапрофитами, но въ опытахъ надъ животными вполнѣ вирулентными микробами. Такіе случаи бактеріологи окрестили крайне сбивчивымъ и лишеннымъ смысла пазваніемъ "здоровая дифтерія", въ противоположность "больной дифтеріи". Невольно припоминается по этому поводу курьезный отчеть о холерь, напечатанный въ одной распространенной ньмецкой газеть ("Schlesische Zeitung" отъ 28 ноября 1893 г.), въ которомъ было сказано: "шестеро изъ лежащихъ въ больницъ одержимы азіатской холерой, но при этомъ здоровы".

Д-ръ Hennig изъ Кенигсберга взялъ на себя вропотливую задачу разрѣшить вопросъ, въ сколькихъ случаяхъ несомнѣнной клинической дифтеріи (по Bretonneau) отсутствують Лёффлеровскія бациллы. При помощи проф. Esmarch'a, директора гигіеническаго института въ Кенигсбергв, и д-ра Чаплевскаго въ 43 случаяхъ были сдёланы тщательныя микроскопическія изслёдованія съ послёдовательными опытами надъ животными. Случаи эти описаны д-ромъ *Henning*'омъ весьма подробно<sup>1</sup>) съ обозначениемъ имени, рода, занятія, возраста и мѣстожительства больныхъ, особенностей помѣщенія (скученность, влажность, солнечный свѣть, опрятность содержанія), періода предв'єстинковъ, развитія и теченія послёдовательных болёзней, связи съ другими заболёваніями и иныхъ особенностей, и представляють собою образиовую, безупречную статистику. Въ ней авторъ не включилъ ни единаго случая, представлявшаго только налеты на миндалинахъ, а заносиль исключительно такіе, въ которыхъ налеты образовались на нёбныхъ

<sup>1) «</sup>Sammlung klin. Vorträge» v. Volkmann 1896 r., N 156.

дужкахъ или на язычкѣ, на задней стѣнкѣ зѣва, на боковыхъ частяхъ глотки, на надгортанникѣ и въ гортани. Изъ 43 больныхъ, признанныхъ за несомнѣнно дифтеритныхъ, Лёффлеровская бацилла могла быть открыта лишь у 16, что отвѣчаетъ  $37,2^{0}/_{0}$ ; ссли прибавить еще 6 случаевъ псевдодифтеріи. то дифтерійныхъ и ложнодифтерійныхъ бациллъ оказалось лишь у  $51^{0}/_{0}$  больныхъ. Во всѣхъ другихъ случаяхъ были найдены другіе микробы, чаще всего стрептококки, затѣмъ стафилококки, диплококки и др.—4 случая были замѣчательны еще тѣмъ, что въ теченіе всей болѣзни не были обнаружены Лёффлеровскія бациллы, а между тѣмъ наблюдались болѣе или менѣе тяжелые параличи—признаки настоящей, серьезной дифтеріи.

Но не только д-ръ *Hennig* не находилъ Лёффлеровскихъ бациллъ у дифтеритныхъ больныхъ, но и проф. *Sörensen* изъ 365 случаевъ нашелъ бациллы лишь въ 206, въ 110 случаяхъ не обнаружено дифтеритныхъ палочекъ, а въ 49 изслъдованія не производилось вовсе.

Изъ приведенныхъ статистикъ несомнѣнно ясно вытекаетъ, что основное положеніе XIV нѣмецкаго дифтерійнаго комитета, утверждающее, что возбудителемъ дифтеріи служитъ единственно только дифтеритная бактерія, не выдерживаетъ строгой критики. Вмѣстѣ съ тѣмъ является вопросъ: какой же успѣхъ можетъ имѣть сыворотка, добываемая изъ чистыхъ разводокъ бациллъ дифтеріи, когда самъ Берингъ настаивалъ на томъ, что его сыворотка помогаетъ лишь въ тѣхъ случаяхъ, которые вызваны исключительно Лёффлеровскими бактеріями. Такимъ образомъ, случаи, въ которыхъ дифтеритныя палочки не найдены, или же гдѣ имѣются стрептококки (самая опасная форма), нужно исключить изъ благопріятныхъ статистикъ, что опять-таки измѣнить <sup>0</sup>/о смертности.

Перейдемъ теперь въ вопросу о томъ, кавъ отнестись въ предлагаемой врачами предохранительной прививкъ.

Вь засѣданіи Петербургскаго Общества дѣтскихъ врачей оть 29 октября сего года д-ръ *Раухфусъ* показалъ примѣръ увлеченія сывороткой, объявивъ о необходимости дѣлать впрыскиванія ея всѣмъ членамъ той семьи, въ которой оказался больной дифтеріей, ради предохраненія отъ заболѣванія, и прибавивъ, что такое

4

впрыскиваніе не повредить здоровью. "Просвѣщеніе и сыворотка"! патетически восклицаетъ маститый докторъ, "только эти два условія могутъ понизить черезъ <sup>1</sup>/з года кривую смертности, которая такъ зловѣще все поднимается вверхъ, благодаря преступному равнодушію нашей столицы". Какъ мы уже видѣли, безспорно удается сдѣлать животныхъ новоспріимчивыми къ дифтеритной заразѣ,—отчего же не сдѣлать иммунентными и людеñ? Отвѣтъ, однако, очень простъ: если перенесеніе дифтеріи само по себѣ не даетъ еще естественной невоспріимчивости, т. е. активнаго иммунитета, какъ другія инфекціонныя болѣзни—оспа, скарлатина, коклюшъ и др., то тѣмъ меньше можно ожидать большаго успѣха отъ введенія сыворотки, которая и животныхъ не предохраняетъ долѣе нѣсколькихъ недѣль.

Въ довазательство нашего предположения приведемъ клиническіе факты: v. Wiederhofer описываеть 1), какъ 5-лётняя дёвочка выздоровѣла помощью сыворотки оть дифтерита, съ обнаруженіемь Лёффлеровскихь палочекь, крупа и выдёленія бёлка, но уже на 25-ый день (послѣ 1-го впрысвиванія) она опять заболёла дифтеритомъ и умерла, котя сыворотка опять-таки была примѣнена съ перваго же дня. Kobler сообщаетъ<sup>2</sup>) о 5-дѣтней дёвочкё, которую посредствоиз трахеотоміи удалось спасти оть дифтеріи; мѣсяцъ спустя она опять заразилась и черезъ нѣсколько дней скончалась. Изъ 866 детей, которыхъ Baginsky, Paltauf, Perl, Strahlmann, Escherich, Heubner & gpyr.<sup>3</sup>) gesann предохранительную прививку, 65, т. е. 7,5%, заболёли. Кроив того, неизвёстна вёдь дальнёйшая судьба остальныхъ, и возможно, что еще многія заболёли потомъ, когда былъ снять контроль надъ ними. Но можеть быть, что у техъ, которые заболели, болѣзнь протекала легче? на этотъ естественный вопросъ, къ сожалѣнію, тоже нельзя дать утвердительнаго отвѣта. У Банинскаю изъ 11 иммунизированныхъ дѣтей умерло двое 4), а у Шокарева трое иммунизированныхъ дётей заболёли дифтеритомъ и всъ

<sup>&</sup>lt;sup>1</sup>) •Medicin. Wochenschrift», 1895 r., № 2.

<sup>\*) «</sup>Wiener klin. Wochenschrift», 1895 г. N 4.

<sup>&</sup>lt;sup>3</sup>) Kassowitz. «Wirkt das Diphterieheilserum beim Menschen immunisierend»? Wien, 1896 r.

<sup>4) «</sup>Wiener Allgem. Zeitung , 1895 r., N 46.

трое умерли. Можно ли послѣ этого связать просвѣщеніе съ сывороткой, предоставляю судить читателю.

Основываясь на приведенномъ, должно съ увѣренностью сказать, что лѣчебная сыворотка, равно какъ и предохранительная прививка ся, весьма мало имфетъ характеръ специфическаго лфченія, тёмъ болёе, что сыворотка далеко не является такой безвредной, какой выставляеть ее д-ръ Раухфусъ. При введении черезъ влётчатку ядовитыя дёйствія ся обнаруживаются въ видё опухоли сочлененій и болей, въ формѣ характерной сыпи, подобно скарлатинной (для дифференціальнаго діагноза слёдуеть знать, что скарлатинная сыпь обыкновенно начинается съ шен и груди, сывороточная же съ мѣста укола; лицо красное, но нѣтъ той ограниченной блёдности подбородка и носа, какъ при скарлатинѣ), а также въ видѣ кровотеченій, воспаленія почекъ, параличей, перерожденій сердца, почекъ и печени. Особенно опасны, конечно, побочныя действія сыворотки на сердце. Уже такой поклонникъ сыворотки, какъ Baginsky, долженъ былъ сознаться, что клиническіе симптомы отравленія сердца (усиленное серцебіеніе, иногда скачущій пульсь, перебон, пульсь малый, слабый, иногда замедленный) довольно часты, но Baginsky, также какъ и Ganghofner, увѣряетъ, что эти явленія въ сущности не грозятъ жизни. Такія увъренія черезчурь оптимистичны, такъ какъ послѣ смерти дѣйствительно трудно узнать, произошель ли параличь сердца отъ сыворотки пли отъ дифтерита. Замъченныя же всъми наблюдателями разстройства сердечной деятельности, казалось, должны были бы служить грознымъ предостережениемъ для врачей! Навонецъ, извістны, въ счастью рідкіе, случан, гді смерть наступала у здоровыхъ дѣтей, которымъ дѣлали предохранительныя прививки, между прочимъ 1 случай Gottstein'а, гдъ спустя 5 минутъ послъ впрыскиванія послѣдовала смерть, и прогремѣвшій по всей Европѣ случай смерти ребенка у проф. Langerhans'a.

Очень интересно наблюденіе д-ра Krückmann'a<sup>1</sup>), который впрыснуль себѣ въ лѣвую руку остатокъ (шестую долю) дифтерійной сыворотки, только что примѣненной имъ у постели больнаго.

ġ.

<sup>1) «</sup>Therapeutische Monatshefte», iюль, 1896 г.

Сперва образовалась опухоль, длиною 10 сантим. и шириною 5 сантим., безъ боли и красноты, <sup>1</sup>/<sub>2</sub> часа спустя чрезвычайно сильная чесотка головы и спины, перешедшая въ жгучее покалываніе; далёе: головокруженіе, перебои, шумъ въ ушахъ, страшная слабость, чувство самоуничтоженія (какъ при грудной жабѣ), температура 39°; опухоль руки распространялась все больше и больше, явилось параличное состояніе лѣвой руки, ноги поледенѣли до икръ, и лицо сдѣлалось багрово-краснымъ; слуховой проходъ такъ опухъ, что слухъ совершенно притупился, потомъ выступила, при сильной жаждѣ, зудящая сыпь въ родѣ крапивницы; сильное вздутіе живота, иногда рвота съ послѣдовательнымъ обморочнымъ состояніемъ. На второй день темп. все еще 39°, моча появилась лишь черезъ сутки, а черезъ 3 дня д-ръ Krückmann совершенно оправился.

Думаю, что этихъ примѣровъ совершенно достаточно, чтобы убѣдить каждаго безпристрастнаго читателя въ томъ, что примѣненіе сыворотки совсѣмъ не такъ безопасно, какъ это твердятъ ея поклонники.

Увлечение сывороточной терацией охватываеть встахь послёдователей бактеріологической школы, новый способъ и новсе обширное поле для окрытій увлекаеть все больше и больше лабораторных труженниковъ. Уже Pfeiffer приготовилъ цвлебную сыворотку противъ брюшнаго тифа и сталъ дълать прививки тифозныхъ бактерій, Marmorek, съ своей стороны, культивировалъ стрептокококвъ въ самомъ ядовитомъ состояніи, при чемъ сыворотку крови человѣка къ бульону прибавлялъ ОНЪ И достигаль высшей степени невоспріимчивости у животныхъ. Сыворотка этихъ животныхъ предохраняетъ отъ зараженія стрептококками, которые, какъ извёстно, принимають участіе при рожѣ, родильныхъ горячвахъ, особенно же при септичныхъ формахъ дифтеріи. Проф. Maragliano изготовиль сыворотку противь бугорчатки, Behring и Ransom противъ холеры, Yersin и Kitasato противъ чумы, а терапевтические результаты совершенно ничтожны.

Я не хочу оспаривать, что личебная сыворотка въ рукахъ многихъ врачей длегъ благопріятные результаты, не хочу отрицать тщательность и добросовистность ихъ наблюденій, но я

отнюдь не могу согласиться съ твиъ, чтобы сывороточное лачение дифтерита провозглашалось специфическима, единственныма и превосходящимъ всё другіе методы лёченія. Нёть! не только нашъ гомеопатическій, но и другіе способы ліченія дають гораздо меньшій <sup>0</sup>/<sub>0</sub> смертности, чэмъ средняя смертность (15<sup>0</sup>/<sub>0</sub>) сывороточнаго лёченія. Напр., д-рь Неннід совсёмь не употребляеть сыворотки, а совётуеть больнымъ дёлать ледяной компрессъ BORDYFL MEH, MOROCRETE FODIO BERANDE 1/4 MIH 1/2 VACE HEBECTвовой водой, глотать ледяную воду съ вусочками лимона и придачей нёсколькихъ капель полуторахлористаго желёза, польвоваться свёжних воздухомъ в укрѣпительной пищей. На 1913 случаевь онь при такомь лёченій имбль всего 59 смертельныхь, т. е. 3,08%. Такіе же благопріятные результаты получний съ ціанистой ртутью врачи-аллопаты: Reger, Strübing, Edlefson, Roth, Erichsen, Mosler, Peiper, Neumann, Ritter E Lyddecken<sup>1</sup>). Наши гонеопатическія статистики, дающія въ среднень 3-4% и не превосходящія 10% смертности въ тяжелыхъ эпидеміяхъ, не удовлетворяють бактеріодоговъ, такъ какъ при нихъ не упоминается о присутствін Лёффлеровскихъ бациллъ, зато исторія болёзни отвёчаеть вёрной клинической картинё дифтерита, указанной Бретонно, и, хотя данныя собраны въ разныхъ частяхъ свъта, но даютъ совершенно тождественные результаты. Для лучшаго опроверженія митнія нашихъ противниковъ и доказательства могущества нашего противодифтеритнаго средства редакція "Врача-Гомеопата" имветь въ виду взять на себя трудъ составленія вопросныхъ статистическихъ листковъ и разослать ихъ по 50 штукъ каждому врачу-гомеопату въ Россіи, съ просьбой обозначить на нихъ подробно, какъ имя и званіе дифтеритнаго больнаго, такъ и условія его жизни, клиническое теченіе болѣзни, результаты бактеріологическаго изслёдованія и проч. Отвёты на эти вопросы помогуть на основании полученныхъ данныхъ составить безупречную статистику пользованія дифтеризныхъ больныхъ гомеопатическими средствами.

<sup>1)</sup> См. «Врачъ-Гомеопатъ» № 1 за 1896 г.

#### Лѣченіе и мѣры предосторожности противъ дифтерита.

Во время эпидеміи болѣе чѣмъ когда либо нужно заботиться о крайне чистомъ воздухѣ въ квартирѣ и слѣдить за чистотой полости рта. Болѣе взрослыя дѣти должны обязательно полосвать горло утромъ и вечеромъ слабымъ растворомъ соли въ водѣ съ прибавленіемъ борной вислоты (по <sup>1</sup>/з чайной ложви соли и вислоты на стабанъ воды); теми. воды для полосванія должна быть ни очень теплой, ни колодной, приблизительно 22<sup>0</sup> Р. Зубы также нужно утромъ и вечеромъ чистить зубной щеткой съ зубнымъ порошкомъ. Родители обязаны ежедневно осматривать горло у дътей, дабы не пропустить начальнаго воспалительнаго состоянія слизистой оболочки. Всё взрослые, страдающіе насморкомъ или легкимъ катарромъ горла, безусловно должны воздерживаться оть цёлованія дётей; обывновенное ватарральное состояніе горла взрослаго и даже простой насморкъ можетъ вызвать у ребенка сильное воспаление горла, которое въ свою очередь всегда можетъ перейти въ дифтеритъ. При первыхъ признакахъ заболѣванія горла, краснотѣ зѣва и боли при глотаніи (маленькіе дѣти обывновенно не жалуются на боль въ торль) дается меркурій солюбились × 4 въ порошвь и белладонна × 3, поперемѣнно черезъ часъ по 1 костяной ложечкѣ порошка или З капли. Только богда жаръ весьма сильный и больной очень безпокоенъ, можно на ночь приготовить ему питье изъ 20 – 30 капель аконита × 3 на ставанъ воды, что обыбновенно очень успокоиваеть больнаго. Какъ только показываются налеты, вифсто меркурій солюбились употребляють меркурій ціанать 3. Многіе врачи настойчиво рекомендують давать 30 дѣленіе ціанистой ртути, но я предпочитаю обывновенно 3-е сотенное, и только въ случаяхъ большой слабости у ребенка до 3-4 лѣтняго возраста назначаю 6 разведение ціанистаго меркурія. Если зам'вчается отечность язычка и слизистой оболочки, то вмёсто белладонны дается апист × 4 поперемѣнно съ меркурій ціанатомъ (при очень серьезныхъ случаяхъ черезъ <sup>1</sup>/з часа). Въ случат, если налеты распространяются, наступаетъ гангренозное состояніе, непріятный запахъ и течь изъ носа, сильное опухание железъ и большая слабость, то

аяхезист 6 и арсеникт × 6 черезъ <sup>1</sup>/з часа по 2-3 капан, ляются спасительными средствами. При крупѣ же и силы удушьѣ дается *гепарз сумфурист* × 3 въ порошкѣ и *iodiyм* )

Какъ вспомогательное лѣченіе, я часто примѣняю съ з чательнымъ успѣхомъ смазываніе горла смѣсью изъ

| Hydrastis $\theta$                | • | • | • | • | • | ٠ | 2,0  |
|-----------------------------------|---|---|---|---|---|---|------|
| Belladonnae $\boldsymbol{\theta}$ | • | • | • | • | • | • | 2,0  |
| Glycerini • •                     | • | • | • | • | • | • | 15,0 |
| Acidi borici .                    | • | • | • | • | • | • | 1,0  |

особенно у маленькихъ дѣтей, которыя не могутъ подоскать г Частыя полосванія очень способствують болье скорому выза ленію. При обыкновенномъ воспаленіи горла употреблять п каніе изъ смѣси соли и борной кислоты, какъ указано в при налетахъ же необходима смъсь изъ извествовой волы 1 ламъ съ водою, а при большихъ грязно-сфрыхъ надетахъ 1 сваніе изъ фитолакка  $\theta$ , 1 чайная ложва на стаканъ 1 поочередно съ разбавленной известковой водой. Прекрасно ствуеть смазывание аписныма маслома шевныхь железь сь щ довательнымъ обложеніемъ шеи ватой. При сильномъ отекъ 1 необходимо давать глотать маленькіе кусочки льда. Бол вниманіе нужно обращать и на питаніе: при дифтерить сі чаще всего наступаеть вслёдствіи плохой упитанности и чы чайной слабости ребенка. Туть нужно прибѣгать въ хороп бульонамъ, мясному соку, молоку и яйцамъ, особенно въ : грога: 8 желтвовъ яицъ, 2 столовыя ложки сахара и 2 л вина (мадеры, коньяка). Также полезно употребление сома (1-2 чайныя ложки въ день), питательнаго вещества, содержан фосфорновислый валій-очень желательное средство при лих дочныхъ болѣзняхъ съ ослабленіемъ нервной системы и вал дъйствіемъ сердца. Одна чайная ложка соматозы растворя въ горячей водъ и прибавляется къ вофе, какао, супу молоку.

Имѣя подъ рукой всѣ указанныя здѣсь средства и полы; этими совѣтами, каждый изъ читателей можетъ, не теряя я мени, принести благоразумную первую помощь до прибытія ври

1

Надо помнить, что ни въ одной болѣзни необходимость начать личение съ перваго же дня, не выступаетъ такъ ярко какъ въ дифтеріи. При такихъ условіяхъ всегда можно будеть спасти драгоцённую жизнь тысячь погибающихь юныхъ жертвъ этого страшнаго врага человѣчества-дифтерита.

# Къ фармакодинамикъ хины и желъза.

Изъ «Zeitschrift des Berliner Vereines homöopath. Aerzte», iюнь, 1897 г.

### (Окончаніе).

Результаты испытаній желёза, произведенныхъ на здоровыхъ нюдяхъ въ томъ же Грейфсвальдскомъ институтъ, изложены въ университетской диссертаціи: "Экспериментальныя данныя о дёйствія желѣза" (Грейфсвальдъ, 1897 г.).

Испытанія производились съ подупроцентнымъ растворомъ полуторахлористаго жельза (ferrum sesquichloratum), котораго давалось: въ первую недблю 2 раза въ день по 15 капель, во вторую — утромъ и въ поддень по 15, а вечеромъ 30 капель, въ третью и четвертую неделю 3 раза въ день по 30 капель. Общее количество желъза, принятаго (въ теченіе 4 недъль) каждымъ испытателемъ, равнялось восьми гранамъ (0,473). Участниками испытанія были студенты - медики, пользовавшіеся нормальнымъ здоровьемъ. Предъ началомъ испытанія, въ теченіе четырехъ дней, отмѣчалась утренняя и вечерняя частота пульса. Ису пытанія начались 24 января и дали слёдующіе результаты:

A.

1. N. L. 28 января. Послё ёды въ полдень, безъ всяваго особеннаго 🦉 повода внезапно является легкое давленіе подъ ложечкой, которое Твъ теченіе часа проходить. Противь обыкновенія, въ этоть день испражнения не было. Дня два какъ появились газы.

29 января. Послё полуденной ёды давленіе подъ ложечкой, поторое въ вечеру проходить. Испражнение тверже обывновеннаго. 30 января. Въ упомянутое время опять то же давление подъ

Ľ

ляхезист 6 и арсеникт × 6 черезъ <sup>1</sup>/з часа по 2—3 капли, являются спасительными средствами. При крупѣ же и сильномъ удушьѣ дается гепарт сульфурист × 3 въ порошкѣ и iodiyмт × 3.

Какъ вспомогательное лёченіе, я часто примёняю съ замёчательнымъ успёхомъ смазываніе горда смёсью изъ

| Hydrastis $\theta$ . | • | • | • | •   | • | • | 2,0  |
|----------------------|---|---|---|-----|---|---|------|
| Belladonnae $\theta$ | • | • | • | • . | • | • | 2,0  |
| Glycerini            | • | • | • | •   | • | • | 15,0 |
| Acidi borici .       | • | • | • | •   | • | • | 1,0  |

особенно у маденькихъ дётей, которыя не могуть полоскать горла. Частыя полосканія очень способствують болье скорому выздоровленію. При обывновенномъ воспаленіи горла употреблять полосканіе изъ смѣси соли и борной кислоты, какъ указано выше, при налетахъ же необходима смъсь изъ извествовой воды пополамъ съ водою, а при большихъ грязно-сфрыхъ налетахъ полосканіе изъ фитолакка 0, 1 чайная ложка на стаканъ воды, поочередно съ разбавленной известковой водой. Прекрасно дѣйствуеть смазывание аписныма маслома шейныхъ железъ съ послѣдовательнымъ обложеніемъ шеи ватой. При сильномъ отекѣ горда необходимо давать глотать маленькіе кусочки льда. Большое вниманіе нужно обращать и на питаніе: при дифтеритѣ смерть чаще всего наступаеть вслёдствія плохой упитанности и чрезвычайной слабости ребенка. Туть нужно прибѣгать въ хорошимъ бульонамъ, мясному соку, молоку и яйцамъ, особенно въ видъ грога: 8 желтковъ янцъ, 2 столовыя ложки сахара и 2 ложки вина (мадеры, коньяка). Также полезно употребление соматозы (1-2 чайныя ложки въ депь), питательнаго вещества, содержащаго фосфорновислый калій-очень желательное средство при лихорадочныхъ болѣзняхъ съ ослабленіемъ нервной системы и вялычь дъйствіемь сердца. Одна чайная ложка соматозы растворнется въ горячей водь и прибавляется къ кофе, какао, супу или MOJOKY.

Имѣя подъ рукой всѣ указанныя здѣсь средства и пользуясь этими совѣтами, каждый изъ читателей можетъ, не теряя времени, принести благоразумную первую помощь до прибытія врача. Надо помнить, что ни въ одной болѣзни необходимость начать лѣченіе съ перваго же дня, не выступаетъ такъ ярко какъ въ дифтеріи. При такихъ условіяхъ всегда можно будетъ спасти драгоцѣнную жизнь тысячъ погибающихъ юныхъ жертвъ этого страшнаго врага человѣчества—дифтерита.

# Къ фармакодинамикъ хины и желъза.

Изъ «Zeitschrift des Berliner Vereines homöopath. Aerzte», іюнь, 1897 г.

# (Окончаніе).

Результаты испытаній желёза, произведенныхъ на здоровыхъ людяхъ въ томъ же Грейфсвальдскомъ институте, изложены въ университетской диссертаціи: "Экспериментальныя данныя о действіи желёза" (Грейфсвальдъ, 1897 г.).

Испытанія производились съ полупроцентнымъ растворомъ полуторахлористаго желѣза (ferrum sesquichloratum), котораго давалось: въ первую недѣлю 2 раза въ день по 15 капель, во вторую—утромъ и въ полдень по 15, а вечеромъ 30 капель, въ третью и четвертую недѣлю 3 раза въ день по 30 капель. Въ третью и четвертую недѣлю 3 раза въ день по 30 капель. Общее количество желѣза, принятаго (въ теченіе 4 недѣль) каждымъ испытателемъ, равнялось восьми гранамъ (0,473). Участниками испытанія были студенты медики, пользовавшіеся нормальнымъ здоровьемъ. Предъ началомъ испытанія, въ теченіе четырехъ дней, отмѣчалась утренняя и вечерняя частота пульса. Испытанія начались 24 янооря и дали слѣдующіе результаты:

A.

28 января. Посл' таки въ полдень, безъ всяваго особеннаго повода внезапно является легкое давленіе подъ ложечкой, которое въ теченіе часа проходитъ. Противъ обыкновенія, въ этотъ день испражненія не было. Дня два какъ появились газы.

29 января. Посл'в полуденной вды давленіе подъ ложечкой, которое въ вечеру проходить. Испражненіе тверже обыкновенняго.

30 января. Въ упомянутое время опять то же давление подъ

ложечкой, на этотъ разъ уже непроходящее. Во всемъ прочемъ здоровье нормально.

31 янеаря. Безпрерывное давленіе подъ ложечкой съ чувствомъ боли при нажиманіи извив. Пульсъ ощущается болёе полнымъ. Испражненіе нормально.

2 февраля. Общее состояніе при пробужденія не хорошее. Давленіе въ желудкѣ меньше, зато тошнота и позывъ ко рвотѣ. Аппетитъ утромъ плохой, а въ прочее время дня недостаточный. Въ 3 часа пополудни наступаетъ общее растройство здоровья, начинающееся чувствомъ стѣсненія въ груди, особенно въ области сердца. Голова горяча, въ шейныхъ артеріяхъ сильное біеніе, пульсъ доходитъ до 98. По истеченіи часа всѣ эти явленія проходятъ. Запоръ.

4 февраля. Явленія со стороны вровообращенія тё же, что и 2 февраля. Испражненіе мягкое, давленіе въ желудкѣ опять даетъ себя чувствовать.

6 февраля. Посяв полуденной вды ствененіе въ груди, какъ бы ощущеніе давленія и стягиванія. Чувствуется недостатовъ въ воздухв, и является потребность въ глубокихъ вдыханіяхъ. Одновременно съ этимъ наступаютъ приливы къ головв, двятельность сердца значительно повышается, пульсъ становится тверже и полнъе. Испражненіе происходитъ легко. Въ теченіе второй недбля испытаній появились въ большомъ количествё газы съ сильнымъ запахомъ свроводорода, какъ и раньше.

7 февраля. Начиная съ этого дня, пріемъ: 3 раза въ день по 30 капель. Состояніе здоровья совершенно нормально, испражненіе происходить легко.

9 февраля. Сонъ въ истекшую ночь очень безпокойный, съ частыми пробужденіями. По всему тѣлу появился сильный зудъ съ обильнымъ потѣніемъ и ощущеніемъ жара. При пробужденіи утромъ верхнія вѣки липь съ трудомъ поднимаются. Колотье въ глазахъ съ покраснѣніемъ слизистой оболочки вѣкъ (чего раньше не было) и незначительнымъ выдѣленіямъ. Въ теченіе дня это состояніе глазъ прошло.

10 февраля. Конъюнктивитъ (воспаленіе слизистой оболочки въкъ) возобновляется. Пульсъ очень сильный. Въ мышцахъ чувст-

вуется и вкоторое напряжение. Усталость и сонъ наступають вечеромъ поздиће, чёмъ раньше до пріемовъ желёза.

11 февраля. Конъюнктивить въ теченіе ночи усилился. Склеиваніе въкъ утромъ. Послё полудня усиленное біеніе сердца, скоро однако проходящее.

13 февраля. Къ прежнему состоянію глазъ и кожи (зудъ) прибавилась угревидная сыпь на шећ и груди.

Съ 14 февраля начинается четвертая недъля испытаній.

17 февраля. Упомянутая сыпь еще болве развилась. Конъюнктивитъ усилился, глаза сильно болятъ, особенно утромъ.

18 февраля. Ощущеніе жара и зуда по всему тѣлу становится тягостнымъ, вслѣдствіе чего сонъ часто прерывается.

20 февраля. Сыпь мъстами принимаетъ форму чирьевъ. Состояніе глазъ, ощущеніе жара и зудъ тъ же. Аппетитъ противъ прежняго кажется усиленнымъ, а мыщцы тъла болъе эластичными и кръпкими. Чувства усталости послъ объда, какъ это бывало раньше, до испытаній, у А. больше не замъчается. Испражненіе происходитъ легко и правильно. Обильные газы. Пульсъ полнъе, тверже, чаще. Начиная съ сегодняшняго дня, желъзо совершенно оставлено.

22 февраля. Аппетить, до сей поры столь хорошій, уменьшился. Въ желудкъ ощущение полноты, при давлении—боль. Во всемъ тълъ появляется усталость, разбитость. Конъюнктивитъ безъ всякой перемъны. Пульсъ менъе частъ и неправиленъ, именно въ томъ отношении, что послъ каждаго четвертаго удара является перебой (двойной ударъ). Испражнение правильно.

23 февраля. Усталость усилилась. Неохота ко всякой работѣ. Члены отяжелѣли, точно свинцомъ налиты. Постоянная склонность ко сну. Аппетитъ еще болѣе ухудшился. Въ 3 часа пополудни наступаетъ горькая отрыжка. Слюна имѣетъ своеобразный непріятный вкусъ.

Сознание нѣсколько помрачено.

24 февраля. Сонъ продолжался 14 часовъ безпрерывно. При пробужденіи обильный потъ. Сильное ощущеніе голода. При попыткѣ поѣсть, аппетитъ тотчасъ же однако пропадаетъ. Желудокъ чувствителенъ къ давленію, конъюнктивитъ продолжается. Сыпь начинаетъ проходить. Испражненіе правильное.

#### ВЪ ФАРМАКОДННАМИВЪ ХИНЫ И ЖЕЛЪЗА.

25 феораля. Около 3 часовъ пополудни появляется вдругъ затрудненіе дыханія при общемъ чувствё страха. Грудь точно веревкой стянута, вдыханіе воздуха происходить съ трудомъ. Общая устаность, котя и въ меньшей степени, продолжается. Испражненіе сегодня впервые задержано.

26 февраля. Послё об'ёда появляются вдругь стягивающія боли въ животё, въ соединеніи съ горькой отрыжкой. Эти авленія однако скоро проходять. Конъюнктивить продолжается. Испражненіе правильное.

27 февраля. Аппетить мало по малу возстановляется, хотя при ѣдѣ иной разъ онъ внезапно теряется. Усталость проходить,
 все состояніе замѣтно улучшается. Обильные газы остались. Пульсъ опять правиленъ.

10 марта. Среди полнаго за послёдніе дни здоровья, вдругь, безъ всякой видимой причины, наступаеть около 3 часовъ пополудни усиленіе сердечной дёятельности. Сильное стёсненіе и стягиваніе въ области сердца съ бурными и неправильными сердечными толчками; пульсъ твердъ, неправиленъ и учащенъ (до 105). По истеченіи часа всё эти явленія прошли, но возобновлялись въ слёдующіе 4 дня въ то же самое время. Въ эти дни появился вновь конъюнктивитъ въ прежней степени. Съ ослабленіемъ всёхъ прочихъ явленій и послёдній становился все слабёе и слабёе.

Б.

Вь этомь случаѣ ходъ испытанія желѣза въ общемъ тоть же, что и у А. Разница лишь та, что болѣзненныя явленія были болѣе бурныя. При этомъ надо замѣтить, что еще до испытанія пищевареніе у Б. было слабоватое и неправильное, запоры перемежались съ поносами; цвѣтъ лица блѣдный, малокровный. Со стороны глазъ измѣненій во время испытанія не замѣчалось, зато явленія нарушенія дѣятельности сердца и пищеварительныхъ органовъ были очень тягостныя: сильнѣйшее сердцебіеніе, стѣсненіе дыханія до степени одышки, боли въ желудкѣ, тошнота, позывы ко рвотѣ, поносы—все это, какъ и въ первомъ случаѣ, съ періодами ухудшенія и улучшенія.

**B**.

Телосложение врепкое, выносливое. Никогда ничемъ не болелъ, равно какъ вполне здоровы и родители, братья и сестры.

Съ 4 дня употребленія желёза (27 января) явилась усиленная дёятельность вишевь, въ остальномъ никакихъ измёненій.

4 февраля. Послѣ обѣда непродолжительная боль въ области ободочной кишки. Аппетитъ хорошъ, испражнение 2 раза въ день.

11 февраля. Послѣ обѣда усиленная дѣятельность сердца, продолжавшаяся около часа, съ учащеніемъ пульса (до 93).

19 февраля. Посяв полудня чувство стёсненія въ груди съ усиленной сердечной двятельностью, дыханіе затруднено. Состояніе это продолжалось оволо часа.

22 февраля. Съ утра замѣчается непріятный горькій вкусъ во рту, который въ теченіе дня усиливается; также горькая отрыжка. Стуль—гуще, однако еще 2 раза въ день.

24 февраля. Предшествовавшую ночь спаль плохо, по причинѣ чувства стѣсненія и стягиванія въ груди. Дыханіе было при этомъ затрудненное. При пробужденіи, въ 7 часовъ утра, тошнота и позывъ на рвоту. Явилось также головокруженіе до невозможности держаться прямо. Страданія эти прошли послѣ чашки хорошаго кофе.

27 февраля. Сонъ хорошъ и безъ перерывовъ. Нѣкоторая усталость послѣднихъ дней прошла, зато появился недостатокъ аппетита. Стулъ—гуще и лишь разъ въ день.

27 февраля. Аппетить опять нормаленъ и вообще состояние здоровья, какъ до испытания.

# ГиД.

Ходъ испытанія въ общемъ тотъ-же, что у Б. и В., съ незначительными лишь видоизмѣненіями.

Во всёхъ этихъ случаяхъ преобладающія дёйствія желёза обнаруживаются въ системё вровообращенія и пищеварительномъ каналѣ.

Описание отдёльныхъ наблюдавшихся симптомовъ вообще недостаточно полно и мало поучительно. Этого нельзя свазать лишь 468 въ фармаводинамиев хины и железа.

въ отношения пульса, частота котораго отибчалось въ каждонъ случай утромъ и вечеронъ, въ 8 часовъ, какъ при испытания желёва, такъ и хинина.

Сравнивая въ отношенія пульса эти два средства, мы замёчаемъ слёдующую разницу въ ихъ дѣйствіи:

#### Xununs:

Hemso:

Перемежающееся дъйствіе.

То ускореніе, то замедленіе пульса.

Глубовое измёненіе регулирующихъ частоту пульса аппаратовъ можетъ во времени обнаружившагося дёйствія выражаться весьма вначительными водебаніями числа пульсовыхъ ударовъ. Постоянное двёствіе.

Всегда увеличеніе частоты пульса.

Увеличеніе числа пульсовыхъ ударовъ идеть все впередъ, хотя и умѣренно, но безъ колебаній.

На этихъ данныхъ основывается высказанное уже раньше нѣкоторыми авторами мнѣніе, что желѣзо первично съуживаеть объемъ вровеносныхъ сосудовъ путемъ раздраженія сосудодвигательныхъ центровъ. Противоположное утверждение Фаррингтона, что желѣзо расширяетъ вровеносные сосуды, ослабляя дѣятельность сосудодвигательныхъ нервовъ, должно считать либо ошибочнымъ, либо объяснить вторичнымъ дѣйствіемъ желѣза. Съ первымъ мивніемъ гармонирують не только наблюденія Schulz'a, результаты клиническаго применения железа. Какъ HO И извѣстно, состояніе раздраженія сосудодвигательныхъ нервовъ имъетъ вліяніе какъ на число, такъ и на силу сердечныхъ сокращеній. При параличё этихъ нервовъ кровяные сосуды расширяются, кровь течеть въ нихъ подъ меньшимъ давленіемъ, слёдствіемъ чего являются крайне малыя и медленныя сокращенія Наобороть, при раздражении сосудодвигательсердца. ныхъ нервовъ, вслёдствіе съуженія сосудистыхъ трубовъ, вровяное давление въ нихъ значительно повышается; отсюда усиленная дѣятельность сердца и ускоренное обращеніе крови.

Въ этомъ важномъ механизмѣ заключается вся сутъ фармако-

динамики желёза. Ему же соотвётствують и наблюденія кровообращенія въ упомянутыхъ выше протоколахъ испытаній. Припадочные, обыкновенно послвобвденные приступы разстройства сердечной дёятельности, наблюдавшіеся у большинства испытателей, живо напоминають поражение сосудистыхъ нервовъ, такъ назыв. грудную сосудодвигательную жабу, angina pectoris vasomotoria (Landois). Кровяное давленіе, усиленное сокращеніемъ сосудовъ, производить чрезмерное ускорение пульса; при этомъ является чувство угнетенія, головокруженія, страха, угасанія жизненной дъятельности и даже болъзненное сердцебіеніе. Льченіе хлороза мы разсмотримъ послѣ, но уже этоть вслѣдствіе желѣза повышенный тонусь сосудовь въ достаточной мёрё разлясняеть намъ, почему при обыкновенномъ назначения желѣза въ большихъ дозахъ необходимо долженъ былъ явиться и рядъ противопоказаній, которыя при нашихъ воззрѣніяхъ кажутся сами собой понятными. Вводя ежедневно въ организмъ 2-3 раза по 1/2-3 грана или еще больше желёза, производять этимъ сильное, если не насильственное, первичное дъйствіе, которое уже само по себъ имъетъ вредныя посаёдствія, не говоря о вредё, который можеть посаёдовать оть вторичнаго действія лекарства.

Въ 3-мъ изданіи фармакологіи Нотнагеля и Россбаха (1878 г.), бывшемъ подъ руками у автора настоящей статьи, имѣются слѣдующія противопоказанія для назначенія желѣза:

1) "При малёйшемъ признакѣ желудочнаго катарра или вообще разстройствѣ пищеваренія, должно прежде всего устранить это соотвѣтственными средствами, и затѣмъ начать лѣченіе желѣзомъ", исключая "атоническую слабость пищеваренія" вслѣдствіе водянистости крови и проч. "Въ нѣкоторыхъ случаяхъ имѣется также склонность къ поносу, противопоказующая введеніе желѣза въ организмъ".

Совѣты эти весьма цѣнны въ томъ случаѣ, когда намѣреваются заложить въ желудкѣ больнаго маленькій желѣзный рудникъ. Говорятъ же, что есть врачи, орудующіе желѣзомъ хуже, чѣмъ ядомъ для крысъ и сѣрной кислотой. Но, спрашивается, бываеть-ли настоящій хлорозъ (малокровіе, блѣдная немочь) съ хорошимъ аппетитомъ?

#### въ фармаводинамивъ хены в железеа.

2) "Большее значение желёзо инветь у лицъ, ослабленныхъ сильной потерей врови, предполагая, что это было не вровохар- . каніе или вообще такъ называемое активное провотеченіе; ибо въ послёднихъ случаяхъ желёзо прямо вредно". — "Избёгать надо его во всякомъ случав тогда, когда въ системв аорты кровяное давленіе значительно повышено, что обнаруживается сильнымь напряженіемъ лучевыхъ артерій, и вполнё возстановлена компенсація сердца помощью гипертрофіи ліваго желудочка; лишь когда эта компенсація не вполнѣ еще развилась или опять разстроилась можно давать желёзо и, въ данномъ случав, съ пользой".--, Осо-· беннаго вниманія заслуживаеть употребленіе желёза при чахотеё, но уже Мортонъ, рекомендовавшій это средство, училъ, что для примъненія его не должно быть и слъда лихораднаго жара и нивавой склонности въ вровотеченіямъ — Немногіе случан, въ которыхъ им сами (т. е. Нотнагель и Россбахъ-Реф.) давали желёзо при этихъ обстоятельствахъ, не могуть насъ ободрать (по причинѣ своро наступавшаго вровохарванія)".--, Наконець, говорять эти же авторы, слёдуеть замётить, что при болёе обныной менструаціи, цілесообразно оставить желізю во время нли уже за нѣсколько дней до нея".

Противопоказанія подъ пунктомъ 2 весьма понятны, если принять во вниманіе повышенное давленіе крови и напряженіе въ сосудистой системѣ, вызываемыя слишкомъ сильной дозой желѣза.

Однаво на одномъ этомъ свойствё мы далеко не уйдемъ въ познаніи дёйствій желёза. Мало ли что не возбуждаетъ сосудистые нервы?! У постели больныхъ дёло, вёдь, не такъ просто и ясно обстоить, какъ въ теоріи. Поэтому, однихъ патолого-анатомическихъ данныхъ недостаточно, и къ этимъ нашимъ зрёлымъ наблюденіямъ необходимо добавить и богатый клиническій опытъ нашихъ отцовъ, для того чтобы разобраться въ запутанной сётн человѣческой патологіи. Только такимъ образомъ мы найдемъ дёйствительныя "tonica", такъ называемыя укръпляющія средства.

Особенно крѣпкими узами въ этомъ отношеніи соединили наши оба вещества, хину и желѣзо, такъ что обыкновенно только и говорятъ "хина съ желѣзомъ", точно одно безъ другаго немыслимо, между тѣмъ уже одно только различное происхожденіе

470

ихъ должно бы навести на своеобразный характеръ каждаго изъ нихъ. Попытаемся же расторгнуть эти неестественныя узы, сравнимъ оба эти вещества.

Больные, требующіе хины и желёза, — оба неврастеническаго склада, понимая неврастенію въ самомъ широкомъ смыслё слова, какъ потрясеніе нервной системы, обнаруживающееся то въ одномъ, то въ другомъ органѣ, то, наконецъ, во всемъ организмѣ. Хинный паціентъ, выражаясь вульгарно, трещитъ по всёмъ швамъ.

Паціенть желёза производить также болёзненное впечатлёніе, но ближайшее изслёдованіе показываеть намъ, что существеннёйшіе субъективные и объективные его недуги обусловливаются нервной слабостію сосудистаго аппарата. Этимъ не исключается возможность измёненнаго состава крови, что, какъ правило, наблюдается при хинѣ. Клиническое наблюденіе доказываеть вёдь намъ съ абсолютною достовёрностію, что при хлорозё отъ недостатка желёза недочеть гемоглобина восполняется желёзомъ. Но съ другой стороны существують безъ сомнёнія тёсныя взаимныя отношенія между тонусомъ сосудистыхъ нервовъ (степенью ихъ напряженія) и кровеобразованіемъ.

Мы подходимъ такимъ образомъ въ главной области дъйствія обоихъ средствъ, въ обсужденію различныхъ формъ анеміи собственно (малокровія) и хлороза (блёдной немочи). Подъ маловровіемъ авторь понимаеть вторичный, послёдовательный недостатокъ врови, что бываеть послё лихорадочныхъ болёзней, у родильницъ, у страдающихъ геморроемъ, въ хроническихъ недугахъ разнаго рода; хлоровъ-болѣзнь своеобразная, sui generis. развивающаяся самостоятельно. Было бы очень хорошо, еслибы дѣло настолько обстояло просто, что хинѣ мы бы предоставили малокровіе въ разныхъ его видахъ, а желѣзу-блѣдную немочь. Правда, вообще говоря, хлоротичные больные гораздо чаще представляютъ совокупность симптомовъ, требующую скорфе желѣза, чъмъ хины. Но возможно и обратное отношение. И въ одномъ и въ другомъ случат цвътъ лица блъдный, поблеклый, щеки одинавово цвётуще - врасны, общій видъ можеть казаться даже цвѣтущездоровымъ, но горе тому, кто это видимое здоровье приметь за действительное. Въ обоихъ случаяхъ мускулатура и кожа

#### КЪ ФАРМАВОДИНАМИВЪ ХИНЫ И ЖЪЈЪЗА.

одинавово слабыя и вялыя, есть и склонность въ потению. Вся кожная дёятельность при хинё указываеть на глубокое измёненіе обмёна веществь: она необыкновенно суха, морщиниста или сальна, при этомъ чрезмёрно чувствительна ко всему (прикосновенію, холоду и т. д.) и легко саднить; не обходится и безъ парестезій (измёненной чувствительности). У паціента, нуждающагося въ желёзё, подкожная жировая твань сильно развита (? *Реф.*), вслёдствіе недостаточной окислительной силы крови. Хинный больной худощавъ, съ плохимъ питаніемъ, какъ и вообще все строеніе у него болёе шаткое, чёмъ у больнаго, требующаго желёзо. Эта склонность къ отложенію жира отличаетъ желёзо отъ другихъ металловъ, особенно отъ иёди и серебра, которыя соперничаютъ съ нимъ при хлорозё, но производятъ впечатлёніе не здоровой полноты, а вялости и набряклости. (Calc. carb.).

Слѣдуетъ однако помнить, что надо не только знать показанія для лѣкарства, но также то, что не служитъ противопоназаніемъ. Такимъ образомъ, исхуданіе не исключаетъ желѣзатогда какъ тучность врядъ-ли когда совпадаетъ съ ясновыраженными хинными симптомами; нервозность хины совсѣмъ не допускаетъ постоянно прогрессирующаго развитія питанія.

Болѣе глубокое измѣненіе всей дѣятельности крови у хиннаго паціента обнаруживается сильною склоностію къ водянкамъ. Для желѣза же водяночныя опуханія не представляють ничего характеристичнаго. Нѣкоторая набряклость кожи замѣчается однако у обоихъ средствъ, но отличается отъ настоящаго водяночнаго состоянія тѣмъ, что горизонтальное положеніе тѣла мало на нее вліяетъ. Хина: набряклость лица, особенно носа, губъ и щекъ, такъ что получается своеобразное выраженіе лица. Желѣзо: набуханіе вокругъ глазъ, на голени, вокругъ щиколокъ, на пальцахъ, особенно утромъ при пробужденіи.

Особенно замѣтны у обоихъ средствъ разстройства въ кровообращеніи, у желѣза преимущественно въ артеріальной системѣ. Послѣднее поражаетъ преимущественно верхнюю часть тѣла. Слабость въ системѣ кровяныхъ сосудовъ обнаруживается у обоихъ волненіемъ крови, приливами къ отдѣльнымъ частьмъ тѣла, къ головѣ, груди, рукамъ. Желѣзо преимущественно вліяетъ на со-

472

судодвигатели головы и выражается чувствомъ жара въ головъ, болью въ затылкѣ съ ухудшеніемъ отъ кашля, —при чемъ кровь сильнёе ударяеть въ голову, ---краснымъ лицомъ съ напряженіемъ жиль, болѣзненностью волось и выпаденіемь ихь и проч. Послѣднее вѣроятно вслѣдствіе разстройства питанія волосныхъ луковицъ или вторично вслёдствіе сальности кожи головы. Туть конкуррирують другія важныя средства. Сульфура: решающимъ для этого лёкарства является, при общемъ эретизмё, состояніе всей вожи и общаго сложенія. Калькарея карбоника: дряблость, вялость съ потёніемъ головы во снё. Натрума муріатикума: сальность кожи лица и головы при хлорозв. При хинф болезненность волось и чувствительность въ прикосновенію составляеть лишь частичное явление усиленной чувствительности всего покрова. Если мы и туть замѣчаемь ясно выраженный эретизмъ (возбужденіе) сосудодвигателей, то онъ сопровождается другими неврастеническими страданіями, о которыхъ ричь впереди еще.

Сердцебіеніе, чувство стёсненія въ груди вызываются обонми средствами, хиной—сильнёе, почему при ней большею частію имѣется страхъ, а также неправильность сердечной дѣлтельности. У обоихъ при этомъ чувство волненія крови, а также стѣсненіе дыханія до степени удушья.

Далѣе, желѣзо имѣетъ, подобно хинѣ, періодичность дѣйствія, т. е. въ правильные промежутки времени повторяющіесся припадки сердцебіенія и проч., а также головной боли. Періодичность дѣйствія представляетъ основное характерное свойство хикы и не только въ отношеніи маляріи, но и вообще, относительно всѣхъ ея симптомовъ. Ли́шь немногія еще лѣкарства раздѣляютъ съ хиной эту ея особенность, всего больше арсеникъ, ипекакуана, нуксъ-вомика и натрумъ муріатикумъ.

Перечисленіе всёхъ средствъ съ болёе или менёе періодичнымъ типомъ завело бы насъ слишкомъ далеко; всё они были рекомендованы врачами-гомеопатами противъ маляріи. Не должно однако упускать изъ виду, при изученіи этихъ противомалярійныхъ срецствъ, что діагностическое понятіе "перемежающаяся лихорадка" во времена Ганемана была иная, чёмъ теперь, и нужно думать, что изъ иногихъ средствъ (59 у Bönninghausen'a), рекомендованныхъ противъ малярін, не малое число ихъ основаны на клиническихъ наблюденіяхъ, весьма далекихъ оть нашего понятія перемежающаяся лихорадка". Молодой мексиканець, находившійся у автора для возстановленія своихь силь посль лихорадки и хинина, увѣрялъ его, что въ новѣйшее время въ Мексикѣ начинають все чаще употреблять противъ маляріи самыя малыя дозы хинина въ теченіе продолжительнаго времени. витесто того, чтобы выждать припадка и тогда давать это средство граммами. Также выдающіеся практики въ области налярія, какъ напр. проф. Bacceli (Рикъ), далеки оть того, чтобы во всёхъ случаяхъ считать алкалондъ хинной коры панацеей противъ малярін. И такъ какъ на дълъ имъются формы малярія, которыя съ перваго же появленія такъ сильно поражають больнаго, что онъ могъ бы погибнуть, если не подвиствовать весьма энергично, то авторь полагаеть, что врачь-гомеопать, въ виду его отвётственности за здоровье и даже, жизнь больнаго, можеть оказаться вынужденнымъ добросовестно взвесить вредъ и пользу такого средства, какъ хининъ, и, если перевъсъ въ пользу послъдняго, то и назначить его. Боже сохрани отъ того, чтобы жертвовать больнымъ ради принципа. Если мы человѣка съ малярійной, resp. хинной кахексіей не пользуемъ и далѣе хининомъ, то это такъ же само собой понятно, какъ то, что сифилитику, поглотившему массу ртути и іода, не станемъ давать этихъ средствъ.

Возвратимся однако въ нашему предмету. Если мы имѣемъ предъ собой дискразію крови, требующую прежде всего назначенія хины, то мы не такъ легко замѣнимъ послѣднюю желѣзомъ, которое скорѣе характеризуется недостаткомъ физіологическихъ составныхъ частей, будь то недостатовъ гемоглобина у хлоротичныхъ или чистая гидремія (разжиженность крови) послѣ потери крови. Если однако потеря крови столь значительна, что жизненная энергія больнаго совершенно упала, тогда хина обнаруживаетъ свою глубоко проникающую силу. Она — настоящее кровеобразовательное средство, какъ Calcarea phosphorica, и непосредственно способствуетъ процессу кровотворенія; отсюда ея отношенія къ селезенкѣ, печени и костямъ, которыя отражаются въ различнѣйшихъ страданіяхъ этихъ органовъ во время исин-

۰. ۱

474

таній хины. Желѣзо же лишь посредственно проникаеть въ процессъ новосбразованія крови, при чемъ прежде всего въ дело вступають сосудодвигатели. Кажется совершенно понятнымъ почему при шаблонномъ лѣченіи хлороза желѣзо достигло такой важной роли. Очень многія именно хлоротичныя женщины страдають дийствительно этой слабостію тонуса сосудовь сь такими послѣдствіями, какъ пониженное давленіе врови, легкосдавливаемый твердый пульсь и неправильное во всей системь распредыленіе врови. Холодъ весьма сильно раздражаеть сосудодвигатели кожи, — весьма значительную, сосудистую область. Этимъ отчасти должно быть объясняется чувствительность хлоротичныхъ къ холоднымъ ваннамъ и подмываніямъ. Не говоримъ, что всѣ хлоротичныя женщины имѣють этоть признакь; этимъ измѣненіемъ сосудистаго напряженія далеко еще необъясняется патогенезъ хлороза; но гдѣ имѣется эта чувствительность къ холоду, холодной водѣ и проч., тамъ она служитъ показаніемъ для желѣза. Также можно себѣ представить больную, сосудистые нервы которой ослаблены и однако въ достаточной мфрф противостоятъ вліяніямъ холода; тутъ возможны различныя переходныя ступени, начиная отъ головной боли при одной мысли о холодной водѣ и кончая случаями, въ которыхъ холодныя морскія купанья переносятся безъ вреда или съ видимой пользой. Модпое же шаблонное лёченіе всего холодной водой погубило уже не одну хлоротичную больную. Умъреннымъ примъненіемъ воды можно достигнуть невотораго закаленія кожи; слишкомъ же энергичными пріемами ухудшають тольво дёло. Компетентные врачи увёряють, что у расположенныхъ въ хлорозу лицъ послёдній развивается въ самыхъ упорнѣйшихъ формахъ, благодаря холоднымъ рѣчнымъ и морскимъ купаньямъ. Это напоминаетъ намъ о тщательномъ индивидуализированіи. Усиленная иннервація сосудовъ остается во всякомъ случав руководящей нитью для жельза.

Всего меньше им думаемъ объ этомъ средствѣ въ тѣхъ случаяхъ, когда въ клиническую картину болѣзни вмѣшиваются разнаго рода нервныя явленія: обморочные припадки, односторонняя головная боль, преимущественно въ вискѣ и надъ глазницей, съ періодическимъ характеромъ, убяленное раздраженіе всѣхъ органовъ чувствъ, съ обманчивыми воспріятіями; со стороны желудка потеря аппетита или волчій голодъ и сильная жажда, охота въ освёжающимъ и пикантнымъ кушаньямъ, изжога, отрыжка и рвота, переполнение газами, неправильная дёнтельность кишекъ и т. д. Въ такихъ случаяхъ можно пожалуй думать о хинъ или обо многомъ прочемъ, но не о желёзё.

Такъ какъ при дифференціальномъ разсмотрѣніи гомеопатическихъ хлоротическихъ средствъ душевные симптомы представляютъ весьма важную точку опоры, то слёдуетъ замѣтить, что при желѣзѣ настроеніе весьма измѣнчиво, точно такъ-же, какъ и цвѣтъ лица, которое при малѣйшемъ душевномъ впечатлѣніи то блѣднѣетъ, то краснѣетъ. При хинѣ преобладаютъ явленія угнетенія, апатія, забитость, раздражительность.

Въ гомеопатическихъ лѣкарствовѣдѣніяхъ совѣтуется обыкновенно давать желѣзо въ самыхъ низкихъ дѣленіяхъ (1—2 десятичное) при анеміи и хлорозѣ. Между тѣмъ, если обратимъ вниманіе на содержаніе желѣза въ желѣзистыхъ источникахъ, несомнѣнно цѣлебныхъ, то мы увидимъ, что оно колеблется между 2 и 7 : 100,000, а это разведеніе равняется 4 — 5 десятичному. И однако эти источники дѣйствуютъ. Прибѣгающіе къ низшимъ дѣленіямъ считаютъ болѣе раціональнымъ держаться закона мяссоваго дѣйствія, тогда какъ уже Schroff и другіе фармакологи, значитъ не-гомеопаты, учили, что желѣзо тѣмъ болѣе всасывается, чѣмъ въ болѣе разжиженной формѣ оно дается. И такъ, вмѣсто того, чтобы съ рискомъ для желудка давать низшія дѣленія, слѣдуетъ давать либо просто натуральный источникъ, либо въ падлежащемъ дѣленіи (4 — 5 децимальномъ) и необходимомъ количествѣ.

Какъ дѣйствуетъ жельзо при различныхъ патологическихъ кровотеченіяхъ? И тутъ выступаетъ болье близкое отношеніе жельза къ кровеноснымъ сосудамъ, чѣмъ впрочемъ въ нѣкоторомъ отношеніи обладаетъ и хина. Врядъ-ли кровотеченіе само по себѣ характерно для жельза, хотя надежные наблюдатели, какъ Вопninghausen напримѣръ, утверждаютъ, что кровотеченіе отъ жельза отличается створаживаемостью крови и яркокраснымъ цвѣтомъ ея. Этотъ артеріальный характеръ кровотеченія подтверждаетъ

476

отношеніе желёза въ мышечной части артеріальныхъ стёновъ. Если подумать, что въ мёстё разрыва сосудистой стёнки возбудимость влёточных элементовь достигаеть высшей степени, TO легко понять, каково будеть дъйствіе жельза въ этомъ наиболье податливомъ мѣстѣ. Для остановки кровотеченія, происходящей путемъ совращенія концовъ разорваннаго сосуда, конечно необходимо примѣнить дозу значительно меньшую, сравнительно съ физіологической степенью возбудимости. Хина тогда будеть показана при вровотечения, когда общее состояние организма того потребуеть, когда лучшая дёятельность сосудистаго аппарата возможна и можеть быть достигнута улучшениемъ состояния крови. Упомянутое уже отношение между напряжениемъ сосудовъ (тонусомъ ихъ) и составомъ крови въ данномъ случав болезни образуеть отчаянный заколдованный кругь, изъ котораго однако мы должны найти какой нибудь выходъ. Нормальная иннервація сосудовъ предполагаетъ нормальное питаніе кровью, нормальная же кровь обусловливается нормальной деятельностію сосудовь. Отсюда понятно, почему у малокровныхъ и хлоротичныхъ женщинъ явленія, сопряженныя съ менструаціей, не даютъ рѣшительныхъ указаній къ примъненію хины и жельза, особенно послѣдняго. Правда, оба эти средства считаются полезными при слишкомъ сильныхъ и продолжительныхъ регулахъ, но бываютъ и противоположныя условія; венозный характеръ кровотеченія будеть исключать жельзо и при прочихъ равныхъ условіяхъ указывать на хину.

То же можно сказать о кровотеченіяхъ дыхательныхъ и пищеварительныхъ органовъ, съ той лишь разницей, что въ послѣднихъ венозныя кровотеченія болѣе часты, чѣмъ артеріальныя, изъ чего само собой уже вытекаетъ соотвѣтственное примѣненіе нашихъ обоихъ средствъ.

Существеннымъ условіемъ для развитія дѣйствія этихъ средствъ издавна считается слабость организма, происшедшая отъ потерей соковъ. Отчасти мы уже коснулись этого подробнѣе. Но потерями соковъ слѣдуетъ считать не только кровотеченія, но и продолжительные поносы, поты, слюнотеченіе, слишкомъ обильное отдѣленіе молока у кормящихъ женщинъ, гноетеченія и по-

#### 478 въ фармаводенаниез хнем и желзза.

тери свмени. Сюда же относится переутомленіе какъ твлесное, такъ особенно душевное, ночное бодрствованіе, душевныя волненія, словомъ-все, что ослабляеть нервную систему. Гдё дёло идеть о гнойныхъ процессахъ и истеченіи сёмени, какъ причинныхъ моментахъ, такъ весьма мало можеть идти рёчь о желёзё.

Правда, явленія сосудодвигательной неврастенін, соотвітствующія часто вартині дійствій желіза, ногуть проистекать и нат половыхъ излишествъ, острыя послёдствія которыхъ поврываются однако скорве хиной, фосфорной кислотой и друг. Мы говорниъ - острыя последствія, нбо въ хроническихъ случаяхъ, у старыхъ грѣшниковъ, болѣзненное состояніе всегда таково, что оба наши средства исключаются. Вообще же изъ области дъйствія хины можно привести слёдующіе симптомы, воторые у половыхъ неврастенивовъ: **HACT**O HAXOLEMP трезмерия раздражительность и чувствительность всей нервной системы, слухъ, зрѣніе, обоняніе и вкусъ усилены. Слабость съ сильной свлонностью въ потвнію. Упадовъ свлъ съ дрожаніемъ. Различнаго рода разстройства сна. Местное и общее ощущение жара. Слабость мышленія, трудность соображенія и ослабленіе памяти. Чувствительность глазъ и свётобоязнь, усиленное слезоотдёленіе. Нервная диспецсія въ различныхъ ея проявленіяхъ. Усиленное мочеотделение; парэстезия въ половой сфере. Возбужденная половая страсть, сладострастныя воображенія, поллюція, импотенція и проч. И тёмъ не менёе, какъ показываетъ наблюденіе, хина, или ея алкалондъ хининъ, при подобныхъ состояніяхъ большей частію не особено глубоко двйствуеть.

Изъ обстоятельствъ, при которыхъ паціенть, требующій желёза, оказывается наиболёе чувствительнымъ, достойно вниманія вліяніе пищи, а именно мяса и янцъ, а равно всего кислаго или производящаго кислоты въ желудкѣ, какъ пиво, жиры и масло. Хина напротивъ не переноситъ всего, что сколько нибудь требуетъ дѣятельности со стороны желудка. Вообще же при этихъ указаніяхъ старыхъ авторовъ надо принять во вниманіе, что значительныя колебанія въ качествѣ отдѣльныхъ пищевыхъ и вкусовыхъ веществъ, равно какъ общихъ наименованій ихъ (плоды, И въ отношения времени дня оба средства ничёмъ другъ отъ друга не отличаются; характерно ночное ухудшеніе при желёзё послё полуночи.

#### Новости медицины.

#### Обзоръ гомеопатической печати.

(**Изъ** «Journal Belge d'Homoeopathie»)

вратвов сообщение содержания.

#### I. Іюль и Августъ.

1. Oenanthe crocata. Д-ра Demoor. Токсикологическое изслѣдованіе, основанное на большомъ рядѣ случаевъ отравленія, преимущественно во Франціи, и на опытахъ на животныхъ. — По наблюденіямъ автора кажется, что Oenanthe crocata по своимъ патогенетическимъ симптомамъ соотвѣтствуетъ особенно при конвульсіяхъ и при эпилепсіи.

2. Лекции проф. Бакоди въ Будапешть о фармакологии. Belladonna (продолжение). Преврасное изложение харавтерныхъ свойствъ этого лъкарства. Между прочимъ проф. Бакоди указываетъ на блестящие результаты, достигнутые имъ съ Belladonna въ случаяхъ Mania puerperalis.

3. Phellandrium aquaticum при воспалении легких, туберкулозв и вообще пораженіях праваго легкаго. Д-ра Gaudy.

Д-ръ Gaudy описываеть два случая хроническаго воспаленія праваго легкаго, съ прекраснымъ успѣхомъ отъ Phellandrium aquaticum, который онъ употреблялъ главнымъ образомъ, перемежая его по временамъ съ Calcarea phosphorica. Оба лѣкарства давались въ 6-мъ дѣленіи.

3. О значени Lachesis при нанирент. Д-ра Lambreghts.

Д-ръ Ламбрехтсь описываеть два случая гангрены (первый: gangräna penis при тифѣ; второй: гангренозная язва на пальцѣ послѣ зараженія трупнымъ ядомъ; третій: гангрена на рукахъ при послѣродовой горячкѣ), въ которыхъ Lachesis имѣлъ прекрасный успѣхъ.

5. Koumaps. A-pa van der Neucker.

Это случай ежемѣсячныхъ припадковъ кошмара у 40-лѣтней монахини, происходившей изъ богатой семьи, и которая при строгомъ режимѣ, усиленномъ постѣ и утомительной работѣ начала страдать этимъ нервнымъ недугомъ.— Окіма 30 послѣ перваго же пріема совершенно исцѣлила больную.

6. Протокола засъданія Фландрскаго Общ. врачей юмеопатова. Д-ръ de Keghel избранъ предсёдателенъ, а д-ръ van der Berghe секретаренъ общества. Слёдуетъ товарищеская бесёда о различныхъ практическихъ вопросахъ съ краткими рефератами изъ практики.

7. Затёмъ д-ръ Cartier сообщаеть въ письмё въ редавцію журнала, что переговоры съ баронессою Беннингхаузенъ относительно разрёшенія поставить памятникъ на могилё Ганемана увёнчались успёхомъ, и что теперь дёло врачей-гомеопатовъ позаботиться о средствахъ, необходимыхъ для этого сооруженія.

На международномъ конгрессѣ врачей-гомеонатовъ въ Лондонѣ въ 1896 году была избрана международная комиссія для веденія всего этого дѣла. Предсѣдателемъ этой комиссія былъ избранъ д-ръ Л. Е. Бразоль. Нынѣ д-ръ Cartier предлагаетъ, чтобы въ каждой странѣ была образована особая субкомиссія для собиранія пожертвованій, такъ какъ крайне желательно, чтобы намятникъ по своей грандіозности соотвѣтствовалъ неизмѣримымъ заслугамъ нашего великаго учителя. Предполагается окончить это сооруженіе ко времени будущаго международнаго гомеонатнческаго конгресса въ Парижѣ въ 1900 году.

8. Затёмъ слёдуютъ враткія извлеченія изъ всевозможныхъ гомеопатическихъ журналовъ и замётки о вновь вышедшихъ гомеопатическихъ книгахъ и брошюрахъ.

Изъ журнала "The Homoeop. World" сообщена статья д-ра Clarke объ излъчимости раковыхъ и другихъ злокачественныхъ опухолей. Онъ употреблялъ главнымъ обравомъ іодистые препараты, какъ то: Baryta jodata, Arsenicum jodatum и Ferrum jodatum. По мнёнію д-ра Кларка при опухоляхъ грудей большею частью патологическій процессъ начинается въ яичникахъ, а затёмъ уже поражаются груди.

Въ томъ-же журналѣ д-ръ Roehrig сообщаетъ о блестящихъ результатахъ отъ *Hypericum* при *неморров*.

Танъ-же д-ра Maddeu, Dyce-Brown и Hughes указывають на Calc. carb. 30 какъ на главное лёкарство при туберкулозномъ мениниитъ.

Въ журналъ "Medical Argus" д-ръ Linnell совътуетъ употреблять Chenopodium при хроническомъ воспалении средняю и внутренняю уха.

Изъ "North-American Journ. of Homoeopathy" сообщается извлечение изъ статьи д-ра Butler о льчении острой мании. Онъ указываетъ на Aconit. (послё испуга), Agaricus (при бёшеннонъ бредѣ съ говорливостью), Belladonna (бёшенный бредъ, крики и пѣние днемъ и ночью, больной кусается и старается все разрушить), Camphora (страхъ и крайнее возбуждение при большой слабости, больной плюется, кусается, рветъ свое платье зубами, ухудшение при видѣ блестящихъ предметовъ), Hyoscyamus (сильное половое возбуждение, больной обнажается, бонтся отравы), Stramonium (важнѣйшее изъ всѣхъ лѣкарствъ, особенно при крайне острихъ формахъ мании, страхъ, бѣшенство, страшныя видѣція), Veratrum viride (повышение температуры, слабыё, частый пульсъ, неровное дыхание).

Въ томъ же журналѣ д-ръ Dearborn пишеть о лѣченін Herpes Zoster. Главныя лѣкарства по его миѣнію Arsen. и Rhus. Въ легкихъ случаяхъ Apis, особенно у дѣтей. Затѣнъ еще: Dulcamara, Gelseminum, All. cepa, Kreosot., Iris versic., Ranunculus, Mezereum и Kalmia. Противъ послѣдующихъ невралгическихъ болей Arsen. и Zincum.

#### П. Сентябрь и Октябрь.

1. Oenanthe crocata (продолж.). Д-ра Demoor. Описаніе наблюденія кадъ токсическимъ дѣйствіемъ этого яда на животныхъ.

Ń

Симптомы указывають на быстро развивающееся воспаление желудка и кишекъ, а затёмъ на поражение нервныхъ центровъ, конвульсія, параличъ и смерть.

2. Лехции проф. Бакоди въ Буданештв объ Асони́ит. Хотя Вакоди въ этой лекціи ничего новаго не сообщаеть, она читается съ интересомъ.

3. Phellandrium aquaticum при воспаленія легваго. Д-ра Gaudy. Д-ръ Gaudy сообщаеть нёсколько случаевь хроническаго страданія праваго легваго, въ которыхъ Phellandrium оказаль блестящее дёйствіе. Въ одномъ случаё была даже каверна въ правой верхушкё и тёмъ не менёе больная совершенно поправилась.

4. Протокол засъданія Фландрскаю юмеопатическаю Общества 20 іюня 1897 г.

Д-ръ Osteghem сообщаеть случай быстраго исцёленія карбуннула у 70-лётнаго паціента посредствонъ Silicea 30.

Д-ръ van der Berghs сообщаеть интересный случай исцёленія карбункула, осложненный сильнёйшимъ поносомъ, въ которомъ полное и быстрое выздоровление послёдовало при употреблении Lachesis 30 и Arsenicum 30.

Д-ръ Mersch увазываетъ на дъйствіе Calcarea carbonica при маточныхъ вровотеченіяхъ и чрезмёрно сильныхъ регулахъ.

Д-ръ *De Keghel* сообщаеть случай застарёлой перемежающейся лихорадки, въ которомъ больной принималъ громадное количество хинина и мышьяка безъ всякой пользы. *Nux vom. 30* исцёлила паціента совершенно послё четырехъ пріемовъ, по 2 крупинки каждый.

5. Cactus grandiflorus д-ра Dewey, профессора университета въ Michigan.

Первое изслёдованіе этого средства было сдёлано д-ромъ Rubini въ Heanoлъ, Его работа была переведена и напечатана въ 1864 году д-ромъ Dudgeon. *Сассия* имъетъ сильное дъйствіе на сердце и на артеріи и особенно оказывалъ полезное дъйствіе при Insufficientia Mitralis, при кардитъ и при перикардитъ. По проф. Dewey Kaктусъ нерёдко показанъ при кровохарканіи, сопряженномъ съ судорожнымъ кашлемъ и при перемежающейся

482

· •

лихорадвё, когда за ознобонъ слёдуетъ сейчасъ-же потъ и когда приступы начинаются въ полдень.

5. Разныя сообщенія из юмеопатических журналов всею міра. Hom. World:

Случай исцёленія катаррамной мухоты посредствоить Мапganum. Симптомы: зудъ въ обоихъ ушахъ и шунъ въ правоить ухъ, съ ухудшеніемъ ночью; сухость въ горят и потеря голоса.

Случай исцёленія эпилепсіи, бывшей послёдствіемъ онанизма посредствомъ *Rana bufo* 6-го дёленія, утромъ в вечеромъ. Aura начиналась въ epigastrium.

North-American Journ. of Homoeopathy.

Lycopodium 30 имътъ блестящій успъхъ въ случат хроническаго воспаленія нижней правой доли легкаго.

Д-ръ Forbes сообщаетъ, что Veratrum viride хорошо дъйствуетъ при Eclampsia puerperalis, вогда пульсъ твердый и полный.

Gnaphalium polycephalum рекомендуется противъ Ischias, когда боль распространяется по всёмъ нервамъ бедра и перемежается съ чувствомъ онёмёнія и ползанія мурашекъ.

L'Art médical.

Д-ръ Jousset написалъ статью о терапевтическомъ значения Chloral, основанномъ на патогенезѣ этого лѣкарства. Очень интересная работа, хотя чисто теоретическаго характера. Онъ приходитъ къ слѣдующимъ выводамъ:

Тонвія дёленія (6, 12, 30) могуть быть показаны при меланхолів, истерія, головныхъ боляхъ и болёзняхъ глазъ.

Болѣе грубыя дёленія 1 до 3-го при апоплевсіи, атавсіи, въ болѣзняхъ навожныхъ и при язвё желудка.

Матеріальные пріемы (0,10 — 0,50) въ случаяхъ манія, Delirium tremens, астмы и страданій сердца.

Allgemeine hom. Zeitung.

Д-ръ Audouit сообщаеть нёсколько случаевъ, въ которыхъ Hydrocotyle asiatica оказала превосходное дёйствіе при изъязвленіяхъ шейки матки. Главнёйшіе симптомы слёдующіе:

Тупая боль въ янчникахъ.

Чувство тяжести въ маткъ.

Жарь во влагалищё, враснота vulva и зудъ.

484

Раздраженіе въ мочевонъ каналь. Сильныя беля.

Боли въ маткъ какъ при родахъ.

Слишкомъ частые регулы (на 5, 10, 14 дней раньше срока). Тотъ же авторъ видёлъ хорошее дъйствіе *Hydrocotyle asiatica* 

еще въ слёдующихъ болёзняхъ:

Neuralgia supra-et intra-orbitalis.

Зудъ влагалища.

Elephantiasis.

Lupus exedeus.

Eczema impetiginosum.

Pemphigus.

Стенозъ аорты.

Нестерпиный зудъ подошвъ.

Medical argus.

Д-ръ *Натотал* рекомендуеть *Resorcinum* x1 противъ морской болёзни (по 1 пріему черезъ часъ цёлый день передъ началомъ морскаго путешествія).

Д-ръ *Соорег* неодновратно исцёлялъ мозоли и бородавки посредствомъ *Ferrum picricum*. Онё безслёдно исчезали.

Revue hom. française.

Д-ръ Daniel изъ Марсели ревомендуеть Cactus 6 и Antimon. crudum 12 и 30 при гипертрофіи сердца.

The hom. News.

Д-ръ Runnels рекомендуетъ Avena sativa при общемъ упадкѣ силъ, въ безсонницѣ и противъ морфинизма.

*Cineraria maritima* ревомендуется какъ специфическое средство противъ катаракты.

Д-ръ Дитманъ.

На международномъ Съёздё нервныхъ врачей въ Брюсселѣ д-ръ Маћаіт сообщилъ о своихъ опытахъ надъ измъненіями сътчатки и зрительнаю нерва при отравленіи вытяжкой папоротника. Подобно Masius'у и въ противоположность Nuel'ю, довладчикъ нашелъ, что первичныя измёненія наступаютъ въ волокнахъ зрительнаго нерва и что эти немѣненія замёчаются уже новости медицины.

тогда, когда въ соотвётствующихъ клёточкахъ сётчатки еще нётъ никакихъ признаковъ перерождения. ("Journal de neurologie et d'hypnologie", 20 октября).

— Намъ уже приходилось упоминать о вліяній глистогонныхъ средствъ на глаза. Изученіе этого вопроса представляло бы крупный научный интересь, тёмъ болёе, что при гомеопатическомъ лѣченіи глистогонныя средства, какъ Cina, Filix mas, даютъ прекрасные результаты въ многочисленныхъ глазныхъ страданіяхъ.

Нѣсколько лѣть тому назадъ д-ръ G. Sticker (Гиссенъ) заявиль, что іодистый калій, даваемый по 0,5 — 1 грм. въ сутки, вызываеть въ случаяхъ, подозрительныхъ на бугорчатку, явленія катарра въ пораженныхъ частяхъ. Вмѣстѣ съ тѣмъ наступаеть и болѣе или менѣе обильное отдѣленіе мовроты, въ которой можно отврыть Коховскія палочки. Поэтому Sticker и предлагаль іодистый калій, какъ средство для распознаванія скрытой буюрчатки легких. Норвежскій врачь *H. Vetlesen* (Христіанія) примениль совѣть Sticker'а у 27 больныхъ, частію въ больниць, а частію въ частной практикѣ. Онъ прописываль 1<sup>1</sup>/2<sup>0</sup>/о-ый растворь іодистаго валія, по 3 столовыхъ ложки въ сутки. По прошествін 2-3 дней у 8 больныхъ получился положительный результать: кашель и отхаркиваніе кокроты значительно увеличились, а при выслушивание стали замётны громкіе хрипы въ участкахъ легкихъ, ненормальное состояние коихъ прежде не сказывалось ничёмъ. У 4 больныхъ изъ этихъ 8 въ мокротъ оказались и чахоточныя палочки; у остальныхъ же 4 распознавание чахотки было облегчено другими харавтерными признавами, вакъ то: опухолью железъ и бугорчатвой костей. Что же касается до 19 больныхъ, у которыхъ іодистый калій не вызвалъ никакой реакціи въ легкихъ, то Vetlesen считаеть, что ни у одного изъ нихъ не было чахотки. Дъйствительно ни у одного изъ нихъ не удалось найти Коховскихъ палочекъ въ мокротѣ, ни вызвать реакцію помощью туберкулина. Нёкоторые изъ никъ были подъ наблюденіемъ въ теченіе 2 лёть безъ малёйшихъ явленій со стороны легкихъ. ·Поэтому Vetlesen и считаеть возможнымь советовать енутреннее назначеніе небольших пріємов іодистаго калія, какъ драгоциннов

пособіе для опредъленія настоящей природы накоторых подогрительных катарров легочной верхушки. ("La semaine médicale", "Врачъ" 1897 г., № 46).

#### Хроника,

Протоколо очереднаю Общаю Собранія Членово Полтавскано Общества посльдователей гомеопатіи 10-ю октября 1897 года (второв, вмъсто несостоявшаюся 3 іюня сею года). Предсёдателеть Общаго Собранія С. Е. Браволемъ, при Севретар'я А. С. Шатунов'я, предложено было на обсужденіе Членовъ Собранія нижеслёдующее:

1-е. Предложенъ на разсмотрѣніе и утвержденіе денежний о приходѣ, расходѣ и остатвѣ сумиъ Общества отчеть за истекшій 1896 годъ; отчеть, по разсмотрѣніи и счисленіи съ кассовой книгой, единогласно утвержденъ.

2-е. Выборъ двухъ Членовъ Правленія на м'есто выбывающихъ С. Е. Бразоля и І. Х. Пичеты. Избраны единогласно впредь на три года С. Е. Бразоль и, на м'есто выбывшаго І. Х. Пичеты, Е. И. Дандре.

3-е. Докладъ Предсъдателя Правленія С. Е. Бразоля о неполноть настоящаго Устава Общества и необходимости его дополненія и измъненія согласно нуждамъ и потребностямъ Общества. Собраніе постановило: поручить Правленію Общества составить проекть новаго Устава, болъе соотвътствующаго дълу Общества, и представить его на утвержденіе Правительства.

4-е. Доложено Собранію заявленіе харьковскаго врача гомеопата В. К. Піотровскаго о томъ, что такъ какъ въ г. Полтавѣ нѣтъ на постоянномъ жительствѣ врача-гомеопата, а потребность публики въ гомеопатическомъ лѣченін все болѣе и болѣе возрастаетъ, то не желаетъ-ли Общество принятъ услуги его, Піотровскаго, который будетъ пріѣзжать въ г. Полтаву отъ 2 до 4 разъ въ мѣсяцъ при условіи возврата ему путевыкъ издержевъ. На это заявленіе Собраніе единогласно няъявило полнѣйшее согласіе, поручивъ Правленію войти съ г. Піотровскимъ въ окончательное соглашеніе относительно разм'вра вознагражденія за путевыя издержки и позаботиться о прінсваніи пом'вщенія, въ которомъ Піотровскій могъ-бы принимать приходящихъ больныхъ. Лёкарства же будутъ высылаться изъ харьковской аптеки Носальскаго и частью изъ Полтавской Общественной аптеки (для б'ёдныхъ безплатно).

5-е. Членъ Полтавскаго гонеопатическаго Общества В. В. Ганъ, въ довладъ своеть о положении гонеопатии и ся успъхахъ въ настоящее время вообще и въ Полтавской губернія въ частности, сообщилъ, что котя дело распространенія гомеонатія идеть относительно довольно быстрыми шагами, но, по его мизнію, успёхъ распространенія гомеопатическаго лёченія удвоился бы, если-бы публика имъла болъе правильное понятіе о гомеопатін, чёмъ то, которое она имёеть теперь изъ отзывовъ приверженцевъ аллопатін. Помочь-же этому горю, по мнѣнію В. В. Гана. можно только посредствомъ періодически читаемыхъ публичныхъ левцій съ цёлью разъясненія публивё сущности гомеопатіи, съ приведеніемъ случаевъ излівченія больныхъ гомеопатическимъ способомъ. Собраніе, раздёляя вполнё мнёніе В. В., просило г. Гана принять на себя трудъ сдёлать нёсколько публичныхъ сообщеній, на что В. В. изъявиль полную готовность и об'ящаль, по соглашению съ Предсёдателенъ Общества, избрать день въ теченіе ноября или декабря місяца сего года для первой своей публичной левція о значенія гомеопатія вообще в о способахъ примѣненія ея у одра больнаго.

6-е. Собраніе Членовъ поручаеть Правленію Общества: настоящій протоколь напечатать въ Полтав. Губерн. Вёдом. и въ журналѣ "Врачъ Гомеопать", отдёльно-же отпечатать (въ брошюрѣ) достаточное число экземпляровъ для разсылки таковыхъ Членамъ Общества согласно Уставу. На подписаніе настоящаго протокола уполномочены Предсёдатель и Секретарь Собранія.— Предсёдатель С. Бразоль, Секретарь Ал. Шатуновъ.

Капиталъ Общества въ 1 января 1897 г. равняется 568 р. 54 в.

Въ происходившемъ 18 ноября сего года засъданін горо: ской санатарной комиссін д-ръ Раухфусъ, директоръ дътс

больницы Принца Ольденбургскаго, говоря о предрасныхъ результатахъ впрыскиваній противодифтеритной сыворотки, именно о значительномъ уменьшения процента смертности въ упомянутой больницё, заявнаь однако, что самая необходимость противодифтеритной сыворотки обусловливается главнымь образомь той обстановкой, въ какой больной находится. Ему лично въ его частной правтике, въ состоятельныхъ вменно семьяхъ, где именотся вполнё выгодныя и удобныя условія жизни и ухода за больнымь и гдё послёдній находится подъ непрерывнымъ надзоромъ врача, обывновенно не приходится прибёгать въ помощи сыворотки. Совсёнъ нначе, по слованъ К. А. Раухфуса, дело обстоить у думскихъ врачей. Они не могуть имъть подъ своимъ постояннымъ и непрерывнымъ надзоромъ своихъ больныхъ, а при такихъ условіяхь можеть случнться, что и англиа перейдеть въ дифтерить. Поэтому думскій врачь должень оставлять у больнаго вмёсто себя сыворотку, которая, по крайней мёрё, можеть пріостановить теченіе болѣзни. (Изъ хроннии "Новаго Времени" № 7807). Тавних образоих, дуиских врачань, нивющних дело съ беднотой, ревомендуется примёненіе сыворотки не только въ цёляхъ лёченія самой бользни дифтерита, но и для предупрежденія ея. Что васается того, чтобы у больнаго оставлять вмёсто врача сыворотку, то это образное выражение означаеть очевидно то, что сыворотка, играя въ организмѣ больнаго роль несомнѣннаго цёлебнаго фактора, дёйствіе котораго продолжается въ теченіе опредёленнаго времени, можеть замёнить больному отсутствующаго врача.

Мы ставимъ, однако, слёдующій вопросъ: если сыворотка въ такой степени цёлебна и безвредна, то возможно ли считать достаточнымъ поводомъ къ непримпнению ся то обстоятельство, что больной обставленъ хорошо во всёхъ отношенияхъ и можетъ имёть непрерывный надзоръ врача? Резонно ли только поэтому не дать больному весьма цёлебнаго и безвреднаго средства, каковымъ считаютъ противодифтеритную сыворотку, тёмъ болёе въ столь коварной болёзни, въ которой день, два все можетъ обстоять благополучно, а на третій или позже могутъ наступить угрожающія жизни явленін, когда примънить сыворотку окажется пожалуй, уже и поздно. Извёстны же и такіе случаи дифтерита, которые протекають легко и благополучно, а нёсколько дней спустя оканчиваются смертью вслёдствіе паралича сердца! Все это почтенный докторь Раухфусь знаеть, конечно, очень хорошо, и если онь избёгаеть примёненія сыворотки въ богатыхъ домахъ, то это одно уже въ достаточной степени колеблетъ довёріе къ восхваляемому имъ средству, какъ весьма цёлебному и безвредному.

Иначе дёло обстоить съ гомеопатическими лёкарствами. Нэть той серьезной бользни, где бы гомеопать счель лишнимь примёненіе ихъ, ибо, какъ лёкарства несомнённо цёлебныя и безвредныя, они одинаково прим'внимы какъ въ богатыхъ хоромахъ, такъ и въ убогихъ дачугахъ, и никакой моментъ не можеть считаться слишкомъ раннимъ для ихъ примененія, не только въ болёзни, уже обнаружившейся, но и для предупрежденія ея. Отсюда проистекаеть целесообразность и безвредность такихъ предохранительныхъ нашихъ средствъ, какъ меркурій-ціаната противъ дифтерита или белладоны — противъ скарлатины. Нътъ сомнѣнія, что обстановка и вообще условія жизни больнаго играють и при гомеопатическомъ лёченіи большую роль, но въ этомъ отношения для гомеопата дёло идеть лишь о большихъ или иеньшихъ шансахъ для выздоровленія больнаго, но отнюдь и нивогда оно не имъетъ вліянія на вопросъ о назначеніи или неназначения больному гожеопатическихъ лъкарствъ. Причина тому не только безвредность нашихъ средствъ, какъ иные подумають или скажуть, но ихъ громадная целебная сила, не разъ уже доказанная многочисленными фактами. Л. Ф.

Журнала чрезвычайнаю собранія п. членова Черниювскаю Общества посльдователей юмеопатіи 3 ноября 1897 юда. Въ помѣщеніе Дворянскаго Собранія прибыли: Г. Начальникъ Черниговской губерніи Е. К. Андреевскій, суцруга Г. Начальникъ Черниговской губерніи Е. К. Андреевскій, суцруга Г. Начальника губерніи А. А. Андревская, княгиня М. П. Долгорукова, Ю. П. Евстафіева, Т. М. Федоровская, губернскій Предводитель Дворянства князь Н. Д. Долгоруковъ, генералъ-маіоръ Н. Ф. Федоровскій, директоръ народныхъ училищъ Черниговской губерніи П. В. Евстафіевъ, управляющій Государственными имуществами Черниговской губернія Н. М. Волковь, А. О. Вишненскій и М. А. Доброгаевь.

Въ собранія присутствовали въ качестий гостей предсйдатель Черниговской губернской земской управи О. М. Унанецъ, правитель дйлъ Черниговской губернской архивной коминссіи П. Н. Тихановъ и др. лица.

На основания 87 § устава Общества предсёдатель правления П. В. Евстафіевъ объявилъ собрание законно-состоявнияся и отврытниъ.

1. По единогласной просьбе собранія, ночетний членъ. Общества, — Г. Начальникъ губернік Е. К. Андреевскій приняль на себя обяванность предсёдателя собранія.

2. Правленіе внесло на обсужденіе собранія проекть наябненія и дополненія устава Черинговскаго Общества посл'ядователей гомеопатіи. По постановленію общаго собранія р'яшено: ходатайствовать чрезь Г. Начальника губерніи о наименованія Общества "Благотворительных Обществоих посл'ядователей гомеопатіи въ г. Чернигов', а равно и объ жам'яненія нівкоторыхъ §§ устава, а именно:

§ 1 "Общество учреждается съ цёлью подавать медицинское пособіе больнымъ всёхъ возрастовъ, сословій и вёроноповёданій гомеопатическими средствами тамъ, гдё отсутствуеть медицинская помощь, и особенно сельскому населенію. Для означенной цёли Общество открываетъ гомеопатическую аптеку, а при средствахъ-и лёчебницу для оказанія медицинской помощи за умёренную плату, а бёднымъ безплатно<sup>4</sup>.

§ 3 "Общество состоять изъ учредителей, неограниченнаго числа членовъ-сотрудниковъ, почетныхъ и действительныхъ членовъ".

§ 8. "Дѣйствительные члены виссять въ кассу Общества ежегодно, къ 1-му января, за годъ впередъ, не менѣе одного рубля".

§ 10. "Члены-сотрудники участвують въ дёлахъ Общества личнымъ трудомъ и обязательныхъ членскихъ взносовъ освобождаются. Членысотрудники, неучаствующіе своимъ трудомъ въ дёлахъ Общества болёе года, считаются добровольно выбывшими изъ Общества".

§ 19. "Члены правленія могуть быть избираемы изъ числа какъ учредителей, такъ равно дъйствительныхъ членовъ и членовъ-сотрудниковъ Общества мужскаго пола".

§ 47. "По собрания достаточнаго капитала Общество приступаеть къ открытию гомеопатическихъ аптекъ, снабжаетъ гомеопатическими аптечками священниковъ и учителей за умёренную плату или безплатно, а также издаетъ брошюры и книги, доступныя по изложению и явыку къ гигіенё, и такія же, необходимыя для борьбы съ болёвнями, эпидеміями и эпизоотіями лёчебники и снабжаетъ ими священниковъ, учителей и воёхъ нуждающихоя за нескую плату как безплатно<sup>4</sup>. § 50. "Обществу предоставляется право пріобрётать и владёть иедвижимыми имуществами. Недвижимыя имущества Общества ни закладываемы, ни отчуждаемы быть не могутъ, безъ испрошенія на сіе въ установленномъ порядкъ въ Министерствъ Внутреннихъ Дѣлъ разрѣшенія".

§ 53. "Общество имътъ печать съ надписью: "Благотворительное Общество послъдователей гомеопатіи въ г. Черниговъ."

3. Членъ правленія Н. Ф. Федоровскій сдёлаль докладь о гомеопатическомь лёченія, какъ единственно доступномъ массё населенія по своей дешевизнё, безвредности, простотё лёченія при опредёленіи болёзни и назначенія соотвётствующихъ болёзни лёкарствъ и могуществу ихъ какъ въ острыхъ хроническихъ и исихическихъ болёзняхъ, такъ въ эпидеміяхъ и эпизоотіяхъ. Вмёстё съ тёмъ Н. Ф. Федоровскій сообщилъ о дёятельности своей за 189<sup>6</sup>/<sub>7</sub> годъ по организаціи народной самопомощи въ борьбё съ болёзнями въ губ. Воропежской, въ землё Войска Донскаго, въ Ростовё на Допу, въ области Терской, Кубанской и губ. Ставропольской, при чемъ имъ-же сообщено было о тёхъ замёчательныхъ случаяхъ излёченія хроническихъ и острыхъ болёзней, которыя встрёчались ему въ практикё за этотъ періодъ времени.

Княгиня М. П. Долгорукова со своей стороны подтвердила, что, живя въ деревић, она имћла случай неодновратно наблюдать, какъ легко поддаются болћзни крестьянъ гомеопатическому лвченію.

Г. Начальникъ губерніи Е. К. Андреевскій, а равно и другіе члены выразили желаніе, чтобы выходящіе изъ ряду случан исцёленія болёзней гомеопатическими средствами и особенно въ г. Черниговё были опубликованы для всеобщаго свёдёнія въ "Черниговскихъ Губернскихъ Вёдомостяхъ".

Н. Ф. Федоровскій об'єщаль въ самомъ непродолжительномъ времени представить письменное изложеніе всего сообщеннаго имъ въ собраніи по этому вопросу.

Постановили:

а) просить г. предсёдателя Черниговской земской управы напечатать въ губернскомъ Земскомъ Сборникъ "Докладъ очереднымъ губернскимъ и уёзднымъ земскимъ собраніямъ объ организаціи народной самопомощи въ борьбё съ болёзнями", помёщенный въ 11-й книжкё "Врача-Гомеопата" за 1896 годъ; боди. Спана она тоже на трехъ ногахъ, обловотницись боконь о стённу. Вла очень мало. Конечно, опредёлить болёвнь я не могъ, но, тёмъ не менёе, придя домой, я обратился къ своему другу: — "Ричарду Юзъ".

Можеть быть гомеопаты и укорать меня за то, что я сдёналь дальше, но признаться надо.

Ваявъ чистую сталянку, накапалъ я въ нее 30 капель тинктуры Бріонів, 30 капель тинктуры Фитолакка, 30 капель тинктуры Пульсатиллы, насыпалъ 5 гранъ бензойной кислоти и прибавилъ два унца виннаго спирта. На сталянкъ былъ наклеенъ ярлыкъ, съ надписью "Буркъ". Давать 3 раза въ день по 10 капель въ полуведръ воды. Согръвающіе компресси на опухоль изъ 10 капель на стаканъ води. Это было 30 сентября; на другой день я убхалъ, передавъ матери пузырекъ.

12 октября я получиль оть матери инсьмо, въ которомъ, между прочимъ, говорилось: "Бурна уже становится на ногу и двё ночи ложился"...

Въ письмё, полученномъ мною 22 октября, быдо написано: "Бурка" такъ поправился, что почти не хромаетъ; я ему каждый день дёлаю компрессы. Это удивительно, — какъ эта старая лошадь поправилась; у нея былъ надъ копытомъ наростъ съ кулакъ твердый какъ рогъ, и теперь все это разошлось.

Долженъ замътить, что лошади-19 лътъ.

Я отлично сознаю, что, смёшивая средства, я отступиль отъ правилъ гомеопатіи, но сдёлано это было потому, что если бы я далъ нёсколько средствъ въ различныхъ пузырькахъ, то навёрно лошади ихъ бы не давали, а дача всего въ одномъ пузырькё— облегчила выполненіе предписаннаго.

Описанное, между прочимъ, интересно для тѣхъ, которые говорятъ, что гомеопатія помогаетъ лишь вѣрующимъ въ нее.

Φ. P.

гор. Кіевъ.

494

#### Къ моимъ читателямъ.

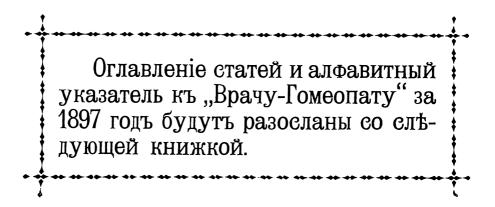
По примёру прежнихъ лётъ, заканчивая послёднюю въ этомъ году внижку "Врача-Гомеопата", я не могу не выразить подписчикамъ искренней благодарности за благосклонное отношеніе въ журналу. Прошло 5 лётъ съ тёхъ поръ, какъ я взялъ на себя неблагодарный трудъ редактированія и изданія его. Не мнё судить о томъ, насколько удовлетворительно исполнена моя задача, во всякомъ случай, чятатели знаютъ, что я дёлалъ все то, что было въ монхъ силахъ, и что единственное мое стремленіе – благо гомеопатіи, служеніе ея идеѣ, а не лицамъ и ихъ интересамъ.

За истекшее пятилѣтіе гомеопатія сдѣлала большой шагъ впередъ. Стоитъ припомнить лишь, сколько за это время открыто новыхъ гомеопатическихъ аптекъ, лѣчебницъ, чтобы убѣдиться въ этомъ. Гомеопатія вышла уже теперь изъ того пассивнаго оборонительнаго положенія, въ которомъ она, вслѣдствіе разныхъ неблагопріятныхъ условій, такъ долго пребывала. Настала пора активной работы! Болѣе, чѣмъ когда либо долгъ каждаго гомеопата стараться словомъ и дѣломъ пропагандировать нашъ благодѣтельный методъ лѣченія, не смущаясь попадающимися на пути препятствіями. Если мы будемъ неустанно стремиться къ намѣченной цѣли, то рано или поздно добьемся ея. Какъ бы могущественна не была офиціальная медиципа, она въ концѣ концовъ должна будетъ уступить напору общественнаго мнѣнія.

Надо ли прибавлять, что редакція "Врача-Гомеопата" будеть попрежнему горячо, безъ фразъ и ненужной и вредной полемики способствовать распространенію вѣрныхъ понятій о гомеопатіи и отстанвать Ганемановскій способъ лѣченія, благотворные результаты котораго оцѣнены сотнями тысячъ послѣдователей его? Направленіе, данное мною журпалу, примирительное по отношенію къ аллопатической медицинѣ и, по моему глубокому убѣжденію, только такимъ путемъ мы мало по малу добьемся отъ врачейаллопатовъ безпристрастной оцѣнки дѣятельности гомеопатовъ. Новѣйшія эволюція въ медвцинѣ все болѣе и болѣе приближають аллопатовъ къ гомеопатамъ, и мы не должны безтактными выходками отталкивать ихъ отъ себя. Вотъ почему редакція избъгала и впредь будеть избъгать вызывающаго отношенія къ нашимъ товарищамъ по профессіи, а будетъ продолжать честно и твердо бороться за право гомеопатіи на существованіе, рядомъ съ другими медицинскими методами.

Съ будущаго года я намъренъ значительно расширить отдъль "Новостей медицины", въ которомъ отъ времени до времени будеть появляться сводъ всего выдающагося въ гомеопатической литературѣ Стараго и Новаго Свѣта, по образцу помѣщеннаго въ настоящей внижвё обзора д-ра фонъ-Дитмана. Кромѣ того, такъ какъ въ наступающемъ году редавція будеть печатать переводъ извѣстнаго сочиненія Fellenberg-Ziegler'а "Гомеонатическое Лекарствовёденіе", то, всё годовые подписчики журнала на 1898 г. могуть получить эту книгу на льготныхъ условіяхъ, о которыть подробно сказано на обложет (стр. 2-ая) сей внижки. Встя моихъ читателей, я почтительнъйше прошу и въ новомъ году,--который, надёюсь, окажется счастливымъ для всёхъ ихъ, — оказать журналу поддержку и дать себѣ трудъ распространить его въ кругу своихъ родныхъ и знакомыхъ. Этимъ путемъ они окажуть цённую услугу журналу и тёмъ помогутъ ему въ дальнёйшей работѣ пропаганды всёмъ намъ дорогого метода.

Д-ръ А. Флемминиз.



496

#### ОТКРЫТА ПОДПИСКА НА 1898 г.

НА ЕЖЕВЕДЪЛЬНЫЙ, РЕЛИГІОЗНО-НРАВСТВЕННЫЙ, ИЛАЮСТРИРОВАННЫЙ, НАРОДНЫЙ ЖУРНАЛЪ.

4 руб. за годъ съ пересылкой. 2 р. 50 к. за полгода съ пересылкой.

#### (Одиннадцатый годъ изданія).

«КОРМЧІЙ» одобренъ Его Императорскимъ Высочествомъ, Великимъ Княземъ Миханломъ Николаевичемъ, какъ полезное чтеніе для солдать, и рекомендованъ Имъ къ выпискъ по Россійской Артиллеріи.

Училищнымъ Совътомъ при Св. Сунодъ допущенъ въ библіотеки церповно-приходскихъ школъ,

Ученымъ Комитетомъ Министерства Народнаго Просвъщенія допущенъ въ библіотени народныхъ училищъ для вивиласснаго чтенія учащихся и варослыхъ.

Одобренъ и рекомендованъ Московскимъ Епархіальнымъ Начальствомъ.

Бостронскимъ Епархіальнымъ Начальствомъ объявлено чрезъ мёстныя Кнархіальныя Вёдомости (№ 2, 1895 г.), что журналъ «КОРМЧІЙ» по своимъ внутреннимъ достоинствамъ и дешевизиъ заслуживаеть распространенія и пріобрётенія въ церковныя и училищныя библіотеки.

Впархіальными Начальствами: Пензенскимъ, Тульскимъ, Томскимъ, Вилсейскимъ; Минскимъ, Астраханскимъ, Подольскимъ и Рижскимъ Училищнымъ Совётомъ рекомендованъ для выписки въ церковныя, благочинническія и училищныя библіотеки, какъ журналъ полезный.

Адресъ реданціи: Москва, Ордынка, д. Бажановой, (квартира Протоіерея Скорбященской церкви).

ПРОГРАММА ЖУРНАЛА. І. Календарныя свёдёнія. ІІ. Обънсненіе Свящ. Іщсанія. ІІІ. Объясненіе главнёйшихъ истинъ Христіанскаго вёроученія. ІV. Объясненіе Церковнаго Богослуженія, обрядовъ при таннствахъ и др. церковныхъ службахъ, молитвъ и церковныхъ пёснопёній. V. Объясненіе заповёдой; поученія Св. Отцовъ и Учителей Церкви п современныхъ проповёдниковъ; духовныя размышленія; поучительные разсказы изъ Пролога, Четіихъ-Миней и т. п.; сказанія о различныхъ явленіяхъ Вёры благодатной и дивныхъ знаменіяхъ милости Божіей. VI. Разсказы изъ Свящ. Исторіи Ветхаго и Нов. Завёта; изъ Церковной исторіи и преимущественно Русской; описанія Московскихъ и Россійскихъ святынь. VII. Обличеніе заблужденій современныхъ сектъ и лисученій. VIII. Разсказы изъ быта: народнаго, военнаго, школьнаго, миссіонерскаго, изъ быта раскольниковъ и сектантовъ. IX. Духовно-правственныя стихотворенія. Х. Еженедѣльный обзоръ текущей жизни, извѣстія и замѣтки и объявненія. № журнала будуть украшаться рисунками редигіозно-правствен-

наго содержанія съ соотвѣтствующими поясненіями въ текстѣ.

Въ 1898 году въ журналѣ «КОРМЧІЙ» по прежнему будетъ принимать участіе своими литературными трудами

#### ИЗВЪСТНЫЙ КРОНШТАЛТСКИЙ ПАСТЫРЬ ОТЕЦЪ ЮАННЪ.

Въ 1898 г. Реданція «КОРМЧАГО» дасть своимъ подписчивамъ безплатное приломеніе подъ заглавіемъ: «Воскресныя поученія по житіямъ святыхъ». Поученія будуть разсылаться заблаговременно.

Въ ряду другихъ статей въ 1898 году въ "Коричемъ" будетъ печататься "Жизнь современныхъ подвижниковъ благочестія", "Толкованіе на Апокадипсисъ" и Катехизическія поученія на символъ въры, молитву Господно, заповъди о блаженствъ и на 10 заповъдей Закона Божія.

> Редакторы Издатели: Священники { С. П. Ляпидевскій. Священники { І. Н. Бухаревъ. В. П. Турьевъ.

#### ОТКРЫТА ПОДПИСКА на 1898 годъ. самый дешевый журналъ нолитический, литературно-художественный в сатирический съ карибатурами.

## ,,РАЗВЛЕЧЕНІЕ".

«Развлечение» вступаеть въ 40-й (юбилейный) годъ своего существования.

«РАЗВЛЕЧЕНІЕ» въ 1898 году, не возвышая подписной платы 6 руб., дастъ своимъ подписчикамъ:

1) Пятьдесять номеровь журнала, въ которыхъ будеть помѣщено болѣе 800 прекрасно исполненныхъ рисунковъ извѣстныхъ карикатуристовъ-худояниковъ. Литературный отдѣлъ будеть вмѣщать въ себѣ массу художественныхъ разсказовъ, сценъ, очерковъ, стихотвореній и всякаго рода сатирическихъ и юмористическихъ мелочей, дающихъ полную картину правовъ современнам общества столицъ и провинціи (провинціальныя злобы дня и курьезы будуть помѣщаться въ текстѣ и рисункахъ).

2) Въ продолжение всего года будутъ помѣщаться юмористическия налюстраціи въ краснахъ въ произведениямъ извѣстныхъ русскихъ и иностранныхъ поэтовъ и писателей и, между прочимъ, будетъ иллюстрирована извѣстная поэма Н. А. Некрасова "Кому животся восоло, вольготно на Руси". (Иллюстраціи эти полны захватывающаго интереса по своему худовественному исполненію).

İ

3) Въ память сорокалѣтняго юбилея будетъ выпущенъ и разосланъ годовымъ подписчикамъ юбилейный номеръ.

Въ будущемъ 1898 г. редакція журнала «РАЗВЛЕЧЕНІЕ» устраиваеть

## КОНКУРСЪ

#### НА ЛУЧШІЕ ІОМОРИСТИЧЕСКІЕ РАЗСКАЗЫ.

За лучшіе четыре первыхъ разсказа назначаются премін: за первый разсказъ 500 руб. и золотой имекной жетонъ; за второй — 300 руб. и такой же жетонъ, за третій и четвертый разсказы по 100 руб. и серебрянные именные жетоны.

Условія конкурса: 1) Участипками конкурса могуть быть всё желающіе. 2) Выборь темы предоставляется автору. 3) Тема должна вполий соотвётствовать цензурнымь условіямь. 4) Разсказь должень завлючать въ сео́в не боле 200 печатныхь строкь въ столбець журнала (считая два столбци въ страниц<sup>3</sup>). 5) Одно и то-же лицо можеть помѣщать нѣсколько разсказовъ подъ разными псевдонимами (причемъ точный адресь автора должень быть извѣстень редакцій). 6) Разсказь, представленный на конкурсь, должень быть орягвнальный и ранье имгдз не напечатань. 7) Срокь присыма разсказа по 1 мая 1898 года включительно. 8) Газсказы, присланные на конкурсь, по выбору редакціи, будуть печататься въ журналѣ съ 1 Января по 1 Ноября 1898 года. 9) Авторы напечатанныхъ разсказовь, на конкурсѣ не удостовишіеся денежной премія, получать отъ редакція по серебряному вменному жетону. 10) Премія присуждаются большинствомъ голосовъ подписчивовъ журнала «РАЗВЛЕЧЕНЕ». 11) Всѣ имена подивсчиковъ, приславшихъ свои отзывы о конкурсныхъ разсказахъ, будутъ напечатаны въ особомъ приложенія. 12) Отзывы должны быть присланы не позне 15 денабря 1898 года.

Годовая ціна журнала ШӨСТЬ рублей. Допускается разсрочка: при подпискі ТРИ рубля, въ Марть 1 р., въ Апріль 1 руб. и Май 1 руб. (Пробный № высылается за три семикопеечныя марки).

Адресь: Москва, журналу Развлечение.

#### ОТВРЫТА ПОДПИСВА НА ЕЖЕДНЕВНУЮ (350 №№ ВЪ ГОДЪ) Торгово-Промышленную Газету **ДЪЛОВОЙ КОРРЕСПОНЛЕНТЪ** въ Екатеринбургъ. ПОДПИСНАЯ ЦЪНА СЪ ДОСТАВКОЮ И ПЕРЕСЫАКОЮ: На 12 мѣсяц. 2 р. 50 к. | На 8 мѣсяц. 1 р. 75 к. На 4 мѣсяца 1 р. 25 к. $\overline{2}$ , 11 1 " 25 " 7 1, 65, 3 . 7 77 75 " 2 1 50 , 10 6 2 . , . 7 3 . n 1 85 . **35** " 50 🖕 1 " 1 9 5 . 77 . Отдѣльные номера 3 коп. Подписка принимается въ конторъ редакціи: Екатеринбургъ, Главный пр., уголь Тихвинской ул. (противъ Реальнаго училища). За редактора издатель В. Н. Алекстевъ. ГОДЪ ХУШ. ПОДШИСКА НА 1898 ГОДЪ. годъ XVII.

еженедѣльный журналъ.

Человъкъ-ближайшій и трудньйшій изъ ребусовъ.

Вступая въ семнадцатый годъ своего существования, журналъ сохранить прежнее направленіе, хорошо извѣстное нашимъ читателямъ. Для желающихъ же ознакомиться съ нимъ мы скажемъ нѣсколько словъ о нашей шестнадцатилѣтней дѣятельности. Въ дни основанія нашего журнала не только русская, но и иностранная пресса, исключая спеціальной, не говорила почти ни слова о самой важнЪйшей области человъческаго знанія: о психическихъ, сверхчувственныхъ явленіяхъ. Мы отвели об-ширное мъсто въ журналъ обзору фактовъ и наблюденій въ этой области. Помъщенныя нами статьи о гипнотизмь, магнетизмь, ясновидении и медіунамь (спиритизмь) дають полную картину современнаго взгляда на эти таинственныя явленія. Журналь нашь единственный изъ всей русской прессы шагъ за шагомъ слъдилъ за энергическою дъятельностью "Лон-донскаго Общества для психическихъ изслъдований", руководимаго извъстными англійскими учеными. Мы запиствовали изъ его "Трудовъ" статьи о передачѣ мысли на разстояніи (телепатія), описанія тщательно провѣренныхъ членами Общества случаевъ явленія призраковъ: прижизненныхъ, присмертныхъ и посмертныхъ. Статьи извъстныхъ дъятелей и ученыхъ по всёмъ вопросамъ этой мало еще изслёдованной области тоже нашли мёсто въ нашемъ журналѣ, хотя нёкоторыя изъ нихъ и противорѣчать нашимъ взглядамъ, какъ, напримъръ. сочинение извъстнаго иъ-мецкаго философа Эд. Гартмана-"Спиритизмъ", стремящееся нанести спиритизму смертельный ударъ.

Существующая уже нынъ обпирная литература неопровержимо свидътельствуетъ, что интересъ къ психизму все болъе и болъе растетъ; факты и наблюдения въ этой области накопляются съ поразительною быстротой и даютъ намъ богатый матеріалъ для нашей дальнъйшей дъятельности.

Въ беллетристическомъ отдѣлѣ помѣщаются романы, повѣсти и разоказы, а подъ рубрикою смѣсь извѣстія о новѣйшихъ открытіяхъ и изобрѣтенняхъ, а также выдающіяся событія ежедневной жизни.

Цъна на годъ 5 р., на полгода 3 р. съ дост., а безъ дост. 4 р. и 2 р. 50 к. Допускается разорочка: при подпискъ 2 р., 1 апръля, 1 іюля и 1 октября по 1 р. Подписка принимается въ С.-Петербургъ, въ конторъ редавщи (книж. магаз, Мартынова);--въ книж. магаз. Вольфа, Мелье, "Новаго Времени" и др. Чрезъ почту деньги высылаются по адресу: Царское Село въ редакцию журнала «Ребусъ».

Можно полувить журналь 1884—1895 гг. цо 3 руб. за годъ, 1896 иги 4 р. 1897 г. 5 руб. Выписывающіе одновременно всѣ годанны свяниять всего 35 рублей.

Peraktopi-HaratarsBull PHELITIC

#### 1898-й—14-й годъ изданія 1898—г. [безь предварительной ценкури).

вжемъсячнаго ОДОНТОЛОГИЧЕСКАГО з

#### "ЗУБОВРАЧЕБНЫЙ ВЪС

ДІЯ ВРАЧЕЙ, ЗУБНЫХЪ ВРАЧЕЙ в ДАНТИС

издаваемаго А. П. Синицинымъ подъ редаециею В. Въ 1898 году журналъ будеть выходить по той же проже цёли, что и за прежнія 13 д.

Цѣна въ годъ В р. Подписка на меньшіе сроки не при книжки журнала не продаются. Экземпляры за 11-лѣтіе (18 лись сполна), представляющіе подробную лѣтопись успѣ: нѣсколько полныхъ руководствъ по извѣстнымъ отдѣламъ д за 40 р., а съ подпискою на 1898 г. за 45 р. Обраща1 Андрею Павловичу Синицыну, С.-Петербургъ, Невскій 1

Выписна журнала нометь быть производина съ налошеніенъ подписн Подписна принимается также: Петербурьъ—1) К. Л. 2) К. Ашь и Сыновъя, Малая Морская 19. Варшава-Зюда, 4. Москва: 1) Б. Ашь и С., Леонтьев. пер и Шиле, Б. Дмитровка, Богослов. пер., церковный

Отврыта подписка на 1898 годъ на жу

#### въстникъ

ОБЩЕСТВЕННОЙ ГИГІЕНЫ, СУДЕБНОЙ И ПРАКТИЧЕСН

Въ 1898 году журналъ будетъ издаваться по ежемъсячно книжками въ 12 и болѣе листовъ больш чтеніе будетъ отдаваться, какъ и прежде, статьямъ совъ оздоровленія Россіи и сообщеніямъ фактическаг вопросамъ, а также статьямъ по общественной и сул

Подписная цёна: для врачей: служащихъ по реннихъ Дблъ, военныхъ, земскихъ, служащихъ на и т. д. шесть рублей въ годъ. (Вольнопрактикующіе чебнаго сословія уплачивають семь рублей).

Допускается разсрочка:

І. Изъ содержанія врачей, служащихъ по Ме нихъ Дѣлъ, ивъявившимъ желаніе получать «Вѣст) ихъ входить въ смѣту департамента общихъ дѣлъ М нихъ Дѣлъ (гг. врачебныхъ инспекторовъ, ихъ по врачебныхъ управъ, уѣздныхъ, сельскихъ врачей и мѣсячный вычетъ въ размѣрѣ 50 коп. въ мѣсяцъ Министерству Внутреннихъ Дѣлъ, содержаніе коимъ департамента общихъ дѣлъ (городовые врачи, час врачи Терской, Ферганской и Семипалатинской обла шаются или высылать деньги полностью или по ра ной для частныхъ подписчиковъ, въ редакцію, или казначейства не менѣе 50 коп. въ мѣсяцъ.

II. Военные и вообще состоящіе на гозударст или представляють, при заявленіи о желаніи полу тельство казначеевъ производить ежемѣсячный выч сить јего въ мѣстное казначейство для перевода і при главномъ государственномъ казначействѣ или в илату въ редакцію полностью или по нижеуказанно

Остальные подписчики уплачивають при подп вольнопрактикующіе врачи и лица не врачебнаго апрбля 2 рубля и не позже 1 іюля 2 рубля.

По распоряженію Министерства Финансовъ д впредь будуть получаться непосредственно Редакц начейство какъ прежде, чёмъ будеть устранена неик исполненіи заказовъ г.г. подписчиковъ. Редакція п нежныя отправленія (пакетами или переводами) по з Театральная, 3. Медицинский Департаменть. Редакц Сбщественной гигіены, судебной и практической

#### ЕЖЕНЕДЪЛЬНЫЙ ИЛЮСТРИРОВАННЫЙ ЖУРНАЛЪ "С.-ПЕТЕРБУРГЪ"

ИЗДАНИЕ ВЕЗЦЕНЗУРНОЕ

Сущ. съ 1894 г.—Въ 1897 г. подписчиковъ было 8327. Основы журнала: отсутстве лицембрія, независимость, человёколюбіе и въра въ золотой въкъ.

СОДЕРЖАНІЕ: Современные Вопросы. А. Молчанова.—Политическая и Общественная жизнь. Н. Сарычевой. — Научныя Новости. Н. Быстрова. — Все и Вездѣ. Э. Янсона (Профессоръ Я.). — Докторскія Замѣтки и о Чумѣ. Н. Петра-шевскаго (Д.ръ П.). О Женскомъ Вопросѣ. Е. Щегловой (Дама). — Новости Исторіи. В. Снегирева. — Объ Отравахъ Человѣчества (о пьянствѣ, куреніи и проч.). С. Навелина.—Наши окраины, путешествія, романы, повъсти, разсказы, стихо-творенія, практическіе совъты о сельскомъ хозяйствъ и проч. и проч. Рисунки цватной нраской.

Отзывъ «Новаго Времени» (7043 и 7053). «Номера журнала "С-ПЕТЕРБУРГЪ" обращають на себя внимание какъ изяществомъ рисунковъ, такъ и матеріаломъ; онъ заслуживаетъ быть отмѣченнымъ въ качествъ добропорядочнаго и вполнѣ литературнаго изданія».

С. Петербургъ, Невскій; 60.

2 рубля въ годъ съ доставкой и пересылкой. Разсрочка для желающихъ: 1 р. при подписвъ и 1 р. въ 1 Апръля. Редакторы-Издатели: Н. В. Сарычева и А. Н. Молчановъ.

#### 6-й ГОДЪ ИЗДАНІЯ.

ОТКРЫТА ПОДПИСКА НА НАУЧНО-СПЕЦІАЈЬНЫЙ И БЫТОВОЙ ЖУРНАЈЪ

"**P** A Т В P AU 1898 г. N. E. 1898 г. Удостоень на Выстазив при Международномъ Съйздів Фармацевтовъ въ Прагів 1896 г.

золотою медалью.

ΠΡΟΓΡΑΜΜΑ:

Научный отдѣлъ: 1) Оригинальныя статьи. 2) Обзоръ отечественной и иностранной литературы по фармацевтич. предметамъ. 3) Новыя врачебныя средства. Патентованныя и секретныя средства. 4) Статьи по изслёдованію продовольственныхъ и иныхъ тизненныхъ продуктовъ, а также предметовъ техническаго и фабричнаго производства. Борьба съ фальсификаціей. 5) Работы изъ области судебной и санитарной химіи. Дезинфекція. 6) Изслъдованія химическія и микроскопическія въ области фармаціи и фармакогнозія. 7) Отдълъ практической фармаціи. 8) Библіографія.

Бытовой отдѣлъ: 9) Оффиціальная часть. 10) Сообщенія и отчеты фармацевтическихъ обществъ. 11) Хроника аптечной жизни. 12) Біографія и некрологи. 13) Справочный отдёль. 14) Открытая корреспонденція. 15) Объявленія.

УСЛОВІЯ ПОДПИСКИ:

Цвна журнала съ доставкой и пересылкой въ Россін: въ годъ 6 руб., за 6 мѣсяцевъ 3 р. 50 коп., за 3 мѣсяца 2 руб., каждый № 40 коп.

Годовымъ подписчикамъ допускается разсрочка по третямъ года.

Подписка прин.: 1) въ реданцій (Москва, Гороховская ул., д. бывш. графа Разумовскаго); 2) въ конторъ типографіи товарищества И. Н. Кушнеревъ и К<sup>о</sup>(Шименовская ул., собств. д.) и въ магазинъ той же фирмы (Никольская, д. бр. Чижовыхъ). Объявленія принимаются по цень:

за 1/1 страницу 30 руб., за 1/2 страницы 15 руб., за строку петита (въ страницъ 3 столбца) 15 коп., считая объявления не менъе 5 строкъ.

При повтореніи объявленія дълается скидка. Особыя приложенія по соглашенію.

Подписчикамъ, выписывающимъ чрезъ редакцію книги, дълается уступка 104/-

Редакторы-издатели: магистры фармація ( М. Антушкина)



# ВРАЧЪ Гомеопатъ

## ЖЕМѢСЯЧНЫЙ ПОПУЛЯРНЫЙ ЖУРНАЛЪ

подъ редакціей

Д-ра А. Ф. Флемминга.

Similia similibus curantur.

## 1897

(годъ седьмой).

**\$\_\_\_\_** 

С.-ПЕТЕРБУРГЪ. впо-Литографія К. Пинтковскаго, Екатерин. кан., уг. Казнач., № 6-71 1897. О ПОДИИСК В на общественно-педагогическую и литературную еженедъльную газету

## "ЖИЗНЬ И ШКОЛА"

### "ШКОЛЬНОЕ ОБОЗРЪНІЕ"

#### Годъ десятый.

Подъ редакціей М. Виноградова.

Цъна за годъ съ перес. и дост. 5 р., на полгода — 3 р., и на 3 мъс 2 р.; для начальныхъ школь и юродскихъ учителей.—4 р. въ годъ, за-границу 6 р. Допускается разсрочка платежа. — по соглашеню съ Редакціей. №№ отъ за прежніе годы "Школьнаго Обозрѣнія" не имъется. Оставшіеся въ небольшомъ количествъ полные комплекты газеты за 1893 г. и 1894 г. можно получать по два руб., и 1895 и 1896 г. по 3 р. за годъ. (Новые подписчным при выпискъ газеты за прежніе годы, сверхъ того, пользуются 50° суст.). Библіотеки и безплатныя читальни пользуются особой уступкой. Подписчикамъ предоставляется помъщать безплатно всякія объявленія относящіяся къ спросу и предложенію труда, а именно: по найму учителей, гувернантокъ, боннъ и т. п., а также по продажѣ изданій, книгъ и проч. Отъ учебныхъ заведеній принимаются объявленія объ условіяхъ пріемь и поступленія въ нихъ, а также объ имѣющихся вакансіяхъ учащихъ и учащихся.

Вышедшіе NaNe "Жизнь и Школа" и "Швольнаго Обозрѣнія" текущаго года, ю требованію, высылаются наложеннымъ платежемъ на счетъ конторы.

Доставившему подписку на десять экземп.—одиннадцатый безплатно. Подписка принимается въ Главной Конторъ "КИЗНЬ и ШКОЛА" и "ШКОЛЬНАГО ОБОЗРЪНІЯ": С.-Петербургъ, Загородный пр. 34.

#### ОТКРЫТА ПОДПИСКА НА 1893 ГОДЪ

на ежедневную газету

## "КУРСКІЯ гув. ВѢДОМОСТИ"

#### Неоффиціальная часть «Губерискихъ Въдомостей» издается по слъдующей програмит:

I. Современная лѣтопись. II. Юридическій отдѣлъ. III. Учено-литературный отдѣлъ. IV. Политическія заграничныя новости. V. Фельетонъ. VI. Сиѣсь. VII. Почтовый ящикъ. VIII. Справочный отдѣлъ. IX. Объявленія.

Выходить газета ежедневно, за исключенісмь понедъльниковь и дней. слёдующихь посль праздниковь. Кромь того, ежедневно, въ виду прибавленія къ NN «Вёдомостей» даются телеграммы, получаемыя оть «Россійскаго Телеграфиаго Агентства».

Годовая цѣна на ежедневную неоффиціальную, виъстѣ выходящую по вторникамъ и пятницамъ оффиціальною частью и приложеніями ШЕСТЬ руб. въ годъ съ пересылкою въ другіе города и доставкою на домъ.

Обязательные подписчики, уплатившие за оффиціальную часть 3 р.,—за неофиціальную приплачивають только 3 р. съ пересылкой н доставкой за годь.

Лица, желающія получать єдну только неоффиціальную часть, уплачавають съ доставкою и пересылкою: за годъ-ЧЕТЫРЕ рубля: за полгода ДВА рубля пятьдесять коп.; за три місяца ОДИНЪ рубль пятьдесять ков.

Подписка принимается въ г. Курскъ: въ редакцін, при Губерн. Правленін, а равно въ книжныхъ магазицахъ: К. П. Инановой, А. В. Переплетенко, Г. В. Гаврилова (Кашкина) и С. А. Третьякова. Въ редакцін принимаются объявленія для напечатація въ газетъ, цъны на которыя понижены.

Редакторъ Т. І. Вержбиций.



# ВРАЧЪ гомеопатъ

## ЕЖЕМѢСЯЧНЫЙ ПОПУЛЯРНЫŽ НУРНАЛЪ

BOLD PILLETTY

Д-РА А. Ф. Флеммента.

Singlig and the consecution.

## 1897


(FOAT CELLICZ,

n' ;;

С.-ПЕТЕРБУРГЪ. Тапо-Литографія К. Пинтковскато, Енатерии, сама, уг. Казака, 8 - 7. 1897.

• • . •

. • • .













,

.

,

• .

•

.